



PARLAMENT ČESKÉ REPUBLIKY  
**POSLANECKÁ SNĚMOVNA**

VII. volební období

---

**159/0**

**Výroční zpráva o činnosti a účetní závěrka Státního fondu dopravní  
infrastruktury za rok 2013**



Předkladatel: ministr dopravy  
Doručeno poslancům: 1. dubna 2014 v 14:55

## **Předkládací zpráva**

Dle zákona č. 104/2000 Sb., o Státním fondu dopravní infrastruktury a o změně zákona č. 171/1991 Sb., o působnosti orgánů České republiky ve věcech převodů majetku státu na jiné osoby a o Fondu národního majetku České republiky, ve znění pozdějších předpisů (dále jen „Zákon“), je Státní fond dopravní infrastruktury (dále jen „SFDI“) povinen sestavit návrh roční účetní závěrky a výroční zprávy o činnosti SFDI a předložit ji prostřednictvím ministra dopravy k projednání vládě ČR a ke schválení Poslanecké sněmovně Parlamentu ČR do tří měsíců po skončení rozpočtového roku.

Výroční zpráva o činnosti SFDI za rok 2013, jejíž součástí je i roční účetní závěrka, podává informace o činnosti, financování a hospodaření SFDI v roce 2013. Obsahuje základní charakteristiku SFDI, detailní rozbor příjmů, výdajů a jejich plnění v obou účetně oddělených okruzích, ve kterých má SFDI povinnost dle Zákona hospodařit, aby byly samostatně sledovány náklady na vlastní činnost od ostatních činností SFDI. Materiál popisuje a hodnotí všechny klíčové činnosti SFDI v roce 2013. Roční účetní závěrka SFDI byla v souladu se Zákonem ověřena nezávislým auditorem.

Návrh výroční zprávy byl předložen k projednání vládě ČR. Vláda tento materiál projednala na svém zasedání dne 24. března 2014 a přijala k němu usnesení č. 190. V souladu s tímto usnesením předkládá ministr dopravy materiál ke schválení Poslanecké sněmovně Parlamentu ČR.



**Výroční zpráva  
o činnosti a účetní závěrka  
Státního fondu dopravní infrastruktury  
za rok 2013**

(návrh)

## Obsah

Úvodní slovo ředitele .....	4
1. Souhrnné údaje o financování SFDI v roce 2013 .....	5
2. Charakteristika SFDI.....	10
2.1 Základní údaje.....	10
2.2 Organizační struktura SFDI .....	10
2.3 Účel SFDI .....	12
3. Hospodaření SFDI v roce 2013 .....	14
3.1 Charakteristika příjmů SFDI a jejich plnění v roce 2013 .....	14
3.2 Charakteristika výdajů SFDI a jejich plnění v roce 2013 .....	19
3.3 Výsledky hospodaření SFDI za rok 2013 .....	27
3.4 Finanční vypořádání s příjemci za rok 2013 .....	28
3.5 Čerpání prostředků Technické pomoci OPD .....	29
3.6 Čerpání prostředků z Operačního programu Lidské zdroje a zaměstnanost.....	30
3.7 Charakteristika výdajů na dálniční kupóny v roce 2013.....	31
4. Příjemci a určení finančních prostředků poskytnutých z rozpočtu SFDI v roce 2013.....	33
4.1 Ředitelství silnic a dálnic ČR.....	34
4.1.1 Rozpočtové úpravy realizované v roce 2013 - ŘSD ČR.....	34
4.1.2 Akce spolufinancované z OPD - ŘSD ČR .....	35
4.1.3 Akce spolufinancované z komunitárních programů EU - ŘSD ČR.....	36
4.2 Správa železniční dopravní cesty, s. o. ....	37
4.2.1 Rozpočtové úpravy realizované v roce 2013 - SŽDC.....	37
4.2.2 Akce spolufinancované z OPD - SŽDC .....	38
4.2.3 Akce spolufinancované z fondů EU (mimo OPD) - SŽDC .....	40
4.3 Ředitelství vodních cest ČR.....	41
4.3.1 Rozpočtové úpravy realizované v roce 2013 - ŘVC ČR .....	41
4.3.2 Akce spolufinancované z OPD - ŘVC ČR.....	42
4.3.3 Akce spolufinancované z komunitárních programů EU - ŘVC ČR .....	42
4.4 Technická správa komunikací hlavního města Prahy .....	42
4.5 Hlavní město Praha - odbor městského investora (OMI).....	43
4.6 Provozovatelé regionálních tratí .....	43
4.7 Kraje, krajské příspěvkové organizace a města .....	44
4.7.1 Kraje a krajské příspěvkové organizace.....	44
4.7.2 Město Mikulov .....	53
4.8 Příspěvkové programy SFDI.....	54

4.8.1	Příspěvky pro naplňování programů zaměřených ke zvýšení bezpečnosti dopravy a jejího zpřístupňování osobám s omezenou schopností pohybu a orientace .....	54
4.8.2	Bezpečný přechod .....	55
4.8.3	Příspěvky na výstavbu a údržbu cyklistických stezek.....	56
4.8.4	Činnosti zaměřené na výstavbu, modernizaci a opravy silnic a dálnic, dopravně významných vnitrozemských vodních cest a staveb celostátních a regionálních drah („Nové technologie“) .....	57
4.9	Expertní posouzení připravovaných projektů staveb dopravní infrastruktury .....	58
4.10	Cenové databáze pro oceňování akcí financovaných SFDI.....	61
5.	Kontrolní činnost.....	62
5.1	Veřejnosprávní kontrola.....	62
5.1.1	Zhodnocení plánu kontrolní činnosti.....	62
5.1.2	Přehled a zaměření kontrolních akcí .....	62
5.1.3	Poznatky vyplývající z kontrolní činnosti.....	67
5.1.4	Kontrola užití finančních prostředků SFDI a ostatní kontroly provedené externími kontrolními orgány.....	67
5.2	Kontrola distribuce dálničních kuponů v roce 2013 .....	70
5.2.1	Zhodnocení plánu kontrol .....	70
5.2.2	Přehled a zaměření kontrolních akcí .....	70
5.2.3	Poznatky vyplývající z kontrol.....	71
5.3	Řídící kontrola.....	71
5.4	Zpráva útvaru interního auditu.....	72
6.	Zpráva o činnosti orgánů SFDI .....	74
	Seznam tabulek v textu .....	75
	Seznam grafů v textu.....	76
	Seznam příloh.....	77

## SEZNAM DŮLEŽITÝCH ZKRATEK A VYSVĚTLIVKY POJMŮ

ABA	Autoklub Bohemia Assistance, a. s.
ČP	Česká pošta, s. p.
DK	Dálniční kupóny
EIB	Evropská investiční banka
EK	Evropská komise
EU	Evropská unie
EÚD	Evropský účetní dvůr
Kód 50, 60	50 – neinvestiční akce, 60 – investiční akce
KP	Komunitární programy EU
MF	Ministerstvo financí ČR
MD	Ministerstvo dopravy ČR
NKÚ	Nejvyšší kontrolní úřad
OMI	Hlavní město Praha - odbor městského investora
OPD	Operační program Doprava
OPLZZ	Operační program lidské zdroje a zaměstnanost
OPŽP	Operační program Životní prostředí
PCO	Platební a certifikační orgán
PSP ČR	Poslanecká sněmovna Parlamentu České republiky
RO	Rozpočtové opatření
ŘO OPD	Řídicí orgán Operačního programu Doprava
ŘSD ČR	Ředitelství silnic a dálnic ČR
ŘVC ČR	Ředitelství vodních cest ČR
SFDI	Státní fond dopravní infrastruktury
SR	Státní rozpočet
SÚS (KSÚS)	Správa a údržba silnic (Krajská správa a údržba silnic)
SŽDC	Správa železniční dopravní cesty, s. o.
TP	Technická pomoc
TSK hl. m. Prahy	Technická správa komunikací hlavního města Prahy
ÚOHS	Úřad pro ochranu hospodářské soutěže
Zákon	Zákon č. 104/2000 Sb., ze dne 4. 4. 2000, o Státním fondu dopravní infrastruktury...(zkráceno)
ZŘ	Změnové řízení
ZS OPD	Zprostředkující subjekt Operačního programu Doprava

## Úvodní slovo ředitele

Rok 2013 byl z pohledu SFDI rokem, v němž v podstatě pokračovaly trendy předchozích let. Potvrdilo se, že v současné době při výstavbě nejdůležitějších staveb na železnici a transevropské silniční síti nepředstavují finanční prostředky zásadní omezení. Limitujícími faktory jsou zejména majetkoprávní a projektová příprava. Ve fázi realizace pak časová zpoždění, a z toho plynoucí nečerpání zdrojů SFDI, vyplývají zejména z problémů se zadávacími řízeními a v neposlední řadě i s kvalitou zadávacích dokumentací.

Za velký přínos roku 2013 považuji schválení tzv. Sektorových strategií zpracovaných Ministerstvem dopravy. Schválením tohoto dokumentu získala Česká republika po dlouhé době závazný strategický plán výstavby a přípravy staveb. Pevně věřím, že jasnou prioritizací projektů dojde k uspokojení realizace nejdůležitějších staveb.

V roce 2013 probíhalo poměrně velké množství kontrol projektů, jejichž výstupem byl nemalý objem identifikovaných pochybení. Bohužel se potvrzuje, že české, spíše než evropské, legislativní prostředí je k výstavbě liniových staveb velmi nevstřícné. Všechna tato pochybení byla předána k řešení příslušným finančním úřadům. Zároveň se ke konci roku podařilo nastavit vhodnější sankční systém připuštěný novou legislativní změnou, který znamená, že od roku 2014 budou veškeré nálezy řešeny již okamžitým krácením dotací.

SFDI v roce 2013 také realizoval zadávací řízení na nového distributora dálničních známek a doprovodných materiálů, které v příštích letech přinese snížení nákladů. Rovněž byla zpracována a následně předána Ministerstvu dopravy Studie proveditelnosti pro nové způsoby časového zpoplatnění dálnic a rychlostních komunikací.

V neposlední řadě se v roce 2013 podařilo postoupit v přípravě pravidel pro financování staveb z EU v letech 2014 - 2020. Investoři se tak již nyní mohou připravovat na realizaci projektů financovatelných z prostředků EU. Pevně věřím, že v příštích letech najdeme dostatek vhodných projektů pro financování nejen evropskými, ale i národními zdroji.

Ing. Tomáš Čoček, Ph.D.  
ředitel SFDI

## 1. Souhrnné údaje o financování SFDI v roce 2013

### Rozpočet

Rozpočet Státního fondu dopravní infrastruktury na rok 2013 byl schválen usnesením Poslanecké sněmovny Parlamentu ČR č. 1447 ze dne 19. 12. 2012, a to v následující struktuře:

Schválený příjmový a výdajový rámeč	37 571 000 tis. Kč
Prostředky z fondů Evropské unie (EU)	15 024 699 tis. Kč
Prostředky dotace na úhradu národních podílů akcí spolufinancovaných z fondů EU	6 000 000 tis. Kč
<u>Schválený rozpočet příjmů celkem</u>	<u>58 595 699 tis. Kč</u>

Výdaje SFDI na rok 2013 byly schváleny ve výši 64 495 699 tis. Kč. Rozdíl mezi příjmy a výdaji v částce 5 900 000 tis. Kč představují nevyčerpané prostředky (nároky) dotací na financování projektů EU z minulých let, a to z Operačního programu Doprava 4 700 000 tis. Kč a z úvěru od EIB 1 200 000 tis. Kč.

V průběhu roku byly do rozpočtu SFDI zahrnuty nespotřebované prostředky z roku 2012 a účelové dotace zejména dotace na opravy silnic a dálnic a povodněmi v červnu 2013 poškozené silnice. Podrobné informace o struktuře schváleného a upraveného rozpočtu SFDI jsou uvedeny v kapitole 3.

### Skutečné příjmy v roce 2013

**Skutečné příjmy** SFDI z převodů daní, mýtného a ostatních příjmů, přijaté dotace a splátky návratných finančních výpomocí dosáhly výše 51 866 874 tis. Kč.

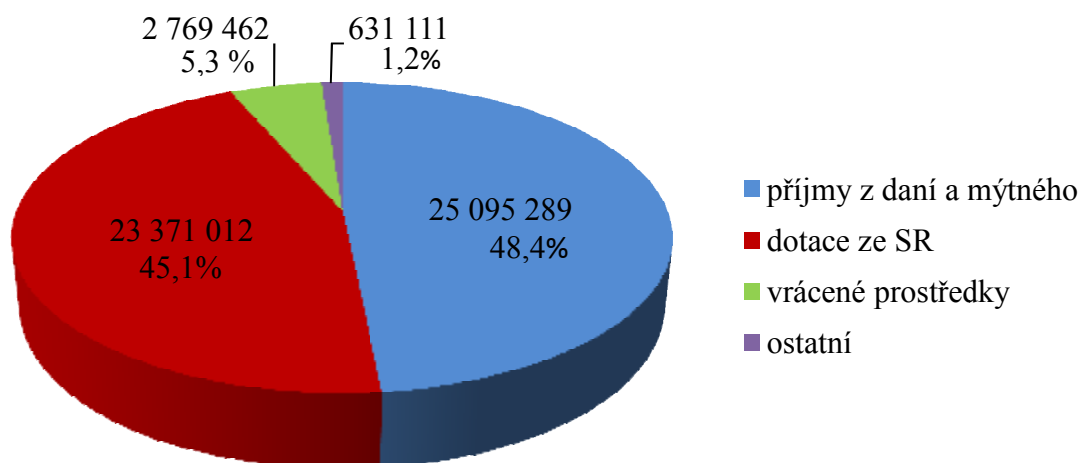
**Se zapojením volných prostředků** na účtech k 31. 12. 2012 disponoval SFDI finančními prostředky ve výši

58 030 902 tis. Kč.

Z hlediska struktury příjmů byla největší část - 48,4 % - generována daňovými příjmy a příjmy z mýtného, prostředky z dotací ze státního rozpočtu tvořily 45,1 %. Vracené prostředky příjemci (v rámci zúčtování a za refundované výdaje) činily 5,3 %, ostatní příjmy (propadlé kauce, splátky návratných finančních výpomocí, nájemné apod.) pak 1,2 %. Strukturu příjmů zobrazuje následující graf.



**Graf č. 1 - Struktura příjmů SFDI v roce 2013 (v tis. Kč)**



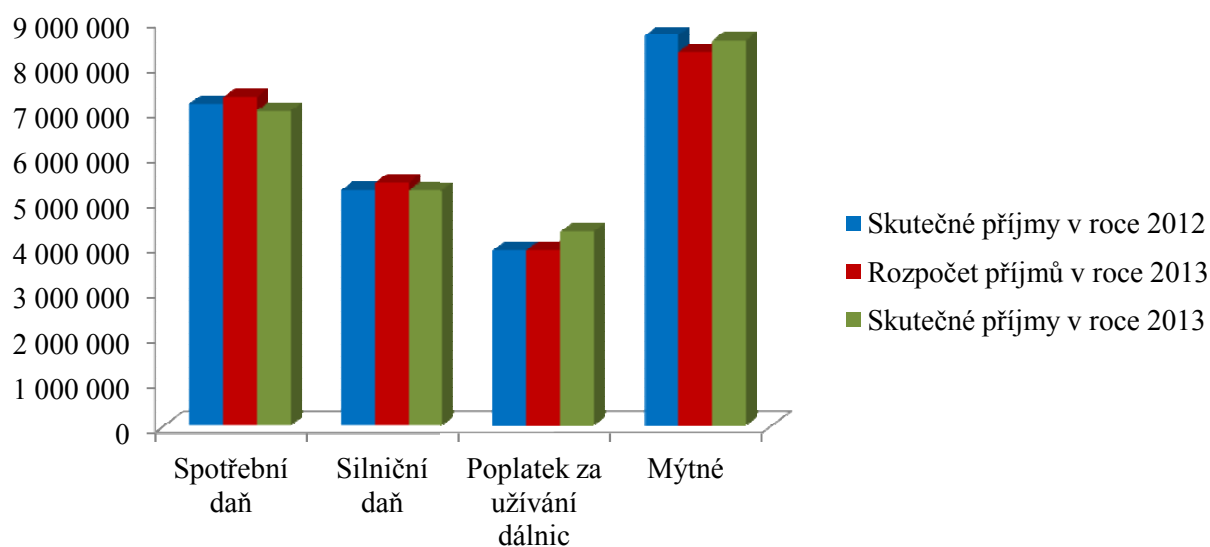
Ve srovnání se schváleným rozpočtem na rok 2013 nebyly naplněny příjmy ze spotřební daně z minerálních olejů a příjmy z daně silniční. Příjmy z obou těchto daní jsou pod úrovní roku 2012. Naproti tomu příjmy z prodeje dálničních kupónů převýšily rozpočet o téměř půl miliardy Kč. Na mýtném bylo vybráno o zhruba čtvrt miliardy více, než předpokládal rozpočet, ale ani tyto příjmy nedosáhly úrovně roku 2012. Důvodem byla pokračující změna struktury vozidel ve prospěch emisní třídy Euro V+ s nejnižší sazbou mýtného a částečně i poskytované slevy. Podrobný přehled o plnění příjmů je uveden v kapitole 3.1. Přehled o plnění jednotlivých daňových příjmů a mýtného v roce 2013 a srovnání s minulým rokem podává následující tabulka a graf.

**Tabulka č. 1 - Plnění daňových příjmů a mýtného v roce 2013 v porovnání s rokem 2012**

v tis. Kč

Druh příjmu	Skutečné příjmy v roce 2012	Rozpočet příjmů v roce 2013	Skutečné příjmy v roce 2013
Spotřební daň	7 151 838	7 300 000	6 987 841
Silniční daň	5 248 513	5 400 000	5 234 159
Poplatek za užívání dálnic	3 907 222	3 900 000	4 311 827
Mýtné	8 664 656	8 300 000	8 561 462
<b>Celkem</b>	<b>24 972 229</b>	<b>24 900 000</b>	<b>25 095 289</b>

**Graf č. 2 - Plnění daňových příjmů a mýtného v roce 2013 v porovnání s rokem 2012  
(v tis. Kč)**



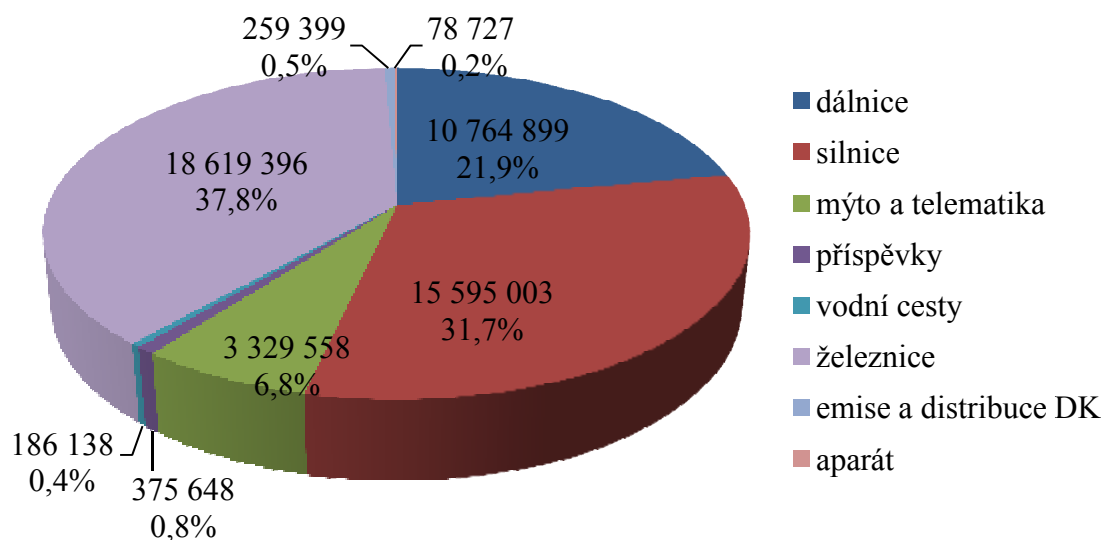
### Skutečné výdaje v roce 2013

**Skutečné výdaje**, tj. prostředky uvolněné příjemcům, výdaje na emisi a distribuci dálničních kupónů a výdaje na aparát, dosáhly v roce 2013 částky

49 208 768 tis. Kč.

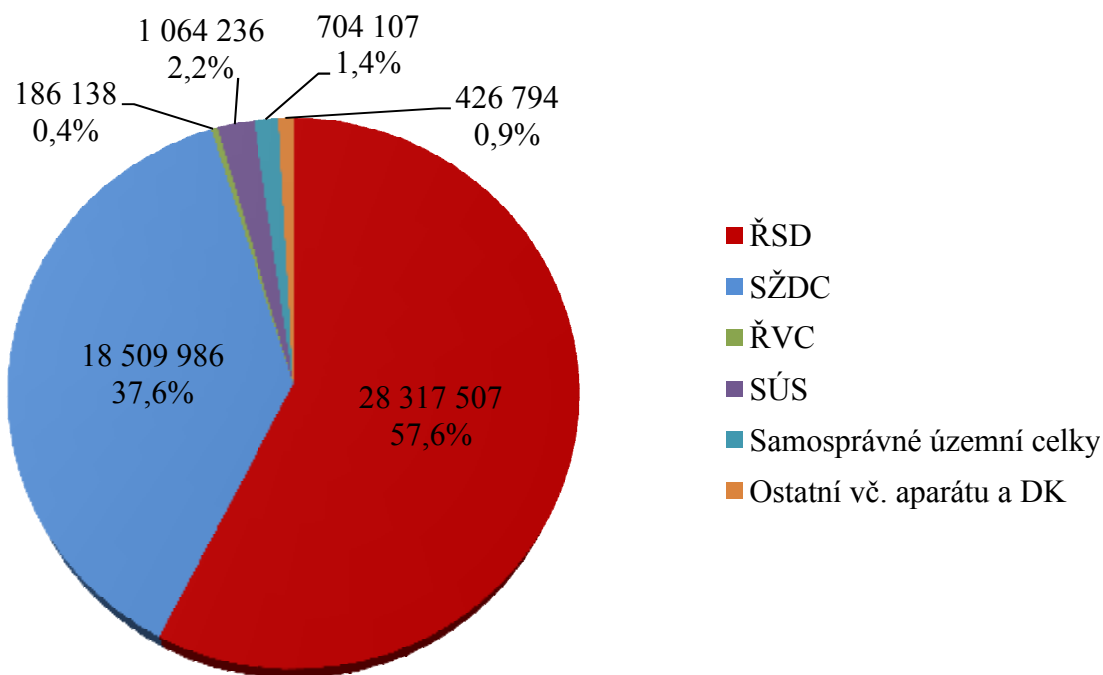
Přehled o struktuře výdajů SFDI v roce 2013 podává následující graf.

**Graf č. 3 - Struktura výdajů SFDI v roce 2013 (v tis. Kč)**



Největšími příjemci prostředků z rozpočtu SFDI byly z hlediska objemu ŘSD ČR, SŽDC a na třetím místě organizace Správy a údržby silnic, kterým SFDI poskytl prostředky na opravy údržbu a odstranění škod po povodních na silnicích II. a III. tříd a příspěvky na nové technologie. Rozdělení výdajů podle příjemců zobrazuje následující graf.

**Graf č. 4 - Výdaje SFDI v roce 2013 podle příjemců (v tis. Kč)**



V následující tabulce je uveden přehled uvolněných finančních prostředků z rozpočtu SFDI v členění dle zdroje financování. V tabulce č. 3 jsou pak samostatně uvedeni dva objemově nejvýznamnější příjemci, ŘSD ČR a SŽDC.

**Tabulka č. 2 - Přehled uvolněných prostředků dle zdroje financování v roce 2013**

v tis. Kč

Zdroj financování	Rozpočet promítнутý do smluv	Uvolněno	Nedočerpáno	% čerpání
Národní zdroje	46 507 181	39 300 661	7 206 520	84,5
OPD	8 216 468	7 097 709	1 118 759	86,4
EIB	2 627 846	2 455 283	172 563	93,4
KP	35 795	16 989	18 806	47,5
<b>Celkem</b>	<b>57 387 290</b>	<b>48 870 642</b>	<b>8 516 648</b>	<b>85,2</b>

Jako hlavní důvody nedočerpání prostředků uvádí příjemci zejména zpoždění při přípravě a realizaci akcí z následujících důvodů:

- průtahů při majetkoprávní a projektové přípravě jednotlivých akcí, např. při územních, stavebních a s tím souvisejících výběrových řízeních,

- průtahů při výběrových řízeních na realizaci akcí, které jsou dány zejména vysokým počtem návrhů na přezkum úkonů zadavatele spojenou s kvalitou zadávacích dokumentací,
- napadání výsledků zadávacích řízení neúspěšnými uchazeči spojených s posuzováním výběrových řízení na ÚOHS, např. z důvodů údajné nepřiměřeně nízké ceny.

**Tabulka č. 3 - Přehled uvolněných prostředků objemově nejvýznamnějším příjemcům dle zdroje financování v roce 2013**

v tis. Kč

Příjemce	Zdroj financování	Rozpočet promítnutý do smluv	Uvolněno	Nedočerpáno	% čerpání
<b>ŘSD ČR</b>	Národní zdroje	27 380 644	22 486 995	4 893 649	82,1
	OPD	3 627 090	3 358 433	268 657	92,6
	EIB	2 579 651	2 455 090	124 561	95,2
	KP	31 527	16 989	14 538	53,9
	<b>Celkem</b>	<b>33 618 912</b>	<b>28 317 507</b>	<b>5 301 405</b>	<b>84,2</b>
<b>SŽDC</b>	Národní zdroje	15 441 579	14 786 670	654 909	95,8
	OPD	4 273 777	3 723 316	550 461	87,1
	EIB	0	0	0	-
	<b>Celkem</b>	<b>19 715 356</b>	<b>18 509 986</b>	<b>1 205 370</b>	<b>93,9</b>

## 2. Charakteristika SFDI

SFDI je státním fondem ve smyslu § 28 zákona č. 218/2000 Sb., o rozpočtových pravidlech a o změně některých souvisejících zákonů (rozpočtová pravidla), ve znění pozdějších předpisů. Byl zřízen zákonem č. 104/2000 Sb., ze dne 4. 4. 2000, o Státním fondu dopravní infrastruktury a o změně zákona č. 171/1991 Sb., o působnosti orgánů České republiky ve věcech převodu majetku státu na jiné osoby a o Fondu národního majetku České republiky, ve znění pozdějších předpisů (dále jen „Zákon“), k 1. 7. 2000. Zákon upravuje postavení SFDI, účel SFDI, jeho příjmy a zásady jeho činnosti. SFDI je právnickou osobou v působnosti Ministerstva dopravy. Hospodaří s majetkem ve vlastnictví státu a v souladu se Zákonem a svým Statutem, který byl nově vydán na základě usnesení vlády ČR č. 986 ze dne 18. 12. 2013, zajišťuje financování dopravní infrastruktury v rozsahu uvedeném v § 2 Zákona a hospodaří s prostředky pro tento účel určenými.

### 2.1 Základní údaje

<b>Název:</b>	<b>Státní fond dopravní infrastruktury</b>
<b>Identifikační číslo:</b>	<b>70856508</b>
<b>Adresa sídla:</b>	<b>Sokolovská 278, 190 00 Praha 9</b>
<b>Telefonní spojení:</b>	<b>266 097 298</b>
<b>Fax:</b>	<b>266 097 520</b>
<b>www stránky:</b>	<b><a href="http://www.sfdi.cz">http://www.sfdi.cz</a></b>

### 2.2 Organizační struktura SFDI

Podle § 6 Zákona orgány SFDI tvoří: výbor SFDI, dozorčí rada SFDI a ředitel SFDI. Statutárním orgánem SFDI je ředitel SFDI.

**Výbor SFDI** (dále jen „Výbor“) je devítičlenný a jeho předsedou je dle § 7 odst. 1 Zákona ministr dopravy. Místopředseda a členové výboru jsou jmenováni vládou České republiky.

Složení Výboru k 31. 12. 2013 bylo následující:

předseda Výboru	Zdeněk Žák, ministr dopravy
místopředseda Výboru	Ing. Ivo Toman, MBA
členové Výboru	Ing. Jiří Rusnok Mgr. Jan Mraček Ing. Josef Kubovský Ing. Lukáš Hampl Ing. František Laudát Ing. Miroslav Váňa

Členem Výboru byl v průběhu roku 2013 také Mgr. Jakub Kopřiva, který na svůj post k 30. 9. 2013 z vlastního rozhodnutí rezignoval. Výbor jedná o věcech, které jsou účelem SFDI nebo předmětem jeho činnosti. Výbor je jmenován na funkční období čtyř let.

**Dozorčí rada SFDI** (dále jen „Dozorčí rada“) má pět členů, které volí Poslanecká sněmovna Parlamentu ČR. Složení Dozorčí rady k 31. 12 2013 bylo následující:

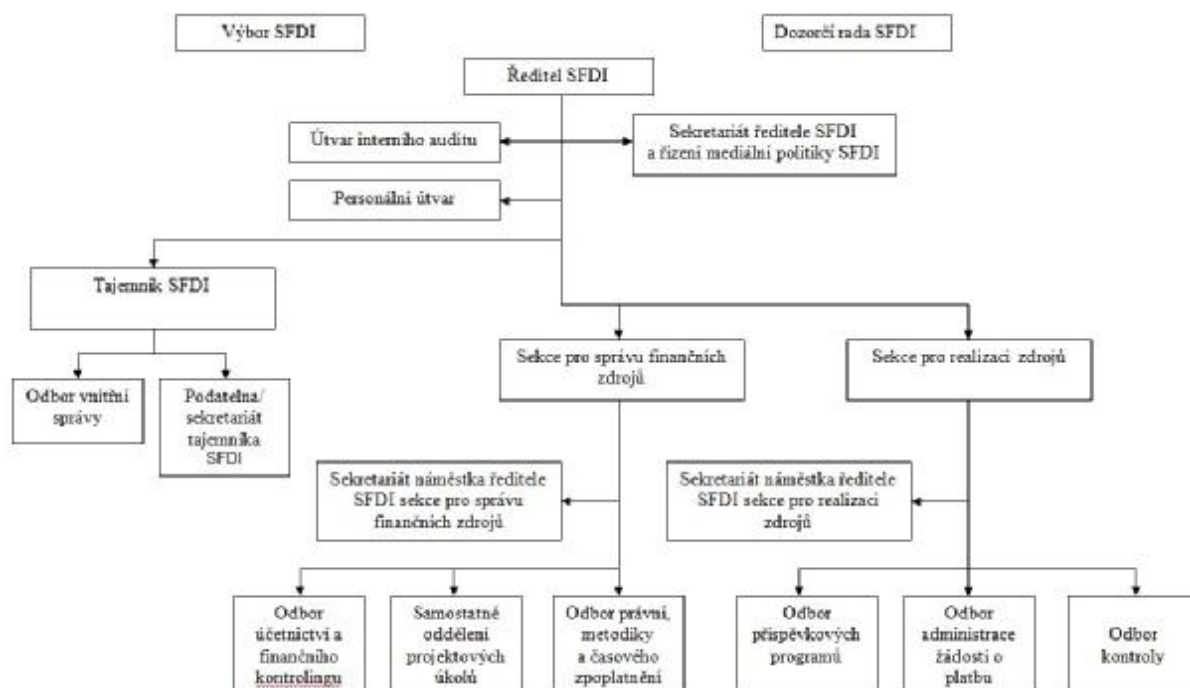
předseda Dozorčí rady	Ing. Václav Baštýř
místopředseda Dozorčí rady	Ing. Pavel Hojda
členové Dozorčí rady	prof. Ing. Dr. Bořivoj Šarapatka, CSc. Cyril Zapletal Mgr. Jana Suchá

Dozorčí rada je kontrolním orgánem SFDI, který dozírá na jeho činnost a hospodaření. Dozorčí rada je volena na funkční období čtyř let.

**Ředitel SFDI:** Ing. Tomáš Čoček, Ph.D.

Vnitřní uspořádání SFDI a jeho organizační struktura jsou upraveny Organizačním řádem SFDI, který je základním vnitřním předpisem SFDI. Schéma organizačního členění SFDI je následující:

### Organizační schéma SFDI



V průběhu roku 2013 nedošlo ve srovnání s předchozím rokem k žádným významným organizačním změnám, které by měly za následek změnu organizačního uspořádání SFDI. SFDI měl k 31. prosinci 2013 celkem 59 systemizovaných pracovních míst a zaměstnával 64 zaměstnanců, z toho 6 zaměstnanců bylo na mateřské nebo rodičovské dovolené.

SFDI je od 11. 6. 2012 držitelem certifikátu číslo: CQS 2154/2012 s platností do 11. 6. 2015, který mu byl vydán na základě kladného výsledku provedeného certifikačního auditu systému managementu jakosti ve smyslu ČSN EN ISO 9001 : 2009.

## 2.3 Účel SFDI

Výdaje SFDI v roce 2013 a jejich struktura odpovídaly účelu SFDI, jak jej upravuje § 2 odst. 1 Zákona. V souladu s tím má SFDI používat svých příjmů ve prospěch rozvoje, výstavby, údržby a modernizace silnic a dálnic, železničních dopravních cest a vnitrozemských vodních cest v tomto rozsahu:

- financování výstavby, modernizace, oprav a údržby silnic a dálnic,
- poskytování příspěvků na výstavbu a modernizaci průjezdných úseků silnic a dálnic,
- financování výstavby, modernizace, oprav a údržby celostátních a regionálních drah,
- financování výstavby a modernizace dopravně významných vnitrozemských vodních cest,
- úhrada splátek úvěrů a úroků z úvěrů a dalších výdajů spojených se zajištěním dluhové služby,
- poskytování příspěvků na průzkumné a projektové práce, studijní a expertní činnosti zaměřené na výstavbu, modernizaci a opravy silnic a dálnic, dopravně významných vodních cest a staveb celostátních a regionálních drah,
- poskytování příspěvků pro naplňování programů zaměřených ke zvýšení bezpečnosti dopravy a jejího zpřístupňování osobám s omezenou schopností pohybu a orientace,
- poskytování příspěvků na výstavbu a údržbu cyklistických stezek,
- financování nákladů na zavedení a provozování systému elektronického mytného,
- financování úhrady koncesionářů na základě uzavřené koncesionářské smlouvy na výstavbu, provozování a údržbu dopravní infrastruktury a financování nákladů souvisejících s uzavřením koncesionářské smlouvy,
- financování úhrady nákladů souvisejících s pořízením, zabudováním a provozem kontrolních vah na pozemních komunikacích ve vlastnictví státu,
- financování nákladů souvisejících se získáním vlastnických práv nebo se zřízením a trváním věcného břemene k pozemkům, na nichž se nenachází dopravní infrastruktura ve vlastnictví státu, nebo pozemkům sloužícím účelům ochrany a údržby dopravní infrastruktury ve vlastnictví státu,
- náklady na činnost Fondu.

Příjmy SFDI jsou určeny v § 4 odst. 1 Zákona takto:

- převody výnosů z privatizovaného majetku, které jsou příjmem České republiky a s nimiž přísluší hospodařit Ministerstvu financí,
- výnos silniční daně podle zvláštního právního předpisu,
- podíl z výnosu spotřební daně z minerálních olejů podle zvláštního právního předpisu,
- výnosy z časového poplatku,

- výnosy z mýtného a propadlých kaucí,
- výnosy z cenných papírů nebo veřejných sbírek organizovaných Fondem,
- úvěry, úroky z vkladů, penále, pojistná plnění a jiné platby od fyzických a právnických osob,
- převody výnosů z příjmů vyplývajících pro stát z koncesionářských smluv na výstavbu, provozování a údržbu dopravní infrastruktury,
- příspěvky z Evropské komise poskytované prostřednictvím příslušných Evropských fondů,
- dary a dědictví,
- dotace ze státního rozpočtu,
- převody části výnosů z pokut uložených za správní delikty v souvislosti s provozováním vozidla, které při kontrolním vážení překročí nejvyšší povolenou hmotnost nebo jiné hmotnostní poměry podle zvláštního právního předpisu, a náhrada nákladů vážení podle zvláštního právního předpisu.

Schválené výdaje v rozpočtu SFDI na rok 2013 byly v průběhu roku realizovány na základě smluv o poskytnutí finančních prostředků z rozpočtu SFDI na rok 2013 uzavíraných s příjemci finančních prostředků v souladu s § 3 odst. 1 Zákona. Případné změny týkající se výše zesmluvněných finančních prostředků a jejich užití, vyvolané aktuální potřebou odpovídající skutečnému stavu realizace v rozpočtu schválených akcí, byly v průběhu roku 2013 operativně řešeny dodatky k těmto smlouvám v návaznosti na rozpočtová opatření schválená Výborem a projednaná Dozorčí radou. Rozpočtovými opatřeními byly prováděny úpravy objemu v rozpočtu schválených výdajů pro akce v rámci limitu 15 % celkové výše výdajového rámce pro rok 2013 schváleného v rozpočtu SFDI. Z prostředků SFDI bylo v průběhu roku 2013 finančně zajišťováno i odstraňování škod způsobených povodněmi v červenci 2013 na dopravní infrastrukturu ve vlastnictví státu a na silnicích v majetku krajů. Uvolňování zesmluvněných finančních prostředků příjemcům v průběhu roku 2013 bylo prováděno v souladu s podmínkami uvedenými v uzavřených smlouvách. Zúčtování uvolněných finančních prostředků ve vazbě na výdaje uskutečněné v souladu se stanoveným účelem do 31. 12. 2013 provedli příjemci do 17. 1. 2014.

V roce 2013 zajišťoval SFDI financování projektů dopravní infrastruktury zařazených do programů spolufinancovaných z prostředků fondů Evropské unie v programovém období 2007 - 2013. V návaznosti na uzavřenou „Dohodu o delegování některých pravomocí a činností Řídícího orgánu Operačního programu Doprava na Zprostředkující subjekt“ plnil SFDI v rámci delegovaných pravomocí úkoly Zprostředkujícího subjektu. Uzavíral v návaznosti na Schvalovací protokoly vydané Ministerstvem dopravy jako Řídícím orgánem OPD s příjemci Rámcové smlouvy pro financování projektů schválených ke spolufinancování v rámci OPD na celou dobu realizace projektu, administroval platby v rozsahu předfinancování podílu hrazeného z fondů EU i národního podílu. Ve vztahu k finančním prostředkům poskytnutým z úvěru Evropskou investiční bankou k úhradě národního podílu u projektů zařazených do OPD plnil roli finančního manažera.

Na úseku agendy časového zpoplatnění, kde podle § 21d zákona č. 13/1997 Sb., o pozemních komunikacích, v platném znění, je SFDI příslušný k vydávání a prodeji dálničních kupónů, zajišťoval SFDI v průběhu roku distribuci dálničních kupónů emise 2013 prostřednictvím dvou distributorů - České pošty, s. p. a Autoklub Bohemia Assistance, a. s. V listopadu 2013 byla uzavřena na základě provedeného zadávacího řízení nová Komisionářská smlouva pro distribuci dálničních kupónů emise 2014 a následující emisi se Sdružením dodavatelů, které tvoří Česká pošta, s.p., Autoklub Bohemia Assistance, a. s. a MTX spol. s r.o.



### 3. Hospodaření SFDI v roce 2013

Při hospodaření s přidělenými prostředky postupoval SFDI v souladu se zákonem č. 104/2000 Sb., v platném znění, a na základě schváleného rozpočtu. O hospodaření vedl účetnictví ve dvou oddělených okruzích:

- I. okruh financování - prostředky uvolňované příjemcům
- II. okruh financování - náklady na emisi a distribuci dálničních kupónů a na vlastní činnost aparátu SFDI

Souhrnný přehled o hospodaření SFDI v roce 2013 podává příloha č. 5.

#### 3.1 Charakteristika příjmů SFDI a jejich plnění v roce 2013

Rozpočet příjmů SFDI pro rok 2013 byl schválen v celkové výši **58 595 699 tis. Kč**. V průběhu roku došlo na straně příjmů k rozpočtovým úpravám zejména u dotací ze státního rozpočtu, a to zahrnutím nevyčerpaných prostředků z minulých let (tzv. nároků) v celkové výši 8 685 347 tis. Kč. Nejvyšší částku představují nároky dotace z prostředků OPD a z úvěru od EIB. Z rozhodnutí MD byla převedena agenda projektu IRIS EUROPE III přímo na Ministerstvo dopravy a v této souvislosti byla snížena i dotace na krytí deficitu hospodaření SFDI, a to o 7 105 tis. Kč. Naproti tomu byly SFDI poskytnuty čtyři účelové dotace - dvě z programu OPŽP ve výši 15 162 tis. Kč, dotace ze státního rozpočtu na údržbu a opravy dálniční a silniční dopravní infrastruktury ve vlastnictví státu a na povodní v červnu 2013 poškozenou dopravní infrastrukturu ve vlastnictví státu a touto povodní zasažených silnic II. a III. třídy ve výši 2 000 000 tis. Kč a dotace na úhradu havarijního stavu způsobeného sesuvem půdy na dálnici D8 u Dobkoviček.

Dále byly do rozpočtu příjmů zahrnuty přijaté vratky transferů, příjmy z pronájmu budovy a splátky poskytnutých návratných finančních výpomocí.

Přehled o schváleném a upraveném rozpočtu příjmů SFDI a o plnění upraveného rozpočtu příjmů je uveden v následující tabulce.

**Tabulka č. 4 - Rozpočet příjmů SFDI a jeho plnění v roce 2013**

v tis. Kč

Druh příjmu	Schválený rozpočet	Upravený rozpočet	Skutečnost	Plnění upraveného rozpočtu (%)
Převody výnosů silniční daně	5 400 000	5 400 000	5 234 160	96,9
Převody výnosů spotřební daně z minerálních olejů	7 300 000	7 300 000	6 987 841	95,7
Převody výnosů z poplatků za užívání dálnic (dálniční kupony)	3 900 000	3 900 000	4 311 827	110,6
Převody výnosů z mýtného	8 300 000	8 300 000	8 561 462	103,2
Dotace ze SR na krytí deficitu	12 100 000	12 092 896	12 092 896	100,0
Ex-post dotace na financování SOKP 514	571 000	571 000	571 000	100,0
Dotace ze SR z prostředků OPD	15 000 000	21 028 986	4 985 637	23,7
Dotace ze SR z prostředků KP projekt EASY WAY projekt IRIS Europe III projekt TEN-T – D47 INWAPO	10 000 7 679 0 4 268	11 853 0 19 674 4 268	11 853 0 5 136 0	100,0 - 26,1 0
Dotace ze SR z prostředků OPŽP projekt Regenerace zeleně Střední Čechy projekt Sanace skal	0 0	10 317 4 845	0 0	0 0
Dotace ze SR z úvěru od EIB		2 628 201	2 406 679	91,6
Dotace ze SR na financování národních podílů projektů EU	6 000 000	6 000 000	2 451 787	40,9
Dotace na okružní křižovatky Mikulov	-	6 597	6 597	100,0
Dotace na údržbu dálniční a silniční DI a povodně 2013	0	2 000 000	839 018	42,0
Dotace na sesuv půdy na D8	0	50 000	0	0
Dotace z prostředků OPLZZ	2 752	2 752	372	13,5
Dotace na zajištění předávání informací PAP	-	36	36	100,0
Přijaté vratky transferů a přijaté sankční platby *)	-	2 686 553	2 769 462	103,1
Příjmy z pronájmu	-	10 066	9 199	91,4
Ostatní příjmy **)	-	-	496 007	-
Splátky návratných finančních výpomocí	-	1 447 964	125 905	8,7
<b>Příjmy celkem</b>	<b>58 595 699</b>	<b>73 476 008</b>	<b>51 866 874</b>	<b>70,6</b>

\*) Přijaté vratky transferů:

vratky ze zúčtování	32 427
vratky prostředků OPD	2 134 868
vratky prostředků EIB	48 603
vratky generované z ex-post plateb	481 841
vratky ve výši výzisků (mimo akcí OPD)	172
ostatní vratky minulých let a sankční přijaté platby	71 551

\*\*) Ostatní příjmy:

přijaté pojistné náhrady	218
propadlé kauce (mýto)	480 698
přijaté náklady vážení	2 685
přijaté úroky a náhrady	12 348
ostatní příjmy	58

### Daňové příjmy a mýtné

Daňové příjmy, t. j. 9,1 % celostátního hrubého výnosu spotřební daně z minerálních olejů, celostátní výnos silniční daně a výnos z poplatků za užívání dálnic a rychlostních silnic spolu s převody výnosů z mýtného, připsané v roce 2013 na účet SFDI, překročily rozpočtovanou výši o 195 289 tis. Kč, a to díky výnosům z poplatků za užívání dálnic a rychlostních silnic (+ 411 826 tis. Kč) a příjmům z mýtného (+ 261 462 tis. Kč). Naproti tomu výnosy spotřební daně z minerálních olejů a silniční daně nedosáhly rozpočtované úrovně. Výpadek ve výnosech spotřební daně z minerálních olejů dosáhl výše 312 159 tis. Kč, výnosy silniční daně byly o 165 840 tis. Kč nižší, než předpokládal rozpočet.

Výnosy z mýtného byly vyšší, než předpokládal rozpočet, ale na druhé straně nedosáhly úrovně minulého roku, propad proti roku 2012 představuje 103 194 tis. Kč. Vzhledem k tomu, že slevy vyplacené v roce 2013 činily pouze 18 604 tis. Kč a počet transakcí ve srovnání s rokem 2012 mírně vzrostl, jde toto snížení na vrub dalšího přesunu ve struktuře vozidel ve prospěch emisní třídy Euro V+ s nižšími sazbami mýtného.

Ve srovnání s rokem 2012 zaznamenal nárůst pouze výnos z poplatků za užívání dálnic a rychlostních silnic, který byl ve velké míře způsoben nastavením přísnějších podmínek pro distributory, kteří musí převádět finanční prostředky na SFDI v kratších intervalech. Meziroční porovnání daňových příjmů a mýtného je uvedeno v příloze č. 6

### Dotace ze státního rozpočtu

Dotace ze státního rozpočtu byly čerpány pouze na 52,6%. Některé dotace, jako například dotace z OPŽP, dotace na projekt INWAPo z prostředků KP a dotace na sesuv půdy na D8 nebyly čerpány vůbec. U OPŽP nebyly Řídícím orgánem (Ministerstvo životního prostředí) schváleny žádosti o platby, projekt INWAPo nebyl realizován z důvodu pozastavení zadávacích řízení Ředitelství vodních cest ze strany Ministerstva dopravy a následného přijetí rozhodnutí, že realizace tohoto projektu bude zabezpečena prostřednictvím Ministerstva dopravy. Rozhodnutí o poskytnutí dotace na sesuv půdy na D8 bylo Ministerstvem dopravy vydáno 13. 12. 2013. Prostředky těchto dotací budou čerpány v roce 2014.

Financování projektu TEN-T D47 z prostředků KP bylo ukončeno, poslední žádosti o proplacení způsobilých výdajů byly uplatněny a prostředky už dále nemohou být čerpány.

Nízké čerpání prostředků OPD a s tím související dotace na krytí národních podílů bylo způsobeno problémy v zadávacích řízeních velkých projektů, zejména napadení výsledků řízení neúspěšnými uchazeči, což vedlo k opakovaným změnám v harmonogramech výstavby.

Z dotace na údržbu a opravy dálniční a silniční dopravní infrastruktury ve vlastnictví státu a na povodní v červnu 2013 poškozenou dopravní infrastrukturu ve vlastnictví státu a touto povodní zasažených silnic II. a III. třídy bylo určeno 200 000 tis. Kč pro ŘSD ČR na údržbu a opravy a zbytek na odstranění povodňových škod. ŘSD ČR prakticky celou částku vyčerpalo (úspora 26 tis. Kč). Na odstranění škod po povodních bylo celkem čerpáno pouze 639 044 tis. Kč. Nižší čerpání této dotace však bylo předpokládáno vzhledem k tomu, že vypořádání povodňových škod včetně zadávacích řízení bylo realizováno až v druhé polovině roku 2013.

Přehled o schválených dotacích a jejich použití podává následující tabulka.

**Tabulka č. 5 - Přehled o čerpání a použití dotací ze státního rozpočtu v roce 2013**

v tis. Kč

<b>Dotace</b>	<b>Výše vydaných rozhodnutí</b>	<b>Skutečně použito</b>
Dotace ze státního rozpočtu na krytí deficitu rozpočtu SFDI	12 092 896	12 092 896
Dotace ze státního rozpočtu na financování projektu Silniční okruh kolem Prahy, Lahovice - Slivenec (SOKP 514)	571 000	571 000
Dotace ze státního rozpočtu z prostředků OPD	21 028 986	4 985 637
Dotace ze státního rozpočtu z prostředků úvěru od EIB	2 628 201	2 406 679
Dotace ze státního rozpočtu na financování národních podílů u projektů spolufinancovaných z OPD	6 000 000	2 451 787
Dotace ze státního rozpočtu z prostředků KP - projekt EASY WAY	11 853	11 853
Dotace ze státního rozpočtu z prostředků KP - projekt IRIS EUROPE III	-	-
Dotace ze státního rozpočtu z prostředků KP – projekt INWAPO	4 268	0
Dotace ze státního rozpočtu z prostředků KP - projekt TEN-T - D47	19 674	5 136
Dotace ze státního rozpočtu z Operačního programu Životní prostředí – projekt Regenerace zeleně ŘSD ČR Střední Čechy	10 317	0
Dotace ze státního rozpočtu z Operačního programu Životní prostředí – projekt I/14, I/10 Sanace skal	4 845	0
Dotace ze státního rozpočtu na údržbu a opravy dálniční a silniční dopravní infrastruktury ve vlastnictví státu a na povodní v červnu 2013 poškozenou doprav. infrastrukturu ve vlastnictví státu a touto povodní zasažených silnic II. a III. třídy	2 000 000	839 018
Dotace na okružní křižovatky Mikulov	6 597	6 597
Dotace ze státního rozpočtu na úhradu havarijního stavu způsobeného sesuvem půdy na dálnici D8 u Dobkoviček pro SFDI	50 000	0
Dotace z prostředků OPLZZ *)	-	372
Dotace na zajištění předávání informací pro monitorování a řízení veřejných financí (PAP)	36	36
<b>Celkem</b>	<b>44 428 672</b>	<b>23 371 011</b>

\*) Rozhodnutí o dotaci z prostředků OPLZZ se nevydává ročně, ale pouze na celý projekt.

### Přijaté vratky transferů

V této skupině příjmů se z větší části jednalo o prostředky vrácené v souvislosti s financováním projektů OPD, a to jednak prostředky projektu D8 vyjmutého z programu spolufinancování z fondů EU v rámci OPD a dále příjmy generované z ex-post plateb.

### Ostatní příjmy

Z této kategorie největší položku představovaly propadlé kauce za OBU (On-Board Unit) jednotky. Celkový přehled o příjmech je uveden v příloze č. 5.

## **3.2 Charakteristika výdajů SFDI a jejich plnění v roce 2013**

Rozpočet výdajů SFDI pro rok 2013 byl schválen v celkové výši **64 495 699 tis. Kč**.

**Tabulka č. 6 - Schválený rozpočet výdajů SFDI na rok 2013**

		v tis. Kč
		Částka
Výdaje na financování dopravní infrastruktury z národních zdrojů		37 204 606
v tom: neinvestiční		19 462 720
investiční		17 741 886
Výdaje na aparát SFDI (bez TP OPD a OPLZZ)		366 394
v tom: neinvestiční		90 514
emise a distribuce DK		237 780
PPP		35 000
investiční		3 100
Výdaje na projekty hrazené z prostředků OPD (včetně TP aparátu SFDI)		19 700 000
v tom: neinvestiční (TP OPD)		0
investiční		19 700 000
Výdaje na projekty hrazené z prostředků komunitárních programů a OPLZZ		24 699
v tom: neinvestiční (OPLZZ)		2 752
investiční (KP)		21 947
Výdaje na úhradu národních podílů projektů OPD		6 000 000
v tom: neinvestiční		0
investiční		6 000 000
Výdaje na úhradu národních podílů projektů OPD z úvěru od EIB		1 200 000
v tom: neinvestiční		0
investiční		1 200 000
<b>Celkem schválený rozpočet</b>		<b>64 495 699</b>

Schválený rozpočet SFDI na rok 2013 byl upraven o prostředky na úhradu výdajů neuskutečněných v minulých letech (nároky), ŘSD ČR, SŽDC, SÚS a krajům byly navýšeny výdaje na údržbu a opravy dopravní infrastruktury a na odstranění škod po povodních v červnu 2013, a to jednak z účelové dotace ze státního rozpočtu a jednak z prostředků SFDI v celkové výši 3 300 000 tis. Kč. Městu Mikulovu byly do rozpočtu zahrnuty prostředky na úhradu výdajů na dvě okružní křižovatky. Aparátu SFDI byl upraven rozpočet o prostředky z Technické pomoci v rámci OPD a o neinvestiční prostředky na údržbu programového vybavení na zajištění předávání informací pro monitorování a řízení veřejných financí (PAP). Naproti tomu byly sníženy výdaje na financování projektů spolufinancovaných z fondů EU.

Upravený rozpočet výdajů SFDI na rok 2013 alokovaný příjemcům a upravený rozpočet aparátu dosáhl výše 58 041 800 tis. Kč. Struktura upraveného rozpočtu je uvedena v následující tabulce.

**Tabulka č. 7 - Upravený rozpočet výdajů SFDI na rok 2013**

v tis. Kč

Druh výdajů	Částka
Výdaje na financování dopravní infrastruktury z národních zdrojů	43 967 840
v tom: neinvestiční	25 248 361
investiční	18 719 479
Výdaje na aparát SFDI (bez TP OPD a OPLZZ)	398 955
v tom: neinvestiční	75 832
emise a distribuce DK	270 309
PPP	35 000
investiční	17 814
Výdaje na projekty hrazené z prostředků OPD (včetně TP aparátu SFDI)	8 237 421
v tom: neinvestiční (TP OPD)	20 798
investiční (vč. TP)	8 216 623
Výdaje na projekty hrazené z prostředků komunitárních programů a OPLZZ	38 547
v tom: neinvestiční (OPLZZ)	2 752
Investiční (KP)	35 795
Výdaje na úhradu národních podílů projektů OPD	2 741 026
v tom: neinvestiční	0
investiční	2 741 026
Výdaje na úhradu národních podílů projektů OPD z úvěru od EIB	2 627 846
v tom: neinvestiční	0
investiční	2 627 846
Prostředky na návratné finanční výpomoci	30 165
v tom: neinvestiční	0
investiční	30 165
<b>Celkem rozpočet alokovaný příjemcům a rozpočet aparátu</b>	<b>58 041 800</b>

Skutečně uvolněné prostředky příjemcům a výdaje aparátu v roce 2013 ukazuje následující tabulka.

**Tabulka č. 8 - Plnění rozpočtu výdajů SFDI na rok 2013**

v tis. Kč

<b>Druh výdajů</b>	<b>Částka</b>
Výdaje na financování dopravní infrastruktury z národních zdrojů	36 828 610
v tom: neinvestiční	23 326 318
investiční	13 502 292
Výdaje na aparát SFDI (bez TP OPD a OPLZZ)	316 813
v tom: neinvestiční	44 404
emise a distribuce DK	259 399
PPP	0
investiční	13 010
Výdaje na projekty hrazené z prostředků OPD (včetně TP aparátu SFDI)	7 118 091
v tom: neinvestiční (TP OPD)	20 227
investiční	7 097 864
Výdaje na projekty hrazené z prostředků komunitárních programů a OPLZZ (aparát SFDI)	17 920
v tom: neinvestiční (OPLZZ)	931
investiční (KP)	16 989
Výdaje na úhradu národních podílů projektů OPD	2 451 787
v tom: neinvestiční	0
investiční	2 451 787
Výdaje na úhradu národních podílů projektů OPD z úvěru od EIB	2 455 283
v tom: neinvestiční	0
investiční	2 455 283
Poskytnuté návratné finanční výpomoci	20 264
<b>Výdaje celkem</b>	<b>49 208 768</b>

Přehled o plnění upraveného rozpočtu podle jednotlivých ukazatelů je uveden v následující tabulce.



**Tabulka č. 9 - Prostředky uvolněné příjemcům podle druhu a charakteru a výdaje aparátu v roce 2013**

v tis. Kč

Ukazatel	Rozpočet výdajů promítнутý do smluv a rozpočet aparátu	Uvolněno příjemcům a spotřebováno aparátem	% plnění
Pozemní komunikace	32 737 395	26 359 902	80,5
v tom: dálnice - neinvestiční	3 559 700	3 409 271	95,8
investiční	8 467 755	7 355 628	86,9
silnice - neinvestiční	8 564 525	6 921 732	80,8
investiční	12 145 415	8 673 271	71,4
Dráhy	19 832 685	18 597 767	93,8
v tom: - neinvestiční výdaje	9 942 055	9 880 085	99,4
investiční výdaje	9 890 630	8 717 682	88,1
Vodní cesty - investiční výdaje	721 680	186 138	25,8
Příspěvky v rámci programů SFDI	611 670	397 277	64,9
v tom: nové technologie - neinv.	67 342	12 869	19,1
inv.	115 149	71 565	62,2
bezpečnost - investiční	288 796	215 652	74,7
cyklistické stezky - neinv.	938	938	100,0
inv.	139 445	96 253	69,0
Výkonové zpoplatnění a telematika	3 483 860	3 329 558	95,6
v tom: neinvestiční výdaje	3 107 910	3 101 422	99,8
investiční výdaje	375 950	228 136	60,7
<b>I. okruh celkem</b>	<b>57 387 290</b>	<b>48 870 642</b>	<b>85,2</b>
Výdaje aparátu	422 660	338 126	80,0
v tom: neinvestiční výdaje	99 382	65 562	66,0
PPP	35 000	0	0
emise a distribuce DK	270 309	259 399	96,0
investiční výdaje	17 969	13 165	73,3
<b>Celkem</b>	<b>57 809 950</b>	<b>49 208 768</b>	<b>85,1</b>

Rozpočet výdajů byl splněn na 85,1 %. Čerpání prostředků z rozpočtu SFDI bylo v roce 2013 o pět procentních bodů nižší, než v roce 2012. Jak bylo již uvedeno v kapitole o příjmech, jako hlavní důvod nízkého čerpání uvádějí příjemci zejména problémy s ukončováním zadávacích řízení a problémy s výkupy pozemků.

Z rozpočtu aparátu SFDI nebyly čerpány prostředky na PPP projekty. Dále byly vykázány úspory v kategorii konzultační a poradenské služby, právní služby, platy zaměstnanců v pracovním poměru a s tím související zákonné pojistné a dále u výdajů z prostředků OPLZZ. Z investičních výdajů nebyl realizován nákup dopravních prostředků. Výdaje na distribuci dálničních kupónů byly vyšší než schválený rozpočet v návaznosti na vyšší tržby z prodeje. Větší objem prodaných kupónů znamenal vyšší výdaje na jejich distribuci.

SFDI sleduje výdaje na dopravní infrastrukturu i výdaje aparátu podle zdroje, kterým jsou výdaje kryty. V roce 2013 vedle výdajů hrazených z příjmů SFDI financoval akce a projekty kryté účelovými dotacemi, pokračovalo financování z fondů EU (OPD, KP a OPLZZ). V roce 2013 se také dočerpávaly prostředky z úvěru od EIB.

### **Výdaje hrazené z národních zdrojů (včetně účelových dotací)**

Rozpočet výdajů na financování dopravní infrastruktury a na činnost aparátu SFDI (výdajový rámec) ve výši 37 571 000 tis. Kč byl doplněn o dotaci na financování národních podílů projektů spolufinancovaných z fondů EU v rámci OPD ve výši 6 000 000 tis. Kč. Národní zdroje pro rok 2013 tak byly schváleny ve výši 43 571 000 tis. Kč. V průběhu roku byly navýšeny o nespotřebované prostředky z roku 2012.

Z těchto zdrojů SFDI byly hrazeny výdaje na financování národních podílů projektů spolufinancovaných z fondů EU v rámci OPD, výdaje na opravy a údržbu dopravní infrastruktury, výdaje na akce, které nebyly spolufinancovány z OPD, dále nezpůsobilé výdaje a výdaje mimo projekt u akcí spolufinancovaných z OPD, národní podíly projektů spolufinancovaných z prostředků KP a příspěvky v rámci příspěvkových programů SFDI.

V roce 2013 byly SFDI rozhodnutím Ministerstva dopravy přiznány účelové dotace na údržbu a opravy dálniční a silniční dopravní infrastruktury ve vlastnictví státu a na povodní v červnu 2013 poškozenou dopravní infrastrukturu ve vlastnictví státu a touto povodní zasažených silnic II. a III. třídy, na úhradu havarijního stavu způsobeného sesuvem půdy na dálnici D8 u Dobkoviček, na zajištění předávání informací pro monitorování a řízení veřejných financí (PAP) ve výši nároků a na okružní křižovatky Mikulov - opět nároky z roku 2012.

Přehled čerpání prostředků z těchto dotací podává následující tabulka.

**Tabulka č. 10 - Prostředky uvolněné z účelových dotací SFDI v roce 2013**

v tis. Kč

Dotace	Ukazatel rozpočtu	Rozpočet promítnutý do smluv a rozpočet aparátu	Uvolněno	% plnění
Dotace na údržbu a opravy dálniční a silniční dopravní infrastruktury ve vlastnictví státu a na povodní v červnu 2013 poškozenou dopravní infrastrukturu ve vlastnictví státu a touto povodní zasažených silnic II. a III. třídy	Pozemní komunikace/dálnice a silnice Železniční doprava	2 000 000	839 018	42,0
Dotace na úhradu havarijního stavu způsobeného sesuvem půdy na dálnici D8 u Dobkoviček	Pozemní komunikace/dálnice	50 000	0	0
Dotace na okružní křižovatky Mikulov	Pozemní komunikace/silnice	6 597	6 597	100,0
Dotace na zajištění předávání informací pro monitorování a řízení veřejných financí	Ostatní správa v dopravě	36	36	100,0

Celkové finanční prostředky, které byly uvolněny příjemcům z národních zdrojů (včetně účelových dotací a výdajů na návratné finanční výpomoci) a výdaje aparátu SFDI z národních zdrojů v roce 2013 uvádí následující tabulka.

**Tabulka č. 11 - Prostředky uvolněné příjemcům z národních zdrojů a výdaje aparátu v roce 2013**

v tis. Kč

Příjemce	Upravený rozpočet promítnutý do smluv a rozpočet aparátu	Uvolněno / uhrazeno	% plnění
ŘSD ČR	27 380 644	22 486 995	82,1
SŽDC	15 441 579	14 786 670	92,6
SÚS	2 017 741	1 064 236	52,7
Ostatní	1 667 217	962 760	57,7
I. okruh celkem	46 507 181	39 300 661	84,5
Aparát SFDI (vč. emise a distribuce DK)	398 955	316 813	79,4
<b>Celkem</b>	<b>46 906 136</b>	<b>39 617 474</b>	<b>84,5</b>

### **Projekty hrazené z prostředků OPD**

V rozpočtu na rok 2013 bylo příjemcům na projekty financované z fondů EU v rámci OPD schváleno 19 700 000 tis. Kč. Do smluv s příjemci bylo promítnuto 8 216 468 tis. Kč. Z této částky bylo čerpáno 7 097 709 tis. Kč, kryto dotací ze státního rozpočtu pro rok 2013 bylo 4 962 841 tis. Kč, zbývající část, tj. 2 134 868 tis. Kč byla hrazena prostředky OPD, vrácenými příjemci (zejména z projektu D8 vyjmutého z financování fondy EU). Na TP v rámci OPD pro aparát SFDI nebyly ve schváleném rozpočtu určeny žádné prostředky, ty byly zahrnuty v průběhu roku do upraveného rozpočtu ve výši 20 953 tis. Kč a čerpáno bylo 20 382 tis. Kč.

**Tabulka č. 12 - Přehled o výdajích z prostředků OPD v roce 2013**

v tis. Kč

<b>Příjemce</b>	<b>Upravený rozpočet promítnutý do smluv a rozpočet aparátu</b>	<b>Uvolněno / uhrazeno</b>	<b>% plnění</b>
ŘSD ČR	3 627 090	3 358 433	92,6
<i>v tom: na dálnice</i>	660 343	575 078	87,1
<i>na silnice</i>	2 966 747	2 783 355	93,8
ŘVC ČR	273 101	1 091	0,4
SŽDC	4 273 777	3 723 316	87,1
Moravskoslezský kraj	42 500	14 869	35,0
I. okruh celkem	8 216 468	7 097 709	86,4
Aparát SFDI - TP	20 953	20 382	97,3
<b>Celkem</b>	<b>8 237 421</b>	<b>7 118 091</b>	<b>86,4</b>

### **Projekty hrazené z prostředků komunitárních a ostatních programů EU**

V roce 2013 byly prostřednictvím SFDI financovány výdaje na dva projekty komunitárních programů: TEN-T - D47 a EASY WAY. V rámci projektu TEN-T - D47 byly uhrazeny poslední způsobilé výdaje a projekt byl ukončen.

Aparát SFDI čerpal prostředky z programu OPLZZ.

Prostředky OPŽP na dva schválené projekty čerpány nebyly. Předložené žádosti o platbu nebyly Řídícím orgánem do 31. 12. 2013 schváleny. Projekt INWAPO nebyl realizován z důvodu pozastavení zadávacích řízení ŘVC ČR ze strany Ministerstva dopravy a následného přijetí rozhodnutí, že realizace tohoto projektu bude zabezpečena prostřednictvím Ministerstva dopravy.

**Tabulka č. 13 - Přehled o výdajích hrazených z prostředků KP a OPLZZ v roce 2013**

v tis. Kč

Projekt	Příjemce	Upravený rozpočet promítnutý do smluv a rozpočet aparátu	Uvolněno / uhrazeno	% plnění
TEN-T - D47	ŘSD ČR	19 674	5 136	26,1
EASY WAY	ŘSD ČR	11 853	11 853	100,0
INWAPO	ŘVC ČR	4 268	0	0,0
OPLZZ	Aparát SFDI	2 752	931	33,8
<b>Celkem</b>		<b>38 547</b>	<b>17 920</b>	<b>52,3</b>

**Financování národních podílů projektů OPD z úvěru od EIB**

Na financování národních podílů u projektů hrazených z fondů EU v rámci OPD používal SFDI jednak prostředky dotace ze státního rozpočtu účelově určené na krytí těchto podílů (viz výše) a jednak dočerpával prostředky kryté úvěrem od EIB. Prostředky z úvěru od EIB byly použity na spolufinancování projektů ŘSD ČR a jednoho projektu ŘVC ČR.

Prostředky z úvěru EIB byly uvolňovány v souladu s podmínkami smlouvy, z dotace bylo čerpáno 2 406 679 tis. Kč, na krytí zbylých výdajů byly použity vrácené prostředky od příjemců.

**Tabulka č. 14 - Přehled čerpání prostředků z úvěru od EIB v roce 2013**

v tis. Kč

Příjemce	Upravený rozpočet promítnutý do smluv	Uvolněno	% plnění
ŘSD ČR	2 579 651	2 455 090	95,2
<i>v tom: na dálnice</i>	<i>1 575 226</i>	<i>1 560 100</i>	<i>99,0</i>
<i>na silnice</i>	<i>1 004 425</i>	<i>894 990</i>	<i>89,1</i>
ŘVC ČR	48 195	193	0,4
<b>Celkem</b>	<b>2 627 846</b>	<b>2 455 283</b>	<b>93,4</b>

**Prostředky uvolněné z rozpočtu SFDI na projekty spolufinancované z fondů EU mimo OPD a KP**

SFDI mimo výše uvedené výdaje poskytuje příjemcům i prostředky určené na předfinancování výdajů projektů schválených k financování z fondů EU mimo OPD a KP. Tyto prostředky jsou příjemcům uvolněny na dobu, než budou výdaje uhrazeny z fondů EU. Po obdržení prostředků z EU je příjemce povinen zapůjčené finanční prostředky vrátit SFDI. SFDI poskytuje prostředky na předfinancování pouze investičních výdajů.

V roce 2013 SFDI poskytl návratné finanční výpomoci pouze SŽDC, a to na předfinancování jednoho projektu v rámci TEN-T (Lubahn: Liberec 5. nástupiště a Varnsdorf staré nádraží) a jednoho projektu z Operačního programu Životní prostředí (Sanace skal a svahů v km 415,700-415,970 tratě Všetaty - Děčín - Prostřední Žleb) v celkové výši 20 264 tis. Kč.

Z titulu poskytnutých návratných finančních výpomocí na předfinancování výdajů hrazených z fondů EU evidoval SFDI ve svých knihách k 31. 12. 2013 pohledávky ve výši 1 312 158 tis. Kč. Rozpis dlužné částky podle příjemců a let poskytuje následující tabulka.

**Tabulka č. 15 - Pohledávky z titulu poskytnutých prostředků na předfinancování 2006-2013 podle příjemců**

v tis. Kč

Příjemce	Pohledávky za rok								Celkem
	2006	2007	2008	2009	2010	2011	2012	2013	
ŘSD ČR	20	100	272 625	797 850	103 867	0	0	0	1 174 462
SŽDC	2 100	2 617	0	0	0	33 341	79 374	20 264	137 696
<b>Celkem</b>	<b>2 120</b>	<b>2 717</b>	<b>272 625</b>	<b>797 850</b>	<b>103 867</b>	<b>33 341</b>	<b>79 374</b>	<b>20 264</b>	<b>1 312 158</b>

Pohledávky z titulu předfinancování 2006 - 2013 byly potvrzeny příjemci v rámci procesu zúčtování a finančního vypořádání finančních prostředků poskytnutých z rozpočtu SFDI v roce 2013. SŽDC avizovala možné nesplacení svých závazků z roku 2006 a 2007 z důvodů kurzových ztrát. ŘSD ČR oznámilo neschopnost splatit svůj závazek v celkové výši 413 652 tis. Kč. Ostatní závazky z předfinancování vůči SFDI ve výši 760 810 tis. Kč ŘSD ČR přislíbilo uhradit. Nedoplatky pohledávek, které vznikly z důvodů kurzových ztrát, budou uhrazeny z rozpočtu SFDI, případné kurzové zisky jsou naopak příjemci převáděny na účet SFDI. K ohroženým pohledávkám byla v knihách SFDI vytvořena opravná položka.

### 3.3 Výsledky hospodaření SFDI za rok 2013

V roce 2013 převyšovaly celkové výdaje SFDI jeho příjmy z důvodu vrácené zálohy z prosince 2012 na příjmový účet MD v rámci zúčtování dotací ze státního rozpočtu za rok 2012. Tento závazek byl uhrazen ze zůstatku na účtu SFDI k 31. 12. 2012.

Saldo příjmů běžného roku a výdajů použitých na transfery příjemcům a výdaje aparátu je naopak aktivní, a to ve výši 2 658 106 tis. Kč. Přehled o hospodaření SFDI podává následující tabulka.

**Tabulka č. 16 - Zůstatky na účtech SFDI k 31. 12. 2013**

v tis. Kč

<b>Prostředky</b>	<b>Částka</b>
Zůstatky na účtech SFDI k 31. 12. 2012	11 164 027
Příjmy	51 866 874
Uvolněno příjemcům a použito na výdaje aparátu	-49 208 768
Odvod na MD v rámci zúčtování	-5 000 000
Volné zůstatky na účtech SFDI k 31. 12. 2013	8 822 133

### 3.4 Finanční vypořádání s příjemci za rok 2013

Pro účely zúčtování a finančního vypořádání prostředků poskytnutých příjemcům z rozpočtu SFDI na rok 2013 byl rozhodnutím ředitele č. 35/2013 vydán „Metodický pokyn k zúčtování a finančnímu vypořádání finančních prostředků poskytnutých z rozpočtu Státního fondu dopravní infrastruktury v roce 2013“, který byl následně změněn rozhodnutím ředitele č. 40/2013. Tento metodický pokyn upravuje postup a vymezuje termíny pro provedení ročního zúčtování poskytnutých finančních prostředků z rozpočtu SFDI k 31. prosinci 2013.

Příjemci finančních prostředků z rozpočtu SFDI na rok 2013 byli výše uvedeným metodickým pokynem zavázáni předložit roční zúčtování na SFDI řádně zpracované v termínu do 17. 1. 2014. Na základě předložených podkladů od příjemců byl odsouhlasen celkový objem finančních prostředků uvolněných v roce 2013 jednotlivým příjemcům, vyčíslen celkový objem čerpání finančních prostředků a objem příjemci vrácených finančních prostředků na účet SFDI z důvodů nedočerpání.

V rámci ročního zúčtování bylo příjemci vráceno na účet SFDI celkem 127 120 tis. Kč (z toho vratky neinvestičních výdajů činily 119 473 tis. Kč a vratky investičních výdajů činily 7 647 tis. Kč).

Celkový přehled o uvolněných a vrácených finančních prostředcích k 31. 12. 2013 v členění na neinvestiční a investiční výdaje je uveden v následující tabulce.

**Tabulka č. 17 - Přehled uvolněných a čerpaných finančních prostředků v roce 2013**

v tis. Kč

	<b>Rozpočet promítnutý do smluv</b>	<b>Uvolněno</b>	<b>Čerpáno</b>	<b>Vrácené finanční prostředky</b>
Neinvestiční výdaje	25 242 470	23 326 318	23 206 845	119 473
Investiční výdaje	32 144 821	25 544 324	25 536 677	7 647
<b>Celkem</b>	<b>57 387 291</b>	<b>48 870 642</b>	<b>48 743 522</b>	<b>127 120</b>

V rámci ročního zúčtování byla v souladu s §44a odst. 3 zákona 218/2000 Sb. o rozpočtových pravidlech a změně některých souvisejících zákonů (rozpočtová pravidla), ve znění pozdějších předpisů, podána k místně příslušným finančním úřadům žádost o zahájení řízení o odvodu za porušení rozpočtové kázně s příjemci:

Město Bělá pod Bezdězem	160 744,39 Kč
Město Horní Slavkov	1 048 888,99 Kč
Město Jičín	1 276 000,00 Kč
Statutární město Prostějov	542 871,35 Kč

### **3.5 Čerpání prostředků Technické pomoci OPD**

V rámci projektu č. CZ.1.01/7.1.00/12.0262 Technická pomoc ZS OPD byl schválen na rok 2013 rozpočet projektu, resp. bylo vydáno Rozhodnutí o poskytnutí dotace z prostředků technické pomoci Operačního programu doprava ve výši 11 844 tis. Kč, v průběhu roku byly prostředky navýšeny o prostředky na mzdové výdaje a na vzdělávání. Bylo vydáno nové Rozhodnutí o poskytnutí dotace ve výši 19 569 tis. Kč. Prostředky byly určeny na financování mzdových a běžných výdajů (režijní a materiálové výdaje, vzdělávání, publicita). Zároveň bylo vydáno Rozhodnutí o poskytnutí dotace na akci 127D01900005 „SFDI – Výpočetní technika“. Rozhodnutí obsahovalo investiční a neinvestiční část, v rámci investiční části byly prostředky určeny na financování nákupu serveru, v rámci neinvestiční části na nákup PC. Nároky z předchozích let pokrývaly celou výši schváleného rozpočtu.

Finanční prostředky určené k refundaci v rámci projektu Technická pomoc ZS OPD za rok 2013 činily celkem 20 456 tis. Kč. V účetnictví je zachyceno čerpání na projekt Technické pomoci ZS OPD ve výši 20 382 tis. Kč, což jsou prostředky určené k refundaci za rok 2013 ve výši 20 456 tis. Kč ponížené o korekce 2012 a 2013 na mzdy a faktury ve výši 74 tis. Kč.

Veškeré realizované výdaje byly uhrazeny z rozpočtu SFDI a po kontrole ze strany odboru fondů EU Ministerstva dopravy dojde k jejich refundaci. V roce 2013 byly refundovány výdaje roku 2012 ve výši 10 745 tis. Kč a výdaje roku 2013 ve výši 12 051 tis. Kč. V účetnictví SFDI jsou finanční prostředky určené k refundaci v rámci projektu Technická pomoc ZS OPD sledovány odděleně, přičemž proúčtování způsobilých výdajů probíhá po předložení Monitorovací zprávy (dále jen „MZ“) včetně Zjednodušené žádosti o platbu (dále jen „ZŽoP“). Vzhledem k této skutečnosti budou finanční prostředky určené k refundaci v rámci tohoto projektu za poslední čtvrtletí roku 2013 promítnuty do účetnictví v následujícím roce (MZ se ZŽoP za 4Q se předkládá k 20. 1. následujícího kalendářního roku). Nedočerpaná část prostředků bude převedena do rozpočtu projektu roku 2014.

Z projektu Technická pomoc ZS OPD bude refundováno 85 % způsobilých výdajů. Způsobilé výdaje SFDI v rámci Projektu Technická pomoc ZS OPD odpovídají procentu zapojení pracovníků SFDI na implementaci Operačního programu Doprava.



**Tabulka č. 18 - Struktura výdajů refundovaných z projektu TP OPD v roce 2013**

v tis. Kč

Druh výdaje	Refundováno ŘO v roce 2013 výdaje 2012	Refundováno ŘO v roce 2013 výdaje 2013
Platy (vč. odvodů na sociální a zdravotní pojištění a příspěvku do FKSP)	9 656	10 181
Materiál (výpočetní technika, propagační a kancelářské potřeby, nábytek)	363	668
Nákup vody, paliv a energií	95	112
Nákup služeb (telekomunikace, vzdělávání, nájemné, provoz informačních systémů, právní poradenství, opravy kopírovacích strojů, překlady a tlumočení)	631	935
Investice	0	155
<b>Celkem za roky</b>	<b>10 745</b>	<b>12 051</b>
<b>Celkem</b>	<b>22 796</b>	

### 3.6 Čerpání prostředků z Operačního programu Lidské zdroje a zaměstnanost

Na základě žádosti o finanční podporu z OPLZZ schválené dne 3. 3. 2010 Ministerstvem vnitra ČR a v souladu s podmínkami pro poskytování finančních prostředků stanovenými OPLZZ byly SFDI poskytnuty prostředky na realizaci projektu „SFDI - ETIK“ s dobou realizace od 1. 3. 2010 do 28. 2. 2013 a financováním 85% z prostředků Evropského sociálního fondu (ESF) a 15% z prostředků SFDI.

Hlavním cílem projektu je racionalizovat administrativní procedury s cílem zajistit jejich větší efektivitu a transparentnost, minimalizovat byrokratické prvky a provést organizační re-engineering kompetencí a funkcí podílejících se na procesech řízení a kontroly výdajů SFDI.

Druhým hlavním cílem projektu je zlepšit kvalitu strategického a operativního řízení a managementu SFDI a nastavení funkčního a efektivního systému vzdělávání.

V rámci projektu „SFDI - ETIK“ probíhalo na SFDI v roce 2013 plnění v rámci veřejné zakázky na „Zajištění odborných školení z OPLZZ pro pracovníky SFDI“, které bylo ukončeno dne 28. 2. 2013 spolu s koncem celého projektu „SFDI - ETIK“. Následně byl nezávislým auditorem proveden audit účetní evidence příjmů a výdajů projektu za období od 1. 3. 2010 do 28. 2. 2013 a správnosti evidovaných způsobilých výdajů s výrokem bez výhrad.

### 3.7 Charakteristika výdajů na dálniční kupóny v roce 2013

Výdaje SFDI v souvislosti s agendou dálničních kupónů činily v roce 2013 celkem 259 507 tis. Kč<sup>1</sup> a byly vynaloženy na zajištění následujících činností:

#### 1. Výroba dálničních kupónů

Výroba dálničních kupónů emise 2014 byla realizována ve spolupráci se Státní tiskárnou cenin, s. p., na základě Prováděcí smlouvy č. 7/2013 k Rámcové smlouvě o dílo uzavřené dne 30. 5. 2013. Celkem nechal SFDI vyrobit tyto počty dálničních kupónů emise 2014:

kategorie	platnost	výroba ks
do 3,5 t	roční	2 150 000
	měsíční	600 000
	desetidenní	2 750 000
	SPECIMENY	4 500
CELKEM		5 504 500

Veškeré výše uvedené dálniční kupóny byly převzaty od Státní tiskárny cenin, s. p. v roce 2013, ale z celkové ceny za výrobu dálničních kupónů emise 2014, která činila 28 840 tis. Kč, bude její část ve výši 9 169 tis. Kč hrazena z rozpočtu SFDI pro rok 2014. Zároveň byla z rozpočtu SFDI na rok 2013 hrazena část výrobních nákladů za emisi dálničních kupónů 2013 ve výši 8 833 tis. Kč.

Výdaje za výrobu dálničních kupónů činily celkem **28 504 tis. Kč**.

Na základě Dohody o centrálním zadávání č. 1/2012 uzavřené dne 3. 7. 2012 s Centrem služeb pro silniční dopravu s. p. o. byla zadána výroba doprovodných informačních materiálů, které jsou k dispozici na jednotlivých prodejních místech (informační letáky a ceníky). Cena za tyto informační materiály činila 724 tis. Kč. Společně se souvisejícími náklady dle smlouvy a s náklady na uskladnění a převoz činila celková cena za výrobu těchto informačních materiálů **741 tis. Kč**.

Na základě smlouvy se společností GS1 je SFDI zapojen do systému EAN/UCC a označuje dálniční kupóny kódem EAN. Provozní roční poplatek za tuto službu se stanovuje vždy na základě obrátu prodeje dálničních kupónů za předchozí emisi. Výdaje na provozní poplatek za tuto službu v roce 2013 činily celkem **48 tis. Kč**.

Na základě dodatku č. 22 ke komisionářské smlouvě uzavřené mezi SFDI a Českou poštou, s. p. byly od 1. 5. 2013 fakturovány České poště, s. p. výrobní náklady za vyměněné roční dálniční kupóny. Tyto příjmy v celkové výši 16 tis. Kč snižovaly celkové náklady na vyrobené dálniční kupóny.

---

<sup>1</sup> V účetnictví SFDI jsou v souvislosti s agendou dálničních kupónů samostatně vykazovány výdaje na výrobu dálničních kupónů (28 504 tis. Kč), ponížené o příjmy od České pošty, s. p. za vyměněné roční dálniční kupóny (-16 tis. Kč), výdaje za informační materiály (724 tis. Kč) a výdaje na provizi za prodej dálničních kupónů (230 187 tis. Kč). Celkem tedy dosahují v účetnictví výdaje související s agendou dálničních kupónů částky 259 399 tis. Kč.

## **2. Provize za prodej a distribuci kupónů**

Distribuci a prodej dálničních kupónů emise 2013 zajišťovali komisionáři Autoklub Bohemia Assistance, a. s. a Česká pošta, s. p. Uvedenou činnost prováděli za úplaty sjednanou v komisionářské smlouvě. Jednotliví komisionáři od 1. 1. 2013 poukazovali na příjmový účet SFDI celkové výnosy z prodeje dálničních kupónů a současně fakturovali SFDI provizi, která pro emisi dálničních kupónů 2013 činila 4,8 % z nominální hodnoty prodaných dálničních kupónů. Distribucí a prodejem dálničních kupónů emise 2014 je na základě výsledků zadávacího řízení na zadání veřejné zakázky „Distribuce a prodej kupónů pro emisi roku 2014 a následující emise“ pověřeno sdružení dodavatelů, které se skládá ze společností Autoklub Bohemia Assistance, a.s., Česká pošta, s.p. a MTX, spol. s r.o. Pro emisi dálničních kupónů 2014 činí provize 4,65 % z nominální hodnoty prodaných dálničních kupónů. K výdajům v roce 2013 v této kategorii je nutné zahrnout i část nákladů za vyplacenou provizi z prodeje dálničních kupónů emise 2012 a 2014, která byla vyfakturována v roce 2013.

Výdaje v této kategorii činily celkem **230 187 tis. Kč.**

## **3. Vracení duplicitně uhrazených časových poplatků nebo uhrazených časových poplatků bez právního důvodu**

V případě, kdy majitel motorového vozidla duplicitně uhradil časový poplatek pro téže motorové vozidlo, pro které byl již v témže roce jeden časový poplatek formou ročního dálničního kupónu uhrazen nebo uhradil časový poplatek bez právních důvodů s ohledem na úpravu obsaženou v zákoně č. 13/1997 Sb., o pozemních komunikacích, v platném znění a s přihlédnutím k úpravě obsažené v § 451 zákona č. 40/1964 Sb., občanského zákoníku, v platném znění, byl duplicitně uhrazený časový poplatek nebo bez právního důvodu uhrazený časový poplatek vrácen za předpokladu, že majitel motorového vozidla doložil požadované podklady, které tuto skutečnost dokazovaly. Za rok 2013 vyhověl SFDI celkem v 17 případech.

Výdaje v této kategorii činily celkem **27 tis. Kč.**

#### 4. Příjemci a určení finančních prostředků poskytnutých z rozpočtu SFDI v roce 2013

V roce 2013 uzavřel SFDI smlouvy s 222 příjemci finančních prostředků z rozpočtu SFDI. Seznam těchto příjemců je uveden v příloze č. 4.

Akce, na které SFDI poskytuje finanční prostředky, se z hlediska zdroje financování dělí na:

- národní akce,
- akce spolufinancované z fondů EU.

Spolufinancování akcí z fondů EU probíhalo v roce 2013, ve dvou formách:

- předfinancování dotací projektů Operačního programu Doprava - příjemci: ŘSD ČR, SŽDC, ŘVC ČR a Moravskoslezský kraj
- předfinancování přípravy projektů OPD v rámci technické pomoci OPD a realizace projektů TEN-T (komunitární programy) - příjemci: ŘSD ČR, SŽDC a ŘVC ČR,

Nejdůležitějším zdrojem prostředků z fondů EU je OPD, jehož alokace pro roky 2007 - 2013 činí 5,822 mld. EUR, tj. zhruba 22 % všech prostředků určených pro ČR z fondů EU. OPD obsahuje sedm prioritních os tvořících logické celky. Tyto jsou dále konkretizovány prostřednictvím tzv. oblastí podpory, které vymezují, jaké typy projektů mohou být v rámci příslušné prioritní osy podpořeny. Projekty financované v rámci OPD mohou mít maximálně 85 % způsobilých výdajů hrazených z prostředků EU a zbývající podíl představuje národní spolufinancování.

**Tabulka č. 19 - Přehled uvolněných finančních prostředků z rozpočtu SFDI v roce 2013 po zdrojích a dle hlavních příjemců**

v tis. Kč

	<b>SFDI (národní)</b>	<b>OPD</b>	<b>EIB</b>	<b>Ostatní fondy EU</b>	<b>Celkem</b>
ŘSD ČR	22 486 995	3 358 433	2 455 090	16 989	<b>28 317 507</b>
SŽDC	14 786 670	3 723 316	0	0	<b>18 509 986</b>
ŘVC ČR	184 854	1 091	193	0	<b>186 138</b>
Kraje a SÚS	1 225 792	14 869	0	0	<b>1 240 661</b>
TSK hl. m. Prahy	208 429	0	0	0	<b>208 429</b>
Ostatní příjemci	407 921	0	0	0	<b>407 921</b>
<b>Celkem</b>	<b>39 300 661</b>	<b>7 097 709</b>	<b>2 455 283</b>	<b>16 989</b>	<b>48 870 642</b>

SFDI disponoval dostatkem finančních prostředků pro pokrytí všech uzavřených smluv s příjemci na základě schváleného rozpočtu, který byl upravován na základě potřeb jednotlivých příjemců.

## 4.1 Ředitelství silnic a dálnic ČR

Ředitelství silnic a dálnic ČR je státní příspěvkovou organizací s celostátní působností, zřízená MD ke dni 1. 1. 1997. Dle její zřizovací listiny je základním předmětem činnosti především výkon vlastnických práv státu k nemovitostem tvořícím dálnice a silnice I. třídy, jejich součástí a dalšího majetku, nutného pro provoz na nich a dále zabezpečení správy, údržby a oprav dálnic a silnic I. třídy a zabezpečení jejich výstavby a modernizace. Důležitou činností ŘSD ČR je také zabezpečení vymezení úkolů, vyplývajících ze zavedení poplatku za užívání dálnic a silnic dálničního typu podle zákona č. 134/1994 Sb., kterým se mění a doplňuje zákon č. 135/1961 Sb., o pozemních komunikacích (silniční zákon), ve znění pozdějších předpisů, a zákon České národní rady č. 200/1990 Sb., o přestupcích, ve znění pozdějších předpisů.

Smlouva o poskytnutí finančních prostředků z rozpočtu Státního fondu dopravní infrastruktury na rok 2013 a o úpravě finančních vztahů pro mýtné byla mezi ŘSD ČR a SFDI uzavřena dne 5. 2. 2013 a v průběhu roku k ní bylo uzavřeno 6 dodatků.

### 4.1.1 Rozpočtové úpravy realizované v roce 2013 - ŘSD ČR

Schválený rozpočet byl v průběhu roku upravován prostřednictvím rozpočtových opatření a změnových řízení. Důvodem pro navyšování rozpočtu byla potřeba finančního a administrativního vypořádání staveb, zejména na základě provedené kategorizace změn během výstavby.

Snížení rozpočtu u některých akcí bylo dáno zpožděním zahájení realizace kvůli průtahům při výběrových řízeních nebo z důvodu nižších vysoutěžených cen (D1 Mirošovice - Kývalka modernizace, D1 0137 Přerov - Lipník, D3 0309/III Borek - Úsilné a D3 0308C Veselí nad Lužnicí - Bošilec). Přes provedené rozpočtové úpravy se ŘSD ČR nepodařilo vyčerpat alokované prostředky a nedočerpání národních zdrojů (prostředky na financování národních akcí a na spolufinancování) na konci roku tak činilo cca 4,89 mld. Kč.

Po vyřazení projektu „Dálnice D8 0805 Lovosice - Řehlovice“ z Operačního programu Doprava byla na dílčích úsecích provedena taková úprava, aby prostředky pokryly jednak finanční potřeby realizace jednotlivých staveb, ale také aby byl zajištěn dostatek prostředků i na provedení náhrady prostředků OPD prostředky SFDI formou ex-post plateb.

Hlavními důvody nedočerpání finančních prostředků byly zejména následující skutečnosti:

- zpoždění výběrových řízení na dílčí úseky akce D1 Mirošovice - Kývalka modernizace a výrazně nižší vysoutěžené ceny než které byly původně předpokládány,
- proudový sesuv půdy a zavalení rozestavěného úseku v km 56,300 - 56,500 u Dobkoviček (na rozestavěné akci D8 - Lovosice - Řehlovice) v červnu 2013,
- posuzování výběrových řízení na ÚOHS pro napadení soutěže neúspěšnými uchazeči pro nepřiměřeně nízkou cenu, např. u akcí D3 0308C Veselí nad Lužnicí - Bošilec, D3 0309/III Borek - Úsilné.

Přehled rozpočtových úprav národních prostředků realizovaných u akcí ŘSD ČR v roce 2013 uvádí následující tabulka.

**Tabulka č. 20 - Přehled rozpočtových úprav národních prostředků v roce 2013 - ŘSD ČR**

v tis. Kč

	Schválený rozpočet	RO únor	RO duben	RO srpen
Neinvestice	11 406 878	630 465	1 002 003	-72 592
Investice	13 229 257	500 118	960 140	72 592
<b>Celkem</b>	<b>24 636 135</b>	<b>1 130 583</b>	<b>1 962 143</b>	<b>0</b>
	RO září	RO říjen	ZŘ listopad	Příspěvky
Neinvestice	200 000	97 410	0	26 484
Investice	0	-1 568 756	1 100	35 201
<b>Celkem</b>	<b>200 000</b>	<b>-1 471 346</b>	<b>1 100</b>	<b>61 685</b>
	Úpravy celkem	Upravený rozpočet		
Neinvestice	1 883 770	13 290 648		
Investice	395	13 229 652		
<b>Celkem</b>	<b>1 884 165</b>	<b>26 520 300</b>		

#### 4.1.2 Akce spolufinancované z OPD - ŘSD ČR

Spolufinancování projektů z Operačního programu Doprava je u ŘSD ČR poskytováno v rámci Prioritní osy 2 - Výstavba a modernizace dálniční a silniční sítě TEN-T a Prioritní osy 4 - Modernizace silnic I. třídy mimo TEN-T.

Během roku 2013 bylo celkem financováno 36 akcí v rámci OPD. Pro 1 projekt byl vydán schvalovací protokol OPD a byla zahájena realizace pěti projektů.

V průběhu roku ŘSD ČR výrazně snížilo předpokládané čerpání OPD dané schváleným rozpočtem, a to o cca 4,8 mld. Kč. Primárním důvodem snižování rozpočtů jmenovitých akcí bylo nezahájení realizace akcí z důvodu průtahů při výběrových řízeních, daných zejména vysokým počtem návrhů na přezkum úkonů zadavatele. U zdroje EIB byl rozpočet za účelem dočerpání úvěru v roce 2013 navýšen o cca 1,7 mld. Kč.

**Tabulka č. 21 - Přehled projektů schválených k financování z OPD v roce 2013**

v tis. Kč

Název projektu	Schválený příspěvek OPD
Rychlostní silnice R4 křižovatka I/20 - Nová Hospoda	560 188

**Tabulka č. 22 - Přehled akcí spolufinancovaných z OPD u kterých byla zahájena realizace v roce 2013 - ŘSD ČR**

v tis. Kč

ISPROFIN / ISPROFOND	Název akce	Uvolněno
3271117005	I/11 Mokré Lazce - hranice okresů Opava, Ostrava	1 138 617
5211550014	D1 modernizace - úsek 05, EXIT 41 Šternov - EXIT 49 Psáře	92 838
5211550015	D1 modernizace - úsek 09, EXIT 66 Locket - EXIT 75 Hořice	150 185
5611550001	D1 modernizace - úsek 14, EXIT 104 Větrný Jeníkov - EXIT 112 Jihlava	155 693
5611550002	D1 modernizace - úsek 21, EXIT 153 Lhotka - EXIT 162 Velká Bíteš	53 877

**Tabulka č. 23 - Přehled změnových řízení dle zdrojů v roce 2013 - ŘSD ČR**

v tis. Kč

Zdroj	Schválený rozpočet	ZŘ březen	ZŘ srpen	ZŘ listopad
<b>OPD</b>	8 489 004	-2 685 923	54 971	-2 361 149
<b>EIB</b>	815 939	1 763 712	0	0
<b>Dotace MD<sup>1)</sup></b>	2 611 232	-1 328 624	0	-423 497
Zdroj	ZŘ prosinec	Úpravy celkem	Upravený rozpočet	
<b>OPD</b>	130 187	-4 861 914	3 627 090	
<b>EIB</b>	0	1 763 712	2 579 651	
<b>Dotace MD<sup>1)</sup></b>	1 233	-1 750 888	860 344	

<sup>1)</sup> Dotace ze státního rozpočtu na financování národních podílů u projektů spolufinancovaných z OPD v roce 2013

#### 4.1.3 Akce spolufinancované z komunitárních programů EU - ŘSD ČR

V rámci spolufinancování z komunitárních programů EU byly financovány akce „D47 47092 Bohumín - státní hranice ČR/PR“ a „Komunitární programy - Easy Way“.

S ohledem na ukončení termínu způsobilosti výdajů u výše uvedených akcí podalo ŘSD ČR žádosti o provedení změnového řízení za účelem maximalizace čerpání finančních prostředků určených na jejich spolufinancování.

**Tabulka č. 24 - Přehled změnových řízení podílu EU u akcí spolufinancovaných z KP  
v roce 2013 - ŘSD ČR**

v tis. Kč

Akce	Schválený rozpočet	ZŘ červenec	ZŘ srpen	Upravený rozpočet
D47 47092 Bohumín - státní hranice ČR/PR	0	0	19 674	19 674
Komunitární programy - Easy Way	10 000	1 853	0	11 853
<b>Celkem</b>	<b>10 000</b>	<b>1 853</b>	<b>19 674</b>	<b>31 527</b>

## 4.2 Správa železniční dopravní cesty, s. o.

Úlohou SŽDC je zejména výstavba a modernizace železniční sítě (modernizace koridorů, rekonstrukce ostatních tratí, elektrizace tratí, výstavba nových zastávek, nástupišť, rekonstrukce železničních přejezdů, protihluková opatření atd.), ale rovněž zajištění správy, údržby a oprav železničních tratí a dále tvorba a vydávání jízdních řádů.

Smlouva o poskytnutí finančních prostředků z rozpočtu SFDI na rok 2013 byla se SŽDC uzavřena 3. 1. 2013 a v průběhu roku bylo k této smlouvě uzavřeno 7 dodatků.

### 4.2.1 Rozpočtové úpravy realizované v roce 2013 - SŽDC

Schválený rozpočet byl v průběhu roku upraven prostřednictvím převodů, schválením příspěvků na projekty, schválením dotace na povodňové škody a vlivem 4 rozpočtových opatření. K výraznému posílení o cca 1,73 mld. Kč došlo u položky určené na opravy a údržbu, která je však i nadále dlouhodobě podfinancována a dochází tak k další degradaci železniční sítě. Ke snížení rozpočtu docházelo zejména u jmenovitých akcí z důvodu zpoždění realizace kvůli průtahům při územních, stavebních a výběrových řízeních nebo z důvodu nižších vysoutěžených cen. Nedočerpání národních prostředků (bez prostředků z účelové dotace na financování národních podílů u projektů spolufinancovaných z OPD) na konci roku činilo cca 0,418 mld. Kč oproti upravenému rozpočtu.

Důvody, které ovlivnily nedočerpání finančních prostředků, jsou téměř stejné jako v předchozím roce. Problematický byl zejména vliv časových zpoždění vyplývajících z odvolávání v rámci výběrových řízení, složitá projednávání stavebních povolení a územních rozhodnutí s velkým počtem účastníků s mnohdy protichůdnými požadavky.

Přehled rozpočtových úprav národních prostředků realizovaných u akcí SŽDC v roce 2013 uvádí následující tabulka.



**Tabulka č. 25 - Přehled rozpočtových úprav národních prostředků v roce 2013 - SŽDC**

v tis. Kč

	Schválený rozpočet	RO únor	RO červen	ZŘ červenec (povodně)
Neinvestice	7 850 542	0	0	689 679
Investice	3 603 626	1 114 980	-640 643	0
<b>Celkem</b>	<b>11 454 168</b>	<b>1 114 980</b>	<b>-640 643</b>	<b>689 679</b>
	RO červenec	ZŘ září (povodně)	RO říjen	ZŘ listopad (povodně)
Neinvestice	631 940	-19 280	1 150 977	-438 603
Investice	-37 362	0	-406 768	0
<b>Celkem</b>	<b>594 578</b>	<b>-19 280</b>	<b>744 209</b>	<b>-438 603</b>
	Příspěvky	Úpravy celkem	Upravený rozpočet	
Neinvestice	21 841	2 036 554	9 887 096	
Investice	9 803	40 010	3 643 636	
<b>Celkem</b>	<b>31 644</b>	<b>2 076 564</b>	<b>13 530 732</b>	

V roce 2013 nebyla zahájena u příjemce SŽDC realizace žádné akce financované pouze z národních zdrojů.

#### **4.2.2 Akce spolufinancované z OPD - SŽDC**

Spolufinancování projektů z Operačního programu Doprava je u SŽDC poskytováno v rámci Prioritní osy 1 - Modernizace a rozvoj železničních tratí sítě TEN-T, včetně železničních uzlů a Prioritní osy 3 - Modernizace a rozvoj železničních sítí mimo TEN-T.

Během roku 2013 bylo financováno celkem 71 projektů OPD a 2 globální položky s projekty OPD. V průběhu roku SŽDC výrazně ponížila předpokládané čerpání OPD, EIB a účelové dotace na národní podíl dané schváleným rozpočtem. V případě OPD byl rozpočet ponížen o cca 6,7 mld. Kč, u EIB o cca 0,3 mld. Kč a u účelové dotace na národní podíl o cca 1,5 mld. Kč. Primárním důvodem snižování rozpočtů bylo nezahájení realizace akcí kvůli průtahům při stavebních, územních a výběrových řízeních.

**Tabulka č. 26 - Přehled projektů schválených k financování z OPD v roce 2013**

v tis. Kč

Název projektu	Schválený příspěvek OPD
Modernizace tratě Tábor - Sudoměřice u Tábora	1 882 034
Modernizace trati Ševětín - Veselí nad Lužnicí - II. část, úsek Veselí n. L. - Doubí u Tábora 1. etapa: Veselí n. L. - Soběslav	773 785
Plzeň průjezd uzlem ve směru III. TŽK	668 246
Přejezdy v úseku Rumburk - Dolní Poustevna, pilotní projekt	59 848
Průjezd železničním uzlem Ústí nad Orlicí	662 010
Rekonstrukce výhybek v žst. Křižanov - brodské zhlaví	100 558
Rekonstrukce železničního uzlu Břeclav, 2. stavba	676 902
Rekonstrukce žst. Olomouc	2 188 953
Rekonstrukce R 110 kV TNS Nedakonice - 2. etapa	52 982
Rekonstrukce žst. Frýdlant nad Ostravicí	344 913
Optimalizace trati Zbiroh – Rokycany*)	2 919 117
Optimalizace trati Bystřice n. O. - Č. Těšín*)	2 003 923
Optimalizace trati Bystřice n. olší - Český Těšín, 2. část - žst. Český Těšín	943 134
Rekonstrukce a zkapacitnění tratě Studénka - Mošnov	225 373

\*) Velké projekty ex-post schválené Evropskou komisí

**Tabulka č. 27 - Přehled akcí spolufinancovaných z OPD, u kterých byla zahájena realizace v roce 2013 - SŽDC**

v tis. Kč

ISPROFIN / ISPROFOND	Název akce	Uvolněno
5313710001	Modernizace tratě Tábor - Sudoměřice	215 719
3273215210	Optimalizace tratě Praha Bubeneč – Praha Holešovice	306 513
5313710002	Modernizace trati Ševětín - Veselí nad Lužnicí - II. část úsek Horusice - Veselí n.L.	240 848
5323710001	Modernizace trati Rokycany - Plzeň	139 254
5423740001	Přejezdy v úseku Rumburk - Dolní Poustevna, pilotní projekt	62 766
5723520018	Rekonstrukce R 110 kV TNS Nedakonice - 2. etapa	33 796
5613520006	Rekonstrukce výhybek v žst. Křižanov - brodské zhlaví	58 229
5533720001	Průjezd železničním uzlem Ústí nad Orlicí	236 822
5723520019	Rekonstrukce koleje č. 1 v km 34,120-35,300 trati Vsetín - Horní Lideč	23 752
5713710002	Rekonstrukce žst. Olomouc	47 551

**Tabulka č. 28 - Přehled změnových řízení dle zdrojů v roce 2013 - SŽDC**

v tis. Kč

Zdroj	Schválený rozpočet	ZŘ únor	ZŘ červen	ZŘ červenec	ZŘ září
<b>OPD</b>	10 937 895	-4 225 257	-1 140 710	-508 645	-681 092
<b>EIB</b>	335 866	-335 866	0	0	0
<b>Dotace MD<sup>1)</sup></b>	3 388 768	-900 290	-78 441	-148 170	-316 764
Zdroj	ZŘ listopad	Úpravy celkem	Upravený rozpočet		
<b>OPD</b>	-108 414	-6 664 118	<b>4 273 777</b>		
<b>EIB</b>	0	-335 866	<b>0</b>		
<b>Dotace MD</b>	-64 421	-1 508 086	<b>1 880 682</b>		

<sup>1)</sup> Dotace ze státního rozpočtu na financování národních podílů u projektů spolufinancovaných z OPD v roce 2013

#### 4.2.3 Akce spolufinancované z fondů EU (mimo OPD) - SŽDC

Na předfinancování akcí, které jsou spolufinancované z fondů EU mimo akce financované z Operačního programu Doprava, byly příjemci SŽDC, cestou změnových řízení v průběhu roku 2013, zesmluvněny finanční prostředky u 4 akcí v celkové částce 30 165 tis. Kč. Z této částky byly uvolněny finanční prostředky v celkové výši 20 264 tis. Kč na dvě akce: Sanace skal a svahů v km 415,700-415,970 tratě Všetaty - Děčín - Prostřední Žleb; Lubahn: Liberec 5. nástupišť a Varnsdorf staré nádraží.

**Tabulka č. 29 - Přehled změnových řízení upravujících výši předfinancování v roce 2013 - SŽDC**

v tis. Kč

	Schválený rozpočet	ZŘ únor	ZŘ červen	ZŘ červenec	ZŘ září
<b>Předfinancování</b>	0	111 540	-65 840	-13 000	-2 200
<b>Celkem</b>	<b>0</b>	<b>111 540</b>	<b>-65 840</b>	<b>-13 000</b>	<b>-2 200</b>
ZŘ listopad	Úpravy celkem	Upravený rozpočet			
-335	30 165	<b>30 165</b>			
-335	<b>30 165</b>	<b>30 165</b>			

### 4.3 Ředitelství vodních cest ČR

ŘVC ČR bylo zřízeno MD ČR v roce 1998 a je organizační složkou státu řízenou Ministerstvem dopravy. Organizace zabezpečuje přípravu a realizaci výstavby a modernizace součástí dopravně významných vodních cest a dalších staveb nutných pro provoz na vodních cestách, zabezpečuje jejich správu, údržbu a opravy, koordinuje velké opravy s rekonstrukcemi a modernizacemi a zabezpečuje podklady pro stanovení koncepcí v oblasti vodních cest a jejich součástí.

Smlouva o poskytnutí finančních prostředků z rozpočtu SFDI na rok 2013 byla s ŘVC ČR uzavřena 25. 1. 2013 a v průběhu roku bylo k této smlouvě uzavřeno 5 dodatků.

#### 4.3.1 Rozpočtové úpravy realizované v roce 2013 - ŘVC ČR

Přehled rozpočtových úprav národních prostředků realizovaných u akcí ŘVC ČR v roce 2013 uvádí následující tabulka.

**Tabulka č. 30 - Přehled rozpočtových úprav národních prostředků v roce 2013 - ŘVC ČR**

v tis. Kč

	Schválený rozpočet	RO únor	RO červenec	ZŘ listopad
Neinvestice	0	0	0	0
Investice	274 303	78 917	50 000	-7 104
<b>Celkem</b>	<b>274 303</b>	<b>78 917</b>	<b>50 000</b>	<b>-7 104</b>
	Příspěvky	Úpravy celkem	Upravený rozpočet	
Neinvestice	5 324	5 324	5 324	
Investice	2 520	124 333	398 636	
<b>Celkem</b>	<b>7 844</b>	<b>129 657</b>	<b>403 960</b>	

K rozpočtovým úpravám u ŘVC ČR v roce 2013 došlo zejména kvůli náhradě převodů nedočerpaných prostředků z roku 2012, z důvodu navýšení finančních prostředků rozpočtu o prostředky odňaté rozpočtovým opatřením schváleným usnesením Výboru SFDI č. 908 z 8. 11. 2012 z rozpočtu 2012, neboť nedošlo k jejich vyčerpání v roce 2012 a z důvodu řešení realizace drobných investičních akcí pro rozvoj rekreační plavby.

Na základě snížení dotace na krytí deficitu rozpočtu SFDI a dotace SFDI na společné programy (projekty) EU a ČR ze dne 29. 10. 2013 došlo změnovým řízením ke snížení finančních prostředků u akce "Rozšíření systému RIS v rámci projektu IRIS Europe III" u národního podílu o 7 104 tis. Kč.

**Tabulka č. 31 - Přehled akcí nově zařazených k financování z rozpočtu SFDI v roce 2013  
- ŘVC ČR**

v tis. Kč

ISPROFOND	Název akce	Uvolněno
5006210098	Využití metody laserového skenování v pasportizaci vodní cesty	0
5005510007	Rozšíření systému RIS v rámci projektu IRIS Europe III	530
<b>Celkem</b>		<b>530</b>

#### **4.3.2 Akce spolufinancované z OPD - ŘVC ČR**

Spolufinancování projektů z Operačního programu Doprava je příjemci ŘVC ČR poskytováno v rámci Prioritní osy 6 - Rozvoj a modernizace vnitrozemských vodních cest sítě TEN-T a mimo TEN-T. Během roku 2013 byl financován pouze jeden projekt OPD, a to Vodní cesta Hněvkovice - Týn nad Vltavou. V průběhu roku 2013 nedošlo u tohoto projektu k žádné rozpočtové úpravě.

#### **4.3.3 Akce spolufinancované z komunitárních programů EU - ŘVC ČR**

V roce 2013 byly zařazeny k financování z komunitárních programů EU dva projekty:

- Rozšíření systému RIS v rámci projektu IRIS Europe III
- Projekt INWAPO

Na základě snížení dotace na krytí deficitu rozpočtu SFDI a dotace SFDI na společné programy (projekty) EU a ČR ze dne 29. 10. 2013 došlo změnovým řízením ke snížení finančních prostředků u akce "Rozšíření systému RIS v rámci projektu IRIS Europe III" u podílu EU o 7 679 tis. Kč. Prostředky na projekt INWAPO nebyly v roce 2013 čerpány.

#### **4.4 Technická správa komunikací hlavního města Prahy**

Technická správa komunikací hlavního města Prahy byla zřízena k 1. 7. 1967 a jako příspěvková organizace začala fungovat od roku 1996. V hlavním městě Praze SFDI financoval akce, které se týkají seznamu silnic a místních komunikací dočasně plnících funkci nevybudovaných částí silničního okruhu kolem hlavního města Prahy, škody po povodni v červnu 2013, opravy silnic II. a III. třídy a tři akce realizované v rámci příspěvkových programů. Celkem se tedy jednalo o čtyři neinvestiční akce a čtyři investiční jmenovité akce.

**Tabulka č. 32 - Přehled rozpočtových úprav v roce 2013 - TSK hl. m. Prahy**

v tis. Kč

	Schválený rozpočet	Převody	Příspěvky (vč. převodů)	Povodně	Opravy	Úpravy celkem	Upravený rozpočet
Neinvestice	100 000	0	4 083	17 738	4 980	26 801	126 801
Investice	0	89 000	23 880	0	0	112 880	112 880
<b>Celkem</b>	<b>100 000</b>	<b>89 000</b>	<b>27 963</b>	<b>17 738</b>	<b>4 980</b>	<b>139 681</b>	<b>239 681</b>

#### 4.5 Hlavní město Praha - odbor městského investora (OMI)

V hlavním městě Praze - odbor městského investora SFDI financoval pouze jednu investiční akci realizovanou v rámci příspěvkového programu.

**Tabulka č. 33 - Přehled rozpočtových úprav v roce 2013 - OMI**

v tis. Kč

	Schválený rozpočet	Převod příspěvku	Úpravy celkem	Upravený rozpočet
Investice	0	26 152	26 152	26 152
<b>Celkem</b>	<b>0</b>	<b>26 152</b>	<b>26 152</b>	<b>26 152</b>

#### 4.6 Provozovatelé regionálních tratí

Ve schváleném rozpočtu SFDI na rok 2013 byly zapracovány finanční prostředky v souladu se zákonem č. 104/2000 Sb., § 2 s určením pro právnické subjekty zajišťující provozuschopnost železniční dopravní cesty. S příjemci byla prostřednictvím šesti smluv a jejich dodatků zesmluvněna částka 116 019 tis. Kč. K 31. 12. 2013 byly čerpány finanční prostředky z rozpočtu SFDI v celkové výši 94 541 tis. Kč, tj. 81,49 % zesmluvněných prostředků.

**Tabulka č. 34 - Uvolněné prostředky z rozpočtu SFDI v roce 2013 - regionální dráhy**

v tis. Kč

Příjemce	Uvolněno		Uvolněno celkem
	investice	neinvestice	
Advanced World Transport, a. s.	0	7 281	7 281
Jindřichohradecké místní dráhy, a. s.	9 436	32 451	41 887
PDV Railway, a. s.	0	19 500	19 500
SART – stavby a rekonstrukce, a. s.	0	20 000	20 000
Svazek obcí údolí Desné	5 873	0	5 873
<b>Celkem</b>	<b>15 309</b>	<b>79 232</b>	<b>94 541</b>

## 4.7 Kraje, krajské příspěvkové organizace a města

Krajské příjemce finančních prostředků pro výstavbu, modernizaci, rekonstrukci a opravu silnic I., II. a III. tříd můžeme rozdělit do následujících skupin:

- kraje, reprezentované krajskými úřady, které si ponechaly úlohu investora a finanční prostředky pro výstavbu, modernizaci, rekonstrukci a opravu silnic II. a III. tříd čerpaly přímo na základě smluvního vztahu se SFDI,
- krajské příspěvkové organizace správy a údržby silnic (SÚS),
- Hlavní město Praha - OMI a TSK hl. m. Prahy,
- město Mikulov.

Mimo výše uvedené, byly Moravskoslezskému kraji v roce 2013 poskytnuty finanční prostředky za účelem financování výstavby, modernizace, oprav a údržby celostátních a regionálních drah.

### Povodně

V reakci na ničivé následky červnových povodní vyčlenil SFDI ze své rezervy finanční prostředky, které představovaly okamžitou pomoc na obnovu zasažené dopravní infrastruktury. Spolu se speciální dotací ve výši 2 mld. Kč, o které následně rozhodla vláda ČR, byl SFDI schopen pokrýt veškeré náklady na odstranění povodňových škod, které vznikly na silniční a železniční infrastruktuře v majetku státu a rovněž na silnicích II. a III. tříd.

Vzhledem k tomu, že celkový rozsah povodňových škod byl nakonec menší než vyčleněné finanční prostředky, bylo Výborem SFDI rozhodnuto, že částka ve výši 600 mil. Kč bude rozdělena mezi jednotlivé kraje na opravy silnic II. a III. tříd, které jsou dlouhodobě ve velmi špatném stavu a jejich degradace se každým rokem zhoršuje.

### 4.7.1 Kraje a krajské příspěvkové organizace

#### Středočeský kraj

Středočeský kraj v roce 2013 pokračoval ve financování investiční akce Severovýchodní tangenta v Mladé Boleslavi.

**Tabulka č. 35 - Přehled rozpočtových úprav v roce 2013 - Středočeský kraj**

v tis. Kč

	Schválený rozpočet	Převody	RO	Úpravy celkem	Upravený rozpočet
Investice	150 000	0	0	0	150 000
<b>Celkem</b>	<b>150 000</b>	<b>0</b>	<b>0</b>	<b>0</b>	<b>150 000</b>

#### KSÚS Středočeského kraje

V průběhu roku 2013 byly zařazeny do rozpočtu investiční a neinvestiční akce na opravy škod vzniklých po povodni v červnu 2013 a neinvestiční akce na opravy silnic II. a III. třídy. Dále

probíhalo financování pěti investičních akcí, jejichž realizace proběhla v rámci příspěvkového programu.

**Tabulka č. 36 - Přehled nově zahájených akcí v roce 2013 - KSÚS Středočeského kraje**

v tis. Kč

ISPROFOND	Název akce	Uvolněno
5211420018	Škody po povodni v červnu 2013 - KSÚS Středočeského kraje - investice	0
5211420018	Škody po povodni v červnu 2013 - KSÚS Středočeského kraje - neinvestice	350 000
5211120013	Opravy silnic II. a III. třídy - KSÚS Středočeského kraje	67 660
5216510003	Projekt ověřování vlastností "tichých krytů vozovek na silnici II/125 Podousy, průtah	2 359
5216510004	Projekt ověřování vlastností "tichých krytů vozovek na silnici II/331 Nymburk, ul. Tyršova	1 455
5216510005	Projekt ověřování vlastností "tichých krytů vozovek na silnici II/324 Městec Králové, ul. Prezidenta Beneše	2 545
5216510006	Projekt ověřování vlastností "tichých krytů vozovek na silnici III/1189 Příbram, ul. Ke Stadionu	2 590
5216510007	Projekt ověřování vlastností "tichých krytů vozovek, Rekonstrukce silnice II/101 a III/00315 - 2. etapa	2 627
<b>Celkem</b>		<b>429 236</b>

**Tabulka č. 37 - Přehled rozpočtových úprav v roce 2013 - KSÚS Středočeského kraje**

v tis. Kč

	Schválený rozpočet	ZŘ červen	ZŘ červenec	ZŘ listopad	ZŘ prosinec	Příspěvky
Neinvestice	0	350 000	265 584	67 660	97 745	0
Investice	0	0	323 000	0	0	11 576
<b>Celkem</b>	<b>0</b>	<b>350 000</b>	<b>588 584</b>	<b>67 660</b>	<b>97 745</b>	<b>11 576</b>
	Úpravy celkem	Upravený rozpočet				
Neinvestice	780 989	780 989				
Investice	334 576	334 576				
<b>Celkem</b>	<b>1 115 565</b>	<b>1 115 565</b>				

## **Jihočeský kraj**

V průběhu roku 2013 byla zařazena do rozpočtu jedna neinvestiční akce na opravy silnic II. a III. třídy.



**Tabulka č. 38 - Přehled nově zahájených akcí v roce 2013 - Jihočeský kraj**

v tis. Kč

ISPROFOND	Název akce	Uvolněno
5311120010	Opravy silnic II. a III. třídy - Jihočeský kraj	40 689
<b>Celkem</b>		<b>40 689</b>

**Tabulka č. 39 - Přehled rozpočtových změn v roce 2013 - Jihočeský kraj**

v tis. Kč

	Schválený rozpočet	ZŘ listopad	Úpravy celkem	Upravený rozpočet
Neinvestice	0	41 543	41 543	41 543
<b>Celkem</b>	<b>0</b>	<b>41 543</b>	<b>41 543</b>	<b>41 543</b>

### **SÚS Jihočeského kraje**

V průběhu roku 2013 byly zařazeny do rozpočtu investiční a neinvestiční akce na opravy škod vzniklých po povodni v červnu 2013 a neinvestiční akce na opravy silnic II. a III. třídy.

**Tabulka č. 40 - Přehled nově zahájených akcí v roce 2013 - SÚS Jihočeského kraje**

v tis. Kč

ISPROFOND	Název akce	Uvolněno
5311420022	Škody po povodni v červnu 2013 – SÚS Jihočeského kraje - neinvestice	23 061
5311420022	Škody po povodni v červnu 2013 – SÚS Jihočeského kraje - investice	587
5311120009	Opravy silnic II. a III. třídy - SÚS Jihočeského kraje	17 729
<b>Celkem</b>		<b>41 377</b>

**Tabulka č. 41 - Přehled rozpočtových změn v roce 2013 - SÚS Jihočeského kraje**

v tis. Kč

	Schválený rozpočet	ZŘ červen	ZŘ srpen	ZŘ září	ZŘ říjen	ZŘ listopad
Neinvestice	0	84 939	-27 835	0	-9 842	20 112
Investice	0	0	27 835	67 350	14 605	0
<b>Celkem</b>	<b>0</b>	<b>84 939</b>	<b>0</b>	<b>67 350</b>	<b>4 763</b>	<b>20 112</b>
	Úpravy celkem	Upravený rozpočet				
Neinvestice	67 374	67 374				
Investice	109 790	109 790				
<b>Celkem</b>	<b>177 164</b>	<b>177 164</b>				

## Plzeňský kraj

Plzeňský kraj v roce 2013 pokračoval ve financování neinvestiční akce Pořízení a integrace dat pro management regionální silniční sítě Plzeňského kraje, která byla převedena z roku 2012.

## SÚS Plzeňského kraje

V průběhu roku 2013 byly zařazeny do rozpočtu dvě neinvestiční akce na opravy škod vzniklých po povodni v červnu 2013 a na opravy silnic II. a III. třídy a jedna investiční akce v rámci příspěvkového programu. Dále SÚS Plzeňského kraje pokračovala ve financování dvou investičních akcí realizovaných v rámci příspěvkového programu, které byly převedeny do roku 2013.

**Tabulka č. 42 - Přehled nově zahájených akcí v roce 2013 - SÚS Plzeňského kraje**

v tis. Kč

ISPROFOND	Název akce	Uvolněno
5321420028	Škody po povodni v červnu 2013 - SÚS Plzeňského kraje	27 872
5321120007	Opravy silnic II. a III. třídy - SÚS Plzeňského kraje	53 312
5326510004	Výstavba dvou zkušebních úseků s uplatněním variant pěnoasfaltové a nízkoteplotní směsi typu asfaltového betonu s vyšším podílem R-materiálu (20-75%)	5 152
<b>Celkem</b>		<b>86 336</b>

**Tabulka č. 43 - Přehled rozpočtových úprav v roce 2013 - SÚS Plzeňského kraje**

v tis. Kč

	Schválený rozpočet	ZŘ červen	ZŘ září	ZŘ listopad	Příspěvky	Úpravy celkem
Neinvestice	0	41 410	1 834	53 346	0	96 590
Investice	0	0	0	0	10 496	10 496
<b>Celkem</b>	<b>0</b>	<b>41 410</b>	<b>1 834</b>	<b>53 346</b>	<b>10 496</b>	<b>107 086</b>
	Upravený rozpočet					
Neinvestice	96 590					
Investice	10 496					
<b>Celkem</b>	<b>107 086</b>					

## Královéhradecký kraj

V průběhu roku 2013 byly zařazeny do rozpočtu dvě neinvestiční akce na opravy škod vzniklých po povodni v červnu 2013 a na opravy silnic II. a III. třídy.

**Tabulka č. 44 - Přehled nově zahájených akcí v roce 2013 - Královéhradecký kraj**

v tis. Kč

ISPROFOND	Název akce	Uvolněno
5521420003	Škody po povodni v červnu 2013 – Královéhradecký kraj	23 527
5521120002	Opravy silnic II. a III. třídy – Královéhradecký kraj	33 396
<b>Celkem</b>		<b>56 923</b>

**Tabulka č. 45 - Přehled rozpočtových změn v roce 2013 - Královéhradecký kraj**

v tis. Kč

	Schválený rozpočet	ZŘ červen	ZŘ listopad	Úpravy celkem	Upravený rozpočet
Neinvestice	0	65 793	40 812	106 605	106 605
<b>Celkem</b>	<b>0</b>	<b>65 793</b>	<b>40 812</b>	<b>106 605</b>	<b>106 605</b>

**Liberecký kraj**

V průběhu roku 2013 byly zařazeny do rozpočtu dvě neinvestiční akce na opravy škod vzniklých po povodni v červnu 2013 a na opravy silnic II. a III. třídy.

**Tabulka č. 46 - Přehled nově zahájených akcí v roce 2013 - Liberecký kraj**

v tis. Kč

ISPROFOND	Název akce	Uvolněno
5511420004	Škody po povodni v červnu 2013 – Liberecký kraj	7 688
5511120002	Opravy silnic II. a III. třídy – Liberecký kraj	28 682
<b>Celkem</b>		<b>36 370</b>

**Tabulka č. 47 - Přehled rozpočtových změn v roce 2013 - Liberecký kraj**

v tis. Kč

	Schválený rozpočet	ZŘ červen	ZŘ listopad	Úpravy celkem	Upravený rozpočet
Neinvestice	0	154 540	29 283	183 823	183 823
<b>Celkem</b>	<b>0</b>	<b>154 540</b>	<b>29 283</b>	<b>183 823</b>	<b>183 823</b>

**SÚS Ústeckého kraje**

V průběhu roku 2013 byly zařazeny do rozpočtu investiční a neinvestiční akce na opravy škod vzniklých po povodni v červnu 2013 a neinvestiční akce na opravy silnic II. a III. třídy.

**Tabulka č. 48 - Přehled nově zahájených akcí v roce 2013 - SÚS Ústeckého kraje**

v tis. Kč

ISPROFOND	Název akce	Uvolněno
5421420008	Škody po povodni v červnu 2013 – SÚS Ústeckého kraje	100 862
5421120002	Opravy silnic II. a III. třídy - SÚS Ústeckého kraje	45 028
<b>Celkem</b>		<b>145 890</b>

**Tabulka č. 49 - Přehled rozpočtových změn v roce 2013 - SÚS Ústeckého kraje**

v tis. Kč

	Schválený rozpočet	ZŘ červen	ZŘ srpen	ZŘ září	ZŘ říjen	ZŘ listopad
Neinvestice	0	80 851	3 885	7 225	3 401	45 028
Investice	0	0	5 500	0	0	0
<b>Celkem</b>	<b>0</b>	<b>80 851</b>	<b>9 385</b>	<b>7 225</b>	<b>3 401</b>	<b>45 028</b>
	Úpravy celkem	Upravený rozpočet				
Neinvestice	140 390	140 390				
Investice	5 500	5 500				
<b>Celkem</b>	<b>145 890</b>	<b>145 890</b>				

**KSÚS Karlovarského kraje**

V průběhu roku 2013 byly zařazeny do rozpočtu dvě neinvestiční akce na opravy škod vzniklých po povodni v červnu 2013 a na opravy silnic II. a III. třídy.

**Tabulka č. 50 - Přehled nově zahájených akcí v roce 2013 - KSÚS Karlovarského kraje**

v tis. Kč

ISPROFOND	Název akce	Uvolněno
5411420003	Škody po povodni v červnu 2013 – KSÚS Karlovarského kraje	7 062
5411120002	Opravy silnic II. a III. třídy - KSÚS Karlovarského kraje	26 998
<b>Celkem</b>		<b>34 060</b>

**Tabulka č. 51 - Přehled rozpočtových změn v roce 2013 - KSÚS Karlovarského kraje**

v tis. Kč

	Schválený rozpočet	ZŘ červen	ZŘ listopad	Úpravy celkem	Upravený rozpočet
Neinvestice	0	8 100	27 164	35 264	35 264
<b>Celkem</b>	<b>0</b>	<b>8 100</b>	<b>27 164</b>	<b>35 264</b>	<b>35 264</b>

## **SÚS Pardubického kraje**

V průběhu roku 2013 byly zařazeny do rozpočtu dvě neinvestiční akce na opravy škod vzniklých po povodni v červnu 2013 a akce na opravy silnic II. a III. třídy a jedna investiční akce. V rámci příspěvkových programů se uskutečnil převod jedné investiční akce a nově byla zařazena do rozpočtu jedna investiční akce.

**Tabulka č. 52 - Přehled nově zahájených akcí v roce 2013 - SÚS Pardubického kraje**

v tis. Kč

ISPROFOND	Název akce	Uvolněno
5531420004	Škody po povodni v červnu 2013 – SÚS Pardubického kraje	31 688
5531120002	Opravy silnic II. a III. třídy - SÚS Pardubického kraje	61 656
5531521001	Přípravná dokumentace stavby přivaděče R35 v úsek MÚK Zámorsk II/315 - Choceň II/317, II/312 - České Libchavy - Žamberk	0
5536510002	Nová technologie reprofilace neúnosných krajnic silnic III. třídy v Pardubickém kraji	0
<b>Celkem</b>		<b>93 344</b>

**Tabulka č. 53 - Přehled rozpočtových změn v roce 2013 - SÚS Pardubického kraje**

v tis. Kč

	Schválený rozpočet	ZŘ červenec	RO září	ZŘ listopad	Příspěvky	Úpravy celkem
Neinvestice	0	122 120	0	61 656	0	183 776
Investice	0	0	12 170	0	23 034	35 204
<b>Celkem</b>	<b>0</b>	<b>122 120</b>	<b>12 170</b>	<b>61 656</b>	<b>23 034</b>	<b>218 980</b>
	<b>Upravený rozpočet</b>					
Neinvestice	183 776					
Investice	35 204					
<b>Celkem</b>	<b>218 980</b>					

## **SÚS Jihomoravského kraje**

V průběhu roku 2013 byly zařazeny do rozpočtu dvě neinvestiční akce na opravy škod vzniklých po povodni v červnu 2013 a na opravy silnic II. a III. třídy.

**Tabulka č. 54 - Přehled nově zahájených akcí v roce 2013 - SÚS Jihomoravského kraje**

v tis. Kč

ISPROFOND	Název akce	Uvolněno
5621430006	Škody po povodni v červnu 2013 – SÚS Jihomoravského kraje	483
5621120002	Opravy silnic II. a III. třídy - SÚS Jihomoravského kraje	51 177
<b>Celkem</b>		<b>51 660</b>

**Tabulka č. 55 - Přehled rozpočtových změn v roce 2013 - SÚS Jihomoravského kraje**

v tis. Kč

	Schválený rozpočet	ZŘ září	ZŘ listopad	Úpravy celkem	Upravený rozpočet
Neinvestice	0	483	51 177	51 660	51 660
<b>Celkem</b>	<b>0</b>	<b>483</b>	<b>51 177</b>	<b>51 660</b>	<b>51 660</b>

### **KSÚS Vysočiny**

V průběhu roku 2013 byly zařazeny do rozpočtu dvě neinvestiční akce: na opravy škod silnic II. a III. třídy a v rámci příspěvku na nové technologie.

**Tabulka č. 56 - Přehled nově zahájených akcí v roce 2013 - KSÚS Vysočiny**

v tis. Kč

ISPROFOND	Název akce	Uvolněno
5611120006	Opravy silnic II. a III. třídy – KSÚS Vysočiny	52 169
5616210004	Dokumentace komunikací bezkontaktními metodami	435
<b>Celkem</b>		<b>52 604</b>

**Tabulka č. 57 - Přehled rozpočtových změn v roce 2013 - KSÚS Vysočiny**

v tis. Kč

	Schválený rozpočet	ZŘ listopad	Příspěvek	Úpravy celkem	Upravený rozpočet
Neinvestice	0	52 169	435	52 604	52 604
<b>Celkem</b>	<b>0</b>	<b>52 169</b>	<b>435</b>	<b>52 604</b>	<b>52 604</b>

### **Moravskoslezský kraj**

V průběhu roku 2013 byl do rozpočtu zařazen investiční projekt spolufinancovaný z Operačního programu doprava. Národní podíl k tomuto projektu byl hrazen z prostředků kraje a SFDI předfinancoval podíl poskytovaný z Operačního programu doprava.

**Tabulka č. 58 - Přehled nově zahájených akcí v roce 2013 - Moravskoslezský kraj**

v tis. Kč

ISPROFOND	Název akce	Uvolněno
581 373 0002	Letiště Leoše Janáčka Ostrava, kolejové napojení - OPD	14 869
<b>Celkem</b>		<b>14 869</b>

**Tabulka č. 59 - Přehled rozpočtových změn v roce 2013 - Moravskoslezský kraj**

v tis. Kč

	Schválený rozpočet	ZŘ srpen	Úpravy celkem	Upravený rozpočet
Investice	0	42 500	42 500	42 500
<b>Celkem</b>	<b>0</b>	<b>42 500</b>	<b>42 500</b>	<b>42 500</b>

**Správa silnic Moravskoslezského kraje**

V průběhu roku 2013 byla zařazena do rozpočtu jedna neinvestiční akce na opravy škod silnic II. a III. třídy.

**Tabulka č. 60 - Přehled nově zahájených akcí v roce 2013 - SS Moravskoslezského kraje**

v tis. Kč

ISPROFOND	Název akce	Uvolněno
5811120002	Opravy silnic II. a III. třídy – SS Moravskoslezského kraje	37 651
<b>Celkem</b>		<b>37 651</b>

**Tabulka č. 61 - Přehled rozpočtových změn v roce 2013 - SS Moravskoslezského kraje**

v tis. Kč

	Schválený rozpočet	ZŘ listopad	Úpravy celkem	Upravený rozpočet
Neinvestice	0	37 651	37 651	37 651
<b>Celkem</b>	<b>0</b>	<b>37 651</b>	<b>37 651</b>	<b>37 651</b>

**Ředitelství silnic Zlínského kraje**

V průběhu roku 2013 byla zařazena do rozpočtu jedna neinvestiční akce na opravy škod silnic II. a III. třídy.

**Tabulka č. 62 - Přehled nově zahájených akcí v roce 2013 - ŘS Zlínského kraje**

v tis. Kč

ISPROFOND	Název akce	Uvolněno
5721120002	Opravy silnic II. a III. třídy – ŘS Zlínského kraje	28 029
<b>Celkem</b>		<b>28 029</b>

**Tabulka č. 63 - Přehled rozpočtových změn v roce 2013 - ŘS Zlínského kraje**

v tis. Kč

	Schválený rozpočet	ZŘ listopad	Úpravy celkem	Upravený rozpočet
Neinvestice	0	28 029	28 029	28 029
<b>Celkem</b>	<b>0</b>	<b>28 029</b>	<b>28 029</b>	<b>28 029</b>

**Správa silnic Olomouckého kraje**

V průběhu roku 2013 byly zařazeny do rozpočtu jedna neinvestiční akce na opravy škod silnic II. a III. třídy a jedna investiční akce v rámci příspěvku na nové technologie.

**Tabulka č. 64 - Přehled nově zahájených akcí v roce 2013 - SS Olomouckého kraje**

v tis. Kč

ISPROFOND	Název akce	Uvolněno
571 112 0006	Opravy silnic II. a III. třídy – SS Olomouckého kraje	39 390
571 651 0002	Ověření nové technologie emulzních asfaltových směsí za studena	0
<b>Celkem</b>		<b>39 390</b>

**Tabulka č. 65 - Přehled rozpočtových změn v roce 2013 - SS Olomouckého kraje**

v tis. Kč

	Schválený rozpočet	ZŘ listopad	Příspěvek	Úpravy celkem	Upravený rozpočet
Neinvestice	0	39 390	0	39 390	39 390
Investice	0	0	8 458	8 458	8 458
<b>Celkem</b>	<b>0</b>	<b>39 390</b>	<b>8 458</b>	<b>47 848</b>	<b>47 848</b>

**4.7.2 Město Mikulov**

V roce 2013 čerpalo město Mikulov finanční prostředky na dvě jmenovité investiční akce v celkové výši 6 597 tis. Kč, čímž dočerpalo prostředky z účelové dotace, které obdržel SFDI od Ministerstva dopravy na financování těchto dvou okružních křižovatek.



## **4.8 Příspěvkové programy SFDI**

Ve schváleném rozpočtu SFDI pro rok 2013 byla pro příspěvkové programy vyčleněna částka 500 000 tis. Kč, z toho pro naplňování programů zaměřených ke zvýšení bezpečnosti dopravy a jejího zpřístupňování osobám s omezenou schopností pohybu a orientace částka 250 000 tis. Kč, pro poskytování příspěvků na výstavbu a údržbu cyklistických stezek částka 150 000 tis. Kč a pro příspěvky na průzkumné a projektové práce, studijní a expertní činnosti zaměřené na výstavbu, modernizaci a opravy silnic a dálnic, dopravně významných vnitrozemských vodních cest a staveb celostátních a regionálních drah částka 100 000 tis. Kč.

Objemy prostředků určené na programy zvyšování bezpečnosti a cyklostezky nebyly vyčerpány, protože žadatelé nepředložili dostatečné množství žádostí, které by byly v souladu se stanovenými Pravidly. Jako nejčastěji opakující chybu lze uvést nesoulad s požadavky na bezbariérovost a rovněž nedostatečná majetková příprava. SFDI na tyto problematické oblasti důrazně upozorňuje v rámci konzultací a seminářů, které pořádá ve spolupráci s Centrem dopravního výzkumu, a v této činnosti bude pokračovat i v dalších letech. V roce 2013 pak bylo vypísáno II. kolo výzev, ve kterém žadatelé primárně předkládali opravené žádosti, které byly vyřazeny v I. kole.

### **4.8.1 Příspěvky pro naplňování programů zaměřených ke zvýšení bezpečnosti dopravy a jejího zpřístupňování osobám s omezenou schopností pohybu a orientace**

Pro rok 2013 byla v rozpočtu SFDI vyčleněna pro příspěvky pro naplňování programů zaměřených ke zvýšení bezpečnosti dopravy a jejího zpřístupňování osobám s omezenou schopností pohybu a orientace, včetně 7 jmenovitých akcí zařazených pozměňovacími návrhy při schvalování rozpočtu SFDI ve výši 17 100 tis. Kč, částka 250 000 tis. Kč.

V rámci prvního kola došlo po vyhodnocení celkem 192 zaslaných žádostí hodnotitelskou komisí k vyřazení 85 žádostí, které neodpovídaly „Pravidlům pro poskytování příspěvků pro naplňování programů zaměřených ke zvýšení bezpečnosti dopravy a jejího zpřístupňování osobám s omezenou schopností pohybu a orientace pro rok 2013“. Pro zbylých 107 akcí schválil Výbor SFDI limitní příspěvek ve výši 214 515 tis. Kč. V rámci druhého kola bylo hodnotitelskou komisí vyhodnoceno dalších 64 zaslaných žádostí (z čehož šlo v 52 případech o doplněné neúspěšné žádosti z prvního kola), pro 35 z nich byl následně Výborem SFDI schválen limitní příspěvek ve výši 76 789 tis. Kč, což spolu se schváleným příspěvkem pro jmenovité akce a pro akce schválené v prvním kole představovalo 308 404 tis. Kč (bez převodů z roku 2012). Z této částky bylo v roce 2013 s příjemci zesmluvněno celkem 227 725 tis. Kč, u tří akcí se příjemce příspěvku vzdal před jejich zesmluvněním. Společně se smlouvami o převodu finančních prostředků z roku 2012 ve výši 17 914 tis. Kč byly v roce 2013 zesmluvněny finanční prostředky ve výši 245 639 tis. Kč. Z těchto zesmluvněných finančních prostředků bylo příjemcům uvolněno celkem 196 740 tis. Kč. Přehled všech příspěvků na bezpečnost financovaných z rozpočtu SFDI je uveden v příloze č. 10.

## 4.8.2 Bezpečný přechod

V roce 2013 rovněž pokračovala realizace společné iniciativy Ministerstva dopravy a SFDI „Bezpečný přechod“. K 8 akcím zesmluvněným s příjemci z řad měst a obcí již v roce 2012, s celkovým příspěvkem upraveným po převodech na 4 388 tis. Kč (jeden příjemce se příspěvku vzdal), přibýlo během roku 2013 dalších 17 s celkovým příspěvkem upraveným na 8 143 tis. Kč. Příspěvek zesmluvněný s ŘSD ČR byl po oddělení dalších akcí snížen na 30 626 tis. Kč. Celkem tedy bylo zesmluvněno 43 157 tis. Kč. Z těchto zesmluvněných finančních prostředků bylo příjemcům uvolněno celkem 18 912 tis. Kč, nevyčerpané prostředky budou převedeny do roku 2014. Podrobný přehled je uveden v příloze č. 11.

**Tabulka č. 66 - Příspěvky pro naplňování programů zaměřených ke zvýšení bezpečnosti dopravy a jejího zpřístupňování osobám s omezenou schopností pohybu a orientace a příspěvky v rámci iniciativy „Bezpečný přechod“ v roce 2013**

v tis. Kč

	Počet žádostí (akcí)	Požadované příspěvky	Počet schválených žádostí (akcí)	Schválené příspěvky	Počet zesmluvněných akcí	Zesmluvněné příspěvky	Uvolněno
Převody nevyčerpaných prostředků z roku 2012 (bez BP)	10	18 110	10	18 110	10	17 914	15 640
Jmenovité akce	7	17 100	7	17 100	7	12 026	5 326
Akce bezpečnost	256	506 513	142	291 304	139	215 699	175 774
Akce Bezpečný přechod (převody z r. 2012)	55	45 259	55	45 259	54	43 157	18 912
<b>Celkem (bez BP)</b>	<b>273</b>	<b>541 723</b>	<b>159</b>	<b>326 514</b>	<b>156</b>	<b>245 639</b>	<b>196 740</b>
<b>Celkem (vč. BP)</b>	<b>328</b>	<b>586 982</b>	<b>214</b>	<b>371 773</b>	<b>210</b>	<b>288 796</b>	<b>215 652</b>

### 4.8.3 Příspěvky na výstavbu a údržbu cyklistických stezek

V roce 2013 se příspěvky na výstavbu a údržbu cyklistických stezek poskytovaly ve dvou kolech. Výše procenta příspěvku činila 65%. Pro rok 2013 byla ve schváleném rozpočtu SFDI vyčleněna pro poskytování příspěvků na výstavbu a údržbu cyklistických stezek včetně 13 jmenovitých akcí ve výši 77 336 tis. Kč zařazených do rozpočtu pozměňovacími návrhy s tím, že budou vybilancovány z globální položky stanovené v rozpočtu SFDI na tento účel, částka 150 000 tis. Kč.

Hodnotitelská komise na svém zasedání posoudila v prvním kole 53 zaslaných žádostí o příspěvek podle předem stanovených kritérií uvedených v Pravidlech pro poskytování příspěvků na výstavbu a údržbu cyklistických stezek pro rok 2013 v celkovém finančním objemu 196 958 tis. Kč. Vybrala a doporučila Výboru SFDI ke schválení 21 žádostí s limitním podílem příspěvku SFDI v celkové výši 60 679 tis. Kč. Výbor SFDI svým usnesením č. 921 schválil vypsání 2. kola na poskytnutí příspěvku na výstavbu a údržbu cyklistických stezek. Pro 2. kolo byly alokovány finanční prostředky ve výši 40 mil. Kč. Do tohoto kola byly podány žádosti nejen na akce nové, ale znovu i na akce, které neuspěly v kole prvním.

V druhém kole hodnotitelská komise na svém zasedání posoudila 31 zaslaných žádostí o příspěvek podle předem stanovených kritérií uvedených v Pravidlech pro poskytování příspěvků na výstavbu a údržbu cyklistických stezek pro rok 2013 v celkovém finančním objemu 119 034 tis. Kč. Vybrala a doporučila Výboru SFDI ke schválení 12 žádostí s limitním podílem příspěvku SFDI v celkové výši 54 141 tis. Kč. K uvedenému počtu, jak je výše uvedeno, jsou připočteny akce v celkové výši 77 336 tis. Kč do rozpočtu zařazené jako jmenovité akce pozměňovacími návrhy při schvalování rozpočtu SFDI v PSP ČR. Celkový požadovaný objem finančních prostředků určených na výstavbu a údržbu cyklostezek tak činil po přičtení převodů nevyčerpaných finančních prostředků z roku 2012 určených pro dofinancování 7 akcí (19 048 tis. Kč) celkem 412 375 tis. Kč.

Dva příjemci příspěvku zařazeného do rozpočtu pozměňovacími návrhy neměli připravené podklady nutné k uzavření smlouvy, a proto příspěvek nečerpali, dalším komisí vybraným příjemcům příspěvku byl schválený příspěvek po výběrovém řízení zhotovitele a vysoutěžení nižší ceny ponížen. Celkem tak bylo v roce 2013 zesmluvněno včetně převodů z roku 2012 a pozměňovacích návrhů 49 akcí v celkové výši 140 383 tis. Kč, uvolněno na financování cyklostezek bylo celkem 97 191 tis. Kč. Zbývající nevyčerpaná částka finančních prostředků se stane součástí převodů do roku 2014. Přehled všech příspěvků financovaných z rozpočtu SFDI v roce 2013 na výstavbu a údržbu cyklistických stezek je uveden v příloze č. 12. Přehled celkového čerpání uvádí následující tabulka.

**Tabulka č. 67 - Příspěvky na výstavbu a údržbu cyklistických stezek v roce 2013**

v tis. Kč

	Počet žádostí (akcí)	Požadované příspěvky	Počet schválených žádostí (akcí)	Schválené příspěvky	Počet zesmluvněných akcí	Zesmluvněné příspěvky	Uvolněno
Převody nevyčerpaných prostředků z roku 2012	7	19 048	7	19 048	7	19 048	15 233
Jmenovité akce	13	77 336	11	68 920	11	44 165	28 931
Akce hodnocené v roce 2013 (1. kolo)	53	196 958	21	60 679	21	44 509	39 149
Akce hodnocené v roce 2013 (2. kolo)	31	119 034	12	54 141	10	32 661	13 878
<b>Celkem</b>	<b>104</b>	<b>412 376</b>	<b>51</b>	<b>202 788</b>	<b>49</b>	<b>140 383</b>	<b>97 191</b>

#### **4.8.4 Činnosti zaměřené na výstavbu, modernizaci a opravy silnic a dálnic, dopravně významných vnitrozemských vodních cest a staveb celostátních a regionálních drah („Nové technologie“)**

Výbor SFDI na svém zasedání dne 27. 9. 2012 schválil usnesením č. 899 „Pravidla pro poskytování příspěvků na průzkumné a projektové práce, studijní a expertní činnosti zaměřené na výstavbu, modernizaci a opravy silnic a dálnic, dopravně významných vnitrozemských cest a staveb celostátních a regionálních drah“ platná pro rok 2013. Tato „Pravidla“ stanovila mj. charakter poskytovaného příspěvku, podmínky jeho poskytnutí, náležitosti předkládané žádosti a v neposlední řadě termín podání žádosti.

Účelem příspěvku z programu „Nové technologie“ je:

- tvorba předpisů upravujících nové technologie, zpracování projektové dokumentace a prováděcí dokumentace pro aplikaci nových technologií, zpracování pracovních postupů nebo technických předpisů a norem týkajících se dopravní infrastruktury,
- rozvoj nových diagnostických metod stavu dopravní infrastruktury,
- aplikace nových technologií na silnicích a dálnicích, dopravně významných vodních cestách a celostátních a regionálních drahách financovaných z rozpočtu SFDI včetně vyhodnocování aplikace (expertní činnosti).

Ve schváleném rozpočtu rozpočtu SFDI na rok 2013 bylo na tento program vyčleněno 100 000 tis. Kč., z toho 70 000 tis. Kč na aplikace nových technologií a 30 000 tis. Kč na rozvoj diagnostických metod a tvorbu nových technických předpisů a norem.

SFDI obdržel celkem 96 žádostí o příspěvek z tohoto programu, a to 82 žádostí pro oblast předpisů a rozvoje diagnostických metod a 14 žádostí pro oblast aplikace nových technologií.

Podané žádosti posuzovaly dvě Výborem SFDI schválené a ředitelem SFDI jmenované 10členné hodnotitelské komise, jedna pro oblast předpisů a rozvoje diagnostických metod, druhá pro oblast aplikace nových technologií. Výbor SFDI na svém zasedání dne 19. 4. 2013 po seznámení se se závěry jednání hodnotitelských komisí a na základě jejich doporučení schválil poskytnutí příspěvku celkem na 74 projektů v limitní výši 99 194 tis. Kč, z toho na 64 projektů neinvestičního charakteru v limitní výši 52 790 tis. Kč a na 10 projektů investičního charakteru v limitní výši 46 404 tis. Kč.

Z této částky bylo v roce 2013 s příjemci zesmluvněno celkem 182 491 tis. Kč. Z těchto zesmluvněných finančních prostředků bylo příjemcům uvolněno celkem 84 435 tis. Kč. Přehled všech příspěvků na projektové práce a expertní činnosti je uveden v příloze č. 13.

**Tabulka č. 68 - Příspěvky na projekty z programu „Nové technologie“ v roce 2013**

v tis. Kč

	Počet žádostí (akcí)	Požadované příspěvky	Počet schválených žádostí (akcí)	Schválené příspěvky	Počet zesmluvněných akcí	Zesmluvněné příspěvky	Uvolněno
Příspěvky z programu „Nové technologie“	96	187 718	74	99 194	69	182 491	84 435

#### **4.9 Expertní posouzení připravovaných projektů staveb dopravní infrastruktury**

V průběhu roku 2013 SFDI operativně zajišťoval zpracování expertních posouzení připravovaných projektů staveb dopravní infrastruktury financovaných SFDI s cílem eliminovat předem jejich případné vady a optimalizovat navrhovaná řešení, zejména pokud jde o efektivitu a hospodárnost jejich provedení.

S ohledem na skutečnost, že rozhodujícím okamžikem pro realizaci staveb je schválení záměru projektu a Směrnice Ministerstva dopravy č. V-2/2012 upravující postupy Ministerstva dopravy, investorských organizací a SFDI v průběhu přípravy a realizace investičních a neinvestičních akcí dopravní infrastruktury financovaných bez účasti státního rozpočtu vyžadovala u staveb s celkovými náklady bez DPH nad 1 mld. Kč předložení oponentního posudku SFDI, byly zajišťovány expertní posudky projektové dokumentace ve stupni záměrů projektu. Dále při přípravě zadávacího řízení na zhotovitele stavby zajišťoval SFDI posouzení přiměřenosti kvalifikačních a hodnotících kritérií zadávacích podmínek veřejných zakázek pro realizaci projektů s předpokládanou hodnotou bez DPH nad 500 mil. Kč, resp. 300 mil. Kč od 8. 7. 2013. Výsledkem posouzení byly zpravidla návrhy a doporučení pro investora k úpravě investičních záměrů/záměrů projektu, případně návrhy pro další stupně projektové dokumentace a odsouhlasení kvalifikačních a hodnotících kritérií zadávacích podmínek veřejných zakázek. Přehled zpracovaných posudků a vyjádření k posouzení přiměřenosti kvalifikačních a hodnotících kritérií zadávacích podmínek je uveden v následujících tabulkách.

**Tabulka č. 69 - Přehled zpracovaných posudků připravovaných projektů staveb  
dopravní infrastruktury**

Název akce	Forma posudku	Zpracovatel
I/42 Brno, VMO Žabovřeská I	Posouzení způsobu hodnocení ekonomické efektivity	SUDOP PRAHA a.s.
Modernizace trati Veselí n. L. – Tábor, II. část, úsek Veselí n. L. – Doubí u Tábora, 1. etapa Veselí n. L. - SoběslavGSM-R Kolín - Havlíčkův Brod - Křižanov – Brno	Posouzení záměru projektu stavby	Centrum dopravního výzkumu, v.v.i.
D1 Modernizace úsek 03, EXIT 29 Hvězdovice – EXIT 34 OSTŘEDEK	Posouzení záměru projektu stavby	Centrum dopravního výzkumu, v.v.i.
I/68 Třanovice – Nebory	Posouzení aktualizovaného investičního záměru stavby	VUT v Brně, Fakulta stavební
I/11 – Nebory – Oldřichovice	Posouzení aktualizovaného investičního záměru stavby	VUT v Brně, Fakulta stavební
I/11 Oldřichovice – Bystřice	Posouzení aktualizovaného investičního záměru stavby	VUT v Brně, Fakulta stavební
R/48 Frýdek-Místek, obchvat	Posouzení aktualizovaného záměru projektu stavby	VUT v Brně, Fakulta stavební
Optimalizace traťového úseku Praha Hostivař – Praha hl.n., I. část – žst. Praha Hostivař	Posouzení záměru projektu stavby	Centrum dopravního výzkumu, v.v.i.
D1 Modernizace úsek 02, EXIT 21 Mirošovice – EXIT 29 Hvězdovice	Posouzení záměru projektu stavby	Centrum dopravního výzkumu, v.v.i.
D1 Modernizace - úsek 04, EXIT 34 Ostředeck – EXIT 41 Šternov	Posouzení záměru projektu stavby	Centrum dopravního výzkumu, v.v.i.
D1 Modernizace - úsek 11, EXIT 81 Koberovice – EXIT 90 Humpolec	Posouzení záměru projektu stavby	Centrum dopravního výzkumu, v.v.i.
D1 Modernizace - úsek 12, EXIT 90 Humpolec – EXIT 104 Větrný Jeníkov	Posouzení záměru projektu stavby	Centrum dopravního výzkumu, v.v.i.
D1 Modernizace - úsek 16, EXIT 119 Velký Beranov – EXIT 134 Měřín	Posouzení záměru projektu stavby	Centrum dopravního výzkumu, v.v.i.
D1 Modernizace - úsek 18, EXIT 134 Měřín – EXIT 141 V. Meziříčí západ	Posouzení záměru projektu stavby	Centrum dopravního výzkumu, v.v.i.
Uzel Plzeň, 1. stavba – přestavba pražského zhlaví	Posouzení aktualizovaného záměru projektu stavby	Centrum dopravního výzkumu, v.v.i.
Soubor staveb	Posouzení aktualizace	Centrum dopravního

Název akce	Forma posudku	Zpracovatel
I/11 – Nebory – Oldřichovice, I/11 Oldřichovice – Bystřice, I/68 Třanovice – Nebory	záměrů projektů staveb, aktualizace červen 2013	výzkumu, v.v.i.
D1 Modernizace - úsek 10, EXIT 75 Hořice – EXIT 81 Koberovice	Posouzení záměru projektu stavby	VUT v Brně, Fakulta stavební
I/20 České Budějovice, severní spojka	Posouzení záměru projektu stavby	VUT v Brně, Fakulta stavební
I/16 Slaná - Velvary	Posouzení aktualizace záměru projektu stavby	Centrum dopravního výzkumu, v.v.i.
Dokončení Vltavské vodní cesty v úseku VD Hněvkovice – Týn nad Vltavou	Posouzení přiměřenosti kvalifikačních a hodnotících kritérií zadávacích podmínek	Centrum dopravního výzkumu, v.v.i.
Uzel Plzeň, 3. stavba – přesmyk domažlické trati	Posouzení záměru projektu stavby	Centrum dopravního výzkumu, v.v.i.
Optimalizace traťového úseku Praha Hostivař – Praha hl.n., II. část Praha Hostivař – Praha hl.n.	Posouzení záměru projektu stavby	Centrum dopravního výzkumu, v.v.i.
I/11 Oldřichovice – Bystřice a I/11 Nebory - Oldřichovice	Posouzení přiměřenosti kvalifikačních a hodnotících kritérií zadávacích podmínek	VUT v Brně, Fakulta stavební
I/38 Havlíčkův Brod - JV obchvat	Posouzení aktualizace záměru projektu stavby	VUT v Brně, Fakulta stavební
Návrh metodiky alternativního přístupu hodnocení efektivnosti investic u staveb pro odbavení cestujících v železniční dopravě	Posouzení návrhu metodiky	VUT v Brně, Fakulta stavební
R48 MÚK Bělotín - Rybí	Posouzení aktualizace záměru projektu stavby	VUT v Brně, Fakulta stavební
R48 Rybí - MÚK Rychaltice	Posouzení aktualizace záměru projektu stavby	VUT v Brně, Fakulta stavební
I/49 Vizovice – Lhotsko	Posouzení oprávněnosti nárůstu stavebních objektů a stavebních nákladů	VUT v Brně, Fakulta stavební
R4 Skalka – křižovatka II/118	Posouzení oprávněnosti nárůstu stavebních objektů a stavebních nákladů	Centrum dopravního výzkumu, v.v.i.
D1 Modernizace EXIT 21 Mirošovice – EXIT 182 Kývalka	Posouzení koncepce	Znalecký ústav, Fakulta stavební, VŠB-TU Ostrava

**Tabulka č. 70 - Přehled vyjádření k posouzení přiměřenosti kvalifikačních a hodnotících kritérií zadávacích podmínek připravovaných veřejných zakázek staveb dopravní infrastruktury**

Název akce
Optimalizace traťového úseku Praha Hostivař – Praha hl.n., I. část – žst. Praha Hostivař
GSM-R Kolín - Havlíčkův Brod - Křižanov – Brno
Revitalizace tratě České Budějovice - Volary
Uzel Plzeň, 1. stavba – přestavba pražského zhlaví
Rekonstrukce tratě Liberec - Tanvald
CDP Praha
GSM-R uzel Praha (Beroun – Praha – Benešov)
Modernizace trati Hradec Králové – Pardubice – Chrudim, 1.stavba, zdvoukolejnění úseku Stěblova - Opatovice nad Labem
DOZ Jaroměř (mimo) – Stará Paka (mimo)
Zvýšení trakčního výkonu TNS Říkovice
Zvýšení trakčního výkonu TNS Střelná
R4 Skalka – křižovatka II/118

#### 4.10 Cenové databáze pro oceňování akcí financovaných SFDI

S cílem zkvalitnění přípravy a kontroly akcí financovaných SFDI byly v průběhu roku 2013 nově zpracovány cenové databáze pro ocenění akcí v různých stupních přípravy. Cenové databáze určené ke stanovení ceny při přípravě zadávacího řízení na zhotovitele stavby jsou současně cenovou soustavou v souladu s vyhláškou č. 230/2012 Sb., kterou se stanoví podrobnosti vymezení předmětu veřejné zakázky na stavební práce a rozsah soupisu stavebních prací, dodávek a služeb s výkazem výměr. Přehled zpracovaných cenových databází je uveden v následující tabulce.

**Tabulka č. 71 - Přehled zpracovaných cenových databází**

Název cenové databáze	Určena pro stupeň přípravy	Zpracovatel	Pozn.
Cenové normativy staveb pozemních komunikací	Předprojektová příprava – záměr projektu	Sdružení pro tvorbu normativů dopravních staveb, tvořené IBR Consulting, s.r.o. a SUDOP PRAHA a.s.	Aktualizace
Cenové normativy železničních staveb	Předprojektová příprava – záměr projektu		
Oborový třídník stavebních konstrukcí a prací staveb pozemních komunikací (OTSKP-SPK)	Zadávací dokumentace stavby	Sdružení IBR/Pragoprojekt	Aktualizace
Oborový třídník stavebních konstrukcí a prací železničních staveb (OTSKP-ŽS)	Zadávací dokumentace stavby (zpravidla projekt stavby u SŽDC)	Sdružení „FRAM-SUDOP, Třídníky pro železniční stavby“	
Sborník pro opravu a údržbu pozemních komunikací	Zadávání prací údržby a oprav	IBR Consulting, s.r.o.	Aktualizace
Sborník pro údržbu a opravy železniční infrastruktury	Zadávání prací údržby a oprav	ÚRS Praha, a.s.	



## 5. Kontrolní činnost

### 5.1 Veřejnosprávní kontrola

#### 5.1.1 Zhodnocení plánu kontrolní činnosti

Sestavení plánu kontrolní činnosti

SFDI ve shodě s ustanovením § 3 odst. 2 zákona č. 104/2000 Sb., je oprávněn kontrolovat u příjemců finančních prostředků z rozpočtu SFDI jejich užití podle smluv, na základě kterých se poskytují. Vztah mezi kontrolní skupinou a kontrolovanou osobou se řídí částí třetí zákona č. 552/1991 Sb., o státní kontrole, ve znění pozdějších předpisů, kontrolním řádem a postupy, které jsou upraveny Manuálem pracovních postupů SFDI kapitolou G “Kontroly a nesrovnalosti” pro OPD v aktuální verzi. Od 1.1.2014 je účinný zákon č. 255/2012 Sb., o kontrole (kontrolní řád), který nahrazuje zákon č. 552/1991 Sb., o státní kontrole.

Při provádění veřejnosprávních kontrol je SFDI povinen se řídit ustanoveními zákona č. 320/2001 Sb., o finanční kontrole ve veřejné správě a o změně některých zákonů, ve znění pozdějších předpisů a prováděcích předpisů k tomuto zákonu.

Při sestavování plánu kontrolní činnosti veřejnosprávních kontrol na rok 2013 byl kladen důraz na to, aby předměty a cíle kontrol byly v souladu s kompetencemi v oblasti výkonu kontrolní činnosti ve smyslu vyhlášky č. 416/2004 Sb., kterou se provádí zákon č. 320/2001 Sb., o finanční kontrole ve veřejné správě v platném znění a dále pak, aby ověřování operací u kontrolovaných projektů OPD splňovaly požadavky čl. 60 Obecného nařízení rady (ES) č. 1083/2006 kladené ES na zprostředkující subjekt OPD, a to v rozsahu platné „Dohody o delegování některých pravomocí a činností řídicího orgánu OP Doprava na Zprostředkující subjekt OP Doprava“ a aktuálního Manuálu pracovních postupů kapitoly G „Kontrola a nesrovnalosti“. Plán veřejnosprávních kontrol byl schválen Výborem Státního fondu dopravní infrastruktury na jeho 115. zasedání dne 26. 2. 2013.

Kontroly, které jsou součástí plánu veřejnosprávních kontrol, jsou rozděleny do dvou samostatných úrovní, a to na kontrolní akce v **úrovni A a B.** Na **úrovni A** jsou kontrolovány projekty které jsou spolufinancované z finančních prostředků EU v rámci OPD a akce financované z národních zdrojů (resp. rozpočtu SFDI) mimo příspěvkové programy. Na **úrovni B** jsou kontrolovány akce, které jsou financovány v rámci příspěvkových programů z rozpočtu SFDI tzn. z národních zdrojů. Provádění kontrol je v gesci samostatného oddělení kontroly (od prosince 2013 odbor kontroly).

#### 5.1.2 Přehled a zaměření kontrolních akcí

##### Úroveň A Plánu veřejnosprávních kontrol

Specifika předmětu, cíle a formy kontrol lze vyjádřit zjednodušeným obsahem níže uvedených auditních operací, kterými je:

- kontrola plnění podmínek, za kterých jsou příspěvky z OPD a rozpočtu SFDI poskytovány,
- kontrola účelového užití finančních prostředků schválených k financování v rámci OPD v souladu s projektovou žádostí o podporu z fondů EU v rámci OPD a s doplňujícími podmínkami ve Schvalovacím protokolu a v Rámcové smlouvě,
- kontrola způsobu, jakým je zajištěno dodržování pravidel pro stanovení způsobilých výdajů, uplatněných k úhradě od zprostředkujícího subjektu OPD,
- kontrola vedení účetní evidence při čerpání finančních prostředků EU,
- kontrola pohybů na účtu příjemce a jejich porovnání s účetními doklady dokládajícími celkové způsobilé výdaje projektu,
- kontrola zaměřená na změny v průběhu kontrolovaného období, vícepráce, méněpráce, předávací protokoly, nedodělky, vady, záruky, kvalitu díla a další,
- kontrola oprávněnosti požadavků konečných příjemců na dodatečné práce (vícepráce) včetně posouzení souladu zadání víceprací se zákonem 137/2006 Sb., o veřejných zakázkách
- kontrola formální správnosti všech dodavatelských faktur, příp. jiných účetních dokladů, vztahujících se k způsobilým výdajům za kontrolované období,
- kontrola věcné správnosti vzorku dodavatelských faktur,
- kontrola splnění požadavků na průběžnou i trvalou publicitu projektu ve smyslu ustanovení čl. 8 a 9 Nařízení Komise (ES) č. 1828/2006,
- u projektů financovaných ze zdrojů SFDI, tzn. z národních zdrojů mimo příspěvkové programy, kontrola souladu postupů při zadávacích řízeních se zákonem č. 137/2006 Sb., o veřejných zakázkách.

Plán veřejnosprávních kontrol, sestavený jako indikativní dokument, obsahoval v úrovni A v hodnoceném roce celkem 30 kontrol projektů, z toho 27 kontrol projektů spolufinancovaných z OPD a 3 kontroly projektů financovaných z prostředků SFDI. Byla plánována kontrola u 10ti projektů ŘSD ČR, u 19ti projektů SŽDC a u jednoho projektu ŘVC ČR. Z plánu veřejnosprávních kontrol na rok 2013 nebylo 7 kontrol z titulu nízkého finančního plnění realizováno. Sedm kontrol zahájených v roce 2013 nebylo v daném roce ukončeno, a to hlavně kvůli časově náročnému posuzování předvídanosti dodatečných prací a sjednocování přístupu k této problematice. Navíc byla v roce 2013 provedena jedna mimořádná kontrola u ŘSD ČR na posouzení projektu stavby.

Následující tabulka je přehledem uskutečněných veřejnosprávních kontrol spolu s hodnotou objemu finančních prostředků EU, které byly předmětem těchto kontrol v hodnoceném roce.

**Tabulka č. 72 - Přehled uskutečněných veřejnosprávních kontrol v úrovni A**

Číslo kontroly	Datum uzavření kontroly	Název	Objem kontrol. výdajů (v tis. Kč)	Podezření na nesrovnalost / porušení rozp. kázně (A/N)
<i>kontroly projektů spolufinancovaných z prostředků Operačního programu Doprava</i>				
P1/2013/A	27. 5. 2013	R7 MÚK Vysočany - MÚK Droužkovice - MÚK Nové Spořice, stavba R7 MÚK Droužkovice - MÚK Nové Spořice	1 647 209	A
B1/2013/A	27. 5. 2013	Silnice I/58 Příbor - obchvat	540 171	A
P2/2013/A	10. 6. 2013	GSM-R v úseku Ostrava - st. hr. SR a Přerov - Česká Třebová	412 552	A
B2/2013/A	11. 6. 2013	DOZ Česká Třebová - Přerov	129 584	N
B3/2013/A	11. 6. 2013	Rekonstrukce žst. Bylnice - I. stavba	155 905	N
P3/2013/A	18. 6. 2013	Silnice I/37 Březhrad – Opatovice	834 040	A
P5/2013/A	29. 7. 2013	Průjezd uzlem Plzeň ve směru III. TŽK	549 309	N
P6/2013/A	29. 7. 2013	Modernizace trati České Budějovice – Nemanice I	496 626	N
B4/2013/A	8. 8. 2013	Rekonstrukce žst. Stará Paka pro DOZ	241 331	N
P7/2013/A	9. 8. 2013	GSM-R Děčín - Všetaty – Kolín	146 396	N
P4/2013/A	3. 9. 2013	Modernizace trati Votice - Benešov u Prahy	3 045 554	A
P8/2013/A	25. 9. 2013	D1 modernizace - úsek 14, EXIT 104 Větrný Jeníkov - EXIT 112 Jihlava a D1 modernizace - úsek 21, EXIT 153 Lhotka - EXIT 162 Velká Bíteš (mimořádná kontrola)	kontrola přípr.fáze zpracování projektu	N
P9/2013/A	22. 10. 2013	R 35 Bílý Kostel - Hrádek nad Nisou	129 348	A
P12/2013/A	20. 12. 2013	Rekonstrukce mostu v km 9,531 Čerčany - Skochovice	37 597	N
<i>kontroly projektů financovaných ze zdrojů SFDI</i>				
	29.5.2013	Oprava a údržba dálnic a Oprava a údržba silnic I. třídy (ŘSD ČR)	464 497	A
	14.3.2013	Příprava a vypořádání staveb (ŘVC ČR)	8 950	A
	24.4.2013	Neinvestiční prostředky (SŽDC)	3 040 480	N
<i>kontroly zahájené a neukončené v roce 2013</i>				
P10/2013/A	23. 1. 2014	R7 MÚK Vysočany - MÚK Droužkovice - MÚK Nové Spořice, stavba R7 MÚK Vysočany - MÚK Droužkovice	219 006	A
P11/2013/A	23. 1. 2014	R7 MÚK Vysočany - MÚK Droužkovice - MÚK Nové Spořice, stavba R7 MÚK Droužkovice - MÚK Nové Spořice	246 970	A
B5/2013/A	kontrola neukončena	Rekonstrukce žst. Přerov, 1. stavba		
B6/2013/A	kontrola neukončena	Rekonstrukce a zkapacitnění tratě Studénka - Mošnov		
B7/2013/A	kontrola neukončena	Optimalizace trati Bystřice nad Olší - Český Těšín		
B8/2013/A	kontrola neukončena	Rekonstrukce Střelenského tunelu, vč. kol. č.1 a 2 v km 22,480-23,610 a kol. č.1 v km 21,110-27,261 trati Horní Lideč - st. hr. SR		
P13/2013/A	kontrola neukončena	Rekonstrukce R 110 kV a T 110 kV trakční měnirny Pečky		
Kontrolovaný objem v roce 2013:			<b>Celkem u ŘSD ČR</b>	<b>3 615 265 tis. Kč</b>
			<b>Celkem u SŽDC</b>	<b>8 255 334 tis. Kč</b>
			<b>Celkem u ŘVC ČR</b>	<b>8 950 tis. Kč</b>

Na základě zjištění z kontrol SFDI na projektech spolufinancovaných ze zdrojů OPD bylo prostřednictvím Ministerstva dopravy v roce 2013 nahlášeno na Finanční úřad (Specializovaný finanční úřad) 10 podezření na porušení rozpočtové kázně v celkovém objemu 1,195 mld. Kč. Jedná se o zjištění z kontrol ukončených i v roce 2012. Zjištění se týkají převážně neoprávněného použití Jednacího řízení bez uveřejnění při zadávání dodatečných prací.

U akcí financovaných ze zdrojů SFDI byly na základě zjištění z kontrol od SFDI na Finanční úřad nahlášeny 2 podezření na porušení rozpočtové kázně v celkovém objemu 1,8 mil. Kč.

Na základě informací poskytnutých od ŘSD, které se týkaly chybně zadaných dodatečných prací na projektu „SOKP úsek 513 Lahovice – Slivenec“, identifikovaných vnitřní kontrolou ŘSD, nahlásil SFDI na Finanční úřad podezření na porušení rozpočtové kázně ve výši 2,273 mld. Kč.

### **Úroveň B Plánu veřejnosprávních kontrol**

Kontroly zařazené v plánu kontrol jsou prováděné na akcích financovaných v rámci příspěvkových programů. Při faktickém výkonu kontroly byly postupy kontrolorů řízeny programem kontroly, který vždy obsahoval předmět a cíl kontrolní akce, a to zejména v těchto oblastech:

- hospodaření s poskytnutými finančními prostředky SFDI v souladu s uzavřenými smlouvami vč. jejich dodatků,
- kontroly daňových dokladů spojených s úhradami zhotovitelům,
- kontroly finančních toků a způsobu vedení účetní evidence v souvislosti s čerpáním účelových finančních prostředků SFDI,
- oprávněnosti požadavků a vykazování nákladů na opravy a údržbu pro zajištění provozuschopnosti železniční dopravní cesty,
- kontroly účelného a hospodárného užití finančních prostředků určených na výstavbu, modernizaci a opravy regionálních drah,
- způsobu evidence a kalkulace vykazovaných nákladů na činnosti spojené se zajištěním provozuschopnosti železniční dopravní cesty,
- dodržení struktury položek v porovnání s položkami Sborníků směrných cen vedených u SŽDC,
- kontroly zadávacích řízení na zhotovitele investiční akce,
- kontroly úplnosti předávacích protokolů, zápisů z kontrolních dnů atp.,
- věcného plnění akce v místě realizace, průběhu stavebního řízení, shody projektovaných parametrů se skutečným provedením díla.

Kontrola v úrovni B je prováděna na vzorku dokončených akcí, které jsou financovány z rozpočtu SFDI. Kontrolní operace se provádí u akcí, v rámci kterých jsou poskytovány příspěvky:

- na průzkumné a projektové práce, studijní a expertní činnosti zaměřené na výstavbu, modernizaci a opravy silnic a dálnic, dopravně významných vodních cest a staveb celostátních a regionálních drah,
- pro naplňování programů zaměřených ke zvýšení bezpečnosti dopravy a jejího zpřístupňování osobám s omezenou schopností pohybu a orientace,
- na výstavbu a údržbu cyklistických stezek,
- na výstavbu, modernizaci a opravy regionálních drah.

Příjemci prostředků u těchto akcí jsou regionální dopravci, obce, města, krajské úřady, TSK hl. m. Prahy a ŘSD ČR.

Indikativní harmonogram plánu veřejnoprávních kontrol, úroveň B, obsahoval kontrolu 15ti akcí. Navíc oproti plánu byla provedena mimořádná kontrola na ŘSD Chomutov. Jedna z plánovaných kontrol nebyla z kapacitních důvodů provedena. Přehled ukončených kontrolních akcí v úrovni B spolu s objemem zkontrolovaných finančních prostředků je uveden v následujícím přehledu:

**V roce 2013 byly uzavřeny v úrovni B tyto kontrolní akce:**

**Tabulka č. 73 - Přehled uzavřených kontrolních akcí v úrovni B**

Číslo kontroly	Kontrolovaný subjekt	Datum uzavření kontroly	Objem kontrol finančních prostředků (v tis. Kč)	Hlášení podezření na porušení rozp. kázně (A/N)
1.	Město Nový Bor	3. 1. 2013	240	N
2.	Město Terežín	8. 3. 2013	224	N
3.	Město Brandýs nad Labem	10. 4. 2013	2 540	N
4.	Město Jílové	3. 5. 2013	8 476	N
5.	Obec Němčice	17. 5. 2013	1 753	N
6.	Město Trutnov	14. 6. 2013	7 669	N
7.	Město Jaroměř	26. 6. 2013	277	N
8.	Město Poděbrady	3. 9. 2013	2 289	N
9.	Obec Tatobity	6. 9. 2013	1 333	N
10.	Město Železný Brod	8. 11. 2013	6 530	N
11.	Ředitelství silnic a dálnic ČR (mimořádná kontrola)	25. 10. 2013	7 040	A
12.	Obec Hostinné	6. 12. 2013	1 106	N
13.	Město Hluboká nad Vltavou	9. 12. 2013	8 833	N
14.	Společnost SART – Stavby a rekonstrukce a.s. Šumperk	17. 12. 2013	20 000	N
15.	Statutární Město Mladá Boleslav	18. 12. 2013	2 081	N
<b>Celkem</b>			<b>70 391</b>	

Na základě výsledků mimořádné kontroly u ŘSD bylo nahlášeno podezření na porušení rozpočtové kázně ve výši 1,5 mil. Kč.

### 5.1.3 Poznatky vyplývající z kontrolní činnosti

Při kontrolách prováděných v roce 2013 byly zjištěny nedostatky zvláště při zadávání dodatečných prací formou Jednacího řízení bez uveřejnění. Při kontrolách bylo zjištěno, že formou JŘBU byly v rozporu se zákonem č. 137/2006 zadávány i dodatečné práce, které byly v okamžiku zadání hlavní veřejné zakázky objektivně předvídané. Při kontrole je problematické posouzení kvality a dostatečnosti geotechnických průzkumů, na základě kterých byla zpracována zadávací dokumentace stavby v případě, kdy výsledky následně provedeného podrobného geotechnického průzkumu zpracovaného zhotovitelem, vedou k dodatečným pracím. Další oblastí zjištění z kontrol jsou požadavky třetích stran, kterým příjemce vyhoví pro zachování plynulosti výstavby – v případě, kdyby některým těmto požadavkům nebylo vyhověno, mohlo by to vést k obstrukcím od třetích stran např. při přejímkách nebo vydání kolaudačního rozhodnutí. Výše uvedeným typům zjištění je třeba předcházet kvalitní přípravou projektů a projektové dokumentace včetně závazného projednání projektové dokumentace s dotčenými stranami.

Další problematickou oblastí, ve které byla učiněna zjištění, je nedostatečný „audit trail“ pro kontrolu doložení objemu realizovaných prací v jednotlivých fakturačních obdobích (zvláště u ŘSD ČR). Je třeba, aby příjemce důsledně dodržoval TKP (technické kvalitativní podmínky), vnitřní směrnice a další závazné postupy související s dokladováním realizovaných prací.

Poznatky z kontrolní činnosti z ukončených veřejnosprávních kontrol za rok 2013 lze hodnotit jako přínosné pro prohloubení a zpřesnění kontrolních mechanismů, tzn. nalezení dalších rizik v procesu výstavby dopravních staveb, které ovlivňují efektivnost vynakládání finančních prostředků nejenom z evropských fondů, ale i z rozpočtu SFDI.

Celkový objem finančních prostředků, u kterých bylo v roce 2013 hlášeno podezření na porušení rozpočtové kázně, činí cca 3,5 mld. Kč. K datu 31. 12. 2013 se finanční úřady zabývaly podněty vyplývajícími z kontrol SFDI v celkové výši cca 3,8 mld. Kč.

### 5.1.4 Kontrola užití finančních prostředků SFDI a ostatní kontroly provedené externími kontrolními orgány

V hodnoceném roce 2013 byly ukončeny 2 kontroly NKÚ zahájené v roce 2012 a 2013. Byly to tyto kontroly:

1. Kontrola č. 12/18 s názvem „Peněžní prostředky určené na výstavbu dálnic a rychlostních komunikací“. Kontrola NKÚ se uskutečnila na SFDI v období od 10. 5. 2012 do 8. 2. 2013. Se závěry kontrolního protokolu byl SFDI seznámen vedoucím skupiny kontrolujících NKÚ dne 13. 2. 2013. Závěry kontrolního protokolu byly projednány na poradě vedení SFDI dne 13. 3. 2013. Porada vedení rozhodla, že nebude v souvislosti se závěry kontrolního protokolu přijímat žádná interní opatření. Závěry kontrolního protokolu neindikovaly porušení zákona ani vnitřních směrnic SFDI. Stanovisko ke kontrolnímu závěru NKÚ z této kontroly bylo odesláno na MD odboru auditu, kontroly a dozoru dne 20. 8. 2013 pod č. j. 2304/SFDI/2313/6911/2013 jako dílčí podklad pro zpracování materiálu k projednání kontrolního závěru ve vládě ČR.

2. Kontrola č. 13/14 s názvem „Peněžní prostředky určené na modernizaci železniční sítě“. Kontrola NKÚ se uskutečnila na SFDI v období od 4. 3. 2013 do 30. 9. 2013. Se závěry kontrolního protokolu byl SFDI seznámen vedoucím kontrolní skupiny NKÚ dne 8. 10. 2013. Vzhledem k tomu, že lhůta pro podání námitek byla pět dnů ode dne seznámení se s kontrolním protokolem, byli členové porady vedení s obsahem kontrolního protokolu seznámeni elektronickou cestou, tedy mimo poradu vedení. Námitky k obsahu kontrolního protokolu byly ve stanovené lhůtě odeslány vedoucímu skupiny kontrolujících dopisem ze dne 15. 10. 2013 č.j. 2332/SFDI/2313/8605/2013. Rozhodnutí o námitkách, které bylo SFDI doručeno dne 18. 10. 2013 zohledňovalo z části námitky SFDI. Celkem bylo podáno 13 námitek, z toho bylo 7 uznáno jako částečně důvodné, 2 námitky jako důvodné a 4 námitky nebyly jako důvodné uznány. Porada vedení SFDI dne 13. 11. 2013 rozhodla nepoužít možnost odvolání proti rozhodnutí o námitkách ke Kolegiu NKÚ. Kontrolní závěr z této kontroly nebyl dosud ve vládě ČR projednán.

V roce 2013 byla zahájena další kontrola NKÚ, č. 13/27 s názvem „Peněžní prostředky určené na akce oprav a údržby pozemních komunikací“. Tato kontrola nebyla k datu 31. 12. 2013 ukončena.

Na SFDI byly v roce 2013 zahájeny další externí kontroly:

1. Počátkem měsíce září byla zahájena Auditním orgánem Ministerstva financí (dále jen AO) kontrola auditu systému č. OPD/2013/S/001 s názvem „Ověření funkčnosti řídicího a kontrolního systému OPD u ŘO“. Cílem auditu systému bylo ověření nápravných opatření přijatých v důsledku zjištěných nedostatků z kontrol EK/EÚD/AO a nastavení řídicích a kontrolních systémů u ŘO/ZS OPD v souvislosti s uvalením plošné korekce od EK ve výši 10% na všechny výdaje vyplacené příjemcům z OPD do 31. 8. 2012 při zohlednění minimálních požadavků použitelného právního rámce pro programové období 2007 - 2013. Předmětný audit byl ukončen vydáním Zprávy o auditu systému, a to ve 4. čtvrtletí roku 2013. K uvedené zprávě byl následně ve spolupráci s ŘO OPD dopracován tzv. Akční plán k zjištěním a doporučením z auditu systému č. OPD/2013/S/001. Po vypořádání byl schválený Akční plán s jeho doporučeními zahrnut v dotčených pasážích do manuálů pracovních postupů ZS OPD.
2. Počátkem listopadu 2013 byla na SFDI zahájena kontrola činností delegovaných ŘO OPD (Ministerstvo dopravy) na ZS OPD (Státní fond dopravní infrastruktury). Účelem kontroly je poznání skutečného stavu, porovnání stavu skutečného se stavem plánovaným, deklarovaným a požadovaným a zjištění dodržování stanovených předpisů a pravidel při hospodaření s veřejnými prostředky (§4, zákona č. 320/2001 Sb., o finanční kontrole). K datu 31. 12. 2013 nebyla kontrola delegovaných pravomocí Řídicím orgánem uzavřena.
3. Na konci listopadu 2013 byl zahájen audit Evropského účetního dvora – Audit provádění všeobecného rozpočtu EU – DAS 2013 – ERDF OPD, se zaměřením na výdaje 8. certifikace. Audit byl primárně prováděn na Řídicím orgánu OPD. K datu 31. 12. 2013 nebyl audit uzavřen.
4. V období od 11. 2. 2013 do 11. 9. 2013 probíhala na SFDI kontrola Oblastního inspektorátu práce pro hlavní město Prahu. Předmětem kontroly bylo dodržování

ustanovení § 81-84 zákona č. 435/2004 Sb., o zaměstnanosti, ve znění pozdějších předpisů, dále dodržování ustanovení § 15-20 vyhlášky č. 518/2004 Sb., kterou se provádí zákon o zaměstnanosti, a také sdělení MPSV č. 435/2004 Sb., o vyhlášení průměrné mzdy v národním hospodářství za 1. až 3. čtvrtletí 2011 pro účely zákona o zaměstnanosti. Kontrolované období bylo od 1. 1. 2011 do 31. 12. 2011. Vykonanou kontrolou nebylo zjištěno porušení zákona o zaměstnanosti č. 435/2004 Sb., v účinném znění do 31. 12. 2011, kdy je zaměstnavatel povinen zaměstnávat občany se zdravotním postižením ve výši povinného podílu na celkovém počtu zaměstnanců zaměstnavatele.

5. Dne 8. 2. 2013 byla na SFDI zahájena odborem fondů EU Ministerstva dopravy jako ŘO OPD veřejnosprávní kontrola na místě k následujícím projektům: Technické a administrativní zabezpečení ZS OPD a vzdělávání, CZ.1.01/7.1.00/11.0209 (Zjednodušená žádost o platbu, dále jen „ZŽoP“, č. 3) a Technická pomoc ZS OPD, CZ.1.01/7.1.00/12.0262 (ZŽoP č. 1,3,5,7 - faktury). Kontrola se týkala fyzické realizace projektů na místě a kontrolu zadávání veřejných zakázek. Kontrola identifikovala celkem 3 zjištění v oblasti zadávání veřejných zakázek, z toho 1 zjištění bez finančního dopadu, u dvou zjištění byla navržena finanční oprava. V ostatních oblastech kontroly nebyly shledány nedostatky. Identifikovaná zjištění se týkala veřejných zakázek, u zakázky malého rozsahu „Dodávka tonerů a kancelářských potřeb“ zadavatel porušil čl. 11.1.2 Závazných postupů tím, že odpovědi na dotaz nezveřejnil stejným způsobem, jaký byl využit k uveřejnění oznámení o zahájení výběrového řízení (odpověď byla uveřejněna na [www.opd.cz](http://www.opd.cz), ale nebyla zaslána všem pěti osloveným uchazečům). ŘO stanovil finanční opravu ve výši 16 tis. Kč, o kterou понížil ZŽoP. U zakázky malého rozsahu na „Dodávku a montáž kancelářského nábytku“ zadavatel nevyužil možnosti dodatečného dotazu a vyloučil uchazeče s nejnižší cenovou nabídkou. ŘO stanovil finanční opravu ve výši 21 tis. Kč, o kterou понížil ZŽoP. Obě zjištění ŘO zároveň podal na Finanční úřad jako hlášení o nesrovnalosti a podezření o porušení rozpočtové kázně.
6. Dne 13. 11. 2013 byla na SFDI zahájena odborem fondů EU Ministerstva dopravy jako ŘO OPD veřejnosprávní kontrola na místě k projektu Technická pomoc ZS OPD, CZ.1.01/7.1.00/12.0262 (ZŽoP č. 9, 11, 13, 15 - faktury) a zároveň mzdové výdaje projektu (ZŽoP č. 2, 4, 6, 8, 10, 12, 14). Kontrola se týkala fyzické realizace projektů na místě a zadávání veřejných zakázek a zároveň mzdových výdajů od počátku projektu, tj. rok 2012 do 13. 11. 2013. V rámci této kontroly nebyly zjištěny žádné nesrovnalosti, kontrolní protokol dosud nebyl zaslán. U ZŽoP na mzdové výdaje č. 10 a 12 byla uplatněna mzdová korekce ve výši 10 % na mzdové výdaje jedné zaměstnankyně stanovená auditem Evropské komise (na základě nezveřejnění inzerátu na pracovní pozici po stanovenou dobu).



## 5.2 Kontrola distribuce dálničních kuponů v roce 2013

### 5.2.1 Zhodnocení plánu kontrol

Kontrolní činnost v agendě dálničních kuponů byla organizována a realizována podle čtvrtletních plánů, které vždy obsahovaly i vyhodnocení kontrolní činnosti v oblasti dálničních kuponů provedených v předchozím čtvrtletí. Tématické okruhy kontrol vycházely z příslušných ustanovení komisionářských smluv na distribuci dálničních kuponů uzavřených k jednotlivým emisím, které byly zaměřeny na:

- zabezpečení distribuce, prodeje a evidence dálničních kuponů,
- dodržování platební kázně komisionářů a s tím související odvozy finančních prostředků z prodeje dálničních kuponů ve správné výši na příjmový účet SFDI,
- ověřování oprávněnosti provedených výměn dálničních kuponů a jejich pravosti,
- činnost České pošty, s. p. - odboru POSTFILA (dále jen „ČP-POSTFILA“) v oblasti přejímek, výdejů, vrácení a likvidace dálničních kuponů,
- vlastní kontroly na zpoplatněné síti pozemních komunikací, hraničních přechodech, čerpacích stanicích, směnárnách a na poštovních provozovnách.

### 5.2.2 Přehled a zaměření kontrolních akcí

Celkem bylo v roce 2013 uskutečněno 61 kontrolních akcí, které byly provedeny v následujících počtech se zaměřením na:

	počet akcí
• závěrečné vyúčtování emise dálničních kuponů 2012	2
• plnění vybraných ustanovení komisionářské smlouvy ve finanční oblasti	2*)
• výměna dálničních kuponů v ČP-POSTFILA	12**)
• přepočtení počtu poškozených, vadných a neprodaných dálničních kuponů emise 2012 a 2013 v ČP-POSTFILA	20
• dohled nad likvidací dálničních kuponů emise 2012	1
• prodejní místa (čerpací stanice, pošty, hraniční přechody, směnárny)	24

\*) kontrolní akce nebyly k 31. 12. 2013 uzavřeny

\*\*\*) kontrolní akce v měsíci prosinci 2013 nebyla k 31. 12. 2013 uzavřena

V souladu s požadavkem na zásobení distribuční sítě dálničních kuponů byla při kontrolách na prodejních místech věnována největší pozornost jejich dostatečnému sortimentnímu pokrytí, a to zejména na zpoplatněné síti pozemních komunikací, na příjezdových komunikacích bezprostředně na ni navazujících a na hraničních přechodech, kde je zavedeno zpoplatnění pozemní komunikace přímo od hranic. Kontroly oprávněnosti provedených výměn ročních dálničních kuponů byly uskutečněny v měsíčních intervalech v ČP-POSTFILA. Pravidla pro výměnu ročních dálničních kuponů jsou stanovena Metodickým pokynem k provádění výměn dvoudílných kuponů prokazujících zaplacení časového poplatku za obecné užívání zpoplatněných pozemních komunikací v ČR (dále jen „Metodický pokyn“), vydaným SFDI. Generální ředitelství České pošty, s. p. uvedený Metodický pokyn

zapracovalo do své prováděcí směrnice, přičemž uvedenou činností pověřilo 252 poštovních provozoven. Při těchto kontrolách bylo celkem uplatněno 28 smluvních pokut u České pošty, s. p. za neoprávněně realizované výměny dálničních kupónů. Kontroly přepočtu počtu poškozených, vadných a neprodaných dálničních kupónů emise 2012 a 2013 byly v průběhu roku prováděny na základě pověření ředitele SFDI operativně dle potřeby, v závislosti na aktuálním počtu těchto dálničních kupónů v ČP-POSTFILA. Při těchto kontrolách souhlasily nahlášené počty poškozených, vadných a neprodaných dálničních kupónů s kontrolovaným stavem. Kontrola zaměřená na dohled nad likvidací dálničních kupónů emise 2012 proběhla ve Státní tiskárně cenin, s.p. za asistence pověřeného zaměstnance SFDI. V průběhu této kontroly nebyla zaznamenána žádná pochybení a protokolárně bylo potvrzeno zlikvidování zůstatku dálničních kupónů emise 2012.

### **5.2.3 Poznatky vyplývající z kontrol**

Na základě výsledků prováděných kontrol na prodejních místech bylo konstatováno, že v zásobení dálničními kupóny se nevyskytla závažná porušení opravňující SFDI k uplatnění smluvní sankce z titulu porušení komisionářských smluv. Zjištěné nedostatky, týkající se momentálního nedostatku některých druhů dálničních kupónů nebo nedostatečného vybavení informačními materiály, byly vždy operativně řešeny s jednotlivými komisionáři. Z doposud probíhajících kontrol zaměřených na plnění vybraných ustanovení komisionářské smlouvy ve finanční oblasti u obou komisionářů nebylo do 31. 12. 2013 zjištěno žádné závažnější porušení těchto ustanovení. Výsledky závěrečného vyúčtování emise dálničních kupónů 2013 budou zveřejněny a podrobně rozepsány po jeho dokončení v Závěrečné zprávě k hospodářským výsledkům dálničních kupónů emise 2013.

## **5.3 Řídící kontrola**

Kontrola je, stejně jako financování z rozpočtu SFDI, prováděna ve dvou okruzích.

V rámci prvního okruhu je předběžná, průběžná a následná finanční kontrola prováděna sekci pro správu finančních zdrojů se zaměřením zejména na kontrolu poskytnutých finančních prostředků příjemcům finančních prostředků z rozpočtu SFDI. Předmětem finančních kontrol je vlastní proces poskytování finančních prostředků ve vazbě na uzavřené smlouvy s příjemci, na předkládané žádosti o poskytnutí finančních prostředků a na účetní evidenci poskytnutých finančních prostředků.

O průběhu finančních kontrol, zjištěných nesrovnalostech a přijatých opatřeních k nápravě vede SFDI protokoly, které jsou uloženy v sekci pro správu finančních zdrojů. Pro období roku 2013 byly zapsány celkem 2 protokoly o provedených finančních kontrolách. Protokoly popisují skutečnosti o kontrolách rozhodných údajů, o poskytovaných finančních prostředcích z rozpočtu SFDI a o zjištěných nedostacích. V roce 2013 nebyly v žádném z případů zjištěny závažné nedostatky a všechna přijatá opatření k nápravě byla účelná a řádně provedená.

V rámci druhého okruhu byla prováděna předběžná, průběžná a následná finanční kontrola týkající se činností spojených s aparátem SFDI. Čtvrtletně se prováděla inventarizace pokladní hotovosti a stravenek.

## 5.4 Zpráva útvaru interního auditu

Výkon útvaru interního auditu byl v roce 2013 zajišťován interním auditorem. V souladu se schváleným ročním plánem interního auditu bylo vykonáno celkem 8 interních auditů. Interní audity byly zaměřeny na možné rizikové oblasti v činnosti SFDI. Celkem byly provedeny 4 finanční audity, 3 audity systémů a na konci roku byla prověřena účinnost vnitřního kontrolního systému v SFDI. Dále útvar interního auditu zajišťuje konzultační činnost a operativně plní úkoly dle požadavků ředitele SFDI.

Interní audity v roce 2013 byly vykonány v následujících oblastech:

1. Hospodaření SFDI - kontrola úrovně a efektivnosti vynaložených režijních nákladů v roce 2012.
2. Spisová služba SFDI za období 2011 - 2012 - prověření fungování archivace spisů na SFDI - příjem spisů (dokumentů) do archivu, označování spisů, evidence spisů, skartace spisů, příjem spisů (dokumentů) do archivu, označování spisů, evidence spisů, skartace spisů (dokumentů) dle Spisového řádu v období od 1. 1. 2011- 31. 12. 2012.
3. Poskytování příspěvků na průzkumné a projektové práce, studijní a expertní činnosti v roce 2012 a úpravy přechodů na silnicích ve správě ŘSD ČR v roce 2012 - úplnost žádostí, posuzování žádostí hodnotitelskou komisí, předložení na Výbor SFDI - rok 2012.
4. Smluvní vztahy s příjemci dotací, uvolňování finančních prostředků, rozpočtová opatření, vyplňování kontrolních zpráv při OPD - prověření smluvních vztahů s příjemci dotací, uvolňování finančních prostředků, realizace rozpočtových opatření pro příjemce OPD - rok 2012.
5. Sestavování rozpočtu SFDI - prověření úplnosti žádostí, zápisy z jednání s potenciálními příjemci, dodržování směrnic a stanovených termínů - rozpočet SFDI na rok 2014.
6. Prověřování systémů likvidace přijatých faktur, vystavování faktur, vedení pokladny za rok 2013.
7. Prověření schvalování projektů TP OPD, čerpání finančních prostředků na technické vybavení, mzdové prostředky, oběh účetních dokladů v SFDI, proplácení projektů za rok 2013.
8. Prověření účinnosti vnitřního kontrolního systému.

Po prověření účinnosti vnitřního kontrolního systému lze konstatovat, že tento systém funguje dle platného zákona o finanční kontrole.

Na základě uskutečněné kontroly delegovaných pravomocí ŘO na ZS (kontrola stavu fyzické realizace projektu) provedené v SFDI Ministerstvem dopravy ČR bylo zjištěno pochybení v oblasti zadávání veřejných zakázek u firmy KASO. Finanční prostředky byly prostředky čerpané z TP OPD. Vzhledem ke zjištěným skutečnostem se jedná o podezření na nesrovnalost, které bylo nahlášeno v roce 2013 na Finanční úřad pro hlavní město Prahu. Byla přijata odpovídající opatření, která byla následně plněna.

V SFDI se dodržuje systém managementu jakosti certifikovaný podle normy ČSN EN ISO 9001:2009. SFDI používá vnitřní kontrolní systém a kontrolní mechanismy managementu jakosti v prověřování skutečností nezávisle na sobě.

Aplikací uvedeného systému se zajišťuje efektivní řízení výkonu dílčích činností v rámci procesu realizovaných SFDI s cílem dosahovat nejen prokazatelné shody těchto činností s relevantními právními předpisy a souvisejícími interními dokumenty systému managementu jakosti, ale také průběžně řídit jakost ve smyslu výše citované normy.

V červnu roku 2013 byl ze strany certifikačního orgánu proveden certifikační audit systému managementu jakosti SFDI, přičemž bylo ověřeno a potvrzeno účinné fungování systému.

V rámci managementu jakosti bylo v roce 2013 provedeno 6 interních prověrek se zaměřením na:

1. Proces plnění příjmové stránky rozpočtu SFDI na rok 2013.
2. Proces plnění výdajové stránky rozpočtu SFDI na rok 2013.
3. Proces finančního vypořádání a zúčtování prostředků z rozpočtu SFDI na rok 2012 s příjemci.
4. Procesy zajišťované podpůrnými službami.
5. Procesy řízení dokumentace systému řízení jakosti.
6. Proces plnění politiky a cílů jakosti.

Účelem příslušných interních prověrek bylo přezkoumat rozhodné činnosti naplňující uvedené procesy a prověřit jejich věcný a finanční soulad se všemi relevantními dokumenty vymezující provádění příslušných činností. V žádném z uvedených případů nebyly zjištěny závažné nedostatky.

V rámci finanční kontroly byly v roce 2013 provedeny 2 finanční kontroly v oblasti ověřování správnosti účetních a evidenčních operací mezi příjemci a SFDI.

Na základě výše uvedených skutečností a v návaznosti na průběh realizace dílčích finančních kontrol provedených v roce 2013, na přijatá opatření a jejich aplikaci, lze konstatovat, že uplatněný systém finanční kontroly v SFDI je účinným nástrojem pro kontinuální zajišťování účelnosti a efektivity vynakládání finančních prostředků z rozpočtu SFDI. Systém je schopen odpovídajícím způsobem minimalizovat rizika výskytu dílčích neshod a nedostatků při vykonávání příslušných činností. Charakter zjištění finančních kontrol v roce 2013 a jejich závěry nezakládají důvod pro změny zásad a postupů uplatňovaných kontrolních mechanismů v rámci realizovaných procesů vedoucích k naplňování účelu SFDI.

## **6. Zpráva o činnosti orgánů SFDI**

Mezi orgány SFDI podle § 6 zákona č. 104/2000 Sb. patří Výbor SFDI a Dozorčí rada SFDI.

### **Výbor SFDI**

V průběhu roku 2013 se konalo 6 zasedání Výboru SFDI, na kterých bylo přijato celkem 45 usnesení, z nichž 2 byla přijata procedurou „per rollam“. Výbor SFDI se zabýval zejména získáváním a rozdělováním finančních zdrojů, včetně finančních prostředků z EU i úvěru EIB a jejich efektivním vynakládáním v rámci rozpočtu SFDI. Rovněž se zaměřil na projednávání a schvalování rozpočtových opatření, stanovování priorit a zásad pro sestavování rozpočtu na rok 2014 včetně čerpání finančních prostředků z OPD. Také se zabýval vyhodnocováním kontrolní činnosti SFDI.

Dne 10. 6. 2013 byl jmenován ministrem dopravy Zdeněk Žák, který nahradil Ing. Zbyňka Stanjuru ve funkci předsedy Výboru SFDI.

K 30. 9. 2013 rezignoval na svou funkci člena Výboru SFDI Mgr. Jakub Kopřiva. Nový člen nebyl dosud jmenován.

### **Dozorčí rada SFDI**

Během roku 2013 se konala 4 zasedání Dozorčí rady SFDI a bylo přijato celkem 44 usnesení, z nichž 23 bylo přijato procedurou „per rollam“. Jednání byla zaměřena zejména na kontrolu hospodárnosti čerpání rozpočtu SFDI, na nepřekročení 15 % limitu stanoveného pro úpravy výdajů schváleného rozpočtu Poslaneckou sněmovnou Parlamentu ČR, resp. výdajového rámce, projednávání rozpočtových opatření a dále na sledování a vyhodnocování kontrolní činnosti SFDI.

Ve složení Dozorčí rady SFDI došlo v průběhu roku 2013 k těmto změnám:

Lubomír Suk, který působil v Dozorčí radě SFDI jako předseda, byl Poslaneckou sněmovnou Parlamentu ČR na své 51. schůzi dne 19. 2. 2013 usnesením č. 1553 odvolán z funkce člena Dozorčí rady SFDI. Dále Poslanecká sněmovna Parlamentu ČR na své 51. schůzi dne 19. 2. 2013 usnesením číslo 1558 zvolila členem Dozorčí rady SFDI Ing. Václava Baštýře, Mgr. Janu Suchou a znovu zvolila Cyrila Zapletala, kterému skončil k 18. 2. 2013 mandát. Ing. Václav Baštýř byl na 100. zasedání Dozorčí rady SFDI dne 20. 3. 2013 usnesením č. 653 zvolen předsedou Dozorčí rady SFDI.

Usnesení Výboru a Dozorčí rady SFDI jsou zveřejňována na internetových stránkách SFDI.

## Seznam tabulek v textu

Tabulka č. 1 - Plnění daňových příjmů a mýtného v roce 2013 v porovnání s rokem 2012.....	6
Tabulka č. 2 - Přehled uvolněných prostředků dle zdroje financování v roce 2013 .....	8
Tabulka č. 3 - Přehled uvolněných prostředků objemově nejvýznamnějším příjemcům dle zdroje financování v roce 2013.....	9
Tabulka č. 4 - Rozpočet příjmů SFDI a jeho plnění v roce 2013 .....	15
Tabulka č. 5 - Přehled o čerpání a použití dotací ze státního rozpočtu v roce 2013 .....	18
Tabulka č. 6 - Schválený rozpočet výdajů SFDI na rok 2013.....	19
Tabulka č. 7 - Upravený rozpočet výdajů SFDI na rok 2013 .....	20
Tabulka č. 8 - Plnění rozpočtu výdajů SFDI na rok 2013.....	21
Tabulka č. 9 - Prostředky uvolněné příjemcům podle druhu a charakteru a výdaje aparátu v roce 2013 .....	22
Tabulka č. 10 - Prostředky uvolněné z účelových dotací SFDI v roce 2013 .....	24
Tabulka č. 11 - Prostředky uvolněné příjemcům z národních zdrojů a výdaje aparátu v roce 2013 .....	24
Tabulka č. 12 - Přehled o výdajích z prostředků OPD v roce 2013 .....	25
Tabulka č. 13 - Přehled o výdajích hrazených z prostředků KP a OPLZZ v roce 2013 .....	26
Tabulka č. 14 - Přehled čerpání prostředků z úvěru od EIB v roce 2013 .....	26
Tabulka č. 15 - Pohledávky z titulu poskytnutých prostředků na předfinancování .....	27
Tabulka č. 16 - Zůstatky na účtech SFDI k 31. 12. 2013 .....	28
Tabulka č. 17 - Přehled uvolněných a čerpaných finančních prostředků v roce 2013.....	28
Tabulka č. 18 - Struktura výdajů refundovaných z projektu TP OPD v roce 2013 .....	30
Tabulka č. 19 - Přehled uvolněných finančních prostředků z rozpočtu SFDI v roce 2013 po zdrojích a dle hlavních příjemců .....	33
Tabulka č. 20 - Přehled rozpočtových úprav národních prostředků v roce 2013 - ŘSD ČR...	35
Tabulka č. 21 - Přehled projektů schválených k financování z OPD v roce 2013.....	35
Tabulka č. 22 - Přehled akcí spolufinancovaných z OPD u kterých byla zahájena realizace v roce 2013 - ŘSD ČR.....	36
Tabulka č. 23 - Přehled změnových řízení dle zdrojů v roce 2013 - ŘSD ČR.....	36
Tabulka č. 24 - Přehled změnových řízení podílu EU u akcí spolufinancovaných z KP v roce 2013 - ŘSD ČR.....	37
Tabulka č. 25 - Přehled rozpočtových úprav národních prostředků v roce 2013 - SŽDC .....	38
Tabulka č. 26 - Přehled projektů schválených k financování z OPD v roce 2013.....	39
Tabulka č. 27 - Přehled akcí spolufinancovaných z OPD, u kterých byla zahájena realizace v roce 2013 - SŽDC .....	39
Tabulka č. 28 - Přehled změnových řízení dle zdrojů v roce 2013 - SŽDC .....	40
Tabulka č. 29 - Přehled změnových řízení upravujících výši předfinancování v roce 2013 - SŽDC.....	40
Tabulka č. 30 - Přehled rozpočtových úprav národních prostředků v roce 2013 - ŘVC ČR...	41
Tabulka č. 31 - Přehled akcí nově zařazených k financování z rozpočtu SFDI v roce 2013 - ŘVC ČR .....	42
Tabulka č. 32 - Přehled rozpočtových úprav v roce 2013 - TSK hl. m. Prahy .....	43
Tabulka č. 33 - Přehled rozpočtových úprav v roce 2013 - OMI.....	43
Tabulka č. 34 - Uvolněné prostředky z rozpočtu SFDI v roce 2013 - regionální dráhy .....	43
Tabulka č. 35 - Přehled rozpočtových úprav v roce 2013 - Středočeský kraj.....	44
Tabulka č. 36 - Přehled nově zahájených akcí v roce 2013 - KSÚS Středočeského kraje .....	45
Tabulka č. 37 - Přehled rozpočtových úprav v roce 2013 - KSÚS Středočeského kraje.....	45
Tabulka č. 38 - Přehled nově zahájených akcí v roce 2013 - Jihočeský kraj.....	46
Tabulka č. 39 - Přehled rozpočtových změn v roce 2013 - Jihočeský kraj.....	46

Tabulka č. 40 - Přehled nově zahájených akcí v roce 2013 - SÚS Jihočeského kraje .....	46
Tabulka č. 41 - Přehled rozpočtových změn v roce 2013 - SÚS Jihočeského kraje .....	46
Tabulka č. 42 - Přehled nově zahájených akcí v roce 2013 - SÚS Plzeňského kraje .....	47
Tabulka č. 43 - Přehled rozpočtových úprav v roce 2013 - SÚS Plzeňského kraje .....	47
Tabulka č. 44 - Přehled nově zahájených akcí v roce 2013 - Královéhradecký kraj .....	48
Tabulka č. 45 - Přehled rozpočtových změn v roce 2013 - Královéhradecký kraj .....	48
Tabulka č. 46 - Přehled nově zahájených akcí v roce 2013 - Liberecký kraj .....	48
Tabulka č. 47 - Přehled rozpočtových změn v roce 2013 - Liberecký kraj .....	48
Tabulka č. 48 - Přehled nově zahájených akcí v roce 2013 - SÚS Ústeckého kraje.....	49
Tabulka č. 49 - Přehled rozpočtových změn v roce 2013 - SÚS Ústeckého kraje.....	49
Tabulka č. 50 - Přehled nově zahájených akcí v roce 2013 - KSÚS Karlovarského kraje .....	49
Tabulka č. 51 - Přehled rozpočtových změn v roce 2013 - KSÚS Karlovarského kraje .....	49
Tabulka č. 52 - Přehled nově zahájených akcí v roce 2013 - SÚS Pardubického kraje.....	50
Tabulka č. 53 - Přehled rozpočtových změn v roce 2013 - SÚS Pardubického kraje.....	50
Tabulka č. 54 - Přehled nově zahájených akcí v roce 2013 - SÚS Jihomoravského kraje .....	51
Tabulka č. 55 - Přehled rozpočtových změn v roce 2013 - SÚS Jihomoravského kraje .....	51
Tabulka č. 56 - Přehled nově zahájených akcí v roce 2013 - KSÚS Vysočiny .....	51
Tabulka č. 57 - Přehled rozpočtových změn v roce 2013 - KSÚS Vysočiny .....	51
Tabulka č. 58 - Přehled nově zahájených akcí v roce 2013 - Moravskoslezský kraj.....	52
Tabulka č. 59 - Přehled rozpočtových změn v roce 2013 - Moravskoslezský kraj.....	52
Tabulka č. 60 - Přehled nově zahájených akcí v roce 2013 - SS Moravskoslezského kraje....	52
Tabulka č. 61 - Přehled rozpočtových změn v roce 2013 - SS Moravskoslezského kraje....	52
Tabulka č. 62 - Přehled nově zahájených akcí v roce 2013 - ŘS Zlínského kraje .....	53
Tabulka č. 63 - Přehled rozpočtových změn v roce 2013 - ŘS Zlínského kraje .....	53
Tabulka č. 64 - Přehled nově zahájených akcí v roce 2013 - SS Olomouckého kraje.....	53
Tabulka č. 65 - Přehled rozpočtových změn v roce 2013 - SS Olomouckého kraje.....	53
Tabulka č. 66 - Příspěvky pro naplňování programů zaměřených ke zvýšení bezpečnosti dopravy a jejího zpřístupňování osobám s omezenou schopností pohybu a orientace a příspěvky v rámci iniciativy „Bezpečný přechod“ v roce 2013 ..	55
Tabulka č. 67 - Příspěvky na výstavbu a údržbu cyklistických stezek v roce 2013 .....	57
Tabulka č. 68 - Příspěvky na projekty z programu „Nové technologie“ v roce 2013.....	58
Tabulka č. 69 - Přehled zpracovaných posudků připravovaných projektů staveb dopravní infrastruktury .....	59
Tabulka č. 70 - Přehled vyjádření k posouzení přiměřenosti kvalifikačních a hodnotících kritérií zadávacích podmínek připravovaných veřejných zakázek staveb dopravní infrastruktury .....	61
Tabulka č. 71 - Přehled zpracovaných cenových databází.....	61
Tabulka č. 72 - Přehled uskutečněných veřejnosprávních kontrol v úrovni A .....	64
Tabulka č. 73 - Přehled uzavřených kontrolních akcí v úrovni B .....	66

## Seznam grafů v textu

Graf č. 1 - Struktura příjmů SFDI v roce 2013 (v tis. Kč) .....	6
Graf č. 2 - Plnění daňových příjmů a mýtného v roce 2013 v porovnání s rokem 2012 .....	7
Graf č. 3 - Struktura výdajů SFDI v roce 2013 (v tis. Kč) .....	7
Graf č. 4 - Výdaje SFDI v roce 2013 podle příjemců (v tis. Kč) .....	8

## Seznam příloh

1. Účetní závěrka SFDI za rok 2013
2. Zpráva nezávislého auditora o ověření účetní závěrky sestavené k 31. 12. 2013
3. Certifikát CQS potvrzující shodu managementu jakosti SFDI s normou ČSN EN ISO 9001 : 2009
4. Seznam příjemců finančních prostředků z rozpočtu SFDI na rok 2013
5. Přehled ukazatelů finančního hospodaření SFDI k 31. 12. 2013
6. Meziroční porovnání plnění příjmů SFDI k 31. 12. 2013
7. Přehled o prostředcích uvolněných v roce 2013 na akce financované z fondů EU podle příjemců a zdroje financování
8. Přehled o prostředcích uvolněných v roce 2013 na akce financované z národních zdrojů podle příjemců (nezahrnuje příspěvkové programy SFDI)
9. Výdaje na činnost aparátu SFDI v roce 2013 - II. okruh
10. Poskytnuté prostředky na programy zaměřené ke zvýšení bezpečnosti dopravy a jejího zpřístupňování osobám s omezenou schopností pohybu a orientace v roce 2013
11. Poskytnuté prostředky na programy zaměřené ke zvýšení bezpečnosti dopravy a jejího zpřístupňování osobám s omezenou schopností pohybu a orientace v roce 2013 - „Bezpečný přechod“
12. Poskytnuté prostředky na výstavbu a údržbu cyklistických stezek v roce 2013
13. Příspěvky na průzkumné a projektové práce, studijní a expertní činnosti zaměřené na výstavbu, modernizaci a opravy silnic a dálnic, dopravně významných vnitrozemských cest a staveb celostátních a regionálních drah pro rok 2013
14. Přehled o čerpání finančních prostředků z rozpočtu SFDI v roce 2013 podle krajů
15. Přehled o čerpání limitu 15% úprav rozpočtu SFDI 2013
16. Inventarizační zpráva SFDI za rok 2013
17. Zpráva Dozorčí rady SFDI k Výroční zprávě o činnosti a účetní závěrce SFDI za rok 2013



**VÝKAZ PRO HODNOCENÍ PLNĚNÍ ROZPOČTU SPRÁVCŮ KAPITOL,  
JIMI ZŘÍZENÝCH ORGANIZAČNÍCH SLOŽEK STÁTU A  
STÁTNÍCH FONDŮ**

sestavený k 31.12.2013  
(v Kč na dvě desetinná místa)

Rok	Měsíc	IČO
2013	prosinec	70856508

Název nadřízeného orgánu: Státní fond dopravní infrastrukt.  
Název a sídlo vykazující jednotky: SFDI  
Sokolovská 278  
190 00 Praha 9



Kapitola: 506

**I. Rozpočtové příjmy**

Paragraf	Položka	Schválený rozpočet	Rozpočet po změnách	Výsledek od počátku roku
a	b	1	2	3
0000	1221	7 300 000 000,00	7 300 000 000,00	6 987 840 989,25
0000	1321	5 400 000 000,00	5 400 000 000,00	5 234 159 604,18
0000	1322	3 900 000 000,00	3 900 000 000,00	4 311 826 750,00
0000	2111	0,00	0,00	32 460,27
0000	2114	8 300 000 000,00	8 300 000 000,00	8 581 481 878,88
0000	2132	0,00	10 066 572,00	9 199 768,20
0000	2141	0,00	0,00	12 347 760,31
0000	2212	0,00	0,00	43 469 095,00
0000	2221	0,00	32 426 731,00	32 426 731,28
0000	2222	0,00	0,00	28 081 672,58
0000	2229	0,00	2 654 126 018,00	2 665 484 546,48
0000	2310	0,00	0,00	17 417,00
0000	2322	0,00	0,00	217 671,54
0000	2324	0,00	0,00	30,00
0000	2329	0,00	0,00	483 391 377,11
0000	2412	0,00	226 375 291,00	78 778 246,12
0000	2442	0,00	1 423 190,00	1 423 190,63
0000	2459	0,00	1 220 165 519,00	45 703 242,55
0000	4116	5 002 752 000,00	6 610 431 765,50	5 856 980 695,09
0000	4216	28 692 947 000,00	37 820 993 258,58	17 515 031 086,03
0000	****	68 595 699 000,00	73 476 008 345,08	51 866 874 112,48
000*	****	68 595 699 000,00	73 476 008 345,08	51 866 874 112,48
00**	****	68 595 699 000,00	73 476 008 345,08	51 866 874 112,48
0***	****	68 595 699 000,00	73 476 008 345,08	51 866 874 112,48
****	****	68 595 699 000,00	73 476 008 345,08	51 866 874 112,48

## II. Rozpočtové výdaje a financování

Třída	Paragraf	Položka	Schválený rozpočet	Rozpočet po změnách	Konečný rozpočet výdajů	Výsledek od počátku roku
	a	b	1	2	3	4
Neinvest.přspěvky ostat.přspěvkovým organizacím	2211	5339	3 009 700 000,00	3 559 700 000,00	3 559 700 000,00	3 409 271 103,51
Běžné výdaje celkem - třída 5	2211	5***	3 009 700 000,00	3 559 700 000,00	3 559 700 000,00	3 409 271 103,51
Invest.transf.ostatním přspěvkovým organizacím	2211	6359	14 867 339 000,00	8 467 755 233,50	8 467 755 233,50	7 355 628 017,96
Kapitálové výdaje celkem - třída 6	2211	6***	14 867 339 000,00	8 467 755 233,50	8 467 755 233,50	7 355 628 017,96
	2211	****	17 897 039 000,00	12 027 455 233,50	12 027 455 233,50	10 764 899 121,47
Neinvestiční transf.obcím	2212	5321	100 000 000,00	122 718 000,00	122 718 000,00	117 154 451,58
Neinvestiční transf.krajům	2212	5323	0,00	331 971 000,00	331 971 000,00	133 982 614,55
Neinvest.přspěvky ostat.přspěvkovým organizacím	2212	5339	5 297 678 000,00	8 109 836 000,00	8 109 836 000,00	6 670 595 395,84
Běžné výdaje celkem - třída 5	2212	5***	5 297 678 000,00	8 564 525 000,00	8 564 525 000,00	6 921 732 461,97
Investiční transf.obcím	2212	5341	0,00	95 597 000,00	95 597 000,00	83 951 016,38
Investiční transf.krajům	2212	5342	160 000 000,00	217 997 000,00	217 997 000,00	27 572 680,17
Invest.transf.ostatním přspěvkovým organizacím	2212	6359	9 685 543 000,00	11 899 818 000,00	11 899 818 000,00	8 561 746 870,50
Kapitálové výdaje celkem - třída 6	2212	6***	9 845 543 000,00	12 213 412 000,00	12 213 412 000,00	8 673 270 777,05
	2212	****	15 243 221 000,00	20 777 937 000,00	20 777 937 000,00	15 595 003 239,02
Neinvestiční transf.obcím	2219	5321	30 000 000,00	7 546 000,00	7 546 000,00	937 860,76
Neinvestiční transf.krajům	2219	5323	0,00	3 000 000,00	3 000 000,00	0,00
Neinvest.přspěvky ostat.přspěvkovým organizacím	2219	5339	3 099 500 000,00	3 135 069 000,00	3 135 069 000,00	3 103 100 760,45
Běžné výdaje celkem - třída 5	2219	5***	3 129 500 000,00	3 145 615 000,00	3 145 615 000,00	3 104 038 621,21
Investiční transf.obcím	2219	6341	470 000 000,00	594 324 234,00	594 324 234,00	319 766 025,22
Investiční transf.krajům	2219	6342	0,00	0,00	0,00	0,00
Invest.transf.ostatním přspěvkovým organizacím	2219	6359	572 550 000,00	466 357 000,00	466 357 000,00	281 400 970,60
Kapitálové výdaje celkem - třída 6	2219	6***	1 042 550 000,00	1 060 681 234,00	1 060 681 234,00	601 166 995,82
	2219	****	4 172 050 000,00	4 206 296 234,00	4 206 296 234,00	3 705 205 517,03
	2219	****	37 312 310 000,00	37 011 688 467,50	37 011 688 467,50	30 066 107 977,52
Invest.transf.ostatním přspěvkovým organizacím	2231	6359	607 546 000,00	721 680 000,00	721 680 000,00	186 137 584,51
Kapitálové výdaje celkem - třída 6	2231	6***	607 546 000,00	721 680 000,00	721 680 000,00	186 137 584,51
	2231	****	607 546 000,00	721 680 000,00	721 680 000,00	186 137 584,51
Neinvest.přspěvky ostat.přspěvkovým organizacím	2239	5339	0,00	5 324 000,00	5 324 000,00	0,00
Běžné výdaje celkem - třída 5	2239	5***	0,00	5 324 000,00	5 324 000,00	0,00
Invest.transf.ostatním přspěvkovým organizacím	2239	6359	0,00	2 520 000,00	2 520 000,00	0,00
Kapitálové výdaje celkem - třída 6	2239	6***	0,00	2 520 000,00	2 520 000,00	0,00
	2239	****	0,00	7 844 000,00	7 844 000,00	0,00
	2239	****	607 546 000,00	729 524 000,00	729 524 000,00	186 137 584,51
Ost.neinvestiční transf.podnikatelským subjektům	2241	5219	7 925 842 000,00	9 942 055 000,00	9 942 055 000,00	9 890 085 134,78
Běžné výdaje celkem - třída 5	2241	5***	7 925 842 000,00	9 942 055 000,00	9 942 055 000,00	9 890 085 134,78
Ost.investiční transf.podnikatelským subjektům	2241	6319	18 274 955 000,00	9 797 092 000,00	9 797 092 000,00	8 675 675 990,03
Investiční transf.obcím	2241	6341	5 900 000,00	20 900 000,00	20 900 000,00	5 872 953,00
Investiční transf.krajům	2241	6342	0,00	42 500 000,00	42 500 000,00	14 868 911,34
Ost.investič.půjč.prostř.podnikatelským subjektům	2241	6419	0,00	30 165 000,00	30 165 000,00	20 264 079,63
Kapitálové výdaje celkem - třída 6	2241	6***	18 280 855 000,00	9 890 657 000,00	9 890 657 000,00	8 717 681 934,00
	2241	****	26 206 697 000,00	19 832 712 000,00	19 832 712 000,00	18 597 767 068,78
Ost.neinvestiční transf.podnikatelským subjektům	2249	5219	0,00	31 142 000,00	31 142 000,00	11 190 155,00





Třída	Paragraf	Položka	Schválený rozpočet	Rozpočet po změnách	Konečný rozpočet výdajů	Výsledek od počátku roku
text	a	b	1	2	3	4
Běžné výdaje celkem - třída 5	2249	5***	0,00	31 142 000,00	31 142 000,00	1 190 155,00
Ost. investiční transf. podnikatelským subjektům	2249	5319	0,00	14 074 000,00	14 074 000,00	10 439 122,30
Kapitálové výdaje celkem - třída 6	2249	6***	0,00	14 074 000,00	14 074 000,00	10 439 122,30
	2249	****	0,00	45 216 000,00	45 216 000,00	21 629 277,30
	2249	****	26 206 687 000,00	19 877 928 000,00	19 877 928 000,00	18 619 396 346,08
Plety zaměstnanců v prac. poměru	2269	5011	28 879 000,00	42 274 809,00	42 274 809,00	32 232 370,38
Ostatní osobní výdaje	2269	5021	1 480 000,00	1 610 000,00	1 610 000,00	1 603 879,62
Odstupné	2269	5024	0,00	110 000,00	110 000,00	105 166,00
Povinné pojist. na soc. zab. a přisp. na st. pol. zaměs.	2269	5031	7 673 000,00	10 979 472,00	10 979 472,00	8 231 199,00
Povinné pojistné na veřejné zdravotní pojištění	2269	5032	2 737 000,00	3 963 329,00	3 963 329,00	3 066 684,00
Potravin	2269	5131	50 000,00	50 000,00	50 000,00	3 186,00
Ochranné pomůcky	2269	5132	20 000,00	20 000,00	20 000,00	10 567,00
Knihy, učební pomůcky a tisk	2269	5136	190 000,00	190 000,00	190 000,00	67 973,50
Drobný hmotný dlouhodobý majetek	2269	5137	986 000,00	1 397 195,11	1 357 195,11	1 293 544,68
Nákup materiálu j.n.	2269	5139	1 218 000,00	35 995 300,61	35 965 300,61	29 991 858,91
Realizované kurzové ztráty	2269	5142	20 000,00	20 000,00	20 000,00	14 515,31
Studená voda	2269	5151	93 000,00	93 500,00	93 500,00	93 451,50
Teplo	2269	5152	429 000,00	610 211,00	610 211,00	415 340,77
Elektrická energie	2269	5154	950 000,00	990 000,00	990 000,00	625 766,50
Pohonné hmoty a maziva	2269	5156	770 000,00	770 000,00	770 000,00	505 760,10
Nákup ostatních paliv a energie	2269	5159	30 000,00	30 000,00	30 000,00	0,00
Služby pošt	2269	5161	80 000,00	80 000,00	80 000,00	61 901,00
Služby telekomunikací a radiokomunikací	2269	5162	1 070 000,00	1 390 900,00	1 390 900,00	636 156,09
Služby peněžních ústavů	2269	5163	305 000,00	293 000,00	293 000,00	161 604,00
Nájemné	2269	5164	162 000,00	252 010,00	252 010,00	229 597,00
Konzultační, poradenské a právní služby	2269	5166	45 901 000,00	45 299 952,95	45 299 952,95	4 355 873,05
Služby školení a vzdělávání	2269	5167	2 900 000,00	3 418 571,91	3 418 571,91	1 498 896,10
Nákup ostatních služeb	2269	5169	58 565 000,00	10 799 635,32	10 799 635,32	5 660 908,54
Opravy a udržování	2269	5171	4 354 000,00	3 917 721,00	3 917 721,00	2 374 062,56
Programové vybavení	2269	5172	273 000,00	273 000,00	273 000,00	184 213,00
Cestovné (tuzemské i zahraniční)	2269	5173	726 000,00	793 561,35	793 561,35	533 210,46
Pohoštění	2269	5175	260 000,00	251 857,50	251 557,50	152 895,00
Účastnické poplatky na konferencích	2269	5176	370 000,00	404 326,31	404 326,31	211 707,80
Ostatní nákupy j.n.	2269	5179	205 000 000,00	237 524 800,00	237 524 800,00	230 366 906,56
Poskytnuté zálohy vlastní pokladně	2269	5182	0,00	0,00	0,00	2 860,72
Ostatní poskytnuté zálohy a jistiny	2269	5189	40 000,00	40 000,00	40 000,00	0,00
Zaplacené sankce	2269	5191	0,00	1 000,00	1 000,00	50,50
Věcné dary	2269	5194	30 000,00	29 000,00	29 000,00	0,00
Převody FKSP a soc. fondů obcí a kraje	2269	5342	289 000,00	426 268,00	426 268,00	151 648,00
Nákup košíků	2269	5361	50 000,00	50 000,00	50 000,00	0,00
Platby daní a poplatků SR	2269	5362	30 000,00	30 000,00	30 000,00	6 926,00
Platby daní a poplatků krajům, obcím a st. fondům	2269	5365	5 000,00	5 000,00	5 000,00	38,00

Ing. Vítězslav JUREK  
2024  
10.10.2024

Třída	Paragraf	Položka	Schválený rozpočet	Rozpočet po změnách	Konečný rozpočet výdajů	Výsledek od počátku roku
text	a	b	1	2	3	4
Náhrady mezd v době nemoci	2269	5424	140 000,00	140 000,00	140 000,00	61 970,20
Nespecifikované rezervy	2269	5901	0,00	188 534 303,95	188 534 303,95	0,00
Ostatní reinvestiční výdaje j.n.	2269	5909	31 000,00	31 000,00	31 000,00	26 500,00
Běžné výdaje celkem - třída 5	2269	5***	369 046 000,00	593 088 515,01	593 088 515,01	324 961 120,68
Programové vybavení	2269	6111	560 000,00	1 093 000,00	1 093 000,00	806 824,00
Ost.nákup dlouhodobého nehmotného majetku	2269	6119	0,00	13 000 000,00	13 000 000,00	11 885 733,20
Budovy, haly a stavby	2269	6121	500 000,00	500 000,00	500 000,00	470 561,76
Dopravní prostředky	2269	6123	1 097 000,00	3 194 000,00	3 194 000,00	0,00
Výpočetní technika	2269	6125	943 000,00	181 857,49	181 857,49	0,00
Kapitálové výdaje celkem - třída 6	2269	6***	3 100 000,00	17 968 857,49	17 968 857,49	13 165 118,96
	2269	****	369 146 000,00	611 057 372,50	611 057 372,50	338 126 239,64
	226*	****	369 146 000,00	611 057 372,50	611 057 372,50	338 126 239,64
Nespecifikované rezervy	2299	5901	0,00	602 005 062,00	602 005 062,00	0,00
Běžné výdaje celkem - třída 5	2299	5***	0,00	602 005 062,00	602 005 062,00	0,00
Rezervy kapitálových výdajů	2299	6901	0,00	20 797 858 962,08	20 797 858 962,08	0,00
Kapitálové výdaje celkem - třída 6	2299	6***	0,00	20 797 858 962,08	20 797 858 962,08	0,00
	2299	****	0,00	21 399 864 024,08	21 399 864 024,08	0,00
	229*	****	0,00	21 399 864 024,08	21 399 864 024,08	0,00
	22**	****	64 495 699 000,00	79 630 061 864,08	79 630 061 864,08	49 208 768 147,86
	2***	****	64 495 699 000,00	79 630 061 864,08	79 630 061 864,08	49 208 768 147,86
Ostatní kapitálové výdaje j.n.	6402	6909	0,00	0,00	0,00	5 000 000 000,00
Kapitálové výdaje celkem - třída 6	6402	6***	0,00	0,00	0,00	5 000 000 000,00
	6402	****	0,00	0,00	0,00	5 000 000 000,00
	640*	****	0,00	0,00	0,00	5 000 000 000,00
	64**	****	0,00	0,00	0,00	5 000 000 000,00
	6***	****	0,00	0,00	0,00	5 000 000 000,00
	****	****	64 495 699 000,00	79 630 061 864,08	79 630 061 864,08	54 208 768 147,86
Změna stavu krátkodobých prostředků na bank.účtech	0000	8115	5 900 000 000,00	6 154 053 519,00	X	2 341 894 035,37
Financování celkem - třída 8	0000	8***	5 900 000 000,00	6 154 053 519,00	X	2 341 894 035,37
	0000	****	5 900 000 000,00	6 154 053 519,00	X	2 341 894 035,37
	000*	****	5 900 000 000,00	6 154 053 519,00	X	2 341 894 035,37
	00**	****	5 900 000 000,00	6 154 053 519,00	X	2 341 894 035,37
	0***	****	5 900 000 000,00	6 154 053 519,00	X	2 341 894 035,37
	****	****	5 900 000 000,00	6 154 053 519,00	0,00	2 341 894 035,37

Ing. Vilém JURÁNEK  
Auditor a  
deklarator



### III. Rekapitulace příjmů a výdajů, financování a jejich konsolidace

Název třídy	Číslo řádku	Schválený rozpočet	Rozpočet po změnách	Konečný rozpočet výdajů	Výsledek od počátku roku
text	1	31	32	33	34
Příjmy celkem	3010	58 595 699 000,00	73 476 008 345,08	X	51 888 874 112,43
Třída 1 - Daňové příjmy	3011	16 600 000 000,00	16 600 000 000,00	X	16 533 827 243,43
Třída 2 - Nedaňové příjmy	3012	8 300 000 000,00	12 444 583 321,00	X	11 962 035 087,93
Třída 3 - Kapitálové příjmy	3013	0,00	0,00	X	0,00
Třída 4 - Přijaté transfery	3014	33 695 699 000,00	44 431 425 024,08	X	23 371 011 781,12
Konsolidace příjmů	3020	0,00	0,00	X	0,00
4133-Převody z vlast. rezerv.fondů (jiných než OSS)	3021	0,00	0,00	X	0,00
4134-Převody z rozpočt.účetů	3022	0,00	0,00	X	0,00
4135-Převody z rezervních fondů OSS	3023	0,00	0,00	X	0,00
4136-Převody z jiných fondů OSS	3024	0,00	0,00	X	0,00
4139-Ost.převody z vlast. fondů	3025	0,00	0,00	X	0,00
Příjmy celkem po konsolidaci	3050	58 595 699 000,00	73 476 008 345,08	X	51 888 874 112,48
Výdaje celkem	3060	64 495 699 000,00	79 630 061 864,08	79 630 051 864,08	54 203 768 147,85
Třída 5 - Běžné výdaje	3061	19 828 766 000,00	26 443 454 577,01	26 443 454 577,01	23 651 278 587,15
Třída 6 - Kapitálové výdaje	3062	44 666 933 000,00	53 186 607 287,07	53 186 607 287,07	30 557 489 550,70
Konsolidace výdajů	3070	0,00	0,00	0,00	0,00
5345-Převody vlast.rozpočt.účetů	3072	0,00	0,00	0,00	0,00
5346-Převody do fondů OSS	3073	0,00	0,00	0,00	0,00
5349-Ost. převody vlast.fondů	3074	0,00	0,00	0,00	0,00
6351-Inv. přev.do rezerv.fondů	3075	0,00	0,00	0,00	0,00
Výdaje celkem po konsolidaci	3090	64 495 699 000,00	79 630 061 864,08	79 630 051 864,08	54 203 768 147,85
Saldo příjmů a výdajů po konsolidaci	3100	-5 900 000 000,00	-6 154 053 519,00	X	-2 341 894 035,37
Třída 8 - Financování	3200	5 900 000 000,00	6 154 053 519,00	X	2 341 894 035,37
Saldo příjmů a výdajů před konsolidací	3300	-5 900 000 000,00	-6 154 053 519,00	X	-2 341 894 035,37



## IV. Stav a obraty na bankovních účtech

Název bankovního účtu	Číslo řádku	Počáteční stav k 1.1.	Stav ke konci vykazovaného období	Změna stavu bankovních účtů
text	f	41	42	43
Rezervní fond	4001	0,00	0,00	0,00
Ostatní vkladové bankovní účty	4002	0,00	0,00	0,00
Vkladové účty celkem	4010	0,00	0,00	0,00
Výdajové účty organizačních složek státu	4020	X	0,00	X
Příjmový účet	4030	X	0,00	0,00
Bankovní účty st. fondů celkem	4040	11 164 027 586,29	8 822 133 550,92	2 341 894 035,37

Ing. Vilém JURÁNEK  
  
 Ověřeno  
 Ověřeno

V. Bankovní účty fondů organizačních složek státu

9 - Rekapitulace

Ukazatel	Číslo paragrafu	Číslo řádku/ položky	Výsledek od počátku roku
text	a	b	53
Počáteční zůstatek	0000	5010	0,00
Příjmy celkem	0000	5020	0,00
Výdaje celkem	0000	5040	0,00
Konečný zůstatek	0000	5060	0,00
Financování	0000	5070	0,00



## VI. Vybrané záznamové položky

Název záznamové jednotky	Číslo ZP	Výsledek od počátku roku
text	ř	63
Převody uvnitř peněžního fondu	023	0,00



## VII. Závazné ukazatele státního rozpočtu a další analytické údaje

Název ukazatele	Číslo řádku	Schválený rozpočet	Rozpočet po změnách	Konečný rozpočet výdajů	Výsledek od počátku roku	z toho		
						Mimo-rozpočtové prostředky	Použití nároků z nespotebov. výdajů	Převod prostředků do RF k 31.12.
text	ř	71	72	73	74	75	76	77
<b>Specifické ukazatele - příjmy</b>								
<b>Specifické ukazatele - výdaje</b>								
<b>Průřezové ukazatele</b>								
<b>Další závazné ukazatele</b>								
<b>Další analytické údaje</b>								

## VIII. Výdaje na financování programu

Číslo programu	Položka	Schválený rozpočet	Rozpočet po změnách	Konečný rozpočet výdajů	Výsledek od počátku roku
a	b	81	82	83	84

## IX. Transfery a půjčky poskytnuté veřejným rozpočtům územní úrovně

Účelový znak	Číslo územního celku	Položka	Výsledek od počátku roku
a	b	c	83
91252	100	5321	117 154 451,58
91252	31	5323	40 688 881,42
91252	51	5323	36 370 440,32
91252	52	5323	56 923 292,81
91252	533	5321	937 860,76
91628	100	6341	91 275 016,38
91628	20	6342	27 572 890,17
91628	201	6341	1 961 000,00
91628	202	6341	7 606 999,00
91628	203	6341	4 268 000,00
91628	205	6341	1 146 811,00
91628	206	6341	3 050 419,67
91628	207	6341	4 724 036,29
91628	208	6341	1 366 962,08
91628	209	6341	16 700 686,44
91628	20A	6341	11 291 992,86
91628	20B	6341	1 058 000,00
91628	20C	6341	768 046,00
91628	311	6341	4 177 000,00
91628	313	6341	3 083 875,86
91628	314	6341	258 000,00
91628	316	6341	1 688 711,00
91628	317	6341	2 225 000,00
91628	322	6341	2 312 000,00
91628	323	6341	3 686 103,86
91628	325	6341	5 425 998,98
91628	326	6341	1 445 000,00
91628	413	6341	1 048 888,99
91628	421	6341	732 902,14
91628	423	6341	6 934 564,97
91628	424	6341	1 807 999,85
91628	511	6341	1 811 294,76
91628	513	6341	2 732 127,83
91628	514	6341	189 000,00



Účelový znak	Číslo územního celku	Položka	Výsledek od počátku roku
a	b	c	93
91628	521	6341	2 772 000,00
91628	522	6341	3 318 000,00
91628	523	6341	679 000,00
91628	524	6341	262 773,88
91628	525	6341	4 885 655,77
91628	531	6341	11 024 464,94
91628	532	6341	13 691 318,94
91628	533	6341	2 862 707,00
91628	534	6341	10 298 430,00
91628	631	6341	10 082 580,00
91628	632	6341	6 826 289,00
91628	634	6341	3 028 497,70
91628	635	6341	2 806 394,00
91628	641	6341	2 439 000,00
91628	643	6341	1 022 985,88
91628	644	6341	21 622 556,56
91628	645	6341	23 469 416,07
91628	646	6341	3 476 066,92
91628	647	6341	5 233 539,20
91628	711	6341	7 331 176,53
91628	712	6341	5 888 417,00
91628	713	6341	2 166 871,35
91628	714	6341	8 594 723,14
91628	715	6341	14 376 859,95
91628	721	6341	4 140 335,58
91628	722	6341	14 218 448,59
91628	723	6341	11 632 526,00
91628	724	6341	8 757 933,84
91628	80	6342	14 868 911,34
91628	801	6341	1 897 461,46
91628	802	6341	4 080 959,97
91628	804	6341	7 031 474,07
91628	805	6341	3 374 180,29
91628	806	6341	1 432 512,00

Ing. Vilém JURANEK  
ředitel úřadu  
okresu Jihlava

**X. Stavy a obraty na bankovních účtech organizačních složek státu, státních právnických osob, které mají vztah ke státní pokladně a státních fondů uvedených v jiných bankách (mimo ČNB)**

Název bankovního účtu	Kód bank. účtu	Kód druhu org.	Kód banky	Počáteční stav k 1.1.	Stav ke konci vykazovaného období	Změna stavu bankovních účtů
text	a	b	c	101	102	103
Bežné účty státních fondů	01	02	4300	653 188,10	0,00	653 188,10

**XI. Příjmy z rozpočtu EU a související příjmy v členění podle nástroje a zdroje financování**

Paragraf	Položka	Nástroj	Zdroj	Schválený rozpočet	Rozpočet po změnách	Výsledek od počátku roku
a	b	c	d	1	2	3
0000	2229	51	1	0,00	1 504 463,00	1 940 880,45
0000	2229	52	1	0,00	45 392 822,00	46 662 181,06
0000	2229	52	5	0,00	2 125 387 681,00	2 134 867 840,61
0000	4116	33	5	2 752 000,00	2 752 000,00	372 079,50
0000	4116	52	5	0,00	30 771 405,92	22 640 980,44
0000	4116	53	6	0,00	15 162 062,00	0,00
0000	4216	47	6	21 947 000,00	35 795 233,60	16 989 199,25
0000	4216	51	1	415 746 000,00	1 049 988 000,00	907 552 304,58
0000	4216	51	5	1 968 629 000,00	3 390 350 000,00	2 326 778 155,59
0000	4216	52	1	5 584 254 000,00	7 578 213 000,00	3 950 914 236,43
0000	4216	52	5	13 031 471 000,00	17 607 864 534,08	2 636 217 764,14

**Rekapitulace :**


Nástroj	Zdroj	Schválený rozpočet	Rozpočet po změnách	Výsledek od počátku roku
c	d	1	2	3
33	5	2 752 000,00	2 752 000,00	372 079,50
47	5	21 947 000,00	35 795 233,50	16 989 199,29
51	1	415 746 000,00	1 051 492 480,00	909 493 185,03
51	5	1 968 529 000,00	3 390 350 000,00	2 326 778 155,59
52	1	5 584 254 000,00	7 623 605 822,00	3 997 576 417,51
52	5	13 031 471 000,00	19 764 023 621,00	4 793 726 585,19
53	5	0,00	15 162 062,00	0,00

**XII. Výdaje spolufinancované z rozpočtu EU a související výdaje v členění podle nástroje a zdroje financování**

Paragraf	Položka	Nástroj	Zdroj	Schválený rozpočet	Rozpočet po změnách	Konečný rozpočet výdajů	Výsledek od počátku roku
a	b	c	d	1	2	3	4
2211	6359	47	1	56 668 000,00	387 194 000,00	387 194 000,00	83 494 286,68
2211	6359	47	5	10 000 000,00	31 527 233,50	31 527 233,50	16 989 199,29
2211	6359	52	1	3 849 380 000,00	2 986 943 000,00	2 986 943 000,00	2 000 158 578,37
2211	6359	52	5	4 961 341 000,00	660 343 000,00	660 343 000,00	575 078 019,72
2212	6359	51	1	744 884 000,00	1 236 931 000,00	1 236 931 000,00	912 569 038,76
2212	6359	51	5	2 395 428 000,00	2 483 025 000,00	2 483 025 000,00	2 325 686 340,79
2212	6359	52	1	1 469 035 000,00	2 366 052 000,00	2 366 052 000,00	824 468 305,03
2212	6359	52	5	1 132 235 000,00	483 722 000,00	483 722 000,00	457 668 194,32
2231	6359	47	1	8 215 000,00	1 328 000,00	1 328 000,00	529 569,87
2231	6359	47	5	11 647 000,00	4 268 000,00	4 268 000,00	0,00
2231	6359	51	1	48 195 000,00	48 195 000,00	48 195 000,00	192 673,20
2231	6359	51	5	273 101 000,00	273 101 000,00	273 101 000,00	1 091 614,80
2241	6319	52	1	4 120 558 000,00	4 117 107 000,00	4 117 107 000,00	1 853 085 893,93
2241	6319	52	5	10 937 895 000,00	4 273 777 000,00	4 273 777 000,00	3 723 315 900,88
2241	6341	52	1	0,00	15 000 000,00	15 000 000,00	0,00
2241	6342	52	5	0,00	42 500 000,00	42 500 000,00	14 868 911,34
2269	5011	33	1	71 000,00	71 000,00	71 000,00	0,00
2269	5011	33	5	400 000,00	400 000,00	400 000,00	275 614,45
2269	5011	52	1	0,00	2 404 555,00	2 404 555,00	2 399 089,30
2269	5011	52	5	0,00	13 625 809,00	13 625 809,00	13 594 840,56
2269	5031	33	1	18 000,00	18 000,00	18 000,00	0,00
2269	5031	33	5	100 000,00	100 000,00	100 000,00	68 903,61
2269	5031	52	1	0,00	601 142,00	601 142,00	599 776,20
2269	5031	52	5	0,00	3 403 472,00	3 403 472,00	3 398 729,49
2269	5032	33	1	7 000,00	7 000,00	7 000,00	0,00
2269	5032	33	5	36 000,00	36 000,00	36 000,00	27 561,44
2269	5032	52	1	0,00	216 412,00	216 412,00	215 919,00
2269	5032	52	5	0,00	1 226 329,00	1 226 329,00	1 223 542,01
2269	5136	33	1	16 000,00	16 000,00	16 000,00	0,00
2269	5136	33	5	90 000,00	90 000,00	90 000,00	0,00
2269	5137	52	1	0,00	72 563,96	72 563,96	69 372,17
2269	5137	52	5	0,00	411 195,11	411 195,11	393 108,81
2269	5139	52	1	0,00	48 937,46	48 937,46	42 442,63
2269	5139	52	5	0,00	277 300,61	277 300,61	240 508,01
2269	5152	52	1	0,00	32 067,18	32 067,18	24 512,73
2269	5152	52	5	0,00	181 711,00	181 711,00	138 905,14
2269	5162	52	1	0,00	56 630,71	56 630,71	42 402,26
2269	5162	52	5	0,00	320 900,00	320 900,00	240 278,06
2269	5164	52	1	0,00	13 767,41	13 767,41	10 461,07
2269	5164	52	5	0,00	78 010,00	78 010,00	59 279,06
2269	5166	33	1	27 000,00	27 000,00	27 000,00	0,00
2269	5166	33	5	148 000,00	180 000,00	180 000,00	179 370,40
2269	5166	52	1	0,00	11 815,23	11 815,23	9 874,05
2269	5166	52	5	0,00	66 952,95	66 952,95	55 952,95
2269	5167	33	1	318 000,00	318 000,00	318 000,00	0,00
2269	5167	33	5	1 800 000,00	1 795 000,00	1 795 000,00	379 465,50
2269	5167	52	1	0,00	92 395,45	92 395,45	65 935,02



Paragraf	Položka	Nástroj	Zdroj	Schválený rozpočet	Rozpočet po změnách	Konečný rozpočet výdajů	Výsledek od počátku roku
a	b	c	d	1	2	3	4
2269	5167	52	5	0,00	523 571,91	523 571,91	373 630,91
2269	5169	33	1	31 000,00	31 000,00	31 000,00	0,00
2269	5169	33	5	174 000,00	147 000,00	147 000,00	0,00
2269	5169	52	1	0,00	45 589,13	45 589,13	39 658,28
2269	5169	52	5	0,00	258 337,74	258 337,74	224 729,96
2269	5171	52	1	0,00	7 941,00	7 941,00	7 847,68
2269	5171	52	5	0,00	45 000,00	45 000,00	44 471,66
2269	5173	52	1	0,00	11 922,89	11 922,89	11 922,62
2269	5173	52	5	0,00	67 561,35	67 561,35	67 561,35
2269	5175	52	1	0,00	292,50	292,50	292,50
2269	5175	52	5	0,00	1 657,50	1 657,50	1 657,50
2269	5176	52	1	0,00	6 058,58	6 058,58	6 057,60
2269	5176	52	5	0,00	34 326,31	34 326,31	34 326,31
2269	5342	33	1	1 000,00	1 000,00	1 000,00	0,00
2269	5342	33	5	4 000,00	4 000,00	4 000,00	0,00
2269	5342	52	1	0,00	24 046,00	24 046,00	23 990,51
2269	5342	52	5	0,00	135 258,00	135 258,00	135 548,14
2269	5901	52	5	0,00	695 918,95	695 918,95	0,00
2269	6125	52	1	0,00	27 279,00	27 279,00	27 278,56
2269	6125	52	5	0,00	154 578,49	154 578,49	154 578,49
2299	5901	53	5	0,00	15 162 062,00	15 162 062,00	0,00
2299	6901	47	5	0,00	0,00	0,00	0,00
2299	6901	51	1	0,00	75 502 460,00	75 502 460,00	0,00
2299	6901	51	5	0,00	634 224 000,00	634 224 000,00	0,00
2299	6901	52	1	0,00	3 230 723 822,00	3 230 723 822,00	0,00
2299	6901	52	5	0,00	14 272 755 637,08	14 272 755 637,08	0,00

**Rekapitulace :**



Nástroj	Zdroj	Schválený rozpočet	Rozpočet po změnách	Konečný rozpočet výdajů	Výsledek od počátku roku
c	d	1	2	3	4
33	1	489 000,00	489 000,00	489 000,00	0,00
33	5	2 752 000,00	2 752 000,00	2 752 000,00	930 915,40
47	1	65 083 000,00	388 522 000,00	388 522 000,00	64 023 856,49
47	5	21 947 000,00	35 795 233,50	35 795 233,50	16 989 199,29
51	1	793 079 000,00	1 360 628 460,00	1 360 628 460,00	912 761 711,96
51	5	2 668 529 000,00	3 390 350 000,00	3 390 350 000,00	2 326 778 155,59
52	1	9 438 973 000,00	12 719 499 237,50	12 719 499 237,50	4 681 309 609,75
52	5	17 031 471 000,00	19 754 609 527,00	19 754 609 527,00	4 791 313 074,65
53	5	0,00	15 162 062,00	15 162 062,00	0,00

**XV. Přehled o převodech prostředků státního rozpočtu do rezervního fondu OSS a jejich použití**

Členění peněžních prostředků RF podle § 48 zákona č. 218/2000 Sb., ve znění pozdějších předpisů	Číslo řádku	Počáteční stav RF k 1.1.	Příjmy RF v hodnoceném období	Zapojeno do příjmů v hodnoceném období	Použito v hodnoceném období	Jiné důvody snížení stavu	Zůstatek prostředků RF
	f	151	152	153	154	155	156



Odesláno dne	Razítko:	Podpis vedoucího účetní jednotky:	Za údaje odpovídá:
Došlo dne		Ing. Čoček Tomáš, Ph.D. ředitel SFDI 	o rozpočtu: Ing. Dědečková Jaroslava o skutečnosti: Ing. Vejnar Jiří Telefon: 266 097 222

## ROZVAHA státní fondy

(v Kč na dvě desetinná místa)

Sešitová a. s.  
31.12.2013

Název nadřízeného orgánu:

Státní fond dopravní infrastruktury

Název a sídlo účetní jednotky  
SFDISokolovská 278  
190 00 Praha 9

IČO
70856508
Rozpočtová kapitola
506

Číslo položky	Název položky	SU	OBDOBÍ				MINULÉ
			BEZNE			NETTO	
			BRUTTO	KOREKCE			
AKTIVA CELKEM			10 582 927 820,07	476 152 821,09	10 106 774 998,98	12 455 421 161,19	
A.	Stálá aktiva		220 749 510,82	62 944 246,86	157 805 263,96	153 043 735,59	
I.	Dlouhodobý nehmotný majetek		19 680 639,64	7 684 622,48	11 996 017,16	1 973 822,96	
1.	Nehmotné výsledky výzkumu a vývoje	012	0,00	0,00	0,00	0,00	
2.	Software	013	6 206 271,24	5 364 576,28	841 694,96	1 521 454,96	
3.	Ocenitelná práva	014	0,00	0,00	0,00	241 768,00	
4.	Povolenky na emise a preferenční limity	015	0,00	0,00	0,00	0,00	
5.	Drobný dlouhodobý nehmotný majetek	018	1 588 635,20	1 588 635,20	0,00	0,00	
6.	Ostatní dlouhodobý nehmotný majetek	019	11 885 733,20	731 411,00	11 154 322,20	0,00	
7.	Nedokončený dlouhodobý nehmotný majetek	041	0,00	0,00	0,00	210 600,00	
8.	Uspořádací účet technického zhodnocení dlouhodobého nehmotného majetku	044	0,00	0,00	0,00	0,00	
9.	Poskytnuté zálohy na dlouhodobý nehmotný majetek	051	0,00	0,00	0,00	0,00	
II.	Dlouhodobý hmotný majetek		201 023 871,18	55 259 624,38	145 764 246,80	151 069 912,63	
1.	Pozemky	031	2 608 650,00	0,00	2 608 650,00	2 608 650,00	
2.	Kulturní předměty	032	4 200,00	0,00	4 200,00	4 200,00	
3.	Stavby	021	173 013 626,38	32 941 946,00	140 071 679,38	143 047 695,34	
4.	Samostatné movité věci a soubory movitých věcí	022	16 955 990,73	13 885 273,31	3 070 717,42	5 409 367,29	
5.	Přáteliské celky trvalých porostů	025	0,00	0,00	0,00	0,00	
6.	Drobný dlouhodobý hmotný majetek	028	8 432 405,07	8 432 405,07	0,00	0,00	
7.	Ostatní dlouhodobý hmotný majetek	029	0,00	0,00	0,00	0,00	
8.	Nedokončený dlouhodobý hmotný majetek	042	5 000,00	0,00	9 000,00	0,00	
9.	Uspořádací účet technického zhodnocení dlouhodobého hmotného majetku	045	0,00	0,00	0,00	0,00	
10.	Poskytnuté zálohy na dlouhodobý hmotný majetek	052	0,00	0,00	0,00	0,00	



Číslo položky		Název položky	SU	OBDOBÍ				MINULÉ		
				1		2			3	4
				BEZNE		NETTO				
				BRUTTO	KOREKCE					
III.		Dlouhodobý finanční majetek								
4.		Dlouhodobé půjčky	067	0,00	0,00	0,00	0,00	0,00	0,00	
5.		Termínované vklady dlouhodobé	068	0,00	0,00	0,00	0,00	0,00	0,00	
IV.		Dlouhodobé pohledávky		45 000,00	0,00	0,00	45 000,00	0,00	0,00	
1.		Poskytnuté návratné finanční výpomoci dlouhodobé	462	0,00	0,00	0,00	0,00	0,00	0,00	
2.		Dlouhodobé pohledávky z postoupených úvěrů	464	0,00	0,00	0,00	0,00	0,00	0,00	
3.		Dlouhodobé poskytnuté zálohy	465	0,00	0,00	0,00	0,00	0,00	0,00	
5.		Dlouhodobé pohledávky z nástrojů spolufinancovaných ze zahraničí	468	0,00	0,00	0,00	0,00	0,00	0,00	
6.		Ostatní dlouhodobé pohledávky	469	45 000,00	0,00	0,00	45 000,00	0,00	0,00	
7.		Dlouhodobé poskytnuté zálohy na transfery	471	0,00	0,00	0,00	0,00	0,00	0,00	
B.		Oběžná aktiva		10 362 178 309,25	413 208 574,23	0,00	9 948 969 735,02	12 302 377 425,60		
I.		Zásoby		29 862 748,93	0,00	0,00	29 862 748,93	31 343 089,93		
1.		Pořízení materiálu	111	0,00	0,00	0,00	0,00	0,00	0,00	
2.		Materiál na skladě	112	29 862 748,93	0,00	0,00	29 862 748,93	31 343 089,93		
3.		Materiál na cestě	119	0,00	0,00	0,00	0,00	0,00	0,00	
4.		Nedokončená výroba	121	0,00	0,00	0,00	0,00	0,00	0,00	
5.		Položky vlastní výroby	122	0,00	0,00	0,00	0,00	0,00	0,00	
6.		Výrobky	123	0,00	0,00	0,00	0,00	0,00	0,00	
7.		Pořízení zboží	131	0,00	0,00	0,00	0,00	0,00	0,00	
8.		Zboží na skladě	132	0,00	0,00	0,00	0,00	0,00	0,00	
9.		Zboží na cestě	138	0,00	0,00	0,00	0,00	0,00	0,00	
10.		Ostatní zásoby	139	0,00	0,00	0,00	0,00	0,00	0,00	
II.		Krátkodobé pohledávky		1 509 174 937,94	413 208 574,23	0,00	1 095 966 363,71	1 106 110 128,78		
1.		Odebíratelé	311	37 675,15	0,00	0,00	37 675,15	34 822,00		
4.		Krátkodobé poskytnuté zálohy	314	171 843,58	0,00	0,00	171 843,58	809 816,14		
6.		Poskytnuté návratné finanční výpomoci krátkodobé	316	1 312 158 402,61	413 096 630,23	0,00	899 059 772,38	1 000 442 876,97		
7.		Krátkodobé pohledávky z postoupených úvěrů	317	0,00	0,00	0,00	0,00	0,00	0,00	
9.		Pohledávky ze sdílených daní	319	0,00	0,00	0,00	0,00	0,00	0,00	
10.		Pohledávky za zaměstnanci	335	369,00	0,00	0,00	369,00	0,00	0,00	
11.		Zúčtování s institucemi sociálního zabezpečení a zdravotního pojištění	336	0,00	0,00	0,00	0,00	0,00	0,00	
12.		Daň z příjmů	341	0,00	0,00	0,00	0,00	0,00	0,00	
13.		Jiné přímé daně	342	0,00	0,00	0,00	0,00	0,00	0,00	
14.		Daň z přidané hodnoty	343	0,00	0,00	0,00	0,00	0,00	0,00	
15.		Jiné daně a poplatky	344	0,00	0,00	0,00	0,00	0,00	0,00	
16.		Pohledávky za vybranými ústředními vládními institucemi	346	0,00	0,00	0,00	0,00	0,00	0,00	
17.		Pohledávky za vybranými místními vládními institucemi	348	0,00	0,00	0,00	0,00	0,00	0,00	
19.		Krátkodobé pohledávky z ručení	361	0,00	0,00	0,00	0,00	0,00	0,00	
23.		Krátkodobé pohledávky z nástrojů spolufinancovaných ze zahraničí	371	0,00	0,00	0,00	0,00	0,00	0,00	
24.		Krátkodobé poskytnuté zálohy na transfery	373	0,00	0,00	0,00	0,00	0,00	0,00	
25.		Naklady příštích období	381	9 587 162,40	0,00	0,00	9 587 162,40	1 511 262,00		
26.		Příjmy příštích období	385	187 108 715,04	0,00	0,00	187 108 715,04	90 538 277,10		

Stránka 2

Číslo položky	Název položky	SU	OBDOBÍ					MINULÉ
			1		2		3	
			BEZNE		NETTO			
			BRUTTO	KOREKCE				
27.	Dohadné účty aktivní	388	826,16	0,00	826,16	12 773 074,57		
28.	Ostatní krátkodobé pohledávky	377	109 944,00	109 944,00	0,00	0,00		
III.	<b>Krátkodobý finanční majetek</b>		<b>8 823 140 622,38</b>	<b>0,00</b>	<b>8 823 140 622,38</b>	<b>11 164 924 206,89</b>		
1.	Majetkové cenné papíry k obchodování	251	0,00	0,00	0,00	0,00		
4.	Termínované vklady krátkodobé	244	0,00	0,00	0,00	0,00		
5.	Jiné běžné účty	245	808 550,96	0,00	808 550,96	653 188,10		
9.	Běžný účet	241	0,00	0,00	0,00	0,00		
10.	Běžný účet FKSP	243	78 640,50	0,00	78 640,50	128 502,50		
13.	Běžné účty státních fondů	224	8 822 133 550,92	0,00	8 822 133 550,92	11 164 027 586,29		
15.	Ceniny	263	119 880,00	0,00	119 880,00	114 930,00		
16.	Peníze na cestě	262	0,00	0,00	0,00	0,00		
17.	Pokladna	261	0,00	0,00	0,00	0,00		



Číslo položky	Název položky	SU	1		2	
			OBDOBÍ		MINULE	
			BEZNE		BEZNE	
<b>PASIVA CELKEM</b>			10 108 774 998,98	12 455 421 161,19	9 592 969 122,67	7 246 496 130,54
<b>C.</b>	<b>Vlastní kapitál</b>		<b>3 810 174 707,34</b>	<b>3 809 981 166,85</b>	<b>3 810 174 707,34</b>	<b>3 809 981 166,85</b>
I.	Jmění účetní jednotky	401	3 870 838 114,53	3 870 964 364,53	3 870 838 114,53	3 870 964 364,53
1.	Transfery na pořízení dlouhodobého majetku	403	219 800,49	0,00	219 800,49	0,00
3.	Kurzové rozdíly	405	0,00	0,00	0,00	0,00
4.	Oceňovací rozdíly při převzetí metodou	406	-49 376 954,06	-49 376 954,06	-49 376 954,06	-49 376 954,06
5.	Jiné oceňovací rozdíly	407	0,00	0,00	0,00	0,00
6.	Opravy minulých období	408	-11 606 253,62	-11 606 253,62	-11 606 253,62	-11 606 253,62
7.	Fondy účetní jednotky		<b>85 421,90</b>	<b>761 623,60</b>	<b>85 421,90</b>	<b>761 623,60</b>
II.	Fond kulturních a sociálních potřeb	412	85 421,90	108 435,50	85 421,90	108 435,50
2.	Ostatní fondy	419	0,00	653 188,10	0,00	653 188,10
6.	Výsledek hospodaření		<b>5 782 708 993,43</b>	<b>3 435 753 350,09</b>	<b>5 782 708 993,43</b>	<b>3 435 753 350,09</b>
III.	Výsledek hospodaření běžného účetního období	493	2 346 955 643,34	-893 148 844,43	2 346 955 643,34	-893 148 844,43
1.	Výsledek hospodaření ve schvalovacím řízení	431	0,00	0,00	0,00	0,00
2.	Nerozdělený zisk, ncuhrzená ztráta minulých let	432	3 435 753 350,09	4 328 902 194,52	3 435 753 350,09	4 328 902 194,52
3.	Cizí zdroje		<b>513 805 876,31</b>	<b>5 208 925 030,65</b>	<b>513 805 876,31</b>	<b>5 208 925 030,65</b>
D.	Rezervy		0,00	0,00	0,00	0,00
I.	Rezervy	441	0,00	0,00	0,00	0,00
1.	Rezervy		<b>787 094,86</b>	<b>0,00</b>	<b>787 094,86</b>	<b>0,00</b>
II.	Dlouhodobé závazky		0,00	0,00	0,00	0,00
1.	Dlouhodobé úvěry	451	0,00	0,00	0,00	0,00
2.	Přijaté návratné finanční výpomoci dlouhodobé	452	0,00	0,00	0,00	0,00
3.	Dlouhodobé přijaté zálohy	455	0,00	0,00	0,00	0,00
4.	Dlouhodobé závazky z nástrojů spolufinancovaných ze zahraničí	458	0,00	0,00	0,00	0,00
7.	Ostatní dlouhodobé závazky	459	787 094,86	0,00	787 094,86	0,00
8.	Dlouhodobé závazky na transfery	472	0,00	0,00	0,00	0,00







# Výkaz zisku a ztráty

(v Kč na dvě desetinná místa)

sestavena k 31.12.2013

ICO
0856608
Rozpočtová kapitola
506

Název nadřazeného orgánu  
Státní fond dopravní infrastruktury

Název a sídlo účetní jednotky

SFC

Sokolovská 278

190 00 Praha 9

Číslo položky	Název položky	SU	1		2		3		4	
			BĚŽNÉ OBDOBÍ		Hosp. činnost		MINULÉ OBDOBÍ		Hosp. činnost	
			Hlavní činnost		Hlavní činnost		Hlavní činnost		Hlavní činnost	
A.	NAKLADY CELKEM		38 453 569 664,64		0,00		42 823 801 666,96		0,00	
I.	Náklady z činnosti		285 928 070,78		0,00		327 988 618,62		0,00	
1.	Spotřeba materiálů	501	25 889 062,95		0,00		29 936 832,19		0,00	
2.	Spotřeba energie	502	693 785,50		0,00		1 126 596,21		0,00	
3.	Spotřeba jiných neskladovatelných dodávek	503	484 209,94		0,00		563 636,42		0,00	
4.	Prodané zboží	504	0,00		0,00		0,00		0,00	
5.	Aktivace dlouhodobého majetku	506	0,00		0,00		0,00		0,00	
6.	Aktivace oběžného majetku	507	0,00		0,00		0,00		0,00	
7.	Změna stavu zásob vlastní výroby	508	0,00		0,00		0,00		0,00	
8.	Opravy a udržování	511	2 506 549,90		0,00		890 780,44		0,00	
9.	Cestovné	512	513 584,54		0,00		390 583,04		0,00	
10.	Náklady na reprezentaci	513	375 934,00		0,00		190 421,00		0,00	
11.	Aktivace vnitřní organizačních služeb	516	0,00		0,00		0,00		0,00	
12.	Ostatní služby	518	197 613 957,52		0,00		241 172 716,29		0,00	
13.	Mzdové náklady	521	34 279 844,00		0,00		33 863 999,00		0,00	
14.	Zákonné sociální pojištění	524	11 361 734,00		0,00		11 166 578,00		0,00	
15.	Jiné sociální pojištění	525	0,00		0,00		0,00		0,00	
16.	Zákonné sociální náklady	527	555 716,40		0,00		319 542,00		0,00	
17.	Jiné sociální náklady	528	31 036,70		0,00		0,00		0,00	
18.	Darčí příspěvky	531	0,00		0,00		0,00		0,00	
19.	Darčí z nemovitostí	532	4 866,03		0,00		4 866,00		0,00	
20.	Jiné daně a poplatky	533	42 208,03		0,00		24 125,00		0,00	
22.	Smluvní pokuty a úroky z prodlení	541	0,00		0,00		0,00		0,00	





Číslo položky	Název položky	SU	1		2		3		4
			BĚŽNÉ OBDOBÍ		MINULÉ OBDOBÍ		Hosp. činnost		
			Hlavní činnost	Hosp. činnost	Hlavní činnost	Hosp. činnost			
B.	VÝNOSY CELKEM		40 800 525 307,98	0,00	41 930 652 812,53	0,00	0,00	0,00	
I.	Výnosy z činnosti		3 357 010 753,48	0,00	2 908 587 867,28	0,00	0,00	0,00	
	1. Výnosy z prodeje vlastních výrobků	601	0,00	0,00	0,00	0,00	0,00	0,00	
	2. Výnosy z prodeje služeb	602	502,00	0,00	2 666,16	0,00	0,00	0,00	
	3. Výnosy z pronájmu	603	3 199 788,20	0,00	10 063 048,00	0,00	0,00	0,00	
	4. Výnosy z prodaného zboží	604	0,00	0,00	0,00	0,00	0,00	0,00	
	8. Jiné výnosy z vlastních výkonů	609	0,00	0,00	0,00	0,00	0,00	0,00	
	9. Smluvní pokuty a úroky z prodáv.	641	0,00	0,00	0,00	0,00	0,00	0,00	
	10. Jiné pokuty a penále	642	0,00	0,00	0,00	0,00	0,00	0,00	
	11. Výnosy z vyřazených potludávek	643	7 000,00	0,00	10 000,00	0,00	0,00	0,00	
	12. Výnosy z prodeje materiálů	644	17 417,00	0,00	0,00	0,00	0,00	0,00	
	13. Výnosy z prodeje dlouhodobého nehmotného majetku	645	0,00	0,00	0,00	0,00	0,00	0,00	
	14. Výnosy z prodeje dlouhodobého hmotného majetku kromě pozemků	646	0,00	0,00	0,00	0,00	0,00	0,00	
	15. Výnosy z prodeje pozemků	647	0,00	0,00	0,00	0,00	0,00	0,00	
	16. Čerpání fondů	648	0,00	0,00	0,00	0,00	0,00	0,00	
	17. Ostatní výnosy z činnosti	649	5 347 786 066,28	0,00	2 896 511 363,12	0,00	0,00	0,00	
			9 272 705,97	0,00	102 467 362,60	0,00	0,00	0,00	
II.	Finanční výnosy								
	1. Výnosy z prodeje cenných papírů a podílů	661	0,00	0,00	0,00	0,00	0,00	0,00	
	2. Úroky	662	9 270 351,67	0,00	0,00	0,00	0,00	0,00	
	3. Kurzové zisky	663	2 854,30	0,00	963,54	0,00	0,00	0,00	
	4. Výnosy z účtování reálnou hodnotou	664	0,00	0,00	0,00	0,00	0,00	0,00	
	5. Výnosy z dlouhodobého finančního majetku	665	0,00	0,00	0,00	0,00	0,00	0,00	
	6. Ostatní finanční výnosy	669	0,00	0,00	0,00	0,00	0,00	0,00	





Číslo položky	Název položky	SU	1		2		3		4	
			BĚŽNÉ OBDOBÍ		Hosp. činnost		MINULÉ OBDOBÍ		Hosp. činnost	
III.	Výnosy z daní a poplatků		Hlavní činnost		Hlavní činnost		Hlavní činnost		Hlavní činnost	
5.	Výnosy ze spotřebních daní	635	24 760 135 286,58	0,00	0,00	0,00	24 129 764 539,34	0,00	0,00	0,00
7.	Výnosy z energetických daní	637	0,00	0,00	0,00	0,00	0,00	0,00	0,00	0,00
8.	Výnosy z daně silnicí	638	5 234 159 504,18	0,00	0,00	0,00	5 248 513 279,61	0,00	0,00	0,00
9.	Výnosy z ostatních daní a poplatků	639	19 525 975 792,40	0,00	0,00	0,00	18 881 251 259,73	0,00	0,00	0,00
IV.	Výnosy z transferů		12 674 106 551,95	0,00	0,00	0,00	14 789 843 053,31	0,00	0,00	0,00
1.	Výnosy vybraných ústředních vládních institucí z transferů	671	12 674 106 551,95	0,00	0,00	0,00	14 789 843 053,31	0,00	0,00	0,00
V.	Výnosy ze sdílených daní a poplatků		0,00	0,00	0,00	0,00	0,00	0,00	0,00	0,00
1.	Výnosy ze sdílené daně z příjmů fyzických osob	681	0,00	0,00	0,00	0,00	0,00	0,00	0,00	0,00
2.	Výnosy ze sdílené daně z příjmů právnických osob	682	0,00	0,00	0,00	0,00	0,00	0,00	0,00	0,00
3.	Výnosy ze sdílené daně z přidané hodnoty	684	0,00	0,00	0,00	0,00	0,00	0,00	0,00	0,00
4.	Výnosy ze sdílených spotřebních daní	685	0,00	0,00	0,00	0,00	0,00	0,00	0,00	0,00
5.	Výnosy ze sdílených majetkových daní	686	0,00	0,00	0,00	0,00	0,00	0,00	0,00	0,00
6.	Výnosy z ostatních sdílených daní a poplatků	686	0,00	0,00	0,00	0,00	0,00	0,00	0,00	0,00
C.	VÝSLEDEK HOSPODAŘENÍ		-	-	-	-	-	-	-	-
1.	Výsledek hospodaření před zdaněním		2 345 955 643,34	0,00	0,00	0,00	-893 148 844,43	0,00	0,00	0,00
2.	Výsledek hospodaření běžného účetního období		2 345 955 643,34	0,00	0,00	0,00	-893 148 844,43	0,00	0,00	0,00

Okamžik sestavení:

12.2.2014 10:09:03

Podpisový záznam:



sestavena k 31.12.2013

ICO
70856508
Rozpočtová kapitola
506

## Příloha

(v Kč na dvě desetinná místa)

Název nadřízeného orgánu  
Státní fond dopravní infrastrukt.

Název a sídlo účetní jednotky  
SFDI  
Sokolovská 278  
190 00 Praha 9

A.1.	Informace podle § 7 odst. 3 zákona (TEXT)
SFDI splňuje- účetnictví je vedeno v souladu se zásadou nepřetržitého trvání	
A.2.	Informace podle § 7 odst. 4 zákona (TEXT)
SFDI nezměnil způsobů účtování- uspořádání a označení položek rozvahy a výk. souhlasí s vyhláškou 410/2003 Sb.	
A.3.	Informace podle § 7 odst. 5 zákona (TEXT)
SFDI používá účetní metody v souladu s vyhláškou 410/2003 Sb. a v souladu s ČSÚ č. 71-710	



A.4. informace podle § 7 odst. 5 zákona o stavu účtů v knize podrozvahových účtů

Číslo položky	Název položky	Podrozvah. účet	ÚČETNÍ OBDOBÍ	
			BĚŽNÉ	MINULÉ
<b>P.I. Majetek účetní jednotky</b>				
1.	Jiný drobný dlouhodobý nehmotný majetek	901	949 042,70	102 810,00
2.	Jiný drobný dlouhodobý hmotný majetek	902	614 838,50	0,00
3.	Ostatní majetek	903	334 204,20	102 810,00
<b>P.II. Vyřazené pohledávky a závazky</b>				
1.	Vyřazené pohledávky	911	0,00	0,00
2.	Vyřazené závazky	912	0,00	0,00
<b>P.III. Podmíněné pohledávky z důvodu užívání majetku jinou osobou</b>				
1.	Krátkodobé podmíněné pohledávky z důvodu úplného užívání majetku jinou osobou	921	0,00	0,00
2.	Dlouhodobé podmíněné pohledávky z důvodu úplného užívání majetku jinou osobou	922	0,00	0,00
3.	Krátkodobé podmíněné pohledávky z důvodu užívání majetku jinou osobou na základě smlouvy o výpůjčce	923	0,00	0,00
4.	Dlouhodobé podmíněné pohledávky z důvodu užívání majetku jinou osobou na základě smlouvy o výpůjčce	924	0,00	0,00
5.	Krátkodobé podmíněné pohledávky z důvodu užívání majetku jinou osobou z jiných důvodů	925	0,00	0,00
6.	Dlouhodobé podmíněné pohledávky z důvodu užívání majetku jinou osobou z jiných důvodů	926	0,00	0,00
			0,00	116 944,00
<b>P.IV. Další podmíněné pohledávky a ostatní podmíněná aktiva</b>				
1.	Krátkodobé podmíněné pohledávky ze smluv o prodeji dlouhodobého majetku	931	0,00	0,00
2.	Dlouhodobé podmíněné pohledávky ze smluv o prodeji dlouhodobého majetku	932	0,00	0,00
3.	Krátkodobé podmíněné pohledávky z jiných smluv	933	0,00	0,00
4.	Dlouhodobé podmíněné pohledávky z jiných smluv	934	0,00	0,00
5.	Krátkodobé podmíněné pohledávky z nástrojů spoluúčasti financovaných ze zahraničí	939	0,00	0,00
6.	Dlouhodobé podmíněné pohledávky z nástrojů spoluúčasti financovaných ze zahraničí	941	0,00	0,00
7.	Krátkodobé podmíněné pohledávky ze vztahu k jiným zdrojům	942	0,00	0,00
8.	Dlouhodobé podmíněné pohledávky ze vztahu k jiným zdrojům	943	0,00	0,00
9.	Krátkodobé podmíněné úhrady pohledávek z přijatých záloh	944	0,00	0,00
10.	Dlouhodobé podmíněné úhrady pohledávek z přijatých záloh	945	0,00	0,00
11.	Krátkodobé podmíněné pohledávky ze soudních sporů, správních řízení a jiných řízení	947	0,00	116 944,00
12.	Dlouhodobé podmíněné pohledávky ze soudních sporů, správních řízení a jiných řízení	948	0,00	0,00
13.	Ostatní krátkodobá podmíněná aktiva	949	0,00	0,00
14.	Ostatní dlouhodobá podmíněná aktiva	951	0,00	0,00
			0,00	0,00
<b>P.V. Podmíněné závazky z důvodu užívání cizího majetku</b>				
1.	Krátkodobé podmíněné závazky z leasingových smluv	961	0,00	0,00
2.	Dlouhodobé podmíněné závazky z leasingových smluv	962	0,00	0,00
3.	Krátkodobé podmíněné závazky z důvodu úplného užívání cizího majetku na základě jiného důvodu	963	0,00	0,00
4.	Dlouhodobé podmíněné závazky z důvodu úplného užívání cizího majetku na základě jiného důvodu	964	0,00	0,00
5.	Krátkodobé podmíněné závazky z důvodu užívání cizího majetku na základě smlouvy o výpůjčce	965	0,00	0,00



Číslo položky	Název položky	Podrozvah. účet	ÚČETNÍ OBDOBÍ	
			BĚŽNÉ	MINULÉ
6.	Dlouhodobé podmíněné závazky z důvodu užívání cizího majetku na základě smlouvy o výpůjčce	966	0,00	0,00
7.	Krátkodobé podmíněné závazky z důvodu užívání cizího majetku nebo jeho převzetí z jiných důvodů	967	0,00	0,00
8.	Dlouhodobé podmíněné závazky z důvodu užívání cizího majetku nebo jeho převzetí z jiných důvodů	968	0,00	0,00
<b>P.VI.</b>	<b>Další podmíněné závazky a ostatní podmíněná pasiva</b>		<b>0,00</b>	<b>0,00</b>
1.	Krátkodobé podmíněné závazky ze smluv o pořízení dlouhodobého majetku	971	0,00	0,00
2.	Dlouhodobé podmíněné závazky ze smluv o pořízení dlouhodobého majetku	972	0,00	0,00
3.	Krátkodobé podmíněné závazky z jiných smluv	973	0,00	0,00
4.	Dlouhodobé podmíněné závazky z jiných smluv	974	0,00	0,00
5.	Krátkodobé podmíněné závazky z nástrojů spolufinancovaných ze zahraničí	975	0,00	0,00
6.	Dlouhodobé podmíněné závazky z nástrojů spolufinancovaných ze zahraničí	976	0,00	0,00
7.	Krátkodobé podmíněné závazky vyplývající z právních předpisů a další činnosti moci zákonodárné, výkonné nebo	978	0,00	0,00
8.	Dlouhodobé podmíněné závazky vyplývající z právních předpisů a další činnosti moci zákonodárné, výkonné nebo	979	0,00	0,00
9.	Krátkodobé podmíněné závazky z poskytnutých záruk	981	0,00	0,00
10.	Dlouhodobé podmíněné závazky z poskytnutých záruk	982	0,00	0,00
11.	Krátkodobé podmíněné závazky ze soudních sporů, správních řízení a jiných řízení	983	0,00	0,00
12.	Dlouhodobé podmíněné závazky ze soudních sporů, správních řízení a jiných řízení	984	0,00	0,00
13.	Ostatní krátkodobá podmíněná pasiva	985	0,00	0,00
14.	Ostatní dlouhodobá podmíněná pasiva	986	0,00	0,00
<b>P.VII.</b>	<b>Vyrovnávací účty</b>			
1.	Vyrovnávací účet k podrozvahovým účtům	999	949 042,70	219 754,00
			949 042,70	219 754,00





A.5. Informace podle § 18 odst. 1 písm. c) zákona

Číslo položky	Název položky	ÚČETNÍ OBDOBÍ	
		BĚŽNĚ	MINULÉ
1.	Splatné závazky pojistného na sociálním zabezpečení a příspěvků na státní politiku zaměstnanosti	744 700,00	696 105,00
2.	Splatné závazky veřejného zdravotního pojištění	367 675,00	330 962,00
3.	Evitované daňové nedoplatky u místně příslušných finančních orgánů	399 457,00	364 004,00



A.6.	Informace podle § 19 odst. 5 písm. a) zákona (TEXT)
Od konce rozvahového dne do claudiku účetní závěrky nenastaly žádné skutečnosti, které by měly významný dopad na položky účetní závěrky.	
A.7.	Informace podle § 19 odst. 5 písm. b) zákona (TEXT)
ke konce rozvahového dne nebyly identifikovány žádné významné nejisté podmínky či situace.	
A.8.	Informace podle § 85 odst. 6 (TEXT)
Nedělo k převodu nemovitostí a tudíž ani k podání návrhu na vklad do katastru.	
A.9.	Informace podle § 88 odst. 8 (TEXT)



Číslo položky	Název položky	Syntetický účet	ÚČETNÍ OBDOBÍ	
			BĚŽNÉ	MINULÉ
B.1.	Poskytnutí úvěru zajištěné zajišťovacími převodem aktiva	364	0,00	0,00
B.2.	Půjčky cenných papírů zajištěné převodem peněžních prostředků	364	0,00	0,00
B.3.	Prodej aktiva se současně sjednaným zpětným nákupem	364	0,00	0,00
B.4.	Nákup aktiva se současně sjednaným zpětným prodejem	364	0,00	0,00



Číslo položky	Název položky	ÚČETNÍ OBDOBÍ	
		BĚŽNÉ	MINULÉ
C.1.	Zvýšení stavu transferů na přiznání dlouhodobého majetku za běžné účetní období	219 800,49	0,00
C.2.	Snížení stavu transferů na přiznání dlouhodobého majetku ve věcné a časové souvislosti	0,00	0,00

D.1.	Informace o individuálním referenčním množství mléka (ČÍSLO A TEXT)
D.2.	Informace o individuální produkční kvótě (ČÍSLO A TEXT)
D.3.	Informace o individuálním limitu prémiových práv (ČÍSLO A TEXT)
D.4.	Informace o jiných obdobných kvótách a limitech (ČÍSLO A TEXT)
D.5.	Počet jednotlivých věcí a souborů majetku nebo seznam tohoto majetku (ČÍSLO A TEXT)
D.6.	Celková výměra lesních pozemků s lesním porostem (ČÍSLO A TEXT)
D.7.	Výše ocenění lesních porostů (ČÍSLO) 0,00
D.8.	Ocenění lesních porostů jiným způsobem (ČÍSLO A TEXT)

E.1.	Doplňující informace k položkám rozvahy (TEXT)	Doplňující informace	Částka
K položce			
E.2.	Doplňující informace k položkám výkazu zisku a ztráty (TEXT)	Doplňující informace	Částka
K položce			
E.3.	Doplňující informace k položkám přehledu o peněžních tocích (TEXT)	Doplňující informace	Částka
K položce			
E.4.	Doplňující informace k položkám přehledu o změnách vlastního kapitálu (TEXT)	Doplňující informace	Částka
K položce			

# Fond kulturních a sociálních potřeb ZÁKLADNÍ

F. Doplňující informace k fondům účetní jednotky

Číslo		Položka	BEŽNÉ ÚČETNÍ OBDOBÍ
A.I.		Počáteční stav fondu	108 435,50
A.II.		Tvorba fondu	324 509,00
		1. Základní příděl	324 509,00
		2. Splátky půjček na bytové účely poskytnutých do konce roku 1992	0,00
		3. Náhrady škod a pojistná plnění od pojišťoven vztahující se k majetku pořízenému z fondu	0,00
		4. Peněžní a jiné dary určené do fondu	0,00
		5. Ostatní tvorba fondu	0,00
A.III.		Čerpání fondu	347 522,60
		1. Půjčky na bytové účely	0,00
		2. Stravování	146 012,60
		3. Rekreace	0,00
		4. Kultura, tělovýchova a sport	12 450,00
		5. Sociální výpomoci a půjčky	0,00
		6. Poskytnuté peněžní dary	0,00
		7. Úhrada příspěvku na penzijní připojištění	189 060,00
		8. Úhrada částí pojistného na soukromé zdravotní pojištění	0,00
		9. Ostatní užití fondu	0,00
A.IV.		Konečný stav fondu	85 421,90



**Rezervní fond**  
**ORGANIZAČNÍ SLOŽKY STÁTU**

F. Doplňující informace k fondům účetní jednotky

Číslo		Položka	BĚŽNÉ ÚČETNÍ OBDOBÍ
B.I.		Název	
B.II.		Počáteční stav fondu	0,00
		Tvorba fondu	0,00
		1. Prostředky poskytnuté ze zahraničí - účelové	0,00
		2. Peněžní dary - účelové	0,00
		3. Prostředky poskytnuté ze zahraničí - neučelové	0,00
		4. Peněžní dary - neučelové	0,00
		5. Odvody neoprávněně použitých nebo zadržovaných peněžních prostředků	0,00
		6. Příjmy z prodeje majetku, který organizační složka státu nabyla darem nebo céděním	0,00
		7. Příjmy z prodeje majetku státu, s kterým je příslušné hospodářství Ministerstvo obrany	0,00
B.III.		Čerpání fondu	0,00
		1. Prostředky poskytnuté ze zahraničí - účelové	0,00
		2. Peněžní dary - účelové	0,00
		3. Prostředky poskytnuté ze zahraničí - neučelové	0,00
		4. Peněžní dary - neučelové	0,00
		5. Výdaje na reprodukci majetku	0,00
		6. Výdaje na reprodukci majetku Ministerstva obrany	0,00
		7. Ostatní čerpání	0,00
B.IV.		Konečný stav fondu	0,00

# **Rezervní fond** **STÁTNÍ PŘÍSPĚVKOVÉ ORGANIZACE**

F. Doplňující informace k fondům účetní jednotky

Číslo		Položka	BĚŽNÉ ÚČETNÍ OBDOBÍ
		Název	
C.I.	Počáteční stav fondu		0,00
C.II.	Tvorba fondu		0,00
	1. Zlepšený výsledek hospodaření		0,00
	2. Nespotebované dotace z rozpočtu Evropské unie		0,00
	3. Nespotebované dotace z mezinárodních smluv		0,00
	4. Peněžní prostředky poskytnuté ze zahraničí - účelové		0,00
	5. Peněžní prostředky poskytnuté ze zahraničí - neúčelové		0,00
	6. Peněžní dary - účelové		0,00
	7. Peněžní dary - neúčelové		0,00
	8. Ostatní tvorba		0,00
C.III.	Čerpání fondu		0,00
	1. Úhrada zhoršeného výsledku hospodaření		0,00
	2. Úhrada sankcí		0,00
	3. Doplnění fondu reprodukce majetku se souhlasem zřizovatele		0,00
	4. Překlenutí časového nesouladu mezi výnosy a náklady		0,00
	5. Peněžní prostředky poskytnuté ze zahraničí - účelové		0,00
	6. Peněžní dary - účelové		0,00
	7. Ostatní čerpání		0,00
C.IV.	Konečný stav fondu		0,00



**Rezervní fond**  
**PŘÍSPĚVKOVÉ ORGANIZACE ZŘÍZOVANÉ ÚZEMNÍMI SAMOSPRÁVNÝMI CELKY A SVAZKY OBCÍ**

F. Doplňující informace k fondům účetní jednotky

Číslo		Položka	BĚŽNÉ ÚČETNÍ OBDOBÍ	
D.I.		Název		
D.I.		Počáteční stav fondu		0,00
D.II.		Tvorba fondu		0,00
		1. Zlepšení výsledků hospodaření		0,00
		2. Nespoteřebované dotace z rozpočtu Evropské unie		0,00
		3. Nespoteřebované dotace z mezinárodních smluv		0,00
		4. Peněžní dary - účelové		0,00
		5. Peněžní dary - neučelové		0,00
		6. Ostatní tvorba		0,00
D.III.		Čerpání fondu		0,00
		1. Úhrada zhoršeného výsledku hospodaření		0,00
		2. Úhrada sankcí		0,00
		3. Posílení investičního fondu se souhlasem zřizovatele		0,00
		4. Časové překlenutí dočasného nesouladu mezi výnosy a náklady		0,00
		5. Ostatní čerpání		0,00
D.IV.		Konečný stav fondu		0,00

**Fond reprodukce majetku  
STÁTNÍ PŘÍSPĚVKOVÉ ORGANIZACE**

F. Doplňující informace k fondům účetní jednotky

Číslo		Položka	BĚŽNÉ ÚČETNÍ OBDOBÍ
E.I.	Počáteční stav fondu	Název	
E.II.	Tvorba fondu		
	1. Zlepšený hospodářský výsledek		0,00
	2. Ve výši odpisů dlouhodobého nehmotného a hmotného majetku		0,00
	3. Ve výši výnosů z prodeje dlouhodobého movitého nehmotného a hmotného majetku		0,00
	4. Peněžní dary		0,00
	5. Ve výši výnosů povolených veřejných sbírek určených na pořízení a technické zhodnocení nehmotného a hmotného dlouhodobého majetku		0,00
	6. Ve výši výnosů z prodeje nemovitého majetku, který příspěvková organizace nabyla ve prospěch státu darem nebo děděním		0,00
	7. Prostředky poskytnuté ze zahraničí určené účelově na pořízení a technické zhodnocení nehmotného a hmotného dlouhodobého majetku		0,00
	8. Ostatní		0,00
E.III.	Čerpání fondu		0,00
	1. Financování pořízení a technického zhodnocení hmotného a nehmotného dlouhodobého majetku		0,00
	2. Financování oprav a udržování hmotného a nehmotného dlouhodobého i krátkodobého majetku		0,00
	3. Pořízení hmotného a nehmotného krátkodobého majetku		0,00
	4. Úhrada přijatých úvěrů		0,00
E.IV.	Konečný stav fondu		0,00

**Investiční fond**  
**PŘÍSPĚVKOVÉ ORGANIZACE ZŘIZOVANÉ ÚZEMNÍMI SAMOSPRÁVNÝMI CELKY A SVAZKY OBCÍ**

F. Doplňující informace k fondům účetní jednotky

Číslo		Položka	BĚŽNÉ ÚČETNÍ OBDOBÍ
F.I.	Počáteční stav fondu	Název	
F.II.	Tvorba fondu		
	1. Ve výši odpisů dlouhodobého nehmotného a hmotného majetku		0,00
	2. Investiční dotace z rozpočtu zřizovatele		0,00
	3. Investiční příspěvky ze státních fondů		0,00
	4. Ve výši výnosů z prodeje svěřeného dlouhodobého hmotného majetku		0,00
	5. Dary a příspěvky od jiných subjektů		0,00
	6. Ve výši výnosů z prodeje majetku ve vlastnictví příspěvkové organizace		0,00
	7. Převody z rezervního fondu		0,00
F.III.	Čerpání fondu		
	1. Financování investičních výdajů		0,00
	2. Úhrada investičních úvěrů nebo půjček		0,00
	3. Odvod do rozpočtu zřizovatele		0,00
	4. Posílení zdrojů určených k financování údržby a oprav majetku		0,00
F.IV.	Konečný stav fondu		0,00

**Ostatní fondy**  
**ÚZEMNÍ SAMOSPRÁVNÉ CELKY**

F. Doplňující informace k fondům účetní jednotky

Číslo		Položka		BĚŽNÉ ÚČETNÍ OBDOBÍ	
G.I.	Počáteční stav fondu	Název			0,00
G.II.	Tvorba fondu				0,00
	1. Přebytky hospodaření z minulých let				0,00
	2. Příjmy běžného roku, které nejsou určeny k využití v běžném roce				0,00
	3. Převody prostředků z rozpočtu během roku do účelových peněžních fondů				0,00
	4. Ostatní tvorba fondu				0,00
G.III.	Čerpání fondu				0,00
G.IV.	Konečný stav fondu				0,00

# Stavby ZÁKLADNÍ

Číslo položky	Název položky	ÚČETNÍ OBDOBÍ			
		BĚŽNÉ		NETTO	MINULÉ
		BRUTTO	KOREKCE		
G.	Stavby	173 013 625,38	-32 941 946,00	140 071 679,38	143 047 695,34
G.1.	Bytové domy a bytové jednotky	0,00	0,00	0,00	0,00
G.2.	Budovy pro služby obyvatelstvu	0,00	0,00	0,00	0,00
G.3.	Jiné nebytové domy a nebytové jednotky	173 013 625,38	-32 941 946,00	140 071 679,38	143 047 695,34
G.4.	Komunikace a veřejné osvětlení	0,00	0,00	0,00	0,00
G.5.	Jiné inženýrské sítě	0,00	0,00	0,00	0,00
G.6.	Ostatní stavby	0,00	0,00	0,00	0,00



# Pozemky ZÁKLADNÍ

Číslo položky	Název položky	ÚČETNÍ OBDOBÍ			
		BĚŽNÉ		NETTO	MINULÉ
		BRUTTO	KOREKCE		
H.	Pozemky	2 608 650,00	0,00	2 608 650,00	2 608 650,00
H.1.	Stavební pozemky	0,00	0,00	0,00	0,00
H.2.	Lesní pozemky	0,00	0,00	0,00	0,00
H.3.	Zahrady, pastviny, louky, rybníky	0,00	0,00	0,00	0,00
H.4.	Zastavěná plocha	0,00	0,00	0,00	0,00
H.5.	Oslavní pozemky	2 608 650,00	0,00	2 608 650,00	2 608 650,00



1. Doplňující informace k položce A.II.4. Náklady z přecenění reálnou hodnotou výkazu zisku a ztráty

Číslo položky	Název položky	ÚČETNÍ OBDOBÍ	
		BĚŽNÉ	MINULÉ
I.	Náklady z přecenění reálnou hodnotou	0,00	0,00
I.1.	Náklady z přecenění reálnou hodnotou majetku určeného k prodeji podle § 64	0,00	0,00
I.2.	Ostatní náklady z přecenění reálnou hodnotou	0,00	0,00







J. Doplnující informace k položce B.II.4. Výnosy z přecenění reálnou hodnotou výkazu zisku a ztráty

Číslo položky	Název položky	ÚČETNÍ OBDOBÍ	
		BĚŽNÉ	MINULÉ
J.	Výnosy z přecenění reálnou hodnotou	0,00	0,00
J.1.	Výnosy z přecenění reálnou hodnotou majetku určeného k prodeji podle § 64	0,00	0,00
J.2.	Ostatní výnosy z přecenění reálnou hodnotou	0,00	0,00





K. Doplňující informace k položce A. Stálá aktiva rozvahy

Číslo položky	Název položky	ÚČETNÍ OBDOBÍ	
		BĚŽNÉ	MINULÉ
K.	Ocenění dlouhodobého majetku určeného k prodeji	0,00	0,00
K.1.	Ocenění dlouhodobého nehmotného majetku určeného k prodeji podle § 64	0,00	0,00
K.2.	Ocenění dlouhodobého hmotného majetku určeného k prodeji podle § 64	0,00	0,00



Okamžik sestavení:

12.2.2014 10:45:37

Podpisový záznam:



# Přehled o peněžních tocích

(v Kč na dvě desetinná místa)

sestaveno k 31.12.2013

Název nadřízeného orgánu  
Státní fond dopravní infrastruktury

ICO
70858508
Rozpočtová kapitola
506

Název a sídlo účetní jednotky  
SFDI  
Sokolovská 278  
190 00 Praha 9

Číslo položky	Název položky	Účetní období
P.	Stav peněžních prostředků k 1. lednu	11 164 924 206,89
A.	Peněžní toky z provozní činnosti	-2 329 284 426,20
Z.	Výsledek hospodaření před zdaněním	2 346 955 643,34
A.I.	Úpravy o nepeněžní operace (+/-)	1 322 051,15
A.I.1.	Odpisy dlouhodobého majetku	8 035 073,59
A.I.2.	Změna stavu opravných položek	-6 713 022,44
A.I.3.	Změna stavu rezerv	0,00
A.I.4.	Zisk (ztráta) z prodeje dlouhodobého majetku	0,00
A.I.5.	Výnosy z dividend a podílů na zisku	0,00
A.I.6.	Ostatní úpravy o nepeněžní operace	0,00
A.II.	Peněžní toky ze změny oběžných aktiv a krátkodobých závazků (+/-)	-4 677 562 120,69
A.II.1.	Změna stavu krátkodobých pohledávek	16 863 787,51
A.II.2.	Změna stavu krátkodobých závazků	-4 695 906 249,20
A.II.3.	Změna stavu zásob	1 480 341,00
A.II.4.	Změna stavu krátkodobého finančního majetku	0,00
A.III.	Zaplacená daň z příjmů včetně doměrků (-)	0,00
A.IV.	Přijaté dividendy a podíly na zisku	0,00
B.	Peněžní toky z dlouhodobých aktiv	-12 611 102,68
B.I.	Výdaje na pořízení dlouhodobých aktiv	-12 611 102,68
B.II.	Příjmy z prodeje dlouhodobých aktiv	0,00
B.II.1.	Příjmy z privatizace státního majetku	0,00
B.II.2.	Příjmy z prodeje majetku Pozemkového fondu České republiky	0,00
B.II.3.	Příjmy z prodeje dlouhodobého majetku určeného k prodeji	0,00
B.II.4.	Ostatní příjmy z prodeje dlouhodobých aktiv	0,00
B.III.	Ostatní peněžní toky z dlouhodobých aktiv (+/-)	0,00
C.	Peněžní toky z vlastního kapitálu, dlouhodobých závazků a dlouhodobých pohledávek	311 544,66
C.I.	Peněžní toky vyplývající ze změny vlastního kapitálu (+/-)	-430 150,21
C.II.	Změna stavu dlouhodobých závazků (+/-)	787 094,86
C.III.	Změna stavu dlouhodobých pohledávek (+/-)	-45 000,00
F.	Čistková změna stavu peněžních prostředků	-2 341 783 584,51
H.	Příjmové a výdajové účty rozpočtového hospodaření (+/-)	0,00
R.	Stav peněžních prostředků k rozvahovému dni	8 823 140 622,38

Okamžik sestavení:  
Podpisový záznam:

12.2.2014 10:03:57



# Přehled o změnách vlastního kapitálu

(v Kč na dvě desetinná místa)

sestavěna k 31.12.2013

IČO
73856508
Rozpočtová kapitola
506

Název nadřízeného orgánu  
Státní fond opravny infrastrukt.

Název a sídlo účetní jednotky  
SFDI  
Sokolovská 278  
183 00 Praha 9

Číslo položky	Název položky	1		2		3		4	
		Minulé období		Zvýšení stavu		Snížení stavu		Běžné období	
A.	Vlastní kapitál celkem	7 246 496 130,64		41 261 186 518,55		38 914 713 526,42		9 592 869 122,67	
A.I.	Jmění účetní jednotky a upravující položky	3 809 981 155,85		424 568,49		231 018,00		3 810 174 707,34	
A.I.	Jmění účetní jednotky	3 870 964 364,53		0,00		26 250,00		3 870 938 114,53	
	1. Změna vznik nebo zánik příslušnosti hospodařit s majetkem státu	0,00		0,00		0,00		0,00	
	2. Svěření majetku příspěvkové organizaci	0,00		0,00		0,00		0,00	
	3. Bezúplatné převody	0,00		0,00		26 250,00		0,00	
	4. Investiční transfery	0,00		0,00		0,00		0,00	
	5. Dary	0,00		0,00		0,00		0,00	
	6. Ostatní	0,00		0,00		0,00		0,00	
A.II.	Fond privatizace	0,00		0,00		0,00		0,00	
A.III.	Transfery na pořízení dlouhodobého majetku	0,00		424 568,49		204 768,00		219 800,49	
	1. Svěření majetku příspěvkové organizaci	0,00		0,00		0,00		0,00	
	2. Bezúplatné převody	0,00		0,00		0,00		0,00	
	3. Investiční transfery	0,00		424 568,49		204 768,00		0,00	
	4. Dary	0,00		0,00		0,00		0,00	
	5. Snížení investičních transferů ve věcné a časové souvislosti	0,00		0,00		0,00		0,00	
	6. Ostatní	0,00		0,00		0,00		0,00	
A.IV.	Kurzové rozdíly	0,00		0,00		0,00		0,00	
A.V.	Oceňovací rozdíly při prvotním použití metody	-49 376 954,06		0,00		0,00		-49 376 954,06	
	1. Opravné položky k pohledávkám	0,00		0,00		0,00		0,00	
	2. Odpisy	0,00		0,00		0,00		0,00	
	3. Ostatní	0,00		0,00		0,00		0,00	



Číslo položky	Název položky	1		2		3		4	
		Minulé období		Zvýšení stavu		Snížení stavu		Běžné období	
A.VI.	Jiné oceňovací rozdíly	0,00		0,00		0,00		0,00	
1.	Oceňovací rozdíly u cenných papírů a podílů	0,00		0,00		0,00		0,00	
2.	Oceňovací rozdíly u majetku určeného k prodeji	0,00		0,00		0,00		0,00	
3.	Ostatní	0,00		0,00		0,00		0,00	
A.VII.	Opravy minulých období	-11 606 253,62		0,00		0,00		-11 606 253,62	
1.	Opravy minulého účetního období	0,00		0,00		0,00		0,00	
2.	Opravy předchozích účetních období	0,00		0,00		0,00		0,00	
B.	Fondy účetní jednotky	761 623,60		489 965,62		1 166 167,32		85 421,90	
C.	Výsledek hospodaření	3 435 753 350,09		41 260 271 984,44		38 913 316 341,10		5 792 708 993,43	
D.	Příjmový a výdajový účet rozpočtového hospodaření	0,00		0,00		0,00		0,00	

Okamžik sestavení:  
Podpisový záznam:



**Ing. Vilém Juránek, nezávislý auditor, č. osvědčení 1430**  
**Kostelec nad Orlicí, Gallova 1138**

## **ZPRÁVA NEZÁVISLÉHO AUDITORA PRO STÁTNÍ FOND DOPRAVNÍ INFRASTRUKTURY**

příjemce zprávy: **Ing. Tomáš Čoček Ph.D.**, ředitel Státního fondu dopravní infrastruktury

název účetní jednotky: **Státní fond dopravní infrastruktury**

datum ověřované účetní závěrky: **31. 12. 2013**

sídlo: **Sokolovská 278, 190 00 Praha 9**

IČO: **707 56 508**

**Účel účetní jednotky:** Státní fond dopravní infrastruktury (SFDI) je zřízen zákonem 104/2000 Sb. Účelem Fondu je rozvoj, výstavba, údržba a modernizace silnic a dálnic, železničních dopravních cest a vnitrozemských vodních cest. Kromě vlastního financování výstavby a údržby Fond dále poskytuje příspěvky na průzkumné a projektové práce, studijní a expertní činnosti zaměřené na dopravní infrastrukturu.

období provádění auditu: 20. 1. – 31. 1. 2014, 12. 2. – 14. 2. 2014 v sídle účetní jednotky,  
3.2. – 11. 2. 2014 v kanceláři auditora

projednání výsledků auditu: projednáno s panem Ing. Tomášem Čočkem Ph.D. – ředitelem Státního fondu dopravní infrastruktury dne 14. 2. 2014

auditor: **Ing. Vilém Juránek, číslo osvědčení 1430**

Ověřil jsem přiloženou účetní závěrku k 31. 12. 2013 Státního fondu dopravní infrastruktury identifikovaného v této účetní závěrce.

Za sestavení této účetní závěrky je zodpovědné vedení Státního fondu dopravní infrastruktury. Součástí této odpovědnosti je navrhnout, zavést a zajistit vnitřní kontroly nad sestavováním a věrným zobrazením účetní závěrky tak, aby neobsahovala významné nesprávnosti způsobené podvodem nebo chybou, zvolit a uplatňovat vhodné účetní metody a provádět odpovídající odhady.

Mým úkolem je vydat na základě provedení auditu výrok k této účetní závěrce.

Audit jsem provedl v souladu se zákonem o auditorech a Mezinárodními auditorskými standardy a souvisejícími aplikačními doložkami Komory auditorů České republiky. Tyto standardy vyžadují, aby auditor naplánoval a provedl audit tak, aby získal přiměřenou jistotu, že účetní závěrka neobsahuje významné nesprávnosti.

Audit zahrnuje výběrovým způsobem provedení ověření úplnosti a průkaznosti částek a informací uvedených v účetní závěrce.

Audit též zahrnuje posouzení použitých účetních metod a významných odhadů provedených

vedením a dále zhodnocení vypovídací schopnosti účetní závěr

Vzhledem k výběrovému způsobu provedení auditu a jiným přirozeným omezením auditu, spolu s přirozenými omezeními vnitřní kontroly, existuje riziko, že i některé významné nesprávnosti mohly zůstat neodhaleny.

Jsem přesvědčen, že provedený audit poskytuje přiměřený podklad pro vyjádření výroku auditora.

### III. Výrok auditora

**Podle mého názoru účetní závěrka ve všech významných ohledech věrně a poctivě zobrazuje aktiva, pasiva a finanční situaci Státního fondu dopravní infrastruktury k 31. 12. 2013 a náklady, výnosy a výsledek hospodaření za rok 2013 v souladu s účetními předpisy platnými v České republice.**

Přílohou této zprávy je kompletní účetní závěrka k 31. 12. 2013 sestávající z výkazů rozvahy, výkaz zisků a ztrát, přílohu k účetní závěrce, výkaz o peněžních tocích a výkaz o změnách vlastního kapitálu.

V Praze dne 14. 2. 2014

Ing. Vilém Juránek, osvědčení č. 1430  
Gallova 1138, Kostelec nad Orlicí

- Přílohy: - rozvaha k 31.12.2013  
- výkaz zisků a ztrát k 31.12.2013  
- příloha k účetní závěrce k 31.12.2013  
- výkaz o peněžních tocích k 31. 12. 2013  
- výkaz o změnách vlastního kapitálu k 31. 12. 2013



Za účetní jednotku zprávu převzal:



**CQS - Sdružení pro certifikaci systémů jakosti**  
**Pod Lisem 129, 171 02 Praha 8 - Troja**  
**Česká republika**

CQS je certifikačním orgánem, akreditovaným podle normy ČSN EN ISO/IEC 17021:2007 Českým institutem pro akreditaci, o.p.s. pod registračním číslem 3029 pro certifikaci systémů managementu kvality



# CERTIFIKÁT

**číslo: CQS 2154/2012**

CQS - Sdružení pro certifikaci systémů jakosti  
na základě kladného výsledku certifikačního auditu  
prohlašuje, že systém managementu kvality

**Státní fond dopravní infrastruktury**  
**Sokolovská 278, 190 00 Praha 9, Česká republika**

byl prověřen a shledán v souladu s požadavky

**ČSN EN ISO 9001 : 2009**

Tento certifikát platí pro procesy:

- Financování výstavby, modernizace, oprav a údržby silnic a dálnic
- Poskytování příspěvků na výstavbu a modernizaci průjezdů úseků silnic a dálnic
- Financování výstavby, modernizace, oprav a údržby celostátních a regionálních drah
- Financování výstavby a modernizace dopravně významných vnitrozemských vodních cest
- Úhrada splátek úvěrů a úroků z úvěrů a dalších výdajů spojených se zajištěním dluhové služby
- Poskytování příspěvků na průzkumné a projektové práce, studijní a expertní činnosti zaměřené na výstavbu, modernizaci a opravy silnic a dálnic, dopravně významných vodních cest a staveb celostátních a regionálních drah
- Poskytování příspěvků pro naplňování programů zaměřených ke zvýšení bezpečnosti dopravy a jejího zpřístupňování osobám s omezenou schopností pohybu a orientace
- Poskytování příspěvků na výstavbu a údržbu cyklistických stezek
- Financování nákladů na zavedení a provozování systému elektronického mýtného

•••••

Platnost certifikátu omezena do: 11. 06. 2015

Datum rozhodnutí: 11. 06. 2012

Datum vydání: 11. 06. 2012

Datum udělení prvního certifikátu: 11. 06. 2008



*Jana Olšanská*

**Ing. Jana Olšanská**  
**Vedoucí certifikačního orgánu**



**Členové CQS\*:**

Elektrotechnický zkušební ústav, s.p., Fyzikálně technický zkušební ústav, s.p., Institut pro testování a certifikaci, a.s., Strojírenský zkušební ústav, s.p., Technický a zkušební ústav stavební Praha, s.p., Technický a zkušební ústav stavební Praha, s.p. – odštěpný závod – ZÚLP, Textilní zkušební ústav, s.p.

\* Seznam členů CQS platný v době vydání certifikátu. Aktuální seznam je k dispozici na [www.cqs.cz](http://www.cqs.cz).

## Seznam příjemců finančních prostředků z rozpočtu SFDI na rok 2013

v tis. Kč

Č.	Název příjemce	IČ	Rozpočet promítnutý do smluv	Uvolněno	% plnění
1	Advanced World Transport a.s.	47675977	7 300	7 281	99,74
2	Hlavní město Praha	00064581	26 152	0	0,00
3	Jihočeský kraj	70890650	41 543	40 689	97,94
4	Jindřichohradecké místní dráhy, a.s.	62509870	48 346	41 887	86,64
5	Královéhradecký kraj	70889546	106 605	56 923	53,40
6	KSÚS Karlovarského kraje, p.o.	70947023	35 264	34 059	96,58
7	KSÚS Středočeského kraje, p. o.	00066001	1 115 565	429 236	38,48
8	KSÚS Vysočiny, p.o.	00090450	52 604	52 604	100,00
9	Liberecký kraj	70891508	183 823	36 370	19,79
10	Město Bělá pod Bezdězem	00237434	1 610	1 580	98,14
11	Město Bílovec	00297755	4 765	4 034	84,67
12	Město Blansko	00279943	764	764	100,00
13	Město Boskovice	00279978	519	519	100,00
14	Město Brandýs nad Labem - Stará Boleslav	00240079	4 681	4 681	100,00
15	Město Břeclav	00283061	2 892	2 853	98,64
16	Město Březová nad Svitavou	00483869	4 005	0	0,00
17	Město Bystré	00276529	1 843	1 769	95,97
18	Město Čelákovice	00240117	10 000	6 306	63,06
19	Město Dačice	00246476	1 050	1 050	100,00
20	Město Dubá	00260479	1 913	1 911	99,91
21	Město Havlíčkův Brod	00267449	577	577	100,00
22	Město Hluboká nad Vltavou	00244899	4 177	4 177	100,00
23	Město Hodonín	00284891	2 719	2 719	100,00
24	Město Holešov	00287172	4 143	4 140	99,94
25	Město Horní Slavkov	00259322	1 115	1 049	94,07
26	Město Hostivice	00241237	1 416	1 416	100,00
27	Město Hradec nad Moravicí	00300144	963	963	100,00
28	Město Hranice	00301311	580	580	100,00
29	Město Hustopeče	00283193	1 071	1 071	100,00
30	Město Chrudim	00270211	2 671	2 660	99,59
31	Město Jaroměř	00272728	679	679	100,00
32	Město Jaroměřice nad Rokytou	00289507	1 484	1 484	100,00
33	Město Jičín	00271632	1 276	1 276	100,00
34	Město Jiřikov	00261424	823	733	89,05
35	Město Karolinka	00303909	870	870	100,00
36	Město Klatovy	00255661	2 312	2 312	100,00
37	Město Kopřivnice	00298077	4 863	0	0,00
38	Město Králíky	00279072	1 294	1 148	88,72
39	Město Kralupy nad Vltavou	00236977	560	560	100,00
40	Město Králův Dvůr	00509701	7 198	7 198	100,00
41	Město Krnov	00296139	587	565	96,20
42	Město Lanžhot	00283321	427	427	100,00
43	Město Ledeč nad Sázavou	00267759	4 428	4 428	100,00
44	Město Letohrad	00279129	1 960	1 960	100,00
45	Město Litomyšl	00276944	2 336	0	0,00
46	Město Litovel	00299138	3 002	3 002	100,00
47	Město Lovosice	00263991	1 083	1 083	100,00
48	Město Luhačovice	00284165	392	392	100,00
49	Město Mikulov	00283347	6 597	6 597	100,00
50	Město Mšeno	00237078	656	0	0,00
51	Město Mýto	00258911	1 445	1 445	100,00
52	Město Náměšť nad Oslavou	00289965	685	685	100,00
53	Město Nasavrky	00270580	1 757	1 757	100,00

Č.	Název příjemce	IČ	Rozpočet promítnutý do smluv	Uvolněno	% plnění
54	Město Nepomuk	00256986	3 170	0	0,00
55	Město Nové Město na Moravě	00294900	221	217	98,37
56	Město Nové Město nad Metují	00272876	3 389	0	0,00
57	Město Nový Bydžov	00269247	879	879	100,00
58	Město Nový Jičín	00298212	2 997	2 997	100,00
59	Město Otrokovice	00284301	1 425	1 425	100,00
60	Město Pilníkov	00278190	5 315	2 400	45,15
61	Město Poděbrady	00239640	1 539	0	0,00
62	Město Přelouč	00274101	716	716	100,00
63	Město Roudnice nad Labem	00264334	3 350	3 229	96,38
64	Město Rousínov	00292281	3 441	2 595	75,42
65	Město Rychnov nad Kněžnou	00275336	216	207	95,73
66	Město Rýmařov	00296317	2 483	0	0,00
67	Město Smečno	00234893	575	575	100,00
68	Město Soběslav	00252921	2 225	2 225	100,00
69	Město Staré Město	00567884	607	607	100,00
70	Město Starý Plzenec	00257257	3 709	3 686	99,38
71	Město Strážnice	00285315	1 072	1 009	94,17
72	Město Svitavy	00277444	1 094	1 094	100,00
73	Město Šenov	00297291	361	361	100,00
74	Město Šlapanice	00282651	1 023	1 023	100,00
75	Město Šternberk	00299529	1 780	1 692	95,08
76	Město Šumperk	00303461	395	395	100,00
77	Město Telč	00286745	1 337	948	70,93
78	Město Trutnov	00278360	132	132	100,00
79	Město Turnov	00276227	189	189	100,00
80	Město Uherský Brod	00291463	4 184	4 184	100,00
81	Město Ústí nad Orlicí	00279676	872	872	100,00
82	Město Valašské Klobouky	00284611	3 827	2 320	60,62
83	Město Valašské Meziříčí	00304387	4 345	4 345	100,00
84	Město Valtice	00283665	2 193	2 193	100,00
85	Město Vejprty	00262170	2 241	0	0,00
86	Město Velké Bílovice	00283673	1 686	1 675	99,34
87	Město Velké Pavlovice	00283703	701	701	100,00
88	Město Veselí nad Moravou	00285455	2 714	1 148	42,30
89	Město Vidnava	00303585	390	390	100,00
90	Město Vizovice	00284653	2 705	2 705	100,00
91	Město Volyně	00252000	1 510	1 510	100,00
92	Město Vratimov	00297372	1 092	1 072	98,12
93	Město Vsetín	00304450	10 000	0	0,00
94	Město Vysoké Veselí	00272418	2 042	2 042	100,00
95	Město Vyškov	00292427	881	881	100,00
96	Město Zábřeh	00303640	163	163	100,00
97	Město Zlaté Hory	00296481	803	803	100,00
98	Město Žamberk	00279846	795	795	100,00
99	Město Žatec	00265781	1 808	1 808	100,00
100	Město Žebrák	00234079	2 420	0	0,00
101	Městys Blížkovice	00292516	863	850	98,44
102	Městys Brozany nad Ohří	00263397	922	922	100,00
103	Městys Častolovice	00274780	56	56	100,00
104	Městys Krucemburk	00267716	3 406	3 406	100,00
105	Městys Moravská Nová Ves	00283363	7 084	0	0,00
106	Městys Ostrov nad Oslavou	00295035	2 589	2 589	100,00
107	Městys Pavlíkov	00244210	853	768	90,04
108	Moravskoslezský kraj	70890692	42 500	14 869	34,99
109	Obec Babice	00290777	1 062	1 062	100,00
110	Obec Bedihošť	00288004	1 163	1 163	100,00

Č.	Název příjemce	IČ	Rozpočet promítnutý do smluv	Uvolněno	% plnění
111	Obec Bělá pod Pradědem	00302333	2 515	2 515	100,00
112	Obec Běltoín	00301019	264	0	0,00
113	Obec Borek	00273376	2 224	2 224	100,00
114	Obec Borkovany	00283029	1 545	1 517	98,20
115	Obec Boršice	00290823	5 841	5 659	96,89
116	Obec Braškov	00234176	1 787	1 787	100,00
117	Obec Brněnec	00276464	938	938	99,99
118	Obec Břežany	00292583	4 384	4 384	100,00
119	Obec Bulhary	00283088	4 004	0	0,00
120	Obec Čejkovice	00284823	604	604	100,00
121	Obec Čížová	00249602	268	268	100,00
122	Obec Dobratice	00577057	2 357	2 342	99,37
123	Obec Dobročovice	00662399	309	309	100,00
124	Obec Doksany	00263524	1 711	1 701	99,41
125	Obec Dolní Břežany	00241202	4 553	2 080	45,68
126	Obec Heřmanova Huť	00257753	1 084	1 084	100,00
127	Obec Holetín	00270105	1 602	1 602	100,00
128	Obec Horní Ředice	00273601	1 805	1 708	94,64
129	Obec Huštěnovice	00290971	2 191	2 191	100,00
130	Obec Chotěvice	00277924	1 034	1 034	100,00
131	Obec Jankov	00231916	1 961	1 961	100,00
132	Obec Jeníkov	00654744	2 966	2 966	100,00
133	Obec Jinočany	00241342	747	747	100,00
134	Obec Kateřinice	00303917	2 227	2 227	100,00
135	Obec Kocbeře	00278009	1 936	0	0,00
136	Obec Kosořín	00854051	1 602	1 572	98,11
137	Obec Kostelany nad Moravou	00291048	515	515	100,00
138	Obec Krahulčí	00286168	4 476	4 476	100,00
139	Obec Labské Chrčice	00273848	1 335	1 335	100,00
140	Obec Lány	00243981	1 063	1 063	100,00
141	Obec Lanžov	00580198	1 320	1 320	100,00
142	Obec Lažany	00637742	1 156	1 156	100,00
143	Obec Lhota	00663964	841	841	100,00
144	Obec Libeň	00241415	4 155	4 155	100,00
145	Obec Líbeznice	00240427	288	288	100,00
146	Obec Lině	00258059	4 196	4 196	100,00
147	Obec Lužice	44164343	2 259	2 259	100,00
148	Obec Majetín	00299197	1 194	1 194	100,00
149	Obec Mělnické Vtelno	00237060	4 426	2 009	45,40
150	Obec Mikulovice	00303003	3 634	3 623	99,70
151	Obec Mirošovice	00240460	5 118	5 116	99,97
152	Obec Mníšek	00263001	375	367	97,87
153	Obec Mosty u Jablunkova	00296953	1 533	1 477	96,34
154	Obec Mošnov	00600792	275	0	0,00
155	Obec Mutěnice	00285145	6 491	6 491	100,00
156	Obec Mysločovice	00284211	673	673	100,00
157	Obec Nikolčice	00283410	1 558	1 558	100,00
158	Obec Obráství	00237141	481	481	100,00
159	Obec Opatovice nad Labem	00274011	1 837	1 837	100,00
160	Obec Osek nad Bečvou	00301680	3 300	3 300	100,00
161	Obec Ostřetín	00274038	2 931	0	0,00
162	Obec Otice	00300543	345	345	100,00
163	Obec Pěnčín	00263095	454	454	100,00
164	Obec Proboštov	00266566	2 464	0	0,00
165	Obec Rakvice	00283568	2 165	1 821	84,10
166	Obec Rapotín	00635901	8 169	7 946	97,27
167	Obec Ratiboř	00304263	4 191	4 191	100,00



Č.	Název příjemce	IČ	Rozpočet promítnutý do smluv	Uvolněno	% plnění
168	Obec Rohov	00635499	807	807	100,00
169	Obec Rouchovany	00290378	1 100	859	78,14
170	Obec Sázava	00853976	1 779	1 779	100,00
171	Obec Sedliště	00297178	262	262	100,00
172	Obec Skalice u České Lípy	00673455	961	0	0,00
173	Obec Srch	00274283	2 127	2 127	100,00
174	Obec Staré Město	00576051	1 364	1 333	97,69
175	Obec Staré Ždánice	00274321	3 348	3 348	100,00
176	Obec Starovičky	00283592	1 210	1 210	100,00
177	Obec Stěžery	00269611	318	318	100,00
178	Obec Střelské Hoštice	00251844	159	159	100,00
179	Obec Stříbrné Hory	00580112	1 758	1 672	95,09
180	Obec Studená	00247545	2 043	2 034	99,55
181	Obec Světí	00653462	1 575	1 575	100,00
182	Obec Svídnice	00270997	2 050	2 040	99,49
183	Obec Svinaře	00233862	409	409	100,00
184	Obec Svinčany	00580481	396	396	100,00
185	Obec Šardice	00285374	5 932	5 932	100,00
186	Obec Štítina	00300764	1 259	1 259	100,00
187	Obec Tochovice	00243418	1 058	1 058	100,00
188	Obec Třebotov	00241741	3 240	2 894	89,32
189	Obec Úvalno	00296422	2 772	0	0,00
190	Obec Vacenovice	00285439	823	806	97,96
191	Obec Vlkoš	00285471	353	0	0,00
192	Obec Vnorovy	00285480	714	714	100,00
193	Obec Vrbová Lhota	00239933	1 413	1 367	96,74
194	Obec Vrdy	00236616	1 147	1 147	100,00
195	Obec Vrchoslavice	00288942	461	461	100,00
196	Obec Všenory	00241849	1 917	0	0,00
197	Obec Zářecká Lhota	00279820	2 173	2 173	100,00
198	Obec Zbůch	00258555	146	146	100,00
199	Obec Želetice	00285544	1 787	1 787	100,00
200	PDV RAILWAY a.s.	22792597	19 500	19 500	100,00
201	Plzeňský kraj	70890366	3 000	0	0,00
202	Ředitelství silnic Zlínského kraje, p.o.	70934860	28 029	28 029	100,00
203	Ředitelství vodních cest ČR	67981801	729 524	186 138	25,51
204	ŘSD ČR	65993390	33 618 912	28 317 507	84,23
205	SART - stavby a rekonstrukce a.s.	25898671	20 000	20 000	100,00
206	Správa silnic Moravskoslezského kraje, p. o.	00095711	37 651	37 651	100,00
207	Správa silnic Olomouckého kraje, p.o.	70960399	47 848	39 390	82,32
208	Statutární město Jihlava	00286010	1 402	1 402	100,00
209	Statutární město Liberec	00262978	1 914	1 911	99,85
210	Statutární město Mladá Boleslav	00238295	3 144	3 144	100,00
211	Statutární město Prostějov	00288659	549	543	98,88
212	Statutární město Přerov	00301825	4 716	4 715	99,98
213	Statutární město Zlín	00283924	2 976	1 243	41,77
214	Středočeský kraj	70891095	150 000	27 573	18,38
215	SÚS Jihočeského kraje, p.o.	70971641	177 164	41 377	23,36
216	SÚS Jihomoravského kraje, p.o.	70932581	51 660	51 660	100,00
217	SÚS Pardubického kraje	00085031	218 980	112 660	51,45
218	SÚS Plzeňského kraje, p.o.	72053119	107 086	91 680	85,61
219	SÚS Ústeckého kraje, p.o.	00080837	145 890	145 890	100,00
220	Svazek obcí údolí Desné	65497074	20 873	5 873	28,14
221	SŽDC, s.o.	70994234	19 715 356	18 509 986	93,89
222	TSK HMP	63834197	239 681	208 429	86,96

**P ř e h l e d**  
**ukazatelů finančního hospodaření SFDI k 31.12.2013**

U K A Z A T E L	rozpočet 2013		skutečnost 2013	plnění v %
	schválený	upravený		
<b>P Ř Í J M Y</b>				
Daňové příjmy	16 600 000	16 600 000	16 533 827,2	99,6
Nedaňové příjmy	8 300 000	12 444 583	11 962 035,1	96,1
Kapitálové příjmy			0,0	0,0
Přijaté transfery	33 695 699	44 431 425	23 371 011,8	52,6
<b>PŘÍJMY CELKEM</b>	58 595 699	73 476 008	51 866 874,1	70,6
<b>V Ý D A J E</b>				
Běžné výdaje	19 828 766	26 443 455	23 651 278,6	89,4
Kapitálové výdaje	44 666 933	53 186 607	30 557 489,6	57,5
Ostatní výdaje				0,0
<b>VÝDAJE CELKEM</b>	64 495 699	79 630 062	54 208 768,1	68,1
<b>SALDO PŘÍJMŮ A VÝDAJŮ</b>	-5 900 000	-6 154 054	-2 341 894,0	x
<b>FINANCOVÁNÍ</b>		6 154 054	2 341 894,0	x
z toho:				
- změna stavů na bankovních účtech		6 154 054	2 341 894,0	x
- změna stavů bankovních úvěrů				x
- změna stavů nebankovních půjček				
- saldo finančního investování				x

## Meziroční porovnání plnění příjmů SFDI

Stav k 31.12.2013

v tis. Kč

[A] Daňové příjmy + mýtné 2012					
Měsíc	Spotřební daň	Silniční daň	Dálniční kupóny	Mýtné	Celkem
Leden	629 328	633 248	794 334	667 322	2 724 232
Únor	551 146	634 673	871 020	587 346	2 644 184
Březen	515 485	153 941	614 257	728 783	2 012 467
Duben	567 520	936 216	288 255	745 003	2 536 994
Květen	577 162	408 854	222 048	758 387	1 966 452
Červen	577 613	120 981	182 815	730 909	1 612 318
Červenec	615 055	607 307	152 760	779 376	2 154 498
Srpen	596 110	380 424	178 559	713 336	1 868 429
Září	639 402	81 778	164 321	685 174	1 570 675
Říjen	671 127	682 782	115 643	794 206	2 263 759
Listopad	600 882	300 905	90 283	753 236	1 745 305
Prosinec	611 008	307 405	232 927	721 578	1 872 918
<b>Celkem</b>	<b>7 151 838</b>	<b>5 248 513</b>	<b>3 907 222</b>	<b>8 664 656</b>	<b>24 972 229</b>

[B] Daňové příjmy + mýtné 2013					
Měsíc	Spotřební daň	Silniční daň	Dálniční kupóny	Mýtné	Celkem
Leden	625 018	536 804	761 350	640 004	2 563 176
Únor	513 425	601 374	926 227	598 701	2 639 726
Březen	491 476	209 428	701 473	702 850	2 105 227
Duben	427 296	532 334	259 191	701 021	1 919 842
Květen	554 735	805 821	195 950	700 980	2 257 486
Červen	584 777	137 783	181 889	708 091	1 612 540
Červenec	628 290	611 134	144 025	776 224	2 159 673
Srpen	598 670	510 859	185 958	744 115	2 039 602
Září	646 521	109 638	162 189	708 526	1 626 874
Říjen	686 968	547 151	116 542	779 365	2 130 025
Listopad	563 050	323 242	107 652	516 896	1 510 840
Prosinec	667 615	308 592	569 381	984 690	2 530 277
<b>Celkem</b>	<b>6 987 841</b>	<b>5 234 160</b>	<b>4 311 827</b>	<b>8 561 462</b>	<b>25 095 289</b>

[C] Porovnání 2013 / 2012					
Měsíc	Spotřební daň	Silniční daň	Dálniční kupóny	Mýtné	Celkem
Leden	index	0,10	0,08	0,10	0,09
	rozdíl	-4 310	-96 443	-32 984	-27 318
Únor	index	0,09	0,09	0,11	0,10
	rozdíl	-37 721	-33 299	55 207	11 355
Březen	index	0,10	0,14	0,11	0,10
	rozdíl	-24 009	55 487	87 216	-25 933
Duben	index	0,08	0,06	0,09	0,08
	rozdíl	-140 223	-403 882	-29 065	-43 982
Květen	index	0,10	0,20	0,09	0,11
	rozdíl	-22 427	396 967	-26 098	-57 407
Červen	index	0,10	0,11	0,10	0,10
	rozdíl	7 164	16 802	-925	-22 818
Červenec	index	0,10	0,10	0,09	0,10
	rozdíl	13 235	3 827	-8 735	-3 152
Srpen	index	0,10	0,13	0,10	0,11
	rozdíl	2 560	130 435	7 399	30 779
Září	index	0,10	0,13	0,10	0,10
	rozdíl	7 120	27 860	-2 132	23 352
Říjen	index	0,10	0,08	0,10	0,09
	rozdíl	15 840	-135 631	899	-14 841
Listopad	index	0,09	0,11	0,12	0,07
	rozdíl	-37 832	22 337	17 370	-236 340
Prosinec	index	0,11	0,10	0,24	0,14
	rozdíl	56 606	1 187	336 454	263 112
<b>[C2]</b>	<b>Spotřební daň</b>	<b>Silniční daň</b>	<b>Dálniční kupóny</b>	<b>Mýtné</b>	<b>Celkem</b>
Celkem - letos	6 987 841	5 234 160	4 311 827	8 561 462	25 095 289
Celkem - loni	7 151 838	5 248 513	3 907 222	8 664 656	24 972 229
Nárůst - letos o	-163 997	-14 354	404 605	-103 194	123 060
Nárůst - letos - index	97,71	99,73	110,36	98,81	100,49

[D] Plán / plnění plánu 2013					
	Spotřební daň	Silniční daň	Dálniční kupóny	Mýtné	Celkem
Plán	7 300 000	5 400 000	3 900 000	8 300 000	24 900 000
Plnění k datu	6 987 841	5 234 160	4 311 827	8 561 462	25 095 289
% plnění (plnění/plán)	95,72	96,93	110,56	103,15	100,78
Rozdíl (plnění - plán)	-312 159	-165 840	411 827	261 462	195 289

## Přehled o prostředcích uvolněných v roce 2013 na akce financované z fondů EU podle příjemců a zdroje financování

ŘSD ČR

v tis. Kč

Evidenční číslo	Název akce	Uvolněno z rozpočtu SFDI	Uvolněno z prostředků OPD	Uvolněno z prostředků KP	Uvolněno z úvěru EIB	Uvolněno na předfinancování
2271420601	I/14 Jablonec nad Nisou - Tanvald	2 543	0	0	0	0
3271111004	I/38 Kolín obchvat	5 959	62 456	0	10 932	0
3271111118	I/38 Nymburk přeložka II. a III. stavba	96	0	0	0	0
3271112012	I/34 propojení DO České Budějovice	169	0	0	0	0
3271113027	I/21 Nová Hospoda - Kočov přeložka	1 837	0	0	0	0
3271113035	I/27 Třemošná - přeložka	662	0	0	0	0
3271113606	I/21 Velká Hleďsebe	801	0	0	0	0
3271114013	I/13 Stráž n.N. - Krásná Studánka	9 815	61 716	0	9 637	0
3271115150	I/34 Česká Bělá obchvat	456	0	0	0	0
3271116272	I/50 Bánov obchvat	46	0	0	0	0
3271116308	I/38 Moravské Budějovice obchvat	676	0	0	0	0
3271117005	I/11 Mokré Lazce - hranice okresů Opava, Ostrava	57 345	919 081	0	162 191	0
3271117006	I/44 Vlachov - Rájec	30 633	457 000	0	79 737	0
3271117081	I/57 Semetín - Bystřička I. stavba	990	0	0	0	0
3271117092	I/58 Příbor obchvat	12 640	0	0	0	0
3271124001	I/28 Dobroměřice - Odolice	1 061	0	0	0	0
3271125109	I/37 Hrobice - Ohrazenice	3 440	43 856	0	5 700	0
3271125130	I/37 Březhrad - Opatovice	10 464	169 694	0	29 946	0
3271127002	I/44 Červenohorské sedlo - sever	1 312	0	0	0	0
3271134012	I/13 Třebušice MÚK I. etapa - most ev.č.13-041 přes trať ČD	48	0	0	0	0
3271211006	R4 Skalka - křiž. II/118	2 019	0	0	0	0
3271212001	R4 křižovatka I/20 - Nová Hospoda	660	0	0	0	0
3271212002	R4 Mirovice - Třebkov	646	0	0	0	0
3271223601	R6 Nové Sedlo - Jenišov	105	0	0	0	0
3271223602	R6 Nové Sedlo - Sokolov	6 702	0	0	26 210	0
3271223603	R6 Sokolov - Tisová	27 973	0	0	5 359	0
3271224003	R6 Lubenec - Bošov	1 185	0	0	0	0
3271234007	R7 MÚK Vysočany - MÚK Droužkovice	328 896	334 916	0	0	0
3271234008	R7 MÚK Droužkovice - MÚK Nové Spolčice	308 319	276 967	0	0	0
3271244123	R35 Bílý Kostel - Hrádek n.N.	15 058	134 802	0	237 629	0
3271245005	R35 Hradec Králové (Sedlice) - Opatovice	373 957	0	0	0	0
3271267011	R48 Rychaltice - Frýdek Místek	136 620	206 478	0	286 207	0
3272431007	D47 47092 Bohumín - státní hranice ČR/PR	270 384	0	5 136	0	0
3272621003	D3 0308C Veselí nad Lužnicí - Bošilec	12 116	0	0	0	0
3272621004	D3 0308 B most přes Lužnici	9 940	23 637	0	88 495	0
3272621005	D3 0307 C most přes údolí Černovického potoka	13 070	21 909	0	25 732	0
3272621006	D3 0307 B most přes rybník Koberný	13 046	0	0	34 561	0
3272621007	D3 0307 A Tábor - Soběslav	553 590	0	0	818 000	0
3272621008	D3 0308 A Soběslav - Veselí nad Lužnicí	120 117	20 699	0	510 492	0
3272621011	D3 0309/III Borek - Úsilné	30 932	0	0	0	0
3272741005	R1 512 D1 - Vestec	112 735	0	0	0	0
3272831064	D1 0135 Kroměříž východ - Říkovice	337 834	235 073	0	82 820	0
3272831066	D1 0137 Píseň - Lipník	31 646	0	0	0	0
3272841072	R55 5503 Skalka - Hulín	134 055	116 388	0	41 445	0
5001550001	Komunitární programy - Easy Way	34 855	0	11 853	0	0
5001710001	Protihluková a bezpečnostní opatření spolufinancovaná z OPD	1 684	0	0	0	0
5211550014	D1 modernizace - úsek 05, EXIT 41 Šternov - EXIT 49 Psáře	22 716	70 122	0	0	0
5211550015	D1 modernizace - úsek 09, EXIT 66 Loket - EXIT 75 Hořice	57 226	92 959	0	0	0
5531510003	I/37 MÚK Stěblova	576	0	0	0	0
5611550001	D1 modernizace - úsek 14, EXIT 104 Větrný Jeníkov - EXIT 112 Jihlava	60 157	95 536	0	0	0
5611550002	D1 modernizace - úsek 21, EXIT 153 Lhotka - EXIT 162 Velká Bíteš	38 734	15 143	0	0	0
<b>Celkem</b>		<b>3 198 546</b>	<b>3 358 433</b>	<b>16 989</b>	<b>2 455 090</b>	<b>0</b>

SŽDC, s.o.

Evidenční číslo	Název akce	Uvolněno z rozpočtu SFDI	Uvolněno z prostředků OPD	Uvolněno z prostředků KP	Uvolněno z úvěru EIB	Uvolněno na předfinancování
3273215206	Modernizace traťového úseku Praha Běchovice - Úvaly	33 840	0	0	0	0
3273215210	Optimalizace tratě Praha Bubeneč - Praha Holešovice	306 513	0	0	0	0
5003270007	Modernizace tratě Hradec Králové - Pardubice - Chrudim, 1. stavba zdvoukolejnění úseku Stěblova - Opatovice nad Labem	7 785	0	0	0	0
5003510002	DOZ Česká Třebová - Přerov	4 830	22 086	0	0	0
5003520002	EMC ve vybraných úsecích trati Praha - Bohumín	674	0	0	0	0
5003520008	Úpravy zab. zař. pro ETCS v úseku Praha - Kolín	394	0	0	0	0
5003520012	GSM-R uzel Praha (Beroun - Praha - Benešov)	509	0	0	0	0
5003520021	Rekonstrukce kolej č. 1 a 2 Sklené nad Oslavou - Ostrov nad Oslavou	6 050	0	0	0	0
5003530003	Rekonstrukce trati Praha Smíchov - Rudná - Beroun	5 433	0	0	0	0

5003540005	Zvýšení bezpečnosti na železničních přejezdech (1. prioritní osa)	27 938	0	0	0	0
5003540006	Zvýšení bezpečnosti na železničních přejezdech (3. prioritní osa)	247 012	0	0	0	0
5003710001	Optimalizace trati Beroun - Zbiroh	54 370	0	0	0	0
5003720003	GSM-R Kolín - Havlíčkův Brod - Křižanov - Brno	1 209	0	0	0	0
5003720004	Elektrizace tratě vč. PEÚ Brno - Zastávka u Brna	6 665	0	0	0	0
5113520006	CDP Praha	11 325	0	0	0	0
5113520008	Rekonstrukce Negrelliho viaduktu	2 000	0	0	0	0
5113520010	Optimalizace traťového úseku Praha Hostivař - Praha hl. n., I. část - žst. Praha Hostivař	18 661	0	0	0	0
5113520011	Vybudování žel. zastávky Praha - Kačerov	2 022	0	0	0	0
5213510002	Rekonstrukce R110 kV a T110 kV trakční měnirny Pečky	48 248	74 345	0	0	0
5213510006	Optimalizace trati Praha Smíchov (mimo) - Černošice (mimo)	3 940	0	0	0	0
5213520007	Optimalizace trati Lysá nad Labem - Praha Vysočany, 1. stavba	39 761	0	0	0	0
5213520017	Prodloužení podchodu a zajištění bezbariérového přístupu na nástupiště žst. Český Brod	4 899	0	0	0	0
5213530003	Rekonstrukce mostu v km 9,531 tratě Čerčany - Skochovice	10 190	28 866	0	0	0
5213710001	Modernizace trati Votice - Benešov u Prahy	614 671	303 242	0	0	0
5213710004	Optimalizace trati Beroun (včetně) - Králův Dvůr	4 990	0	0	0	0
5313510002	Modernizace trati České Budějovice - Nemanice I	113 186	39 207	0	0	0
5313520008	Rekonstrukce staničních kolejí a výhybek v ŽST Strakonice	1 302	0	0	0	0
5313710001	Modernizace tratě Tábor - Sudoměřice	69 937	145 782	0	0	0
5313710002	Modernizace trati Ševětín - Veselí nad Lužnicí, 2. část, Horusice - Veselí	113 351	127 497	0	0	0
5313710003	Modernizace trati Veselí n.L.-Tábor-II.část, úsek Veselí n.L.-Doubí u Tábora 1. etapa: Veselí n.L. – Soběslav	11 640	0	0	0	0
5313710004	Modernizace trati Ševětín - Veselí nad Lužnicí, 1. část, Ševětín-Horusice	15 205	0	0	0	0
5313730001	Revitalizace Č. Budějovice - Volary	9 839	0	0	0	0
5323520006	Rekonstrukce železničního svršku Kaznějov - Plasy trati Plzeň - Žatec	1 160	0	0	0	0
5323520009	Rekonstrukce trati Klatovy - Železná Ruda	1 860	0	0	0	0
5323520010	Uzel Plzeň, 1. stavba - přestavba pražského zhlaví	111 060	0	0	0	0
5323520017	Rekonstrukce ŽST Horažďovice předměstí	3 109	0	0	0	0
5323520018	Rekonstrukce žel. svršku km 3,730 - 8,175 trati Plzeň - Žatec (Třemošná)	1 121	0	0	0	0
5323710001	Modernizace trati Rokycany - Plzeň	58 042	81 213	0	0	0
5323710002	Optimalizace tratě Stříbro - Planá u M. Lázní	1 785	0	0	0	0
5323710003	Optimalizace trati Zbiroh - Rokycany	266 512	238 263	0	0	0
5323710004	Plzeň průjezd uzlem ve směru III. TŽK	256 967	485 065	0	0	0
5413520011	Rekonstrukce mostu v km 160,319 trati Chomutov – Cheb	1 363	0	0	0	0
5413520013	Rekonstrukce trati Aš - státní hranice SRN	2 326	0	0	0	0
5413710002	Optimalizace trati Cheb (mimo) - státní hranice SRN	220	0	0	0	0
5423520007	Rekonstrukce mostu v km 2,089 trati Děčín - Jedlová	76 834	0	0	0	0
5423520008	Sanace skal a svahů v km 415,700-415,970 tratě Všetaty - Děčín - Prostřední Žleb	2 205	0	0	0	1 293
5423520009	Stabilizace skalních věží v úseku Děčín-státní hranice, 3.část	121	0	0	0	0
5423520010	Stabilizace skalních věží v úseku Děčín-státní hranice, 2.část	350	0	0	0	0
5423520011	Rekonstrukce zab. zař. Lovosice	5 534	0	0	0	0
5423710001	GSM-R trať Děčín Prostřední Žleb - Děčín východ - Ústí n/L Střekov - Mělník - Všetaty - Lysá n/L. - Kolín	50 360	201 954	0	0	0
5423740001	Přejezdy v úseku Rumburk - Dolní Poustevna, pilotní projekt	11 589	51 177	0	0	0
5513520009	Lubahn: Liberec 5. nástupiště a Varnsdorf staré nádraží	3 905	0	0	0	18 972
5513530003	Rekonstrukce trati Liberec - Tanvald	13 283	0	0	0	0
5523520005	Rekonstrukce žst. Stará Paka pro DOZ	38 638	3 864	0	0	0
5523720001	Zvýšení kapacity trati Týniště n. O. - Častolovice - Solnice, 1. část rekonstrukce nástupišť žst. Týniště n. O.	8 587	0	0	0	0
5523720002	Zvýšení kapacity trati Týniště n. O. - Častolovice - Solnice, 2. část rekonstrukce žst. Častolovice	13 255	0	0	0	0
5533720001	Průjezd železničním uzlem Ústí nad Orlicí	236 822	0	0	0	0
5613520006	Rekonstrukce výhybek v žst. Křižanov - brodské zhlaví	9 843	48 386	0	0	0
5623510003	Rekonstrukce železničního uzlu Břeclav, 2.stavba	111 686	288 910	0	0	0
5623510004	DOZ Břeclav - Brno	7 823	0	0	0	0
5623520009	Rekonstrukce koleje č. 1, km 30,650 - 38,616 trati Brno - Havlíčkův Brod	7 505	0	0	0	0
5713710001	Rekonstrukce žst. Přerov 1.stavba	283 821	406 288	0	0	0
5713710002	Rekonstrukce žst. Olomouc	9 339	38 213	0	0	0
5723520010	Rekonstrukce Střelenského tunelu vč.kol.č.1 a 2 v km 22,480-23,610 a kol.č.1 v km 21,110-27,261 trati Horní Lideč - SH SR	33 022	75 829	0	0	0
5723520017	Rekonstrukce žst. Bylnice - I. stavba	13 886	24 129	0	0	0
5723520018	Rekonstrukce R 110 kV TNS Nedakonice - 2. etapa	7 630	26 165	0	0	0
5723520019	Rekonstrukce koleje č. 1 v km 34,120-35,300 trati Vsetín - Horní Lideč	23 752	0	0	0	0
5723520021	DOZ trati Újezdec u Luhačovic (mimo) - Vlárský průmysk	366	0	0	0	0
5813520007	Rekonstrukce žst. Frýdlant nad Ostravicí	37 035	151 574	0	0	0
5813520010	Výstavba trakční napájecí stanice Albrechtice	1 219	0	0	0	0
5813710001	Optimalizace tratě st.hr.SR-Mosty u Jablunkova-Bystřice n.Olší	70 000	296 556	0	0	0
5813710003	Optimalizace trati Bystřice n.O. - Č. Těšín	53 851	275 856	0	0	0
5813710004	GSM-R v úseku Ostrava -st.hr. SR a Přerov - Č. Třebová	35 311	85 468	0	0	0

5813710005	Optimalizace trati Bystřice n.O. - Č. Těšín 2.stavba žst.Český Těšín	2 302	0	0	0	0
5813710006	Optimalizace trati Český Těšín - Dětmárovice	1 506	0	0	0	0
5813730001	Rekonstrukce a zkapacitnění tratě Studénka-Mošnov	117 430	203 381	0	0	0
<b>Celkem</b>		<b>3 792 728</b>	<b>3 723 316</b>	<b>0</b>	<b>0</b>	<b>20 264</b>

**Ředitelství vodních cest ČR**

Evidenční číslo	Název akce	Uvolněno z rozpočtu SFDI	Uvolněno z prostředků OPD	Uvolněno z prostředků KP	Uvolněno z úvěru EIB	Uvolněno na předfinancování
5005510007	Rozšíření systému RIS v rámci projektu IRIS Europe III	530	0	0	0	0
5315520003	Vod.cesta Hněvkovice - Týn n. Vlt.	0	1 092	0	193	0
<b>Celkem</b>		<b>530</b>	<b>1 092</b>	<b>0</b>	<b>193</b>	<b>0</b>

**Moravskoslezský kraj**

Evidenční číslo	Název akce	Uvolněno z rozpočtu SFDI	Uvolněno z prostředků OPD	Uvolněno z prostředků KP	Uvolněno z úvěru EIB	Uvolněno na předfinancování
5813730002	Letiště Leoše Janáčka Ostrava, kolejové napojení	0	14 869	0	0	0
<b>Celkem</b>		<b>0</b>	<b>14 869</b>	<b>0</b>	<b>0</b>	<b>0</b>

**Přehled o prostředcích uvolněných v roce 2013 na akce financované z národních zdrojů podle příjemců  
(nezahrnuje příspěvkové programy SFDI)**

ŘSD ČR

v tis. Kč

Evidenční číslo	Kód	Název akce	Rozpočet promítnutý do smluv	Uvolněno	% plnění
2271421205	50	I/55 Kunovice - hranice okr. Hodonín	80 000	77 376	96,72
3271110901	50	Protihluková opatření u sil. I. tř. UV	35 000	26 143	74,69
3271110901	60	Protihluková opatření u sil. I. tř. UV	200 000	86 261	43,13
3271114206	60	I/9 Sosnová MÚK	55 473	35 060	63,20
3271115026	60	I/37 Chrudim obchvat úsek Medlešice - I/17	289 915	289 915	100,00
3271117018	60	I/35 Valašské Meziříčí - Lešná, 2. etapa	295 284	242 735	82,20
3271117019	60	I/35 Valašské Meziříčí - Lešná 3. etapa	10 000	3 223	32,23
3271117088	60	I/60 Javorník obchvat	22 600	22 352	98,90
3271121013	60	I/3 Čerčany MÚK Na Pyšelce	54 250	48 521	89,44
3271125137	60	I/37 Pardubice - Trojice	60 151	53 268	88,56
3271126273	60	I/49 Malenovice - Otrokovice okres Zlín	90 000	88 734	98,59
3271126302	60	I/50 Nesovice křižovatka	98 695	56 147	56,89
3271135161	60	I/37 Trhová Kamenice - most ev. č. 37 - 041	7 861	7 860	99,99
3271212013	60	R4 Lety - Čimelice	2 000	1 264	63,21
3271531567	60	I/42 Brno VMO MÚK Dobrovského Svitavská radiála	230 101	70 270	30,54
3271531572	60	I/42 Brno VMO Dobrovského B	836 891	836 891	100,00
3271626004	60	R46 - MÚK Vranovice - Kelčice MÚK Brodek u Prostějova	84 367	71 446	84,68
3272231005	60	D8 0805 A - Trasa dálnice Lovosice-Rěhlovice	1 128 380	914 737	81,07
3272231006	60	D8 0805 B - Most Vchynice	293 777	288 978	98,37
3272231007	60	D8 0805 C - Most Oparno	276 675	273 659	98,91
3272231008	60	D8 0805 D - Most Dobkovičky	383 338	383 338	100,00
3272231009	60	D8 0805 E - Tunel Prackovice	549 768	504 509	91,77
3272231010	60	D8 0805 F - Tunel Radejčín	911 534	829 920	91,05
3272411004	60	D47 4704 Lipník - Bělotín	84 954	3 871	4,56
3272421014	60	I/56 Ostrava - Prodloužená Místecká II. stavba	38 672	19 034	49,22
3272421016	60	I/11 Ostrava Prodloužená Rudná	620 000	374 764	60,45
3272431014	60	I/67 Skřečoh - Bohumín obchvat	12 000	4 367	36,40
3272441014	60	D47 Rekultivace, odvody a výkupy pozemků	30 000	15 890	52,97
3272521010	60	D11 1105/2 Osičky - Hradec Králové	11 200	9 733	86,90
3272544004	50	D11 Rekultivace, odvody a výkupy pozemků	3 000	623	20,76
3272544004	60	D11 Rekultivace, odvody a výkupy pozemků	4 000	1 013	25,32
3272611002	60	D3 0305/II Nová Hospoda - Mezno	4 000	2 970	74,25
3272851067	60	R49 4901 Hulín - Fryšták	17 000	11 878	69,87
3272970007	60	R1 ul. Na Radosti napojení na SOKP	87 552	23 998	27,41
3272985142	60	D1 Rekonstrukce mostu D1 - 181, km 146,711	3 908	3 908	99,99
5001110001	50	údržba silnice I. třídy (ŘSD)	1 820 000	1 690 659	92,89
5001110002	50	běžné výdaje § 2212 silnice	245 300	245 300	100,00
5001110006	50	opravy silnice I. třídy (ŘSD)	4 201 622	3 440 566	81,89
5001150001	50	běžné výdaje § 2211 dálnice	1 136 200	1 066 200	93,84
5001150006	50	údržba dálnice (ŘSD)	1 070 500	1 070 500	100,00
5001150006	50	údržba dálnice (ŘSD) - dotace MD 2013	200 000	199 974	99,99
5001150007	50	opravy dálnice (ŘSD)	1 000 000	1 000 000	100,00
5001210002	50	Příprava a zabezpečení staveb silnice I. třídy vč. rychlostních silnic UV	212 089	171 682	80,95
5001250002	50	Příprava a zabezpečení staveb dálnice UV	150 000	71 974	47,98
5001260001	50	Mýto - neinvestiční náklady dodavatele	2 507 108	2 500 620	99,74
5001260002	50	Mýto - běžný provoz	157 408	157 408	100,00
5001260003	50	Telematika - neinvestice	323 894	323 894	100,00
5001260004	50	Telematika - běžný provoz	119 500	119 500	100,00
5001510002	60	Příprava a zabezpečení staveb - silnice I. třídy	600 000	278 337	46,39
5001510003	60	Vypořádání staveb po dokončení silnice I. třídy vč. rychlostních silnic UV	150 000	92 722	61,81
5001540001	60	Příprava a zabezpečení staveb - rychlostní silnice	500 000	268 854	53,77
5001550003	60	Příprava a zabezpečení staveb - dálnice	490 000	327 920	66,92
5001550005	60	Vypořádání staveb po dokončení dálnice UV	100 000	22 372	22,37
5001560001	60	Mýto - investiční náklady dodavatele	190 450	190 450	100,00
5001560002	60	Investiční akce s RN do 20 mil. Kč	400 000	253 539	63,38
5001560003	60	Telematika - investice	185 500	37 686	20,32
5211540004	60	SOKP 515 Slivenec - Třebonice rekonstrukce	18 000	12 698	70,54
5211540007	60	R6 MÚK Hostivice, pravá + levá vřetev	6 950	710	10,22
5211560002	60	SOKP, SSÚD 8 Rudná - Rekonstrukce dispečerských pracovišť	3 500	1 586	45,32
5421650001	60	D8 - odstranění sesuvu v km 56,300 - 56,500 + stabilizace oblasti kolem stavby D8 0805	1 100	0	0,00
5611510004	60	I/38 Jihlava, MÚK Pávov	47 039	45 522	96,77
		<b>Celkem</b>	<b>22 748 506</b>	<b>19 275 328</b>	<b>84,73</b>

SŽDC, s.o.

Evidenční číslo	Kód	Název akce	Rozpočet promítnutý do smluv	Uvolněno	% plnění
3273203000	60	Pozemní objekty a železniční zastávky	34 839	18 186	52,20
3273204902	60	Vypořádání staveb	66 791	34 433	51,55
3273214901	60	Příprava a zabezpečení staveb	515 120	414 551	80,48
3273214993	60	Investiční akce s RN do 20 mil. Kč	313 178	310 620	99,18
3273215204	60	Nové spojení - Praha hl.n., Masarykovo n. - Libeň, Vysočany, Holešovice	2 079	2 055	98,83
3273215211	60	Modernizace traťového úseku Praha Libeň - Praha Běchovice, 1. část (včetně 2. části)	25	24	97,24
3273304901	60	Příprava a zabezpečení staveb III. železničního koridoru	11 000	10 781	98,01
3273604901	60	Příprava a zab. staveb IV. tranzitního železničního koridoru	112 500	84 409	75,03
5003110001	50	SŽDC celostátní a reg. dráhy - opravy a údržba	9 231 940	9 231 940	100,00
5003220001	50	Jmenovité neinvestiční akce	401 519	390 926	97,36
5003420004	50	Škody po povodni v červnu 2013 - SŽDC	231 796	180 439	77,84
5003510001	60	Zajištění EMC v úseku Praha - Děčín	4 000	685	17,13



5003540004	60	Příprava akcí rychlých spojení	32 509	29 104	89,53
5003720001	60	ETCS - I. koridor úsek Kolín - Břeclav státní hranice Rakousko/Slovensko	74 785	74 775	99,99
5003720009	60	Doplnění pil.proj. GSM-R I.NŽK	30 500	30 413	99,71
5003740001	60	Podíl na přípravě a realizaci staveb v rámci OP ŽP osa 6, oblast 6.6	3 682	2 133	57,92
5213510004	60	Úprava SZZ a TZZ pro ETCS v úseku Kolín - Choceň	125 455	125 454	100,00
5213720001	60	Sanace skal a svahů Zbečno - Roztoky km 4,220 - 4,380, km 21,700 a km 27,520 - 27,680	100	96	96,00
5213740001	60	Zajištění skal a svahů Jílové u Prahy - Davle km 22,000 - 29,690	3	2	69,47
5213740002	60	Sanace Skochovické skály v úseku Davle - Skochovice km 33,100 - 33,380	3	1	34,90
5413520007	60	DOZ Františkovy Lázně - Aš	14 127	13 881	98,26
5523720003	60	Stabilizace skalního zářezu v úseku mezi žst. Hronov a Teplice nad Metují (Dědov - II. vlevo)	200	190	95,00
5723520020	60	Dopravní terminál Uherský Brod II. etapa - část SŽDC	120	41	34,07
		<b>Celkem</b>	<b>11 206 271</b>	<b>10 955 137</b>	<b>97,76</b>

## Ředitelství vodních cest ČR

Evidenční číslo	Kód	Název akce	Rozpočet promítnutý do smluv	Uvolněno	% plnění
5005540002	60	Investiční akce s RN do 20 mil. Kč	38 400	2 525	6,58
5005540004	60	ŘVC - Příprava a vypořádání staveb	110 000	40 994	37,27
5215530005	60	Přístaviště Mělník	18 000	0	0,00
5315520002	60	Vod.cesta Hluboká n/Vlt. – VD Hněvkovice	1 700	519	30,54
5315530001	60	Přístav Hluboká n.Vlt.	138 200	101 842	73,69
5425530004	60	Úvaziště osobní vodní dopravy na dolním Labi	50 000	38 114	76,23
5625530004	60	Rekreační přístav Petrov	38 488	329	0,85
		<b>Celkem</b>	<b>394 788</b>	<b>184 324</b>	<b>46,69</b>

## TSK HMP

Evidenční číslo	Kód	Název akce	Rozpočet promítnutý do smluv	Uvolněno	% plnění
5111110001	50	I/x silnice I. třídy opravy a údržba TSK	100 000	100 000	100,00
5111120001	50	Opravy silnic II. a III. třídy - TSK hl. m. Prahy	4 980	4 972	99,83
5111410005	50	Škody po povodni v červnu 2013 – TSK hl. m. Prahy	17 738	12 183	68,68
5111510009	60	Ke Garážím - napojení 5. května	34 000	26 578	78,17
5111540037	60	5. května X 566 U Garáží DP	55 000	50 776	92,32
		<b>Celkem</b>	<b>211 718</b>	<b>194 508</b>	<b>91,87</b>

## Kraje, obce a města

Evidenční číslo	Kód	Název akce	Rozpočet promítnutý do smluv	Uvolněno	% plnění
5211520090	60	Severovýchodní tangenta v Mladé Boleslavi	150 000	27 573	18,38
5311120010	50	Opravy silnic II. a III. třídy - Jihočeský kraj	41 543	40 689	97,94
5511120002	50	Opravy silnic II. a III. třídy - Liberecký kraj	29 283	28 682	97,95
5511420004	50	Škody po povodni v červnu 2013 – Liberecký kraj	154 540	7 688	4,98
5521120002	50	Opravy silnic II. a III. třídy - Královéhradecký kraj	40 812	33 396	81,83
5521420003	50	Škody po povodni v červnu 2013 – Královéhradecký kraj	65 793	23 527	35,76
5622510001	60	Mikulov - okružní křižovatka v ulici Republikánské obrany u Billy	4 483	4 483	100,00
5622510002	60	I/52 okružní křižovatka Mikulov u ČSPH Shell	2 114	2 114	100,00
		<b>Celkem</b>	<b>488 568</b>	<b>168 153</b>	<b>34,42</b>

## SÚS

Evidenční číslo	Kód	Název akce	Rozpočet promítnutý do smluv	Uvolněno	% plnění
5211120013	50	Opravy silnic II. a III. třídy - KSÚS Středočeského kraje	67 660	67 660	100,00
5211420018	50	Škody po povodni v červnu 2013 - KSÚS Středočeského kraje	713 329	350 000	49,07
5211420018	60	Škody po povodni v červnu 2013 - KSÚS Středočeského kraje	323 000	0	0,00
5311120009	50	Opravy silnic II. a III. třídy - SÚS Jihočeského kraje	20 112	17 729	88,15
5311420022	50	Škody po povodni v červnu 2013 – SÚS Jihočeského kraje	47 262	23 061	48,79
5311420022	60	Škody po povodni v červnu 2013 – SÚS Jihočeského kraje	109 790	587	0,53
5321120007	50	Opravy silnic II. a III. třídy - SÚS Plzeňského kraje	53 346	53 312	99,94
5321420028	50	Škody po povodni v červnu 2013 – SÚS Plzeňského kraje	43 244	27 872	64,45
5411120002	50	Opravy silnic II. a III. třídy - KSÚS Karlovarského kraje	27 164	26 998	99,39
5411420003	50	Škody po povodni v červnu 2013 – KSÚS Karlovarského kraje	8 100	7 062	87,18
5421120002	50	Opravy silnic II. a III. třídy - SÚS Ústeckého kraje	45 028	45 028	100,00
5421420008	50	Škody po povodni v červnu 2013 – SÚS Ústeckého kraje	95 362	95 362	100,00
5421430006	60	Škody po povodni v červnu 2013 – SÚS Ústeckého kraje	5 500	5 500	100,00
5531120002	50	Opravy silnic II. a III. třídy - SÚS Pardubického kraje	61 656	61 656	100,00
5531420004	50	Škody po povodni v červnu 2013 - SÚS Pardubického kraje	122 120	31 688	25,95
5531521001	60	Přípravná dokumentace stavby přivaděče R35 v úsek MÚK Zámorsk II/315-Choceň II/317, II/312-České Libchavy-Žamberk	12 170	0	0,00
5611120006	50	Opravy silnic II. a III. třídy - KSÚS Vysočiny	52 169	52 169	100,00
5621120002	50	Opravy silnic II. a III. třídy - SÚS Jihomoravského kraje	51 177	51 177	100,00
5621430006	50	Škody po povodni v červnu 2013 - SÚS Jihomoravského kraje	483	483	100,00
5711120006	50	Opravy silnic II. a III. třídy - SS Olomouckého kraje	39 390	39 390	100,00
5721120002	50	Opravy silnic II. a III. třídy - RS Zlínského kraje	28 029	28 029	100,00
5811120002	50	Opravy silnic II. a III. třídy - SS Moravskoslezského kraje	37 651	37 651	100,00
		<b>Celkem</b>	<b>1 963 742</b>	<b>1 022 413</b>	<b>52,06</b>

## Regionální dráhy

Evidenční číslo	Kód	Název akce	Rozpočet promítnutý do smluv	Uvolněno	% plnění
5003130001	50	Opravy a údržba regionálních drah Sokolov-Kraslice a Trutnov hl.n.-Svoboda n. Úpou	19 500	19 500	100,00
5003130002	50	Opravy a údržba regionální dráhy Milotice nad Opavou - Vrbno pod Pradědem	7 300	7 281	99,74
5003130003	50	Opravy a údržba regionálních drah Jindřichův Hradec-Nová Bystřice a Jindřichův Hradec-Obrataň	30 000	30 000	100,00
5003130004	50	Opravy a údržba regionálních drah v úseku Petrov n. Desnou-Kouty n. Desnou, Šumperk-Petrov-Sobotín	20 000	20 000	100,00
5003530002	60	Dráhy regionální investice do 10 mil. Kč (Petrov n. Desnou-Kouty n. Desnou, Šumperk-Petrov-Sobotín)	27	0	0,00
5613530002	60	Výstavba PZS v km 22,003 tratě Jindřichův Hradec - Obrataň	4 200	4 200	100,00
5613530003	60	Výstavba PZS v km 39,446 tratě Jindřichův Hradec - Obrataň a osvětlení nástupiště dopravní Křeč	4 600	4 600	100,00
5713530031	60	Rekonstrukce přejezdové konstrukce v km 15,390 a v km 15,955 trati Šumperk - Sobotín, včetně odvodnění	2 891	2 891	100,00
5713530032	60	Rekonstrukce železničního svršku a spodku v km 10,537 - 10,837 trati Petrov nad Desnou - Kouty nad Desnou	2 982	2 982	100,00
		<b>Celkem</b>	<b>91 500</b>	<b>91 454</b>	<b>99,95</b>

## Výdaje na činnost aparátu SFDI v roce 2013 - II. okruh

v tis. Kč

Rozp. pol.	BĚŽNÉ VÝDAJE	Schválený rozpočet	Upravený rozpočet	Čerpáno	% čerpání
5011	Platy zaměstnanců v prac. poměru	28 479	28 249	18 362	65,00
5011/33	Platy zaměstnanců v prac. poměru - OPLZZ	400	400	275	68,75
5011/80	Platy zaměstnanců v prac. Poměru - OPD	0	13 626	13 595	99,77
5021	Ostatní osobní výdaje	1 490	1 610	1 604	99,63
5024	Odstupné	0	110	105	95,45
5031	Pojistné na sociální zabezpečení	7 473	7 473	4 763	63,74
5031/33	Pojistné na sociální zabezpečení - OPLZZ	100	100	69	69,00
5031/80	Pojistné na sociální zabezpečení - OPD	0	3 406	3 399	99,79
5032	Pojistné na zdravotní pojištění	2 701	2 701	1 816	67,23
5032/33	Pojistné na zdravotní pojištění - OPLZZ	36	36	28	77,78
5032/80	Pojistné na zdravotní pojištění - OPD	0	1 226	1 223	99,76
5131	Potraviny /voda/	50	50	3	6,00
5132	Ochranné pomůcky	20	20	11	55,00
5136	Knihy, učební pomůcky a tisk	100	100	68	68,00
5136/33	Knihy, učební pomůcky a tisk - OPLZZ	90	90	0	0,00
5137	Drobný hmotný majetek	986	986	900	91,28
5137/80	Drobný hmotný majetek - OPD	0	411	393	95,62
5139	Kancelářský a všeobecný materiál	1 218	1 218	539	44,25
5139/80	Kancelářský a všeobecný materiál - OPD	0	277	241	87,00
5142	Realizované kurzové ztráty	20	20	15	75,00
5151	Studená voda	93	94	93	98,94
5152	Teplo	429	429	276	64,34
5152/80	Teplo - OPD	0	182	139	76,37
5154	Elektrická energie	990	990	626	63,23
5156	Pohonné hmoty a maziva	770	770	506	65,71
5159	Nákup ostat.paliv / nafta	30	30	0	0,00
5161	Služby pošt	80	80	62	77,50
5162	Služby telekomunikací a radiokomunikací	1 070	1 070	396	37,01
5162/80	Služby telekomunikací a radiokomunikací - OPD	0	321	240	74,77
5163	Služby peněžních ústavů, komerční pojištění, pojistné	305	293	162	55,29
5164	Nájemné	162	174	170	97,70
5164/80	Nájemné - OPD	0	78	59	75,64
5166	Konzultační, poradenské a právní služby	45 753	45 053	4 121	9,15
5166/33	Konzultační, poradenské a právní služby - OPLZZ	148	180	179	99,44
5166/80	Konzultační, poradenské a právní služby - OPD	0	67	56	83,58
5167	Služby školení a vzdělávání	1 100	1 100	746	67,82
5167/33	Služby školení a vzdělávání - OPLZZ	1 800	1 795	379	21,11
5167/80	Služby školení a vzdělávání - OPD	0	524	374	71,37
5169	Nákup ostatních služeb	23 891	10 394	5 456	52,49
5169/33	Nákup ostatních služeb - OPLZZ	174	147	0	0,00
5169/80	Nákup ostatních služeb - OPD	0	258	225	87,21
5171	Opravy a udržování	4 354	3 873	2 330	60,16
5171/80	Opravy a udržování - OPD	0	45	44	97,78
5172	Programové vybavení	273	273	184	67,40
5173	Cestovné (tuzemské i zahraniční)	726	726	466	64,19
5173/80	Cestovné (tuzemské i zahraniční) - OPD	0	68	67	98,53
5175	Pohoštění	250	250	151	60,40
5175/80	Pohoštění - OPD	0	2	2	100,00
5176	Účastnické poplatky na konference	370	370	177	47,84
5176/80	Účastnické poplatky na konference - OPD	0	34	34	100,00
5179	Ostatní nákupy j.n.	1 720	1 720	180	10,47
5182	Poskyt. zálohy vl. pokl.-ceniny	0	0	3	x
5189	Poskytované zálohy a jistiny	40	40	0	0,00
5191	Zaplacené sankce	0	1	0	0,00
5194	Věcné dary	30	29	0	0,00
5342	Převody FKSP	285	285	16	5,61
5342/33	Převody FKSP - OPLZZ	4	4	0	0,00
5342/80	Převody FKSP - OPD	0	136	136	100,00
5361	Nákup kolků	50	50	0	0,00
5362	Platby daní a poplatků	30	30	7	23,33
5365	Platby daní a poplatků obci	5	5	0	0,00
5424	Náhrady mezd v době nemoci	140	140	62	44,29
5901/80	Rezerva TP k OPD	0	137	0	0,00
5909	Vratky časových poplatků	31	31	29	93,55
	<b>Celkem</b>	<b>128 266</b>	<b>134 387</b>	<b>65 562</b>	<b>48,79</b>

## Výdaje související s agendou dálničních kupónů:

Rozp. pol.	DÁLNIČNÍ KUPÓNY	Schválený rozpočet	Upravený rozpočet	Čerpáno	% čerpání
5139	Všeobecný materiál - emise	0	34 500	29 212	84,67
5169	Nákup služeb - emise	34 500	0	0	x
5179	Ostat.nákupy - komision.úplata	203 280	235 805	230 187	97,62
	<b>Celkem</b>	<b>237 780</b>	<b>270 305</b>	<b>259 399</b>	<b>95,97</b>

Rozp. pol.	KAPITÁLOVÉ VÝDAJE	Schválený rozpočet	Upravený rozpočet	Čerpáno	% čerpání
6111	Programové vybavení	560	1 093	809	74,02
6119	Normativy a ceníky	0	13 000	11 886	91,43
6121	Budovy, haly a stavby - technické zhodnocení	500	500	470	94,00
6123	Dopravní prostředky	1 097	3 194	0	0,00
6125	Výpočetní technika	943	27	-155	x
6125/80	Výpočetní technika - OPD	0	155	155	100,00
	<b>Celkem</b>	<b>3 100</b>	<b>17 969</b>	<b>13 165</b>	<b>73,27</b>

**Poskytnuté prostředky na programy zaměřené ke zvýšení bezpečnosti dopravy a jejího zpřístupňování osobám s omezenou schopností pohybu a orientace v roce 2013**

v tis. Kč

Evidenční číslo	Název akce	Příjemce	Zesmluvněno	Uvolněno	% plnění
5217510087	Chodník na Točnou, Dolní Břežany	Obec Dolní Břežany	1 324	1 324	100,00
5217510088	Chodník Lhotecká, Dolní Břežany	Obec Dolní Břežany	756	756	100,00
5217510089	Chodníky Žebrák	Město Žebrák	2 420	0	0,00
5217510092	Bělá p.B., Chodník Tyršova - I.etapa	Město Bělá pod Bezdězem	1 610	1 580	98,14
5217510093	Zvýšení bezpečnosti podél I/6	Město Hostivice	1 416	1 416	100,00
5217510094	Chodníky ul. Boleslavská - II/259 Mšeno - průtah	Město Mšeno	656	0	0,00
5217510095	Poděbrady, Bezbariérová trasa - úsek F	Město Poděbrady	1 539	0	0,00
5217510096	Bezbariérové chodníky ve Smečně - chodník v ul. Přelická	Město Smečno	575	575	100,00
5217510097	Výstavba chodníků Pavlíkov-sever	Městys Pavlíkov	853	768	90,04
5217510098	Chodník podél silnice II/118 Braškov - Kyšice	Obec Braškov	1 787	1 787	100,00
5217510099	Chodník podél silnice III/01215	Obec Dobročovice	309	309	100,00
5217510100	Obec Jankov - realizace bezbariérového chodníku	Obec Jankov	1 961	1 961	100,00
5217510101	Obec Jinočany - bezbariérový chodník	Obec Jinočany	747	747	100,00
5217510102	Bezbariérové chodníky v obci Lhota	Obec Lhota	841	841	100,00
5217510103	Dopravní opatření II/243 - Líbeznice	Obec Líbeznice	288	288	100,00
5217510104	Nový chodník podél sil. II/115 - Svináře	Obec Svináře	409	409	100,00
5217510105	Třebotov - zvýšení bezpečnosti podél silnice II/101	Obec Třebotov	1 498	1 152	76,90
5217510106	Rekonstrukce stávajících chodníků - bezpečný a bezbariérový chodník	Obec Vrbová Lhota	1 413	1 367	96,74
5217510107	Přechod pro pěši v Přemyslově ulici - Kralupy nad Vltavou	Město Kralupy nad Vltavou	560	560	100,00
5217510108	Chodník - Vysoká Libeň	Obec Mělnické Vtelno	4 426	2 009	45,40
5217510109	Mírošovice, Středočeský kraj - dopravně bezpečnostní úpravy ulice Hlavní, Senohrabská	Obec Mírošovice	5 118	5 116	99,97
5217510110	Chodníky Obříství - Semílkovice	Obec Obříství	481	481	100,00
5217510111	Chodník Tochovice	Obec Tochovice	1 058	1 058	100,00
5217510112	Třebotov - obec bez bariér, zvýšení bezpečnosti podél silnice II/101 - 2. etapa	Obec Třebotov	1 742	1 742	100,00
5317510030	Chodník Borek včetně lávky pro pěši	Město Dačice	1 050	1 050	100,00
5317510031	Zvýšení bezpečnosti dopravy podél silnice I/4 ve Volyni – I. etapa	Město Volyně	1 510	1 510	100,00
5317510032	Chodník L.Svobody Studená	Obec Studená	2 043	2 034	99,55
5317510034	Zvýšení bezpečnosti chodců a úpravy pro osoby s omezenou schopností pohybu a orientace v ulici 28. října	Město Soběslav	2 225	2 225	100,00
5317510035	Chodníky Nová Ves	Obec Čížová	268	268	100,00
5327510024	III/18026 průtah Starý Plzenec, Radyňská ulice - rekonstrukce	Město Starý Plzenec	2 715	2 692	99,16
5327510026	Luby - chodník podél silnice I/27	Město Klatovy	1 892	1 892	100,00
5327510027	Luby chodník podél silnice I/27 - svodidla	Město Klatovy	420	420	100,00
5327510028	Bezbariérová úprava ulice Pražská při komunikaci II/605/Nádražní - konec obce směr Kařez	Město Mýto	1 445	1 445	100,00
5327510029	Nepomuk, pěší bezbariérové trasy Nádražní ulice - I. etapa	Město Nepomuk	3 170	0	0,00
5327510030	III/180 26 Průtah Starý Plzenec, Radyňská ul. - rekonstrukce - II. etapa	Město Starý Plzenec	994	994	100,00
5327510031	Bezbariérový chodník v obci Lině	Obec Lině	4 196	4 196	100,00
5327510032	Stavební úpravy chodníku - Hornická ulice	Obec Zbůch	146	146	100,00
5327510033	Bezbariérová úprava chodníku od základní školy k víceúčelovému hřišti při komunikaci III. třídy	Obec Heřmanova Hut'	1 084	1 084	100,00
5417510002	Rekonstrukce komunikace a chodníku v ulici Bezejmenná Horní Slavkov	Město Horní Slavkov	1 115	1 049	94,07
5427510097	Bezbariérové chodníky Roudnice nad Labem	Město Roudnice nad Labem	1 152	1 152	100,00
5427510099	Jiříkov, I.etapa - chodník Filipovská-Březinova	Město Jiříkov	823	733	89,05
5427510100	Autobusové zastávky - ul. Voborského	Městys Brozany nad Ohří	922	922	100,00
5427510101	Zvýšení bezpečnosti dopravy Doksany - II. etapa	Obec Doksany	1 191	1 191	100,00
5427510102	Bezbariérové centrum města Vejprty - II. etapa	Město Vejprty	2 241	0	0,00
5427510103	Střední dělici ostrůvek	Obec Doksany	520	510	98,07
5427510104	Proboštov - úprava ulice Kpt. Jaroše	Obec Proboštov	2 464	0	0,00
5517510047	Dubá, I. etapa - Chodník Nedamovská	Město Dubá	1 913	1 911	99,91
5517510048	Chodník ulice Přeperská, Turnov, I. etapa	Město Turnov	189	189	100,00
5517510049	Mníšek: Liberecká - Oldřichovská, přechod pro chodce se SSZ	Obec Mníšek	375	367	97,87
5517510050	Chodník v obci Pěnčín	Obec Pěnčín	454	454	100,00
5517510051	Chodník Skalce - II. etapa	Obec Skalce v České Lípě	961	0	0,00
5517510052	Bezbariérová trasa č. 1 v Liberci úsek radnice - Krajská nemocnice Liberec	Statutární město Liberec	1 421	1 418	99,80
5527510052	Bezpečné a bezbariérové chodníky v Pilníkově - I. etapa	Město Pilníkov	2 400	2 400	99,98
5527510053	Kocbeře - silnice I/37 chodníky a VO	Obec Kocbeře	1 936	0	0,00
5527510063	Stavební úpravy chodníku v ul. Rudé armády v Jaroměři - Josefově	Město Jaroměř	679	679	100,00
5527510064	Rekonstrukce ulice Metličanské v Novém Bydžově - I.A.etapa	Město Nový Bydžov	879	879	100,00
5527510065	Stavební úpravy chodníků v ul. Rašínova a 28. října	Město Nové Město nad Metují	3 389	0	0,00
5527510066	Bezbariérové chodníky v Chotěvicích	Obec Chotěvice	1 034	1 034	100,00
5527510067	Bezpečné a bezbariérové chodníky v Mířejově	Obec Lanžov	1 320	1 320	100,00
5527510069	Úpravy prostoru u sportovního hřiště - bezpečnostní opatření - bezbariérová úprava chodníků podél komunikace III/32426 a vybudování 13ti podélných par	Obec Stěžery	249	249	100,00
5527510070	Úpravy prostoru u sportovního hřiště - bezpečnostní opatření - Redukce křižovatky	Obec Stěžery	69	69	100,00
5527510071	Rekonstrukce a doplnění stávajících chodníků vč. autobusové zastávky - 1) , Světí - autobusová zastávka směr Věstary - 2)	Obec Světí	1 575	1 575	100,00
5527510072	Vybudování komunikace pro pěši včetně odvodnění, Pilníkov - II. etapa	Město Pilníkov	2 915	0	0,00
5527510073	Oprava chodníku ve městě Vysoké Veselí	Město Vysoké Veselí	2 042	2 042	100,00
5537510047	Chodník v obci Opatovice nad Labem, I. část	Obec Opatovice nad Labem	1 837	1 837	100,00
5537510054	Přechody pro chodce u kruhového objezdu Na Bidě	Město Chrudim	1 737	1 737	100,00

5537510055	Letohrad - chodníky, V. etapa	Město Letohrad	1 960	1 960	100,00
5537510056	Borek - stavební úpravy chodníků	Obec Borek	2 224	2 224	100,00
5537510057	Výstavba chodníků podél komunikace II/355 v obci Holetín	Obec Holetín	1 602	1 602	100,00
5537510058	Chodník podél silnice II/343	Obec Jeníkov	2 966	2 966	100,00
5537510059	Bezbariérové chodníky v obci Labské Chrástce	Obec Labské Chrástce	1 335	1 335	100,00
5537510060	Obnova chodníků v obci Srch - Hrádek	Obec Srch	2 127	2 127	100,00
5537510061	Staré Ždánice, chodníky	Obec Staré Ždánice	3 348	3 348	100,00
5537510062	Rekonstrukce chodníku a nový chodník v obci Svidnice u Chrudimě	Obec Svidnice	2 050	2 040	99,49
5537510063	II/342 - Rekonstrukce chodníku a VO - SO 101, SO 403	Obec Svinčany	396	396	100,00
5537510064	Chodníky Bystré - II. etapa	Město Bystré	1 843	1 769	95,97
5537510065	Chodník a autobusový záliv u siln. I/43 v Králíkách	Město Králíky	1 294	1 148	88,72
5537510066	Nasavrky - Výstavba chodníku v Ochozi	Město Nasavrky	1 757	1 757	100,00
5537510067	Chodník podél silnice I/2	Město Přelouč	418	418	100,00
5537510068	Svitavy - úprava pěší dopravní infrastruktury zaměřené ke zvýšení bezpečnosti dopravy a bezbariérovosti - I. etapa	Město Svítavy	328	328	100,00
5537510069	Chodník podél silnice II/360 v Ústí nad Orlicí - Oldřichovice, 2. etapa	Město Ústí nad Orlicí	872	872	100,00
5537510070	Bezpečný a bezbariérový chodník v Horních Ředvicích	Obec Horní Ředice	1 805	1 708	94,64
5537510071	Chodník u silnice II/317	Obec Kosořín	1 602	1 572	98,11
5537510072	Zřízení bezpečné trasy pro pěší v obci Sázava	Obec Sázava	1 779	1 779	100,00
5617510055	Úprava chodníků trasa východní Rouchovany	Obec Rouchovany	1 100	859	78,14
5617510062	Bezbariérová trasa - západní a severní část - I. etapa	Město Jaroměřice nad Rokýtnou	1 484	1 484	100,00
5617510063	Přechody pro chodce, ulice Brněnská, Mjr. Šandery, Náměstí nad Oslavou	Město Náměstí nad Oslavou	449	449	100,00
5617510064	Chodník Olešná	Město Nové Město na Moravě	221	217	98,37
5617510065	Chodníky Krahulčí - I. etapa	Obec Krahulčí	4 476	4 476	100,00
5617510066	Osvětlení přechodu pro chodce, ulic Brněnská, Mjr. Šandery Náměstí nad Oslavou	Město Náměstí nad Oslavou	236	236	100,00
5617510067	Bezbariérové úpravy chodníku ul. Hradecká - I. etapa	Město Telč	1 337	948	70,93
5617510068	Rekonstrukce chodníku podél silnice I/37, Krucemburk - I. etapa	Městys Krucemburk	3 406	3 406	100,00
5617510069	Chodníky Stříbrné Hory	Obec Stříbrné Hory	1 758	1 672	95,09
5627510031	Bezbariérové chodníky Čejkovice, II. etapa	Obec Čejkovice	604	604	100,00
5627510042	Břeclav bez bariér - I. etapa	Město Břeclav	115	115	100,00
5627510044	Hodonín - oprava chodníků a přechodů Masarykovo náměstí, Národní třída - III. etapa	Město Hodonín	1 623	1 623	100,00
5627510063	Břeclav bez bariér II. etapa - ul. Lidická, křiž. Sovadinova - Skopalíkova	Město Břeclav	2 777	2 738	98,59
5627510064	Bezbariérové trasy Hustopeče	Město Hustopeče	1 071	1 071	100,00
5627510065	Strážnice - rekonstrukce chodníku podél I/55 - II. etapa	Město Strážnice	1 072	1 009	94,17
5627510066	Město Šlapanice - Chodník v ul. Ponětovská	Město Šlapanice	1 023	1 023	100,00
5627510067	Valtice - bezbariérové chodníky II. etapa	Město Valtice	2 193	2 193	100,00
5627510068	Velké Pavlovice - zvýšení bezpečnosti chodců	Město Velké Pavlovice	701	701	100,00
5627510069	Veselí nad Moravou, Chodník - ul. Komenského, tř. Masarykova, ul. Svatoplukova	Město Veselí nad Moravou	1 148	1 148	100,00
5627510070	Chodník v Rychtářově	Město Vyškov	881	881	100,00
5627510072	Bezbariérové chodníky v obci Břežany	Obec Břežany	4 384	4 384	100,00
5627510073	Bulhary - bezbariérový chodník podél komunikace III/42117	Obec Bulhary	4 004	0	0,00
5627510074	Bezpečné do školy v Mutěnicích - I. etapa	Obec Mutěnice	4 187	4 187	100,00
5627510075	Nikolčice - zvýšení bezpečnosti chodců	Obec Nikolčice	1 558	1 558	100,00
5627510076	Bezbariérové chodníky v obci Rakvice	Obec Rakvice	2 165	1 821	84,10
5627510077	Starovičky - zvýšení bezpečnosti chodců - II. etapa	Obec Starovičky	1 210	1 210	100,00
5627510078	Zvýšení bezpečnosti v dopravě v obcích svazku - Vacenovice	Obec Vacenovice	823	806	97,96
5627510079	Želetice - chodník podél silnice III/41924	Obec Želetice	1 787	1 787	100,00
5627510080	Bezbariérové úpravy a osvětlení přechodů Boskovice, ul. Sušilova	Město Boskovice	519	519	100,00
5627510081	Město Rousínov - chodníky ve Slavíkovcích	Město Rousínov	1 002	1 002	100,00
5627510082	Velké Bílovice - chodník v ulici Svárov	Město Velké Bílovice	1 686	1 675	99,34
5627510083	Rekonstrukce chodníků, k.ú. Městys Blížkovice	Městys Blížkovice	863	850	98,44
5627510084	Bezbariérové trasy Moravskou Novou Vsí	Městys Moravská Nová Ves	7 084	0	0,00
5627510085	Bezbar. chodníky - Lanžhot, ul. Palackého, I. etapa	Město Lanžhot	427	427	100,00
5717510061	Přechody pro chodce Přerov Lověšice - ulice Mírová	Statutární město Přerov	582	581	99,83
5717510066	Úprava křižovatky v Hranicích	Město Hranice	580	580	100,00
5717510067	Výstavba bezpečných a bezbariérových přechodů a BUS zálivů Litovel - Rozvadovice, Unčovice	Město Litovel	3 002	3 002	100,00
5717510068	Stavební úpravy cil. II/447 ul. Litovelská ve Šternberku	Město Šternberk	1 780	1 692	95,08
5717510069	Město Vidnava - chodník	Město Vidnava	390	390	100,00
5717510070	Zvýšení bezpečnosti chodců ve Zlatých Horách - II. etapa	Město Zlaté Hory	803	803	100,00
5717510071	Obec Bedihošť - rekonstrukce chodníků v ulici Prostějovské	Obec Bedihošť	1 163	1 163	100,00
5717510072	Jednostranný chodník u I/44 a II/450 - Bělá pod Pradědem	Obec Bělá pod Pradědem	2 515	2 515	100,00
5717510073	Bezbariérové úpravy pěších tras v obci Majetín, I. etapa	Obec Majetín	1 194	1 194	100,00
5717510074	Bezpečná obec - Chodník v souběhu s I/44 - stavba A a B	Obec Mikulovice	3 634	3 623	99,70
5717510075	Zvýšení bezpečnosti dopravy na úseku II. etapy smíšené stezky Rapotín - ul. Šumperská	Obec Rapotín	1 015	875	86,18
5717510076	Přechody přes silnici I/47	Obec Vrchoslavice	461	461	100,00
5727510068	Bezbariérový chodník v ulici Hradištská a ulici Osvobození v Boršicích - I. etapa	Obec Boršice	4 432	4 358	98,32
5727510072	Bezbarierové trasy ve Valašských Kloboukách - I. etapa	Město Valašské Klobouky	3 827	2 320	60,62
5727510075	Luhačovice - přechod pro chodce u divadla, silnice II/492	Město Luhačovice	181	181	100,00
5727510076	Luhačovice - přechod pro chodce u divadla, silnice II/492 (protismyková úprava vozovky)	Město Luhačovice	211	211	100,00
5727510077	Bezbariérový chodník na ulici Velehradské a U Sklépka ve Starém Městě	Město Staré Město	607	607	100,00
5727510078	Chodník ke hvězdárně Uherský Brod	Město Uherský Brod	651	651	100,00
5727510079	Bezbariérový chodník Bynina, úsek 2	Město Valašské Meziříčí	2 470	2 470	100,00
5727510080	Vizovice - chodníky I/69 (SO 102, SO 107)	Město Vizovice	2 705	2 705	100,00

5727510081	Rekonstrukce chodníků - I/55, silniční úsek Huštěnovice	Obec Huštěnovice	2 191	2 191	100,00
5727510082	Bezbariérové chodníky v obci Kateřinice - I. etapa Obecní úřad - Točna	Obec Kateřinice	2 227	2 227	100,00
5727510083	Bezbariérové chodníky Mysločovice - úsek č.1, 2	Obec Mysločovice	673	673	100,00
5727510085	Bezbariérové řešení komunikace pěši podél silnice I/49, 1. část	Statutární město Zlín	1 733	0	0,00
5727510086	Chodník podél I/55 - 4. etapa	Město Otrokovice	1 425	1 425	100,00
5727510087	Bezbariérový chodník v ul. Hradištská a ul. Osvobození v Boršicích - III.etapa	Obec Boršice	1 409	1 302	92,39
5817510072	Zklidnění dopravy v obci Úvalno na silnici I/57	Obec Úvalno	2 772	0	0,00
5817510073	Bezbariérové úpravy a osvětlení přechodů pro chodce v obci Otice	Obec Otice	345	345	100,00
5817510077	Bílovec bez bariér II. - rekonstrukce pěších komunikací na ulici Opavská, pravá strana	Město Bílovec	909	909	100,00
5817510078	Zvýšení bezpečnosti na silnici č. I/57 v Hradci nad Moravicí a Kajlovci, 2. etapa - rekonstrukce chodníků	Město Hradec nad Moravicí	963	963	100,00
5817510079	Chodníkové těleso Žilina u Nového Jičína - 5. etapa	Město Nový Jičín	2 997	2 997	100,00
5817510080	Rekonstrukce chodníků včetně prvků pasivní bezpečnosti podél silnice II/473 - IV. etapa, větev F6	Město Šenov	361	361	100,00
5817510081	Rekonstrukce chodníku podél ul. Datyňská včetně zálivu pro AZ Nová škola	Město Vratimov	1 092	1 072	98,12
5817510082	Bezbariérový chodník od železničního mostu až po MŠ v Dobratcích - 2. etapa	Obec Dobratice	2 357	2 342	99,37
5817510084	Rekonstrukce chodníku podél III/01152 (II/474)	Obec Mosty u Jablunkova	1 533	1 477	96,34
5817510085	Komunikace pro pěší "U Koliby" - podél II/452	Obec Staré Město	500	469	93,71
5817510086	Chodníky Štítina, I. etapa ul. Hlavní, Palackého	Obec Štítina	1 259	1 259	100,00
5817510087	Kopřivnice - chodník Mniší - I. etapa	Město Kopřivnice	4 863	0	0,00
	<b>Celkem</b>		<b>245 639</b>	<b>196 740</b>	<b>80,09</b>

**Poskytnuté prostředky na programy zaměřené ke zvýšení bezpečnosti dopravy a jejího zpřístupňování osobám s omezenou schopností pohybu a orientace v roce 2013 - "bezpečný přechod"**

v tis. Kč

Evidenční číslo	Název akce	Příjemce	Zesmluvněno	Uvolněno	% plnění
5007510003	Příspěvky na zvyšování bezpečnosti a zpřístupňování dopravy - "Bezpečný přechod"	ŘSD ČR	30 626	7 303	23,84
5217510086	Bezpečná cesta dětí na silnici I/17	Obec Vrdy	1 147	1 147	100,00
5317510029	Bezpečné přechody v obci Střelské Hoštice	Obec Střelské Hoštice	159	159	100,00
5517510045	Bezpečný přechod Liberec - Zhořelecká	Statutární město Liberec	123	123	100,00
5517510046	Bezpečný přechod Liberec - Sokolská	Statutární město Liberec	370	370	100,00
5527510058	Přechod pro chodce přes silnici I/14 Rychnov nad Kněžnou, u hotelu Labuť (ul. Jiráskova)	Město Rychnov nad Kněžnou	216	207	95,73
5527510059	Trutnov, ul. Na Struze, úprava přechodu pro pěší	Město Trutnov	75	75	100,00
5527510060	Trutnov, ul. Žižkova, úprava přechodu pro pěší	Město Trutnov	33	33	100,00
5527510061	Trutnov, ul. Husitská, úprava přechodu pro pěší	Město Trutnov	24	24	100,00
5527510062	I/11 Častolovice - Bezpečný přechod pro chodce u hasičské zbrojnice	Městys Častolovice	56	56	100,00
5537510052	Zřízení přechodu pro chodce na sil. I/2 třídy u křižovatky Kladenská v Přelouči	Město Přelouč	298	298	100,00
5537510053	Úprava přechodů pro chodce na sil. I/11 u Muzea a na Masarykově náměstí	Město Žamberk	795	795	100,00
5617510061	Úpravy vybraných přechodů pro chodce, Havlíčkův Brod	Město Havlíčkův Brod	577	577	100,00
5627510045	Zvýšení bezpečnosti v dopravě v obci Vlkoš	Obec Vlkoš	353	0	0,00
5627510046	Přechod pro chodce Svatý Ján	Obec Vnorovy	714	714	100,00
5717510060	Bezpečné přechody v obci Rapotín	Obec Rapotín	204	204	100,00
5717510062	Přechodový ostrůvek Jesenická - Banskobystrická	Město Šumperk	395	395	100,00
5717510063	Bezbariérové úpravy přechodu pro chodce č. 2 na komunikaci I/44, ul. Olomoucká, Zábřeh - Rájček	Město Zábřeh	163	163	100,00
5717510064	Bezpečné přechody v obci Běloutín	Obec Běloutín	264	0	0,00
5717510065	Přechod pro chodce - Osek nad Bečvou	Obec Osek nad Bečvou	3 300	3 300	100,00
5727510073	Bezpečné přechody na siln. I. tř. ve Valašském Meziříčí	Město Valašské Meziříčí	537	537	100,00
5727510074	Silnice I/55, zvýšení bezpečnosti přechodů pro chodce	Obec Babice	1 062	1 062	100,00
5817510070	Přechod pro chodce se zpomalovacím radarem a SSZ - ulice Opavská	Město Krnov	587	565	96,20
5817510071	Modernizace dopravního značení na silnici I/46 v obci Rohov - IV. Etapa	Obec Rohov	807	807	100,00
5817510074	Silnice I/58 - úprava stávajícího přechodu pro chodce v obci Mošnov	Obec Mošnov	275	0	0,00
	<b>Celkem</b>		<b>43 157</b>	<b>18 912</b>	<b>43,82</b>

## Poskytnuté prostředky na výstavbu a údržbu cyklistických stezek v roce 2013

v tis. Kč

Evidenční číslo	Název akce	Příjemce	Zesmluvněno	Uvolněno	% plnění
5118510004	Lahovice - nájezdové rampy	TSK HMP	9 959	0	0,00
5218510031	Cyklistická stezka přes Labe v Čelákovicích	Město Čelákovice	10 000	6 306	63,06
5218510033	Cyklostezka Libeň	Obec Libeň	2 025	2 025	100,00
5218510034	Lávka pro cyklostezku, Libeň	Obec Libeň	2 130	2 130	100,00
5218510035	Cyklostezka Všenory	Obec Všenory	1 917	0	0,00
5218510036	Cyklostezka Dolní Břežany - Lhota	Obec Dolní Břežany	2 473	0	0,00
5218510037	Cyklostezka "Po stopách českých králů" - úsek v k.ú. Počápy a k.ú. Popovice a úsek Králův Dvůr-Zdice	Město Králův Dvůr	7 198	7 198	100,00
5218510038	Prodloužení cyklostezky Lány -Tuchlovice	Obec Lány	1 063	1 063	100,00
5218510039	Cyklostezka Jemníky	Statutární město Mladá Boleslav	3 144	3 144	100,00
5218510040	Revitalizace Brandýského Ostrůvku - brána do Polabí - cyklostezka	Město Brandýs nad Labem - Stará Boleslav	4 681	4 681	100,00
5318510030	Vltavská cyklostezka, úsek České Budějovice - Hluboká nad Vltavou, pravý břeh	Město Hluboká nad Vltavou	2 597	2 597	100,00
5318510031	Pravobřežní vltavská cyklostezka České Budějovice - Hluboká nad Vltavou, část I	Město Hluboká nad Vltavou	1 580	1 580	100,00
5428510034	Cyklostezka Libotenice - Hrobce - Židovice - Roudnice n. L.	Město Roudnice nad Labem	2 198	2 077	94,48
5428510035	Cyklostezka Lovosice - bezpečné na kole	Město Lovosice	1 083	1 083	100,00
5428510036	Pátevní cyklostezka Ohře - trasa Litoměřice - (Boč) - Pernštejn, úsek č. 4	Město Zatec	1 808	1 808	100,00
5528510037	Jičín - cyklostezka - ul. Ruská - Popovická	Město Jičín	1 276	1 276	100,00
5538210030	Oprava cyklostezky	Obec Brněnec	938	938	99,99
5538510041	Výstavba cyklostezky v ul. Čáslavská	Město Chrudim	934	923	98,82
5538510042	Ostřetín - I/35 cyklostezka v intravilánu obce	Obec Ostřetín	2 931	0	0,00
5538510043	Cyklistická stezka - úsek "B" Choceň - Zářečká Lhota (zbývající část B2)	Obec Zářečká Lhota	2 173	2 173	100,00
5538510044	Zřízení cyklostezky v Březové nad Svitavou	Město Březová nad Svitavou	4 005	0	0,00
5538510045	Cyklostezka Litomyšl - Vysoké Mýto, I. etapa: úsek Litomyšl "Nedošín" - obec Tržek	Město Litomyšl	2 336	0	0,00
5538510046	Cyklostezka Svitavy - Sluneční stráně	Město Svitavy	766	766	100,00
5618510024	Cyklostezka Ke Hřbitovu Ostrov nad Oslavou	Městys Ostrov nad Oslavou	2 589	2 589	100,00
5618510025	Cyklostezka Ledec nad Sázavou	Město Ledec nad Sázavou	4 428	4 428	100,00
5618510027	Chodník a cyklostezka - průmyslový park, Jihlava (1. část)	Statutární město Jihlava	1 402	1 402	100,00
5628510055	Cyklostezka Hodonín - Žižkova ulice	Město Hodonín	1 096	1 096	100,00
5628510059	Cyklostezka Borkovany	Obec Borkovany	1 545	1 517	98,20
5628510060	Řešení úseku Blansko - Ráječko podél silnice II/374 SO 102 (km 0,590-0,934)	Město Blansko	764	764	100,00
5628510061	Cyklostezka Zarazická	Město Veselí nad Moravou	1 566	0	0,00
5628510062	Společná stezka pro chodce a cyklisty, ul. Čechyňská II	Město Rousínov	2 439	1 593	65,32
5628510063	Smišená cyklostezka ul. Velkomoravská (Lužice průtah - V. stavba)	Obec Lužice	2 259	2 259	100,00
5628510064	Cyklostezka Mutěňka - II. etapa	Obec Mutěnice	2 304	2 304	100,00
5628510065	Cyklostezka Šardice - Hovorany	Obec Šardice	5 932	5 932	100,00
5628510067	Stezka pro chodce a cyklisty Lažany - hranice k.ú. Skalička	Obec Lažany	1 156	1 156	100,00
5718510056	Cyklostezka Želatovská	Statutární město Přerov	4 134	4 134	100,00
5718510057	Cyklostezka Rapotín - ul. Šumperská - II. etapa km 1,481-3,151	Obec Rapotín	6 950	6 867	98,81
5718510058	Cyklistická stezka Prostějov - Žešov, 1. etapa	Statutární město Prostějov	549	543	98,88
5728510085	Silnice II/487: Nový Hrozenkov - Podtáté, 3. etapa - Bzové - část cyklostezka	Město Karolinka	870	870	100,00
5728510087	Cyklostezka Holešov, 1. a 2. etapa	Město Holešov	4 143	4 140	99,94
5728510088	Přístupová komunikace pro pěší a cyklisty, průmyslová zóna Bobrky	Město Vsetín	10 000	0	0,00
5728510089	Cyklistická stezka Újezdec	Město Uherský Brod	3 533	3 533	100,00
5728510090	Cyklochodník - 2. etapa Valašské Meziříčí, ul. Karafiátova - Hrachovec	Město Valašské Meziříčí	1 338	1 338	100,00
5728510091	Cyklistická stezka Kostelany nad Moravou - Nedakonice, 2. etapa	Obec Kostelany nad Moravou	515	515	100,00
5728510092	Propojení okresu Vsetín a Kroměříž cyklostezkou - Cyklostezka Ratiboř - 1. etapa	Obec Ratiboř	4 191	4 191	100,00
5818510018	Sedliště - zvýšení bezpečnosti dopravy na II/473, etapa: cyklostezka	Obec Sedliště	262	262	100,00
5818510023	Cyklostezka Bílovec - místní část Stará Ves	Město Bílovec	3 856	3 125	81,05
5818510025	Komunikace pro pěší a cyklisty "Před obcí - podél II/450"	Obec Staré Město	864	864	100,00
5818510027	Cyklostezka Rýmařov - Ondřejov	Město Rýmařov	2 483	0	0,00
	<b>Celkem</b>		<b>140 383</b>	<b>97 191</b>	<b>69,23</b>



**Poskytnuté prostředky na průzkumné a projektové práce, studijní a expertní činnosti zaměřené na výstavbu, modernizaci a opravy silnic a dálnic, dopravně významných vnitrozemských vodních cest a staveb celostátních a regionálních drah pro rok 2013**

v tis. Kč

Evidenční číslo	Název akce	Příjemce	Zesmluvněno	Uvolněno	% plnění
5006210072	Interakce koleje a mostů s velkými dilatujícími délkami	SŽDC, s.o.	666	233	35,02
5006210073	Nové zpracování kapitoly TKP - Protihluková opatření	SŽDC, s.o.	146	146	100,00
5006210074	Vytvoření předpisů pro využití výtahů, pohyblivých schodů a pohyblivých plošin u státních drah	SŽDC, s.o.	222	222	100,00
5006210075	Novelizace kapitola 14 TKP - Kanalizace, septiky, čističky, lapače	SŽDC, s.o.	112	0	0,00
5006210076	Stanovení metodiky navrhování pražcového podloží (podloží zemního tělesa, zemní těleso a konstrukční vrstvy) pro rychlost 160 km/h	SŽDC, s.o.	374	187	50,11
5006210077	Novelizace OTP - Výrobky pro odvodnění železničních tratí a stanic	SŽDC, s.o.	224	224	100,00
5006210078	TKT 19 Ocelové mosty a konstrukce	SŽDC, s.o.	163	163	100,00
5006210079	Novelizace SŽDC (ČD) SR5(S) Určování zatížitelnosti železničních mostů	SŽDC, s.o.	686	686	100,00
5006210080	Novelizace TNŽ 73 6260 Ocelové podlahy na nosných konstrukcích železničních mostů	SŽDC, s.o.	126	126	100,00
5006210081	Novelizace TNŽ 73 6261 Uložení mostnic na ocelových nosných konstrukcích železničních mostů	SŽDC, s.o.	127	127	100,00
5006210082	Úprava národní přílohy k ČSN EN 1991-2 Zatížení konstrukcí, Část 2: zatížení mostů dopravou	SŽDC, s.o.	337	188	55,64
5006210083	Technické kvalitativní podmínky staveb státních drah (vyjma kapitol 14, 16 a 19)	SŽDC, s.o.	750	0	0,00
5006210084	Zavedení evropského systému ERTMS/ETCS na tratě zařazené do evropské sítě TEN-T	SŽDC, s.o.	573	573	100,00
5006210085	Hoření izolovaných styků	SŽDC, s.o.	298	298	100,00
5006210086	Pozemní diagnostika stavu obložení ližin sběračů EHV a elektrických jednotek	SŽDC, s.o.	741	741	100,00
5006210087	Číslovací plán sítě elektronických komunikací SŽDC	SŽDC, s.o.	258	155	60,17
5006210088	Problematika ochrany zdraví před neionizujícím zářením v souvislosti se zařízením trakčních napájecích stanic v majetku SŽDC	SŽDC, s.o.	315	0	0,00
5006210089	Ukolejňovací (uzemňovací) lano	SŽDC, s.o.	213	213	100,00
5006210090	Manuál komplexního hodnocení vstupních parametrů pro aktualizaci hlukových výpočetních metodik	SŽDC, s.o.	202	202	100,00
5006210091	Kategorizace tratí z hlediska možnosti aplikace korekce na tzv. starou hlukovou zátěž	SŽDC, s.o.	115	115	100,00
5006210093	Ověření možnosti uplatnění metody akustické emise pro účely monitorování stavu kolejnic	SŽDC, s.o.	360	340	94,44
5006210094	Výzkum chování chodců na železničních přejezdech a přechodech, motivace k porušení pravidel bezpečného přecházení	SŽDC, s.o.	520	520	100,00
5006210095	Aktualizace metodiky výpočtu hluku	SŽDC, s.o.	209	209	100,00
5006210096	Návrh na změnu a tvorbu technické politiky (rezortních předpisů) v oboru pozemních komunikací	ŘSD ČR	6 409	677	10,56
5006210097	RU a expertízy - nové technologie, aplikace, expertízy, výstupy předpisy	ŘSD ČR	20 075	567	2,83
5006210098	Využití metody laserového skenování v pasportizaci vodní cesty	Ředitelství vodních cest ČR	5 324	0	0,00
5006210137	Statistická analýza dat o zpoždění vlaků	SŽDC, s.o.	337	0	0,00
5006210138	Úprava emisních parametrů podle výpočtového standardu RMR2; posouzení poplatkové bonifikace pro nákl. vozy s nižší hlukovou emisí	SŽDC, s.o.	246	246	100,00
5006210139	Komplexní analýza stacionárních zdrojů hluku na síti SŽDC	SŽDC, s.o.	326	326	100,00
5006210140	Výzkumný úkol pro ověření a zpracování optimálního ekonomického návrhu konstrukce pražcového podloží regionálních tratí	SŽDC, s.o.	712	0	0,00
5006210141	Sloučení a novelizace OTP pro geosyntetické výrobky z oblasti problematiky železničního spodku	SŽDC, s.o.	446	300	67,26
5006210142	Protikorozní ochrana drážních OK - novelizace legislativy	SŽDC, s.o.	353	100	28,33
5006210143	Nová koncepce železničních podchodů s využitím moderních technologií	SŽDC, s.o.	950	0	0,00
5006210144	Vyhodnocení účinnosti betonové nízké protihlukové clony	SŽDC, s.o.	337	337	100,00
5006210145	TNŽ 73 6280 Navrhování a provádění vodotěsných izolací železničních mostních objektů	SŽDC, s.o.	145	145	100,00
5006210146	Rekuperace - DC trakční soustava	SŽDC, s.o.	357	357	100,00
5006210147	Odstranění elektrických přechodových jevů na izolovaných stycích	SŽDC, s.o.	540	540	100,00
5006210148	Monitoring přitlačné síly pantografu	SŽDC, s.o.	302	302	100,00
5006210149	Stanovení metodiky pro měření elektrického odporu dvojkolí	SŽDC, s.o.	450	0	0,00
5006210150	Analýza systému ERTMS/ETCS LS a Regional	SŽDC, s.o.	682	0	0,00
5006210151	Novelizace předpisů M20 - Předpis pro geodézii a kartografii	SŽDC, s.o.	144	85	58,68
5006210152	Povinnosti SŽDC vůči veřejné správě v oblasti Geoinformatiky	SŽDC, s.o.	80	50	62,81
5006210153	Bezpečnostní analýzy změn technických norem za účelem zvýšení konkurenceschopnosti železnice	SŽDC, s.o.	1 039	0	0,00
5006210154	Analýza možnosti dalšího rozvoje zabezpečovacího zařízení v síti SŽDC	SŽDC, s.o.	375	0	0,00
5006210155	Diagnostické metody GPR a laserového skenování (LS) v podmínkách SŽDC	SŽDC, s.o.	6 000	0	0,00
5006510002	Pilotní aplikace nedestruktivního ověření kvality stavebních prací infrastruktury veřejného přístavu	Ředitelství vodních cest ČR	2 520	0	0,00
5116110001	Optimalizace projektu rekonstrukce Nuselského mostu pomocí kontinuální diagnostiky	TSK HMP	4 083	0	0,00
5116510001	Praktická realizace a ověření nově vyvinuté výrobní receptury protihlukového koberce SMA 8-LA v odlišných terénních podmínkách	TSK HMP	13 921	13 921	100,00
5116510002	0051 Protihluková opatření na dokončených stavbách	Hlavní město Praha	26 152	0	0,00
5216510003	Projekt ověřování vlastností "tichých krytů vozovek na silnici II/125 Poďousy, průtah	KSÚS Středočeského kraje, p. o.	2 359	2 359	100,00
5216510004	Projekt ověřování vlastností "tichých krytů vozovek na silnici II/331 Nymburk, ul. Tyršova	KSÚS Středočeského kraje, p. o.	1 455	1 455	100,00
5216510005	Projekt ověřování vlastností "tichých krytů vozovek na silnici II/324 Městec Králové, ul. Prezidenta Beneše	KSÚS Středočeského kraje, p. o.	2 545	2 545	100,00
5216510006	Projekt ověřování vlastností "tichých krytů vozovek na silnici III/1189 Příbram, ul. Ke Stadionu	KSÚS Středočeského kraje, p. o.	2 590	2 590	100,00
5216510007	Projekt ověřování vlastností "tichých krytů vozovek, Rekonstrukce silnice II/101 a III/00315 - 2. etapa	KSÚS Středočeského kraje, p. o.	2 627	2 627	100,00

5316210023	Vytvoření databáze jako platformy na propojení existujících dat ve formátu DGN, která byla pořízena pro vytvoření GPK včetně umožnění využití vzdálené	Jindřichohradecké místní dráhy, a.s.	2 451	2 451	100,00
5316210024	Kontinuální úprava GPK aplikací nových technologií ASP na trati Jindřichův Hradec - Obrataň	Jindřichohradecké místní dráhy, a.s.	3 724	0	0,00
5316510001	Certifikace, implementace a schválení do provozu elektronického přejezdového zabezpečovacího zařízení do živé dopravní cesty	Jindřichohradecké místní dráhy, a.s.	3 371	636	18,87
5326210005	Pořízení a integrace dat pro management regionální silniční sítě Plzeňského kraje	Plzeňský kraj	3 000	0	0,00
5326510001	Výstavba zkušebního úseku s uplatněním směsi asfaltového betonu s podílem R-materiálu	SÚS Plzeňského kraje, p.o.	2 660	2 660	100,00
5326510002	Uplatnění asfaltové směsi typu AC s podílem R materiálu	SÚS Plzeňského kraje, p.o.	2 684	2 684	100,00
5326510003	Použití protihlukového koberce SMA 8 LA a pojiva modifikovaného pryžovým granulátem v projektu opravy silnice I/27 v obci Kaznějov	ŘSD ČR	4 575	4 574	99,98
5326510004	Výstavba dvou zkušebních úseků s uplatněním variant pěnoasfaltové a nízkoteplotní směsi typu asfaltového betonu s vyšším podílem R-materiálu (20-75%)	SÚS Plzeňského kraje, p.o.	5 152	5 152	100,00
5516210004	Technicko-ekonomická studie: Opatření na infra pro zkrácení jízdních dob a celkových časů v úsecích Liberec-Frýdlant v Č. a Železný Brod-Tanvald včetně	SŽDC, s.o.	283	283	100,00
5536510001	Projekt ověření vlastností tichých krytů vozovek na silnicích III/32224, II/324 Pardubice	SÚS Pardubického kraje	19 316	19 316	100,00
5536510002	Nová technologie reprofilace neúnosných krajnic silnic III. třídy v Pardubickém kraji	SÚS Pardubického kraje	3 718	0	0,00
5616210004	Dokumentace komunikací bezkontaktními metodami	KSÚS Vysočiny, p.o.	435	435	100,00
5626510001	Aplikace a vyhodnocení účinnosti nízké protihlukové clony u provozované žel. tratě úsek Brno - Zast. u Brna - provozní ověření	SŽDC, s.o.	9 803	9 803	100,00
5716510002	Ověření nové technologie emulzních asfaltových směsí za studena	Správa silnic Olomouckého kraje, p.o.	8 458	0	0,00
5726510001	Telematický systém dopravního uzlu Zlín, 1. etapa	Statutární město Zlín	1 243	1 243	100,00
	<b>Celkem</b>		<b>182 491</b>	<b>84 435</b>	<b>46,27</b>

## Přehled o čerpání finančních prostředků z rozpočtu SFDI v roce 2013 podle krajů

## Kraj: Hlavní město Praha

v tis. Kč

Evidenční číslo	Kód	Název akce	Rozpočet promítnutý do smluv	Uvolněno	% plnění
3272741005	60	R1 512 D1 - Vestec	782 000	112 735	14,42
3272970007	60	R1 ul. Na Radosti napojení na SOKP	87 552	23 998	27,41
3273215204	60	Nové spojení - Praha hl.n., Masarykovo n. - Libeň, Vysočany, Holešovice	2 079	2 055	98,83
3273215206	60	Modernizace traťového úseku Praha Běchovice - Úvaly	35 621	33 840	95,00
3273215210	60	Optimalizace tratě Praha Bubeneč - Praha Holešovice - OPD	233 411	0	0,00
3273215210	60	Optimalizace tratě Praha Bubeneč - Praha Holešovice - dotace MD	47 064	0	0,00
3273215210	60	Optimalizace tratě Praha Bubeneč - Praha Holešovice	306 513	306 513	100,00
3273215211	60	Modernizace traťového úseku Praha Libeň - Praha Běchovice, 1. část (včetně 2. části)	25	24	97,24
5111110001	50	I/x silnice I. třídy opravy a údržba TSK	100 000	100 000	100,00
5111120001	50	Opravy silnic II. a III. třídy - TSK hl. m. Prahy	4 980	4 972	99,83
5111410005	50	Škody po povodni v červnu 2013 – TSK hl. m. Prahy	17 738	12 183	68,68
5111510009	60	Ke Garážím - napojení 5. května	34 000	26 578	78,17
5111540037	60	5. května X 566 U Garáží DP	55 000	50 776	92,32
5113520006	60	CDP Praha	11 497	11 325	98,51
5113520010	60	Optimalizace traťového úseku Praha Hostivař - Praha hl. n., I. část - žst. Praha Hostivař	24 000	18 661	77,75
5113520011	60	Vybudování žel. zastávky Praha - Kačerov	2 400	2 022	84,26
5116110001	50	Optimalizace projektu rekonstrukce Nuselského mostu pomocí kontinuální diagnostiky	4 083	0	0,00
5116510001	60	Praktická realizace a ověření nově vyvinuté výrobní receptury protihlukového koberce SMA 8-LA v odlišných terénních podm	13 921	13 921	100,00
5116510002	60	0051 Protihluková opatření na dokončených stavbách	26 152	0	0,00
5118510004	60	Lahovice - nájezdové rampy	9 959	0	0,00
		<b>Celkem</b>	<b>1 797 995</b>	<b>719 604</b>	<b>40,02</b>

## Kraj: Jihočeský

v tis. Kč

Evidenční číslo	Kód	Název akce	Rozpočet promítnutý do smluv	Uvolněno	% plnění
3271112012	60	I/34 propojení DO České Budějovice - VÝZISKY	169	169	99,91
3271211006	60	R4 Skalka - křiž. II/118	3 000	2 019	67,30
3271212001	60	R4 křižovatka I/20 - Nová Hospoda - VÝZISKY	660	660	99,94
3271212002	60	R4 Mirovice - Třebkov - VÝZISKY	1 180	646	54,71
3271212013	60	R4 Lety - Čimelice	2 000	1 264	63,21
3272621003	60	D3 0308C Veselí nad Lužnicí - Bošilec	24 710	12 116	49,03
3272621004	60	D3 0308 B most přes Lužnici - OPD	23 638	23 637	100,00
3272621004	60	D3 0308 B most přes Lužnici - EIB	92 874	88 495	95,29
3272621004	60	D3 0308 B most přes Lužnici	11 324	9 940	87,77
3272621005	60	D3 0307 C most přes údolí Černovického potoka - OPD	21 910	21 909	100,00
3272621005	60	D3 0307 C most přes údolí Černovického potoka - EIB	34 340	25 732	74,93
3272621005	60	D3 0307 C most přes údolí Černovického potoka	14 620	13 070	89,40
3272621006	60	D3 0307 B most přes rybník Koberný - EIB	36 700	34 561	94,17
3272621006	60	D3 0307 B most přes rybník Koberný	15 564	13 046	83,82
3272621007	60	D3 0307 A Tábor - Soběslav - EIB	818 000	818 000	100,00
3272621007	60	D3 0307 A Tábor - Soběslav	581 701	553 590	95,17
3272621008	60	D3 0308 A Soběslav - Veselí nad Lužnicí - OPD	20 699	20 699	100,00
3272621008	60	D3 0308 A Soběslav - Veselí nad Lužnicí - EIB	510 492	510 492	100,00
3272621008	60	D3 0308 A Soběslav - Veselí nad Lužnicí	153 726	120 117	78,14
3272621011	60	D3 0309/III Borek - Úsilné	42 543	30 932	72,71
5003130003	50	Opravy a údržba regionálních drah Jindřichův Hradec-Nová Bystřice a Jindřichův Hradec-Obrataň	30 000	30 000	100,00
5311120009	50	Opravy silnic II. a III. třídy - SÚS Jihočeského kraje	20 112	17 729	88,15
5311120010	50	Opravy silnic II. a III. třídy - Jihočeský kraj	41 543	40 689	97,94
5311420022	50	Škody po povodni v červnu 2013 – SÚS Jihočeského kraje	47 262	23 061	48,79
5311420022	60	Škody po povodni v červnu 2013 – SÚS Jihočeského kraje	109 790	587	0,53
5313510002	60	Modernizace trati České Budějovice - Nemanice I - OPD	40 790	39 207	96,12
5313510002	60	Modernizace trati České Budějovice - Nemanice I - dotace MD	96 694	96 054	99,34
5313510002	60	Modernizace trati České Budějovice - Nemanice I	31 960	17 132	53,60
5313520008	60	Rekonstrukce staničních kolejí a výhybek v ŽST Strakonice	1 500	1 302	86,80
5313710001	60	Modernizace tratě Tábor - Sudoměřice - OPD	183 853	145 782	79,29
5313710001	60	Modernizace tratě Tábor - Sudoměřice - dotace MD	59 532	47 205	79,29
5313710001	60	Modernizace tratě Tábor - Sudoměřice	22 860	22 733	99,44
5313710002	60	Modernizace trati Ševětín - Veselí nad Lužnicí, 2. část, Horusice - Veselí - OPD	127 507	127 497	99,99
5313710002	60	Modernizace trati Ševětín - Veselí nad Lužnicí, 2. část, Horusice - Veselí - dotace MD	51 576	51 572	99,99
5313710002	60	Modernizace trati Ševětín - Veselí nad Lužnicí, 2. část, Horusice - Veselí	68 056	61 780	90,78
5313710003	60	Modernizace trati Veselí n.L.-Tábor-II.část, úsek Veselí n.L.-Doubí u Tábora 1. etapa: Veselí n.L. - Soběslav	14 950	11 640	77,86
5313710004	60	Modernizace trati Ševětín - Veselí nad Lužnicí, 1. část, Ševětín-Horusice	15 413	15 205	98,65
5313730001	60	Revitalizace Č. Budějovice - Volary	10 100	9 839	97,42
5315520002	60	Vod.cesta Hluboká n/Vlt. – VD Hněvkovice	1 700	519	30,54
5315520003	60	Vod.cesta Hněvkovice - Týn n. Vlt. - OPD	273 101	1 092	0,40
5315520003	60	Vod.cesta Hněvkovice - Týn n. Vlt. - EIB	48 195	193	0,40

5315530001	60	Přístav Hluboká n.Vlt.	138 200	101 842	73,69
5316210023	50	Vytvoření databáze jako platformy na propojení existujících dat ve formátu DGN, která byla pořízena pro vytvoření GPK vč	2 451	2 451	100,00
5316210024	50	Kontinuální úprava GPK aplikací nových technologií ASP na trati Jindřichův Hradec - Obrataň	3 724	0	0,00
5316510001	60	Certifikace, implementace a schválení do provozu elektronického přejezdového zabezpečovacího zařízení do živé dopravní c	3 371	636	18,87
5317510029	60	Bezpečné přechody v obci Střelské Hoštice	159	159	100,00
5317510030	60	Chodník Borek včetně lávky pro pěší	1 050	1 050	100,00
5317510031	60	Zvýšení bezpečnosti dopravy podél silnice I/4 ve Volyni – I. etapa	1 510	1 510	100,00
5317510032	60	Chodník L.Svobody Studená	2 043	2 034	99,55
5317510034	60	Zvýšení bezpečnosti chodců a úpravy pro osoby s omezenou schopností pohybu a orientace v ulici 28. října	2 225	2 225	100,00
5317510035	60	Chodníky Nová Ves	268	268	100,00
5318510030	60	Vltavská cyklostezka, úsek České Budějovice - Hluboká nad Vltavou, pravý břeh	2 597	2 597	100,00
5318510031	60	Pravobřežní vltavská cyklostezka České Budějovice - Hluboká nad Vltavou, část I	1 580	1 580	100,00
5613530002	60	Výstavba PZS v km 22,003 tratě Jindřichův Hradec - Obrataň	4 200	4 200	100,00
5613530003	60	Výstavba PZS v km 39,446 tratě Jindřichův Hradec - Obrataň a osvětlení nástupiště dopravní Křeč	4 600	4 600	100,00
		<b>Celkem</b>	<b>3 874 322</b>	<b>3 187 060</b>	<b>82,26</b>

**Kraj: Jihomoravský**

v tis. Kč

Evidenční číslo	Kód	Název akce	Rozpočet promítnutý do smluv	Uvolněno	% plnění
3271126302	60	I/50 Nesovice křižovatka	98 695	56 147	56,89
3271531567	60	I/42 Brno VMO MÚK Dobrovského Svitavská radiála	230 101	70 270	30,54
3271531572	60	I/42 Brno VMO Dobrovského B	836 891	836 891	100,00
5003720004	60	Elektrizace tratě vč. PEÚ Brno - Zastávka u Brna	8 550	6 665	77,95
5621120002	50	Opravy silnic II. a III. třídy - SÚS Jihomoravského kraje	51 177	51 177	100,00
5621430006	50	Škody po povodni v červnu 2013 - SÚS Jihomoravského kraje	483	483	100,00
5622510001	60	Mikulov - okružní křižovatka v ulici Republikánské obrany u Billy	4 483	4 483	100,00
5622510002	60	I/52 okružní křižovatka Mikulov u ČSPH Shell	2 114	2 114	100,00
5623510003	60	Rekonstrukce železničního uzlu Břeclav, 2.stavba - OPD	288 938	288 910	99,99
5623510003	60	Rekonstrukce železničního uzlu Břeclav, 2.stavba - dotace MD	101 519	101 509	99,99
5623510003	60	Rekonstrukce železničního uzlu Břeclav, 2.stavba	10 761	10 178	94,58
5623510004	60	DOZ Břeclav - Brno	7 840	7 823	99,79
5623520009	60	Rekonstrukce koleje č. 1, km 30,650 - 38,616 trati Brno - Havlíčkův Brod	7 506	7 505	99,99
5625530004	60	Rekreační přístav Petrov	38 488	329	0,85
5626510001	60	Aplikace a vyhodnocení účinnosti nízké protihlukové clony u provozované žel. tratě úsek Brno - Zast. u Brna - provozní o	9 803	9 803	100,00
5627510031	60	Bezbariérové chodníky Čejkovice, II. etapa	604	604	100,00
5627510042	60	Břeclav bez bariér - I. etapa	115	115	100,00
5627510044	60	Hodonín - oprava chodníků a přechodů Masarykovo náměstí, Národní třída - III. etapa	1 623	1 623	100,00
5627510045	60	Zvýšení bezpečnosti v dopravě v obci Vlkoš	353	0	0,00
5627510046	60	Přechod pro chodce Svatý Ján	714	714	100,00
5627510063	60	Břeclav bez bariér II. etapa - ul. Lidická, křiž. Sovadinova - Skopalíkova	2 777	2 738	98,59
5627510064	60	Bezbariérové trasy Hustopeče	1 071	1 071	100,00
5627510065	60	Strážnice - rekonstrukce chodníku podél I/55 - II. etapa	1 072	1 009	94,17
5627510066	60	Město Šlapanice - Chodník v ul. Ponětovská	1 023	1 023	100,00
5627510067	60	Valtice - bezbariérové chodníky II. etapa	2 193	2 193	100,00
5627510068	60	Velké Pavlovice - zvýšení bezpečnosti chodců	701	701	100,00
5627510069	60	Veselí nad Moravou, Chodník - ul. Komenského, tř. Masarykova, ul. Svatoplukova	1 148	1 148	100,00
5627510070	60	Chodník v Rychtářově	881	881	100,00
5627510072	60	Bezbariérové chodníky v obci Břežany	4 384	4 384	100,00
5627510073	60	Bulhary - bezbariérový chodník podél komunikace III/42117	4 004	0	0,00
5627510074	60	Bezpečně do školy v Mutěnicích - I. etapa	4 187	4 187	100,00
5627510075	60	Nikolčice - zvýšení bezpečnosti chodců	1 558	1 558	100,00
5627510076	60	Bezbariérové chodníky v obci Rakvice	2 165	1 821	84,10
5627510077	60	Starovičky - zvýšení bezpečnosti chodců - II.etapa	1 210	1 210	100,00
5627510078	60	Zvýšení bezpečnosti v dopravě v obcích svazku - Vacenovice	823	806	97,96
5627510079	60	Želetice - chodník podél silnice III/41924	1 787	1 787	100,00
5627510080	60	Bezbariérové úpravy a osvětlení přechodů Boskovice, ul. Sušilova	519	519	100,00
5627510081	60	Město Rousínov - chodníky ve Slavíkovcích	1 002	1 002	100,00
5627510082	60	Velké Bílovice - chodník v ulici Svárov	1 686	1 675	99,34
5627510083	60	Rekonstrukce chodníků, k.ú. Městys Bližkovice	863	850	98,44
5627510084	60	Bezbariérové trasy Moravskou Novou Vsí	7 084	0	0,00
5627510085	60	Bezbar. chodníky - Lanžhot, ul. Palackého, I.etapa	427	427	100,00
5628510055	60	Cyklostezka Hodonín - Žižkova ulice	1 096	1 096	100,00
5628510059	60	Cyklostezka Borkovany	1 545	1 517	98,20
5628510060	60	Řešení úseku Blansko - Ráječko podél silnice II/374 SO 102 (km 0,590-0,934)	764	764	100,00
5628510061	60	Cyklostezka Zarazická	1 566	0	0,00
5628510062	60	Společná stezka pro chodce a cyklisty, ul. Čechyňská II	2 439	1 593	65,32
5628510063	60	Smišená cyklostezka ul. Velkomoravská (Lužice průtah - V. stavba)	2 259	2 259	100,00
5628510064	60	Cyklostezka Mutěnka - II. etapa	2 304	2 304	100,00
5628510065	60	Cyklostezka Šardice - Hovorany	5 932	5 932	100,00
5628510067	60	Stezka pro chodce a cyklisty Lažany - hranice k.ú. Skalička	1 156	1 156	100,00
		<b>Celkem</b>	<b>1 762 383</b>	<b>1 504 953</b>	<b>85,39</b>

**Kraj: Karlovarský**

v tis. Kč

Evidenční číslo	Kód	Název akce	Rozpočet promítnutý do smluv	Uvolněno	% plnění
3271113606	60	I/21 Velká Hleďsebe - VÝZISKY	801	801	99,95
3271223601	60	R6 Nové Sedlo - Jenišov	106	105	99,21
3271223602	60	R6 Nové Sedlo - Sokolov	120 000	6 702	5,59
3271223602	60	R6 Nové Sedlo - Sokolov - EIB	26 210	26 210	100,00
3271223603	60	R6 Sokolov - Tisová	27 973	27 973	100,00
3271223603	60	R6 Sokolov - Tisová - EIB	5 359	5 359	99,99
3271224003	60	R6 Lubenec - Bošov	2 000	1 185	59,26
5411120002	50	Opravy silnic II. a III. třídy - KSÚS Karlovarského kraje	27 164	26 998	99,39
5411420003	50	Škody po povodni v červnu 2013 – KSÚS Karlovarského kraje	8 100	7 062	87,18
5413520007	60	DOZ Františkovy Lázně - Aš	14 127	13 881	98,26
5413520011	60	Rekonstrukce mostu v km 160,319 trati Chomutov – Cheb	1 500	1 363	90,89
5413520013	60	Rekonstrukce trati Aš - státní hranice SRN	2 600	2 326	89,47
5413710002	60	Optimalizace trati Cheb (mimo) - státní hranice SRN	500	220	44,00
5417510002	60	Rekonstrukce komunikace a chodníku v ulici Bezejmenná Horní Slavkov	1 115	1 049	94,07
		<b>Celkem</b>	<b>237 555</b>	<b>121 233</b>	<b>51,03</b>

**Kraj: Královéhradecký**

v tis. Kč

Evidenční číslo	Kód	Název akce	Rozpočet promítnutý do smluv	Uvolněno	% plnění
3272521010	60	D11 1105/2 Osičky - Hradec Králové	11 200	9 733	86,90
3272544004	50	D11 Rekultivace, odvozy a výkupy pozemků	3 000	623	20,76
3272544004	60	D11 Rekultivace, odvozy a výkupy pozemků	4 000	1 013	25,32
5521120002	50	Opravy silnic II. a III. třídy - Královéhradecký kraj	40 812	33 396	81,83
5521420003	50	Škody po povodni v červnu 2013 – Královéhradecký kraj	65 793	23 527	35,76
5523520005	60	Rekonstrukce žst. Stará Paka pro DOZ - OPD	3 865	3 864	99,98
5523520005	60	Rekonstrukce žst. Stará Paka pro DOZ - dotace MD	14 219	14 219	100,00
5523520005	60	Rekonstrukce žst. Stará Paka pro DOZ	24 534	24 419	99,53
5523720001	60	Zvýšení kapacity trati Týniště n. O. - Častolovice - Solnice, 1. část rekonstrukce nástupišť žst. Týniště n. O.	8 620	8 587	99,62
5523720002	60	Zvýšení kapacity trati Týniště n. O. - Častolovice - Solnice, 2. část rekonstrukce žst. Častolovice	14 000	13 255	94,68
5527510052	60	Bezpečné a bezbariérové chodníky v Pilníkově - I. etapa	2 400	2 400	99,98
5527510053	60	Kocbeře - silnice I/37 chodníky a VO	1 936	0	0,00
5527510058	60	Přechod pro chodce přes silnici I/14 Rychnov nad Kněžnou, u hotelu Labuť (ul. Jiráskova)	216	207	95,73
5527510059	60	Trutnov, ul. Na Struze, úprava přechodu pro pěší	75	75	100,00
5527510060	60	Trutnov, ul. Žižkova, úprava přechodu pro pěší	33	33	100,00
5527510061	60	Trutnov, ul. Husitská, úprava přechodu pro pěší	24	24	100,00
5527510062	60	I/11 Častolovice - Bezpečný přechod pro chodce u hasičské zbrojnice	56	56	100,00
5527510063	60	Stavební úpravy chodníku v ul. Rudé armády v Jaroměři - Josefově	679	679	100,00
5527510064	60	Rekonstrukce ulice Metličanské v Novém Bydžově - 1A. etapa	879	879	100,00
5527510065	60	Stavební úpravy chodníků v ul. Rašínova a 28. října	3 389	0	0,00
5527510066	60	Bezbariérové chodníky v Chotěvicích	1 034	1 034	100,00
5527510067	60	Bezpečné a bezbariérové chodníky v Mířejově	1 320	1 320	100,00
5527510069	60	Úpravy prostoru u sportovního hřiště - bezpečnostní opatření - bezbarierová úprava chodníků podél komunikace III/32426 a	249	249	100,00
5527510070	60	Úpravy prostoru u sportovního hřiště - bezpečnostní opatření - Redukce křižovatky	69	69	100,00
5527510071	60	Rekonstrukce a doplnění stávajících chodníků vč. autobusové zastávky - 1) , Světí - autobusová zastávka směr Všetaty -	1 575	1 575	100,00
5527510072	60	Vybudování komunikace pro pěší včetně odvodnění, Pilníkov - II. etapa	2 915	0	0,00
5527510073	60	Oprava chodníku ve městě Vysoké Veselí	2 042	2 042	100,00
5528510037	60	Jičín - cyklostezka - ul. Ruská - Popovická	1 276	1 276	100,00
		<b>Celkem</b>	<b>210 210</b>	<b>144 553</b>	<b>68,77</b>

**Kraj: Liberecký**

v tis. Kč

Evidenční číslo	Kód	Název akce	Rozpočet promítnutý do smluv	Uvolněno	% plnění
2271420601	50	I/14 Jablonec nad Nisou - Tanvald - VÝZISKY	2 543	2 543	99,98
3271114013	60	I/13 Stráž n.N. - Krásná Studánka - OPD	76 000	61 716	81,21
3271114013	60	I/13 Stráž n.N. - Krásná Studánka	18 285	9 815	53,68
3271114013	60	I/13 Stráž n.N. - Krásná Studánka - EIB	9 637	9 637	100,00
3271114206	60	I/9 Sosnová MÚK	55 473	35 060	63,20
3271244123	60	R35 Bílý Kostel - Hrádek n.N. - OPD	134 802	134 802	100,00
3271244123	60	R35 Bílý Kostel - Hrádek n.N. - EIB	330 285	237 628	71,95
3271244123	60	R35 Bílý Kostel - Hrádek n.N.	16 392	15 058	91,86
5511120002	50	Opravy silnic II. a III. třídy - Liberecký kraj	29 283	28 682	97,95
5511420004	50	Škody po povodni v červnu 2013 – Liberecký kraj	154 540	7 688	4,98
5513520009	60	Lubahn: Liberec 5. nástupiště a Varnsdorf staré nádraží	4 505	3 905	86,69
5513520009	60	Lubahn: Liberec 5. nástupiště a Varnsdorf staré nádraží - PŘEDFIN.	19 300	18 972	98,30
5513530003	60	Rekonstrukce trati Liberec - Tanvald	13 423	13 283	98,95

5516210004	50	Technicko-ekonomická studie: Opatření na infra pro zkrácení jízdních dob a celkových časů v úsecích Liberec-Frýdlant v Č	283	283	100,00
5517510045	60	Bezpečný přechod Liberec - Zhořelecká	123	123	100,00
5517510046	60	Bezpečný přechod Liberec - Sokolská	370	370	100,00
5517510047	60	Dubá, I. etapa - Chodník Nedamovská	1 913	1 911	99,91
5517510048	60	Chodník ulice Přepěšská, Turnov, 1. etapa	189	189	100,00
5517510049	60	Mníšek: Liberecká - Oldřichovská, přechod pro chodce se SSZ	375	367	97,87
5517510050	60	Chodník v obci Pěnčín	454	454	100,00
5517510051	60	Chodník Skalice - II. etapa	961	0	0,00
5517510052	60	Bezbariérová trasa č. 1 v Liberci úsek radnice - Krajská nemocnice Liberec	1 421	1 418	99,80
		<b>Celkem</b>	<b>870 557</b>	<b>583 905</b>	<b>67,07</b>

**Kraj: Moravskoslezský**

v tis. Kč

Evidenční číslo	Kód	Název akce	Rozpočet promítnutý do smluv	Uvolněno	% plnění
3271117005	60	I/11 Mokré Lazce - hranice okresů Opava, Ostrava - OPD	1 036 872	919 081	88,64
3271117005	60	I/11 Mokré Lazce - hranice okresů Opava, Ostrava - EIB	176 803	162 191	91,74
3271117005	60	I/11 Mokré Lazce - hranice okresů Opava, Ostrava	59 055	57 345	97,10
3271117092	60	I/58 Příbor obchvat	12 950	12 640	97,60
3271267011	60	R48 Rychaltice - Frýdek Místek - OPD	212 531	206 478	97,15
3271267011	60	R48 Rychaltice - Frýdek Místek - EIB	288 067	286 207	99,35
3271267011	60	R48 Rychaltice - Frýdek Místek	160 163	136 620	85,30
3272421014	60	I/56 Ostrava - Prodloužená Místecká II.stavba	38 672	19 034	49,22
3272421016	60	I/11 Ostrava Prodloužená Rudná	620 000	374 764	60,45
3272431007	60	D47 47092 Bohumín - státní hranice ČR/PR	345 326	270 384	78,30
3272431007	60	D47 47092 Bohumín - státní hranice ČR/PR - KP	19 674	5 136	26,11
3272431014	60	I/67 Skřečoň - Bohumín obchvat	12 000	4 367	36,40
3272441014	60	D47 Rekultivace, odvozy a výkupy pozemků	30 000	15 890	52,97
5003130002	50	Opravy a údržba regionální dráhy Milotice nad Opavou - Vrbno pod Pradědem	7 300	7 281	99,74
5811120002	50	Opravy silnic II. a III. třídy - SS Moravskoslezského kraje	37 651	37 651	100,00
5813520007	60	Rekonstrukce žst. Frýdlant nad Ostravicí - OPD	151 587	151 574	99,99
5813520007	60	Rekonstrukce žst. Frýdlant nad Ostravicí - dotace MD	30 413	30 409	99,99
5813520007	60	Rekonstrukce žst. Frýdlant nad Ostravicí	6 800	6 626	97,44
5813520010	60	Výstavba trakční napájecí stanice Albrechtice	1 260	1 219	96,76
5813710001	60	Optimalizace tratě st.hr.SR-Mosty u Jablunkova-Bystřice n.Olši - OPD	305 733	296 556	97,00
5813710001	60	Optimalizace tratě st.hr.SR-Mosty u Jablunkova-Bystřice n.Olši	70 000	70 000	100,00
5813710003	60	Optimalizace trati Bystřice n.O. - Č. Těšín - OPD	275 858	275 856	100,00
5813710003	60	Optimalizace trati Bystřice n.O. - Č. Těšín	53 851	53 851	100,00
5813710005	60	Optimalizace trati Bystřice n.O. - Č. Těšín 2.stavba žst.Český Těšín	2 850	2 302	80,77
5813710006	60	Optimalizace trati Český Těšín - Dětmárovice	1 570	1 506	95,90
5813730001	60	Rekonstrukce a zkapacitnění tratě Studénka-Mošnov - OPD	203 384	203 381	100,00
5813730001	60	Rekonstrukce a zkapacitnění tratě Studénka-Mošnov - dotace MD	103 935	103 934	100,00
5813730001	60	Rekonstrukce a zkapacitnění tratě Studénka-Mošnov	13 496	13 496	100,00
5813730002	60	Letiště Leoše Janáčka Ostrava, kolejové napojení - OPD	42 500	14 869	34,99
5817510070	60	Přechod pro chodce se zpomalovacím radarem a SSZ - ulice Opavská	587	565	96,20
5817510071	60	Modernizace dopravního značení na silnici I/46 v obci Rohov - IV. Etapa	807	807	100,00
5817510072	60	Zklidnění dopravy v obci Úvalno na silnici I/57	2 772	0	0,00
5817510073	60	Bezbariérové úpravy a osvětlení přechodů pro chodce v obci Otice	345	345	100,00
5817510074	60	Silnice I/58 - úprava stávajícího přechodu pro chodce v obci Mošnov	275	0	0,00
5817510077	60	Bílovec bez bariér II. - rekonstrukce pěších komunikací na ulici Opavská, pravá strana	909	909	100,00
5817510078	60	Zvýšení bezpečnosti na silnici č. I/57 v Hradci nad Moravicí a Kajlovci, 2. etapa - rekonstrukce chodníků	963	963	100,00
5817510079	60	Chodníkové těleso Žilina u Nového Jičína - 5. etapa	2 997	2 997	100,00
5817510080	60	Rekonstrukce chodníků včetně prvků pasivní bezpečnosti podél silnice II/473 - IV. etapa, větev F6	361	361	100,00
5817510081	60	Rekonstrukce chodníku podél ul. Datyňská včetně zálivu pro AZ Nová škola	1 092	1 072	98,12
5817510082	60	Bezbariérový chodník od železničního mostu až po MŠ v Dobratčích - 2. etapa	2 357	2 342	99,37
5817510084	60	Rekonstrukce chodníku podél III/01152 (II/474)	1 533	1 477	96,34
5817510085	60	Komunikace pro pěší "U Koliby" - podél II/452	500	469	93,71
5817510086	60	Chodníky Štítina, I. etapa ul. Hlavní, Palackého	1 259	1 259	100,00
5817510087	60	Kopřivnice - chodník Mniší - I. etapa	4 863	0	0,00
5818510018	60	Sedlístě - zvýšení bezpečnosti dopravy na II/473, etapa: cyklostezka	262	262	100,00
5818510023	60	Cyklostezka Bílovec - místní část Stará Ves	3 856	3 125	81,05
5818510025	60	Komunikace pro pěší a cyklisty "Před obcí - podél II/450"	864	864	100,00
5818510027	60	Cyklostezka Rýmařov - Ondřejov	2 483	0	0,00
		<b>Celkem</b>	<b>4 349 386</b>	<b>3 758 463</b>	<b>86,41</b>

**Kraj: Olomoucký**

v tis. Kč

Evidenční číslo	Kód	Název akce	Rozpočet promítnutý do smluv	Uvolněno	% plnění
3271117006	60	I/44 Vlachov - Rájec - OPD	457 000	457 000	100,00
3271117006	60	I/44 Vlachov - Rájec - EIB	80 000	79 737	99,67
3271117006	60	I/44 Vlachov - Rájec	32 000	30 633	95,73
3271117088	60	I/60 Javorník obchvat	22 600	22 352	98,90
3271127000	60	I/44 Červenohorské sedlo - sever - VÝZISKY	1 562	1 312	84,00

3271626004	60	R46 - MÚK Vranovice - Kelčice MÚK Brodek u Prostějova	84 367	71 446	84,68
3272411004	60	D47 4704 Lipník - Bělotín	84 954	3 871	4,56
3272831066	60	D1 0137 Přerov - Lipník	60 000	31 646	52,74
5003130004	50	Opravy a údržba regionálních drah v úseku Petrov n. Desnou-Kouty n. Desnou, Šumperk-Petrov-Sobotín	20 000	20 000	100,00
5003510002	60	DOZ Česká Třebová - Přerov - OPD	22 389	22 086	98,65
5003510002	60	DOZ Česká Třebová - Přerov - dotace MD	4 112	4 058	98,68
5003510002	60	DOZ Česká Třebová - Přerov	850	772	90,79
5711120006	50	Opravy silnic II. a III. třídy - SS Olomouckého kraje	39 390	39 390	100,00
5713530030	60	Elektrizace trati č. 293 Šumperk - Kouty nad Desnou	15 000	0	0,00
5713530031	60	Rekonstrukce přejezdové konstrukce v km 15,390 a v km 15,955 trati Šumperk - Sobotín, včetně odvodnění	2 891	2 891	100,00
5713530032	60	Rekonstrukce železničního svršku a spodku v km 10,537 - 10,837 trati Petrov nad Desnou - Kouty nad Desnou	2 982	2 982	100,00
5713710001	60	Rekonstrukce žst. Přerov 1.stavba - OPD	406 314	406 288	99,99
5713710001	60	Rekonstrukce žst. Přerov 1.stavba - dotace MD	227 918	227 911	100,00
5713710001	60	Rekonstrukce žst. Přerov 1.stavba	55 910	55 910	100,00
5713710002	60	Rekonstrukce žst. Olomouc - OPD	38 218	38 213	99,99
5713710002	60	Rekonstrukce žst. Olomouc - dotace MD	7 772	7 771	99,99
5713710002	60	Rekonstrukce žst. Olomouc	5 350	1 567	29,29
5716510002	60	Ověření nové technologie emulzních asfaltových směsí za studena	8 458	0	0,00
5717510060	60	Bezpečné přechody v obci Rapotín	204	204	100,00
5717510061	60	Přechody pro chodce Přerov Lověšice - ulice Mírová	582	581	99,83
5717510062	60	Přechodový ostrůvek Jesenická - Banskobystrická	395	395	100,00
5717510063	60	Bezbariérové úpravy přechodu pro chodce č. 2 na komunikaci I/44, ul. Olomoucká, Zábřeh - Ráječek	163	163	100,00
5717510064	60	Bezpečné přechody v obci Bělotín	264	0	0,00
5717510065	60	Přechod pro chodce - Osek nad Bečvou	3 300	3 300	100,00
5717510066	60	Úprava křižovatky v Hranicích	580	580	100,00
5717510067	60	Výstavba bezpečných a bezbariérových přechodů a BUS zálivů Litovel - Rozvadovice, Unčovice	3 002	3 002	100,00
5717510068	60	Stavební úpravy cil. II/447 ul. Litovelská ve Šternberku	1 780	1 692	95,08
5717510069	60	Město Vidnava - chodník	390	390	100,00
5717510070	60	Zvýšení bezpečnosti chodců ve Zlatých Horách – II. etapa	803	803	100,00
5717510071	60	Obec Bedihošť - rekonstrukce chodníků v ulici Prostějovské	1 163	1 163	100,00
5717510072	60	Jednostranný chodník u I/44 a II/450 - Bělá pod Pradědem	2 515	2 515	100,00
5717510073	60	Bezbariérové úpravy pěších tras v obci Majetín, I.etapa	1 194	1 194	100,00
5717510074	60	Bezpečná obec – Chodník v souběhu s I/44 – stavba A a B	3 634	3 623	99,70
5717510075	60	Zvýšení bezpečnosti dopravy na úseku II. etapy smíšené stezky Rapotín - ul. Šumperská	1 015	875	86,18
5717510076	60	Přechody přes silnici I/47	461	461	100,00
5718510056	60	Cyklostezka Želatovská	4 134	4 134	100,00
5718510057	60	Cyklostezka Rapotín - ul. Šumperská - II. etapa km 1,481-3,151	6 950	6 867	98,81
5718510058	60	Cyklistická stezka Prostějov - Žešov, I. etapa	549	543	98,88
		<b>Celkem</b>	<b>1 713 114</b>	<b>1 560 321</b>	<b>91,08</b>

## Kraj: Pardubický

v tis. Kč

Evidenční číslo	Kód	Název akce	Rozpočet promítnutý do smluv	Uvolněno	% plnění
3271115026	60	I/37 Chrudim obchvat úsek Medlešice - I/17	289 915	289 915	100,00
3271125109	60	I/37 Hrobice - Ohrazenice	15 000	3 440	22,93
3271125109	60	I/37 Hrobice - Ohrazenice - OPD	44 090	43 856	99,47
3271125109	60	I/37 Hrobice - Ohrazenice - EIB	5 741	5 700	99,28
3271125130	60	I/37 Březhrad - Opatovice - OPD	169 694	169 694	100,00
3271125130	60	I/37 Březhrad - Opatovice	21 000	10 464	49,83
3271125130	60	I/37 Březhrad - Opatovice - EIB	29 946	29 946	100,00
3271125137	60	I/37 Pardubice - Trojice	60 151	53 268	88,56
3271135161	60	I/37 Trhová Kamenice - most ev. č. 37 - 041	7 861	7 860	99,99
3271245005	60	R35 Hradec Králové (Sedlice) - Opatovice	423 568	373 957	88,29
5003270007	60	Modernizace tratě Hradec Králové - Pardubice - Chrudim, I. stavba zdvoukolejnění úseku Stěblová - Opatovice nad Labem	7 890	7 785	98,67
5523720003	60	Stabilizace skalního zářezu v úseku mezi žst. Hronov a Teplice nad Metují (Dědov - II. vlevo)	200	190	95,00
5531120002	50	Opravy silnic II. a III. třídy - SÚS Pardubického kraje	61 656	61 656	100,00
5531420004	50	Škody po povodni v červnu 2013 - SÚS Pardubického kraje	122 120	31 688	25,95
5531510003	60	I/37 MÚK Stěblová - OPD	20 400	0	0,00
5531510003	60	I/37 MÚK Stěblová - dotace MD	3 600	0	0,00
5531510003	60	I/37 MÚK Stěblová	3 500	576	16,45
5531521001	60	Přípravná dokumentace stavby přívaděče R35 v úsek MÚK Zámorsk II/315 - Choceň II/317, II/312 - České Libchavy - Žamberk	12 170	0	0,00
5533720001	60	Průjezd železničním uzlem Ústí nad Orlicí - OPD	138 863	0	0,00
5533720001	60	Průjezd železničním uzlem Ústí nad Orlicí - dotace MD	33 595	0	0,00
5533720001	60	Průjezd železničním uzlem Ústí nad Orlicí	236 822	236 822	100,00
5536510001	60	Projekt ověření vlastností tichých krytů vozovek na silnicích III/32224, II/324 Pardubice	19 316	19 316	100,00
5536510002	60	Nová technologie reprofilace neúnosných krajnic silnic III. třídy v Pardubickém kraji	3 718	0	0,00
5537510047	60	Chodník v obci Opatovice nad Labem, I. část	1 837	1 837	100,00
5537510052	60	Zřízení přechodu pro chodce na sil. I/2 třídy u křižovatky Kladenská v Přelouči	298	298	100,00
5537510053	60	Úprava přechodů pro chodce na sil. I/11 u Muzea a na Masarykově náměstí	795	795	100,00
5537510054	60	Přechody pro chodce u kruhového objezdu Na Bidě	1 737	1 737	100,00
5537510055	60	Letohrad - chodníky, V. etapa	1 960	1 960	100,00

5537510056	60	Borek - stavební úpravy chodníků	2 224	2 224	100,00
5537510057	60	Výstavba chodníků podél komunikace II/355 v obci Holetín	1 602	1 602	100,00
5537510058	60	Chodník podél silnice II/343	2 966	2 966	100,00
5537510059	60	Bezbariérové chodníky v obci Labské Chrástce	1 335	1 335	100,00
5537510060	60	Obnova chodníků v obci Srch - Hrádek	2 127	2 127	100,00
5537510061	60	Staré Ždánice, chodníky	3 348	3 348	100,00
5537510062	60	Rekonstrukce chodníku a nový chodník v obci Svidnice u Chrudimě	2 050	2 040	99,49
5537510063	60	II/342 - Rekonstrukce chodníku a VO - SO 101, SO 403	396	396	100,00
5537510064	60	Chodníky Bystré - II. etapa	1 843	1 769	95,97
5537510065	60	Chodník a autobusový záliv u siln. I/43 v Králíkách	1 294	1 148	88,72
5537510066	60	Nasavrky - Výstavba chodníku v Ochozi	1 757	1 757	100,00
5537510067	60	Chodník podél silnice I/2	418	418	100,00
5537510068	60	Svitavy - úprava pěší dopravní infrastruktury zaměřené ke zvýšení bezpečnosti dopravy a bezbariérovosti - I. etapa	328	328	100,00
5537510069	60	Chodník podél silnice II/360 v Ústí nad Orlicí - Oldřichovice, 2. etapa	872	872	100,00
5537510070	60	Bezpečný a bezbariérový chodník v Horních Ředvicích	1 805	1 708	94,64
5537510071	60	Chodník u silnice II/317	1 602	1 572	98,11
5537510072	60	Zřízení bezpečné trasy pro pěší v obci Sázava	1 779	1 779	100,00
5538210030	50	Oprava cyklostezky	938	938	99,99
5538510041	60	Výstavba cyklostezky v ul. Čáslavská	934	923	98,82
5538510042	60	Ostřetín - I/35 cyklostezka v intravilánu obce	2 931	0	0,00
5538510043	60	Cyklistická stezka - úsek "B" Chocet - Zářecká Lhota (zbývající část B2)	2 173	2 173	100,00
5538510044	60	Zřízení cyklostezky v Březové nad Svitavou	4 005	0	0,00
5538510045	60	Cyklostezka Litomyšl - Vysoké Mýto, I. etapa: úsek Litomyšl "Nedošín" - obec Tržek	2 336	0	0,00
5538510046	60	Cyklostezka Svitavy - Sluneční strán	766	766	100,00
		<b>Celkem</b>	<b>1 779 272</b>	<b>1 384 947</b>	<b>77,84</b>

## Kraj: Plzeňský

v tis. Kč

Evidenční číslo	Kód	Název akce	Rozpočet promítnutý do smluv	Uvolněno	% plnění
3271113027	60	I/21 Nová Hospoda - Kočov přeložka - VÝZISKY	1 838	1 837	99,96
3271113035	60	I/27 Třemošná - přeložka - VÝZISKY	663	662	99,89
3271521793	60	I/26 Plzeň Nová Hospoda přeložka - VÝZISKY	576	0	0,00
5321120007	50	Opravy silnic II. a III. třídy - SÚS Plzeňského kraje	53 346	53 312	99,94
5321420028	50	Škody po povodni v červnu 2013 – SÚS Plzeňského kraje	43 244	27 872	64,45
5323520006	60	Rekonstrukce železničního svršku Kaznějov - Plasy trati Plzeň - Žatec	1 300	1 160	89,24
5323520009	60	Rekonstrukce trati Klatovy - Železná Ruda	2 000	1 860	92,99
5323520010	60	Uzel Plzeň, I. stavba - přestavba pražského zhlaví	119 000	111 060	93,33
5323520017	60	Rekonstrukce ŽST Horažďovice předměstí	3 300	3 109	94,21
5323520018	60	Rekonstrukce žel. svršku km 3,730 - 8,175 trati Plzeň - Žatec (Třemošná)	1 400	1 121	80,10
5323710001	60	Modernizace trati Rokycany - Plzeň - OPD	173 385	81 213	46,84
5323710001	60	Modernizace trati Rokycany - Plzeň - dotace MD	51 615	24 176	46,84
5323710001	60	Modernizace trati Rokycany - Plzeň	36 150	33 865	93,68
5323710002	60	Optimalizace tratě Stříbro - Planá u M. Lázní	1 785	1 785	99,98
5323710003	60	Optimalizace trati Zbiroh - Rokycany - OPD	238 291	238 263	99,99
5323710003	60	Optimalizace trati Zbiroh - Rokycany - dotace MD	182 204	88 671	48,67
5323710003	60	Optimalizace trati Zbiroh - Rokycany	225 095	177 841	79,01
5323710004	60	Plzeň průjezd uzlem ve směru III. TŽK - OPD	497 066	485 065	97,59
5323710004	60	Plzeň průjezd uzlem ve směru III. TŽK - dotace MD	189 110	184 544	97,59
5323710004	60	Plzeň průjezd uzlem ve směru III. TŽK	78 057	72 423	92,78
5326210005	50	Pořízení a integrace dat pro management regionální silniční sítě Plzeňského kraje	3 000	0	0,00
5326510001	60	Výstavba zkušebního úseku s uplatněním směsi asfaltového betonu s podílem R-materiálu	2 660	2 660	100,00
5326510002	60	Uplatnění asfaltové směsi typu AC s podílem R materiálu	2 684	2 684	100,00
5326510003	60	Použití protihlukového koberce SMA 8 LA a pojiva modifikovaného pryžovým granulátem v projektu opravy silnice I/27 v obci	4 575	4 574	99,98
5326510004	60	Výstavba dvou zkušebních úseků s uplatněním variant pěnoasfaltové a nízkoteplotní směsi typu asfaltového betonu s vyšším	5 152	5 152	100,00
5327510024	60	III/18026 průtah Starý Plzenec, Radyňská ulice - rekonstrukce	2 715	2 692	99,16
5327510026	60	Luby - chodník podél silnice I/27	1 892	1 892	100,00
5327510027	60	Luby chodník podél silnice I/27 - svodidla	420	420	100,00
5327510028	60	Bezbariérová úprava ulice Pražská při komunikaci II/605/Nádražní - konec obce směr Kažez	1 445	1 445	100,00
5327510029	60	Nepomuk, pěší bezbariérové trasy Nádražní ulice I. etapa	3 170	0	0,00
5327510030	60	III/180 26 Průtah Starý Plzenec, Radyňská ul. - rekonstrukce - II. etapa	994	994	100,00
5327510031	60	Bezbariérový chodník v obci Lině	4 196	4 196	100,00
5327510032	60	Stavební úpravy chodníku - Hornická ulice	146	146	100,00
5327510033	60	Bezbariérová úprava chodníku od základní školy k víceúčelovému hřišti při komunikaci III.třídy	1 084	1 084	100,00
		<b>Celkem</b>	<b>1 933 558</b>	<b>1 617 779</b>	<b>83,67</b>

## Kraj: Středočeský

v tis. Kč

Evidenční číslo	Kód	Název akce	Rozpočet promítnutý do smluv	Uvolněno	% plnění
3271111004	60	I/38 Kolín obchvat - OPD	67 082	62 456	93,10
3271111004	60	I/38 Kolín obchvat	70 513	5 959	8,45
3271111004	60	I/38 Kolín obchvat - EIB	10 932	10 932	100,00
3271111118	60	I/38 Nymburk přeložka II. a III. stavba - VÝZISKY	97	96	99,43



3271121013	60	I/3 Čerčany MÚK Na Pyšelce	54 250	48 521	89,44
3272611002	60	D3 0305/II Nová Hospoda - Mezno	4 000	2 970	74,25
5113520008	60	Rekonstrukce Negrelliho viaduktu	2 000	2 000	100,00
5211120013	50	Opravy silnic II. a III. třídy - KSÚS Středočeského kraje	67 660	67 660	100,00
5211420018	50	Škody po povodni v červnu 2013 - KSÚS Středočeského kraje	399 675	350 000	87,57
5211420018	50	Škody po povodni v červnu 2013 - KSÚS Středočeského kraje	313 654	0	0,00
5211420018	60	Škody po povodni v červnu 2013 - KSÚS Středočeského kraje	323 000	0	0,00
5211520090	60	Severovýchodní tangenta v Mladé Boleslavi	150 000	27 573	18,38
5211540004	60	SOKP 515 Slivenec - Třebonice rekonstrukce	18 000	12 698	70,54
5211540007	60	R6 MÚK Hostivice, pravá + levá větev	6 950	710	10,22
5211550014	60	D1 modernizace - úsek 05, EXIT 41 Šternov - EXIT 49 Psáře	13 910	2 006	14,42
5211550014	60	D1 modernizace - úsek 05, EXIT 41 Šternov - EXIT 49 Psáře - OPD	83 572	70 122	83,91
5211550014	60	D1 modernizace - úsek 05, EXIT 41 Šternov - EXIT 49 Psáře - dotace MD	24 668	20 710	83,95
5211550015	60	D1 modernizace - úsek 09, EXIT 66 Loket - EXIT 75 Hořice	24 282	24 275	99,97
5211550015	60	D1 modernizace - úsek 09, EXIT 66 Loket - EXIT 75 Hořice - OPD	97 824	92 959	95,03
5211550015	60	D1 modernizace - úsek 09, EXIT 66 Loket - EXIT 75 Hořice - dotace MD	34 676	32 950	95,02
5211560002	60	SOKP, SSÚD 8 Rudná - Rekonstrukce dispečerských pracovišť	3 500	1 586	45,32
5213510002	60	Rekonstrukce R110 kV a T110 kV trakční měnirny Pečky - OPD	74 913	74 345	99,24
5213510002	60	Rekonstrukce R110 kV a T110 kV trakční měnirny Pečky - dotace MD	20 130	19 994	99,32
5213510002	60	Rekonstrukce R110 kV a T110 kV trakční měnirny Pečky	28 425	28 254	99,40
5213510006	60	Optimalizace trati Praha Smíchov (mimo) - Černošice (mimo)	5 000	3 940	78,81
5213520007	60	Optimalizace trati Lysá nad Labem - Praha Vysočany, 1. stavba	13 198	13 004	98,53
5213520007	60	Optimalizace trati Lysá nad Labem - Praha Vysočany, 1. stavba - dotace MD	26 758	26 757	100,00
5213520017	60	Prodloužení podchodu a zajištění bezbariérového přístupu na nástupiště žst. Český Brod	5 000	4 899	97,99
5213530003	60	Rekonstrukce mostu v km 9,531 tratě Čerčany - Skochovice - OPD	29 182	28 866	98,92
5213530003	60	Rekonstrukce mostu v km 9,531 tratě Čerčany - Skochovice - dotace MD	8 463	8 371	98,91
5213530003	60	Rekonstrukce mostu v km 9,531 tratě Čerčany - Skochovice	3 629	1 820	50,14
5213710001	60	Modernizace trati Votice - Benešov u Prahy - OPD	303 242	303 242	100,00
5213710001	60	Modernizace trati Votice - Benešov u Prahy - dotace MD	513 184	513 184	100,00
5213710001	60	Modernizace trati Votice - Benešov u Prahy	107 711	101 487	94,22
5213710004	60	Optimalizace trati Beroun (včetně) - Králův Dvůr	6 000	4 990	83,16
5213720001	60	Sanace skal a svahů Zbečno - Roztoky km 4,220 - 4,380, km 21,700 a km 27,520 - 27,680	100	96	96,00
5213740001	60	Zajištění skal a svahů Jílové u Prahy - Davle km 22,000 - 29,690	3	2	69,47
5213740002	60	Sanace Skochovické skály v úseku Davle - Skochovice km 33,100 - 33,380	3	1	34,90
5215530005	60	Přístaviště Mělník	18 000	0	0,00
5216510003	60	Projekt ověřování vlastností "tichých krytů vozovek na silnici II/125 Podousy, průtah	2 359	2 359	100,00
5216510004	60	Projekt ověřování vlastností "tichých krytů vozovek na silnici II/331 Nymburk, ul. Tyršova	1 455	1 455	100,00
5216510005	60	Projekt ověřování vlastností "tichých krytů vozovek na silnici II/324 Městec Králové, ul. Prezidenta Beneše	2 545	2 545	100,00
5216510006	60	Projekt ověřování vlastností "tichých krytů vozovek na silnici III/1189 Příbram, ul. Ke Stadionu	2 590	2 590	100,00
5216510007	60	Projekt ověřování vlastností "tichých krytů vozovek, Rekonstrukce silnice II/101 a III/00315 - 2. etapa	2 627	2 627	100,00
5217510086	60	Bezpečná cesta dětí na silnici I/17	1 147	1 147	100,00
5217510087	60	Chodník na Točnou, Dolní Břežany	1 324	1 324	100,00
5217510088	60	Chodník Lhotecká, Dolní Břežany	756	756	100,00
5217510089	60	Chodníky Žebrák	2 420	0	0,00
5217510092	60	Bělá p.B., Chodník Tyršova - I.etapa	1 610	1 580	98,14
5217510093	60	Zvýšení bezpečnosti podél I/6	1 416	1 416	100,00
5217510094	60	Chodníky ul. Boleslavská - II/259 Mšeno - průtah	656	0	0,00
5217510095	60	Poděbrady, Bezbariérová trasa - úsek F	1 539	0	0,00
5217510096	60	Bezbariérové chodníky ve Smečně - chodník v ul. Přelická	575	575	100,00
5217510097	60	Výstavba chodníků Pavlíkov-sever	853	768	90,04
5217510098	60	Chodník podél silnice II/118 Braškov - Kyšice	1 787	1 787	100,00
5217510099	60	Chodník podél silnice III/01215	309	309	100,00
5217510100	60	Obec Jankov - realizace bezbariérového chodníku	1 961	1 961	100,00
5217510101	60	Obec Jinočany - bezbariérový chodník	747	747	100,00
5217510102	60	Bezbariérové chodníky v obci Lhota	841	841	100,00
5217510103	60	Dopravní opatření II/243 - Líbeznice	288	288	100,00
5217510104	60	Nový chodník podél sil. II/115 - Svináře	409	409	100,00
5217510105	60	Třebotov - zvýšení bezpečnosti podél silnice II/101	1 498	1 152	76,90
5217510106	60	Rekonstrukce stávajících chodníků - bezpečný a bezbariérový chodník	1 413	1 367	96,74
5217510107	60	Přechod pro pěší v Přemyslově ulici - Kralupy nad Vltavou	560	560	100,00
5217510108	60	Chodník - Vysoká Libeň	4 426	2 009	45,40
5217510109	60	Mírošovice, Středočeský kraj - dopravně bezpečnostní úpravy ulice Hlavní, Senohrabská	5 118	5 116	99,97
5217510110	60	Chodníky Obříství - Semílkovice	481	481	100,00
5217510111	60	Chodník Tochovice	1 058	1 058	100,00
5217510112	60	Třebotov - obec bez bariér, zvýšení bezpečnosti podél silnice II/101 - 2. etapa	1 742	1 742	100,00
5218510031	60	Cyklistická stezka přes Labe v Čelákovcích	10 000	6 306	63,06
5218510033	60	Cyklostezka Libeň	2 025	2 025	100,00
5218510034	60	Lávka pro cyklostezku, Libeň	2 130	2 130	100,00
5218510035	60	Cyklostezka Všenory	1 917	0	0,00
5218510036	60	Cyklostezka Dolní Břežany - Lhota	2 473	0	0,00
5218510037	60	Cyklostezka "Po stopách českých králů" - úsek v k.ú. Počápy a k.ú. Popovice a úsek Králův Dvůr-Zdice	7 198	7 198	100,00
5218510038	60	Prodloužení cyklostezky Lány - Tuchlovice	1 063	1 063	100,00
5218510039	60	Cyklostezka Jemníky	3 144	3 144	100,00
5218510040	60	Revitalizace Brandýského Ostrůvku - brána do Polabí - cyklostezka	4 681	4 681	100,00
		<b>Celkem</b>	<b>3 014 327</b>	<b>2 034 954</b>	<b>67,51</b>

## Kraj: Ústecký

v tis. Kč

Evidenční číslo	Kód	Název akce	Rozpočet promítnutý do smluv	Uvolněno	% plnění
3271124001	60	I/28 Dobroměřice - Odolice - VÝZISKY	1 062	1 061	99,93
3271134012	60	I/13 Třebušice MÚK I.etapa - most ev.č.13-041 přes trať ČD - VÝZISKY	49	48	98,19
3271234007	60	R7 MÚK Vysočany - MÚK Droužkovice - OPD	334 920	334 916	100,00
3271234007	60	R7 MÚK Vysočany - MÚK Droužkovice - dotace MD	325 081	325 079	100,00
3271234007	60	R7 MÚK Vysočany - MÚK Droužkovice	24 210	3 816	15,76
3271234008	60	R7 MÚK Droužkovice - MÚK Nové Spořice - OPD	276 967	276 967	100,00
3271234008	60	R7 MÚK Droužkovice - MÚK Nové Spořice - dotace MD	286 055	286 054	100,00
3271234008	60	R7 MÚK Droužkovice - MÚK Nové Spořice	49 623	22 265	44,87
3272231005	60	D8 0805 A - Trasa dálnice Lovosice-Rehlovice	1 128 380	914 737	81,07
3272231006	60	D8 0805 B - Most Vchynice	293 777	288 978	98,37
3272231007	60	D8 0805 C - Most Oparno	276 675	273 659	98,91
3272231008	60	D8 0805 D - Most Dobkovičky	383 338	383 338	100,00
3272231009	60	D8 0805 E - Tunel Prackovice	549 768	504 509	91,77
3272231010	60	D8 0805 F - Tunel Radejčín	911 534	829 920	91,05
5421120002	50	Opravy silnic II. a III. třídy - SÚS Ústeckého kraje	45 028	45 028	100,00
5421420008	50	Škody po povodni v červnu 2013 – SÚS Ústeckého kraje	71 303	71 303	100,00
5421420008	50	Škody po povodni v červnu 2013 – SÚS Ústeckého kraje	24 059	24 059	100,00
5421420008	60	Škody po povodni v červnu 2013 – SÚS Ústeckého kraje	5 500	5 500	100,00
5421650001	60	D8 - odstranění sesuvu v km 56,300 - 56,500 + stabilizace oblastí kolem stavby D8 0805	1 100	0	0,00
5423520007	60	Rekonstrukce mostu v km 2,089 trati Děčín - Jedlová	80 403	76 834	95,56
5423520008	60	Sanace skal a svahů v km 415,700-415,970 tratě Všetaty - Děčín - Prostřední Žleb	2 300	2 205	95,86
5423520008	60	Sanace skal a svahů v km 415,700-415,970 tratě Všetaty - Děčín - Prostřední Žleb - PŘEDFIN.	10 865	1 292	11,90
5423520009	60	Stabilizace skalních věží v úseku Děčín-státní hranice, 3.část	122	121	98,97
5423520010	60	Stabilizace skalních věží v úseku Děčín-státní hranice, 2.část	351	350	99,74
5423520011	60	Rekonstrukce zab. zař. Lovosice	6 000	5 534	92,24
5423740001	60	Přejezdy v úseku Rumburk - Dolní Poustevna, pilotní projekt	2 960	2 558	86,41
5423740001	60	Přejezdy v úseku Rumburk - Dolní Poustevna, pilotní projekt - OPD	51 439	51 177	99,49
5423740001	60	Přejezdy v úseku Rumburk - Dolní Poustevna, pilotní projekt - dotace MD	9 077	9 031	99,50
5425530004	60	Úvaziště osobní vodní dopravy na dolním Labi	50 000	38 114	76,23
5427510097	60	Bezbariérové chodníky Roudnice nad Labem	1 152	1 152	100,00
5427510099	60	Jiřikov, I.etapa - chodník Filipovská-Březinova	823	733	89,05
5427510100	60	Autobusové zastávky - ul. Voborského	922	922	100,00
5427510101	60	Zvýšení bezpečnosti dopravy Doksany - II. etapa	1 191	1 191	100,00
5427510102	60	Bezbariérové centrum města Vejprty - II. etapa	2 241	0	0,00
5427510103	60	Střední dělicí ostrůvek	520	510	98,07
5427510104	60	Proboštov - úprava ulice Kpt. Jaroše	2 464	0	0,00
5428510034	60	Cyklostezka Libotenice - Hrobce - Židovice - Roudnice n. L.	2 198	2 077	94,48
5428510035	60	Cyklostezka Lovosice - bezpečně na kole	1 083	1 083	100,00
5428510036	60	Pátevní cyklostezka Ohře - trasa Litoměřice - (Boč) - Pernštejn, úsek č. 4	1 808	1 808	100,00
		<b>Celkem</b>	<b>5 216 348</b>	<b>4 787 930</b>	<b>91,79</b>

## Kraj: Vysočina

v tis. Kč

Evidenční číslo	Kód	Název akce	Rozpočet promítnutý do smluv	Uvolněno	% plnění
3271115150	60	I/34 Česká Bělá obchvat - VÝZISKY	457	456	99,86
3271116308	60	I/38 Moravské Budějovice obchvat - VÝZISKY	676	676	99,94
3272985142	60	D1 Rekonstrukce mostu D1 - 181, km 146,711	3 908	3 908	99,99
5003520021	60	Rekonstrukce kolej č. 1 a 2 Sklené nad Oslavou – Ostrov nad Oslavou	6 920	6 050	87,43
5611120006	50	Opravy silnic II. a III. třídy - KSÚS Vysočiny	52 169	52 169	100,00
5611510004	60	I/38 Jihlava, MÚK Pávov	47 039	45 522	96,77
5611550001	60	D1 modernizace - úsek 14, EXIT 104 Větrný Jeníkov - EXIT 112 Jihlava	34 685	34 685	100,00
5611550001	60	D1 modernizace - úsek 14, EXIT 104 Větrný Jeníkov - EXIT 112 Jihlava - OPD	113 884	95 536	83,89
5611550001	60	D1 modernizace - úsek 14, EXIT 104 Větrný Jeníkov - EXIT 112 Jihlava - dotace MD	30 346	25 472	83,94
5611550002	60	D1 modernizace - úsek 21, EXIT 153 Lhotka - EXIT 162 Velká Bíteš	34 737	34 564	99,50
5611550002	60	D1 modernizace - úsek 21, EXIT 153 Lhotka - EXIT 162 Velká Bíteš - OPD	46 991	15 143	32,23
5611550002	60	D1 modernizace - úsek 21, EXIT 153 Lhotka - EXIT 162 Velká Bíteš - dotace MD	12 939	4 170	32,23
5613520006	60	Rekonstrukce výhybek v žst. Křižanov - brodské zhlaví - OPD	49 023	48 386	98,70
5613520006	60	Rekonstrukce výhybek v žst. Křižanov - brodské zhlaví - dotace MD	8 775	8 659	98,68
5613520006	60	Rekonstrukce výhybek v žst. Křižanov - brodské zhlaví	1 272	1 184	93,05
5616210004	50	Dokumentace komunikací bezkontaktními metodami	435	435	100,00
5617510055	60	Úprava chodníků trasa východní Rouchovany	1 100	859	78,14
5617510061	60	Úpravy vybraných přechodů pro chodce, Havlíčkův Brod	577	577	100,00
5617510062	60	Bezbariérová trasa - západní a severní část - I.etapa	1 484	1 484	100,00
5617510063	60	Přechody pro chodce, ulice Brněnská, Mjr. Šandery, Náměstí nad Oslavou	449	449	100,00
5617510064	60	Chodník Olešná	221	217	98,37
5617510065	60	Chodníky Krahulčí - 1. etapa	4 476	4 476	100,00
5617510066	60	Osvětlení přechodu pro chodce, ulic Brněnská, Mjr. Šandery Náměstí nad Oslavou	236	236	100,00
5617510067	60	Bezbariérové úpravy chodníku ul. Hradecká - I. Etapa	1 337	948	70,93
5617510068	60	Rekonstrukce chodníku podél silnice I/37, Krucemburk - I. etapa	3 406	3 406	100,00
5617510069	60	Chodníky Stříbrné Hory	1 758	1 672	95,09
5618510024	60	Cyklostezka Ke Hřbitovu Ostrov nad Oslavou	2 589	2 589	100,00

5618510025	60	Cyklostezka Ledeč nad Sázavou	4 428	4 428	100,00
5618510027	60	Chodník a cyklostezka - průmyslový park, Jihlava (1. část)	1 402	1 402	100,00
		<b>Celkem</b>	<b>467 719</b>	<b>399 758</b>	<b>85,47</b>

**Kraj: Zlínský**

v tis. Kč

Evidenční číslo	Kód	Název akce	Rozpočet promítnutý do smluv	Uvolněno	% plnění
2271421205	50	I/55 Kunovice - hranice okr. Hodonín	80 000	77 376	96,72
3271116272	60	I/50 Bánov obchvat - VÝZISKY	46	46	99,60
3271117018	60	I/35 Valašské Meziříčí - Lešná, 2. etapa	295 284	242 735	82,20
3271117019	60	I/35 Valašské Meziříčí - Lešná 3. etapa	10 000	3 223	32,23
3271117081	60	I/57 Semetín - Bystřička I. stavba - VÝZISKY	991	990	99,93
3271126273	60	I/49 Malenovice - Otrokovice okres Zlín	90 000	88 734	98,59
3272831064	60	D1 0135 Kroměříž východ - Říkovice	268 921	233 837	86,95
3272831064	60	D1 0135 Kroměříž východ - Říkovice - OPD	251 825	235 073	93,35
3272831064	60	D1 0135 Kroměříž východ - Říkovice - EIB	82 820	82 820	100,00
3272831064	60	D1 0135 Kroměříž východ - Říkovice - dotace MD	135 979	103 996	76,48
3272841072	60	R55 5503 Skalka - Hulín	137 484	134 055	97,51
3272841072	60	R55 5503 Skalka - Hulín - OPD	116 389	116 388	100,00
3272841072	60	R55 5503 Skalka - Hulín - EIB	41 445	41 445	100,00
3272851067	60	R49 4901 Hulín - Fryšták	17 000	11 878	69,87
5721120002	50	Opravy silnic II. a III. třídy - ŘS Zlínského kraje	28 029	28 029	100,00
5723520010	60	Rekonstrukce Střelenského tunelu vč.kol.č.1 a 2 v km 22,480-23,610 a kol.č.1 v km 21,110-27,261 trati Horní Lideč - SH - OPD	75 843	75 829	99,98
5723520010	60	Rekonstrukce Střelenského tunelu vč.kol.č.1 a 2 v km 22,480-23,610 a kol.č.1 v km 21,110-27,261 trati Horní Lideč - SH - dotace MD	23 745	23 742	99,99
5723520010	60	Rekonstrukce Střelenského tunelu vč.kol.č.1 a 2 v km 22,480-23,610 a kol.č.1 v km 21,110-27,261 trati Horní Lideč - SH	9 336	9 281	99,41
5723520017	60	Rekonstrukce žst. Bylnice - I. stavba - OPD	24 172	24 129	99,82
5723520017	60	Rekonstrukce žst. Bylnice - I. stavba - dotace MD	5 546	5 546	99,99
5723520017	60	Rekonstrukce žst. Bylnice - I. stavba	8 382	8 340	99,50
5723520018	60	Rekonstrukce R 110 kV TNS Nedakonice - 2. etapa - OPD	26 180	26 165	99,94
5723520018	60	Rekonstrukce R 110 kV TNS Nedakonice - 2. etapa - dotace MD	5 320	5 317	99,95
5723520018	60	Rekonstrukce R 110 kV TNS Nedakonice - 2. etapa	7 093	2 313	32,60
5723520019	60	Rekonstrukce koleje č. 1 v km 34,120-35,300 trati Vsetín - Horní Lideč	23 752	23 752	100,00
5723520019	60	Rekonstrukce koleje č. 1 v km 34,120-35,300 trati Vsetín - Horní Lideč - OPD	8 405	0	0,00
5723520019	60	Rekonstrukce koleje č. 1 v km 34,120-35,300 trati Vsetín - Horní Lideč - dotace MD	1 595	0	0,00
5723520020	60	Dopravní terminál Uherský Brod II. etapa - část SŽDC	120	41	34,07
5723520021	60	DOZ trati Újezdec u Luhačovic (mimo) - Vlárský průsmyk	400	366	91,51
5726510001	60	Telematický systém dopravního uzlu Zlín, 1. etapa	1 243	1 243	100,00
5727510068	60	Bezbariérový chodník v ulici Hradištská a ulici Osvobození v Boršicích - I. etapa	4 432	4 358	98,32
5727510072	60	Bezbariérové trasy ve Valašských Kloboukách - 1. etapa	3 827	2 320	60,62
5727510073	60	Bezpečné přechody na siln. I. tř. ve Valašském Meziříčí	537	537	100,00
5727510074	60	Silnice I/55, zvýšení bezpečnosti přechodů pro chodce	1 062	1 062	100,00
5727510075	60	Luhačovice - přechod pro chodce u divadla, silnice II/492	181	181	100,00
5727510076	60	Luhačovice - přechod pro chodce u divadla, silnice II/492 (protismyková úprava vozovky)	211	211	100,00
5727510077	60	Bezbariérový chodník na ulici Velehradské a U Sklépka ve Starém Městě	607	607	100,00
5727510078	60	Chodník ke hvězdárně Uherský Brod	651	651	100,00
5727510079	60	Bezbariérový chodník Bynina, úsek 2	2 470	2 470	100,00
5727510080	60	Vizovice - chodníky I/69 (SO 102, SO 107)	2 705	2 705	100,00
5727510081	60	Rekonstrukce chodníků - I/55, silniční úsek Huštěnovice	2 191	2 191	100,00
5727510082	60	Bezbariérové chodníky v obci Kateřinice - I. etapa Obecní úřad - Točna	2 227	2 227	100,00
5727510083	60	Bezbariérové chodníky Mysločovice - úsek č.1, 2	673	673	100,00
5727510085	60	Bezbariérové řešení komunikace pěší podél silnice I/49, 1. část	1 733	0	0,00
5727510086	60	Chodník podél I/55 - 4. etapa	1 425	1 425	100,00
5727510087	60	Bezbariérový chodník v ul. Hradištská a ul. Osvobození v Boršicích - III.etapa	1 409	1 302	92,39
5728510085	60	Silnice II/487: Nový Hrozenkov - Podřaté, 3. etapa - Bzové - část cyklostezka	870	870	100,00
5728510087	60	Cyklostezka Holešov, 1. a 2. etapa	4 143	4 140	99,94
5728510088	60	Přístupová komunikace pro pěší a cyklisty, průmyslová zóna Bobrky	10 000	0	0,00
5728510089	60	Cyklistická stezka Újezdec	3 533	3 533	100,00
5728510090	60	Cyklochodník - 2. etapa Valašské Meziříčí, ul. Karafiátova - Hrachovec	1 338	1 338	100,00
5728510091	60	Cyklistická stezka Kostelany nad Moravou - Nedakonice, 2. etapa	515	515	100,00
5728510092	60	Propojení okresu Vsetín a Kroměříž cyklostezkou - Cyklostezka Ratibof - 1. etapa	4 191	4 191	100,00
		<b>Celkem</b>	<b>1 828 276</b>	<b>1 644 195</b>	<b>89,93</b>

**Kraj: Bez územní alokace (alokace neurčena)**

v tis. Kč

Evidenční číslo	Kód	Název akce	Rozpočet promítnutý do smluv	Uvolněno	% plnění
3271110901	50	Protihluková opatření u sil. I. tř.UV	35 000	26 143	74,69
3271110901	60	Protihluková opatření u sil. I. tř. UV	200 000	86 261	43,13
3273203000	60	Pozemní objekty a železniční zastávky	34 839	18 186	52,20
3273204902	60	Vyporádání staveb	66 791	34 433	51,55
3273214901	60	Příprava a zabezpečení staveb	515 120	414 551	80,48
3273214993	60	Investiční akce s RN do 20 mil. Kč	313 178	310 620	99,18
3273304901	60	Příprava a zabezpečení staveb III. železničního koridoru	11 000	10 781	98,01

3273604901	60	Příprava a zab. staveb IV. tranzitního železničního koridoru	112 500	84 409	75,03
5001110001	50	údržba silnice I. třídy (ŘSD)	1 820 000	1 690 659	92,89
5001110002	50	běžné výdaje § 2212 silnice	245 300	245 300	100,00
5001110006	50	opravy silnice I. třídy (ŘSD)	4 201 622	3 440 566	81,89
5001150001	50	běžné výdaje § 2211 dálnice	1 136 200	1 066 200	93,84
5001150006	50	údržba dálnice (ŘSD)	1 070 500	1 070 500	100,00
5001150006	50	údržba dálnice (ŘSD) - dotace MD 2013	200 000	199 974	99,99
5001150007	50	opravy dálnice (ŘSD)	1 000 000	1 000 000	100,00
5001210002	50	Příprava a zabezpečení staveb silnice I. třídy vč. rychlostních silnic UV	212 089	171 682	80,95
5001250002	50	Příprava a zabezpečení staveb dálnice UV	150 000	71 974	47,98
5001260001	50	Mýto - neinvestiční náklady dodavatele	2 507 108	2 500 620	99,74
5001260002	50	Mýto - běžný provoz	157 408	157 408	100,00
5001260003	50	Telematika - neinvestice	323 894	323 894	100,00
5001260004	50	Telematika - běžný provoz	119 500	119 500	100,00
5001510002	60	Příprava a zabezpečení staveb - silnice I. třídy	600 000	278 337	46,39
5001510003	60	Vypořádání staveb po dokončení silnice I. třídy vč. rychlostních silnic UV	150 000	92 722	61,81
5001540001	60	Příprava a zabezpečení staveb - rychlostní silnice	500 000	268 854	53,77
5001550001	60	Komunitární programy - Easy Way	41 868	34 855	83,25
5001550001	60	Komunitární programy - Easy Way - KP	11 853	11 853	100,00
5001550003	60	Příprava a zabezpečení staveb - dálnice	490 000	327 920	66,92
5001550005	60	Vypořádání staveb po dokončení dálnice UV	100 000	22 372	22,37
5001560001	60	Mýto - investiční náklady dodavatele	190 450	190 450	100,00
5001560002	60	Investiční akce s RN do 20 mil. Kč	400 000	253 539	63,38
5001560003	60	Telematika - investice	185 500	37 686	20,32
5001710001	60	Protihluková a bezpečnostní opatření spolufinancovaná z OPD - OPD	20 000	0	0,00
5001710001	60	Protihluková a bezpečnostní opatření spolufinancovaná z OPD - dotace MD	7 000	0	0,00
5001710001	60	Protihluková a bezpečnostní opatření spolufinancovaná z OPD	50 000	1 684	3,37
5003110001	50	SŽDC celostátní a reg. dráhy - opravy a údržba	9 231 940	9 231 940	100,00
5003130001	50	Opravy a údržba regionálních drah Sokolov-Kraslice a Trutnov hl.n.-Svoboda n. Úpou	19 500	19 500	100,00
5003220001	50	Jmenovité neinvestiční akce	401 519	390 926	97,36
5003420004	50	Škody po povodni v červnu 2013 - SŽDC	231 796	180 439	77,84
5003510001	60	Zajištění EMC v úseku Praha - Děčín	4 000	685	17,13
5003520002	60	EMC ve vybraných úsecích trati Praha - Bohumín	700	674	96,28
5003520008	60	Úpravy zab. zař. pro ETCS v úseku Praha - Kolín	400	394	98,39
5003520012	60	GSM-R uzel Praha (Beroun - Praha - Benešov)	550	509	92,58
5003520016	60	DOZ trati Veselí nad Moravou (mimo) - Újezdec u Luhačovic	10	0	0,00
5003530003	60	Rekonstrukce trati Praha Smíchov - Rudná - Beroun	5 650	5 433	96,16
5003540004	60	Příprava akcí rychlých spojení	32 509	29 104	89,53
5003540005	60	Zvýšení bezpečnosti na železničních přejezdech (1. prioritní osa)	28 879	27 938	96,74
5003540006	60	Zvýšení bezpečnosti na železničních přejezdech (3. prioritní osa)	270 863	247 012	91,19
5003540006	60	Zvýšení bezpečnosti na železničních přejezdech (3. prioritní osa) - OPD	14 000	0	0,00
5003540006	60	Zvýšení bezpečnosti na železničních přejezdech (3. prioritní osa) - dotace MD	6 000	0	0,00
5003710001	60	Optimalizace trati Beroun - Zbiroh	54 731	54 370	99,34
5003720001	60	ETCS - I. koridor úsek Kolín - Břeclav státní hranice Rakousko/Slovensko	74 785	74 775	99,99
5003720003	60	GSM-R Kolín - Havlíčkův Brod - Křižanov - Brno	1 400	1 209	86,39
5003720009	60	Doplnění pil.proj. GSM-R I.NŽK	30 500	30 413	99,71
5003740001	60	Podíl na přípravě a realizaci staveb v rámci OP ŽP osa 6, oblast 6.6	3 682	2 133	57,92
5005510007	60	Rozšíření systému RIS v rámci projektu IRIS Europe III	575	530	92,10
5005520001	60	Projekt INWAPO	753	0	0,00
5005520001	60	Projekt INWAPO - KP	4 268	0	0,00
5005540002	60	Investiční akce s RN do 20 mil. Kč	38 400	2 525	6,58
5005540004	60	ŘVC - Příprava a vypořádání staveb	110 000	40 994	37,27
5006210072	50	Interakce koleje a mostů s velkými dilatujícími délkami	666	233	35,02
5006210073	50	Nové zpracování kapitoly TKP - Protihluková opatření	146	146	100,00
5006210074	50	Vytvoření předpisů pro využití výtahů, pohyblivých schodů a pohyblivých plošin u státních drah	222	222	100,00
5006210075	50	Novelizace kapitola 14 TKP - Kanalizace, septiky, čistítky, lapače	112	0	0,00
5006210076	50	Stanovení metodiky navrhování pražcového podloží (podloží zemního tělesa, zemní těleso a konstrukční vrstvy) pro rychlos	374	187	50,11
5006210077	50	Novelizace OTP - Výrobky pro odvodnění železničních tratí a stanic	224	224	100,00
5006210078	50	TKT 19 Ocelové mosty a konstrukce	163	163	100,00
5006210079	50	Novelizace SŽDC (ČD) SR5(S) Určování zatížitelnosti železničních mostů	686	686	100,00
5006210080	50	Novelizace TNŽ 73 6260 Ocelové podlahy na nosných konstrukcích železničních mostů	126	126	100,00
5006210081	50	Novelizace TNŽ 73 6261 Uložení mostnic na ocelových nosných konstrukcích železničních mostů	127	127	100,00
5006210082	50	Úprava národní přílohy k ČSN EN 1991-2 Zatížení konstrukcí, Část 2: zatížení mostů dopravou	337	188	55,64
5006210083	50	Technické kvalitativní podmínky staveb státních drah (vyjma kapitol 14, 16 a 19)	750	0	0,00
5006210084	50	Zavedení evropského systému ERTMS/ETCS na tratě zařazené do evropské sítě TEN-T	573	573	100,00
5006210085	50	Hoření izolovaných styků	298	298	100,00
5006210086	50	Pozemní diagnostika stavu obložení ližin sběračů EHV a elektrických jednotek	741	741	100,00
5006210087	50	Číslovací plán sítě elektronických komunikací SŽDC	258	155	60,17
5006210088	50	Problematika ochrany zdraví před neionizujícím zářením v souvislosti se zařízením trakčních napájecích stanic v majetku	315	0	0,00
5006210089	50	Ukolejňovací (uzemňovací) lano	213	213	100,00
5006210090	50	Manuál komplexního hodnocení vstupních parametrů pro aktualizaci hlukových výpočetních metodik	202	202	100,00
5006210091	50	Kategorizace tratí z hlediska možnosti aplikace korekce na tzv. starou hlukovou zátěž	115	115	100,00
5006210093	50	Ověření možnosti uplatnění metody akustické emise pro účely monitorování stavu kolejnic	360	340	94,44
5006210094	50	Výzkum chování chodců na železničních přejezdech a přechodech, motivace k porušení pravidel bezpečného přecházení	520	520	100,00
5006210095	50	Aktualizace metodiky výpočtu hluku	209	209	100,00

5006210096	50	Návrh na změnu a tvorbu technické politiky (rezortních předpisů) v oboru pozemních komunikací	6 409	677	10,56
5006210097	50	RÚ a expertízy - nové technologie, aplikace, expertízy, výstupy předpisy	20 075	567	2,83
5006210098	50	Využití metody laserového skenování v pasportizaci vodní cesty	5 324	0	0,00
5006210137	50	Statistická analýza dat o zpoždění vlaků	337	0	0,00
5006210138	50	Úprava emisních parametrů podle výpočtového standardu RMR2; posouzení poplatkové bonifikace pro nákl. vozy s nižší hluko	246	246	100,00
5006210139	50	Komplexní analýza stacionárních zdrojů hluku na síti SŽDC	326	326	100,00
5006210140	50	Výzkumný úkol pro ověření a zpracování optimálního ekonomického návrhu konstrukce pražcového podloží regionálních tratí	712	0	0,00
5006210141	50	Sloučení a novelizace OTP pro geosyntetické výrobky z oblasti problematiky železničního spodku	446	300	67,26
5006210142	50	Protikorozi ochrana drážních OK - novelizace legislativy	353	100	28,33
5006210143	50	Nová koncepce železničních podchodů s využitím moderních technologií	950	0	0,00
5006210144	50	Vyhodnocení účinnosti betonové nízké protihlukové clony	337	337	100,00
5006210145	50	TNŽ 73 6280 Navrhování a provádění vodotěsných izolací železničních mostních objektů	145	145	100,00
5006210146	50	Rekuperace - DC trakční soustava	357	357	100,00
5006210147	50	Odstranění elektrických přechodových jevů na izolovaných styčích	540	540	100,00
5006210148	50	Monitoring přítlačné síly pantografu	302	302	100,00
5006210149	50	Stanovení metodiky pro měření elektrického odporu dvojkolí	450	0	0,00
5006210150	50	Analýza systému ERTMS/ETCS LS a Regional	682	0	0,00
5006210151	50	Novelizace předpisů M20 - Předpis pro geodézii a kartografii	144	85	58,68
5006210152	50	Povinnosti SŽDC vůči veřejné správě v oblasti Geoinformatiky	80	50	62,81
5006210153	50	Bezpečnostní analýzy změn technických norem za účelem zvýšení konkurenceschopnosti železnice	1 039	0	0,00
5006210154	50	Analýza možnosti dalšího rozvoje zabezpečovacího zařízení v síti SŽDC	375	0	0,00
5006210155	50	Diagnostické metody GPR a laserového skenování (LS) v podmínkách SŽDC	6 000	0	0,00
5006510002	60	Pilotní aplikace nedestruktivního ověření kvality stavebních prací infrastruktury veřejného přístavu	2 520	0	0,00
5007510003	60	Příspěvky na zvyšování bezpečnosti a zpřístupňování dopravy - "Bezpečný přechod"	30 626	7 303	23,84
5213510004	60	Úprava SZZ a TZZ pro ETCS v úseku Kolín - Choceň	125 455	125 454	100,00
5423710001	60	GSM-R trať Děčín Prostřední Žleb - Děčín východ - Ústí n/L Střekov - Mělník - Všetaty - Lysá n/L. - Kolín - OPD	202 457	201 954	99,75
5423710001	60	GSM-R trať Děčín Prostřední Žleb - Děčín východ - Ústí n/L Střekov - Mělník - Všetaty - Lysá n/L. - Kolín - dotace MD	35 728	35 639	99,75
5423710001	60	GSM-R trať Děčín Prostřední Žleb - Děčín východ - Ústí n/L Střekov - Mělník - Všetaty - Lysá n/L. - Kolín	15 000	14 721	98,14
5813710004	60	GSM-R v úseku Ostrava -st.hr. SR a Přerov - Č. Třebová - OPD	85 469	85 468	100,00
5813710004	60	GSM-R v úseku Ostrava -st.hr. SR a Přerov - Č. Třebová - dotace MD	15 083	15 083	100,00
5813710004	60	GSM-R v úseku Ostrava -st.hr. SR a Přerov - Č. Třebová	20 435	20 228	98,99
		<b>Celkem</b>	<b>28 332 269</b>	<b>25 420 985</b>	<b>89,72</b>

## Přehled o čerpání limitu 15% úprav rozpočtu SFDI 2013

		základ pro výpočet		37 571 000		v tis. Kč
Výbor/č.usnesení	Úpravy rozpočtu	Bilancované akce	Prioritní akce z bilancovaných	Započítáno do "limitu"	%	Poznámka
115/ 914	1 114 980	437 990		437 990	1,17	RO SŽDC
915	1 183 251	2 186 951		2 186 951	5,82	RO ŘSD
916	81 437	0		0	0,00	RO ŘVC
116/ 922	1 962 488	56 565		56 565	0,15	RO ŘSD
918	0	22 790		22 790	0,06	RO příspěvky na nové technologie
920	0	1 043		1 043	0,00	RO příspěvky na cyklostezky
919	0	79 984		79 984	0,21	RO příspěvky na bezpečnost-přesun mezi globálními položkami
117/924	1 300 000	0		0	0,00	Úhrada výdajů spojených s odstraňováním škod po povodních
118/925	58 404	0		0	0,00	RO příspěvky na bezpečnost
926	43 535	0		0	0,00	RO příspěvky na cyklostezky
927	0	126 239		126 239	0,34	RO ŘSD
927	-640 643	261 963		261 963	0,70	RO SŽDC
119/941	1 500	0		0	0,00	PDV Railway
940	594 578	188 679		188 679	0,50	RO SŽDC
939	50 000	0		0	0,00	RO ŘVC
942	0	698 843		698 843	1,86	RO ŘSD
935	-652	1 474		1 474	0,00	Bezpečný přechod
120/944	15 000	0		0	0,00	RO SOÚD
945	12 170	0		0	0,00	RO SÚS PK
946	600 000	0		0	0,00	RO - kraje - opravy silnic II. a III tř.
943	744 209	795 477		795 477	2,12	RO SŽDC
947	-1 471 346	319 107		319 107	0,85	RO ŘSD
				0	0,00	
Celkem	5 648 911	5 177 105	0	5 177 105	13,78	
Absolutní částka zbývajcí z 15 % limitu úprav rozpočtu SFDI (v tis. Kč)					458 545	



Č.j.: 2350/SFDI/3132/1307/2014

### **Inventarizační zpráva**

Na základě Rozhodnutí ředitele č. 36/2013 ze dne 7. listopadu 2013 a Rozhodnutí ředitele č. 37/2013 ze dne 7. listopadu 2013 byla provedena v účetní jednotce SFDI řádná inventarizace majetku a závazků.

Inventarizace majetku a závazků byla provedena ve dnech 2. 12. 2013 – 29. 1. 2014.

Fyzická inventura dlouhodobého hmotného majetku, dlouhodobého drobného hmotného majetku, podrozvahového účtu 901, 902 a dokladová inventura dlouhodobého hmotného nemovitého majetku, dlouhodobého nehmotného majetku a dlouhodobého drobného nehmotného majetku byla provedena inventarizační komisí ve složení:

Ing. Jiří Vejnar – předseda  
Mgr. Zuzana Kolářová – člen  
Miloslav Humhal - člen

Fyzická inventura hotovosti a cenin v pokladně byla provedena k 31. 12. 2013 inventarizační komisí ve složení :

Ing. Lenka Ulrychová – člen  
Mgr. Petra Vrátníková – člen

Dokladová inventura pohledávek, závazků a ostatních složek majetku byla provedena inventarizační komisí ve složení:

Ing. Lenka Ulrychová – člen  
Mgr. Petra Vrátníková – člen

Inventarizace majetku a závazků byla provedena ústřední inventarizační komisí ve složení:

Ing. Veronika Vaculíková – předseda  
Ing. Martin Ekstein – člen  
Ing. Tomáš Jandl – člen

Ústřední inventarizační komise vydává na základě zpracovaných inventur tuto zprávu. Inventarizační komise odevzdaly zpracované inventurní soupisy, jejich rekapitulace je uvedena v následující tabulce.

## Rekapitulace inventurních soupisů a účetnictví k 31. 12. 2013

Název účtu	Zjištěný stav inventurou v Kč	Účetní stav v Kč	Rozdíl
013- Software	6 206 271,24	6 206 271,24	0
014 – Ocenitelná práva	0,00	0,00	0
018- Drobný dlouhodobý nehmotný majetek	1 588 635,20	1 588 635,20	0
019- Ostatní dlouhodobý nehmotný majetek	11 885 733,20	11 885 733,20	0
021- Stavby	173 013 625,38	173 013 625,38	0
022 – Samostatné movité věci a soubory movitých věcí	16 955 990,73	16 955 990,73	0
028 – Drobný dlouhodobý hmotný majetek	8 432 405,07	8 432 405,07	0
031 – Pozemky	2 608 650,00	2 608 650,00	0
032 – Kulturní předměty	4 200,00	4 200,00	0
041 – Nedokončený dlouh. nehmotný majetek	0,00	0,00	0
042 – Nedokončený dlouh. hmot. majetek	9 000,00	9 000,00	0
044 – Uspořádací účet TZ DNM	0,00	0,00	0
045 – Uspořádací účet TZ DHM	0,00	0,00	0
073 – Oprávky k software	5 364 576,28	5 364 576,28	0
074 – Oprávky k ocenitelným právům	0,00	0,00	0
078 – Oprávky k DDNM	1 588 635,20	1 588 635,20	0
079 – Oprávky k ostatnímu DNM	731 411,00	731 411,00	0
081 – Oprávky ke stavbám	32 941 946,00	32 941 946,00	0
082 – Oprávky k samostatným movit. věcem	13 885 273,31	13 885 273,31	0
088 – Oprávky k DDHM	8 432 405,07	8 432 405,07	0
111 – Pořízení materiálu	0,00	0,00	0
112 – Materiál na skladě	29 862 748,93	29 862 748,93	0
193 – Oprav. položky k ost. dl. pohledávkám	413 098 630,23	413 098 630,23	0
194 – Opravné položky k odběratelům	0,00	0,00	0
199 – Opravné položky k os. kr. pohledávkám	109 944,00	109 944,00	0
224 – Běžné účty státních fondů	8 822 133 550,92	8 822 133 550,92	0
243 – Běžný účet FKSP	78 640,50	78 640,50	0
244 – Termínované vklady	0,00	0,00	0
245 – Jiné běžné účty	808 550,96	808 550,96	0
261 – Pokladna	0,00	0,00	0
262 – Peníze na cestě	0,00	0,00	0
263 - Ceniny	119 880,00	119 880,00	0
311 – Odběratelé	37 675,15	37 675,15	0
314 – Krátkodobé poskytnuté zálohy	171 843,58	171 843,58	0



315 – Jiné pohl. z hl. činnosti	0,00	0,00	0
316 – Poskytnuté návratné finanční výpomoci krátkodobé	1 312 158 402,61	1 312 158 402,61	0
321 – Dodavatelé	10 167 346,08	10 167 346,08	0
324 – Krátkodobé přijaté zálohy	0,00	0,00	0
331 – Zaměstnanci	1 991 703,00	1 991 703,00	0
333 – Jiné závazky vůči zaměstnancům	9 639,00	9 639,00	0
335 – Pohledávky za zaměstnanci	369,00	369,00	0
336 – Zúčtování s institucemi SZ a ZP	1 112 375,00	1 112 375,00	0
342 – Jiné přímé daně	399 457,00	399 457,00	0
344 – Jiné daně a poplatky	1 719,00	1 719,00	0
345 – Závazky k osobám mimo vybrané vlád. instituce	0,00	0,00	0
346 – Pohledávky za státním rozpočtem	0,00	0,00	0
347 – Závazky ke státnímu rozpočtu	0,00	0,00	0
374 – Přijaté zálohy na dotace	0,00	0,00	0
377 – Ostatní krátkodobé pohledávky	109 944,00	109 944,00	0
378 – Ostatní krátkodobé závazky	0,00	0,00	0
381 – Náklady příštích období	9 587 162,40	9 587 162,40	0
383 – Výdaje příštích období	4 476 669,12	4 476 669,12	0
384 – Výnosy příštích období	494 613 610,00	494 613 610,00	0
385 – Příjmy příštích období	187 108 715,04	187 108 715,04	0
388 – Dohadné účty aktivní	826,16	826,16	0
389 – Dohodné účty pasivní	246 263,25	246 263,25	0
403 – Transfery na pořízení dlouhodobého majetku	219 800,49	219 800,49	0
406 – Oceňovací rozdíly při prvotním použití metody	49 376 954,06	49 376 954,06	0
408 – Opravy minulých období	11 606 253,62	11 606 253,62	0
412 – Fond kulturních a sociálních potřeb	85 421,90	85 421,90	0
419- Ostatní finanční fondy - depozitum	0,00	0,00	0
459 – Ostatní dlouhodobé závazky	787 094,86	787 094,86	
469 – Ostatní dlouhodobé pohledávky	45 000,00	45 000,00	0
901- Jiný drobný dlouhodobý nehmotný majetek	614 838,50	614 838,50	0
902- Jiný drobný dlouhodobý hmotný majetek	334 204,20	334 204,20	0

Na základě této rekapitulace můžeme konstatovat, že stavy majetku a závazků zjištěné inventurou odpovídají stavům vedeným v účetnictví. Nedílnou součástí zápisu je seznam inventurních soupisů:

013	Software
014	Ocenitelná práva
018	Drobný dlouhodobý nehmotný majetek
019	Ostatní dlouhodobý nehmotný majetek
021	Stavby
022	Samostatné movité věci a soubory movitých věcí
028	Drobný dlouhodobý hmotný majetek,
031	Pozemky
032	Kulturní předměty
041	Nedokončený dlouhodobý nehmotný majetek
042	Nedokončený dlouh. hmot. Majetek
044	Uspořádací účet TZ DNM
045	Uspořádací účet TZ DHM
073	Oprávky k software
074	Oprávky k ocenitelným právům
078	Oprávky k DDNM
079	Oprávky k ostatnímu DNM
081	Oprávky ke stavbám
082	Oprávky k samostatným movitým věcem
088	Oprávky k DDHM
111	Pořízení materiálu
112	Materiál na skladě
193	Oprav. položky k ost. dl. pohledávkám
194	Opravné položky k odběratelům
224	Běžné účty státních fondů
243	Běžný účet FKSP
244	Termínované vklady
245	Jiné běžné účty
261	Pokladna
262	Peníze na cestě
263	Ceniny
311	Odběratelé
314	Krátkodobé poskytnuté zálohy
315	Jiné pohl. z hl. činnosti
316	Poskytnuté návratné finanční výpomoci krátkodobé
321	Dodavatelé
324	Krátkodobé přijaté zálohy
331	Zaměstnanci
333	Jiné závazky vůči zaměstnancům
335	Pohledávky za zaměstnanci
336	Zúčtování s institucemi SZ a ZP
342	Jiné přímé daně
344	Jiné daně a poplatky
345	Závazky k osobám mimo vybrané vlád. instituce
346	Pohledávky za státním rozpočtem
347	Závazky ke státnímu rozpočtu
374	Přijaté zálohy na dotace
377	Ostatní krátkodobé pohledávky
378	Ostatní krátkodobé závazky
381	Náklady příštích období

383	Výdaje příštích období
384	Výnosy příštích období
385	Příjmy příštích období
388	Dohadné účty aktivní
389	Dohadné účty pasivní
403	Transfery na pořízení dlouhodobého majetku
406	Oceňovací rozdíly při prvotním použití metody
408	Opravy minulých období
412	Fond kulturních a sociálních potřeb
419	Ostatní finanční fondy – depozitum
459	Ostatní dlouhodobé závazky
469	Ostatní dlouhodobé pohledávky
901	Jiný drobný dlouhodobý nehmotný majetek
902	Jiný drobný dlouhodobý hmotný majetek

- Hlavní kniha vlastního hospodářství
- Rozhodnutí ředitele č. 36/2013
- Rozhodnutí ředitele č. 37/2013
- Přehled majetku podle CPA
- Inventurní soupis podle inventurních čísel
- Inventurní soupisy dle místnosti

Podpisy ústřední inventarizační komise

Předseda: Ing. Veronika Vaculíková .....

Členové: Ing. Tomáš Jandl .....

Ing. Martin Ekstein.....

V Praze dne 29. ledna 2014

Ing. Tomáš Čoček, Ph. D.  
Ředitel SFDI

## Zpráva Dozorčí rady SFDI

k

## Výroční zprávě o činnosti a účetní závěrce SFDI za rok 2013

Dozorčí rada SFDI jakožto kontrolní orgán dozírající na činnost a hospodaření SFDI vykonávala v roce 2013 svou činnost v souladu s § 9 zákona č. 104/2000 Sb., o SFDI. V průběhu roku 2013 došlo ke změně ve složení dozorčí rady SFDI. Jeden člen dozorčí rady, který zastával počátkem roku funkci předsedy, byl k 19. 2. 2013 odvolán z funkce člena Dozorčí rady SFDI. Jedno místo člena Dozorčí rady SFDI nebylo obsazeno. Dne 19. 2. 2013 byli zvoleni dva noví členové a jeden člen byl znovu zvolen. K 31. 12. 2013 měla Dozorčí rada SFDI pět členů. Nového předsedu zvolili členové Dozorčí rady SFDI v měsíci březnu.

V průběhu roku 2013 se konala čtyři zasedání Dozorčí rady SFDI, bylo přijato celkem 44 usnesení, z nichž 23 bylo přijato procedurou „per rollam“. Dozorčí rada SFDI nezjistila v roce 2013 žádné nedostatky v činnosti a hospodaření SFDI.

Dozorčí rada SFDI projednala na svém 105. zasedání návrh Výroční zprávy o činnosti a účetní závěrce SFDI za rok 2013. Dle jejího názoru podává tento materiál dostatečně průkazné a úplné informace o činnosti a hospodaření SFDI v roce 2013. Informace obsažené v tomto materiálu podávají ucelený, objektivní a dostatečně podrobný přehled o všech činnostech SFDI, které vedou k naplnění účelu, pro který byl SFDI zřízen. Dozorčí rada pozitivně hodnotí obsah i formu návrhu výroční zprávy. V materiálu je podrobně rozpracována charakteristika příjmů a výdajů SFDI a jejich plnění v obou účetně oddělených okruzích, ve kterých má SFDI povinnost hospodařit. Materiál obsahuje také dostatečně podrobné informace o příjemcích a určení finančních prostředků poskytnutých z rozpočtu SFDI a v neposlední řadě také informace o kontrolní činnosti SFDI v roce 2013.

Dozorčí rada SFDI souhlasí s návrhem Výroční zprávy o činnosti a účetní závěrkou SFDI za rok 2013.

V Praze dne 11. 3. 2014

Ing. Václav Baštýř v. r.  
předseda Dozorčí rady SFDI