

## **8. Seznam příloh**

1. Usnesení vlády ČR a PSP ČR k rozpočtu SFDI na rok 2008
  - 1.1 Usnesení vlády ČR ze dne 5. prosince 2007 č. 555
  - 1.2 Usnesení vlády ČR ze dne 21. dubna 2008 č. 476
  - 1.3 Usnesení vlády ČR ze dne 22. září 2008 č. 1195
2. Rating udělený SFDI za rok 2008
3. Certifikát číslo: CQS 2142/2008 potvrzující shodu managementu jakosti SFDI s normou ČSN EN ISO 9001:2001
4. Účetní závěrka SFDI za rok 2008
5. Zpráva auditora o prověrce účetní závěrky SFDI k 31.12. 2008
6. Seznam příjemců finančních prostředků z rozpočtu SFDI na rok 2008
7. Přehled ukazatelů finančního hospodaření SFDI za rok 2008
8. Meziroční porovnání plnění příjmů SFDI – stav ke dni 31.12. 2008
9. Přehled měsíčních rozpočtových příjmů SFDI a jejich struktura v roce 2008 v grafickém vyjádření
10. Přehled měsíčních výdajů SFDI a jejich struktura v roce 2008 v grafickém vyjádření
11. Přehled čerpání prostředků OPD u schválených projektů
12. Přehled čerpání prostředků EIB u schválených projektů
13. Přehled o prostředcích uvolněných v roce 2008 na akce financované z fondů EU podle zdroje financování
14. Přehled o prostředcích uvolněných v roce 2008 na akce financované z fondů EU v režimu předběžného financování
15. Přehled o prostředcích poskytnutých na předfinancování výdajů hrazených z fondů EU mimo OPD
16. Přehled uvolněných transferů veřejným rozpočtům územní úrovně v roce 2008 podle příjemců
17. Výdaje na činnost aparátu SFDI v roce 2008 – II. okruh
18. Uvolněné prostředky na příspěvky v rámci programů SFDI podle příjemců v roce 2008 – Průzkumové a projektové práce
19. Uvolněné prostředky na příspěvky v rámci programů SFDI po akcích v roce 2008 - Průzkumové a projektové práce

20. Uvolněné prostředky na příspěvky v rámci programů SFDI podle příjemců v roce 2008 –  
Naplnění programů zaměřených ke zvýšení bezpečnosti
21. Uvolněné prostředky na příspěvky v rámci programů SFDI po akcích v roce 2008 –  
Naplnění programů zaměřených ke zvýšení bezpečnosti
22. Uvolněné prostředky na příspěvky v rámci programů SFDI podle příjemců v roce 2008 –  
Výstavba a údržba cyklistických stezek
23. Uvolněné prostředky na příspěvky v rámci programů SFDI po akcích v roce 2008 –  
Výstavba a údržba cyklistických stezek
24. Přehled o čerpání finančních prostředků z rozpočtu SFDI na rok 2008 podle krajů
25. Přehled vrácených finančních prostředků v rámci ročního finančního zúčtování
26. Přehled čerpání kapitálových výdajů z rozpočtu SFDI podle závazných ukazatelů ve vztahu  
ke smlouvám s příjemci finančních prostředků
27. Přehled čerpání běžných výdajů z rozpočtu SFDI podle závazných ukazatelů ve vztahu ke  
smlouvám s příjemci finančních prostředků
28. Rozpočtová opatření roku 2008
29. Zpráva Dozorčí rady SFDI k Výroční zprávě o činnosti SFDI za rok 2008

*Parlament České republiky*  
**POSLANECKÁ SNĚMOVNA**  
**2007**

*5. volební období*

**555**  
**USNESENÍ**  
*Poslanecké sněmovny*  
*z 23. schůze 5. prosince 2007*

k návrhu rozpočtu Státního fondu dopravní infrastruktury na rok 2008 /sněmovní tisk 310/

Poslanecká sněmovna

**I. schvaluje** rozpočet Státního fondu dopravní infrastruktury na rok 2008, podle sněmovního tisku 310, ve znění schválených pozměňovacích návrhů:

1. Do rozpočtu zařadit akce s rozpočtovými náklady pro rok 2008 a vybilancovat je z položky na investiční akce do 20 mil. Kč.

		v tis. Kč
3271600000	I/50 Vésy - Popovice PHS	5 000
3271110000	I/34 úpravy pro napojení průmyslové zóny Kamenice n.L.	12 000
3271134018	I/13 Rynoltice most ev. č. 13-115	5 500
3271134000	I/14 Jablonec nad Nisou most ev. č. 14-009	18 000
3271134000	I/35 Liberec most ev. č. 35-014	22 000
3271627007	I/56 Kravaře okružní křižovatka s II/467	16 000
3271627116	I/47 Bílovec okružní křižovatka s II/464	14 000
3271121011	I/2 Nové Dvory průtah	28 000
3271620000	I/43 Lipůvka OK včetně napojení	20 000
3271624013	I/14 Smržovka viadukt	40 000
5001510000	I/21MÚK Střížov	1 388
5001510000	I/21 Střížov – Horní Ves	18 088
5001510000	I/64 Horní Lomany - Poustka	16 819
5001510000	I/13 Děčín úprava křižovatky Teplická - Saská	6 000

2. Do rozpočtu zařadit neinvestiční akce s rozpočtovými náklady pro rok 2008 a vybilancovat je v položky na investiční náklady stejné akce.

3272721003	R1 519 Suchdol - Březiněves	8 000
3272721004	R1 518 Ruzyně - Suchdol	15 000

3. V rozpočtu posílit akci na rozpočtové náklady pro rok 2008 a vybilancovat je z položky na investiční akce do 20 mil. Kč.

		v tis. Kč
3271117019	I/35 Valašské Meziříčí - Lešná, 3. etapa	50 000

4. Do rozpočtu zařadit akce na zabezpečení úrovnových přejezdů a vybilancovat je z globální položky na zvýšení bezpečnosti na železničních přejezdech.

		v tis. Kč
3273510000	Prostějov - Chornice výstavba PZZ v km 15,733	8 900
3273510000	Prostějov - Chornice výstavba PZZ v km 16,591	8 717

5. Do rozpočtu zařadit akci na průzkumnou a projektovou práci a vybilancovat ji z uvedené globální položky.

		v tis. Kč
5006210000	I/4 Kubova Huť studie průtahu obcí	300

6. Do rozpočtu zařadit akce na zvýšení bezpečnosti a zpřístupňování dopravy osobám se sníženou schopností pohybu a orientace a vybilancovat je z uvedené globální položky.

		v tis. Kč
5007510000	Bezbariérová trasa Stolín - Červený Kostelec	3 920
5007510000	Dolní Lomná - Bezbariérová trasa	7 000
5007510000	Bezbariérový Uničov - VI. etapa	6 518
5007510000	Lověšice přechod přes silnici I/55	525
5007510000	Pilotní projekt na ověření bezp. prvků na R35 a R46	4 500
5007510000	Přerov bezbariérové úpravy chodníků v ul. Čechova	2 800
5007510000	Přerov-Lýsky přechod přes silnici I/47	525
5007510000	Černošice – bez bariér. úpr. chodníku v ul. Dobřichovická	906
5007510000	Černošice – bez bariér. úpr. chodníku v ul. Karlštejská	1 960
5007510000	Uherský Brod - Přechodová lávka u nádraží ČD	20 000

7. Do rozpočtu zařadit akce na výstavbu cyklistických stezek a vybilancovat je z globální položky na uvedený účel.

		v tis. Kč
5008510000	Cyklistická stezka Hluboká - Poněšice	16 200
5008510000	Cyklistická stezka Kunštát na Moravě - Újezd (I/19)	1 740
5008510000	Cyklistická stezka Novosedly	5 000
5008510000	Cyklostezka Přítluky - Zaječí	4 000
5008510000	Cyklostezka Vyškov ul. Mlýnská – pr. zóna Suvorovova	6 000
5008510000	Holešov rekonstrukce cyklostezky Za Vodou	5 400
5008510000	Cyklistická stezka Teplice n. Met. - Adržpach	3 600
5008510000	Cyklistická stezka Veliny - Borohrádek III. A IV. et.	6 000
5008510000	Cyklostezka Joštava – Otův Jez	4 000
5008510000	Cyklostezka Skalka – Starý Rybník	3 700
5008510000	Cyklostezka kolem Olešné ve Frýdku-Místku	6 000
5008510000	Cyklostezka Palkovice - Olešná	6 000
5008510000	Cyklistická stezka Kralice na Hané - Prostějov	6 000
5008510000	Cyklistická stezka Přerov - Újezdec	2 160
5008510000	Cyklostezka Česká Třebová - Ústí nad Orlicí	6 000
5008510000	Cyklostezka Pardubice - Černá za Bory	4 620
5008510000	Cyklostezka Ústí nad Orlicí - Bezprávi	5 600
5008510000	Cyklostezka Plzeň Nová Hospoda - Valcha	2 940
5008510000	Cyklostezka Kolín	4 000
5008510000	Cyklostezka Praha – Beroun 1. et. Řevnice - Dobřichovice.	6 000
5008510000	Cyklostezka Bezručovo údolí II. - III. Mlýn, Chomutov, I.	5 000
5008510000	Cyklostezka Račice	4 560
5008510000	Děčín lávka pro cyklisty a pěší přes Ploučnici	3 600
5008510000	Podbořany stezka pro cyklisty a pěší do MČ Hlubany	5 400
5008510000	Cyklistická stezka Nivnice - Uherský Brod	12 000
5008510000	Cyklistická stezka Zlín východ - Zlín západ, 3. Etapa	6 000
5008510000	Cyklostezka Kozojídky	1 740
5008510000	Cyklostezka Otrokovice Erbenova - Štěrkoviště	2 200

## II. stanoví, že

výbor Státního fondu dopravní infrastruktury může, po projednání v Dozorčí radě Státního fondu dopravní infrastruktury, v odůvodněných případech upravit objem schválených výdajů až do výše 15% celkové výše schváleného rozpočtu. Úpravy přesahující 15% schvaluje Hospodářský výbor Poslanecké sněmovny Parlamentu ČR. Do tohoto limitu se nezapočítávají prostředky určené na zálohové financování akcí spolufinancovaných z fondů EU a prováděná rozpočtová opatření na posílení prioritních staveb až do výše uvedené v příloze 1. Finanční prostředky z Operačního programu Doprava a z úvěru EIB budou poskytovány pouze na akce schválené rozhodnutím Ministerstva dopravy a úpravy rozpočtu budou prováděny interním rozpočtovým opatřením Státního fondu dopravní infrastruktury. Obdobně bude

postupováno při úpravách rozpočtu u finančních prostředků poskytovaných z ostatních fondů Evropské unie;

**III. žádá** Státní fond dopravní infrastruktury, aby

podle přijatých pozměňovacích návrhů v souladu se schválenými pravidly pro poskytování příspěvků prověřil rozpočet jednotlivých akcí a upravil výši poskytnutého příspěvku podle celkových uзнatelných nákladů;


**IV. žádá** Státní fond dopravní infrastruktury, aby

podle přijatých pozměňovacích návrhů upravil příjmovou a výdajovou část rozpočtu Státního fondu dopravní infrastruktury na rok 2008, zařadil jednotlivé akce, zapracoval úpravy evidenčních čísel ISPROFIN a ISPROFOND a upřesnil a doplnil skutečné náklady akcí.

Miloslav Vlček v.r.  
předseda Poslanecké sněmovny

Kateřina Konečná v.r.  
ověřovatelka Poslanecké sněmovny

# VLÁDA ČESKÉ REPUBLIKY



## USNESENÍ

### VLÁDY ČESKÉ REPUBLIKY

ze dne 21. dubna 2008 č. 476

o žádosti rozpočtovému výboru Poslanecké sněmovny Parlamentu České republiky  
o změnu závazných specifických ukazatelů státního rozpočtu  
České republiky na rok 2008, kapitoly Ministerstva dopravy

Vláda

I. **schvaluje** žádost rozpočtovému výboru Poslanecké sněmovny Parlamentu České republiky o povolení změny závazných specifických ukazatelů státního rozpočtu České republiky na rok 2008, kapitoly Ministerstva dopravy, obsaženou v části III materiálu č.j. 550/08 (dále jen „Žádost“);

#### II. ukládá

1. ministru dopravy předložit Žádost rozpočtovému výboru Poslanecké sněmovny Parlamentu České republiky,

2. ministrům dopravy a financí realizovat změnu závazných specifických ukazatelů podle rozhodnutí rozpočtového výboru Poslanecké sněmovny Parlamentu České republiky,

3. ministru financí zajistit dorovnání příjmů v rozpočtu Státního fondu dopravní infrastruktury v letech 2008 a 2009, a to ve výši 12 mld. Kč z privatizačních příjmů Ministerstva financí;


III. **pověřuje** ministra dopravy, aby odůvodnil Žádost v rozpočtovém výboru Poslanecké sněmovny Parlamentu České republiky.

#### Provedou:

ministři dopravy,  
financí

Předseda vlády  
Ing. Mirek Topolánek v. r.

# VLÁDA ČESKÉ REPUBLIKY



## USNESENÍ

### VLÁDY ČESKÉ REPUBLIKY

ze dne 22. září 2008 č. 1195

k návrhu rozpočtu Státního fondu dopravní infrastruktury  
na rok 2009

#### Vláda

I. **souhlasí** s návrhem rozpočtu Státního fondu dopravní infrastruktury na rok 2009, uvedeným v části III a IV materiálu č.j. 1383/08 (dále jen „Návrh“);

#### II. ukládá

##### 1. ministru financí

1. převést do rozpočtu Státního fondu dopravní infrastruktury na rok 2009 výnosy z privatizovaného majetku ve výši 4,4 mld. Kč,

2. převést do rozpočtu Státního fondu dopravní infrastruktury na rok 2008 výnosy z privatizovaného majetku ve výši 1,8 mld. Kč, a to do konce roku 2008,

##### 2. ministru dopravy

a) převést dotaci ve výši 12,2 mld. Kč ze státního rozpočtu České republiky do rozpočtu Státního fondu dopravní infrastruktury na rok 2009,

b) předložit Návrh předsedovi Poslanecké sněmovny Parlamentu České republiky ke schválení Poslaneckou sněmovnou Parlamentu České republiky,

c) odůvodnit Návrh v Poslanecké sněmovně Parlamentu České republiky;



III. **doporučuje** Výboru Státního fondu dopravní infrastruktury, aby byly finanční prostředky, které budou rozděleny nad schválený výdajový rámec tohoto fondu pro rok 2009, přednostně alokovány na investiční akce do železniční a silniční infrastruktury, u kterých došlo k redukci finančních objemů a následnému posunutí původních termínů dokončení v důsledku snížení výdajového rámce Státního fondu dopravní infrastruktury ze 45 mld. Kč na 38 mld. Kč s tím, že se jedná především o akce v dopravní infrastruktuře uvedené v příloze tohoto usnesení.

Provedou:

ministři financí,  
dopravy

Předseda vlády  
Ing. Mirek Topolánek v. r.

№ 0070/2

**Moody's Central Europe**

přiznává instituci

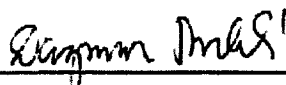
**Státní fond  
dopravní infrastruktury**

**Rating**

**A1 / Aaa.cz**

s pozitivním výhledem

V Praze dne 11. prosince 2007



vedoucí analytik

Moody's Central Europe

  
výkonny ředitel

Moody's Central Europe

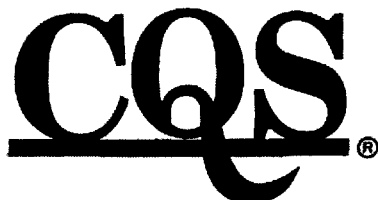
Rating udělený výše je platný ke dni udělení. Tento rating však může být na základě různých událostí změněn nebo ukončen.



**Moody's Central Europe a.s.**

**CQS - Sdružení pro certifikaci systémů jakosti**  
**Pod Lisem 129, 171 02 Praha 8 - Troja**  
**Česká republika**

CQS je certifikačním orgánem, akreditovaným podle normy ČSN EN ISO/IEC 17021:2007 Českým institutem pro akreditaci, o.p.s. pod registračním číslem 3029 pro certifikaci systémů jakosti



# CERTIFIKÁT

**číslo: CQS 2142/2008**

CQS - Sdružení pro certifikaci systémů jakosti  
na základě kladného výsledku certifikačního auditu  
prohlašuje, že systém managementu jakosti

**Státní frond dopravní infrastruktury**  
**Sokolovská 278, 180 44 Praha 9, Česká republika**

byl prověřen a shledán v souladu s požadavky

**ČSN EN ISO 9001 : 2001**

Tento certifikát platí pro procesy:

- Financování výstavby, modernizace, oprav a údržby silnic a dálnic
  - Poskytování příspěvků na výstavbu a modernizaci průjezdních úseků silnic a dálnic
  - Financování výstavby, modernizace, oprav a údržby celostátních a regionálních drah
  - Financování výstavby a modernizace dopravně významných vnitrozemských vodních cest
  - Úhrada splátek úvěrů a úroků z úvěrů a dalších výdajů spojených se zajištěním dluhové služby
- Poskytování příspěvků na průzkumné a projektové práce, studijní a expertní činnosti zaměřené na výstavbu, modernizaci a opravy silnic a dálnic, dopravně významných vodních cest a staveb celostátních a regionálních drah
  - Poskytování příspěvků pro naplňování programů zaměřených ke zvýšení bezpečnosti dopravy a jejího zpřístupňování osobám s omezenou schopností pohybu a orientace
  - Poskytování příspěvků na výstavbu a údržbu cyklistických stezek
- Financování nákladů na zavedení a provozování systému elektronického mýtného

•••••

Platnost certifikátu omezena do: 30. 06. 2009

Rozhodnutí o certifikaci: 11. 06. 2008

Datum vydání: 11. 06. 2008

  
**Ing. Marie Šebestová**  
**Vedoucí certifikačního orgánu**



Ministerstvo financí  
schváleno č.j. 111/138 224/202

Fin 2 - 04 U

**VÝKAZ PRO HODNOCENÍ PLNĚNÍ ROZPOČTU SPRÁVCŮ KAPITOL,  
JIMI ZŘÍZENÝCH ORGANIZAČNÍCH SLOŽEK STÁTU A  
STÁTNÍCH FONDŮ**

sestaveny k 31.12.2008

(v tisících Kč na dvě desetinná místa)

Rok	Měsíc	IČO
2008	prosinec	70856508

Název nadřízeného orgánu: Státní fond dopravní infrastrukt.

Kapitola: 506

Název a sídlo vykazující jednotky: SFDI  
Sokolovská 278  
190 00 Praha 9

## I. Rozpočtové příjmy

Paragraf	Položka	Schválený rozpočet	Rozpočet po změnách	Výsledek od počátku roku
a	b	1	2	3
0000	1221	7 500 000,00	7 500 000,00	7 486 436,81
0000	1321	6 100 000,00	6 100 000,00	5 998 547,33
0000	1322	2 300 000,00	2 300 000,00	2 763 939,22
0000	2111	0,00	0,00	32,13
0000	2114	4 850 000,00	4 850 000,00	6 009 367,07
0000	2132	0,00	7 332,00	7 468,84
0000	2141	0,00	0,00	518 688,72
0000	2210	0,00	0,00	619,35
0000	2221	0,00	6 347,00	6 346,41
0000	2222	0,00	0,00	47 469,56
0000	2229	0,00	4 518 990,00	4 518 893,59
0000	2322	0,00	0,00	174,09
0000	2324	0,00	0,00	29,12
0000	2329	0,00	268 877,00	268 876,50
0000	2412	1 719 033,00	3 791 349,00	2 261 069,55
0000	2442	2 527 185,00	2 457 538,00	138 583,86
0000	2459	2 332 657,00	5 066 940,00	2 283 072,43
0000	4114	0,00	5 421 730,00	5 421 730,00
0000	4116	10 816 730,00	5 609 687,00	5 509 902,92
0000	4118	0,00	0,00	0,00
0000	4214	4 050 000,00	28 423 302,00	28 423 302,34
0000	4216	35 081 560,00	27 920 492,00	26 199 258,66
0000	4218	0,00	0,00	0,00
0000	****	77 277 165,00	104 242 584,00	97 863 808,50
000*	****	77 277 165,00	104 242 584,00	97 863 808,50
00**	****	77 277 165,00	104 242 584,00	97 863 808,50
0***	****	77 277 165,00	104 242 584,00	97 863 808,50
****	****	77 277 165,00	104 242 584,00	97 863 808,50



## II. Rozpočtové výdaje a financování

Paragraf	Položka	Schválený rozpočet	Rozpočet po změnách	Výsledek od počátku roku
a	b	1	2	3
2211	5339	1 620 181,00	2 554 764,00	2 541 175,56
2211	6359	12 619 445,00	14 768 394,00	14 224 939,83
2211	6459	1 085 863,00	937 910,00	933 148,48
2211	****	15 325 489,00	18 261 068,00	17 699 263,87
2212	5321	0,00	245 000,00	224 242,83
2212	5323	200 000,00	403 329,00	374 638,23
2212	5339	2 426 678,00	5 192 863,00	4 811 914,06
2212	6341	0,00	1 542 959,00	642 526,17
2212	6342	1 463 663,00	1 149 324,00	917 453,43
2212	6359	22 861 878,00	25 541 990,00	22 959 557,99
2212	6442	2 527 185,00	2 409 343,00	1 256 881,57
2212	6459	1 246 794,00	2 176 864,00	1 692 937,68
2212	****	30 726 198,00	38 661 672,00	32 880 151,96
2219	5213	0,00	286,00	286,00
2219	5219	0,00	9 081,00	8 805,99
2219	5321	100 000,00	74 407,00	44 193,54
2219	5323	0,00	11 586,00	11 332,00
2219	5339	1 200 000,00	1 324 996,00	1 322 876,14
2219	6322	0,00	4 560,00	4 560,00
2219	6341	250 000,00	536 508,00	403 718,60
2219	6355	0,00	1 400,00	1 400,00
2219	6359	1 150 000,00	2 380 000,00	1 931 715,35
2219	****	2 700 000,00	4 342 824,00	3 728 887,62
221*	****	48 751 687,00	61 265 564,00	54 308 303,45
2231	6359	732 806,00	665 258,00	510 435,69
2231	6459	28 703,00	28 098,00	27 929,92
2231	****	761 509,00	693 356,00	538 365,61
223*	****	761 509,00	693 356,00	538 365,61
2241	5219	5 880 000,00	7 744 886,00	7 743 276,56
2241	6319	19 763 639,00	25 036 010,00	23 920 325,66
2241	6341	0,00	11 929,00	11 928,30
2241	6419	1 690 330,00	1 304 297,00	1 192 143,06
2241	****	27 333 969,00	34 097 122,00	32 867 673,58
224*	****	27 333 969,00	34 097 122,00	32 867 673,58
2269	5011	32 000,00	41 611,00	28 246,06
2269	5021	4 000,00	4 000,00	1 477,38
2269	5031	8 320,00	10 819,00	6 780,76
2269	5032	3 222,00	4 087,00	2 464,71
2269	5132	50,00	50,00	8,10
2269	5136	100,00	100,00	51,73
2269	5137	1 500,00	1 928,00	1 397,12
2269	5139	56 358,00	3 511,00	1 193,49
2269	5141	60 000,00	20 000,00	5 737,84
2269	5142	15,00	15,00	2,78
2269	5151	200,00	204,00	73,87
2269	5152	1 000,00	1 032,00	327,85
2269	5154	1 000,00	1 026,00	458,25
2269	5156	1 250,00	1 250,00	495,82
2269	5161	100,00	100,00	82,59
2269	5162	2 500,00	2 643,00	931,43
2269	5163	600,00	600,00	364,74
2269	5164	230,00	363,00	184,67
2269	5166	10 100,00	21 511,00	17 089,59
2269	5167	1 000,00	1 671,00	500,79
2269	5168	1 500,00	1 600,00	727,63
2269	5169	200 710,00	50 459,00	42 872,47
2269	5171	11 700,00	11 759,00	1 257,43



Paragraf	Položka	Schválený rozpočet	Rozpočet po změnách	Výsledek od počátku roku
a	b	1	2	3
2269	5172	800,00	800,00	50,77
2269	5173	1 500,00	1 500,00	161,35
2269	5175	270,00	270,00	166,11
2269	5176	50,00	60,00	9,52
2269	5179	8 150,00	190 721,00	170 768,34
2269	5189	20,00	20,00	0,00
2269	5191	0,00	5,00	4,89
2269	5342	640,00	832,00	564,84
2269	5361	5,00	5,00	0,10
2269	5362	100,00	100,00	10,61
2269	5365	10,00	10,00	0,12
2269	5901	0,00	0,00	0,00
2269	5909	0,00	500,00	14,47
2269	6111	5 000,00	5 394,00	777,57
2269	6121	11 000,00	61 000,00	45 136,77
2269	6122	3 000,00	4 122,00	1 331,13
2269	6123	1 000,00	1 468,00	492,25
2269	6125	1 000,00	1 000,00	178,71
2269	****	430 000,00	448 146,00	332 394,65
226*	****	430 000,00	448 146,00	332 394,65
2299	5901	0,00	44 054,00	0,00
2299	6901	0,00	2 569 807,00	3,00
2299	****	0,00	2 613 861,00	3,00
229*	****	0,00	2 613 861,00	3,00
22**	****	77 277 165,00	99 118 049,00	88 046 740,29
2***	****	77 277 165,00	99 118 049,00	88 046 740,29
****	****	77 277 165,00	99 118 049,00	88 046 740,29
0000	8113	0,00	0,00	50 000,00
0000	8114	0,00	0,00	-3 087 400,00
0000	8115	0,00	-5 124 535,00	-6 779 668,22
0000	8117	0,00	0,00	37 622 892,84
0000	8118	0,00	0,00	-37 622 892,84
0000	****	0,00	-5 124 535,00	-6 779 668,22
000*	****	0,00	-5 124 535,00	-6 779 668,22
00**	****	0,00	-5 124 535,00	-6 779 668,22
0***	****	0,00	-5 124 535,00	-6 779 668,22
****	****	0,00	-5 124 535,00	-6 779 668,22



### III. Rekapitulace příjmů a výdajů, financování a jejich konsolidace

Název třídy	Číslo řádku	Schválený rozpočet	Rozpočet po změnách	Výsledek od počátku roku
- text	i	31	32	33
Příjmy celkem	3010	77 277 165,00	104 242 584,00	97 863 808,50
Třída 1 - Daňové příjmy	3011	15 900 000,00	15 900 000,00	16 248 923,36
Třída 2 - Nedaňové příjmy	3012	11 428 875,00	20 967 373,00	16 060 691,22
Třída 3 - Kapitálové příjmy	3013	0,00	0,00	0,00
Třída 4 - Přijaté transfery	3014	49 948 290,00	67 375 211,00	65 554 193,92
Konsolidace příjmů	3020	0,00	0,00	0,00
4133-Převody z vlast.rezerv.fondů (jiných než OSS)	3021	0,00	0,00	0,00
4134-Převody z rozpočt.účtů	3022	0,00	0,00	0,00
4135-Převody z rezervních fondů OSS	3023	0,00	0,00	0,00
4136-Převody z jiných fondů OSS	3024	0,00	0,00	0,00
4139-Ost.převody z vlast. fondů	3025	0,00	0,00	0,00
Příjmy celkem po konsolidaci	3050	77 277 165,00	104 242 584,00	97 863 808,50
Výdaje celkem	3060	77 277 165,00	99 118 049,00	88 046 740,29
Třída 5 - Běžné výdaje	3061	11 835 859,00	17 980 414,00	17 367 219,13
Třída 6 - Kapitálové výdaje	3062	65 441 306,00	81 137 635,00	70 679 521,16
Konsolidace výdajů	3070	0,00	0,00	0,00
5345-Převody vlast.rozpočt.účtů	3072	0,00	0,00	0,00
5346-Převody do fondů OSS	3073	0,00	0,00	0,00
5349-Ost. převody vlast.fondů	3074	0,00	0,00	0,00
6361-Inv. přev.do rezerv.fondů	3075	0,00	0,00	0,00
Výdaje celkem po konsolidaci	3090	77 277 165,00	99 118 049,00	88 046 740,29
Saldo příjmů a výdajů po konsolidaci	3100	0,00	5 124 535,00	9 817 068,21
Třída 8 - Financování	3200	0,00	-5 124 535,00	-9 817 068,21
Saldo příjmů a výdajů před konsolidací	3300	0,00	5 124 535,00	9 817 068,21



IV. Stav a obraty na bankovních účtech

Název bankovního účtu	Číslo řádku	Počáteční stav k 1.1.	Stav ke konci vykazovaného období	Změna stavu bankovních účtů
text	ř	41	42	43
Rezervní fond	4001	0,00	0,00	0,00
Ostatní vkladové bankovní účty	4002	0,00	0,00	0,00
Vkladové účty celkem	4010	0,00	0,00	0,00
Bankovní účty k limitům OSS	4020	X	0,00	X
Příjmový účet	4030	X	0,00	0,00
Bankovní účty st.fondů celkem	4040	583 596,82	7 363 265,04	-6 779 668,22





V. Bankovní účty fondů organizačních složek státu

9 - Rekapitulace

Ukazatel	Číslo paragrafu	Číslo řádku/ položky	Výsledek od počátku roku
text	a	b	53
Počáteční zůstatek	0000	5010	0,00
Příjmy celkem	0000	5020	0,00
Výdaje celkem	0000	5040	0,00
Konečný zůstatek	0000	5060	0,00
Financování	0000	5070	0,00



# VI. Vybrané záznamové položky

Název záznamové jednotky	Číslo ZP	Výsledek od počátku roku
text	f	63
Převody uvnitř peněžního fondu	023	0,00

# VII. Závazné ukazatele státního rozpočtu a další analytické údaje

Název ukazatele	Číslo řádku	Schválený rozpočet	Rozpočet po změnách	Výsledek od počátku roku	z toho		
					Mimo-rozpočtové prostředky	Převod neinvest.prost do RF k 31.12.	Převod invest.prost do RF k 31.12.
text	f	71	72	73	74	75	76
Specifické ukazatele - příjmy		0,00	0,00	0,00	0,00	0,00	0,00
Specifické ukazatele - výdaje		0,00	0,00	0,00	0,00	0,00	0,00
Průřezové ukazatele		0,00	0,00	0,00	0,00	0,00	0,00
Další závazné ukazatele		0,00	0,00	0,00	0,00	0,00	0,00
Další analytické údaje		0,00	0,00	0,00	0,00	0,00	0,00

# VIII. Výdaje na financování programu

Číslo programu	Položka	Schválený rozpočet	Rozpočet po změnách	Výsledek od počátku roku
a	b	81,00	82,00	83,00

# IX. Transfery a půjčky poskytnuté veřejným rozpočtům územní úrovně

Účelový znak	Číslo územního celku	Položka	Výsledek od počátku roku
a	b	c	93
91252	100	5321	224 242,83
91252	100	5323	0,00
91252	203	5321	10 402,00
91252	208	5321	6 863,00
91252	20A	5321	692,50
91252	20B	5321	74,00
91252	20C	5321	303,00
91252	310	5323	2 736,00
91252	311	5321	5 802,15
91252	315	5321	378,42
91252	420	5323	290 310,45
91252	421	5321	519,00
91252	426	5321	214,00
91252	427	5321	716,00
91252	510	5323	7 171,00
91252	511	5321	535,00
91252	512	5321	622,00
91252	513	5321	1 287,00
91252	520	5323	84 327,77
91252	521	5321	2 461,00
91252	522	5321	77,00
91252	524	5321	291,00
91252	525	5321	4 220,00
91252	530	5323	1 425,00
91252	531	5321	859,00
91252	634	5321	222,00
91252	641	5321	539,00
91252	643	5321	1 364,66
91252	645	5321	4 004,00
91252	646	5321	256,00
91252	712	5321	296,81
91252	715	5321	521,00
91252	723	5321	239,00
91252	802	5321	108,00



Účelový znak	Číslo územního celku	Položka	Výsledek od počátku roku
a	b	c	93
91252	804	5321	327,00
91628	100	6341	642 526,17
91628	100	6342	0,00
91628	200	6342	154 496,74
91628	200	6442	359 132,85
91628	203	6341	2 271,00
91628	204	6341	4 000,00
91628	208	6341	3 784,00
91628	209	6341	1 585,00
91628	310	6342	122 550,45
91628	311	6341	16 771,53
91628	313	6341	1 769,81
91628	314	6341	712,00
91628	315	6341	5 411,00
91628	316	6341	5 442,00
91628	323	6341	9 942,00
91628	326	6341	7 596,00
91628	411	6341	4 629,00
91628	412	6341	1 678,45
91628	420	6342	499 999,12
91628	421	6341	1 080,26
91628	422	6341	19 434,00
91628	423	6341	17 123,00
91628	424	6341	7 219,31
91628	425	6341	998,57
91628	426	6341	5 552,00
91628	510	6442	171 728,66
91628	511	6341	9 429,00
91628	513	6341	971,00
91628	514	6341	3 479,06
91628	520	6342	21 590,33
91628	520	6442	225 684,08
91628	521	6341	3 544,00
91628	522	6341	2 547,88
91628	523	6341	10 261,09
91628	524	6341	219,00
91628	525	6341	9 192,93
91628	531	6341	2 347,00
91628	532	6341	18 071,00
91628	533	6341	5 786,10
91628	534	6341	10 927,00
91628	630	6342	84 661,61
91628	630	6442	212 544,25
91628	632	6341	4 050,89
91628	633	6341	462,00
91628	635	6341	10 475,00
91628	641	6341	1 734,00
91628	643	6341	451,00
91628	644	6341	4 283,00
91628	645	6341	6 819,43
91628	646	6341	6 000,00
91628	647	6341	456,33
91628	710	6342	34 155,18
91628	710	6442	134 747,68
91628	711	6341	7 792,77
91628	712	6341	29 671,42
91628	713	6341	5 856,00
91628	714	6341	11 372,00



Učelový znak	Číslo uzemního celku	Položka	Výsledek od počátku roku
a	b	c	93
91628	715	6341	22 366,30
91628	721	6341	8 758,37
91628	722	6341	26 415,00
91628	723	6341	8 074,37
91628	724	6341	22 724,04
91628	800	6442	153 044,06
91628	802	6341	19 207,00
91628	803	6341	6 957,00
91628	804	6341	6 959,00
91628	805	6341	2 001,00
91628	806	6341	8 992,00

X. Stavy a obraty na bankovních účtech organizačních složek státu, státních právnických osob, které mají vztah ke státní pokladně a státních fondů uvedených v jiných bankách (mimo ČNB)

Název bankovního účtu	Kód bank u čtu	Kód druhu org	Kód banky	Počáteční stav k 1 1	Stav ke konci vykazovaného období	Změna stavu bankovních účtů
text	a	b	c	101	102	103
Bežné účty státních fondů	01	02	0800	1 231 476,50	0,00	1 231 476,50
Bežné účty státních fondů	01	02	4300	560,28	600,03	39,75

XI. Příjmy z rozpočtu EU a související příjmy v členění podle nástroje a zdroje financování

Paragraf	Položka	Nástroj	Zdroj	Schválený rozpočet	Rozpočet po změnách	Výsledek od počátku roku
a	b	c	d	1	2	3
0000	4116	34	1	0,00	76 670,00	75 608,23
0000	4116	34	7	395 000,00	533 017,00	434 294,69
0000	4216	34	1	0,00	5 203 330,00	4 958 300,69
0000	4216	34	7	25 303 290,00	21 317 162,00	19 840 957,97

Rekapitulace :

Nástroj	Zdroj	Schválený rozpočet	Rozpočet po změnách	Výsledek od počátku roku
c	d	1	2	3
34	1	0,00	5 280 000,00	5 033 908,92
34	7	25 698 290,00	21 850 179,00	20 275 252,66

XII. Výdaje spolufinancované z rozpočtu EU a související výdaje v členění podle nástroje a zdroje financování

Paragraf	Položka	Nástroj	Zdroj	Schválený rozpočet	Rozpočet po změnách	Výsledek od počátku roku
a	b	c	d	1	2	3
2211	6359	34	1	760 940,00	926 767,00	755 734,44
2211	6359	34	7	3 202 817,00	1 206 625,00	1 206 617,39
2212	5339	34	1	28 839,00	78 470,00	75 608,23
2212	5339	34	7	395 000,00	436 754,00	425 862,50
2212	6359	34	1	1 008 498,00	5 526 506,00	4 216 876,90
2212	6359	34	7	12 315 493,00	8 160 569,00	7 999 081,39
2231	6359	34	1	83 636,00	157 855,00	98 286,54
2231	6359	34	7	365 876,00	142 005,00	130 509,27
2241	6319	34	1	718 363,00	2 795 397,00	2 685 269,59
2241	6319	34	7	9 419 104,00	10 547 570,00	10 502 882,60
2269	5011	34	7	0,00	5 611,00	4 813,22
2269	5031	34	7	0,00	1 459,00	1 202,10
2269	5032	34	7	0,00	505,00	416,11
2269	5137	34	7	0,00	428,00	190,73
2269	5139	34	7	0,00	153,00	107,24


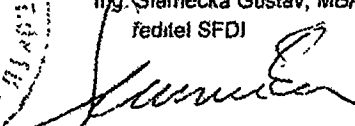
Paragraf	Položka	Nástroj	Zdroj	Schvalený rozpočet	Rozpočet po změnách	Výsledek od počátku roku
a	b	c	d	1	2	3
2269	5151	34	7	0,00	4,00	3,81
2269	5152	34	7	0,00	32,00	31,89
2269	5154	34	7	0,00	26,00	25,64
2269	5162	34	7	0,00	143,00	141,57
2269	5164	34	7	0,00	133,00	132,09
2269	5166	34	7	0,00	711,00	711,00
2269	5167	34	7	0,00	671,00	85,69
2269	5168	34	7	0,00	100,00	99,02
2269	5169	34	7	0,00	859,00	349,32
2269	5171	34	7	0,00	59,00	24,47
2269	5176	34	7	0,00	10,00	2,02
2269	5342	34	7	0,00	112,00	96,27
2269	6111	34	7	0,00	394,00	343,91
2269	6122	34	7	0,00	1 122,00	1 105,00
2269	6123	34	7	0,00	468,00	418,41

**Rekapitulace :**

Nástroj	Zdroj	Schvalený rozpočet	Rozpočet po změnách	Výsledek od počátku roku
c	d	1	2	3
34	1	2 600 276,00	9 484 995,00	7 831 775,71
34	7	25 698 290,00	20 506 523,00	20 275 252,66

**XV. Přehled o převodech prostředků státního rozpočtu do rezervního fondu OSS a jejich použití**

Členění peněžních prostředků RF podle zákona č. 218/2000 Sb., ve znění pozdějších předpisů	Číslo řádku	Počáteční stav RF k 1.1	Přijmy RF v hodnoceném roce	Zapojeno do příjmů v hodnoceném roce	Použito v hodnoceném roce	Převod nečerpaných prostředků do RF v hodnoceném roce	Zůstatek prostředků RF
	f	151	152	153	154	155	156

Odesláno dne	Razítko	Podpis vedoucího účetní jednotky	Za údaje odpovídá:
Došlo dne		Ing. Slamečka Gustáv, MBA ředitel SFDI 	o rozpočtu: Ing. Vejnar Jiří o skutečnosti: Ing. Krauter Jaroslav Telefon: 266 097 234

ROZVAHA organizačních složek státu,  
územních samosprávných celků  
a příspěvkových organizací  
(v tis. Kč na dvě desetinná místa)

s účinností pro  
organizační složky státu,  
státní fondy,  
územní samosprávné celky  
a příspěvkové organizace

sestavena k 31.12.2008

Název nadřízeného orgánu  
Státní fond dopravní infrastruktury


Název a sídlo účetní jednotky  
SFDI  
Sokolovská 278  
190 00 Praha 9

Vykazující jednotka doručí výkaz  
podle pokynu MF

IČO
70856508

**AKTIVA**

		Číslo	Stav k 1.1.	Stav k 31.12.
a		b	1	2
A	Stálá aktiva	ř 09 + 15 + 26 + 33 + 41 + 206	147 218,84	195 809,3
1	Dlouhodobý nehmotný majetek	(001)		
	- Nehmotné výsledky výzkumu a vývoje	(012) (002)	0,00	0,0
	- Software	(013) (003)	1 099,92	1 423,0
	- Ocenitelná práva	(014) (004)	0,00	0,0
	- Drobný dlouhodobý nehmotný majetek	(018) (005)	1 096,61	1 147,3
	- Ostatní dlouhodobý nehmotný majetek	(019) (006)	0,00	0,0
	- Nedokončený dlouhodobý nehmotný majetek	(041) (007)	0,00	0,0
	- Poskytnuté zálohy na dlouhodobý nehmotný majetek	(051) (008)	0,00	0,0
	Dlouhodobý nehmotný majetek celkem ř 02 až 08	(009)	2 196,53	2 570,3
2	Oprávkový dlouhodobý nehmotný majetek			
	- Oprávky k nehmotným výsledkům výzkumu a vývoje	(072) (010)	0,00	0,0
	- Oprávky k softwaru	(073) (011)	0,00	0,0
	- Oprávky k ocenitelným právům	(074) (012)	0,00	0,0
	- Oprávky k drobnému dlouhodobému nehmotnému majetku	(078) (013)	0,00	0,0
	- Oprávky k ostatnímu dlouhodobému nehmotnému majetku	(079) (014)	0,00	0,0
	Oprávkový dlouhodobý nehmotný majetek celkem ř 10 až 14	(015)	0,00	0,0
3	Dlouhodobý hmotný majetek			
	- Pozemky	(031) (016)	2 608,65	2 608,6
	- Umělecká díla	(032) (017)	4,20	4,2
	- Stavby	(021) (018)	119 205,44	164 294,3
	- Samostatné movité věci a soubory movitých věcí	(022) (019)	18 882,95	20 861,4
	- Pěstelské celky trvalých porostů	(025) (020)	0,00	0,0
	- Základní stádo a tažná zvířata	(026) (021)	0,00	0,0
	- Drobný dlouhodobý hmotný majetek	(028) (022)	4 321,07	5 422,4
	- Ostatní dlouhodobý hmotný majetek	(029) (023)	0,00	0,0
	- Nedokončený dlouhodobý hmotný majetek	(042) (024)	0,00	41,9
	- Poskytnuté zálohy na dlouhodobý hmotný majetek	(052) (025)	0,00	0,0
	Dlouhodobý hmotný majetek celkem ř 16 až 25	(026)	145 022,31	193 238,9
4	Oprávkový dlouhodobý hmotný majetek			
	- Oprávky ke stavbám	(081) (027)	0,00	0,0
	- Oprávky k samostatným movitým věcem a souborům movitých věcí	(082) (028)	0,00	0,0
	- Oprávky k pěstelským celkům trvalých porostů	(085) (029)	0,00	0,0
	- Oprávky k základnímu stádu a tažným zvířatům	(086) (030)	0,00	0,0
	- Oprávky k drobnému dlouhodobému hmotnému majetku	(088) (031)	0,00	0,0
	- Oprávky k ostatnímu dlouhodobému hmotnému majetku	(089) (032)	0,00	0,0
	Oprávkový dlouhodobý hmotný majetek celkem ř 27 až 32	(033)	0,00	0,0
5	Dlouhodobý finanční majetek			
	- Majetkové účasti v osobách s rozhodujícím vlivem	(061) (034)	0,00	0,0
	- Majetková účast v osobách s podstatným vlivem	(062) (035)	0,00	0,0
	- Dlužné cenné papíry držené do splatnosti	(063) (036)	0,00	0,0
	- Půjčky osobám ve skupině	(066) (037)	0,00	0,0
	- Ostatní dlouhodobé půjčky	(067) (038)	0,00	0,0
	- Ostatní dlouhodobý finanční majetek	(069) (039)	0,00	0,0
	- Pořizované dlouhodobé finanční majetek	(043) (040)	0,00	0,0
	Dlouhodobý finanční majetek celkem ř 34 až 40	(041)	0,00	0,0
6	Majetek převzatý k privatizaci			
	- Majetek převzatý k privatizaci	(064) (204)	0,00	0,0
	- Majetek převzatý k privatizaci v pronájmu	(065) (205)	0,00	0,0
	Majetek převzatý k privatizaci celkem	(206)	0,00	0,0



		Č.ř.	Stav k 1.1.	Stav k 31.12.
a		b	1	2
B.	Oběžná aktiva f. 51 + 75 + 89 + 119 + 124	(042)	22 307 312,08	12 279 796,4
1.	Zásoby			
	- Materiál na skladě (112)	(043)	0,00	0,0
	- Pořízení materiálu a Materiál na cestě (111 nebo 119)	(044)	0,00	0,0
	- Nedokončená výroba (121)	(045)	0,00	0,0
	- Polotovary vlastní výroby (122)	(046)	0,00	0,0
	- Výrobky (123)	(047)	0,00	0,0
	- Zvířata (124)	(048)	0,00	0,0
	- Zboží na skladě (132)	(049)	36 871,71	35 396,1
	- Pořízení zboží a Zboží na cestě (131 nebo 139)	(050)	0,00	0,0
	Zásoby celkem ř. 43 až 50	(051)	36 871,71	35 396,1
2.	Pohledávky			
	- Odběratelé (311)	(052)	121,41	0,0
	- Směnky k inkasu (312)	(053)	0,00	0,0
	- Pohledávky za eskontované cenné papíry (313)	(054)	0,00	0,0
	- Poskytnuté provozní zálohy (314)	(055)	189,51	406,2
	- Pohledávky za rozpočtové příjmy (315)	(056)	15 995 032,34	0,0
	- Ostatní pohledávky (316)	(057)	4 459 314,67	4 879 756,4
	- Pohledávky zaniklé ČKA (317)	(214)	0,00	0,0
	- Pohledávky z výběru daní a cel (318)	(215)	0,00	0,0
	Součet ř. 52 až 57, 214 a 215	(058)	20 454 657,93	4 880 162,6
	- Pohledávky za účastníky sdružení (358)	(059)	0,00	0,0
	- Sociální zabezpečení a zdravotní pojištění (336)	(060)	0,00	0,0
	- Daň z příjmu (341)	(061)	0,00	0,0
	- Ostatní přímé daně (342)	(062)	0,00	0,0
	- Daň z přidané hodnoty (343)	(063)	0,00	0,0
	- Ostatní daně a poplatky (345)	(064)	0,00	0,0
	- Pohledávky z pevných termínových operací a opcí (373)	(065)	0,00	0,0
	Součet za ř. 61 až 64	(066)	0,00	0,0
	- Pohledávky v zahraničí (371)	(207)	0,00	0,0
	- Pohledávky tuzemské (372)	(208)	0,00	0,0
	Součet položek 207 a 208	(209)	0,00	0,0
	- Nároky na dotace a ostatní zúčtování s rozpočtem územní samospr. celků (346)	(067)	0,00	0,0
	- Nároky na dotace a ostatní zúčtování se státním rozpočtem (348)	(068)	0,00	0,0
	Součet ř. 67 až 68	(069)	0,00	0,0
	- Pohledávky za zaměstnanci (335)	(070)	0,00	0,0
	- Pohledávky z vydaných dluhopisů (375)	(071)	0,00	0,0
	- Jiné pohledávky (378)	(072)	0,00	0,0
	- Opravná položka k pohledávkám (391)	(073)	0,00	0,0
	Součet ř. 70 až 73	(074)	0,00	0,0
	Pohledávky celkem součet ř. 58 + 59 + 60 + 65 + 66 + 209 + 69 + 74	(075)	20 454 657,93	4 880 162,6
3.	Finanční majetek			
	- Pokladna (261)	(076)	0,00	0,0
	- Peníze na cestě (+/-)(262)	(077)	0,00	0,0
	- Ceniny (263)	(078)	0,00	0,0
	Součet ř. 76 až 78	(079)	0,00	0,0
	- Běžný účet (241)	(080)	0,00	0,0
	- Běžný účet FKSP (243)	(081)	148,84	372,5
	- Ostatní běžné účty (245)	(082)	1 232 036,78	600,0
	- Vklady v zahraniční měně v tuzemských bankách (246)	(210)	0,00	0,0
	- Účty spravovaných prostředků (247)	(216)	0,00	0,0
	- Souhrnné účty (248)	(217)	0,00	0,0
	- Účty pro sdílení daní, cel a dělené správy (249)	(218)	0,00	0,0
	Součet ř. 80 až 82, 210, 216, 217 a 218	(083)	1 232 185,62	972,5
	- Majetkové cenné papíry k obchodování (251)	(084)	0,00	0,0
	- Dlužné cenné papíry k obchodování (253)	(085)	0,00	0,0
	- Ostatní cenné papíry (256)	(086)	0,00	0,0
	- Pořízení krátkodobého finančního majetku (259)	(087)	0,00	0,0
	Součet ř. 84 až 87	(088)	0,00	0,0
	Finanční majetek ř. 79 + 83 + 88	(089)	1 232 185,62	972,5



# PASIVA

		Č.ř.	Stav k 1.1.	Stav k 31.12.
a		b	3	4
C.	Vlastní zdroje krytí stálých a oběžných aktiv ř. 130+131+213+138+141+151+158	(126)	18 182 925,20	12 472 431,49
1.	Majetkové fondy a zvláštní fondy			
	-Fond dlouhodobého majetku (901)	(127)	147 218,85	195 809,33
	-Fond oběžných aktiv (902)	(128)	36 871,71	35 396,18
	-Fond hospodářské činnosti (903)	(129)	0,00	0,00
	-Oceňovací rozdíly z přecenění majetku a závazků (+/-909)	(130)	0,00	0,00
	Majetkové fondy celkem ř. 127 až 129	(131)	184 090,56	231 205,51
	- Fond privatizace (904)	(211)	0,00	0,00
	- Ostatní fondy (905)	(212)	0,00	0,00
	Součet položek 211 a 212	(213)	0,00	0,00
2.	Finanční a peněžní fondy			
	-Fond odměn (911)	(132)	0,00	0,00
	-Fond kulturních a sociálních potřeb (912)	(133)	148,84	372,53
	-Fond rezervní (914)	(134)	0,00	0,00
	-Fond reprodukce majetku (916)	(135)	0,00	0,00
	-Peněžní fondy (917)	(136)	0,00	0,00
	-Jiné finanční fondy (918)	(137)	0,00	0,00
	Finanční a peněžní fondy celkem ř. 132 až 137	(138)	148,84	372,53
3.	Zvláštní fondy organizačních složek státu			
	-Státní fondy (921)	(139)	17 998 685,80	12 240 853,45
	-Ostatní zvláštní fondy (922)	(140)	0,00	0,00
	-Fondy EU (924)	(203)	0,00	0,00
	Zvláštní fondy organizačních složek státu celkem ř. 139,140 a 203	(141)	17 998 685,80	12 240 853,45
4.	Zdroje krytí prostředku rozpočtového hospodaření			
	-Financování výdajů organizačních složek státu (201)	(142)	X	0,00
	-Financování výdajů územních samosprávných celků (211)	(143)	X	0,00
	-Bankovní účty k limitům organizačních složek státu (223)	(144)	X	0,00
	-Vyúčtování rozpočtových příjmů z běžné činnosti org.složek státu (205)	(145)	X	0,00
	-Vyúčtování rozpoč. příjmů z běžné činnosti územ. samospr. celků (215)	(146)	X	0,00
	-Vyúčtování rozpočtových příjmů z finančního majetku OSS (206)	(147)	X	0,00
	-Vyúčtování rozpočtových příjmů z finančního majetku ÚSC (216)	(148)	X	0,00
	-Zúčtování příjmů územních samosprávných celků (217)	(149)	X	0,00
	-Přijaté návratné finanční výpomoci mezi rozpočty (272)	(150)	0,00	0,00
	Zdroje krytí prostředku rozpočtového hospodaření celkem ř. 142 až 150	(151)	0,00	0,00
5.	Výsledek hospodaření			
	a) z hospodářské činnosti územních samosprávných celků a činnosti příspěvkových organizací a činnosti příspěvkových organizací			
	-Výsledek hospodaření běžného účetního období (+/-)(963)	(152)	X	0,00
	-Nerozdělený zisk, neuhrazená ztráta minulých let (+/-)(932)	(153)	0,00	0,00
	-Výsledek hospodaření ve schvalovacím řízení (+/-)(931)	(154)	0,00	X
	b) Převod zúčtování příjmů a výdajů z minulých let +/-)(933)	(155)	0,00	0,00
	c) Saldo výdajů a nákladů (+/-)(964)	(156)	0,00	0,00
	c) Saldo příjmů a výnosů (+/-)(965)	(157)	0,00	0,00
	Součet ř. 152 až 157	(158)	0,00	0,00
D.	Cizí zdroje ř. 160 + 166 + 189 + 196	(159)	4 271 605,71	3 174,30
1.	Rezervy			
	-Rezervy zákonné (941)	(160)	0,00	0,00
2.	Dlouhodobé závazky			
	-Vydání dluhopisů (953)	(161)	0,00	0,00
	-Závazky z pronájmů (954)	(162)	0,00	0,00
	-Dlouhodobé přijaté zálohy (955)	(163)	0,00	0,00
	-Dlouhodobé směnky k úhradě (958)	(164)	0,00	0,00
	-Ostatní dlouhodobé závazky (959)	(165)	0,00	0,00
	Dlouhodobé závazky celkem ř. 161 až 165	(166)	0,00	0,00





		Č.ř.	Stav k 1.1.	Stav k 31.12.
a		b	1	2
4.	Účty rozpočtového hospodaření a další účty mající vztah k rozpočtovému hospodaření a účty mimorozpočtových prostředků			
-	Základní běžný účet	(231) (090)	0,00	0,00
-	Vkladový výdajový účet	(232) (091)	X	0,00
-	Příjmový účet	(235) (092)	X	0,00
-	Běžné účty peněžních fondů	(236) (093)	0,00	0,00
-	Běžné účty státních fondů	(224) (094)	583 596,82	7 363 265,04
-	Běžné účty finančních fondů	(225) (095)	0,00	0,00
	Součet ř. 90 až 95	(096)	583 596,82	7 363 265,04
-	Poskytnuté dotace organizačním složkám státu	(202) (097)	X	0,00
-	Poskytnuté dotace vkladovému výdajovému účtu	(212) (098)	X	0,00
-	Poskytnuté příspěvky a dotace příspěvkovým organizacím	(203) (099)	X	0,00
-	Poskytnuté dotace ostatním subjektům	(204) (100)	X	0,00
-	Poskytnuté příspěvky a dotace příspěvkovým organizacím	(213) (101)	X	0,00
-	Poskytnuté dotace ostatním subjektům	(214) (102)	X	0,00
	Součet ř. 97 až 102	(103)	0,00	0,00
-	Poskytnuté návratné finanční výpomoci mezi rozpočty	(271) (104)	0,00	0,00
-	Poskytnuté přechodné výpomoci příspěvkovým organizacím	(273) (105)	0,00	0,00
-	Poskytnuté přechodné výpomoci podnikatelským subjektům	(274) (106)	0,00	0,00
-	Poskytnuté přechodné výpomoci ostatním organizacím	(275) (107)	0,00	0,00
-	Poskytnuté přechodné výpomoci fyzickým osobám	(277) (108)	0,00	0,00
	Součet ř. 104 až 108	(109)	0,00	0,00
-	Limity výdajů	(221) (110)	X	0,00
-	Zúčtování výdajů územních samosprávných celků	(218) (111)	X	0,00
-	Materiální náklady	(410) (112)	X	0,00
-	Služby a náklady nevýrobní povahy	(420) (113)	X	0,00
-	Cestovné a ostatní výplaty fyzickým osobám	(430) (114)	X	0,00
-	Mzdové a ostatní osobní náklady	(440) (115)	X	0,00
-	Dávky sociálního zabezpečení	(450) (116)	X	0,00
-	Manka a škody	(460) (117)	X	0,00
-	Úroky	(471) (219)	X	0,00
-	Penále a poplatky	(472) (220)	X	0,00
-	Kursově ztráty	(473) (221)	X	0,00
-	Finanční náklady	(474) (222)	X	0,00
	Součet ř. 112 až 117 a 219 až 222	(118)	X	0,00
	Prostředky rozpočtového hospodaření celkem ř. 96 + 103 + 109 + 110 + 111 + 118	(119)	583 596,82	7 363 265,04
5.	Přechodné účty aktivní			
-	Náklady příštích období	(381) (120)	0,00	0,00
-	Příjmy příštích období	(385) (121)	0,00	0,00
-	Kurzové rozdíly aktivní	(386) (122)	0,00	0,00
-	Dohadné účty aktivní	(388) (123)	0,00	0,00
	Přechodné účty aktivní celkem ř. 120 až 123	(124)	0,00	0,00
	AKTIVA CELKEM	ř. 01 + 42 (125)	22 454 530,92	12 475 605,80



a		Č.ř.	Stav k 1.1.	Stav k 31.12.
		b	3	4
3.	Krátkodobé závazky			
	-Dodavatelé	(321) (167)	0,00	0,00
	-Směnky k úhradě	(322) (168)	0,00	0,00
	-Přijaté zálohy	(324) (169)	0,00	0,00
	-Ostatní závazky	(325) (170)	0,00	0,00
	- Závazky zaniklé ČKA	(326) (223)	0,00	0,00
	- Přijaté zálohy daní	(327) (224)	0,00	0,00
	- Závazky z výběru daní a cel	(328) (225)	0,00	0,00
	- Závazky ze sdílených daní a cel	(329) (226)	0,00	0,00
	-Závazky z pevných termínových operací a opcí	(373) (171)	0,00	0,00
	Součet ř. 167 až 171 a 223 až 226	(172)	0,00	0,00
	-Závazky z upsaných nesplacených cenných papírů a podílů	(367) (173)	0,00	0,00
	-Závazky k účastníkům sdružení	(368) (174)	0,00	0,00
	Součet ř. 173 až 174	(175)	0,00	0,00
	-Zaměstnanci	(331) (176)	1 191,14	1 516,80
	-Ostatní závazky vůči zaměstnancům	(333) (177)	0,00	0,00
	Součet ř. 176 až 177	(178)	1 191,14	1 516,80
	-Závazky ze sociálního zabezpečení a zdravotního pojištění	(336) (179)	707,28	783,18
	-Daň z příjmů	(341) (180)	0,00	0,00
	-Ostatní přímé daně	(342) (181)	270,51	274,29
	-Daň z přidané hodnoty	(343) (182)	0,00	0,00
	-Ostatní daně a poplatky	(345) (183)	0,00	0,00
	Součet ř. 180 až 183	(184)	270,51	274,29
	-Vypořádání přeplatků dotací a ostatních závazků se státním rozpočtem	(347) (185)	0,00	0,00
	-Vypořádání přeplatků dotací a ostatních závazků s rozpočtem územních samosprávných celků	(349) (186)	0,00	0,00
	Součet ř. 185 až 186	(187)	0,00	0,00
	-Jiné závazky	(379) (188)	1 232 036,78	600,03
	Krátkodobé závazky celkem ř. 172 + 175 + 178 + 179 + 184 + 187 + 188	(189)	1 234 205,71	3 174,30
4.	Bankovní úvěry a půjčky			
	-Dlouhodobé bankovní úvěry	(951) (190)	0,00	0,00
	-Krátkodobé bankovní úvěry	(281) (191)	3 037 400,00	0,00
	-Eskontované krátkodobé dluhopisy (směnky)	(282) (192)	0,00	0,00
	-Vydané krátkodobé dluhopisy	(283) (193)	0,00	0,00
	-Ostatní krátkodobé závazky (finanční výpomoci)	(289) (194)	0,00	0,00
	Součet ř. 193 až 194	(195)	0,00	0,00
	Bankovní úvěry a půjčky celkem ř. 190 + 191 + 192 + 195	(196)	3 037 400,00	0,00
5.	Přechodné účty pasivní			
	-Výdaje příštích období	(383) (197)	0,00	0,00
	-Výnosy příštích období	(384) (198)	0,00	0,00
	-Kurzové rozdíly pasivní	(387) (199)	0,00	0,00
	-Dohadné účty pasivní	(389) (200)	0,00	0,00
	Přechodné účty pasivní ř. 197 až 200	(201)	0,00	0,00
	PASIVA CELKEM	ř. 126 + 159 (202)	22 454 530,91	12 475 605,79



Odesláno dne:	Razítko	Podpis vedoucího účetní jednotky:	Za údaje odpovídá:	Okamžik sestavení:
		Ing. Slamečka Gustáv, MBA ředitel SFDI 	Ing. Krauter Jaroslav  Telefon: 266 097 234	

Ministerstvo financí  
vyhláška 505/2002

**PŘÍLOHA organizačních složek  
územních samosprávných celků  
a příspěvkových organizací  
(v tis. Kč na dvě desetinná místa)**

s účinností pro  
organizační složky státu,  
státní fondy,  
územní samosprávné celky  
a příspěvkové organizace

sestavena k 31.12.2008

Název nadřízeného orgánu  
Státní fond dopravní infrastrukt.

Název a sídlo účetní jednotky  
SFDI

Sokolovská 278  
190 00 Praha 9

Vykazující jednotka doručí výkaz  
podle pokynu MF


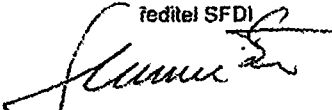
ICO
70856508

Název údaje	Číslo řádku	Stav k 1.1.	Stav k 31.12.
		1	2
Dotace celkem na dlouhodobý majetek ze státního rozpočtu (z AÚ k účtu 346)	1	X	0,0
z toho: systémové dotace na dlouhodobý majetek	2	X	0,0
z toho na: výzkum a vývoj	3	X	0,0
vzdělávání pracovníků	4	X	0,0
informatiku	5	X	0,0
individuální dotace na jmenovité akce	6	X	0,0
Přijaté prostředky ze zahraničí na dlouhodobý majetek (z AÚ k účtu 916)	7	X	0,0
Přijaté dotace celkem na dlouhodobý majetek z rozpočtu ÚSC (z AÚ k účtu 348)	8	X	0,0
Přijaté příspěvky a dotace na provoz ze stát. rozpočtu (z účtu 691)	9	X	0,0
z toho: přijaté příspěvky na provoz od zřizovatele (z účtu 691)	10	X	0,0
z toho na: výzkum a vývoj	11	X	0,0
vzdělávání pracovníků	12	X	0,0
informatiku	13	X	0,0
přijaté dotace na neinvestiční naklady související s financováním programů evidovaných v ISPROFIN od zřizovatele (z AÚ k účtu 691)	14	X	0,0
Přijaté prostředky na výzkum a vývoj od poskytovatelů jiných než od zřizovatele (z AÚ k účtu 691)	15	X	0,0
Přijaté prostředky na výzkum a vývoj z rozpočtu ÚSC (z AÚ k účtu 691)	16	X	0,0
Přijaté prostředky na výzkum a vývoj od příjemců ucel. podpory (z AÚ k účtu 691)	17	X	0,0
Přijaté prostředky na provoz ze zahraničí (z AÚ k účtu 691)	18	X	0,0
Přijaté příspěvky a dotace celkem na provoz z rozpočtu ÚSC (z AÚ k účtu 691)	19	X	0,0
Přijaté příspěvky a dotace celkem na provoz z rozpočtu SF (z AÚ k účtu 691)	50	X	0,0
Přijaté dotace celkem na dlouhodobý majetek z rozpočtu státních fondů	51	X	0,0
Poskytnuté návrat. finanč. výpomoci mezi rozpočty - krajskému úřadu (účet 271)	20	0,00	0,00
Poskytnuté návrat. finanč. výpomoci mezi rozpočty - obcí (účet 271)	21	0,00	0,00
Přijaté návrat. finanč. výpomoci mezi rozpočty - ze stát. rozpočtu (účet 272)	22	0,00	0,00
Přijaté návrat. finanč. výpomoci mezi rozpočty - od krajského úřadu (účet 272)	23	0,00	0,00
Přijaté návrat. finanč. výpomoci mezi rozpočty - od obce (účet 272)	24	0,00	0,00
Přijaté návrat. finanč. výpomoci mezi rozpočty - od státních fondů (účet 272)	25	0,00	0,00
Přijaté návrat. finanč. výpomoci mezi rozpočty - od ost. veřej. rozp. (účet 272)	26	0,00	0,00
Poskytnuté přechodné výpomoci příspěvkovým organizacím - OSS (účet 273)	27	0,00	0,00
Poskytnuté přechodné výpomoci příspěvkovým organizacím - kraj. úř. (účet 273)	28	0,00	0,00
Poskytnuté přechodné výpomoci příspěvkovým organizacím - obci (účet 273)	29	0,00	0,00



Název údaje			Číslo řádku	Stav k 1.1.	Stav k 31.12.
				1	2
Kratkodobé bankovní úvěry	(účet 281)	tuzemské	30	0,00	0,0
		zahraniční	31	0,00	0,0
Vydané krátkodobé dluhopisy	(účet 283)	v tuzemsku	32	0,00	0,0
		v zahraničí	33	0,00	0,0
Ostatní krátkodobé závazky (finanční výpomoci)	(účet 289)	tuzemské	34	0,00	0,0
		zahraniční	35	0,00	0,0
Směnky k úhradě	(účet 322)	tuzemské	36	0,00	0,0
		zahraniční	37	0,00	0,0
Dlouhodobé bankovní úvěry	(účet 951)	tuzemské	38	0,00	0,0
		zahraniční	39	0,00	0,0
Vydané dluhopisy	(účet 953)	tuzemské	40	0,00	0,0
		zahraniční	41	0,00	0,0
Dlouhodobé směnky k úhradě	(účet 958)	tuzemské	42	0,00	0,0
		zahraniční	43	0,00	0,0
Ostatní dlouhodobé závazky	(účet 959)	tuzemské	44	0,00	0,0
		zahraniční	45	0,00	0,0
Nakoupené dluhopisy a směnky k inkasu celkem		(z účtů 063,253 a 312)	46	0,00	0,0
z toho: krátkodobé dluhopisy a směnky ÚSC		(z účtů 253 a 312)	47	0,00	0,0
komunální dluhopisy ÚSC		(z účtu 063)	48	0,00	0,0
ostatní dluhopisy a směnky veřejných rozpočtů		(z účtů 063,253,312)	49	0,00	0,0
Splatné závazky pojistného na soc.zabezp.a přisp.na stáí pol.zaměstnanosti			52	500,99	549,8
Splatné závazky veřejného zdravotního pojištění			53	200,91	233,3
Evidované daňové nedoplatky u místně příslušných finančních orgánů			54	270,51	274,2

OSS vykazují stavy údajů položek č. 20, 21, 27 přílohy účetní závěrky. Ministerstva jako OSS vykazují též stavy údajů položky č. 46 až 49 přílohy účetní závěrky. ÚSC vykazují stavy údajů položek č. 20 až 49 přílohy účetní závěrky. Příspěvkové org. vykazují údaje položek č. 1 až 19, 30 a 31, 34, 35, 38 a 39 přílohy účetní závěrky. Stav položky č. 50 vykazují příspěvkové org. Stavy položek č. 51 až 54 vykazují ÚSC, příspěvkové org., státní fond a OSS.

Odesláno dne:	Razítko:	Podpis vedoucího účetní jednotky:	Za údaje odpovídá:	Okamžik sestavení:
		Ing. Slamečka Gustáv, MBA ředitel SFDI 	Ing. Krauter Jaroslav  Telefon: 266 097 234	



## 4. Půjčky, úvěry, záruky

nemá

**Informace o použitých účetních metodách, obecných účetních zásadách a způsobech oceňování**

## 1. Fond hospodaří ve dvou účetně oddělených okruzích:

- a) náklady na vlastní činnost Fondu
- b) financování jednotlivých akcí schválených v rozpočtu

K těmto účelům byly zřízeny u ČNB samostatné bankovní účty.

## 2. Způsoby ocenění majetku jsou v souladu se zákonem v účetnictví č. 563/1991 Sb.

**Doplňující informace k rozvaze a výkazu o plnění příjmů a výdajů SFDI**

Ve výkazech jsou zahrnuty pouze výdaje profinancované od 1.1.2008 do 31.12.2008

## 3. Hmotný a nehmotný majetek

## 3.1.

a) Software	1 423 tis. Kč
b) Drobný a dlouhodobý nehmotný majetek	1 147 tis. Kč
c) Stavby	164 294 tis. Kč
d) Samostatné movité věci a soubory	20 861 tis. Kč
e) Drobný dlouhodobý hmotný majetek	5 422 tis. Kč
f) Pozemky	2 609 tis. Kč
g) Umělecká díla a předměty	4 tis. Kč
3.2. Zboží na skladě emise DK r. 2008	6 692 tis. Kč
emise DK r. 2009	28 704 tis. Kč

## 3.3.

a) Majetek pořízený formou leasingu	nemá
b) Majetek zatížený zástavním právem	nemá
c) Majetek, jehož tržní ocenění je vyšší	nemá



**Příloha k roční účetní závěrce sestavené k 31.12.2008**

**Obecné údaje**

1. Státní fond dopravní infrastruktury (dále jen „SFDI“) byl zřízen zákonem č. 104/2000 Sb., dnem 1.7.2000 jako právnická osoba podřízená Ministerstvu dopravy.

Hlavní činností SFDI je využití svých příjmů ve prospěch rozvoje, výstavby, údržby a modernizace silnic a dálnic, železničních dopravních cest a vnitrozemských vodních cest. SFDI uzavírá s příjemci finančních prostředků smlouvy podle obchodního zákoníku.

Orgány SFDI tvoří Výbor SFDI a Dozorčí rada SFDI a ředitel SFDI.

Členové Výboru jsou:

Ing. Aleš Řebíček, ministr dopravy (předseda)  
Ing. Emanuel Šíp, (místopředseda)  
Ing. Jan Bürgermeister  
Ing. Jiří Kubínek  
Ing. Miroslav Váňa  
Ing. Josef Kubovský  
Ladislav Šustr  
Ing. Kateřina Malechová  
Martin Robeš

Členové Dozorčí rady jsou:

Ing. Karel Sehoř (předseda)  
Ing. Pavel Hojda (místopředseda)  
Věra Jakubková  
Ing. Milan Šimonovský

Vedení SFDI:

Ing. Gustáv Slamečka, MBA (ředitel)  
Ing. Jaroslav Krauter (náměstek pro správu finančních zdrojů)  
Ing. Jiří Novák (náměstek pro realizaci zdrojů)

2. Obchodní společnosti, v nichž má účetní jednotka větší než 20% podíl na základním jmění

nemá

3. Průměrný počet zaměstnanců: 51  
z toho řídících pracovníků 3  
Osobní výdaje na zaměstnance

28 622 tis Kč



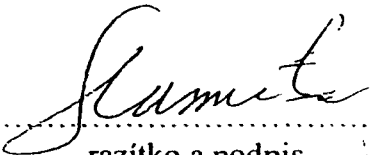
d) Cenné papíry	nemá
3.4. Pohledávky za rozpočtové příjmy	nemá
3.5. Ostatní pohledávky	4 879 756 tis. Kč
3.6. Pohledávky – odběratelé	nemá
3.7. Poskytnuté provozní zálohy	406 tis. Kč
3.8. Závazky – ČS	nemá
V účetnictví se nevykazují závazky za příjemci dotací z titulu neprofinancování.	
3.9. Rezervy	nemá
3.10. Výnosy z účtů – úroky	518 689 tis. Kč
3.11. Výdaje na výzkum a vývoj	nemá
4. Dotace celkem na dlouhodobý majetek ze státního rozpočtu	nemá
5. Přijaté prostředky ze zahraničí na dlouhodobý majetek	nemá
6. Přijaté prostředky na výzkum a vývoj	nemá
7. Přijaté prostředky ze zahraničí	nemá
8. Poskytnuté návratné finanční výpomoci	nemá
9. Přijaté návratné finanční výpomoci	nemá
10. Bankovní úvěry tuzemské	nemá
11. Bankovní úvěry ze zahraničí	nemá
12. Emitované dluhopisy v tuzemsku	nemá
13. Emitované dluhopisy v zahraničí	nemá
14. Směnky k úhradě tuzemské	nemá
15. Směnky k úhradě zahraniční	nemá
16. Ostatní závazky tuzemské	nemá
17. Ostatní závazky v zahraničí	nemá




18. Nakoupené dluhopisy a směnky k inkasu celkem

nemá

V Praze dne 22. ledna 2009

  
-----  
razítko a podpis



*Kohoutek*



BK AUDIT spol. s r.o.

## ZPRÁVA AUDITORA

o ověření účetní závěrky sestavené k 31.12.2008

Státní fond dopravní  
infrastruktury  
Sokolovská 278  
190 00 Praha 9  
IČO: 70 85 65 08

Ověřovaná účetní jednotka:

Státní fond dopravní infrastruktury  
Sokolovská 278  
190 00 Praha 9  
IČO: 70 85 65 08  
(dále pouze "Fond")

Účel zřízení Fondu:

Státní fond dopravní infrastruktury byl zřízen zákonem č. 104/2000 Sb., o Státním fondu dopravní infrastruktury a o změně zákona č. 171/1969 Sb. Fond je právnickou osobou podřízenou Ministerstvu dopravy ČR. Fond používá svých příjmů ve prospěch rozvoje, výstavby, údržby a modernizace silnic a dálnic, železničních dopravních cest a vnitrozemských vodních cest v rozsahu stanoveném zák.č. 104/2000 Sb. a Statutem fondu.

V čele Fondu stojí ředitel, který je staturním orgánem Fondu. Nejvyšším orgánem Fondu je výbor Fondu, kontrolním orgánem Fondu je dozorčí rada Fondu.

Auditorská společnost:

BK AUDIT spol. s r.o.  
Michelská 60, 140 00 Praha 4  
Číslo osvědčení KA ČR: 179  
IČO: 64 57 33 54

Zapsaná u Městského soudu v Praze, oddíl C, vložka 41636

Odpovědný auditor:

RNDr. Bohuslav Kohoutek, auditor č. osvědčení KA ČR 503

Příjemce zprávy:

Výbor Státního fondu dopravní infrastruktury a statutární orgán Státního fondu dopravní infrastruktury.

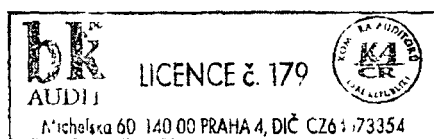
## Zpráva nezávislého auditora pro příjemce

Ověřili jsme přiloženou účetní závěrku k 31.12.2008 Státního fondu dopravní infrastruktury (dále pouze "Fond"), Sokolovská 278, 190 00 Praha 9, IČO: 70 85 65 08. Za sestavení účetní závěrky je zodpovědné vedení Fondu. Naší úlohou je vydat na základě provedeného auditu výrok k této účetní závěrce.

Audit jsme provedli v souladu se zákonem o auditorech a Mezinárodními auditorskými standardy a souvisejícími aplikačními doložkami Komory auditorů České republiky. Tyto standardy vyžadují, aby auditor naplánoval a provedl audit tak, aby získal přiměřenou jistotu, že účetní závěrka neobsahuje významné nesprávnosti. Audit zahrnuje výběrovým způsobem provedené ověření úplnosti a průkaznosti částek a informací uvedených v účetní závěrce. Audit rovněž zahrnuje posouzení použitých účetních metod a významných odhadů provedených vedením a dále zhodnocení vypovídací schopnosti účetní závěrky. Jsme přesvědčeni, že provedený audit poskytuje přiměřený podklad pro vydání výroku auditora.

Podle našeho názoru účetní závěrka ve všech významných ohledech podává věrný a poctivý obraz aktiv, pasiv a finanční situace Státního fondu dopravní infrastruktury k 31.12.2008 a nákladů, výnosů a výsledku hospodaření za rok 2008 v souladu s účetními předpisy platnými v České republice.

V Praze dne 29.1.2009



BK AUDIT spol. s r.o.  
O.Ú. 179  
Michelská 60  
140 00 Praha 4

*Kohoutek*  
RNDr. Bohuslav Kohoutek  
auditor ev.č. 503

Přílohy:


1. Rozvaha
2. Výkaz pro hodnocení plnění rozpočtu
3. Příloha organizačních složek státu
4. Příloha k účetní závěrce

Státní fond dopravní  
infrastruktury  
Sokolovská 278  
190 00 Praha 9  
IČO 70 85 65 08  
-----

V Praze dne 29.1.2009

Věc: projednání zprávy auditora

Zprávu auditora o ověření účetní závěrky našeho fondu k 31.12.2008 jsme v našem fondu projednali. Po projednání nemáme ke zprávě vypracované auditorskou společností BK AUDIT spol. s r.o. Praha 4 připomínky.



Určeno pro:  
BK AUDIT spol. s r.o.  
č.l. 179  
Michelská 60  
140 00 Praha 4

Státní fond dopravní  
infrastruktury  
Sokolovská 278  
190 00 Praha 9  
IČO 70 85 65 08  
-----

## Prohlášení

Auditorovi: BK AUDIT spol. s r.o., č.l. 179, Michelská 60,  
140 00 Praha 4, IČO 64 57 33 54


Datum: 29.1.2009

Toto prohlášení je poskytováno v souvislosti s Vaším auditem účetní závěrky našeho fondu k 31.12.2008 za účelem vydání auditorské zprávy o ověření této účetní závěrky.


Vydáváme, podle našeho nejlepšího vědomí a svědomí, toto prohlášení:

1. Uznáváme svou odpovědnost za účetní závěrku v souladu se zákonem č. 563/1991 Sb., o účetnictví, včetně všech zveřejňovaných informací, které jsou právními předpisy požadovány.
2. Uznáváme svou odpovědnost za dodržování všech postupů stanovených zákonem č. 218/2000 Sb., o rozpočtových pravidlech, a navazujícími předpisy.
3. Nedošlo k nesprávnostem vzniklým z viny orgánů fondu nebo zaměstnanců, které by mohly mít významný vliv na účetní závěrku.
4. Poskytlí jsme Vám přístup ke všem účetním a dalším písemnostem a ke všem zápisům z jednání výboru fondu, vedení fondu a z dalších jednání majících vliv na účetní závěrku.
5. Fond vyhověl všem smlouvám, které by, pokud by nebyly splněny, mohly mít významný vliv na účetní závěrku. Nedošlo k žádným jednáním mezi fondem a státními orgány, týkajících se výjimek z platných předpisů a jejich porušení.
6. Nemáme žádné záměry, které by mohly významně ovlivnit hodnotu a klasifikaci aktiv a pasiv, které jsou zobrazeny v účetní závěrce.
7. Zjistili a předložili jsme veškeré informace o pohledávkách po lhůtě splatnosti, neexistují žádné nedobytné pohledávky, které by mohly mít významný vliv na účetní závěrku.


8. Fond vlastní všechna vykázaná aktiva a neexistují žádná zástavní práva na aktiva společnosti neuvedená v příloze k účetní závěrce.
9. Zaznamenali jsme a vykázali jsme všechny závazky, a to jak skutečné, tak potencionální, a v příloze uvedli záruky, které jsme poskytli třetím stranám.
10. Nevyskytly se jiné události po datu účetní závěrky, které by vyžadovaly její úpravu nebo doplnění, mimo události uvedené v příloze.
11. Závazky vyplývající ze soudních sporů jsou řádně vykázány v účetní závěrce. Předpokládané závazky v souvislosti s právními spory jsou uvedeny v příloze.
12. Fond nezřídil žádné jiné příspěvkové organizace ani nemá podíl na základním kapitálu žádné jiné společnosti kromě těch, které jsou uvedeny v účetnictví a v účetní závěrce.
13. Byly předloženy veškeré smlouvy s dopadem na ověřované období.
14. Potvrzujeme tímto úplnost účetní závěrky.



.....  
statutární orgán



.....  
náměstek sekce správy  
finančních záruk



**Seznam příjemců finančních prostředků z rozpočtu SFDI na rok 2008**

Č.	Název příjemce	IČ	Sídlo
1	Česká republika - Ředitelství vodních cest ČR	67981801	Vinohradská 184, 13052 Praha 3
2	České dráhy, a.s.	70994226	Nábřeží L. Svobody 1222, 11015 Praha 1
3	Český veslařský svaz	48136794	Zátokova 100/2, 16017 Praha 6 - Břevnov
4	Hlavní město Praha	00064581	Mariánské nám. 2, 11001 Praha 1
5	Jihočeský kraj	70890650	U zimního stadionu 1952/2, 37076 České Budějovice
6	Jindřichohradecké místní dráhy, a.s.	62509870	Nádražní 203/II, 37701 Jindřichův Hradec
7	Královéhradecký kraj	70889546	Wonkova 1142, 50002 Hradec Králové
8	KSS Libereckého kraje, p.o.	70946078	České mládeže 632/32, 46006 Liberec 6
9	KSÚS Karlovarského kraje, p.o.	70947023	Chebská 282, 35604 Sokolov
10	Liberecký kraj	70891508	U jezu 642/2a, 46180 Liberec
11	Město Bílovec	00297755	Slezské nám. 1, 74301 Bílovec
12	Město Blansko	00279943	nám. Svobody 3, 67824 Blansko
13	Město Blatná	00250996	Tř. T. G. Masaryka 322, 38801 Blatná
14	Město Budyně nad Ohří	00263427	Mírové náměstí 65, 41118 Budyně nad Ohří
15	Město Bystřice nad Pernštejnem	00294136	Masarykovo nám. 57, 59301 Bystřice nad Pernštejnem
16	Město Černošice	00241121	Riegrova 1209, 25228 Černošice
17	Město Červený Kostelec	00272566	Náměstí T.G. Masaryka 120, 54941 Červený Kostelec
18	Město Desná	00262307	Krkonošská 318, 46861 Desná
19	Město Frýdlant	00262781	Nám. T. G. Masaryka 37, 46401 Frýdlant
20	Město Fryšták	00283916	Nám. Míru 43, 76316 Fryšták
21	Město Havlíčkův Brod	00267449	Havlíčkovo nám. 57, 58061 Havlíčkův Brod
22	Město Hluboká nad Vltavou	00244899	Masarykova 36, 37341 Hluboká nad Vltavou
23	Město Hodonín	00284891	Masarykovo nám. 1, 69535 Hodonín
24	Město Holešov	00287172	Masarykova 628, 76917 Holešov
25	Město Hořice	00271560	Náměstí Jiřího z Poděbrad 342, 50819 Hořice
26	Město Hostinné	00277908	Náměstí 69, 54371 Hostinné
27	Město Hranice	00301311	Pernštejnské nám. 1, 75337 Hranice
28	Město Hulín	00287229	Nám. Míru 162, 76824 Hulín
29	Město Cheb	00253979	Nám. Krále Jiřího 14, 35020 Cheb
30	Město Chlumec nad Cidlinou	00268861	Klicperovo náměstí 64, 50351 Chlumec nad Cidlinou
31	Město Chvaletice	00273660	U Stadionu 237, 53312 Chvaletice
32	Město Jaroměř	00272728	Nám. ČSA 16, 55133 Jaroměř
33	Město Jičín	00271632	Žižkovo nám. 18, 50647 Jičín
34	Město Jílové	00261408	Mírové náměstí 280, 40701 Jílové
35	Město Jindřichův Hradec	00246875	Klásterská 135/II, 37722 Jindřichův Hradec
36	Město Jirkov	00261904	Nám. Dr. E. Beneše 1, 43111 Jirkov
37	Město Jiřikov	00261424	Náměstí 464, 40753 Jiřikov
38	Město Kamenický Šenov	00260622	Osvobození 470, 47114 Kamenický Šenov
39	Město Klášterec nad Ohří	00261939	nám. Dr. Beneše 85, 43151 Klášterec nad Ohří
40	Město Kolín	00235440	Karlovo nám. 78, 28012 Kolín
41	Město Kostelec nad Orlicí	00274968	Palackého nám. 38, 51741 Kostelec nad Orlicí
42	Město Kroměříž	00287351	Velké nám. 115, 76758 Kroměříž
43	Město Krupka	00266418	Mariánské nám. 22, 41742 Krupka
44	Město Kunštát	00280470	Nám. Krále Jiřího 106, 69772 Kunštát
45	Město Letohrad	00279129	Komenského 41, 56151 Letohrad
46	Město Libčice nad Vltavou	00241407	Nám. Svobody 90, 25266 Libčice nad Vltavou
47	Město Litomyšl	00276944	Bří Štástných 1000, 57020 Litomyšl
48	Město Litovel	00299138	Nám. Přemysla Otakara 778, 78401 Litovel
49	Město Lomnice nad Popelkou	00275905	Husovo náměstí 6, 51251 Lomnice nad Popelkou
50	Město Loštice	00302945	Nám. Míru 66, 78983 Loštice
51	Město Louny	00265209	Mírové nám. 35, 44023 Louny
52	Město Lovosice	00263991	Školní 470/2, 41002 Lovosice
53	Město Milevsko	00249831	Nám. E. Beneše 420, 39901 Milevsko
54	Město Moravské Budějovice	00289931	Nám. Míru 31, 67602 Moravské Budějovice
55	Město Náchod	00272868	Masarykovo náměstí 40, 54761 Náchod
56	Město Napajedla	00284220	Masarykovo nám. 89, 76361 Napajedla
57	Město Nové Město na Moravě	00294900	Vratislavovo nám. 103, 59231 Nové Město na Moravě
58	Město Nový Bor	00260771	Náměstí Míru 1, 47321 Nový Bor
59	Město Opočno	00275191	Kupkovo náměstí 247, 51773 Opočno
60	Město Orlová	00297577	Osvobození 796, 73514 Orlová
61	Město Otrokovice	00284301	Nám. 3. května 1340, 76523 Otrokovice
62	Město Pec pod Sněžkou	00278181	Pec pod Sněžkou čp. 230, 54221 Pec pod Sněžkou
63	Město Pelhřimov	00248801	Masarykovo náměstí 1, 39301 Pelhřimov



Č.	Název příjemce	IČ	Sídlo
64	Město Podbořany	00265365	Mírová 615, 44101 Podbořany
65	Město Poděbrady	00239640	Jiřího nám. 20/I, 29031 Poděbrady
66	Město Prachatice	00250627	Velké nám. 3, 38301 Prachatice
67	Město Přelouč	00274101	Masarykovo nám. 25, 53533 Přelouč
68	Město Rakovník	00244309	Husovo nám. 27/I, 26918 Rakovník
69	Město Rokycany	00259047	Masarykovo nám. 1, 33720 Rokycany
70	Město Roudnice nad Labem	00264334	Karlovo náměstí 21, 41321 Roudnice nad Labem
71	Město Rousínov	00292281	Sušilovo náměstí 84/56, 68301 Rousínov
72	Město Rožnov pod Radhoštěm	00304271	Masarykovo nám. 128, 75661 Rožnov pod Radhoštěm
73	Město Říčany	00240702	Masarykovo náměstí 53, 25101 Říčany
74	Město Semily	00276111	Husova 82, 51313 Semily
75	Město Skalná	00254231	Sportovní 9, 35134 Skalná
76	Město Slavičín	00284459	Osvobození 25, 76321 Slavičín
77	Město Smržovka	00262579	Nám. T. G. Masaryka 600, 46851 Smržovka
78	Město Staré Město	00567884	Náměstí Hrdinů 100, 68603 Staré Město
79	Město Strakonice	00251810	Velké nám. 2, 38621 Strakonice
80	Město Studénka	00298441	Náměstí Republiky 762, 74213 Studénka
81	Město Šenov	00297291	Radniční náměstí 300, 73934 Šenov
82	Město Šternberk	00299529	Horní náměstí 78/16, 78501 Šternberk
83	Město Teplá	00255050	Masarykovo náměstí 143, 36461 Teplá
84	Město Terežín	00264474	Náměstí ČSA 179, 41155 Terežín
85	Město Třeboň	00247618	Masarykovo nám. 20/I, 37901 Třeboň
86	Město Uherský Brod	00291463	Masarykovo nám. 100, 68801 Uherský Brod
87	Město Uničov	00299634	Masarykovo nám. 1, 78391 Uničov
88	Město Velká Bystřice	00299651	Zámecké náměstí 79, 78353 Velká Bystřice
89	Město Veselí nad Moravou	00285455	tř. Masarykova 119, 69813 Veselí nad Moravou
90	Město Vrchlabí	00278475	Zámek 1, 54301 Vrchlabí
91	Město Vyškov	00292427	Masarykovo nám. 1, 68201 Vyškov
92	Město Zlaté Hory	00296481	Náměstí Svobody 80, 79376 Zlaté Hory
93	Město Židlochovice	00282979	Masarykova 100, 66701 Židlochovice
94	Městys Brozany nad Ohří	00263397	Palackého náměstí č.p. 75, 41181 Brozany nad Ohří
95	Městys Kralice na Hané	00288390	Masarykovo nám. 41, 79812 Kralice na Hané
96	Městys Křižanov	00294616	Benešovo náměstí 12, 59451 Křižanov
97	Moravskoslezský kraj	70890692	28. října 117, 70218 Ostrava
98	Nemocnice Třinec, p.o.	00534242	Kaštanová 268, 73961 Třinec
99	Obec Adršpach	00653560	Horní Adršpach 128, 54932 Adršpach
100	Obec Braškov	00234176	Dukelská 11, 27351 Braškov
101	Obec Brodek u Přerova	00301078	Masarykovo nám. 13, 75103 Brodek u Přerova
102	Obec Břasy	00258628	Břasy 350, 33824 Břasy
103	Obec Česká Ves	00636037	Jánského 341, 79081 Česká Ves
104	Obec Dolní Lomná	00535966	Dolní Lomná 164, 73991 Dolní Lomná
105	Obec Dolní Němčí	00290904	Nivnická 82, 68762 Dolní Němčí
106	Obec Dolní Radechová	00272621	Náchodská 117, 54911 Dolní Radechová
107	Obec Háj u Duchcova	00266302	Kubátova 155, 41722 Háj u Duchcova
108	Obec Holubice	00241211	Holubice 175, 25265 Tursko
109	Obec Horní Bezděkov	00234362	Hlavní 41, 27351 Unhošť
110	Obec Horní Vltavice	00250422	Horní Vltavice 80, 38491 Horní Vltavice
111	Obec Hovězí	00303801	Hovězí čp. 2, 75601 Hovězí
112	Obec Chodouny	00263699	Chodouny 20, 41171 Chodouny
113	Obec Jenišovice	00270237	Jenišovice 42, 53864 Jenišovice
114	Obec Jesenice	00242373	Jesenice 11, 26401 Sedlčany
115	Obec Kovanice	00239321	Kovanice 101, 28802 Kovanice
116	Obec Kozojídky	00488861	Kozojídky čp. 100, 69663 Hroznová Lhota
117	Obec Kuchařovice	00600458	ul. 8. května 211, 66902 Kuchařovice
118	Obec Lačnov	00303968	Lačnov 158, 75612 Horní Lideč
119	Obec Lánov	00278041	Prostřední Lánov č.p.200, 54341 Lánov
120	Obec Loučná nad Desnou	00302953	Loučná nad Desnou 57, 78811 Loučná nad Desnou
121	Obec Nezdenice	00291161	Nezdenice 72, 68732 Nezdenice
122	Obec Novosedly	00283444	Novosedlí č.1, 69182 Novosedly
123	Obec Nový Malín	00303089	Nový Malín 240, 78803 Nový Malín
124	Obec Olbramice	60798416	Prostorná 132, 74283 Olbramice
125	Obec Palkovice	00297054	Palkovice čp. 619, 73941 Palkovice
126	Obec Písečná	00303160	Písečná 123, 79082 Písečná
127	Obec Písek	00535982	Písek 51, 73984 Písek
128	Obec Pozlovice	00568708	Pozlovice č.p.51, 76326 Luhačovice
129	Obec Proboštov	00266566	Náměstí Svobody 700, 41702 Proboštov
130	Obec Rapotice	00290335	Hlavní 615, 67573 Rapotice
131	Obec Ratibof	00304263	Ratibof 75, 75621 Ratibof

Č.	Název příjemce	IČ	Sídlo
132	Obec Rozsochy	00295311	Rozsochy 145, 59257 Rozsochy
133	Obec Suchovršice	00580775	Suchovršice 122, 54232 Úpice
134	Obec Světnov	00545031	Světnov 62, 59102 Žďár nad Sázavou
135	Obec Tisá	00267082	Tisá 205, 40336 Tisá
136	Obec Tuchlovice	00235041	U staré školy 83, 27302 Tuchlovice
137	Obec Úholičky	00640727	Roztocká 6, 25264 Úholičky
138	Obec Úhřetice	00271101	Úhřetice 36, 53832 Úhřetice
139	Obec Velehrad	00291536	Hradištská 231, 68706 Velehrad
140	Obec Veliny	00274542	Veliny 60, 53401 Holice v Čechách
141	Obec Velká Polom	00300829	Opavská 58, 74764 Velká Polom
142	Obec Víkřovice	00635898	Petrovská 168, 78813 Víkřovice
143	Obec Zámorsk	00279811	Zámorsk 95, 56543 Zámorsk
144	Obec Zářeká Lhota	00279820	Zářeká Lhota č.p. 5, 56501 Choceň
145	Obec Zašová	00304476	Zašová 36, 75651 Zašová
146	OKD, DOPRAVA, a.s.	47675977	Nádražní 93, 70262 Ostrava - Moravská Ostrava
147	Olomoucký kraj	60609460	Jeremenkova 40a, 77911 Olomouc
148	Pardubický kraj	70892822	Komenského náměstí 125, 53211 Pardubice
149	Povodí Labe, státní podnik	70890005	Víta Nejedlého 951, 50003 Hradec Králové
150	Region Orlicko - Třebovsko	70939659	Sychrova 16, 56201 Ústí nad Orlicí
151	Ředitelství silnic Zlínského kraje, p.o.	70934860	K majáku 5001, 76123 Zlín
152	ŘSD ČR	65993390	Čerčanská 2023/12, 14000 Praha 4
153	SART - stavby a rekonstrukce a.s.	25898671	Uničovská 2944/1 B, 78701 Šumperk
154	Sdružení pro výstavbu komunikace I/11 - I/57	70918783	Horní nám. 69, 74626 Opava
155	Správa silnic Moravskoslezského kraje, p.o.	00095711	Úprkova 1, 70223 Ostrava
156	Správa silnic Olomouckého kraje, p.o.	70960399	Lipenská 120, 77211 Olomouc
157	Statutární město České Budějovice	00244732	Nám. Přemysla Otakara II č.1,2, 37092 České Budějovice
158	Statutární město Děčín	00261238	Mírové náměstí 1175/5, 40538 Děčín
159	Statutární město Frýdek - Místek	00296643	Radniční 1148, 73822 Frýdek - Místek
160	Statutární město Hradec Králové	00268810	Československé armády 408, 50200 Hradec Králové
161	Statutární město Chomutov	00261891	Zborovská 4602, 43028 Chomutov
162	Statutární město Jihlava	00286010	Masarykovo náměstí 1, 58628 Jihlava
163	Statutární město Liberec	00262978	Nám. Dr. E. Beneše 1, 46059 Liberec
164	Statutární město Most	00266094	Radniční 1, 43469 Most
165	Statutární město Olomouc	00299308	Horní náměstí 1, 77127 Olomouc
166	Statutární město Opava	00300535	Horní náměstí 69, 74626 Opava
167	Statutární město Ostrava	00845451	Prokešovo nám. 8, 72930 Ostrava
168	Statutární město Pardubice	00274046	Pernštýnské nám. 1, 53021 Pardubice
169	Statutární město Plzeň	00075370	Nám. republiky 1, 30632 Plzeň
170	Statutární město Přerov	00301825	Bratrská 34, 75002 Přerov
171	Statutární město Teplice	00266621	Náměstí svobody 2, 41595 Teplice
172	Statutární město Ústí nad Labem	00081531	Velká Hradební 8, 40100 Ústí nad Labem
173	Statutární město Zlín	00283924	nám. Míru 12, 76140 Zlín
174	Středočeský kraj	70891095	Zborovská 11, 15052 Praha 5
175	SÚS Domažlice, p.o.	00073679	Sadová 324, 34479 Domažlice
176	SÚS Jihomoravského kraje, p.o.	70932581	Žerotínovo náměstí 3/5, 60182 Brno
177	SÚS Klatovy, p.o.	00074870	Za Kasárny 324/IV, 33967 Klatovy
178	SÚS Pardubického kraje	00085031	Doubravice 98, 53353 Pardubice
179	SÚS Rokycany, p.o.	00075957	Roháčova 773, 33745 Rokycany
180	SÚS Starý Plzeňec, p.o.	00075477	Riegrova 533, 33202 Starý Plzeňec
181	SÚS Střebro, p.o.	00076520	Soběslavova 1264, 34901 Střebro
182	Svaz měst a obcí České republiky	63113074	Kongresové centrum Praha, 5. k, 14021 Praha 4
183	Svazek obcí - Region Dolní Berounka	70566984	Na Návsi 160, 25229 Lety
184	Svazek obcí Cyklostezka Varhany	70953554	T. G. Masaryka 1, 47036 Česká Lípa
185	Svazek obcí údolí Desné	65497074	Družstevní 125, 78814 Rapotín
186	SŽDC, s.o.	70994234	Dlážděná 1003/7, 11000 Praha 1 - Nové Město
187	TSK HMP	63834197	Řásnovka 770/8, 11015 Praha 1
188	Ústecký kraj	70892156	Velká Hradební 3118/48, 40002 Ústí nad Labem
189	Viamont a.s.	64651711	Železničářská 1385, 40003 Ústí nad Labem
190	Vysočina	70890749	Žižkova 57, 58733 Jihlava
191	Výzkumný ústav vodohospodářský T.G.Masaryka,v.v.i.	00020711	Podbabská 30, 16062 Praha 6

**P ř e h l e d**  
**ukazatelů finančního hospodaření Státního fondu dopravní infrastruktury**  
**za rok 2008**

v tis. Kč

UKAZATEL	rozpočet 2008		skutečnost 2008	plnění v %
	schválený	upravený		
<b>P Ř Í J M Y</b>				
<b>Daňové příjmy</b>	15 900 000	15 900 000	16 248 923,4	102,2
<b>Nedaňové příjmy celkem</b>	61 377 165	88 342 584	81 614 885,1	92,4
z toho				
výnosy z mýtného	4 850 000	4 850 000	6 009 367,1	123,9
přijaté dotace ze SR - na krytí deficitu	20 200 000	6 400 000	6 400 000,0	100,0
- na projekty financované z OPD	25 698 290	21 850 179	20 275 252,7	92,8
- na národní podíl projektů OPD z úvěru EIB	0	5 280 000	5 033 908,9	95,3
převody výnosů z privatizovaného majetku	4 050 000	33 845 032	33 845 032,3	100,0
vrácené finanční výpomoci z předfinancování	6 578 875	11 315 827	4 682 725,8	41,4
ostatní příjmy	0	4 801 546	5 368 598,3	111,8
<b>PŘÍJMY CELKEM</b>	77 277 165	104 242 584	97 863 808,4	93,9
<b>V Ý D A J E</b>				
<b>Výdaje na financování dopravní infrastruktury</b>	44 570 000	65 937 697	57 312 439,8	86,9
z toho				
neinvestiční	11 054 859	17 091 828	16 581 270,2	97,0
investiční	33 515 141	48 845 869	40 731 169,7	83,4
<b>Výdaje na aparát SFDI*)</b>	430 000	435 146	322 095,1	74,0
z toho				
neinvestiční	409 000	364 146	276 046,0	75,8
investiční	21 000	71 000	46 049,1	64,9
<b>Výdaje na projekty hrazené z prostředků OPD</b>	25 698 290	20 506 523	20 275 252,7	98,9
z toho				
neinvestiční	395 000	447 770	434 294,7	97,0
investiční	25 303 290	20 058 753	19 840 958,0	98,9
<b>Výdaje na předfinancování akcí financovaných z prostředků EU mimo OPD</b>	6 578 875	6 856 512	5 103 040,7	74,4
<b>Výdaje na národní podíly projektů OPD hrazené z úvěru od EIB</b>	0	5 382 171	5 033 908,9	93,5
z toho				
neinvestiční	0	76 670	75 608,2	98,6
investiční	0	5 305 501	4 958 300,7	93,5
<b>Ostatní - vypořádání s MD 2007</b>			3,0	
<b>VÝDAJE CELKEM</b>	77 277 165	99 118 049	88 046 740,2	88,8
<b>SALDO PŘÍJMŮ A VÝDAJŮ</b>	0	5 124 535	9 817 068,2	
<b>FINANCOVÁNÍ</b>	0	-5 124 535	-9 817 068,2	
z toho				
- změna stavů na bankovních účtech	0	-5 124 535	-6 779 668,2	
- změna stavů bankovních úvěrů			-3 037 400,0	
- saldo finančního investování				

Poznámka. Údaje o rozpočtu se uvádějí v celých tisících Kč, plnění na jedno desetinné místo

\*) - bez TP

## Meziroční porovnání plnění příjmů SFDI

Stav v Kč ke dni: 31.12.2008


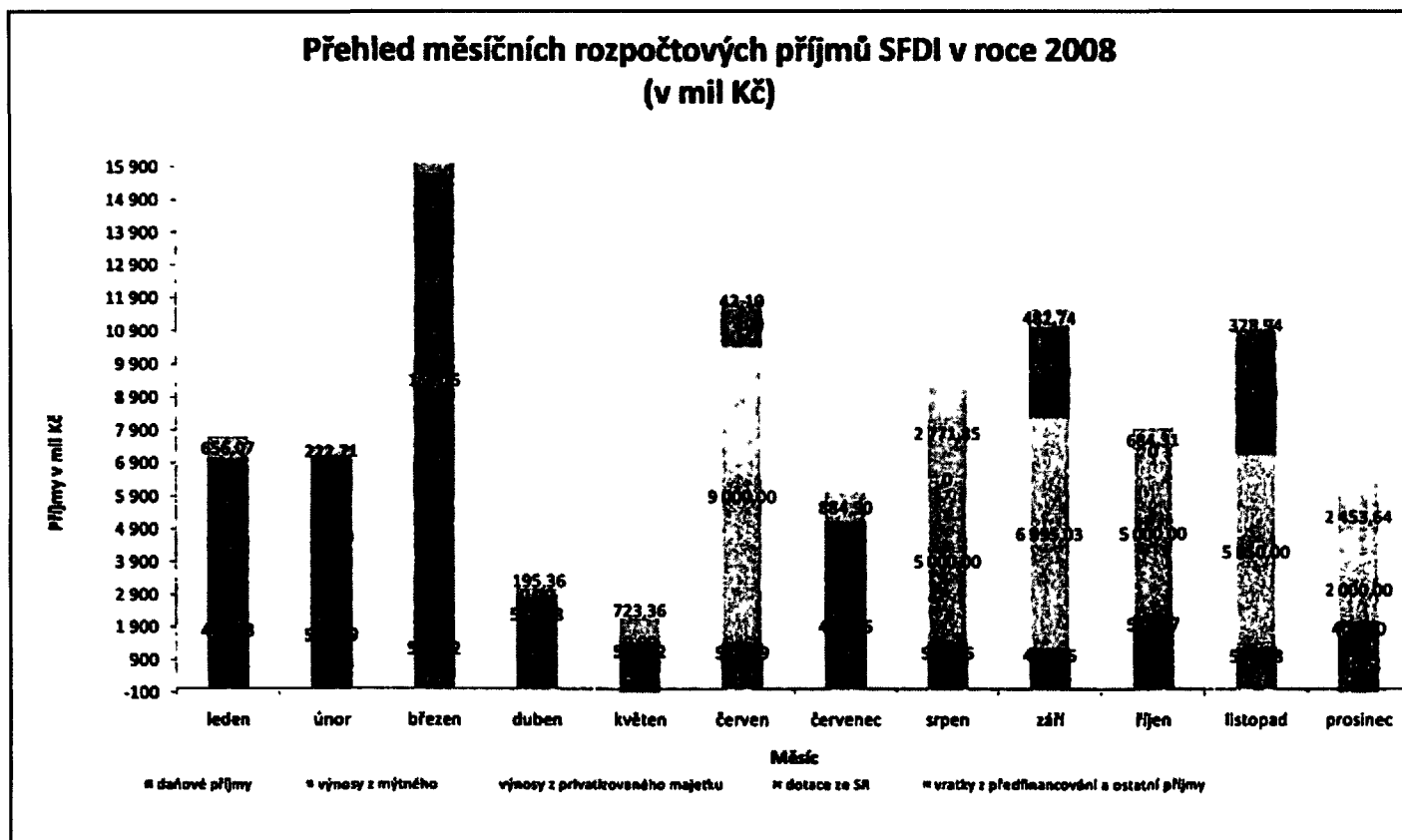
<b>[A] Daňové příjmy + mýtné 2007</b>					
<b>Měsíc</b>	<b>Spotřební daň</b>	<b>Silniční daň</b>	<b>Dálniční kupóny</b>	<b>Mýtné</b>	<b>Celkem</b>
Leden	633 988 093,22	368 496 058,53	682 223 687,25	120 990 401,20	1 805 698 240,20
Únor	542 674 077,19	472 870 924,63	22 377 196,29	214 441 011,42	1 252 363 209,53
Březen	518 610 140,11	151 291 188,46	642 327 463,20	504 723 385,33	1 816 952 177,10
Duben	509 065 636,80	1 349 040 741,39	139 107 217,80	444 130 572,41	2 441 344 168,40
Květen	632 244 320,42	150 107 200,09	119 208 311,62	496 574 687,26	1 398 134 519,39
Červen	617 471 553,78	105 938 943,94	95 991 811,68	469 714 239,90	1 289 116 549,30
Červenec	649 902 730,76	1 020 645 156,51	100 066 106,01	447 395 066,37	2 218 009 059,65
Srpen	613 653 616,90	124 575 229,48	118 640 274,18	511 336 940,27	1 368 206 060,83
Září	668 434 854,51	50 473 059,45	112 532 579,89	416 927 538,80	1 248 368 032,65
Říjen	686 643 347,32	1 091 360 331,62	94 454 255,36	549 702 955,57	2 422 160 889,87
Listopad	624 424 760,09	111 747 430,15	65 945 982,59	504 931 111,20	1 307 049 284,03
Prosinec	639 465 091,36	915 576 628,04	233 006 884,25	439 649 759,11	2 227 698 362,76
<b>Celkem</b>	<b>7 336 578 222,46</b>	<b>5 912 122 892,29</b>	<b>2 425 881 770,12</b>	<b>5 120 517 668,84</b>	<b>20 795 100 553,71</b>

<b>[B] Daňové příjmy + mýtné 2008</b>					
<b>Měsíc</b>	<b>Spotřební daň</b>	<b>Silniční daň</b>	<b>Dálniční kupóny</b>	<b>Mýtné</b>	<b>Celkem</b>
Leden	683 959 573,37	364 621 222,44	549 356 878,36	447 425 540,39	2 045 363 214,56
Únor	579 565 446,66	442 257 936,73	626 476 431,10	506 789 029,17	2 155 088 843,66
Březen	510 571 730,94	121 357 699,03	377 441 513,30	515 422 051,79	1 524 792 995,06
Duben	587 076 469,35	1 595 145 104,93	184 317 390,00	539 179 649,71	2 905 718 613,99
Květen	611 676 454,96	155 360 648,41	146 342 200,00	549 824 059,04	1 463 203 362,41
Červen	651 440 584,61	100 140 873,80	137 685 220,00	529 291 152,86	1 418 557 831,27
Červenec	672 739 691,65	1 085 215 599,32	124 798 530,00	456 159 878,56	2 338 913 699,53
Srpen	620 246 326,55	92 206 678,70	137 133 410,00	593 355 865,97	1 442 942 281,22
Září	659 068 742,24	83 622 659,84	129 156 160,00	415 860 459,14	1 287 708 021,22
Říjen	656 479 079,52	1 002 142 734,07	93 046 630,00	548 273 197,82	2 299 941 641,41
Listopad	630 328 061,88	87 597 250,81	78 671 870,00	506 182 529,51	1 302 779 712,20
Prosinec	623 284 646,05	868 878 926,47	179 512 990,00	401 603 653,42	2 073 280 215,94
<b>Celkem</b>	<b>7 486 436 807,78</b>	<b>5 998 547 334,55</b>	<b>2 763 939 222,76</b>	<b>6 009 367 067,38</b>	<b>22 258 290 432,47</b>

[C] Porovnání 2008 / 2007						
Měsíc		Spotřební daň	Silniční daň	Dálniční kupóny	Mýtné	Celkem
Leden	index	107,88	98,95	80,52	369,80	113,27
	rozdíl	49 971 480,15	-3 874 836,09	-132 866 808,89	326 435 139,19	239 664 974,36
Únor	index	106,80	93,53	2 799,62	236,33	172,08
	rozdíl	36 891 369,47	-30 612 987,90	604 099 234,81	292 348 017,75	902 725 634,13
Březen	index	98,45	80,21	58,76	102,12	83,92
	rozdíl	-8 038 409,17	-29 933 489,43	-264 885 949,90	10 698 666,46	-292 159 182,04
Duben	index	115,32	118,24	132,50	121,40	119,02
	rozdíl	78 010 832,55	246 104 363,54	45 210 172,20	95 049 077,30	464 374 445,59
Květen	index	96,75	103,50	122,76	110,72	104,65
	rozdíl	-20 567 865,46	5 253 448,32	27 133 888,38	53 249 371,78	65 068 843,02
Červen	index	105,50	94,53	143,43	112,68	110,04
	rozdíl	33 969 030,83	-5 798 070,14	41 693 408,32	59 576 912,96	129 441 281,97
Červenec	index	103,51	106,33	124,72	101,96	105,45
	rozdíl	22 836 960,89	64 570 442,81	24 732 423,99	8 764 812,19	120 904 639,88
Srpen	index	101,07	74,02	115,59	116,04	105,46
	rozdíl	6 592 709,65	-32 368 550,78	18 493 135,82	82 018 925,70	74 736 220,39
Září	index	98,60	165,68	114,77	99,74	103,15
	rozdíl	-9 366 112,27	33 149 600,39	16 623 580,11	-1 067 079,66	39 339 988,57
Říjen	index	95,61	91,83	98,51	99,74	94,95
	rozdíl	-30 164 267,80	-89 217 597,55	-1 407 625,36	-1 429 757,75	-122 219 248,46
Listopad	index	100,95	78,39	119,30	100,25	99,67
	rozdíl	5 903 301,79	-24 150 179,34	12 725 887,41	1 251 418,31	-4 269 571,83
Prosinec	index	97,47	94,90	77,04	91,35	93,07
	rozdíl	-16 180 445,31	-46 697 701,57	-53 493 894,25	-38 046 105,69	-154 418 146,82
[C2]		Spotřební daň	Silniční daň	Dálniční kupóny	Mýtné	Celkem
Celkem - letos		7 486 436 807,78	5 998 547 334,55	2 763 939 222,76	6 009 367 067,38	22 258 290 432,47
Celkem - loni		7 336 578 222,46	5 912 122 892,29	2 425 881 770,12	5 120 517 668,84	20 795 100 553,71
Nárůst - letos o		149 858 585,32	86 424 442,26	338 057 452,64	888 849 398,54	1 463 189 878,76
Nárůst - letos - index		102,04	101,46	113,94	117,36	107,04

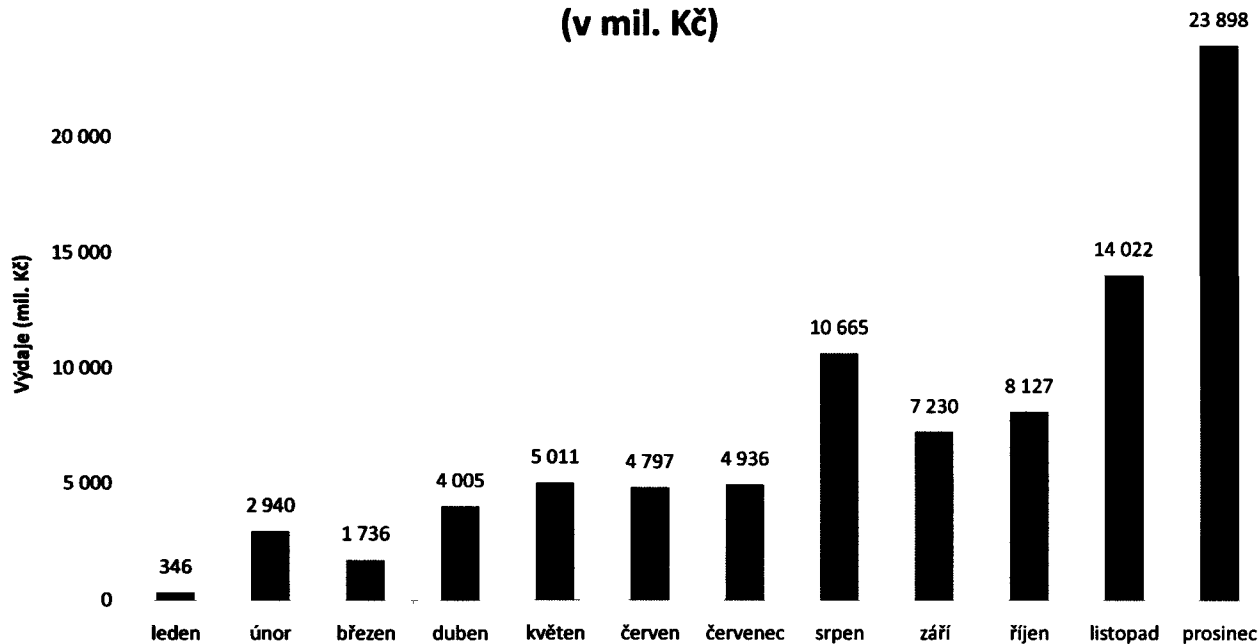
[D] Plán / plnění plánu 2008					
	Spotřební daň	Silniční daň	Dálniční kupóny	Mýtné	Celkem
Plán	7 500 000 000,00	6 100 000 000,00	2 300 000 000,00	4 850 000 000,00	20 750 000 000,00
Plnění k datu	7 486 436 807,78	5 998 547 334,55	2 763 939 222,76	6 009 367 067,38	22 258 290 432,47
% plnění (plnění/plán)	99,82	98,34	120,17	123,90	107,27
Rozdíl (plnění - plán)	-13 563 192,22	-101 452 665,45	463 939 222,76	1 159 367 067,38	1 508 290 432,47

**Přehled měsíčních rozpočtových příjmů SFDI a jejich struktura v roce 2008 v grafickém vyjádření**  
(bez aparátu SFDI)




**Přehled měsíčních výdajů SFDI a jejich struktura v roce 2008 v grafickém vyjádření  
(bez aparátu SFDI)**

**Přehled měsíčních výdajů SFDI v roce 2008  
(v mil. Kč)**



**Struktura dotačních výdajů po jednotlivých oblastech  
financování z rozpočtu SFDI na rok 2008  
(v mil. Kč)**



# PŘEHLED ČERPÁNÍ PROSTŘEDKŮ OPD U SCHVÁLENÝCH PROJEKTŮ

Příloha č. 11

v tis. Kč

Evidenční číslo	Název akce	prostředky z OPD		
		Rozpočet 2008 promítnutý do smluv	Uvolněno k 31.12.2008	čerp. v %
Česká republika - Ředitelství vodních cest ČR				
2275230005 60	Rekonstrukce železničního mostu Nymburk	78 172	77 410	99,0
2275240004 60	Kilometráž a značení vodní cesty	10 500	0	0,0
2275240005 60	Vysílač korekčních signálů DGPS v rámci RIS	11 971	11 969	100,0
5215510002 60	Úprava plavební úžiny Chvatěruby	2 704	2 563	94,8
5215710002 60	VD Kostomlátky	18 701	18 700	100,0
5215710003 60	VD Nymburk	18 701	18 700	100,0
5425730001 60	Ústí n.L. – Vaňov, modernizace překladní hrany s povodňovou ochranou plavidel	1 256	1 167	92,9
		142 005	130 509	91,9
RSD ČR				
2271420101 50	I/16 Řepov - hr.okr. Jičín	144 500	141 737	98,1
2271420601 50	I/14 Jablonec nad Nisou - Tanvald	25 500	17 598	69,0
2271420704 50	I/16 Hr.okr. JC a MB - obchvat Sobotky - Samsína - Ohařice - křiž. Lochov	128 269	128 044	99,8
3271111004 60	I/38 Kolin obchvat	170 000	169 922	100,0
3271113027 60	I/21 Nová Hospoda - Kočov přeložka	12 751	12 750	100,0
3271113035 60	I/27 Třemošná - přeložka	29 751	29 750	100,0
3271114010 60	I/14 Liberec - Kunratická 2. etapa	191 068	191 068	100,0
3271114014 60	I/14 Liberec - Kunratická 3. etapa	144 197	144 196	100,0
3271114124 60	I/13 Komořany - Most	116 826	112 733	96,5
3271115118 60	I/43 Opatov obchvat	162 734	161 766	99,4
3271115150 60	I/34 Česká Bělá obchvat	100 669	100 669	100,0
3271116002 60	I/38 Jihlava obchvat jih	202 892	192 772	95,0
3271116308 60	I/38 Moravské Budějovice obchvat	219 310	219 309	100,0
3271117078 60	I/11 Jablunkov obchvat	699 147	699 133	100,0
3271117081 60	I/57 Semetín - Bystřička I. stavba	714 170	714 169	100,0
3271117083 60	I/11 a I/56 propojení spojky S1 v Opavě	257 550	257 550	100,0
3271117276 60	I/11 Český Těšín obchvat	329 681	329 681	100,0
3271124001 60	I/28 Dobroměřice - Odolice	0	0	0,0
3271125174 50	I/38 Habry - Havlíčkův Brod obnova živícího krytu	138 485	138 482	100,0
3271126103 60	I/49 Zlín - Malenovice II.	271 296	271 296	100,0
3271127242 60	I/11 Hrádek - průtah ( SŽDC)	13 944	13 411	96,2
3271134004 60	I/15 Sedlec most ev.č.15-025a	75 257	68 755	91,4
3271134012 60	I/13 Třebušice MÚK 1.etapa - most ev.č.13-041 přes trať ČD	73 326	71 293	97,2
3271134013 60	I/13 Děčín most ev.č.13-085 Pravobřežní estakáda	151 452	151 451	100,0
3271212001 60	R4 křižovatka I/20 - Nová Hospoda	660 850	537 188	81,3
3271212002 60	R4 Mirovice - Třebkov	213 305	212 743	99,7
3271223601 60	R6 Nové Sedlo - Jenišov	438 702	438 700	100,0
3271223602 60	R6 Nové Sedlo - Sokolov	0	0	0,0
3271223603 60	R6 Sokolov - Tisová	30 608	30 608	100,0



Evidenční číslo	Název akce	prostředky z OPD		
		Rozpočet 2008 promítnutý do smluv	Uvolněno k 31.12.2008	čerp. v %
3271223604 60	R6 Tisová - Kamenný Dvůr	880 783	880 773	100,0
3271234006 60	R7 MÚK Bitozeves - MÚK Vysočany	329 484	319 836	97,1
3271234041 60	R7 Vysočany MÚK	101 973	101 401	99,4
3271234195 60	R7 Sulec obchvat	258 017	257 850	99,9
3271245005 60	R35 Hradec Králové (Sedlice) - Opatovice	426 473	426 472	100,0
3272231005 60	D8 0805 A - Trasa dálnice	7 538	7 537	100,0
3272231006 60	D8 0805 B - Most Vchynice	0	0	0,0
3272231007 60	D8 0805 C - Most Opamo	82 912	82 910	100,0
3272231008 60	D8 0805 D - Most Dobkovičky	43 913	43 911	100,0
3272231009 60	D8 0805 E - Tunel Prackovice	108 476	108 474	100,0
3272231010 60	D8 0805 F - Tunel Radejčín	0	0	0,0
3272731006 60	R1 513 Vestec - Lahovice	624 371	624 368	100,0
3272741005 60	R1 512 D 1 -Vestec	175 630	173 116	98,6
3272831064 60	D1 0135 Kroměříž východ - Říkovice	963 786	963 785	100,0
3272841072 60	R55 5503 Skalka - Hulín	84 352	84 351	100,0
		9 803 948	9 631 561	98,2
SŽDC, s.o.				
3273215110 60	Rekonstrukce žel. uzlu Břeclav,1.stavba	999 489	999 487	100,0
3273215201 60	Elektrizace tratě včetně PEÚ Letohrad - Lichkov st. hr.	1 061 023	1 061 023	100,0
3273610011 60	Optimalizace tratě Horní Dvoviště st. hr. - České Budějovice	687 394	687 306	100,0
3273620091 60	Optimalizace tratě Benešov - Strančice	1 461 360	1 461 183	100,0
3273650051 60	Modernizace tratě Veselí n.L. - Tábor - 1. část úsek Doubí u Tábora - Tábor	1 566 088	1 565 730	100,0
5003520001 60	GSM-R dokončení I. NŽK	487 704	487 369	99,9
5003720002 60	GSM-R Břeclav - Píseň - Petrovice u Karviné	0	0	0,0
5113720001 60	Modernizace záp.č. Praha hl.n., 2.část nást. I-IV	895 652	895 633	100,0
5323710002 60	Optimalizace tratě Stříbro - Planá u M.Lázní	611 435	574 195	93,9
5323720001 60	Rekonstrukce koleje a výhybek v žst. Č. Kubice	112 422	111 865	99,5
5413710001 60	Optimalizace trati Planá u M.Lázní - Cheb	796 861	795 911	99,9
5613520003 60	Rekonstrukce koleji č.1 a 2 v km 224,391-226,018 trati Havlíčkův Brod-Okrouhlice	64 917	64 912	100,0
5613720001 60	Rekonstrukce koleje Šlapanov-Havl.Brod	66 649	66 189	99,3
5623520007 60	Rekonstrukce koleje č. 2, km 30,650-38,616 tratě Brno - Havl.Brod	65 741	65 740	100,0
5623720001 60	Rekonstrukce žst. Nesovice I. část	63 480	63 448	99,9
5623720003 60	Elektrizace trať.úseku vč.PEÚ Šatov - Znojmo	339 898	336 048	98,9
5713720001 60	Rekonstrukce koleje Nezamyslice - Pivín, 3. stavba	41 066	40 773	99,3
5713720002 60	Elektrizace tratě Zábřeh-Šumperk	304 120	303 874	99,9
5723520002 60	Modernizace žst. Kroměříž	135 333	135 332	100,0
5813710001 60	Optimalizace tratě st.hr.SR-Mosty u Jablunkova-Bystřice n.Olši	786 938	786 865	100,0
		10 547 570	10 502 883	99,6
Celkové součty				
		20 493 523	20 264 953	98,9

**PŘEHLED ČERPÁNÍ PROSTŘEDKŮ EIB U SCHVÁLENÝCH PROJEKTŮ**

v tis. Kč

Evidenční číslo	Název akce	prostředky z úvěru EIB		
		Rozpočet 2008 promítnutý do smluv	Uvolněno k 31.12.2008	čerp. v %
Česká republika - Ředitelství vodních cest ČR				
2275230005 60	Rekonstrukce železničního mostu Nymburk	565	565	99,9
2275240004 60	Kilometráž a značení vodní cesty	4 500	0	0,0
2275240005 60	Vysílač korekčních signálů DGPS v rámci RIS	2 020	2 020	100,0
5215510002 60	Úprava plavební úžiny Chvatěruby	478	452	94,6
5215710002 60	VD Kostomlátky	3 300	3 300	100,0
5215710003 60	VD Nymburk	3 300	3 300	100,0
5425730001 60	Ústí n.L. – Vaňov, modernizace překladní hrany s povodňovou ochranou plavidel	206	206	100,0
		14 369	9 843	68,5
ŘSD ČR				
2271420101 50	I/16 Řepov - hr.okr. Jičín	25 500	25 469	99,9
2271420601 50	I/14 Jablonec nad Nisou - Tanvald	4 500	3 106	69,0
2271420704 50	I/16 Hr.okr. JC a MB - obchvat Sobotky - Samšina - Ohařice - křiž. Lochov	22 636	22 596	99,8
3271111004 60	I/38 Kolín obchvat	30 000	29 986	100,0
3271113027 60	I/21 Nová Hospoda - Kočov přeložka	2 251	2 250	100,0
3271113035 60	I/27 Třemošná - přeložka	5 251	5 250	100,0
3271114010 60	I/14 Liberec - Kunratická 2. etapa	35 399	35 399	100,0
3271114014 60	I/14 Liberec - Kunratická 3. etapa	19 466	19 464	100,0
3271114124 60	I/13 Komořany - Most	20 646	19 894	96,4
3271115118 60	I/43 Opatov obchvat	28 742	28 547	99,3
3271115150 60	I/34 Česká Bělá obchvat	17 766	17 765	100,0
3271116002 60	I/38 Jihlava obchvat jih	35 805	14 054	39,3
3271116308 60	I/38 Moravské Budějovice obchvat	38 702	38 702	100,0
3271117078 60	I/11 Jablunkov obchvat	83 664	83 662	100,0
3271117081 60	I/57 Semetín - Bystřička I. stavba	100 243	100 243	100,0
3271117083 60	I/11 a I/56 propojení spojka S1 v Opavě	45 450	45 450	100,0
3271117276 60	I/11 Český Těšín obchvat	58 179	18 257	31,4
3271124001 60	I/28 Dobroměřice - Odolice			
3271125174 50	I/38 Habry - Havlíčkův Brod obnova živičného krytu	24 440	24 438	100,0
3271126103 60	I/49 Zlín - Malenovice II.	47 877	17 149	35,8
3271127242 60	I/11 Hrádek - průtah ( SŽDC)	2 461	2 367	96,2
3271134004 60	I/15 Sedlec most ev.č.15-025a	13 280	12 133	91,4
3271134012 60	I/13 Třebušice MÚK 1.etapa - most ev.č.13-041 přes trať ČD	13 000	12 581	96,8
3271134013 60	I/13 Děčín most ev.č.13-085 Pravobřežní estakáda	26 727	26 727	100,0
3271212001 60	R4 křižovatka I/20 - Nová Hospoda	81 250	53 198	65,5
3271212002 60	R4 Mirovice - Třebkov	37 642	37 543	99,7
3271223601 60	R6 Nové Sedlo - Jenišov	213 449	213 448	100,0
3271223602 60	R6 Nové Sedlo - Sokolov			
3271223603 60	R6 Sokolov - Tisová	14 893	14 892	100,0
3271223604 60	R6 Tisová - Kamenný Dvůr	311 263	311 258	100,0

Evidenční číslo	Název akce	prostředky z úvěru EIB		
		Rozpočet 2008 promítnutý do smluv	Uvolněno k 31.12.2008	čerp. v %
3271234006 60	R7 MÚK Bitozeves - MÚK Vysočany	58 341	56 442	96,7
3271234041 60	R7 Vysočany MÚK	18 054	17 894	99,1
3271234195 60	R7 Sulec obchvat	45 533	45 503	99,9
3271245005 60	R35 Hradec Králové (Sedlice) - Opatovice	489 001	315 392	64,5
3272231005 60	D8 0805 A - Trasa dálnice			
3272231006 60	D8 0805 B - Most Vchynice			
3272231007 60	D8 0805 C - Most Opamo			
3272231008 60	D8 0805 D - Most Dobkovičky			
3272231009 60	D8 0805 E - Tunel Prackovice			
3272231010 60	D8 0805 F - Tunel Radejčín			
3272731006 60	R1 513 Vestec - Lahovice			
3272741005 60	R1 512 D 1 -Vestec	174 370	174 367	100,0
3272831064 60	D1 0135 Kroměříž východ - Říkovice	514 413	514 413	100,0
3272841072 60	R55 5503 Skalka - Hulín	45 022	45 022	100,0
		2 705 216	2 404 859	88,9
<b>SŽDC, s.o.</b>				
3273215110 60	Rekonstrukce žel. uzlu Břeclav,1.stavba	229 159	229 158	100,0
3273215201 60	Elektrizace tratě včetně PEÚ Letohrad - Lichkov st. hr.	171 087	170 510	99,7
3273610011 60	Optimalizace tratě Homí Dvořítě st. hr. - České Budějovice	236 961	236 928	100,0
3273620091 60	Optimalizace tratě Benešov - Strančice	272 814	271 673	99,6
3273650051 60	Modernizace tratě Veselí n.L. - Tábor - 1. část úsek Doubí u Tábora - Tábor	269 347	269 220	100,0
5003520001 60	GSM-R dokončení I. NŽK	52 076	52 017	99,9
5003720002 60	GSM-R Břeclav - Přerov - Petrovice u Karviné	0,00	0,00	0,0
5113720001 60	Modernizace záp.č. Praha hl.n., 2.část nást. I-IV	201 699	192 562	95,5
5323710002 60	Optimalizace tratě Stříbro - Planá u M.Lázní	310 690	282 426	90,9
5323720001 60	Rekonstrukce koleje a výhybek v žst. Č. Kubic	21 176	21 070	99,5
5413710001 60	Optimalizace trati Planá u M.Lázní - Cheb	312 011	310 359	99,5
5613520003 60	Rekonstrukce kolejí č.1 a 2 v km 224,391-226,018 trati Havlíčkův Brod- Okrouhlice	2 110	2 109	99,9
5613720001 60	Rekonstrukce koleje Šlapanov-Havl.Brod	12 431	12 346	99,3
5623520007 60	Rekonstrukce koleje č. 2, km 30,650-38,616 tratě Bmo - Havl.Brod	2 744	2 743	100,0
5623720001 60	Rekonstrukce žst. Nesovice I. část	4 186	4 180	99,9
5623720003 60	Elektrizace trať.úseku vč.PEÚ Šatov - Znojmo	64 982	63 925	98,4
5713720001 60	Rekonstrukce koleje Nezamyslice - Pivín, 3. stavba	560	482	86,0
5713720002 60	Elektrizace tratě Zábřeh-Šumperk	55 847	55 802	99,9
5723520002 60	Modernizace žst. Kroměříž	26 124	25 889	99,1
5813710001 60	Optimalizace tratě st.hr.SR-Mosty u Jablunkova-Bystřice n.Olí	416 988	415 807	99,7
		2 662 992	2 619 207	98,4
<b>Celkové součty</b>		<b>5 382 577</b>	<b>5 033 909</b>	<b>93,5</b>

## Přehled o prostředcích uvolněných v roce 2008 na akce financované z fondů EU podle zdroje financování

v tis. Kč

Evidenční číslo	Název akce	Uvolněno z rozpočtu SFDI	Uvolněno z prostředků OPD	Uvolněno z úvěru EIB
2271420101	I/16 Repov - hr okr Jičín	0	141 737	25 468
2271420601	I/14 Jablonec nad Nisou - Tanvald	0	17 598	3 106
2271420704	I/16 Hr okr JC a MB - obchvat Sobotky - Samšina - Ohaňce - křiž Lochov	0	128 044	22 596
2271421101	I/35 hr okr SY - Mohelnice	0	0	0
2275230005	Rekonstrukce železničního mostu Nymburk	0	77 410	568
2275240004	Kilometráž a značení vodní cesty	3 415	0	0
2275240005	Vysílač korekčních signálů DGPS v rámci RIS	11	11 969	2 020
3271111004	I/38 Kolín obchvat	52 924	169 922	29 986
3271111118	I/38 Nymburk přeložka II a III stavba	36 041	0	0
3271113027	I/21 Nová Hospoda - Kočov přeložka	0	12 750	2 250
3271113035	I/27 Třemošná - přeložka	1 669	29 750	5 250
3271113606	I/21 Velká Hleďsebe	5 495	0	0
3271114001	I/27 Velemyšleves - obchvat a přemostění Chomutovky	1 573	0	0
3271114010	I/14 Liberec - Kunratická 2 etapa	0	191 068	35 399
3271114013	I/13 Stráž n N - Krásná Studánka	58 640	0	0
3271114014	I/14 Liberec - Kunratická 3 etapa	0	144 196	19 468
3271114033	I/62 Děčín - Vilsnice	2 884	0	0
3271114068	I/27 Žiželice obchvat a přemostění	695	0	0
3271114124	I/13 Komořany - Most	0	112 733	19 899
3271114206	I/9 Sosnová MUK	9 769	0	0
3271115112	I/14 Vamberk jižní přeložka 3 stavba	611	0	0
3271115118	I/43 Opatov obchvat	0	161 766	28 548
3271115150	I/34 Česká Bělá obchvat	0	100 669	17 768
3271116002	I/38 Jihlava obchvat jih	29 316	192 772	14 058
3271116272	I/50 Bánov obchvat	6 285	0	0
3271116308	I/38 Moravské Budějovice obchvat	0	219 309	38 708
3271117005	I/11 Mokré Lazce - hranice okresů Opava Ostrava	19 058	0	0
3271117006	I/44 Vlachov - Rájec	8 571	0	0
3271117078	I/11 Jablunkov obchvat	0	699 133	83 668
3271117081	I/57 Semetín - Bystřička I stavba	0	714 169	100 248
3271117083	I/11 a I/56 propojení spojka S1 v Opavě	11 343	257 550	45 458
3271117088	I/60 Javorník obchvat	1 327	0	0
3271117276	I/11 Český Těšín obchvat	17 983	329 681	18 258
3271124001	I/28 Dobroměřice - Odolice	0	0	0
3271124002	I/27 Most - Litvínov	35	0	0
3271125109	I/37 Hrobice - Ohrazenice	4 048	0	0
3271125130	I/37 Březhrad - Opatovice	6 090	0	0
3271125174	I/38 Habry - Havlíčkův Brod obnova živičného krytu	0	138 482	24 438
3271126103	I/49 Zlín - Malenovice II	4 032	271 296	17 148
3271127242	I/11 Hrádek - průtah (SŽDC)	10 572	13 411	2 368
3271134004	I/15 Sedlec most ev č 15-025a	0	68 755	12 138
3271134012	I/13 Třebušice MUK 1 etapa - most ev č 13-041 přes trať ČD	0	71 293	12 588
3271134013	I/13 Děčín most ev č 13-085 Pravobřežní estakáda	0	151 451	26 728
3271212001	R4 křižovatka I/20 - Nová Hospoda	0	537 188	53 198
3271212002	R4 Mirovice - Třebkov	0	212 743	37 548
3271223601	R6 Nové Sedlo - Jenišov	0	438 700	213 448
3271223602	R6 Nové Sedlo - Sokolov	0	0	0
3271223603	R6 Sokolov - Tisová	0	30 608	14 898
3271223604	R6 Tisová - Kamenný Dvůr	0	880 773	311 258
3271234003	R7 Louny, zkapacitnění obchvatu	0	0	0
3271234004	R7 Postoloprty, zkapacitnění obchvatu	1 386	0	0
3271234005	R7 Postoloprty - MUK Bitozeves	5 372	0	0
3271234006	R7 MUK Bitozeves - MUK Vysočany	0	319 836	56 448
3271234007	R7 MUK Vysočany - MUK Droužkovice	28 373	0	0
3271234041	R7 Vysočany MUK	0	101 401	17 898
3271234195	R7 Sulec obchvat	0	257 850	45 508
3271244123	R35 Bílý Kostel - Hrádek n N	24 000	0	0
3271245005	R35 Hradec Králové (Sedlice) - Opatovice	54 533	426 472	315 398
3271267011	R48 Rychaltice - Frýdek Místek	18 201	0	0
3271521793	I/26 Pízeň Nová Hospoda přeložka	592	0	0
3271621012	R4 Řitka - PHS	35	0	0
3271621013	R4 Jiloviště - PHS	4 711	0	0
3272231005	D8 0805 A - Trasa dálnice	48 748	7 537	0
3272231006	D8 0805 B - Most Vchynice	10 816	0	0
3272231007	D8 0805 C - Most Oparno	50 290	82 910	0
3272231008	D8 0805 D - Most Dobkovičky	33 005	43 911	0
3272231009	D8 0805 E - Tunel Prackovice	77 134	108 474	0
3272231010	D8 0805 F - Tunel Radejčín	1 149	0	0
3272311004	R35 3508 1 Křelov - Slavonín 1 etapa	84 097	0	0
3272731006	R1 513 Vestec - Lahovice	499 896	624 368	0
3272741005	R1 512 D 1 - Vestec	1 363 578	173 116	174 368
3272831064	D1 0135 Kroměříž východ - Říkovice	20 180	963 785	514 418
3272841072	R55 5503 Skalka - Hulín	28 305	84 351	45 028
3273215110	Rekonstrukce žel. uzlu Břeclav, 1 stavba	0	999 487	229 158
3273215201	Elektrizace tratě včetně PEÚ Letohrad - Lichkov st. hr	0	1 061 023	170 518
3273610011	Optimalizace tratě Horní Dvořiště st. hr - České Budějovice	0	687 306	236 928
3273620091	Optimalizace tratě Benešov - Strančice	0	1 461 183	271 618
3273650051	Modernizace tratě Veselí n L - Tábor - 1 část úsek Doubí u Tábora - Tábor	0	1 565 730	269 228
3275200007	Zlepšení plavebních podmínek na Labi Ústí n L - st. hr pl. stupeň Děčín	45 811	0	0

Evídenční číslo	Název akce	Uvolněno z rozpočtu SFDI	Uvolněno z prostředků OPD	Uvolněno z úvěru EIB
3275200122	Zabezpečení podjezdů výšek 5,25 do příst. Pardubice (most Poděbrady)	10 022	0	0
5001760001	Protluková opatření	0	0	0
5003520001	GSM-R dokončení I. NŽK	0	487 369	52 017
5003710001	Optimalizace trati Beroun - Zbiroh	21 613	0	0
5003720001	ETCS - I. kondor úsek Kolín - Břeclav státní hranice Rakousko/Slovensko	400	0	0
5003720002	GSM-R Břeclav - Přerov - Petrovice u Karviné	0	0	0
5113720001	Modernizace západní části Prahy hl. n., 2. část nást. I-IV	0	895 633	192 562
5213710001	Modernizace tratě Votice - Benešov u Prahy	5 755	0	0
5215510002	Úprava plavební úžiny Chvatěruby	0	2 563	452
5215710001	VD Hradištko rekonstrukce zdí plavební komory	29 184	0	0
5215710002	VD Kostomlátky	0	18 700	3 300
5215710003	VD Nymburk	0	18 700	3 300
5215730001	Veřejný přístav Nymburk	0	0	0
5313710001	Modernizace tratě Tábor - Sudoměřice u Tábora	0	0	0
5313720001	Optimalizace tratě Č. Velenice - Veselí n. L. -1. stavba	38 294	0	0
5323710001	Modernizace trati Rokycany - Plzeň	0	0	0
5323710002	Optimalizace tratě Stříbro - Planá u M. Lázní	0	574 195	282 426
5323720001	Rekonstrukce koleje a výhybek v žst. Č. Kubice	0	111 865	21 070
5413710001	Optimalizace trati Planá u M. Lázní - Cheb	0	795 911	310 359
5425710001	Přístav Děčín, překladiště Staré Loubí-Prodloužení přístavní zdi	0	0	0
5425730001	Ústí n. L. – Vaňov, modernizace překladní hrany s povodňovou ochranou plavidel	0	1 167	206
5613520003	Rekonstrukce kolejí č. 1 a 2 v km 224,391-226,018 trati Havlíčkův Brod-Okrouhlice	0	64 912	2 109
5613720001	Rekonstrukce koleje Šlapanov-Havl. Brod	0	66 189	12 346
5623520007	Rekonstrukce koleje č. 2, km 30,650-38,616 tratě Brno - Havl. Brod	0	65 740	2 743
5623720001	Rekonstrukce žst. Nesovice I. část	0	63 448	4 180
5623720003	Elektrizace trať úseku vč. PEÚ Šatov - Znojmo	0	336 048	63 925
5713720001	Rekonstrukce koleje Nezamyslice - Prácheň, 3. stavba	0	40 773	482
5713720002	Elektrizace tratě Zábřeh-Šumperk	0	303 874	55 802
5723520002	Modernizace žst. Kroměříž	0	135 332	25 889
5813520001	Optimalizace tratě Ostrava Kunčice - Frýdek-Místek - Český Těšín vč. PEÚ a optimalizace žst. Č. Těšín, 1. část	0	0	0
5813710001	Optimalizace tratě st. hr. SR-Mosty u Jablunkova-Bystřice n. Olší	0	786 865	415 807
	CELKEM	2 797 867	20 264 953	5 033 909

## Přehled o prostředcích uvolněných v roce 2008 na akce financované z fondů EU v režimu předběžného financování

v tis. Kč

Číslo předběžného protokolu	Název akce	Uvolněno z rozpočtu SFDI	Uvolněno z prostředků OPD	Uvolněno z úvěru EIB	Celkem
101/2008-430-PPR/6	Elektrizace tratě Zábřeh-Šumperk	0	303 874	55 802	359 676
111/2008-430-PPR/7	I/38 Kolín obchvat	52 924	169 922	29 986	252 833
113/2008-430-PPR/4	R1 512 D 1 -Vestec	1 363 578	173 116	174 367	1 711 061
114/2008-430-PPR/4	R1 513 Vestec - Lahovice	499 896	624 368	0	1 124 264
19/2008-430-PPR/6	Optimalizace tratě Benešov - Strančice	0	1 461 183	271 673	1 732 856
42/2008-430-PPR/8	Elektrizace tratě včetně PEÚ Letohrad - Lichkov st hr	0	1 061 023	170 510	1 231 533
48/2008-430-PPR/7	Modernizace tratě Veselí n L - Tábor - 1 část úsek Doubí u Tábora - Tábor	0	1 565 730	269 220	1 834 949
54/2008-430-PPR	R6 Nové Sedlo - Jenišov	0	438 700	213 448	652 148
	R6 Sokolov - Tisová	0	30 608	14 892	45 500
54/2008-430-PPR/6	R6 Nové Sedlo - Sokolov	0	0	0	0
	R6 Tisová - Kamenný Dvůr	0	880 773	311 258	1 192 030
55/2008-430-PPR/6	Rekonstrukce železničního uzlu Břeclav, 1 stavba	0	999 487	229 158	1 228 645
59/2008-430-PPR/5	Optimalizace tratě st hr SR-Mosty u Jablunkova-Bystřice n Olší	0	786 865	415 807	1 202 672
62/2008-430-PPR/7	Elektrizace trať úseku vč PEÚ Šatov - Znojmo	0	336 048	63 925	399 973
80/2008-430-PPR/6	Modernizace západní části Prahy hl n , 2 část nást. I-IV	0	895 633	192 562	1 088 195
92/2008-430-PPR/13	R35 Hradec Králové (Sedlice) - Opatovice	54 533	426 472	315 392	796 396
93/2008-430-PPR/9	D1 0135 Kroměříž východ - Říkovice	20 180	963 785	514 413	1 498 378
	R55 5503 Skalka - Hulín	28 305	84 351	45 022	157 679
94/2008-430-PPR/5	Optimalizace trati Planá u M Lázní - Cheb	0	795 911	310 359	1 106 270
95/2008-430-PPR/13	D8 0805 A - Trasa dálnice	48 748	7 537	0	56 286
	D8 0805 B - Most Vchynice	10 816	0	0	10 816
	D8 0805 C - Most Oparno	50 290	82 910	0	133 199
	D8 0805 D - Most Dobkovičky	33 005	43 911	0	76 916
	D8 0805 E - Tunel Prackovice	77 134	108 474	0	185 608
	D8 0805 F - Tunel Radejčín	1 149	0	0	1 149
98/2008-430-PPR/6	Optimalizace tratě Stříbro - Planá u M Lázní	0	574 195	282 426	856 621
	CELKEM	2 240 558	12 814 876	3 880 221	18 935 655

**Přehled o prostředcích poskytnutých na předfinancování výdajů hrazených z fondů EU mimo  
OPD**

v tis. Kč

Evidenční číslo	Název akce	Rozpočet 2008 promítnutý do smluv	Uvolněno k 31. 12. 2008	% plnění
2275230004	Silniční most přes Labe v Poděbradech - PŘEDFIN	28 098	27 930	99,4
3271113022	I/21 Planá přeložka - PŘEDFIN	53 432	40 625	76,0
3271116265	I/38 Znojmo obchvat I - PŘEDFIN	30 208	27 688	91,7
3271117010	I/44 Rájec - Zábřeh - PŘEDFIN	26 060	19 402	74,5
3271541576	II/479 Ostrava ulice Českobratrská II. stavba - PŘEDFIN	53 984	53 115	98,4
3271624006	I/8 Bystřany protihlukové stěny - PŘEDFIN	30 694	30 694	100,0
3271625024	I/31 ul. Okružní v HK PHS - 2. etapa - PŘEDFIN	21 000	20 384	97,1
3272731008	R1 514 Lahovice - Slivenec - PŘEDFIN	682 900	660 087	96,7
3272821063	D1 0134.2 Kojetín - Kroměříž západ - PŘEDFIN	153 576	148 815	96,9
3272821064	D1 0134.1/II Mořice - Kojetín II. etapa - PŘEDFIN	533 710	533 710	100,0
3272821073	D1 0134.3 Kroměříž západ - Kroměříž východ - PŘEDFIN	250 624	250 623	100,0
3273214901	Příprava a zabezpečení staveb - PŘEDFIN.	13 169	11 819	89,7
3273322061	Modernizace traťového úseku Červenka - Zábřeh na Moravě 2. část - PŘEDFIN	675 313	664 816	98,4
3273334151	Optimalizace tratě Plzeň - Stříbro - PŘEDFIN	542 872	481 712	88,7
3273514201	Pilotní projekt ETCS v úseku Poříčany - Kolín - PŘEDFIN	34 125	25 961	76,1
3273604901	Příprava a zab. staveb IV. tranzitního železničního koridoru - PŘEDFIN.	7 835	7 835	100,0
5211720003	II/121 Votice - PŘEDFIN	15 000	205	1,4
5211720004	II/608 Veltrusy, kruhová křižovatka s II/101 - PŘEDFIN	3 835	0	0,0
5211720009	II/201 Jeneč - křiž. II/118, recyklace - I. etapa - PŘEDFIN	45 471	45 471	100,0
5211720010	II/201 Jeneč - křiž. II/118, recyklace - II. etapa - PŘEDFIN	28 377	27 490	96,9
5211720013	II/272 Katusice - D. Cetno - Bezno, recyklace - PŘEDFIN	47 817	47 724	99,8
5211720014	II/272 Jiřice - Benátky nad Jizerou; II/280 Domousnice - hr. kraje, recyklace - PŘEDFIN	22 961	22 961	100,0
5211720015	II/101 Nové Jímky - Úvaly, recyklace - PŘEDFIN	16 290	16 290	100,0
5211720016	II/330 Sadská - Zvěřinec, recyklace - PŘEDFIN	14 018	14 018	100,0
5211720017	II/330 Netřebice - Činěves, recyklace - PŘEDFIN	20 598	20 598	100,0
5211720018	II/337 Košice - Polánka, recyklace - PŘEDFIN	32 037	10 588	33,0
5211720023	II/608 Veltrusy, kruhová křižovatka s MK - PŘEDFIN	11 100	0	0,0
5211720025	II/236 Lánský - obchvat II. část - PŘEDFIN	70 000	41 151	58,8
5211720028	II/238 Kladno - Rozdělův, most ev.č. 238-002 - PŘEDFIN	20 000	0	0,0
5211720031	II/611 Poděbrady, most ev.č. 016 - PŘEDFIN	40 000	33 457	83,6
5211720032	II/277 Mnichovo Hradiště, průtah - PŘEDFIN	36 490	32 207	88,3
5211730002	III/2384 Kladno - Velká Dobrá, recyklace - PŘEDFIN	19 981	0	0,0
5211730003	III/2385 Kladno - Velká Dobrá, recyklace - PŘEDFIN	22 013	21 745	98,8
5211730004	III/33914 Vlastějovice, přestavba mostu ev.č. 33914-5 - PŘEDFIN	30 000	25 229	84,1
5321720001	Přeložka silnice II/190 Železná Ruda - Špičák - PŘEDFIN	80 750	26 779	33,2
5321720002	Přeložka komunikace II/196 v Poběžovicích - PŘEDFIN	9 100	0	0,0
5321730001	Silnice III. třídy Oselec - Chanovice - PŘEDFIN	63 750	15 603	24,5
5411720005	II/217 Rekonstrukce silnice - průtah Aš, 4. a 5. etapa - PŘEDFIN	11 900	11 900	100,0
5411720032	Rozvoj dopravní infrastruktury silnic II. a III. třídy v Karlovarském kraji - I. etapa - PŘEDFIN	194 326	130 711	67,3
5511520005	II/592 Chrástava - přeložka, I. etapa - PŘEDFIN	30 000	6 960	23,2
5511720015	II/287 Jablonec n.N. - okružní křižovatka Maršovická ul. - PŘEDFIN	2 248	2 206	98,1
5511730016	III/2783, 2784 Liberec - Rozstání - PŘEDFIN	8 348	7 759	93,0
5511730020	III/28733 Jablonec n.N. - Novoveská ul. - PŘEDFIN	2 609	2 609	100,0
5511730021	III/2784 Liberec - okružní křižovatka ul. České mládeže - PŘEDFIN	85 000	70 912	83,4
5511730024	III/28311 Libštát - mosty evid. č. 28311-1,2 - PŘEDFIN	7 000	6 999	100,0
5511730026	III/28621 Vichová nad Jizerou - PŘEDFIN	15 278	15 278	100,0
5511730027	III/29065 Poniklá - Jilem - PŘEDFIN	8 925	8 925	100,0
5511730028	III/0143 Buřany - PŘEDFIN	10 293	10 293	100,0
5511730029	III/2711, 2715 Chotyně - mosty evid. č. 2711-5, 2715-4 - PŘEDFIN	8 624	8 468	98,2
5511730030	III/2634 Valteřice - Kozly - PŘEDFIN	19 083	19 083	100,0
5511730031	III/2836 Kozly - PŘEDFIN	15 106	15 096	99,9
5511730032	III/25915 Bezděz - PŘEDFIN	10 457	9 713	92,9
5521720002	II/284 most ev.č. 284-020 Stará Paka - PŘEDFIN	5 871	4 762	81,1
5521720003	II/285 most ev.č. 285-011 Velká Jesenice - PŘEDFIN	6 543	6 262	95,7
5521720008	II/324 Dolní Přím - průtah - PŘEDFIN	45 361	45 361	100,0
5521720010	II/308 Králova Lhota-hr. okr. HK - 1. etapa - PŘEDFIN	20 394	20 323	99,7
5521720011	II/303 rekonstrukce a RŽK silnice - část 2. - PŘEDFIN	45 234	15 021	33,2
5521720012	II/316 Kostelec n/O. - hranice okresu Rychnov nad Kněžnou přeložka - PŘEDFIN	56 751	27 531	48,5
5521720014	II/295 Vrchlabí - Špindlerův Mlýn, rekonstrukce regulační zdi "U Velvety" - PŘEDFIN	36 144	3 773	10,4
5521720015	II/296 Svoboda nad Úpou most. ev.č. 296-002 - PŘEDFIN	28 983	0	0,0
5521730001	III/2956 Vrchlabí-Strážné, II., III. etapa + opěrné zdi Horní Lánov - PŘEDFIN	88 357	63 973	72,4
5521730002	III/29813 most ev.č. 29813-4 Vysoká nad Labem - PŘEDFIN	14 192	0	0,0
5521730010	III/32834 most ev.č. 32834-4 Milíčovice - PŘEDFIN	5 914	5 705	96,5
5521730012	III/32419 rekonstrukce - PŘEDFIN	30 576	29 585	96,8
5521730013	III/3012 - Úpice přeložka - PŘEDFIN	22 727	3 388	14,9
5611720001	II/360 Oslavička - obchvat, 2. stavba - PŘEDFIN.	20 000	8 661	43,3
5611720002	II/353 Bohdalov - obchvat - PŘEDFIN.	34 000	34 000	100,0
5611720003	II/602 hr. kraje - Pelhřimov, 1. stavba - PŘEDFIN.	104 685	104 685	100,0
5611720004	II/602 hr. kraje - Pelhřimov, 2. stavba - PŘEDFIN.	39 698	39 698	100,0
5611720005	II/405 Brtnice - Zašovice - PŘEDFIN.	25 500	25 500	100,0
5621720015	II/374 Rájec - Blansko III. stavba - PŘEDFIN	41 177	31 575	76,7
5621720016	II/150 Boskovice Valchov - Žďárná -hr.kr. - PŘEDFIN	49 570	49 554	100,0
5621720018	II/425 Rajhrad - Židlochovice - PŘEDFIN	36 364	28 829	79,3
5621720019	II/152 Ivančice most 152-028, Letkovice most 3938-5 - PŘEDFIN	16 587	16 587	100,0
5621720020	II/393 Oslavany II. a IV. stavba - PŘEDFIN.	8 769	8 769	100,0

Evidenční číslo	Název akce	Rozpočet 2008 promítnutý do smluv	Uvolněno k 31. 12. 2008	% plnění
5621720022	II/602 Veselka - okružní křižovatka - PŘEDFIN	12 759	0	0,0
5621720023	II/394 Tetčice průtah - PŘEDFIN	8 500	0	0,0
5621720024	II/394 Neslovice průtah - PŘEDFIN	8 500	0	0,0
5621720025	II/380 Sokolnice křižovatka - PŘEDFIN	468	0	0,0
5621720026	II/380 Těšany průtah - PŘEDFIN	8 500	0	0,0
5621720027	II/380 Moutnice průtah - PŘEDFIN	5 185	0	0,0
5621720028	II/425 Hustopeče průtah a OK - PŘEDFIN	5 607	0	0,0
5621720029	II/425, II/381 Velké Němčice průtah - PŘEDFIN	15 300	0	0,0
5621720030	II/425, III/4217 Hustopeče - Horní Bojanovice - PŘEDFIN	14 680	14 680	100,0
5621720031	III/4189 Klobouky u Brna průtah - PŘEDFIN	15 300	0	0,0
5621720032	II/424 Mor N Ves - Tvrdonice - Lanžhot - PŘEDFIN	12 750	0	0,0
5621720033	II/416 Pohodělice průtah - PŘEDFIN	2 555	0	0,0
5621720034	II/422 Čejkovice průtah I stavba - PŘEDFIN	18 305	14 277	78,0
5621720035	II/422 Svatobořice - Místín, I stavba - PŘEDFIN	25 181	25 181	100,0
5621720036	II/381 Dambořice - křiž II/419 - PŘEDFIN	12 155	0	0,0
5621720037	II/379 Podolí - Dřonice - PŘEDFIN	13 090	0	0,0
5621720038	II/416, 417 Křenovice průtah - PŘEDFIN	12 189	12 128	99,5
5621720039	II/430 Vyškov průtah + podchod - PŘEDFIN	15 300	0	0,0
5621720040	II/398 Horní Dunajovice - Mikulovice, Jevišovice - Pavlice - PŘEDFIN	56 069	55 960	99,8
5621720041	II/408 Suchobrdy u Zl - Dyjákovice - PŘEDFIN	42 500	0	0,0
5621720042	II/152 Jamolice - Polánka - PŘEDFIN	12 750	0	0,0
5621720043	II/152 Polánka průtah - PŘEDFIN	8 500	0	0,0
5621720046	II/427 Moravský Písek II a III stavba - PŘEDFIN	4 290	4 290	100,0
5621720056	II/429 Nesovice - přestupní uzel - PŘEDFIN	32 226	27 081	84,0
5621720059	II/418 Otava - přestupní uzel - PŘEDFIN	5 180	5 092	98,3
5621720061	II/374 Adamov - Bílovice nad Svitavou - PŘEDFIN	4 262	4 262	100,0
5621720062	II/421 Kobylí - PŘEDFIN	408	0	0,0
5621720063	II/408 Kuchařovice okružní křižovatka II/399 - PŘEDFIN	4 725	4 437	93,9
5621720064	II/397 Čejkovice okružní křižovatka - PŘEDFIN	12 119	12 119	100,0
5621720065	II/400 Chlupice most 400-007 - PŘEDFIN	11 540	8 277	71,7
5621730017	III/ Uhřetice - Usobno přeložka - PŘEDFIN	23 453	17 026	72,6
5621730021	III/41619 Hrušovany u Brna obchvat - PŘEDFIN	21 912	21 912	100,0
5621730022	III/4301 Bukovany průtah - PŘEDFIN	28 188	25 080	89,0
5621730024	III/43112 Bučovice přestupní uzel - PŘEDFIN	13 357	13 217	99,0
5621730032	III/3657 Letovice, most 3657-3 - PŘEDFIN	7 443	7 443	100,0
5711720001	II/444 Mohelnice - Stavenice - PŘEDFIN	45 000	44 984	100,0
5711720002	II/436 Trásko - průtah - PŘEDFIN	12 726	12 726	100,0
5711720004	II/444, II/446 MK Uničov - okružní křižovatka - PŘEDFIN	22 058	17 927	81,3
5711720006	II/457 Travná - rekonstrukce mostů 457-02, 03, 04 - PŘEDFIN	19 656	19 064	97,0
5711730001	III/36618 a III/36620 H Štěpánov - Konice - PŘEDFIN	25 333	25 333	100,0
5711730002	III/4468 Štěpánov - most, napřímení silnice - PŘEDFIN	41 801	40 046	95,8
5711730003	III/37354 H Štěpánov - Pohora - PŘEDFIN	22 845	22 732	99,5
5721720001	II/495 Uherský Ostroh, průtah - PŘEDFIN	19 630	16 952	86,4
5721720002	II/150 Bystřice pod Hostýnem, průtah v ul. Přerovská - PŘEDFIN	18 776	18 389	97,9
5721720004	II/439, III/43911, III/43917 Kelč, průjezdní úsek obce - PŘEDFIN	2 195	2 195	100,0
5721720009	II/429 Osvětimany, most ev č 429-016 - PŘEDFIN	12 333	10 987	89,1
5721730002	III/43330 Dřínov, průtah - PŘEDFIN	26 455	26 455	100,0
5721730004	III/49018 Zlín, most ev č 49018-1 - PŘEDFIN	41 846	40 573	97,0
5721730005	III/36733 Kroměříž, most ev č 36733-1 - PŘEDFIN	34 000	34 000	100,0
5721730009	III/49018 Zlín, Jižní Svahy - PŘEDFIN	29 460	26 322	89,3
5721730010	III/4957 Vlčnov - PŘEDFIN	24 971	11 663	46,7
5811720006	II/483 Bordovice - Frenštát pod Radhoštěm - PŘEDFIN	14 483	13 455	92,9
5811720008	II/477 II etapa, ul Bohumínská - PŘEDFIN	100 800	88 089	87,4
5811730002	III/4609 Jaktar - Bratřkovice - hranice okresu - PŘEDFIN	38 793	37 534	96,8
5811730003	III/44327 Staré Lubice - Nové Lubice - PŘEDFIN	14 908	13 966	93,7
	CELKEM	6 063 095	5 103 041	84,2



**Přehled uvolněných transferů veřejným rozpočtům územní úrovně v  
roce 2008 podle příjemců**

v tis. Kč

<b>Příjemce</b>	<b>Rozpočet 2008 promítnutý do smluv</b>	<b>Uvolněno k 31.12.2008</b>	<b>% plnění</b>
Hlavní město Praha	801 000	194 690	24,3
Jihočeský kraj	131 660	125 286	95,2
Královéhradecký kraj	532 706	331 602	62,2
Liberecký kraj	216 937	178 900	82,5
Město Bílovec	6 840	6 840	100,0
Město Blansko	539	539	100,0
Město Blatná	491	491	100,0
Město Budyně nad Ohří	3 721	3 721	100,0
Město Bystřice nad Pernštejnem	4 484	4 484	100,0
Město Černošice	2 866	0	0,0
Město Červený Kostelec	3 101	3 101	100,0
Město Desná	4 775	4 774	100,0
Město Frýdlant	1 287	1 287	100,0
Město Fryšták	772	772	100,0
Město Havlíčkův Brod	19 270	0	0,0
Město Hluboká nad Vltavou	14 330	14 282	99,7
Město Hodonín	5 071	4 105	81,0
Město Holešov	5 248	5 248	100,0
Město Hořice	1 848	1 094	59,2
Město Hostinné	4 816	2 480	51,5
Město Hranice	1 119	1 119	100,0
Město Hulín	1 511	1 511	100,0
Město Cheb	1 404	1 404	100,0
Město Chlumeck nad Cidlinou	893	893	100,0
Město Chvaletice	1 888	1 888	100,0
Město Jaroměř	1 577	1 577	100,0
Město Jičín	1 531	1 531	100,0
Město Jílové	519	519	100,0
Město Jindřichův Hradec	1 485	1 474	99,2
Město Jirkov	5 000	5 000	100,0
Město Jiřikov	302	0	0,0
Město Kamenický Šenov	535	535	100,0
Město Klášterec nad Ohří	2 616	0	0,0
Město Kolín	4 000	4 000	100,0
Město Kostelec nad Orlicí	558	179	32,1
Město Kroměříž	2 724	1 999	73,4
Město Krupka	2 972	656	22,1
Město Kunštát	1 734	1 734	100,0
Město Letohrad	938	938	100,0
Město Libčice nad Vltavou	275	275	100,0
Město Litomyšl	1 012	1 012	100,0
Město Litovel	2 285	2 285	100,0
Město Lomnice nad Popelkou	2 104	2 104	100,0
Město Loštice	318	318	100,0
Město Louny	333	328	98,6
Město Lovosice	7 346	7 346	100,0
Město Milevsko	712	712	100,0
Město Moravské Budějovice	185	185	100,0
Město Náchod	640	640	100,0
Město Napajedla	2 914	2 912	99,9
Město Nové Město na Moravě	1 604	1 604	100,0
Město Nový Bor	1 375	1 375	100,0
Město Opocno	331	331	100,0
Město Orlová	6 957	6 957	100,0

v tis. Kč

Příjemce	Rozpočet 2008 promítnutý do smluv	Uvolněno k 31.12.2008	% plnění
Město Otrokovice	4 232	4 232	100,0
Město Pec pod Sněžkou	3 748	3 748	100,0
Město Pelhřimov	462	462	100,0
Město Podbořany	6 891	6 891	100,0
Město Poděbrady	6 863	6 863	100,0
Město Prachatice	5 411	5 411	100,0
Město Přelouč	851	851	100,0
Město Rakovník	303	303	100,0
Město Rokycany	186	186	100,0
Město Roudnice nad Labem	136	136	100,0
Město Rousínov	256	256	100,0
Město Rožnov pod Radhoštěm	9 441	6 577	69,7
Město Říčany	1 585	1 585	100,0
Město Semily	1 395	1 375	98,6
Město Skalná	3 225	3 225	100,0
Město Slavičín	1 549	1 549	100,0
Město Smržovka	622	622	100,0
Město Staré Město	1 166	1 166	100,0
Město Strakonice	4 951	4 951	100,0
Město Studénka	446	446	100,0
Město Šenov	4 725	4 725	100,0
Město Šternberk	7 382	7 382	100,0
Město Teplá	3 395	1 678	49,4
Město Terezín	347	347	100,0
Město Třeboň	296	296	100,0
Město Uherský Brod	31 536	11 536	36,6
Město Uničov	6 518	6 518	100,0
Město Velká Bystřice	834	834	100,0
Město Veselí nad Moravou	5 021	5 021	100,0
Město Vrchlabí	7 680	2 431	31,7
Město Vyškov	6 000	6 000	100,0
Město Zlaté Hory	3 336	3 336	100,0
Město Židlochovice	1 818	1 816	99,9
Městys Brozany nad Ohří	3 794	3 794	100,0
Městys Kralice na Hané	5 856	5 856	100,0
Městys Křižanov	2 503	2 503	100,0
Moravskoslezský kraj	168 984	153 044	90,6
Obec Adršpach	3 217	3 201	99,5
Obec Braškov	864	864	100,0
Obec Brodek u Přerova	4 285	4 285	100,0
Obec Břasy	7 410	7 410	100,0
Obec Česká Ves	3 858	3 852	99,8
Obec Dolní Lomná	6 091	6 091	100,0
Obec Dolní Němčí	3 755	3 755	100,0
Obec Dolní Radechová	1 743	1 742	99,9
Obec Háj u Duchcova	214	214	100,0
Obec Holubice	531	0	0,0
Obec Horní Bezděkov	1 997	1 407	70,5
Obec Horní Vltavice	1 419	378	26,7
Obec Hovězí	1 497	1 497	100,0
Obec Chodouny	1 779	1 779	100,0
Obec Jenišovice	859	859	100,0
Obec Jesenice	74	74	100,0
Obec Kovanice	3 784	3 784	100,0
Obec Kozojídky	1 709	1 697	99,3
Obec Kuchařovice	1 488	456	30,7
Obec Lačnov	61	61	100,0
Obec Lánov	4 281	4 281	100,0

v tis. Kč

<b>Příjemce</b>	<b>Rozpočet 2008 promítnutý do smluv</b>	<b>Uvolněno k 31.12.2008</b>	<b>% plnění</b>
Obec Loučná nad Desnou	3 764	3 764	100,0
Obec Nezdenice	906	906	100,0
Obec Novosedly	4 283	4 283	100,0
Obec Nový Malín	4 988	4 988	100,0
Obec Olbramice	2 481	2 481	100,0
Obec Palkovice	6 000	0	0,0
Obec Písečná	605	605	100,0
Obec Písek	4 151	4 151	100,0
Obec Pozlovice	3 444	3 391	98,5
Obec Proboštov	4 904	0	0,0
Obec Rapotice	37	37	100,0
Obec Ratiboř	450	0	0,0
Obec Rozsochy	1 843	1 843	100,0
Obec Suchovršice	472	472	100,0
Obec Světnov	41	41	100,0
Obec Tisá	230	0	0,0
Obec Tuchlovice	10 402	10 402	100,0
Obec Úholičky	449	418	93,0
Obec Úhřetice	2 347	2 347	100,0
Obec Velehrad	9 052	9 052	100,0
Obec Veliny	6 000	6 000	100,0
Obec Velká Polom	252	252	100,0
Obec Víkřovice	1 368	1 368	100,0
Obec Zámorsk	1 609	1 609	100,0
Obec Zářečná Lhota	738	738	100,0
Obec Zašová	178	178	100,0
Olomoucký kraj	259 715	168 903	65,0
Pardubický kraj	1 425	1 425	100,0
Region Orlicko - Třebovsko	7 642	7 642	100,0
Statutární město České Budějovice	8 325	8 291	99,6
Statutární město Děčín	2 087	1 080	51,8
Statutární město Frýdek - Místek	9 068	9 068	100,0
Statutární město Hradec Králové	5 112	5 112	100,0
Statutární město Chomutov	14 434	14 434	100,0
Statutární město Jihlava	4 052	4 051	100,0
Statutární město Liberec	971	971	100,0
Statutární město Most	1 031	999	96,9
Statutární město Olomouc	13 095	12 949	98,9
Statutární město Opava	2 001	2 001	100,0
Statutární město Ostrava	1 534	1 534	100,0
Statutární město Pardubice	9 332	9 332	100,0
Statutární město Plzeň	12 699	9 942	78,3
Statutární město Přerov	5 968	5 968	100,0
Statutární město Teplice	4 896	4 896	100,0
Statutární město Ústí nad Labem	716	716	100,0
Statutární město Zlín	9 924	9 868	99,4
Středočeský kraj	771 836	513 630	66,5
Svazek obcí - Region Dolní Berounka	6 000	0	0,0
Svazek obcí Cyklostezka Varhany	16 113	8 054	50,0
Svazek obcí údolí Desné	12 450	12 449	100,0
TSK HMP	986 959	672 079	68,1
Ústecký kraj	791 000	790 310	99,9
Vysočina	336 883	297 206	88,2
<b>CELKEM</b>	<b>5 554 381</b>	<b>3 886 915</b>	<b>70,0</b>

## Výdaje na činnost aparátu SFDI v roce 2008 - II. okruh

v tis.Kč

Rozp.pol.	BĚŽNÉ VÝDAJE	SR 2008	UR 2008	čerpání k 31.12.2008	% čerpání
5011	Platy zaměstnanců (včetně odměn zahrnovaných do plat.pr.)	32 000	36 000	23 433	65,1
5011/80	Platy zaměstnanců (včetně odměn zahrnovaných do plat.pr.) - OPD	0	5 611	4 813	85,8
5021	Ostatní platy - statutár	4 000	4 000	1 477	36,9
5031	Povinné pojistné na SZ a příspěvek na politiku st. zaměstnanosti	8 320	9 360	5 577	59,6
5031/80	Povinné pojistné na SZ a příspěvek na politiku st. zaměst. - OPD	0	1 459	1 202	82,4
5032	Povinné pojistné na veřejné zdravotní pojištění	2 880	3 240	1 931	59,8
5032	Povinné pojistné na veřejné zdravotní pojištění - statutár.	342	342	118	34,5
5032/80	Povinné pojistné na veřejné zdravotní pojištění - OPD	0	505	416	82,4
5132	Ochranné pomůcky	50	50	8	16,0
5136	Knihy, učební pomůcky	100	100	52	52,0
5137	Drobný hmotný majetek do 40 tis.Kč	1 500	1 500	1 206	80,4
5137/80	Drobný hmotný majetek do 40 tis.Kč - OPD	0	428	191	44,6
5139	Nákup materiálu j. n.	56 358	3 358	1 087	64,7
5139/80	Nákup materiálu j. n. - OPD	0	153	107	69,9
5141	Úrok K.K. účtu	60 000	20 000	5 738	28,7
5142	Realizované kurzové ztráty	15	15	3	18,6
515	Nákup vody, paliv a energie	3 450	3 450	1 294	37,5
515/80	Nákup vody, paliv a energie - OPD	0	82	82	100,0
5161	Služby pošt	100	100	83	82,6
5162	Služby telekomunikací a radiokomunikací	2 500	2 500	790	31,6
5162/80	Služby telekomunikací a radiokomunikací - OPD	0	143	141	98,6
5163	Služby peněžních ústavů	600	600	365	60,8
5164	Nájemné a ostatní služby	230	230	53	23,0
5164/80	Nájemné a ostatní služby - OPD	0	133	132	99,2
5166	Konzultační, poradenské a právní služby	10 100	20 800	16 379	78,7
5166/80	Konzultační, poradenské a právní služby - OPD	0	711	711	100,0
5167	Služby, školení a semináře	1 000	1 000	415	41,5
5167/80	Služby, školení a semináře - OPD	0	671	86	12,8
5168	Služby a zpracování dat dle požadavků SFDI	1 500	1 500	629	41,9
5168/80	Služby a zpracování dat dle požadavků SFDI - OPD	0	100	99	99,0
5169	Nákup ostatních služeb (DK)	200 710	49 600	42 523	85,7
5169/80	Nákup ostatních služeb (DK) - OPD	0	859	349	40,6
5171	Opravy a udržování hmot.maj.	11 700	11 700	1 233	10,5
5171/80	Opravy a udržování hmot.maj. - OPD	0	59	24	40,7
5172	Programové vybavení	800	800	51	6,4
5173	Cestovné (tuzemské i zahraniční)	1 500	1 500	161	10,8
5175	Pohoštění	270	270	166	61,5
5176	Účastnické poplatky na konference	50	50	8	16,0
5176/80	Účastnické poplatky na konference - OPD	0	10	2	20,0
5179	Ostatní nákupy j.n.	8 150	190 721	170 768	89,5
5189	Poskytované zálohy a jistiny	20	20	0	0,0
5191	Zaplacené sankce	0	5	5	100,0
5342	Převody FKSP	640	720	469	65,1
5342/80	Převody FKSP - OPD	0	112	96	85,7
5361	Nákup kolků	5	5	0	0,0
5362	Platby daní a poplatků státnímu rozpočtu	100	100	10	10,0
5365	Platby daní a poplatků krajům, obcím a státním fondům	10	10	0	0,0
5909	Ostatní neinvestiční výdaje j.n.	0	500	15	3,0
<b>BĚŽNÉ VÝDAJE celkem</b>		<b>409 000</b>	<b>375 162</b>	<b>284 478</b>	<b>75,8</b>

Rozp.pol.	KAPITÁLOVÉ VÝDAJE	SR 2008	UR 2008	čerpání k 31.12.2008	% čerpání
6111	Programové vybavení	5 000	5 000	434	8,7
6111/80	Programové vybavení - OPD	0	394	344	87,3
6121	Budovy, haly, stavby	11 000	61 000	45 138	74,0
6122	Stroje, přístroje a zařízení	3 000	3 000	228	7,5
6122/80	Stroje, přístroje a zařízení - OPD	0	1 122	1 105	98,5
6123	Dopravní prostředky - auta	1 000	1 000	74	7,4
6123/80	Dopravní prostředky - auta - OPD	0	488	418	89,3
6125	Výpočetní technika (počítače včetně příslušenství datových sítí)	1 000	1 000	178	17,8
<b>KAPITÁLOVÉ VÝDAJE celkem</b>		<b>21 000</b>	<b>72 984</b>	<b>47 917</b>	<b>65,7</b>

<b>BĚŽNÉ VÝDAJE celkem</b>	<b>409 000</b>	<b>375 162</b>	<b>284 478</b>	<b>75,8</b>
----------------------------	----------------	----------------	----------------	-------------

<b>KAPITÁLOVÉ VÝDAJE celkem</b>	<b>21 000</b>	<b>72 984</b>	<b>47 917</b>	<b>65,7</b>
---------------------------------	---------------	---------------	---------------	-------------

<b>II. okruh celkem - aparát SFDI</b>	<b>430 000</b>	<b>448 146</b>	<b>332 395</b>	<b>74,2</b>
---------------------------------------	----------------	----------------	----------------	-------------

**Uvolněné prostředky na příspěvky v rámci programů SFDI podle příjemců  
Průzkumné a projektové práce**

v tis. Kč

<b>Příjemce</b>	<b>Rozpočet 2008 promítnutý do smluv</b>	<b>Uvolněno k 31.12.2008</b>	<b>% plnění</b>
Jihočeský kraj	2 990	2 736	91,5
Liberecký kraj	7 171	7 171	100,0
Město Kostelec nad Orlicí	558	179	32,1
Město Pec pod Sněžkou	3 748	3 748	100,0
Město Rakovník	303	303	100,0
Obec Lačnov	61	61	100,0
Pardubický kraj	1 425	1 425	100,0
ŘSD ČR	300	300	100,0
Sdružení pro výstavbu komunikace I/11 - I/57	286	286	100,0
Statutární město České Budějovice	4 458	4 458	100,0
Svaz měst a obcí České republiky	1 902	0	0,0
Svazek obcí údolí Desné	521	521	100,0
SŽDC, s.o.	8 994	8 806	97,9
Výzkumný ústav vodohospodářský T.G.Masaryka,v.v.i.	4 578	4 361	95,3
CELKEM	37 295	34 355	92,1

**Průzkumné a projektové práce, studijní a expertní činnosti zaměřené na výstavbu a opravu silnic a dálnic, dopravně významných vodních cest a staveb celostátních a regionálních drah v roce 2008**

v tis. Kč				
Název akce	Příjemce	Zesmluvněno	Uvolněno	% čerpání
Ochrana mostních objektů proti jejich destrukci vlivem povodňových událostí	Výzkumný ústav vodohospodářský T.G. Masaryka	578	563	97,39
Ochrana mostních objektů proti jejich destrukci vlivem povodňových událostí, 3. závěrečná etapa	Výzkumný ústav vodohospodářský T.G. Masaryka	4 000	3 798	94,96
Studie vybudování regionálních dispečerských pracovišť na síti SŽDC, s.o.	České dráhy, a.s.	780	780	100,00
Metodika výpočtu hluku ze železniční dopravy, III.etapa	SŽDC, s.o.	750	750	100,00
Návrh provozního ověření systému pro zjišťování a evidenci provozního zatížení tratí pro stanovení úhrady za použití ŽDC	SŽDC, s.o.	1 350	1 350	100,00
ÚTS prodloužení trati Bezručice - Teplá vč. optimalizace trati Přírovy - Bezručice vč. marketingové části	SŽDC, s.o.	450	263	58,33
Dopravně inženýrská opatření pro BESIP v obcích	Svaz měst a obcí ČR	1 902	0	0,00
Vliv poruch na přechodnost předjížděných mostních objektů a bezpečnost drážní dopravy	České dráhy, a.s.	300	300	100,00
TES koncepce napájení v železničním uzlu Praha vč. možností rekuperace ve vazbě na předpokládané rozšíření městské železnice, I.etapa	SŽDC, s.o.	1 050	1 050	100,00
Vypracování studie dopravního přínosu a potřebnosti výstavby obchvatu B1 Rakovník	Město Rakovník	303	303	100,00
Technicko ekonomická studie Výhledové zvýšení propustné výkonnosti trati v úseku Poříčany - Praha hl.n.	SŽDC, s.o.	1 121	1 121	99,96
TES rekonstrukce železničního uzlu Mladá Boleslav ve vazbě na zajištění potřeb nákladní dopravy	SŽDC, s.o.	374	374	100,00
Studie proveditelnosti výstavby veřejného logistického centra České Budějovice - Nemanice	Jihočeský kraj	1 075	1 075	100,00
I/4 Kubova huť studie průtahu obcí	ŘSD ČR	300	300	99,96
Studie obchvatu města Trhové Sviny - severní obchvat města	Jihočeský kraj	254	0	0,00
Studie prodloužení regionální dráhy Rybník - Lipno nad Vltavou do Černé v Pošumaví	Jihočeský kraj	1 452	1 452	100,00
Vypracování akčního plánu dle ustanovení zákona č.258/2000Sb., o ochraně veřejného zdraví a přílohy č. 3 vyhl. č. 523/2006Sb.	Jihočeský kraj	209	209	100,00
Studie řešení přeložky silnice III/14322 vč. nového přemostění Vltavy a napojení na silnici III/00354	Statutární město České Budějovice	2 371	2 371	100,00
Technicko-ekonomická studie napojení silniční sítě českobudějovické aglomerace na trasu dálnice D3	Statutární město České Budějovice	2 087	2 087	100,00
DOZ Všetaty - Děčín	České dráhy, a.s.	914	914	100,00
Technicko-ekonomická studie elektrizace trati v Ústeckém kraji	SŽDC, s.o.	408	408	100,00
Přípravné, analytické a expertní práce pro silnici R 35	Liberecký kraj	7 171	7 171	100,00
Zajištění dopravní obslužnosti východních Krkonoš kolejovou dopravou	Město Pec pod Sněžkou	3 748	3 748	100,00
Investiční záměr pro železniční, silniční a vodní napojení Multimodálního logistického centra Pardubice	Pardubický kraj	1 425	1 425	100,00
Dopravní generel města Kostelec nad Orlicí	Město Kostelec nad Orlicí	558	179	32,08
Technicko ekonomická studie Boskovická spojka	SŽDC, s.o.	599	599	100,00
Technicko ekonomická studie zvýšení parametrů a elektrizace trati Šakvice- Hustopeče u Brna	SŽDC, s.o.	598	598	100,00
Studie prodloužení trati, elektrizace a optimalizace provozu železniční trati č. 293	Svazek údolí obce Desné	521	521	100,00
Investiční záměr zjednodušený - křižovatka se silnicí III/4943 a III/4946, most přes Lačnovský potok na silnici III/4943, přístupový chodník ke hřbitovu podél silnice III/4943	Obec Lačnov	61	61	100,00
Investiční záměr - obchvat obce Brumovice, část Skrochovice	Sdružení pro výstavbu komunikace I/11 - I/57	286	286	100,00
Územně - technická studie kolejového spojení Orlová - Ostrava systémem vlakotramvaje, II.etapa	SŽDC, s.o.	300	300	100,00
<b>Celkem</b>		<b>37 295</b>	<b>34 355</b>	<b>92,12</b>

**Uvolněné prostředky na příspěvky v rámci programů SFDI podle příjemců  
Naplnění programů zaměřených ke zvýšení bezpečnosti**

v tis. Kč

Příjemce	Rozpočet 2008 promítnutý do smluv	Uvolněno k 31.12.2008	% plnění
Město Bílovec	6 840	6 840	100,0
Město Blansko	539	539	100,0
Město Blatná	491	491	100,0
Město Budyně nad Ohří	3 721	3 721	100,0
Město Bystřice nad Pernštejnem	4 484	4 484	100,0
Město Černošice	2 866	0	0,0
Město Červený Kostelec	3 101	3 101	100,0
Město Desná	4 775	4 774	100,0
Město Fryšták	772	772	100,0
Město Havlíčkův Brod	19 270	0	0,0
Město Hodonín	4 105	4 105	100,0
Město Hořice	1 848	1 094	59,2
Město Hranice	1 119	1 119	100,0
Město Hulín	1 511	1 511	100,0
Město Chlumec nad Cidlinou	893	893	100,0
Město Chvaletice	1 888	1 888	100,0
Město Jaroměř	1 577	1 577	100,0
Město Jílové	519	519	100,0
Město Jirkov	5 000	5 000	100,0
Město Jiřikov	302	0	0,0
Město Kamenický Šenov	535	535	100,0
Město Krupka	656	656	100,0
Město Letohrad	938	938	100,0
Město Libčice nad Vltavou	275	275	100,0
Město Litomyšl	1 012	1 012	100,0
Město Litovel	2 285	2 285	100,0
Město Lomnice nad Popelkou	2 104	2 104	100,0
Město Loštice	318	318	100,0
Město Lovosice	4 642	4 642	100,0
Město Milevsko	712	712	100,0
Město Moravské Budějovice	185	185	100,0
Město Napajedla	1 440	1 440	100,0
Město Nové Město na Moravě	1 604	1 604	100,0
Město Nový Bor	1 375	1 375	100,0
Město Opočno	331	331	100,0
Město Orlová	6 957	6 957	100,0
Město Otrokovice	2 032	2 032	100,0
Město Podbořany	2 819	2 819	100,0
Město Přelouč	851	851	100,0
Město Roudnice nad Labem	136	136	100,0
Město Rousínov	256	256	100,0
Město Rožnov pod Radhoštěm	9 441	6 577	69,7
Město Říčany	1 585	1 585	100,0
Město Semily	1 395	1 375	98,6
Město Slavičín	1 549	1 549	100,0
Město Smržovka	622	622	100,0
Město Strakonice	3 065	3 065	100,0
Město Studénka	446	446	100,0
Město Šenov	4 725	4 725	100,0
Město Šternberk	6 139	6 139	100,0
Město Terezín	347	347	100,0
Město Třeboň	296	296	100,0
Město Uherský Brod	20 000	0	0,0
Město Uničov	6 518	6 518	100,0
Město Velká Bystřice	834	834	100,0
Město Veselí nad Moravou	1 688	1 688	100,0

Příjemce	Rozpočet 2008 promítnutý do smluv	Uvolněno k 31.12.2008	% plnění
Město Zlaté Hory	3 336	3 336	100,0
Město Židlochovice	451	451	100,0
Městys Brozany nad Ohří	1 293	1 293	100,0
Městys Křižanov	2 503	2 503	100,0
Nemocnice Třinec, p.o.	1 400	1 400	100,0
Obec Braškov	864	864	100,0
Obec Břasy	7 410	7 410	100,0
Obec Česká Ves	3 858	3 852	99,8
Obec Dolní Lomná	6 091	6 091	100,0
Obec Dolní Němčí	3 755	3 755	100,0
Obec Háj u Duchcova	214	214	100,0
Obec Holubice	531	0	0,0
Obec Horní Bezděkov	1 997	1 407	70,5
Obec Horní Vítavice	1 419	378	26,7
Obec Chodouny	1 779	1 779	100,0
Obec Jenišovice	859	859	100,0
Obec Jesenice	74	74	100,0
Obec Kovanice	3 784	3 784	100,0
Obec Kuchařovice	1 488	456	30,7
Obec Loučná nad Desnou	3 764	3 764	100,0
Obec Nezdenice	906	906	100,0
Obec Olbramice	2 481	2 481	100,0
Obec Písečná	605	605	100,0
Obec Písek	4 151	4 151	100,0
Obec Pozlovice	3 444	3 391	98,5
Obec Proboštov	4 904	0	0,0
Obec Rapotice	37	37	100,0
Obec Ratibor	450	0	0,0
Obec Rozsochy	1 843	1 843	100,0
Obec Suchovršice	472	472	100,0
Obec Světnov	41	41	100,0
Obec Tisá	230	0	0,0
Obec Tuchlovice	10 402	10 402	100,0
Obec Úholičky	449	418	93,0
Obec Úhřetice	2 347	2 347	100,0
Obec Víkřovice	1 368	1 368	100,0
Obec Zámorsk	1 609	1 609	100,0
Obec Zašová	178	178	100,0
ŘSD ČR	12 716	8 215	64,6
Statutární město České Budějovice	995	987	99,2
Statutární město Děčín	2 087	1 080	51,8
Statutární město Frýdek - Místek	3 068	3 068	100,0
Statutární město Hradec Králové	2 461	2 461	100,0
Statutární město Chomutov	10 074	10 074	100,0
Statutární město Most	1 031	999	96,9
Statutární město Olomouc	9 514	9 368	98,5
Statutární město Opava	2 001	2 001	100,0
Statutární město Ostrava	1 534	1 534	100,0
Statutární město Pardubice	3 487	3 487	100,0
Statutární město Plzeň	8 341	5 584	66,9
Statutární město Přerov	3 808	3 808	100,0
Statutární město Teplice	4 896	4 896	100,0
Statutární město Zlín	975	975	100,0
CELKEM	305 509	242 114	79,2



## Programy zaměřené ke zvýšení bezpečnosti dopravy a jejího zpřístupňování osobám s omezenou schopností pohybu a orientace v roce 2008

Název akce	Příjemce	v tis. Kč		
		Zesmluvněno	Uvolněno	% čerpání
Projektová dokumentace ke stavbám na silnici I/13	Město Jílové	519	519	100,00
Podchod u základní školy Kamenický Šenov	Město Kamenický Šenov	535	535	100,00
Silnice III/37322 ve městě Loštice - rekonstrukce chodníku v ul. Hradská, Jevíčská a Náměstí Míru	Město Loštice	318	318	100,00
Úprava podchodu u Besedy Lovosice	Město Lovosice	4 642	4 642	100,00
Pozlovice - oprava chodníku podél hlavní ulice	Městys Pozlovice	3 444	3 391	98,46
Zklidnění dopravy a zvýšení bezpečnosti chodců na silničních průtazích obcí Braškov	Obec Braškov	864	864	100,00
Horní Bezděkov - chodník podél silnice II/201	Obec Horní Bezděkov	1 407	1 407	100,00
Bezbariérový bezpečný pohyb seniorů a osob s omezenou schopností pohybu a orientace v obci Horní Vltavice	Obec Horní Vltavice	1 419	378	26,66
Zpracování kompletní projektové dokumentace k zajištění bezpečnosti chodců na průjezdné komunikaci II/437 v obci Ratiboř	Obec Ratiboř	450	0	0,00
Odstranění nehodových míst na silnicích I. tříd JmK	Ředitelství silnic a dálnic ČR	8 216	8 215	99,99
Bezbariérové úpravy komunikací - trasa F, CH a I	Statutární město Olomouc	106	106	100,00
Černošice - bezbariérové úpravy chodníku v ulici Dobřichovická	Město Černošice	906	0	0,00
Černošice - bezbariérové úpravy chodníku v ulici Karlštejská	Město Černošice	1 960	0	0,00
Bezbariérová trasa Stolín - Červený Kostelec	Město Červený Kostelec	3 101	3 101	100,00
Uherský Brod - přechodová lávka u nádraží ČD	Město Uherský Brod	20 000	0	0,00
Bezbariérový Uničov - VI. etapa	Město Uničov	6 518	6 518	100,00
Dolní Lomná - Bezbariérová trasa	Obec Dolní Lomná	6 091	6 091	100,00
Pilotní projekt na ověření bezpečnostních prvků na R35 a R46	Ředitelství silnic a dálnic ČR	4 500	0	0,00
Lověšice přechod přes silnici I/55	Statutární město Přešov	525	525	100,00
Přešov bezbariérové úpravy chodníků v ul. Čechova	Statutární město Přešov	2 800	2 800	100,00
Přešov-Lýsky přechod přes silnici I/47	Statutární město Přešov	483	483	100,00
Bílovec bez bariér II. - rekonstrukce pěších komunikací Dukelská, Labuť, 17. listopadu	Město Bílovec	6 840	6 840	100,00
Rekonstrukce přechodů II. etapa	Město Blansko	539	539	100,00
Bezpečné bezbariérové město Blatná	Město Blatná	491	491	100,00
Vybudování bezbariérové lávky a chodníků do okrajových částí města Budyně nad Ohří-I.etapa	Město Budyně nad Ohří	3 721	3 721	100,00
Chodník v Bystřici nad Pernštejnem v úseku ulice Vířská a Pod Horou	Město Bystřice nad Pernštejnem	4 484	4 484	100,00
Rekonstrukce a bezbariérová úprava chodníků v Desné v Jizerských horách	Město Desná	4 775	4 774	99,98
Chodník Fryšták - Žabárna - II. etapa	Město Fryšták	772	772	100,00
Podchod pro pěší v ulici Masarykova - Havlíčkův Brod	Město Havlíčkův Brod	19 270	0	0,00
Oprava chodníků Hodonín Jihovýchod včetně bezbariérových přechodů	Město Hodonín	4 004	4 004	100,00
Tabulové měřiče rychlosti vozidel	Město Hodonín	101	101	100,00
Vypracování projektové dokumentace - Město bez bariér 2008	Město Hořice	77	77	100,00
Realizace akcí navazujících na Město bez bariér	Město Hořice	1 771	1 017	57,41
Řešení bezpečnosti provozu silnice II/440 v Hranicích	Město Hranice	1 119	1 119	100,00
Hulín - bezbariérové zpřístupnění chodníků "náměstí - vlakové nádraží" - II. etapa	Město Hulín	1 511	1 511	100,00

Název akce	Příjemce	Zesmluvněno	Uvolněno	% čerpání
Bezbariérové chodníky podél silnice I/11 - úsek 1	Město Chlumec nad Cidlinou	893	893	100,00
Bezbariérový chodník podél III/3225-modernizace, Palackého ulice, Chvaletice	Město Chvaletice	1 888	1 888	100,00
Humanizace průtahu Jaroměř na komunikaci I/33	Město Jaroměř	1 577	1 577	100,00
Zvýšení bezpečnosti dopravy a jejího zpřístupnění OOSPO - kom. pro pěší	Město Jirkov	5 000	5 000	100,00
Projektová dokumentace - rekonstrukce náměstí v Jiřikově	Město Jiřikov	302	0	0,00
Chodníky podél státní silnice č.I/13 v Soběchlebech (rekonstrukce chodníků, zastávky, přechod)	Město Krupka	656	656	100,00
Letohradem bezpečně bez překážek *	Město Letohrad	938	938	100,00
PD - bezbariérové chodníky podél komunikací III.řř. v Libčicích n.Vltavou	Město Libčice nad Vltavou	275	275	99,99
Zvýšení bezpečnosti silničního provozu v městě Litomyšli – I. etapa	Město Litomyšl	1 012	1 012	100,00
Výstavba bezpečných a bezbariérových přechodů pro chodce a BUS zářív v Litvli	Město Litovel	2 285	2 285	100,00
Bezbariérové úpravy města - 1. etapa Programu mobility	Město Lomnice nad Popelkou	2 104	2 104	100,00
Bezbariérové trasy města Milevska - II. etapa	Město Milevsko	712	712	100,00
Vybudování podchodu pro pěší u železničního podjezdu na ul. Husova - PD	Město Moravské Budějovice	185	185	100,00
Bezbariérová trasa Napajedla , 4.etapa-chodník na Zámoraví podél silnice III/36740	Město Napajedla	1 440	1 440	100,00
Rekonstrukce ulice Nečasova a Palackého nám. - chodník	Město Nové Město na Moravě	821	821	100,00
Odstraňování bariér na komunikacích v Novém Městě na Moravě - I. etapa	Město Nové Město na Moravě	501	501	100,00
Chodník Slavkovice	Město Nové Město na Moravě	282	282	100,00
Bezbariérové úpravy komunikací	Město Nový Bor	1 118	1 118	99,99
Úprava křižovatky Husova a Skalická Nový Bor	Město Nový Bor	257	257	100,00
PD přechody pro chodce v Opočně	Město Opočno	112	112	100,00
Měříče rychlosti pro město Opočno	Město Opočno	219	219	100,00
Rekonstrukce chodníků ul. Masarykova v Orlové - Lutyni	Město Orlová	6 957	6 957	100,00
Bezbariérová trasa Otrokovice - II. etapa	Město Otrokovice	2 032	2 032	100,00
Realizace přechodů pro chodce v Podbořanech	Město Podbořany	2 819	2 819	100,00
Nasvětlení přechodů pro chodce	Město Přelouč	621	621	100,00
Informační tabule ukazující rychlost vozidla	Město Přelouč	230	230	100,00
Vybudování osvětleného přechodu pro chodce.	Město Roudnice nad Labem	136	136	99,99
PD SSZ Rousínov,Čechyňská,Habrovanská,autobusový terminál, Čs armády, Skálava, Rudé armády	Město Rousínov	256	256	100,00
Komunikace pro pěší část 1: Tylovice - Házovice	Město Rožnov pod Radhoštěm	9 441	6 577	69,66
Komunikační napojení podchodu v kilometru 164,66 tratě Benešov u Prahy - Praha hl. nádraží	Město Říčany	1 585	1 585	100,00
Semily - bezbariérové úpravy pěších komunikací - II. etapa	Město Semily	1 395	1 375	98,57
Slavičín - bezpečné město	Město Slavičín	1 549	1 549	100,00
PD na řešení dopravní situace lokality Luční ulice ve Smržovce	Město Smržovka	622	622	100,00
Bezpečné a bezbariérové město Strakonice - II. etapa	Město Strakonice	3 065	3 065	100,00
Informační tabule pro monitorování rychlosti motorových vozidel ve Studénce	Město Studénka	119	119	100,00
Komplexní řešení bezpečnostních a bezbariérových úprav stávajících přechodů pro chodce ve Studénce - PD	Město Studénka	248	248	100,00
Výstavba přechodů pro chodce ve Studénce - Projektová dokumentace	Město Studénka	27	27	100,00
BUS zářív a přechod pro chodce u zimního stadionu ve Studénce - Projektová dokumentace	Město Studénka	52	52	100,00

Název akce	Příjemce	Zesmluvněno	Uvolněno	% čerpání
Rekonstrukce chodníků včetně prvků pasivní bezpečnosti podél silnice II/473, II/479 – II etapa	Město Šenov	4 725	4 725	100,00
Stavební opravy silnice I/46 - ulice Jivavská ve Šternberku	Město Šternberk	6 139	6 139	99,99
Zvýšení bezpečnosti přechodů pro chodce ve městě Terezín	Město Terezín	347	347	100,00
Bezbarérová Třeboň-chodníky a přechody v Husově ulici a na Masarykově náměstí	Město Třeboň	296	296	100,00
Velká Bystřice - rekonstrukce místní komunikace v ul. Hliník	Město Velká Bystřice	834	834	100,00
Veselí nad Moravou - Nasvětlení přechodů pro chodce II. etapa	Město Veselí nad Moravou	1 688	1 688	100,00
Zvýšení bezpečnosti chodců na průjezdní komunikaci II/445 na ulici Křovská ve Zlatých Horách	Město Zlaté Hory	3 336	3 336	100,00
Přechody Židlochovice - ul. Tyršova a Masarykova	Město Židlochovice	451	451	100,00
Vystavba přechodů pro chodce včetně nezbytných bezpečnostních prvků	Městys Brozany nad Ohří	1 293	1 293	100,00
KŘÍŽANOV, ZVÝŠENÍ BEZPEČNOSTI PĚŠÍ DOPRAVY V OBCI 2. STAVBA	Městys Křižanov	2 503	2 503	100,00
Rekonstrukce přístupových komunikací k nemocnici Třinec - Sosna	Nemocnice Třinec, p. o.	1 400	1 400	100,00
Zajištění bezpečnosti chodců a zajištění pohybu OOSPO na hl. komunikacích	Obec Břasy	7 410	7 410	100,00
Česka Ves-obec bez barier, IV etapa-bezbarérové opravy chodníků	Obec Česka Ves	3 858	3 852	99,83
Oprava chodníků v Ulici Nivnické a Hlucské v Dolním Němčí	Obec Dolní Němčí	3 755	3 755	100,00
Bezpečnost dopravy v katastru obce Há u Duchcova - projektová dokumentace	Obec Há u Duchcova	214	214	100,00
PD - bezbarérové chodníky podél silnic III. tř. a podél místních komunikací v Holubicích a Kozinci	Obec Holubice	531	0	0,00
PD - bezbarérové chodníky podél silnice II/201 a podél místních komunikací v Horním Bezděkově	Obec Horní Bezděkov	590	0	0,00
Bezbarérový chodník - Loučky	Obec Chodouny	1 779	1 779	99,99
Oprava chodníku podél silnice II/305 v obci Štěnec	Obec Jenišovice	426	426	100,00
Oprava chodníku podél silnice II/305 a oprava nástupiště autobusové zastávky v obci Mravín	Obec Jenišovice	433	433	100,00
PD na stavbu bezbarérového chodníku v obci Jesenice u Sedčian	Obec Jesenice	74	74	100,00
Kovanice - bezbarérové chodníky - 1. etapa	Obec Kovanice	3 784	3 784	100,00
Zvýšení bezpečnosti provozu - Kuchařovice	Obec Kuchařovice	1 488	456	30,66
Rekonstrukce chodníků v obci Loučná	Obec Loučná nad Desnou	3 764	3 764	100,00
Bezbarérové chodníky a parkoviště	Obec Nezdenice	906	906	100,00
Autobusový záliv včetně přechodu pro chodce	Obec Olbramice	2 481	2 481	100,00
Písečná - obec bez barier II. Etapa	Obec Písečná	605	605	100,00
Vybudování chodníku pro pěší v obci Písek, 2. část	Obec Písek	4 151	4 151	100,00
PROBOŠTOV - OBEC BEZ BARIER	Obec Proboštov	4 904	0	0,00
PD - bezbarérové opravy v obci Rapotice	Obec Rapotice	37	37	100,00
Zvýšení bezpečnosti chodců a osob se zdravotním postižením u silnice III/3853 v obci Rozsochy	Obec Rozsochy	1 843	1 843	100,00
Projektová dokumentace na vystavbu bezbarérových chodníků v obci Suchovršíce	Obec Suchovršíce	472	472	100,00
Zvýšení dopravní bezpečnosti v obci Světnov	Obec Světnov	41	41	100,00
Tisá - chodník podél komunikace II/528 - PD	Obec Tisá	230	0	0,00
II. etapa - bezbarérové chodníky Tuchlovice, Srby	Obec Tuchlovice	10 402	10 402	100,00
PD - bezbarérový chodník podél ulice Roztocká v Uholičkách *	Obec Uholičky	449	418	92,98
Bezbarérové stavební opravy za účelem zvýšení bezpečnosti na silnici II/340 v Uhřetovicích	Obec Uhřetice	2 347	2 347	100,00
Vystavba chodníku při ul. Petrovská- usek od mateřské školy k obecnímu úřadu	Obec Víkyřovice	1 368	1 368	100,00

Název akce	Příjemce	Zesmluvněno	Uvolněno	% čerpání
Silnice III/3152 Zámorsk, chodník a bezpečnostní prvky na průtahu obce	Obec Zámorsk	1 609	1 609	100,00
PD Zašová - bezpečná cesta pro všechny	Obec Zašová	178	178	100,00
Úpravy přechodů pro chodce Podprojekt 01 - Nové Hodějovice, Podprojekt 02 - Rudolfová - Nové Vráto	Statutární město České Budějovice	995	987	99,20
Rekonstrukce lávky pro pěší v ulici Oblouková v Děčíně	Statutární město Děčín	2 087	1 080	51,76
Výstavba chodníku v Liskovci od ZŠ po transformátor - projektová dokumentace	Statutární město Frýdek-Místek	108	108	100,00
Výstavba chodníku podél staré silnice I/48, směr Panské Nové Dvory, k. ú. Frýdek	Statutární město Frýdek-Místek	2 960	2 960	100,00
Město svobodného pohybu - Trasa B	Statutární město Hradec Králové	2 461	2 461	100,00
Bezbariérové úpravy ul. Blatenská v Chomutově	Statutární město Chomutov	3 251	3 251	100,00
Bezbariérové úpravy ul. Kadaňská v Chomutově	Statutární město Chomutov	6 823	6 823	100,00
Přechod pro chodce v ul. ČSA	Statutární město Most	694	694	100,00
Přechod pro pěší - ulice Pionýrů	Statutární město Most	337	305	90,37
Bezbariérové úpravy komunikací Olomouc - trasa CH a I	Statutární město Olomouc	6 038	6 015	99,62
Bezbariérové úpravy komunikací Olomouc - trasa J (vypracování projektové dokumentace)	Statutární město Olomouc	210	148	70,43
Bezbariérové úpravy komunikací Olomouc - trasa K (vypracování projektové dokumentace)	Statutární město Olomouc	210	149	70,90
Bezbariérové úpravy komunikací Olomouc - trasa H	Statutární město Olomouc	2 950	2 950	99,99
Bezbariérové zastávky MHD v Opavě – III. etapa	Statutární město Opava	2 001	2 001	100,00
Výstavba SSZ Přechodu č. 4104 Opavská - Krásnopolská	Statutární město Ostrava	1 534	1 534	100,00
Pardubice - město bez bariér	Statutární město Pardubice	3 487	3 487	100,00
Rekonstrukce Americké třídy	Statutární město Plzeň	5 584	5 584	100,00
Rekonstrukce křižovatky Koterovská - Habrmanova	Statutární město Plzeň	2 757	0	0,00
Rekonstrukce ulice Bilinská v Teplicích - SO 01 KOMUNIKACE	Statutární město Teplice	4 896	4 896	99,99
Bezbariérové BUS zálivy	Statutární město Zlín	975	975	100,00
<b>Celkem</b>		<b>305 509</b>	<b>242 114</b>	<b>79,25</b>

\* - uvolněno, ale nečerpáno

**Uvolněné prostředky na příspěvky v rámci programů SFDI podle příjemců  
Výstavba a údržba cyklistických stezek**

v tis. Kč

Příjemce	Rozpočet 2008 promítnutý do smluv	Uvolněno k 31.12.2008	% plnění
Český veslařský svaz	4 560	4 560	100,0
Město Frýdlant	1 287	1 287	100,0
Město Hluboká nad Vltavou	14 330	14 282	99,7
Město Hodonín	966	0	0,0
Město Holešov	5 248	5 248	100,0
Město Hostinné	4 816	2 480	51,5
Město Cheb	1 404	1 404	100,0
Město Jičín	1 531	1 531	100,0
Město Jindřichův Hradec	1 485	1 474	99,2
Město Klášterec nad Ohří	2 616	0	0,0
Město Kolín	4 000	4 000	100,0
Město Kroměříž	2 724	1 999	73,4
Město Krupka	2 316	0	0,0
Město Kunštát	1 734	1 734	100,0
Město Louny	333	328	98,6
Město Lovosice	2 704	2 704	100,0
Město Náchod	640	640	100,0
Město Napajedla	1 474	1 472	99,9
Město Otrokovice	2 200	2 200	100,0
Město Pelhřimov	462	462	100,0
Město Podbořany	4 072	4 072	100,0
Město Poděbrady	6 863	6 863	100,0
Město Prachatice	5 411	5 411	100,0
Město Rokycany	186	186	100,0
Město Skalná	3 225	3 225	100,0
Město Staré Město	1 166	1 166	100,0
Město Strakonice	1 886	1 886	100,0
Město Šternberk	1 243	1 243	100,0
Město Teplá	3 395	1 678	49,4
Město Uherský Brod	11 536	11 536	100,0
Město Veselí nad Moravou	3 333	3 333	100,0
Město Vrchlabí	7 680	2 431	31,7
Město Vyškov	6 000	6 000	100,0
Město Židlochovice	1 367	1 365	99,8
Městys Brozany nad Ohří	2 501	2 501	100,0
Městys Kralice na Hané	5 856	5 856	100,0
Obec Adršpach	3 217	3 201	99,5
Obec Brodek u Přerova	4 285	4 285	100,0
Obec Dolní Radechová	1 743	1 742	99,9
Obec Hovězí	1 497	1 497	100,0
Obec Kozojídky	1 709	1 697	99,3
Obec Lánov	4 281	4 281	100,0
Obec Novosedly	4 283	4 283	100,0
Obec Nový Malín	4 988	4 988	100,0
Obec Palkovice	6 000	0	0,0
Obec Velehrad	9 052	9 052	100,0
Obec Veliny	6 000	6 000	100,0
Obec Velká Polom	252	252	100,0
Obec Zářecká Lhota	738	738	100,0
Region Orlicko - Třebovsko	7 642	7 642	100,0
Statutární město České Budějovice	2 872	2 846	99,1
Statutární město Frýdek - Místek	6 000	6 000	100,0
Statutární město Hradec Králové	2 651	2 651	100,0
Statutární město Chomutov	4 360	4 360	100,0
Statutární město Jihlava	4 052	4 051	100,0
Statutární město Liberec	971	971	100,0
Statutární město Olomouc	3 581	3 581	100,0
Statutární město Pardubice	5 845	5 845	100,0
Statutární město Plzeň	4 358	4 358	100,0
Statutární město Přerov	2 160	2 160	100,0
Statutární město Ústí nad Labem	716	716	100,0
Statutární město Zlín	8 949	8 893	99,4
Svazek obcí - Region Dolní Berounka	6 000	0	0,0
Svazek obcí Cyklostezka Varhany	16 113	8 054	50,0
<b>CELKEM</b>	<b>246 865</b>	<b>210 704</b>	<b>85,4</b>

Název akce	Příjemce	Zesmluvněno	Uvolněno	% čerpání
Cyklistická stezka Teplice nad Metují - Adršpach	Obec Adršpach	3 217	3 201	99,51
Cyklostezka Veliny - Borohrádek III. a IV. etapa	Obec Veliny	6 000	6 000	100,00
Cyklostezka Vrchlabí - I.etapa - koncová část	Město Vrchlabí	5 248	0	0,00
Cyklostezka a chodník Dolní Radechová , úsek 1b, 1c	Obec Dolní Radechová	1 743	1 742	99,94
Cyklostezka a chodník Náchod - Dolní Radechová, úsek 1a	Město Náchod	640	640	100,00
Výstavba cyklostezky Mašovice- Svinary v Hradci Králové (1.etapa Stříbrný rybník - Svinary)	Statutární město Hradec Králové	2 651	2 651	100,00
Výstavba cyklostezky Hostinné - úsek Koněvova čtvrť	Město Hostinné	2 245	0	0,00
Jičín - popovice - stezka pro chodce a cyklisty podél silnice III/32840	Město Jičín	1 531	1 531	100,00
Cyklostezka Česká Třebová - Ústí nad Orlicí	Region Orlicko - Třebovsko	3 896	3 896	100,00
Cyklostezka Pardubice - Černá za Bory	Statutární město Pardubice	3 875	3 875	100,00
Cyklostezka Ústí nad Orlicí - Bezprávi	Region Orlicko - Třebovsko	3 746	3 746	100,00
Cyklistická stezka Nemošice (propojení Starého náměstí s ul. Mnětickou)	Statutární město Pardubice	1 053	1 053	100,00
Cyklistická stezka Ohrazenice	Statutární město Pardubice	917	917	100,00
Cyklistická stezka - úsek "B" Choceň - Zářecká Lhota	Obec Zářecká Lhota	738	738	100,00
Stezka pro cyklisty a chodce, Pelhřimov K Jezu	Město Pelhřimov	462	462	100,00
Rozvoj cyklodopravy v Jihlavě - II.etapa	Statutární město Jihlava	4 052	4 051	99,97
Cyklistická stezka Kunštát - Újezd (I/19)	Město Kunštát	1 734	1 734	100,00
Cyklistická stezka Novosedly	Obec Novosedly	4 283	4 283	100,00
Cyklostezka Vyškov ul. Mlýnská - prům. zóna Sochorova	Město Vyškov	6 000	6 000	100,00
Holešov - rekonstrukce cyklostezky Za Vodou	Město Holešov	5 248	5 248	100,00
Cyklostezka na ul. Měšťanská	Město Hodonín	966	0	0,00
Cyklostezka Veselí nad Moravou - Kozojídky, část D	Město Veselí nad Moravou	3 333	3 333	100,00
Cyklistická stezka Chválkovice - Samotíšky	Statutární město Olomouc	3 581	3 581	100,00
Cyklistická stezka Brodek u Přerova - Luková	Obec Brodek u Přerova	4 285	4 285	100,00
Cyklistická stezka Šumperk - Nový Malín - I.etapa	Obec Nový Malín	4 988	4 988	100,00
Cyklistická stezka Kralice na Hané - Prostějov	Městys Kralice na Hané	5 856	5 856	100,00
Cyklistická stezka Přerov - Újezdec	Statutární město Přerov	2 160	2 160	100,00
Cyklostezka Šternberk - Lužice	Město Šternberk	1 243	1 243	100,00
Cyklistická stezka Újezdec u Luhačovic - Šumice	Město Uherský Brod	3 938	3 938	100,00
Cyklistická stezka Prácheň - Louky	Statutární město Zlín	4 679	4 623	98,80
Cyklistická stezka Nivnice - Uherský Brod	Město Uherský Brod	7 598	7 598	100,00
Cyklistická stezka Zlín východ - Zlín západ 3.-etapa	Statutární město Zlín	4 270	4 270	100,00

## Výstavba a údržba cyklistických stezek v roce 2008

v tis. Kč

Název akce	Příjemce	Zesmluvněno	Uvolněno	% čerpání
Cyklostezka Kolín	Město Kolín	4 000	4 000	100,00
Cyklostezka Praha - Beroun 1.etapa Řevnice - Dobřichovice	Svazek obcí - Region Dolní Berounka	6 000	0	0,00
Cyklistická stezka Hluboká - Poněšice	Město Hluboká	14 330	14 282	99,67
Cyklistická stezka sídl. Vajgar - Otín, Jindřichův Hradec	Město Jindřichův Hradec	1 485	1 474	99,25
Cyklistická stezka Lázně sv. Markéty Prachatice - Leptáč	Město Prachatice	5 411	5 411	100,00
Cyklostezka Elleroval, Strakonice	Město Strakonice	1 886	1 886	100,00
Cyklostezky H,I na sídlišti Vltava v Českých Budějovicích	Statutární město České Budějovice	680	680	100,00
Cyklistická stezka po pravém břehu Vltavy v Českých Budějovicích (heliport - Trilčův jez)	Statutární město České Budějovice	822	822	100,00
Lávka pro pěší a cyklisty přes řeku Úslavu	Statutární město Plzeň	152	152	100,00
Cyklistická stezka Plzeň Nová Hospoda - Valcha	Statutární město Plzeň	2 522	2 522	100,00
Cyklistická stezka Vejprnická	Statutární město Plzeň	1 684	1 684	100,00
Úprava křižovatky Malé náměstí - Rokycanova - 1.etapa cyklostezka	Město Rokycany	186	186	100,00
Cyklistická stezka Joštova ul. - Ottův jez	Statutární město Cheb	1 404	1 404	100,00
Cyklostezka Skalná - Starý Rybník	Město Skalná	3 225	3 225	100,00
Teplá - stezka pro cyklisty a chodce, II. etapa	Město Teplá	3 395	1 678	49,44
Cyklostezka Bezručovo údolí II. - III. mlýn, Chomutov	Statutární město Chomutov	4 360	4 360	100,00
Cyklostezka Račice	Český veslařský svaz	4 560	4 560	100,00
Podbořany, stezka pro pěší a cyklisty do MČ Hlubany	Město Podbořany	4 072	4 072	100,00
Stezka pro cyklisty a chodce se smíšeným provozem	Městys Brozany nad Ohří	2 501	2 501	100,00
Duhová cyklistická stezka Kadaň - Klášterec nad Ohří, 4.etapa výstavby	Město Klášterec nad Ohří	2 616	0	0,00
Výstavba lávky pro cyklisty přes komunikaci I/30 v Lovosicích	Město Lovosice	2 704	2 704	100,00
Cyklistická stezka Benátky v Lounech	Město Louny	333	328	98,59
Cyklostezka Proboštov - Krupka - Unčín	Město Krupka	2 316	0	0,00
Cyklostezka Varhany - I.etapa	Svazek obcí Cyklostezka Varhany	8 054	8 054	100,00
Cyklostezka Na Mlýnku - Kateřinská (lokalita u Litesu)	Statutární město Liberec	971	971	100,00
Cyklostezka Varhany - II.etapa	Svazek obcí Cyklostezka Varhany	8 059	0	0,00
Výstavba cyklostezky Hostinné - úseky Podháj a nádraží	Město Hostinné	2 571	2 480	96,48
Cyklostezka Vrchlabí	Město Vrchlabí	2 432	2 431	99,98
Výstavba cyklostezky č. 22 - Lánov část B	Obec Lánov	4 281	4 281	100,00

Název akce	Příjemce	Zesmluvněno	Uvolněno	% čerpání
Cyklostezka Kozojídky	Obec Kozojídky	1 709	1 697	99,32
Cyklostezka Otrokovice Erbenova - Štěrkoviště	Město Otrokovice	2 200	2 200	100,00
Cyklistická stezka Staré Město - Zlechov	Město Staré Město	1 166	1 166	100,00
Cyklistická stezka v obci Hovězí - II. etapa	Obec Hovězí	1 497	1 497	100,00
Rekonstrukce komunikace - výstavba cyklostezky v úseku Za Oskolí - Letiště v Kroměříži	Město Kroměříž	2 724	1 999	73,40
Cyklistická stezka Velehrad - Slaš	Obec Velehrad	9 052	9 052	100,00
Napajedla - cyklostezka centrum, 4. etapa	Město Napajedla	1 474	1 472	99,87
Cyklistická stezka v obci Velká Polom	Obec Velká Polom	252	252	100,00
Cyklistická stezka kolem Olešné ve Frýdku Místku	Statutární město Frýdek Místek	6 000	6 000	100,00
Cyklostezka Palkovice - Olešná	Obec Palkovice	6 000	0	0,00
Pravobřežní labská cyklostezka č. 24 - údržba vybraných úseků	Město Poděbrady	6 863	6 863	100,00
Údržba cyklostezky - lávka přes Vltavu pro pěší a cyklisty	Statutární město České Budějovice	1 370	1 344	98,11
Oprava cyklostezky v úseku Brná nad Labem - Sebužín	Statutární město Ústí nad Labem	716	716	100,00
Údržba cyklostezky č.3059 v úseku ul. Zámecká - Novoměstská ve Frýdlantu	Město Frýdlant	1 287	1 287	100,00
Oprava povrchu cyklistické stezky Brno - Vídeň v úseku Blučina - Židlochovice	Město Židlochovice	1 367	1 365	99,83
<b>Celkem</b>		<b>246 865</b>	<b>210 704</b>	<b>85,35</b>



## Přehled o čerpání finančních prostředků z rozpočtu SFDI na rok 2008 podle krajů

Kraj: Hlavní město Praha

v tis. Kč

Evidenční číslo	Inv. / Neinv. *)	Název akce	Rozpočet 2008 promítnutý do smluv	Uvolněno k 31.12.2008	Čerpáno k 31.12.2008	Vráceno při finančním zúčtování	% čerpání
3271510517	60	PPO MUK Liberecká	204 000	517	517	0	0,3
3271510521	60	R4 MÚK a připojení M a V Chuchle soubor staveb	130 000	3 839	3 839	0	3,0
3271511516	60	Praha Vysočanská radiála	597 000	194 172	194 172	0	32,5
3271511539	60	Jižní spojka, soubor staveb	167 199	135 206	135 206	0	80,9
3272721003	60	R1 519 Suchdol - Březiněves	18 100	16 900	16 900	0	93,4
3272721004	60	R1 518 Ruzyně - Suchdol	8 900	7 997	7 997	0	89,9
3272731006	50	R1 513 Vestec - Lahovice	6 070	6 070	6 070	0	100,0
3272731006	60	R1 513 Vestec - Lahovice	662 730	499 896	499 896	0	75,4
3272731006	60	R1 513 Vestec - Lahovice - OPD	624 371	624 368	624 368	0	100,0
3272731008	50	R1 514 Lahovice - Slivenec	6 399	6 381	6 381	0	99,7
3272731008	60	R1 514 Lahovice - Slivenec	578 398	578 329	578 329	0	100,0
3272731008	60	R1 514 Lahovice - Slivenec - PŘEDFIN	682 900	660 087	660 087	0	96,7
3272741005	50	R1 512 D 1 - Vestec	875	666	666	0	76,1
3272741005	60	R1 512 D 1 - Vestec	1 470 452	1 363 578	1 363 578	0	92,7
3272741005	60	R1 512 D 1 - Vestec - OPD	175 630	173 116	173 116	0	98,6
3272741005	60	R1 512 D 1 - Vestec - EIB	174 370	174 367	174 367	0	100,0
3272751007	60	R1 511 Běchovice - D1	37 000	35 856	35 856	0	96,9
3272761011	60	R1 Březiněves - Satalice	6 860	6 272	6 272	0	91,4
3272774007	50	R1 Rekultivace, odvodny a výkupy pozemků	1 606	1 578	1 578	0	98,3
3272774007	60	R1 Rekultivace, odvodny a výkupy pozemků	30 060	23 937	23 937	0	79,6
3272950012	60	D11 PHS Horní Počernice	22 485	20 333	20 333	0	90,4
3272955001	60	D11 SSÚD Horní Počernice	590	464	464	0	78,7
3272955006	60	D11 PHS Dolní Počernice	1 825	434	434	0	23,8
3272970007	60	R1 ul Na Radosti napojení na SOKP	4 000	3 330	3 330	0	83,2
3272970012	60	R1 PHS Řeporyje km 18,6 P	5 502	4 798	4 798	0	87,2
3272975018	50	R1 516 Rozšíření Karlovarské	100	79	79	0	79,5
3272975018	60	R1 516 Rozšíření Karlovarské	126 609	125 036	125 036	0	98,8
3272975020	60	R1 515 Komunikační systém	15 031	14 679	14 679	0	97,7
3272980009	60	D1 Rozšíření dálnice v km 0,00 - 2,000	38 400	38 081	38 081	0	99,2
3273215204	60	Nové spojení Praha hl n - Mas n - Libeň - Vysočany - Holešovice	1 691 468	1 691 468	1 691 468	0	100,0
3273215204	60	Nové spojení Praha hl n - Mas n - Libeň - Vysočany - Holešovice	24 697	24 671	24 671	0	99,9
3273215211	60	Modernizace tratového úseku Praha Libeň - Praha Běchovice (1	427 972	427 972	427 972	0	100,0
3273215211	60	Modernizace tratového úseku Praha Libeň - Praha Běchovice (1	11 028	11 028	11 028	0	100,0
5003520001	60	GSM-R dokončení I. NŽK	231	0	0	0	0,0
5111110001	50	TSK HMP - financování oprav a údržby silnic I. tříd	200 000	179 243	179 223	20	89,6
5111110002	50	Zvýšení bezpečnosti na pozemních komunikacích dočasně plnicí	45 000	45 000	45 000	0	100,0
5111540002	60	Rekonstrukce povrchu propoj ramp a zábr. Barr. mostu	30 505	30 240	30 240	0	99,1
5111540004	60	Rekonstrukce Liberecká a Činovecká z centra	21 000	15 838	15 838	0	75,4
5111540012	60	Rekonstrukce povrchu V Holešovičkách	31 720	27 358	27 358	0	86,2
5111540013	60	Rozšíření komunikace Karlovarská vč. SSZ	101 663	99 564	99 564	0	97,9
5111540014	60	Činovecká do centra	7 457	6 674	6 674	0	89,5
5111540015	60	R4 MUK a připojení Zbraslavi a Lipenců	3 000	0	0	0	0,0
5111540016	60	K Barrandovu	28 235	19 973	19 973	0	70,7
5111540017	60	K Dálnici	25 006	16 478	16 478	0	65,9
5111540018	60	Štěrboholská radiála	62 711	950	950	0	1,5
5111540020	60	Kolbenova	33 125	32 867	32 867	0	99,2
5111540022	60	Kbelská 4 (Nad Klíčovem - Poděbradská, směr Poděbradská)	22 500	0	0	0	0,0
5111540023	60	Průmyslová 5 (Poděbradská - most přes Rokytku oba směry)	23 000	21 414	21 414	0	93,1
5111540024	60	TSK HMP - telematické systémy	29 438	29 438	29 438	0	100,0
5111540025	60	Roztocká - Kamýcká - OK	5 400	0	0	0	0,0
5111540028	60	MÚK Vychovatelna X548, X549 rampy	20 000	7 998	7 998	0	40,0
5113520001	60	Integrovaný terminál Rajska zahrada - železniční zastávka	100	84	84	0	84,2
5113520002	60	Praha Holešovice - Praha Libeň, rekonstrukce AB	59 151	57 481	57 481	0	97,2
5113520003	60	Rekonstrukce trati v 1. vinohradském tunelu	85 334	84 873	84 873	0	99,5
5113530001	60	Rekonstrukce zab. zář. v žst. Modřany	38 460	38 117	38 117	0	99,1
5113720001	60	Modernizace záp. č. Praha hl n, 2. část nást. I-IV - OPD	895 652	895 633	895 633	0	100,0
5113720001	60	Modernizace záp. č. Praha hl n, 2. část nást. I-IV - EIB	201 699	192 562	192 562	0	95,5
5113720001	60	Modernizace záp. č. Praha hl n, 2. část nást. I-IV	5 731	4 047	4 047	0	70,6
5115540002	60	Praha - kotevní stání nábrž. Edvarda Beneše	64 290	57 352	57 352	0	89,2
5621550001	60	D1 Rekonstrukce mostu ev. č. D1 - 246, km 204,177	37 120	21 500	21 500	0	57,9
5621550002	60	D1 Rekonstrukce vozovky km 144,6 - 147,35 P	130 000	118 508	118 508	0	91,2
		CELKEM	10 160 155	8 878 699	8 878 679	20	100,0

\*) kód 50 = neinvestiční výdaje

kód 60 = investiční výdaje

## Přehled o čerpání finančních prostředků z rozpočtu SFDI na rok 2008 podle krajů

Kraj Jihočeský								v tis Kč	
Evidenční číslo	Inv / Neinv *)	Název akce	Rozpočet 2008 promítnutý do smluv	Uvolněno k 31 12 2008	Čerpáno k 31 12 2008	Vráceno při finančním zúčtování	% čerpání		
3271112011	60	I/22 Strakonice	4 999	1 884	1 884	0	37,7		
3271112012	60	I/34 propojení DO České Budějovice	52 654	52 653	52 653	0	100,0		
3271112901	60	Přprava a zabezpečení staveb	16 446	16 435	16 435	0	99,9		
3271112902	60	Vypřádání staveb po dokončení	900	859	859	0	95,5		
3271212048	60	I/39 stoupací pruh Rájov	105	82	82	0	78,0		
3271132008	50	I/24 Třeboň, most ev. č. 24-008 3	36 100	18 394	18 394	0	51,0		
3271132087	50	I/34 Jindřichův Hradec, most ev. č. 34 - 015	24 035	12 089	12 089	0	50,3		
3271212001	60	R4 křižovatka I/20 - Nova Hospoda - OV	2 678	1 860	1 860	0	69,5		
3271212001	60	R4 křižovatka I/20 - Nová Hospoda - OPD	660 850	537 188	537 188	0	81,3		
3271212001	60	R4 křižovatka I/20 - Nová Hospoda - EIB	81 250	53 198	53 198	0	65,5		
3271212002	60	R4 Mirovice - Třebkov - OV	4 767	2 745	2 745	0	57,6		
3271212002	60	R4 Mirovice - Třebkov - OPD	213 305	212 743	212 743	0	99,7		
3271212002	60	R4 Mirovice - Třebkov - EIB	37 642	37 543	37 543	0	99,7		
3271212012	60	R4 Čimelice - Mirovice	4 997	166	166	0	3,3		
3271212013	60	R4 Lety - Čimelice	3 274	1 555	1 555	0	47,5		
3271212014	60	R3 0311/II Třebonín - Kaplice nadraží	2 618	1 244	1 244	0	47,5		
3271212015	60	R3 0312/II Kaplice nadraží - Nažidla	3 395	2 055	2 055	0	60,5		
3271212016	60	R3 0312/II Nažidla - Dolní Dvořítě st. hranice	1 400	1 325	1 325	0	94,7		
3271622214	60	I/19 Tábor okružní křižovatka (motorest Mašát)	431	346	346	0	80,3		
3272611017	50	D3 0306/I Mezno - Chotoviny	439	388	388	0	88,4		
3272611017	60	D3 0306/I Mezno - Chotoviny	307 000	306 171	306 171	0	99,7		
3272621003	50	D3 0308C Veselí nad Lužnicí - Bošilec	100	69	69	0	68,5		
3272621003	60	D3 0308C Veselí nad Lužnicí - Bošilec	4 363	4 089	4 089	0	93,7		
3272621004	50	D3 0308 B most přes Lužnici	93	9	9	0	9,6		
3272621004	60	D3 0308 B most přes Lužnici	9 000	8 663	8 663	0	96,3		
3272621005	60	D3 0307 C most přes údolí Černovického potoka	3 527	3 010	3 010	0	85,3		
3272621006	50	D3 0307 B most přes rybník Koberny	139	0	0	0	0,1		
3272621006	60	D3 0307 B most přes rybník Koberny	104 760	43 953	43 953	0	42,0		
3272621007	50	D3 0307 A Tabor - Soběslav	600	32	32	0	5,3		
3272621007	60	D3 0307 A Tabor - Soběslav	73 026	73 025	73 025	0	100,0		
3272621008	50	D3 0308A Soběslav - Veselí nad Lužnicí	392	1	1	0	0,2		
3272621008	60	D3 0308 A Soběslav - Veselí nad Lužnicí	12 114	10 437	10 437	0	86,2		
3272621009	60	D3 0309/I Bošilec - Ševětín	278	152	152	0	54,7		
3272621010	60	D3 0309/II Ševětín - Borek	3 341	126	126	0	3,8		
3272621011	60	D3 0309/III Borek - Úslíně	10 524	7 871	7 871	0	74,8		
3272631009	60	D3 0310/II Hodějovice - Třebonín	2 500	887	887	0	35,5		
3272631010	60	D3 0310/II Úslíně - Hodějovice	14 008	2 316	2 316	0	16,5		
3272962019	60	D3 SSUD Borek	4 744	4 744	4 744	0	100,0		
3272969001	60	D3 SSUD Chotoviny	29 482	29 419	29 419	0	99,8		
3273211505	60	Racionalizace tratí Zdice - Protivín	290	0	0	0	0,0		
3273211505	60	Racionalizace tratí Zdice - Protivín	199 710	199 446	199 446	0	99,9		
3273215302	60	Elektrizace tratě Č. Velenice - Č. Budějovice 1 etapa	8 625	8 624	8 624	0	100,0		
3273215302	60	Elektrizace tratě Č. Velenice - Č. Budějovice 1 etapa	360 995	322 951	322 951	0	89,5		
3273610011	60	Optimalizace tratě Horní Dvořítě st. hr. - České Budějovice - OPD	687 394	687 306	687 306	0	100,0		
3273610011	60	Optimalizace tratě Horní Dvořítě st. hr. - České Budějovice - EIB	236 961	236 928	236 928	0	100,0		
3273610011	60	Optimalizace tratě Horní Dvořítě st. hr. - České Budějovice	5 000	1 896	1 896	0	37,9		
3273610011	60	Optimalizace tratě Horní Dvořítě st. hr. - České Budějovice - OV	12 000	11 944	11 944	0	99,5		
3273650051	60	Modernizace tratě Veselí n. L. - Tábor - 1 část usek Doubi u Tábora - Tabor - OPD	1 566 088	1 565 730	1 565 730	0	100,0		
3273650051	60	Modernizace tratě Veselí n. L. - Tábor - 1 část usek Doubi u Tábora - Tabor - EIB	269 347	269 220	269 220	0	100,0		
3273650051	60	Modernizace tratě Veselí n. L. - Tábor - 1 část usek Doubi u Tábora - Tabor	7 635	2 691	2 691	0	35,2		
3273650051	60	Modernizace tratě Veselí n. L. - Tábor - 1 část usek Doubi u Tábora - Tábor - OV	100 239	100 123	100 123	0	99,9		
5003130003	50	Opravy a údržba regionálních drah Jindřichův Hradec-Nova Bystřice a Jindřichův Hradec-Obrahaň	29 000	29 000	29 000	0	100,0		
5311410004	60	I/39 Český Krumlov sanace skalního masivu	93 000	18	18	0	0,0		
5311521000	60	Zvýšení bezpečnosti na silnicích II a III tříd - Jihočeský kraj	128 670	122 550	122 550	0	95,2		
5313510001	60	Přemostění nadraží ČD v Táboře	140 000	99 904	99 904	0	71,4		
5313520007	60	Rekonstrukce železničního svršku koleje č. 2 v žst. Doňov	30 435	30 236	30 236	0	99,3		
5313530002	60	Znovuzprovoznění železničního přechodu Slavonice-st. hranice, 1 etapa	6 140	6 136	6 136	0	99,9		
5313530004	60	Zvýšení bezpečnosti v traťovém useku Čičenice-Volary	8 130	2 653	2 653	0	32,6		
5313530004	60	Zvýšení bezpečnosti v traťovém useku Čičenice-Volary	570	570	570	0	100,0		
5313530005	60	Samovratné vyhybky v dopravně Chvalkov - 1 etapa, el. připojka	1 137	1 137	1 137	0	100,0		
5313530006	60	Znovuzprovoznění železničního přechodu Slavonice-st. hranice, 2 etapa	12 718	12 227	12 227	0	96,1		
5313530006	60	Znovuzprovoznění železničního přechodu Slavonice - st. hranice, 2 etapa	2 300	2 300	2 300	0	100,0		
5313720001	60	Optimalizace tratě Č. Velenice - Veselí n. L. - 1 stavba	38 360	38 294	38 294	0	99,8		
5313720001	60	Optimalizace tratě Č. Velenice - Veselí n. L. - 1 stavba	1 640	1 640	1 640	0	100,0		
5315520001	60	Vod. cesta České Budějovice - Hluboka n. Vlt.	71 877	71 862	71 862	0	100,0		
5315520002	60	Vod. cesta Hluboká n. Vlt. - VD Hněvkovice	4 165	1 254	1 254	0	30,1		
5315520003	60	Vod. cesta Hněvkovice - Týn n. Vlt.	18 484	7 472	7 472	0	40,4		
5316210012	50	Studie proveditelnosti stavby veřejného logistického centra České Budějovice - Nemanice	1 075	1 075	1 075	0	100,0		
5316210013	50	I/4 Kubova Huť studie průtahu obcí	300	300	300	0	100,0		
5316210014	50	Studie obchvatu města Trhové Sviny - severní obchvat města	254	0	0	0	0,0		
5316210015	50	Studie prodloužení regionální dráhy Rybník - Lipno nad Vltavou do Černé v Pošumaví, II. etapa	1 452	1 452	1 452	0	100,0		
5316210016	50	Vypracování akčního plánu dle ustanovení zákona č. 258/2000 Sb., o ochraně veřejného zdraví a p...	209	209	209	0	100,0		
5316210017	50	Studie řešení přeložky silnice III/14322 včetně nového přemostnění Vltavy a napojení na silnici III/0...	2 371	2 371	2 371	0	100,0		
5316210018	50	Technicko-ekonomická studie napojení silniční sítě českobudějovické aglomerace na trasu dálnice	2 087	2 087	2 087	0	100,0		
5317210014	50	Bezbariérový bezpečný pohyb seniorů a osob s omezenou schopností pohybu a orientace v obci H...	1 419	378	378	0	26,7		
5317510015	60	Bezpečné a bezbariérové město Strakonice - II. etapa	3 065	3 065	3 065	0	100,0		
5317510016	60	Bezbariérové trasy města Milevska - II. etapa	712	712	712	0	100,0		
5317510017	60	Bezpečné bezbariérové město Blatná	491	491	491	0	100,0		
5317510018	60	Bezbariérová Třeboň-chochodní a přechody v Husově ulici a na Masarykově náměstí	296	296	296	0	100,0		
5317510019	60	Upravy přechodů pro chodce Podprojekt 01 - Nove Hodějovice, Podprojekt 02 - Rudolfská - Nové V...	995	987	987	0	99,2		
5318210011	50	Údržba cyklostezky - lavka přes Vltavu pro pěší a cyklisty v Českých Budějovicích u ŮMV	1 370	1 344	1 344	0	98,1		
5318510012	60	Cyklistická stezka Hluboka - Poněšice	14 330	14 282	14 282	0	99,7		
5318510013	60	Cyklistická stezka sídl. Valjar - Otín, Jindřichův Hradec	1 485	1 474	1 474	0	99,2		
5318510014	60	Cyklistická stezka Lázně sv. Markety Prachatic - Leptáč	5 411	5 411	5 411	0	100,0		
5318510015	60	Cyklostezka Ellerovaly ulice, Strakonice	1 886	1 886	1 886	0	100,0		
5318510016	60	Cyklostezky H. I. na sídlišti Vltava v Českých Budějovicích	680	680	680	0	100,0		
5318510017	60	Cyklistická stezka po pravém břehu Vltavy v Českých Budějovicích (heliport - Trilčův jez)	822	822	822	0	100,0		
CELKEM			5 813 896	5 323 163	5 323 163	0	91,6		

\*) kód 50 = neinvestiční výdaje

kód 60 = investiční výdaje

Přehled o čerpání finanční prostředků z rozpočtu SFDI na rok 2008 podle kraje

Kraj: Jihomoravský							v tis Kč
Evidenční číslo	Inv / Neinv *)	Název akce	Rozpočet 2008 promítnutý do smluv	Uvolněno k 31 12 2008	Čerpano k 31 12 2008	Vráceno při finančním zučtování	% čerpání
2271651004	60	R52 5204 Pohořelice Ivaň	9 592	1 729	1 729	0	18,0
2271651005	60	R52 5205 Ivaň Perná	11 344	1 420	1 420	0	12,5
2271651006	60	R52 5206 Perná st hranice ČR/Rakousko	8 560	2 476	2 476	0	28,9
2275260002	60	Přístavací místo Rohatec Kolonie	621	33	33	0	5,3
2275260006	60	Přístav Hodonín	1 195	1 195	1 195	0	100,0
3271116001	60	I/51 Hodonín obchvat	10 000	10 000	10 000	0	100,0
3271116093	60	I/53 Lechovice obchvat	5 517	2 273	2 273	0	41,2
3271116262	60	I/50 Bučovice přeložka	1 856	1 727	1 727	0	93,1
3271116265	60	I/38 Znojmo obchvat I	19 683	12 211	12 211	0	62,0
3271116265	60	I/38 Znojmo obchvat I PŘEDFIN	30 208	27 688	27 688	0	91,7
3271116266	60	I/38 Znojmo obchvat II	7 397	2 711	2 711	0	36,6
3271116271	60	I/55 Břeclav obchvat	33	33	33	0	99,2
3271116292	60	Vypořádání staveb po dokončení	1 000	839	839	0	83,9
3271126010	60	I/71 Uherský Ostroh statní hranice se SR	5 000	3 659	3 659	0	73,2
3271126037	50	I/43 Lažany Sebranice	24 274	24 274	24 274	0	100,0
3271126042	60	I/50 Bučovice průtah	107 167	107 167	107 167	0	100,0
3271126043	60	I/43 Lažany sanace nasypu	2 121	2 121	2 121	0	100,0
3271126122	50	I/52 Brno Rajhrad	35 420	35 420	35 420	0	100,0
3271126267	60	I/51 Hodonín MDO II	63 507	63 507	63 507	0	100,0
3271126282	50	I/55 Veselí nad Moravou Petrov, Rohatec Lužice	15 179	14 769	14 769	0	97,3
3271126301	60	I/43 Letovice Rozhraní	2 000	1 084	1 084	0	54,2
3271126302	60	I/50 Nesovice křižovatka	7 567	656	656	0	8,7
3271126326	50	I/55 Veselí nad Moravou Petrov, Rohatec Lužice, část Veselí nad Moravou Petr	74 280	72 320	72 320	0	97,4
3271136020	60	I/23 Zastávka most ev č 23 058	31 615	31 615	31 615	0	100,0
3271136021	60	I/42 Brno Žabovřeský mosty ev č 42 002 1 2 42 002A 1 2	62 521	52 620	52 620	0	84,2
3271136024	50	I/43 Brno most přes místní komunikaci ev č 43 004 3	572	13	13	0	2,2
3271531501	60	I/42 Brno VMO Tomkovo náměstí	4 320	4 317	4 317	0	99,9
3271531566	60	I/42 Brno VMO MUK Hlinky	157 012	156 664	156 664	0	99,8
3271531567	60	I/42 Brno VMO MUK Dobrovského Svitavská radia	2 219	1 811	1 811	0	81,6
3271531572	60	I/42 Brno VMO Dobrovského B	1 698 408	1 698 408	1 698 408	0	100,0
3271536295	60	R43 Troubsko Kuřim	4 640	238	238	0	5,1
3272821064	50	D1 0134 I/II Mořice Kojetín II etapa	284	1	1	0	0,5
3272821064	60	D1 0134 I/II Mořice Kojetín II etapa	493 561	493 561	493 561	0	100,0
3272821064	60	D1 0134 I/II Mořice Kojetín II etapa PŘEDFIN	533 710	533 710	533 710	0	100,0
3272841076	60	R55 5509 Moravský Písek Bzenec	27 230	18 029	18 029	0	66,2
3272841077	60	R55 5510 Bzenec Bzenec Přívaz	15 561	9 263	9 263	0	59,5
3272841078	60	R55 5511 Bzenec Přívaz Rohatec	5 246	5 041	5 041	0	96,1
3272841079	60	R55 5512 Rohatec Lužice	2 500	913	913	0	36,5
3272841080	60	R55 5513 Lužice Břeclav	200	0	0	0	0,0
3272861074	60	D1 01171 Rozšíření Kyvalka Bosonohy	5 460	5 460	5 460	0	100,0
3272861075	60	D1 01172 Bosonohy St Liskovec rozšíření	7 134	6 892	6 892	0	96,6
3272861076	60	D1 01191 St Liskovec Brno jih rozšíření	9 080	8 972	8 972	0	98,8
3272861077	60	D1 01311 Brno jih Brno východ rozšíření	1 836	1 614	1 614	0	87,9
3272861078	60	D1 01312 Brno východ Holubice rozšíření	4 763	2 184	2 184	0	45,8
3272861079	60	D1 01313 Připojení B2P Černovická terasa na D1	1 392	1 037	1 037	0	74,5
3272981001	60	D1 Připojovací pruhy odpočívky Devět křížů	17 370	3 935	3 935	0	22,7
3272986010	60	D1 PHS Troubsko km 186,760 187,505 P	24 516	22 885	22 885	0	93,3
3272986011	60	D1 PHS Troubsko km 186,059 187,384 L	314	37	37	0	11,7
3272986016	60	D1 PHS Brno Starý Liskovec L	337	332	332	0	98,7
3272986019	60	D1 PHS Bosonohy L, Troubsko východ P km 188,050 189,330	3 316	2 605	2 605	0	78,6
3273215103	60	Brno 1 část odstavného nádraží, 1 etapa	65 000	65 000	65 000	0	100,0
3273215103	60	Brno 1 část odstavného nádraží, 1 etapa	1 644 877	1 472 244	1 472 244	0	89,5
3273215109	60	Železniční uzel Brno, modernizace průjezdu a I část osobního nádraží	164 656	164 277	164 277	0	99,8
3273215110	60	Rekonstrukce železničního uzlu Břeclav,1 stavba OPD	999 489	999 487	999 487	0	100,0
3273215110	60	Rekonstrukce železničního uzlu Břeclav,1 stavba EIB	229 159	229 158	229 158	0	100,0
3273215110	60	Rekonstrukce železničního uzlu Břeclav,1 stavba	17 944	11 603	11 603	0	64,7
3273215110	60	Rekonstrukce železničního uzlu Břeclav,1 stavba OV	16 055	15 980	15 980	0	99,5
3273215538	60	Interoperabilita v traťovém úseku Břeclav Brno	111 500	111 359	111 359	0	99,9
3275201045	60	Prodloužení splavnosti VC Otrokovice Rohatec	19 236	330	330	0	1,7
5621510002	60	I/43 Lipůvka OK včetně napojení	2 000	70	70	0	3,5
5621521000	60	Zvýšení bezpečnosti na silnicích II a III třídy Jihomoravský kraj	125 217	63 947	63 947	0	51,1
5621720015	60	II/374 Rájec Blansko III stavba PŘEDFIN	41 177	31 575	31 575	0	76,7
5621720016	60	II/150 Boskovice Valchov Žďárna hr kr PŘEDFIN	49 570	49 554	49 554	0	100,0
5621720018	60	II/425 Rajhrad Židlochovice PŘEDFIN	36 364	28 829	28 829	0	79,3
5621720019	60	II/152 Ivančice most 152 028, Letkovice most 3938 S PŘEDFIN	16 587	16 587	16 587	0	100,0
5621720020	60	II/393 Oslavany II a IV stavba PŘEDFIN	8 769	8 769	8 769	0	100,0
5621720022	60	II/602 Veselka okružní křižovatka PŘEDFIN	12 759	0	0	0	0,0
5621720023	60	II/394 Tetčice průtah PŘEDFIN	8 500	0	0	0	0,0
5621720024	60	II/394 Neslovice průtah PŘEDFIN	8 500	0	0	0	0,0
5621720025	60	II/380 Sokolnice křižovatka PŘEDFIN	468	0	0	0	0,0
5621720026	60	II/380 Těšany průtah PŘEDFIN	8 500	0	0	0	0,0
5621720027	60	II/380 Moutnice průtah PŘEDFIN	5 185	0	0	0	0,0
5621720028	60	II/425 Hustopeče průtah a OK PŘEDFIN	5 607	0	0	0	0,0
5621720029	60	II/425,II/381 Velké Němčice průtah PŘEDFIN	15 300	0	0	0	0,0
5621720030	60	II/425,III/4217Hustopeče Horní Bojanovice PŘEDFIN	14 680	14 680	14 680	0	100,0
5621720031	60	III/4189 Klobouky u Brna průtah PŘEDFIN	15 300	0	0	0	0,0
5621720032	60	II/424 Mor N Ves Tvrdonice Lanžhot PŘEDFIN	12 750	0	0	0	0,0
5621720033	60	II/416 Pohořelice průtah PŘEDFIN	2 555	0	0	0	0,0
5621720034	60	II/422 Čejkovice průtah I stavba PŘEDFIN	18 305	14 277	14 277	0	78,0
5621720035	60	II/422 Svatobořice Místní,I stavba PŘEDFIN	25 181	25 181	25 181	0	100,0
5621720036	60	II/381 Dambořice křiž II/419 PŘEDFIN	12 155	0	0	0	0,0
5621720037	60	II/379 Podolí Drnovice PŘEDFIN	13 090	0	0	0	0,0
5621720038	60	II/416, 417 Křenovice průtah PŘEDFIN	12 189	12 128	12 128	0	99,5
5621720039	60	II/430 Vyškov průtah + podchod PŘEDFIN	15 300	0	0	0	0,0
5621720040	60	II/398 Horní Dunajovice Mikulovice,Jevišovice Pavlice PŘEDFIN	56 069	55 960	55 960	0	99,8
5621720041	60	II/408 Suchbátka u Zl Dyjakovice PŘEDFIN	42 500	0	0	0	0,0
5621720042	60	II/152 Jamolice Polánka PŘEDFIN	12 750	0	0	0	0,0
5621720043	60	II/152 Polánka průtah PŘEDFIN	8 500	0	0	0	0,0

Evidenční číslo	Inv / Neinv *)	Název akce	Rozpočet 2008 promítnuty do smluv	Uvolněno k 31 12 2008	Čerpáno k 31 12 2008	Vráceno při finančním zučtování	% čerpání
5621720046	60	II/427 Moravský Písek II a III stavba PŘEDFIN	4 290	4 290	4 290	0	100,0
5621720056	60	II/429 Nesovice přestupní uzel PŘEDFIN	32 226	27 081	27 081	0	84,0
5621720059	60	II/418 Otnice přestupní uzel PŘEDFIN	5 180	5 092	5 092	0	98,3
5621720061	60	II/374 Adamov Bilovice nad Svitavou PŘEDFIN	4 262	4 262	4 262	0	100,0
5621720062	60	II/421 Kobylí PŘEDFIN	408	0	0	0	0,0
5621720063	60	II/408 Kuchařovice okružní křižovatka II/399 PŘEDFIN	4 725	4 437	4 437	0	93,9
5621720064	60	II/397 Čejkovice okružní křižovatka PŘEDFIN	12 119	12 119	12 119	0	100,0
5621720065	60	II/400 Chlupice most 400 007 PŘEDFIN	11 540	8 277	8 277	0	71,7
5621730017	60	III/ Uhřice Usobno přeložka PŘEDFIN	23 453	17 026	17 026	0	72,6
5621730021	60	III/41619 Hrušovany u Brna obchvat PŘEDFIN	21 912	21 912	21 912	0	100,0
5621730022	60	III/4301 Bukovany průtah PŘEDFIN	28 188	25 080	25 080	0	89,0
5621730024	60	III/43112 Bučovice přestupní uzel PŘEDFIN	13 357	13 217	13 217	0	99,0
5621730032	60	III/3657 Letovice, most 3657 3 PŘEDFIN	7 443	7 443	7 443	0	100,0
5623520007	60	Rekonstrukce koleje č. 2, km 30,650 38,616 tratě Brno Havl. Brod OPD	65 741	65 740	65 740	0	100,0
5623520007	60	Rekonstrukce koleje č. 2, km 30,650 38,616 tratě Brno Havl. Brod EIB	2 744	2 743	2 743	0	100,0
5623520007	60	Rekonstrukce koleje č. 2, km 30,650 38,616 tratě Brno Havl. Brod OV	553	544	544	0	98,3
5623520008	60	Rekonstrukce žst. Nesovice II část	2 825	2 825	2 825	0	100,0
5623720001	60	Rekonstrukce žst. Nesovice I část OPD	63 480	63 448	63 448	0	99,9
5623720001	60	Rekonstrukce žst. Nesovice I část EIB	4 186	4 180	4 180	0	99,9
5623720001	60	Rekonstrukce žst. Nesovice I část OV	1 020	975	975	0	95,6
5623720003	60	Elektrizace trať useku vč. PEU Šatov Znojmo OPD	339 898	336 048	336 048	0	98,9
5623720003	60	Elektrizace trať useku vč. PEU Šatov Znojmo EIB	64 982	63 925	63 925	0	98,4
5623720003	60	Elektrizace trať useku vč. PEU Šatov Znojmo OV	5 977	5 416	5 416	0	90,6
5627210014	50	Odstranění nehodových míst na silnicích I. třídy Jihomoravského kraje	8 216	8 215	8 215	0	100,0
5627210015	50	PD SSZ Rousínov, Čechyňská, Habrovanská, autobusový terminál, Čs. armady, Skalo	256	256	256	0	100,0
5627210017	50	Rekonstrukce přechodů II. etapa	539	539	539	0	100,0
5627210019	50	Oprava chodníků Hodonín Jihovýchod včetně bezbarierových přechodů	4 004	4 004	4 004	0	100,0
5627510016	60	Veselí nad Moravou Nasvětlení přechodů pro chodce II. etapa	1 688	1 688	1 688	0	100,0
5627510018	60	Zvýšení bezpečnosti provozu Kuchařovice	1 488	456	456	0	30,7
5627510020	60	Tabulové měřiče rychlosti vozidel	101	101	101	0	100,0
5627510021	60	Přechody Židlochovice ul. Tyršova a Masarykova	451	451	451	0	100,0
5628210001	50	Oprava povrchu cyklistické stezky Brno Videň v useku Blučina Židlochovice	1 367	1 365	1 365	0	99,8
5628510022	60	Cyklistická stezka Kunštát Ujezd (I/19)	1 734	1 734	1 734	0	100,0
5628510023	60	Cyklistická stezka Novosedly	4 283	4 283	4 283	0	100,0
5628510025	60	Cyklostezka Vyškov ul. Mlýnská prům. zóna Sochorova	6 000	6 000	6 000	0	100,0
5628510026	60	Holešov rekonstrukce cyklostezky za Vodou	5 248	5 248	5 248	0	100,0
5628510027	60	Cyklostezka na ul. Měšťanská	966	0	0	0	0,0
5628510029	60	Cyklostezka Veselí nad Moravou Kozojedky, část D	3 333	3 333	3 333	0	100,0
		CELKEM	8 192 564	7 576 216	7 576 216	0	92,5

\*) kód 50 = neinvestiční výdaje

kód 60 = investiční výdaje

## Přehled o čerpání finančních prostředků z rozpočtu SFDI na rok 2008 podle krajů

Kraj: Karlovarský

v tis. Kč

Evidenční číslo	Inv. / Neinv. *)	Název akce	Rozpočet 2008 promítnutý do smluv	Uvolněno k 31.12.2008	Čerpáno k 31.12.2008	Vráceno při finančním zúčtování	% čerpání
3271113606	60	I/21 Velká Hleďsebe	5 518	5 495	5 495	0	99,6
3271113620	60	I/21 a I/64 MÚK Horní Lomany	260	256	256	0	98,5
3271113622	60	I/21 Trstěnice - Drmoul	8 961	0	0	0	0,0
3271114191	60	Příprava a zabezpečení staveb	5 139	5 127	5 127	0	99,8
3271114192	60	Vypřádání staveb po dokončení	20 175	20 175	20 175	0	100,0
3271223005	60	R6 Karlovy Vary - západ 2. st	347 449	343 577	343 577	0	98,9
3271223601	60	R6 Nové Sedlo - Jenišov - OPD	438 702	438 700	438 700	0	100,0
3271223601	60	R6 Nové Sedlo - Jenišov - EIB	213 449	213 448	213 448	0	100,0
3271223601	60	R6 Nové Sedlo - Jenišov - OV	28 977	20 809	20 809	0	71,8
3271223602	60	R6 Nové Sedlo - Sokolov - OV	37 424	36 471	36 471	0	97,5
3271223603	60	R6 Sokolov - Tisová - OPD	30 608	30 608	30 608	0	100,0
3271223603	60	R6 Sokolov - Tisová - EIB	14 893	14 892	14 892	0	100,0
3271223603	60	R6 Sokolov - Tisová - OV	38 714	37 659	37 659	0	97,3
3271223604	60	R6 Tisová - Kamenný Dvůr - OPD	880 783	880 773	880 773	0	100,0
3271223604	60	R6 Tisová - Kamenný Dvůr - EIB	311 263	311 258	311 258	0	100,0
3271223604	60	R6 Tisová - Kamenný Dvůr - OV	152 131	147 054	147 054	0	96,7
3271223605	60	R6 Karlovy Vary - Olšov Vrata	20 251	178	178	0	0,9
3271224193	60	Příprava a zabezpečení staveb	18 000	17 309	17 309	0	96,2
5411510001	60	I/21 MÚK Střížov	2 848	2 839	2 839	0	99,7
5411510002	60	I/21 Střížov - Horní Ves	23 938	23 923	23 923	0	99,9
5411510003	60	I/64 Horní Lomany - Poustka	24 079	24 077	24 077	0	100,0
5411521000	60	Zvýšení bezpečnosti na silnicích II. a III. tříd - Karlovarský kraj	97 705	97 636	97 636	0	99,9
5411720005	60	II/217 Rekonstrukce silnice - průtah AŠ, 4. a 5. etapa - PŘEDFIN	11 900	11 900	11 900	0	100,0
5411720032	60	Rozvoj dopravní infrastruktury silnic II. a III. tříd v Karlovarském kraji - I.etapa - PŘE	194 326	130 711	130 711	0	67,3
5413520005	60	Modernizace žst. Sokolov	223 500	222 882	222 882	0	99,7
5413520006	60	Rekonstrukce Novohamerského tunelu trati K.Vary - Potůčky, 2.stavba	25 156	10 458	10 458	0	41,6
5413520007	60	DOZ Frant. Lázně - Aš	92	92	92	0	99,7
5413520008	60	DOZ Karlovy Vary d.n. - Potůčky	1 915	1 882	1 882	0	98,3
5413520008	60	DOZ Karlovy Vary d.n. - Potůčky	2 217	1 970	1 970	0	88,9
5413520009	60	Rekonstrukce výhybek liché zhlaví žst. Tršnice	80 921	80 914	80 914	0	100,0
5413710001	60	Optimalizace trati Planá u M.Lázní - Cheb - OPD	796 861	795 911	795 911	0	99,9
5413710001	60	Optimalizace trati Planá u M.Lázní - Cheb - EIB	312 011	310 359	310 359	0	99,5
5413710001	60	Optimalizace trati Planá u M.Lázní - Cheb	6 500	6 478	6 478	0	99,7
5413710001	60	Optimalizace trati Planá u M.Lázní - Cheb - OV	22 721	22 150	22 150	0	97,5
5418510013	60	Cyklistická stezka Joštova ul. - Ottův jez	1 404	1 404	1 404	0	100,0
5418510014	60	Cyklostezka Skalná - Starý Rybník	3 225	3 225	3 225	0	100,0
5418510015	60	Teplá - stezka pro cyklisty a chodce, II. etapa	3 395	1 678	1 678	0	49,4
		CELKEM	4 407 411	4 274 277	4 274 277	0	97,0

\*) kód 50 = neinvestiční výdaje

kód 60 = investiční výdaje

## Přehled o čerpání finančních prostředků z rozpočtu SFDI na rok 2008 podle krajů

Kraj. Královéhradecký							v tis. Kč	
Evidenční číslo	Inv / Neinv *)	Název akce	Rozpočet 2008 promítnutý do smluv	Uvolněno k 31 12 2008	Čerpáno k 31 12 2008	Vráceno při finančním zučtování	% čerpání	
2271420704	50	I/16 Hr okr JC a MB obchvat Sobotky Samšina Ohařice křiž Lochoy OPD	128 269	128 044	128 044	0	99,8	
2271420704	50	I/16 Hr okr JC a MB obchvat Sobotky Samšina Ohařice křiž Lochoy EIB	22 636	22 596	22 596	0	99,8	
2271420704	50	I/16 Hr okr JC a MB obchvat Sobotky Samšina Ohařice křiž Lochoy OV	800	647	647	0	80,9	
2275240006	60	LVC rekonstrukce osvětlení plavebních znaků na mostech	2 320	2 320	2 320	0	100,0	
3271115087	60	I/32 Jičíněves přeložka	1 070	747	747	0	69,8	
3271115091	60	I/16 Nova Paka obchvat	4 646	4 537	4 537	0	97,6	
3271115101	60	I/33 Nachod obchvat	2 648	204	204	0	7,7	
3271115112	60	I/14 Vamberk jižní přeložka 3 stavba	5 000	611	611	0	12,2	
3271125025	60	I/14 Rtyň v Podkrkonoší průtah	54 752	37 168	37 168	0	67,9	
3271125026	60	I/11 Třebechovice pod Orebem Týniště n/Orlicí rozšíření	182 764	182 743	182 743	0	100,0	
3271125088	60	I/16 Vrchovina Horka u Staré Paky	2 344	2 344	2 344	0	100,0	
3271125108	60	I/31 Hradec Králové křižovatka Mileta	176	0	0	0	0,0	
3271125113	60	I/14 Vamberk Lupenice rozšíření	41 793	41 388	41 388	0	99,0	
3271125173	60	I/14 Rudník Čista	441	360	360	0	81,6	
3271125182	50	I/14 Nachod M Město nad Metují rekonstrukce	42 570	41 104	41 104	0	96,6	
3271125183	50	I/11 Častolovice Lipa rekonstrukce	47 909	46 758	46 758	0	97,6	
3271125293	60	Příprava a zabezpečení staveb	8 500	8 197	8 197	0	96,4	
3271125294	60	Vypořádání staveb po dokončení	1 000	925	925	0	92,5	
3271155001	60	I/33 Česká Skalice obchvat	52 541	433	433	0	0,8	
3271245004	60	R35 Ulbice obchvat	69	58	58	0	83,5	
3271325014	60	II/311 a II/319 Orlické Zahorí Mostowice 2 stavba	130	74	74	0	56,6	
3271625024	60	I/31 ul Okružní v HK PHS 2 etapa	196 811	196 559	196 559	0	99,9	
3271625024	60	I/31 ul Okružní v HK PHS 2 etapa PŘEDFIN	21 000	20 384	20 384	0	97,1	
3271625025	60	I/11 a II/318 Čestice okružní křižovatka	13 689	41	41	0	0,3	
3272521010	50	D11 1105/2 Osičky Hradec Králové	1 438	1 438	1 438	0	100,0	
3272521010	60	D11 1105/2 Osičky Hradec Králové	450 708	450 703	450 703	0	100,0	
3272521111	60	D11 1104/1 část A Hlavní trasa km 42,0 51,7	227 800	223 826	223 826	0	98,3	
3272521113	60	D11 1104/2 část C Hlavní trasa km 51,7 62,1	105 723	93 816	93 816	0	88,7	
3272521114	60	D11 1104/2 část D Most Žiželice	2 500	2 334	2 334	0	93,4	
3272521115	50	D11 1104/2 část E Most Olešnice a Rakousy	350	343	343	0	98,0	
3272521115	60	D11 1104/2 část E Most Olešnice a Rakousy	200	0	0	0	0,0	
3272521116	50	D11 1104/2 část F Hlavní trasa km 62,1 68,0	418	405	405	0	96,9	
3272521116	60	D11 1104/2 část F Hlavní trasa km 62,1 68,1	7 054	4 102	4 102	0	58,1	
3272531003	60	D11 1106 Hradec Králové Smiřice	64 801	16 149	16 149	0	24,9	
3272531004	60	D11 1107 Smiřice Jaroměř	29 399	5 953	5 953	0	20,2	
3272541172	50	D11 Geodetické práce	557	557	557	0	100,0	
3272544004	50	D11 Rekultivace, odvoody a vykupy pozemků	4 865	4 859	4 859	0	99,9	
3272544004	60	D11 Rekultivace, odvoody a vykupy pozemků	4 000	1 078	1 078	0	27,0	
3272551005	60	D11 1108 Jaroměř Trutnov	2 000	1 285	1 285	0	64,3	
3272551006	60	D11 1109 Trutnov státní hranice ČR/PR	2 000	1 158	1 158	0	57,9	
5521230009	50	Oprava silnic III tříd Královéhradecký kraj	84 329	84 328	84 328	0	100,0	
5521521000	60	Zvýšení bezpečnosti na silnicích II a III tříd Královéhradecký kraj	41 200	21 517	21 517	0	52,2	
5521720002	60	II/284 most ev č 284 020 Stará Paka PŘEDFIN	5 871	4 762	4 762	0	81,1	
5521720003	60	II/285 most ev č 285 011 Velká Jesenice PŘEDFIN	6 543	6 262	6 262	0	95,7	
5521720008	60	II/324 Dolní Přím průtah PŘEDFIN	45 361	45 361	45 361	0	100,0	
5521720010	60	II/308 Králova Lhota hr okr HK 1 etapa PŘEDFIN	20 394	20 323	20 323	0	99,7	
5521720011	60	II/303 rekonstrukce a RŽK silnice část 2 PŘEDFIN	45 234	15 021	15 021	0	33,2	
5521720012	60	II/316 Kostelec n/O hranice okresu Rychnov nad Kněžnou přeložka PŘEDFIN	56 751	27 531	27 531	0	48,5	
5521720014	60	II/295 Vrchlabí špindlerův Mlyn, rekonstrukce regulační zdi "U Velvety" PŘEDFIN	36 144	3 773	3 773	0	10,4	
5521720015	60	II/296 Svoboda nad Upou most ev č 296 002 PŘEDFIN	28 983	0	0	0	0,0	
5521730001	60	III/2956 Vrchlabí Stražné, II, III Etapa + opěrné zdi Horní Lánov PŘEDFIN	88 357	63 973	63 973	0	72,4	
5521730002	60	III/29813 most ev č 29813 4 Vysoká nad Labem PŘEDFIN	14 192	0	0	0	0,0	
5521730010	60	III/32834 most ev č 32834 4 Milčevs PŘEDFIN	5 914	5 705	5 705	0	96,5	
5521730012	60	III/32419 rekonstrukce PŘEDFIN	30 576	29 585	29 585	0	96,8	
5521730013	60	III/3012 Upice přeložka PŘEDFIN	22 727	3 388	3 388	0	14,9	
5523520007	60	Rekonstrukce žel svršku v useku z Březova žst Meziměstí	56 795	56 731	56 731	0	99,9	
5526210005	50	Zajištění dopravní obslužnosti Východních Krkonoš kolejovou dopravou	3 748	3 748	3 748	0	100,0	
5527210018	50	PD přechody pro chodce v Opočně	112	112	112	0	100,0	
5527210022	50	Město svobodného pohybu Trasa B	2 461	2 461	2 461	0	100,0	
5527210023	50	Vypracování projektové dokumentace Město bez bariér 2008, Hořice	77	77	77	0	100,0	
5527210025	50	Projektová dokumentace na vystavbu bezbarierových chodníků v obci Suchovřesice	472	472	472	0	100,0	
5527510015	60	Bezbariérová trasa Stolín Červený Kostelec	3 101	3 101	3 101	0	100,0	
5527510019	60	Měřice rychlosti pro město Opočno	219	219	219	0	100,0	
5527510020	60	Bezbarierové chodníky podél silnice I/11 usek 1	893	893	893	0	100,0	
5527510021	60	Humanizace průtahu Jaroměř na komunikaci I/33	1 577	1 577	1 577	0	100,0	
5527510024	60	Realizace akcí navazujících na Město bez bariér, Hořice	1 771	1 017	1 017	0	57,4	
5528510006	60	Vystavba cyklostezky Hostinné useky Podháj a nádraží	2 571	2 480	2 480	0	96,5	
5528510008	60	Cyklostezka Vrchlabí	2 432	2 431	2 431	0	100,0	
5528510009	60	Vystavba cyklostezky č 22 Lánov, část B	4 281	4 281	4 281	0	100,0	
5528510010	60	Cyklistická stezka Teplice n Met Adršpach	3 217	3 201	3 201	0	99,5	
5528510012	60	Cyklostezka Vrchlabí I etapa koncová část	5 248	0	0	0	0,0	
5528510013	60	Cyklostezka a chodník Dolní Radechova, usek 1b, 1c	1 743	1 742	1 742	0	99,9	
5528510014	60	Cyklostezka a chodník Náchod Dolní Radechová, usek 1a	640	640	640	0	100,0	
5528510015	60	Vystavba cyklostezky Malšovice řvinary v Hradci Králové (1 etapa Stříbrný rybník	2 651	2 651	2 651	0	100,0	
5528510016	60	Vystavba cyklostezky Hostinné usek Koněvova čtvrt	2 245	0	0	0	0,0	
5528510017	60	Jičín Popovice stezka pro chodce a cyklisty podél silnice III/32840	1 531	1 531	1 531	0	100,0	
5536210007	50	Dopravní generel města Kostelec nad Orlicí	558	179	179	0	32,1	
		CELKEM	2 368 610	1 967 320	1 967 320	0	83,1	

\*) kód 50 = neinvestiční vydaje  
kód 60 = investiční vydaje

## Přehled o čerpání finančních prostředků z rozpočtu SFDI na rok 2008 podle krajů

Kraj: Liberecký

v tis. Kč

Evidenční číslo	Inv / Neinv *)	Název akce	Rozpočet 2008 promítnutý do smluv	Uvolněno k 31.12.2008	Čerpáno k 31.12.2008	Vráceno při finančním zúčtování	% čerpání
2271420601	50	I/14 Jablonec nad Nisou - Tanvald - OPD	25 500	17 598	17 598	0	69,0
2271420601	50	I/14 Jablonec nad Nisou - Tanvald - EIB	4 500	3 106	3 106	0	69,0
2271420601	50	I/14 Jablonec nad Nisou - Tanvald - OV	2 328	72	72	0	3,1
3271114010	60	I/14 Liberec - Kunratická 2. etapa - OV	1 021	1 021	1 021	0	100,0
3271114010	60	I/14 Liberec - Kunratická 2. etapa - OPD	191 068	191 068	191 068	0	100,0
3271114010	60	I/14 Liberec - Kunratická 2. etapa - EIB	35 399	35 399	35 399	0	100,0
3271114011	60	I/35 Hrádek n N - st. Hranice ČR/Polsko	45 157	43 482	43 482	0	96,3
3271114013	60	I/13 Stráž n N - Krásná Studánka	58 640	58 640	58 640	0	100,0
3271114014	60	I/14 Liberec - Kunratická 3. etapa - OV	5 000	1 341	1 341	0	26,8
3271114014	60	I/14 Liberec - Kunratická 3. etapa - OPD	144 197	144 196	144 196	0	100,0
3271114014	60	I/14 Liberec - Kunratická 3. etapa - EIB	19 466	19 464	19 464	0	100,0
3271114015	60	I/9 obchvat Dubá	6 011	5 913	5 913	0	98,4
3271114206	60	I/9 Sosnová MUK	9 809	9 769	9 769	0	99,6
3271124131	60	I/10 Železný Brod	742	0	0	0	0,0
3271124212	60	I/9, I/13 Okrouhlá MÚK	25 165	24 174	24 174	0	96,1
3271124215	60	I/65 Jablonec n N - OK Turnovská	26 160	5 065	5 065	0	19,4
3271124250	60	I/14 OK Tovární - Liberecká	22 500	1 001	1 001	0	4,5
3271134015	60	I/9 Svor most ev. č. 9-057	12 601	12 592	12 592	0	99,9
3271134016	60	I/13 Kunratice u Cvikova most ev. č. 13-106	25 381	25 226	25 226	0	99,4
3271134017	60	I/13 Bílý Kostel nad Nisou most ev. č. 13-117	19 669	19 103	19 103	0	97,1
3271134018	60	I/13 Rynoltice most ev. č. 13-115	10 861	10 596	10 596	0	97,6
3271154151	60	I/10 Turnov - Harrachov	45 053	44 436	44 436	0	98,6
3271244060	60	R35 Liberec - Jeřmanice rekonstrukce	50 028	34 219	34 219	0	68,4
3271244123	60	R35 Bílý Kostel - Hrádek n N	24 000	24 000	24 000	0	100,0
3271624003	60	I/13 Frydlant - OK III/03511	22 496	21 831	21 831	0	97,0
3271624004	60	I/14 Hrabčov - OK II/286	23 027	21 798	21 798	0	94,7
3271624013	60	I/14 Smržovka viadukt	42 000	41 018	41 018	0	97,7
5213520001	60	Rekonstrukce stan. zab. zař. v žst. Mladá Boleslav - Debl	42 822	42 811	42 811	0	100,0
5213520001	60	Rekonstrukce stan. zab. zař. v žst. Mladá Boleslav - Debl	975	966	966	0	99,1
5511510001	60	I/14 Jablonec nad Nisou most ev. č. 14-009	20 269	13 551	13 551	0	66,9
5511510002	60	I/35 Liberec most ev. č. 35-014	23 656	9 547	9 547	0	40,4
5511520005	60	II/592 Chrástava - přeložka, I. etapa - PŘEDFIN	30 000	6 960	6 960	0	23,2
5511521000	60	Zvýšení bezpečnosti na silnicích II. a III. tříd - Liberecký kraj	123 000	122 981	122 981	0	100,0
5511720015	60	II/287 Jablonec n N - okružní křižovatka Maršovická ul. - PŘEDFIN	2 248	2 206	2 206	0	98,1
5511730016	60	III/2783, 2784 Liberec - Rozstání - PŘEDFIN	8 346	7 759	7 759	0	93,0
5511730020	60	III/28733 Jablonec n N - Novoveská ul. - PŘEDFIN	2 609	2 609	2 609	0	100,0
5511730021	60	III/2784 Liberec - okružní křižovatka ul. České mládeže - PŘEDFIN	85 000	70 912	70 912	0	83,4
5511730024	60	III/28311 Libštát - mosty evid. č. 28311-1,2 - PŘEDFIN	7 000	6 999	6 999	0	100,0
5511730026	60	III/28621 Vichová nad Jizerou - PŘEDFIN	15 278	15 278	15 278	0	100,0
5511730027	60	III/29065 Poniklá - Jilem - PŘEDFIN	8 925	8 925	8 925	0	100,0
5511730028	60	III/0143 Buřany - PŘEDFIN	10 293	10 293	10 293	0	100,0
5511730029	60	III/2711, 2715 Chotyně - mosty evid. č. 2711-5, 2715-4 - PŘEDFIN	8 624	8 468	8 468	0	98,2
5511730030	60	III/2634 Valteřice - Kozly - PŘEDFIN	19 083	19 083	19 083	0	100,0
5511730031	60	III/2636 Kozly - PŘEDFIN	15 106	15 096	15 096	0	99,9
5511730032	60	III/25915 Bezděz - PŘEDFIN	10 457	9 713	9 713	0	92,9
5513520004	60	Rekonstrukce příjezdového a odjezdového tunelu v žst. Liberec	59 428	43 677	43 677	0	73,5
5513530002	60	Výstavba 3 PZS km 5,833 - 6,222 Liberec - Tanvald	9 717	263	263	0	2,7
5516210002	50	Přípravné, analytické a expertní práce pro silnici R35	7 171	7 171	7 171	0	100,0
5517210009	50	Podchod u základní školy Kamenický Šenov	535	535	535	0	100,0
5517210013	50	PD na řešení dopravní situace lokality Lužní ulice ve Smržovce	622	622	622	0	100,0
5517510012	60	Bezbariérové úpravy města - 1. etapa Programu mobility, Lomnice n P	2 104	2 104	2 104	0	100,0
5517510015	60	Bezbariérové úpravy komunikací, Nový Bor	1 118	1 118	1 118	0	100,0
5517510016	60	Úprava křižovatky Husova a Skalická, Nový Bor	257	257	257	0	100,0
5517510017	60	Semily - bezbariérové úpravy pěších komunikací II. etapa	1 395	1 375	1 375	0	98,6
5518210009	50	Údržba cyklostezky č. 3059 v úseku ul. Zámecká - Novoměstská ve Frydlantu	1 287	1 287	1 287	0	100,0
5518510006	60	Cyklostezka Varhany - I. etapa	8 054	8 054	8 054	0	100,0
5518510007	60	Cyklostezka na Mlýnku - Kateřinská (lokality v Litesu)	971	971	971	0	100,0
		CELKEM	1 424 129	1 257 720	1 257 720	0	88,3

\*) kód 50 = neinvestiční výdaje

kód 60 = investiční výdaje

Přehled o čerpání finančních prostředků z rozpočtu SFDI na rok 2008 podle krajů

Kraj: Moravskoslezský				v tis Kč			
Evidenční číslo	Inv. / Neinv. *)	Název akce	Rozpočet 2008 promítnutý do smluv	Uvolněno k 31.12.2008	Čerpáno k 31.12.2008	Vráceno při finančním zúčtování	% čerpání
3271117001	60	I/57 Krnov SV obchvat	10 000	5 954	5 954	0	59,5
3271117002	60	I/11 Opava severní obchvat východní část	14 271	14 262	14 262	0	99,9
3271117005	60	I/11 Mokré Lazce - hranice okresů Opava Ostrava	23 000	19 058	19 058	0	82,9
3271117007	60	R56 Frýdek - Místek - připojení na R48	25 560	9 236	9 236	0	36,1
3271117012	60	I/68 Třanovice - Nebory	2 672	4	4	0	0,1
3271117013	60	I/11 Nebory - Oldřichovice	2 927	5	5	0	0,2
3271117014	60	I/11 Oldřichovice - Bystřice	3 000	11	11	0	0,4
3271117016	60	I/58 Mošnov - obchvat	12 683	11 851	11 851	0	93,4
3271117017	60	I/58 Příbor - Skotnice	4 640	2 016	2 016	0	43,5
3271117078	60	I/11 Jablunkov obchvat - OV	32 342	11 115	11 115	0	34,4
3271117078	60	I/11 Jablunkov obchvat - OPD	699 147	699 133	699 133	0	100,0
3271117078	60	I/11 Jablunkov obchvat - EIB	83 664	83 662	83 662	0	100,0
3271117083	60	I/11 a I/56 propojení spojka S1 v Opavě	11 706	11 343	11 343	0	96,9
3271117083	60	I/11 a I/56 propojení spojka S1 v Opavě - OPD	257 550	257 550	257 550	0	100,0
3271117083	60	I/11 a I/56 propojení spojka S1 v Opavě - EIB	45 450	45 450	45 450	0	100,0
3271117092	60	I/58 Příbor obchvat	13 920	3 386	3 386	0	24,3
3271117276	60	I/11 Český Těšín obchvat	187 112	17 983	17 983	0	9,6
3271117276	60	I/11 Český Těšín obchvat - OPD	329 681	329 681	329 681	0	100,0
3271117276	60	I/11 Český Těšín obchvat - EIB	58 179	18 257	18 257	0	31,4
3271117901	60	Příprava a zabezpečení staveb	20 000	14 999	14 999	0	75,0
3271117902	60	Vypořádání staveb po dokončení	1 000	111	111	0	11,1
3271127242	60	I/11 Hrádek - průtah (SŽDC)	62 897	10 572	10 572	0	16,8
3271127242	60	I/11 Hrádek - průtah (SŽDC) - OPD	13 944	13 411	13 411	0	96,2
3271127242	60	I/11 Hrádek - průtah (SŽDC) - EIB	2 461	2 367	2 367	0	96,2
3271127244	50	I/11 Český Těšín - Jablunkov - rekonstrukce	18 560	18 560	18 560	0	100,0
3271137002	50	I/48 Vojkovice mosty ev.č. 48-058 a 059	19 833	19 825	19 825	0	100,0
3271267010	60	R48 Tošanovice - Žukov	162 379	124 896	124 896	0	76,9
3271267011	60	R48 Rychaltice - Frýdek Místek	64 135	18 201	18 201	0	28,4
3271267018	60	R48 Frýdek Místek - obchvat	144 907	89 258	89 258	0	61,6
3271267020	60	R48 MÚK Běloutín - Rybí	4 240	3 365	3 365	0	79,4
3271267021	60	R48 MÚK Rybí - MUK Rychaltice	21 034	10 108	10 108	0	48,1
3271267022	60	R48 Rozšíření a zvýšení protihl. clon	28 560	17 116	17 116	0	59,9
3271267023	60	R48 MÚK Nošovice	8 560	148	148	0	1,7
3271541576	60	II/479 Ostrava ulice Českoslobratská II. stavba - PŘEDFIN	53 984	53 115	53 115	0	98,4
3271627007	60	I/56 Kravaře okružní křižovatka s II/467	16 000	2 033	2 033	0	12,7
3271627116	60	I/47 Bílovec okružní křižovatka s II/464	1 000	268	268	0	26,8
3272411005	50	D47 4706 Hladké Životice - Bílovec	425	71	71	0	16,8
3272411005	50	D47 4706 Hladké Životice - Bílovec	910 369	910 369	910 369	0	100,0
3272411006	50	D47 4705 Běloutín - Hladké Životice	713	271	271	0	38,0
3272411006	60	D47 4705 Běloutín - Hladké Životice	992 567	992 567	992 567	0	100,0
3272411007	50	I/57 Hladké Životice - obchvat	337	314	314	0	93,2
3272411007	60	I/57 Hladké Životice - obchvat	234 308	234 248	234 248	0	100,0
3272411008	60	D47 SSUD Mankovice	61 320	61 305	61 305	0	100,0
3272421002	50	D47 4707 Bílovec - Ostrava Rudná	1 084	90	90	0	8,3
3272421002	60	D47 4707 Bílovec - Ostrava Rudná	1 234 220	1 234 205	1 234 205	0	100,0
3272421011	50	D47 4708 2 Ostrava Rudná - Hrušov 2 stavba	9 055	8 849	8 849	0	97,7
3272421011	60	D47 4708 2 Ostrava Rudná - Hrušov 2 stavba	598 758	598 743	598 743	0	100,0
3272421012	60	D47 SSUD Ostrava	15 242	15 242	15 242	0	100,0
3272421013	60	I/56 Ostrava - Prodloužená Místecká I. stavba	238 555	238 390	238 390	0	99,9
3272421014	60	I/56 Ostrava - Prodloužená Místecká II. stavba	66 019	65 605	65 605	0	99,4
3272421015	60	I/47 Severní spoj I. stavba	442 148	442 042	442 042	0	100,0
3272421016	60	I/11 Ostrava Prodloužená Rudná	63 000	55 846	55 846	0	88,6
3272431007	50	D47 47092 Bohumín - státní hranice ČR/PR	2 609	1 924	1 924	0	73,8
3272431007	60	D47 47092 Bohumín - státní hranice ČR/PR	450 783	450 783	450 783	0	100,0
3272431013	50	D47 47091/1 Hrušov - Bohumín II. stavba	112	58	58	0	51,6
3272431013	60	D47 47091/1 Hrušov - Bohumín II. stavba	668 326	626 538	626 538	0	93,7
3272431014	50	I/67 Skřečoň - Bohumín obchvat	186	35	35	0	18,6
3272431014	60	I/67 Skřečoň - Bohumín obchvat	19 964	2 350	2 350	0	11,8
3272441014	60	D47 Reklutnice, odvozy a výkupy pozemků	5 000	3 486	3 486	0	69,7
3273215106	60	Elektrizace tratě úsek vč. PEÚ žst. Ostrava hlavní nádraží - žst. Ostrava-Kunčice	8 102	8 101	8 101	0	100,0
5003130002	50	Opravy a údržba regionální dráhy Milotice nad Opavou - Vrbo pod Pradědem	9 000	7 416	7 416	0	82,4
5811520018	60	II/468 a průmyslová zóna MUK v Trčici - Balínách	380 445	344 282	344 282	0	90,5
5811521000	60	Zvýšení bezpečnosti na silnicích II. a III. třídy - Moravskoslezský kraj	128 800	95 712	95 712	0	74,3
5811550001	60	D47, DO PČR a HZS, Ostrava - přívoz, ul. Slovenská	115 000	103 341	103 341	0	89,9
5811720006	60	II/483 Bordovice - Frenštát pod Radhoštěm - PŘEDFIN	14 483	13 455	13 455	0	92,9
5811720008	60	II/477 II. etapa, ul. Bohumínská - PŘEDFIN	100 800	88 089	88 089	0	87,4
5811730002	60	III/4609 Jaktář - Bratřkovice - hranice okresu - PŘEDFIN	38 793	37 534	37 534	0	96,8
5811730003	60	III/44327 Staré Lubice - Nové Lubice - PŘEDFIN	14 908	13 966	13 966	0	93,7
5813510001	60	Rekonstrukce žst. podniku v km 291,750 - 292,540 žst. Petrovice u K. - st. hr. kol. č. 1 a 2	17 745	17 641	17 641	0	99,4
5813510003	60	Rekonstrukce žst. Ostrava, 1. část Ostrava Hrušov - Bohumín Vrbice	156 778	138 248	138 248	0	88,2
5813510003	60	Rekonstrukce žst. Ostrava, 1. část Ostrava Hrušov - Bohumín Vrbice	632	632	632	0	100,0
5813520002	60	Rekonstrukce výhybek Ostrava hl. n. - Frýdlantské nástupiště	43 800	43 736	43 736	0	99,9
5813520004	60	Rekonstrukce mostu v km 5,872 Český Těšín-Ostrava Kunčice	2 150	2 085	2 085	0	97,0
5813530001	60	Napojení PZ Nošovice na železniční trať Frýdek Místek - Český Těšín	51 120	50 639	50 639	0	99,1
5813710001	60	Optimalizace tratě st. hr. SR-Mosty u Jablunkova-Bystřice n. Olší - OPD	786 938	786 865	786 865	0	100,0
5813710001	60	Optimalizace tratě st. hr. SR-Mosty u Jablunkova-Bystřice n. Olší - EIB	416 988	415 807	415 807	0	99,7
5813710001	60	Optimalizace tratě st. hr. SR-Mosty u Jablunkova-Bystřice n. Olší	10 681	4 098	4 098	0	38,4
5813710001	60	Optimalizace tratě st. hr. SR-Mosty u Jablunkova-Bystřice n. Olší - OV	33 706	32 156	32 156	0	95,4
5816210007	60	Investiční záměr - Obchvat obce Brumovice, část Skrochovice	286	286	286	0	100,0
5816210008	50	Územně technická studie kolejového spojení Orlová - Ostrava systémem vlakotramv	300	300	300	0	100,0
5817210025	50	Komplexní řešení bezpečnostních a bezbariérových úprav stávajících přechodů pro c	248	248	248	0	100,0
5817210026	50	Výstavba přechodů pro chodce ve Studénce - Projektová dokumentace	27	27	27	0	100,0
5817210030	50	Výstavba chodníku v Lískovci od ZŠ po transformátor - projektová dokumentace	108	108	108	0	100,0
5817510022	60	Dolní Lomná - Bezbariérová trasa	6 091	6 091	6 091	0	100,0
5817510023	60	Vybudování chodníku pro pěší v obci Písek, 2. část	4 151	4 151	4 151	0	100,0
5817510024	60	Informační tabule pro monitorování rychlosti motorových vozidel ve Studénce	119	119	119	0	100,0
5817510028	60	Bezbariérové zastávky MHD v Opavě - III. etapa	2 001	2 001	2 001	0	100,0
5817510031	60	Výstavba chodníku podél staré silnice I/48, směr Panské Nové Dvory, k ú. Frýdek	2 960	2 960	2 960	0	100,0
5817510032	60	Bílovec bez barier II. - rekonstrukce pěších komunikací Dukelská, Labuť, 17. listopadu	6 840	6 840	6 840	0	100,0
5817510034	60	Rekonstrukce chodníků včetně prvků pasivní bezpečnosti podél silnice II/473, II/479	4 725	4 725	4 725	0	100,0
5817510035	60	Rekonstrukce chodníků ul. Masarykova v Orlově - Lutyni	6 957	6 957	6 957	0	100,0
5817510036	60	Autobusový závliv včetně přechodu pro chodce, Olbramovice	2 481	2 481	2 481	0	100,0
5817510037	60	Výstavba SSZ přechodu č. 4104 Opavská - Krásnopolská	1 534	1 534	1 534	0	100,0
5817510038	60	Rekonstrukce přístupových komunikací k nemocnici Třinec - Sosna	1 400	1 400	1 400	0	100,0
5818510008	60	Cyklistická stezka v obci Velká Polom	252	252	252	0	100,0
5818510011	60	Cyklostezka kolem Olešné ve Frýdku-Místku	6 000	6 000	6 000	0	100,0
5818510012	60	Cyklostezka Palkovice - Olešná	6 000	0	0	0	0,0
CELKEM			10 859 447	10 131 924	10 131 924	0	93,3

\*) kod 50 = neinvestiční výdaje  
kod 60 = investiční výdaje



## Přehled o čerpání finančních prostředků z rozpočtu SFDI na rok 2008 podle krajů

Kraj Olomoucký		v tis. Kč					
Evidenční číslo	Inv / Neinv *)	Název akce	Rozpočet 2008 promítnutý do smluv	Uvolněno k 31. 12. 2008	Čerpáno k 31. 12. 2008	Vráceno při finančním zúčtování	% čerpání
2271421101	50	I/35 hr okr SY Mohelnice	1 800	0	0	0	0,0
3271117006	60	I/44 Vlachov Rájec	11 789	8 571	8 571	0	72,7
3271117010	60	I/44 Rájec Zábřeh	8 000	6 641	6 641	0	83,0
3271117010	60	I/44 Rájec Zábřeh PŘEDFIN	26 060	19 402	19 402	0	74,5
3271117088	60	I/60 Javorník obchvat	7 978	1 327	1 327	0	16,6
3271117191	60	Příprava a zabezpečení staveb	4 500	4 042	4 042	0	89,8
3271117192	60	Vypořádání staveb po dokončení	1 500	922	922	0	61,5
3271126056	50	I/35 Teplice Hustopeče, oprava silnice	159 153	159 153	159 153	0	100,0
3271127002	60	I/44 Červenohorské sedlo sever	207 600	207 600	207 600	0	100,0
3271247004	50	R35 hr okr Šumperk pravý dvoupruh	83 042	82 899	82 899	0	99,8
3271267008	60	R48 MUK Bělotín obchvat	3 037	2 870	2 870	0	94,5
3271626003	60	R46 MUK Držovice	500	0	0	0	0,0
3272311003	60	R35 3508 2 Křelov Slavonín 2 etapa	2 560	2 560	2 560	0	100,0
3272311004	50	R35 3508 1 Křelov Slavonín 1 etapa	3 374	1 896	1 896	0	56,2
3272311004	60	R35 3508 1 Křelov Slavonín 1 etapa	89 101	84 097	84 097	0	94,4
3272334005	50	R35 Rekultivace odvodů a výkupy pozemků	323	60	60	0	18,7
3272334005	60	R35 Rekultivace odvodů a výkupy pozemků	2 196	2 099	2 099	0	95,6
3272411004	50	D47 4704 Lipník Bělotín	205	28	28	0	13,9
3272411004	60	D47 4704 Lipník Bělotín	2 599 936	2 599 936	2 599 936	0	100,0
3272831066	50	D1 0137 Přerov Lipník	22 730	20 919	20 919	0	92,0
3272831066	60	D1 0137 Přerov Lipník	113 650	113 650	113 650	0	100,0
3272841070	60	R55 5501 Olomouc Kokory	9 390	5 991	5 991	0	63,8
3272841071	60	R55 5502 Kokory Přerov	8 778	6 143	6 143	0	70,0
3273322041	60	Modernizace tratě Přerov Olomouc 2 část	12 400	12 299	12 299	0	99,2
3273322061	60	Modernizace traťového useku Červenka Zábřeh na Moravě 2 část PŘEDFIN	675 313	664 816	664 816	0	98,4
3273322061	60	Modernizace traťového useku Červenka Zábřeh na Moravě 2 část	19 028	19 028	19 028	0	100,0
3273322061	60	Modernizace traťového useku Červenka Zábřeh na Moravě 2 část	242 459	242 459	242 459	0	100,0
5003130004	50	Opravy a údržba regionálních drah v useku Petrov n. Desnou Kouty n. Desnou, Šumava	20 000	20 000	20 000	0	100,0
5711521000	60	Zvýšení bezpečnosti na silnicích II a III třídy Olomoucký kraj	118 474	34 155	34 155	0	28,8
5711720001	60	II/444 Mohelnice Stavenice PŘEDFIN	45 000	44 984	44 984	0	100,0
5711720002	60	II/436 Tršice průtah PŘEDFIN	12 726	12 726	12 726	0	100,0
5711720004	60	II/444, II/446 MK Uničov okružní křižovatka PŘEDFIN	22 058	17 927	17 927	0	81,3
5711720006	60	II/457 Travná rekonstrukce mostů 457 02, 03, 04 PŘEDFIN	19 656	19 064	19 064	0	97,0
5711730001	60	III/36618 a III/36620 H Štěpánov Konice PŘEDFIN	25 333	25 333	25 333	0	100,0
5711730002	60	III/4468 Štěpánov most, naplnění silnice PŘEDFIN	41 801	40 046	40 046	0	95,8
5711730003	60	III/37354 H Štěpánov Pohora PŘEDFIN	22 845	22 732	22 732	0	99,5
5713530007	60	Výstavba přejezdového zabezpečovacího zařízení světelného v km 15,733 trati Prostějov	4 000	4 000	4 000	0	100,0
5713530008	60	Výstavba přejezdového zabezpečovacího zařízení světelného v km 16,591 trati Prostějov	11 300	11 293	11 293	0	99,9
5713530009	60	Zřízení el. ohřevu výměn vyhybek č. 1, 5 žst Velká Losiny a č. 1, 2, 6 žst Kouty nad Desnou	2 590	2 589	2 589	0	100,0
5713530010	60	Rekonstrukce přejezdu v km 11,570 železniční trati Petrov nad Desnou Kouty nad Desnou	1 589	1 589	1 589	0	100,0
5713530011	60	Rekonstrukce mostu v km 11,056 traťového useku Petrov nad Desnou Kouty nad Desnou	3 628	3 628	3 628	0	100,0
5713530012	60	Rekonstrukce vyhybek č. 1, 2, 3 žst Kouty nad Desnou	4 122	4 122	4 122	0	100,0
5713530013	60	Rekonstrukce kolejiště žst. Ptení	2 000	0	0	0	0,0
5713720001	60	Rekonstrukce koleje Nezamyslice Pivín, 3 stavba OPD	41 066	40 773	40 773	0	99,3
5713720001	60	Rekonstrukce koleje Nezamyslice Pivín, 3 stavba EIB	560	482	482	0	86,0
5713720001	60	Rekonstrukce koleje Nezamyslice Pivín, 3 stavba OV	114	103	103	0	90,2
5713720002	60	Elektrizace tratě Zábřeh Šumperk OPD	304 120	303 874	303 874	0	99,9
5713720002	60	Elektrizace tratě Zábřeh Šumperk EIB	55 847	55 802	55 802	0	99,9
5713720002	60	Elektrizace tratě Zábřeh Šumperk	1 881	868	868	0	46,1
5713720002	60	Elektrizace tratě Zábřeh Šumperk OV	10 173	10 025	10 025	0	98,5
5716210005	50	Studie prodloužení trati, elektrizace a optimalizace provozu železniční trati č. 293	521	521	521	0	100,0
5717210032	50	Bezbariérové opravy komunikací Olomouc trasa J (vypracování projektové dokumentace)	210	148	148	0	70,4
5717210033	50	Bezbariérové opravy komunikací Olomouc trasa K (vypracování projektové dokumentace)	210	149	149	0	70,9
5717510013	60	Silnice III/37322 ve městě Loštice rekonstrukce chodníku v ul. Hradská, Jevíčská a Lány	318	318	318	0	100,0
5717510017	60	Bezbariérové opravy komunikací trasa F, CH a I	106	106	106	0	100,0
5717510018	60	Bezbariérové opravy komunikací VI etapa	6 518	6 518	6 518	0	100,0
5717510019	60	Lovčice přechod přes silnici I/55	525	525	525	0	100,0
5717510020	60	Pilotní projekt na ověření bezpečnostních prvků na R35 a R46	4 500	0	0	0	0,0
5717510021	60	Přerov bezbariérové opravy chodníků v ul. Čechova	2 800	2 800	2 800	0	100,0
5717510022	60	Přerov Lysky přechod přes silnici I/47	483	483	483	0	100,0
5717510023	60	Česká Ves obec bez barier, IV etapa bezbariérové opravy chodníků	3 858	3 852	3 852	0	99,8
5717510024	60	Písečná obec bez barier, II etapa	605	605	605	0	100,0
5717510025	60	Velká Bystřice rekonstrukce místní komunikace v ul. Hlink	834	834	834	0	100,0
5717510026	60	Rekonstrukce chodníků v obci Loučňa	3 764	3 764	3 764	0	100,0
5717510027	60	Výstavba chodníku při ul. Petrovská usek od mateřské školy k obecnímu úřadu, Vítkovice	1 368	1 368	1 368	0	100,0
5717510028	60	Stavební opravy silnice I/46 ulice Jivavská ve Šternberku	6 139	6 139	6 139	0	100,0
5717510029	60	Řešení bezpečnosti provozu silnice II/440 v Hranicích	1 119	1 119	1 119	0	100,0
5717510030	60	Výstavba bezpečných a bezbariérových přechodů pro chodce a BUS zalívů v Lutvli	2 285	2 285	2 285	0	100,0
5717510031	60	Bezbariérové opravy komunikací Olomouc trasa CH a I	6 038	6 015	6 015	0	99,6
5717510034	60	Bezbariérové opravy komunikací Olomouc trasa H	2 950	2 950	2 950	0	100,0
5718510015	60	Cyklistická stezka Chvalkovice Samotíšky	3 581	3 581	3 581	0	100,0
5718510022	60	Cyklistická stezka Brodek u Přerova Lukova	4 285	4 285	4 285	0	100,0
5718510027	60	Cyklistická stezka Šumperk Nový Malín I etapa	4 988	4 988	4 988	0	100,0
5718510028	60	Cyklistická stezka Kralice na Hané Prostějov	5 856	5 856	5 856	0	100,0
5718510029	60	Cyklistická stezka Přerov Ujezdec	2 160	2 160	2 160	0	100,0
5718510031	60	Cyklostezka Šternberk Lužice	1 243	1 243	1 243	0	100,0
5817510029	60	Zvýšení bezpečnosti chodců na průjezdní komunikaci II/445 na ulici Krnovská ve Zlíně	3 336	3 336	3 336	0	100,0
CELKEM			5 157 885	5 011 470	5 011 470	0	97,2

\*) kód 50 = neinvestiční výdaje

kód 60 = investiční výdaje

## Přehled o čerpání finančních prostředků z rozpočtu SFDI na rok 2008 podle krajů

Kraj: Pardubický

v tis. Kč

Evidenční číslo	Inv. / Neinv. *)	Název akce	Rozpočet 2008 promítnutý do smluv	Uvolněno k 31.12.2008	Čerpáno k 31.12.2008	Vráceno při finančním zúčtování	% čerpání
3271115000	60	I/2 Pardubice - Jihozápadní obchvat	1 000	783	783	0	78,3
3271115001	60	I/36 Pardubice Trnová - Fáblovka - Dubina	6 640	5 570	5 570	0	83,9
3271115003	60	I/2 Pardubice - jihovýchodní obchvat	2 500	2 476	2 476	0	99,0
3271115025	60	I/37 Chrudim obchvat úsek křiž. I/17 - Slatiňany	40	28	28	0	70,3
3271115026	60	I/37 Chrudim obchvat úsek Medlešice - I/17	9 429	4 606	4 606	0	48,8
3271115118	60	I/43 Opatov obchvat - OV	6 128	4 612	4 612	0	75,3
3271115118	60	I/43 Opatov obchvat - OPD	162 734	161 766	161 766	0	99,4
3271115118	60	I/43 Opatov obchvat - EIB	28 742	28 547	28 547	0	99,3
3271115134	60	I/36 Sezemice obchvat	4 640	3 663	3 663	0	78,9
3271115136	60	I/35 Holice obchvat	167 390	167 390	167 390	0	100,0
3271115143	60	I/43 Hradec nad Svitavou - Lačnov	8 020	7 623	7 623	0	95,0
3271115909	60	Vypořádání staveb po dokončení	500	123	123	0	24,7
3271120003	60	I/35 Bezpečnostní vybavení tunelu Hřebeč 2. etapa	24 542	24 048	24 048	0	98,0
3271125109	60	I/37 Hrobice - Ohrazenice	5 000	4 048	4 048	0	81,0
3271125120	60	I/35 Litomyšl - křiž. hotel Dalibor	28 685	28 213	28 213	0	98,4
3271125130	60	I/37 Březhrad - Opatovice	20 346	6 090	6 090	0	29,9
3271125137	60	I/37 Pardubice - Trojice	1 000	797	797	0	79,7
3271135000	50	I/36 Pardubice most přes Labe ev. č. 36-010 dilatace	14 870	14 835	14 835	0	99,8
3271135161	60	I/37 Trhová Kamenice most ev. č. 37 - 041	3 047	3 047	3 047	0	100,0
3271245005	60	R35 Hradec Králové (Sedlice) - Opatovice	139 842	54 533	54 533	0	39,0
3271245005	60	R35 Hradec Králové (Sedlice) - Opatovice - OPD	426 473	426 472	426 472	0	100,0
3271245005	60	R35 Hradec Králové (Sedlice) - Opatovice - EIB	489 001	315 392	315 392	0	64,5
3271245005	60	R35 Hradec Králové (Sedlice) - Opatovice - OV	4 734	4 734	4 734	0	100,0
3271625026	60	I/37 Pardubice MÚK - Palackého dostavba	100	19	19	0	19,2
3272521009	50	D11 1105/1 Chýst - Osičky	853	607	607	0	71,1
3272521009	60	D11 1105/1 Chýst - Osičky	180 856	180 852	180 852	0	100,0
3272953007	50	D11 SÚÚ Pravy	26	11	11	0	42,2
3272953007	60	D11 SÚÚ Pravy	222	222	222	0	100,0
3273211506	60	Racinalizace tratě Svitavy - Žďárec u Skutče	20 000	4 201	4 201	0	21,0
3273215201	60	Elektrizace tratě včetně PEÚ Letohrad - Lichkov st. hr. - OPD	1 061 023	1 061 023	1 061 023	0	100,0
3273215201	60	Elektrizace tratě včetně PEÚ Letohrad - Lichkov st. hr. - EIB	171 087	170 510	170 510	0	99,7
3273215201	60	Elektrizace tratě včetně PEÚ Letohrad - Lichkov st. hr.	2 120	753	753	0	35,5
3273215201	60	Elektrizace tratě včetně PEÚ Letohrad - Lichkov st. hr. - OV	100 751	26 450	26 450	0	26,3
3275200122	60	Zabezpečení podjezdů výšek 5,25 do příst. Pardubice (most Poděbrady)	17 734	10 022	10 022	0	56,5
5517510014	60	Rekonstrukce a bezbariérová úprava chodníků v Desné v Jizerských horách	4 775	4 774	4 774	0	100,0
5528510011	60	Cyklostezka Veliny - Borohrádek III. a IV. etapa	6 000	6 000	6 000	0	100,0
5531521000	60	Zvýšení bezpečnosti na silnicích II. a III. tříd - Pardubický kraj	188 800	173 942	173 942	0	92,1
5533510001	60	Rekonstrukce trakční mělnírní Moravany II. etapa	17 500	17 372	17 372	0	99,3
5533510002	60	Rekonstrukce opuštěných úseků trati Krasíkov - Česká Třebová	2 000	0	0	0	0,0
5533520001	60	Rekonstrukce TZZ Žďárec u Sk. - Chrást u Chrudimi	32 621	32 431	32 431	0	99,4
5533530001	60	Rekonstrukce želez. svršku Květná - Polička km 11,350 - 15,043	44 050	43 691	43 691	0	99,2
5536210006	50	Investiční záměr pro železniční, silniční a vodní napojení Multimodálního logistického	1 425	1 425	1 425	0	100,0
5537210014	50	Oprava chodníku podél silnice II/305 v obci Štěnec, Jenišovice	426	426	426	0	100,0
5537210015	50	Oprava chodníku podél silnice II/305 a oprava nástupiště autobusové zastávky v ob	433	433	433	0	100,0
5537510008	60	Rekonstrukce tunelu pro imobilní v km 245,800 Č. Třebová	14 548	14 548	14 548	0	100,0
5537510012	60	Nasvětlení přechodů pro chodce, Přelouč	621	621	621	0	100,0
5537510013	60	Informační tabule ukazující rychlost vozidla, Přelouč	230	230	230	0	100,0
5537510016	60	Pardubice - město bez bariér	3 487	3 487	3 487	0	100,0
5537510017	60	Bezbariérový chodník podél III/3225-modernizace, Palackého ulice, Chvaletice	1 888	1 888	1 888	0	100,0
5537510018	60	Letohradem bezpečně bez překážek	938	938	0	938	0,0
5537510019	60	Silnice III/3152 Zámorsk, chodník a bezpečnostní prvky na průtahu obce	1 609	1 609	1 609	0	100,0
5537510020	60	Zvýšení bezpečnosti silničního provozu v městě Litomyšl - I. etapa	1 012	1 012	1 012	0	100,0
5537510021	60	Bezbariérové stavební úpravy za účelem zvýšení bezpečnosti na silnici II/340 v Úhřet	2 347	2 347	2 347	0	100,0
5538510020	60	Cyklostezka Česká Třebová - Ústí nad Orlicí	3 896	3 896	3 896	0	100,0
5538510021	60	Cyklostezka Pardubice - Černá za Bory	3 875	3 875	3 875	0	100,0
5538510022	60	Cyklostezka Ústí nad Orlicí - Bezpráví	3 746	3 746	3 746	0	100,0
5538510023	60	Cyklistická stezka Nemošice (propojení Starého náměstí s ul. Mnětickou)	1 053	1 053	1 053	0	100,0
5538510024	60	Cyklistická stezka Ohrazenice	917	917	917	0	100,0
5538510025	60	Cyklistická stezka -úsek "B" Choceň - Zářečská Lhota	738	738	738	0	100,0
CELKEM			3 449 010	3 045 464	3 044 526	938	88,3

\*) kód 50 = neinvestiční výdaje

kód 60 = investiční výdaje

## Přehled o čerpání finančních prostředků z rozpočtu SFDI na rok 2008 podle krajů

Kraj: Plzeňský

v tis. Kč

Evidenční číslo	Inv. / Neinv. *)	Název akce	Rozpočet 2008 promítnutý do smluv	Uvolněno k 31.12.2008	Čerpáno k 31.12.2008	Vráceno při finančním zúčtování	% čerpání
2271420303	50	I/27 Plzeň Lidická - Plaská	111 550	111 532	111 532	0	100,0
3271113004	60	I/26 Staňkov přeložka	6 040	3 502	3 502	0	58,0
3271113009	60	I/27 Klatovy přeložka 1. stavba	9 280	8 665	8 665	0	93,4
3271113012	60	I/26 obchvat Babylon	780	304	304	0	38,9
3271113022	60	I/21 Planá přeložka	1 100	409	409	0	37,1
3271113022	60	I/21 Planá přeložka - PŘEDFIN	53 432	40 625	40 625	0	76,0
3271113027	60	I/21 Nová Hospoda - Kočov přeložka - OPD	12 751	12 750	12 750	0	100,0
3271113027	60	I/21 Nová Hospoda - Kočov přeložka - EIB	2 251	2 250	2 250	0	100,0
3271113027	60	I/21 Nová Hospoda - Kočov přeložka - OV	2 000	664	664	0	33,2
3271113035	60	I/27 Třemošná - přeložka	8 500	1 669	1 669	0	19,6
3271113035	60	I/27 Třemošná - přeložka - OPD	29 751	29 750	29 750	0	100,0
3271113035	60	I/27 Třemošná - přeložka - EIB	5 251	5 250	5 250	0	100,0
3271113046	60	I/21 Nová Hospoda - Kočov přeložka 2. stavba	3 000	881	881	0	29,4
3271113901	60	Připrava a zabezpečení staveb	33 000	32 782	32 782	0	99,3
3271113902	60	Vypořádání staveb po dokončení	600	218	218	0	36,3
3271123006	60	I/22, I/27 Klatovy - Tyršova ulice	18 533	18 420	18 420	0	99,4
3271133006	50	I/20 Plzeň most gen. Pattona ev. č. 20-036.1,2	640	343	343	0	53,6
3271133008	60	I/27 Plasy most ev. č. 27-059	13 920	7 023	7 023	0	50,5
3271133020	60	I/20 Třebčice most ev. č. 20-050	54 541	54 458	54 458	0	99,8
3271520001	60	I/20 a II/231 Plzeň Plaská - Na Roudné - Chrástecká	2 600	2 063	2 063	0	79,3
3271521659	60	I/27 Plzeň Tyršov Sad - Sukova 2.stavba	206 400	205 608	205 608	0	99,6
3271521707	60	I/20 Plzeň K Dráze - Jasminová	98 168	92 011	92 011	0	93,7
3271521793	60	I/26 Plzeň Nová Hospoda přeložka	1 500	592	592	0	39,5
3271623005	60	I/21 Okružní křižovatka Nová Hospoda	7 460	36	36	0	0,5
3272131012	50	D5 0510/IB Černice - Útušice	172	158	158	0	91,7
3272131012	60	D5 0510/IB Černice - Útušice	7 050	7 048	7 048	0	100,0
3272131013	50	D5 0510/IV Most přes Úhlavu	114	110	110	0	96,5
3272131013	60	D5 0510/IV Most přes Úhlavu	34 898	33 912	33 912	0	97,2
3272141170	50	D5 Geodetické práce	800	800	800	0	100,0
3272144002	50	D5 Rekultivace odvodů a výkupy pozemků	928	909	909	0	98,0
3272144002	60	D5 Rekultivace odvodů a výkupy pozemků	43 360	39 664	39 664	0	91,5
3273334151	60	Optimalizace tratě Plzeň - Stříbro - PŘEDFIN	542 872	481 712	481 712	0	88,7
3273334151	60	Optimalizace tratě Plzeň - Stříbro	13 412	13 412	13 412	0	100,0
3273334151	60	Optimalizace tratě Plzeň - Stříbro	412 700	362 233	362 233	0	87,8
5321221000	50	Zvýšení bezpečnosti na silnicích II. a III. tříd - Plzeňský kraj	7 921	7 920	7 920	0	100,0
5321221001	50	Zvýšení bezpečnosti na silnicích II. a III. tříd - Plzeňský kraj	10 241	10 240	10 240	0	100,0
5321221004	50	Zvýšení bezpečnosti na silnicích II. a III. tříd - Plzeňský kraj	10 991	10 990	10 990	0	100,0
5321521000	60	Zvýšení bezpečnosti na silnicích II. a III. tříd - Plzeňský kraj	22 592	22 592	22 592	0	100,0
5321521001	60	Zvýšení bezpečnosti na silnicích II. a III. tříd - Plzeňský kraj	11 777	11 777	11 777	0	100,0
5321521002	60	Zvýšení bezpečnosti na silnicích II. a III. tříd - Plzeňský kraj	22 728	22 728	22 728	0	100,0
5321521005	60	Zvýšení bezpečnosti na silnicích II. a III. tříd - Plzeňský kraj	8 150	8 150	8 150	0	100,0
5321720001	60	Přeložka silnice II/190 Železná Ruda - Špičák - PŘEDFIN	80 750	26 779	26 779	0	33,2
5321720002	60	Přeložka komunikace II/196 v Poběžovicích - PŘEDFIN	9 100	0	0	0	0,0
5321730001	60	Silnice III. třídy Oselce - Chanovice - PŘEDFIN	63 750	15 603	15 603	0	24,5
5323710002	60	Optimalizace tratě Stříbro - Planá u M.Lázní - OPD	611 435	574 195	574 195	0	93,9
5323710002	60	Optimalizace tratě Stříbro - Planá u M.Lázní - EIB	310 690	282 426	282 426	0	90,9
5323710002	60	Optimalizace tratě Stříbro - Planá u M.Lázní	19 190	0	0	0	0,0
5323710002	60	Optimalizace tratě Stříbro - Planá u M.Lázní	38 810	0	0	0	0,0
5323720001	60	Rekonstrukce koleje a výhybek v žst. Č. Kubice - OPD	112 422	111 865	111 865	0	99,5
5323720001	60	Rekonstrukce koleje a výhybek v žst. Č. Kubice - EIB	21 176	21 070	21 070	0	99,5
5323720001	60	Rekonstrukce koleje a výhybek v žst. Č. Kubice	1 200	1 200	1 200	0	100,0
5323720001	60	Rekonstrukce koleje a výhybek v žst. Č. Kubice - OV	4 181	1 508	1 508	0	36,1
5327510013	60	Rekonstrukce Americké třídy	5 584	5 584	5 584	0	100,0
5327510014	60	Rekonstrukce křižovatky Koterovská - Habrmanova	2 757	0	0	0	0,0
5327510015	60	Zajištění bezpečnosti chodců a zajištění pohybu OOSPO na hl. komunikacích - Břasy	7 410	7 410	7 410	0	100,0
5328510009	60	Lávka pro pěší a cyklisty přes řeku Úslavu	152	152	152	0	100,0
5328510011	60	Cyklistická stezka Plzeň Nová Hospoda - Valcha	2 522	2 522	2 522	0	100,0
5328510012	60	Cyklistická stezka Vejprnická	1 684	1 684	1 684	0	100,0
5328510013	60	Úprava křižovatky Malé náměstí - Rokycanova - 1. etapa cyklostezka	186	186	186	0	100,0
		CEKEM	3 126 753	2 718 345	2 718 345	0	86,9

\*) kód 50 = neinvestiční výdaje

kód 60 = investiční výdaje

## Přehled o čerpání finančních prostředků z rozpočtu SFDI na rok 2008 podle krajů

Kraj: Středočeský

v tis. Kč

Evidenční číslo	Inv. / Nelinv. *)	Název akce	Rozpočet 2008 promítnutý do smluv	Uvolněno k 31.12.2008	Čerpáno k 31.12.2008	Vráceno při finančním zúčtování	% čerpání
2271420101	50	I/16 Řepov - hr.okr. Jičín - OPD	144 500	141 737	141 737	0	98,1
2271420101	50	I/16 Řepov - hr.okr. Jičín - EIB	25 500	25 469	25 469	0	99,9
2271420101	50	I/16 Řepov - hr.okr. Jičín - OV	7 511	4 275	4 275	0	56,9
2275230004	60	Silniční most přes Labe v Poděbradech	37 552	37 327	37 327	0	99,4
2275230004	60	Silniční most přes Labe v Poděbradech - PŘEDFIN	28 098	27 930	27 930	0	99,4
2275230005	60	Rekonstrukce železničního mostu Nymburk	673	0	0	0	0,0
2275230005	60	Rekonstrukce železničního mostu Nymburk - OPD	78 172	77 410	77 410	0	99,0
2275230005	60	Rekonstrukce železničního mostu Nymburk - EIB	565	565	565	0	99,9
2275240005	60	Vysílač korekčních signálů DGPS v rámci RIS	4 159	11	11	0	0,3
2275240005	60	Vysílač korekčních signálů DGPS v rámci RIS - OPD	11 971	11 969	11 969	0	100,0
2275240005	60	Vysílač korekčních signálů DGPS v rámci RIS - EIB	2 020	2 020	2 020	0	100,0
2275240006	60	LVC rekonstrukce osvětlení plavebních znaků na mostech	4 000	0	0	0	0,0
2275250001	60	2.etapa nábrežní zdi v přístavu Mělník - povodňová ochrana	38 925	37 619	37 619	0	96,6
3271111004	60	I/38 Kolín obchvat	53 521	52 924	52 924	0	98,9
3271111004	60	I/38 Kolín obchvat - OPD	170 000	169 922	169 922	0	100,0
3271111004	60	I/38 Kolín obchvat - EIB	30 000	29 986	29 986	0	100,0
3271111005	60	I/2 Kutná Hora - 3 křižovatky	36 963	10 725	10 725	0	29,0
3271111006	60	I/16 Slaný - Velvary	28 577	25 221	25 221	0	88,3
3271111007	60	I/12 R1 - Úvaly	500	500	500	0	100,0
3271111008	60	I/9 Líbeznice obchvat	36 376	36 369	36 369	0	100,0
3271111014	60	I/18 Příbram - Jihovýchodní obchvat	4 882	4 882	4 882	0	100,0
3271111015	60	I/38 Církvice obchvat	5 121	5 121	5 121	0	100,0
3271111056	60	I/3 Olbramovice přeložka	10 000	1 277	1 277	0	12,8
3271111118	60	I/38 Nymburk přeložka II. a III. stavba	36 041	36 041	36 041	0	100,0
3271111119	60	I/38 Luštěnice - Újezd	600	600	600	0	100,0
3271121003	60	I/2 Zámuky II.stavba	34 727	30 997	30 997	0	89,3
3271121011	60	I/2 Nové Dvory průtah	28 000	21 994	21 994	0	78,5
3271121013	60	I/3 Čertany MÚK Na Pyšlece	10 000	5	5	0	0,1
3271121017	60	I/12 Odbočovací pruh na křižovatce s III/3297	6 182	6 003	6 003	0	97,1
3271121020	60	I/38 Kolín úprava křižovatek	19 430	19 091	19 091	0	98,3
3271121022	60	I/16 úprava křižovatek III/2768 a III/27515	8 165	8 070	8 070	0	98,8
3271131019	60	I/32 Okřínek most ev.č. 32-002	4 910	4 899	4 899	0	99,8
3271131020	60	I/2 Oleška most ev.č. 2-003	19 681	19 616	19 616	0	99,7
3271131022	60	I/9 Želíz most ev.č. 9-026	13 255	7 600	7 600	0	57,3
3271131025	60	I/9 Chudolazy most ev.č. 028	13 346	4 000	4 000	0	30,0
3271131026	60	I/9 Vehlovice most ev.č. 020	28 085	4 389	4 389	0	15,6
3271131027	60	I/9 Liběchov most ev.č. 9-021	11 635	2 219	2 219	0	19,1
3271131028	60	I/9 Liběchov most ev.č. 9-022	7 330	562	562	0	7,7
3271211003	60	R4 Milín - Lety	16 470	16 461	16 461	0	99,9
3271211004	60	R4 křiž. II/118 - Milín	2 215	2 214	2 214	0	100,0
3271211006	60	R4 Skalka - křiž. II/118	9 280	9 280	9 280	0	100,0
3271211012	60	R10 Brandýs n.L. most ev.č. 014a	42 954	42 934	42 934	0	100,0
3271211013	60	R10 Brandýs n.L. most ev.č. 015a	60 371	59 973	59 973	0	99,3
3271221006	60	R6 Nové Strašecí - křiž. I/27	9 302	9 275	9 275	0	99,7
3271221010	60	R6 Praha - Pavlov	764 992	764 992	764 992	0	100,0
3271221016	60	R6 Nové Strašecí most ev.č. R6-017a	17 536	17 536	17 536	0	100,0
3271221017	60	R6 Nové Strašecí most ev.č. R6-018	38 772	38 756	38 756	0	100,0
3271231006	60	R7 Slaný - hranice STC	19 316	19 290	19 290	0	99,9
3271621009	60	I/16 Mělník OK u mostu přes Labe	4 640	632	632	0	13,6
3271621012	60	R4 Řitka - PHS	1 602	35	35	0	2,2
3271621013	60	R4 Jílově - PHS	9 820	4 711	4 711	0	48,0
3272521111	50	D11 1104/1 část A - Hlavní trasa km 42,0-51,7	901	764	764	0	84,8
3272521113	50	D11 1104/2 část C - Hlavní trasa km 51,7-62,1	835	828	828	0	99,1
3272521114	50	D11 1104/2 část D - Most Želízce	473	263	263	0	55,7
3272611002	50	D3 0305/II Nová Hospoda - Mezno	93	39	39	0	42,0
3272611002	60	D3 0305/II Nová Hospoda - Mezno	320 200	316 619	316 619	0	98,9
3272611003	60	D3 0303 Hostěradice - Václavice	2 784	175	175	0	6,3
3272611004	60	D3 0304 Václavice - Voračice	2 784	591	591	0	21,2
3272611005	60	D3 0302 Jílové - Hostěradice	2 784	2 230	2 230	0	80,1
3272611006	60	D3 0301 Praha - Jílové	10 784	10 046	10 046	0	93,2
3272910015	60	D5 Rozšíř.dáln.odpočívky Žáluží km 36,6 P+L pro nákl.vozidla	131 106	125 465	125 465	0	95,7
3272950011	60	D11 Rozšíření odpočívky Vrb.Lhota	74 726	74 718	74 718	0	100,0
3272955013	60	D11 Rekonstrukce zábrubní zdi v km 0,715 - 1,296	5 000	0	0	0	0,0
3272975014	60	R1 PHS Třebonice	6 000	5 655	5 655	0	94,2
3272980027	60	D1, PHS na dálnici D1 km 0,060 - 1,630	34 516	28 987	28 987	0	84,0
3273215208	60	Průjezd žel. uzlem Kolín	10 166	9 952	9 952	0	97,9
3273215208	60	Průjezd žel. uzlem Kolín	1 088 856	1 036 673	1 036 673	0	95,2
3273514201	60	Pilotní projekt ETCS v úseku Poříčany - Kolín	20 246	12 879	12 879	0	63,6
3273514201	60	Pilotní projekt ETCS v úseku Poříčany - Kolín - PŘEDFIN	34 125	25 961	25 961	0	76,1
3273620091	60	Optimalizace tratě Benešov - Strančice - OPD	1 461 360	1 461 183	1 461 183	0	100,0
3273620091	60	Optimalizace tratě Benešov - Strančice - EIB	272 814	271 673	271 673	0	99,6
3273620091	60	Optimalizace tratě Benešov - Strančice	6 258	5 419	5 419	0	86,6
3273620091	60	Optimalizace tratě Benešov - Strančice - OV	22 020	22 020	22 020	0	100,0
3273620101	60	Optimalizace tratě Strančice - Praha Hostivař	576 300	566 824	566 824	0	98,4
3273620101	60	Optimalizace tratě Strančice - Praha Hostivař	9 810	9 633	8 895	738	90,7
5005540001	60	Výstavba, rekonstrukce a modernizace drobných objektů-upřesní se	8 223	0	0	0	0,0
5211520071	60	II/610 Brandýs n/L soumostí ev.č. 610-12 až 610-17	85 750	9 320	9 320	0	10,9
5211520077	60	II/101 Jesenice obchvat	40 000	0	0	0	0,0
5211521000	60	Zvýšení bezpečnosti na silnicích II. a III. tříd - Středočeský kraj	150 098	145 177	145 177	0	96,7

## Kraj: Středočeský

v tis. Kč

Evidenční číslo	Inv. / Neinv. *)	Název akce	Rozpočet 2008 promítнутý do smluv	Uvolněno k 31.12.2008	Čerpáno k 31.12.2008	Vráceno při finančním zúčtování	% čerpání
5211720003	60	II/121 Votice - PŘEDFIN	15 000	205	205	0	1,4
5211720004	60	II/608 Veltrusy, kruhová křižovatka s II/101 - PŘEDFIN	3 835	0	0	0	0,0
5211720009	60	II/201 Jeneč - křiž. II/118, recyklace - I. etapa - PŘEDFIN	45 471	45 471	45 471	0	100,0
5211720010	60	II/201 Jeneč - křiž. II/118, recyklace - II. etapa - PŘEDFIN	28 377	27 490	27 490	0	96,9
5211720013	60	II/272 Katusice - D. Cetno - Bezno, recyklace - PŘEDFIN	47 817	47 724	47 724	0	99,8
5211720014	60	II/272 Jiřice - Benátky nad Jizerou; II/280 Domousnice - hr. kraje, recyklace - PŘEDFIN	22 961	22 961	22 961	0	100,0
5211720015	60	II/101 Nové Jirny - Úvaly, recyklace - PŘEDFIN	16 290	16 290	16 290	0	100,0
5211720016	60	II/330 Sadská - Zvěřínec, recyklace - PŘEDFIN	14 018	14 018	14 018	0	100,0
5211720017	60	II/330 Netřebice - Činěves, recyklace - PŘEDFIN	20 598	20 598	20 598	0	100,0
5211720018	60	II/337 Košice - Polánka, recyklace - PŘEDFIN	32 037	10 588	10 588	0	33,0
5211720023	60	II/608 Veltrusy, kruhová křižovatka s MK - PŘEDFIN	11 100	0	0	0	0,0
5211720025	60	II/236 Lány - obchvat II. část - PŘEDFIN	70 000	41 151	41 151	0	58,8
5211720028	60	II/238 Kladno - Rozdělův, most ev.č. 238-002 - PŘEDFIN	20 000	0	0	0	0,0
5211720031	60	II/611 Poděbrady, most ev.č. 016 - PŘEDFIN	40 000	33 457	33 457	0	83,6
5211720032	60	II/277 Mnichovo Hradiště, průtah - PŘEDFIN	36 490	32 207	32 207	0	88,3
5211730002	60	III/2384 Kladno - Velká Dobrá, recyklace - PŘEDFIN	19 981	0	0	0	0,0
5211730003	60	III/2385 Kladno - Velká Dobrá, recyklace - PŘEDFIN	22 013	21 745	21 745	0	98,8
5211730004	60	III/33914 Vlastějovice, přestavba mostu ev.č. 33914-5 - PŘEDFIN	30 000	25 229	25 229	0	84,1
5213510002	60	Rekonstrukce R110 kV a T110 kV trakční měniny Pečky	2 000	1 703	1 703	0	85,1
5213520003	60	Rekonstrukce aut. bloku mezi žst. Kolín-Velký Osek	6 580	6 548	6 548	0	99,5
5213520006	60	Rekonstrukce výhybek žst. Nymburk hl. n. st. 3	9 137	9 135	9 135	0	100,0
5213520010	60	Železniční most v km 13,883 trati Praha - Chomutov	2 000	0	0	0	0,0
5213530001	60	Elektrizace tratě Lysá n. L. - Milovice	7 450	7 450	7 450	0	100,0
5213710001	60	Modernizace tratě Votice - Benešov u Prahy	6 935	5 755	5 755	0	83,0
5215510001	60	VD Kostelec n. L., Poděbrady - modernizace pohonů a ovládání PK	11 246	11 103	11 103	0	98,7
5215510002	60	Úprava plavební úžiny Chvatěruby	4 000	0	0	0	0,0
5215510002	60	Úprava plavební úžiny Chvatěruby - OPD	2 704	2 563	2 563	0	94,8
5215510002	60	Úprava plavební úžiny Chvatěruby - EIB	478	452	452	0	94,6
5215510003	60	VD Lobkovice, modernizace vstrojení plavební komory	3 500	0	0	0	0,0
5215510004	60	2. plavební komora Brandýs nad Labem	3 250	119	119	0	3,7
5215530001	60	Sportovní přístav Bílé Břehy	5 000	2	2	0	0,0
5215710001	60	VD Hradištko rekonstrukce zdí plavební komory	29 188	29 184	29 184	0	100,0
5215710002	60	VD Kostomlátky	2 160	0	0	0	0,0
5215710002	60	VD Kostomlátky - OPD	18 701	18 700	18 700	0	100,0
5215710002	60	VD Kostomlátky - EIB	3 300	3 300	3 300	0	100,0
5215710003	60	VD Nymburk	2 160	0	0	0	0,0
5215710003	60	VD Nymburk - OPD	18 701	18 700	18 700	0	100,0
5215710003	60	VD Nymburk - EIB	3 300	3 300	3 300	0	100,0
5216210011	50	Vypracování studie dopravního přínosu a potřebnosti výstavby obchvatu B1 Rakovník	303	303	303	0	100,0
5217210025	50	II. etapa - bezbariérové chodníky Tuchlovice, Srby	10 402	10 402	10 402	0	100,0
5217210026	50	PD - bezbariérové chodníky podél silnic III. tř. a podél místních komunikací v Holubicích	531	0	0	0	0,0
5217210027	50	PD na stavbu bezbariérového chodníku v obci Jesenice u Sedlčan	74	74	74	0	100,0
5217210028	50	PD - bezbariérové chodníky podél komunikací III. tř. v Libčicích n. Vltavou	275	275	275	0	100,0
5217210029	50	PD - bezbariérový chodník podél ulice Roztocká v Úholčích	449	418	0	418	0,0
5217210030	50	PD - bezbariérové chodníky podél silnice II/201 a podél místních komunikací v Horním	590	0	0	0	0,0
5217510014	60	Zklidnění dopravy a zvýšení bezpečnosti chodců na silničních průtazích obcí Braškov	864	864	864	0	100,0
5217510018	60	Horní Bezděkov - chodník podél silnice II/201	1 407	1 407	1 407	0	100,0
5217510021	60	Černošice - bezbariérové úpravy chodníku v ulici Dobřichovická	906	0	0	0	0,0
5217510022	60	Černošice - bezbariérové úpravy chodníku v ulici Kaňštejnská	1 960	0	0	0	0,0
5217510023	60	Kovanice - bezbariérové chodníky - 1. etapa	3 784	3 784	3 784	0	100,0
5217510024	60	Komunikační napojení podchodu v kilometru 164,66 tratě Benešov u Prahy - Prahy hl.	1 585	1 585	1 585	0	100,0
5218210018	50	Pravoběžná labská cyklostezka č. 24 - údržba vybraných úseků	6 863	6 863	6 863	0	100,0
5218510016	60	Cyklostezka Kolín	4 000	4 000	4 000	0	100,0
5218510017	60	Cyklostezka Praha - Beroun 1. etapa Řevnice - Dobřichovice	6 000	0	0	0	0,0
		CELKEM	7 055 026	6 505 654	6 504 499	1 155	92,2

\*) kód 50 = neinvestiční výdaje

kód 60 = investiční výdaje

## Přehled o čerpání finančních prostředků z rozpočtu SFDI na rok 2008 podle krajů

Kraj: Ústecký		v tis. Kč					
Evidenční číslo	Inv. / Neinv. *)	Název akce	Rozpočet 2008 promítnutý do smluv	Uvolněno k 31.12.2008	Čerpáno k 31.12.2008	Vráceno při finančním zúčtování	% čerpání
2275250002	60	Přístav Děčín-Rozbáleys modernizace přístavní zdi	12 077	11 857	11 857	0	98,2
3271114001	60	I/27 Velemyšleves - obchvat a přemostění Chomutovky	9 280	1 573	1 573	0	16,9
3271114033	60	I/62 Děčín - Vilsnice	9 260	2 884	2 884	0	31,1
3271114040	60	I/7 Chomutov - Křimov	87 811	87 804	87 804	0	100,0
3271114068	60	I/27 Žiželice obchvat a přemostění	5 900	695	695	0	11,8
3271114124	60	I/13 Komoňany - Most - OV	3 108	1 794	1 794	0	57,7
3271114124	60	I/13 Komoňany - Most - OPD	116 826	112 733	112 733	0	96,5
3271114124	60	I/13 Komoňany - Most - EIB	20 646	19 894	19 894	0	96,4
3271114291	60	Příprava a zabezpečení staveb	14 000	14 000	14 000	0	100,0
3271114292	60	Vypořádání staveb po dokončení	6 730	6 253	6 253	0	92,9
3271124001	60	I/28 Dobroměřice - Odolice - OV	12 484	2 181	2 181	0	17,5
3271124002	60	I/27 Most - Litvínov	29 280	35	35	0	0,1
3271124210	60	I/13 Česká Kamenice-rek křižovatek nám 28 října-Pražská	16 585	16 550	16 550	0	99,8
3271124251	60	I/30 Ústí nad Labem, dopravní opatření-povodňová hráz	1 300	327	327	0	25,2
3271134004	60	I/15 Sedlec most ev č 15-025a - OV	1 281	469	469	0	36,6
3271134004	60	I/15 Sedlec most ev č 15-025a - OPD	75 257	68 755	68 755	0	91,4
3271134004	60	I/15 Sedlec most ev č 15-025a - EIB	13 280	12 133	12 133	0	91,4
3271134011	60	I/13 Chomutov most ev č 13-031 1	40 847	40 298	40 298	0	98,7
3271134012	60	I/13 Třebošice MÚK 1 etapa - most ev č 13-041 přes trať ČD - OV	1 100	1 021	1 021	0	92,8
3271134012	60	I/13 Třebošice MÚK 1 etapa - most ev č 13-041 přes trať ČD - OPD	73 326	71 293	71 293	0	97,2
3271134012	60	I/13 Třebošice MÚK 1 etapa - most ev č 13-041 přes trať ČD - EIB	13 000	12 581	12 581	0	96,8
3271134013	60	I/13 Děčín most ev č 13-085 Pravobřežní estakáda - OV	2 100	1 210	1 210	0	57,6
3271134013	60	I/13 Děčín most ev č 13-085 Pravobřežní estakáda - OPD	151 452	151 451	151 451	0	100,0
3271134013	60	I/13 Děčín most ev č 13-085 Pravobřežní estakáda - EIB	26 727	26 727	26 727	0	100,0
3271134191	50	I/8 Bořislav - Teplice oprava mostů	78 823	69 429	69 429	0	88,1
3271224001	60	R6 křiž I/27 (Petrohrad) hr kraje - Lubenec	15 000	246	246	0	1,6
3271224002	60	R6 Lubenec obchvat	15 000	145	145	0	1,0
3271224003	60	R6 Lubenec - Bošov	15 353	11 268	11 268	0	73,4
3271234001	60	R7 Panenský Týnec, zkapačnický obchvat	5 800	3 046	3 046	0	52,5
3271234002	60	R7 Chlumčany zkapačnický	6 700	340	340	0	5,1
3271234003	60	R7 Louny, zkapačnický obchvat	6 000	0	0	0	0,0
3271234004	60	R7 Postoloprty, zkapačnický obchvat	11 400	1 386	1 386	0	12,2
3271234005	60	R7 Postoloprty - MÚK Bitozeves	10 000	5 372	5 372	0	53,7
3271234006	60	R7 MÚK Bitozeves - MÚK Vysočany - OPD	329 484	319 836	319 836	0	97,1
3271234006	60	R7 MÚK Bitozeves - MÚK Vysočany - EIB	58 341	56 442	56 442	0	96,7
3271234006	60	R7 MÚK Bitozeves - MUK Vysočany - OV	5 500	5 039	5 039	0	91,6
3271234007	60	R7 MUK Vysočany - MUK Droužkovice	32 525	28 373	28 373	0	87,2
3271234008	60	R7 MUK Droužkovice - MUK Nové Spolice	58 923	5 226	5 226	0	8,9
3271234041	60	R7 Vysočany MUK - OV	6 600	5 771	5 771	0	87,4
3271234041	60	R7 Vysočany MUK - OPD	101 973	101 401	101 401	0	99,4
3271234041	60	R7 Vysočany MUK - EIB	18 054	17 894	17 894	0	99,1
3271234195	60	R7 Sulec obchvat - OPD	258 017	257 850	257 850	0	99,9
3271234195	60	R7 Sulec obchvat - EIB	45 533	45 503	45 503	0	99,9
3271234195	60	R7 Sulec obchvat - OV	2 900	2 895	2 895	0	99,8
3271624006	60	I/8 Bystřany protihlukové stěny	27 890	3 903	3 903	0	14,0
3271624006	60	I/8 Bystřany protihlukové stěny - PŘEDFIN	30 694	30 694	30 694	0	100,0
3271624012	60	I/9 Jiřetín pod Jedlovou okružní křižovatka	12 771	13	13	0	0,1
3272231005	50	D8 0805 A - Trasa dálnice	750	652	652	0	86,9
3272231005	60	D8 0805 A - Trasa dálnice	50 000	48 748	48 748	0	97,5
3272231005	60	D8 0805 A - Trasa dálnice - OPD	7 538	7 537	7 537	0	100,0
3272231006	60	D8 0805 B - Most Vchynice	20 000	10 816	10 816	0	54,1
3272231007	60	D8 0805 C - Most Opatov	108 000	50 290	50 290	0	46,6
3272231007	60	D8 0805 C - Most Opatov - OPD	82 912	82 910	82 910	0	100,0
3272231008	60	D8 0805 D - Most Dobkovičky	75 000	33 005	33 005	0	44,0
3272231008	60	D8 0805 D - Most Dobkovičky - OPD	43 913	43 911	43 911	0	100,0
3272231009	60	D8 0805 E - Tunel Prackovice	138 000	77 134	77 134	0	55,9
3272231009	60	D8 0805 E - Tunel Prackovice - OPD	108 476	108 474	108 474	0	100,0
3272231010	60	D8 0805 F - Tunel Radejčín	1 174	1 149	1 149	0	97,9
3272251012	60	D8 0807/I-A Trmice - Knínice - hlavní trasa	893 000	893 000	893 000	0	100,0
3272251016	60	D8 0807/II-E most Knínice	15 521	15 521	15 521	0	100,0
3272251017	60	D8 0807/II-F tunel Libouchec	4 049	4 048	4 048	0	100,0
3272251018	60	D8 0807/II G Tunel Panenská	108 252	108 153	108 153	0	99,9
3272251019	60	D8 0807/II H Knínice - Petrovice hl trasa	17 812	17 738	17 738	0	99,6
3272261171	50	D8 Geodetické práce	2 200	2 199	2 199	0	100,0
3272264003	50	D8 Rekultivace odvodů a výkupy pozemků	48 726	46 518	46 518	0	95,5
3272264003	60	D8 Rekultivace odvodů a výkupy pozemků	2 000	447	447	0	22,3
3272923006	60	D8 806 rekonstrukce	66 957	66 670	66 670	0	99,6
3272923008	60	D8 0807 SSÚD Petrovice	125 038	124 988	124 988	0	100,0
3272923010	50	D8 SSÚD Řehlovice	1	0	0	0	0,0
3272923010	60	D8 SSÚD Řehlovice	1 048	1 047	1 047	0	99,9
3272923011	60	D8 Protipovodňová ochrana intravilánu obce Rochov	2 641	2 601	2 601	0	98,5
3273215207	60	Průjezd železnicí u Ústí n L.	11 000	10 999	10 999	0	100,0
3273215207	60	Průjezd železnicí u Ústí n L.	472 704	416 926	416 926	0	88,2
3273215631	60	Rekonstrukce kol č 2 Bohosudov - Teplice	93 700	84 461	84 461	0	90,1
3275200007	60	Zlepšení plavebních podmínek na Labi Ústí n L. - st hr pl stupeň Děčín	69 876	45 811	45 811	0	65,6
5421510004	60	I/13 Teplice, okružní křižovatka Masarykova	41 086	40 437	40 437	0	98,4
5421510008	60	I/13 Děčín úprava křižovatky Teplická - Saská	5 000	0	0	0	0,0
5421520023	60	D8 - II/247 Přivaděč k průmyslové zóně Prosimyky I č a II č	500 000	499 999	499 999	0	100,0
5421521000	50	Zvýšení bezpečnosti na silnicích II a III třídy - Ústecký kraj	291 000	290 310	290 310	0	99,8
5423520002	60	Rekonstrukce mostu km 17,315 Ústí nad Labem - Most	49 425	49 124	49 124	0	99,4
5423520003	60	Rekonstrukce 1 traťové koleje Ústí Střekov - Boletice nad Labem km 441,676 - 443,301	30 877	28 722	28 722	0	93,0
5423520004	60	Rekonstrukce ED SÚ Ústí nad Labem	19 000	17 188	17 188	0	90,5

Kraj: Ústecký

v tis. Kč

Evidenční číslo	Inv. / Neinv. *)	Název akce	Rozpočet 2008 promítnutý do smluv	Uvolněno k 31.12.2008	Čerpáno k 31.12.2008	Vráceno při finančním zúčtování	% čerpání
5423520005	60	Stabilizace skalních věží Děčín - státní hranice	1 700	1 275	1 275	0	75,0
5423530001	60	Otevření pohraničního přechodu Dolní Pustevna - Sebnitz	26 115	563	563	0	2,2
5423530002	60	Rekonstrukce koleje na trati Šluknov - Dolní Poustevna	1 250	7	7	0	0,5
5425530003	60	Litoměřice, vybudování kotviště pro sportovní plavidla	6 380	5 781	5 781	0	90,6
5425710001	60	Přístav Děčín, překladiště Staré Loubí-Prodloužení přístavní zdi	6 069	0	0	0	0,0
5425730001	60	Ústí n.L. – Vaňov, modernizace překladištní hrany s povodňovou ochranou plavidel - OPD	1 256	1 167	1 167	0	92,9
5425730001	60	Ústí n.L. – Vaňov, modernizace překladištní hrany s povodňovou ochranou plavidel - EIB	206	206	206	0	100,0
5425730001	60	Ústí n.L. – Vaňov, modernizace překladištní hrany s povodňovou ochranou plavidel	4 000	0	0	0	0,0
5427210037	50	Projektová dokumentace ke stavbám na silnici I/13	519	519	519	0	100,0
5427210041	50	Projektová dokumentace - rekonstrukce náměstí v Jířkově	302	0	0	0	0,0
5427210045	50	Tisá - chodník podél komunikace II/528 - PD	230	0	0	0	0,0
5427210055	50	Bezpečnost dopravy v katastru obce Háji u Duchcova - projektová dokumentace	214	214	214	0	100,0
5427510031	60	Úprava podchodu U Besedy Lovosice	4 642	4 642	4 642	0	100,0
5427510040	60	Rekonstrukce lávky pro pěší v ulici Oblouková v Děčíně	2 087	1 080	1 080	0	51,8
5427510042	60	Vybudování bezbariérové lávky a chodníků do okrajových částí města Budyně nad Ohří	3 721	3 721	3 721	0	100,0
5427510043	60	Zvýšení bezpečnosti přechodů pro chodce ve městě Terežín	347	347	347	0	100,0
5427510044	60	Výstavba přechodů pro chodce včetně nezbytných bezpečnostních prvků	1 293	1 293	1 293	0	100,0
5427510046	60	Vybudování osvětleného přechodu pro chodce, Roudnice n.L.	136	136	136	0	100,0
5427510047	60	Bezbariérové úpravy ul. Blatenská v Chomutově	3 251	3 251	3 251	0	100,0
5427510048	60	Bezbariérové úpravy ul. Kadaňská v Chomutově	6 823	6 823	6 823	0	100,0
5427510049	60	Proboštov - obec bez bariér	4 904	0	0	0	0,0
5427510050	60	Přechod pro chodce v ul. ČSA	694	694	694	0	100,0
5427510051	60	Přechod pro pěší - ulice Plonýrů	337	305	305	0	90,4
5427510052	60	Realizace přechodů pro chodce v Podbořanech	2 819	2 819	2 819	0	100,0
5427510053	60	Rekonstrukce ulice Bílinská v Teplicích - SO 01 komunikace	4 896	4 896	4 896	0	100,0
5427510054	60	Bezbariérový chodník - Lounky, Chodouny	1 779	1 779	1 779	0	100,0
5427510056	60	Chodníky podél státní silnice č. I/13 v Soběchlebech (rekonstrukce chodníků, zastávky,	656	656	656	0	100,0
5427510057	60	Zvýšení bezpečnosti dopravy a jejího zpřístupňování OSPO - kom. pro pěší, Jirkov	5 000	5 000	5 000	0	100,0
5428210024	50	Oprava cyklostezky v úseku Brná nad Labem - Sebužín	716	716	716	0	100,0
5428510015	60	Cyklostezka Bezručovo údolí II. - III. mlýn, Chomutov, I. etapa	4 360	4 360	4 360	0	100,0
5428510016	60	Cyklostezka Račice	4 560	4 560	4 560	0	100,0
5428510018	60	Podbořany stezka pro pěší a cyklisty do MČ Hlubany	4 072	4 072	4 072	0	100,0
5428510019	60	Stezka pro cyklisty a chodce se smíšeným provozem	2 501	2 501	2 501	0	100,0
5428510020	60	Duhová cyklistická stezka Kadaň - Klášterec nad Ohří, 4. etapa výstavby	2 616	0	0	0	0,0
5428510021	60	Výstavba lávky pro cyklisty přes komunikaci I/30 v Lovosicích	2 704	2 704	2 704	0	100,0
5428510022	60	Cyklistická stezka Benátky v Lounech	333	328	328	0	98,6
5428510023	60	Cyklostezka Proboštov - Krupka - Unčín	2 316	0	0	0	0,0
		CELKEM	5 519 418	4 934 539	4 934 539	0	89,4

\*) kód 50 = neinvestiční výdaje

kód 60 = investiční výdaje

## Přehled o čerpání finančních prostředků z rozpočtu SFDI na rok 2008 podle krajů

Kraj Vysočina		v tis Kč					
Evidenční číslo	Inv. / Nelinv *)	Název akce	Rozpočet 2008 promítnutý do smluv	Uvolněno k 31.12.2008	Čerpáno k 31.12.2008	Vráceno při finančním zúčtování	% čerpání
3271112018	60	I/34 Božejov - Ondřejov	2 134	2 134	2 134	0	100,0
3271112019	60	I/34 Ondřejov - Pelhřimov	35 182	35 182	35 182	0	100,0
3271112042	60	I/34 Nová Ves - Božejov	26 860	26 859	26 859	0	100,0
3271115034	60	I/38 Havlíčkův Brod JV obchvat	14 560	14 560	14 560	0	100,0
3271115150	60	I/34 Česká Bělá obchvat - OPD	100 669	100 669	100 669	0	100,0
3271115150	60	I/34 Česká Bělá obchvat - EIB	17 766	17 765	17 765	0	100,0
3271115150	60	I/34 Česká Bělá obchvat - OV	4 145	4 144	4 144	0	100,0
3271116002	60	I/38 Jihlava obchvat Jih	123 063	29 316	29 316	0	23,8
3271116002	60	I/38 Jihlava obchvat Jih - OPD	202 892	192 772	192 772	0	95,0
3271116002	60	I/38 Jihlava obchvat Jih - EIB	35 805	14 054	14 054	0	39,3
3271116005	60	I/37 Sklené nad Oslavou obchvat	636	534	534	0	84,0
3271116192	60	Vypořádání staveb po dokončení	361	361	361	0	100,0
3271116193	60	Příprava a zabezpečení staveb	18 560	18 559	18 559	0	100,0
3271116308	60	I/38 Moravské Budějovice obchvat - OV	16 100	16 066	16 066	0	99,8
3271116308	60	I/38 Moravské Budějovice obchvat - OPD	219 310	219 309	219 309	0	100,0
3271116308	60	I/38 Moravské Budějovice obchvat - EIB	38 702	38 702	38 702	0	100,0
3271125152	60	I/34 Roušňany - Pohled	4 030	3 506	3 506	0	87,0
3271125174	50	I/38 Habry - Havlíčkův Brod obnova živního krytu - OPD	138 485	138 482	138 482	0	100,0
3271125174	50	I/38 Habry - Havlíčkův Brod obnova živního krytu - EIB	24 440	24 438	24 438	0	100,0
3271125174	50	I/38 Habry - Havlíčkův Brod obnova živního krytu - OV	520	477	477	0	91,8
3271135093	60	I/38 Habry most ev. č. 38-056	32 200	26 492	26 492	0	82,3
3271135154	60	I/34 Květinov most ev. č. 34-040	69 640	69 563	69 563	0	99,9
3271136022	50	I/37 Žďár nad Sázavou most ev. č. 37-048 oprava	23 985	23 598	23 598	0	98,4
3271136023	60	I/38 Prostředkovice most ev. č. 38-081 rekonstrukce	11 590	11 559	11 559	0	99,7
3271625017	60	I/34 Šmolovy - křiž. se sil. III/3489 bodová závada	7 222	7 197	7 197	0	99,6
3272985141	60	D1 Rekonstrukce vozovky km 93,750 - 96,450 P	1 120	594	594	0	53,1
3272985142	60	D1 Rekonstrukce mostu D1 - 181, km 146,711	13 920	559	559	0	4,0
3272985200	60	D1 Rekonstrukce mostu D1 - 168, km 134,938	13 000	12 103	12 103	0	93,1
3272986008	60	D1 PHS Velké Meziříčí východ km 145,534-146,900 P	5 458	3 019	3 019	0	55,3
3273215111	60	Rekonstrukce tratě Jihlava - Havlíčkův Brod	90 710	90 164	90 164	0	99,4
5611210001	50	I/37 Žďárec nad Doubravou - Žďár nad Sázavou	40 000	40 000	40 000	0	100,0
5611220004	50	II/354 Rokytno - Kuklík	12 500	0	0	0	0,0
5611220005	50	II/408 Dobrá Voda - Hornice - Dešov	15 500	0	0	0	0,0
5611510007	60	I/34 upravy pro napojení průmyslové zóny Kamenice n. L.	14 812	14 720	14 720	0	99,4
5611521000	60	Zvýšení bezpečnosti na silnicích II. a III. tříd - Vysočina	85 000	84 662	84 662	0	99,6
5611720001	60	II/360 Oslavička - obchvat, 2. stavba - PŘEDFIN	20 000	8 661	8 661	0	43,3
5611720002	60	II/353 Bohdalov - obchvat - PŘEDFIN	34 000	34 000	34 000	0	100,0
5611720003	60	II/602 hr. kraje - Pelhřimov, 1. stavba - PŘEDFIN	104 685	104 685	104 685	0	100,0
5611720004	60	II/602 hr. kraje - Pelhřimov, 2. stavba - PŘEDFIN	39 698	39 698	39 698	0	100,0
5611720005	60	II/405 Brtnice - Zašovice - PŘEDFIN	25 500	25 500	25 500	0	100,0
5613520003	60	Rekonstrukce koleji č. 1 a 2 v km 224,391-226,018 trati Havlíčkův Brod-Okrouhlice - OP	64 917	64 912	64 912	0	100,0
5613520003	60	Rekonstrukce koleji č. 1 a 2 v km 224,391-226,018 trati Havlíčkův Brod-Okrouhlice - EIB	2 110	2 109	2 109	0	99,9
5613520003	60	Rekonstrukce koleji č. 1 a 2 v km 224,391-226,018 trati Havlíčkův Brod-Okrouhlice - OV	1 120	1 106	1 106	0	98,8
5613530001	60	Samostatné vyhybky v dopravně Chvalkov - 2. etapa, zabezpečovací zařízení a osvětlení	1 644	1 644	1 644	0	100,0
5613720001	60	Rekonstrukce koleje Šlapanov-Havl. Brod - OPD	66 649	66 189	66 189	0	99,3
5613720001	60	Rekonstrukce koleje Šlapanov-Havl. Brod - EIB	12 431	12 346	12 346	0	99,3
5613720001	60	Rekonstrukce koleje Šlapanov - Havl. Brod - OV	4 020	1 103	1 103	0	27,4
5617210025	50	Vybudování podchodu pro pěší u železničního podjezdu na ul. Husova - PD, Moravské	185	185	185	0	100,0
5617210028	50	PD - bezbariérové upravy v obci Rapotice	37	37	37	0	100,0
5617510022	60	Křižanov, zvýšení bezpečnosti pěší dopravy v obci 2. stavba	2 503	2 503	2 503	0	100,0
5617510023	60	Podchod pro pěší v ulici Masarykova - Havlíčkův Brod	19 270	0	0	0	0,0
5617510024	60	Zvýšení bezpečnosti chodců a osob se zdravotním postižením u silnice III/3853 v obci P	1 843	1 843	1 843	0	100,0
5617510027	60	Zvýšení dopravní bezpečnosti v obci Světnov	41	41	41	0	100,0
5617510029	60	Rekonstrukce ulice Nečasova a Palackého nám. - chodník, Nové Město n. M.	821	821	821	0	100,0
5617510030	60	Odstraňování bariér na komunikacích v Novém Městě na Moravě - I. etapa	501	501	501	0	100,0
5617510031	60	Chodník Slavkovice, Nové Město n. M.	282	282	282	0	100,0
5617510032	60	Chodník v Bystřici nad Pernštejnem v úseku ulice Vírska a Pod Horou	4 484	4 484	4 484	0	100,0
5618510014	60	Stezka pro cyklisty a chodce, Pelhřimov, K Jezu	462	462	462	0	100,0
5618510016	60	Rozvoj cyklopropravy v Jihlavě - II. etapa	4 052	4 051	4 051	0	100,0
		CELKEM	1 872 132	1 659 283	1 659 283	0	88,6

\*) kód 50 = neinvestiční výdaje

kód 60 = investiční výdaje



Kraj Zlínský		v tis Kč					
Evidenční číslo	Inv / Neinv *)	Název akce	Rozpočet 2008 promítnutý do smluv	Uvolněno k 31.12.2008	Čerpáno k 31.12.2008	Vráceno při finančním zučtování	% čerpání
2271421205	50	I/55 Kunovice - hr okr Hodonín	255	250	250	0	98,1
2275260001	60	Otrokovice - Bahňák - přístaviště	3	3	3	0	97,3
3271116006	60	I/57 Semetín - Bystřička 2 stavba	300	275	275	0	91,7
3271116021	60	R55 Otrokovice obchvat SV	3 886	3 886	3 886	0	100,0
3271116022	60	R55 Otrokovice obchvat JV	1 530	1 429	1 429	0	93,4
3271116272	60	I/50 Bánov obchvat	7 222	6 285	6 285	0	87,0
3271116280	60	I/49 Vizovice - Lhotsko	7 000	4 022	4 022	0	57,5
3271117018	60	I/35 Valašské Meziříčí - Lešná, 2 etapa	46 400	6 908	6 908	0	14,9
3271117019	60	I/35 Valašské Meziříčí - Lešná, 3 etapa	50 000	7 357	7 357	0	14,7
3271117081	60	I/57 Semetín - Bystřička I stavba - OV	5 155	5 008	5 008	0	97,2
3271117081	60	I/57 Semetín - Bystřička I stavba - OPD	714 170	714 169	714 169	0	100,0
3271117081	60	I/57 Semetín - Bystřička I stavba - EIB	100 243	100 243	100 243	0	100,0
3271117292	60	Vypojádání staveb po dokončení	15 500	14 501	14 501	0	93,6
3271126103	60	I/49 Zlín - Malenovice II	118 435	4 032	4 032	0	3,4
3271126103	60	I/49 Zlín - Malenovice II - OPD	271 296	271 296	271 296	0	100,0
3271126103	60	I/49 Zlín - Malenovice II - EIB	47 877	17 149	17 149	0	35,8
3271126273	60	I/49 Malenovice - Otrokovice okres Zlín	17 560	1 384	1 384	0	7,9
3271127079	60	I/35 Rožnov pod Radhoštěm - křižovatka	3 568	10	10	0	0,3
3271127209	60	I/35 Lešná - Palačov	7 888	0	0	0	0,0
3271127293	60	Příprava a zabezpečení staveb	3 856	2 929	2 929	0	76,0
3271137003	50	I/35 Valašské Meziříčí most ev č 35-182	27 123	27 112	27 112	0	100,0
3271626008	60	I/50 Uherský Brod Havčice kříž s III/4958 odbočovací pruh	17 751	17 751	17 751	0	100,0
3271626009	60	I/50 Bánov - bezpečnostní opatření	1 856	168	168	0	9,0
3271626011	60	I/57 Leskovec směrůvá úprava průtahu	10	1	1	0	6,0
3271626012	60	I/35 Zubří křižovatka se sil III/01877	150	101	101	0	67,4
3271626014	60	I/49 Most ev č 49-022	10 071	9 792	9 792	0	97,2
3271626015	50	I/49 Most ev č 49-009	9 144	9 140	9 140	0	100,0
3271627013	60	I/35 Křižovatka se sil III/4868 u Stříteže	10	1	1	0	8,5
3272821063	50	D1 0134 2 Kojetín - Kroměříž západ	528	152	152	0	28,9
3272821063	60	D1 0134 2 Kojetín - Kroměříž západ	151 800	142 192	142 192	0	93,7
3272821063	60	D1 0134 2 Kojetín - Kroměříž západ - PŘEDFIN	153 576	148 815	148 815	0	96,9
3272821073	50	D1 0134 3 Kroměříž západ - Kroměříž východ	928	471	471	0	50,8
3272821073	60	D1 0134 3 Kroměříž západ - Kroměříž východ	245 239	239 745	239 745	0	97,8
3272821073	60	D1 0134 3 Kroměříž západ - Kroměříž východ - PŘEDFIN	250 624	250 623	250 623	0	100,0
3272831064	50	D1 0135 Kroměříž východ - Říkovice	1 692	981	981	0	58,0
3272831064	60	D1 0135 Kroměříž východ - Říkovice	20 180	20 180	20 180	0	100,0
3272831064	60	D1 0135 Kroměříž východ - Říkovice - OPD	963 786	963 785	963 785	0	100,0
3272831064	60	D1 0135 Kroměříž východ - Říkovice - EIB	514 413	514 413	514 413	0	100,0
3272831065	60	D1 0136 Říkovice-Přerov	38 101	37 608	37 608	0	98,7
3272841072	50	R55 5503 Skalka - Hulín	3 574	1 215	1 215	0	34,0
3272841072	60	R55 5503 Skalka - Hulín	80 375	28 305	28 305	0	35,2
3272841072	60	R55 5503 Skalka - Hulín - OPD	84 352	84 351	84 351	0	100,0
3272841072	60	R55 5503 Skalka - Hulín - EIB	45 022	45 022	45 022	0	100,0
3272841073	60	R55 5506 Napajedla - Babice	8 500	1 314	1 314	0	15,5
3272841074	60	R55 5507 Babice - Staré Město	323	165	165	0	51,0
3272841075	60	R55 5508 Staré Město - Moravský Písek	19 220	18 991	18 991	0	98,8
3272851066	60	R49 4902 1 Fryštát - Lípa 1 etapa	3 840	3 840	3 840	0	100,0
3272851067	50	R49 4901 Hulín - Fryštát	7 712	7 711	7 711	0	100,0
3272851067	60	R49 4901 Hulín - Fryštát	112 783	112 783	112 783	0	100,0
3272851068	60	R49 4902 2 Fryštát - Lípa 2 etapa	2 680	2 342	2 342	0	87,4
3272851069	60	R49 4903 Lípa - Pozdřechov	6 590	6 274	6 274	0	95,2
3272851070	60	R49 4904 Pozdřechov - Horní Lideč	3 400	3 104	3 104	0	91,3
3272851071	60	R49 4905 Horní Lideč - hranice ČR/SR	1 830	1 516	1 516	0	82,8
5721510001	60	I/50 Věsky - Popovice PHS	4 000	3 140	3 140	0	78,5
5721521000	60	Zvýšení bezpečnosti na silnicích II a III tříd - Zlínský kraj	105 500	105 499	105 499	0	100,0
5721720001	60	II/495 Uherský Ostroh, průtah - PŘEDFIN	19 630	16 952	16 952	0	86,4
5721720002	60	II/150 Bystřice pod Hostýnem, průtah v ul. Přerovské - PŘEDFIN	18 776	18 389	18 389	0	97,9
5721720004	60	II/439, III/43911, III/43917 Keč, průjezdni úsek obce - PŘEDFIN	2 195	2 195	2 195	0	100,0
5721720009	60	II/429 Osvětimany, most ev č 429-016 - PŘEDFIN	12 333	10 987	10 987	0	89,1
5721730002	60	III/43330 Dřínov, průtah - PŘEDFIN	26 455	26 455	26 455	0	100,0
5721730004	60	III/49018 Zlín, most ev č 49018-1 - PŘEDFIN	41 846	40 573	40 573	0	97,0
5721730005	60	III/36733" Kroměříž, most ev č 36733-1 - PŘEDFIN	34 000	34 000	34 000	0	100,0
5721730009	60	III/49018 Zlín, Jižní Svahy - PŘEDFIN	29 460	26 322	26 322	0	89,3
5721730010	60	III/4957 Vičnov - PŘEDFIN	24 971	11 663	11 663	0	46,7
5723520002	60	Modernizace žst. Kroměříž - OPD	135 333	135 332	135 332	0	100,0
5723520002	60	Modernizace žst. Kroměříž - EIB	26 124	25 889	25 889	0	99,1
5723520002	60	Modernizace žst. Kroměříž	1 650	629	629	0	38,1
5723520002	60	Modernizace žst. Kroměříž - OV	4 051	3 761	3 761	0	92,8
5723520005	60	Rekonstrukce rozvodny 110 kV TNS Střelná	2 635	2 631	2 631	0	99,8
5723520009	60	Rekonstrukce ochrany podzemních a povrchových vod, lapolu, stání a transformátor	10 000	14	14	0	0,1
5725520001	60	Plavební komora Bělov	9 430	3 573	3 573	0	37,9
5725530001	60	Přístaviště Kostelany nad Moravou	4 284	3 952	3 952	0	92,2
5725530002	60	Přístaviště Napajedla	5 593	5 524	5 524	0	98,8
5726210003	50	Investiční záměr zjednodušený - křižovatka se silnicí III/4943 a III/4946, most přes La	61	61	61	0	100,0
5727210017	60	Zpracování kompletní projektové dokumentace k zajištění bezpečnosti chodců na pr	450	0	0	0	0,0
5727210029	50	PD Zašová - bezpečná cesta pro všechny	178	178	178	0	100,0
5727510024	60	Pozlovice - Oprava chodníků podél Hlavní ulice	3 444	3 391	3 391	0	98,5
5727510025	60	Uherský Brod - Přechodová lávka u nádraží ČD	20 000	0	0	0	0,0
5727510026	60	Bezbariérové chodníky a parkoviště - Obec Nezdenice	906	906	906	0	100,0
5727510027	60	Komunikace pro pěší část 1. Tylovice - Hážovice, Rožnov p. Radhoštěm	9 441	6 577	6 577	0	69,7
5727510028	60	Slavičín - bezpečné město	1 549	1 549	1 549	0	100,0
5727510030	60	Bezbariérová trasa Otrokovice - II etapa	2 032	2 032	2 032	0	100,0
5727510031	60	Oprava chodníků v Ulci Nvnické a Hlucké v Dolním Němčí	3 755	3 755	3 755	0	100,0
5727510032	60	Chodník Fryštát - Žabárna - II etapa	772	772	772	0	100,0
5727510033	60	Bezbariérová trasa Napajedla, 4 etapa - chodník na Zámoraví podél silnice III/36740	1 440	1 440	1 440	0	100,0
5727510034	60	Bezbariérové BUS zálky	975	975	975	0	100,0
5727510035	60	Hulín - bezbariérové zpřístupnění chodník náměstí - vlakové nádraží - II etapa	1 511	1 511	1 511	0	100,0
5728510024	60	Cyklistická stezka Ujezdec u Luhačovic - Šumice	3 938	3 938	3 938	0	100,0
5728510027	60	Cyklistická stezka Prátné - Louky	4 679	4 623	4 623	0	98,8
5728510031	60	Cyklistická stezka Nvnické - Uherský Brod	7 598	7 598	7 598	0	100,0
5728510032	60	Cyklistická stezka Zlín východ - Zlín západ 3 etapa	4 270	4 270	4 270	0	100,0
5728510033	60	Cyklostezka Kozojídky	1 709	1 697	1 697	0	99,3
5728510034	60	Cyklostezka Otrokovice Erbenova - Štěrkoviště	2 200	2 200	2 200	0	100,0
5728510035	60	Cyklistická stezka Staré Město - Zlechov	1 166	1 166	1 166	0	100,0
5728510036	60	Cyklistická stezka v obci Hovězí - II etapa	1 497	1 497	1 497	0	100,0
5728510037	60	Rekonstrukce komunikace - výstavba cyklostezky v useku Za Oskoli - Letiště v Kroměří	2 724	1 999	1 999	0	73,4
5728510038	60	Cyklistická stezka Velehrad - Salaš	9 052	9 052	9 052	0	100,0
5728510039	60	Napajedla - cyklostezka centrum, 4 etapa	1 474	1 472	1 472	0	99,9
		CELKEM	4 814 414	4 401 242	4 401 242	0	91,4

\*) kód 50 = neinvestiční výdaje

kód 60 = investiční výdaje

**Přehled vrácených finančních prostředků v rámci ročního finančního zúčtování**

**v tis. Kč**

<b>Příjemce</b>	<b>Vráceno při finančním zúčtování</b>
České dráhy, a.s.	738
Město Letohrad	938
Obec Úholičky	418
ŘSD ČR	12 509
TSK HMP	20
<b>CELKEM</b>	<b>14 622</b>

Přehled čerpání kapitálových výdajů z rozpočtu SFDI podle závazných ukazatelů ve vztahu ke smlouvám s příjemci finančních

Příjemce	Zasmluvněno	Uvolněno	Čerpáno	v tis. Kč	
				Vráceno při finančním sčítování	4 = 2 - 3
1	2	3			
Česká republika - Ředitelství vodních cest ČR	691 036	536 046	536 046		0
v tom: vodní cesty - jmenovité akce	662 938	508 116	508 116		0
vodní cesty - jmenovité akce - předfinancování	28 098	27 930	27 930		0
České dráhy, a.s.	306 517	240 731	239 993		738
v tom: dráhy - jmenovité akce	306 517	240 731	239 993		738
Česky veslařský svaz	4 560	4 560	4 560		0
v tom: cyklostezky	4 560	4 560	4 560		0
Hlavní město Praha	801 000	194 690	194 690		0
v tom: silnice I.tř. - jmenovité akce	801 000	194 690	194 690		0
Jihočeský kraj	128 670	122 550	122 550		0
v tom: silnice II.-III.tř. - jmenovité akce	128 670	122 550	122 550		0
Jindřichohradecké místní dráhy, a.s.	2 781	2 781	2 781		0
v tom: dráhy - jmenovité akce	2 781	2 781	2 781		0
Královéhradecký kraj	448 377	247 274	247 274		0
v tom: silnice II.-III.tř. - jmenovité akce	41 330	21 590	21 590		0
silnice II.-III.tř. - jm. - předfinancování	407 047	225 684	225 684		0
KSS Libereckého kraje, p.o.	136 203	135 555	135 555		0
v tom: silnice II.-III.tř. - jmenovité akce	123 000	122 981	122 981		0
silnice II.-III.tř. - jm. - předfinancování	13 203	12 574	12 574		0
KSÚS Karlovarského kraje, p.o.	303 931	240 247	240 247		0
v tom: silnice II.-III.tř. - jmenovité akce	97 705	97 636	97 636		0
silnice II.-III.tř. - jm. - předfinancování	206 226	142 611	142 611		0
Liberecký kraj	209 766	171 729	171 729		0
v tom: silnice II.-III.tř. - jm. - předfinancování	209 766	171 729	171 729		0
Město Bílovec	6 840	6 840	6 840		0
v tom: bezpečnost dopravy	6 840	6 840	6 840		0
Město Blatná	491	491	491		0
v tom: bezpečnost dopravy	491	491	491		0
Město Budyně nad Ohří	3 721	3 721	3 721		0
v tom: bezpečnost dopravy	3 721	3 721	3 721		0
Město Bystřice nad Pernštejnem	4 484	4 484	4 484		0
v tom: bezpečnost dopravy	4 484	4 484	4 484		0
Město Černošice	2 866	0	0		0
v tom: bezpečnost dopravy	2 866	0	0		0
Město Červený Kostelec	3 101	3 101	3 101		0
v tom: bezpečnost dopravy	3 101	3 101	3 101		0
Město Desná	4 775	4 774	4 774		0
v tom: bezpečnost dopravy	4 775	4 774	4 774		0
Město Fryšták	772	772	772		0
v tom: bezpečnost dopravy	772	772	772		0
Město Havlíčkův Brod	19 270	0	0		0
v tom: bezpečnost dopravy	19 270	0	0		0
Město Hluboká nad Vltavou	14 330	14 282	14 282		0
v tom: cyklostezky	14 330	14 282	14 282		0
Město Hodonín	1 067	101	101		0
v tom: bezpečnost dopravy	101	101	101		0
cyklostezky	966	0	0		0
Město Holešov	5 248	5 248	5 248		0
v tom: cyklostezky	5 248	5 248	5 248		0
Město Hořice	1 771	1 017	1 017		0
v tom: bezpečnost dopravy	1 771	1 017	1 017		0
Město Hostinné	4 816	2 480	2 480		0
v tom: cyklostezky	4 816	2 480	2 480		0
Město Hranice	1 119	1 119	1 119		0
v tom: bezpečnost dopravy	1 119	1 119	1 119		0
Město Hulín	1 511	1 511	1 511		0
v tom: bezpečnost dopravy	1 511	1 511	1 511		0
Město Cheb	1 404	1 404	1 404		0
v tom: cyklostezky	1 404	1 404	1 404		0
Město Chlumec nad Cidlinou	893	893	893		0
v tom: bezpečnost dopravy	893	893	893		0
Město Chvalětice	1 888	1 888	1 888		0
v tom: bezpečnost dopravy	1 888	1 888	1 888		0
Město Jaroměř	1 577	1 577	1 577		0
v tom: bezpečnost dopravy	1 577	1 577	1 577		0
Město Jičín	1 531	1 531	1 531		0
v tom: cyklostezky	1 531	1 531	1 531		0
Město Jindřichův Hradec	1 485	1 474	1 474		0
v tom: cyklostezky	1 485	1 474	1 474		0
Město Jirkov	5 000	5 000	5 000		0
v tom: bezpečnost dopravy	5 000	5 000	5 000		0
Město Klášterec nad Ohří	2 616	0	0		0
v tom: cyklostezky	2 616	0	0		0
Město Kolín	4 000	4 000	4 000		0
v tom: cyklostezky	4 000	4 000	4 000		0
Město Kroměříž	2 724	1 999	1 999		0
v tom: cyklostezky	2 724	1 999	1 999		0
Město Krupka	2 972	656	656		0
v tom: bezpečnost dopravy	656	656	656		0
cyklostezky	2 316	0	0		0
Město Kunštát	1 734	1 734	1 734		0
v tom: cyklostezky	1 734	1 734	1 734		0
Město Letohrad	938	938	0		938
v tom: bezpečnost dopravy	938	938	0		938
Město Litomyšl	1 012	1 012	1 012		0
v tom: bezpečnost dopravy	1 012	1 012	1 012		0
Město Litovel	2 285	2 285	2 285		0
v tom: bezpečnost dopravy	2 285	2 285	2 285		0
Město Lomnice nad Popelkou	2 104	2 104	2 104		0
v tom: bezpečnost dopravy	2 104	2 104	2 104		0
Město Loštice	318	318	318		0
v tom: bezpečnost dopravy	318	318	318		0
Město Louny	333	328	328		0
v tom: cyklostezky	333	328	328		0
Město Lovosice	7 346	7 346	7 346		0
v tom: bezpečnost dopravy	4 642	4 642	4 642		0
cyklostezky	2 704	2 704	2 704		0

Příjemce	Zesmluvněno	Uvolněno	Čerpáno	Vrátěno při finančním růstování
	1	2	3	4 = 2 - 3
Město Milevsko	712	712	712	0
v tom: bezpečnost dopravy	712	712	712	0
Město Náchod	640	640	640	0
v tom: cyklostezky	640	640	640	0
Město Napajedla	2 914	2 912	2 912	0
v tom: bezpečnost dopravy	1 440	1 440	1 440	0
cyklostezky	1 474	1 472	1 472	0
Město Nové Město na Moravě	1 604	1 604	1 604	0
v tom: bezpečnost dopravy	1 604	1 604	1 604	0
Město Nový Bor	1 375	1 375	1 375	0
v tom: bezpečnost dopravy	1 375	1 375	1 375	0
Město Opocno	219	219	219	0
v tom: bezpečnost dopravy	219	219	219	0
Město Orlová	6 957	6 957	6 957	0
v tom: bezpečnost dopravy	6 957	6 957	6 957	0
Město Otrokovice	4 232	4 232	4 232	0
v tom: bezpečnost dopravy	2 032	2 032	2 032	0
cyklostezky	2 200	2 200	2 200	0
Město Pelhřimov	462	462	462	0
v tom: cyklostezky	462	462	462	0
Město Podbořany	6 891	6 891	6 891	0
v tom: bezpečnost dopravy	2 819	2 819	2 819	0
cyklostezky	4 072	4 072	4 072	0
Město Prachatice	5 411	5 411	5 411	0
v tom: cyklostezky	5 411	5 411	5 411	0
Město Přelouč	851	851	851	0
v tom: bezpečnost dopravy	851	851	851	0
Město Rokycany	186	186	186	0
v tom: cyklostezky	186	186	186	0
Město Roudnice nad Labem	136	136	136	0
v tom: bezpečnost dopravy	136	136	136	0
Město Rožnov pod Radhoštěm	9 441	6 577	6 577	0
v tom: bezpečnost dopravy	9 441	6 577	6 577	0
Město Říčany	1 585	1 585	1 585	0
v tom: bezpečnost dopravy	1 585	1 585	1 585	0
Město Semily	1 395	1 375	1 375	0
v tom: bezpečnost dopravy	1 395	1 375	1 375	0
Město Skalná	3 225	3 225	3 225	0
v tom: cyklostezky	3 225	3 225	3 225	0
Město Slavičín	1 549	1 549	1 549	0
v tom: bezpečnost dopravy	1 549	1 549	1 549	0
Město Staré Město	1 166	1 166	1 166	0
v tom: cyklostezky	1 166	1 166	1 166	0
Město Strakonice	4 951	4 951	4 951	0
v tom: bezpečnost dopravy	3 065	3 065	3 065	0
cyklostezky	1 886	1 886	1 886	0
Město Studénka	119	119	119	0
v tom: bezpečnost dopravy	119	119	119	0
Město Šenov	4 725	4 725	4 725	0
v tom: bezpečnost dopravy	4 725	4 725	4 725	0
Město Šternberk	7 382	7 382	7 382	0
v tom: bezpečnost dopravy	6 139	6 139	6 139	0
cyklostezky	1 243	1 243	1 243	0
Město Teplá	3 395	1 678	1 678	0
v tom: cyklostezky	3 395	1 678	1 678	0
Město Terezín	347	347	347	0
v tom: bezpečnost dopravy	347	347	347	0
Město Třeboň	296	296	296	0
v tom: bezpečnost dopravy	296	296	296	0
Město Uherský Brod	31 536	11 536	11 536	0
v tom: bezpečnost dopravy	20 000	0	0	0
cyklostezky	11 536	11 536	11 536	0
Město Uničov	6 518	6 518	6 518	0
v tom: bezpečnost dopravy	6 518	6 518	6 518	0
Město Velká Bystřice	834	834	834	0
v tom: bezpečnost dopravy	834	834	834	0
Město Veselí nad Moravou	5 021	5 021	5 021	0
v tom: bezpečnost dopravy	1 688	1 688	1 688	0
cyklostezky	3 333	3 333	3 333	0
Město Vrchlabí	7 680	2 431	2 431	0
v tom: cyklostezky	7 680	2 431	2 431	0
Město Vyškov	6 000	6 000	6 000	0
v tom: cyklostezky	6 000	6 000	6 000	0
Město Zlaté Hory	3 336	3 336	3 336	0
v tom: bezpečnost dopravy	3 336	3 336	3 336	0
Město Židlochovice	451	451	451	0
v tom: bezpečnost dopravy	451	451	451	0
Městys Brozany nad Ohří	3 794	3 794	3 794	0
v tom: bezpečnost dopravy	1 293	1 293	1 293	0
cyklostezky	2 501	2 501	2 501	0
Městys Kralice na Hané	5 856	5 856	5 856	0
v tom: cyklostezky	5 856	5 856	5 856	0
Městys Křižanov	2 503	2 503	2 503	0
v tom: bezpečnost dopravy	2 503	2 503	2 503	0
Moravskoslezský kraj	168 984	153 044	153 044	0
v tom: silnice II.-III.tř. - jm. - předfinancování	168 984	153 044	153 044	0
Nemocnice Třinec, p.o.	1 400	1 400	1 400	0
v tom: bezpečnost dopravy	1 400	1 400	1 400	0
Obec Adršpach	3 217	3 201	3 201	0
v tom: cyklostezky	3 217	3 201	3 201	0
Obec Braškov	864	864	864	0
v tom: bezpečnost dopravy	864	864	864	0
Obec Brodek u Přerova	4 285	4 285	4 285	0
v tom: cyklostezky	4 285	4 285	4 285	0
Obec Břasy	7 410	7 410	7 410	0
v tom: bezpečnost dopravy	7 410	7 410	7 410	0
Obec Česká Ves	3 858	3 852	3 852	0
v tom: bezpečnost dopravy	3 858	3 852	3 852	0
Obec Dolní Lomná	6 091	6 091	6 091	0
v tom: bezpečnost dopravy	6 091	6 091	6 091	0

Příjemce	Zasmluvněno	Uvolněno	Cezřpano	Vráceno při finančním zúčtování
	1	2	3	4 = 2 - 3
Obec Dolní Němci	3 755	3 755	3 755	0
v tom bezpečnost dopravy	3 755	3 755	3 755	0
Obec Dolní Radechovná	1 743	1 742	1 742	0
v tom cyklostezky	1 743	1 742	1 742	0
Obec Horní Bezdekov	1 407	1 407	1 407	0
v tom bezpečnost dopravy	1 407	1 407	1 407	0
Obec Hovezí	1 497	1 497	1 497	0
v tom cyklostezky	1 497	1 497	1 497	0
Obec Chodouny	1 779	1 779	1 779	0
v tom bezpečnost dopravy	1 779	1 779	1 779	0
Obec Kovanice	3 784	3 784	3 784	0
v tom bezpečnost dopravy	3 784	3 784	3 784	0
Obec Kozojídky	1 709	1 697	1 697	0
v tom cyklostezky	1 709	1 697	1 697	0
Obec Kucharovice	1 488	456	456	0
v tom bezpečnost dopravy	1 488	456	456	0
Obec Láňov	4 281	4 281	4 281	0
v tom cyklostezky	4 281	4 281	4 281	0
Obec Loučná nad Desnou	3 764	3 764	3 764	0
v tom bezpečnost dopravy	3 764	3 764	3 764	0
Obec Nezdenice	906	906	906	0
v tom bezpečnost dopravy	906	906	906	0
Obec Novosedly	4 283	4 283	4 283	0
v tom cyklostezky	4 283	4 283	4 283	0
Obec Nový Malín	4 988	4 988	4 988	0
v tom cyklostezky	4 988	4 988	4 988	0
Obec Olbramice	2 481	2 481	2 481	0
v tom bezpečnost dopravy	2 481	2 481	2 481	0
Obec Palkovice	6 000	0	0	0
v tom cyklostezky	6 000	0	0	0
Obec Písečná	605	605	605	0
v tom bezpečnost dopravy	605	605	605	0
Obec Písek	4 151	4 151	4 151	0
v tom bezpečnost dopravy	4 151	4 151	4 151	0
Obec Pozlovice	3 444	3 391	3 391	0
v tom bezpečnost dopravy	3 444	3 391	3 391	0
Obec Proboštov	4 904	0	0	0
v tom bezpečnost dopravy	4 904	0	0	0
Obec Rozsochy	1 843	1 843	1 843	0
v tom bezpečnost dopravy	1 843	1 843	1 843	0
Obec Světnov	41	41	41	0
v tom bezpečnost dopravy	41	41	41	0
Obec Ůhřetice	2 347	2 347	2 347	0
v tom bezpečnost dopravy	2 347	2 347	2 347	0
Obec Velehrad	9 052	9 052	9 052	0
v tom cyklostezky	9 052	9 052	9 052	0
Obec Veliny	6 000	6 000	6 000	0
v tom cyklostezky	6 000	6 000	6 000	0
Obec Velká Polom	252	252	252	0
v tom cyklostezky	252	252	252	0
Obec Vikyrovice	1 368	1 368	1 368	0
v tom bezpečnost dopravy	1 368	1 368	1 368	0
Obec Zámorsk	1 609	1 609	1 609	0
v tom bezpečnost dopravy	1 609	1 609	1 609	0
Obec Zarecká Lhota	738	738	738	0
v tom cyklostezky	738	738	738	0
Olomoucký kraj	259 715	168 903	168 903	0
v tom silnice II -III tr - jmenovité akce	118 474	34 155	34 155	0
silnice II -III tr - jm - předfinancování	141 241	134 748	134 748	0
Povodí Labe státní podnik	2 320	2 320	2 320	0
v tom vodní cesty jmenovité akce	2 320	2 320	2 320	0
Region Orlicko rebovsko	7 642	7 642	7 642	0
v tom cyklostezky	7 642	7 642	7 642	0
Ředitelství silnic Zlínského kraje, p o	315 166	293 035	293 035	0
v tom silnice I -III tr jmenovité akce	105 500	105 499	105 499	0
silnice -III tr - jm - předfinancování	209 666	187 536	187 536	0
ŘSD ČR	43 532 104	39 778 936	39 778 639	357
v tom dálnice jmenovité akce	14 768 394	14 224 910	14 224 940	0
dálnice jmenovité akce - předfinancování	937 910	933 14	933 148	0
rychlostní komunikace jmenovité akce	11 656 854	10 443 885	10 443 885	0
rychlostní komunikace - jm akce - předfinancování	682 900	660 08	660 087	0
silnice I +r jmenovité akce	12 940 152	11 446 42	11 446 071	357
silnice I tr jmenovité akce - předfinancování	161 394	138 793	138 793	0
bezpečnost dopravy	4 500	0	0	0
myto	2 380 000	1 931	1 931 715	0
Správa silnic Moravskoslezského kraje p o	563 229	493 133	493 109	0
v tom silnice II -III tr - jmenovité akce	509 245	439 994	439 994	0
silnice II -III tr - jm - předfinancování	53 984	53 139	53 115	0
Správa silnic Olomouckého kraje p o	48 178	48 0	48 065	0
v tom silnice II -III tr - jm - předfinancování	48 178	48 0	48 065	0
Statutární město Ceske Budejovice	2 497	2 449	2 489	0
v tom bezpečnost dopravy	995	9	987	0
cyklostezky	1 502	1	1 502	0
Statutární město Decin	2 087	1 06	1 080	0
v tom bezpečnost dopravy	2 087	1 0	1 080	0
Statutární město Frydek - Místek	8 96	8 960	8 960	0
v tom bezpečnost dopravy	2 96	2 960	2 960	0
cyklostezky	6 000	6 0	6 000	0
Statutární město Hradec Kralove	2 651	2 6	2 651	0
v tom cyklostezky	2 651	2 6	2 651	0
Statutární město Chomutov	14 434	14 43	14 434	0
v tom bezpečnost dopravy	10 074	10	10 074	0
cyklostezky	4 360	4 36	4 360	0
Statutární město Olomouc	4 052	1 01	4 051	0
v tom cyklostezky	4 05	4	4 051	0
Statutární město Berec	971	9	971	0
v tom cyklostezky	971	9	971	0
Statutární město Most	1 03	99	999	0
v tom bezpečnost dopravy	1 03	99	999	0
Statutární město Olomouc	12 67	12 67	12 652	0

Příjemce	Zasmluvněno	Dovoleno	Cerpáno	Vrátáno při finančním účtování
	1	2	3	4 = 2 - 3
Statutární město Ostrava	1 534	1 534	1 534	0
v tom bezpečnost dopravy	1 534	1 534	1 534	0
Statutární město Pardubice	9 332	9 332	9 332	0
v tom bezpečnost dopravy	3 487	3 487	3 487	0
cyklostezky	5 845	5 845	5 845	0
Statutární město Plzeň	12 699	9 942	9 942	0
v tom bezpečnost dopravy	8 341	5 584	5 584	0
cyklostezky	4 358	4 358	4 358	0
Statutární město Píseň	5 968	5 968	5 968	0
v tom bezpečnost dopravy	3 808	3 808	3 808	0
cyklostezky	2 160	2 160	2 160	0
Statutární město Teplice	4 896	4 896	4 896	0
v tom bezpečnost dopravy	4 896	4 896	4 896	0
Statutární město Zlín	9 924	9 868	9 868	0
v tom bezpečnost dopravy	975	975	975	0
cyklostezky	8 949	8 893	8 893	0
Středočeský kraj	771 836	513 630	513 630	0
v tom silnice II - III tř. - jmenovité akce	275 848	154 497	154 497	0
silnice II - III tř. - jm. předfinancování	495 988	359 133	359 133	0
SÚS Domažlice p.o.	31 828	22 728	22 728	0
v tom silnice II - III tř. - jmenovité akce	22 728	22 728	22 728	0
silnice II - III tř. - jm. předfinancování	9 100	0	0	0
SÚS Jihomoravského kraje p.o.	772 930	471 722	471 722	0
v tom silnice II - III tř. - jmenovité akce	125 217	63 947	63 947	0
silnice II - III tř. - jm. předfinancování	647 713	407 775	407 775	0
SÚS Klatovy p.o.	103 342	49 371	49 371	0
v tom silnice II - III tř. - jmenovité akce	22 592	22 592	22 592	0
silnice II - III tř. - jm. předfinancování	80 750	26 779	26 779	0
SÚS Pardubického kraje	188 800	173 942	173 942	0
v tom silnice II - III tř. - jmenovité akce	188 800	173 942	173 942	0
SÚS Rokycany p.o.	11 777	11 777	11 777	0
v tom silnice II - III tř. - jmenovité akce	11 777	11 777	11 777	0
SÚS Starý Plzeňec p.o.	71 900	23 753	23 753	0
v tom silnice II - III tř. - jmenovité akce	8 150	8 150	8 150	0
silnice II - III tř. - jm. předfinancování	63 750	15 603	15 603	0
Svazek obcí - Region Dolní Beroounka	6 000	0	0	0
v tom cyklostezky	6 000	0	0	0
Svazek obcí Cyklostezka Varhany	16 113	8 054	8 054	0
v tom cyklostezky	16 113	8 054	8 054	0
Svazek obcí Jdoli Desné	11 929	11 928	11 928	0
v tom dráhy - jmenovité akce	11 929	11 928	11 928	0
SŽDC s.o.	25 994 736	24 868 957	24 868 957	0
v tom dráhy - jmenovité akce	24 721 422	23 676 814	23 676 814	0
dráhy - jmenovité akce předfinancování	1 273 314	1 192 143	1 192 143	0
TSK KMP	741 959	447 837	447 837	0
v tom rychlostní komunikace - jmenovité akce	741 959	447 837	447 837	0
Ústecký kraj	500 000	499 999	499 999	0
v tom silnice II - III tř. - jmenovité akce	500 000	499 999	499 999	0
Vysočina	308 883	297 206	297 206	0
v tom silnice II - III tř. - jmenovité akce	85 000	84 662	84 662	0
silnice II - III tř. - jm. předfinancování	223 883	212 544	212 544	0
<b>Celkem</b>	<b>17 929 303</b>	<b>70 631 602</b>	<b>70 629 569</b>	<b>2 032</b>

## Přehled čerpání běžných výdajů z rozpočtu SFDI podle závažných ukazatelů ve vztahu ke smlouvám s příjemci finančních prostředků

Příjemce	v tis. Kč			
	Zasmluvněno	Uvolněno	Čerpáno	Vráceno při finančním sčítování
	1	2	3	4 = 2 - 3
Jihočeský kraj	2 990	2 736	2 736	0
v tom: projektové práce	2 990	2 736	2 736	0
Jindřichohradecké místní dráhy, a.s.	29 000	29 000	29 000	0
v tom: dráhy - opravy a údržba	29 000	29 000	29 000	0
Královéhradecký kraj	84 329	84 328	84 328	0
v tom: silnice II.-III.tř. - opravy a údržba	84 329	84 328	84 328	0
Liberecký kraj	7 171	7 171	7 171	0
v tom: projektové práce	7 171	7 171	7 171	0
Město Blansko	539	539	539	0
v tom: bezpečnost dopravy	539	539	539	0
Město Frydlant	1 287	1 287	1 287	0
v tom: cyklostezky	1 287	1 287	1 287	0
Město Hodonín	4 004	4 004	4 004	0
v tom: bezpečnost dopravy	4 004	4 004	4 004	0
Město Hořice	77	77	77	0
v tom: bezpečnost dopravy	77	77	77	0
Město Jílové	519	519	519	0
v tom: bezpečnost dopravy	519	519	519	0
Město Jiřikov	302	0	0	0
v tom: bezpečnost dopravy	302	0	0	0
Město Kamenický Šenov	535	535	535	0
v tom: bezpečnost dopravy	535	535	535	0
Město Kostelec nad Orlicí	558	179	179	0
v tom: projektové práce	558	179	179	0
Město Libčice nad Vltavou	275	275	275	0
v tom: bezpečnost dopravy	275	275	275	0
Město Moravské Budějovice	185	185	185	0
v tom: bezpečnost dopravy	185	185	185	0
Město Opocno	112	112	112	0
v tom: bezpečnost dopravy	112	112	112	0
Město Pec pod Sněžkou	3 748	3 748	3 748	0
v tom: projektové práce	3 748	3 748	3 748	0
Město Poděbrady	6 863	6 863	6 863	0
v tom: cyklostezky	6 863	6 863	6 863	0
Město Rakovník	303	303	303	0
v tom: projektové práce	303	303	303	0
Město Rousínov	256	256	256	0
v tom: bezpečnost dopravy	256	256	256	0
Město Smržovka	622	622	622	0
v tom: bezpečnost dopravy	622	622	622	0
Město Studénka	327	327	327	0
v tom: bezpečnost dopravy	327	327	327	0
Město Židlochovice	1 367	1 365	1 365	0
v tom: cyklostezky	1 367	1 365	1 365	0
Obec Háj u Duchcova	214	214	214	0
v tom: bezpečnost dopravy	214	214	214	0
Obec Holubice	531	0	0	0
v tom: bezpečnost dopravy	531	0	0	0
Obec Horní Bezděkov	590	0	0	0
v tom: bezpečnost dopravy	590	0	0	0
Obec Horní Vltavice	1 419	378	378	0
v tom: bezpečnost dopravy	1 419	378	378	0
Obec Jenišovice	859	859	859	0
v tom: bezpečnost dopravy	859	859	859	0
Obec Jesenice	74	74	74	0
v tom: bezpečnost dopravy	74	74	74	0
Obec Lačnov	61	61	61	0
v tom: projektové práce	61	61	61	0
Obec Rapotice	37	37	37	0
v tom: bezpečnost dopravy	37	37	37	0
Obec Ratiboř	450	0	0	0
v tom: bezpečnost dopravy	450	0	0	0
Obec Suchovršíce	472	472	472	0
v tom: bezpečnost dopravy	472	472	472	0
Obec Tisá	230	0	0	0
v tom: bezpečnost dopravy	230	0	0	0
Obec Tuchlovice	10 402	10 402	10 402	0
v tom: bezpečnost dopravy	10 402	10 402	10 402	0
Obec Ůholičky	449	418	0	418
v tom: bezpečnost dopravy	449	418	0	418
Obec Zašová	178	178	178	0
v tom: bezpečnost dopravy	178	178	178	0
OKD, DOPRAVA, a.s.	9 000	7 416	7 416	0
v tom: dráhy - opravy a údržba	9 000	7 416	7 416	0
Pardubický kraj	1 425	1 425	1 425	0
v tom: projektové práce	1 425	1 425	1 425	0
ŘSD ČR	8 767 666	8 642 453	8 630 301	12 152
v tom: dálnice - opravy a údržba	2 431 427	2 431 427	2 431 427	0
dálnice - jmenovité akce	123 337	109 749	109 749	0
rychlostní komunikace - jmenovité akce	124 653	118 265	118 265	0
silnice I.tř. - opravy a údržba	3 268 354	3 246 271	3 234 359	11 912
silnice I.tř. - jmenovité akce	1 501 379	1 418 228	1 417 988	240
projektové práce	300	300	300	0
bezpečnost dopravy	8 216	8 215	8 215	0
myto	1 310 000	1 310 000	1 310 000	0
SART - stavby a rekonstrukce a.s.	20 000	20 000	20 000	0
v tom: dráhy - opravy a údržba	20 000	20 000	20 000	0
Sdružení pro výstavbu komunikace I/11 - I/57	286	286	286	0
v tom: projektové práce	286	286	286	0
Statutární město České Budějovice	5 828	5 802	5 802	0
v tom: projektové práce	4 458	4 458	4 458	0
cyklostezky	1 370	1 344	1 344	0
Statutární město Frýdek - Místek	108	108	108	0
v tom: bezpečnost dopravy	108	108	108	0
Statutární město Hradec Králové	2 461	2 461	2 461	0
v tom: bezpečnost dopravy	2 461	2 461	2 461	0

Příjemce	Zesaluvněno	Uvolněno	Čerpáno	Vráčeno při finančním účtování
	1	2	3	4 = 2 - 3
Statutární město Olomouc	420	297	297	0
v tom: bezpečnost dopravy	420	297	297	0
Statutární město Ústí nad Labem	716	716	716	0
v tom: cyklostezky	716	716	716	0
SÚS Klatovy, p.o.	7 921	7 920	7 920	0
v tom: silnice II.-III.tř. - jmenovité akce	7 921	7 920	7 920	0
SÚS Rokycany, p.o.	10 241	10 240	10 240	0
v tom: silnice II.-III.tř. - jmenovité akce	10 241	10 240	10 240	0
SÚS Stříbro, p.o.	10 991	10 990	10 990	0
v tom: silnice II.-III.tř. - jmenovité akce	10 991	10 990	10 990	0
Svaz měst a obcí České republiky	1 902	0	0	0
v tom: projektové práce	1 902	0	0	0
Svazek obcí údolí Desné	521	521	521	0
v tom: projektové práce	521	521	521	0
SŽDC, s.o.	7 673 880	7 673 692	7 673 692	0
v tom: projektové práce	8 994	8 806	8 806	0
dráhy - opravy a údržba	7 664 886	7 664 886	7 664 886	0
TSK HMP	245 000	224 243	224 223	20
v tom: silnice I.tř. - opravy a údržba	245 000	224 243	224 223	20
Ústecký kraj	291 000	290 310	290 310	0
v tom: silnice II.-III.tř. - opravy a údržba	291 000	290 310	290 310	0
Viamont a.s.	22 000	21 975	21 975	0
v tom: dráhy - opravy a údržba	22 000	21 975	21 975	0
Vysočina	28 000	0	0	0
v tom: silnice II.-III.tř. - opravy a údržba	28 000	0	0	0
Výzkumný ústav vodohospodářský T.G.Masaryka, v.v.i.	4 578	4 361	4 361	0
v tom: projektové práce	4 578	4 361	4 361	0
<b>Celkem</b>	<b>17 265 279</b>	<b>17 082 741</b>	<b>17 070 151</b>	<b>12 590</b>



## Rozpočtová opatření roku 2008

Příloha č. 28

Rozpočet SFDI pro rok 2008 pro propočet limitu.

45 000 000 000 Kč

limit 15% =

6 750 000 000 Kč

RO	Výbor proednal		DR proednala		Smlouva		Promítnutí do smlouvy	Částka započítaná do limitu	%	% z rozpočtu	% kumulovaně	Příjemce
číslo	dne	č. usnes.	dne	č. usnes.	dne	č. sml.						
2	26.2.2008	661	27.2.2008	416	1.4.2008	76/2008/1	117 532 000	0	0,000%	0,000%	0,000%	SS Moravskoslezského kraje
2	26.2.2008	662	27.2.2008	417	19.3.2008	1/2008/1	1 673 800 000	900 000 000	2,000%	2,000%	2,000%	ŘSD
2	26.2.2008	663	27.2.2008	418	28.3.2008	92/2008/2	1 403 936 000	1 000 000 000	2,222%	4,222%	4,222%	SŽDC/
2	26.2.2008	664	27.2.2008	419	31.3.2008	91/2008/2	-53 936 000	0	0,000%	4,222%	4,222%	ČD
							1 672 864 000	0	0,000%	4,222%	4,222%	kraje
<b>Celkem RO 2</b>							<b>4 814 196 000</b>	<b>1 900 000 000</b>	<b>4,222%</b>	<b>4,222%</b>	<b>4,222%</b>	
5	10.4.2008	673	22.4.2008	429	21.5.2008	1/2008/2	2 619 911 000	2 020 000 000	4,489%	8,711%	8,711%	ŘSD
5	10.4.2008	674	22.4.2008	430	28.5.2008	95/2008/2	19 828 000	66 385 000	0,148%	8,859%	8,859%	ŘVC
5	10.4.2008	675	22.4.2008	431	21.5.2008	93/2008/3	260 000 000	50 184 000	0,112%	8,970%	8,970%	SŽDC
5	10.4.2008	676	22.4.2008	432	16.5.2008	171/2008/1	0	14 994 000	0,033%	9,003%	9,003%	TSK
<b>Celkem RO 5</b>							<b>2 899 739 000</b>	<b>2 151 563 000</b>	<b>4,781%</b>	<b>9,863%</b>	<b>9,863%</b>	
10	12.6.2008	678	12.6.2008	1)	2)		188 934 000	0	0,000%	9,003%	9,003%	bezpečnost
10	12.6.2008	679	12.6.2008	1)	2)		73 230 000	0	0,000%	9,003%	9,003%	cyklo
10	12.6.2008	680	12.6.2008	1)	30.6.2008	1/2008/3	639 000 000	639 000 000	1,420%	10,423%	10,423%	ŘSD
10	12.6.2008	681	12.6.2008	1)	9.7.2008	93/2008/4	16 250 000	16 250 000	0,036%	10,460%	10,460%	SŽDC
10	12.6.2008	681	12.6.2008	1)	15.7.2008	91/2008/3	5 159 000	0	0,000%	10,460%	10,460%	ČD
10	12.6.2008	682	12.6.2008	1)	15.7.2008	95/2008/3	0	11 973 000	0,027%	10,486%	10,486%	ŘVC
<b>Celkem RO 10</b>							<b>922 573 000</b>	<b>667 223 000</b>	<b>1,483%</b>	<b>10,486%</b>	<b>10,486%</b>	
17	20.8.2008	687	21.8.2008	445	17.9.2008	1/2008/4	735 000 000	0	0,000%	10,486%	10,486%	ŘSD
17	20.8.2008	688	21.8.2008	446	4.9.2008	93/2008/6	598 475 000	0	0,000%	10,486%	10,486%	SŽDC, opravy, údržba
17	20.8.2008	688	21.8.2008	446	15.10.2008	91/2008/4	-33 342 000	0	0,000%	10,486%	10,486%	ČD, a. s.
17	20.8.2008	690	21.8.2008	448	23.9.2008	95/2008/4	0	29 000 000	0,064%	10,551%	10,551%	ŘVC
<b>Celkem RO 17</b>							<b>1 366 133 000</b>	<b>29 000 000</b>	<b>0,064%</b>	<b>10,551%</b>	<b>10,551%</b>	
19	24.9.2008	697	23.9.2008	457	16.10.2008	171/2008/2	60 000 000	69 289 000	0,154%	10,705%	10,705%	TSK
19	24.9.2008	698	23.9.2008	458	17.10.2008	1/2008/5	90 000 000	0	0,000%	10,705%	10,705%	ŘSD
19	24.9.2008	699	23.9.2008	459	26.9.2008	93/2008/7	62 965 000	0	0,000%	10,705%	10,705%	SŽDC
19	24.9.2008	699	23.9.2008	459	23.10.2008	91/2008/5	-2 965 000	0	0,000%	10,705%	10,705%	ČD
19	24.9.2008	700	23.9.2008	460	12.11.2008	136/2008/2	28 000 000	0	0,000%	10,705%	10,705%	Vysočina
19	24.9.2008	701	23.9.2008	461	3.10.2008	200/2008/2	84 329 000	0	0,000%	10,705%	10,705%	Královéhradecký kraj
<b>Celkem RO 19</b>							<b>322 329 000</b>	<b>69 289 000</b>	<b>0,154%</b>	<b>10,705%</b>	<b>10,705%</b>	
22	23.10.2008	704	24.10.2008	1)	7.11.2008	1/2008/6	1 500 000 000	993 287 000	2,207%	12,912%	12,912%	ŘSD
22	23.10.2008	705 A	24.10.2008	1)	18.11.2008	93/2008/9	673 477 000	922 479 000	2,050%	14,962%	14,962%	SŽDC
22	23.10.2008	705 B	24.10.2008	1)	19.12.2008	91/2008/6	-10 194 000	0	0,000%	12,912%	12,912%	ČD
22	23.10.2008	706	24.10.2008	1)	30.10.2008	56/2008/2	50 000 000	0	0,000%	14,962%	14,962%	Pardubický kraj
<b>Celkem RO 22</b>							<b>2 213 283 000</b>	<b>1 915 766 000</b>	<b>4,257%</b>	<b>14,962%</b>	<b>14,962%</b>	
24	27.11.2008	709	27.11.2008	1)	9.12.2008	95/2008/5	11 000 000	0	0,000%	14,962%	14,962%	ŘVC
<b>Celkem RO 24</b>							<b>11 000 000</b>	<b>0</b>	<b>4,257%</b>	<b>14,962%</b>	<b>14,962%</b>	
<b>Celkem</b>							<b>12 483 253 900</b>	<b>6 732 841 000</b>		<b>14,962%</b>	<b>14,962%</b>	

## Zpráva Dozorčí rady SFDI k Výroční zprávě o činnosti SFDI za rok 2008

Úkolem Dozorčí rady SFDI podle zákona č. 104/2000 Sb. je vykonávat dozor nad činností SFDI a o případných sporných aktivitách informovat Ministerstvo dopravy, Vládu a Poslaneckou sněmovnu.

Skutečné příjmy SFDI v roce 2008 dosáhly výše 97,9 mld. Kč (oproti schváleným 77,3 mld. Kč a dále upraveným na 104,2 mld. Kč). Schválený rozpočet výdajů SFDI na rok 2008 činil 77,3 mld. Kč a byl dále upraven na 99,1 mld. Kč (a to zejména o převody z roku 2007, o finanční prostředky z fondů EU poskytované v rámci OPD z roku 2007 a dále o finanční prostředky z úvěru EIB, které byly poskytnuty k úhradě národních podílů u akcí OPD). Skutečné výdaje SFDI do dopravní infrastruktury činily 87,7 mld. Kč.

Počátkem roku 2008 bylo započato financování z prostředků OPD. Pro jednotlivé projekty byly ministrem dopravy podepsány Schvalovací protokoly, a bezprostředně poté byly uzavřeny s každým příjemcem Rámcové smlouvy. V rámci OPD uvolnil SFDI celkem 20 mld. Kč. SFDI dále vystupoval jako finanční manažer ve vztahu k úvěrové smlouvě uzavřené mezi ČR a EIB, přičemž z poskytnutého úvěru uvolnil do dopravní infrastruktury celkem 5 mld. Kč. Uvedené finanční prostředky v rámci OPD a z úvěru EIB byly z hlediska účelového určení uvolněny na dálnice, silnice I. třídy, rychlostní komunikace, dráhy a vnitrozemské vodní cesty.

Stejně jako v předešlém roce hradil SFDI národní podíly u akcí spolufinancovaných z fondů EU a poskytoval finanční prostředky na jejich předfinancování.

SFDI dále v roce 2008 poskytoval finanční příspěvky na jmenovité akce dle §2 odst. 1 písm. f) – h) z.č. 104/2000 Sb. Na projektové práce bylo uvolněno 34 mil. Kč, na programy zaměřené na zvýšení dopravy 242 mil. Kč a na cyklostezky 210 mil. Kč. Oproti předešlému roku došlo k výrazným změnám v pravidlech pro poskytování příspěvků na cyklostezky, přičemž upraven byl i systém bodového hodnocení.

SFDI v roce 2008 prováděl kontroly zaměřené na prověření hospodaření s poskytnutými finančními prostředky (tj. jejich účelné a hospodárné užití), vedení účetní evidence u těchto prostředků, apod. Plán kontrolní činnosti byl rozšířen o kontroly projektů spolufinancovaných z fondů EU v rámci OPD. SFDI v roce 2008 provedl a ukončil celkem 24 kontrolních akcí u projektů spolufinancovaných z OPD (ve všech případech bez podezření na nesrovnalost) a 14 kontrol u akcí financovaných z rozpočtu SFDI. Dále bylo provedeno 48 kontrolních akcí zaměřených na distribuci dálničních kupónů (případné nedostatky byly řešeny operativně) a plnění ustanovení komisionářských smluv uzavřených s distributory dálničních kupónů (nebylo zjištěno žádné porušení). V tzv. řídicí kontrole SFDI kontroloval zejména uvolňování finančních prostředků ve vazbě na uzavřené smlouvy s příjemci, vlastní účetní evidenci těchto

prostředků a činnosti spojené s aparátem SFDI. Kromě toho bylo vykonáno 8 interních auditů, při kterých nebyly zjištěny žádné závažné nedostatky.

V roce 2008 byly na SFDI zahájeny tři kontrolní akce Nejvyššího kontrolního úřadu, z nich pouze 1 byla dokončena. Dále byla dokončena jedna akce zahájena v předešlém roce. Ani v jednom z uvedených závěrů nebyly zjištěny žádné nedostatky.

V roce 2008 byl v SFDI proveden certifikační audit, který měl za úkol posoudit systém managementu jakosti, přičemž na základě kladného výsledku byl pro SFDI vydán certifikát platný do 30.6.2009. SFDI byl také přiznán pro rok 2008 Rating na úrovni A1/Aaa.cz s pozitivním výhledem.

Výroční zpráva SFDI za rok 2008 je zpracována velmi podrobně a obsahuje úplné informace o činnosti včetně účetní závěrky. Dozorčí rada konstatuje, že hlavní účel SFDI, tj. efektivně financovat dopravní infrastrukturu, byl v roce 2008 úspěšně splněn.

23. 2. 2009

Za DR SFDI Karel Sehoř