




PARLAMENT ČESKÉ REPUBLIKY  
**POSLANECKÁ SNĚMOVNA**

9. volební období

---

**806/0**

**Střednědobý výhled státního rozpočtu na léta 2026 a 2027**



Předkladatel: ministr financí  
Doručeno poslancům: 30. září 2024 v 12:15

## **Střednědobý výhled státního rozpočtu na léta 2026 a 2027**

# Obsah

<b>1 Úvod a shrnutí.....</b>	<b>1</b>
<b>2 Makroekonomický rámec.....</b>	<b>2</b>
2.1 Předpoklady budoucího vývoje .....	2
2.2 Makroekonomický vývoj v České republice.....	4
2.3 Nezávislé ověření makroekonomického rámce.....	7
<b>3 Fiskální politika a veřejné finance .....</b>	<b>8</b>
3.1 Očekávané hospodaření sektoru vládních institucí v roce 2024 .....	8
3.2 Predikce hospodaření sektoru vládních institucí v roce 2025 .....	9
3.3 Výhled hospodaření sektoru vládních institucí v letech 2026 a 2027 .....	10
<b>4 Výdajový rámec na rok 2025 až 2027 .....</b>	<b>12</b>
<b>5 Základní ukazatele státního rozpočtu ve střednědobém výhledu.....</b>	<b>14</b>
5.1 Východiska zpracování střednědobého výhledu .....	14
5.2 Příjmy státního rozpočtu .....	14
5.3 Výdaje státního rozpočtu.....	19
5.4 Předpokládaný způsob financování deficitu .....	27
<b>6 Základní ukazatele státních fondů ve střednědobém výhledu .....</b>	<b>28</b>
6.1 Státní fond dopravní infrastruktury (SFDI) .....	28
6.2 Státní zemědělský intervenční fond (SZIF) .....	28
6.3 Státní fond kinematografie (SFKMG).....	29
6.4 Státní fond kultury České republiky (SFK ČR) .....	29
6.5 Státní fond podpory investic (SFPI) .....	30
6.6 Státní fond životního prostředí České republiky (SFŽP ČR) .....	30
6.7 Úhrnná bilance státních fondů .....	31
<b>7 Výdaje na programy nebo projekty spolufinancované z rozpočtu Evropské unie .....</b>	<b>32</b>
7.1 Výdaje na operační programy programového období 2007-2013 .....	32
7.2 Výdaje na operační programy programového období 2014-2020 .....	32
7.3 Výdaje na programy programového období 2021-2027 .....	33
7.4 Výdaje na Společnou zemědělskou politiku 2014-2022 .....	33
7.5 Výdaje na Společnou zemědělskou politiku v období 2023-2027 .....	34
<b>8 Výdaje na finanční mechanismy EHP/Norska .....</b>	<b>35</b>
<b>9 Výdaje na programy, u nichž vyšší účasti státního rozpočtu na jejich financování schválila vláda.....</b>	<b>36</b>
<b>10 Přehled závazků fyzických a právnických osob, za které se zaručily jménem státu jeho organizační složky .....</b>	<b>37</b>
<b>11 Vývoj státního dluhu, příjmů a výdajů kapitoly Státní dluh .....</b>	<b>38</b>
<b>12 Závazky státu vyplývající z víceletých významných veřejných zakázek a z koncesních smluv.....</b>	<b>40</b>
<b>13 Tabulková část .....</b>	<b>41</b>

## Seznam tabulek

Tabulka 1 Predikce základních makroekonomických indikátorů .....	1
Tabulka 2 Ověření makroekonomického rámce nezávislými prognózami .....	7
Tabulka 3 Saldo a dluh sektoru vládních institucí .....	8
Tabulka 4 Srovnání makroekonomických predikcí .....	13
Tabulka 5 Souhrn změn výdajových rámců na roky 2025 až 2027 (v mld. Kč).....	13
Tabulka 6 Celkové příjmy, celkové výdaje a saldo státního rozpočtu v letech 2019 – 2027 (v mld. Kč).....	14
Tabulka 7 Vývoj příjmů státního rozpočtu v letech 2019 – 2027 (v mld. Kč).....	14
Tabulka 8 Vývoj daňové kvóty dle rozpočtové skladby v ČR v letech 2019 – 2027 (v %) .....	15
Tabulka 9 Vývoj daňových příjmů v letech 2019 – 2027 (v mld. Kč).....	15
Tabulka 10 Příjmy z pojistného v letech 2019 – 2027 (v mld. Kč).....	18
Tabulka 11 Nedaňové příjmy, kapitálové příjmy a přijaté transfery v letech 2019 – 2027 (v mil. Kč).....	18
Tabulka 12 Vývoj celkových výdajů v letech 2019 – 2027 (v mld. Kč).....	19
Tabulka 13 Přehled mandatorních výdajů a jejich podílů bez EU/FM/PRV v letech 2019 – 2027 (v mld. Kč) .....	20
Tabulka 14 Struktura sociálních výdajů podle jednotlivých výdajových titulů v letech 2019 – 2027 (v mil. Kč) .....	23
Tabulka 15 Vývoj objemu prostředků na platy a ostatní platby za provedenou práci, počtu míst a průměrných platů v OSS a PO v letech 2019 – 2027 .....	24
Tabulka 16 Odvody do rozpočtu EU v letech 2019 – 2027 (v mld. Kč) .....	25
Tabulka 17 Výdaje na výzkum, vývoj a inovace v letech 2019 – 2027 (v mld. Kč) .....	26
Tabulka 18 Výdaje na zahraniční rozvojovou spolupráci a humanitární pomoc v letech 2019 – 2027 (v mil. Kč).....	26
Tabulka 19 Výdaje na obranu státu podle kapitol v letech 2024 – 2027 (v Kč) .....	27
Tabulka 20 Státní fond dopravní infrastruktury v letech 2025 – 2027 (v Kč).....	28
Tabulka 21 Státní zemědělský intervenční fond v letech 2025 – 2027 (v Kč) .....	29
Tabulka 22 Státní fond kinematografie v letech 2025 – 2027 (v Kč) .....	29
Tabulka 23 Státní fond kultury ČR v letech 2025 – 2027 (v Kč) .....	30
Tabulka 24 Státní fond podpory investic v letech 2025 – 2027 (v Kč) .....	30
Tabulka 25 Státní fond životního prostředí ČR v letech 2025 – 2027 (v Kč) .....	31
Tabulka 26 Úhrnná bilance státních fondů v letech 2025 – 2027 (v Kč).....	31
Tabulka 27 Odhad skutečných výdajů SR na předfinancování politik EU v letech 2026 – 2027 (v mil. Kč) .....	34
Tabulka 28 Výdaje na programy v letech 2025 – 2027 (v mil. Kč) .....	36
Tabulka 29 Vývoj státního dluhu a jeho podíl na HDP v letech 2014 – 2027.....	38
Tabulka 30 Základní ukazatele státního rozpočtu v kapitole Státní dluh v letech 2019 – 2027 (v mil. Kč).....	39

# 1 Úvod a shrnutí

Globální hospodářský růst je nadále limitován restriktivní měnovou politikou a zvýšenou geopolitickou nestabilitou. Mezinárodní obchod brzdí logistické problémy dané probíhajícími ozbrojenými konflikty a s tím spojené prodlužování dodavatelských lhůt. Hospodářský růst v eurozóně bude i letos nevýrazný, v příštím roce by však mohl zrychlit na 1,3 %.

Česká ekonomika v minulém roce stagnovala. Hrubý domácí produkt klesl o 0,1 %, letos však podle makroekonomického rámce vzroste o 1,1 % a v příštím roce o 2,7 %. Meziroční inflace by se v celém horizontu rámce měla pohybovat poblíž 2 %. Díky přetrvávající silné poptávce po práci a poklesu inflace porostou reálné mzdy.

Hospodaření **veřejných financí** v roce 2024 je ovlivněno jak ukončením většiny dočasných opatření přijatých v reakci na energetickou krizi, tak přijetím konsolidačního balíčku. Očekáváme, že saldo sektoru vládních institucí dosáhne -2,8 % HDP, což by znamenalo meziroční zlepšení hospodaření o 1 procentní bod. S ohledem na legislativní nastavení podmínek výpočtu výdajových rámců by měla být **fiskální politika** nastavena restriktivně. V případě **měnové politiky** předpokládáme, že Česká národní banka bude v roce 2024 i 2025 dvoutýdenní repo sazbu dále, byť již jen zvolna, snižovat.

Česká ekonomika v roce 2023 stagnovala, letos by však **hrubý domácí produkt** měl **vzrůst o 1,1 %**. Vlivem poklesu inflace a přetrvávajícího napětí na trhu práce porostou reálné mzdy, soukromou spotřebu navíc podpoří také větší ochota domácností utrácet. Růst spotřeby sektoru vládních institucí by měl zvolnit, mj. v souvislosti s konsolidací veřejných financí. Investiční aktivita bude tlumena nižšími výdaji nejen soukromého, ale i vládního sektoru. Negativně se projeví přechod mezi finančními perspektivami u kohezních fondů EU. Změna stavu zásob bude hospodářský růst dále tlumit, i když ne tak silně jako v minulém roce. Saldo zahraničního obchodu by na růst HDP mělo působit pozitivně, a to především v souvislosti s oslabením dovozně náročných složek domácí poptávky. **V roce 2025** by česká ekonomika v důsledku silnější dynamiky spotřeby i investic a příznivějšího hospodářského vývoje v zahraničí mohla **vzrůst o 2,7 %**, robustnější oživení domácí poptávky však zároveň podpoří dovoz.

Meziroční **inflace** se na počátku letošního roku po třech letech dostala do blízkosti inflačního cíle České národní banky a v tolerančním pásmu by se měla pohybovat i po zbytek roku. Proinflační zahraniční nabídkové faktory výrazně oslabily. Domácí poptávkové tlaky jsou dále tlumeny zvýšenými měnověpolitickými sazbami, k čemuž letos navíc přispívá restriktivní působení fiskálního konsolidačního balíčku. Průměrná míra inflace by tak letos mohla klesnout na 2,4 % a v roce 2025 dále na 2,3 %.

Na **trhu práce** se nadále projevují nerovnováhy související s nedostatkem pracovníků. V důsledku toho by navzdory slabé hospodářské dynamice neměla míra nezaměstnanosti v roce 2024 příliš vzrůst. Z 2,6 % v roce 2023 by se letos mohla zvýšit na 2,8 %, v roce 2025 by pak díky růstu ekonomiky mohla nepatrně klesnout. Přetrvávající napětí na trhu práce nedovolí výraznější zpomalení růstu nominálních mezd. Výdělků po dvou letech poklesu porostou i v reálném vyjádření.

Tabulka 1 Predikce základních makroekonomických indikátorů

		2018	2019	2020	2021	2022	2023	2024	2025	2026	2027
								predikce	predikce	výhled	výhled
Nominální hrubý domácí produkt	mld. Kč, b.c.	5 476	5 889	5 828	6 308	7 050	7 619	7 960	8 393	8 804	9 217
	růst v %, b.c.	5,7	7,5	-1,0	8,2	11,8	8,1	4,5	5,4	4,9	4,7
Reálný hrubý domácí produkt	růst v %, s.c.	2,8	3,6	-5,3	4,0	2,8	-0,1	1,1	2,7	2,6	2,6
Spotřeba domácností	růst v %, s.c.	3,5	3,1	-6,4	4,2	0,5	-2,8	2,1	3,9	3,1	2,5
Spotřeba vládních institucí	růst v %, s.c.	3,5	2,6	4,1	1,5	0,4	3,5	2,3	2,2	2,0	1,8
Tvorba hrubého fixního kapitálu	růst v %, s.c.	8,9	7,5	-4,8	6,7	6,3	2,5	-0,5	3,6	3,6	3,3
Příspěvek čistých vývozů k růstu HDP	p.b., s.c.	-1,1	0,1	-0,6	-2,8	-0,3	2,6	1,0	-1,3	-0,5	-0,2
Příspěvek změny zásob k růstu HDP	p.b., s.c.	-0,5	-0,4	-1,2	2,8	1,2	-2,7	-1,2	0,8	0,4	0,3
Deflátor HDP	růst v %	2,8	3,8	4,5	4,0	8,7	8,2	3,4	2,7	2,2	2,1
Průměrná míra inflace	%	2,1	2,8	3,2	3,8	15,1	10,7	2,4	2,3	2,1	2,0
Zaměstnanost (národní účty)	růst v %	1,2	-0,1	-2,3	1,0	1,0	1,0	0,3	0,2	0,1	-0,2
Míra nezaměstnanosti (VŠPS)	průměr v %	2,2	2,0	2,6	2,8	2,2	2,6	2,8	2,7	2,6	2,5
Objem mezd a platů (dom. koncept)	růst v %, b.c.	9,6	7,9	0,4	7,2	9,1	7,7	7,1	6,4	5,2	4,7
Saldo běžného účtu	% HDP	0,4	0,3	2,0	-2,7	-4,7	0,4	1,6	0,1	-0,7	-1,0
Předpoklady:											
Měnový kurz CZK/EUR		25,6	25,7	26,4	25,6	24,6	24,0	25,1	24,9	24,4	24,0
Dlouhodobé úrokové sazby	% p.a.	2,0	1,5	1,1	1,9	4,3	4,4	3,9	3,6	3,5	3,5
Ropa Brent	USD/barel	71	64	42	71	101	82	82	75	73	71
HDP eurozóny	růst v %, s.c.	1,7	1,7	-6,2	5,2	3,5	0,5	0,8	1,3	1,5	1,4

Zdroj: MF ČR: Makroekonomická predikce ČR (srpen 2024).

## 2 Makroekonomický rámec

Makroekonomický rámec střednědobého výhledu státního rozpočtu na roky 2026 a 2027 vychází z Makroekonomické predikce Ministerstva financí ze srpna 2024 a navazuje na makroekonomický rámec státního rozpočtu na rok 2025.

Makroekonomický rámec vychází z nejpravděpodobnějšího scénáře budoucího vývoje založeného na datech, opatřeních a politikách známých v srpnu 2024. Budoucí vývoj je nicméně zatížen množstvím **rizik**, která v úhrnu považujeme za **vychýlená směrem dolů**. Hospodářskou aktivitu v některých odvětvích ekonomiky může utlumit obnovení problémů v dodavatelských řetězcích, např. v souvislosti se situací na Středním východě. Kromě negativního dopadu na ekonomický výkon by problémy na straně nabídky vytvářely dodatečné inflační tlaky. Ty by mohly být vyvolány také nárůstem cen energetických komodit

v případě eskalace geopolitického napětí, popř. zaváděním či zvyšováním cel nebo jiných překážek v zahraničním obchodě. Vzhledem k významnému obchodnímu propojení české a německé ekonomiky považujeme za negativní riziko predikce též strukturální problémy a slabý hospodářský růst Německa. Pro českou ekonomiku je rizikem rovněž perzistence cen ve službách a také vývoj inflačních očekávání. Ekonomický růst podporuje zapojení uprchlíků z Ukrajiny na trhu práce, plné využití jejich lidského kapitálu by pak mohlo posílit produktivitu práce.

### 2.1 Předpoklady budoucího vývoje

#### 2.1.1 Vnější prostředí

**Globální hospodářský růst** byl i v 1. polovině 2024 limitován restriktivní měnovou politikou v řadě zemí a zvýšenou geopolitickou nestabilitou. Mezinárodní obchod brzdily logistické problémy dané probíhajícími ozbrojenými konflikty. Proces dezinflace bude i nadále působit pozitivně, nicméně jeho efekt s tím, jak se ekonomiky blíží svému inflačnímu cíli, bude slábnout. Spotřebu a soukromé investice podpoří očekávané snižování úrokových sazeb ze strany Fedu a Evropské centrální banky. S ohledem na tyto faktory a přetrvávající rizika růst světové ekonomiky v roce 2024 patrně zpomalí pod 3 %, v roce 2025 by ovšem díky očekávanému zlepšení situace v mezinárodním obchodě mohl zrychlit.

Růst ekonomiky **Spojených států amerických** pokračuje, v 1. polovině tohoto roku se HDP meziročně zvýšil o 3,0 %. Míra nezaměstnanosti však v letošním roce zvolna roste. V červenci dosáhla 4,3 %, a byla tak nejvyšší za téměř 3 roky. Trh práce přesto zůstává relativně napjatý, což spolu s poklesem inflace podporuje růst reálných mezd.

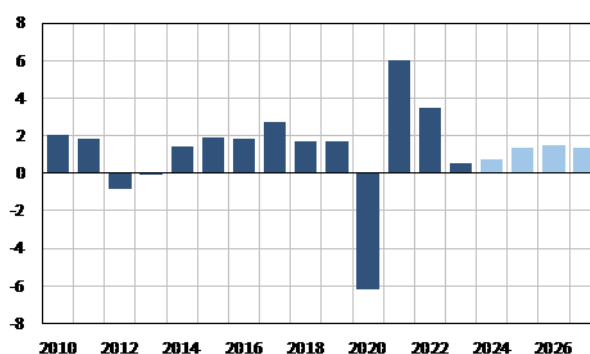
Očekáváme, že ekonomika Spojených států v roce 2024 vzroste o 2,6 %, přičemž hospodářskou aktivitu by měly táhnout spotřební výdaje domácností podpořené růstem reálných mezd. V roce 2025 by růst HDP v důsledku nižšího carry-over efektu (statistický příspěvek růstového profilu v předchozím roce k celoročnímu růstu) mohl zpomalit na 2,0 %. Pozitivně by na růstovou dynamiku vlivem očekávaného uvolňování měnové politiky měla působit investiční aktivita.

K mírnému hospodářskému oživení **eurozóny** v 1. polovině 2024 přispěl především pokles inflace, silný trh práce a odeznění problémů v dodavatelských řetězcích. Meziroční inflace v červenci nepatrně vzrostla na 2,6 %, posledních 6 měsíců se nicméně drží v těsné blízkosti

2,5 %. Zastavil se také pokles jádrové inflace (tedy míry inflace bez cen potravin, alkoholu, tabáku a energií), která již třetím měsícem setrvala na 2,9 %. Míra nezaměstnanosti víceméně stagnuje na úrovních okolo 6,5 % a nadále dosahuje historicky nejnižších hodnot.

Z hlediska impulsu do ekonomiky by fiskální politika v průběhu letošního roku, v návaznosti na ukončení platnosti všeobecné únikové klauzule obsažené v Paktu o stabilitě a růstu a ukončování podpůrných energetických opatření, měla v úhrnu začít působit relativně restriktivně.

**Graf 1 Reálný hrubý domácí produkt eurozóny (růst proti předchozímu roku v %)**



Zdroj: Eurostat. Výpočty a predikce MF ČR.

Evropská centrální banka v rámci revize implementace měnové politiky posiluje roli depozitní sazby mezi hlavními měnověpolitickými sazbami a v červnu ji snížila na 3,75 %. Předpokládáme, že ve snižování své základní úrokové sazby bude pokračovat. Evropská centrální banka potvrdila, že ve 2. polovině roku rovněž sníží objem portfolia nakoupeného v rámci nouzového pandemického programu nákupu aktiv a reinvestice v rámci tohoto programu do konce letošního roku ukončí.

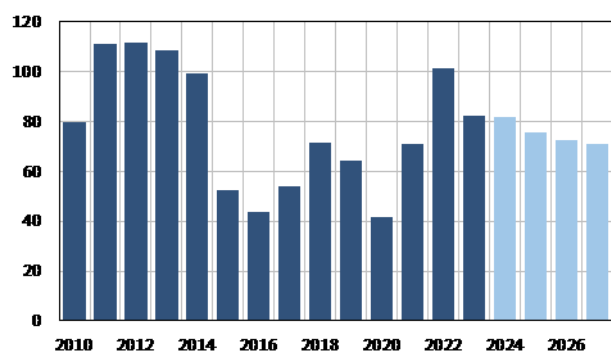
Dále pokračuje v postupném snižování objemu cenných papírů nakoupených v programu pro nákup aktiv.

Celkově očekáváme, že v roce 2024 HDP eurozóny vzroste o 0,8 %. K tomu by měla přispět spotřeba domácností, jež bude podpořena poklesem inflace, napjatým trhem práce a zvyšováním reálných mezd. Zahraniční obchod by naopak růstovou dynamiku vzhledem k nepříznivému vývoji v exportně orientovaném průmyslu mohl tlumit. Pokračující oživování spotřeby domácností a investiční aktivity podpořené snižováním úrokových sazeb by v příštím roce mělo přinést zrychlení růstu na 1,3 %. V letech 2026 a 2027 by měl být výkon ekonomiky podpořen zahraniční i domácí poptávkou. Proti stimulačnímu efektu nižších úrokových sazeb však může působit konsolidační úsilí v některých zemích.

### 2.1.2 Cena ropy

Cena za barel ropy Brent se v 1. pololetí 2024 meziročně zvýšila o 5,4 %. V nadcházejících čtvrtletích lze v souvislosti s přetrvávajícími problémy světové ekonomiky očekávat jen velmi pozvolné zvyšování poptávky po ropě. Organizace zemí vyvážejících ropu a další s ní koordinující země (OPEC+) omezují export ropy s cílem zajistit stabilizaci její ceny. Opětovně tudíž prodloužily snížení cílené těžby, a to až do konce příštího roku. Souběžně je osmi zeměmi OPEC+ dobrovolně snížena produkce nad rámec tohoto závazku. Naopak mnohé země mimo OPEC+ budou svoji produkci pravděpodobně dále navyšovat, obzvláště Spojené státy americké. Rizika pro budoucí cenu ropy představují především vývoj situace na Blízkém a Středním východě a nejistota ohledně ekonomické kondice Číny.

Graf 2 Cena ropy Brent (USD/barel)



Zdroj: U. S. Energy Information Administration. Predikce MF ČR.

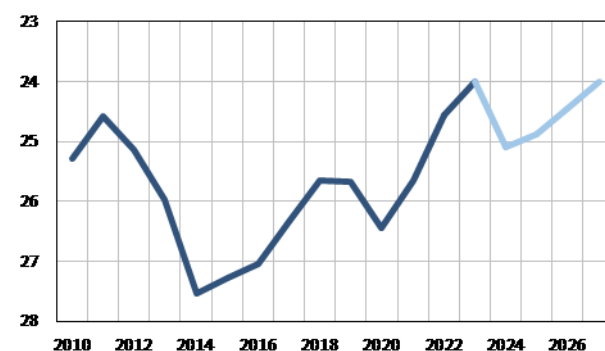
Za celý rok 2024 by průměrná cena barelu ropy Brent mohla meziročně klesnout o 0,7 % na 82 USD. V souladu s klesající křivkou cen kontraktů futures počítáme s postupným poklesem ceny až na 71 USD za barel v roce 2027.

### 2.1.3 Měnová politika a měnové kurzy

Česká národní banka započala v prosinci 2023 cyklus snižování měnověpolitických sazeb, od té doby postupně snížila **dvoutýdenní repo sazbu** v úhrnu o 250 bazických bodů ze 7,00 % na 4,50 %. Míra inflace se v tomto období vrátila zpět do tolerančního pásma okolo 2% cíle, kde by podle predikce měla setrvat i na horizontu měnové politiky. Očekáváme proto, že ČNB bude dvoutýdenní repo sazbu postupně snižovat také ve 2. polovině letošního roku a následně i v průběhu roku 2025.

**Měnový kurz** koruny vůči euru během prvních sedmi měsíců roku 2024 v průměru dosahoval 25,1 CZK/EUR, což proti stejnému období předchozího roku znamenalo oslabení o 5,3 %. Za tím stál zejména klesající kladný úrokový diferencál, resp. jeho očekávaný další pokles. Naopak příznivě na korunu působil přebytek v zahraničním obchodě.

Graf 3 Měnový kurz CZK/EUR (průměr roku)



Zdroj: ČNB. Výpočty a predikce MF ČR.

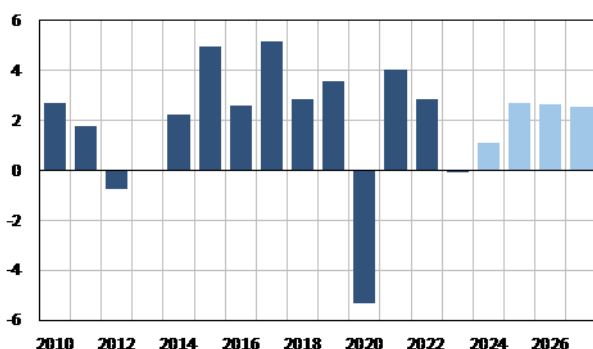
Očekáváme, že koruna bude vůči euru od 2. poloviny letošního roku mírně posilovat. Pozitivně by mohlo působit zpomalení tempa snižování korunových úrokových sazeb na pozadí očekávaného poklesu úrokových sazeb v zahraničí. V delším období by pak apreciační tlaky mělo vytvářet zejména obnovení procesu ekonomické konvergence. Za celý rok 2024 by tak kurz mohl v průměru dosáhnout 25,1 CZK/EUR a v roce 2027 by se koruna mohla v průměru obchodovat za 24,0 CZK/EUR.

## 2.2 Makroekonomický vývoj v České republice

### 2.2.1 Ekonomický výkon

Zatímco v 1. polovině letošního roku česká ekonomika rostla jen velmi zvolna, v 2. pololetí by již oživení – vzhledem k očekávané dynamice spotřeby a investic – mělo být silnější. Za celý rok 2024 by tak hrubý domácí produkt mohl vzrůst o 1,1 %. V roce 2025 by se výkon ekonomiky měl zvýšit o 2,7 % a obdobným tempem by hospodářská aktivita mohla růst i v dalších letech.

**Graf 4 Reálný hrubý domácí produkt (růst proti předchozímu roku v %)**



Zdroj: ČSÚ. Výpočty a predikce MF ČR.

**Spotřeba domácností** by se letos mohla zvýšit o 2,1 % a v roce 2025 o 3,9 %. Reálné příjmy domácností by s ohledem na pokles inflace a přetrvávající napětí na trhu práce měly růst, soukromou spotřebu však může mírně tlumit konsolidační balíček. Postupně by se také měla zvyšovat ochota domácností utrácet – míra úspor by v letošním roce mohla začít klesat, její snižování však zpočátku bude tlumit snaha domácností s nižšími příjmy obnovit finanční rezervu. Výrazněji by měl pokles míry úspor spotřebu domácností stimulovat až v roce 2025, přesto by však míra úspor měla setrvat výrazně nad dlouhodobým průměrem před rokem 2020. V tomto i příštím roce by k poklesu míry úspor mělo přispívat také snižování úrokových sazeb, ačkoliv motiv spořit bude vzhledem k výši úrokových sazeb na počátku horizontu predikce ještě relativně silný. V dalších letech by růst spotřeby domácností mohl mírně zpomalovat na 3,1 % v roce 2026 a 2,5 % v roce 2027.

Růst **spotřeby sektoru vládních institucí** by v letošním roce mohl zpomalit na 2,3 %. Kromě fiskální konsolidace se projeví také přechod na novou finanční perspektivu 2021–2027, který však bude do určité míry korigován náběhem běžných výdajů z ostatních nástrojů EU, hlavně z Nástroje pro oživení a odolnost. V roce 2025 by vládní spotřeba měla odrážet pokračující konsolidaci a pokles schodků státního rozpočtu, její růst odhadujeme na 2,2 %. V dalším období by dynamika měla postupně slábnout. V roce 2026 by vládní výdaje na spotřebu mohly vzrůst o 2,0 % a v roce 2027 o 1,8 %.

**Tvorba hrubého fixního kapitálu** by v roce 2024 měla kvůli hospodářským problémům v zemích eurozóny, přetrvávajícímu negativnímu sentimentu a nižšímu využití kapacit v průmyslu klesnout o 0,5 %. Tlumit ji bude také restriktivní nastavení měnové politiky. Současně se projevuje přechod na novou finanční perspektivu strukturálních a investičních fondů EU, a to v první řadě u investic sektoru vládních institucí. Pro příští rok pak díky hospodářskému oživení v eurozóně a růstu vládních výdajů podpořených unijními finančními prostředky z Nástroje pro oživení a odolnost počítáme se zvýšením investiční aktivity o 3,6 %. S relativně silnými tempy růstu okolo 3,5 % pak makroekonomický rámec počítá i pro roky 2026 a 2027. Od roku 2025 bude na investiční aktivitu pozitivně působit plánovaná investice společnosti onsemi do výroby čipů a od roku 2026 ji navíc budou významněji podporovat také výdaje související se stavbou nových bloků jaderných elektráren.

Předpokládáme, že v průběhu letošního roku bude docházet ke snižování skladových zásob a dokončování rozpracované produkce. V příštím roce by normalizace **zásob** měla pokračovat, v letech 2026 a 2027 by již akumulace zásob měla odpovídat vývoji obvyklému pro danou fázi hospodářského cyklu. Změna stavu zásob by tudíž v roce 2024 na růst HDP měla působit negativně, pro další roky je nicméně očekáván kladný, byť postupně klesající, příspěvek.

Očekáváme, že **vývoz zboží a služeb** v letošním roce vzroste o 2,7 %. Růstovou dynamiku bude limitovat slabý vývoj exportních trhů, pozitivně naopak bude působit exportní výkonnost, která by měla těžit ze silné výroby motorových vozidel v 1. polovině letošního roku. V dalších letech by vývoz vlivem oživení hlavních exportních trhů mohl růst o více než 3 % ročně. Dynamika vývozu a domácí poptávky, zejména dovozní náročných investic, se pak promítá v tempu dovozu zboží a služeb. Ten by se v roce 2024 mohl zvýšit o 1,4 %, od roku 2025 by však růst importu měl výrazně posílit a předstihovat tempo vývozu. Saldo zahraničního obchodu by tudíž na růst HDP mělo příštím rokem počínaje působit negativně.

Česká ekonomika se v posledních čtvrtletích pohybuje zhruba 2 % pod úrovní potenciálního produktu, záporná **mezera výstupu** by se však v důsledku hospodářského oživení měla postupně uzavírat. Od roku 2026 by ekonomika mohla operovat v podmínkách kladné a rozšiřující se mezery výstupu.

Růst **nominálního HDP** je dán vývojem reálného ekonomického výkonu a cenové složky HDP. Letos by růst **deflátoru HDP** při nižší cenové dynamice v rámci všech složek domácí poptávky a jen mírném zlepšení směnných relací mohl zpomalit na 3,4 % (z 8,2 % v minulém roce), v roce 2025 by hlavně vlivem praktické stagnace směnných relací a pomalejšího růstu deflátoru spotřeby domácností mohl dále klesnout na 2,7 %. V dalším období by se růst

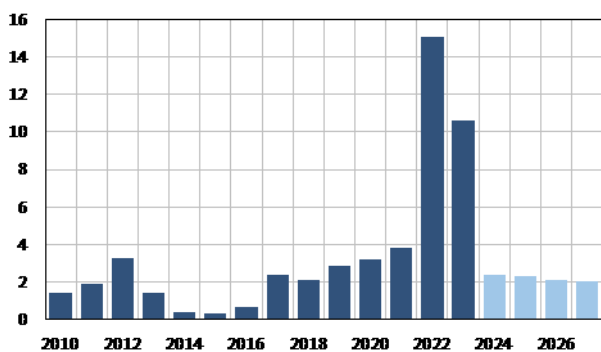


deflátoru HDP při takřka neměnných cenách v zahraničním obchodě mohl pohybovat jen těsně nad 2 %. Na směnné relace by měl letos mít pozitivní vliv především meziroční pokles cen minerálních paliv, v roce 2025 by se ceny v zahraničním obchodě měly víceméně stabilizovat. Ve výsledku by směnné relace v roce 2024 mohly vzrůst o 0,5 % a v roce 2025 o 0,1 %.

## 2.2.2 Spotřebitelské ceny

Meziroční růst spotřebitelských cen se v 1. pololetí 2024 pohyboval pod horní hranici tolerančního pásma kolem inflačního cíle České národní banky. K inflaci přispíval obzvláště oddíl bydlení, a to zejména kvůli růstu cen elektřiny a nájemného z bytu. Významně přispívaly také oddíly stravování a ubytování a alkoholické nápoje, tabák. Naopak potraviny a nealkoholické nápoje meziroční inflaci snižovaly, a především zásluhou toho rostly ceny zboží jako celku jen mírně. Výrazně zvýšená cenová dynamika se však udržovala v oblasti služeb, s výjimkou imputovaného nájemného. Silová elektřina i plyn v roce 2024 zlevňují, protichůdně však zapůsobil nárůst regulovaných složek celkových cen elektřiny a plynu z počátku roku. Restriktivní působení měnové politiky je zesíleno důchodovým efektem fiskálního konsolidačního balíčku, a společně tak významně mírní domácí poptávkové inflační tlaky. Ve směru nižší inflace by mohl působit i lehký pokles dolarové ceny ropy. Naopak proinflačním faktorem je nejen růst nominálních mezd, ale i silná depreciace koruny vůči euru a dolaru. Přetrvávající silný růst cen služeb nadále představuje určité proinflační riziko.

Graf 5 Spotřebitelské ceny (průměrná míra inflace v %)



Zdroj: ČSÚ. Výpočty a predikce MF ČR.

V roce 2025 budou inflační tlaky utvářeny téměř výlučně tržními faktory. Proti očekávanému mírnějšímu růstu cen regulovaných složek energií a zvýšení televizních a rozhlasových koncesionářských poplatků by měl působit bazický efekt letošního zlevnění komoditních složek elektřiny a plynu. Zvýšení spotřebních daní na líh a tabákové výrobky by mělo být důvodem pro mírně kladný příspěvek nepřímých daní. Pokles ceny ropy a obnovené posilování koruny vůči euru i americkému dolaru by měly v příštím roce působit protiinflačně. Inflační tlaky bude prostřednictvím úrokových sazeb díky délce transmise i

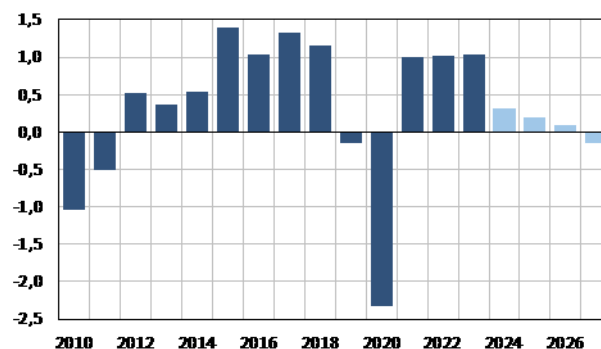
nadále mírnit měnová politika. Proinflačním faktorem by měl být pokračující vyšší růst mezd. Cenová dynamika u služeb by mohla být v příštím roce nadále zvýšená, tržní složka inflace by tak měla po částečném odeznění aktuálního protiinflačního působení poklesu cen mnoha výrobních vstupů mírně vzrůst.

Očekáváme, že průměrná míra inflace v roce 2024 výrazně klesne na 2,4 % a v roce 2025 dále na 2,3 %. V letech 2026 a 2027 by se měla i nadále držet v blízkosti 2% inflačního cíle České národní banky.

## 2.2.3 Trh práce

Na trhu práce se v 1. pololetí 2024 projevovaly zpožděné efekty slabé hospodářské aktivity z předchozího roku, které nepatrně zmírnily napjatou situaci na trhu práce. K určitému snížení nerovnováhy mezi poptávkou a nabídkou přispívají váleční uprchlíci z Ukrajiny, kteří s uplatněním na českém trhu práce nemají výraznější problémy. Ale i přesto je situace v jednotlivých regionech značně rozdílná.

Graf 6 Zaměstnanost (růst proti předchozímu roku v %)

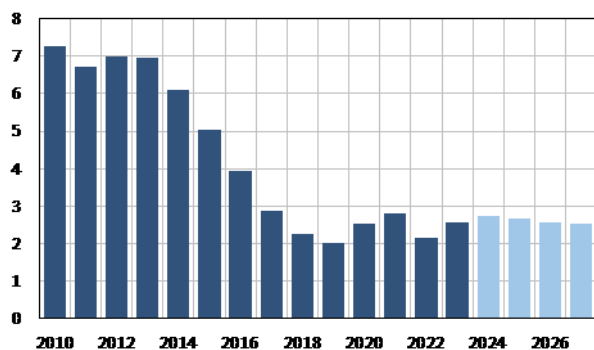


Zdroj: ČSÚ. Výpočty a predikce MF ČR.

Poptávka po práci zůstává silná, což dokládá meziroční nárůst **zaměstnanosti** i vysoký a dále se zvyšující počet zaměstnaných cizinců. Nabídka práce by měla být podpořena zvyšováním statutárního věku odchodu do důchodu, naopak negativně bude působit demografický efekt v podobě klesajícího podílu věkových skupin s přirozeně vysokou mírou participace. Zaměstnanost by se v letošním roce měla zvýšit o 0,3 % a díky očekávanému hospodářskému oživení by mohla až do roku 2026 mírně růst. V roce 2027 by se však vlivem nepříznivého demografického vývoje mohla mírně snížit, dopady poklesu populace v produktivním věku na trh práce bude nicméně tlumit pokračující nárůst míry participace.

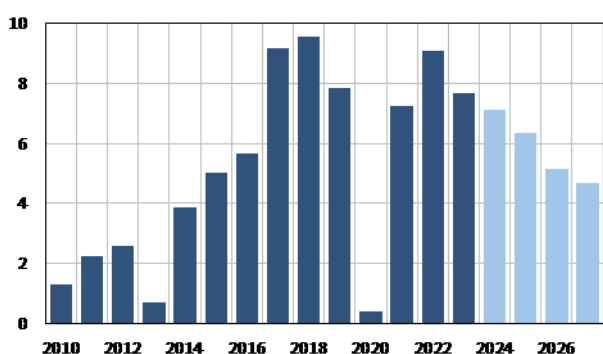
**Míra nezaměstnanosti** (v metodice Výběrového šetření pracovní sil) zůstává i přes mírný meziroční nárůst na nízké úrovni. V průměru za celý letošní rok by se měla zvýšit na 2,8 %, pro rok 2025 predikujeme její pokles na 2,7 %. V dalších letech by měl velmi pozvolný pokles míry nezaměstnanosti pokračovat.

**Graf 7 Míra nezaměstnanosti (v % pracovní síly)**



Zdroj: ČSÚ. Výpočty a predikce MF ČR.

**Graf 8 Objem mezd a platů (domácí koncept, růst proti předchozímu roku v %)**



Zdroj: ČSÚ. Výpočty a predikce MF ČR.

Na dynamiku nominálního **objemu mezd a platů** v letošním roce pozitivně působí růst poptávky po pracovní síle a omezená nabídka. Mzdové požadavky zaměstnanců jsou navíc podpořeny vysokým růstem spotřebitelských cen a silnou ziskovostí firem v posledních letech. Hlavním faktorem nárůstu výdělků v netržní sféře by v horizontu predikce měla být automatická valorizace platů učitelů, k celkové dynamice ale budou dominantně přispívat tržní odvětví. V příštím roce by výdělků měla podpořit přetrvávající silná poptávka po práci a očekávané zvýšení minimální mzdy o 10 %. Ukončení institutu zaručené mzdy v soukromém sektoru nicméně oslabí dopad do ostatních mezd. Ke zvolnění dynamiky výdělků přispěje určité zmírnění napětí na trhu práce, predikovaná stagnace zisků a výrazný pokles inflace v letošním roce. Objem mezd a platů by se tak letos mohl zvýšit o 7,1 % a v roce 2025 o 6,4 %, v dalších letech by růst mohl zpomalit k hodnotám okolo 5 %.

#### 2.2.4 Vztahy k zahraničí

Odeznívání frikcí v dodavatelských řetězcích a zmírnění cenových tlaků u energetických komodit a jiných surovin

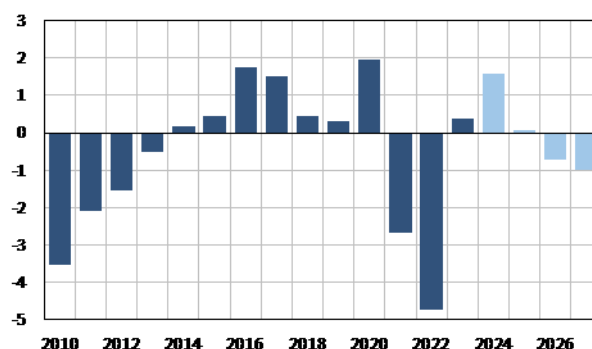
přispěly v roce 2023 k přebytku **běžného účtu** platební bilance ve výši 0,4 % HDP. V ročním klouzavém úhrnu se kladná bilance v 1. čtvrtletí 2024 vlivem nárůstu přebytku zahraničního obchodu se zbožím a snížení deficitu prvotních a druhotných důchodů zvýšila na 1,3 % HDP.

Dominantní položkou určující vývoj běžného účtu je dlouhodobě **bilance obchodu se zbožím**, která v 1. čtvrtletí 2024 dosáhla výrazného přebytku 4,4 % HDP. Ten odráží zejména zlevnění dovážených energetických komodit a slabou tuzemskou investiční aktivitu. Tyto faktory by přitom měly být směrodatné i po zbytek letošního roku. V následujících letech nicméně v souvislosti s oživením dovozně náročné investiční aktivity očekáváme postupné snižování kladné bilance zahraničního obchodu se zbožím.

K podstatnému meziročnímu zlepšení došlo u dlouhodobě záporné bilance **prvotních důchodů**. Deficit se na začátku letošního roku díky nižšímu odlivu důchodů z přímých investic (zejména dividend) zmínil o 1,3 % HDP na 4,3 % HDP. Za tím stojí mj. i rekordně vysoká suma vyplacených dividend ve 3. čtvrtletí 2022, kdy se projevil efekt vyplacení zadržených zisků domácího bankovního sektoru z let 2019 a 2020. S ohledem na predikovaný vývoj hospodářského výkonu a hrubého provozního přebytku očekáváme, že schodek prvotních důchodů se v poměrovém vyjádření v následujících letech bude pohybovat na podobných hodnotách.

Bilance služeb a druhotných důchodů by v úhrnu v celém horizontu makroekonomického rámce měla být téměř stabilní na úrovni poblíž 1 % HDP. Ve výsledku by tak saldo běžného účtu platební bilance mohlo v letošním roce dosáhnout přebytku ve výši 1,6 % HDP, který by se v příštím roce mohl snížit na 0,1 % HDP. V dalších letech by bilance běžného účtu s ohledem na očekávanou silnou investiční aktivitu měla vykazovat záporná salda.

**Graf 9 Saldo běžného účtu platební bilance (v % HDP)**



Zdroj: ČNB, ČSÚ. Výpočty a predikce MF ČR.

## 2.3 Nezávislé ověření makroekonomického rámce

### 2.3.1 Zhodnocení Výborem pro rozpočtové prognózy

Výbor pro rozpočtové prognózy, v souladu se zákonem č. 23/2017 Sb. o pravidlech rozpočtové odpovědnosti, ve znění pozdějších předpisů, posoudil dne 29. srpna 2024 Makroekonomickou predikci České republiky Ministerstva financí ze srpna 2024, z níž vychází tento makroekonomický rámec, z hlediska pravděpodobnosti jejího naplnění a vhodnosti použití v rozpočtovém procesu. Výbor prognózu vyhodnotil jako realistickou.

### 2.3.2 Monitoring prognóz

MF ČR průběžně monitoruje makroekonomické prognózy 7 tuzemských (Česká bankovní asociace, Česká národní

banka, Ministerstvo práce a sociálních věcí, domácí banky) a 4 zahraničních (Evropská komise, Mezinárodní měnový fond, Organizace pro hospodářskou spolupráci a rozvoj, The Economist) institucí, které předpovídají budoucí vývoj české ekonomiky.

Očekávaný růst HDP české ekonomiky se oproti průměru monitorovaných prognóz takřka neliší a obdobně je tomu i u průměrné míry inflace. Očekávaný růst průměrné mzdy v roce 2025 je v predikci MF ČR o něco silnější. Pro rok 2024 MF ČR oproti průměru prognóz sledovaných institucí počítá s výraznějším přebytkem na běžném účtu platební bilance, pro rok 2025 naopak s víceméně vyrovnaným saldem.

Tabulka 2 Ověření makroekonomického rámce nezávislými prognózami

	HDP (růst v %)		Míra inflace (v %)		Prům. mzda (růst v %)		Běžný účet (v % HDP)	
	2024	2025	2024	2025	2024	2025	2024	2025
České instituce	1,2	2,6	2,4	2,3	7,1	5,8	0,8	0,8
Zahraniční instituce	1,0	2,4	2,2	2,1	.	.	0,5	0,9
Průměr celého souboru	1,1	2,6	2,3	2,2	7,1	5,8	0,7	0,8
minimum	0,7	1,9	1,9	1,7	6,5	5,1	0,2	0,1
maximum	1,5	3,1	2,8	2,6	7,4	6,5	1,4	1,4
MF ČR	1,1	2,7	2,4	2,3	7,2	6,5	1,6	0,1

Zdroj: Prognózy jednotlivých institucí k 16. srpnu 2024. Výpočty a predikce MF ČR.

### 3 Fiskální politika a veřejné finance

Vývoj posledních let je značně ovlivněn externími šoky, ať už se jedná o pandemii v letech 2020 a 2021 nebo válečný konflikt na Ukrajině a energetickou krizi. Hospodářské a společenské dopady takového rozsahu, které si vyžádaly aktivní přístup fiskální politiky. S překonáním těchto krizí se do popředí opět dostává otázka střednědobé a dlouhodobé udržitelnosti veřejných financí.

Přístup k **nastavení fiskální politiky** obecně definuje zákon č. 23/2017 Sb., o pravidlech rozpočtové odpovědnosti, ve znění pozdějších předpisů. Ten v důsledku dvou novel v roce 2020 umožnil mnohem větší fiskální expanzi, než by jinak bylo možné. V rámci celé EU byla poprvé v historii aktivována pro rok 2020 **všeobecná úniková doložka z pravidel Paktu o stabilitě a růstu**, kterou v důsledku přetrvávajících silných rizik a nejistot vychýlených směrem dolů Evropská komise následně prodloužila i pro roky 2021 až 2023.

Hospodaření veřejných financí v roce 2023 bylo ovlivněno vývojem na trhu s energiemi, vysokou mírou inflace a zavedením řady opatření, většinou dočasné povahy, které v daném roce měly celkově negativní efekt na saldo veřejných financí. Saldo sektoru vládních institucí dosáhlo -3,8 % HDP. Pro další období připravila vládní koalice soubor opatření v rámci zákona č. 349/2023 Sb., kterým se mění některé zákony v souvislosti s konsolidací veřejných rozpočtů. Ten by měl zajistit citelné zlepšení hospodaření veřejných financí. Deficit v roce 2024 by měl dosáhnout hodnoty 2,8 % HDP. Vládní konsolidační balíček upravuje jak stranu

příjmů, tak výdajů, avšak vyhýbá se konsenzuálně neškodlivějšímu opatření během konsolidací, což jsou škrtky v investicích. Největší dopad balíčku je sice v letošním roce, nicméně některá opatření nabíhají postupně a ovlivní tak hospodaření i v roce 2025 a letech výhledu.

Kromě samotných konsolidačních opatření obsahuje balíček rovněž změnu zákona o pravidlech rozpočtové odpovědnosti. Došlo k rychlejšímu poklesu předepsaného strukturálního deficitu použitého k odvození výdajových rámců pro rok 2024 o 1,45 procentního bodu na -2,75 % HDP. V letech 2025 až 2028 se pak deficit pro tyto účely snižuje o 0,5 procentního bodu ročně, než bude dosažena hodnota maximálně 1 % HDP v roce 2028. Tato trajektorie by měla být plně dostačující k dosažení cílů podle reformovaného fiskálního rámce Evropské unie. Nastavení fiskální politiky tak bude restriktivní.

Strukturální deficit v predikci odhadujeme pro rok 2024 na 2,1 % HDP, v příštím roce by měl mírně klesnout na 2,0 % HDP. Strukturální saldo je kompatibilní s odvozenými výdajovými rámci.

Tabulka 3 Saldo a dluh sektoru vládních institucí

		2018	2019	2020	2021	2022	2023	2024	2025	2026	2027
								predikce	predikce	výhled	výhled
<b>Saldo</b>	% HDP	<b>0,9</b>	<b>0,3</b>	<b>-5,6</b>	<b>-5,0</b>	<b>-3,1</b>	<b>-3,8</b>	<b>-2,8</b>	<b>-2,3</b>	<b>-1,7</b>	<b>-1,4</b>
Strukturální saldo	% HDP	0,2	-0,9	-2,3	-3,3	-2,4	-2,5	-2,1	-2,0	-1,7	-1,7
<b>Dluh</b>	% HDP	<b>31,7</b>	<b>29,6</b>	<b>36,9</b>	<b>40,7</b>	<b>42,5</b>	<b>42,4</b>	<b>44,1</b>	<b>44,8</b>	<b>45,3</b>	<b>45,1</b>

Zdroj: ČSÚ. Výpočty a predikce MF ČR.

#### 3.1 Očekávané hospodaření sektoru vládních institucí v roce 2024

Konsolidační balíček, který připravila vláda, se odráží v očekávání výsledku hospodaření veřejných financí **v roce 2024**. Ten současně nese náklady předchozích silných valorizací důchodů, plnění závazku vůči NATO ve výdajích na obranu a v neposlední řadě i výdaje na krytí následků škod po povodních v září tohoto roku. Letos očekáváme meziroční snížení deficitu o 1 p. b. na 2,8 % HDP, ve strukturálním vyjádření by se měl schodek snížit o 0,4 p. b. na 2,1 % HDP. Deficitní hospodaření půjde především na vrub státního rozpočtu, s mírným schodkem budou patrně hospodařit i zdravotní pojišťovny. Naproti tomu místní vládní instituce by měly opět vykázat kladné saldo.

**Celkové příjmy sektoru vládních institucí** by dle predikce měly vzrůst o 6,1 %, přičemž daňové příjmy včetně příspěvků na sociální zabezpečení o 7,7 %. Ve výnosu **daně z přidané hodnoty** s odhadovanou 2,8% dynamikou se negativně projeví sjednocení snížených sazeb daně na 12 % a současně přesuny některých zboží a služeb mezi sazbami. Na druhou stranu tyto změny zmírní dodatečný výnos z navýšení **spotřebních daní**. Jejich meziroční dynamiku pozitivně ovlivní bazický efekt do konce července 2023 snížené sazby daně na motorovou naftu (5,6 mld. Kč) a zvýšení sazeb daně z tabákových výrobků a lihu (4 mld. Kč). Daňové příjmy tlumí konec účinnosti mimořádného opatření v období energetické krize v podobě odvodu z nadměrných příjmů výrobců elektřiny.

Tento efekt je však kompenzován ukončením plošného odpuštění poplatku za obnovitelné zdroje energie u domácností a firem ke konci roku 2023, přičemž letos se týká pouze energeticky náročných podniků, pro které vláda vyčlenila částku 3,5 mld. Kč. Zvýšení **daně z nemovitých věcí** by mělo přinést do veřejných rozpočtů odhadem 10 mld. Kč.

Očekávaný růst objemu mezd a platů v ekonomice determinuje **daň z příjmů fyzických osob** (cca 12 %) i **příspěvky na sociální zabezpečení** (8,9 %), v nichž se navíc odráží i nárůst platby za státní pojištění. Oba tituly budou pozitivně ovlivněny rovněž diskrečními opatřeními v rámci konsolidačního balíčku. V případě **daně z příjmů právnických osob** působí zejména dva protichůdné faktory. Na jedné straně očekáváme meziroční snížení výnosu daně z neočekávaných zisků, na druhé straně se pak projeví zvýšení sazby daně o 2 p. b. s odhadovaným dopadem kolem 21 mld. Kč.

Z ostatních příjmů předpokládáme výrazně nižší **příjmy z dividend** od státem vlastněných společností, stejně jako úroky z poskytnutých půjček v rámci řízení likvidity státní pokladny.

**Výdaje sektoru vládních institucí** jsou brzděny přijatým konsolidačním balíčkem. Odhadujeme, že tempo **výdajů na konečnou spotřebu** meziročně zpomalí na 7 %. Navzdory úsporám na provozních výdajích každého rezortu o 5 % by si **mezispotřeba** měla zachovat značný růst daný mimo jiné výdaji na opravu majetku poškozeného povodní. Zpomalení očekáváme naopak u **náhrad zaměstnancům** sektoru vládních institucí, které patrně dosáhnou výrazně nižší dynamiky než v loňském roce, zejména s přihlédnutím ke schváleným opatřením konsolidačního balíčku. Růst objemu prostředků na platy determinují oblasti zdravotnictví a školství. Stále vysoké

tempo si i podle údajů národních účtů za 1. čtvrtletí tohoto roku pravděpodobně udrží **naturální sociální transfery**. Za ním stojí přetrvávající vyšší úroveň dávek na bydlení, nárůst by však měl být tažen především výdaji zdravotních pojišťoven umožněnými nárůstem pojistného, plateb za státní pojištění a předpokládaným mírným prohloubením schodku fondů sociálního zabezpečení.

V oblasti **peněžitých sociálních dávek** kalkulujeme s navýšením výdajů na výplatu dávek důchodového pojištění. Kromě efektů valorizace důchodů ovlivní dynamiku i humanitární dávky vyplácené uprchlíkům z Ukrajiny, podpory v nezaměstnanosti, dávky nemocenského pojištění či růst platby za státního pojištění. To vše by v souhrnu mělo vést k nárůstu sociálních dávek o 5,5 %.

**Investice do fixních aktiv** budou ovlivněny zvýšenými výdaji v oblasti dopravní infrastruktury a obrany, kde by již v letošním roce mělo být dosaženo hranice 2 % HDP. V případě výdajů spolufinancovaných z EU bude hrát roli postupný náběh prostředků v rámci nástroje EU příští generace nebo rozbíhající se finanční perspektiva 2021–2027. Dynamika celkových investic by měla dosáhnout 1,8 %.

Opatření konsolidačního balíčku spolu s koncem dočasných titulů schválených v reakci na energetickou krizi budou představovat meziroční úsporu v **dotacích** a částečně **běžných transferech** v řádu desítek miliard korun.

**Dluh sektoru vládních institucí** by měl v roce 2024 v poměrovém vyjádření vzrůst na 44,1 % HDP. To patrně povede k dalšímu růstu **úrokových výdajů** na úroveň 1,4 % HDP.

### 3.2 Predikce hospodaření sektoru vládních institucí v roce 2025

V roce 2025 očekáváme, že saldo veřejných financí dosáhne -2,3 % HDP. Celkové příjmy sektoru vládních institucí by dle predikce měly vzrůst o 5,1 %, přičemž daňové příjmy včetně příspěvků na sociální zabezpečení o 5,3 %.

Rostoucí reálné výdělky by měly povzbudit spotřebu domácností a pozitivně ovlivňovat i výnos **daně z přidané hodnoty**. Naopak dynamika bude bržděna úpravou definice dlužníka pro úpravy základu daně v případě nedobytných pohledávek. Vyšší daně na tabákové výrobky by se měly pozitivně projevit ve vyšším výnosu daně z přidané hodnoty (0,7 mld. Kč). Výsledný nárůst výnosu daně by přesto měl činit 6,3 %.

U **spotřebních daní** meziroční výnosy zvýší úpravy sazby daně z tabákových výrobků jako součást opatření ozdravného balíčku (dopad 2,3 mld. Kč). Dále zvýšení sazeb na daň z lihu přinese dodatečných 0,5 mld. Kč.

Více než 6% růst objemu mezd a platů determinuje **daň z příjmů fyzických osob** (5,1 %) i **příspěvky na sociální zabezpečení** (6,2 %), v nichž se navíc odráží i nárůst platby za státní pojištění. U daně z příjmů fyzických osob je však dynamika bržděna meziročním vývojem daně z kapitálových výnosů a vyšší daňové zvýhodnění související s dlouhodobým investičním produktem. V oblasti příspěvků na sociální zabezpečení se konsolidačním balíčkem znovuzavedla sazba nemocenského pojištění pro zaměstnance a vyšší povinné odvody pro osoby samostatně výdělečně činné či pracovníky na dohodu o provedení práce, kde došlo nakonec k posunu v účinnosti na rok 2025. Celkový dopad opatření u příspěvků na sociální zabezpečení činí více než 5 mld. Kč. Naproti tomu podpora zkrácených úvazků a odpočty související s dlouhodobým investičním produktem oslabují výnos o necelou 1 mld. Kč.



Výnos **daně z příjmů právnických osob** by měl meziročně vykázat mírný růst, který je primárně ovlivněn očekávaným snížením výnosu u daně z neočekávaných zisků. Růst výnosu rovněž snižuje osvobození zdanění výnosů státních dluhopisů (1,3 mld. Kč). Naopak pozitivní efekt bude mít stále zvýšení sazby daně o 2 procentní body účinné od roku 2024 s dodatečným dopadem v příštím roce ve výši necelé 1 mld. Kč.

Z ostatních příjmů, které výrazně ovlivní celkový růst příjmů, jde hlavně o **investiční transfery** reflektující náběh projektů spolufinancovaných z rozpočtu EU z programového období 2021-2027. Podstatnou roli však sehrají prostředky z instrumentu EU příští generace, které by měly kulminovat v roce 2025.

Celkové výdaje by mohly růst tempem necelých 4 %. **Náhrady zaměstnancům** v sektoru vládních institucí by měly dosáhnout vyšší dynamiky než v letošním roce, zejména s přihlédnutím k části zaměstnancům s valorizovanými platy podle průměrné mzdy. Vedle toho uvažujeme s růstem platů i v ostatních částech sektoru vládních institucí, byť v nižší dynamice, než je tomu v automaticky valorizované části.

**Naturální sociální dávky** by měly v roce 2025 zvolnit, což je dáno vysokou základnou v roce 2024. U sociálních dávek na bydlení počítáme se zachováním relativně vyšší úrovně, i když vlivem rostoucích reálných výdělků by mohly výdaje mírně slábnout. Nárůst by pak ale měl být tažen zejména výdaji zdravotních pojišťoven umožněný nárůstem pojistného i plateb za státní pojištění. Růst **mezispotřeby** kolem 5 % je v porovnání s rokem 2024 nižší jak v důsledku nižší očekávané inflace, tak konsolidačním úsilím v provozních výdajích. Meziročně pak počítáme s podobnými výdaji v souvislosti s opravami po povodních jako v roce 2024.

V oblasti **peněžitých dávek** sociálního zabezpečení počítáme v roce 2025 s navýšením výdajů na výplatu dávek důchodového pojištění. Ty by měly být ovlivněny jak standardní valorizací od ledna 2025 dle růstu cenového indexu životních nákladů důchodců o 1,7 %. Kromě důchodů počítáme se zachováním humanitární dávky vyplácené osobám s dočasnou ochranou. Růst celkových peněžitých sociálních dávek by měl dosáhnout hodnoty 2,5 %. Ve vývoji dávek sociálního zabezpečení se v metodice národních účtů odráží i růst platby za státního pojištění o cca 2,5 mld. Kč.

Výdaje na **investice do fixních aktiv** budou ovlivněny zvýšenými výdaji v oblasti obrany, kde pracujeme s úrovní 2 % HDP dle definice příslušného zákona. Investice posílí i náběh zdrojů v rámci Národního plánu obnovy. Vliv bude mít i rozvíjející se finanční perspektiva 2021-2027 v souladu s danou fází cyklu využívání prostředků na kohezi. Dynamika celkových investic by v roce 2025 mohla dosáhnout více než 8 %, přičemž na růstu se podílí jak národní, tak z EU spolufinancované projekty.

Opatření ozdravného balíčku zahrnují úspory v **dotacích a běžných transferech**, které by měly mít dodatečný dopad cca 10 mld. Kč i v roce 2025. Obě položky dohromady by měly v podstatě stagnovat

**Úrokové výdaje** by měly vlivem zlepšující se výše hospodaření sektoru vládních institucí a klesajících úrokových měř vzrůst jen nepatrně. V poměrovém vyjádření by se měly pohybovat kolem hodnoty 1,3 % HDP.

**Dluh** sektoru vládních institucí by měl v roce 2025 v poměrovém vyjádření mírně vzrůst o 0,6 procentního bodu na hodnotu 44,8 % HDP.

### 3.3 Výhled hospodaření sektoru vládních institucí v letech 2026 a 2027

V dalších letech by měl deficit sektoru vládních institucí klesat. Na konci výhledu očekáváme deficit ve výši 1,4 % HDP. Výhled na roky 2026 a 2027 je daný především makroekonomickým vývojem, roli však hrají i náběhy některých opatření z konsolidačního balíčku.

Pro období výhledu predikujeme přetrvávající deficit veřejných financí, jež budou primárně determinovány státním rozpočtem. U místních vládních institucí předpokládáme pokračující přebytkové hospodaření, ačkoliv ve svém rozsahu o něco nižší oproti výsledkům hospodaření z posledních let. Odložené investiční projekty, které musely být přesoutěženy z důvodu vysoké inflace, by totiž měly být postupně realizovány za vyšší náklady. Odhad hospodaření fondů sociálního zabezpečení se odvíjí zvláště od predikovaného objemu mezd a platů v ekonomice, který je zásadní faktorem budoucího růstu pojistného. Vzhledem k jeho slábnoucí dynamice a spíše umírněnému růstu výdajů

očekáváme, že hospodaření zdravotních pojišťoven bude dosahovat vyrovnaných, maximálně mírně přebytkových hodnot. Složky ústředních vládních institucí mimo státní rozpočet a státní fondy by jako celek měly hospodařit v průměru s malými přebytky.

Na stranu **příjmů** veřejných rozpočtů bude působit v první řadě predikovaný růst spotřeby domácností, částečně vládních institucí či některých investičních výdajů, na druhé straně růst objemu mezd a platů v ekonomice. Z diskrečních opatření budou příjmovou stranu ovlivňovat dlouhodobější opatření s dodatečnými dopady do veřejných financí, jako mimořádné zrychlení odpisů či vliv osvobození státních dluhopisů od daně z příjmů právnických osob. V rámci opatření z konsolidačního balíčku budou v řádu jednotek miliard v úhrnu působit navyšování spotřebních daní z tabákových výrobků, znovuzavedení nemocenského pojištění, zvýšení sazby daně z příjmů právnických osob nebo růst

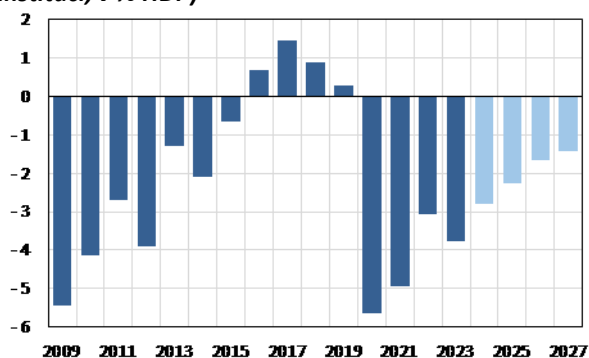
vyměřovacího základu u sociálního pojištění pro osoby samostatně výdělečně činné. V řádu vyšších stovek milionů pak odhadujeme zvýšení výnosu u daně z nemovitých věcí a z prodejů dálničních známek v důsledku automatické valorizace dle míry inflace. Vlivem těchto faktorů by celkové daňové příjmy včetně příspěvků na sociální zabezpečení měly růst v průměru tempem okolo 4 %.

Celkové **výdaje** sektoru vládních institucí by v letech výhledu měly růst o 2,2 %. Na dynamiku penzijních dávek bude působit očekávaný růst cenového indexu životních nákladů důchodců k červnu 2025 a 2026, růst reálných mezd by neměl do konce horizontu výhledu hrát roli. Vyšší výdaje si vyžádá růst rodičovského příspěvku (1,5 až 2 mld. Kč v roce 2026 a 2027). Naturální sociální dávky by mohly růst kolem 4 % v souladu s klesající dynamikou růstu objemu mezd a platů v ekonomice i zvolňujícími nárůsty v platbách za státní pojištěnce. Zvyšující se disponibilní důchody domácností by rovněž měly ulevit tlaku na výplatu sociálních dávek souvisejících s bydlením i hmotnou nouzí. U náhrad zaměstnancům v sektoru vládních institucí očekáváme relativně pomalejší nárůsty (oproti roku 2025) tažené platy navázanými na minulý

vývoj průměrné mzdy. Meziročně by měla meziročně v podstatě stagnovat, počítáme u ní s dopady snahy o úspory v rámci snižování strukturálního deficitu směrem k 1 % HDP a odeznění většiny jednorázových výdajů v souvislosti s povodněmi ze září 2024. Investiční výdaje by měly meziročně zpomalovat v důsledku nižších objemů projektů financovaných EU. Sice bude sílit příliv prostředků související s novou finanční perspektivou, na druhou stranu však bude výrazně slábnout dynamika u prostředků z EU příští generace. Národní investice budou odrážet mimo jiné výdaje na obranu dosahující úrovně 2 % HDP a počítáme s kladným růstem národních investic v celém horizontu výhledu. Dotace by měly růst relativně mírně, což by rovněž měl být důsledek nutných úspor na výdajové straně, podobně jako u nákupů zboží a služeb. Úrokové výdaje predikujeme, že se v poměru na HDP v horizontu výhledu budou pohybovat mezi 1,3 a 1,4 % HDP.

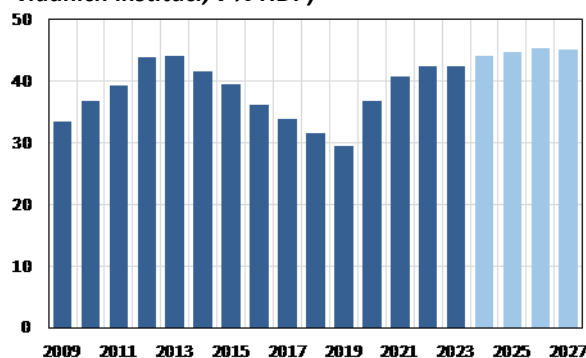
Hospodaření sektoru vládních institucí by se rovněž dále mělo odrazit ve vývoji jeho zadlužení. **Dluh** v poměru k HDP by měl z hodnoty 44,8 % v roce 2025 vzrůst na hodnotu převyšující 45 % v roce 2026 a následující rok pak mírně poklesnout.

**Graf 10: Saldo veřejných financí (saldo sektoru vládních institucí, v % HDP)**



Zdroj: ČSÚ. Predikce MF ČR.

**Graf 11: Zadlužení veřejných financí (dluh sektoru vládních institucí, v % HDP)**



Zdroj: ČSÚ. Predikce MF ČR.

## 4 Výdajový rámec na rok 2025 až 2027

Způsob určení výdajových rámců se odvíjí od zákonem stanoveného salda upraveného o vlivy hospodářského cyklu a jednorázová či jiná přechodná opatření, tedy z konceptu strukturálního salda. Zákon č. 349/2003 Sb., kterým se mění některé zákony v souvislosti s konsolidací veřejných rozpočtů, novelizoval zákon o pravidlech rozpočtové odpovědnosti a urychlil dobu korekce strukturálního deficitu zpět pod 1 % HDP. Zákon explicitně stanovuje strukturální deficit veřejných financí pro rok 2024 na úroveň 2,75 % HDP. V následujících letech pak zákon požaduje intenzitu konsolidace alespoň o 0,5 procentního bodu ročně.

Aplikaci a popis odvození **výdajových rámců** na příští tři roky obsahuje Rozpočtová strategie sektoru veřejných institucí ČR na roky 2025–2027 (dále jen „Strategie“). Strategie byla schválena vládou dne 24. dubna 2024 jako výchozí dokument pro přípravu návrhu státního rozpočtu, rozpočtů státních fondů a jejich střednědobých výhledů.

Výdajové rámce jsou odvozovány z celkového salda sektoru vládních institucí v mezinárodně srovnatelné aktuální metodice Evropského systému národních a regionálních účtů (ESA 2010), které je upraveno o očekávaný vliv hospodářského cyklu a případná jednorázová či jiná přechodná opatření. Odečtením predikované výše strukturálních sald všech ostatních jednotek sektoru vládních institucí mimo státní rozpočet a státní fondy je získána očekávaná výše strukturálního salda státního rozpočtu a státních fondů. K němu jsou přičteny cyklické příjmy státního rozpočtu a státních fondů a saldo očekávaných jednorázových operací, čímž je odvozeno aktuální saldo státního rozpočtu a státních fondů. Výdajové rámce na hotovostní bázi pak vzniknou odečtením metodických úprav, které odlišují aktuální a hotovostní pojetí transakcí, a zohledněním predikovaných konsolidovaných hotovostních příjmů státního rozpočtu a státních fondů. Zákon č. 218/2000 Sb., o rozpočtových pravidlech a o změně některých souvisejících zákonů, ve znění platných předpisů, umožňuje MF, aby částky stanovené v Strategii byly pro návrh státního rozpočtu a rozpočtů státních fondů či jejich střednědobých výhledů aktualizovány o následující taxativní výčet:

- a) změnu prognózovaných celkových příjmů včetně příjmů prostředků z rozpočtu EU a z finančních mechanismů na příslušný rok upravených o vliv hospodářského cyklu a o vliv jednorázových a přechodných operací,
- b) vliv významného zhoršení ekonomického vývoje, pokud MF předpovídá v daném čtvrtletí meziroční pokles reálného HDP o nejméně 3 %,
- c) vliv zhoršování bezpečnostní situace státu spojené s vyhlášením mimořádných opatření vládou ke zvýšení jeho obranyschopnosti,
- d) vliv odstraňování následků živelních pohrom,
- e) 0,3 % této částky, jestliže je to třeba k tomu, aby byly vzaty v úvahu vlivy, s kterými se při stanovení této částky nepočítalo.

Na rok 2025 schválila vláda ČR svým usnesením č. 267/2024 hotovostní konsolidovaný výdajový rámec státního rozpočtu ČR a státních fondů ve výši 2 364 mld. Kč. Pro roky výhledu pak 2 408 mld. Kč pro rok 2026 a 2 430 mld. Kč pro rok 2027. Tyto rámce se tedy ve výše uvedených intencích upraví následovně.

V oblasti predikce makroekonomického vývoje (Tabulka č. 4) nedošlo mezi dubnem a srpnem k výrazným

změnám, přestože ČSÚ revidoval makroekonomické ukazatele národních účtů. Odhad růstu pro rok 2024 byl snížen o 0,3 p. b., zatímco pro rok 2025 byl růst revidován o 0,1 p. b. nahoru. V nominálním vyjádření byl růst hrubého domácího produktu v letech 2024 a 2025 modifikován směrem nahoru o 0,2 p. b., resp. 0,5 p. b. V letech výhledu se reálný růst liší ještě méně, o 0,1 až 0,2 p. b., v nominálním vyjádření jsou difference zhruba dvojnásobné (tedy 0,2 až 0,4 p. b.). Z hlediska makroekonomických základů jednotlivých příjmových položek došlo ke zvýšení růstu spotřeby domácností o 0,3 p. b. v roce 2024, v roce 2025 pak o 0,8 p. b. V letech výhledu došlo ke změně jen v roce 2026, konkrétně pak o 0,4 p. b. Zvýšení spotřeby domácností odráží pokles v očekávané míře inflace a silnější růst reálných mezd oproti predikci z dubna. Objem mezd a platů byl navýšen zejména pro rok 2025, kde změna činí necelý 1 p. b., v dalších letech jsou změny již relativně malé. Na tomto zvýšení odhadu se podílí jak změna očekávání u tržních odvětví, tak růst objemu platů ve veřejné sféře. Aktualizací makroekonomické predikce došlo i k mírné změně odhadu produkční mezery, která se vlivem nižšího růstu v letošním roce rozšířila o 0,5 p. b. v letech 2024 a 2025. Růst záporné produkční mezery či pokles kladné produkční mezery (jak je tomu v letech výhledu) z logiky fiskálního pravidla založeného na strukturálním saldu v případě dodatečných příjmů závislých na hospodářském cyklu výdajový rámec relativně zvyšuje. Odlišná predikce hotovostních příjmů státního rozpočtu a státních fondů je založena nejenom na aktualizované makroekonomické predikci a nových diskrečních opatřeních, ale i na údajích z pokladního plnění, které byly v době zpracování predikce známy za sedm měsíců roku 2024. Rozpočtová strategie sektoru veřejných institucí ČR dále počítala s prostředky z EU a finančních mechanismů ve výši 190 mld. Kč, tato částka byla pro rok 2025 nepatrně zvýšena na 190,2 mld. Kč. Pro roky výhledu predikce evropských prostředků nebyla upravena vůbec. Na základě nové predikce příjmů státního rozpočtu a státních fondů je pak možné zvýšit výdajový rámec pro rok 2025 o 42,3 mld. Kč. Z této částky je zhruba 86 % tvořeno vyššími příjmy z daní a pojistného. Zvýšení ostatních příjmů tvoří ve všech letech zbylých cca 14 % (jde o vyšší nedaňové a kapitálové příjmy, např. z emisních povolenek). V letech výhledu pak dodatečné příjmy činí 7,5 resp. 20,4 mld. Kč, opět naprostou



většinou tvořených vyššími daňovými příjmy včetně sociálního pojištění.

Vliv hospodářského cyklu ve změně příjmů je pak odhadován na -0,1 mld. Kč v roce 2025 (tedy o dalších 0,1 mld. Kč rámec zvyšuje), v letech výhledu pak kladná produkční mezera rámce oproti dubnu mírně snižuje (pro rok 2027 o 0,1 mld. Kč). V případě jednorázových opatření došlo pro rok 2025 k úpravě výdajového rámce o rozdíl jednorázových či přechodných výdajů a příjmů o 14,6 mld. Kč, které jsou tvořeny daní z neočekávaných zisků, humanitární dávkou a příspěvkem na ubytování pro osoby s dočasnou ochranou. Nadto se počítá se zvýšením výdajového rámce o 10 mld. Kč v souvislosti s odstraňováním následků povodní ze září 2024.

Aktualizovaná výše konsolidovaného výdajového rámce státního rozpočtu a státních fondů na rok 2025 tak po zaokrouhlení na celé miliardy korun činí 2 402 mld. Kč. Výdajové rámce pro roky 2026 a 2027 jsou upraveny obdobným způsobem jako rok 2025 a nové rámce tak činí 2 415 mld. Kč pro rok 2026 a 2 450 mld. Kč pro rok 2027 (viz Tabulka č. 5).

Z předloženého návrhu příjmů a výdajů kapitol státního rozpočtu a státních fondů vyplývá, že konsolidovaný střednědobý výdajový rámec pro státní rozpočet a státní fondy pro roky 2025 až 2027 je v souladu se schválenou Rozpočtovou strategií sektoru veřejných institucí na roky 2025 až 2027 podle zákona o pravidlech rozpočtové odpovědnosti a podle zákona o rozpočtových pravidlech.

**Tabulka 4 Srovnání makroekonomických predikcí**

		2023	2024	2025	2026	2027	2023	2024	2025	2026	2027
		predikce srpen 2024					predikce duben 2024				
Hrubý domácí produkt	mld. Kč, b.c.	7 619	7 960	8 393	8 804	9 217	7 344	7 657	8 032	8 391	8 765
Objem mezd a platů	růst v %, b.c.	7,7	7,1	6,4	5,2	4,7	7,9	6,8	5,5	4,7	4,6
Spotřeba domácností	růst v %, b.c.	5,1	5,4	6,6	5,3	4,6	5,8	5,1	5,8	4,9	4,6
Hrubý domácí produkt	růst v %, s.c.	-0,1	1,1	2,7	2,6	2,6	-0,3	1,4	2,6	2,4	2,5
Produkční mezera	% pot. produktu	-1,2	-2,1	-0,9	0,2	0,9	-1,3	-1,6	-0,4	0,5	1,1

Zdroj: MF ČR: Makroekonomická predikce ČR. Výpočty a predikce MF ČR.

**Tabulka 5 Souhrn změn výdajových rámců na roky 2025 až 2027 (v mld. Kč)**

		2025	2026	2027
<b>Konsolidovaný výdajový rámec dle usnesení vlády ČR č. 267/2024</b>	<i>mld. Kč</i>	<b>2 364</b>	<b>2 408</b>	<b>2 430</b>
<b>Změny dle zákona č. 218/2000 Sb.</b>	<i>mld. Kč</i>	<b>38,0</b>	<b>7,4</b>	<b>20,2</b>
Změna hotovostních příjmů státního rozpočtu a státních fondů *	<i>mld. Kč</i>	42,3	7,5	20,4
Cyklická složka změny hotovostních příjmů státního rozpočtu a státních fondů	<i>mld. Kč</i>	0,1	0,0	-0,1
Vliv jednorázových opatření	<i>mld. Kč</i>	-14,6	0,0	0,0
Změna odhadu příjmů z fondů Evropské unie a finančních mechanismů	<i>mld. Kč</i>	0,2	0,0	0,0
Vliv odstraňování následků živelních pohrom	<i>mld. Kč</i>	10,0	0,0	0,0
Navýšení o 0,3 % výdajového rámce (neočekávané vlivy)	<i>mld. Kč</i>	0,0	0,0	0,0
<b>Upravený konsolidovaný výdajový rámec státního rozpočtu a státních fondů (po zaokrouhlení)</b>	<i>mld. Kč</i>	<b>2 402</b>	<b>2 415</b>	<b>2 450</b>

Poznámka: \*) Mimo příjmy z EU a finančních mechanismů.

Zdroj: Usnesení vlády ČR č. 267/2024. Výpočty a predikce MF ČR

## 5 Základní ukazatele státního rozpočtu ve střednědobém výhledu

### 5.1 Východiska zpracování střednědobého výhledu

Programové prohlášení vlády České republiky;

Střednědobý výhled státního rozpočtu České republiky na léta 2025 a 2026 schválený usnesením vlády České republiky č. 703 ze dne 27. září 2023;

Makroekonomická predikce České republiky do roku 2027 (zpracovaná Ministerstvem financí v srpnu 2024);

Rozpočtová strategie sektoru veřejných institucí ČR na léta 2025-2027 a Konvergenční program ČR; oboje

bylo schváleno usnesením vlády č. 267 ze dne 24. dubna 2024;

Aktuální vývoj hospodaření státního rozpočtu v roce 2024 a skutečné plnění státního rozpočtu za rok 2023.

Souhrnnou bilanci základních ukazatelů státního rozpočtu v letech 2019 - 2027 ukazuje následující tabulka.

**Tabulka 6 Celkové příjmy, celkové výdaje a saldo státního rozpočtu v letech 2019 – 2027 (v mld. Kč)**

ukazatel	2019 SK	2020 SK	2021 SK	2022 SK	2023 SK	2024 SR	2025 SR	2026 SDV	2027 SDV
<b>příjmy státního rozpočtu</b>	1 396,4	1 337,5	1 360,5	1 506,9	1 739,8	<b>1 811,4</b>	<b>1 931,8</b>	<b>1 965,3</b>	<b>2 047,3</b>
<b>výdaje státního rozpočtu</b>	1 425,7	1 703,2	1 769,5	1 823,7	2 040,5	<b>2 063,4</b>	<b>2 172,8</b>	<b>2 190,3</b>	<b>2 227,3</b>
<b>saldo státního rozpočtu</b>	-29,3	-365,7	-409,0	-316,8	-300,7	<b>-252,0</b>	<b>-241,0</b>	<b>-225,0</b>	<b>-180,0</b>

Poznámka: příjmy a výdaje bez EU a FM a v kapitole Ministerstvo zemědělství bez účetních operací v rámci PRV.

### 5.2 Příjmy státního rozpočtu

**Tabulka 7 Vývoj příjmů státního rozpočtu v letech 2019 – 2027 (v mld. Kč)**

ukazatel	2019 SK	2020 SK	2021 SK	2022 SK	2023 SK	2024 SR	2025 SR	2026 SDV	2027 SDV
daňové příjmy (bez pojistného na SZ)	764,0	718,2	699,5	789,5	938,1	952,1	1 030,7	1 033,0	1 063,4
příjmy z pojistného na sociální zabezpečení	551,7	540,5	595,5	637,7	689,2	756,2	809,4	855,5	896,2
nedaňové příjmy, kapitálové příjmy a přijaté transfery	80,7	78,8	65,6	79,5	112,5	103,0	91,7	76,8	87,8
<b>celkem</b>	<b>1 396,4</b>	<b>1 337,5</b>	<b>1 360,5</b>	<b>1 506,9</b>	<b>1 739,8</b>	<b>1 811,4</b>	<b>1 931,8</b>	<b>1 965,3</b>	<b>2 047,3</b>

Poznámka: příjmy bez EU a FM a v kapitole Ministerstvo zemědělství bez účetních operací v rámci PRV.

Rozdíl v součtu vyplývá z dílčích zaokrouhlení na jedno desetinné místo.

#### 5.2.1 Daňové příjmy státního rozpočtu

##### 5.2.1.1 Vývoj daňové kvóty

Oproti předchozím letům došlo v loňském roce ke změně metodiky, na základě které je daňová kvóta vyjádřena. Ve zprávě k návrhu rozpočtu na příslušný rok a rovněž ve střednědobém výhledu byla doposud používána metodika podle rozpočtové skladby, která je založena na hotovostním přístupu.

Daňová kvóta, tedy poměr příjmů z daní a veřejných pojistných systémů vůči nominálnímu HDP, uvedená

v tomto dokumentu, je vyjádřena akruálně. Definice daňových příjmů a HDP je opřena o metodiku Evropského systému národních a regionálních účtů z roku 2010. Tím je zajištěna konzistence mezi oběma ukazateli a nedochází ke zkreslení, jaké by například nastalo při poměrování hotovostního inkasa či omezení se pouze na příjmy státního rozpočtu. Příjmy proto zahrnují akruální daňové výnosy včetně povinných odvodů na sociální a

zdravotní pojištění či dalších plateb, jakými jsou poplatky za obnovitelné zdroje energie, emisní povolenky nebo poplatky za televizní a rozhlasové vysílání. Akruální princip zajišťuje, že příjmy jsou evidovány v době, kdy nastala příslušná ekonomická skutečnost, která zavdala příčinu zdanění, tedy nikoli v okamžiku, kdy jsou peněžní

prostředky přijaty na účet (takto poměřuje příjem metodika hotovostních toků). Taková daňová kvóta je nejenom nejkomplexnějším ukazatelem daňového zatížení, ale také mezinárodně srovnatelná a jednotně metodicky interpretovatelná. V letech střednědobého výhledu očekáváme daňovou kvótu konstantní.

**Tabulka 8 Vývoj daňové kvóty dle rozpočtové skladby v ČR v letech 2019 – 2027 (v %)**

	2019 SK	2020 SK	2021 SK	2022 SK	2023 SK	2024 OČ SK	2025 SR	2026 SDV	2027 SDV
daňová kvóta	34,0	33,4	32,7	32,1	32,1	33,1	33,1	32,7	32,6

#### 5.2.1.2 Daňové příjmy podle jednotlivých daní

**Tabulka 9 Vývoj daňových příjmů v letech 2019 – 2027 (v mld. Kč)**

Daňový příjem	2019 SK	2020 SK	2021 SK	2022 SK	2023 SK	2024 SR	2025 SR	2026 SDV	2027 SDV
<b>Daň z přidané hodnoty</b>	<b>291,3</b>	<b>287,9</b>	<b>298,5</b>	<b>345,2</b>	<b>365,1</b>	<b>386,8</b>	<b>414,0</b>	<b>433,4</b>	<b>447,9</b>
<b>Spotřební daně</b>	<b>156,4</b>	<b>152,6</b>	<b>148,1</b>	<b>148,5</b>	<b>144,1</b>	<b>158,7</b>	<b>157,0</b>	<b>161,0</b>	<b>163,7</b>
v tom: minerální oleje	84,0	77,2	74,9	71,8	73,9	78,6	80,6	81,9	82,2
energetické daně	3,2	3,2	3,5	3,4	3,1	3,9	3,6	3,6	3,6
ostatní (vč. tabákových a souvisejících výrobků)	69,2	72,2	69,7	73,3	67,1	76,2	72,8	75,5	77,9
<b>Daně z příjmů</b>	<b>288,1</b>	<b>262,5</b>	<b>238,2</b>	<b>275,1</b>	<b>389,7</b>	<b>370,7</b>	<b>429,0</b>	<b>405,8</b>	<b>420,4</b>
v tom: DPPO	123,5	108,4	129,1	151,5	240,8	215,2	244,3	212,6	217,5
DPFO placená plátcí celkem	142,8	135,3	87,1	94,0	111,1	122,2	145,3	155,9	166,2
DPFO zvláštní sazba	13,8	14,2	15,8	20,6	28,1	24,3	26,8	24,3	23,2
DPFO placená poplatníky celkem	8,0	4,6	6,2	9,0	9,7	9,0	12,6	13,0	13,5
<b>Silniční daň</b>	<b>0,0</b>	<b>0,0</b>	<b>0,0</b>	<b>0,0</b>	<b>0,0</b>	<b>1,3</b>	<b>1,2</b>	<b>0,8</b>	<b>0,8</b>
<b>Daň z nabytí nemovitých věcí</b>	<b>13,9</b>	<b>2,8</b>	<b>-0,1</b>	<b>0,0</b>	<b>0,0</b>	<b>0,0</b>	<b>0,0</b>	<b>0,0</b>	<b>0,0</b>
<b>Daň z nemovitých věcí</b>	<b>-</b>	<b>-</b>	<b>-</b>	<b>-</b>	<b>0,0</b>	<b>9,0</b>	<b>0,0</b>	<b>0,0</b>	<b>0,0</b>
<b>Ostatní daně a poplatky</b>	<b>4,3</b>	<b>2,7</b>	<b>4,0</b>	<b>5,1</b>	<b>4,8</b>	<b>6,0</b>	<b>5,9</b>	<b>5,9</b>	<b>5,9</b>
Poplatky za znečišťování životního prostředí (odvody na jaderný účet) a příjmy z úhrad za dobývání nerostů	2,4	2,1	2,2	2,2	2,4	2,2	2,3	2,3	2,3
Odvod za el. ze slunečního záření	2,2	2,2	2,1	5,0	4,1	5,0	4,1	4,1	4,1
Odvod z nadměrných příjmů	-	-	-	0,0	18,5	0,2	0,0	0,0	0,0
Odvod za odnětí půdy	0,4	0,3	0,4	0,4	0,6	0,5	0,6	0,6	0,7
Odvod z loterií/ daň z hazardních her	5,0	5,1	6,1	8,0	8,8	11,7	15,6	17,1	15,6
Dorovnávací daň - Pilíř 2 minimální daň	-	-	-	-	-	0,0	1,0	2,0	2,0
<b>Daňové příjmy celkem</b>	<b>764,0</b>	<b>718,2</b>	<b>699,5</b>	<b>789,5</b>	<b>938,1</b>	<b>952,1</b>	<b>1 030,7</b>	<b>1 033,0</b>	<b>1 063,4</b>

#### 5.2.1.3 Rozpočtové určení daní

S účinností od roku 2025 dochází v rámci zákona o konsolidaci veřejných financí ke změně rozpočtového určení daní tak, aby inkaso ze zvýšených sazeb sdílených daní bylo příjmem pouze státního rozpočtu (změna

podílu obcí na 24,16 % a krajů na 9,45 %). Vzhledem ke změně rozpočtového určení daní jsou odhady dopadů diskrečních opatření u sdílených daní uváděny na úrovni veřejných rozpočtů.

#### 5.2.1.4 Daň z přidané hodnoty

V roce 2026 odhadujeme inkaso DPH na úrovni státního rozpočtu ve výši více než 433 mld. Kč. Meziročně tak dojde k nárůstu inkasa o cca 4,7 %, tj. 19,4 mld. Kč. Pozitivní vývoj inkasa DPH bude způsoben především růstem nominální spotřeby domácností.

V roce 2027 očekáváme inkaso DPH na úrovni státního rozpočtu ve výši téměř 448 mld. Kč. Meziročně tak dojde k nárůstu inkasa o cca 3,3 %, tj. 14,5 mld. Kč. Tento růst

bude pravděpodobně vyvolán pozitivním vývojem nominální spotřeby domácností. Na inkaso budou působit stejné vlivy jako v předešlém období.

Negativně se do inkasa DPH v obou letech budou i nadále promítat také dopady změn účinných od ledna 2024, především redukce počtu sazeb daně z přidané hodnoty na základní 21 % a sníženou 12 % a přesunutí vybraného zboží a služeb ze snížené do základní sazby daně z přidané

hodnoty. Inkaso negativně ovlivní také změny vyplývající z novely DPH s plánovanou účinností od 1. 1. 2025. Odhadujeme, že navrhovaná úprava bude mít negativní

#### 5.2.1.5 Spotřební daně

Příjem státního rozpočtu v oblasti spotřební daně z minerálních olejů je v roce 2026 odhadován na úrovni 81,9 mld. Kč a v roce 2027 na 82,2 mld. Kč. Inkaso i nadále vykazuje mírně rostoucí trend, který však bude postupně brzdit technologický vývoj a snaha o ekologizaci dopravy. Souhrnné inkaso spotřebních daní z cigaret, doutníků, cigarillos, tabáku ke kouření, surového tabáku, zahříváných tabákových výrobků a výrobků souvisejících s tabákovými výrobky je pro rok 2026 odhadováno ve výši 59,3 mld. Kč a pro rok 2027 ve výši 61,5 mld. Kč. Roky 2026 a 2027 jsou třetím a čtvrtým rokem čtyřletého plánu navýšování sazeb, s růstem sazeb stejným jako v roce

#### 5.2.1.6 Daň z příjmů právnických osob

V roce 2026 očekáváme inkaso daně z příjmů právnických osob ve výši 212,6 mld. Kč na úrovni státního rozpočtu. Meziročně tak dojde k poklesu inkasa o cca 13,0 %, tj. o téměř 32 mld. Kč. Inkaso bude meziročně ovlivněno ekonomickým vývojem v roce 2025 a legislativními opatřeními zavedenými v minulých letech. V tomto roce rovněž neočekáváme inkaso daně z neočekávaných zisků.

Na inkasu se mimo jiné projeví pozitivní dopad zavedení tzv. mimořádných odpisů pro hmotný majetek zařazený v 1. a 2. odpisové skupině v odhadované výši 1,1 mld. Kč na úrovni veřejných rozpočtů a současně pozitivní dopad prodloužení jejich účinnosti pro zdaňovací období 2022 a 2023 v odhadované výši 2,2 mld. Kč na úrovni veřejných rozpočtů.

Naopak negativní dopad na inkaso bude mít osvobození výnosů ze státních dluhopisů emitovaných po 1. lednu 2021 v odhadované výši 11,4 mld. Kč na úrovni veřejných rozpočtů a přeřazení nabíjecích stanic pro elektromobily z 3. odpisové skupiny do 2. odpisové skupiny s účinností od roku 2022 v odhadované výši 0,1 mld. Kč na úrovni veřejných rozpočtů.

Pro rok 2027 je předpokládáno inkaso daně z příjmů právnických osob ve výši 217,5 mld. Kč na úrovni státního rozpočtu. Meziročně tak dojde k nárůstu inkasa o cca 2,3 %, tj. o 4,8 mld. Kč. Inkaso bude meziročně

#### 5.2.1.7 Daň z příjmů fyzických osob

V roce 2026 je předpoklad celkového inkasa daně z příjmů fyzických osob odhadován ve výši 193,2 mld. Kč na úrovni státního rozpočtu. Meziročně tak dochází k nárůstu inkasa o 8,5 mld. Kč, tj. 4,6 %. Pro rok 2027 odhadujeme meziroční nárůst na úroveň 202,9 mld. Kč, tj. o 9,7 mld. Kč, resp. 5,0 %.

Inkaso daně z příjmů fyzických osob placené plátcí je pro rok 2026 predikováno ve výši téměř 156 mld. Kč, což znamená meziroční růst o 10,6 mld. Kč, tj. 7,3 %.

dopad na inkaso veřejných rozpočtů ve výši cca 2,8 mld. Kč v roce 2026 a 3,8 mld. Kč v roce 2027.

2025 (klasické tabákové výrobky 5 %, zahříváné tabákové výrobky 15 % a e-cigarety a nikotinové sáčky zdvojnásobení sazeb v každém roce). Inkaso spotřební daně z lihu je pro rok 2026 predikováno ve výši 11,1 mld. Kč (třetí a poslední rok víceletého plánu navýšování sazeb, navýšení sazeb o 5 %) a pro rok 2027 ve výši 11,3 mld. Kč.

Plánovaný výnos spotřební daně z piva činí pro roky 2026 a 2027 4,6 mld. Kč a v případě vína 0,5 mld. Kč v obou letech. V oblasti energetických daní, tj. daň z elektřiny, zemního plynu a pevných paliv, je v letech 2026 a 2027 očekáván příjem státního rozpočtu ve výši 3,6 mld. Kč.

ovlivněno ekonomickým vývojem v roce 2026 a stejnými legislativními opatřeními jako v minulých letech.

Na inkasu se mimo jiné projeví pozitivní dopad prodloužení účinnosti mimořádných odpisů pro hmotný majetek zařazený v 1. a 2. odpisové skupině pro zdaňovací období 2022 a 2023 v odhadované výši 2,2 mld. Kč na úrovni veřejných rozpočtů.

Naopak negativní dopad na inkaso bude mít osvobození výnosů ze státních dluhopisů emitovaných po 1. lednu 2021 v odhadované výši 12,6 mld. Kč na úrovni veřejných rozpočtů a přeřazení nabíjecích stanic pro elektromobily z 3. odpisové skupiny do 2. odpisové skupiny s účinností od roku 2022 v odhadované výši 0,1 mld. Kč na úrovni veřejných rozpočtů.

Inkaso bude v roce 2026 a 2027 dále pozitivně ovlivněno změnami uvedenými v zákoně o konsolidaci veřejných rozpočtů, jedná se zejména o zvýšení sazby daně o 2 p. b., zdanění nadlimitního stravování, omezení daňové výhodnosti při nákupu osobních automobilů pro podnikatelské účely, zrušení daňové uznatelnosti alkoholických nápojů pro reprezentační účely a dočasné zavedení mimořádných odpisů pro vozidla s výlučným palivem na elektrickou energii, a to s celkovým odhadovaným dopadem ve výši více než 32 mld. Kč v roce 2026 a téměř 24 mld. Kč v roce 2027 na úrovni veřejných rozpočtů (včetně zohlednění změny výše záloh).

V roce 2027 předpokládáme meziroční růst o 10,3 mld. Kč na částku více než 166 mld. Kč, tj. 6,6 %. Inkaso daně pro toto období bude ovlivněno opatřeními zavedenými v minulých letech.

Odhadované inkaso daně z příjmů fyzických osob placené poplatníky za rok 2026 je ve výši 13,0 mld. Kč a 13,5 mld. Kč pro období roku 2027 na úrovni státního rozpočtu. Inkaso daně bude pro toto období ovlivněno opatřeními zavedenými v minulých letech.

Inkaso daně vybírané srážkou je pro období let 2026 odhadováno ve výši 24,3 mld. Kč a 23,2 mld. Kč pro rok 2027 na úrovni státního rozpočtu. Inkaso bude pro obě

#### 5.2.1.8 Silniční daň

Pro roky 2026 a 2027 je očekáváno inkaso daně ve výši 0,8 mld. Kč, což je odrazem navrhovaného snížení sazby daně pro vozidla se vzduchovým závěsem hnací nápravy

fiskální období ovlivněno opatřeními zavedenými v minulých letech.

se vzduchovým pérováním s negativním dopadem na inkaso v odhadované výši 0,4 mld. Kč.

#### 5.2.1.9 Odvod z elektřiny vyrobené ze slunečního záření

Pro roky 2026 a 2027 predikujeme výši odvodu z elektřiny vyrobené ze slunečního záření na úrovni

4,1 mld. Kč, neboť neočekáváme takové změny, které by měly za následek výraznější změnu inkasa.

#### 5.2.1.10 Daň z hazardu

Pro rok 2026 predikujeme výši inkasa daně z hazardu na cca 17,1 mld. Kč na úrovni státního rozpočtu a pro rok 2027 ji predikujeme na úrovni cca 15,6 mld. Kč.

Inkaso této daně bude ovlivněno opatřeními zavedenými v minulých letech, zejména zvýšením druhé sazby daně

z hazardních her z 23 % na 30 %, změnou rozpočtového určení ve prospěch státního rozpočtu či zavedením a rozšířením registru fyzických osob vyloučených z účasti na hazardních hrách.

#### 5.2.1.11 Poplatky za znečišťování životního prostředí

Poplatky za uložení odpadů rozpočtované v letech výhledu 2026 a 2027 ve výši 1,7 mld. Kč se týkají odvodů od původců radioaktivních odpadů na jaderný účet (součást příjmů kapitoly Operace státních finančních aktiv).

V souvislosti s přijetím novely horního zákona č. 89/2016 Sb. došlo od roku 2017 k zásadním změnám

při stanovení výše povinnosti úhrady z dobývacího prostoru a úhrady z vydobytych nerostů a ve způsobu rozdělování výnosu úhrad z vydobytych nerostů. Příjmy z těchto úhrad jsou součástí daňových příjmů (týká se kapitol Ministerstvo životního prostředí, Ministerstvo průmyslu a obchodu a Českého báňského úřadu – ve výši 0,44 mld. Kč v obou letech).

#### 5.2.1.12 Ostatní daně a poplatky

Pro rok 2026 se predikuje výše inkasa ostatních daní a poplatků ve výši 5,9 mld. Kč a rok 2027 rovněž ve výši 5,9 mld. Kč. Na inkaso bude mít v obou letech pozitivní vliv legislativní opatření přijaté v minulých letech (zvýšení

poplatku za vklad do katastru nemovitostí; od roku 2021 jsou zde rozpočtovány i soudní poplatky kapitoly Ministerstvo spravedlnosti ve výši 1,2 mld. Kč v obou letech výhledu). Poplatky pak činí každoročně 2,3 mld. Kč.

#### 5.2.1.13 Dorovnávací daň

Příjmy státního rozpočtu budou od roku 2025 také pozitivně ovlivněny dorovnávacími daněmi. Dne 31. prosince 2023 nabyl účinnosti zákon č. 416/2023 Sb., o dorovnávacích daních pro velké nadnárodní skupiny a velké vnitrostátní skupiny, prostřednictvím kterého byla do české legislativy transponována směrnice Rady EU 2022/2523 o zajištění globální minimální úrovně zdanění nadnárodních skupin podniků a velkých vnitrostátních skupin v Unii.

Zákon se týká jen entit, které jsou členy nadnárodních a vnitrostátních skupin s roční prahovou hodnotou konsolidovaných výnosů ve výši alespoň 750 mil. EUR

nejméně ve dvou ze čtyř výkazních období, předcházejících zdaňovacímu období.

Zavedení minimální daně povede k tomu, že zisky velkých společností budou zdaněny alespoň na minimální efektivní úrovni 15 %. Směrnice, resp. zákon nicméně stanovují výjimky ve vztahu k vybraným druhům entit.

Dorovnávací daně budou příjmem státního rozpočtu, bude se jednat o přímé daně a nebudou se řadit mezi daně z příjmů.

V roce 2026 i v roce 2027 odhadujeme inkaso dorovnávacích daní ve výši 2,0 mld. Kč na úrovni státního rozpočtu.

## 5.2.2 Příjmy z pojistného na sociální zabezpečení a příspěvku na státní politiku zaměstnanosti

Tabulka 10 Příjmy z pojistného v letech 2019 – 2027 (v mld. Kč)

ukazatel	2019 SK	2020 SK	2021 SK	2022 SK	2023 SK	2024 SR	2025 SR	2026 SDV	2027 SDV	indexy v %	
	1	2	3	4	5	6	7	8	9	10=8/7	11=9/8
<b>příjmy z pojistného celkem</b>	<b>551,7</b>	<b>540,5</b>	<b>595,5</b>	<b>637,7</b>	<b>689,2</b>	<b>756,2</b>	<b>809,4</b>	<b>855,5</b>	<b>896,2</b>	<b>105,7</b>	<b>104,7</b>
z toho: na důchodové pojištění	494,0	485,2	534,8	572,9	619,2	663,9	710,5	750,9	786,6	105,7	104,7

Výhled příjmů z pojistného na sociální zabezpečení a příspěvku na státní politiku zaměstnanosti (dále jen pojistné na sociální zabezpečení) na rok 2026 a 2027 je založen na aktualizaci výhledu pro rok 2025 a 2026 podle aktualizované predikce makroekonomických ukazatelů ze srpna 2024 a na očekávaném inkasu v roce 2024. Vedle odhadu vývoje zaměstnanosti a průměrných mezd a platů je důležitým vodítkem objem mezd a platů v meziročním nárůstu o 6,4 %, 5,2 % a 4,7 % pro roky 2025 až 2027 jako rozhodující složky vyměřovacího základu pro pojistné na sociální zabezpečení v civilním sektoru hospodářství.

Za těchto předpokladů dosahuje odhad příjmů z pojistného na sociální zabezpečení 855,5 mld. Kč v roce 2026 (meziroční nárůst proti příjmům rozpočtovaným pro

rok 2025 o 5,7 %) a 896,2 mld. Kč v roce 2027 (meziroční nárůst o 4,7 %). Z odhadu celkových příjmů z pojistného na sociální zabezpečení připadá na pojistné na důchodové pojištění (včetně příslušenství) v obou dvou letech 87,8 %.

Příjmy z pojistného na sociální zabezpečení tvoří v roce 2026 43,5 % a v roce 2027 43,8 % celkových příjmů státního rozpočtu (bez příjmů z EU a FM). Při naplnění predikce příjmů z pojistného na sociální zabezpečení a výdajů na důchodové pojištění, včetně započtení odhadovaných výdajů na správu důchodové služby, činí odhad hospodaření důchodového systému v roce 2026 přebytek ve výši cca 9 mld. Kč a v roce 2027 přebytek ve výši cca 30 mld. Kč.

## 5.2.3 Nedaňové příjmy, kapitálové příjmy a přijaté transfery

Tabulka 11 Nedaňové příjmy, kapitálové příjmy a přijaté transfery v letech 2019 – 2027 (v mil. Kč)

ukazatel	2019 SK	2020 SK	2021 SK	2022 SK	2023 SK	2024 SR	2025 SR	2026 SDV	2027 SDV
nedaňové příjmy	21 505	20 164	33 084	31 810	32 525	28 746	38 854	26 119	26 127
kapitálové příjmy	18 730	21 410	18 461	19 405	21 373	42 606	34 599	35 002	47 002
přijaté transfery	40 464	37 179	14 024	28 309	58 588	31 667	18 277	15 667	14 667
<b>celkem</b>	<b>80 699</b>	<b>78 753</b>	<b>65 569</b>	<b>79 524</b>	<b>112 486</b>	<b>103 019</b>	<b>91 730</b>	<b>76 788</b>	<b>87 796</b>

Poznámka: bez prostředků EU a FM a v kapitole Ministerstvo zemědělství bez účetních operací v rámci PRV.

Nedaňové příjmy, kapitálové příjmy a přijaté transfery (bez prostředků z rozpočtu EU a FM a účetních operací v rámci PRV) tvoří především příjmy jednotlivých kapitol za služby, které poskytují veřejnosti, přijaté vratky dotací, pokuty a jiné sankční platby, příjmy z prodeje nekapitálového majetku, přijaté splátky návratných finančních výpomocí, převody z fondů státních podniků do státního rozpočtu, příjmy z prodeje majetku, převody z rezervních fondů a další příjmy. Meziroční srovnatelnost ovlivňují zejména nahodilost řady příjmů, splátkové kalendáře návratných finančních výpomocí, rozsah použití rezervních fondů a rozsah zapojení prostředků ze zvláštních příjmových účtů Ministerstva financí do příjmů státního rozpočtu.

Podle současných odhadů se očekávají nedaňové příjmy, kapitálové příjmy a přijaté transfery (bez příjmů z EU a FM a PRV) pro rok 2025 ve výši 91,7 mld. Kč (v roce 2024 činí 103,0 mld. Kč). Pro léta 2026 a 2027 se počítá s vyšší příjmů v objemu 76,8 mld. Kč a 87,8 mld. Kč.

Pokles této kategorie příjmů v roce 2025 oproti roku 2024 o částku 11,3 mld. Kč souvisí mimo jiné s nižšími příjmy u kapitoly Ministerstvo životního prostředí, kde je pokles způsoben nižšími příjmy z obchodování s povolenkami na emise skleníkových plynů o 10,7 mld. Kč na úroveň 30,0 mld. Kč, dále v letech 2026 a 2027 na úroveň 33,0 mld. Kč a 45,0 mld. Kč. Oproti roku 2024 je také nižší příjem ze zvláštních účtů MF o 13,5 mld. Kč na úroveň 16,5 mld. Kč, přičemž pro léta výhledu se počítá s částkami 14 mld. Kč a 13 mld. Kč rozpočtovanými v kapitole Všeobecná pokladni správa.

Příjem z kmitočtů v kapitole Český telekomunikační úřad je pro rok 2025 rozpočtován ve výši 1 mld. Kč a pro léta výhledu také ve výši 1 mld. Kč každoročně.

V kapitole Ministerstvo financí se zvyšuje oproti roku 2024 příjem z podílu na clu o 0,2 mld. Kč na úroveň 4,0 mld. Kč, stejná částka i v letech výhledu. Dále v kapitole klesá příjem z pronájmu o 69,4 mil. Kč meziročně na úroveň 180,8 mil. Kč, obdobné částky i v letech výhledu (183 mil. Kč a 185 mil. Kč). Roste příjem

z prodeje dlouhodobého majetku o 2,5 mld. Kč meziročně na úroveň 3,1 mld. Kč a pro léta výhledu se počítá s částkami ve výši 618,8 mil. Kč každoročně. Ostatní nedaňové příjmy kapitoly zůstávají na úrovni 507,0 mil. Kč pro léta 2025-2027.

V kapitole Ministerstvo průmyslu a obchodu se rozpočtuje příjem ze zvláštních účtů Ministerstva financí k úhradě nákladů a výdajů spojených s řešením důsledků po chemické těžbě uranu a souvisejících činnostech v oblasti Stráže pod Ralskem podle usnesení vlády č. 176/2022 v roce 2025 ve výši 1,3 mld. Kč (v roce 2026 a 2027 taktéž částky ve výši 1,3 mld. Kč) a dále částka 100 mil. Kč v roce 2025 z vypořádání ekologické zátěže ve skladu Vikantice (UV č. 352/24). Dále se v kapitole Ministerstvo průmyslu a obchodu rozpočtuje příjem z dividend ČEPS, a.s. ve výši 2,0 mld. Kč každoročně.

V kapitole Ministerstvo spravedlnosti činí ostatní nedaňové příjmy v letech 2025-2027 částky 349,3 mil. Kč.

V kapitole Operace státních finančních aktiv se rozpočtují oproti roku 2024 vyšší úrokové výnosy z finančního investování na jaderném účtu a příjmy z dividend ve výši 6,6 mld. Kč (o 3 mld. Kč více než v roce 2024), pro léta výhledu pak částky 1,8 mld. Kč a 1,9 mld. Kč.

V kapitole Všeobecná pokladní správa rostou odvody pojišťoven z provozu zákonného pojištění odpovědnosti

zaměstnavatele za škodu způsobenou při pracovním úrazu nebo nemoci z povolání o 0,2 mld. Kč meziročně, pro rok 2025 na úroveň 4,3 mld. Kč, stejná úroveň i pro léta výhledu.

Pro léta výhledu 2026-2027 jsou v rámci těchto příjmů mj. rozpočtovány odvody prostředků ze státních podniků. V kapitole Ministerstvo obrany se rozpočtuje odvod státního podniku ve výši 1,1 mld. Kč v roce 2025, a ve výši 100 mil. Kč v letech výhledu. V kapitole Ministerstvo financí se pouze v roce 2025 rozpočtuje odvod ve výši 1 mld. Kč, pro léta výhledu není rozpočtován. Obdobně v kapitole Ministerstvo průmyslu a obchodu je v roce 2025 rozpočtován odvod ve výši 0,2 mld. Kč, ve výhledu se již nerozpočtuje. V kapitole Ministerstvo dopravy je pro rok 2025 rozpočtován odvod ve výši 0,8 mld. Kč a pro léta 2026 a 2027 ve výši 0,1 mld. Kč každoročně. V kapitole Ministerstva zemědělství je rozpočtována částka 7,5 mld. Kč pro rok 2025 a 2,5 mld. Kč pro léta výhledu.

Celkem je v uvedených kapitolách pro roky výhledu rozpočtována částka odvodu ze státních podniků ve výši 6,5 mld. Kč a 6,6 mld. Kč vč. ČEPS a dividend kapitoly OSFA.

## 5.3 Výdaje státního rozpočtu

Ve střednědobém výhledu na rok 2026 jsou rozpočtovány celkové výdaje ve výši 2 190,3 mld. Kč a pro rok 2027 ve výši 2 227,3 mld. Kč. Tyto výdaje neobsahují výdaje,

kteří jsou kryty příjmy z rozpočtu EU a FM. Prostředky z rozpočtu EU a FM se rozpočtují pouze v návrhu státního rozpočtu na příslušný rok.

**Tabulka 12 Vývoj celkových výdajů v letech 2019 – 2027 (v mld. Kč)**

ukazatel	2019 SK	2020 SK	2021 SK	2022 SK	2023 SK	2024 SR	2025 SR	2026 SDV	2027 SDV
<b>výdaje státního rozpočtu</b>	1 425,7	1 703,2	1 769,5	1 823,7	2 040,5	2 063,4	<b>2 172,8</b>	<b>2 190,3</b>	<b>2 227,3</b>

*Poznámka: výdaje bez EU a FM a v kapitole Ministerstvo zemědělství bez účetních operací v rámci PRV.*

### 5.3.1 Mandatorní výdaje státního rozpočtu

Výdajovou stranu státního rozpočtu lze hodnotit podle různých kritérií. Jedním z nich je kritérium zákonné předurčenosti výdajových položek, podle něhož lze odlišit výdaje mandatorní, které je vláda povinna uhradit, a výdaje ostatní (nemandatorní), v jejichž rámci může vláda pružně reagovat na měnící se podmínky fungování organizačních složek státu a na změny v jejich aktivitách.

Oproti roku 2024 byl upraven soubor výdajů sledovaných jako mandatorní tak, aby bylo možno tato data metodicky snáze spravovat, sledovat a vyhodnocovat. Charakter a v drtivé většině i rozsah sledovaného souboru zůstává nadále stejný.

Mandatorní výdaje lze členit do dvou sledovaných kategorií, a to na:

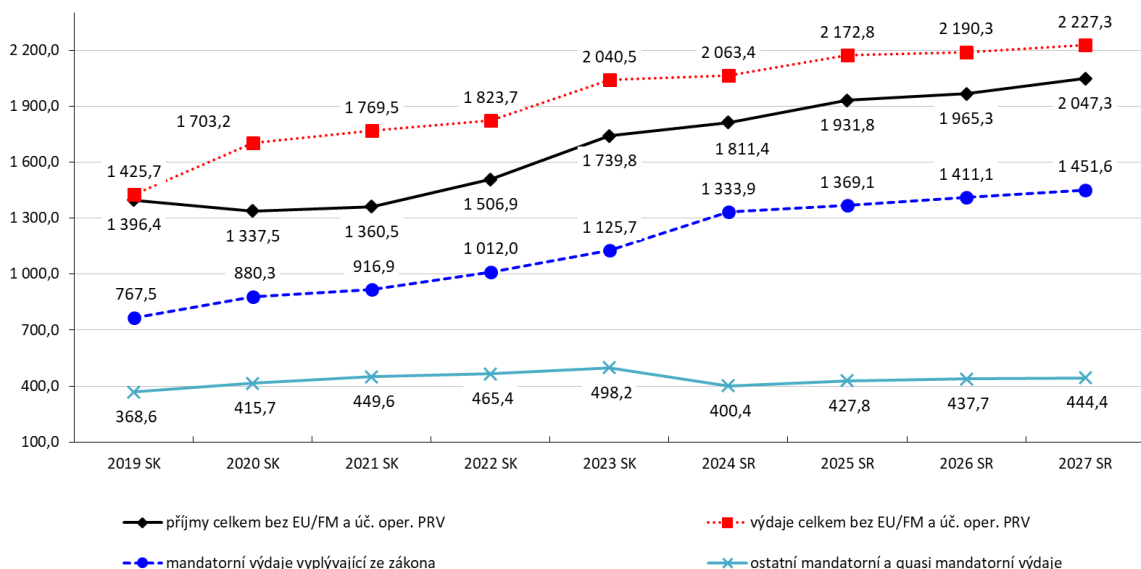
- mandatorní výdaje vyplývající ze zákona a
- ostatní mandatorní výdaje a quasi mandatorní výdaje, mezi které patří zejména výdaje OSS a PO na platy včetně příslušenství a odvody do rozpočtu EU.

Celý soubor mandatorních výdajů je sledována bez prostředků krytých příjmy z EU, FM a účetních operací v rámci PRV.

Souhrnné údaje o těchto výdajích jsou uvedeny v následující tabulce a grafech.



**Graf 12 Vývoj základních ukazatelů státního rozpočtu bez EU/FM a účetních operací v rámci PRV 2019-2027 (v mld. Kč)**



**Tabulka 13 Přehled mandatorních výdajů a jejich podílů bez EU/FM/PRV v letech 2019 – 2027 (v mld. Kč)**

ukazatel		2019 SK	2020 SK	2021 SK	2022 SK	2023 SK	2024 SR	2025 SR	2026 SDV	2027 SDV
mandatorní výdaje vyplývající ze zákona	v mld. Kč	767,5	880,3	916,9	1 012,0	1 125,7	1 333,9	1 369,1	1 411,1	1 451,6
ostatní mandatorní a quasi mandatorní výdaje	v mld. Kč	368,6	415,7	449,6	465,4	498,2	400,4	427,8	437,7	444,4
mandatorní výdaje celkem	v mld. Kč	1 136,1	1 296,0	1 366,4	1 477,4	1 623,9	1 734,2	1 796,9	1 848,8	1 896,1
podíl mandatorních výdajů vyplývajících ze zákona na HDP	v %	13,0	15,1	14,5	14,4	14,8	16,8	16,3	16,0	15,7
podíl mandatorních výdajů vyplývajících ze zákona na příjmech SR	v %	55,0	65,8	67,4	67,1	64,7	73,6	70,9	71,8	70,9
podíl mandatorních výdajů vyplývajících ze zákona na výdajích SR	v %	53,8	51,7	51,8	55,5	55,2	64,6	63,0	64,4	65,2
podíl ostatních mandatorních a quasi mandatorních výdajů na HDP	v %	6,2	7,1	7,1	6,6	6,5	5,0	5,1	5,0	4,8
podíl ostatních mandatorních a quasi mandatorních výdajů na příjmech SR	v %	26,4	31,1	33,0	30,9	28,6	22,1	22,0	22,3	21,7
podíl ostatních mandatorních a quasi mandatorních výdajů na výdajích SR	v %	25,9	24,4	25,4	25,5	24,4	19,4	19,7	20,0	20,0
podíl mandatorních výdajů celkem na HDP	v %	19,3	22,2	21,7	21,0	21,3	21,8	21,4	21,0	20,6
podíl mandatorních výdajů celkem na příjmech SR	v %	81,4	96,9	100,4	98,0	93,3	95,7	93,0	94,1	92,6
podíl mandatorních výdajů celkem na výdajích SR	v %	79,7	76,1	77,2	81,0	79,6	84,0	82,7	84,4	85,1

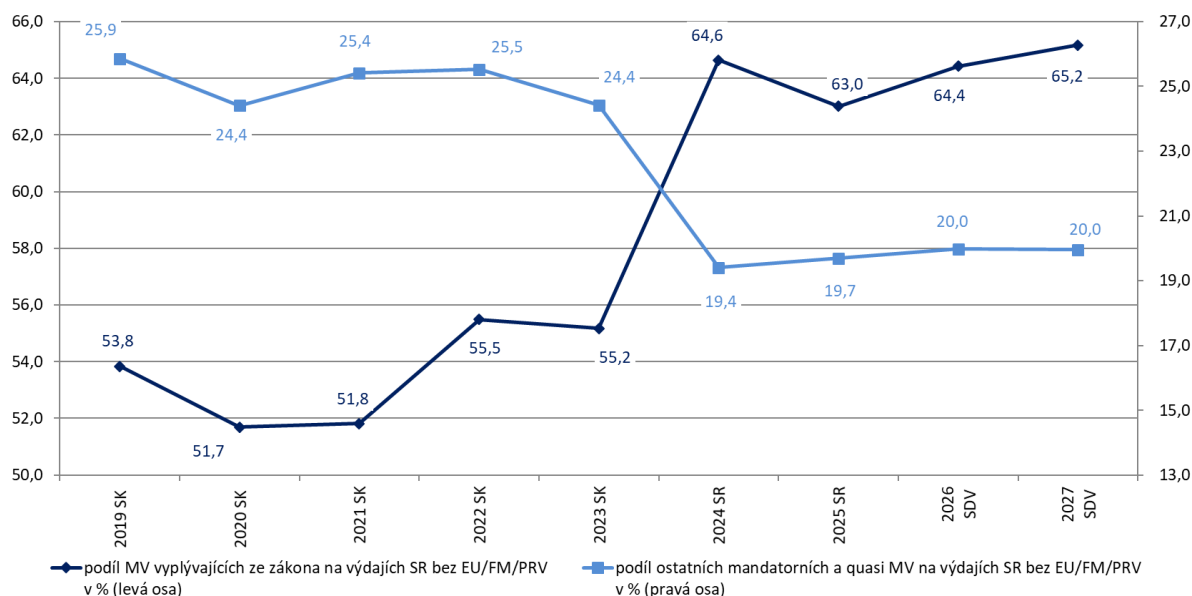
Podíl celkových mandatorních výdajů státního rozpočtu na celkových výdajích státního rozpočtu (s vyloučením vlivu EU/FM a účetních operací v rámci PRV) se očekává v roce 2026 ve výši 84,4 % a v roce 2027 ve výši 85,2 %. Mandatorní výdaje vyplývající ze zákona jsou pro rok 2026 rozpočtovány ve výši 1 411,1 mld. Kč a tvoří 76,3 % celkových mandatorních výdajů. Zbývající část představují ostatní mandatorní výdaje, které plynou z jiných právních norem, a quasi mandatorní výdaje a v roce 2026 činí 437,7 mld. Kč (z toho 349,3 mld. Kč

činí platy včetně příslušenství OSS a PO; bez platů zahrnutých v rámci výdajů na obranu).

V roce 2027 jsou mandatorní výdaje vyplývající ze zákona rozpočtovány ve výši 1 451,6 mld. Kč (76,6 % celkových mandatorních výdajů) a ostatní mandatorní výdaje a quasi mandatorní výdaje jsou ve výši 444,4 mld. Kč (z toho 352 mld. Kč činí platy včetně příslušenství OSS a PO; bez platů zahrnutých v rámci výdajů na obranu).



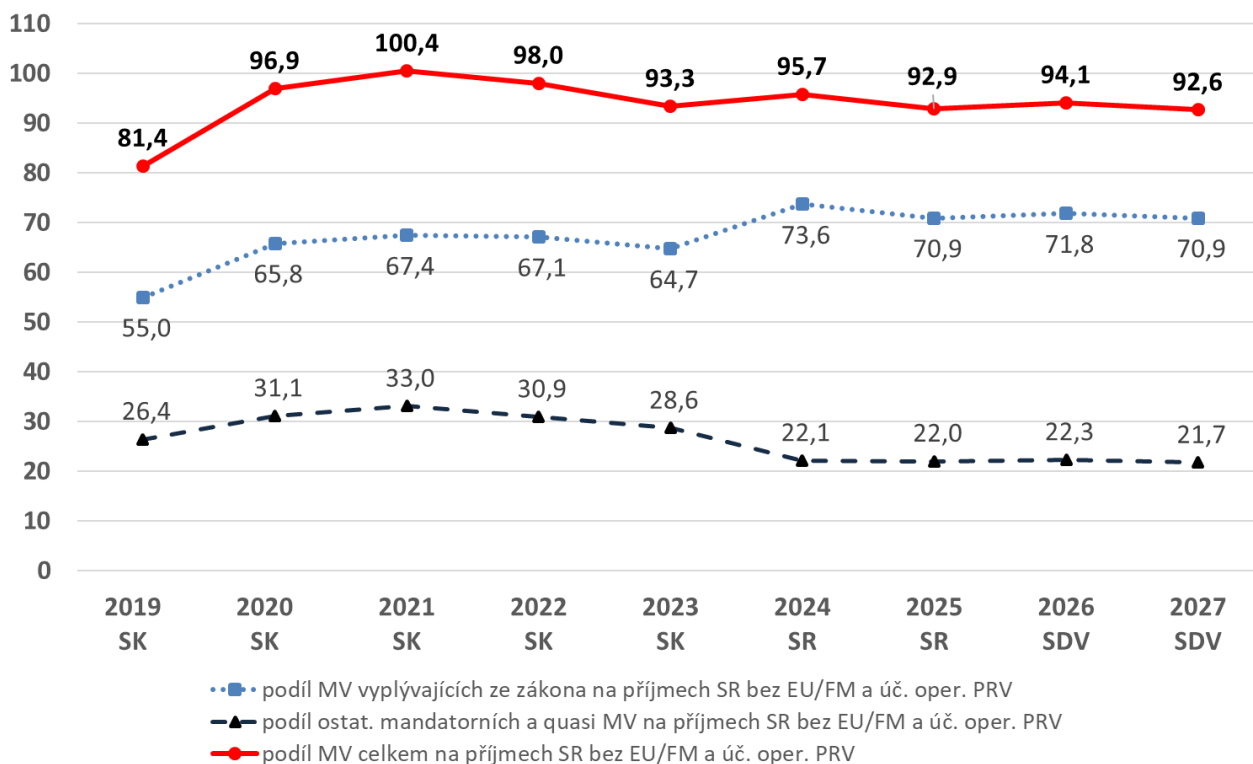
**Graf 13 Vývoj podílu mandatorních výdajů na celkových výdajích státního rozpočtu bez EU/FM/PRV 2019 - 2027 (v %)**



Výrazná změna podílů mandatorních výdajů vyplývajících ze zákona a quasi mandatorních výdajů mezi roky 2023 a 2024 byla způsobena zejména tím, že meziročně došlo k přesunu zatřídění výdajů kapitoly Ministerstvo obrany ze souboru sledovaného jako quasi

mandatorní do souboru mandatorní výdaje. Tento přesun se realizoval v návaznosti na zákonné ukotvení povinnosti rozpočtovat výdaje na obranu státu v minimální výši 2 % HDP.

**Graf 14 Vývoj podílu mandatorních výdajů na příjmech státního rozpočtu bez EU/FM/PRV 2019 – 2027 (v %)**



### 5.3.2 Výdaje na sociální transfery a státní politiku zaměstnanosti

Aktualizace schváleného výhledu na rok 2026 a návrh výhledu na rok 2027 vychází z legislativních a metodických úprav, které byly promítnuty již do odhadů jednotlivých výdajových položek v návrhu státního rozpočtu na rok 2025 spolu se zohledněním vlivu predikce makroekonomických ukazatelů ze srpna 2024.

Do návrhu rozpočtového výhledu na roky 2026 a 2027 byly promítnuty úpravy sociální legislativy, které postupně nabývají účinnosti. Jedná se například o zvýšení příspěvku na péči, příspěvku na podporu zaměstnávání osob se zdravotním postižením či úpravě dávek v oblasti náhradní péče o děti.

Odhad výdajů sledovaného souboru sociálních výdajů na rok 2026 je ve výhledu zapracován v celkové částce 1 120,2 mld. Kč a na celkových výdajích státního rozpočtu bez EU a FM se podílí 51,1 %. Návrh výdajů na rok 2026 je oproti návrhu výdajů na rok 2025 vyšší o 26,3 mld. Kč. Odhad výdajů na jednotlivé dávkové tituly byl zpřesněn podle jednotlivých výdajových položek na základě očekávané skutečnosti roku 2024 a návrhu rozpočtu

na rok 2025. Výrazný nárůst je především u dávek důchodového pojištění o 18,4 mld. Kč, což je způsobeno zejména zákonnou automatickou valorizací. Dále se jedná o platbu do veřejného zdravotního pojištění za osoby, za které pojistné hradí stát, o 7,4 mld. Kč, což je způsobeno zákonnou automatickou valorizací vyměřovacího základu, poprvé účinnou od 1. ledna 2024. Zvyšují se také výdaje na dávky nemocenského pojištění o 4,5 mld. Kč, což je způsobeno především autonomním vývojem.

Odhad celkových výdajů na sociální transfery a služby zaměstnanosti je ve výhledu na rok 2027 zapracován v celkové výši 1 145,4 mld. Kč s meziročním tempem růstu 2,2 %, v absolutním vyjádření jsou výdaje roku 2027 oproti roku 2026 vyšší o 25,2 mld. Kč. Celkově odhadované výdaje na sociální transfery a služby zaměstnanosti na rok 2027 představují 51,4 % celkových výdajů státního rozpočtu bez prostředků EU a FM.

**Tabulka 14 Struktura sociálních výdajů podle jednotlivých výdajových titulů v letech 2019 – 2027 (v mil. Kč)**

ukazatel		2019 SK	2020 SK	2021 SK	2022 SK	2023 SK	2024 SR	2025 SR	2026 SDV	2027 SDV	index v %		
							1	2	3	4	2/1	3/2	4/3
<b>I.</b>	<b>výdaje na sociální dávky</b>	<b>603 411</b>	<b>688 691</b>	<b>693 618</b>	<b>768 975</b>	<b>867 494</b>	<b>893 615</b>	<b>917 913</b>	<b>936 858</b>	<b>955 635</b>	<b>102,7</b>	<b>102,1</b>	<b>102,0</b>
I.1.	důchodové pojištění	471 797	519 843	530 739	588 420	685 664	706 194	717 202	735 621	749 979	100,4	102,6	102,0
I.2.	nemocenské pojištění	39 230	55 611	51 904	48 126	45 919	51 121	47 551	52 059	54 562	97,8	109,5	104,8
I.3.	úrazové pojištění												
I.4.	státní sociální podpora a péčovská péče	38 807	52 614	49 714	56 748	58 589	61 369	61 169	63 669	64 169	97,9	104,1	100,8
I.5.	podpory v nezaměstnanosti	8 144	10 567	10 006	9 884	10 493	10 099	12 000	12 111	12 406	95,2	100,9	102,4
I.6.	dávky pomoci ve hmotné nouzi	4 439	4 800	5 333	14 416	12 889	7 500	14 900	6 900	6 900	106,4	46,3	100,0
I.7.	dávky pro zdravotně postižené	2 691	2 681	2 616	2 726	3 823	4 270	3 970	3 970	3 970	99,3	100,0	100,0
I.8.	příspěvek na péči v sociálních službách	29 822	33 153	32 793	36 448	37 251	38 015	45 015	45 815	46 615	108,4	101,8	101,7
I.9.	zvláštní dávky ozbrojených sborů	8 480	9 421	10 476	12 046	12 640	14 795	15 835	16 442	16 763	107,1	103,8	102,0
I.10.	ostatní dávky povahy sociálního zabezpečení	1	1	1	1	1	2	1	1	1	50,0	100,0	100,0
I.11.	náhradní výživné pro nezaopatřené děti			36	160	225	250	270	270	270	98,2	100,0	100,0
<b>II.</b>	<b>odškodnění a náhrady obyvatelstvu</b>	<b>489</b>	<b>435</b>	<b>389</b>	<b>692</b>	<b>375</b>	<b>400</b>	<b>398</b>	<b>398</b>	<b>397</b>	<b>100,8</b>	<b>100,0</b>	<b>99,7</b>
<b>III.</b>	<b>náhrady mezd - ochrana zaměstnanců</b>	<b>278</b>	<b>274</b>	<b>156</b>	<b>179</b>	<b>206</b>	<b>200</b>	<b>220</b>	<b>220</b>	<b>220</b>	<b>18,3</b>	<b>100,0</b>	<b>100,0</b>
<b>I. až III.</b>	<b>mandatorní peněžní transfery fyz. osobám celkem</b>	<b>604 178</b>	<b>689 400</b>	<b>694 163</b>	<b>769 846</b>	<b>868 075</b>	<b>894 215</b>	<b>918 531</b>	<b>937 476</b>	<b>956 252</b>	<b>100,5</b>	<b>102,1</b>	<b>102,0</b>
IV.	příspěvek na penzijní připojištění	7 200	7 360	7 502	7 634	7 549	8 000	7 500	7 500	7 500	107,1	100,0	100,0
V.	platba do veřejného zdravotního pojištění	71 849	97 262	126 322	129 396	138 709	151 000	154 600	162 000	168 400	101,8	104,8	104,0
VI.	sociální dotace a příspěvky zaměstnavatelům	7 814	8 737	9 527	10 349	11 120	11 300	12 700	12 700	12 700	100,3	100,0	100,0
VI.1.	podpora zaměstnávání zdravotně postižených osob	7 405	8 406	9 154	10 011	10 848	11 000	12 400	12 400	12 400	100,0	100,0	100,0
VI.2.	příspěvky na sociální důsledky restrukturalizace	409	331	373	338	272	300	300	300	300	115,4	100,0	100,0
<b>I. až VI.</b>	<b>mandatorní sociální výdaje celkem</b>	<b>691 041</b>	<b>802 759</b>	<b>837 514</b>	<b>917 225</b>	<b>1 025 453</b>	<b>1 064 515</b>	<b>1 093 331</b>	<b>1 119 676</b>	<b>1 144 852</b>	<b>100,7</b>	<b>102,4</b>	<b>102,2</b>
VII.	aktivní politika zaměstnanosti (služby) *)	1 435	21 467	25 115	2 314	756	500	530	500	500	79,9	94,3	100,0
<b>I. až VII.</b>	<b>sociální výdaje a služby zaměstnanosti celkem</b>	<b>692 476</b>	<b>824 226</b>	<b>862 629</b>	<b>919 539</b>	<b>1 026 209</b>	<b>1 065 015</b>	<b>1 093 861</b>	<b>1 120 176</b>	<b>1 145 352</b>	<b>100,7</b>	<b>102,4</b>	<b>102,2</b>

Poznámka: \*) nezahrnuje prostředky z EU a FM.

### 5.3.3 Výdaje na platy a ostatní platby za provedenou práci

Ve střednědobém výhledu na roky 2026 a 2027 není uvažováno s meziročním plošným nárůstem objemu prostředků na platy vyjma níže uvedených případů (oblast příslušníků bezpečnostních sborů). Střednědobý výhled neobsahuje prostředky spolufinancování z nadnárodních zdrojů (EU/FM), neboť ty jsou rozpočtovány pouze jednorůčně.

V samotném návrhu střednědobého výhledu jsou pak zapracovány jednak vlivy, které vycházejí z parametrů střednědobého výhledu na rok 2026, který byl schválen usnesením vlády ze dne 27. září 2023 č. 703, a dále vlivy, které byly zapracovány v letošním roce.

Proti parametrům návrhu rozpočtu na rok 2025 (očistěného o vliv EU/FM) dochází **v roce 2026** k meziročnímu zvýšení objemu prostředků na platy a ostatní platby za provedenou práci o 2,2 mld. Kč a zvýšení počtu míst o 1 060. Tyto meziroční změny jsou vyvolány zejména následujícími vlivy.

V kapitole Ministerstvo financí, Ministerstvo vnitra, Ministerstvo spravedlnosti a Generální inspekce bezpečnostních sborů dochází k navýšení objemu prostředků na platy v celkové výši 2,1 mld. Kč v důsledku navýšení objemu prostředků na platy příslušníků bezpečnostních sborů o 5 %.

V kapitole Ministerstvo obrany dochází celkem k navýšení míst o 1 200, z toho vojáků z povolání o 1 100 míst a obslužného aparátu o 100 míst, a to včetně navýšení souvisejícího objemu prostředků na platy v celkové výši 0,63 mld. Kč, které souvisí s pokračující výstavbou Armády ČR.

V kapitole Ministerstvo financí dochází ke snížení počtu míst o 150 v oblasti příslušníků bezpečnostních sborů

na Generálním ředitelství cel a snížení objemu prostředků na platy o 45,3 mil. Kč.

Napříč rozpočtovými kapitolami se pak ve střednědobém výhledu záporně projevuje korekce národního podílu financování v oblasti administrace a realizace projektů EU/FM (0,48 mld. Kč).

Proti parametrům střednědobého výhledu na rok 2026 dochází **v roce 2027** k meziročnímu zvýšení objemu prostředků na platy a ostatní platby za provedenou práci o 2,6 mld. Kč a počtu míst o 1 008,5. Tento vývoj je zapříčiněn promítnutím následujících vlivů.

V kapitole Ministerstvo financí, Ministerstvo vnitra, Ministerstvo spravedlnosti a Generální inspekce bezpečnostních sborů dochází k navýšení objemu prostředků na platy v celkové výši 2,2 mld. Kč v důsledku navýšení objemu prostředků na platy příslušníků bezpečnostních sborů o 5 %.

V kapitole Ministerstvo obrany je promítnuta změna, která souvisí s pokračující výstavbou Armády ČR. Pro rok 2027 se navyšuje počet míst vojáků z povolání o 1 100, počet míst obslužného aparátu pak o 100, a to včetně navýšení souvisejícího objemu prostředků na platy v celkové výši 0,64 mld. Kč.

V kapitole Ministerstvo vnitra dochází ke snížení objemu prostředků na ostatní platby za provedenou práci v celkové výši 238,5 mil. Kč v souvislosti s usnesením vlády č. 99/2024 a snížení počtu míst o 216.

Napříč kapitolami dochází k navýšení objemu prostředků na platy v návaznosti na ukončení Národního plánu obnovy v celkové výši 47,8 mil. Kč a počtu míst o 20.

**Tabulka 15 Vývoj objemu prostředků na platy a ostatní platby za provedenou práci, počtu míst a průměrných platů v OSS a PO v letech 2019 – 2027**

OSS a PO celkem	2019 SR	2020 SR	2021 SR	2022 SR	2023 SR	2024 SR	2025 SR	rozdíl	2026 SDV	rozdíl	2027 SDV	rozdíl
	1	2	3	4	5	6	7	8=7-6	9	10=9-7	11	12=11-9
prostředky na platy a ostatní platby za provedenou práci celkem (mil. Kč)	207 525	224 700	237 451	245 010	262 024	263 693	282 457	18 764	284 682	2 225	287 352	2 670
počet míst celkem	464 446	470 077	476 963	485 942	493 579	482 308	483 442	1 134	484 502	1 060	485 511	1 009
průměrný plat celkem (Kč)	35 937	38 292	40 121	40 754	42 966	44 252	47 234	2 982	47 535	301	47 919	384

*Poznámka: údaje nezahrnují prostředky spolufinancování EU/FM; průměrné platy bez zahrnutí míst bez finančního krytí.*

### 5.3.4 Odvody do rozpočtu EU

Tabulka 16 Odvody do rozpočtu EU v letech 2019 – 2027 (v mld. Kč)

ukazatel	2019 SK	2020 SK	2021 SK	2022 SK	2023 SK	2024 SR	2025 SR	2026 SDV	2027 SDV
odvody do rozpočtu EU	44,1	53,9	58,5	56,8	58,5	60,3	65,3	73,3	77,3

Poznámka: v letech 2024-2027 včetně příspěvku na úroky za makrofinanční pomoc Ukrajině (MFA+) = Macro-Financial Assistance + ve výši 0,3 mld. Kč.

V návrhu státního rozpočtu na rok 2025 je na odvody vlastních zdrojů do rozpočtu EU rozpočtována částka celkem 65 mld. Kč (z toho 51,5 mld. Kč na zdroj dle HND, 11 mld. Kč na zdroj dle DPH a 2,5 mld. Kč na zdroj dle objemu nerekyclovaných plastových obalových odpadů). Základem pro stanovení její výše, která je o 5 mld. Kč vyšší než částka rozpočtována na rok 2024, byly zejména údaje o vlastních zdrojích uvedené pro Českou republiku v návrhu rozpočtu EU na rok 2025, který předložila Evropská komise v červnu 2024.

Nárůst očekávaných odvodů České republiky je dán souběhem několika faktorů, z nichž klíčovým a převažujícím je významný (i když v souvislosti se zpožděním v čerpání vybraných politik EU nižší než původně predikovaný) růst celkového objemu navrhovaného rozpočtu EU oproti roku 2024. Vliv má rovněž zhoršení očekávaného vývoje devizového kurzu (CZK/EUR), který významně ovlivňuje odhadovanou výši odvodů ČR do rozpočtu EU. Opačným směrem naopak působí zpomalení, resp. zastavení relativně rychlejšího růstu HND ČR vůči průměru EU (který ovlivňuje podíl ČR na HND EU a tím i výši odvodů na něm založenou), které ukazují nové odhady a data. Ten byl dán primárně vyšším růstem cenové hladiny v ČR ve srovnání s EU a tím nominálním růstem HND a výběru DPH v posledních letech. Úroveň inflace v ČR se však dostala na cílové hodnoty a rovněž ekonomický růst patří mezi nejnižší v EU. Podíl ČR na financování rozpočtu EU se tak vrátil na původní (nižší) trajektorii z období před útočnou válkou na Ukrajině.

Návrh rozpočtované částky na odvody vlastních zdrojů do rozpočtu EU vychází z aktuálně známé situace a informací, současně je však zatížen řadou nejistot, které přináší zejména současná geopolitická situace. V případě neočekávaných událostí a potřeby významnější finanční reakce na úrovni EU proto nelze vyloučit ani úpravy rozpočtu EU v průběhu roku 2025, které by mohly vést ke změnám ve výši požadovaných odvodů ze státního rozpočtu<sup>1</sup>.

Ve střednědobém výhledu let 2026 a 2027 očekáváme další významné nárůsty odvodů vlastních zdrojů do rozpočtu EU ze státního rozpočtu, a to až na úroveň 73 mld. Kč, resp. 77 mld. Kč. Do tohoto očekávaného skokového nárůstu se promítne další výrazný očekávaný nárůst objemu rozpočtů EU, kdy jsou v důsledku zpoždění čerpání vybraných politik EU platby posouvány do pozdějších let současného 7letého finančního rámce EU na období 2021-2027 (tj. na jeho konec do let 2026 a 2027). V tomto období se projeví také revize tohoto rámce schválená v roce 2024, která počítá mj. s výraznou finanční pomocí Ukrajině, která bude mít dopad na objem jednotlivých ročních rozpočtů EU v letech 2026 a 2027, nebo dodatečné náklady na výpůjčky v rámci tzv. NGEU (jehož hlavní částí je financování tzv. Národních plánů obnovy) dané vyššími než původně odhadovanými úrokovými sazbami. Přesný vývoj potřeb rozpočtu EU, vývoj hospodářství jednotlivých členských států i geopolitické situace představují hlavní nejistoty, kvůli kterým jsou přesné výše odvodů vlastních zdrojů ze státního rozpočtu ČR do rozpočtu EU ve střednědobém výhledu obtížně predikovatelné. Odhady a výhledy proto budou postupně zpřesňovány.

Kromě odvodu vlastních zdrojů do rozpočtu EU se rozpočtují výdaje na Makrofinanční pomoc pro Ukrajinu („MFA+“), která byla schválena v prosinci 2022. Nařízení o MFA+ stanovuje také možnost subvence úrokových sazeb a pokrytí správních nákladů, pokud o to Ukrajina požádá. Ve společném prohlášení se členské státy zavázaly poskytnout příspěvky na úroky dle klíče daného podílem na hrubém národním důchodu (HND). Dle Dohody o přiznání příspěvku připadá na ČR dle klíče HND z roku 2022 dodatečná výše příspěvků ve výši celkem 47 781 697 EUR (tj. zhruba 1,2 mld. Kč) v letech 2024–2027, tj. zhruba 12 mil. EUR ročně, což odpovídá částce cca 300 mil. Kč (v roce 2025 i v obou letech střednědobého výhledu).

<sup>1</sup> Mezi tyto nejistoty mj. patří objem mezinárodního obchodu, který má vliv na výši vybraných cel na úrovni EU, která jsou odváděna (75 % vybrané částky) do rozpočtu EU a tím přímo ovlivňují, jak velká jeho část je financována členskými státy, tedy odvody z jejich státních rozpočtů.

### 5.3.5 Výdaje na výzkum, vývoj a inovace

Prostředky v této oblasti jsou rozpočtovány v roce 2025 ve výši 51,6 mld. Kč, z toho ve výši 43,3 mld. Kč bez prostředků EU/FM. V roce 2026 jsou rozpočtovány bez zahraničních zdrojů ve výši 43,7 mld. Kč a v roce 2027 ve výši 43,9 mld. Kč. Výši výdajů na výzkum a vývoj v členění na financované z národních zdrojů a kryté

zahraničními zdroji ukazuje následující tabulka. Rovněž je uveden podíl celkových výdajů na výzkum, vývoj a inovace na hrubém domácím produktu.

Podrobněji viz tabulka č. 4 v Tabulkové části.

**Tabulka 17 Výdaje na výzkum, vývoj a inovace v letech 2019 – 2027 (v mld. Kč)**

ukazatel	2019 SK	2020 SK	2021 SK	2022 SK	2023 SK	2024 SR	2025 SR	2026 SDV	2027 SDV
celkem vč. zahraničních zdrojů	45,3	47,5	46,6	46,2	49,0	47,8	51,6	43,7	43,9
<i>v tom:</i>									
1. národní zdroje	36,6	38,1	38,3	38,6	38,9	40,2	43,3	43,7	43,9
- institucionální podpora	18,6	19,8	20,4	21,7	22,1	23,1	25,2	25,2	25,2
- účelová podpora	18,0	18,3	17,9	16,9	16,8	17,1	18,1	18,5	18,7
2. kryté zahraničními zdroji	8,7	9,4	8,3	7,6	10,1	7,6	8,3	0,0	0,0
podíl celkových výdajů na HDP v %	0,8	0,8	0,7	0,7	0,6	0,6	0,6	0,5	0,5

*Poznámka: roky 2026 a 2027 bez zahraničních zdrojů.*

### 5.3.6 Výdaje na zahraniční rozvojovou spolupráci a humanitární pomoc

Výdaje na zahraniční rozvojovou spolupráci a humanitární pomoc se v roce 2025 a v obou letech střednědobého výhledu rozpočtují ve výši 942,3 mil. Kč (bez prostředků z rozpočtu EU). Prostředky jsou rozpočtovány v kapitolách Ministerstvo zahraničních věcí, Ministerstvo školství, mládeže a tělovýchovy a Ministerstvo zdravotnictví. V kapitole Ministerstvo

zahraničních věcí se předpokládají výdaje ve výši 827,3 mil. Kč v obou letech výhledu, přičemž největší objem finančních prostředků připadá na dvoustrannou rozvojovou spolupráci (částka 552,3 mil. Kč v roce 2026 a stejná částka 552,3 mil. Kč v roce 2027). Podrobněji viz tabulka č. 3 v Tabulkové části.

**Tabulka 18 Výdaje na zahraniční rozvojovou spolupráci a humanitární pomoc v letech 2019 – 2027 (v mil. Kč)**

ukazatel	2019 SK	2020 SK	2021 SK	2022 SK	2023 SK	2024 SR	2025 SR	2026 SDV	2027 SDV
zahraniční rozvojová spolupráce a humanitární pomoc	1 106,3	1 102,3	1 012,6	939,5	1 100,4	942,3	942,3	942,3	942,3

*Poznámka: údaje jsou bez prostředků z rozpočtu EU.*

### 5.3.7 Výdaje na obranu

Při stanovení celkových výdajů na obranu státu bylo postupováno v souladu s platnou legislativou, zákonem č. 177/2023 Sb., o financování obrany České republiky.

Výdaje na obranu státu mají být podle této normy plánovány v minimální výši 2 % nominálního HDP vyčíslené na základě prognózy v Rozpočtové strategii sektoru veřejných institucí podle zákona o pravidlech rozpočtové odpovědnosti.

V roce 2026 je na tyto výdaje ve státním rozpočtu vyčleněna částka 167,9 mld. Kč. Z této výše je částka

160,6 mld. Kč plánována v kapitole Ministerstvo obrany, což činí 95,7 % celkových výdajů na obranu státu.

V roce 2027 je na výdaje na obranu státu vyčleněna částka 175,3 mld. Kč. Z této výše je částka 167,8 mld. Kč plánována v kapitole Ministerstvo obrany, což činí 95,7 % celkových výdajů na obranu státu.

Obranné výdaje jsou dále identifikovány v dalších rozpočtových kapitolách podle níže uvedené tabulky.

**Tabulka 19 Výdaje na obranu státu podle kapitol v letech 2024 – 2027 (v Kč)**

kapitola		SR 2024	SR 2025	SDV 2026	SDV 2027
<b>minimální výše výdajů odpovídající podílu 2 % HDP dle příslušné Rozpočtové strategie *</b>		<b>159 780 000 000</b>	<b>160 636 000 000</b>	<b>167 812 000 000</b>	<b>175 304 000 000</b>
301	Kancelář prezidenta republiky	0	60 000 000	0	0
306	Ministerstvo zahraničních věcí	1 442 817 537	351 473 574	349 481 724	364 393 546
307	Ministerstvo obrany	151 152 520 364	154 271 685 405	160 630 122 018	167 754 906 824
308	Národní bezpečnostní úřad	313 067 665	422 121 486	410 141 486	340 141 486
314	Ministerstvo vnitra	41 000 000	129 000 000	149 000 000	184 300 000
327	Ministerstvo dopravy	2 202 312 153	136 389 600	144 996 000	146 076 800
328	Český telekomunikační úřad	0	40 000 000	0	0
335	Ministerstvo zdravotnictví	0	27 000 000	40 500 000	40 500 000
374	Správa státních hmotných rezerv	3 672 734 868	4 072 270 018	4 086 219 485	4 086 219 485
375	Státní úřad pro jadernou bezpečnost	0	0	16 000 000	0
377	Technologická agentura ČR	0	100 000 000	450 000 000	670 000 000
378	Národní úřad pro kybernetickou a informační bezpečnost	610 947 413	649 863 010	998 242 380	1 108 364 952
398	Všeobecná pokladní správa	344 600 000	417 800 000	578 900 000	650 700 000
<b>výdaje na obranu státu bez EU</b>		<b>159 780 000 000</b>	<b>160 677 603 093</b>	<b>167 853 603 093</b>	<b>175 345 603 093</b>
výdaje na obranu státu - část EU		28 482 427	152 512 918	0	0
<b>celkové výdaje na obranu státu včetně EU</b>		<b>159 808 482 427</b>	<b>160 830 116 011</b>	<b>167 853 603 093</b>	<b>175 345 603 093</b>

Poznámka: \* HDP predikovaného v Rozpočtové strategii sektoru veřejných institucí pro příslušný rozpočtový rok (pro rok 2024 z Rozpočtové strategie na léta 2024-2026 vydané v dubnu 2023, pro roky 2025-2027 z Rozpočtové strategie na léta 2025-2027 vydané v dubnu 2024).

## 5.4 Předpokládaný způsob financování deficitu

V předloženém střednědobém výhledu státního rozpočtu se předpokládá, že schodky státního rozpočtu budou pokryty změnou stavu na účtech státních finančních aktiv a změnou stavu státního dluhu.



## 6 Základní ukazatele státních fondů ve střednědobém výhledu

Státní fondy jsou samostatné právnické osoby zřízené příslušnými zákony. Střednědobý výhled státních fondů obsahuje očekávané příjmy a výdaje státních fondů na rok, na který je předkládán návrh státního rozpočtu a na dva roky bezprostředně následující po tomto roce. V České republice jsou zřízeny následující státní fondy:

Státní fond dopravní infrastruktury;

Státní zemědělský intervenční fond;

Státní fond kinematografie;

Státní fond kultury České republiky;

Státní fond podpory investic;

Státní fond životního prostředí České republiky.

### 6.1 Státní fond dopravní infrastruktury (SFDI)

Rozpočet SFDI na rok 2025 je sestaven jako vybilancovaný, na straně příjmů i výdajů ve výši 153,1 mld. Kč. V rámci střednědobého výhledu jsou pro rok 2026 příjmy rozpočtovány ve výši 97,3 mld. Kč a výdaje ve výši 93,5 mld. Kč (bez prostředků EU a FM). Na rok 2027 jsou příjmy rozpočtovány rovněž ve výši 97,3 mld. Kč a návrh výdajů činí 91,2 mld. Kč (bez prostředků EU a FM). Důvodem přebytkových rozpočtů je provedení finančních operací, konkrétně úhrad jistiny úvěru od MF.

Daňové příjmy jsou v návrhu na rok 2025 rozpočtovány v celkové výši 33,9 mld. Kč. Výnos z mýtného se předpokládá ve výši 17,8 mld. Kč, spotřební daň z minerálních olejů činí 8,1 mld. Kč a příjmy z poplatků za užívání zpoplatněné pozemní komunikace se očekávají

ve výši 8 mld. Kč. Transfer z kapitoly Ministerstvo dopravy je pro rok 2025 stanoven ve výši 119,2 mld. Kč, ve výši 62,6 mld. Kč v roce 2026 a ve výši 62 mld. Kč v roce 2027.

Na výdajové straně v roce 2025 z celkových výdajů ve výši 153,1 mld. Kč tvoří rozhodující část výdaje určené na výstavbu, modernizaci, opravy a údržbu silnic, dálnic, celostátních i regionálních drah, na výstavbu a modernizaci vodních cest a na příspěvkové programy. SFDI bude v roce 2025 také pokračovat ve financování poradenských služeb souvisejících zejména s projektem PPP k výstavbě dálnice D35. V případě projektu PPP D4 je v souvislosti se zprovozněním daného úseku v rozpočtu SFDI pro rok 2025 rozpočtována platba za dostupnost ve výši 1,9 mld. Kč

Tabulka 20 Státní fond dopravní infrastruktury v letech 2025 – 2027 (v Kč)

ukazatel	2025 SR	2026 SDV	2027 SDV
<b>příjmy celkem</b>	<b>153 102 233 820</b>	<b>97 312 538 328</b>	<b>97 312 538 328</b>
v tom: daňové příjmy	33 900 000 000	34 700 000 000	35 300 000 000
z toho: výnos z mýtného	17 800 000 000	18 000 000 000	18 200 000 000
transfer z kapitoly MD v rámci státního rozpočtu	119 202 233 820	62 612 538 328	62 012 538 328
z toho: transfer z kapitoly MD na společné programy (projekty) EU a ČR	37 397 288 000	0	0
<b>výdaje celkem</b>	<b>153 102 233 820</b>	<b>93 478 197 078</b>	<b>91 228 197 075</b>
<b>saldo příjmů a výdajů</b>	<b>0</b>	<b>3 834 341 250</b>	<b>6 084 341 253</b>

### 6.2 Státní zemědělský intervenční fond (SZIF)

Návrh rozpočtu příjmů na rok 2025 je v celkové výši 42,6 mld. Kč. Nejvýznamnější příjmovou položkou fondu je dotace z kapitoly Ministerstvo zemědělství ve výši 42,2 mld. Kč. Z této částky činí dotace na Společnou zemědělskou politiku částku 36,2 mld. Kč, na národní zemědělské dotace částku 3,7 mld. Kč, dotace na činnost fondu a ostatní dotace částku 2,3 mld. Kč.

Celkové výdaje fondu na rok 2025 jsou rozpočtovány ve výši 42,6 mld. Kč. Fond provádí administraci řady

podpor, které jsou poskytovány v rámci Společné zemědělské politiky (přímé platby, opatření Společné organizace trhu a Programu rozvoje venkova), a administraci výplat zemědělských národních dotací.

V letech střednědobého výhledu 2026 a 2027 se předpokládají příjmy a výdaje ve výši 13,3 mld. Kč. Výdaje na léta 2026 a 2027 neobsahují prostředky EU a FM (promítají se až při přípravě ročního rozpočtu)



**Tabulka 21 Státní zemědělský intervenční fond v letech 2025 – 2027 (v Kč)**

ukazatel	2025 SR	2026 SDV	2027 SDV
<b>příjmy celkem</b>	<b>42 585 016 194</b>	<b>13 310 290 794</b>	<b>13 310 290 794</b>
v tom: ostatní nedaňové a kapitálové příjmy	226 800 000	226 800 000	226 800 000
transfer z kapitoly MZE v rámci státního rozpočtu	42 218 216 194	13 083 490 794	13 083 490 794
ostatní transfery	140 000 000	0	0
<b>výdaje celkem</b>	<b>42 585 016 194</b>	<b>13 310 290 794</b>	<b>13 310 290 794</b>
<b>saldo příjmů a výdajů</b>	<b>0</b>	<b>0</b>	<b>0</b>

### 6.3 Státní fond kinematografie (SFKMG)

Státní fond kinematografie byl zřízen k 1. 1. 2013 zákonem č. 496/2012 Sb., o audiovizuálních dílech a podpoře kinematografie a o změně některých zákonů (zákon o audiovizu). Fond je právním nástupcem Státního fondu ČR pro podporu a rozvoj české kinematografie. Hlavní činností fondu je podpora kinematografie, kterou poskytuje v rámci dvou okruhů: filmové pobídky a podpora kinematografie.

Pro rok 2025 jsou celkové příjmy Státního fondu kinematografie navrženy ve výši 1,92 mld. Kč, z toho dotace ze státního rozpočtu činí 1,63 mld. Kč. Oproti roku 2024 jsou celkové příjmy fondu vyšší o 230 mil. Kč. Oproti roku 2024 je o 200 mil. Kč navýšena dotace ze státního rozpočtu účelově určená na filmové pobídky. Rovněž dotace ze státního rozpočtu na podporu kinematografie byla navýšena. V tomto případě se jedná se o mandatorní výdaj, jehož výše je dána zákonem č. 469/2012 Sb., odpovídá částce výnosů fondu z audiovizuálních poplatků, pro rok 2025 činí 225,5 mil. Kč. Dalšími významnými příjmy fondu jsou příjmy z audiovizuálních poplatků v předpokládané výši 194 mil. Kč a příjmy z poskytování licencí k užití filmů zveřejněných v letech

1965 až 1991, k nimž fond vykonává práva výrobce, v předpokládané výši 85 mil. Kč. Pro roky 2026 a 2027 jsou příjmy fondu sníženy na 1,12 mld. Kč, neboť je oproti roku 2025 o 800 mil. Kč snížena dotace účelově určená na filmové pobídky.

Celkové výdaje Státního fondu kinematografie jsou pro rok 2025 navrženy ve výši 1,92 mld. Kč. Rozpočet je sestaven jako vyrovnaný. V návaznosti na zvýšení příjmů fondu jsou oproti roku 2024 i celkové výdaje fondu vyšší o 230 mil. Kč. Největší objem výdajů připadá na filmové pobídky, na něž je pro rok 2025 vyčleněno 1,4 mld. Kč. Tato částka odpovídá výši dotace ze státního rozpočtu účelově určené na filmové pobídky, neboť ta je jediným zákonným zdrojem, ze kterého mohou být filmové pobídky poskytovány. Na podporu kinematografie je vyčleněno 419,5 mil. Kč. Na administraci projektů a poplatků a zabezpečení činnosti fondu je navrženo 98,5 mil. Kč. Pro roky 2026 a 2027 jsou výdaje fondu sníženy na 1,12 mld. Kč. V návaznosti na snížení příjmů fondu jsou oproti rokům 2026 a 2027 o 800 mil. Kč sníženy prostředky na poskytování filmových pobídek.

**Tabulka 22 Státní fond kinematografie v letech 2025 – 2027 (v Kč)**

ukazatel	2025 SR	2026 SDV	2027 SDV
<b>příjmy celkem</b>	<b>1 917 894 849</b>	<b>1 117 894 849</b>	<b>1 117 894 849</b>
v tom: daňové příjmy	200 000 000	200 000 000	200 000 000
ostatní nedaňové a kapitálové příjmy	85 000 000	85 000 000	85 000 000
transfer z kapitoly MK v rámci státního rozpočtu	1 632 894 849	832 894 849	832 894 849
<b>výdaje celkem</b>	<b>1 917 894 849</b>	<b>1 117 894 849</b>	<b>1 117 894 849</b>
<b>saldo příjmů a výdajů</b>	<b>0</b>	<b>0</b>	<b>0</b>

### 6.4 Státní fond kultury České republiky (SFK ČR)

Státní fond kultury ČR byl zřízen zákonem č. 239/1992 Sb., o Státním fondu kultury České republiky. Hlavní činností fondu je podpora projektů v oblasti kultury, jedná se např. o realizaci uměleckých děl, ediční činnost, obnovu a udržování památek a sbírkových předmětů, výstavní činnost, pořádání kulturních akcí a festivalů, podporu kultury národnostních menšin, propagaci české kultury v zahraničí apod.

Pro rok 2025 jsou celkové příjmy Státního fondu kultury ČR navrženy ve výši 76 mil. Kč, převážná část příjmů jsou vlastní příjmy fondu, dotace ze státního rozpočtu činí 2,5 mil. Kč. Navržena je stejná výše příjmů jako v roce 2024. Nejvýznamnějším příjmem fondu jsou výnosy z reklam vysílaných na ČT 2, jejichž výše je pro rok 2025 odhadována na 35 mil. Kč. Významným příjmem je také příjem z pronájmu nemovitostí, se kterými je fond příslušný hospodařit (dům U Černé Matky Boží, dům

U Hybernů, Národní dům na Vinohradech), a 50% výnos z pronájmu nemovitých kulturních památek, který fondu poskytuje Ministerstvo kultury, pro rok 2025 se předpokládá ve výši 33 mil. Kč. Shodně je výše příjmů navržena i pro roky 2026 a 2027.

Celkové výdaje Státního fondu kultury ČR jsou pro rok 2025 navrženy ve výši 75,58 mil. Kč. Na podporu kulturních projektů je vyčleněno 60 mil. Kč. Ostatní prostředky jsou určeny zejména na administraci projektů, provoz fondu a správu nemovitostí, se kterými je fond příslušný hospodařit. Shodně je výše výdajů navržena i pro roky 2026 a 2027.

**Tabulka 23 Státní fond kultury ČR v letech 2025 – 2027 (v Kč)**

ukazatel	2025 SR	2026 SDV	2027 SDV
<b>příjmy celkem</b>	<b>76 000 000</b>	<b>76 000 000</b>	<b>76 000 000</b>
v tom: ostatní nedaňové a kapitálové příjmy	38 500 000	38 500 000	38 500 000
transfer z kapitoly MK v rámci státního rozpočtu	2 500 000	2 500 000	2 500 000
ostatní transfery	35 000 000	35 000 000	35 000 000
<b>výdaje celkem</b>	<b>75 580 000</b>	<b>75 580 000</b>	<b>75 580 000</b>
<b>saldo příjmů a výdajů</b>	<b>420 000</b>	<b>420 000</b>	<b>420 000</b>

## 6.5 Státní fond podpory investic (SFPI)

Pro rok 2025 jsou příjmy SFPI rozpočtovány ve výši 1 739 mil. Kč, ve výhledu 2026 a 2027 ve výši 1 634 mil. Kč a 1 545 mil. Kč. Vlastní příjmy fondu jsou tvořeny především splátkami úvěrů, které fond poskytuje. Roční splátky úvěrů v roce 2025 budou činit 600 mil. Kč. Úroky z těchto úvěrů by měly dosáhnout objemu 90 mil. Kč. Transfer z kapitoly Ministerstva pro místní rozvoj je rozpočtován ve výši 1 049 mil. Kč. V roce 2025 SFPI předpokládá v rámci čerpání nároků z nespotřebovaných výdajů minulých let transfery z kapitoly MMR ve výši 2 211 mil. Kč a ve stejné výši odpovídající výdaje.

Rozpočet Fondu je sestaven jako vyrovnaný. Výdaje na rok 2025 ve výši 1 739 mil. Kč jsou určeny na úvěry fyzickým a právnickým osobám ve výši 522 mil. Kč, dále na dotace fyzickým a právnickým osobám ve výši

900 mil. Kč, na výplatu úrokových dotací k úvěrům na rekonstrukce a modernizace bytových domů poskytnutých v letech 2001–2010 ve výši 30 mil. Kč, na výplatu úrokových dotací k úvěrům na rekonstrukce a modernizace bytových domů poskytnutých v roce 2011 ve výši 67 mil. Kč, na snižování jistiny úvěrů mladým lidem na výstavbu ve výši 20 mil. Kč, na výdaje zajišťování podpor ve výši 35 mil. Kč a na správní výdaje fondu ve výši 165 mil. Kč.

V roce 2026 jsou výdaje SFPI plánovány ve výši 1 634 mil. Kč (poskytnuté půjčky jsou předpokládány v objemu 505 mil. Kč), v roce 2027 jsou pak výdaje rozpočtovány ve výši 1 545 mil. Kč (poskytnuté půjčky ve výši 455 mil. Kč).

**Tabulka 24 Státní fond podpory investic v letech 2025 – 2027 (v Kč)**

ukazatel	2025 SR	2026 SDV	2027 SDV
<b>příjmy celkem</b>	<b>1 738 816 282</b>	<b>1 634 000 000</b>	<b>1 545 000 000</b>
v tom: splátky půjček	600 000 000	550 000 000	500 000 000
ostatní nedaňové a kapitálové příjmy	90 000 000	85 000 000	80 000 000
transfer z kapitoly MMR v rámci státního rozpočtu	1 048 816 282	999 000 000	965 000 000
<b>výdaje celkem</b>	<b>1 738 816 282</b>	<b>1 634 000 000</b>	<b>1 545 000 000</b>
z toho: poskytnuté půjčky	521 800 000	505 000 000	455 000 000
<b>saldo příjmů a výdajů</b>	<b>0</b>	<b>0</b>	<b>0</b>

## 6.6 Státní fond životního prostředí České republiky (SFŽP ČR)

Příjmy SFŽP ČR jsou pro rok 2025 rozpočtovány ve výši 45,5 mld. Kč, přičemž největší část příjmů tvoří transfer z Modernizačního fondu (36,3 mld. Kč). Modernizační fond je investiční nástroj EK a EIB, ze kterého je členským státům EU poskytována podpora na základě schvalování předkládaných investičních záměrů. Prostředky jsou na účet SFŽP ČR zasílány přímo z EIB. Dotace ze státního rozpočtu z kapitoly MŽP představuje 6,3 mld. Kč, z toho

činí 3 mld. Kč prostředky na financování projektů vodohospodářské infrastruktury dle usnesení vlády č. 156/2024, dále 3 mld. Kč na financování Národního plánu obnovy a zbývající prostředky jsou určeny na financování v rámci OP Životní prostředí a OP Spravedlivá transformace. Daňové příjmy se rozpočtují ve výši 2,4 mld. Kč. Největší část tvoří poplatky za ukládání odpadů na skládky (1,4 mld. Kč), poplatky

za odebrané množství podzemní vody (330 mil. Kč), poplatky za znečišťování ovzduší (230 mil. Kč) a odvody za odnětí půdy ze zemědělského půdního fondu (220 mil. Kč).

Výdaje SFŽP ČR na rok 2025 jsou stanoveny ve výši 45,5 mld. Kč. Největší část výdajů budou představovat výdaje na projekty financované z Modernizačního fondu

(jedná se o projekty v oblasti teplárenství, modernizace průmyslu a budování nových obnovitelných zdrojů energie atd.). Provozní výdaje SFŽP ČR se předpokládají ve výši 900 mil. Kč.

V roce 2026 a 2027 jsou příjmy a výdaje SFŽP ČR navrženy ve výši 42,6 mld. Kč.

**Tabulka 25 Státní fond životního prostředí ČR v letech 2025 – 2027 (v Kč)**

ukazatel	2025 SR	2026 SDV	2027 SDV
<b>příjmy celkem</b>	<b>45 486 865 098</b>	<b>42 618 600 000</b>	<b>42 618 600 000</b>
v tom: daňové příjmy	2 421 500 000	2 406 500 000	2 391 500 000
splátky půjček	174 500 000	202 200 000	202 600 000
ostatní nedaňové a kapitálové příjmy	5 600 000	9 200 000	9 700 000
transfer z kapitoly MŽP v rámci státního rozpočtu	6 296 065 098	0	0
převody z Národního fondu	257 700 000	0	0
transfer z Modernizačního fondu	36 331 500 000	40 000 700 000	40 014 800 000
<b>výdaje celkem</b>	<b>45 486 865 098</b>	<b>42 618 600 000</b>	<b>42 618 600 000</b>
z toho: poskytnuté půjčky	1 284 000 000	605 000 000	200 000 000
<b>saldo příjmů a výdajů</b>	<b>0</b>	<b>0</b>	<b>0</b>

## 6.7 Úhrnná bilance státních fondů

Úhrnná celková bilance základních ukazatelů státních fondů je v rámci střednědobého výhledu na roky 2026 a 2027 uvedena spolu s návrhem rozpočtu na rok 2025

v následující tabulce. Výdaje na léta 2026 a 2027 neobsahují prostředky EU a FM (promítají se až při přípravě ročního rozpočtu).

**Tabulka 26 Úhrnná bilance státních fondů v letech 2025 – 2027 (v Kč)**

ukazatel	2025 SR	2026 SDV	2027 SDV
<b>příjmy celkem</b>	<b>244 906 826 243</b>	<b>156 069 323 971</b>	<b>155 980 323 971</b>
v tom: daňové příjmy	36 521 500 000	37 306 500 000	37 891 500 000
z toho: výnos z mýtného	17 800 000 000	18 000 000 000	18 200 000 000
nedaňové a kapitálové příjmy	1 220 400 000	1 196 700 000	1 142 600 000
v tom: splátky půjček	774 500 000	752 200 000	702 600 000
ostatní	445 900 000	444 500 000	440 000 000
přijaté transfery	207 164 926 243	117 566 123 971	116 946 223 971
v tom: <b>transfer z kapitoly v rámci státního rozpočtu</b>	<b>170 400 726 243</b>	<b>77 530 423 971</b>	<b>76 896 423 971</b>
z toho: transfer z kapitoly MD na společné programy (projekty) EU a ČR	37 397 288 000	0	0
převody z Národního fondu	257 700 000	0	0
transfer z Modernizačního fondu	36 331 500 000	40 000 700 000	40 014 800 000
ostatní transfery	175 000 000	35 000 000	35 000 000
<b>výdaje celkem</b>	<b>244 906 406 243</b>	<b>152 234 562 721</b>	<b>149 895 562 718</b>
z toho: poskytnuté půjčky	1 805 800 000	1 610 000 000	1 155 000 000
<b>saldo příjmů a výdajů</b>	<b>420 000</b>	<b>3 834 761 250</b>	<b>6 084 761 253</b>

## 7 Výdaje na programy nebo projekty spolufinancované z rozpočtu Evropské unie

### 7.1 Výdaje na operační programy programového období 2007-2013

Financování projektů z programového období 2007-2013 bylo ukončeno a z tohoto důvodu není zapotřebí v letech 2026 a 2027 na projekty z tohoto období rozpočtovat prostředky na předfinancování podílu EU a na národní spolufinancování ze státního rozpočtu. V souvislosti s tímto obdobím probíhá již jen proces jeho uzavírání, který zahrnuje řešení sporných případů, nesrovnalostí a vypořádání finančních vztahů mezi Evropskou unií a Českou republikou. Evropská komise zatím zcela finančně neuzavřela operační programy, které plně nevyčerpaly přidělenou alokaci a u nichž zároveň

probíhají šetření dosud neuzavřených případů nesrovnalostí. Jedná se o Integrovaný OP, OP Vzdělávání pro konkurenceschopnost a ROP Severozápad. V rámci tohoto probíhajícího procesu může v období střednědobého výhledu případně proběhnout převod prostředků na příjmové účty státního rozpočtu nebo úhrada nezpůsobilých výdajů ze státního rozpočtu nebo Národního fondu zpět Evropské komisi. Za toto programové období Česká republika prostřednictvím operačních programů využila 25,79 mld. EUR, tj. 96,3 % jejich alokace.

### 7.2 Výdaje na operační programy programového období 2014-2020

V rámci ESI fondů v programovém období 2014-2020 měla Česká republika nárok vyčerpat alokaci ve výši 22,71 mld. EUR (vč. navýšení o prostředky REACT-EU), přičemž způsobilé výdaje byly ty, které příjemci projektů proplatili dodavatelům do 31. 12. 2023. Jakékoliv další výdaje příjemců po tomto datu nejsou z hlediska programů období 2014-2020 způsobilé a nelze je u Evropské komise nárokovat. Nutným předpokladem pro vyčerpání alokace byla realizace projektů a s tím související předfinancování podílu EU ze státního rozpočtu. Podle údajů MMR bylo k 30. 6. 2024 příjemcům projektů na základě žádostí o platbu dosud celkem proplaceno 103,5 % alokace. Alokační operačních programů jsou v celkovém součtu přezávazkované, čehož může být využito při závěrečném vypořádávání případných finančních oprav jednotlivých operačních programů s Evropskou komisí. Podle instrukcí Ministerstva financí výdaje připadající na přezávazkování nemají být ze státního rozpočtu hrazeny ze zdroje rozpočtovaného pro úhrady podílu EU.

Čerpání alokace operačních programů z tohoto programového období je trvale stabilní a u žádného z operačních programů není aktuálně ze strany Evropské komise pozastaveno financování. Operační programy přecházejí do fáze konečného vyúčtování vůči Evropské komisi, kdy jsou (resp. budou) zasílány závěrečné žádosti o platbu, uzávěrky účtů a auditní zprávy. Na základě novely příslušné legislativy EU (tzv. STEP), která členským státům umožnila prodloužit termín předložení poslední žádosti o průběžnou platbu a zároveň termín pro předložení posledních účtů o rok, tj. do 31. 7. 2025, resp. 15. 2. 2026, je tento proces konečného vykazování způsobilých výdajů prodloužen.

Posun termínů využijí OP Podnikání a inovace pro konkurenceschopnost, Integrovaný regionální OP a OP Praha-pól růstu; OP Životní prostředí využije posun pro

předložení závěrečných účtů. Za první tři uvedené programy byly v červnu 2024 odeslány průběžné žádosti o platbu, konečné žádosti o platbu budou Evropské komisi odeslány až v říjnu 2024 (OP Praha-pól růstu), resp. v červenci 2025 (Integrovaný regionální OP a OP Podnikání a inovace pro konkurenceschopnost). Za ostatní programy byly konečné žádosti o platbu odeslány Evropské komisi v průběhu července 2024. Řídící orgány, které posun termínu pro odeslání konečné žádosti o platbu využijí, tak mohou Ministerstvu financí nadále vykazovat schválené způsobilé výdaje (tj. výdaje uhrazené ze strany příjemců nejpozději do 31. 12. 2023), čímž se v následujících měsících bude čerpání alokace daných operačních programů ještě zvyšovat.

Celková alokace OP pro programové období je po zohlednění všech konečných žádostí za programy, které nevyužívají prodloužení dle novely STEP, vyčerpána z 102,1 % (počítaná jako podíl žádostí o platbu odeslaných Evropské komisi po zohlednění uzavírání účtů na celkové alokaci OP, kdy v rámci konečných žádostí je možné vyžádat až 115 % alokace programu, avšak EK více než 100 % alokace neproplatí; k narovnání na max. 100 % by mělo dojít v rámci závěrečných účtů). U Integrovaného regionálního OP a OP Podnikání a inovace pro konkurenceschopnost se čerpání pohybuje na úrovni cca 98 %, přičemž zbylé části nevyčerpané alokace budou Evropské komisi vykázány v konečných žádostech o platbu, které budou za tyto programy odeslány v červenci 2025. V ostatních programech již bylo vykázáno vyčerpání celé alokace. Předpokládá se, že všechny OP plně vyčerpají svoji alokaci.

Jako opatření pro zdárné dokončení projektů a vyčerpání alokace operačních programů může dojít k fázování projektů, tj. rozdělení do dvou celků, přičemž druhá část projektu by byla dokončena a dofinancována v rámci

navazujícího operačního programu v programovém období 2021-2027. Zároveň nelze vyloučit vznik tzv. nedokončených a nefungujících projektů, tj. projektů, které oproti očekávání nebudou k datu předložení poslední souhrnné žádosti Platebnímu a certifikačnímu orgánu dokončeny a funkční. Takové projekty bude možné dokončit v náhradním termínu, avšak výdaje na jejich dokončení budou muset být hrazeny z národních zdrojů (nejčastěji z vlastních zdrojů příjemce projektu). Pokud by tyto projekty nebyly dokončeny ani ve stanovených náhradních termínech (pro nedokončené projekty do 15. 11. 2024, resp. 14. 11. 2025 pro programy využívající STEP, a pro nefungující projekty do 15. 2. 2027), Evropské komisi by musely být vráceny veškeré prostředky EU vynaložené na jejich realizaci.

Nedokončení těchto projektů v náhradním termínu tak může představovat riziko pro státní rozpočet.

Předpokládá se, že bude fázováno 10 současných projektů (8 v OP Životní prostředí a 2 v OP Výzkum, vývoj a vzdělávání), 81 projektů bude evidováno jako nedokončené (20 v OP Životní prostředí, 53 v Integrovaném regionálním operačním programu a 8 v OP Doprava) a 13 projektů jako nefungující (8 v Integrovaném regionálním operačním programu a 5 v OP Doprava). Uzavírání operačních programů mohou zkomplikovat i probíhající trestní řízení (109 případů), správní řízení (5 případů) a auditní nálezy (1 případ) a jiné okolnosti (17 případů).

### 7.3 Výdaje na programy programového období 2021-2027

Pro ČR bylo pro programové období 2021-2027 alokováno celkem 21,08 mld. EUR (včetně alokace na FST a program Rybářství) a vláda 1. března 2021 schválila rozdělení těchto prostředků mezi jednotlivé programy, které byly Evropskou komisí v průběhu roku 2022 schváleny.

V období střednědobého výhledu se předpokládá průběžná realizace a financování operačních programů. Podle zkušeností z předchozích programových období lze očekávat postupné navyšování požadavků resortů na výdaje státního rozpočtu na podíl EU a na podíl národního spolufinancování ze státního rozpočtu. Souběžně by též mělo dojít k navyšování příjmů státního rozpočtu za podíl EU. Nelze vyloučit, že ve sledovaném období dojde k navýšení současného rozdílu mezi výdaji a příjmy státního rozpočtu za podíl EU. Předpokládáme, že v průběhu času dojde k jeho stabilizaci.

Podle údajů MMR byly k 30. 6. 2024 přijaty žádosti o podporu ve výši 85,7 % alokace programů, přičemž vydané právní akty představují 38,7 % alokace a proplaceno příjemcům bylo prozatím 10,4 % alokace.

Celková alokace OP pro programové období je k datu 30. 6. 2024 vyčerpána z 5,4 % (počítáno jako podíl žádostí o platbu odeslaných Evropské komisi po zohlednění uzavírání účtů na celkové alokaci OP). Nejvyšší čerpání alokace vykazuje OP Doprava (11,9 %) následovaný OP Životní prostředí (7,9 %). OP Technologie a aplikace pro

konkurenceschopnost prozatím vykazuje nejnižší čerpání alokace (0,8 %).

Čerpání prostředků se bude opět řídit pravidlem N+3, podle kterého je nutné vyčerpat závazek roku N do konce třetího roku od jeho přidělení. Poprvé se tak pravidlo aplikuje v roce 2025. Se stavem k 30. 6. 2024 je nejbližší splnění limitu pravidla N+3 OP Spravedlivá transformace s čerpáním limitu ve výši 98,2 % (zejména z důvodu obdržení mimořádné zálohové platby z Evropské komise na základě STEP), následuje OP Doprava (84,6 %) a OP Životní prostředí (69,9 %). OP Technologie a aplikace pro konkurenceschopnost vykazuje prozatím nejnižší čerpání limitu (25,4 %). Do splnění limitu za všechny programy zbývá vykázat 1,56 mld. EUR.

Evropskou komisí byl dále schválen Národní plán obnovy (NPO), jehož realizace pokrývá část tohoto programového období (platby do konce roku 2026). NPO též vyžaduje předfinancování ze státního rozpočtu. Platby od Evropské komise (a tedy následně do státního rozpočtu) budou u tohoto programu probíhat na základě splněných milníků stanovenou částkou. Evropské komisi tedy nebudou vykazovány (a tedy refundovány) konkrétní vynaložené výdaje ze státního rozpočtu. ČR má (po přepočtu alokace a jejím doplnění o prostředky z ETS a BAR v rámci tzv. plánu REPowerEU) možnost v rámci NPO čerpat granty v částce 8,4 mld. EUR (ceny r. 2022).

### 7.4 Výdaje na Společnou zemědělskou politiku 2014-2022

Do 31. prosince 2025 budou v rámci přechodného období způsobilé výdaje Programu rozvoje venkova 2014-2020 proplacené platební agenturou konečným příjemcům.

V roce 2026 a 2027 bude probíhat uzavírání programu a vypořádání ve vztahu mezi Evropskou komisí a Českou republikou.

## 7.5 Výdaje na Společnou zemědělskou politiku v období 2023-2027

Programové období bylo zahájeno 1. ledna 2023. Veškeré výdaje, s výjimkou některých opatření Společných organizací trhu, jsou nově implementovány v rámci Strategického plánu SZP. V rámci Strategického plánu jsou tedy propláceny prostředky Evropského zemědělského

záručního fondu i Evropského fondu rozvoje venkova. U prostředků Evropského fondu rozvoje venkova bylo stanoveno národní spolufinancování ve výši 65 % (usnesení vlády č. 925 z 25. 10. 2021).

**Tabulka 27 Odhad skutečných výdajů SR na předfinancování politik EU v letech 2026 – 2027 (v mil. Kč)**

<b>programové období 2021-2027 (VFR)</b>	<b>2026 SDV</b>	<b>2027 SDV</b>
<b>celkem strukturální fondy, Fond soudržnosti a FSF (VFR)</b>	<b>77 700</b>	<b>85 300</b>
<b>Společná zemědělská politika (SZP)</b>		
I. pilíř *	20 800	20 400
II. pilíř **	7 000	7 100
III. pilíř (NGEU)	600	0
<b>celkem SZP</b>	<b>28 400</b>	<b>27 500</b>
<b>celkem fondy Politiky soudržnosti a SZP</b>	<b>106 100</b>	<b>112 800</b>
<b>programové období 2021-2027 (NGEU)</b>	<b>2026 SDV</b>	<b>2027 SDV</b>
RRF	11 000	1 500
FST	800	0
<b>celkem NGEU</b>	<b>11 800</b>	<b>1 500</b>
<b>celkem VFR a NGEU</b>	<b>117 900</b>	<b>114 300</b>

Poznámka: \*) I. pilíř zahrnuje přímé platby, \*\*) II. pilíř zahrnuje rozvoj venkova a OP Rybářství.

## 8 Výdaje na finanční mechanismy EHP/Norska

U programů finančních mechanismů bude v roce 2025 dobíhat koordinace třetího grantového období 2014-2021 (FM EHP/Norsko III) na národní úrovni (Ministerstvo financí) a bilaterální aktivity v rámci Bilaterálního fondu. Realizace programů a jednotlivých projektů bude ukončena v průběhu roku 2024. S ohledem na stav vyjednávání čtvrtého grantového období 2021 – 2028 (FM EHP/Norsko IV) lze v roce 2025 očekávat čerpání prostředků na přípravu na technickou podporu na úrovni Národního kontaktního místa (Ministerstvo financí). V roce 2026 by mohla být postupně zahájena realizace jednotlivých programů.

V rámci Programu švýcarsko-české spolupráce 2 budou v roce 2025 v realizaci všechny schválené programy, jejich implementace bude probíhat až do roku 2029, v letech 2025-2026 se tak očekává zvýšené čerpání příspěvku.

Jak v rámci FM EHP/Norsko, tak v rámci Programu švýcarsko-české spolupráce 2 je ČR zavázána zajistit 15 % národního spolufinancování všech výdajů na úrovni jednotlivých programů. Tento fakt bude mít dopad na výši prostředků určených na spolufinancování ze státního rozpočtu.



## 9 Výdaje na programy, u nichž výši účasti státního rozpočtu na jejich financování schválila vláda

V modulech Evidenční dotační systém (EDS) a Správa majetku ve vlastnictví státu (SMVS) Rozpočtového informačního systému programového financování (RISPF) je vedeno celkem 14 probíhajících programů zahrnutých do návrhu rozpočtu a SDV, u nichž účast státního rozpočtu v letech jejich realizace v úhrnu přesahuje částku 5 mld. Kč. Vzhledem k významu těchto programů jsou jejich dokumentace a výše účasti státního rozpočtu na jejich financování, v souladu s § 13 zákona č. 218/2000 Sb. (rozpočtová pravidla), schvalovány na úrovni vlády ČR. Na programy evidované v modulu Rozpočtový informační systém zjednodušené evidence dotací (RIS ZED) se tato povinnost nevztahuje.

Nejvíce programů schválených vládou má ve své gesci kapitola Ministerstvo obrany. Ve sledovaném období bude realizovat 7 takovýchto programů.

Největší objem finančních prostředků státního rozpočtu aktuálně vyžaduje realizace Ministerstvem obrany řízeného programu 107 08 Strategický program pozemních sil.

Vládou ČR byly schváleny k realizaci formou programového financování i některé operační programy programového období 2014–2020 určené k čerpání finančních prostředků z Evropských strukturálních a investičních fondů. Ve sledovaném období bude čerpání z těchto fondů v RISPF již ukončováno.

Novelou zákona o rozpočtových pravidlech (zákon č. 484/2020 Sb.) došlo od 1. ledna 2021 ke změně v řízení dotačních investičních programů spolufinancovaných z rozpočtu EU, evropské programy programového období 2021–2027 zůstávají v RISPF, ale byly převedeny z modulu EDS do modulu RIS ZED, tj. nejsou již vedeny v režimu programů, které mohou být v rámci postupů programového financování schvalovány vládou. Stejná pravidla platí i pro programy spolufinancované z dalších zahraničních zdrojů státního rozpočtu.

Přehled programů EDS/SMVS realizovaných se zapojením prostředků státního rozpočtu v roce 2025 a předpokládaný vývoj jejich financování v rámci střednědobého výhledu v letech 2026 a 2027 je uveden v následující tabulce.

**Tabulka 28 Výdaje na programy v letech 2025 – 2027 (v mil. Kč)**

evid. č.	název programu	2025 SR	2026 SDV	2027 SDV
107 08	Strategický program pozemních sil	22 603,5	20 156,3	31 204,3
107 12	Speciální síly AČR II	74,7	2 761,6	636,4
107 32	Strategický program udržení a rozvoje schopností Vzdušných sil AČR	3 596,1	4 969,1	3 607,6
107 46	Udržení a rozvoj schopností spojovacího vojska AČR a informatizace MO	8 000,3	4 544,1	2 917,6
107 62	Udržení a rozvoj schopností nadzvukového letectva	2 207,1	1 771,1	1 849,5
107 69	Udržení a rozvoj schopností logistické podpory	5 801,9	4 463,0	8 305,2
107 75	Zabezpečení civilně-správní části MO a státní příspěvkové organizace	2 844,9	3 455,4	4 822,3
114 10	Rozvoj areálu Policie České republiky v Praze 5 – Zbraslav – výstavba objektu KÚ	40,0	40,0	60,0
114 43	Pořízení vrtulníků pro letecké hašení a plnění úkolů v oblasti IZS	200,0	200,0	0,0
133 22	Rozvoj a obnova materiálně technické základny veřejných vysokých škol	1 746,0	2 051,4	966,1
133 34	Podpora rozvoje infrastruktury základního vzdělávání zřizovaného obcemi a dobrovolnými svazky obcí	630,0	630,0	630,0
134 14	Péče o národní kulturní dědictví I.	1 820,0	1 250,0	1 000,0
135 09	Strategické investice přímo řízených organizací MZ	705,0	861,0	1 511,9
136 11	Rozvoj a obnova materiálně-technické základny justice	616,0	539,7	0,0
	<b>Souhrn programů schválených vládou</b>	<b>50 885,4</b>	<b>47 692,6</b>	<b>57 511,0</b>



## 10 Přehled závazků fyzických a právnických osob, za které se zaručily jménem státu jeho organizační složky

V návrhu střednědobého výhledu na realizaci státních záruk nejsou rozpočtovány finanční prostředky pro Národní rozvojovou banku, a.s. (dříve Českomoravskou záruční a rozvojovou banku, a.s.). Z kapitoly Všeobecná pokladní správa byly v minulosti prováděny úhrady dluhové služby při platební neschopnosti dlužníka (splátky jistin a úroků).

Již v roce 2022 byl splacen poslední zaručený úvěr přijatý Národní rozvojovou bankou, a.s. (dříve Českomoravskou záruční a rozvojovou bankou, a.s.), ve kterém jako věřitel vystupovala Evropská investiční banka. Tento úvěr byl určen na odstraňování škod z povodní.

Zdrojem splátek byl státní rozpočet, který se již při jejich přijetí ke splácení přímo zavázal. Příjemcem a zároveň finančním manažerem úvěru byla Národní rozvojová banka, a.s. (do 31. 8. 2021 Českomoravská záruční a rozvojová banka, a.s.). Od roku 2003 jsou úvěry na financování obdobných programů financovány přímými úvěry státu a instrument státních záruk již z tohoto titulu není využíván.

Ze zákona č. 58/1995 Sb., o pojišťování a financování vývozu se státní podporou, ve znění pozdějších předpisů, stát ručí podle § 8 za závazky Exportní, garanční

a pojišťovací společnosti, a.s. (EGAP) z pojištění vývozních úvěrových rizik, za závazky České exportní banky (ČEB) za splácení finančních zdrojů získaných exportní bankou a za její závazky z ostatních operací na finančních trzích. ČEB předpokládá, že v roce 2026 se tyto závazky sníží ve srovnání s rokem 2025 o 1 mld. Kč na limitní objem 29 mld. Kč. Pro rok 2027 je odhadován další pokles o 4 mld. Kč na limitní objem 25 mld. Kč. Banka při odhadu státní záruky zohledňuje predikci obchodní aktivity, která vychází z aktualizované základní varianty výhledu hospodaření. Rizikem pro státní rozpočet z těchto záruk je plnění v případě, že by exportní banka nemohla splácet své závazky. Pojistná kapacita EGAP je navržena v obou letech výhledu ve výši 200 mld. Kč. Rozpočtová pojistná kapacita představuje v souladu se zákonem maximální horní limit veškeré pojistné angažovanosti a sama o sobě nevytváří žádné další požadavky na prostředky ze státního rozpočtu.

Přehled výše plateb státní záruky pro roky 2025-2027 obsahuje tabulka č. 6 v Tabulkové části. V nejbližších letech se nárůst objemu záruk o nově poskytnuté úvěry neočekává.

# 11 Vývoj státního dluhu, příjmů a výdajů kapitoly Státní dluh

Návrh státního rozpočtu kapitoly Státní dluh na rok 2025 a střednědobý výhled na léta 2026 až 2027, doplněný o výhled vývoje státního dluhu, byl zpracován na základě předpokladu, že splátky státního dluhu budou refinancovány prostřednictvím emisní činnosti převážně na domácím trhu.

Růst státního dluhu České republiky v posledních několika letech vyplývá ze zvýšené emisní činnosti za účelem pokrytí celkové potřeby financování, která je pro rok 2024 plánována ve výši 476,5 mld. Kč, tj. přibližně 6,0 % HDP. Realizovaná výše potřeby financování pak bude záviset především na skutečném hospodaření státního rozpočtu, které je tak určujícím faktorem meziročního navýšení korunové hodnoty státního dluhu České republiky.

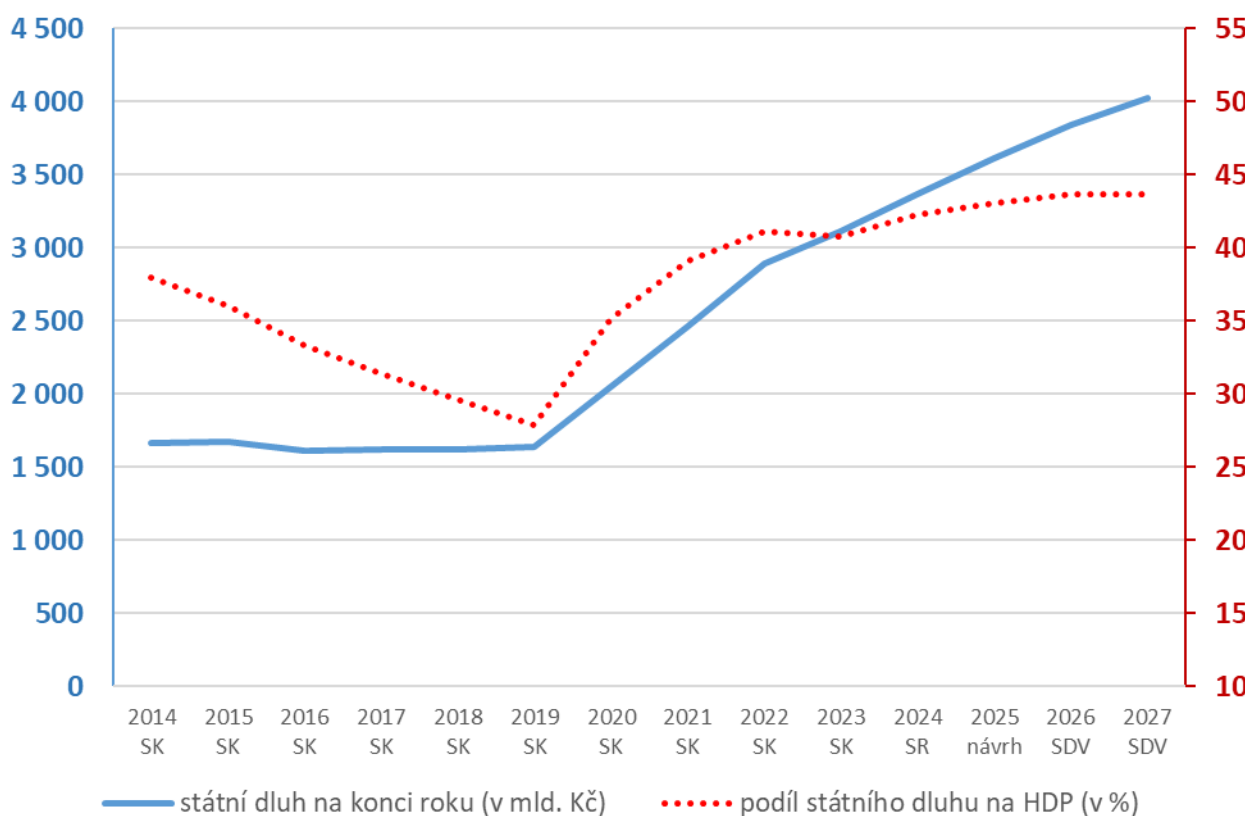
**Tabulka 29 Vývoj státního dluhu a jeho podíl na HDP v letech 2014 – 2027**

ukazatel	2014 SK	2015 SK	2016 SK	2017 SK	2018 SK	2019 SK	2020 SK	2021 SK	2022 SK	2023 SK	2024 SR	2025 SR	2026 SDV	2027 SDV
státní dluh na konci roku (mld. Kč)	1 663,7	1 673,0	1 613,4	1 624,7	1 622,0	1 640,2	2 049,7	2 465,7	2 894,8	3 110,9	3 367,3	3 615,7	3 843,2	4 025,9
podíl státního dluhu na HDP (%)	38,0	36,0	33,3	31,4	29,6	27,9	35,2	39,1	41,1	40,8	42,3	43,1	43,7	43,7

Skutečný vývoj státního dluhu v letech 2025 až 2027 bude záviset na skutečném hospodaření státního rozpočtu v těchto letech. Jeho výsledky pak budou ovlivňovat výdaje na obsluhu státního dluhu, které však budou záviset rovněž na budoucím vývoji na finančních trzích a

na vývoji makroekonomických ukazatelů České republiky, zejména míry inflace. Ve střednědobém výhledu do roku 2027 by mělo být dosaženo stabilizace státního dluhu ve vztahu k hrubému domácímu produktu.

**Graf 15 Vývoj státního dluhu a jeho střednědobý výhled v letech 2014 - 2027**



**Tabulka 30 Základní ukazatele státního rozpočtu v kapitole Státní dluh v letech 2019 – 2027 (v mil. Kč)**

ukazatel	2019 SK	2020 SK	2021 SK	2022 SR	2023 SK	2024 SR	2025 SR	2026 SDV	2027 SDV
příjmy kapitoly	0	0	0	0	0	0	0	0	0
výdaje kapitoly	39 551	40 145	42 234	49 705	68 318	94 967	99 967	109 967	117 967
v tom: úroky	39 400	39 971	42 004	49 459	68 210	93 967	98 967	108 967	116 967
poplatky	151	174	230	246	107	1 000	1 000	1 000	1 000

Celkové výdaje kapitoly na rok 2025 jsou navrhovány ve výši 100 mld. Kč. Pro rok 2026 jsou celkové výdaje kapitoly navrhovány ve výši 110 mld. Kč a pro rok 2027 je stanoven rámec výdajů kapitoly na úrovni 118 mld. Kč. Výdaje budou upřesňovány s ohledem na vývoj úrokových sazeb a na vývoj na domácím, případně zahraničních trzích.

V souladu s § 34 odst. 8 zákona o rozpočtových pravidlech je v rámci rozpočtového roku prováděno sečtení a vzájemné započtení korunových, eurových i dolarových příjmů a výdajů kapitoly 396 – Státní dluh, jestliže souvisejí s řízením likvidity státní pokladny nebo řízením státního dluhu, včetně poplatků. Příjmy kapitoly pro léta 2025 až 2027 jsou tak rozpočtovány v nulové výši.

## 12 Závazky státu vyplývající z víceletých významných veřejných zakázek a z koncesních smluv

Ministerstva zahraničních věcí, obrany, financí, vnitra, práce a sociálních věcí, dopravy, kultury a zemědělství předpokládají na léta 2026 a 2027 realizaci 138 resp. 116 smluv na víceleté veřejné zakázky, jejichž předpokládaná hodnota dosahuje 300 mil. Kč a více.

Celková hodnota výdajů státu na realizaci těchto smluv v období od roku 2026 do ukončení smluv dosáhne 382,4 mld. Kč. Nejvyšších hodnot dosahují víceleté zakázky Ministerstva obrany.

## 13 Tabulková část

## Tabulková část

Tabulka č. 1	Celkové příjmy státního rozpočtu na léta 2025 až 2027 podle kapitol
Tabulka č. 2	Celkové výdaje státního rozpočtu na léta 2025 až 2027 podle kapitol
Tabulka č. 3	Výdaje na zahraniční rozvojovou spolupráci a humanitární pomoc na léta 2025 až 2027
Tabulka č. 4	Výdaje na výzkum, vývoj a inovace na léta 2025 až 2027 podle kapitol
Tabulka č. 5	Objem prostředků na platy, ostatní platby za provedenou práci (ostatní osobní náklady) a počty míst v organizačních složkách státu a příspěvkových organizacích v letech 2025 až 2027
Tabulka č. 6	Státní záruky za úvěry a rozložení splátek úvěrů podle roků do konce jejich splatnosti
Tabulka č. 7	Příjmy a výdaje státních fondů na rok 2025
Tabulka č. 8	Příjmy a výdaje státních fondů na rok 2026
Tabulka č. 9	Příjmy a výdaje státních fondů na rok 2027
Tabulka č. 10	Specifické ukazatele rozpočtových kapitol v letech 2025 až 2027
Tabulka č. 11	Příjmy kapitol státního rozpočtu podle druhů - rok 2026
Tabulka č. 12	Příjmy kapitol státního rozpočtu podle druhů - rok 2027
Tabulka č. 13	Výdaje kapitol státního rozpočtu podle druhů - rok 2026
Tabulka č. 14	Výdaje kapitol státního rozpočtu podle druhů - rok 2027
Tabulka č. 15	Výdaje kapitol státního rozpočtu podle odvětví - rok 2026
Tabulka č. 16	Výdaje kapitol státního rozpočtu podle odvětví - rok 2027

## CELKOVÉ PŘÍJMY STÁTNÍHO ROZPOČTU NA LÉTA 2025 AŽ 2027 PODLE KAPITOL

v Kč

č.kapitoly	kapitola	skutečnost 2020 bez EU a FM	skutečnost 2021 bez EU a FM	skutečnost 2022 bez EU a FM	skutečnost 2023 bez EU a FM	SR 2024	SR 2024 bez EU a FM	SR 2025	SR 2025 bez EU a FM	SDV 2026	SDV 2027
301	Kancelář prezidenta republiky	127 210	163 502	455 441	751 542	60 000	60 000	100 000	100 000	100 000	100 000
302	Poslanecká sněmovna Parlamentu	15 626 978	14 496 994	19 802 455	26 562 401	17 000 000	17 000 000	9 000 000	9 000 000	9 000 000	9 000 000
303	Senát Parlamentu	3 393 948	3 600 761	4 477 389	4 811 321	2 900 000	2 900 000	3 400 000	3 400 000	3 400 000	3 400 000
304	Úřad vlády České republiky	1 553 727	5 474 005	3 822 389	2 793 477	25 569 031	2 000 000	118 853 900	2 000 000	2 000 000	2 000 000
305	Bezpečnostní informační služba	254 573 350	255 266 147	263 086 883	294 805 658	260 000 000	260 000 000	290 000 000	290 000 000	290 000 000	290 000 000
306	Ministerstvo zahraničních věcí	550 720 456	550 777 284	484 507 693	471 433 496	947 039 063	854 000 000	1 230 089 318	965 000 000	965 000 000	965 000 000
307	Ministerstvo obrany	5 669 472 920	5 735 251 824	5 956 155 911	6 749 915 277	6 842 463 798	6 813 981 371	8 155 426 281	8 031 876 438	7 249 784 902	7 498 347 788
308	Národní bezpečnostní úřad	799 020	831 267	886 724	793 783	850 000	850 000	850 000	850 000	850 000	850 000
309	Kancelář veřejného ochránce práv	111 548	384 388	164 842	175 155	250 000	250 000	1 500 000	250 000	250 000	250 000
312	Ministerstvo financí	5 445 500 661	6 991 707 064	7 506 772 369	8 160 244 198	7 645 158 801	7 418 085 707	11 933 537 682	11 628 567 417	8 158 339 146	8 204 008 821
313	Ministerstvo práce a sociálních věcí	526 673 891 246	581 418 431 064	623 991 695 313	674 041 815 439	742 270 962 451	738 961 890 214	808 553 182 236	791 857 913 659	837 077 579 470	876 750 450 219
314	Ministerstvo vnitra	11 401 273 012	11 662 137 652	11 530 681 921	12 932 382 372	13 424 144 646	11 571 483 434	16 053 636 835	12 313 301 263	12 784 009 983	13 376 954 139
315	Ministerstvo životního prostředí	19 020 689 442	15 525 650 456	16 625 599 415	18 694 568 724	55 480 484 006	40 869 499 999	43 866 119 802	30 190 499 999	33 190 499 999	45 190 499 999
317	Ministerstvo pro místní rozvoj	83 702 155	102 209 099	107 346 113	114 557 821	9 484 933 260	88 000 000	7 436 444 942	95 000 000	95 000 000	95 000 000
321	Grantová agentura České republiky	5 422 873	9 856 024	3 841 335	4 018 350	0	0	0	0	0	0
322	Ministerstvo průmyslu a obchodu	3 656 414 407	3 645 211 443	3 777 470 756	3 808 239 755	27 296 708 105	3 644 332 333	21 616 941 649	3 974 333 333	3 674 333 333	3 674 333 333
327	Ministerstvo dopravy	634 764 922	287 115 282	409 060 557	437 337 331	25 109 487 178	277 000 000	38 678 386 351	1 187 000 000	487 000 000	487 000 000
328	Český telekomunikační úřad	862 801 050	6 696 772 491	2 913 568 832	1 230 050 592	3 102 650 091	3 063 230 000	1 047 860 240	1 046 000 000	1 046 000 000	1 046 000 000
329	Ministerstvo zemědělství	2 248 725 586	2 519 529 826	6 647 411 087	6 158 783 217	36 015 614 003	4 634 300 000	39 780 375 998	9 634 300 000	4 634 300 000	4 634 300 000
333	Ministerstvo školství, mládeže a tělovýchovy	155 265 552	168 218 094	222 606 375	267 450 843	13 102 908 186	114 898 600	15 650 532 892	114 898 600	66 898 600	26 898 600
334	Ministerstvo kultury	132 160 331	135 232 130	219 261 634	173 852 369	1 353 019 439	180 415 111	2 046 490 546	180 415 111	180 415 111	180 415 111
335	Ministerstvo zdravotnictví	609 202 424	6 339 306 720	1 650 170 557	1 647 537 944	3 624 137 130	380 000 000	7 359 600 480	130 000 000	130 000 000	80 000 000
336	Ministerstvo spravedlnosti	3 665 937 565	3 986 751 377	4 025 852 836	4 229 069 334	3 573 779 437	3 404 259 682	3 724 069 242	3 667 376 340	3 733 648 831	3 803 234 947
343	Úřad pro ochranu osobních údajů	7 280 155	1 233 090	1 388 180	10 457 387	1 000 000	1 000 000	1 000 000	1 000 000	1 000 000	1 000 000
344	Úřad průmyslového vlastnictví	288 177 177	297 298 794	289 670 731	295 545 301	273 830 000	266 000 000	288 900 000	274 600 000	274 600 000	274 600 000
345	Český statistický úřad	3 043 160	11 775 038	1 815 025	65 623 100	54 332 337	1 400 000	181 552 925	1 400 000	1 400 000	1 400 000
346	Český úřad zeměměřičský a katastrální	1 436 128 933	1 831 535 417	1 445 752 305	1 337 970 455	1 420 000 000	1 420 000 000	1 449 007 235	1 420 000 000	1 420 000 000	1 420 000 000
348	Český báňský úřad	302 483 297	237 466 179	267 019 993	302 328 442	262 366 000	262 366 000	262 381 000	262 381 000	262 381 000	262 381 000
349	Energetický regulační úřad	311 074 319	319 056 593	328 974 758	18 860 389 991	511 033 600	511 033 600	491 418 983	485 241 600	485 241 600	485 241 600
353	Úřad pro ochranu hospodářské soutěže	26 859 709	59 902 895	20 970 136	14 243 543	12 100 000	12 100 000	12 100 000	12 100 000	12 100 000	12 100 000
355	Ústav pro studium totalitních režimů	2 503 428	899 492	2 323 304	1 291 133	0	0	0	0	0	0
358	Ústavní soud	216 094	306 753	833 374	117 121	0	0	0	0	0	0
359	Úřad Národní rozpočtové rady	17 483	15 007	21 812	43 666	0	0	0	0	0	0
361	Akademie věd České republiky	70 379	335 515	239 268	1 080 824	311 136	0	262 250	0	0	0
362	Národní sportovní agentura	0	557 337	749 454	7 694 151	0	0	8 000 000	8 000 000	8 000 000	8 000 000
364	Digitální a informační agentura	0	0	0	242 266	42 950 802	500 000	643 190 865	500 000	500 000	500 000
371	Úřad pro dohled nad hospodařením politických stran a politických hnutí	21 188	37 677	46 004	298 559	35 000	35 000	35 000	35 000	35 000	35 000
372	Rada pro rozhlasové a televizní vysílání	7 356 106	6 781 540	4 086 528	5 110 322	3 700 000	3 700 000	3 300 000	3 300 000	3 300 000	3 300 000
373	Úřad pro přístup k dopravní infrastruktuře	69 376	416 599	1 376 349	493 974	0	0	0	0	0	0
374	Správa státních hmotných rezerv	63 361 181	216 646 525	64 138 270	134 465 289	40 000 000	40 000 000	40 000 000	40 000 000	40 000 000	40 000 000
375	Státní úřad pro jadernou bezpečnost	211 660 113	237 492 036	236 803 056	240 188 408	235 661 000	235 661 000	235 661 000	235 661 000	235 661 000	235 661 000
376	Generální inspekce bezpečnostních sborů	70 101 534	68 863 675	68 771 385	73 901 880	80 485 952	80 485 952	80 485 952	80 485 952	80 485 952	80 485 952
377	Technologická agentura České republiky	11 494 904	29 051 754	23 859 587	30 465 467	1 494 077 421	0	1 117 628 987	0	0	0
378	Národní úřad pro kybernetickou a informační bezpečnost	196 313	1 042 991	318 469	904 584	475 000	475 000	29 438 075	475 000	475 000	475 000
381	Nejvyšší kontrolní úřad	709 424	532 344	1 011 222	907 868	908 000	908 000	964 000	964 000	964 000	964 000
396	Státní dluh	0	0	0	0	0	0	0	0	0	0
397	Operace státních finančních aktiv	18 726 893 025	2 222 189 037	3 847 071 836	4 693 931 231	5 311 500 000	5 311 500 000	8 311 500 000	8 311 500 000	3 511 500 000	3 611 500 000
398	Všeobecná pokladní správa	734 929 821 265	708 880 463 441	813 901 642 812	974 240 581 617	980 711 100 800	980 711 100 800	1 045 369 760 800	1 045 369 760 800	1 045 166 730 800	1 074 564 700 800
	<b>celkem</b>	<b>1 337 491 668 946</b>	<b>1 360 478 274 623</b>	<b>1 506 873 582 689</b>	<b>1 739 770 226 977</b>	<b>1 940 035 985 673</b>	<b>1 811 416 701 803</b>	<b>2 086 082 985 466</b>	<b>1 931 829 486 512</b>	<b>1 965 282 783 727</b>	<b>2 047 320 387 309</b>

Poznámka: číselné údaje srovnatelné s výhledem na léta 2026 a 2027, tj. bez prostředků z EU a FM a v kapitole Ministerstvo zemědělství bez účetních operací v rámci PRV.



## CELKOVÉ VÝDAJE STÁTNÍHO ROZPOČTU NA LÉTA 2025 AŽ 2027 PODLE KAPITOL

v Kč

č.kapitoly	kapitola	skutečnost 2020 bez EU a FM	skutečnost 2021 bez EU a FM	skutečnost 2022 bez EU a FM	skutečnost 2023 bez EU a FM	SR 2024	SR 2024 bez EU a FM	SR 2025	SR 2025 bez EU a FM	SDV 2026	SDV 2027
301	Kancelář prezidenta republiky	654 417 060	619 507 729	395 339 392	374 424 634	424 890 297	424 890 297	503 314 592	503 314 592	443 314 592	443 314 592
302	Poslanecká sněmovna Parlamentu	1 345 130 704	1 460 386 757	1 509 162 084	1 596 559 743	1 501 576 393	1 501 576 393	1 716 056 800	1 716 056 800	1 716 556 800	1 656 556 800
303	Senát Parlamentu	615 883 534	662 823 428	678 727 211	701 956 436	662 206 891	662 206 891	719 043 218	719 043 218	747 422 218	727 343 218
304	Úřad vlády České republiky	1 013 324 392	1 049 477 875	1 610 447 614	1 278 270 042	1 223 353 700	1 199 784 669	1 572 628 161	1 455 774 261	1 228 403 821	1 210 869 529
305	Bezpečnostní informační služba	2 208 003 607	2 260 153 774	2 484 333 910	2 375 500 859	2 149 787 270	2 149 787 270	2 368 429 858	2 368 429 858	2 397 963 182	2 402 723 172
306	Ministerstvo zahraničních věcí	8 305 146 256	8 123 741 225	8 798 894 972	9 426 221 917	9 984 584 185	9 891 545 122	9 902 703 080	9 637 613 762	8 973 194 707	8 797 530 294
307	Ministerstvo obrany	74 280 024 654	84 798 816 890	90 706 036 930	100 376 969 499	151 181 002 791	151 152 520 364	154 395 235 248	154 271 685 405	160 630 122 018	167 754 906 824
308	Národní bezpečnostní úřad	291 191 677	328 305 872	294 760 381	340 229 679	313 067 665	313 067 665	422 121 486	422 121 486	410 141 486	340 141 486
309	Kancelář veřejného ochránce práv	152 087 651	154 638 679	152 066 061	156 915 615	153 400 504	153 400 504	173 427 562	172 177 562	174 749 978	174 749 978
312	Ministerstvo financí	25 356 880 508	23 706 326 870	23 939 871 686	23 664 693 018	23 469 044 512	23 241 971 418	24 935 828 741	24 630 858 476	25 025 467 348	25 761 602 784
313	Ministerstvo práce a sociálních věcí	740 737 240 956	754 517 994 030	805 091 995 491	905 525 517 748	926 539 123 911	923 230 051 674	968 754 450 337	952 059 181 760	968 933 668 615	987 070 105 669
314	Ministerstvo vnitra	91 660 877 159	89 887 779 943	90 923 891 111	98 645 565 588	97 446 613 586	95 593 952 374	107 766 228 906	104 025 893 334	107 017 442 965	109 250 749 505
315	Ministerstvo životního prostředí	7 492 382 351	8 026 395 224	7 460 532 057	6 381 795 553	20 912 456 666	6 301 472 659	21 336 258 234	7 660 638 431	4 166 446 583	4 172 716 401
317	Ministerstvo pro místní rozvoj	8 291 462 693	10 535 142 850	8 229 981 526	7 143 422 739	15 246 136 906	5 849 203 646	13 302 974 115	5 961 529 173	5 751 529 173	5 763 966 112
321	Grantová agentura České republiky	4 486 949 781	4 530 292 879	4 461 512 912	4 740 951 248	4 600 000 000	4 600 000 000	4 813 000 000	4 813 000 000	4 813 000 000	4 813 000 000
322	Ministerstvo průmyslu a obchodu	42 510 816 052	67 387 030 485	58 797 918 325	106 570 292 423	39 696 835 293	16 044 459 521	35 789 767 062	18 147 158 746	17 997 158 746	18 014 884 537
327	Ministerstvo dopravy	81 069 421 526	76 044 429 821	68 117 255 653	83 031 707 737	103 673 185 639	78 840 698 461	139 486 810 924	101 995 424 573	84 654 585 481	84 055 666 281
328	Český telekomunikační úřad	967 222 569	697 117 241	7 453 056 164	1 446 080 716	2 433 439 405	2 394 019 314	2 179 811 178	2 177 950 938	2 137 950 938	2 217 950 938
329	Ministerstvo zemědělství	36 162 344 817	34 338 694 296	30 056 626 253	28 702 727 169	53 707 002 714	22 325 688 711	58 957 180 062	28 811 104 064	26 536 104 064	26 545 522 540
333	Ministerstvo školství, mládeže a tělovýchovy	214 778 350 830	228 837 497 834	237 999 109 017	255 183 360 367	268 980 969 809	255 992 960 223	290 848 567 544	275 312 933 252	273 768 933 252	273 772 694 576
334	Ministerstvo kultury	15 340 834 093	16 129 255 539	14 720 215 378	15 597 366 730	16 592 671 049	15 420 066 721	21 522 588 121	19 656 512 686	16 508 998 383	15 959 969 238
335	Ministerstvo zdravotnictví	30 527 623 682	29 706 414 836	19 198 323 030	14 094 407 444	11 450 526 881	8 206 389 751	17 628 041 707	10 398 441 227	9 411 941 227	8 411 941 227
336	Ministerstvo spravedlnosti	32 060 083 301	32 533 287 839	33 761 209 371	37 077 705 071	35 761 515 449	35 591 995 694	39 411 039 899	39 354 346 997	39 928 373 516	39 723 797 021
343	Úřad pro ochranu osobních údajů	179 617 662	168 667 766	167 401 393	173 747 901	186 277 988	186 277 988	209 085 181	209 085 181	188 685 181	187 085 181
344	Úřad průmyslového vlastnictví	202 016 676	196 878 369	189 876 206	207 091 249	201 480 508	238 707 009	224 407 009	224 407 009	224 407 009	224 407 009
345	Český statistický úřad	1 776 654 320	2 259 482 714	1 307 956 289	1 454 404 539	1 168 359 292	1 115 426 955	1 368 553 299	1 188 400 374	1 163 400 374	1 158 400 374
346	Český úřad zeměměřický a katastrální	3 589 049 608	3 617 948 781	3 636 170 783	3 841 088 814	3 742 789 405	3 742 789 405	4 253 606 104	4 224 598 869	4 219 598 869	4 174 598 869
348	Český báňský úřad	190 713 624	175 527 711	170 522 264	184 378 445	176 621 670	176 621 670	192 291 977	192 291 977	187 241 977	185 741 977
349	Energetický regulační úřad	292 261 685	285 861 687	298 984 414	310 224 955	305 560 991	305 560 991	360 595 836	354 418 453	326 418 453	326 418 453
353	Úřad pro ochranu hospodářské soutěže	265 147 826	266 779 727	270 807 514	287 418 169	259 966 340	259 966 340	325 877 462	325 877 462	302 377 462	302 377 462
355	Ústav pro studium totalitních režimů	207 345 790	198 079 793	209 817 903	241 219 755	187 422 525	187 422 525	221 963 868	221 963 868	217 463 868	217 463 868
358	Ústavní soud	238 791 520	232 310 318	230 773 731	241 844 102	242 300 618	242 300 618	244 174 723	244 174 723	238 404 723	225 404 723
359	Úřad Národní rozpočtové rady	22 404 323	23 738 754	24 094 734	24 076 398	25 688 149	25 688 149	27 194 002	27 194 002	26 794 002	26 794 002
361	Akademie věd České republiky	6 667 259 771	6 947 933 945	7 099 801 274	6 993 212 091	7 642 481 529	7 642 170 393	7 952 432 643	7 952 170 393	7 952 170 393	7 952 170 393
362	Národní sportovní agentura	216 009 063	6 148 459 611	7 091 356 181	7 591 023 043	6 904 453 648	6 904 453 648	7 908 995 743	7 908 995 743	6 908 995 743	6 908 995 743
364	Digitální a informační agentura	0	0	0	997 984 126	1 997 225 525	1 954 774 723	2 866 913 683	2 224 222 818	1 965 222 818	1 965 222 818
371	Úřad pro dohled nad hospodařením politických stran a politických hnutí	23 783 650	25 312 868	25 299 677	27 075 978	33 354 153	33 354 153	35 406 388	35 406 388	35 406 388	35 406 388
372	Rada pro rozhlasové a televizní vysílání	67 713 206	108 304 233	67 743 984	73 156 741	72 045 731	72 045 731	81 771 808	81 771 808	82 621 808	79 771 808
373	Úřad pro přístup k dopravní infrastruktuře	21 688 207	21 886 893	23 452 591	24 689 296	22 354 064	22 354 064				
374	Správa státních hmotných rezerv	3 727 451 658	3 230 884 102	9 672 487 628	4 236 317 413	3 672 734 868	3 672 734 868	4 072 270 018	4 072 270 018	4 086 219 485	4 086 219 485
375	Státní úřad pro jadernou bezpečnost	432 373 046	431 833 138	475 847 041	486 793 841	486 157 965	486 157 965	544 862 594	544 862 594	569 839 724	560 550 447
376	Generální inspekce bezpečnostních sborů	447 988 423	447 841 269	469 394 806	492 012 545	518 471 853	518 471 853	575 278 942	575 278 942	608 912 227	605 035 708
377	Technologická agentura České republiky	5 050 391 620	5 445 200 575	4 979 917 306	5 301 518 615	6 282 134 018	4 788 056 597	6 656 635 225	5 539 006 238	5 828 198 086	6 048 198 086
378	Národní úřad pro kybernetickou a informační bezpečnost	369 388 000	567 589 375	592 817 896	610 517 028	610 947 413	610 947 413	678 826 085	649 863 010	998 242 380	1 108 364 952
381	Nevyšší kontrolní úřad	623 587 131	935 360 576	1 034 547 959	776 531 461	590 376 060	590 376 060	648 573 450	648 573 450	673 573 450	673 573 450
396	Státní dluh	40 145 474 011	42 233 847 726	49 705 483 244	68 317 693 750	94 966 880 286	94 966 880 286	99 966 880 286	99 966 880 286	109 966 880 286	117 966 880 286
397	Operace státních finančních aktiv	2 267 494	5 987 896	2 135 360	2 071 481	10 000 000	10 000 000	10 000 000	10 000 000	10 000 000	10 000 000
398	Všeobecná pokladní správa	218 131 478 677	219 173 465 158	219 074 402 348	233 124 746 338	273 618 679 558	273 618 679 558	269 136 582 305	269 136 582 305	280 128 239 928	283 248 603 105
	<b>celkem</b>	<b>1 703 198 556 845</b>	<b>1 769 484 694 902</b>	<b>1 823 662 259 052</b>	<b>2 040 453 480 048</b>	<b>2 192 035 985 673</b>	<b>2 063 416 701 803</b>	<b>2 327 082 985 466</b>	<b>2 172 829 486 512</b>	<b>2 190 282 783 727</b>	<b>2 227 320 387 309</b>
	schodek státního rozpočtu (rozdíl tabulek č. 1 a č. 2)	-365 706 887 899	-409 006 420 279	-316 788 676 363	-300 683 253 071	-252 000 000 000	-252 000 000 000	-241 000 000 000	-241 000 000 000	-225 000 000 000	-180 000 000 000

Poznámka: Číselné údaje srovnatelné s výhledem na léta 2026 a 2027 tj. bez prostředků z EU a FM a v kapitole Ministerstvo zemědělství bez účetních operací v rámci PRV.

## VÝDAJE NA ZAHRANIČNÍ ROZVOJOVOU SPOLUPRÁCI A HUMANITÁRNÍ POMOC NA LÉTA 2025 AŽ 2027\*)

v Kč

č. kapitoly	kapitola	skutečnost 2020	skutečnost 2021	skutečnost 2022	skutečnost 2023	SR 2024	SR 2025	SDV 2026	SDV 2027
306	Ministerstvo zahraničních věcí	973 688 735	880 197 787	818 854 813	957 384 331	827 320 400	827 320 400	827 320 400	827 320 400
	<i>v tom:</i>								
	<i>dvoustranná rozvojová spolupráce</i>	675 177 304	661 611 757	434 422 226	546 363 730	572 320 400	562 320 400	552 320 400	552 320 400
	<i>transformační spolupráce</i>	86 664 969	74 359 328	63 303 536	80 530 615	90 000 000	100 000 000	110 000 000	110 000 000
	<i>humanitární pomoc</i>	211 846 462	144 226 703	321 129 050	330 489 985	165 000 000	165 000 000	165 000 000	165 000 000
312	Ministerstvo financí	0	133 910	960 310	2 373 800	0	0	0	0
313	Ministerstvo práce a sociálních věcí	0	174 738	812 734	1 961 323	0	0	0	0
314	Ministerstvo vnitra	4 446 443	14 503 225	10 940 553	8 596 732	0	0	0	0
315	Ministerstvo životního prostředí	8 780 546	11 628 783	11 118 159	18 860 102	0	0	0	0
322	Ministerstvo průmyslu a obchodu	5 631 013	10 565 894	10 617 295	13 063 242	0	0	0	0
329	Ministerstvo zemědělství	4 634 104	10 356 336	12 817 415	15 471 865	0	0	0	0
333	Ministerstvo školství, mládeže a tělovýchovy	103 637 934	83 447 989	71 760 396	81 146 930	112 000 000	112 000 000	112 000 000	112 000 000
335	Ministerstvo zdravotnictví	1 453 534	1 333 898	932 648	803 765	3 000 000	3 000 000	3 000 000	3 000 000
336	Ministerstvo spravedlnosti	0	0	363 545	0	0	0	0	0
376	Generální inspekce bezpečnostních sborů	0	268 673	327 330	739 526	0	0	0	0
	<b>celkem</b>	<b>1 102 272 310</b>	<b>1 012 611 233</b>	<b>939 505 197</b>	<b>1 100 401 616</b>	<b>942 320 400</b>	<b>942 320 400</b>	<b>942 320 400</b>	<b>942 320 400</b>

\*) Tyto výdaje jsou součástí celkových výdajů kapitol; údaje jsou bez prostředků z rozpočtu EU.

Z celkových výdajů kapitol připadá na :

VYDAJE NA VÝZKUM, VÝVOJ A INOVACE NA LETA 2025 AŽ 2027 PODLE KAPITOL  
(bez prostředků z rozpočtu EU)

v Kč

č.kapitoly	kapitola	skutečnost 2020	skutečnost 2021	skutečnost 2022	skutečnost 2023	SR 2024	SR 2025	SDV 2026	SDV 2027
301	Kancelář prezidenta republiky	0	0	0	0	0	0	0	0
302	Poslanecká sněmovna Parlamentu	0	0	0	0	0	0	0	0
303	Senát Parlamentu	0	0	0	0	0	0	0	0
304	Úřad vlády České republiky	60 137 426	59 499 837	66 682 063	78 820 383	69 964 282	69 964 282	69 964 282	69 964 282
305	Bezpečnostní informační služba	0	0	0	0	0	0	0	0
306	Ministerstvo zahraničních věcí	27 870 000	31 484 000	34 632 400	34 632 400	31 169 160	31 169 160	31 169 160	31 169 160
307	Ministerstvo obrany	554 148 647	230 691 181	306 769 518	434 817 650	439 417 461	443 268 203	443 268 203	443 268 203
308	Národní bezpečnostní úřad	0	0	0	0	0	0	0	0
309	Kancelář veřejného ochránce práv	0	0	0	0	0	0	0	0
312	Ministerstvo financí	0	0	0	0	0	0	0	0
313	Ministerstvo práce a sociálních věcí	89 187 674	85 657 673	94 489 096	84 486 478	85 462 500	88 919 000	88 919 000	88 919 000
314	Ministerstvo vnitra	663 055 218	761 445 881	724 729 065	792 587 720	743 863 217	773 345 257	773 345 257	773 345 257
315	Ministerstvo životního prostředí	268 634 932	287 474 694	301 529 080	307 808 392	296 538 927	296 367 295	277 175 447	277 175 447
317	Ministerstvo pro místní rozvoj	0	0	0	0	0	0	0	0
321	Grantová agentura České republiky	4 486 949 781	4 530 292 879	4 461 512 912	4 740 951 248	4 600 000 000	4 813 000 000	4 813 000 000	4 813 000 000
322	Ministerstvo průmyslu a obchodu	1 751 348 737	1 620 598 900	1 674 974 960	766 887 794	1 200 000 000	1 051 451 566	1 131 451 566	1 131 451 566
327	Ministerstvo dopravy	55 002 500	93 906 600	97 662 864	97 662 864	87 896 578	91 412 441	91 412 441	91 412 441
328	Český telekomunikační úřad	0	0	0	0	0	0	0	0
329	Ministerstvo zemědělství	1 006 586 453	1 163 568 002	1 185 221 094	1 151 801 318	1 071 232 584	1 153 107 167	1 153 107 167	1 153 107 167
333	Ministerstvo školství, mládeže a tělovýchovy	15 136 039 381	14 758 895 052	15 185 974 945	15 653 257 596	16 847 975 525	18 514 308 073	18 514 308 073	18 514 308 073
334	Ministerstvo kultury	628 409 749	522 944 758	510 265 883	458 346 390	460 112 881	496 710 000	496 710 000	496 710 000
335	Ministerstvo zdravotnictví	1 637 340 299	1 749 677 632	1 882 174 146	1 933 896 321	1 843 274 915	1 977 404 972	1 977 404 972	1 977 404 972
336	Ministerstvo spravedlnosti	6 112 532	5 624 172	6 563 661	6 490 287	0	0	0	0
343	Úřad pro ochranu osobních údajů	0	0	0	0	0	0	0	0
344	Úřad průmyslového vlastnictví	0	0	0	0	0	0	0	0
345	Český statistický úřad	0	0	0	0	0	0	0	0
346	Český úřad zeměměřický a katastrální	0	0	0	13 211 022	13 032 124	13 553 409	13 553 409	13 553 409
348	Český báňský úřad	0	0	0	0	0	0	0	0
349	Energetický regulační úřad	0	0	0	0	0	0	0	0
353	Úřad pro ochranu hospodářské soutěže	0	0	0	0	0	0	0	0
355	Ústav pro studium totalitních režimů	9 930 257	6 934 750	4 844 029	6 183 563	0	0	0	0
358	Ústavní soud	0	0	0	0	0	0	0	0
359	Úřad Národní rozpočtové rady	0	0	0	0	0	0	0	0
361	Akademie věd České republiky	6 667 259 771	6 947 933 945	7 099 801 274	6 993 212 091	7 642 170 393	7 952 170 393	7 952 170 393	7 952 170 393
362	Národní sportovní agentura	0	0	0	0	0	0	0	0
364	Digitální a informační agentura	0	0	0	0	0	0	0	0
371	Úřad pro dohled nad hospodařením politických stran a politických hnutí	0	0	0	0	0	0	0	0
372	Rada pro rozhlasové a televizní vysílání	0	0	0	0	0	0	0	0
373	Úřad pro přístup k dopravní infrastruktuře	0	0	0	0	0	0	0	0
374	Správa státních hmotných rezerv	0	0	0	0	0	0	0	0
375	Státní úřad pro jadernou bezpečnost	0	0	0	0	0	0	0	0
376	Generální inspekce bezpečnostních sborů	0	0	0	0	0	0	0	0
377	Technologická agentura České republiky	5 050 391 620	5 445 200 575	4 979 917 306	5 301 518 615	4 788 056 597	5 539 006 238	5 828 198 086	6 048 198 086
378	Národní úřad pro kybernetickou a informační bezpečnost	0	0	0	0	0	0	0	0
381	Nejvyšší kontrolní úřad	0	0	0	0	0	0	0	0
396	Státní dluh	0	0	0	0	0	0	0	0
397	Operace státních finančních aktiv	0	0	0	0	0	0	0	0
398	Všeobecná pokladní správa	0	0	0	0	0	0	0	0
	celkem	38 098 404 977	38 301 830 531	38 617 744 295	38 856 572 129	40 220 167 144	43 305 157 456	43 655 157 456	43 875 157 456

## OBJEM PROSTŘEDKŮ NA PLATY, OSTATNÍ PLATBY ZA PROVEDNOUT PRÁCI (OSTATNÍ OSOBNÍ NÁKLADY) A POČTY MÍST V OSS A PO v letech 2025 - 2027

číslo kap.	kapitola	SR 2025					SDV 2026					SDV 2027				
		prostředky na platy zaměstnanců a ostatní platby v Kč	v tom : ostatní platby za prov. práci v Kč	z toho: platy představitelů státní moci v Kč	prostředky na platy v Kč	počet míst*	prostředky na platy zaměstnanců a ostatní platby v Kč	v tom : ostatní platby za prov. práci v Kč	z toho: platy představitelů státní moci v Kč	prostředky na platy v Kč	počet míst*	prostředky na platy zaměstnanců a ostatní platby v Kč	v tom : ostatní platby za prov. práci v Kč	z toho: platy představitelů státní moci v Kč	prostředky na platy v Kč	počet míst*
		1	2	3	4	6	7	8	9	10	11	12	13	14	15	16
301	Kancelář prezidenta republiky	249 138 546	9 828 956	4 656 000	239 309 590	420	249 138 546	9 828 956	4 656 000	239 309 590	420	249 138 546	9 828 956	4 656 000	239 309 590	420
302	Poslanecká sněmovna Parlamentu	608 771 243	365 583 548	352 853 244	243 187 695	360	605 271 243	362 083 548	352 853 244	243 187 695	360	605 271 243	362 083 548	352 853 244	243 187 695	360
303	Senát Parlamentu	285 727 130	149 499 069	147 843 547	136 228 061	203	285 727 130	149 499 069	147 843 547	136 228 061	203	285 727 130	149 499 069	147 843 547	136 228 061	203
304	Úřad vlády České republiky	504 163 458	91 738 048	24 625 200	412 425 410	597	481 750 225	71 424 424	24 625 200	410 325 801	584	484 321 225	71 424 424	24 625 200	412 896 801	584
306	Ministerstvo zahraničních věcí	1 218 786 299	9 859 350	2 664 000	1 208 926 949	2 149	1 201 460 039	9 859 350	2 664 000	1 191 600 689	2 118	1 201 120 841	9 859 350	2 664 000	1 191 261 491	2 117
307	Ministerstvo obrany	24 013 544 242	1 486 646 458	2 664 000	22 526 897 784	39 881	24 639 327 914	1 486 037 280	2 664 000	23 153 290 634	41 082	25 282 151 114	1 486 037 280	2 664 000	23 796 113 834	42 282
308	Národní bezpečnostní úřad	177 502 955	1 420 438	0	176 082 517	262	177 502 955	1 420 438	0	176 082 517	262	177 502 955	1 420 438	0	176 082 517	262
309	Kancelář veřejného ochránce práv	107 206 357	12 010 580	9 129 600	95 195 777	154	107 131 357	11 935 580	9 129 600	95 195 777	154	107 131 357	11 935 580	9 129 600	95 195 777	154
312	Ministerstvo financí	13 698 338 262	57 080 922	2 664 000	13 641 257 340	23 309	13 624 577 530	55 207 323	2 664 000	13 569 370 207	22 879	13 773 045 954	55 207 323	2 664 000	13 717 838 631	22 879
313	Ministerstvo práce a sociálních věcí	10 077 513 117	102 266 077	0	9 975 247 040	22 100	9 340 109 368	39 614 979	0	9 300 494 389	20 656	9 340 730 328	39 614 979	0	9 301 115 349	20 654
314	Ministerstvo vnitra	43 753 179 110	471 077 671	0	43 282 101 439	74 120	45 248 185 476	402 056 793	0	44 846 128 683	73 839	46 847 071 937	285 631 025	0	46 561 440 912	73 623
315	Ministerstvo životního prostředí	2 159 699 558	67 270 455	2 664 000	2 092 429 103	3 661	1 809 508 554	34 966 391	2 664 000	1 774 542 163	3 190	1 814 159 754	34 966 391	2 664 000	1 779 193 363	3 190
317	Ministerstvo pro místní rozvoj	1 056 376 130	75 206 475	0	981 169 655	1 516	375 790 045	7 042 370	0	368 747 675	544	381 746 261	7 042 370	0	374 703 891	539
321	Grantová agentura České republiky	56 408 032	18 741 881	0	37 666 151	64	56 408 032	18 741 881	0	37 666 151	64	56 408 032	18 741 881	0	37 666 151	64
322	Ministerstvo průmyslu a obchodu	1 546 511 747	128 648 865	2 664 000	1 417 862 882	2 685	1 120 032 672	34 993 431	2 664 000	1 085 039 241	1 757	1 133 182 368	34 993 431	2 664 000	1 098 188 937	1 777
327	Ministerstvo dopravy	700 466 253	13 400 775	2 664 000	687 065 478	1 062	633 890 620	9 502 152	2 664 000	624 388 468	1 019	633 890 620	9 502 152	2 664 000	624 388 468	1 019
328	Český telekomunikační úřad	361 504 405	15 394 177	11 095 200	346 110 228	587	360 124 405	15 394 177	11 095 200	344 730 228	585	360 124 405	15 394 177	11 095 200	344 730 228	585
329	Ministerstvo zemědělství	3 155 208 333	48 911 939	2 664 000	3 106 296 397	5 829	3 121 447 272	44 688 873	2 664 000	3 076 758 399	5 825	3 128 434 272	44 688 873	2 664 000	3 083 745 399	5 825
333	Ministerstvo školství, mládeže a tělovýchovy	148 508 746 443	1 392 814 800	2 664 000	147 115 931 643	264 473	147 587 344 455	1 134 423 903	2 664 000	146 452 920 552	263 366	147 590 134 755	1 134 423 903	2 664 000	146 455 710 852	263 366
334	Ministerstvo kultury	3 505 023 177	115 605 581	2 664 000	3 389 417 596	6 957	3 482 682 960	112 482 788	2 664 000	3 370 200 172	6 929	3 482 832 960	112 482 788	2 664 000	3 370 350 172	6 929
335	Ministerstvo zdravotnictví	2 032 547 645	91 208 127	0	1 941 339 518	3 681	1 871 969 543	36 402 126	0	1 835 567 417	3 523	1 871 969 543	36 402 126	0	1 835 567 417	3 523
336	Ministerstvo spravedlnosti	22 051 801 067	7 203 178 465	6 838 369 918	14 848 622 602	25 168	22 318 686 983	7 198 627 531	6 838 369 918	15 120 059 452	25 140	22 537 843 885	7 198 627 531	6 838 369 918	15 339 216 354	25 140
343	Úřad pro ochranu osobních údajů	80 134 186	1 890 912	0	78 243 274	118	80 134 186	1 890 912	0	78 243 274	118	80 134 186	1 890 912	0	78 243 274	118
344	Úřad průmyslového vlastnictví	129 984 417	864 182	0	129 120 235	207	124 939 907	864 182	0	124 075 725	207	124 939 907	864 182	0	124 075 725	207
345	Český statistický úřad	712 000 842	31 672 000	0	680 328 842	1 262	699 611 067	30 000 000	0	669 611 067	1 262	699 611 067	30 000 000	0	669 611 067	1 262
346	Český úřad zeměměřický a katastrální	2 486 953 252	3 331 909	0	2 483 621 343	4 848	2 486 953 252	3 331 909	0	2 483 621 343	4 848	2 486 953 252	3 331 909	0	2 483 621 343	4 848
348	Český báňský úřad	120 365 636	93 813	0	120 271 823	184	120 365 636	93 813	0	120 271 823	184	120 365 636	93 813	0	120 271 823	184
349	Energetický regulační úřad	200 583 936	2 315 524	0	198 268 412	284	200 583 936	2 315 524	0	198 268 412	284	200 583 936	2 315 524	0	198 268 412	284
353	Úřad pro ochranu hospodářské soutěže	179 277 163	2 303 182	0	176 973 981	262	179 277 163	2 303 182	0	176 973 981	262	179 277 163	2 303 182	0	176 973 981	262
355	Ústav pro studium totalitních režimů	126 618 333	5 008 652	4 131 600	121 609 681	267	126 618 333	5 008 652	4 131 600	121 609 681	267	126 618 333	5 008 652	4 131 600	121 609 681	267
358	Ústavní soud	136 165 869	51 572 200	50 611 200	84 593 669	129	136 165 869	51 572 200	50 611 200	84 593 669	129	136 165 869	51 572 200	50 611 200	84 593 669	129
359	Úřad Národní rozpočtové rady	15 302 640	6 926 400	6 026 400	8 376 240	12	15 302 640	6 926 400	6 026 400	8 376 240	12	15 302 640	6 926 400	6 026 400	8 376 240	12
361	Akademie věd České republiky	55 450 356	9 711 740	0	45 738 616	71	55 450 356	9 711 740	0	45 738 616	71	55 450 356	9 711 740	0	45 738 616	71
362	Národní sportovní agentura	64 665 780	8 888 982	5 974 800	55 776 798	86	64 665 780	8 888 982	5 974 800	55 776 798	86	64 665 780	8 888 982	5 974 800	55 776 798	86
364	Digitální a informační agentura	376 169 213	75 043 805	0	301 125 408	337	193 142 356	17 500 000	0	175 642 356	212	193 142 356	17 500 000	0	175 642 356	212
371	Úřad pro dohled nad hospodařením politických stran a politických hnutí	19 462 623	700 000	0	18 762 623	20	19 462 623	700 000	0	18 762 623	20	19 462 623	700 000	0	18 762 623	20
372	Rada pro rozhlasové a televizní vysílání	48 661 592	20 188 896	18 871 200	28 472 696	48	48 661 592	20 188 896	18 871 200	28 472 696	48	48 661 592	20 188 896	18 871 200	28 472 696	48
373	Úřad pro přístup k dopravní infrastruktuře	0	0	0	0	0	0	0	0	0	0	0	0	0	0	0
374	Správa státních hmotných rezerv	215 014 318	1 357 529	0	213 656 789	416	214 276 812	1 357 529	0	212 919 283	416	214 276 812	1 357 529	0	212 919 283	416
375	Státní úřad pro jadernou bezpečnost	170 611 915	2 000 700	0	168 611 215	237	185 431 745	2 000 700	2 664 000	183 434 744	258	196 344 744	2 000 700	0	194 344 044	270
376	Generální inspekce bezpečnostních sborů	282 763 210	2 079 040	0	280 684 170	333	295 258 348	2 079 040	0	293 179 308	333	308 378 244	2 079 040	0	306 299 204	333
377	Technologická agentura České republiky	98 095 468	9 523 835	0	88 571 633	142	90 514 263	9 523 835	0	80 990 428	127	90 514 263	9 523 835	0	80 990 428	127
378	Národní úřad pro kybernetickou a informační bezpečnost	259 183 747	803 648	0	258 380 099	385	259 183 747	803 648	0	258 380 099	385	259 183 747	803 648	0	258 380 099	385
381	Nejvyšší kontrolní úřad	387 824 536	37 243 994	35 380 800	350 580 542	475	387 824 536	37 243 994	35 380 800	350 580 542	475	387 824 536	37 243 994	35 380 800	350 580 542	475
	<b>celkem</b>	<b>285 993 452 544</b>	<b>12 200 913 600</b>	<b>7 533 544 709</b>	<b>273 792 538 944</b>	<b>488 961</b>	<b>284 681 891 470</b>	<b>11 460 538 501</b>	<b>7 533 544 709</b>	<b>273 221 352 969</b>	<b>484 502</b>	<b>287 351 796 527</b>	<b>11 344 112 733</b>	<b>7 533 544 709</b>	<b>276 007 683 794</b>	<b>485 511</b>

\* Připočtené počty míst na úvazky v celoročním vyjádření. Údaje jsou zaokrouhleny na 2 desetinná místa a zobrazeny jako čísla celá.

## STÁTNÍ ZÁRUKY ZA ÚVĚRY A ROZLOŽENÍ SPLÁTEK ÚVĚRŮ PODLE ROKŮ DO KONCE JEJICH SPLATNOSTI

státní záruky standardní záruky podle zákona č. 576/1990 Sb. a č. 218/2000 Sb.	rok poskytnutí	výše záruky celkem	stav záruky k 31.12. 2024	splátka v letech			splatnost rok
				2025	2026	2027	
záruka na zajištění půjčky ČNB pro MMF (zákon č. 179/2018 Sb.) <sup>1)</sup>	2018	1 500 EUR	0				
<b>celkem</b>			<b>0</b>	<b>0</b>	<b>0</b>	<b>0</b>	

v mil. Kč

státní záruky ze zákona č. 58/1995 Sb.	limit záruky			
	2024	2025	2026	2027
záruky za závazky Exportní a garanční pojišťovny, a.s.	218 000	200 000	200 000	200 000
záruky za závazky České exportní banky, a.s.	27 000	30 000	29 000	25 000
<b>celkem</b>	<b>245 000</b>	<b>230 000</b>	<b>229 000</b>	<b>225 000</b>

Poznámka:

1) Garantovaná půjčka nebyla dosud čerpána.

Příjmy a výdaje státních fondů na rok 2025

v Kč

ukazatel				celkem	Státní fond dopravní infrastruktury	Státní zemědělský intervenční fond	Státní fond kinematografie	Státní fond kultury	Státní fond podpory investic	Státní fond životního prostředí	
příjmy celkem				244 906 826 243	153 102 233 820	42 585 016 194	1 917 894 849	76 000 000	1 738 816 282	45 486 865 098	
v tom	daňové příjmy			36 521 500 000	33 900 000 000		200 000 000			2 421 500 000	
	z toho	výnos z mýtného		17 800 000 000	17 800 000 000						
	nedaňové a kapitálové příjmy			1 220 400 000	0	226 800 000	85 000 000	38 500 000	690 000 000	180 100 000	
	v tom	splátky půjček		774 500 000					600 000 000	174 500 000	
		ostatní		445 900 000		226 800 000	85 000 000	38 500 000	90 000 000	5 600 000	
	přijaté transfery			207 164 926 243	119 202 233 820	42 358 216 194	1 632 894 849	37 500 000	1 048 816 282	42 885 265 098	
	v tom	transfer z kapitoly v rámci státního rozpočtu		170 400 726 243	119 202 233 820	42 218 216 194	1 632 894 849	2 500 000	1 048 816 282	6 296 065 098	
		z toho	transfer z kapitoly MD na společné programy (projekty) EU a ČR		37 397 288 000	37 397 288 000					
		převody z Národního fondu		257 700 000						257 700 000	
		transfer z Modernizačního fondu		36 331 500 000						36 331 500 000	
		ostatní transfery		175 000 000		140 000 000		35 000 000			
výdaje celkem				244 906 406 243	153 102 233 820	42 585 016 194	1 917 894 849	75 580 000	1 738 816 282	45 486 865 098	
	z toho		poskytnuté půjčky	1 805 800 000					521 800 000	1 284 000 000	
saldo příjmů a výdajů				420 000	0	0	0	420 000	0	0	

## Příjmy a výdaje státních fondů na rok 2026

v Kč

ukazatel				celkem	Státní fond dopravní infrastruktury	Státní zemědělský intervenční fond	Státní fond kinematografie	Státní fond kultury	Státní fond podpory investic	Státní fond životního prostředí
příjmy celkem				156 069 323 971	97 312 538 328	13 310 290 794	1 117 894 849	76 000 000	1 634 000 000	42 618 600 000
v tom	daňové příjmy			37 306 500 000	34 700 000 000		200 000 000			2 406 500 000
	z toho	výnos z mýtného		18 000 000 000	18 000 000 000					
	nedaňové a kapitálové příjmy			1 196 700 000	0	226 800 000	85 000 000	38 500 000	635 000 000	211 400 000
	v tom	splátky půjček		752 200 000					550 000 000	202 200 000
		ostatní		444 500 000		226 800 000	85 000 000	38 500 000	85 000 000	9 200 000
	přijaté transfery			117 566 123 971	62 612 538 328	13 083 490 794	832 894 849	37 500 000	999 000 000	40 000 700 000
	v tom	transfer z kapitoly v rámci státního rozpočtu		77 530 423 971	62 612 538 328	13 083 490 794	832 894 849	2 500 000	999 000 000	0
		z toho	transfer z kapitoly MD na společné programy (projekty) EU a ČR		0					
		převody z Národního fondu		0						
		transfer z Modernizačního fondu		40 000 700 000						40 000 700 000
		ostatní transfery		35 000 000				35 000 000		
výdaje celkem				152 234 562 721	93 478 197 078	13 310 290 794	1 117 894 849	75 580 000	1 634 000 000	42 618 600 000
	z toho		poskytnuté půjčky	1 610 000 000					505 000 000	1 105 000 000
saldo příjmů a výdajů				3 834 761 250	3 834 341 250	0	0	420 000	0	0



## Příjmy a výdaje státních fondů na rok 2027

v Kč

ukazatel				celkem	Státní fond dopravní infrastruktury	Státní zemědělský intervenční fond	Státní fond kinematografie	Státní fond kultury	Státní fond podpory investic	Státní fond životního prostředí	
příjmy celkem					155 980 323 971	97 312 538 328	13 310 290 794	1 117 894 849	76 000 000	1 545 000 000	42 618 600 000
v tom	daňové příjmy			37 891 500 000	35 300 000 000		200 000 000			2 391 500 000	
	z toho	výnos z mýtného		18 200 000 000	18 200 000 000						
	nedaňové a kapitálové příjmy			1 142 600 000	0	226 800 000	85 000 000	38 500 000	580 000 000	212 300 000	
	v tom	splátky půjček		702 600 000					500 000 000	202 600 000	
		ostatní		440 000 000		226 800 000	85 000 000	38 500 000	80 000 000	9 700 000	
	přijaté transfery			116 946 223 971	62 012 538 328	13 083 490 794	832 894 849	37 500 000	965 000 000	40 014 800 000	
	v tom	transfer z kapitoly v rámci státního rozpočtu		76 896 423 971	62 012 538 328	13 083 490 794	832 894 849	2 500 000	965 000 000	0	
		z toho	transfer z kapitoly MD na společné programy (projekty) EU a ČR		0						
		převody z Národního fondu		0							
		transfer z Modernizačního fondu		40 014 800 000						40 014 800 000	
		ostatní transfery		35 000 000				35 000 000			
výdaje celkem					149 895 562 718	91 228 197 075	13 310 290 794	1 117 894 849	75 580 000	1 545 000 000	42 618 600 000
	z toho		poskytnuté půjčky	1 155 000 000					455 000 000	700 000 000	
saldo příjmů a výdajů					6 084 761 253	6 084 341 253	0	0	420 000	0	0

**Specifické ukazatele rozpočtových kapitol v letech 2025 až 2027****Kapitola: 301 Kancelář prezidenta republiky**

v Kč

Specifické ukazatele - výdaje	2025	2026	2027
Výdaje vlastního úřadu Kanceláře prezidenta republiky	201 393 839	201 393 839	201 393 839
Celkové výdaje na areál Pražského hradu a zámku Lány	266 645 753	206 645 753	206 645 753
Celkové výdaje na lesní hospodářství	35 275 000	35 275 000	35 275 000
<b>Výdaje celkem</b>	<b>503 314 592</b>	<b>443 314 592</b>	<b>443 314 592</b>

**Specifické ukazatele rozpočtových kapitol v letech 2025 až 2027****Kapitola: 302 Poslanecká sněmovna Parlamentu**

v Kč

Specifické ukazatele - výdaje	2025	2026	2027
Výdaje Poslanecké sněmovny Parlamentu ČR	1 716 056 800	1 716 556 800	1 656 556 800
<b>Výdaje celkem</b>	<b>1 716 056 800</b>	<b>1 716 556 800</b>	<b>1 656 556 800</b>

**Specifické ukazatele rozpočtových kapitol v letech 2025 až 2027****Kapitola: 303 Senát Parlamentu**

v Kč

Specifické ukazatele - výdaje	2025	2026	2027
Výdaje Senátu Parlamentu ČR	719 043 218	747 422 218	727 343 218
<b>Výdaje celkem</b>	<b>719 043 218</b>	<b>747 422 218</b>	<b>727 343 218</b>

## Specifické ukazatele rozpočtových kapitol v letech 2025 až 2027

### Kapitola: 304 Úřad vlády České republiky

v Kč

Specifické ukazatele - výdaje	2025	2026	2027
Výdaje na zabezpečení úkolů Úřadu vlády ČR	1 572 628 161	1 228 403 821	1 210 869 529
v tom: výdaje vlastního Úřadu vlády ČR	1 065 000 858	743 549 516	726 015 224
výdaje spojené s činností poradních orgánů vlády	507 627 303	484 854 305	484 854 305
<b>Výdaje celkem</b>	<b>1 572 628 161</b>	<b>1 228 403 821</b>	<b>1 210 869 529</b>

**Specifické ukazatele rozpočtových kapitol v letech 2025 až 2027****Kapitola: 305 Bezpečnostní informační služba**

v Kč

Specifické ukazatele - výdaje	2025	2026	2027
Výdaje na zabezpečení plnění úkolů Bezpečnostní informační služby	2 368 429 858	2 397 963 182	2 402 723 172
<b>Výdaje celkem</b>	<b>2 368 429 858</b>	<b>2 397 963 182</b>	<b>2 402 723 172</b>

## Specifické ukazatele rozpočtových kapitol v letech 2025 až 2027

### Kapitola: 306 Ministerstvo zahraničních věcí

v Kč

Specifické ukazatele - výdaje	2025	2026	2027
Výdaje na plnění úkolů Ministerstva zahraničních věcí	9 902 703 080	8 973 194 707	8 797 530 294
v tom: transformační spolupráce	100 000 000	110 000 000	110 000 000
humanitární pomoc	165 000 000	165 000 000	165 000 000
příspěvky mezinárodním organizacím a peněžní dary vybraným institucím do zahraničí	1 647 398 523	1 658 371 373	1 676 283 195
podpora českého kulturního dědictví v zahraničí	42 000 000	42 000 000	42 000 000
zahraniční vysílání rozhlasu	35 000 000	35 000 000	35 000 000
vrcholné návštěvy	35 100 000	35 100 000	35 100 000
bezpečnostní a biometrické prvky v cestovních pasech a cestovních dokladech	58 883 000	58 883 000	58 883 000
prostředky na financování zapojení občanů ČR do civilních struktur Evropské unie a dalších mezinárodních vládních organizací a do volebních pozorovatelských misí	2 950 000	2 950 000	2 950 000
program na naplňování cílů České republiky v Africe	48 500 000	0	0
rekonstrukční program ČR v regionu Blízkého východu	100 000 000	100 000 000	100 000 000
program humanitární, stabilizační, rozvojové a hospodářské asistence Ukrajině	500 000 000	0	0
ostatní výdaje na plnění úkolů Ministerstva zahraničních věcí	7 167 871 557	6 765 890 334	6 572 314 099
<b>Výdaje celkem</b>	<b>9 902 703 080</b>	<b>8 973 194 707</b>	<b>8 797 530 294</b>



## Specifické ukazatele rozpočtových kapitol v letech 2025 až 2027

### Kapitola: 307 Ministerstvo obrany

v Kč

Specifické ukazatele - výdaje	2025	2026	2027
Zajištění obrany ČR silami Armády ČR	116 051 744 693	119 539 492 092	124 724 509 598
Vytváření a rozvoj systému obrany státu	19 607 778 327	20 927 915 111	22 797 250 688
Zajištění strategického zpravodajství	7 288 400 000	8 374 278 000	8 382 600 000
Zajištění podpory prezidenta republiky ve funkci vrchního velitele ozbrojených sil	1 112 910 687	1 320 804 893	1 291 554 503
Zajištění dávek důchodového pojištění	5 948 387 000	5 948 387 000	5 948 387 000
Zajištění dávek výsluhových náležitostí	3 631 436 000	3 631 436 000	3 631 436 000
Zajištění státní sportovní reprezentace	754 578 541	887 808 922	979 169 035
<b>Výdaje celkem</b>	<b>154 395 235 248</b>	<b>160 630 122 018</b>	<b>167 754 906 824</b>

**Specifické ukazatele rozpočtových kapitol v letech 2025 až 2027****Kapitola: 308 Národní bezpečnostní úřad**

v Kč

Specifické ukazatele - výdaje	2025	2026	2027
Výdaje na plnění úkolů Národního bezpečnostního úřadu	422 121 486	410 141 486	340 141 486
<b>Výdaje celkem</b>	<b>422 121 486</b>	<b>410 141 486</b>	<b>340 141 486</b>

**Specifické ukazatele rozpočtových kapitol v letech 2025 až 2027****Kapitola: 309 Kancelář veřejného ochránce práv**

v Kč

Specifické ukazatele - výdaje	2025	2026	2027
Výdaje na zabezpečení plnění úkolů Kanceláře veřejného ochránce práv	173 427 562	174 749 978	174 749 978
<b>Výdaje celkem</b>	<b>173 427 562</b>	<b>174 749 978</b>	<b>174 749 978</b>

## Specifické ukazatele rozpočtových kapitol v letech 2025 až 2027

### Kapitola: 312 Ministerstvo financí

v Kč

Specifické ukazatele - výdaje	2025	2026	2027
Výdaje na zabezpečení úkolů finanční správy	13 380 864 230	13 450 993 817	13 450 993 817
Výdaje na zabezpečení plnění úkolů ústředního orgánu	2 677 669 269	2 438 584 140	2 454 936 780
Výdaje na zabezpečení úkolů celní správy	6 984 542 082	7 046 148 311	7 165 931 107
v tom: sociální dávky	1 162 583 521	1 248 721 093	1 248 721 093
výdaje na činnost celní správy	5 821 958 561	5 797 427 218	5 917 210 014
Správa majetku státu a právní zastupování státu ve věcech majetkových	1 723 012 967	1 920 000 887	2 520 000 887
Výdaje na zabezpečení činnosti Kanceláře finančního arbitra	69 051 098	69 051 098	69 051 098
Výdaje na zabezpečení činnosti Finančního analytického úřadu	100 689 095	100 689 095	100 689 095
<b>Výdaje celkem</b>	<b>24 935 828 741</b>	<b>25 025 467 348</b>	<b>25 761 602 784</b>

## Specifické ukazatele rozpočtových kapitol v letech 2025 až 2027

### Kapitola: 313 Ministerstvo práce a sociálních věcí

v Kč

Specifické ukazatele - výdaje	2025	2026	2027
Dávky důchodového pojištění	699 772 000 000	717 519 400 000	731 560 000 000
Dávky státní sociální podpory a pěstounské péče	61 169 396 710	63 669 396 710	64 169 396 710
Dávka státní sociální pomoci	0	0	0
Dávky nemocenského pojištění	47 000 000 000	51 500 000 000	54 000 000 000
Dávky pomoci v hmotné nouzi	14 900 000 000	6 900 000 000	6 900 000 000
Dávky osobám se zdravotním postižením	3 970 000 000	3 970 000 000	3 970 000 000
Náhradní výživné pro nezaopatřené dítě	270 000 000	270 000 000	270 000 000
Ostatní sociální dávky	1 000 000	1 000 000	1 000 000
Podpory v nezaměstnanosti	12 000 000 000	12 110 900 000	12 405 900 000
Příspěvek na péči podle zákona o sociálních službách	45 015 482 820	45 815 482 820	46 615 482 820
Aktivní politika zaměstnanosti celkem	4 514 528 877	500 000 000	500 000 000
Výdaje spojené s realizací zákona č. 118/2000 Sb.	220 000 000	220 000 000	220 000 000
Výdaje spojené s realizací odškodňovacích zákonů	390 000 000	390 000 000	390 000 000
Příspěvek na podporu zaměstnávání osob se zdravotním postižením	12 400 000 000	12 400 000 000	12 400 000 000
Ostatní výdaje organizačních složek státu	19 698 854 994	17 835 284 128	17 836 121 182
Neinvestiční nedávkové transfery	42 266 092 196	35 832 154 957	35 832 154 957
Transfery na podporu reprodukce majetku nestátním subjektům v sociální oblasti	5 167 094 740	50 000	50 000
<b>Výdaje celkem</b>	<b>968 754 450 337</b>	<b>968 933 668 615</b>	<b>987 070 105 669</b>

## Specifické ukazatele rozpočtových kapitol v letech 2025 až 2027

### Kapitola: 314 Ministerstvo vnitra

v Kč

Specifické ukazatele - výdaje	2025	2026	2027
Výdaje Policie ČR	54 473 059 343	54 960 290 119	57 007 997 022
Výdaje Hasičského záchranného sboru ČR	15 626 082 545	15 581 157 294	15 903 825 641
Výdaje na zabezpečení plnění úkolů Ministerstva vnitra a ostatních organizačních složek státu	16 957 333 260	14 770 740 433	14 001 570 860
Výdaje na sportovní reprezentaci	313 286 726	301 010 502	301 010 502
Dávky důchodového pojištění	10 264 183 065	10 819 237 671	11 136 338 534
Ostatní sociální dávky	10 132 283 967	10 585 006 946	10 900 006 946
<b>Výdaje celkem</b>	<b>107 766 228 906</b>	<b>107 017 442 965</b>	<b>109 250 749 505</b>

## Specifické ukazatele rozpočtových kapitol v letech 2025 až 2027

### Kapitola: 315 Ministerstvo životního prostředí

v Kč

Specifické ukazatele - výdaje	2025	2026	2027
Ochrana přírody a krajiny	3 313 201 536	31 440 000	31 440 000
Technická ochrana životního prostředí	3 007 500 000	7 500 000	7 500 000
Ochrana klimatu a ovzduší	2 957 479 138	18 000 000	18 000 000
Dotace Státnímu fondu životního prostředí ČR	6 296 065 098	0	0
Ostatní činnosti v životním prostředí	5 762 012 462	4 109 506 583	4 115 776 401
<b>Výdaje celkem</b>	<b>21 336 258 234</b>	<b>4 166 446 583</b>	<b>4 172 716 401</b>

## Specifické ukazatele rozpočtových kapitol v letech 2025 až 2027

### Kapitola: 317 Ministerstvo pro místní rozvoj

v Kč

Specifické ukazatele - výdaje	2025	2026	2027
Podpora regionálního rozvoje a cestovního ruchu	10 603 947 129	3 059 461 099	3 079 632 099
v tom: Horská služba	310 000 000	317 250 000	328 150 000
dotace SFPI na regionální rozvoj a cestovní ruch	7 840 600	0	0
ostatní výdaje na regionální rozvoj a cestovní ruch	10 286 106 529	2 742 211 099	2 751 482 099
Podpora bydlení	1 070 635 980	1 027 050 000	998 000 000
v tom: dotace SFPI na podporu bydlení	1 040 975 682	999 000 000	965 000 000
ostatní výdaje na podporu bydlení	29 660 298	28 050 000	33 000 000
Územní plánování a stavební řád	123 489 624	121 875 624	120 417 624
Ostatní činnosti resortu	1 504 901 382	1 543 142 450	1 565 916 389
<b>Výdaje celkem</b>	<b>13 302 974 115</b>	<b>5 751 529 173</b>	<b>5 763 966 112</b>



**Specifické ukazatele rozpočtových kapitol v letech 2025 až 2027****Kapitola: 321 Grantová agentura České republiky**

v Kč

Specifické ukazatele - výdaje	2025	2026	2027
Výdaje Kanceláře Grantové agentury ČR	149 841 581	149 841 581	149 841 581
Dotace jiným subjektům	4 663 158 419	4 663 158 419	4 663 158 419
<b>Výdaje celkem</b>	<b>4 813 000 000</b>	<b>4 813 000 000</b>	<b>4 813 000 000</b>

## Specifické ukazatele rozpočtových kapitol v letech 2025 až 2027

### Kapitola: 322 Ministerstvo průmyslu a obchodu

v Kč

Specifické ukazatele - výdaje	2025	2026	2027
Podpora podnikání	18 838 045 762	1 205 451 566	1 205 451 566
Zahlazování následků hornické činnosti, mandatorní výdaje a zajištění dalších potřeb státu	4 764 933 333	4 664 933 333	4 664 933 333
v tom: výdaje kryté převodem z privatizačního účtu	1 400 000 000	1 300 000 000	1 300 000 000
ostatní výdaje	3 364 933 333	3 364 933 333	3 364 933 333
Výdaje spojené s další činností resortu	2 772 778 153	2 660 764 033	2 686 489 824
Dotace na obnovitelné zdroje energie	8 500 000 000	8 500 000 000	8 500 000 000
Financování Správy úložišť radioaktivních odpadů	914 009 814	966 009 814	958 009 814
v tom: výdaje kryté převodem z jaderného účtu	909 509 814	961 509 814	953 509 814
ostatní výdaje	4 500 000	4 500 000	4 500 000
Podpora v oblasti energetiky a průmyslu	0	0	0
v tom: výdaje na nové jaderné zdroje	0	0	0
ostatní výdaje	0	0	0
<b>Výdaje celkem</b>	<b>35 789 767 062</b>	<b>17 997 158 746</b>	<b>18 014 884 537</b>

## Specifické ukazatele rozpočtových kapitol v letech 2025 až 2027

### Kapitola: 327 Ministerstvo dopravy

v Kč

Specifické ukazatele - výdaje	2025	2026	2027
Drážní a kombinovaná doprava	11 056 914 641	12 937 079 252	12 957 537 084
Pozemní komunikace	0	0	0
Dotace pro Státní fond dopravní infrastruktury	119 202 233 820	62 612 538 328	62 012 538 328
v tom: dotace pro společné programy (projekty) EU a ČR	37 397 288 000	0	0
ostatní dotace pro Státní fond dopravní infrastruktury	81 804 945 820	62 612 538 328	62 012 538 328
Ostatní výdaje spojené s dopravní politikou státu	9 227 662 463	9 104 967 901	9 085 590 869
<b>Výdaje celkem</b>	<b>139 486 810 924</b>	<b>84 654 585 481</b>	<b>84 055 666 281</b>

## Specifické ukazatele rozpočtových kapitol v letech 2025 až 2027

### Kapitola: 328 Český telekomunikační úřad

v Kč

Specifické ukazatele - výdaje	2025	2026	2027
Výdaje na zabezpečení plnění úkolů Českého telekomunikačního úřadu	2 179 811 178	2 137 950 938	2 217 950 938
v tom: výdaje na úhradu ztráty z poskytování univerzální služby - zvláštní ceny	80 000 000	80 000 000	80 000 000
výdaje na úhradu ztráty z poskytování univerzální služby - čisté náklady	10 000 000	10 000 000	10 000 000
čisté náklady představující nespravedlivou finanční zátěž držiteli poštovní licence	1 500 000 000	1 500 000 000	1 500 000 000
ostatní výdaje na zabezpečení plnění úkolů Českého telekomunikačního úřadu	589 811 178	547 950 938	627 950 938
<b>Výdaje celkem</b>	<b>2 179 811 178</b>	<b>2 137 950 938</b>	<b>2 217 950 938</b>

## Specifické ukazatele rozpočtových kapitol v letech 2025 až 2027

### Kapitola: 329 Ministerstvo zemědělství

v Kč

Specifické ukazatele - výdaje	2025	2026	2027
Podpora agrárního sektoru	42 689 738 415	12 161 490 794	12 161 490 794
v tom: dotace Státnímu zemědělskému intervenčnímu fondu	39 938 738 415	10 933 490 794	10 933 490 794
ostatní výdaje	2 751 000 000	1 228 000 000	1 228 000 000
Dotace na činnost Státního zemědělského intervenčního fondu	2 350 000 000	2 150 000 000	2 150 000 000
v tom: dotace Státnímu zemědělskému intervenčnímu fondu na činnost	2 230 000 000	2 030 000 000	2 030 000 000
ostatní dotace	120 000 000	120 000 000	120 000 000
Podpora lesního hospodářství	1 500 000 000	500 000 000	500 000 000
Podpora vodního hospodářství	1 850 000 000	1 850 000 000	1 850 000 000
Podpora neziskovým organizacím	40 000 000	40 000 000	40 000 000
Ostatní výdaje na státní politiku resortu, inspekční, kontrolní a výzkumnou činnost	10 527 441 647	9 834 613 270	9 844 031 746
<b>Výdaje celkem</b>	<b>58 957 180 062</b>	<b>26 536 104 064</b>	<b>26 545 522 540</b>

## Specifické ukazatele rozpočtových kapitol v letech 2025 až 2027

### Kapitola: 333 Ministerstvo školství, mládeže a tělovýchovy

v Kč

Specifické ukazatele - výdaje	2025	2026	2027
Věda a vysoké školy	57 781 424 031	52 429 032 762	52 429 032 762
v tom: vysoké školy	34 905 291 494	33 914 724 689	33 914 724 689
výzkum, experimentální vývoj a inovace	22 876 132 537	18 514 308 073	18 514 308 073
Výdaje regionálního školství a přímo řízených organizací	216 732 593 455	216 732 593 455	216 732 593 455
Podpora činnosti v oblasti mládeže	267 589 252	267 589 252	267 589 252
Podpora činnosti v oblasti sportu	333 979 769	333 979 769	333 979 769
v tom: sportovní reprezentace	217 158 427	217 158 427	217 158 427
školní a vysokoškolský sport	116 821 342	116 821 342	116 821 342
Výdaje na programy spolufinancované z rozpočtu Evropské unie a z prostředků finančních mechanismů mimo výzkum, vývoj a inovace	13 303 850 535	1 576 607 512	1 576 607 512
Ostatní výdaje na zabezpečení úkolů resortu	2 429 130 502	2 429 130 502	2 432 891 826
<b>Výdaje celkem</b>	<b>290 848 567 544</b>	<b>273 768 933 252</b>	<b>273 772 694 576</b>

## Specifické ukazatele rozpočtových kapitol v letech 2025 až 2027

### Kapitola: 334 Ministerstvo kultury

v Kč

Specifické ukazatele - výdaje	2025	2026	2027
Výdaje na výzkum, vývoj a inovace celkem	496 710 000	496 710 000	496 710 000
Výdaje dle zákona o majetkovém vyrovnání s církvemi a náboženskými společnostmi	3 777 968 363	3 800 454 060	3 791 222 715
v tom: finanční náhrada	3 055 591 863	3 150 315 210	3 213 321 515
příspěvek na podporu činnosti dotčených církví a náboženských společností	722 376 500	650 138 850	577 901 200
Výdaje na zabezpečení plnění úkolů Ministerstva kultury	541 611 769	512 324 859	452 527 059
v tom: rozvoj a obnova materiálně technické základny	85 380 000	85 380 000	25 380 000
výdaje na činnost úřadu	384 356 769	365 069 859	365 272 059
platby mezinárodním společenstvem a dalším organizacím	71 875 000	61 875 000	61 875 000
Příspěvkové organizace zřízené Ministerstvem kultury	10 176 626 434	8 209 102 615	7 909 102 615
v tom: příspěvek na provoz příspěvkovým organizacím	6 711 999 185	5 861 999 185	5 861 999 185
program péče o národní kulturní poklad a dědictví	1 820 000 000	1 250 000 000	1 000 000 000
rozvoj a obnova materiálně technické základny státních kulturních zařízení	1 038 104 650	1 018 803 430	1 018 803 430
společné projekty spolufinancované z prostředků finančních mechanismů	100 000	6 500 000	6 500 000
kulturní dědictví ve vlastnictví státu, podporované evropskými fondy	606 422 599	71 800 000	21 800 000

pokračování na další straně

## Specifické ukazatele rozpočtových kapitol v letech 2025 až 2027

- pokračování z předchozí strany

### Kapitola: 334 Ministerstvo kultury

v Kč

Specifické ukazatele - výdaje	2025	2026	2027
Kulturní služby, podpora živého umění	3 200 276 706	1 261 012 000	1 273 012 000
v tom: program státní podpory profesionálních divadel a stálých profesionálních symfonických orchestrů a pěveckých sborů	400 000 000	450 000 000	450 000 000
kulturní aktivity	1 146 805 000	772 805 000	784 805 000
veřejné informační služby knihoven	48 207 000	38 207 000	38 207 000
rozvoj kulturního a kreativního sektoru	1 605 264 706	0	0
Záchrana a obnova kulturních památek, veřejné služby muzeí	1 073 000 000	963 000 000	963 000 000
v tom: programy ochrany a péče o kulturní statky	127 000 000	77 000 000	77 000 000
programy na záchranu a obnovu kulturních památek	946 000 000	886 000 000	886 000 000
Podpora kultury národnostních menšin	37 000 000	33 000 000	33 000 000
v tom: podpora projektů integrace příslušníků romské komunity	2 000 000	2 000 000	2 000 000
podpora kulturních aktivit národnostních menšin a informací v jazycích národnostních menšin	35 000 000	31 000 000	31 000 000
Podpora rozvoje a obnovy materiálně technické základny regionálních kulturních zařízení	584 000 000	398 000 000	206 000 000
Státní fond kinematografie	1 632 894 849	832 894 849	832 894 849
v tom: dotace na filmové pobídky	1 400 000 000	600 000 000	600 000 000
ostatní dotace	232 894 849	232 894 849	232 894 849
Státní fond kultury České republiky	2 500 000	2 500 000	2 500 000
<b>Výdaje celkem</b>	<b>21 522 588 121</b>	<b>16 508 998 383</b>	<b>15 959 969 238</b>



## Specifické ukazatele rozpočtových kapitol v letech 2025 až 2027

### Kapitola: 335 Ministerstvo zdravotnictví

v Kč

Specifické ukazatele - výdaje	2025	2026	2027
Výdaje na státní správu	2 455 024 754	2 371 769 623	2 366 769 623
Výzkum a vývoj ve zdravotnictví	1 977 404 972	1 977 404 972	1 977 404 972
Lůžková péče	3 004 901 758	3 005 601 758	2 520 601 758
Zvláštní zdravotnická zařízení a služby pro zdravotnictví	1 629 285 317	1 814 520 873	1 314 520 873
Zdravotnické programy	7 917 280 906	136 000 001	126 000 001
Ostatní činnosti ve zdravotnictví	644 144 000	106 644 000	106 644 000
<b>Výdaje celkem</b>	<b>17 628 041 707</b>	<b>9 411 941 227</b>	<b>8 411 941 227</b>

## Specifické ukazatele rozpočtových kapitol v letech 2025 až 2027

### Kapitola: 336 Ministerstvo spravedlnosti

v Kč

Specifické ukazatele - výdaje	2025	2026	2027
Výdajový blok - Výdaje justiční část	24 968 790 738	25 027 061 393	24 527 061 393
v tom: platy soudců	6 835 705 918	6 835 705 918	6 835 705 918
platy státních zástupců	2 378 614 134	2 378 614 134	2 378 614 134
ostatní výdaje justiční části	15 754 470 686	15 812 741 341	15 312 741 341
Výdajový blok - Výdaje vězeňská část	14 442 249 161	14 901 312 123	15 196 735 628
v tom: dávky důchodového pojištění	1 217 648 000	1 334 148 000	1 334 148 000
ostatní sociální dávky	1 344 500 000	1 410 000 000	1 410 000 000
ostatní výdaje vězeňské části	11 880 101 161	12 157 164 123	12 452 587 628
<b>Výdaje celkem</b>	<b>39 411 039 899</b>	<b>39 928 373 516</b>	<b>39 723 797 021</b>

**Specifické ukazatele rozpočtových kapitol v letech 2025 až 2027****Kapitola: 343 Úřad pro ochranu osobních údajů**

v Kč

Specifické ukazatele - výdaje	2025	2026	2027
Výdaje na zabezpečení plnění úkolů Úřadu pro ochranu osobních údajů	209 085 181	188 685 181	187 085 181
<b>Výdaje celkem</b>	<b>209 085 181</b>	<b>188 685 181</b>	<b>187 085 181</b>

**Specifické ukazatele rozpočtových kapitol v letech 2025 až 2027****Kapitola: 344 Úřad průmyslového vlastnictví**

v Kč

Specifické ukazatele - výdaje	2025	2026	2027
Výdaje na zabezpečení plnění úkolů Úřadu průmyslového vlastnictví	238 707 009	224 407 009	224 407 009
<b>Výdaje celkem</b>	<b>238 707 009</b>	<b>224 407 009</b>	<b>224 407 009</b>

## Specifické ukazatele rozpočtových kapitol v letech 2025 až 2027

### Kapitola: 345 Český statistický úřad

v Kč

Specifické ukazatele - výdaje	2025	2026	2027
Výdaje na zabezpečení plnění úkolů Českého statistického úřadu	1 368 553 299	1 163 400 374	1 158 400 374
v tom: výdaje na volby a referenda	5 000 000	5 000 000	5 000 000
výdaje na Sčítání lidu, domů a bytů	0	0	0
ostatní výdaje na zabezpečení plnění úkolů Českého statistického úřadu	1 363 553 299	1 158 400 374	1 153 400 374
<b>Výdaje celkem</b>	<b>1 368 553 299</b>	<b>1 163 400 374</b>	<b>1 158 400 374</b>

**Specifické ukazatele rozpočtových kapitol v letech 2025 až 2027****Kapitola: 346 Český úřad zeměměřický a katastrální**

v Kč

Specifické ukazatele - výdaje	2025	2026	2027
Výdaje na zabezpečení plnění úkolů Českého úřadu zeměměřického a katastrálního	4 253 606 104	4 219 598 869	4 174 598 869
<b>Výdaje celkem</b>	<b>4 253 606 104</b>	<b>4 219 598 869</b>	<b>4 174 598 869</b>

**Specifické ukazatele rozpočtových kapitol v letech 2025 až 2027****Kapitola: 348 Český báňský úřad**

v Kč

Specifické ukazatele - výdaje	2025	2026	2027
Výdaje na zabezpečení plnění úkolů Českého báňského úřadu	192 291 977	187 241 977	185 741 977
<b>Výdaje celkem</b>	<b>192 291 977</b>	<b>187 241 977</b>	<b>185 741 977</b>

## Specifické ukazatele rozpočtových kapitol v letech 2025 až 2027

### Kapitola: 349 Energetický regulační úřad

v Kč

Specifické ukazatele - výdaje	2025	2026	2027
Výdaje na zabezpečení plnění úkolů Energetického regulačního úřadu	360 595 836	326 418 453	326 418 453
<b>Výdaje celkem</b>	<b>360 595 836</b>	<b>326 418 453</b>	<b>326 418 453</b>



**Specifické ukazatele rozpočtových kapitol v letech 2025 až 2027****Kapitola: 353 Úřad pro ochranu hospodářské soutěže**

v Kč

Specifické ukazatele - výdaje	2025	2026	2027
Výdaje na zabezpečení plnění úkolů Úřadu pro ochranu hospodářské soutěže	325 877 462	302 377 462	302 377 462
<b>Výdaje celkem</b>	<b>325 877 462</b>	<b>302 377 462</b>	<b>302 377 462</b>

## Specifické ukazatele rozpočtových kapitol v letech 2025 až 2027

### Kapitola: 355 Ústav pro studium totalitních režimů

v Kč

Specifické ukazatele - výdaje	2025	2026	2027
Výdaje na zabezpečení plnění úkolů OSS Ústavu pro studium totalitních režimů	125 958 475	121 458 475	121 458 475
Výdaje na zabezpečení plnění úkolů Archivu bezpečnostních složek	96 005 393	96 005 393	96 005 393
<b>Výdaje celkem</b>	<b>221 963 868</b>	<b>217 463 868</b>	<b>217 463 868</b>

## Specifické ukazatele rozpočtových kapitol v letech 2025 až 2027

### Kapitola: 358 Ústavní soud

v Kč

Specifické ukazatele - výdaje	2025	2026	2027
Výdaje na zabezpečení plnění úkolů Ústavního soudu	244 174 723	238 404 723	225 404 723
v tom: platy soudců	50 611 200	50 611 200	50 611 200
ostatní výdaje na zajištění činnosti Ústavního soudu	193 563 523	187 793 523	174 793 523
<b>Výdaje celkem</b>	<b>244 174 723</b>	<b>238 404 723</b>	<b>225 404 723</b>

**Specifické ukazatele rozpočtových kapitol v letech 2025 až 2027****Kapitola: 359 Úřad Národní rozpočtové rady**

v Kč

Specifické ukazatele - výdaje	2025	2026	2027
Výdaje na zabezpečení plnění úkolů Úřadu Národní rozpočtové rady	27 194 002	26 794 002	26 794 002
<b>Výdaje celkem</b>	<b>27 194 002</b>	<b>26 794 002</b>	<b>26 794 002</b>

## Specifické ukazatele rozpočtových kapitol v letech 2025 až 2027

### Kapitola: 361 Akademie věd České republiky

v Kč

Specifické ukazatele - výdaje	2025	2026	2027
Infrastruktura výzkumu	7 952 432 643	7 952 170 393	7 952 170 393
Programy výzkumu	0	0	0
<b>Výdaje celkem</b>	<b>7 952 432 643</b>	<b>7 952 170 393</b>	<b>7 952 170 393</b>

## Specifické ukazatele rozpočtových kapitol v letech 2025 až 2027

### Kapitola: 362 Národní sportovní agentura

v Kč

Specifické ukazatele - výdaje	2025	2026	2027
Výdaje na zabezpečení plnění úkolů Národní sportovní agentury	172 301 945	172 301 945	172 301 945
Dotace do oblasti sportu	7 736 693 798	6 736 693 798	6 736 693 798
v tom:   rozvoj a podpora sportu	4 916 693 798	4 249 693 798	4 249 693 798
sportovní reprezentace	2 283 000 000	2 070 000 000	2 070 000 000
podpora významných sportovních akcí	537 000 000	417 000 000	417 000 000
<b>Výdaje celkem</b>	<b>7 908 995 743</b>	<b>6 908 995 743</b>	<b>6 908 995 743</b>

**Specifické ukazatele rozpočtových kapitol v letech 2025 až 2027****Kapitola: 364 Digitální a informační agentura**

v Kč

Specifické ukazatele - výdaje	2025	2026	2027
Výdaje na zabezpečení plnění úkolů Digitální a informační agentury	2 866 913 683	1 965 222 818	1 965 222 818
<b>Výdaje celkem</b>	<b>2 866 913 683</b>	<b>1 965 222 818</b>	<b>1 965 222 818</b>

## Specifické ukazatele rozpočtových kapitol v letech 2025 až 2027

### Kapitola: 371 Úřad pro dohled nad hospodařením politických stran a politických hnutí

v Kč

Specifické ukazatele - výdaje	2025	2026	2027
Výdaje na zabezpečení plnění úkolů Úřadu pro dohled nad hospodařením politických stran a politických hnutí	35 406 388	35 406 388	35 406 388
<b>Výdaje celkem</b>	<b>35 406 388</b>	<b>35 406 388</b>	<b>35 406 388</b>



**Specifické ukazatele rozpočtových kapitol v letech 2025 až 2027****Kapitola: 372 Rada pro rozhlasové a televizní vysílání**

v Kč

Specifické ukazatele - výdaje	2025	2026	2027
Výdaje na zabezpečení plnění úkolů Rady pro rozhlasové a televizní vysílání celkem	81 771 808	82 621 808	79 771 808
<b>Výdaje celkem</b>	<b>81 771 808</b>	<b>82 621 808</b>	<b>79 771 808</b>

**Specifické ukazatele rozpočtových kapitol v letech 2025 až 2027****Kapitola: 374 Správa státních hmotných rezerv**

v Kč

Specifické ukazatele - výdaje	2025	2026	2027
Civilní připravenost na krizové stavy	3 877 215 018	3 875 193 485	3 830 193 485
Zabezpečení potřeb ozbrojených sil	195 055 000	211 026 000	256 026 000
<b>Výdaje celkem</b>	<b>4 072 270 018</b>	<b>4 086 219 485</b>	<b>4 086 219 485</b>

**Specifické ukazatele rozpočtových kapitol v letech 2025 až 2027****Kapitola: 375 Státní úřad pro jadernou bezpečnost**

v Kč

Specifické ukazatele - výdaje	2025	2026	2027
Výdaje na zabezpečení plnění úkolů Státního úřadu pro jadernou bezpečnost	544 862 594	569 839 724	560 550 447
<b>Výdaje celkem</b>	<b>544 862 594</b>	<b>569 839 724</b>	<b>560 550 447</b>

## Specifické ukazatele rozpočtových kapitol v letech 2025 až 2027

### Kapitola: 376 Generální inspekce bezpečnostních sborů

v Kč

Specifické ukazatele - výdaje	2025	2026	2027
Výdaje na zabezpečení plnění úkolů Generální inspekce bezpečnostních sborů	460 615 271	482 958 717	470 644 337
Sociální dávky	114 663 671	125 953 510	134 391 371
<b>Výdaje celkem</b>	<b>575 278 942</b>	<b>608 912 227</b>	<b>605 035 708</b>

## Specifické ukazatele rozpočtových kapitol v letech 2025 až 2027

### Kapitola: 377 Technologická agentura České republiky

v Kč

Specifické ukazatele - výdaje	2025	2026	2027
Výdaje Kanceláře Technologické agentury ČR	219 511 330	203 058 020	203 058 020
Dotace jiným subjektům	6 437 123 895	5 625 140 066	5 845 140 066
<b>Výdaje celkem</b>	<b>6 656 635 225</b>	<b>5 828 198 086</b>	<b>6 048 198 086</b>

**Specifické ukazatele rozpočtových kapitol v letech 2025 až 2027****Kapitola: 378 Národní úřad pro kybernetickou a informační bezpečnost**

v Kč

Specifické ukazatele - výdaje	2025	2026	2027
Výdaje na zabezpečení plnění úkolů Národního úřadu pro kybernetickou a informační bezpečnost	678 826 085	998 242 380	1 108 364 952
<b>Výdaje celkem</b>	<b>678 826 085</b>	<b>998 242 380</b>	<b>1 108 364 952</b>

**Specifické ukazatele rozpočtových kapitol v letech 2025 až 2027****Kapitola: 381 Nejvyšší kontrolní úřad**

v Kč

Specifické ukazatele - výdaje	2025	2026	2027
Výdaje na zabezpečení plnění úkolů Nejvyššího kontrolního úřadu	648 573 450	673 573 450	673 573 450
<b>Výdaje celkem</b>	<b>648 573 450</b>	<b>673 573 450</b>	<b>673 573 450</b>

**Specifické ukazatele rozpočtových kapitol v letech 2025 až 2027****Kapitola: 396 Státní dluh**

v Kč

Specifické ukazatele - výdaje	2025	2026	2027
Obsluha státního dluhu	99 966 880 286	109 966 880 286	117 966 880 286
<b>Výdaje celkem</b>	<b>99 966 880 286</b>	<b>109 966 880 286</b>	<b>117 966 880 286</b>



## Specifické ukazatele rozpočtových kapitol v letech 2025 až 2027

### Kapitola: 397 Operace státních finančních aktiv

v Kč

Specifické ukazatele - výdaje	2025	2026	2027
Transfery do jiných kapitol	0	0	0
v tom: transfery pro výdaje státu na sociální politiku	0	0	0
ostatní transfery do jiných kapitol	0	0	0
Ostatní výdaje	10 000 000	10 000 000	10 000 000
<b>Výdaje celkem</b>	<b>10 000 000</b>	<b>10 000 000</b>	<b>10 000 000</b>

## Specifické ukazatele rozpočtových kapitol v letech 2025 až 2027

### Kapitola: 398 Všeobecná pokladní správa

v Kč

Specifické ukazatele - výdaje	2025	2026	2027
Vládní rozpočtová rezerva	8 000 000 000	8 000 000 000	8 000 000 000
Rezerva na řešení krizových situací, jejich předcházení a odstraňování jejich následků (zákon č. 240/2000 Sb., ve znění pozdějších předpisů)	140 000 000	140 000 000	140 000 000
Rezerva na mimořádné výdaje podle zákona č. 239/2000 Sb., o integrovaném záchranném systému	60 000 000	60 000 000	60 000 000
Stavební spoření	2 000 000 000	1 900 000 000	1 800 000 000
Podpora exportu; majetková újma; státní záruky; investiční pobídky	260 500 000	256 600 000	254 500 000
Sociální výdaje; náhrady; neziskové a podobné organizace	9 601 060 000	8 939 000 000	8 939 000 000
Finanční vztahy státního rozpočtu k rozpočtům krajů (s výjimkou hlavního města Prahy) - viz příloha č. 5	2 235 159 400	2 235 159 400	2 235 159 400
Finanční vztahy státního rozpočtu k rozpočtům obcí v úhrnech po jednotlivých krajích (s výjimkou hlavního města Prahy) - viz příloha č. 6	10 206 527 000	10 206 527 000	10 206 527 000
Finanční vztah státního rozpočtu k rozpočtu hlavního města Prahy - viz příloha č. 7	1 299 282 700	1 299 282 700	1 299 282 700
Další prostředky pro územní samosprávné celky	85 000 000	85 000 000	85 000 000
Transfery veřejným rozpočtům ústřední úrovně	154 600 000 000	162 000 000 000	168 400 000 000
Ostatní výdaje	5 294 053 205	11 651 670 828	4 474 134 005
Odvody do rozpočtu Evropské unie	65 300 000 000	73 300 000 000	77 300 000 000
Výdaje vedené v informačním systému programového financování EDS/SMVS celkem	55 000 000	55 000 000	55 000 000
Prostředky na odstraňování důsledků povodní a na následnou obnovu	10 000 000 000	0	0
Výdaje vzniklé v průběhu roku, které nelze věcně zařadit do ostatních specifických ukazatelů	0	0	0
<b>Výdaje celkem</b>	<b>269 136 582 305</b>	<b>280 128 239 928</b>	<b>283 248 603 105</b>

## Příjmy kapitol státního rozpočtu podle druhů

Tabulka č. 11 – rok 2026

Tabulka č. 12 – rok 2027

PŘÍJMY STÁTNÍHO ROZPOČTU PODLE KAPITOL  
DRUHOVÉ TRŽIDĚNÍ  
v Kč

K a p i t o l a	111	1111	1112	1113	112	113	11	121	1211	122 a 123	12	132	133
	Přijem z daní z příjmů fyzických osob	Přijem z daně z příjmů fyzických osob placené plátcí	Přijem z daně z příjmů fyzických osob placené poplatníky	Přijem z daně z příjmů fyzických osob vybírané srážkou podle zvláštní sazby daně	Přijem z daní z příjmů právnických osob	Přijem z dalších přímých daní	Daně z příjmů, zisku a kapitálových výnosů	Přijem ze všeobecných daní ze zboží a služeb v tuzemsku	Přijem z daně z přidané hodnoty	Přijem ze zvláštních daní, poplatků a jiných obdobných peněžitých plnění ze zboží a služeb v tuzemsku	Daně, poplatky a jiná obdobná peněžitá plnění ze zboží a služeb v tuzemsku	Přijem z daní a poplatků z provozu motorových vozidel	Přijem z poplatků a odvodů v oblasti životního prostředí
301 Kancelář prezidenta republiky 302 Poslanecká sněmovna Parlamentu 303 Senát Parlamentu 304 Úřad vlády České republiky 305 Bezpečnostní informační služba 306 Ministerstvo zahraničních věcí 307 Ministerstvo obrany 308 Národní bezpečnostní úřad 309 Kancelář veřejného ochránce práv 312 Ministerstvo financí 313 Ministerstvo práce a sociálních věcí 314 Ministerstvo vnitra 315 Ministerstvo životního prostředí 317 Ministerstvo pro místní rozvoj 321 Grantová agentura České republiky 322 Ministerstvo průmyslu a obchodu 327 Ministerstvo dopravy 328 Český telekomunikační úřad 329 Ministerstvo zemědělství 333 Ministerstvo školství, mládeže a tělovýchovy 334 Ministerstvo kultury 335 Ministerstvo zdravotnictví 336 Ministerstvo spravedlnosti 343 Úřad pro ochranu osobních údajů 344 Úřad průmyslového vlastnictví 345 Český statistický úřad 346 Český úřad zeměměřický a katastrální 348 Český báňský úřad 349 Energetický regulační úřad 353 Úřad pro ochranu hospodářské soutěže 355 Ústav pro studium totalitních režimů 358 Ústavní soud 359 Úřad Národní rozpočtové rady 361 Akademie věd České republiky 362 Národní sportovní agentura 364 Digitální a informační agentura 371 Úřad pro dohled nad hospodařením polit. stran a polit. hnutí 372 Rada pro rozhlasové a televizní vysílání 374 Správa státních hmotných rezerv 375 Státní úřad pro jadernou bezpečnost 376 Generální inspekce bezpečnostních sborů 377 Technologická agentura České republiky 378 Národní úřad pro kybernetickou a informační bezpečnost 381 Nejvyšší kontrolní úřad 396 Státní dluh 397 Operace státních finančních aktiv 398 Všeobecná pokladní správa												114 000 000	
	193 200 000 000	155 900 000 000	13 000 000 000	24 300 000 000	212 600 000 000	2 000 000 000	407 800 000 000	433 400 000 000	433 400 000 000	165 100 000 000	598 500 000 000	800 000 000	1 700 000 000 600 000 000
C E L K E M	193 200 000 000	155 900 000 000	13 000 000 000	24 300 000 000	212 600 000 000	2 000 000 000	407 800 000 000	433 400 000 000	433 400 000 000	165 100 000 000	598 500 000 000	800 000 000	2 414 000 000

**PŘÍJMY STÁTNÍHO ROZPOČTU PODLE KAPITOL**  
**DRUHOVÉ TRŽDĚNÍ**  
v Kč

Kapitola	134 Příjem z místních poplatků z vybraných činností a služeb	135 Příjem z ostatních odvodů z vybraných činností a služeb	136 Příjem ze správních a soudních poplatků	137 Příjem z poplatků na činnost správních úřadů	138 Příjem z daní, poplatků a jiných obdobných peněžitých plnění v oblasti hazardních her	13 Daně a poplatky z vybraných činností a služeb	140 Příjem z daní a cel za zboží a služby ze zahraničí	14 Příjem z daní a cel za zboží a služby ze zahraničí	151 Příjem z daní z majetku	152 Příjem ze zrušených daní z majetkových a kapitálových převodů	15 Příjem z majetkových daní	161 Příjem z pojistného na sociální zabezpečení a z příspěvku na státní politiku zaměstnanosti	162 Příjem související s pojistným na sociální zabezpečení	z toho: Pojistné na důchodové pojištění (z PSP 161 a 162)
301 Kancelář prezidenta republiky														
302 Poslanecká sněmovna Parlamentu														
303 Senát Parlamentu														
304 Úřad vlády České republiky														
305 Bezpečnostní informační služba														
306 Ministerstvo zahraničních věcí			910 000 000			910 000 000								
307 Ministerstvo obrany			100 000			100 000						6 797 875 902		5 966 787 625
308 Národní bezpečnostní úřad			300 000			300 000								
309 Kancelář veřejného ochránce práv														
312 Ministerstvo financí		34 000 000	20 400 000			54 400 000						901 194 996		791 017 551
313 Ministerstvo práce a sociálních věcí			2 000 000			2 000 000						833 689 584 199	595 495 271	732 287 844 048
314 Ministerstvo vnitra			35 000 000			35 000 000						11 914 509 983		10 464 626 729
315 Ministerstvo životního prostředí		51 999 999	4 500 000			170 499 999								
317 Ministerstvo pro místní rozvoj			3 000 000			3 000 000								
321 Grantová agentura České republiky														
322 Ministerstvo průmyslu a obchodu		123 333 333	78 000 000			201 333 333								
327 Ministerstvo dopravy			225 000 000			225 000 000								
328 Český telekomunikační úřad			28 000 000			28 000 000								
329 Ministerstvo zemědělství			12 000 000			12 000 000								
333 Ministerstvo školství, mládeže a tělovýchovy			700 000			700 000								
334 Ministerstvo kultury			40 000			40 000								
335 Ministerstvo zdravotnictví			30 000 000			30 000 000								
336 Ministerstvo spravedlnosti			1 234 420 000			1 234 420 000						1 557 816 831		1 357 595 860
343 Úřad pro ochranu osobních údajů														
344 Úřad průmyslového vlastnictví			80 000 000			80 000 000								
345 Český statistický úřad														
346 Český úřad zeměměřický a katastrální			1 150 000 000			1 150 000 000								
348 Český báňský úřad		260 000 000	150 000			260 150 000								
349 Energetický regulační úřad			3 111 800	462 129 800		465 241 600								
353 Úřad pro ochranu hospodářské soutěže			4 100 000			4 100 000								
355 Ústav pro studium totalitních režimů														
358 Ústavní soud														
359 Úřad Národní rozpočtové rady														
361 Akademie věd České republiky														
362 Národní sportovní agentura														
364 Digitální a informační agentura			500 000			500 000								
371 Úřad pro dohled nad hospodařením polit. stran a polit. hnutí														
372 Rada pro rozhlasové a televizní vysílání			3 000 000			3 000 000								
374 Správa státních hmotných rezerv														
375 Státní úřad pro jadernou bezpečnost				234 961 000		234 961 000								
376 Generální inspekce bezpečnostních sborů												80 105 952		70 601 000
377 Technologická agentura České republiky														
378 Národní úřad pro kybernetickou a informační bezpečnost			75 000			75 000								
381 Nejvyšší kontrolní úřad														
396 Státní dluh														
397 Operace státních finančních aktiv					17 100 000 000	1 700 000 000								
398 Všeobecná pokladní správa						18 500 000 000	210 000	210 000						
<b>C E L K E M</b>	<b>0</b>	<b>469 333 332</b>	<b>3 824 396 800</b>	<b>697 090 800</b>	<b>17 100 000 000</b>	<b>25 304 820 932</b>	<b>210 000</b>	<b>210 000</b>	<b>0</b>	<b>0</b>	<b>0</b>	<b>854 941 087 863</b>	<b>595 495 271</b>	<b>750 938 472 813</b>

**PŘÍJMY STÁTNÍHO ROZPOČTU PODLE KAPITOL**  
**DRUHOVÉ TRÍDĚNÍ**  
v Kč

Kapitola	16 Příjem z povinného pojistného	170 Ostatní daňové příjmy	17 Ostatní daňové příjmy	1 DANOVÉ PŘÍJMY CELKEM (daně,poplatky,po jistné)	Z daňových příjmů celkem: příjmy z daní a poplatků	211 Příjem z vlastní činnosti	212 Příjem z odvodů organizací s přímým vztahem	213 Příjem z pronájmu nebo pachtu majetku	214 Přijaté výnosy z finančního majetku	215 Soudní poplatky	21 Příjem z vlastní činnosti a odvodů přebytků organizací s přímým vztahem	221 Přijaté sankční platby	222 Přijaté vratky transferů a ostatní podobné příjmy
301 Kancelář prezidenta republiky						100 000					100 000		
302 Poslanecká sněmovna Parlamentu						7 000 000					8 300 000		
303 Senát Parlamentu						2 500 000			1 300 000		3 400 000		
304 Úřad vlády České republiky						50 000			900 000		800 000		
305 Bezpečnostní informační služba						290 000 000			750 000		290 000 000		
306 Ministerstvo zahraničních věcí				910 000 000	910 000 000	1 059 000					10 659 000		
307 Ministerstvo obrany	6 797 875 902			6 797 975 902	100 000	53 976 429	100 000 000	36 650 000			190 626 429	15 000	
308 Národní bezpečnostní úřad				300 000	300 000	500 000				50 000	550 000		
309 Kancelář veřejného ochránce práv								250 000			250 000		
312 Ministerstvo financí	901 194 996			955 594 996	54 400 000	63 466 000		182 946 150	3 940 500		250 352 650	1 660 350 000	
313 Ministerstvo práce a sociálních věcí	834 285 079 470	1 153 000 000	1 153 000 000	835 440 079 470	1 155 000 000			2 237 742			2 237 742		849 000 000
314 Ministerstvo vnitra	11 914 509 983			11 949 509 983	35 000 000	177 502 000		23 294 000	557 000		201 353 000	2 410 000	22 580 000
315 Ministerstvo životního prostředí				170 499 999	170 499 999	700 000	8 000 000	5 700 000			14 400 000		200 000
317 Ministerstvo pro místní rozvoj				3 000 000	3 000 000			92 000 000			92 000 000		
321 Grantová agentura České republiky													
322 Ministerstvo průmyslu a obchodu				201 333 333	201 333 333	35 560 000		2 990 000	2 000 000 000		2 038 550 000	58 550 000	
327 Ministerstvo dopravy				225 000 000	225 000 000	50 800 000	132 000 000	32 632 000			215 432 000	1 068 000	25 000 000
328 Český telekomunikační úřad				28 000 000	28 000 000	1 001 380 000		70 000			1 001 450 000	16 550 000	
329 Ministerstvo zemědělství				12 000 000	12 000 000	204 150 000	2 500 000 000	359 508 000	10 087 000		3 073 745 000	76 742 000	20 000 000
333 Ministerstvo školství, mládeže a tělovýchovy				700 000	700 000			5 350 100	2 000		5 352 100		20 000 000
334 Ministerstvo kultury				40 000	40 000		180 014 111	350 000			180 364 111	11 000	
335 Ministerstvo zdravotnictví				30 000 000	30 000 000	52 400 000	3 500 000	2 270 000	208 000		58 378 000	37 512 000	2 000 000
336 Ministerstvo spravedlnosti	1 557 816 831			2 792 236 831	1 234 420 000	31 978 000		32 271 940	15 000		64 264 940	227 859 444	
343 Úřad pro ochranu osobních údajů												1 000 000	
344 Úřad průmyslového vlastnictví				80 000 000	80 000 000	14 584 000		18 000			14 602 000		
345 Český statistický úřad						1 000 000		100 000			1 100 000		
346 Český úřad zeměměřický a katastrální				1 150 000 000	1 150 000 000	268 541 000		1 459 000			270 000 000		
348 Český báňský úřad				260 150 000	260 150 000	1 000		180 000			181 000	1 865 000	
349 Energetický regulační úřad				465 241 600	465 241 600							20 000 000	
353 Úřad pro ochranu hospodářské soutěže				4 100 000	4 100 000								
355 Ústav pro studium totalitních režimů													
358 Ústavní soud													
359 Úřad Národní rozpočtové rady													
361 Akademie věd České republiky													
362 Národní sportovní agentura													
364 Digitální a informační agentura				500 000	500 000	25 000		5 005 000			5 030 000		2 955 000
371 Úřad pro dohled nad hospodařením polit. stran a polit. hnutí						15 000					15 000		
372 Rada pro rozhlasové a televizní vysílání				3 000 000	3 000 000							300 000	
374 Správa státních hmotných rezerv						4 000 000		31 000 000			35 000 000		
375 Státní úřad pro jadernou bezpečnost				234 961 000	234 961 000			350 000			350 000	350 000	
376 Generální inspekce bezpečnostních sborů	80 105 952			80 105 952				120 000			120 000		
377 Technologická agentura České republiky													
378 Národní úřad pro kybernetickou a informační bezpečnost				75 000	75 000							400 000	
381 Nejvyšší kontrolní úřad						404 000		420 000			824 000		
396 Státní dluh													
397 Operace státních finančních aktiv				1 700 000 000	1 700 000 000		10 000 000		1 800 000 000		1 810 000 000		1 500 000
398 Všeobecná pokladní správa		200 000 000	200 000 000	1 025 000 210 000	1 025 000 210 000		4 300 000 000				4 300 000 000		1 060 000 000
<b>CELKEM</b>	<b>855 536 583 134</b>	<b>1 353 000 000</b>	<b>1 353 000 000</b>	<b>1 888 494 614 066</b>	<b>1 032 958 030 932</b>	<b>2 261 691 429</b>	<b>7 233 514 111</b>	<b>829 721 932</b>	<b>3 814 859 500</b>	<b>0</b>	<b>14 139 786 972</b>	<b>2 104 982 444</b>	<b>2 003 235 000</b>

PŘÍJMY STÁTNÍHO ROZPOČTU PODLE KAPITOL  
DRUHOVÉ TRŽIDENÍ  
v Kč

Kapitola	22 Přijaté sankční platby a vratky transferů	231 Přijem z prodeje krátkodobého a dlouhodobého majetku	232 Ostatní nedaňové příjmy	234 Přijmy z plateb za využívání výhradních práv k přírodním zdrojům	235 Přijmy za využívání dalších majetkových práv	236 Přijmy z dobrovolného pojistného	239 Dočasné zatřídění příjmů	23 Přijem z prodeje neinvestičního majetku a ostatní nedaňové příjmy	241 Splátky půjčených prostředků od podnikatelů	242 Splátky půjčených prostředků od obecně prospěšných společností a obdobných osob	243 Splátky půjčených prostředků od rozpočtů ústřední úrovně	244 Splátky půjčených prostředků od rozpočtů územní úrovně	245 Splátky půjčených prostředků od zřízených a obdobných osob	246 Splátky půjčených prostředků od fyzických osob
301 Kancelář prezidenta republiky			700 000					700 000						
302 Poslanecká sněmovna Parlamentu														
303 Senát Parlamentu			1 200 000					1 200 000						
304 Úřad vlády České republiky														
305 Bezpečnostní informační služba														
306 Ministerstvo zahraničních věcí			40 821 000					40 821 000						
307 Ministerstvo obrany	15 000	20 379 400	192 788 171					213 167 571						
308 Národní bezpečnostní úřad														
309 Kancelář veřejného ochránce práv														
312 Ministerstvo financí	1 660 350 000	8 674 000	507 047 500					515 721 500	78 851 000					
313 Ministerstvo práce a sociálních věcí	849 000 000		126 262 258			660 000 000		786 262 258						
314 Ministerstvo vnitra	24 990 000	4 312 000	592 642 000					596 954 000						
315 Ministerstvo životního prostředí	200 000	250 000	4 800 000					5 050 000						
317 Ministerstvo pro místní rozvoj														
321 Grantová agentura České republiky														
322 Ministerstvo průmyslu a obchodu	58 550 000		25 586 178					25 586 178				1 961 669	48 352 153	
327 Ministerstvo dopravy	26 068 000		20 500 000					20 500 000						
328 Český telekomunikační úřad	16 550 000													
329 Ministerstvo zemědělství	96 742 000	160 000	123 153 000					123 313 000	20 100 000					
333 Ministerstvo školství, mládeže a tělovýchovy	20 000 000		846 500					846 500					40 000 000	
334 Ministerstvo kultury	11 000													
335 Ministerstvo zdravotnictví	39 512 000		2 110 000					2 110 000						
336 Ministerstvo spravedlnosti	227 859 444	11 000	349 276 616					349 287 616						
343 Úřad pro ochranu osobních údajů	1 000 000													
344 Úřad průmyslového vlastnictví		20 000	373 000		179 600 000			179 993 000						
345 Český statistický úřad			300 000					300 000						
346 Český úřad zeměměřický a katastrální														
348 Český báňský úřad	1 865 000	5 000	180 000					185 000						
349 Energetický regulační úřad	20 000 000													
353 Úřad pro ochranu hospodářské soutěže			8 000 000					8 000 000						
355 Ústav pro studium totalitních režimů														
358 Ústavní soud														
359 Úřad Národní rozpočtové rady														
361 Akademie věd České republiky														
362 Národní sportovní agentura	2 955 000		15 000					15 000						
364 Digitální a informační agentura														
371 Úřad pro dohled nad hospodařením polit. stran a polit. hnutí			20 000					20 000						
372 Rada pro rozhlasové a televizní vysílání	300 000													
374 Správa státních hmotných rezerv														
375 Státní úřad pro jadernou bezpečnost	350 000													
376 Generální inspekce bezpečnostních sborů			260 000					260 000						
377 Technologická agentura České republiky														
378 Národní úřad pro kybernetickou a informační bezpečnost	400 000													
381 Nejvyšší kontrolní úřad			140 000					140 000						
396 Státní dluh														
397 Operace státních finančních aktiv	1 500 000													
398 Všeobecná pokladní správa	1 060 000 000		600 000 000					600 000 000		94 000 000		3 520 800		
CELKEM	4 108 217 444	33 811 400	2 597 021 223	0	179 600 000	660 000 000	0	3 470 432 623	98 951 000	94 000 000	0	5 482 469	88 352 153	0

PŘÍJMY STÁTNÍHO ROZPOČTU PODLE KAPITOL  
DRUHOVÉ TRŽIDENÍ  
v Kč

Kapitola	247 Splátky půjčených prostředků ze zahraničí	248 Splátky za úhradu dluhů nebo dodávek	24 Přijaté splátky půjčených prostředků	251 Přijmy sdílené s Evropskou unií nebo s jejím členským státem	25 Přijmy sdílené s Evropskou unií nebo s jejím členským státem	2 NEDANOVÉ PŘÍJMY CELKEM	311 Přijem z prodeje dlouhodobého majetku (kromě drobného)	312 Ostatní kapitálové přijmy	31 Přijem z prodeje dlouhodobého majetku a ostatní kapitálové přijmy	320 Přijem z prodeje dlouhodobého finančního majetku	32 Přijem z prodeje dlouhodobého finančního majetku	3 KAPITÁLOVÉ PŘÍJMY CELKEM	411 Neinvestiční přijaté transfery od rozpočtů ústřední úrovně	4118 Neinvestiční převody z Národního fondu
301 Kancelář prezidenta republiky						100 000								
302 Poslanecká sněmovna Parlamentu						9 000 000								
303 Senát Parlamentu						3 400 000								
304 Úřad vlády České republiky						2 000 000								
305 Bezpečnostní informační služba						290 000 000								
306 Ministerstvo zahraničních věcí						51 480 000	3 520 000		3 520 000			3 520 000		
307 Ministerstvo obrany						403 809 000	48 000 000		48 000 000			48 000 000		
308 Národní bezpečnostní úřad						550 000								
309 Kancelář veřejného ochránce práv						250 000								
312 Ministerstvo financí			78 851 000	4 000 000 000	4 000 000 000	6 505 275 150	618 819 000		618 819 000	14 150 000	14 150 000	632 969 000		
313 Ministerstvo práce a sociálních věcí						1 637 500 000								
314 Ministerstvo vnitra						823 297 000	11 203 000		11 203 000			11 203 000		
315 Ministerstvo životního prostředí						19 650 000	33 000 350 000		33 000 350 000			33 000 350 000		
317 Ministerstvo pro místní rozvoj						92 000 000								
321 Grantová agentura České republiky			50 313 822			2 173 000 000							1 300 000 000	
322 Ministerstvo průmyslu a obchodu						262 000 000								
327 Ministerstvo dopravy						1 018 000 000								
328 Český telekomunikační úřad						3 318 900 000	1 301 400 000		1 301 400 000			1 301 400 000		
329 Ministerstvo zemědělství		5 000 000	25 100 000											
333 Ministerstvo školství, mládeže a tělovýchovy			40 000 000			66 198 600								
334 Ministerstvo kultury						180 375 111								
335 Ministerstvo zdravotnictví						100 000 000								
336 Ministerstvo spravedlnosti						641 412 000								
343 Úřad pro ochranu osobních údajů						1 000 000								
344 Úřad průmyslového vlastnictví						194 595 000	5 000		5 000			5 000		
345 Český statistický úřad						1 400 000								
346 Český úřad zeměměřický a katastrální						270 000 000								
348 Český báňský úřad						2 231 000								
349 Energetický regulační úřad						20 000 000								
353 Úřad pro ochranu hospodářské soutěže						8 000 000								
355 Ústav pro studium totalitních režimů														
358 Ústavní soud														
359 Úřad Národní rozpočtové rady														
361 Akademie věd České republiky														
362 Národní sportovní agentura						8 000 000								
364 Digitální a informační agentura														
371 Úřad pro dohled nad hospodařením polit. stran a polit. hnutí						35 000								
372 Rada pro rozhlasové a televizní vysílání						300 000								
374 Správa státních hmotných rezerv						35 000 000	5 000 000		5 000 000			5 000 000		
375 Státní úřad pro jadernou bezpečnost						700 000								
376 Generální inspekce bezpečnostních sborů						380 000								
377 Technologická agentura České republiky														
378 Národní úřad pro kybernetickou a informační bezpečnost						400 000								
381 Nejvyšší kontrolní úřad						964 000								
396 Státní dluh														
397 Operace státních finančních aktiv						1 811 500 000								
398 Všeobecná pokladní správa	109 000 000		206 520 800			6 166 520 800							14 000 000 000	
CELKEM	109 000 000	5 000 000	400 785 622	4 000 000 000	4 000 000 000	26 119 222 661	34 988 297 000	0	34 988 297 000	14 150 000	14 150 000	35 002 447 000	15 300 000 000	0



**PŘÍJMY STÁTNÍHO ROZPOČTU PODLE KAPITOL**  
**DRUHOVÉ TRŽIDĚNÍ**  
v Kč

[illegible]

PŘÍJMY STÁTNÍHO ROZPOČTU PODLE KAPITOL  
DRUHOVÉ TRŽDĚNÍ  
v Kč

K a p i t o l a	424	425	42	4		0
	Investiční přijaté transfery ze státních finančních aktiv	Investiční převody z vlastních fondů a ve vztahu k útvarům bez právní osobnosti	Investiční přijaté transfery	PŘIJATÉ TRANSFERY CELKEM	NEDANOVÉ PŘÍJMY, KAPITÁLOVÉ PŘÍJMY A PŘIJATÉ TRANSFERY CELKEM	PŘÍJMY STÁTNÍHO ROZPOČTU CELKEM
301 Kancelář prezidenta republiky					100 000	100 000
302 Poslanecká sněmovna Parlamentu					9 000 000	9 000 000
303 Senát Parlamentu					3 400 000	3 400 000
304 Úřad vlády České republiky					2 000 000	2 000 000
305 Bezpečnostní informační služba					290 000 000	290 000 000
306 Ministerstvo zahraničních věcí					55 000 000	965 000 000
307 Ministerstvo obrany					451 809 000	7 249 784 902
308 Národní bezpečnostní úřad					550 000	850 000
309 Kancelář veřejného ochránce práv					250 000	250 000
312 Ministerstvo financí				64 500 000	7 202 744 150	8 158 339 146
313 Ministerstvo práce a sociálních věcí					1 637 500 000	837 077 579 470
314 Ministerstvo vnitra					834 500 000	12 784 009 983
315 Ministerstvo životního prostředí					33 020 000 000	33 190 499 999
317 Ministerstvo pro místní rozvoj					92 000 000	95 000 000
321 Grantová agentura České republiky				1 300 000 000	3 473 000 000	3 674 333 333
322 Ministerstvo průmyslu a obchodu					262 000 000	487 000 000
327 Ministerstvo dopravy					1 018 000 000	1 046 000 000
328 Český telekomunikační úřad				2 000 000	4 622 300 000	4 634 300 000
329 Ministerstvo zemědělství						
333 Ministerstvo školství, mládeže a tělovýchovy					66 198 600	66 898 600
334 Ministerstvo kultury					180 375 111	180 415 111
335 Ministerstvo zdravotnictví					100 000 000	130 000 000
336 Ministerstvo spravedlnosti				300 000 000	941 412 000	3 733 648 831
343 Úřad pro ochranu osobních údajů					1 000 000	1 000 000
344 Úřad průmyslového vlastnictví					194 600 000	274 600 000
345 Český statistický úřad					1 400 000	1 400 000
346 Český úřad zeměměřický a katastrální					270 000 000	1 420 000 000
348 Český báňský úřad					2 231 000	262 381 000
349 Energetický regulační úřad					20 000 000	485 241 600
353 Úřad pro ochranu hospodářské soutěže					8 000 000	12 100 000
355 Ústav pro studium totalitních režimů						
358 Ústavní soud						
359 Úřad Národní rozpočtové rady						
361 Akademie věd České republiky					8 000 000	8 000 000
362 Národní sportovní agentura						500 000
364 Digitální a informační agentura						
371 Úřad pro dohled nad hospodařením polit. stran a polit. hnutí					35 000	35 000
372 Rada pro rozhlasové a televizní vysílání					300 000	3 300 000
374 Správa státních hmotných rezerv					40 000 000	40 000 000
375 Státní úřad pro jadernou bezpečnost					700 000	235 661 000
376 Generální inspekce bezpečnostních sborů					380 000	80 485 952
377 Technologická agentura České republiky						
378 Národní úřad pro kybernetickou a informační bezpečnost					400 000	475 000
381 Nejvyšší kontrolní úřad					964 000	964 000
396 Státní dluh						
397 Operace státních finančních aktiv					1 811 500 000	3 511 500 000
398 Všeobecná pokladní správa				14 000 000 000	20 166 520 800	1 045 166 730 800
C E L K E M	0	0	0	15 666 500 000	76 788 169 661	1 965 282 783 727

PŘÍJMY STÁTNÍHO ROZPOČTU PODLE KAPITOL  
DRUHOVÉ TRŽIDĚNÍ  
v Kč

K a p i t o l a	111	1111	1112	1113	112	113	11	121	1211	122 a 123	12	132	133
	Přijem z daní z příjmů fyzických osob	Přijem z daně z příjmů fyzických osob placené plátcí	Přijem z daně z příjmů fyzických osob placené poplatníky	Přijem z daně z příjmů fyzických osob vybrané srážkou podle zvláštní sazby daně	Přijem z daní z příjmů právnických osob	Přijem z dalších přímých daní	Daně z příjmů, zisku a kapitálových výnosů	Přijem ze všeobecných daní ze zboží a služeb v tuzemsku	Přijem z daně z přidané hodnoty	Přijem ze zvláštních daní, poplatků a jiných obdobných peněžitých plnění ze zboží a služeb v tuzemsku	Daně, poplatky a jiná obdobná peněžitá plnění ze zboží a služeb v tuzemsku	Přijem z daní a poplatků z provozu motorových vozidel	Přijem z poplatků a odvodů v oblasti životního prostředí
301 Kancelář prezidenta republiky 302 Poslanecká sněmovna Parlamentu 303 Senát Parlamentu 304 Úřad vlády České republiky 305 Bezpečnostní informační služba 306 Ministerstvo zahraničních věcí 307 Ministerstvo obrany 308 Národní bezpečnostní úřad 309 Kancelář veřejného ochránce práv 312 Ministerstvo financí 313 Ministerstvo práce a sociálních věcí 314 Ministerstvo vnitra 315 Ministerstvo životního prostředí 317 Ministerstvo pro místní rozvoj 321 Grantová agentura České republiky 322 Ministerstvo průmyslu a obchodu 327 Ministerstvo dopravy 328 Český telekomunikační úřad 329 Ministerstvo zemědělství 333 Ministerstvo školství, mládeže a tělovýchovy 334 Ministerstvo kultury 335 Ministerstvo zdravotnictví 336 Ministerstvo spravedlnosti 343 Úřad pro ochranu osobních údajů 344 Úřad průmyslového vlastnictví 345 Český statistický úřad 346 Český úřad zeměměřický a katastrální 348 Český báňský úřad 349 Energetický regulační úřad 353 Úřad pro ochranu hospodářské soutěže 355 Ústav pro studium totalitních režimů 358 Ústavní soud 359 Úřad Národní rozpočtové rady 361 Akademie věd České republiky 362 Národní sportovní agentura 364 Digitální a informační agentura 371 Úřad pro dohled nad hospodařením polit. stran a polit. hnutí 372 Rada pro rozhlasové a televizní vysílání 374 Správa státních hmotných rezerv 375 Státní úřad pro jadernou bezpečnost 376 Generální inspekce bezpečnostních sborů 377 Technologická agentura České republiky 378 Národní úřad pro kybernetickou a informační bezpečnost 381 Nejvyšší kontrolní úřad 396 Státní dluh 397 Operace státních finančních aktiv 398 Všeobecná pokladní správa												114 000 000	
	202 900 000 000	166 200 000 000	13 500 000 000	23 200 000 000	217 500 000 000	2 000 000 000	422 400 000 000	447 900 000 000	447 900 000 000	167 800 000 000	615 700 000 000	800 000 000	1 700 000 000 700 000 000
C E L K E M	202 900 000 000	166 200 000 000	13 500 000 000	23 200 000 000	217 500 000 000	2 000 000 000	422 400 000 000	447 900 000 000	447 900 000 000	167 800 000 000	615 700 000 000	800 000 000	2 514 000 000

PŘÍJMY STÁTNÍHO ROZPOČTU PODLE KAPITOL  
DRUHOVÉ TRŽIDĚNÍ  
v Kč

Kapitola	134 Přijem z místních poplatků z vybraných činností a služeb	135 Přijem z ostatních odvodů z vybraných činností a služeb	136 Přijem ze správních a soudních poplatků	137 Přijem z poplatků na činnost správních úřadů	138 Přijem z daní, poplatků a jiných obdobných peněžitých plnění v oblasti hazardních her	13 Daně a poplatky z vybraných činností a služeb	140 Přijem z daní a cel za zboží a služby ze zahraničí	14 Přijem z daní a cel za zboží a služby ze zahraničí	151 Přijem z daní z majetku	152 Přijem ze zrušených daní z majetkových a kapitálových převodů	15 Přijem z majetkových daní	161 Přijem z pojistného na sociální zabezpečení a z příspěvku na státní politiku zaměstnanosti	162 Přijem související s pojistným na sociální zabezpečení	z toho: Pojistné na důchodové pojištění (z PSP 161 a 162)
301 Kancelář prezidenta republiky														
302 Poslanecká sněmovna Parlamentu														
303 Senát Parlamentu														
304 Úřad vlády České republiky														
305 Bezpečnostní informační služba														
306 Ministerstvo zahraničních věcí			910 000 000			910 000 000								
307 Ministerstvo obrany			100 000			100 000						7 046 438 788		6 184 961 945
308 Národní bezpečnostní úřad			300 000			300 000								
309 Kancelář veřejného ochránce práv														
312 Ministerstvo financí		34 000 000	20 400 000			54 400 000						946 864 671		831 103 785
313 Ministerstvo práce a sociálních věcí			2 000 000			2 000 000						873 334 137 282	623 812 937	767 110 426 525
314 Ministerstvo vnitra			35 000 000			35 000 000						12 507 454 139		10 985 074 036
315 Ministerstvo životního prostředí		51 999 999	4 500 000			170 499 999								
317 Ministerstvo pro místní rozvoj			3 000 000			3 000 000								
321 Grantová agentura České republiky														
322 Ministerstvo průmyslu a obchodu		123 333 333	78 000 000			201 333 333								
327 Ministerstvo dopravy			225 000 000			225 000 000								
328 Český telekomunikační úřad			28 000 000			28 000 000								
329 Ministerstvo zemědělství			12 000 000			12 000 000								
333 Ministerstvo školství, mládeže a tělovýchovy			700 000			700 000								
334 Ministerstvo kultury			40 000			40 000								
335 Ministerstvo zdravotnictví			30 000 000			30 000 000								
336 Ministerstvo spravedlnosti			1 234 420 000			1 234 420 000						1 627 402 947		1 418 238 306
343 Úřad pro ochranu osobních údajů														
344 Úřad průmyslového vlastnictví			80 000 000			80 000 000								
345 Český statistický úřad														
346 Český úřad zeměměřický a katastrální			1 150 000 000			1 150 000 000								
348 Český báňský úřad		260 000 000	150 000			260 150 000								
349 Energetický regulační úřad			3 111 800	462 129 800		465 241 600								
353 Úřad pro ochranu hospodářské soutěže			4 100 000			4 100 000								
355 Ústav pro studium totalitních režimů														
358 Ústavní soud														
359 Úřad Národní rozpočtové rady														
361 Akademie věd České republiky														
362 Národní sportovní agentura														
364 Digitální a informační agentura			500 000			500 000								
371 Úřad pro dohled nad hospodařením polit. stran a polit. hnutí														
372 Rada pro rozhlasové a televizní vysílání			3 000 000			3 000 000								
374 Správa státních hmotných rezerv														
375 Státní úřad pro jadernou bezpečnost				234 961 000		234 961 000								
376 Generální inspekce bezpečnostních sborů												80 105 952		70 601 000
377 Technologická agentura České republiky														
378 Národní úřad pro kybernetickou a informační bezpečnost			75 000			75 000								
381 Nejvyšší kontrolní úřad														
396 Státní dluh														
397 Operace státních finančních aktiv					15 600 000 000	1 700 000 000								
398 Všeobecná pokladní správa						17 100 000 000	180 000	180 000						
CELKEM	0	469 333 332	3 824 396 800	697 090 800	15 600 000 000	23 904 820 932	180 000	180 000	0	0	0	895 542 403 779	623 812 937	786 600 405 597

**PŘÍJMY STÁTNÍHO ROZPOČTU PODLE KAPITOL**  
**DRUHOVÉ TRÍDĚNÍ**  
v Kč

Kapitola	16 Příjem z povinného pojistného	170 Ostatní daňové příjmy	17 Ostatní daňové příjmy	1 DANOVÉ PŘÍJMY CELKEM (daně,poplatky,po jistné)	Z daňových příjmů celkem: příjmy z daní a poplatků	211 Příjem z vlastní činnosti	212 Příjem z odvodů organizací s přímým vztahem	213 Příjem z pronájmu nebo pachtu majetku	214 Přijaté výnosy z finančního majetku	215 Soudní poplatky	21 Příjem z vlastní činnosti a odvodů přebytků organizací s přímým vztahem	221 Přijaté sankční platby	222 Přijaté vratky transferů a ostatní podobné příjmy
301 Kancelář prezidenta republiky						100 000					100 000		
302 Poslanecká sněmovna Parlamentu						7 000 000					8 300 000		
303 Senát Parlamentu						2 500 000			1 300 000		3 400 000		
304 Úřad vlády České republiky						50 000			900 000		800 000		
305 Bezpečnostní informační služba						290 000 000			750 000		290 000 000		
306 Ministerstvo zahraničních věcí				910 000 000	910 000 000	1 059 000					10 659 000		
307 Ministerstvo obrany	7 046 438 788			7 046 538 788	100 000	53 976 429	100 000 000				190 626 429	15 000	
308 Národní bezpečnostní úřad				300 000	300 000	183 334				366 666	550 000		
309 Kancelář veřejného ochránce práv											250 000		
312 Ministerstvo financí	946 864 671			1 001 264 671	54 400 000	63 680 400					251 870 950	1 660 350 000	
313 Ministerstvo práce a sociálních věcí	873 957 950 219	1 153 000 000	1 153 000 000	875 112 950 219	1 155 000 000				185 060 550	3 130 000	2 238 874		849 000 000
314 Ministerstvo vnitra	12 507 454 139			12 542 454 139	35 000 000	177 585 334			2 238 874		201 234 667	2 410 000	22 580 000
315 Ministerstvo životního prostředí				170 499 999	170 499 999	700 000	8 000 000		23 092 333	557 000	14 400 000		200 000
317 Ministerstvo pro místní rozvoj				3 000 000	3 000 000				5 700 000		92 000 000		
321 Grantová agentura České republiky									92 000 000				
322 Ministerstvo průmyslu a obchodu				201 333 333	201 333 333	35 560 000					2 038 550 000	58 550 000	
327 Ministerstvo dopravy				225 000 000	225 000 000	50 800 000	132 000 000		2 990 000	2 000 000 000	215 432 000	1 068 000	25 000 000
328 Český telekomunikační úřad				28 000 000	28 000 000	1 001 180 000			32 632 000		1 001 250 000	16 750 000	
329 Ministerstvo zemědělství				12 000 000	12 000 000	204 150 000	2 500 000 000		70 000		3 073 745 000	76 742 000	20 000 000
333 Ministerstvo školství, mládeže a tělovýchovy				700 000	700 000				359 508 000	10 087 000			
334 Ministerstvo kultury				40 000	40 000						5 352 100		20 000 000
335 Ministerstvo zdravotnictví				30 000 000	30 000 000	2 400 000	180 014 111		5 350 100	2 000	180 364 111	11 000	
336 Ministerstvo spravedlnosti	1 627 402 947			2 861 822 947	1 234 420 000	31 978 000	3 500 000		2 270 000	208 000	8 378 000	37 512 000	2 000 000
343 Úřad pro ochranu osobních údajů									32 271 940	15 000	64 264 940	227 859 444	
344 Úřad průmyslového vlastnictví				80 000 000	80 000 000	14 584 000					14 602 000	1 000 000	
345 Český statistický úřad						1 000 000					1 100 000		
346 Český úřad zeměměřický a katastrální				1 150 000 000	1 150 000 000	268 541 000					270 000 000		
348 Český báňský úřad				260 150 000	260 150 000	1 000			1 459 000		181 000	1 865 000	
349 Energetický regulační úřad				465 241 600	465 241 600				180 000			20 000 000	
353 Úřad pro ochranu hospodářské soutěže				4 100 000	4 100 000								
355 Ústav pro studium totalitních režimů													
358 Ústavní soud													
359 Úřad Národní rozpočtové rady													
361 Akademie věd České republiky													
362 Národní sportovní agentura													
364 Digitální a informační agentura				500 000	500 000	25 000		5 005 000			5 030 000		2 955 000
371 Úřad pro dohled nad hospodařením polit. stran a polit. hnutí						15 000					15 000		
372 Rada pro rozhlasové a televizní vysílání				3 000 000	3 000 000							300 000	
374 Správa státních hmotných rezerv						4 000 000			31 000 000		35 000 000		
375 Státní úřad pro jadernou bezpečnost				234 961 000	234 961 000				350 000		350 000	350 000	
376 Generální inspekce bezpečnostních sborů	80 105 952			80 105 952					120 000		120 000		
377 Technologická agentura České republiky													
378 Národní úřad pro kybernetickou a informační bezpečnost				75 000	75 000							400 000	
381 Nejvyšší kontrolní úřad						404 000		420 000			824 000		
396 Státní dluh													
397 Operace státních finančních aktiv				1 700 000 000	1 700 000 000		10 000 000		1 900 000 000		1 910 000 000		1 500 000
398 Všeobecná pokladní správa		200 000 000	200 000 000	1 055 400 180 000	1 055 400 180 000		4 300 000 000				4 300 000 000		1 060 000 000
<b>CELKEM</b>	<b>896 166 216 716</b>	<b>1 353 000 000</b>	<b>1 353 000 000</b>	<b>1 959 524 217 648</b>	<b>1 063 358 000 932</b>	<b>2 211 472 497</b>	<b>7 233 514 111</b>	<b>831 635 797</b>	<b>3 914 365 666</b>	<b>0</b>	<b>14 190 988 071</b>	<b>2 105 182 444</b>	<b>2 003 235 000</b>

**PŘÍJMY STÁTNÍHO ROZPOČTU PODLE KAPITOL**  
**DRUHOVÉ TRŽIDENÍ**  
v Kč

Kapitola	22 Přijaté sankční platby a vratky transferů	231 Příjem z prodeje krátkodobého a dlouhodobého majetku	232 Ostatní nedaňové příjmy	234 Příjmy z plateb za využívání výhradních práv k přírodním zdrojům	235 Příjmy za využívání dalších majetkových práv	236 Příjmy z dobrovolného pojistného	239 Dočasné zatřídění příjmů	23 Příjem z prodeje neinvestičního majetku a ostatní nedaňové příjmy	241 Splátky půjčených prostředků od podnikatelů	242 Splátky půjčených prostředků od obecně prospěšných společností a obdobných osob	243 Splátky půjčených prostředků od rozpočtů ústřední úrovně	244 Splátky půjčených prostředků od rozpočtů územní úrovně	245 Splátky půjčených prostředků od zřízených a obdobných osob	246 Splátky půjčených prostředků od fyzických osob
301 Kancelář prezidenta republiky			700 000					700 000						
302 Poslanecká sněmovna Parlamentu														
303 Senát Parlamentu			1 200 000					1 200 000						
304 Úřad vlády České republiky														
305 Bezpečnostní informační služba			40 821 000					40 821 000						
306 Ministerstvo zahraničních věcí			192 788 171					213 167 571						
307 Ministerstvo obrany	15 000	20 379 400												
308 Národní bezpečnostní úřad														
309 Kancelář veřejného ochránce práv														
312 Ministerstvo financí	1 660 350 000	8 674 000	507 057 000					515 731 000	77 323 200					
313 Ministerstvo práce a sociálních věcí	849 000 000		126 261 126			660 000 000		786 261 126						
314 Ministerstvo vnitra	24 990 000	4 312 000	592 760 333					597 072 333						
315 Ministerstvo životního prostředí	200 000	250 000	4 800 000					5 050 000						
317 Ministerstvo pro místní rozvoj														
321 Grantová agentura České republiky														
322 Ministerstvo průmyslu a obchodu	58 550 000		27 547 847					27 547 847					48 352 153	
327 Ministerstvo dopravy	26 068 000		20 500 000					20 500 000						
328 Český telekomunikační úřad	16 750 000													
329 Ministerstvo zemědělství	96 742 000	160 000	123 153 000					123 313 000	20 100 000					
333 Ministerstvo školství, mládeže a tělovýchovy	20 000 000		846 500					846 500						
334 Ministerstvo kultury	11 000													
335 Ministerstvo zdravotnictví	39 512 000		2 110 000					2 110 000						
336 Ministerstvo spravedlnosti	227 859 444	11 000	349 276 616					349 287 616						
343 Úřad pro ochranu osobních údajů	1 000 000													
344 Úřad průmyslového vlastnictví		20 000	373 000		179 600 000			179 993 000						
345 Český statistický úřad			300 000					300 000						
346 Český úřad zeměměřický a katastrální														
348 Český báňský úřad	1 865 000	5 000	180 000					185 000						
349 Energetický regulační úřad	20 000 000													
353 Úřad pro ochranu hospodářské soutěže			8 000 000					8 000 000						
355 Ústav pro studium totalitních režimů														
358 Ústavní soud														
359 Úřad Národní rozpočtové rady														
361 Akademie věd České republiky														
362 Národní sportovní agentura	2 955 000		15 000					15 000						
364 Digitální a informační agentura														
371 Úřad pro dohled nad hospodařením polit. stran a polit. hnutí			20 000					20 000						
372 Rada pro rozhlasové a televizní vysílání	300 000													
374 Správa státních hmotných rezerv														
375 Státní úřad pro jadernou bezpečnost	350 000													
376 Generální inspekce bezpečnostních sborů			260 000					260 000						
377 Technologická agentura České republiky														
378 Národní úřad pro kybernetickou a informační bezpečnost	400 000													
381 Nejvyšší kontrolní úřad			140 000					140 000						
396 Státní dluh														
397 Operace státních finančních aktiv	1 500 000													
398 Všeobecná pokladní správa	1 060 000 000		600 000 000					600 000 000		97 000 000		3 520 800		
<b>C E L K E M</b>	<b>4 108 417 444</b>	<b>33 811 400</b>	<b>2 599 109 593</b>	<b>0</b>	<b>179 600 000</b>	<b>660 000 000</b>	<b>0</b>	<b>3 472 520 993</b>	<b>97 423 200</b>	<b>97 000 000</b>	<b>0</b>	<b>3 520 800</b>	<b>48 352 153</b>	<b>0</b>

**PŘÍJMY STÁTNÍHO ROZPOČTU PODLE KAPITOL**  
**DRUHOVÉ TRŽIDENÍ**  
v Kč

Kapitola	247 Splátky půjčených prostředků ze zahraničí	248 Splátky za úhradu dluhů nebo dodávek	24 Přijaté splátky půjčených prostředků	251 Přijmy sdílené s Evropskou unií nebo s jejím členským státem	25 Přijmy sdílené s Evropskou unií nebo s jejím členským státem	2 NEDANOVÉ PŘÍJMY CELKEM	311 Přijem z prodeje dlouhodobého majetku (kromě drobného)	312 Ostatní kapitálové přijmy	31 Přijem z prodeje dlouhodobého majetku a ostatní kapitálové přijmy	320 Přijem z prodeje dlouhodobého finančního majetku	32 Přijem z prodeje dlouhodobého finančního majetku	3 KAPITÁLOVÉ PŘÍJMY CELKEM	411 Neinvestiční přijaté transfery od rozpočtů ústřední úrovně	4118 Neinvestiční převody z Národního fondu
301 Kancelář prezidenta republiky						100 000								
302 Poslanecká sněmovna Parlamentu						9 000 000								
303 Senát Parlamentu						3 400 000								
304 Úřad vlády České republiky						2 000 000								
305 Bezpečnostní informační služba						290 000 000								
306 Ministerstvo zahraničních věcí						51 480 000	3 520 000		3 520 000			3 520 000		
307 Ministerstvo obrany						403 809 000	48 000 000		48 000 000			48 000 000		
308 Národní bezpečnostní úřad						550 000								
309 Kancelář veřejného ochránce práv						250 000								
312 Ministerstvo financí			77 323 200	4 000 000 000	4 000 000 000	6 505 275 150	618 819 000		618 819 000	14 150 000	14 150 000	632 969 000		
313 Ministerstvo práce a sociálních věcí						1 637 500 000								
314 Ministerstvo vnitra						823 297 000	11 203 000		11 203 000			11 203 000		
315 Ministerstvo životního prostředí						19 650 000	45 000 350 000		45 000 350 000			45 000 350 000		
317 Ministerstvo pro místní rozvoj						92 000 000								
321 Grantová agentura České republiky						2 173 000 000							1 300 000 000	
322 Ministerstvo průmyslu a obchodu			48 352 153			262 000 000								
327 Ministerstvo dopravy						1 018 000 000								
328 Český telekomunikační úřad						1 018 000 000								
329 Ministerstvo zemědělství		5 000 000	25 100 000			3 318 900 000	1 301 400 000		1 301 400 000			1 301 400 000		
333 Ministerstvo školství, mládeže a tělovýchovy						26 198 600								
334 Ministerstvo kultury						180 375 111								
335 Ministerstvo zdravotnictví						50 000 000								
336 Ministerstvo spravedlnosti						641 412 000								
343 Úřad pro ochranu osobních údajů						1 000 000								
344 Úřad průmyslového vlastnictví						194 595 000	5 000		5 000			5 000		
345 Český statistický úřad						1 400 000								
346 Český úřad zeměměřický a katastrální						270 000 000								
348 Český báňský úřad						2 231 000								
349 Energetický regulační úřad						20 000 000								
353 Úřad pro ochranu hospodářské soutěže						8 000 000								
355 Ústav pro studium totalitních režimů														
358 Ústavní soud														
359 Úřad Národní rozpočtové rady														
361 Akademie věd České republiky														
362 Národní sportovní agentura						8 000 000								
364 Digitální a informační agentura														
371 Úřad pro dohled nad hospodařením polit. stran a polit. hnutí						35 000								
372 Rada pro rozhlasové a televizní vysílání						300 000								
374 Správa státních hmotných rezerv						35 000 000	5 000 000		5 000 000			5 000 000		
375 Státní úřad pro jadernou bezpečnost						700 000								
376 Generální inspekce bezpečnostních sborů						380 000								
377 Technologická agentura České republiky														
378 Národní úřad pro kybernetickou a informační bezpečnost						400 000								
381 Nejvyšší kontrolní úřad						964 000								
396 Státní dluh														
397 Operace státních finančních aktiv						1 911 500 000								
398 Všeobecná pokladní správa	104 000 000		204 520 800			6 164 520 800							13 000 000 000	
CELKEM	104 000 000	5 000 000	355 296 153	4 000 000 000	4 000 000 000	26 127 222 661	46 988 297 000	0	46 988 297 000	14 150 000	14 150 000	47 002 447 000	14 300 000 000	0

Rok 2027

**PŘÍJMY STÁTNÍHO ROZPOČTU PODLE KAPITOL**  
**DRUHOVÉ TŘÍDĚNÍ**  
v Kč

Tabulka č.12  
strana 6

K a p i t o l a	412	413	414	415	4153	4155	416	41	421	4218	422	423	4233	4234
	Neinvestiční přijaté transfery od rozpočtů územní úrovně	Neinvestiční převody z vlastních fondů a ve vztahu k útvarům bez právní osobnosti	Převody z vlastních fondů přes rok	Neinvestiční přijaté transfery ze zahraničí	Neinvestiční transfery přijaté od Evropské unie	Neinvestiční transfery z finančních mechanismů	Neinvestiční přijaté transfery ze státních finančních aktiv	Neinvestiční přijaté transfery	Investiční přijaté transfery od rozpočtů ústřední úrovně	Investiční převody z Národního fondu	Investiční přijaté transfery od rozpočtů územní úrovně	Investiční přijaté transfery ze zahraničí	Investiční transfery přijaté od Evropské unie	Investiční transfery z finančních mechanismů
301 Kancelář prezidenta republiky 302 Poslanecká sněmovna Parlamentu 303 Senát Parlamentu 304 Úřad vlády České republiky 305 Bezpečnostní informační služba 306 Ministerstvo zahraničních věcí 307 Ministerstvo obrany 308 Národní bezpečnostní úřad 309 Kancelář veřejného ochránce práv 312 Ministerstvo financí 313 Ministerstvo práce a sociálních věcí 314 Ministerstvo vnitra 315 Ministerstvo životního prostředí 317 Ministerstvo pro místní rozvoj 321 Grantová agentura České republiky 322 Ministerstvo průmyslu a obchodu 327 Ministerstvo dopravy 328 Český telekomunikační úřad 329 Ministerstvo zemědělství 333 Ministerstvo školství, mládeže a tělovýchovy 334 Ministerstvo kultury 335 Ministerstvo zdravotnictví 336 Ministerstvo spravedlnosti 343 Úřad pro ochranu osobních údajů 344 Úřad průmyslového vlastnictví 345 Český statistický úřad 346 Český úřad zeměměřický a katastrální 348 Český báňský úřad 349 Energetický regulační úřad 353 Úřad pro ochranu hospodářské soutěže 355 Ústav pro studium totalitních režimů 358 Ústavní soud 359 Úřad Národní rozpočtové rady 361 Akademie věd České republiky 362 Národní sportovní agentura 364 Digitální a informační agentura 371 Úřad pro dohled nad hospodařením polit. stran a polit. hnutí 372 Rada pro rozhlasové a televizní vysílání 374 Správa státních hmotných rezerv 375 Státní úřad pro jadernou bezpečnost 376 Generální inspekce bezpečnostních sborů 377 Technologická agentura České republiky 378 Národní úřad pro kybernetickou a informační bezpečnost 381 Nejvyšší kontrolní úřad 396 Státní dluh 397 Operace státních finančních aktiv 398 Všeobecná pokladní správa				64 500 000			64 500 000							
		2 000 000						1 300 000 000						
		300 000 000						2 000 000						
								300 000 000						



**PŘÍJMY STÁTNÍHO ROZPOČTU PODLE KAPITOL**  
 DRUHOVÉ TRŽDĚNÍ  
 v Kč

K a p i t o l a	424	425	42	4		0
	Investiční přijaté transfery ze státních finančních aktiv	Investiční převody z vlastních fondů a ve vztahu k útvarům bez právní osobnosti	Investiční přijaté transfery	PŘIJATÉ TRANSFERY CELKEM	NEDANOVÉ PŘÍJMY, KAPITÁLOVÉ PŘÍJMY A PŘIJATÉ TRANSFERY CELKEM	PŘÍJMY STÁTNÍHO ROZPOČTU CELKEM
301 Kancelář prezidenta republiky					100 000	100 000
302 Poslanecká sněmovna Parlamentu					9 000 000	9 000 000
303 Senát Parlamentu					3 400 000	3 400 000
304 Úřad vlády České republiky					2 000 000	2 000 000
305 Bezpečnostní informační služba					290 000 000	290 000 000
306 Ministerstvo zahraničních věcí					55 000 000	965 000 000
307 Ministerstvo obrany					451 809 000	7 498 347 788
308 Národní bezpečnostní úřad					550 000	850 000
309 Kancelář veřejného ochránce práv					250 000	250 000
312 Ministerstvo financí				64 500 000	7 202 744 150	8 204 008 821
313 Ministerstvo práce a sociálních věcí					1 637 500 000	876 750 450 219
314 Ministerstvo vnitra					834 500 000	13 376 954 139
315 Ministerstvo životního prostředí					45 020 000 000	45 190 499 999
317 Ministerstvo pro místní rozvoj					92 000 000	95 000 000
321 Grantová agentura České republiky						
322 Ministerstvo průmyslu a obchodu				1 300 000 000	3 473 000 000	3 674 333 333
327 Ministerstvo dopravy					262 000 000	487 000 000
328 Český telekomunikační úřad					1 018 000 000	1 046 000 000
329 Ministerstvo zemědělství				2 000 000	4 622 300 000	4 634 300 000
333 Ministerstvo školství, mládeže a tělovýchovy					26 198 600	26 898 600
334 Ministerstvo kultury					180 375 111	180 415 111
335 Ministerstvo zdravotnictví					50 000 000	80 000 000
336 Ministerstvo spravedlnosti				300 000 000	941 412 000	3 803 234 947
343 Úřad pro ochranu osobních údajů					1 000 000	1 000 000
344 Úřad průmyslového vlastnictví					194 600 000	274 600 000
345 Český statistický úřad					1 400 000	1 400 000
346 Český úřad zeměměřický a katastrální					270 000 000	1 420 000 000
348 Český báňský úřad					2 231 000	262 381 000
349 Energetický regulační úřad					20 000 000	485 241 600
353 Úřad pro ochranu hospodářské soutěže					8 000 000	12 100 000
355 Ústav pro studium totalitních režimů						
358 Ústavní soud						
359 Úřad Národní rozpočtové rady						
361 Akademie věd České republiky					8 000 000	8 000 000
362 Národní sportovní agentura						500 000
364 Digitální a informační agentura						
371 Úřad pro dohled nad hospodařením polit. stran a polit. hnutí					35 000	35 000
372 Rada pro rozhlasové a televizní vysílání					300 000	3 300 000
374 Správa státních hmotných rezerv					40 000 000	40 000 000
375 Státní úřad pro jadernou bezpečnost					700 000	235 661 000
376 Generální inspekce bezpečnostních sborů					380 000	80 485 952
377 Technologická agentura České republiky						
378 Národní úřad pro kybernetickou a informační bezpečnost					400 000	475 000
381 Nejvyšší kontrolní úřad					964 000	964 000
396 Státní dluh						
397 Operace státních finančních aktiv					1 911 500 000	3 611 500 000
398 Všeobecná pokladní správa				13 000 000 000	19 164 520 800	1 074 564 700 800
<b>C E L K E M</b>	<b>0</b>	<b>0</b>	<b>0</b>	<b>14 666 500 000</b>	<b>87 796 169 661</b>	<b>2 047 320 387 309</b>

## Výdaje kapitol státního rozpočtu podle druhů

Tabulka č. 13 – rok 2026

Tabulka č. 14 – rok 2027

VÝDAJE STÁTNÍHO ROZPOČTU PODLE KAPITOL  
DRUHOVÉ TRŽIDĚNÍ  
v Kč

K a p i t o l a	501	5011	5012	5013	5014	5019	502	5021	5022	5023	5024	5025	5026
	Platy	Platy zaměstnanců v pracovním poměru vyjma zaměstnanců na služebních místech	Platy zaměstnanců bezpečnostních sborů a ozbrojených sil ve služebním poměru	Platy zaměstnanců na služebních místech podle zákona o státní službě	Platy zaměstnanců v pracovním poměru odvozané od platů ústavních činitelů	Ostatní platy	Výdaje na ostatní platby za provedenou práci	Ostatní osobní výdaje	Platy představitelů státní moci a některých orgánů	Odměny členů zastupitelstev obcí a krajů	Odstupné	Odbyté vyplácené státním zaměstnancům ve správních úřadech	Odchodné
301 Kancelář prezidenta republiky	117 364 047	117 364 047					7 270 621	2 614 621	4 656 000				
302 Poslanecká sněmovna Parlamentu	243 187 695	243 187 695					362 083 548	8 736 210	352 853 244		109 094		385 000
303 Senát Parlamentu	136 228 061	136 228 061					149 499 069	1 655 522	147 843 547				
304 Úřad vlády České republiky	410 325 801	194 410 648		215 915 153			71 424 424	46 799 224	24 625 200				
305 Bezpečnostní informační služba													
306 Ministerstvo zahraničních věcí	1 147 690 626	77 645 855		1 070 044 771			8 437 358	5 773 358	2 664 000				
307 Ministerstvo obrany	22 679 021 800	3 754 762 378	18 076 485 171	847 774 251			1 465 578 379	91 402 179	2 664 000		5 500 000	7 000 000	
308 Národní bezpečnostní úřad	176 082 517	176 082 517					1 420 438	1 120 438			300 000		
309 Kancelář veřejného ochránce práv	95 195 777	95 195 777					11 935 580	2 805 980	9 129 600				
312 Ministerstvo financí	13 569 370 207	1 838 065 407	2 815 768 485	8 783 571 115	131 965 200		55 207 323	44 267 923	2 664 000		6 153 518		
313 Ministerstvo práce a sociálních věcí	8 973 959 830	909 794 394		8 064 165 436			38 419 177	38 419 177					
314 Ministerstvo vnitra	44 470 833 320	5 497 052 411	37 176 559 301	1 797 221 608			392 586 402	237 336 792			14 828 646		
315 Ministerstvo životního prostředí	975 947 360	160 625 814		815 321 546			14 717 322	11 553 322	2 664 000		500 000		
317 Ministerstvo pro místní rozvoj	301 874 215	78 531 750		223 342 465			4 743 272	4 343 272			400 000		
321 Grantová agentura České republiky	37 666 151	37 666 151					18 741 881	18 741 881					
322 Ministerstvo průmyslu a obchodu	911 398 371	141 979 974		769 418 397			30 943 108	20 312 809	2 664 000		2 766 299	5 200 000	
327 Ministerstvo dopravy	590 295 527	77 619 847		512 675 680			8 069 573	5 405 573	2 664 000				
328 Český telekomunikační úřad	344 730 228			344 730 228			15 394 177	4 298 977	11 095 200				
329 Ministerstvo zemědělství	2 803 280 274	439 088 755		2 364 191 519			35 432 977	29 445 771	2 664 000		1 223 206	2 100 000	
333 Ministerstvo školství, mládeže a tělovýchovy	724 254 039	126 832 647		597 421 392			80 600 595	76 436 595	2 664 000		1 000 000	500 000	
334 Ministerstvo kultury	184 143 502	32 786 564		151 356 938			17 434 819	14 170 819	2 664 000		300 000	300 000	
335 Ministerstvo zdravotnictví	1 618 934 861	289 651 433		1 329 283 428			35 975 001	35 975 001					
336 Ministerstvo spravedlnosti	14 993 576 137	7 824 413 966	4 532 138 054	258 409 983	2 378 614 134		7 198 353 818	90 998 066	6 838 369 918				
343 Úřad pro ochranu osobních údajů	78 243 274	10 132 739		60 946 535	7 164 000		1 890 912	1 890 912					
344 Úřad průmyslového vlastnictví	124 075 725	17 660 984		106 414 741			864 182	864 182					
345 Český statistický úřad	669 611 067	69 260 125		597 118 142	3 232 800		30 000 000	30 000 000					
346 Český úřad zeměměřický a katastrální	2 483 621 343	156 770 710		2 326 850 633			3 331 909	3 331 909					
348 Český báňský úřad	120 271 823	24 094 193		96 177 630			93 813	93 813					
349 Energetický regulační úřad	198 268 412	27 945 304		159 227 908	11 095 200		2 315 524	2 315 524					
353 Úřad pro ochranu hospodářské soutěže	176 973 981	23 778 080		141 971 101	11 224 800		2 303 182	2 303 182					
355 Ústav pro studium totalitních režimů	121 609 681	84 841 684		36 767 997			5 008 652	877 052	4 131 600				
358 Ústavní soud	84 593 669	84 593 669					51 572 200	961 000	50 611 200				
359 Úřad Národní rozpočtové rady	8 376 240	8 376 240					6 926 400	900 000	6 026 400				
361 Akademie věd České republiky	45 738 616	45 738 616					9 711 740	9 711 740					
362 Národní sportovní agentura	50 811 183	6 272 706		44 538 477			7 974 800	2 000 000	5 974 800				
364 Digitální a informační agentura	165 711 137	23 520 046		142 191 091			17 000 000	15 000 000			1 000 000	1 000 000	
371 Úřad pro dohled nad hospodařením polit. stran a polit. hnutí	18 762 623	1 904 467		8 167 756	8 690 400		700 000	700 000					
372 Rada pro rozhlasové a televizní vysílání	28 472 696	1 995 276		26 477 420			20 188 896	1 317 696	18 871 200				
374 Správa státních hmotných rezerv	212 919 283	118 359 714		94 559 569			1 357 529	907 529			450 000		
375 Státní úřad pro jadernou bezpečnost	183 431 045	15 056 579		168 374 466			2 000 700	2 000 700					
376 Generální inspekce bezpečnostních sborů	293 179 308	30 781 402	262 397 906				2 079 040	845 040					
377 Technologická agentura České republiky	80 990 428	80 990 428					9 523 835	9 523 835					
378 Národní úřad pro kybernetickou a informační bezpečnost	258 380 099	258 380 099					803 648	803 648					
381 Nejvyšší kontrolní úřad	350 580 542	350 580 542					37 243 994	1 719 194	35 380 800		144 000		
396 Státní dluh													
397 Operace státních finančních aktiv													
398 Všeobecná pokladní správa													
C E L K E M	121 259 982 521	23 690 019 694	62 863 348 917	32 154 627 376	2 551 986 534	0	10 237 159 818	880 680 466	7 533 544 709	0	34 674 763	16 100 000	385 000

**VÝDAJE STÁTNÍHO ROZPOČTU PODLE KAPITOL**  
**DRUHOVÉ TRŽDĚNÍ**  
v Kč

Kapitola	5027 Peněžní náležitosti vojáků v záloze ve službě	5028 Kázeňské odměny poskytnuté formou peněžitých darů příslušníkům bezpečnostních sborů a vojákům z povolání	5029 Ostatní platby za provedenou práci jinde nezařazené	503 Povinné a zákonné pojistné placené zaměstnavatelem	504 Výdaje na odměny za užití duševního vlastnictví	505 Výdaje na platové a mzdové náhrady	506 Mzdy podle cizího práva	50 Výdaje na platy a obdobné a související výdaje	512 Výdaje na některé úpravy hmotných věcí a pořízení některých práv k hmotným věcem	513 Výdaje na nákup materiálu	514 Úroky a ostatní finanční výdaje	515 Výdaje na nákup vody, paliv a energie	516 Výdaje na nákup služeb
301 Kancelář prezidenta republiky				42 532 118	865 000			168 031 786		1 240 000	25 000		15 276 443
302 Poslanecká sněmovna Parlamentu				204 414 678	4 090 000			813 775 921	100 000	22 445 000		42 550 000	399 969 969
303 Senát Parlamentu				96 550 926	6 100 000			388 378 056		10 201 563	400 000	19 150 000	132 922 601
304 Úřad vlády České republiky				162 831 577	4 970 503			649 552 305	20 000	14 547 050	140 000	13 390 000	83 566 786
305 Bezpečnostní informační služba													
306 Ministerstvo zahraničních věcí				392 771 807	16 441 128		380 461 000	1 945 801 919		69 634 548	55 000	146 286 000	1 648 514 269
307 Ministerstvo obrany	173 650 000	266 000 000	919 362 200	8 728 302 090	4 044 500	50 000		32 876 996 769	300 000	15 255 653 706	200 000 000	2 152 052 637	11 889 312 538
308 Národní bezpečnostní úřad				59 995 999				237 498 954		10 976 000	80 000	14 250 000	39 847 207
309 Kancelář veřejného ochránce práv				36 210 398	800 000			144 141 755	100 000	2 755 000	50 000	4 320 000	12 549 749
312 Ministerstvo financí		2 121 882		4 605 107 206	20 472 939			18 250 157 675	1 745 000	286 203 691	904 381	460 857 301	2 743 922 118
313 Ministerstvo práce a sociálních věcí				3 446 182 970	1 031 650			12 459 593 627	1 014 250	215 759 475		360 441 532	4 023 389 314
314 Ministerstvo vnitra		118 175 996	22 244 968	14 934 113 922	227 049 297			60 024 582 941	5 070 000	2 985 202 702	1 552 616	3 204 341 305	9 782 263 637
315 Ministerstvo životního prostředí				334 675 665	150 000			1 325 490 347		22 439 215	125 000	44 261 025	219 013 625
317 Ministerstvo pro místní rozvoj				103 501 510	4 620 000			414 738 997		850 000	1 000	911 701 879	
321 Grantová agentura České republiky				19 065 914				75 473 946		2 085 000			64 772 974
322 Ministerstvo průmyslu a obchodu				315 818 813	8 140 000			1 266 300 292	100 000	30 379 450	536 000	86 287 742	865 557 898
327 Ministerstvo dopravy				202 247 404	11 452 000			812 064 504		293 918 081	429 800	46 483 100	613 620 966
328 Český telekomunikační úřad				39 354 378	1 000 000			400 478 783		12 700 000	100 000	10 465 800	44 051 000
329 Ministerstvo zemědělství				957 713 444	2 181 000			3 798 607 695	40 000	356 034 634	531 500	195 436 226	2 135 200 935
333 Ministerstvo školství, mládeže a tělovýchovy				267 542 152	4 178 085			1 076 574 871		31 972 074	205 000	25 767 416	151 477 433
334 Ministerstvo kultury				67 257 614	60 000			268 895 935		6 330 200	91 320	10 995 000	57 944 191
335 Ministerstvo zdravotnictví				559 359 533				2 214 269 395	145 000	542 600 517	245 100	77 839 223	793 864 064
336 Ministerstvo spravedlnosti			268 985 834	7 500 872 324	232 648 000			29 925 450 279	1 364 000	1 141 669 900	316 500	1 267 094 678	1 574 041 019
343 Úřad pro ochranu osobních údajů				27 085 356				107 219 542		1 936 000	20 000	3 668 661	65 597 906
344 Úřad průmyslového vlastnictví				42 229 688	2 000 000			169 169 595		6 150 000	150 000	4 000 000	23 791 656
345 Český statistický úřad				236 468 541	6 914 100			942 993 708	150 000	9 901 000	33 000	24 387 000	116 733 574
346 Český úřad zeměměřický a katastrální				840 590 200				3 327 543 452	125 000	27 764 890		105 895 400	480 505 297
348 Český báňský úřad				40 683 585				161 049 221		1 356 000	2 000	3 935 000	10 834 095
349 Energetický regulační úřad				67 797 370	1 600 000			269 981 306		1 350 000	30 000	7 245 000	32 930 463
353 Úřad pro ochranu hospodářské soutěže				60 595 681	4 200 000			244 072 844	250 000	2 749 000	70 000	8 400 000	31 075 878
355 Ústav pro studium totalitních režimů				42 694 410	3 437 700			172 750 443		2 914 824	13 000	7 116 807	25 886 447
358 Ústavní soud				46 024 065				182 189 934	20 000	3 481 856	45 000	5 800 000	14 743 044
359 Úřad Národní rozpočtové rady				5 172 293	706 000			21 180 933		105 000		390 000	3 753 845
361 Akademie věd České republiky				18 742 220	1 550 000			75 742 576		2 760 000	25 000	2 400 000	41 779 017
362 Národní sportovní agentura				19 869 661	400 000			79 055 644		1 400 000		1 250 000	36 455 040
364 Digitální a informační agentura				61 587 364	700 000			244 998 501		10 270 000	100 000	3 670 000	1 180 906 256
371 Úřad pro dohled nad hospodařením polit. stran a polit. hnutí				6 578 366				26 040 989		14 000	1 373	410 000	2 050 000
372 Rada pro rozhlasové a televizní vysílání				16 447 618				65 109 210		1 032 989	4 000	1 336 000	9 752 082
374 Správa státních hmotných rezerv				72 425 562		55 000		286 757 374	500 000	184 131 000	30 000	43 172 000	3 312 960 226
375 Státní úřad pro jadernou bezpečnost				62 675 931				248 107 676		3 462 000		5 905 000	62 275 140
376 Generální inspekce bezpečnostních sborů		1 234 000		99 380 229	3 010 911			397 649 488	50 000	3 530 000	8 000	14 010 000	7 142 931
377 Technologická agentura České republiky				30 593 821				121 108 084		1 700 000		100 000	73 158 031
378 Národní úřad pro kybernetickou a informační bezpečnost				87 604 106				346 787 853	125 000	15 124 752	500 000	12 700 000	163 767 000
381 Nejvyšší kontrolní úřad				131 084 693	172 000			519 081 229	30 000	10 986 735	10 000	12 533 400	76 320 981
396 Státní dluh											108 946 880 286		15 000 000
397 Operace státních finančních aktiv													10 000 000
398 Všeobecná pokladní správa													1 308 443 000
<b>C E L K E M</b>	173 650 000	387 531 878	1 210 593 002	45 092 753 202	575 039 813	50 000	380 461 000	177 545 446 354	11 248 250	21 607 717 852	109 153 709 876	8 451 774 253	45 308 642 524

**VÝDAJE STÁTNÍHO ROZPOČTU PODLE KAPITOL**  
**DRUHOVÉ TRŽDĚNÍ**  
v Kč

Kapitola	517 Výdaje na ostatní nákupy	518 Výdaje na netransferové převody uvnitř rozpočtové jednotky, na převzaté povinnosti a na jistoty	519 Výdaje související s neinvestičními nákupy, příspěvky, náhrady a výdaje na věcné dary	51 Výdaje na neinvestiční nákupy a související výdaje	521 Neinvestiční transfery podnikatelům	522 Neinvestiční transfery neziskovým a podobným osobám	52 Neinvestiční transfery soukromoprávní m osobám	531 Neinvestiční transfery rozpočtům ústřední úrovně	532 Neinvestiční transfery rozpočtům územní úrovně	533 Neinvestiční transfery příspěvkovým apod. organizacím	534 Neinvestiční převody vlastním fondům a ve vztahu k útvarům bez právní osobnosti	535 Převody do vlastních fondů přes rok	536 Ostatní neinvestiční transfery jiným rozpočtům a platby daní
301 Kancelář prezidenta republiky	6 225 000		4 521 970	27 288 413						190 080 753	1 173 640		
302 Poslanecká sněmovna Parlamentu	65 425 582	1 200 000	270 113 451	801 804 002							2 431 877		2 500 000
303 Senát Parlamentu	34 226 987		106 445 884	303 347 035							1 387 127		1 860 000
304 Úřad vlády České republiky	15 610 000		4 858 000	132 131 836		388 250 000	388 250 000		17 750 000		4 103 258		105 000
305 Bezpečnostní informační služba													
306 Ministerstvo zahraničních věcí	184 303 500	3 765 000	1 879 743 034	3 932 301 351	9 500 000	347 180 665	356 680 665			374 434 419	11 593 856		7 532 000
307 Ministerstvo obrany	9 238 563 729	50 000 000	607 976 399	39 393 859 009	407 681 130	45 870 000	453 551 130	30 875 246	15 400 000	3 909 799 016	226 880 220		324 025 681
308 Národní bezpečnostní úřad	12 983 500		195 000	78 331 707							1 760 825		50 000
309 Kancelář veřejného ochránce práv	2 660 000		1 515 456	23 950 205							980 018		28 000
312 Ministerstvo financí	333 908 930		58 888 440	3 886 429 861				30 376 728			135 693 702		78 529 700
313 Ministerstvo práce a sociálních věcí	274 057 545	11 000	13 660 373	4 888 333 489	11 908 463 298	6 348 177 056	18 256 640 354	46 500 000	30 040 233 456	827 395 603	89 739 601		2 248 845
314 Ministerstvo vnitra	1 445 033 094	2 425 000	988 845 367	18 414 733 721	300 000	105 335 000	105 635 000		144 106 000	938 626 309	445 032 826		6 842 409
315 Ministerstvo životního prostředí	83 230 690	349 000	7 103 100	376 521 655	3 015 000	10 000 000	13 015 000		23 900 000	1 492 154 257	9 759 475		2 629 000
317 Ministerstvo pro místní rozvoj	55 136 500		15 000 000	983 870 379		267 250 000	267 250 000	49 000 000		519 292 641	3 018 742		13 000
321 Grantová agentura České republiky	1 705 000		40 000	68 602 974						4 622 658 419	376 661		
322 Ministerstvo průmyslu a obchodu	107 024 005	500 000	93 320 500	1 183 705 595	13 773 434 899	29 000 000	13 802 434 899			619 214 477	9 113 983		6 529 500
327 Ministerstvo dopravy	52 266 207	235 000	30 654 800	1 037 607 954	8 477 313 298	10 340 000	8 487 653 298	27 000 000 000	4 572 260 954	197 619 684	5 902 954		3 326 400
328 Český telekomunikační úřad	7 620 000		1 593 850 000	1 668 786 800							3 447 303		590 000
329 Ministerstvo zemědělství	238 017 288		695 926 268	3 621 186 851	1 434 288 883	40 000 000	1 474 288 883	9 701 379 545	60 000 000	1 113 423 537	28 032 804		3 583 500
333 Ministerstvo školství, mládeže a tělovýchovy	52 424 257		1 883 600	263 729 780	34 886 460	3 293 512 570	3 328 399 030			52 305 121 552	7 242 543		182 000
334 Ministerstvo kultury	17 055 670		3 152 113 220	3 244 529 601	125 635 000	1 721 072 850	1 846 707 850	609 900 000	917 007 000	6 472 842 185	1 841 435		100 000
335 Ministerstvo zdravotnictví	73 684 190	50 000	5 098 000	1 493 526 094	1	32 772 000	32 772 001			2 511 213 629	16 189 348		5 732 000
336 Ministerstvo spravedlnosti	344 441 965	31 000	987 446 093	5 316 405 155		17 100 000	17 100 000			229 642 659	219 327 820		6 779 500
343 Úřad pro ochranu osobních údajů	3 293 000		2 051 700	76 567 267							782 432		15 940
344 Úřad průmyslového vlastnictví	7 405 000		1 250 000	42 746 656							1 240 758		50 000
345 Český statistický úřad	17 731 981		2 535 000	171 471 555							6 696 111		151 000
346 Český úřad zeměměřický a katastrální	28 504 900		361 000	643 156 487						13 553 409	24 836 214		20 426 300
348 Český báňský úřad	2 579 000	3 843	252 100	18 962 038							1 202 718		33 000
349 Energetický regulační úřad	3 650 000	1 000	2 651 000	47 857 463							1 982 684		46 000
353 Úřad pro ochranu hospodářské soutěže	8 570 000		2 610 000	53 724 878							1 769 740		105 000
355 Ústav pro studium totalitních režimů	1 874 189		30 000	37 835 267							1 216 098		12 060
358 Ústavní soud	2 621 441		7 785 200	34 496 541							1 352 048		216 000
359 Úřad Národní rozpočtové rady	332 561		944 400	5 525 806							84 263		3 000
361 Akademie věd České republiky	6 500 000		2 550 000	56 014 017		14 900 000	14 900 000			6 465 436 415	457 385		20 000
362 Národní sportovní agentura	3 400 000	480 000	2 465 000	45 450 040		5 746 693 798	5 746 693 798			21 676 886	508 112		565 000
364 Digitální a informační agentura	4 300 000	120 000	950 000	1 200 316 256						155 056 282	1 776 779		75 000
371 Úřad pro dohled nad hospodařením polit. stran a polit. hnutí	77 001		21 000	2 573 374							187 625		15 000
372 Rada pro rozhlasové a televizní vysílání	1 458 000		3 000	13 586 071							284 727		1 800
374 Správa státních hmotných rezerv	33 249 693	50 000	1 096 000	3 575 188 919							2 129 192		557 000
375 Státní úřad pro jadernou bezpečnost	15 882 314		2 365 000	89 889 454						186 585 236	1 844 318		129 500
376 Generální inspekce bezpečnostních sborů	8 327 505		6 340 000	39 408 436							2 931 793		5 000
377 Technologická agentura České republiky	4 400 000		1 500 000	80 858 031	3 067 141 489		3 067 141 489			2 557 998 577	809 905		
378 Národní úřad pro kybernetickou a informační bezpečnost	35 405 000		17 010 000	244 631 752							2 583 801		45 000
381 Nejvyšší kontrolní úřad	12 092 900		6 752 800	118 726 816							3 505 805		99 600
396 Státní dluh				108 961 880 286									5 000 000
397 Operace státních finančních aktiv				10 000 000									
398 Všeobecná pokladní správa			314 157 000	1 622 600 000	250 000 000	588 900 000	838 900 000	162 000 000 000	14 444 189 100				13 000 000
C E L K E M	12 847 258 124	59 220 843	10 894 879 155	208 334 450 877	39 491 659 458	19 006 353 939	58 498 013 397	199 468 031 519	260 980 363 245	85 723 825 945	1 283 212 526	0	493 767 735

**VÝDAJE STÁTNÍHO ROZPOČTU PODLE KAPITOL**  
**DRUHOVÉ TRŽIDĚNÍ**  
v Kč

Kapitola	53 Neinvestiční transfery veřejnoprávním osobám a mezi peněžními fondy též osoby a platby daní	541 Sociální dávky	542 Náhrady placené fyzickým osobám	549 Ostatní neinvestiční transfery fyzickým osobám	54 Neinvestiční transfery a některé náhrady fyzickým osobám	551 Neinvestiční transfery mezinárodním vládním organizacím a nadnárodním orgánům	552 Neinvestiční transfery cizím státům	553 Ostatní neinvestiční transfery do zahraničí	554 Členské příspěvky mezinárodním organizacím	55 Neinvestiční transfery a související platby do zahraničí	561 Neinvestiční půjčené prostředky podnikatelům	562 Neinvestiční půjčené prostředky neziskovým a podobným osobám	563 Neinvestiční půjčené prostředky rozpočtům ústřední úrovně	564 Neinvestiční půjčené prostředky rozpočtům územní úrovně
301 Kancelář prezidenta republiky	191 254 393			4 900 000	4 900 000									
302 Poslanecká sněmovna Parlamentu	4 931 877					30 000								
303 Senát Parlamentu	3 247 127					1 000 000		2 200 000	240 000	2 470 000				
304 Úřad vlády České republiky	21 958 258			1 550 000	1 550 000	760 000			12 000	1 000 000				
305 Bezpečnostní informační služba										772 000				
306 Ministerstvo zahraničních věcí	393 560 275			15 000	15 000	135 205 000		87 193 775	1 478 541 373	1 700 940 148				
307 Ministerstvo obrany	4 506 980 163	9 579 823 000		3 946 226 716	13 526 049 716	3 163 452 558		5 200 000		3 168 652 558				
308 Národní bezpečnostní úřad	1 810 825													
309 Kancelář veřejného ochránce práv	1 008 018													
312 Ministerstvo financí	244 600 130	1 248 721 093		32 218 400	1 280 939 493	3 270 000			150 000	150 000				
313 Ministerstvo práce a sociálních věcí	31 006 117 505	900 626 779 530	188 950 000	202 488 440	901 018 217 970	430 000			1 700 000	4 970 000				
314 Ministerstvo vnitra	1 534 607 544	21 404 244 617		462 131 573	21 866 376 190	3 893 900		100 000 000	915 000	1 345 000				
315 Ministerstvo životního prostředí	1 528 442 732			38 100 000	38 100 000	52 738 923			10 364 000	114 257 900				
317 Ministerstvo pro místní rozvoj	571 324 383					6 500 000				52 738 923				
321 Grantová agentura České republiky	4 623 035 080			500 000	500 000					6 500 000				
322 Ministerstvo průmyslu a obchodu	634 857 960					30 000 000				30 000 000				
327 Ministerstvo dopravy	31 779 109 992					1 205 000 000			16 466 000	1 221 466 000				
328 Český telekomunikační úřad	4 037 303			2 000 000	2 000 000	500 000				500 000				
329 Ministerstvo zemědělství	10 906 429 386			29 480 000	29 480 000				8 900 000	8 900 000				
333 Ministerstvo školství, mládeže a tělovýchovy	262 978 562 830			52 893 000	52 893 000			50 226 292	2 410 369 432	2 460 595 724				
334 Ministerstvo kultury	8 001 690 620			131 450 000	131 450 000			10 710 000	14 120 000	24 830 000				
335 Ministerstvo zdravotnictví	2 612 634 977		1 800 000	200 000	2 000 000	500 000			3 800 000	4 300 000				
336 Ministerstvo spravedlnosti	455 749 979	2 744 148 000		239 856 900	2 984 004 900	912 000		230 000	6 112 000	7 254 000				
343 Úřad pro ochranu osobních údajů	798 372			2 500 000	2 500 000									
344 Úřad průmyslového vlastnictví	1 290 758			1 200 000	1 200 000	3 500 000				3 500 000				
345 Český statistický úřad	6 847 111								38 000	38 000				
346 Český úřad zeměměřický a katastrální	58 815 923			3 238 900	3 238 900				360 000	360 000				
348 Český báňský úřad	1 235 718			1 590 000	1 590 000									
349 Energetický regulační úřad	2 028 684							950 000		950 000				
353 Úřad pro ochranu hospodářské soutěže	1 874 740													
355 Ústav pro studium totalitních režimů	1 228 158			1 400 000	1 400 000				1 250 000	1 250 000				
358 Ústavní soud	1 568 048			2 587 200	2 587 200	60 000				60 000				
359 Úřad Národní rozpočtové rady	87 263													
361 Akademie věd České republiky	6 465 913 800			1 000 000	1 000 000				600 000	600 000				
362 Národní sportovní agentura	22 749 998								3 300 000	3 300 000				
364 Digitální a informační agentura	156 908 061													
371 Úřad pro dohled nad hospodařením polit. stran a polit. hnutí	202 625													
372 Rada pro rozhlasové a televizní vysílání	286 527													
374 Správa státních hmotných rezerv	2 686 192			6 700 000	6 700 000				100 000	100 000				
375 Státní úřad pro jadernou bezpečnost	188 559 054			3 140 000	3 140 000	1 085 580			1 400 000	2 485 580				
376 Generální inspekce bezpečnostních sborů	2 936 793				125 953 510									
377 Technologická agentura České republiky	2 558 808 482	125 953 510												
378 Národní úřad pro kybernetickou a informační bezpečnost	2 628 801			5 700 000	5 700 000				3 450 000	3 450 000				
381 Nejvyšší kontrolní úřad	3 605 405								150 000	150 000				
396 Státní dluh	5 000 000													
397 Operace státních finančních aktiv														
398 Všeobecná pokladniční správa	176 457 189 100			9 400 000 000	9 400 000 000	73 666 240 000				73 666 240 000				
<b>C E L K E M</b>	<b>547 949 200 970</b>	<b>935 729 669 750</b>	<b>190 750 000</b>	<b>14 573 066 129</b>	<b>950 493 485 879</b>	<b>78 275 077 961</b>	<b>0</b>	<b>256 710 067</b>	<b>3 962 337 805</b>	<b>82 494 125 833</b>	<b>0</b>	<b>0</b>	<b>0</b>	<b>0</b>

VÝDAJE STÁTNÍHO ROZPOČTU PODLE KAPITOL  
DRUHOVÉ TRŽIDĚNÍ  
v Kč

Kapitola	565 Neinvestiční půjčené prostředky apod. organizací	566 Neinvestiční půjčené prostředky fyzickým osobám	567 Neinvestiční půjčené prostředky do zahraničí	56 Neinvestiční půjčené prostředky	571 Neinvestiční převody Národnímú fondu	579 Ostatní převody do Národnímú fondu	57 Neinvestiční převody Národnímú fondu	581 Výdaje na náhrady za nezpůsobenou újmu a výdaje na náhrady škod způsobených nezákonným rozhodnutím nebo nesprávným úředním postupem při výkonu veřejné moci	58 Výdaje na náhrady za nezpůsobenou újmu	590 Ostatní neinvestiční výdaje	599 Dočasné zařídění výdajů	59 Ostatní neinvestiční výdaje	5 BĚŽNÉ VÝDAJE CELKEM	611 Přiznání dlouhodobého nehmotného majetku
301 Kancelář prezidenta republiky													391 474 592	
302 Poslanecká sněmovna Parlamentu								17 575 000	17 575 000				1 640 556 800	7 900 000
303 Senát Parlamentu								8 500 000	8 500 000				704 472 218	300 000
304 Úřad vlády České republiky										10 000		10 000	1 194 224 399	2 300 000
305 Bezpečnostní informační služba										2 277 963 182		2 277 963 182	2 277 963 182	
306 Ministerstvo zahraničních věcí													8 329 299 358	29 795 602
307 Ministerstvo obrany								9 773 000	9 773 000	5 085 362 400		5 085 362 400	99 021 224 745	697 072 778
308 Národní bezpečnostní úřad													317 641 486	75 000 000
309 Kancelář veřejného ochránce práv													169 249 978	
312 Ministerstvo financí								40 719 959	40 719 959	9 750 000		9 750 000	23 717 567 118	604 417 333
313 Ministerstvo práce a sociálních věcí								390 000 000	390 000 000	7 953 632		7 953 632	968 028 201 577	565 454 918
314 Ministerstvo vnitra								9 132 000	9 132 000	195 961 264		195 961 264	102 265 286 560	67 311 048
315 Ministerstvo životního prostředí								530 000 000	530 000 000	67 083 739		67 083 739	3 931 392 396	
317 Ministerstvo pro místní rozvoj										267 256 653		267 256 653	2 510 940 412	
321 Grantová agentura České republiky													4 767 612 000	3 200 000
322 Ministerstvo průmyslu a obchodu													16 917 298 746	446 560 000
327 Ministerstvo dopravy								5 553 500 000	5 553 500 000	2 414 992		2 414 992	48 893 816 740	105 775 358
328 Český telekomunikační úřad													2 075 802 886	44 448 052
329 Ministerstvo zemědělství								390 100 000	390 100 000	15 000 000		15 000 000	20 243 992 815	
333 Ministerstvo školství, mládeže a tělovýchovy										73 654 780		73 654 780	270 234 410 015	4 728 200
334 Ministerstvo kultury										1 110 098		1 110 098	13 519 214 104	9 000 000
335 Ministerstvo zdravotnictví													6 359 502 467	
336 Ministerstvo spravedlnosti								2 250 000	2 250 000	156 260 300		156 260 300	38 864 474 613	
343 Úřad pro ochranu osobních údajů													187 085 181	
344 Úřad průmyslového vlastnictví													217 907 009	3 000 000
345 Český statistický úřad								150 000	150 000	15 000 000		15 000 000	1 136 500 374	8 050 000
346 Český úřad zeměměřický a katastrální													4 033 114 762	82 715 000
348 Český báňský úřad													182 836 977	2 005 000
349 Energetický regulační úřad								1 000	1 000				320 818 453	2 000 000
353 Úřad pro ochranu hospodářské soutěže										5 000		5 000	299 677 462	
355 Ústav pro studium totalitních režimů													214 463 868	
358 Ústavní soud													220 901 723	803 000
359 Úřad Národní rozpočtové rady													26 794 002	
361 Akademie věd České republiky													6 614 170 393	
362 Národní sportovní agentura										11 746 263		11 746 263	5 908 995 743	10 000 000
364 Digitální a informační agentura													1 602 222 818	92 000 000
371 Úřad pro dohled nad hospodařením polit. stran a polit. hnutí													28 816 988	730 000
372 Rada pro rozhlasové a televizní vysílání													79 081 808	3 540 000
374 Správa státních hmotných rezerv										50 000		50 000	3 871 382 485	33 000 000
375 Státní úřad pro jadernou bezpečnost													532 181 764	5 846 000
376 Generální inspekce bezpečnostních sborů										3 000 000		3 000 000	568 948 227	
377 Technologická agentura České republiky													5 827 916 086	82 000
378 Národní úřad pro kybernetickou a informační bezpečnost													603 198 406	41 600 000
381 Nejvyšší kontrolní úřad										10 000		10 000	641 573 450	6 500 000
396 Státní dluh								1 000 000 000	1 000 000 000				109 966 880 286	
397 Operace státních finančních aktiv													10 000 000	
398 Všeobecná pokladní správa					500 000 000		500 000 000	807 800 000	807 800 000	16 494 510 828		16 494 510 828	279 787 239 928	30 000 000
CELKEM	0		0	0	500 000 000	0	500 000 000	8 759 500 959	8 759 500 959	24 684 103 131	0	24 684 103 131	2 059 258 327 400	2 985 134 289

**VÝDAJE STÁTNÍHO ROZPOČTU PODLE KAPITOL**  
**DRUHOVÉ TRŽIDENÍ**  
v Kč

Kapitola	612 Pořizování dlouhodobého hmotného majetku	613 Pozemky	614 Nadlimitní věcná břemena a právo stavby	61 Investiční nákupy a související výdaje	620 Nákup majetkových podílů a nároků	621 Vklady do fondů a ústavů	62 Nákup majetkových podílů a nároků a vklady do fondů a ústavů	631 Investiční transfery podnikatelům	632 Investiční transfery neziskovým a podobným osobám	633 Investiční transfery rozpočtům ústřední úrovně	634 Investiční transfery rozpočtům územní úrovně	635 Investiční transfery příspěvkovým a podobným organizacím	636 Investiční převody vlastním fondům a ve vztahu k útvarům bez právní osobnosti	637 Investiční transfery fyzickým osobám
301 Kancelář prezidenta republiky												51 840 000		
302 Poslanecká sněmovna Parlamentu	68 100 000			76 000 000										
303 Senát Parlamentu	42 650 000			42 950 000										
304 Úřad vlády České republiky	29 879 422			32 179 422										
305 Bezpečnostní informační služba														
306 Ministerstvo zahraničních věcí	614 099 747			643 895 349										
307 Ministerstvo obrany	38 207 053 162			38 904 125 940					10 000 000		20 000 000	26 488 632		
308 Národní bezpečnostní úřad	17 500 000			92 500 000										
309 Kancelář veřejného ochránce práv	5 500 000			5 500 000										
312 Ministerstvo financí	698 482 897			1 302 900 230										
313 Ministerstvo práce a sociálních věcí	312 522 120			877 977 038					50 000				27 440 000	
314 Ministerstvo vnitra	2 684 714 549			2 752 025 597							710 000 000	137 068 666		
315 Ministerstvo životního prostředí												17 054 187		
317 Ministerstvo pro místní rozvoj										950 000 000	45 000 000			
321 Grantová agentura České republiky	1 688 000			4 888 000								40 500 000		
322 Ministerstvo průmyslu a obchodu	112 300 000			558 860 000				517 000 000				4 000 000		
327 Ministerstvo dopravy	22 250 000			128 025 358						35 612 538 328		20 205 055		
328 Český telekomunikační úřad	17 700 000			62 148 052										
329 Ministerstvo zemědělství	980 000 000			980 000 000				950 000 000		3 382 111 249	910 000 000	70 000 000		
333 Ministerstvo školství, mládeže a tělovýchovy	103 948 656			108 676 856										
334 Ministerstvo kultury	76 380 000			85 380 000					25 194 100		640 000 000	2 760 652 281		
335 Ministerstvo zdravotnictví	35 000 000			35 000 000					4 500 000	225 494 849	423 000 000	2 251 409 430		
336 Ministerstvo spravedlnosti	1 017 898 903			1 017 898 903					10 000 000			3 007 438 760		
343 Úřad pro ochranu osobních údajů	1 600 000			1 600 000										
344 Úřad průmyslového vlastnictví	3 500 000			6 500 000										
345 Český statistický úřad	18 850 000			26 900 000										
346 Český úřad zeměměřický a katastrální	103 769 107			186 484 107										
348 Český báňský úřad	2 400 000			4 405 000										
349 Energetický regulační úřad	3 600 000			5 600 000										
353 Úřad pro ochranu hospodářské soutěže	2 700 000			2 700 000										
355 Ústav pro studium totalitních režimů	3 000 000			3 000 000										
358 Ústavní soud	16 700 000			17 503 000										
359 Úřad Národní rozpočtové rady														
361 Akademie věd České republiky														
362 Národní sportovní agentura				10 000 000							594 000 000	1 338 000 000		
364 Digitální a informační agentura	99 000 000			191 000 000					396 000 000			172 000 000		
371 Úřad pro dohled nad hospodařením polit. stran a polit. hnutí	5 859 400			6 589 400										
372 Rada pro rozhlasové a televizní vysílání				3 540 000										
374 Správa státních hmotných rezerv	181 837 000			214 837 000										
375 Státní úřad pro jadernou bezpečnost	14 361 960			20 207 960									17 450 000	
376 Generální inspekce bezpečnostních sborů														
377 Technologická agentura České republiky	200 000			282 000										
378 Národní úřad pro kybernetickou a informační bezpečnost	353 443 974			395 043 974										
381 Nejvyšší kontrolní úřad	25 500 000			32 000 000										
396 Státní dluh														
397 Operace státních finančních aktiv														
398 Všeobecná pokladniční správa				30 000 000	256 000 000		256 000 000				55 000 000			
<b>C E L K E M</b>	<b>45 883 988 897</b>	<b>0</b>	<b>0</b>	<b>48 869 123 186</b>	<b>256 000 000</b>	<b>0</b>	<b>256 000 000</b>	<b>1 467 000 000</b>	<b>445 744 100</b>	<b>40 170 144 426</b>	<b>3 397 000 000</b>	<b>9 941 547 011</b>	<b>0</b>	<b>0</b>



## Rok 2026

**VÝDAJE STÁTNÍHO ROZPOČTU PODLE KAPITOL**  
**DRUHOVÉ TŘÍDĚNÍ**  
v Kč

Tabulka č. 13  
strana 7

[illegible]

Rok 2026

**VÝDAJE STÁTNÍHO ROZPOČTU PODLE KAPITOL**  
**DRUHOVÉ TRŽDĚNÍ**  
v Kč

Tabulka č. 13  
strana 8

Kapitola	6	0
	KAPITÁLOVÉ VÝDAJE CELKEM	VÝDAJE STÁTNÍHO ROZPOČTU CELKEM
301 Kancelář prezidenta republiky	51 840 000	443 314 592
302 Poslanecká sněmovna Parlamentu	76 000 000	1 716 556 800
303 Senát Parlamentu	42 950 000	747 422 218
304 Úřad vlády České republiky	34 179 422	1 228 403 821
305 Bezpečnostní informační služba	120 000 000	2 397 963 182
306 Ministerstvo zahraničních věcí	643 895 349	8 973 194 707
307 Ministerstvo obrany	61 608 897 273	160 630 122 018
308 Národní bezpečnostní úřad	92 500 000	410 141 486
309 Kancelář veřejného ochránce práv	5 500 000	174 749 978
312 Ministerstvo financí	1 307 900 230	25 025 467 348
313 Ministerstvo práce a sociálních věcí	905 467 038	968 933 668 615
314 Ministerstvo vnitra	4 752 156 405	107 017 442 965
315 Ministerstvo životního prostředí	235 054 187	4 166 446 583
317 Ministerstvo pro místní rozvoj	3 240 588 761	5 751 529 173
321 Grantová agentura České republiky	45 388 000	4 813 000 000
322 Ministerstvo průmyslu a obchodu	1 079 860 000	17 997 158 746
327 Ministerstvo dopravy	35 760 768 741	84 654 585 481
328 Český telekomunikační úřad	62 148 052	2 137 950 938
329 Ministerstvo zemědělství	6 292 111 249	26 536 104 064
333 Ministerstvo školství, mládeže a tělovýchovy	3 534 523 237	273 768 933 252
334 Ministerstvo kultury	2 989 784 279	16 508 998 383
335 Ministerstvo zdravotnictví	3 052 438 760	9 411 941 227
336 Ministerstvo spravedlnosti	1 063 898 903	39 928 373 516
343 Úřad pro ochranu osobních údajů	1 600 000	188 685 181
344 Úřad průmyslového vlastnictví	6 500 000	224 407 009
345 Český statistický úřad	26 900 000	1 163 400 374
346 Český úřad zeměměřický a katastrální	186 484 107	4 219 598 869
348 Český báňský úřad	4 405 000	187 241 977
349 Energetický regulační úřad	5 600 000	326 418 453
353 Úřad pro ochranu hospodářské soutěže	2 700 000	302 377 462
355 Ústav pro studium totalitních režimů	3 000 000	217 463 868
358 Ústavní soud	17 503 000	238 404 723
359 Úřad Národní rozpočtové rady		26 794 002
361 Akademie věd České republiky	1 338 000 000	7 952 170 393
362 Národní sportovní agentura	1 000 000 000	6 908 995 743
364 Digitální a informační agentura	363 000 000	1 965 222 818
371 Úřad pro dohled nad hospodařením polit. stran a polit. hnutí	6 589 400	35 406 388
372 Rada pro rozhlasové a televizní vysílání	3 540 000	82 621 808
374 Správa státních hmotných rezerv	214 837 000	4 086 219 485
375 Státní úřad pro jadernou bezpečnost	37 657 960	569 839 724
376 Generální inspekce bezpečnostních sborů	39 964 000	608 912 227
377 Technologická agentura České republiky	282 000	5 828 198 086
378 Národní úřad pro kybernetickou a informační bezpečnost	395 043 974	998 242 380
381 Nejvyšší kontrolní úřad	32 000 000	673 573 450
396 Státní dluh		109 966 880 286
397 Operace státních finančních aktiv		10 000 000
398 Všeobecná pokladní správa	341 000 000	280 128 239 928
<b>C E L K E M</b>	<b>131 024 456 327</b>	<b>2 190 282 783 727</b>

**VÝDAJE STÁTNÍHO ROZPOČTU PODLE KAPITOL**  
**DRUHOVÉ TRŽIDĚNÍ**  
v Kč

K a p i t o l a	501	5011	5012	5013	5014	5019	502	5021	5022	5023	5024	5025	5026
	Platy	Platy zaměstnanců v pracovním poměru vyjma zaměstnanců na služebních místech	Platy zaměstnanců bezpečnostních sborů a ozbrojených sil ve služebním poměru	Platy zaměstnanců na služebních místech podle zákona o státní službě	Platy zaměstnanců v pracovním poměru odvozané od platů ústavních činitelů	Ostatní platy	Výdaje na ostatní platby za provedenou práci	Ostatní osobní výdaje	Platy představitelů státní moci a některých orgánů	Odměny členů zastupitelstev obcí a krajů	Odstupné	Odbyté vyplácené státním zaměstnancům ve správních úřadech	Odhodné
301 Kancelář prezidenta republiky	117 364 047	117 364 047					7 270 621	2 614 621	4 656 000				
302 Poslanecká sněmovna Parlamentu	243 187 695	243 187 695					362 083 548	8 736 210	352 853 244		109 094		385 000
303 Senát Parlamentu	136 228 061	136 228 061					149 499 069	1 655 522	147 843 547				
304 Úřad vlády České republiky	412 896 801	194 410 648		218 486 153			71 424 424	46 799 224	24 625 200				
305 Bezpečnostní informační služba													
306 Ministerstvo zahraničních věcí	1 147 671 426	77 645 855		1 070 025 571			8 437 358	5 773 358	2 664 000				
307 Ministerstvo obrany	23 321 845 000	3 802 608 778	18 671 461 971	847 774 251			1 465 578 379	91 402 179	2 664 000		5 500 000	7 000 000	
308 Národní bezpečnostní úřad	176 082 517	176 082 517					1 420 438	1 120 438			300 000		
309 Kancelář veřejného ochránce práv	95 195 777	95 195 777					11 935 580	2 805 980	9 129 600				
312 Ministerstvo financí	13 717 838 631	1 838 065 407	2 956 556 909	8 791 251 115	131 965 200		55 207 323	44 267 923	2 664 000		6 153 518		
313 Ministerstvo práce a sociálních věcí	8 974 580 790	909 794 394		8 064 786 396			38 419 177	38 419 177					
314 Ministerstvo vnitra	46 186 145 549	5 475 430 437	39 035 387 266	1 675 327 846			276 160 634	142 350 992			14 828 646		
315 Ministerstvo životního prostředí	980 598 560	160 742 214		819 856 346			14 717 322	11 553 322	2 664 000		500 000		
317 Ministerstvo pro místní rozvoj	307 830 431	76 485 822		231 344 609			4 743 272	4 343 272			400 000		
321 Grantová agentura České republiky	37 666 151	37 666 151					18 741 881	18 741 881					
322 Ministerstvo průmyslu a obchodu	924 548 067	142 476 810		782 071 257			30 943 108	20 312 809	2 664 000		2 766 299	5 200 000	
327 Ministerstvo dopravy	590 295 527	77 619 847		512 675 680			8 069 573	5 405 573	2 664 000				
328 Český telekomunikační úřad	344 730 228			344 730 228			15 394 177	4 298 977	11 095 200				
329 Ministerstvo zemědělství	2 810 267 274	439 088 755		2 371 178 519			35 432 977	29 445 771	2 664 000		1 223 206	2 100 000	
333 Ministerstvo školství, mládeže a tělovýchovy	727 044 339	126 832 647		600 211 692			80 600 595	76 436 595	2 664 000		1 000 000	500 000	
334 Ministerstvo kultury	184 293 502	32 786 564		151 506 938			17 434 819	14 170 819	2 664 000		300 000	300 000	
335 Ministerstvo zdravotnictví	1 618 934 861	289 651 433		1 329 283 428			35 975 001	35 975 001					
336 Ministerstvo spravedlnosti	15 212 733 039	7 824 413 966	4 751 294 956	258 409 983	2 378 614 134		7 198 353 818	90 998 066	6 838 369 918				
343 Úřad pro ochranu osobních údajů	78 243 274	10 132 739		60 946 535	7 164 000		1 890 912	1 890 912					
344 Úřad průmyslového vlastnictví	124 075 725	17 660 984		106 414 741			864 182	864 182					
345 Český statistický úřad	669 611 067	69 260 125		597 118 142	3 232 800		30 000 000	30 000 000					
346 Český úřad zeměměřický a katastrální	2 483 621 343	156 770 710		2 326 850 633			3 331 909	3 331 909					
348 Český báňský úřad	120 271 823	24 094 193		96 177 630			93 813	93 813					
349 Energetický regulační úřad	198 268 412	27 945 304		159 227 908	11 095 200		2 315 524	2 315 524					
353 Úřad pro ochranu hospodářské soutěže	176 973 981	23 778 080		141 971 101	11 224 800		2 303 182	2 303 182					
355 Ústav pro studium totalitních režimů	121 609 681	84 841 684		36 767 997			5 008 652	877 052	4 131 600				
358 Ústavní soud	84 593 669	84 593 669					51 572 200	961 000	50 611 200				
359 Úřad Národní rozpočtové rady	8 376 240	8 376 240					6 926 400	900 000	6 026 400				
361 Akademie věd České republiky	45 738 616	45 738 616					9 711 740	9 711 740					
362 Národní sportovní agentura	50 811 183	6 272 706		44 538 477			7 974 800	2 000 000	5 974 800				
364 Digitální a informační agentura	165 711 137	23 520 046		142 191 091			17 000 000	15 000 000			1 000 000	1 000 000	
371 Úřad pro dohled nad hospodařením polit. stran a polit. hnutí	18 762 623	1 904 467		8 167 756	8 690 400		700 000	700 000					
372 Rada pro rozhlasové a televizní vysílání	28 472 696	1 995 276		26 477 420			20 188 896	1 317 696	18 871 200				
374 Správa státních hmotných rezerv	212 919 283	118 359 714		94 559 569			1 357 529	907 529			450 000		
375 Státní úřad pro jadernou bezpečnost	194 344 044	15 056 579		179 287 465			2 000 700	2 000 700					
376 Generální inspekce bezpečnostních sborů	306 299 204	30 781 402	275 517 802				2 079 040	845 040					
377 Technologická agentura České republiky	80 990 428	80 990 428					9 523 835	9 523 835					
378 Národní úřad pro kybernetickou a informační bezpečnost	258 380 099	258 380 099					803 648	803 648					
381 Nejvyšší kontrolní úřad	350 580 542	350 580 542					37 243 994	1 719 194	35 380 800		144 000		
396 Státní dluh													
397 Operace státních finančních aktiv													
398 Všeobecná pokladní správa													
<b>C E L K E M</b>	<b>124 046 633 343</b>	<b>23 714 811 428</b>	<b>65 690 218 904</b>	<b>32 089 616 477</b>	<b>2 551 986 534</b>	<b>0</b>	<b>10 120 734 050</b>	<b>785 694 666</b>	<b>7 533 544 709</b>	<b>0</b>	<b>34 674 763</b>	<b>16 100 000</b>	<b>385 000</b>

**VÝDAJE STÁTNÍHO ROZPOČTU PODLE KAPITOL**  
**DRUHOVÉ TRŽDĚNÍ**  
v Kč

Kapitola	5027 Peněžní náležitosti vojáků v záloze ve službě	5028 Kázeňské odměny poskytnuté formou peněžitých darů příslušníkům bezpečnostních sborů a vojákům z povolání	5029 Ostatní platby za provedenou práci jinde nezařazené	503 Povinné a zákonné pojistné placené zaměstnavatelem	504 Výdaje na odměny za užití duševního vlastnictví	505 Výdaje na platové a mzdové náhrady	506 Mzdy podle cizího práva	50 Výdaje na platy a obdobné a související výdaje	512 Výdaje na některé úpravy hmotných věcí a pořízení některých práv k hmotným věcem	513 Výdaje na nákup materiálu	514 Úroky a ostatní finanční výdaje	515 Výdaje na nákup vody, paliv a energie	516 Výdaje na nákup služeb
301 Kancelář prezidenta republiky				42 532 118	865 000			168 031 786		1 240 000	25 000		15 276 443
302 Poslanecká sněmovna Parlamentu				204 414 678	4 090 000			813 775 921	100 000	20 245 000		35 990 000	369 265 000
303 Senát Parlamentu				96 550 926	6 100 000			388 378 056		10 201 563	400 000	19 150 000	132 922 601
304 Úřad vlády České republiky				163 700 575	5 090 503			653 112 303	20 000	13 503 100	140 000	10 590 000	83 970 158
305 Bezpečnostní informační služba													
306 Ministerstvo zahraničních věcí				392 771 807	16 441 128		380 461 000	1 945 782 719		68 658 503	55 000	146 286 000	1 681 576 857
307 Ministerstvo obrany	173 650 000	266 000 000	919 362 200	8 976 807 532	4 044 500	50 000		33 768 325 411	388 000	15 591 821 460	200 000 000	2 179 192 393	11 553 939 577
308 Národní bezpečnostní úřad				59 995 999				237 498 954		10 976 000	80 000	14 250 000	39 847 207
309 Kancelář veřejného ochránce práv				36 210 398	800 000			144 141 755	100 000	2 755 000	50 000	4 320 000	12 549 749
312 Ministerstvo financí		2 121 882		4 655 289 533	20 473 939			18 448 809 426	1 745 000	290 203 691	904 381	464 457 301	2 748 386 071
313 Ministerstvo práce a sociálních věcí				3 446 392 854	1 089 006			12 460 481 827	1 012 656	214 704 509		370 327 673	4 040 546 320
314 Ministerstvo vnitra		118 175 996	805 000	15 481 784 254	226 649 297			62 170 739 734	5 070 000	3 037 044 876	1 552 616	3 191 147 207	9 452 765 830
315 Ministerstvo životního prostředí				336 247 771	150 000			1 331 713 653		22 439 215	125 000	44 261 025	219 013 625
317 Ministerstvo pro místní rozvoj				105 514 711	4 620 000			422 708 414		850 000	1 000	1 181 000	925 221 879
321 Grantová agentura České republiky				19 065 914				75 473 946		2 085 000			64 772 974
322 Ministerstvo průmyslu a obchodu				320 263 411	8 140 000			1 283 894 586	100 000	30 379 450	536 000	86 287 742	882 744 898
327 Ministerstvo dopravy				202 247 404	11 452 000			812 064 504		298 145 342	429 800	46 483 100	595 844 374
328 Český telekomunikační úřad				39 354 378	5 000 000			404 478 783		12 700 000	100 000	19 512 000	77 890 852
329 Ministerstvo zemědělství				960 075 050	2 181 000			3 807 956 301	40 000	472 172 465	531 500	195 436 226	2 499 063 104
333 Ministerstvo školství, mládeže a tělovýchovy				268 485 273	4 178 085			1 080 308 292		31 972 074	205 000	25 767 416	151 477 433
334 Ministerstvo kultury				67 308 314	60 000			269 096 635		6 330 200	91 320	10 995 000	58 059 191
335 Ministerstvo zdravotnictví				559 359 533				2 214 269 395	145 000	42 600 517	245 100	77 839 223	793 864 064
336 Ministerstvo spravedlnosti			268 985 834	7 574 947 358	232 648 000			30 218 682 215	1 364 000	1 121 605 200	316 500	1 267 988 678	1 574 879 504
343 Úřad pro ochranu osobních údajů				27 085 356				107 219 542		1 936 000	20 000	3 668 661	65 597 906
344 Úřad průmyslového vlastnictví				42 229 688	2 000 000			169 169 595		6 150 000	150 000	4 000 000	20 291 656
345 Český statistický úřad				236 468 541	6 914 100			942 993 708	150 000	9 901 000	33 000	24 387 000	116 733 574
346 Český úřad zeměměřický a katastrální				840 590 200				3 327 543 452	125 000	27 714 890		105 895 400	480 555 297
348 Český báňský úřad				40 683 585				161 049 221		1 356 000	2 000	3 935 000	10 834 095
349 Energetický regulační úřad				67 797 370	1 600 000			269 981 306		1 350 000	30 000	7 245 000	32 930 463
353 Úřad pro ochranu hospodářské soutěže				60 595 681	4 200 000			244 072 844	250 000	2 749 000	70 000	8 400 000	31 075 878
355 Ústav pro studium totalitních režimů				42 694 410	3 437 700			172 750 443		2 914 824	13 000	7 116 807	25 886 447
358 Ústavní soud				46 024 065				182 189 934	20 000	3 481 856	45 000	5 800 000	14 743 044
359 Úřad Národní rozpočtové rady				5 172 293	706 000			21 180 933		105 000		390 000	3 753 845
361 Akademie věd České republiky				18 742 220	1 550 000			75 742 576		2 760 000	25 000	2 400 000	16 714 017
362 Národní sportovní agentura				19 869 661	400 000			79 055 644		1 400 000		1 250 000	36 455 040
364 Digitální a informační agentura				61 587 364	700 000			244 998 501		10 270 000	100 000	3 670 000	1 096 906 256
371 Úřad pro dohled nad hospodařením polit. stran a polit. hnutí				6 578 366				26 040 989		14 000	1 373	410 000	2 050 000
372 Rada pro rozhlasové a televizní vysílání				16 447 618				65 109 210		940 000	5 000	1 413 000	9 680 871
374 Správa státních hmotných rezerv				72 425 562	850 000			287 552 374	500 000	184 381 000	30 000	40 522 000	3 066 094 105
375 Státní úřad pro jadernou bezpečnost				66 364 525				262 709 269		3 462 000		5 905 000	62 275 140
376 Generální inspekce bezpečnostních sborů		1 234 000		103 814 754	3 010 911			415 203 909	50 000	3 530 000	8 000	14 010 000	7 142 931
377 Technologická agentura České republiky				30 593 821				121 108 084		1 700 000		100 000	73 158 031
378 Národní úřad pro kybernetickou a informační bezpečnost				87 604 106				346 787 853	50 000	14 226 000	500 000	8 490 000	114 218 508
381 Nejvyšší kontrolní úřad				131 084 693	172 000			519 081 229	30 000	10 758 960	10 000	15 553 400	88 168 756
396 Státní dluh											116 946 880 286		15 000 000
397 Operace státních finančních aktiv													10 000 000
398 Všeobecná pokladní správa													1 307 921 000
<b>C E L K E M</b>	<b>173 650 000</b>	<b>387 531 878</b>	<b>1 189 153 034</b>	<b>46 033 773 670</b>	<b>579 613 169</b>	<b>50 000</b>	<b>380 461 000</b>	<b>181 161 265 232</b>	<b>11 259 656</b>	<b>21 593 733 695</b>	<b>117 153 710 876</b>	<b>8 476 023 252</b>	<b>44 682 064 571</b>

**VÝDAJE STÁTNÍHO ROZPOČTU PODLE KAPITOL**  
**DRUHOVÉ TRŽDĚNÍ**  
v Kč

Kapitola	517 Výdaje na ostatní nákupy	518 Výdaje na netransferové převody uvnitř rozpočtové jednotky, na převzaté povinnosti a na jistoty	519 Výdaje související s neinvestičními nákupy, příspěvků, náhrady a výdaje na věcné dary	51 Výdaje na neinvestiční nákupy a související výdaje	521 Neinvestiční transfery podnikatelům	522 Neinvestiční transfery neziskovým a podobným osobám	52 Neinvestiční transfery soudromoprávní m osobám	531 Neinvestiční transfery rozpočtům ústřední úrovně	532 Neinvestiční transfery rozpočtům územní úrovně	533 Neinvestiční transfery příspěvkovým apod. organizacím	534 Neinvestiční převody vlastním fondům a ve vztahu k útvarům bez právní osobnosti	535 Převody do vlastních fondů přes rok	536 Ostatní neinvestiční transfery jiným rozpočtům a platby daní
301 Kancelář prezidenta republiky	6 225 000		4 521 970	27 288 413						190 080 753	1 173 640		
302 Poslanecká sněmovna Parlamentu	63 890 551	1 200 000	270 113 451	760 804 002							2 431 877		2 500 000
303 Senát Parlamentu	34 226 987		106 445 884	303 347 035							1 387 127		1 860 000
304 Úřad vlády České republiky	14 810 000		4 858 000	127 891 258		388 250 000	388 250 000		17 750 000		4 128 968		105 000
305 Bezpečnostní informační služba													
306 Ministerstvo zahraničních věcí	295 197 762	3 765 000	1 879 743 034	4 075 282 156	9 500 000	340 061 800	349 561 800			401 415 245	11 593 856		7 532 000
307 Ministerstvo obrany	9 248 350 543	50 000 000	607 217 879	39 430 909 852	409 957 130	50 000 000	459 957 130	30 875 246	15 000 000	4 047 186 331	233 308 452		312 275 108
308 Národní bezpečnostní úřad	12 983 500		195 000	78 331 707							1 760 825		50 000
309 Kancelář veřejného ochránce práv	2 660 000		1 515 456	23 950 205							980 018		28 000
312 Ministerstvo financí	333 952 797		58 288 440	3 897 937 681				30 376 728			137 178 387		78 529 700
313 Ministerstvo práce a sociálních věcí	277 652 772	11 000	13 660 373	4 917 915 303	11 921 934 665	6 348 177 056	18 270 111 721	46 500 000	30 040 233 456	827 395 603	89 745 811		2 249 845
314 Ministerstvo vnitra	1 439 816 429	2 425 000	989 145 367	18 118 967 325	300 000	105 335 000	105 635 000		144 106 000	938 694 975	462 185 950		6 842 409
315 Ministerstvo životního prostředí	83 230 690	349 000	7 103 100	376 521 655	3 015 000	10 000 000	13 015 000		23 900 000	1 492 154 257	9 805 987		2 629 000
317 Ministerstvo pro místní rozvoj	59 716 500		15 000 000	1 001 970 379		283 150 000	283 150 000	15 000 000		524 292 641	3 078 304		13 000
321 Grantová agentura České republiky	1 705 000		40 000	68 602 974						4 622 658 419	376 661		
322 Ministerstvo průmyslu a obchodu	107 024 005	500 000	93 320 500	1 200 892 595	13 773 434 899	29 000 000	13 802 434 899			619 214 477	9 245 480		6 529 500
327 Ministerstvo dopravy	52 266 207	235 000	30 654 800	1 024 058 623	8 478 664 298	10 340 000	8 489 004 298	28 000 000 000	4 592 718 786	197 619 684	5 902 954		3 326 400
328 Český telekomunikační úřad	30 120 000		1 593 850 000	1 734 172 852							3 447 303		2 090 000
329 Ministerstvo zemědělství	238 017 288		1 161 585 140	4 566 845 723	1 428 253 214	40 000 000	1 468 253 214	9 701 379 545	60 000 000	1 053 800 334	28 102 674		3 593 500
333 Ministerstvo školství, mládeže a tělovýchovy	52 424 257		1 883 600	263 729 780	34 886 460	3 293 512 570	3 328 399 030			52 244 779 805	7 270 446		182 000
334 Ministerstvo kultury	17 055 670		3 215 119 525	3 307 650 906	123 965 000	1 650 602 200	1 774 567 200	609 900 000	929 007 000	6 382 526 185	1 842 935		100 000
335 Ministerstvo zdravotnictví	73 684 190	50 000	5 098 000	993 526 094	1	32 772 000	32 772 000		79 500 000	2 511 213 629	16 189 348		5 732 000
336 Ministerstvo spravedlnosti	343 413 156	31 000	984 854 993	5 294 453 031		17 100 000	17 100 000			231 257 468	221 519 389		6 789 500
343 Úřad pro ochranu osobních údajů	3 293 000		2 051 700	76 567 267							782 432		15 940
344 Úřad průmyslového vlastnictví	6 405 000		1 250 000	38 246 656							1 240 758		50 000
345 Český statistický úřad	17 731 981		2 535 000	171 471 555							6 696 111		151 000
346 Český úřad zeměměřický a katastrální	28 504 900		361 000	643 156 487						13 553 409	24 836 214		20 426 300
348 Český báňský úřad	2 572 000	2 543	260 400	18 962 038							1 202 718		33 000
349 Energetický regulační úřad	3 650 000	1 000	2 651 000	47 857 463							1 982 684		46 000
353 Úřad pro ochranu hospodářské soutěže	9 570 000		2 610 000	54 724 878							1 769 740		105 000
355 Ústav pro studium totalitních režimů	1 874 189		30 000	37 835 267							1 216 098		12 060
358 Ústavní soud	2 621 441		7 785 200	34 496 541							1 352 048		216 000
359 Úřad Národní rozpočtové rady	332 561		944 400	5 525 806							84 263		3 000
361 Akademie věd České republiky	6 500 000		2 550 000	30 949 017		14 900 000	14 900 000			6 490 501 415	457 385		20 000
362 Národní sportovní agentura	3 400 000	480 000	2 465 000	45 450 040		5 746 693 798	5 746 693 798			21 676 886	508 112		565 000
364 Digitální a informační agentura	4 350 000	120 000	200 000	1 115 616 256						162 056 282	1 776 779		75 000
371 Úřad pro dohled nad hospodařením polit. stran a polit. hnutí	77 001		21 000	2 573 374							187 625		15 000
372 Rada pro rozhlasové a televizní vysílání	1 417 000			13 455 871							284 727		2 000
374 Správa státních hmotných rezerv	49 066 814	50 000	1 196 000	3 341 839 919							2 129 192		657 000
375 Státní úřad pro jadernou bezpečnost	15 882 314		2 365 000	89 889 454						185 938 196	1 953 448		129 500
376 Generální inspekce bezpečnostních sborů	8 327 505		6 340 000	39 408 436							3 062 992		5 000
377 Technologická agentura České republiky	4 400 000		1 500 000	80 858 031	2 625 141 489		2 625 141 489			3 219 998 577	809 905		
378 Národní úřad pro kybernetickou a informační bezpečnost			16 615 790	184 098 298							2 583 801		45 000
381 Nejvyšší kontrolní úřad	29 998 000		6 752 800	131 576 816							3 505 805		99 600
396 Státní dluh	10 302 900			116 961 880 286									5 000 000
397 Operace státních finančních aktiv				10 000 000									
398 Všeobecná pokladniční správa			302 579 000	1 610 500 000	250 000 000	588 900 000	838 900 000	168 400 000 000	13 918 689 100				13 000 000
<b>C E L K E M</b>	<b>12 998 699 910</b>	<b>59 219 543</b>	<b>11 407 277 802</b>	<b>216 381 989 305</b>	<b>39 059 052 156</b>	<b>18 948 794 424</b>	<b>58 007 846 580</b>	<b>206 834 031 519</b>	<b>260 488 676 142</b>	<b>86 378 013 851</b>	<b>1 311 079 229</b>	<b>0</b>	<b>483 628 362</b>

**VÝDAJE STÁTNÍHO ROZPOČTU PODLE KAPITOL**  
**DRUHOVÉ TRŽIDĚNÍ**  
v Kč

Kapitola	53 Neinvestiční transfery veřejnoprávním osobám a mezi peněžními fondy téže osoby a platby daní	541 Sociální dávky	542 Náhrady placené fyzickým osobám	549 Ostatní neinvestiční transfery fyzickým osobám	54 Neinvestiční transfery a některé náhrady fyzickým osobám	551 Neinvestiční transfery mezinárodním vládním organizacím a nadnárodním orgánům	552 Neinvestiční transfery cizím státům	553 Ostatní neinvestiční transfery do zahraničí	554 Členské příspěvky mezinárodním organizacím	55 Neinvestiční transfery a související platby do zahraničí	561 Neinvestiční půjčené prostředky podnikatelům	562 Neinvestiční půjčené prostředky neziskovým a podobným osobám	563 Neinvestiční půjčené prostředky rozpočtům ústřední úrovně	564 Neinvestiční půjčené prostředky rozpočtům územní úrovně
301 Kancelář prezidenta republiky	191 254 393			4 900 000	4 900 000									
302 Poslanecká sněmovna Parlamentu	4 931 877					30 000		2 200 000	240 000	2 470 000				
303 Senát Parlamentu	3 247 127					1 000 000				1 000 000				
304 Úřad vlády České republiky	21 983 968			1 550 000	1 550 000	760 000			12 000	772 000				
305 Bezpečnostní informační služba														
306 Ministerstvo zahraničních věcí	420 541 101			15 000	15 000	138 205 000		87 193 775	1 493 453 195	1 718 851 970				
307 Ministerstvo obrany	4 638 645 137	9 579 823 000		4 116 641 716	13 696 464 716	3 143 417 772		5 000 000		3 148 417 772				
308 Národní bezpečnostní úřad	1 810 825													
309 Kancelář veřejného ochránce práv	1 008 018													
312 Ministerstvo financí	246 084 815	1 248 721 093		32 218 400	1 280 939 493	3 270 000			150 000	150 000				
313 Ministerstvo práce a sociálních věcí	31 006 124 715	918 762 303 530	188 950 000	202 488 440	919 153 741 970	430 000			1 700 000	4 970 000				
314 Ministerstvo vnitra	1 551 829 334	22 036 345 480		462 131 573	22 498 477 053	3 893 900		100 000 000	915 000	1 345 000				
315 Ministerstvo životního prostředí	1 528 489 244			38 100 000	38 100 000	52 738 923			10 364 000	114 257 900				
317 Ministerstvo pro místní rozvoj	542 383 945					6 500 000				52 738 923				
321 Grantová agentura České republiky	4 623 035 080			500 000	500 000					6 500 000				
322 Ministerstvo průmyslu a obchodu	634 989 457					30 000 000				30 000 000				
327 Ministerstvo dopravy	32 799 567 824					1 205 000 000			16 466 000	1 221 466 000				
328 Český telekomunikační úřad	5 537 303			14 000 000	14 000 000	3 000 000				3 000 000				
329 Ministerstvo zemědělství	10 846 876 053			29 480 000	29 480 000				8 900 000	8 900 000				
333 Ministerstvo školství, mládeže a tělovýchovy	262 920 003 331			52 893 000	52 893 000			50 226 292	2 410 369 432	2 460 595 724				
334 Ministerstvo kultury	7 923 376 120			131 450 000	131 450 000			10 710 000	14 120 000	24 830 000				
335 Ministerstvo zdravotnictví	2 612 634 977		1 800 000	200 000	2 000 000	500 000			3 800 000	4 300 000				
336 Ministerstvo spravedlnosti	459 566 357	2 744 148 000		240 156 900	2 984 304 900	912 000			6 142 000	7 054 000				
343 Úřad pro ochranu osobních údajů	798 372			2 500 000	2 500 000									
344 Úřad průmyslového vlastnictví	1 290 758			1 200 000	1 200 000	3 500 000				3 500 000				
345 Český statistický úřad	6 847 111								38 000	38 000				
346 Český úřad zeměměřický a katastrální	58 815 923			3 238 900	3 238 900				360 000	360 000				
348 Český báňský úřad	1 235 718			1 590 000	1 590 000									
349 Energetický regulační úřad	2 028 684							950 000		950 000				
353 Úřad pro ochranu hospodářské soutěže	1 874 740													
355 Ústav pro studium totalitních režimů	1 228 158			1 400 000	1 400 000				1 250 000	1 250 000				
358 Ústavní soud	1 568 048			2 587 200	2 587 200	60 000				60 000				
359 Úřad Národní rozpočtové rady	87 263													
361 Akademie věd České republiky	6 490 978 800			1 000 000	1 000 000				600 000	600 000				
362 Národní sportovní agentura	22 749 998								3 300 000	3 300 000				
364 Digitální a informační agentura	163 908 061													
371 Úřad pro dohled nad hospodařením polit. stran a polit. hnutí	202 625													
372 Rada pro rozhlasové a televizní vysílání	286 727													
374 Správa státních hmotných rezerv	2 786 192			6 700 000	6 700 000				100 000	100 000				
375 Státní úřad pro jadernou bezpečnost	188 021 144			3 140 000	3 140 000	1 085 580			1 400 000	2 485 580				
376 Generální inspekce bezpečnostních sborů	3 067 992				134 391 371									
377 Technologická agentura České republiky	3 220 808 482	134 391 371												
378 Národní úřad pro kybernetickou a informační bezpečnost	2 628 801			5 800 000	5 800 000				3 450 000	3 450 000				
381 Nejvyšší kontrolní úřad	3 605 405								150 000	150 000				
396 Státní dluh	5 000 000													
397 Operace státních finančních aktiv														
398 Všeobecná pokladniční správa	182 331 689 100			9 300 000 000	9 300 000 000	77 617 930 000				77 617 930 000				
C E L K E M	555 495 429 103	954 505 732 474	190 750 000	14 655 881 129	969 352 363 603	82 212 233 175	0	256 280 067	3 977 279 627	86 445 792 869	0	0	0	0

VÝDAJE STÁTNÍHO ROZPOČTU PODLE KAPITOL  
DRUHOVÉ TRŽIDĚNÍ  
v Kč

Kapitola	565 Neinvestiční půjčené prostředky apod. organizací	566 Neinvestiční půjčené prostředky fyzickým osobám	567 Neinvestiční půjčené prostředky do zahraničí	56 Neinvestiční půjčené prostředky	571 Neinvestiční převody Národnímú fondu	579 Ostatní převody do Národnímú fondu	57 Neinvestiční převody Národnímú fondu	581 Výdaje na náhrady za nezpůsobenou újmu a výdaje na náhrady škod způsobených nezákonným rozhodnutím nebo nesprávným úředním postupem při výkonu veřejné moci	58 Výdaje na náhrady za nezpůsobenou újmu	590 Ostatní neinvestiční výdaje	599 Dočasné zařídění výdajů	59 Ostatní neinvestiční výdaje	5 BĚŽNÉ VÝDAJE CELKEM	611 Pořizování dlouhodobého nehmotného majetku
301 Kancelář prezidenta republiky													391 474 592	
302 Poslanecká sněmovna Parlamentu								17 575 000	17 575 000				1 599 556 800	7 000 000
303 Senát Parlamentu								8 500 000	8 500 000				704 472 218	300 000
304 Úřad vlády České republiky										10 000		10 000	1 193 569 529	2 300 000
305 Bezpečnostní informační služba										2 282 723 172		2 282 723 172	2 282 723 172	
306 Ministerstvo zahraničních věcí													8 510 034 746	20 811 565
307 Ministerstvo obrany								10 203 000	10 203 000	5 367 981 870		5 367 981 870	100 520 904 888	200 389 790
308 Národní bezpečnostní úřad													317 641 486	15 000 000
309 Kancelář veřejného ochránce práv													169 249 978	
312 Ministerstvo financí								40 719 959	40 719 959	9 750 000		9 750 000	23 929 211 374	504 398 513
313 Ministerstvo práce a sociálních věcí								390 000 000	390 000 000	7 953 632		7 953 632	986 207 674 168	417 487 381
314 Ministerstvo vnitra								9 132 000	9 132 000	195 050 849		195 050 849	104 764 089 195	40 500 000
315 Ministerstvo životního prostředí								530 000 000	530 000 000	67 083 739		67 083 739	3 937 662 214	
317 Ministerstvo pro místní rozvoj										267 256 653		267 256 653	2 523 969 391	
321 Grantová agentura České republiky													4 767 612 000	3 200 000
322 Ministerstvo průmyslu a obchodu													16 952 211 537	395 473 000
327 Ministerstvo dopravy								5 553 500 000	5 553 500 000	2 414 992		2 414 992	49 902 076 241	100 096 657
328 Český telekomunikační úřad													2 161 188 938	34 062 000
329 Ministerstvo zemědělství								390 100 000	390 100 000	15 000 000		15 000 000	21 133 411 291	
333 Ministerstvo školství, mládeže a tělovýchovy										73 654 780		73 654 780	270 179 583 937	4 728 200
334 Ministerstvo kultury										1 110 098		1 110 098	13 432 080 959	9 000 000
335 Ministerstvo zdravotnictví													5 859 502 467	
336 Ministerstvo spravedlnosti								2 250 000	2 250 000	156 260 300		156 260 300	39 139 670 803	
343 Úřad pro ochranu osobních údajů													187 085 181	
344 Úřad průmyslového vlastnictví													213 407 009	5 000 000
345 Český statistický úřad								150 000	150 000	15 000 000		15 000 000	1 136 500 374	2 500 000
346 Český úřad zeměměřický a katastrální													4 033 114 762	83 595 000
348 Český báňský úřad													182 836 977	1 305 000
349 Energetický regulační úřad								1 000	1 000				320 818 453	2 000 000
353 Úřad pro ochranu hospodářské soutěže										5 000		5 000	300 677 462	
355 Ústav pro studium totalitních režimů													214 463 868	
358 Ústavní soud													220 901 723	803 000
359 Úřad Národní rozpočtové rady													26 794 002	
361 Akademie věd České republiky													6 614 170 393	
362 Národní sportovní agentura										11 746 263		11 746 263	5 908 995 743	10 000 000
364 Digitální a informační agentura													1 524 522 818	260 000 000
371 Úřad pro dohled nad hospodařením polit. stran a polit. hnutí													28 816 988	730 000
372 Rada pro rozhlasové a televizní vysílání													78 951 808	120 000
374 Správa státních hmotných rezerv										50 000		50 000	3 638 928 485	12 691 000
375 Státní úřad pro jadernou bezpečnost													546 245 447	2 305 000
376 Generální inspekce bezpečnostních sborů										3 000 000		3 000 000	595 071 708	
377 Technologická agentura České republiky													6 047 916 086	82 000
378 Národní úřad pro kybernetickou a informační bezpečnost													542 764 952	46 000 000
381 Nejvyšší kontrolní úřad										10 000		10 000	654 423 450	4 000 000
396 Státní dluh								1 000 000 000	1 000 000 000				117 966 880 286	
397 Operace státních finančních aktiv													10 000 000	
398 Všeobecná pokladní správa					500 000 000		500 000 000	843 300 000	843 300 000	9 930 284 005		9 930 284 005	282 972 603 105	30 000 000
CELKEM	0	0	0	0	500 000 000	0	500 000 000	8 795 430 959	8 795 430 959	18 406 345 353	0	18 406 345 353	2 094 546 463 004	2 215 878 106

VÝDAJE STÁTNÍHO ROZPOČTU PODLE KAPITOL  
DRUHOVÉ TRŽIDENÍ  
v Kč

Kapitola	612	613	614	61	620	621	62	631	632	633	634	635	636	637
	Pořizování dlouhodobého hmotného majetku	Pozemky	Nadlimitní věcná břemena a právo stavby	Investiční nákupy a související výdaje	Nákup majetkových podílů a nároků	Vklady do fondů a ústavů	Nákup majetkových podílů a nároků a vklady do fondů a ústavů	Investiční transfery podnikatelům	Investiční transfery neziskovým a podobným osobám	Investiční transfery rozpočtům ústřední úrovně	Investiční transfery rozpočtům územní úrovně	Investiční transfery příspěvkovým a podobným organizacím	Investiční převody vlastním fondům a ve vztahu k útvarům bez právní osobnosti	Investiční transfery fyzickým osobám
301 Kancelář prezidenta republiky												51 840 000		
302 Poslanecká sněmovna Parlamentu	50 000 000			57 000 000										
303 Senát Parlamentu	22 571 000			22 871 000										
304 Úřad vlády České republiky	13 000 000			15 300 000										
305 Bezpečnostní informační služba														
306 Ministerstvo zahraničních věcí	266 683 983			287 495 548										
307 Ministerstvo obrany	35 926 520 388			36 126 910 178							20 000 000			
308 Národní bezpečnostní úřad	7 500 000			22 500 000										
309 Kancelář veřejného ochránce práv	5 500 000			5 500 000										
312 Ministerstvo financí	1 297 992 897			1 802 391 410										
313 Ministerstvo práce a sociálních věcí	417 454 120			834 941 501								27 440 000		
314 Ministerstvo vnitra	2 429 910 310			2 470 410 310							710 000 000			
315 Ministerstvo životního prostředí									50 000			17 054 187		
317 Ministerstvo pro místní rozvoj										950 000 000	45 000 000			
321 Grantová agentura České republiky	1 688 000			4 888 000								40 500 000		
322 Ministerstvo průmyslu a obchodu	146 200 000			541 673 000				517 000 000				4 000 000		
327 Ministerstvo dopravy	20 750 000			120 846 657						34 012 538 328		20 205 055		
328 Český telekomunikační úřad	22 700 000			56 762 000										
329 Ministerstvo zemědělství	100 000 000			100 000 000				950 000 000		3 382 111 249	910 000 000	70 000 000		
333 Ministerstvo školství, mládeže a tělovýchovy	102 193 591			106 921 791					25 194 100		640 000 000	2 820 994 748		
334 Ministerstvo kultury	16 380 000			25 380 000					4 500 000	225 494 849	231 000 000	2 041 513 430		
335 Ministerstvo zdravotnictví	30 000 000			30 000 000								2 522 438 760		
336 Ministerstvo spravedlnosti	584 126 218			584 126 218										
343 Úřad pro ochranu osobních údajů														
344 Úřad průmyslového vlastnictví	6 000 000			11 000 000										
345 Český statistický úřad	19 400 000			21 900 000										
346 Český úřad zeměměřický a katastrální	57 889 107			141 484 107										
348 Český báňský úřad	1 600 000			2 905 000										
349 Energetický regulační úřad	3 600 000			5 600 000										
353 Úřad pro ochranu hospodářské soutěže	1 700 000			1 700 000										
355 Ústav pro studium totalitních režimů	3 000 000			3 000 000										
358 Ústavní soud	3 700 000			4 503 000										
359 Úřad Národní rozpočtové rady														
361 Akademie věd České republiky												1 338 000 000		
362 Národní sportovní agentura				10 000 000							594 000 000			
364 Digitální a informační agentura	100 700 000			360 700 000					396 000 000			80 000 000		
371 Úřad pro dohled nad hospodařením polit. stran a polit. hnutí	5 859 400			6 589 400										
372 Rada pro rozhlasové a televizní vysílání	700 000			820 000										
374 Správa státních hmotných rezerv	434 600 000			447 291 000										
375 Státní úřad pro jadernou bezpečnost	6 500 000			8 805 000								5 500 000		
376 Generální inspekce bezpečnostních sborů														
377 Technologická agentura České republiky	200 000			282 000										
378 Národní úřad pro kybernetickou a informační bezpečnost	519 600 000			565 600 000										
381 Nejvyšší kontrolní úřad	15 150 000			19 150 000										
396 Státní dluh														
397 Operace státních finančních aktiv														
398 Všeobecná pokladní správa				30 000 000	191 000 000		191 000 000				55 000 000			
C E L K E M	42 641 369 014		0	44 857 247 120	191 000 000	0	191 000 000	1 467 000 000	425 744 100	38 570 144 426	3 205 000 000	9 039 486 180	0	0



Rok 2027

**VÝDAJE STÁTNÍHO ROZPOČTU PODLE KAPITOL**  
**DRUHOVÉ TŘÍDĚNÍ**  
v Kč

Tabulka č. 14  
strana 7

[illegible]

Rok 2027

**VÝDAJE STÁTNÍHO ROZPOČTU PODLE KAPITOL**  
**DRUHOVÉ TRŽDĚNÍ**  
v Kč

Tabulka č. 14  
strana 8

Kapitola	6	0
	KAPITÁLOVÉ VÝDAJE CELKEM	VÝDAJE STÁTNÍHO ROZPOČTU CELKEM
301 Kancelář prezidenta republiky	51 840 000	443 314 592
302 Poslanecká sněmovna Parlamentu	57 000 000	1 656 556 800
303 Senát Parlamentu	22 871 000	727 343 218
304 Úřad vlády České republiky	17 300 000	1 210 869 529
305 Bezpečnostní informační služba	120 000 000	2 402 723 172
306 Ministerstvo zahraničních věcí	287 495 548	8 797 530 294
307 Ministerstvo obrany	67 234 001 936	167 754 906 824
308 Národní bezpečnostní úřad	22 500 000	340 141 486
309 Kancelář veřejného ochránce práv	5 500 000	174 749 978
312 Ministerstvo financí	1 832 391 410	25 761 602 784
313 Ministerstvo práce a sociálních věcí	862 431 501	987 070 105 669
314 Ministerstvo vnitra	4 486 660 310	109 250 749 505
315 Ministerstvo životního prostředí	235 054 187	4 172 716 401
317 Ministerstvo pro místní rozvoj	3 239 996 721	5 763 966 112
321 Grantová agentura České republiky	45 388 000	4 813 000 000
322 Ministerstvo průmyslu a obchodu	1 062 673 000	18 014 884 537
327 Ministerstvo dopravy	34 153 590 040	84 055 666 281
328 Český telekomunikační úřad	56 762 000	2 217 950 938
329 Ministerstvo zemědělství	5 412 111 249	26 545 522 540
333 Ministerstvo školství, mládeže a tělovýchovy	3 593 110 639	273 772 694 576
334 Ministerstvo kultury	2 527 888 279	15 959 969 238
335 Ministerstvo zdravotnictví	2 552 438 760	8 411 941 227
336 Ministerstvo spravedlnosti	584 126 218	39 723 797 021
343 Úřad pro ochranu osobních údajů		187 085 181
344 Úřad průmyslového vlastnictví	11 000 000	224 407 009
345 Český statistický úřad	21 900 000	1 158 400 374
346 Český úřad zeměměřický a katastrální	141 484 107	4 174 598 869
348 Český báňský úřad	2 905 000	185 741 977
349 Energetický regulační úřad	5 600 000	326 418 453
353 Úřad pro ochranu hospodářské soutěže	1 700 000	302 377 462
355 Ústav pro studium totalitních režimů	3 000 000	217 463 868
358 Ústavní soud	4 503 000	225 404 723
359 Úřad Národní rozpočtové rady		26 794 002
361 Akademie věd České republiky	1 338 000 000	7 952 170 393
362 Národní sportovní agentura	1 000 000 000	6 908 995 743
364 Digitální a informační agentura	440 700 000	1 965 222 818
371 Úřad pro dohled nad hospodařením polit. stran a polit. hnutí	6 589 400	35 406 388
372 Rada pro rozhlasové a televizní vysílání	820 000	79 771 808
374 Správa státních hmotných rezerv	447 291 000	4 086 219 485
375 Státní úřad pro jadernou bezpečnost	14 305 000	560 550 447
376 Generální inspekce bezpečnostních sborů	9 964 000	605 035 708
377 Technologická agentura České republiky	282 000	6 048 198 086
378 Národní úřad pro kybernetickou a informační bezpečnost	565 600 000	1 108 364 952
381 Nejvyšší kontrolní úřad	19 150 000	673 573 450
396 Státní dluh		117 966 880 286
397 Operace státních finančních aktiv		10 000 000
398 Všeobecná pokladní správa	276 000 000	283 248 603 105
<b>C E L K E M</b>	<b>132 773 924 305</b>	<b>2 227 320 387 309</b>

## Výdaje kapitol státního rozpočtu podle odvětví

Tabulka č. 15 – rok 2026

Tabulka č. 16 – rok 2027

**VÝDAJE STÁTNÍHO ROZPOČTU PODLE KAPITOL**  
**ODVĚTVOVÉ TRŽIDĚNÍ**  
v Kč

Kapitola	101 Zemědělská a potravinářská činnost a rozvoj	102 Regulace zemědělské produkce, organizace trhu a poskytování podpor	103 Lesní hospodářství	106 Správa v zemědělství	107 Rybářství a myslivost	108 Zemědělský a lesnický výzkum a vývoj	109 Ostatní činnost a nespecifikované výdaje	10 Zemědělství, lesní hospodářství a rybářství	1 Zemědělství, lesní hospodářství a rybářství	211 Záležitosti těžebního průmyslu a energetiky	212 Ostatní odvětvové a oborové záležitosti v průmyslu a stavebnictví	213 Zahraniční obchod	214 Vnitřní obchod, služby a cestovní ruch
301 Kancelář prezidenta republiky			35 275 000					35 275 000	35 275 000				
302 Poslanecká sněmovna Parlamentu													
303 Senát Parlamentu													
304 Úřad vlády České republiky													
305 Bezpečnostní informační služba													
306 Ministerstvo zahraničních věcí													
307 Ministerstvo obrany													
308 Národní bezpečnostní úřad													
309 Kancelář veřejného ochránce práv													
312 Ministerstvo financí													
313 Ministerstvo práce a sociálních věcí													
314 Ministerstvo vnitra			9 900 000					9 900 000	9 900 000				
315 Ministerstvo životního prostředí													
317 Ministerstvo pro místní rozvoj													932 110 432
321 Grantová agentura České republiky													
322 Ministerstvo průmyslu a obchodu										11 451 525 000	55 000 000	33 000 000	10 000 000
327 Ministerstvo dopravy													
328 Český telekomunikační úřad													
329 Ministerstvo zemědělství	12 138 451 794	2 322 639 000	833 011 600	5 441 815 554		1 153 107 167	2 654 945 253	24 543 970 368	24 543 970 368				
333 Ministerstvo školství, mládeže a tělovýchovy													
334 Ministerstvo kultury													
335 Ministerstvo zdravotnictví													
336 Ministerstvo spravedlnosti													
343 Úřad pro ochranu osobních údajů													
344 Úřad průmyslového vlastnictví													
345 Český statistický úřad													
346 Český úřad zeměměřický a katastrální													
348 Český báňský úřad													
349 Energetický regulační úřad													
353 Úřad pro ochranu hospodářské soutěže													
355 Ústav pro studium totalitních režimů													
358 Ústavní soud													
359 Úřad Národní rozpočtové rady													
361 Akademie věd České republiky													
362 Národní sportovní agentura													
364 Digitální a informační agentura													
371 Úřad pro dohled nad hospodařením polit. stran a polit. hnutí													
372 Rada pro rozhlasové a televizní vysílání													
374 Správa státních hmotných rezerv													
375 Státní úřad pro jadernou bezpečnost													
376 Generální inspekce bezpečnostních sborů													
377 Technologická agentura České republiky													
378 Národní úřad pro kybernetickou a informační bezpečnost													
381 Nejvyšší kontrolní úřad													
396 Státní dluh													
397 Operace státních finančních aktiv													
398 Všeobecná pokladní správa	179 700 000							179 700 000	179 700 000			250 000 000	
<b>C E L K E M</b>	<b>12 318 151 794</b>	<b>2 322 639 000</b>	<b>878 186 600</b>	<b>5 441 815 554</b>	<b>0</b>	<b>1 153 107 167</b>	<b>2 654 945 253</b>	<b>24 768 845 368</b>	<b>24 768 845 368</b>	<b>11 451 525 000</b>	<b>55 000 000</b>	<b>283 000 000</b>	<b>942 110 432</b>

**VÝDAJE STÁTNÍHO ROZPOČTU PODLE KAPITOL**  
**ODVĚTVOVÉ TRŽIDĚNÍ**  
v Kč

K a p i t o l a	216	218	219	21	221	222	223	224	225	226	227	228	229
	Správa v odvětví energetiky, průmyslu, stavebnictví, obchodu a služeb	Výzkum a vývoj v průmyslu, stavebnictví, obchodu a službách	Ostatní činnost a nespecifikované výdaje	Průmysl, stavebnictví, obchod a služby	Pozemní komunikace	Silniční doprava	Vnitrozemská a námořní plavba	Železniční doprava	Civilní letecká doprava	Správa v dopravě	Doprava ostatních drah	Výzkum v dopravě	Ostatní činnost a nespecifikované výdaje v dopravě
301 Kancelář prezidenta republiky 302 Poslanecká sněmovna Parlamentu 303 Senát Parlamentu 304 Úřad vlády České republiky 305 Bezpečnostní informační služba 306 Ministerstvo zahraničních věcí 307 Ministerstvo obrany 308 Národní bezpečnostní úřad 309 Kancelář veřejného ochránce práv 312 Ministerstvo financí 313 Ministerstvo práce a sociálních věcí 314 Ministerstvo vnitra 315 Ministerstvo životního prostředí 317 Ministerstvo pro místní rozvoj 321 Grantová agentura České republiky 322 Ministerstvo průmyslu a obchodu 327 Ministerstvo dopravy 328 Český telekomunikační úřad 329 Ministerstvo zemědělství 333 Ministerstvo školství, mládeže a tělovýchovy 334 Ministerstvo kultury 335 Ministerstvo zdravotnictví 336 Ministerstvo spravedlnosti 343 Úřad pro ochranu osobních údajů 344 Úřad průmyslového vlastnictví 345 Český statistický úřad 346 Český úřad zeměměřický a katastrální 348 Český báňský úřad 349 Energetický regulační úřad 353 Úřad pro ochranu hospodářské soutěže 355 Ústav pro studium totalitních režimů 358 Ústavní soud 359 Úřad Národní rozpočtové rady 361 Akademie věd České republiky 362 Národní sportovní agentura 364 Digitální a informační agentura 371 Úřad pro dohled nad hospodařením polit. stran a polit. hnutí 372 Rada pro rozhlasové a televizní vysílání 374 Správa státních hmotných rezerv 375 Státní úřad pro jadernou bezpečnost 376 Generální inspekce bezpečnostních sborů 377 Technologická agentura České republiky 378 Národní úřad pro kybernetickou a informační bezpečnost 381 Nejvyšší kontrolní úřad 396 Státní dluh 397 Operace státních finančních aktiv 398 Všeobecná pokladní správa	1 838 768 362	1 131 451 566	540 723 023	932 110 432  15 060 467 951		127 350 222	22 494 636	390 000 000	32 839 000	1 828 750 966		91 412 441	82 008 941 175
	187 241 977 326 418 453			187 241 977 326 418 453									
	537 399 141		11 140 583	548 539 724									
				250 000 000	55 000 000								
C E L K E M	2 889 827 933	1 131 451 566	551 863 606	17 304 778 537	55 000 000	127 350 222	22 494 636	390 000 000	32 839 000	1 828 750 966	0	91 412 441	82 008 941 175

## VÝDAJE STÁTNÍHO ROZPOČTU PODLE KAPITOL

## ODVĚTVOVÉ TRŽIDĚNÍ

v Kč

K a p i t o l a	22	231	232	233	234	236	238	239	23	241	246	248	249	24
	Doprava	Pitná voda	Odvádění a čištění odpadních vod	Vodní toky a vodohospodářská díla	Voda v zemědělské krajině	Správa ve vodním hospodářství	Vodohospodářský výzkum a vývoj	Ostatní činnost a nespecifikované výdaje	Vodní hospodářství	Činnosti spojů	Správa ve spojích	Výzkum a vývoj ve spojích	Ostatní činnost a nespecifikované výdaje ve spojích	Spoje
301 Kancelář prezidenta republiky 302 Poslanecká sněmovna Parlamentu 303 Senát Parlamentu 304 Úřad vlády České republiky 305 Bezpečnostní informační služba 306 Ministerstvo zahraničních věcí 307 Ministerstvo obrany 308 Národní bezpečnostní úřad 309 Kancelář veřejného ochránce práv 312 Ministerstvo financí 313 Ministerstvo práce a sociálních věcí 314 Ministerstvo vnitra 315 Ministerstvo životního prostředí 317 Ministerstvo pro místní rozvoj 321 Grantová agentura České republiky 322 Ministerstvo průmyslu a obchodu 327 Ministerstvo dopravy 328 Český telekomunikační úřad 329 Ministerstvo zemědělství 333 Ministerstvo školství, mládeže a tělovýchovy 334 Ministerstvo kultury 335 Ministerstvo zdravotnictví 336 Ministerstvo spravedlnosti 343 Úřad pro ochranu osobních údajů 344 Úřad průmyslového vlastnictví 345 Český statistický úřad 346 Český úřad zeměměřický a katastrální 348 Český báňský úřad 349 Energetický regulační úřad 353 Úřad pro ochranu hospodářské soutěže 355 Ústav pro studium totalitních režimů 358 Ústavní soud 359 Úřad Národní rozpočtové rady 361 Akademie věd České republiky 362 Národní sportovní agentura 364 Digitální a informační agentura 371 Úřad pro dohled nad hospodařením polit. stran a polit. hnutí 372 Rada pro rozhlasové a televizní vysílání 374 Správa státních hmotných rezerv 375 Státní úřad pro jadernou bezpečnost 376 Generální inspekce bezpečnostních sborů 377 Technologická agentura České republiky 378 Národní úřad pro kybernetickou a informační bezpečnost 381 Nejvyšší kontrolní úřad 396 Státní dluh 397 Operace státních finančních aktiv 398 Všeobecná pokladní správa	84 501 788 440	300 000 000	124 086 000	4 500 000	650 000 000	160 000 000			1 710 000 000	1 590 000 000	542 330 938		355 000 5 620 000	355 000 2 137 950 938
C E L K E M	84 556 788 440	300 000 000	724 086 000	654 500 000	160 000 000	0	0	0	1 838 586 000	1 590 000 000	542 330 938	0	5 975 000	2 138 305 938

**VÝDAJE STÁTNÍHO ROZPOČTU PODLE KAPITOL**  
ODVĚTVOVÉ TŘÍDĚNÍ  
v Kč

K a p i t o l a	251	252	253	254	256	258	259	25	2	311	312	313	314	315	
	Podpora podnikání	Všeobecné pracovní záležitosti	Všeobecné finanční záležitosti	Všeobecné hospodářské služby	Všeobecná hospodářská správa	Výzkum a vývoj v oblasti všeobecných hospodářských záležitostí	Ostatní činnosti a nespecifikované výdaje	Všeobecné hospodářské záležitosti a ostatní ekonomické funkce	Průmyslová a ostatní odvětví hospodářství	Předškolní a základní vzdělávání	Střední vzdělávání a vzdělávání v konzervatořích	Školská zařízení pro výkon ústavní a ochranné výchovy	Ostatní zařízení související s výchovou a vzděláváním mládeže	Vyšší odborné vzdělávání	
301 Kancelář prezidenta republiky 302 Poslanecká sněmovna Parlamentu 303 Senát Parlamentu 304 Úřad vlády České republiky 305 Bezpečnostní informační služba 306 Ministerstvo zahraničních věcí 307 Ministerstvo obrany 308 Národní bezpečnostní úřad 309 Kancelář veřejného ochránce práv 312 Ministerstvo financí 313 Ministerstvo práce a sociálních věcí 314 Ministerstvo vnitra 315 Ministerstvo životního prostředí 317 Ministerstvo pro místní rozvoj 321 Grantová agentura České republiky 322 Ministerstvo průmyslu a obchodu 327 Ministerstvo dopravy 328 Český telekomunikační úřad 329 Ministerstvo zemědělství 333 Ministerstvo školství, mládeže a tělovýchovy 334 Ministerstvo kultury 335 Ministerstvo zdravotnictví 336 Ministerstvo spravedlnosti 343 Úřad pro ochranu osobních údajů 344 Úřad průmyslového vlastnictví 345 Český statistický úřad 346 Český úřad zeměměřický a katastrální 348 Český báňský úřad 349 Energetický regulační úřad 353 Úřad pro ochranu hospodářské soutěže 355 Ústav pro studium totalitních režimů 358 Ústavní soud 359 Úřad Národní rozpočtové rady 361 Akademie věd České republiky 362 Národní sportovní agentura 364 Digitální a informační agentura 371 Úřad pro dohled nad hospodařením polit. stran a polit. hnutí 372 Rada pro rozhlasové a televizní vysílání 374 Správa státních hmotných rezerv 375 Státní úřad pro jadernou bezpečnost 376 Generální inspekce bezpečnostních sborů 377 Technologická agentura České republiky 378 Národní úřad pro kybernetickou a informační bezpečnost 381 Nejvyšší kontrolní úřad 396 Státní dluh 397 Operace státních finančních aktiv 398 Všeobecná pokladní správa	19 000 000			795 056 221	1 920 000 887 590 789 925 950 412 664  213 979 648		14 013 000	1 920 000 887 590 789 925 950 412 664 795 056 221  246 992 648	1 920 000 887 590 789 925 950 412 664 799 556 221 932 110 432  15 307 815 599 84 501 788 440 2 137 950 938 1 710 000 000	7 154 024	179 818 704			214 506 494	
			26 794 002			220 907 009 4 204 630 460  302 377 462	13 553 409	1 415 000	220 907 009 4 219 598 869  302 377 462  26 794 002	220 907 009 4 219 598 869 187 241 977 326 418 453 302 377 462  26 794 002	483 406 829	320 867 754	1 852 000 315	665 907 784	
									548 539 724						
					60 000 000			60 000 000	365 000 000						
C E L K E M	19 000 000	0	26 794 002	795 056 221	8 463 098 055	13 553 409	15 428 000	9 332 929 687	115 171 388 602	490 560 853	845 118 834	1 852 000 315	665 907 784	214 506 494	

**VÝDAJE STÁTNÍHO ROZPOČTU PODLE KAPITOL**  
**ODVĚTVOVÉ TRŽIDĚNÍ**  
v Kč

Kapitola	31 Vzdělávání a školské služby	321 Vysokoškolské vzdělávání	322 Zařízení související s vysokoškolským vzděláváním	323 Základní umělecké, jazykové a zájmové vzdělávání	326 Správa ve vzdělávání	328 Výzkum školství a vzdělávání	329 Ostatní činnost a nespecifikované výdaje	32 Vzdělávání a školské služby	31 a 32 Vzdělávání a školské služby	331 Kultura	332 Ochrana památek a péče o kulturní dědictví a národní a historické povědomí	333 Činnosti registrovaných církví a náboženských společností	334 Sdílovací prostředky
301 Kancelář prezidenta republiky 302 Poslanecká sněmovna Parlamentu 303 Senát Parlamentu 304 Úřad vlády České republiky 305 Bezpečnostní informační služba 306 Ministerstvo zahraničních věcí 307 Ministerstvo obrany 308 Národní bezpečnostní úřad 309 Kancelář veřejného ochránce práv 312 Ministerstvo financí 313 Ministerstvo práce a sociálních věcí 314 Ministerstvo vnitra 315 Ministerstvo životního prostředí 317 Ministerstvo pro místní rozvoj 321 Grantová agentura České republiky 322 Ministerstvo průmyslu a obchodu 327 Ministerstvo dopravy 328 Český telekomunikační úřad 329 Ministerstvo zemědělství 333 Ministerstvo školství, mládeže a tělovýchovy 334 Ministerstvo kultury 335 Ministerstvo zdravotnictví 336 Ministerstvo spravedlnosti 343 Úřad pro ochranu osobních údajů 344 Úřad průmyslového vlastnictví 345 Český statistický úřad 346 Český úřad zeměměřický a katastrální 348 Český báňský úřad 349 Energetický regulační úřad 353 Úřad pro ochranu hospodářské soutěže 355 Ústav pro studium totalitních režimů 358 Ústavní soud 359 Úřad Národní rozpočtové rady 361 Akademie věd České republiky 362 Národní sportovní agentura 364 Digitální a informační agentura 371 Úřad pro dohled nad hospodařením polit. stran a polit. hnutí 372 Rada pro rozhlasové a televizní vysílání 374 Správa státních hmotných rezerv 375 Státní úřad pro jadernou bezpečnost 376 Generální inspekce bezpečnostních sborů 377 Technologická agentura České republiky 378 Národní úřad pro kybernetickou a informační bezpečnost 381 Nejvyšší kontrolní úřad 396 Státní dluh 397 Operace státních finančních aktiv 398 Všeobecná pokladní správa	179 818 704	1 751 354 934						1 751 354 934	1 931 173 638	24 740 000	206 645 753		35 000 000
558 938 870	287 216 568						50 502 984	337 719 552	896 658 422	21 480 669			
7 154 024								7 154 024		111 579 672			
3 322 182 682	47 360 030 715			4 915 827	1 288 053 653		215 707 543 455	264 360 543 650	267 682 726 332	217 429 002 8 987 857 239	2 703 772 225	3 800 454 060	
CELKEM	4 068 094 280	49 398 602 217	0	4 915 827	1 288 053 653		0 215 758 046 439	266 449 618 136	270 517 712 416	9 363 086 582	2 931 017 978	3 800 454 060	35 000 000



**VÝDAJE STÁTNÍHO ROZPOČTU PODLE KAPITOL**  
**ODVĚTVOVÉ TRŽDĚNÍ**  
v Kč

Kapitola	336 Správa v oblasti kultury, církví a sdělovacích prostředků	338 Výzkum a vývoj v oblasti kultury, církví a sdělovacích prostředků	339 Ostatní činnosti v záležitostech kultury, církví a sdělovacích prostředků	33 Kultura, církev a sdělovací prostředky	341 Sport	342 Zájmová činnost a rekreace	346 Správa v oblasti sportu	348 Výzkum v oblasti sportu, zájmové činnosti a rekreace	34 Sport a zájmová činnost	351 Ambulantní péče	352 Lůžková péče	353 Zvláštní zdravotnická zařízení a služby pro zdravotnictví	354 Zdravotnické programy	356 Správa ve zdravotnictví
301 Kancelář prezidenta republiky				206 645 753										
302 Poslanecká sněmovna Parlamentu														
303 Senát Parlamentu														
304 Úřad vlády České republiky													322 680 023	
305 Bezpečnostní informační služba														
306 Ministerstvo zahraničních věcí				35 000 000										
307 Ministerstvo obrany				45 340 000	887 942 222			2 500 000	890 442 222		1 740 472 227	142 733 711	1 000 000	
308 Národní bezpečnostní úřad														
309 Kancelář veřejného ochránce práv														
312 Ministerstvo financí														
313 Ministerstvo práce a sociálních věcí														
314 Ministerstvo vnitra				21 480 669	301 010 502				301 010 502	400 167 092				
315 Ministerstvo životního prostředí														
317 Ministerstvo pro místní rozvoj														
321 Grantová agentura České republiky														
322 Ministerstvo průmyslu a obchodu														
327 Ministerstvo dopravy														
328 Český telekomunikační úřad				111 579 672									3 700 000	
329 Ministerstvo zemědělství														
333 Ministerstvo školství, mládeže a tělovýchovy				217 429 002	333 979 769	267 589 252			601 569 021				4 500 000	
334 Ministerstvo kultury	450 249 859	496 710 000	69 755 000	16 508 798 383										
335 Ministerstvo zdravotnictví										13 385 000	2 965 101 758	1 814 520 873	136 000 001	2 371 769 623
336 Ministerstvo spravedlnosti													3 965 000	
343 Úřad pro ochranu osobních údajů														
344 Úřad průmyslového vlastnictví														
345 Český statistický úřad														
346 Český úřad zeměměřický a katastrální														
348 Český báňský úřad														
349 Energetický regulační úřad														
353 Úřad pro ochranu hospodářské soutěže														
355 Ústav pro studium totalitních režimů														
358 Ústavní soud														
359 Úřad Národní rozpočtové rady														
361 Akademie věd České republiky														
362 Národní sportovní agentura					6 736 693 798		172 301 945		6 908 995 743					
364 Digitální a informační agentura														
371 Úřad pro dohled nad hospodařením polit. stran a polit. hnutí														
372 Rada pro rozhlasové a televizní vysílání	82 621 808			82 621 808										
374 Správa státních hmotných rezerv														
375 Státní úřad pro jadernou bezpečnost														
376 Generální inspekce bezpečnostních sborů														
377 Technologická agentura České republiky														
378 Národní úřad pro kybernetickou a informační bezpečnost														
381 Nejvyšší kontrolní úřad														
396 Státní dluh														
397 Operace státních finančních aktiv														
398 Všeobecná pokladní správa														
<b>C E L K E M</b>	532 871 667	496 710 000	69 755 000	17 228 895 287	8 259 626 291	267 589 252	172 301 945	2 500 000	8 702 017 488	413 552 092	4 705 573 985	1 957 254 584	471 845 024	2 371 769 623

Rok 2026

**VÝDAJE STÁTNÍHO ROZPOČTU PODLE KAPITOL**  
**ODVĚTVOVÉ TRŽIDĚNÍ**  
 v Kč

Tabulka č. 15  
strana 7

[illegible]

**VÝDAJE STATNÍHO ROZPOČTU PODLE KAPITOL**  
ODVĚTOVÉ TŘÍDĚNÍ  
v Kč

[illegible]

**VÝDAJE STATNÍHO ROZPOČTU PODLE KAPITOL**  
ODVĚTVOVÉ TRŽIDĚNÍ  
v Kč

[illegible]

**VÝDAJE STÁTNÍHO ROZPOČTU PODLE KAPITOL**  
**ODVĚTVOVÉ TRŽIDĚNÍ**  
v Kč

K a p i t o l a	42	431	432	433	434	435	436	437	438	439	43	4	511
	Politika zaměstnanosti	Sociální poradenství	Sociální péče a pomoc dětem a mládeži	Sociální péče a pomoc manželství a rodinám	Sociální rehabilitace a ostatní sociální péče a pomoc	Sociální služby v oblasti sociální péče	Správa v sociálním zabezpečení a politice zaměstnanosti	Služby sociální prevence	Výzkum v sociálním zabezpečení a politice zaměstnanosti	Ostatní činnost a nespecifikované výdaje	Sociální služby a společné činnosti v sociálním zabezpečení a politice zaměstnanosti	Sociální věci a politika zaměstnanosti	Vojenská obrana
301 Kancelář prezidenta republiky 302 Poslanecká sněmovna Parlamentu 303 Senát Parlamentu 304 Úřad vlády České republiky 305 Bezpečnostní informační služba 306 Ministerstvo zahraničních věcí 307 Ministerstvo obrany 308 Národní bezpečnostní úřad 309 Kancelář veřejného ochránce práv 312 Ministerstvo financí 313 Ministerstvo práce a sociálních věcí 314 Ministerstvo vnitra 315 Ministerstvo životního prostředí 317 Ministerstvo pro místní rozvoj 321 Grantová agentura České republiky 322 Ministerstvo průmyslu a obchodu 327 Ministerstvo dopravy 328 Český telekomunikační úřad 329 Ministerstvo zemědělství 333 Ministerstvo školství, mládeže a tělovýchovy 334 Ministerstvo kultury 335 Ministerstvo zdravotnictví 336 Ministerstvo spravedlnosti 343 Úřad pro ochranu osobních údajů 344 Úřad průmyslového vlastnictví 345 Český statistický úřad 346 Český úřad zeměměřický a katastrální 348 Český báňský úřad 349 Energetický regulační úřad 353 Úřad pro ochranu hospodářské soutěže 355 Ústav pro studium totalitních režimů 358 Ústavní soud 359 Úřad Národní rozpočtové rady 361 Akademie věd České republiky 362 Národní sportovní agentura 364 Digitální a informační agentura 371 Úřad pro dohled nad hospodařením polit. stran a polit. hnutí 372 Rada pro rozhlasové a televizní vysílání 374 Správa státních hmotných rezerv 375 Státní úřad pro jadernou bezpečnost 376 Generální inspekce bezpečnostních sborů 377 Technologická agentura České republiky 378 Národní úřad pro kybernetickou a informační bezpečnost 381 Nejvyšší kontrolní úřad 396 Státní dluh 397 Operace státních finančních aktiv 398 Všeobecná pokladní správa	25 230 900 000  <												

**VÝDAJE STÁTNÍHO ROZPOČTU PODLE KAPITOL**  
**ODVĚTVOVÉ TRŽIDĚNÍ**  
v Kč

Kapitola	516 Státní správa ve vojenské obraně	517 Zabezpečení potřeb ozbrojených sil	518 Výzkum a vývoj v oblasti obrany	519 Ostatní záležitosti obran	51 Obrana	521 Ochrana fyzických osob	522 Hospodářská opatření pro krizové stavy	526 Státní správa v oblasti hospodářských opatření	527 Krizové řízení	528 Výzkum a vývoj v oblasti civilní připravenosti na krizové stavy	529 Ostatní záležitosti civilní připravenosti pro krizové stavy	52 Civilní připravenost na krizové stavy	531 Bezpečnost a veřejný pořádek
301 Kancelář prezidenta republiky 302 Poslanecká sněmovna Parlamentu 303 Senát Parlamentu 304 Úřad vlády České republiky 305 Bezpečnostní informační služba 306 Ministerstvo zahraničních věcí 307 Ministerstvo obrany 308 Národní bezpečnostní úřad 309 Kancelář veřejného ochránce práv 312 Ministerstvo financí 313 Ministerstvo práce a sociálních věcí 314 Ministerstvo vnitra 315 Ministerstvo životního prostředí 317 Ministerstvo pro místní rozvoj 321 Grantová agentura České republiky 322 Ministerstvo průmyslu a obchodu 327 Ministerstvo dopravy 328 Český telekomunikační úřad 329 Ministerstvo zemědělství 333 Ministerstvo školství, mládeže a tělovýchovy 334 Ministerstvo kultury 335 Ministerstvo zdravotnictví 336 Ministerstvo spravedlnosti 343 Úřad pro ochranu osobních údajů 344 Úřad průmyslového vlastnictví 345 Český statistický úřad 346 Český úřad zeměměřický a katastrální 348 Český báňský úřad 349 Energetický regulační úřad 353 Úřad pro ochranu hospodářské soutěže 355 Ústav pro studium totalitních režimů 358 Ústavní soud 359 Úřad Národní rozpočtové rady 361 Akademie věd České republiky 362 Národní sportovní agentura 364 Digitální a informační agentura 371 Úřad pro dohled nad hospodařením polit. stran a polit. hnutí 372 Rada pro rozhlasové a televizní vysílání 374 Správa státních hmotných rezerv 375 Státní úřad pro jadernou bezpečnost 376 Generální inspekce bezpečnostních sborů 377 Technologická agentura České republiky 378 Národní úřad pro kybernetickou a informační bezpečnost 381 Nejvyšší kontrolní úřad 396 Státní dluh 397 Operace státních finančních aktiv 398 Všeobecná pokladní správa	8 335 404 158	149 000 000	342 172 901	349 481 724 7 022 814 114	349 481 724 145 906 448 566				7 900 000		800 000	7 900 000 800 000	2 397 963 182 410 141 486 100 689 095 63 129 181 171
				89 996 000	144 996 000	176 950	7 491 327		16 032			7 684 309	
								200 000	360 750			360 750	
					40 500 000	9 750 000			250 000 150 000			200 000 10 000 000 150 000	
							3 443 308 226	431 885 259 5 300 000				3 875 193 485 5 300 000	
		211 026 000 16 000 000	450 000 000	12 150 000	450 000 000 12 150 000		140 000 000						986 092 380
				578 900 000	578 900 000							140 000 000	1 055 000 000
C E L K E M	8 335 404 158	376 026 000	792 172 901	8 053 341 838	147 858 502 290	9 926 950	3 590 799 553	440 385 259	11 146 782	0	800 000	4 053 058 544	68 079 067 314

**VÝDAJE STÁTNÍHO ROZPOČTU PODLE KAPITOL**  
**ODVĚTVOVÉ TRŽIDĚNÍ**  
v Kč

K a p i t o l a	538	539	53	541	542	543	544	545	546	547	548	549	54
	Výzkum týkající se bezpečnosti a veřejného pořádku	Ostatní záležitosti bezpečnosti a veřejného pořádku	Bezpečnost a veřejný pořádek	Ústavní soudnictví	Soudnictví	Státní zastupitelství	Vězeňství	Probační a mediační služba	Správa v oblasti právní ochrany	Veřejná ochrana	Výzkum v oblasti právní ochrany	Ostatní záležitosti právní ochrany	Právní ochrana
301 Kancelář prezidenta republiky 302 Poslanecká sněmovna Parlamentu 303 Senát Parlamentu 304 Úřad vlády České republiky 305 Bezpečnostní informační služba 306 Ministerstvo zahraničních věcí 307 Ministerstvo obrany 308 Národní bezpečnostní úřad 309 Kancelář veřejného ochránce práv 312 Ministerstvo financí 313 Ministerstvo práce a sociálních věcí 314 Ministerstvo vnitra 315 Ministerstvo životního prostředí 317 Ministerstvo pro místní rozvoj 321 Grantová agentura České republiky 322 Ministerstvo průmyslu a obchodu 327 Ministerstvo dopravy 328 Český telekomunikační úřad 329 Ministerstvo zemědělství 333 Ministerstvo školství, mládeže a tělovýchovy 334 Ministerstvo kultury 335 Ministerstvo zdravotnictví 336 Ministerstvo spravedlnosti 343 Úřad pro ochranu osobních údajů 344 Úřad průmyslového vlastnictví 345 Český statistický úřad 346 Český úřad zeměměřický a katastrální 348 Český báňský úřad 349 Energetický regulační úřad 353 Úřad pro ochranu hospodářské soutěže 355 Ústav pro studium totalitních režimů 358 Ústavní soud 359 Úřad Národní rozpočtové rady 361 Akademie věd České republiky 362 Národní sportovní agentura 364 Digitální a informační agentura 371 Úřad pro dohled nad hospodařením polit. stran a polit. hnutí 372 Rada pro rozhlasové a televizní vysílání 374 Správa státních hmotných rezerv 375 Státní úřad pro jadernou bezpečnost 376 Generální inspekce bezpečnostních sborů 377 Technologická agentura České republiky 378 Národní úřad pro kybernetickou a informační bezpečnost 381 Nejvyšší kontrolní úřad 396 Státní dluh 397 Operace státních finančních aktiv 398 Všeobecná pokladní správa		7 000 000	2 397 963 182 7 000 000 410 141 486 100 689 095 63 157 450 049						174 749 978 69 051 098		38 041 667	174 749 978 69 051 098 38 041 667	
		28 268 878	63 157 450 049										
		31 346 100	31 346 100										
		5 145 000	5 145 000		18 096 895 450	4 358 173 307	12 149 414 123	379 950 434	2 099 760 212			75 721 990	37 159 915 516
				238 404 723									238 404 723
		482 958 717	482 958 717										
			986 092 380										
			1 055 000 000										
C E L K E M	0	554 718 695	68 633 786 009	238 404 723	18 096 895 450	4 358 173 307	12 149 414 123	379 950 434	2 099 760 212	243 801 076	0	113 763 657	37 680 162 982

**VÝDAJE STÁTNÍHO ROZPOČTU PODLE KAPITOL**  
ODVĚTVOVÉ TRŽIDĚNÍ  
v Kč

[illegible]



**VÝDAJE STÁTNÍHO ROZPOČTU PODLE KAPITOL**  
ODVĚTVOVÉ TRŽIDĚNÍ  
v Kč

Kapitola	618 Výzkum ve státní správě a samosprávě	619 Politické strany a hnutí	61 Státní moc, státní správa, územní samospráva a politické strany	621 Ostatní veřejné služby	622 Zahraniční pomoc a mezinárodní spolupráce jinde nezařazená	62 Jiné veřejné služby a činnosti	631 Obecné příjmy a výdaje z finančních operací	632 Pojištění funkčně nespecifikované	633 Převody vlastním fondům v rozpočtech územní úrovně	639 Ostatní finanční operace	63 Finanční operace	640 Ostatní činnosti	64 Ostatní činnosti
301 Kancelář prezidenta republiky			201 393 839										
302 Poslanecká sněmovna Parlamentu			1 716 556 800										
303 Senát Parlamentu			747 422 218										
304 Úřad vlády České republiky	69 964 282		905 723 798										
305 Bezpečnostní informační služba													
306 Ministerstvo zahraničních věcí	31 169 160		6 182 897 563		2 397 915 420	2 397 915 420							
307 Ministerstvo obrany										35 000 000	35 000 000		
308 Národní bezpečnostní úřad													
309 Kancelář veřejného ochránce práv													
312 Ministerstvo financí			21 686 885 175										
313 Ministerstvo práce a sociálních věcí												110 000 000	110 000 000
314 Ministerstvo vnitra	773 345 257		773 345 257	1 055 341 625	2 460 480 875	3 515 822 500							
315 Ministerstvo životního prostředí													
317 Ministerstvo pro místní rozvoj													
321 Grantová agentura České republiky													
322 Ministerstvo průmyslu a obchodu													
327 Ministerstvo dopravy													
328 Český telekomunikační úřad													
329 Ministerstvo zemědělství													
333 Ministerstvo školství, mládeže a tělovýchovy					112 000 000	112 000 000							
334 Ministerstvo kultury													
335 Ministerstvo zdravotnictví					3 000 000	3 000 000							
336 Ministerstvo spravedlnosti										2 000 000	2 000 000		
343 Úřad pro ochranu osobních údajů			188 685 181										
344 Úřad průmyslového vlastnictví					3 500 000	3 500 000							
345 Český statistický úřad			1 163 400 374										
346 Český úřad zeměměřický a katastrální													
348 Český báňský úřad													
349 Energetický regulační úřad													
353 Úřad pro ochranu hospodářské soutěže													
355 Ústav pro studium totalitních režimů				217 463 868		217 463 868							
358 Ústavní soud													
359 Úřad Národní rozpočtové rady													
361 Akademie věd České republiky													
362 Národní sportovní agentura													
364 Digitální a informační agentura			1 965 222 818										
371 Úřad pro dohled nad hospodařením polit. stran a polit. hnutí			35 406 388										
372 Rada pro rozhlasové a televizní vysílání													
374 Správa státních hmotných rezerv													
375 Státní úřad pro jadernou bezpečnost													
376 Generální inspekce bezpečnostních sborů													
377 Technologická agentura České republiky													
378 Národní úřad pro kybernetickou a informační bezpečnost													
381 Nejvyšší kontrolní úřad			673 573 450										
396 Státní dluh							109 966 880 286				109 966 880 286		
397 Operace státních finančních aktiv										10 000 000	10 000 000		
398 Všeobecná pokladní správa		588 900 000	81 652 470 828				259 000 000				259 000 000	24 389 473 100	24 389 473 100
<b>C E L K E M</b>	874 478 699	588 900 000	<b>117 892 983 689</b>	1 272 805 493	4 976 896 295	<b>6 249 701 788</b>	110 225 880 286	0	0	47 000 000	<b>110 272 880 286</b>	24 499 473 100	<b>24 499 473 100</b>

Rok 2026

## VÝDAJE STÁTNÍHO ROZPOČTU PODLE KAPITOL

ODVĚTVOVÉ TRŽIDĚNÍ

v Kč

Tabulka č. 15  
strana 15

K a p i t o l a	6	0
	Všeobecná veřejná správa a služby	VÝDAJE STÁTNÍHO ROZPOČTU CELKEM
301 Kancelář prezidenta republiky	201 393 839	443 314 592
302 Poslanecká sněmovna Parlamentu	1 716 556 800	1 716 556 800
303 Senát Parlamentu	747 422 218	747 422 218
304 Úřad vlády České republiky	905 723 798	1 228 403 821
305 Bezpečnostní informační služba		2 397 963 182
306 Ministerstvo zahraničních věcí	8 580 812 983	8 973 194 707
307 Ministerstvo obrany	35 000 000	160 630 122 018
308 Národní bezpečnostní úřad		410 141 486
309 Kancelář veřejného ochránce práv		174 749 978
312 Ministerstvo financí	21 686 885 175	25 025 467 348
313 Ministerstvo práce a sociálních věcí	110 000 000	968 933 668 615
314 Ministerstvo vnitra	4 289 167 757	107 017 442 965
315 Ministerstvo životního prostředí		4 166 446 583
317 Ministerstvo pro místní rozvoj		5 751 529 173
321 Grantová agentura České republiky		4 813 000 000
322 Ministerstvo průmyslu a obchodu		17 997 158 746
327 Ministerstvo dopravy		84 654 585 481
328 Český telekomunikační úřad		2 137 950 938
329 Ministerstvo zemědělství		26 536 104 064
333 Ministerstvo školství, mládeže a tělovýchovy	112 000 000	273 768 933 252
334 Ministerstvo kultury		16 508 998 383
335 Ministerstvo zdravotnictví	3 000 000	9 411 941 227
336 Ministerstvo spravedlnosti	2 000 000	39 928 373 516
343 Úřad pro ochranu osobních údajů	188 685 181	188 685 181
344 Úřad průmyslového vlastnictví	3 500 000	224 407 009
345 Český statistický úřad	1 163 400 374	1 163 400 374
346 Český úřad zeměměřický a katastrální		4 219 598 869
348 Český báňský úřad		187 241 977
349 Energetický regulační úřad		326 418 453
353 Úřad pro ochranu hospodářské soutěže		302 377 462
355 Ústav pro studium totalitních režimů	217 463 868	217 463 868
358 Ústavní soud		238 404 723
359 Úřad Národní rozpočtové rady		26 794 002
361 Akademie věd České republiky		7 952 170 393
362 Národní sportovní agentura		6 908 995 743
364 Digitální a informační agentura	1 965 222 818	1 965 222 818
371 Úřad pro dohled nad hospodařením polit. stran a polit. hnutí	35 406 388	35 406 388
372 Rada pro rozhlasové a televizní vysílání		82 621 808
374 Správa státních hmotných rezerv		4 086 219 485
375 Státní úřad pro jadernou bezpečnost		569 839 724
376 Generální inspekce bezpečnostních sborů		608 912 227
377 Technologická agentura České republiky		5 828 198 086
378 Národní úřad pro kybernetickou a informační bezpečnost		998 242 380
381 Nejvyšší kontrolní úřad	673 573 450	673 573 450
396 Státní dluh	109 966 880 286	109 966 880 286
397 Operace státních finančních aktiv	10 000 000	10 000 000
398 Všeobecná pokladní správa	106 300 943 928	280 128 239 928
<b>C E L K E M</b>	<b>258 915 038 863</b>	<b>2 190 282 783 727</b>

**VÝDAJE STÁTNÍHO ROZPOČTU PODLE KAPITOL**  
**ODVĚTVOVÉ TRŽIDĚNÍ**  
v Kč

Kapitola	101 Zemědělská a potravinářská činnost a rozvoj	102 Regulace zemědělské produkce, organizace trhu a poskytování podpor	103 Lesní hospodářství	106 Správa v zemědělství	107 Rybářství a myslivost	108 Zemědělský a lesnický výzkum a vývoj	109 Ostatní činnost a nespecifikované výdaje	10 Zemědělství, lesní hospodářství a rybářství	1 Zemědělství, lesní hospodářství a rybářství	211 Záležitosti těžebního průmyslu a energetiky	212 Ostatní odvětvové a oborové záležitosti v průmyslu a stavebnictví	213 Zahraniční obchod	214 Vnitřní obchod, služby a cestovní ruch
301 Kancelář prezidenta republiky			35 275 000					35 275 000	35 275 000				
302 Poslanecká sněmovna Parlamentu													
303 Senát Parlamentu													
304 Úřad vlády České republiky													
305 Bezpečnostní informační služba													
306 Ministerstvo zahraničních věcí													
307 Ministerstvo obrany													
308 Národní bezpečnostní úřad													
309 Kancelář veřejného ochránce práv													
312 Ministerstvo financí													
313 Ministerstvo práce a sociálních věcí													
314 Ministerstvo vnitra			9 900 000					9 900 000	9 900 000				
315 Ministerstvo životního prostředí													
317 Ministerstvo pro místní rozvoj													943 010 432
321 Grantová agentura České republiky													
322 Ministerstvo průmyslu a obchodu										11 451 525 000	55 000 000	33 000 000	10 000 000
327 Ministerstvo dopravy													
328 Český telekomunikační úřad													
329 Ministerstvo zemědělství	12 138 451 794	2 322 639 000	833 011 600	5 451 234 030		1 153 107 167	2 654 945 253	24 553 388 844	24 553 388 844				
333 Ministerstvo školství, mládeže a tělovýchovy													
334 Ministerstvo kultury													
335 Ministerstvo zdravotnictví													
336 Ministerstvo spravedlnosti													
343 Úřad pro ochranu osobních údajů													
344 Úřad průmyslového vlastnictví													
345 Český statistický úřad													
346 Český úřad zeměměřický a katastrální													
348 Český báňský úřad													
349 Energetický regulační úřad													
353 Úřad pro ochranu hospodářské soutěže													
355 Ústav pro studium totalitních režimů													
358 Ústavní soud													
359 Úřad Národní rozpočtové rady													
361 Akademie věd České republiky													
362 Národní sportovní agentura													
364 Digitální a informační agentura													
371 Úřad pro dohled nad hospodařením polit. stran a polit. hnutí													
372 Rada pro rozhlasové a televizní vysílání													
374 Správa státních hmotných rezerv													
375 Státní úřad pro jadernou bezpečnost													
376 Generální inspekce bezpečnostních sborů													
377 Technologická agentura České republiky													
378 Národní úřad pro kybernetickou a informační bezpečnost													
381 Nejvyšší kontrolní úřad													
396 Státní dluh													
397 Operace státních finančních aktiv													
398 Všeobecná pokladní správa	199 700 000							199 700 000	199 700 000			250 000 000	
<b>C E L K E M</b>	<b>12 338 151 794</b>	<b>2 322 639 000</b>	<b>878 186 600</b>	<b>5 451 234 030</b>	<b>0</b>	<b>1 153 107 167</b>	<b>2 654 945 253</b>	<b>24 798 263 844</b>	<b>24 798 263 844</b>	<b>11 451 525 000</b>	<b>55 000 000</b>	<b>283 000 000</b>	<b>953 010 432</b>

Rok 2027

**VÝDAJE STÁTNÍHO ROZPOČTU PODLE KAPITOL**  
**ODVĚTOVÉ TŘÍDĚNÍ**  
v Kč

Tabulka č. 16  
strana 2

[illegible]

## VÝDAJE STÁTNÍHO ROZPOČTU PODLE KAPITOL

## ODVĚTVOVÉ TRŽIDĚNÍ

v Kč

Kapitola	22	231	232	233	234	236	238	239	23	241	246	248	249	24
	Doprava	Pitná voda	Odvádění a čištění odpadních vod	Vodní toky a vodohospodářská díla	Voda v zemědělské krajině	Správa ve vodním hospodářství	Vodohospodářský výzkum a vývoj	Ostatní činnost a nespecifikované výdaje	Vodní hospodářství	Činnosti spojů	Správa ve spojích	Výzkum a vývoj ve spojích	Ostatní činnost a nespecifikované výdaje ve spojích	Spoje
301 Kancelář prezidenta republiky 302 Poslanecká sněmovna Parlamentu 303 Senát Parlamentu 304 Úřad vlády České republiky 305 Bezpečnostní informační služba 306 Ministerstvo zahraničních věcí 307 Ministerstvo obrany 308 Národní bezpečnostní úřad 309 Kancelář veřejného ochránce práv 312 Ministerstvo financí 313 Ministerstvo práce a sociálních věcí 314 Ministerstvo vnitra 315 Ministerstvo životního prostředí 317 Ministerstvo pro místní rozvoj 321 Grantová agentura České republiky 322 Ministerstvo průmyslu a obchodu 327 Ministerstvo dopravy 328 Český telekomunikační úřad 329 Ministerstvo zemědělství 333 Ministerstvo školství, mládeže a tělovýchovy 334 Ministerstvo kultury 335 Ministerstvo zdravotnictví 336 Ministerstvo spravedlnosti 343 Úřad pro ochranu osobních údajů 344 Úřad průmyslového vlastnictví 345 Český statistický úřad 346 Český úřad zeměměřický a katastrální 348 Český báňský úřad 349 Energetický regulační úřad 353 Úřad pro ochranu hospodářské soutěže 355 Ústav pro studium totalitních režimů 358 Ústavní soud 359 Úřad Národní rozpočtové rady 361 Akademie věd České republiky 362 Národní sportovní agentura 364 Digitální a informační agentura 371 Úřad pro dohled nad hospodařením polit. stran a polit. hnutí 372 Rada pro rozhlasové a televizní vysílání 374 Správa státních hmotných rezerv 375 Státní úřad pro jadernou bezpečnost 376 Generální inspekce bezpečnostních sborů 377 Technologická agentura České republiky 378 Národní úřad pro kybernetickou a informační bezpečnost 381 Nejvyšší kontrolní úřad 396 Státní dluh 397 Operace státních finančních aktiv 398 Všeobecná pokladní správa	83 901 788 440	300 000 000	123 786 000	4 500 000	750 000 000	150 000 000			1 800 000 000	1 590 000 000	617 330 938		355 000 10 620 000	355 000 2 217 950 938
CELKEM	83 956 788 440	300 000 000	723 786 000	754 500 000	150 000 000	0	0	0	1 928 286 000	1 590 000 000	617 330 938	0	10 975 000	2 218 305 938

**VÝDAJE STÁTNÍHO ROZPOČTU PODLE KAPITOL**  
**ODVĚTVOVÉ TRŽIDĚNÍ**  
v Kč

K a p i t o l a	251	252	253	254	256	258	259	25	2	311	312	313	314	315	
	Podpora podnikání	Všeobecné pracovní záležitosti	Všeobecné finanční záležitosti	Všeobecné hospodářské služby	Všeobecná hospodářská správa	Výzkum a vývoj v oblasti všeobecných hospodářských záležitostí	Ostatní činnosti a nespecifikované výdaje	Všeobecné hospodářské záležitosti a ostatní ekonomické funkce	Průmyslová a ostatní odvětví hospodářství	Předškolní a základní vzdělávání	Střední vzdělávání a konzervatořích	Školská zařízení pro výkon ústavní a ochranné výchovy	Ostatní zařízení související s výchovou a vzděláváním mládeže	Vyšší odborné vzdělávání	
301 Kancelář prezidenta republiky 302 Poslanecká sněmovna Parlamentu 303 Senát Parlamentu 304 Úřad vlády České republiky 305 Bezpečnostní informační služba 306 Ministerstvo zahraničních věcí 307 Ministerstvo obrany 308 Národní bezpečnostní úřad 309 Kancelář veřejného ochránce práv 312 Ministerstvo financí 313 Ministerstvo práce a sociálních věcí 314 Ministerstvo vnitra 315 Ministerstvo životního prostředí 317 Ministerstvo pro místní rozvoj 321 Grantová agentura České republiky 322 Ministerstvo průmyslu a obchodu 327 Ministerstvo dopravy 328 Český telekomunikační úřad 329 Ministerstvo zemědělství 333 Ministerstvo školství, mládeže a tělovýchovy 334 Ministerstvo kultury 335 Ministerstvo zdravotnictví 336 Ministerstvo spravedlnosti 343 Úřad pro ochranu osobních údajů 344 Úřad průmyslového vlastnictví 345 Český statistický úřad 346 Český úřad zeměměřický a katastrální 348 Český báňský úřad 349 Energetický regulační úřad 353 Úřad pro ochranu hospodářské soutěže 355 Ústav pro studium totalitních režimů 358 Ústavní soud 359 Úřad Národní rozpočtové rady 361 Akademie věd České republiky 362 Národní sportovní agentura 364 Digitální a informační agentura 371 Úřad pro dohled nad hospodařením polit. stran a polit. hnutí 372 Rada pro rozhlasové a televizní vysílání 374 Správa státních hmotných rezerv 375 Státní úřad pro jadernou bezpečnost 376 Generální inspekce bezpečnostních sborů 377 Technologická agentura České republiky 378 Národní úřad pro kybernetickou a informační bezpečnost 381 Nejvyšší kontrolní úřad 396 Státní dluh 397 Operace státních finančních aktiv 398 Všeobecná pokladní správa	19 000 000			795 056 221	2 520 000 887 590 789 925 813 412 664  213 979 648          220 907 009 4 159 630 460  302 377 462     60 000 000			2 520 000 887 590 789 925 813 412 664 795 056 221  246 992 648    220 907 009 4 174 598 869  302 377 462  26 794 002     60 000 000	2 520 000 887 590 789 925 813 412 664 799 556 221 943 010 432  15 333 541 390 83 901 788 440 2 217 950 938 1 800 000 000          555 250 447  365 000 000		189 252 202   349 413 238    7 154 024 483 406 829				
C E L K E M	19 000 000	0	26 794 002	795 056 221	8 881 098 055	13 553 409	15 428 000	9 750 929 687	115 200 925 116	490 560 853	859 533 194	1 852 000 315	665 907 784	217 157 604	

## VÝDAJE STÁTNÍHO ROZPOČTU PODLE KAPITOL

## ODVĚTVOVÉ TRŽIDĚNÍ

v Kč

Kapitola	31 Vzdělávání a školské služby	321 Vysokoškolské vzdělávání	322 Zařízení související s vysokoškolským vzděláváním	323 Základní umělecké, jazykové a zájmové vzdělávání	326 Správa ve vzdělávání	328 Výzkum školství a vzdělávání	329 Ostatní činnost a nespecifikované výdaje	32 Vzdělávání a školské služby	31 a 32 Vzdělávání a školské služby	331 Kultura	332 Ochrana památek a péče o kulturní dědictví a národní a historické povědomí	333 Činnosti registrovaných církví a náboženských společností	334 Sdílovací prostředky
301 Kancelář prezidenta republiky 302 Poslanecká sněmovna Parlamentu 303 Senát Parlamentu 304 Úřad vlády České republiky 305 Bezpečnostní informační služba 306 Ministerstvo zahraničních věcí 307 Ministerstvo obrany 308 Národní bezpečnostní úřad 309 Kancelář veřejného ochránce práv 312 Ministerstvo financí 313 Ministerstvo práce a sociálních věcí 314 Ministerstvo vnitra 315 Ministerstvo životního prostředí 317 Ministerstvo pro místní rozvoj 321 Grantová agentura České republiky 322 Ministerstvo průmyslu a obchodu 327 Ministerstvo dopravy 328 Český telekomunikační úřad 329 Ministerstvo zemědělství 333 Ministerstvo školství, mládeže a tělovýchovy 334 Ministerstvo kultury 335 Ministerstvo zdravotnictví 336 Ministerstvo spravedlnosti 343 Úřad pro ochranu osobních údajů 344 Úřad průmyslového vlastnictví 345 Český statistický úřad 346 Český úřad zeměměřický a katastrální 348 Český báňský úřad 349 Energetický regulační úřad 353 Úřad pro ochranu hospodářské soutěže 355 Ústav pro studium totalitních režimů 358 Ústavní soud 359 Úřad Národní rozpočtové rady 361 Akademie věd České republiky 362 Národní sportovní agentura 364 Digitální a informační agentura 371 Úřad pro dohled nad hospodařením polit. stran a polit. hnutí 372 Rada pro rozhlasové a televizní vysílání 374 Správa státních hmotných rezerv 375 Státní úřad pro jadernou bezpečnost 376 Generální inspekce bezpečnostních sborů 377 Technologická agentura České republiky 378 Národní úřad pro kybernetickou a informační bezpečnost 381 Nejvyšší kontrolní úřad 396 Státní dluh 397 Operace státních finančních aktiv 398 Všeobecná pokladní správa	189 252 202	1 709 433 293						1 709 433 293	1 898 685 495	50 000 000	206 645 753		35 000 000
566 570 842	287 826 289						50 502 984	338 329 273	904 900 115	21 480 669			
7 154 024									7 154 024	111 579 672			
3 322 182 682	47 360 030 715			4 915 827	1 290 059 912		215 709 298 520	264 364 304 974	267 686 487 656	217 429 002 8 385 857 239	2 825 772 225	3 791 222 715	
CELKEM	4 085 159 750	49 357 290 297	0	4 915 827	1 290 059 912		0 215 759 801 504	266 412 067 540	270 497 227 290	8 786 346 582	3 052 417 978	3 791 222 715	35 000 000

Kapitola	336	338	339	33	341	342	346	348	34	351	352	353	354	356
	Správa v oblasti kultury, církví a sdělovacích prostředků	Výzkum a vývoj v oblasti kultury, církví a sdělovacích prostředků	Ostatní činnosti v záležitostech kultury, církví a sdělovacích prostředků	Kultura, církev a sdělovací prostředky	Sport	Zájmová činnost a rekreace	Správa v oblasti sportu	Výzkum v oblasti sportu, zájmové činnosti a rekreace	Sport a zájmová činnost	Ambulantní péče	Lůžková péče	Zvláštní zdravotnická zařízení a služby pro zdravotnictví	Zdravotnické programy	Správa ve zdravotnictví
301 Kancelář prezidenta republiky				206 645 753										
302 Poslanecká sněmovna Parlamentu														
303 Senát Parlamentu														
304 Úřad vlády České republiky													322 680 023	
305 Bezpečnostní informační služba														
306 Ministerstvo zahraničních věcí				35 000 000										
307 Ministerstvo obrany				70 000 000	965 852 335			2 500 000	968 352 335		1 747 921 922	138 135 078	1 000 000	
308 Národní bezpečnostní úřad														
309 Kancelář veřejného ochránce práv														
312 Ministerstvo financí														
313 Ministerstvo práce a sociálních věcí														
314 Ministerstvo vnitra				21 480 669	301 010 502				301 010 502	400 167 092				
315 Ministerstvo životního prostředí														
317 Ministerstvo pro místní rozvoj														
321 Grantová agentura České republiky														
322 Ministerstvo průmyslu a obchodu														
327 Ministerstvo dopravy														
328 Český telekomunikační úřad				111 579 672									3 700 000	
329 Ministerstvo zemědělství														
333 Ministerstvo školství, mládeže a tělovýchovy				217 429 002	333 979 769	267 589 252			601 569 021				4 500 000	
334 Ministerstvo kultury	390 452 059	496 710 000	69 755 000	15 959 769 238										
335 Ministerstvo zdravotnictví										13 385 000	2 480 101 758	1 314 520 873	126 000 001	2 366 769 623
336 Ministerstvo spravedlnosti													3 965 000	
343 Úřad pro ochranu osobních údajů														
344 Úřad průmyslového vlastnictví														
345 Český statistický úřad														
346 Český úřad zeměměřický a katastrální														
348 Český báňský úřad														
349 Energetický regulační úřad														
353 Úřad pro ochranu hospodářské soutěže														
355 Ústav pro studium totalitních režimů														
358 Ústavní soud														
359 Úřad Národní rozpočtové rady														
361 Akademie věd České republiky														
362 Národní sportovní agentura					6 736 693 798		172 301 945		6 908 995 743					
364 Digitální a informační agentura														
371 Úřad pro dohled nad hospodařením polit. stran a polit. hnutí														
372 Rada pro rozhlasové a televizní vysílání	79 771 808			79 771 808										
374 Správa státních hmotných rezerv														
375 Státní úřad pro jadernou bezpečnost														
376 Generální inspekce bezpečnostních sborů														
377 Technologická agentura České republiky														
378 Národní úřad pro kybernetickou a informační bezpečnost														
381 Nejvyšší kontrolní úřad														
396 Státní dluh														
397 Operace státních finančních aktiv														
398 Všeobecná pokladní správa														
<b>C E L K E M</b>	<b>470 223 867</b>	<b>496 710 000</b>	<b>69 755 000</b>	<b>16 701 676 142</b>	<b>8 337 536 404</b>	<b>267 589 252</b>	<b>172 301 945</b>	<b>2 500 000</b>	<b>8 779 927 601</b>	<b>413 552 092</b>	<b>4 228 023 680</b>	<b>1 452 655 951</b>	<b>461 845 024</b>	<b>2 366 769 623</b>



## Rok 2027

**VÝDAJE STÁTNÍHO ROZPOČTU PODLE KAPITOL**  
ODVĚTVOVÉ TŘÍDĚNÍ  
v Kč

Tabulka č. 16  
strana 7

[illegible]

**VÝDAJE STATNÍHO ROZPOČTU PODLE KAPITOL**  
ODVĚTVOVÉ TRŽIDĚNÍ  
v Kč

[illegible]

**VÝDAJE STÁTNÍHO ROZPOČTU PODLE KAPITOL**  
**ODVĚTVOVÉ TRŽIDĚNÍ**  
v Kč

[illegible]

**VÝDAJE STÁTNÍHO ROZPOČTU PODLE KAPITOL**  
**ODVĚTVOVÉ TRŽIDĚNÍ**  
v Kč

K a p i t o l a	42	431	432	433	434	435	436	437	438	439	43	4	511
	Politika zaměstnanosti	Sociální poradenství	Sociální péče a pomoc dětem a mládeži	Sociální péče a pomoc manželství a rodinám	Sociální rehabilitace a ostatní sociální péče a pomoc	Sociální služby v oblasti sociální péče	Správa v sociálním zabezpečení a politice zaměstnanosti	Služby sociální prevence	Výzkum v sociálním zabezpečení a politice zaměstnanosti	Ostatní činnost a nespecifikované výdaje	Sociální služby a společné činnosti v sociálním zabezpečení a politice zaměstnanosti	Sociální věci a politika zaměstnanosti	Vojenská obrana
301 Kancelář prezidenta republiky 302 Poslanecká sněmovna Parlamentu 303 Senát Parlamentu 304 Úřad vlády České republiky 305 Bezpečnostní informační služba 306 Ministerstvo zahraničních věcí 307 Ministerstvo obrany 308 Národní bezpečnostní úřad 309 Kancelář veřejného ochránce práv 312 Ministerstvo financí 313 Ministerstvo práce a sociálních věcí 314 Ministerstvo vnitra 315 Ministerstvo životního prostředí 317 Ministerstvo pro místní rozvoj 321 Grantová agentura České republiky 322 Ministerstvo průmyslu a obchodu 327 Ministerstvo dopravy 328 Český telekomunikační úřad 329 Ministerstvo zemědělství 333 Ministerstvo školství, mládeže a tělovýchovy 334 Ministerstvo kultury 335 Ministerstvo zdravotnictví 336 Ministerstvo spravedlnosti 343 Úřad pro ochranu osobních údajů 344 Úřad průmyslového vlastnictví 345 Český statistický úřad 346 Český úřad zeměměřický a katastrální 348 Český báňský úřad 349 Energetický regulační úřad 353 Úřad pro ochranu hospodářské soutěže 355 Ústav pro studium totalitních režimů 358 Ústavní soud 359 Úřad Národní rozpočtové rady 361 Akademie věd České republiky 362 Národní sportovní agentura 364 Digitální a informační agentura 371 Úřad pro dohled nad hospodařením polit. stran a polit. hnutí 372 Rada pro rozhlasové a televizní vysílání 374 Správa státních hmotných rezerv 375 Státní úřad pro jadernou bezpečnost 376 Generální inspekce bezpečnostních sborů 377 Technologická agentura České republiky 378 Národní úřad pro kybernetickou a informační bezpečnost 381 Nejvyšší kontrolní úřad 396 Státní dluh 397 Operace státních finančních aktiv 398 Všeobecná pokladní správa	25 525 900 000   <												

**VÝDAJE STATNÍHO ROZPOČTU PODLE KAPITOL**  
ODVĚTOVÉ TŘÍDĚNÍ  
v Kč

K a p i t o l a	516	517	518	519	51	521	522	526	527	528	529	52	531
	Státní správa ve vojenské obraně	Zabezpečení potřeb ozbrojených sil	Výzkum a vývoj v oblasti obrany	Ostatní záležitosti obrany	Obrana	Ochrana fyzických osob	Hospodářská opatření pro krizové stavy	Státní správa v oblasti hospodářských opatření	Krizové řízení	Výzkum a vývoj v oblasti civilní připravenosti na krizové stavy	Ostatní záležitosti civilní připravenosti pro krizové stavy	Civilní připravenost na krizové stavy	Bezpečnost a veřejný pořádek
301 Kancelář prezidenta republiky 302 Poslanecká sněmovna Parlamentu 303 Senát Parlamentu 304 Úřad vlády České republiky 305 Bezpečnostní informační služba 306 Ministerstvo zahraničních věcí 307 Ministerstvo obrany 308 Národní bezpečnostní úřad 309 Kancelář veřejného ochránce práv 312 Ministerstvo financí 313 Ministerstvo práce a sociálních věcí 314 Ministerstvo vnitra 315 Ministerstvo životního prostředí 317 Ministerstvo pro místní rozvoj 321 Grantová agentura České republiky 322 Ministerstvo průmyslu a obchodu 327 Ministerstvo dopravy 328 Český telekomunikační úřad 329 Ministerstvo zemědělství 333 Ministerstvo školství, mládeže a tělovýchovy 334 Ministerstvo kultury 335 Ministerstvo zdravotnictví 336 Ministerstvo spravedlnosti 343 Úřad pro ochranu osobních údajů 344 Úřad průmyslového vlastnictví 345 Český statistický úřad 346 Český úřad zeměměřický a katastrální 348 Český báňský úřad 349 Energetický regulační úřad 353 Úřad pro ochranu hospodářské soutěže 355 Ústav pro studium totalitních režimů 358 Ústavní soud 359 Úřad Národní rozpočtové rady 361 Akademie věd České republiky 362 Národní sportovní agentura 364 Digitální a informační agentura 371 Úřad pro dohled nad hospodařením polit. stran a polit. hnutí 372 Rada pro rozhlasové a televizní vysílání 374 Správa státních hmotných rezerv 375 Státní úřad pro jadernou bezpečnost 376 Generální inspekce bezpečnostních sborů 377 Technologická agentura České republiky 378 Národní úřad pro kybernetickou a informační bezpečnost 381 Nejvyšší kontrolní úřad 396 Státní dluh 397 Operace státních finančních aktiv 398 Všeobecná pokladní správa	6 705 201 810	184 300 000	344 448 901	364 393 546 6 748 824 728	364 393 546 152 965 092 203				7 900 000		800 000	7 900 000 800 000	2 402 723 172  340 141 486 100 689 095 65 224 205 833
				91 076 800	146 076 800	176 950	7 491 327		16 032			7 684 309	
									1 700 000			1 700 000	
									360 750			360 750	
					40 500 000	9 750 000		200 000	250 000 150 000			200 000 10 000 000 150 000	
							</						

**VÝDAJE STÁTNÍHO ROZPOČTU PODLE KAPITOL**  
ODVĚTVOVÉ TRŽIDĚNÍ  
v Kč

K a p i t o l a	538	539	53	541	542	543	544	545	546	547	548	549	54
	Výzkum týkající se bezpečnosti a veřejného pořádku	Ostatní záležitosti bezpečnosti a veřejného pořádku	Bezpečnost a veřejný pořádek	Ústavní soudnictví	Soudnictví	Státní zastupitelství	Vězeňství	Probační a mediační služba	Správa v oblasti právní ochrany	Veřejná ochrana	Výzkum v oblasti právní ochrany	Ostatní záležitosti právní ochrany	Právní ochrana
301 Kancelář prezidenta republiky 302 Poslanecká sněmovna Parlamentu 303 Senát Parlamentu 304 Úřad vlády České republiky 305 Bezpečnostní informační služba 306 Ministerstvo zahraničních věcí 307 Ministerstvo obrany 308 Národní bezpečnostní úřad 309 Kancelář veřejného ochránce práv 312 Ministerstvo financí 313 Ministerstvo práce a sociálních věcí 314 Ministerstvo vnitra 315 Ministerstvo životního prostředí 317 Ministerstvo pro místní rozvoj 321 Grantová agentura České republiky 322 Ministerstvo průmyslu a obchodu 327 Ministerstvo dopravy 328 Český telekomunikační úřad 329 Ministerstvo zemědělství 333 Ministerstvo školství, mládeže a tělovýchovy 334 Ministerstvo kultury 335 Ministerstvo zdravotnictví 336 Ministerstvo spravedlnosti 343 Úřad pro ochranu osobních údajů 344 Úřad průmyslového vlastnictví 345 Český statistický úřad 346 Český úřad zeměměřický a katastrální 348 Český báňský úřad 349 Energetický regulační úřad 353 Úřad pro ochranu hospodářské soutěže 355 Ústav pro studium totalitních režimů 358 Ústavní soud 359 Úřad Národní rozpočtové rady 361 Akademie věd České republiky 362 Národní sportovní agentura 364 Digitální a informační agentura 371 Úřad pro dohled nad hospodařením polit. stran a polit. hnutí 372 Rada pro rozhlasové a televizní vysílání 374 Správa státních hmotných rezerv 375 Státní úřad pro jadernou bezpečnost 376 Generální inspekce bezpečnostních sborů 377 Technologická agentura České republiky 378 Národní úřad pro kybernetickou a informační bezpečnost 381 Nejvyšší kontrolní úřad 396 Státní dluh 397 Operace státních finančních aktiv 398 Všeobecná pokladní správa		7 000 000	2 402 723 172 7 000 000 340 141 486 100 689 095 65 252 474 711						174 749 978 69 051 098		38 041 667	174 749 978 69 051 098 38 041 667	
		28 268 878											
		31 346 100	31 346 100										
		5 145 000	5 145 000		18 079 184 900	4 358 173 307	12 444 837 628	379 950 434	1 617 670 762			75 521 990	36 955 339 021
				225 404 723									225 404 723
		470 644 337	470 644 337										
			1 096 214 952										
			1 055 000 000										
C E L K E M	0	542 404 315	70 761 378 853	225 404 723	18 079 184 900	4 358 173 307	12 444 837 628	379 950 434	1 617 670 762	243 801 076	0	113 563 657	37 462 586 487

Rok 2027

## VÝDAJE STÁTNÍHO ROZPOČTU PODLE KAPITOL

## ODVĚTVOVÉ TŘÍDĚNÍ

y Kč

Tabulka č. 16

strana 13

K a p i t o l a	551	552	556	558	559	55	5	611	612	613	614	615	617
	Požární ochrana	Ostatní složky a činnosti integrovaného záchranného systému	Státní správa v požární ochraně a integrovaném záchranném systému	Výzkum a vývoj v požární ochraně a integrovaném záchranném systému	Ostatní záležitosti požární ochrany a integrovaného záchranného systému	Požární ochrana a integrovaný záchranný systém	Bezpečnost státu a právní ochrana	Zastupitelské orgány a volby	Kancelář prezidenta republiky	Nejvyšší kontrolní úřad	Všeobecná vnitřní státní správa nezařazená v jiných funkcích	Zahraniční služba a záležitosti nezařazené v jiných funkcích	Regionální a místní správa
301 Kancelář prezidenta republiky 302 Poslanecká sněmovna Parlamentu 303 Senát Parlamentu 304 Úřad vlády České republiky 305 Bezpečnostní informační služba 306 Ministerstvo zahraničních věcí 307 Ministerstvo obrany 308 Národní bezpečnostní úřad 309 Kancelář veřejného ochránce práv 312 Ministerstvo financí 313 Ministerstvo práce a sociálních věcí 314 Ministerstvo vnitra 315 Ministerstvo životního prostředí 317 Ministerstvo pro místní rozvoj 321 Grantová agentura České republiky 322 Ministerstvo průmyslu a obchodu 327 Ministerstvo dopravy 328 Český telekomunikační úřad 329 Ministerstvo zemědělství 333 Ministerstvo školství, mládeže a tělovýchovy 334 Ministerstvo kultury 335 Ministerstvo zdravotnictví 336 Ministerstvo spravedlnosti 343 Úřad pro ochranu osobních údajů 344 Úřad průmyslového vlastnictví 345 Český statistický úřad 346 Český úřad zeměměřický a katastrální 348 Český báňský úřad 349 Energetický regulační úřad 353 Úřad pro ochranu hospodářské soutěže 355 Ústav pro studium totalitních režimů 358 Ústavní soud 359 Úřad Národní rozpočtové rady 361 Akademie věd České republiky 362 Národní sportovní agentura 364 Digitální a informační agentura 371 Úřad pro dohled nad hospodařením polit. stran a polit. hnutí 372 Rada pro rozhlasové a televizní vysílání 374 Správa státních hmotných rezerv 375 Státní úřad pro jadernou bezpečnost 376 Generální inspekce bezpečnostních sborů 377 Technologická agentura České republiky 378 Národní úřad pro kybernetickou a informační bezpečnost 381 Nejvyšší kontrolní úřad 396 Státní dluh 397 Operace státních finančních aktiv 398 Všeobecná pokladní správa	13 584 667 616 540 000	60 000 000	2 138 338 111	0	42 475 000	15 765 480 727 540 000	2 402 723 172 372 293 546 152 972 892 203 340 141 486 174 749 978 169 860 193 38 641 667 81 202 305 438 3 540 000 153 761 109 1 700 000 31 706 850 200 000 50 500 000 36 960 634 021 225 404 723 4 086 219 485 5 300 000 470 644 337 670 000 000 1 108 364 952 60 000 000 1 905 700 000	1 656 556 800 727 343 218 5 000 000 232 900 000	201 393 839	673 573 450	818 225 224 21 823 020 611 187 085 181 1 153 400 374 1 965 222 818 35 406 388 77 555 834 005	5 961 152 168	
C E L K E M	13 585 207 616	60 000 000	2 138 338 111	0	42 475 000	15 826 020 727	283 347 283 160	2 621 800 018	201 393 839	673 573 450	103 538 194 601	5 961 152 168	

**VÝDAJE STÁTNÍHO ROZPOČTU PODLE KAPITOL**  
ODVĚTVOVÉ TRŽIDĚNÍ  
v Kč

Kapitola	618 Výzkum ve státní správě a samosprávě	619 Politické strany a hnutí	61 Státní moc, státní správa, územní samospráva a politické strany	621 Ostatní veřejné služby	622 Zahraníční pomoc a mezinárodní spolupráce jinde nezařazená	62 Jiné veřejné služby a činnosti	631 Obecné příjmy a výdaje z finančních operací	632 Pojištění funkčně nespecifikované	633 Převody vlastním fondům v rozpočtech územní úrovně	639 Ostatní finanční operace	63 Finanční operace	640 Ostatní činnosti	64 Ostatní činnosti
301 Kancelář prezidenta republiky			201 393 839										
302 Poslanecká sněmovna Parlamentu			1 656 556 800										
303 Senát Parlamentu			727 343 218										
304 Úřad vlády České republiky	69 964 282		888 189 506										
305 Bezpečnostní informační služba													
306 Ministerstvo zahraničních věcí	31 169 160		5 992 321 328		2 397 915 420	2 397 915 420							
307 Ministerstvo obrany										35 000 000	35 000 000		
308 Národní bezpečnostní úřad													
309 Kancelář veřejného ochránce práv													
312 Ministerstvo financí			21 823 020 611										
313 Ministerstvo práce a sociálních věcí												110 000 000	110 000 000
314 Ministerstvo vnitra	773 345 257		773 345 257	1 055 341 625	1 739 808 663	2 795 150 288							
315 Ministerstvo životního prostředí													
317 Ministerstvo pro místní rozvoj													
321 Grantová agentura České republiky													
322 Ministerstvo průmyslu a obchodu													
327 Ministerstvo dopravy													
328 Český telekomunikační úřad													
329 Ministerstvo zemědělství													
333 Ministerstvo školství, mládeže a tělovýchovy					112 000 000	112 000 000							
334 Ministerstvo kultury													
335 Ministerstvo zdravotnictví					3 000 000	3 000 000							
336 Ministerstvo spravedlnosti										2 000 000	2 000 000		
343 Úřad pro ochranu osobních údajů			187 085 181										
344 Úřad průmyslového vlastnictví					3 500 000	3 500 000							
345 Český statistický úřad			1 158 400 374										
346 Český úřad zeměměřický a katastrální													
348 Český báňský úřad													
349 Energetický regulační úřad													
353 Úřad pro ochranu hospodářské soutěže													
355 Ústav pro studium totalitních režimů				217 463 868		217 463 868							
358 Ústavní soud													
359 Úřad Národní rozpočtové rady													
361 Akademie věd České republiky													
362 Národní sportovní agentura													
364 Digitální a informační agentura			1 965 222 818										
371 Úřad pro dohled nad hospodařením polit. stran a polit. hnutí			35 406 388										
372 Rada pro rozhlasové a televizní vysílání													
374 Správa státních hmotných rezerv													
375 Státní úřad pro jadernou bezpečnost													
376 Generální inspekce bezpečnostních sborů													
377 Technologická agentura České republiky													
378 Národní úřad pro kybernetickou a informační bezpečnost													
381 Nejvyšší kontrolní úřad			673 573 450										
396 Státní dluh							117 966 880 286						
397 Operace státních finančních aktiv										10 000 000	10 000 000		
398 Všeobecná pokladní správa		588 900 000	78 377 634 005				259 000 000				259 000 000	24 394 971 100	24 394 971 100
<b>C E L K E M</b>	874 478 699	588 900 000	<b>114 459 492 775</b>	1 272 805 493	4 256 224 083	<b>5 529 029 576</b>	118 225 880 286	0	0	47 000 000	<b>118 272 880 286</b>	24 504 971 100	<b>24 504 971 100</b>



Rok 2027

## VÝDAJE STÁTNÍHO ROZPOČTU PODLE KAPITOL

ODVĚTVOVÉ TŘÍDĚNÍ

v Kč

Tabulka č. 16  
strana 15

K a p i t o l a	6	0
	Všeobecná veřejná správa a služby	VÝDAJE STÁTNÍHO ROZPOČTU CELKEM
301 Kancelář prezidenta republiky	201 393 839	443 314 592
302 Poslanecká sněmovna Parlamentu	1 656 556 800	1 656 556 800
303 Senát Parlamentu	727 343 218	727 343 218
304 Úřad vlády České republiky	888 189 506	1 210 869 529
305 Bezpečnostní informační služba		2 402 723 172
306 Ministerstvo zahraničních věcí	8 390 236 748	8 797 530 294
307 Ministerstvo obrany	35 000 000	167 754 906 824
308 Národní bezpečnostní úřad		340 141 486
309 Kancelář veřejného ochránce práv		174 749 978
312 Ministerstvo financí	21 823 020 611	25 761 602 784
313 Ministerstvo práce a sociálních věcí	110 000 000	987 070 105 669
314 Ministerstvo vnitra	3 568 495 545	109 250 749 505
315 Ministerstvo životního prostředí		4 172 716 401
317 Ministerstvo pro místní rozvoj		5 763 966 112
321 Grantová agentura České republiky		4 813 000 000
322 Ministerstvo průmyslu a obchodu		18 014 884 537
327 Ministerstvo dopravy		84 055 666 281
328 Český telekomunikační úřad		2 217 950 938
329 Ministerstvo zemědělství		26 545 522 540
333 Ministerstvo školství, mládeže a tělovýchovy	112 000 000	273 772 694 576
334 Ministerstvo kultury		15 959 969 238
335 Ministerstvo zdravotnictví	3 000 000	8 411 941 227
336 Ministerstvo spravedlnosti	2 000 000	39 723 797 021
343 Úřad pro ochranu osobních údajů	187 085 181	187 085 181
344 Úřad průmyslového vlastnictví	3 500 000	224 407 009
345 Český statistický úřad	1 158 400 374	1 158 400 374
346 Český úřad zeměměřický a katastrální		4 174 598 869
348 Český báňský úřad		185 741 977
349 Energetický regulační úřad		326 418 453
353 Úřad pro ochranu hospodářské soutěže		302 377 462
355 Ústav pro studium totalitních režimů	217 463 868	217 463 868
358 Ústavní soud		225 404 723
359 Úřad Národní rozpočtové rady		26 794 002
361 Akademie věd České republiky		7 952 170 393
362 Národní sportovní agentura		6 908 995 743
364 Digitální a informační agentura	1 965 222 818	1 965 222 818
371 Úřad pro dohled nad hospodařením polit. stran a polit. hnutí	35 406 388	35 406 388
372 Rada pro rozhlasové a televizní vysílání		79 771 808
374 Správa státních hmotných rezerv		4 086 219 485
375 Státní úřad pro jadernou bezpečnost		560 550 447
376 Generální inspekce bezpečnostních sborů		605 035 708
377 Technologická agentura České republiky		6 048 198 086
378 Národní úřad pro kybernetickou a informační bezpečnost		1 108 364 952
381 Nejvyšší kontrolní úřad	673 573 450	673 573 450
396 Státní dluh	117 966 880 286	117 966 880 286
397 Operace státních finančních aktiv	10 000 000	10 000 000
398 Všeobecná pokladní správa	103 031 605 105	283 248 603 105
C E L K E M	262 766 373 737	2 227 320 387 309