




PARLAMENT ČESKÉ REPUBLIKY
POSLANECKÁ SNĚMOVNA

9. volební období

805/0

Vládní návrh zákona o státním rozpočtu České republiky na rok 2025



Zástupce předkladatele: ministr financí
Doručeno poslancům: 30. září 2024 v 12:07

Vládní návrh

ZÁKON

ze dne 2024

o státním rozpočtu České republiky na rok 2025

Parlament se usnesl na tomto zákoně České republiky:

§ 1

(1) Celkové příjmy státního rozpočtu České republiky na rok 2025 (dále jen „státní rozpočet“) se stanoví částkou 2 086 082 985 466 Kč. Celkové výdaje státního rozpočtu se stanoví částkou 2 327 082 985 466 Kč. Schodek státního rozpočtu ve výši 241 000 000 000 Kč a zvýšení stavu na účtech státních finančních aktiv o 7 391 990 186 Kč budou pokryty změnou stavu státního dluhu o 248 391 990 186 Kč.

(2) Úhrnná bilance příjmů a výdajů státního rozpočtu je obsažena v příloze č. 1 k tomuto zákonu.

(3) Celkový přehled příjmů státního rozpočtu podle kapitol je uveden v příloze č. 2 k tomuto zákonu.

(4) Celkový přehled výdajů státního rozpočtu podle kapitol je uveden v příloze č. 3 k tomuto zákonu.

(5) Ukazatele státního rozpočtu podle kapitol jsou uvedeny v příloze č. 4 k tomuto zákonu.

(6) Ve státním rozpočtu jsou obsaženy finanční vztahy k rozpočtu Evropské unie, a to očekávané příjmy z rozpočtu Evropské unie v celkové výši 153 213 363 920 Kč a odvody do rozpočtu Evropské unie v celkové výši 65 300 000 000 Kč. Tyto ukazatele jsou uvedeny v příloze č. 2 a v příloze č. 4 k tomuto zákonu.

§ 2

(1) Finanční vztahy státního rozpočtu k rozpočtům krajů, s výjimkou hlavního města Prahy, a to příspěvky v celkové výši 2 235 159 400 Kč, jsou obsaženy v příloze č. 5 k tomuto zákonu.

(2) Finanční vztahy státního rozpočtu k rozpočtům obcí, s výjimkou hlavního města Prahy, v úhrnech po jednotlivých krajích, a to příspěvky v celkové výši 10 206 527 000 Kč, jsou obsaženy v příloze č. 6 k tomuto zákonu.

(3) Finanční vztah státního rozpočtu k rozpočtu hlavního města Prahy, a to příspěvek v celkové výši 1 299 282 700 Kč, je obsažen v příloze č. 7 k tomuto zákonu.

(4) Postup pro stanovení výše příspěvku na výkon státní správy jednotlivým obcím, s výjimkou hlavního města Prahy, je uveden v příloze č. 8 k tomuto zákonu.

§ 3

(1) Pojistná kapacita Exportní garanční a pojišťovací společnosti, a. s., se stanoví ve výši 200 000 000 000 Kč.

(2) Seznam dotací poskytovaných v roce 2025 z vyjmenovaných kapitol státního rozpočtu s označením jejich příjemců a uvedením jejich výše, které nepodléhají povinnosti zveřejnit výzvu k podání žádosti o poskytnutí dotace podle rozpočtových pravidel, je uveden v příloze č. 9 k tomuto zákonu.

§ 4

Ministr financí se zmocňuje překročit ukazatele „Výdaje celkem“ a „Transfery veřejným rozpočtům ústřední úrovně“ rozpočtované v kapitole Všeobecná pokladní správa v návaznosti na zvýšení příjmů kapitoly Operace státních finančních aktiv o částku vyčíslenou a převáděnou za rok 2024 do státních finančních aktiv podle § 36 odst. 3 rozpočtových pravidel. O toto překročení se zvyšují i částky uvedené v § 1 odst. 1 s výjimkou schodku státního rozpočtu.

§ 5

Účinnost

Tento zákon nabývá účinnosti dnem 1. ledna 2025.

ÚHRNNÁ BILANCE PŘÍJMŮ A VÝDAJŮ
STÁTNÍHO ROZPOČTU

Ukazatel	v Kč
Příjmy státního rozpočtu celkem	2 086 082 985 466
Výdaje státního rozpočtu celkem	2 327 082 985 466
z toho: finanční vztahy k rozpočtům	
- krajů	2 235 159 400
- obcí v úhrnech po jednotlivých krajích	10 206 527 000
- finanční vztah k rozpočtu hlavního města Prahy	1 299 282 700
Schodek	- 241 000 000 000
Financování:	
Změna stavu státního dluhu	248 391 990 186
Změna stavu na účtech státních finančních aktiv	-7 391 990 186

CELKOVÝ PŘEHLED PŘÍJMŮ STÁTNÍHO ROZPOČTU PODLE KAPITOL

v Kč						
Číslo kapitoly	Kapitola	daňové příjmy *)	pojistné na sociální zabezpečení a příspěvek na státní politiku zaměstnanosti	z toho povinné pojistné na důchodové pojištění	nedaňové příjmy, kapitálové příjmy a přijaté transfery celkem	z toho z rozpočtu Evropské unie **)
301	Kancelář prezidenta republiky	0	0	0	100 000	0
302	Poslanecká sněmovna Parlamentu	0	0	0	9 000 000	0
303	Senát Parlamentu	0	0	0	3 400 000	0
304	Úřad vlády České republiky	0	0	0	118 853 900	116 853 900
305	Bezpečnostní informační služba	0	0	0	290 000 000	0
306	Ministerstvo zahraničních věcí	910 000 000	0	0	320 089 318	265 089 318
307	Ministerstvo obrany	100 000	6 579 967 438	5 775 520 008	1 575 358 843	123 549 843
308	Národní bezpečnostní úřad	300 000	0	0	550 000	0
309	Kancelář veřejného ochránce práv	0	0	0	1 500 000	0
312	Ministerstvo financí	54 400 000	871 423 267	764 885 626	11 007 714 415	287 882 702
313	Ministerstvo práce a sociálních věcí	1 155 000 000	789 068 913 659	692 599 673 431	18 329 268 577	16 606 897 367
314	Ministerstvo vnitra	35 000 000	11 349 801 263	9 968 636 847	4 668 835 572	3 740 049 122
315	Ministerstvo životního prostředí	170 499 999	0	0	43 695 619 803	13 440 934 803
317	Ministerstvo pro místní rozvoj	3 000 000	0	0	7 433 444 942	7 341 444 942
321	Grantová agentura České republiky	0	0	0	0	0
322	Ministerstvo průmyslu a obchodu	201 333 333	0	0	21 415 608 316	17 642 608 316
327	Ministerstvo dopravy	225 000 000	0	0	38 453 386 351	37 491 386 351
328	Český telekomunikační úřad	28 000 000	0	0	1 019 860 240	1 860 240
329	Ministerstvo zemědělství	12 000 000	0	0	39 768 375 998	29 478 075 998
333	Ministerstvo školství, mládeže a tělovýchovy	700 000	0	0	15 649 832 892	15 515 486 989
334	Ministerstvo kultury	40 000	0	0	2 046 450 546	1 865 990 435
335	Ministerstvo zdravotnictví	30 000 000	0	0	7 329 600 480	7 221 403 930
336	Ministerstvo spravedlnosti	1 234 420 000	1 491 544 340	1 299 841 150	998 104 902	56 692 902
343	Úřad pro ochranu osobních údajů	0	0	0	1 000 000	0
344	Úřad průmyslového vlastnictví	80 000 000	0	0	208 900 000	14 300 000
345	Český statistický úřad	0	0	0	181 552 925	180 152 925
346	Český úřad zeměměřický a katastrální	1 150 000 000	0	0	299 007 235	29 007 235
348	Český báňský úřad	260 150 000	0	0	2 231 000	0
349	Energetický regulační úřad	465 241 600	0	0	26 177 383	6 177 383
353	Úřad pro ochranu hospodářské soutěže	4 100 000	0	0	8 000 000	0
355	Ústav pro studium totalitních režimů	0	0	0	0	0
358	Ústavní soud	0	0	0	0	0
359	Úřad Národní rozpočtové rady	0	0	0	0	0
361	Akademie věd České republiky	0	0	0	262 250	262 250
362	Národní sportovní agentura	0	0	0	8 000 000	0
364	Digitální a informační agentura	500 000	0	0	642 690 865	642 690 865
371	Úřad pro dohled nad hospodařením politických stran a politických hnutí	0	0	0	35 000	0
372	Rada pro rozhlasové a televizní vysílání	3 000 000	0	0	300 000	0
374	Správa státních hmotných rezerv	0	0	0	40 000 000	0
375	Státní úřad pro jadernou bezpečnost	234 961 000	0	0	700 000	0
376	Generální inspekce bezpečnostních sborů	0	80 105 952	70 601 000	380 000	0
377	Technologická agentura České republiky	0	0	0	1 117 628 987	1 115 603 029
378	Národní úřad pro kybernetickou a informační bezpečnost	75 000	0	0	29 363 075	28 963 075
381	Nejvyšší kontrolní úřad	0	0	0	964 000	0
396	Státní dluh	0	0	0	0	0
397	Operace státních finančních aktiv	1 700 000 000	0	0	6 611 500 000	0
398	Všeobecná pokladní správa	1 022 700 240 000	0	0	22 669 520 800	0
	C E L K E M	1 030 658 060 932	809 441 755 919	710 479 158 062	245 983 168 615	153 213 363 920

PŘÍJMY CELKEM (daňové příjmy, pojistné na sociální zabezpečení a příspěvek na státní politiku zaměstnanosti, nedaňové příjmy, kapitálové příjmy a přijaté transfery celkem)	2 086 082 985 466
---	-------------------

*) bez příjmů z povinného pojistného na sociální zabezpečení a příspěvku na státní politiku zaměstnanosti;
v kapitole 397 Operace státních finančních aktiv zahrnují příjmy na účtech státních finančních aktiv - odvody od původců radioaktivních odpadů na jaderný účet

**) zahrnuje jak prostředky poskytnuté z rozpočtu Evropské unie přímo, tak prostředky poskytnuté prostřednictvím Národního fondu

CELKOVÝ PŘEHLED VÝDAJŮ STÁTNÍHO ROZPOČTU PODLE KAPITOL

v Kč

Číslo kapitoly	Kapitola	V ý d a j e c e l k e m
301	Kancelář prezidenta republiky	503 314 592
302	Poslanecká sněmovna Parlamentu	1 716 056 800
303	Senát Parlamentu	719 043 218
304	Úřad vlády České republiky	1 572 628 161
305	Bezpečnostní informační služba	2 368 429 858
306	Ministerstvo zahraničních věcí	9 902 703 080
307	Ministerstvo obrany	154 395 235 248
308	Národní bezpečnostní úřad	422 121 486
309	Kancelář veřejného ochránce práv	173 427 562
312	Ministerstvo financí	24 935 828 741
313	Ministerstvo práce a sociálních věcí	968 754 450 337
314	Ministerstvo vnitra	107 766 228 906
315	Ministerstvo životního prostředí	21 336 258 234
317	Ministerstvo pro místní rozvoj	13 302 974 115
321	Grantová agentura České republiky	4 813 000 000
322	Ministerstvo průmyslu a obchodu	35 789 767 062
327	Ministerstvo dopravy	139 486 810 924
328	Český telekomunikační úřad	2 179 811 178
329	Ministerstvo zemědělství	58 957 180 062
333	Ministerstvo školství, mládeže a tělovýchovy	290 848 567 544
334	Ministerstvo kultury	21 522 588 121
335	Ministerstvo zdravotnictví	17 628 041 707
336	Ministerstvo spravedlnosti	39 411 039 899
343	Úřad pro ochranu osobních údajů	209 085 181
344	Úřad průmyslového vlastnictví	238 707 009
345	Český statistický úřad	1 368 553 299
346	Český úřad zeměměřický a katastrální	4 253 606 104
348	Český báňský úřad	192 291 977
349	Energetický regulační úřad	360 595 836
353	Úřad pro ochranu hospodářské soutěže	325 877 462
355	Ústav pro studium totalitních režimů	221 963 868
358	Ústavní soud	244 174 723
359	Úřad Národní rozpočtové rady	27 194 002
361	Akademie věd České republiky	7 952 432 643
362	Národní sportovní agentura	7 908 995 743
364	Digitální a informační agentura	2 866 913 683
371	Úřad pro dohled nad hospodařením politických stran a politických hnutí	35 406 388
372	Rada pro rozhlasové a televizní vysílání	81 771 808
374	Správa státních hmotných rezerv	4 072 270 018
375	Státní úřad pro jadernou bezpečnost	544 862 594
376	Generální inspekce bezpečnostních sborů	575 278 942
377	Technologická agentura České republiky	6 656 635 225
378	Národní úřad pro kybernetickou a informační bezpečnost	678 826 085
381	Nejvyšší kontrolní úřad	648 573 450
396	Státní dluh	99 966 880 286
397	Operace státních finančních aktiv	10 000 000
398	Všeobecná pokladní správa	269 136 582 305
	C E L K E M	2 327 082 985 466

Ukazatele kapitoly 301 Kancelář prezidenta republiky

v Kč

Souhrnné ukazatele		
Příjmy celkem		100 000
Výdaje celkem		503 314 592
Specifické ukazatele - příjmy		
Daňové příjmy ¹⁾		0
Nedaňové příjmy, kapitálové příjmy a přijaté transfery celkem		100 000
v tom: příjmy z rozpočtu Evropské unie bez společné zemědělské politiky celkem		0
příjmy z prostředků finančních mechanismů		0
ostatní nedaňové příjmy, kapitálové příjmy a přijaté transfery celkem		100 000
Specifické ukazatele - výdaje		
Výdaje vlastního úřadu Kanceláře prezidenta republiky		201 393 839
Celkové výdaje na areál Pražského hradu a zámku Lány		266 645 753
Celkové výdaje na lesní hospodářství		35 275 000
Průřezové ukazatele		
Platy zaměstnanců a ostatní platby za provedenou práci		124 634 668
Povinné pojistné placené zaměstnavatelem ²⁾		42 532 118
Základní přiděl fondu kulturních a sociálních potřeb		1 173 640
Platy zaměstnanců v pracovním poměru vyjma zaměstnanců na služebních místech		117 364 047
Platy zaměstnanců na služebních místech dle zákona o státní službě		0
Výdaje na výzkum, vývoj a inovace celkem včetně programů spolufinancovaných z prostředků zahraničních programů ³⁾		0
v tom: ze státního rozpočtu celkem		0
v tom: institucionální podpora celkem ⁴⁾		0
úcelová podpora celkem ⁴⁾		0
podíl prostředků zahraničních programů ³⁾		0
Úcelová podpora na programy aplikovaného výzkumu, vývoje a inovací ⁵⁾		0
Výdaje na obranu státu		60 000 000
Zajištění přípravy na krizové situace podle krizového zákona		0
Výdaje spolufinancované zcela nebo částečně z rozpočtu Evropské unie bez společné zemědělské politiky celkem		0
v tom: ze státního rozpočtu		0
podíl rozpočtu Evropské unie		0
Výdaje na společné projekty, které jsou zcela nebo částečně financovány z prostředků finančních mechanismů celkem		0
v tom: ze státního rozpočtu		0
podíl prostředků finančních mechanismů		0
Výdaje vedené v informačním systému programového financování EDS/SMVS celkem		111 840 000

¹⁾ bez příjmů z povinného pojistného na sociální zabezpečení a příspěvku na státní politiku zaměstnanosti
²⁾ povinné pojistné na sociální zabezpečení a příspěvek na státní politiku zaměstnanosti a pojistné na veřejné zdravotní pojištění
³⁾ z rozpočtu EU a z prostředků finančních mechanismů
⁴⁾ výdaje na výzkum, vývoj a inovace podle § 6 odst. 1 zákona č. 130/2002 Sb., o podpoře výzkumu, experimentálního vývoje a inovací z veřejných prostředků a o změně některých souvisejících zákonů (zákon o podpoře výzkumu, experimentálního vývoje a inovací), ve znění pozdějších předpisů
⁵⁾ výdaje na výzkum, vývoj a inovace podle § 6 odst. 2 zákona č. 130/2002 Sb., ve znění pozdějších předpisů

Ukazatele kapitoly 302 Poslanecká sněmovna Parlamentu

v Kč

Souhrnné ukazatele		
Příjmy celkem		9 000 000
Výdaje celkem		1 716 056 800
Specifické ukazatele - příjmy		
Daňové příjmy ¹⁾		0
Nedaňové příjmy, kapitálové příjmy a přijaté transfery celkem		9 000 000
v tom: příjmy z rozpočtu Evropské unie bez společné zemědělské politiky celkem		0
příjmy z prostředků finančních mechanismů		0
ostatní nedaňové příjmy, kapitálové příjmy a přijaté transfery celkem		9 000 000
Specifické ukazatele - výdaje		
Výdaje Poslanecké sněmovny Parlamentu ČR		1 716 056 800
Průřezové ukazatele		
Platy zaměstnanců a ostatní platby za provedenou práci		608 771 243
Povinné pojistné placené zaměstnavatelem ²⁾		204 414 678
Základní příděl fondu kulturních a sociálních potřeb		2 431 877
Platy zaměstnanců v pracovním poměru vyjma zaměstnanců na služebních místech		243 187 695
Platy zaměstnanců na služebních místech dle zákona o státní službě		0
Výdaje spolufinancované zcela nebo částečně z rozpočtu Evropské unie bez společné zemědělské politiky celkem		0
v tom: ze státního rozpočtu		0
podíl rozpočtu Evropské unie		0
Výdaje na společné projekty, které jsou zcela nebo částečně financovány z prostředků finančních mechanismů celkem		0
v tom: ze státního rozpočtu		0
podíl prostředků finančních mechanismů		0
Výdaje vedené v informačním systému programového financování EDS/SMVS celkem		93 000 000

¹⁾ bez příjmů z povinného pojistného na sociální zabezpečení a příspěvku na státní politiku zaměstnanosti

²⁾ povinné pojistné na sociální zabezpečení a příspěvek na státní politiku zaměstnanosti a pojistné na veřejné zdravotní pojištění

Ukazatele kapitoly 303 Senát Parlamentu

v Kč

Souhrnné ukazatele		
Příjmy celkem		3 400 000
Výdaje celkem		719 043 218
Specifické ukazatele - příjmy		
Daňové příjmy ¹⁾		0
Nedaňové příjmy, kapitálové příjmy a přijaté transfery celkem		3 400 000
v tom: příjmy z rozpočtu Evropské unie bez společné zemědělské politiky celkem		0
příjmy z prostředků finančních mechanismů		0
ostatní nedaňové příjmy, kapitálové příjmy a přijaté transfery celkem		3 400 000
Specifické ukazatele - výdaje		
Výdaje Senátu Parlamentu ČR		719 043 218
Průřezové ukazatele		
Platy zaměstnanců a ostatní platby za provedenou práci		285 727 130
Povinné pojistné placené zaměstnavatelem ²⁾		96 550 926
Základní příděl fondu kulturních a sociálních potřeb		1 387 127
Platy zaměstnanců v pracovním poměru vyjma zaměstnanců na služebních místech		136 228 061
Platy zaměstnanců na služebních místech dle zákona o státní službě		0
Výdaje spolufinancované zcela nebo částečně z rozpočtu Evropské unie bez společné zemědělské politiky celkem		0
v tom: ze státního rozpočtu		0
podíl rozpočtu Evropské unie		0
Výdaje na společné projekty, které jsou zcela nebo částečně financovány z prostředků finančních mechanismů celkem		0
v tom: ze státního rozpočtu		0
podíl prostředků finančních mechanismů		0
Výdaje vedené v informačním systému programového financování EDS/SMVS celkem		24 571 000

¹⁾ bez příjmů z povinného pojistného na sociální zabezpečení a příspěvku na státní politiku zaměstnanosti

²⁾ povinné pojistné na sociální zabezpečení a příspěvek na státní politiku zaměstnanosti a pojistné na veřejné zdravotní pojištění

Ukazatele kapitoly 304 Úřad vlády České republiky

v Kč

Souhrnné ukazatele	
Příjmy celkem	118 853 900
Výdaje celkem	1 572 628 161
Specifické ukazatele - příjmy	
Daňové příjmy ¹⁾	0
Nedaňové příjmy, kapitálové příjmy a přijaté transfery celkem	118 853 900
v tom: příjmy z rozpočtu Evropské unie bez společné zemědělské politiky celkem	116 853 900
příjmy z prostředků finančních mechanismů	0
ostatní nedaňové příjmy, kapitálové příjmy a přijaté transfery celkem	2 000 000
Specifické ukazatele - výdaje	
Výdaje na zabezpečení úkolů Úřadu vlády ČR	1 572 628 161
v tom: výdaje vlastního Úřadu vlády ČR	1 065 000 858
výdaje spojené s činností poradních orgánů vlády	507 627 303
Průřezové ukazatele	
Platy zaměstnanců a ostatní platby za provedenou práci	504 163 458
Povinné pojistné placené zaměstnavatelem ²⁾	170 390 469
Základní příděl fondu kulturních a sociálních potřeb	4 120 175
Platy zaměstnanců v pracovním poměru vyjma zaměstnanců na služebních místech	198 672 253
Platy zaměstnanců na služebních místech dle zákona o státní službě	213 753 157
Výdaje na výzkum, vývoj a inovace celkem včetně programů spolufinancovaných z prostředků zahraničních programů ³⁾	69 964 282
v tom: ze státního rozpočtu celkem	69 964 282
v tom: institucionální podpora celkem ⁴⁾	69 964 282
úcelová podpora celkem ⁴⁾	0
podíl prostředků zahraničních programů ³⁾	0
Institucionální podpora na mezinárodní spolupráci České republiky ve výzkumu, vývoji a inovacích ⁵⁾	0
Výdaje na obranu státu	0
Program protidrogové politiky	326 909 335
Podpora projektů integrace příslušníků romské komunity	30 605 000
Zajištění přípravy na krizové situace podle krizového zákona	0
Výdaje spolufinancované zcela nebo částečně z rozpočtu Evropské unie bez společné zemědělské politiky celkem	155 012 912
v tom: ze státního rozpočtu	38 159 012
podíl rozpočtu Evropské unie	116 853 900
Výdaje na společné projekty, které jsou zcela nebo částečně financovány z prostředků finančních mechanismů celkem	0
v tom: ze státního rozpočtu	0
podíl prostředků finančních mechanismů	0
Výdaje vedené v informačním systému programového financování EDS/SMVS celkem	117 285 467

¹⁾ bez příjmů z povinného pojistného na sociální zabezpečení a příspěvku na státní politiku zaměstnanosti
²⁾ povinné pojistné na sociální zabezpečení a příspěvek na státní politiku zaměstnanosti a pojistné na veřejné zdravotní pojištění
³⁾ z rozpočtu EU a z prostředků finančních mechanismů
⁴⁾ výdaje na výzkum, vývoj a inovace podle § 6 odst. 1 zákona č. 130/2002 Sb., ve znění pozdějších předpisů
⁵⁾ výdaje na výzkum, vývoj a inovace podle § 6 odst. 2 zákona č. 130/2002 Sb., ve znění pozdějších předpisů

Ukazatele kapitoly 305 Bezpečnostní informační služba

v Kč

Souhrnné ukazatele		
	Příjmy celkem	290 000 000
	Výdaje celkem	2 368 429 858
Specifické ukazatele - příjmy		
	Daňové příjmy ¹⁾	0
	Nedaňové příjmy, kapitálové příjmy a přijaté transfery celkem	290 000 000
	v tom: ostatní nedaňové příjmy, kapitálové příjmy a přijaté transfery celkem	290 000 000
Specifické ukazatele - výdaje		
	Výdaje na zabezpečení plnění úkolů Bezpečnostní informační služby	2 368 429 858
Průřezové ukazatele		
	Výdaje na obranu státu	0
	Výdaje vedené v informačním systému programového financování EDS/SMVS celkem	120 000 000

¹⁾ bez příjmů z povinného pojistného na sociální zabezpečení a příspěvku na státní politiku zaměstnanosti

Ukazatele kapitoly 306 Ministerstvo zahraničních věcí

v Kč

Souhrnné ukazatele	
Příjmy celkem	1 230 089 318
Výdaje celkem	9 902 703 080
Specifické ukazatele - příjmy	
Daňové příjmy ¹⁾	910 000 000
Nedaňové příjmy, kapitálové příjmy a přijaté transfery celkem	320 089 318
v tom: příjmy z rozpočtu Evropské unie bez společné zemědělské politiky celkem	265 089 318
ostatní nedaňové příjmy, kapitálové příjmy a přijaté transfery celkem	55 000 000
Specifické ukazatele - výdaje	
Výdaje na plnění úkolů Ministerstva zahraničních věcí	9 902 703 080
v tom: transformační spolupráce	100 000 000
humanitární pomoc	165 000 000
příspěvky mezinárodním organizacím a peněžní dary vybraným institucím do zahraničí	1 647 398 523
podpora českého kulturního dědictví v zahraničí	42 000 000
zahraniční vysílání rozhlasu	35 000 000
vrcholné návštěvy	35 100 000
bezpečnostní a biometrické prvky v cestovních pasech a cestovních dokladech	58 883 000
prostředky na financování zapojení občanů ČR do civilních struktur Evropské unie a dalších mezinárodních vládních organizací a do volebních pozorovatelských misí	2 950 000
program na naplňování cílů České republiky v Africe	48 500 000
rekonstrukční program ČR v regionu Blízkého východu	100 000 000
program humanitární, stabilizační, rozvojové a hospodářské asistence Ukrajině	500 000 000
ostatní výdaje na plnění úkolů Ministerstva zahraničních věcí	7 167 871 557
Průřezové ukazatele	
Platy zaměstnanců a ostatní platby za provedenou práci	1 171 214 258
Povinné pojistné placené zaměstnavatelem ²⁾	397 620 652
Základní příděl fondu kulturních a sociálních potřeb	11 737 313
Platy zaměstnanců v pracovním poměru vyjma zaměstnanců na služebních místech	91 991 550
Platy zaměstnanců na služebních místech dle zákona o státní službě	1 070 785 350
Výdaje na výzkum, vývoj a inovace celkem včetně programů spolufinancovaných z prostředků zahraničních programů ³⁾	31 169 160
v tom: ze státního rozpočtu celkem	31 169 160
v tom: institucionální podpora celkem ⁴⁾	31 169 160
úcelová podpora celkem ⁴⁾	0
podíl prostředků zahraničních programů ³⁾	0
Úcelová podpora na programy aplikovaného výzkumu, vývoje a inovací ⁵⁾	0
Institucionální podpora výzkumných organizací ⁵⁾	31 169 160
Výdaje na obranu státu	351 473 574

pokračování na další straně

Ukazatele kapitoly 306 Ministerstvo zahraničních věcí

- pokračování z předchozí strany

v Kč

Zahraniční rozvojová spolupráce	641 820 400
Zajištění přípravy na krizové situace podle krizového zákona	7 900 000
Výdaje spolufinancované zcela nebo částečně z rozpočtu Evropské unie bez společné zemědělské politiky celkem	338 614 686
v tom: ze státního rozpočtu	73 525 368
podíl rozpočtu Evropské unie	265 089 318
Výdaje vedené v informačním systému programového financování EDS/SMVS celkem	967 864 318

¹⁾ bez příjmů z povinného pojistného na sociální zabezpečení a příspěvku na státní politiku zaměstnanosti²⁾ povinné pojistné na sociální zabezpečení a příspěvek na státní politiku zaměstnanosti a pojistné na veřejné zdravotní pojištění³⁾ z rozpočtu EU a z prostředků finančních mechanismů⁴⁾ výdaje na výzkum, vývoj a inovace podle § 6 odst. 1 zákona č. 130/2002 Sb., ve znění pozdějších předpisů⁵⁾ výdaje na výzkum, vývoj a inovace podle § 6 odst. 2 zákona č. 130/2002 Sb., ve znění pozdějších předpisů

Ukazatele kapitoly 307 Ministerstvo obrany

v Kč

Souhrnné ukazatele	
Příjmy celkem	8 155 426 281
Výdaje celkem	154 395 235 248
Specifické ukazatele - příjmy	
Daňové příjmy ¹⁾	100 000
Příjmy z pojistného na sociální zabezpečení a příspěvku na státní politiku zaměstnanosti	6 579 967 438
v tom: pojistné na důchodové pojištění	5 775 520 008
pojistné na nemocenské pojištění a příspěvek na státní politiku zaměstnanosti	804 447 430
Nedaňové příjmy, kapitálové příjmy a přijaté transfery celkem	1 575 358 843
v tom: příjmy z rozpočtu Evropské unie bez společné zemědělské politiky celkem	123 549 843
příjmy z prostředků finančních mechanismů	0
ostatní nedaňové příjmy, kapitálové příjmy a přijaté transfery celkem	1 451 809 000
Specifické ukazatele - výdaje	
Zajištění obrany ČR silami Armády ČR	116 051 744 693
Vytváření a rozvoj systému obrany státu	19 607 778 327
Zajištění strategického zpravodajství	7 288 400 000
Zajištění podpory prezidenta republiky ve funkci vrchního velitele ozbrojených sil	1 112 910 687
Zajištění dávek důchodového pojištění	5 948 387 000
Zajištění dávek výsluhových náležitostí	3 631 436 000
Zajištění státní sportovní reprezentace	754 578 541
Průřezové ukazatele	
Platy zaměstnanců a ostatní platby za provedenou práci	23 518 816 507
Povinné pojistné placené zaměstnavatelem ²⁾	8 485 461 275
Základní příděl fondu kulturních a sociálních potřeb	220 526 291
Platy zaměstnanců v pracovním poměru vyjma zaměstnanců na služebních místech	3 708 112 508
Platy zaměstnanců bezpečnostních sborů a ozbrojených sil ve služebním poměru	17 497 348 371
Platy zaměstnanců na služebních místech dle zákona o státní službě	847 168 071
Výdaje na výzkum, vývoj a inovace celkem včetně programů spolufinancovaných z prostředků zahraničních programů ³⁾	454 322 882
v tom: ze státního rozpočtu celkem	443 268 203
v tom: institucionální podpora celkem ⁴⁾	110 028 203
účelová podpora celkem ⁴⁾	333 240 000
podíl prostředků zahraničních programů ³⁾	11 054 679
Účelová podpora na programy aplikovaného výzkumu, vývoje a inovací ⁵⁾	333 240 000
Účelová podpora na specifický vysokoškolský výzkum ⁵⁾	0

pokračování na další straně

Ukazatele kapitoly 307 Ministerstvo obrany

- pokračování z předchozí strany

v Kč

Institucionální podpora výzkumných organizací ⁵⁾	100 119 302
Institucionální podpora na mezinárodní spolupráci České republiky ve výzkumu, vývoji a inovacích ⁵⁾	8 534 000
Výdaje na obranu státu	154 395 235 248
Zahraniční rozvojová spolupráce	0
Program sociální prevence a prevence kriminality	7 000 000
Program protidrogové politiky	1 000 000
Zajištění přípravy na krizové situace podle krizového zákona	800 000
Výdaje spolufinancované zcela nebo částečně z rozpočtu Evropské unie bez společné zemědělské politiky celkem	123 549 843
v tom: ze státního rozpočtu	0
podíl rozpočtu Evropské unie	123 549 843
Výdaje na společné projekty, které jsou zcela nebo částečně financovány z prostředků finančních mechanismů celkem	0
v tom: ze státního rozpočtu	0
podíl prostředků finančních mechanismů	0
Výdaje vedené v informačním systému programového financování EDS/SMVS celkem	66 100 748 566

¹⁾ bez příjmů z povinného pojistného na sociální zabezpečení a příspěvku na státní politiku zaměstnanosti²⁾ povinné pojistné na sociální zabezpečení a příspěvek na státní politiku zaměstnanosti a pojistné na veřejné zdravotní pojištění³⁾ z rozpočtu EU a z prostředků finančních mechanismů⁴⁾ výdaje na výzkum, vývoj a inovace podle § 6 odst. 1 zákona č. 130/2002 Sb., ve znění pozdějších předpisů⁵⁾ výdaje na výzkum, vývoj a inovace podle § 6 odst. 2 zákona č. 130/2002 Sb., ve znění pozdějších předpisů

Ukazatele kapitoly 308 Národní bezpečnostní úřad

v Kč

Souhrnné ukazatele		
	Příjmy celkem	850 000
	Výdaje celkem	422 121 486
Specifické ukazatele - příjmy		
	Daňové příjmy ¹⁾	300 000
	Nedaňové příjmy, kapitálové příjmy a přijaté transfery celkem	550 000
	v tom: příjmy z rozpočtu Evropské unie bez společné zemědělské politiky celkem	0
	ostatní nedaňové příjmy, kapitálové příjmy a přijaté transfery celkem	550 000
Specifické ukazatele - výdaje		
	Výdaje na plnění úkolů Národního bezpečnostního úřadu	422 121 486
Průřezové ukazatele		
	Platy zaměstnanců a ostatní platby za provedenou práci	177 502 955
	Povinné pojistné placené zaměstnavatelem ²⁾	59 995 999
	Základní příděl fondu kulturních a sociálních potřeb	1 760 825
	Platy zaměstnanců v pracovním poměru vyjma zaměstnanců na služebních místech	176 082 517
	Platy zaměstnanců na služebních místech dle zákona o státní službě	0
	Výdaje na obranu státu	422 121 486
	Výdaje spolufinancované zcela nebo částečně z rozpočtu Evropské unie bez společné zemědělské politiky celkem	0
	v tom: ze státního rozpočtu	0
	podíl rozpočtu Evropské unie	0
	Výdaje vedené v informačním systému programového financování EDS/SMVS celkem	100 715 325

¹⁾ bez příjmů z povinného pojistného na sociální zabezpečení a příspěvku na státní politiku zaměstnanosti

²⁾ povinné pojistné na sociální zabezpečení a příspěvek na státní politiku zaměstnanosti a pojistné na veřejné zdravotní pojištění

Ukazatele kapitoly 309 Kancelář veřejného ochránce práv

v Kč

Souhrnné ukazatele		
Příjmy celkem		1 500 000
Výdaje celkem		173 427 562
Specifické ukazatele - příjmy		
Daňové příjmy ¹⁾		0
Nedaňové příjmy, kapitálové příjmy a přijaté transfery celkem		1 500 000
v tom: příjmy z rozpočtu Evropské unie bez společné zemědělské politiky celkem		0
příjmy z prostředků finančních mechanismů		1 250 000
ostatní nedaňové příjmy, kapitálové příjmy a přijaté transfery celkem		250 000
Specifické ukazatele - výdaje		
Výdaje na zabezpečení plnění úkolů Kanceláře veřejného ochránce práv		173 427 562
Průřezové ukazatele		
Platy zaměstnanců a ostatní platby za provedenou práci		107 206 357
Povinné pojistné placené zaměstnavatelem ²⁾		33 711 902
Základní příděl fondu kulturních a sociálních potřeb		906 098
Platy zaměstnanců v pracovním poměru vyjma zaměstnanců na služebních místech		95 195 777
Platy zaměstnanců na služebních místech dle zákona o státní službě		0
Výdaje spolufinancované zcela nebo částečně z rozpočtu Evropské unie bez společné zemědělské politiky celkem		0
v tom: ze státního rozpočtu		0
podíl rozpočtu Evropské unie		0
Výdaje na společné projekty, které jsou zcela nebo částečně financovány z prostředků finančních mechanismů celkem		1 250 000
v tom: ze státního rozpočtu		0
podíl prostředků finančních mechanismů		1 250 000
Výdaje vedené v informačním systému programového financování EDS/SMVS celkem		5 500 000

¹⁾ bez příjmů z povinného pojistného na sociální zabezpečení a příspěvku na státní politiku zaměstnanosti²⁾ povinné pojistné na sociální zabezpečení a příspěvek na státní politiku zaměstnanosti a pojistné na veřejné zdravotní pojištění

Ukazatele kapitoly 312 Ministerstvo financí

v Kč

Souhrnné ukazatele	
Příjmy celkem	11 933 537 682
Výdaje celkem	24 935 828 741
Specifické ukazatele - příjmy	
Daňové příjmy ¹⁾	54 400 000
Příjmy z pojistného na sociální zabezpečení a příspěvku na státní politiku zaměstnanosti	871 423 267
v tom: pojistné na důchodové pojištění	764 885 626
pojistné na nemocenské pojištění a příspěvek na státní politiku zaměstnanosti	106 537 641
Nedaňové příjmy, kapitálové příjmy a přijaté transfery celkem	11 007 714 415
v tom: příjmy z rozpočtu Evropské unie bez společné zemědělské politiky celkem	287 882 702
příjmy z prostředků finančních mechanismů	17 087 563
ostatní nedaňové příjmy, kapitálové příjmy a přijaté transfery celkem	10 702 744 150
Specifické ukazatele - výdaje	
Výdaje na zabezpečení úkolů finanční správy	13 380 864 230
Výdaje na zabezpečení plnění úkolů ústředního orgánu	2 677 669 269
Výdaje na zabezpečení úkolů celní správy	6 984 542 082
v tom: sociální dávky	1 162 583 521
výdaje na činnost celní správy	5 821 958 561
Správa majetku státu a právní zastupování státu ve věcech majetkových	1 723 012 967
Výdaje na zabezpečení činnosti Kanceláře finančního arbitra	69 051 098
Výdaje na zabezpečení činnosti Finančního analytického úřadu	100 689 095
Průřezové ukazatele	
Platy zaměstnanců a ostatní platby za provedenou práci	13 698 338 262
Povinné pojistné placené zaměstnavatelem ²⁾	4 628 517 325
Základní příděl fondu kulturních a sociálních potřeb	137 773 913
Platy zaměstnanců v pracovním poměru vyjma zaměstnanců na služebních místech	1 819 654 067
Platy zaměstnanců bezpečnostních sborů a ozbrojených sil ve služebním poměru	2 726 954 818
Platy zaměstnanců na služebních místech dle zákona o státní službě	8 962 683 255
Platy zaměstnanců v pracovním poměru odvozované od platů ústavních činitelů	131 965 200
Výdaje na obranu státu	0
Zahraniční rozvojová spolupráce	0
Zajištění přípravy na krizové situace podle krizového zákona	120 000
Výdaje spolufinancované zcela nebo částečně z rozpočtu Evropské unie bez společné zemědělské politiky celkem	451 507 063
v tom: ze státního rozpočtu	163 624 361
podíl rozpočtu Evropské unie	287 882 702
Výdaje na společné projekty, které jsou zcela nebo částečně financovány z prostředků finančních mechanismů celkem	18 285 075
v tom: ze státního rozpočtu	1 197 512
podíl prostředků finančních mechanismů	17 087 563
Výdaje vedené v informačním systému programového financování EDS/SMVS celkem	1 092 676 179

¹⁾ bez příjmů z povinného pojistného na sociální zabezpečení a příspěvku na státní politiku zaměstnanosti
²⁾ povinné pojistné na sociální zabezpečení a příspěvek na státní politiku zaměstnanosti a pojistné na veřejné zdravotní pojištění

Ukazatele kapitoly 313 Ministerstvo práce a sociálních věcí

v Kč

Souhrnné ukazatele		
Příjmy celkem		808 553 182 236
Výdaje celkem		968 754 450 337
Specifické ukazatele - příjmy		
Daňové příjmy ¹⁾		1 155 000 000
Příjmy z pojistného na sociální zabezpečení a příspěvku na státní politiku zaměstnanosti		789 068 913 659
v tom: pojistné na důchodové pojištění		692 599 673 431
pojistné na nemocenské pojištění a příspěvek na státní politiku zaměstnanosti		96 469 240 228
Nedaňové příjmy, kapitálové příjmy a přijaté transfery celkem		18 329 268 577
v tom: příjmy z rozpočtu Evropské unie bez společné zemědělské politiky celkem		16 606 897 367
příjmy z prostředků finančních mechanismů		88 371 210
ostatní nedaňové příjmy, kapitálové příjmy a přijaté transfery celkem ⁶⁾		1 634 000 000
Specifické ukazatele - výdaje		
Dávky důchodového pojištění		699 772 000 000
Dávky státní sociální podpory a pěstounské péče		61 169 396 710
Dávka státní sociální pomoci		0
Dávky nemocenského pojištění		47 000 000 000
Dávky pomoci v hmotné nouzi		14 900 000 000
Dávky osobám se zdravotním postižením		3 970 000 000
Náhradní výživné pro nezaopatřené dítě		270 000 000
Ostatní sociální dávky		1 000 000
Podpory v nezaměstnanosti		12 000 000 000
Příspěvek na péči podle zákona o sociálních službách		45 015 482 820
Aktivní politika zaměstnanosti celkem		4 514 528 877
Výdaje spojené s realizací zákona č. 118/2000 Sb.		220 000 000
Výdaje spojené s realizací odškodňovacích zákonů		390 000 000
Příspěvek na podporu zaměstnávání osob se zdravotním postižením		12 400 000 000
Ostatní výdaje organizačních složek státu		19 698 854 994
Neinvestiční nedávkové transfery		42 266 092 196
Transfery na podporu reprodukce majetku nestátním subjektům v sociální oblasti		5 167 094 740
Průřezové ukazatele		
Platy zaměstnanců a ostatní platby za provedenou práci		9 749 782 756
Povinné pojistné placené zaměstnavatelem ²⁾		3 695 250 869
Základní přiděl fondu kulturních a sociálních potřeb		96 487 129
Platy zaměstnanců v pracovním poměru vyjma zaměstnanců na služebních místech		1 000 990 476
Platy zaměstnanců na služebních místech dle zákona o státní službě		8 647 722 005
Výdaje na výzkum, vývoj a inovace celkem včetně programů spolufinancovaných z prostředků zahraničních programů ³⁾		88 919 000

pokračování na další straně

Ukazatele kapitoly 313 Ministerstvo práce a sociálních věcí

- pokračování z předchozí strany

v Kč

v tom: ze státního rozpočtu celkem	88 919 000
v tom: institucionální podpora celkem ⁴⁾	88 919 000
úcelová podpora celkem ⁴⁾	0
podíl prostředků zahraničních programů ³⁾	0
Úcelová podpora na programy aplikovaného výzkumu, vývoje a inovací ⁵⁾	0
Institucionální podpora výzkumných organizací ⁵⁾	88 569 000
Zahraniční rozvojová spolupráce	0
Program protidrogové politiky	0
Zajištění přípravy na krizové situace podle krizového zákona	600 000
Výdaje spolufinancované zcela nebo částečně z rozpočtu Evropské unie bez společné zemědělské politiky celkem	18 301 313 583
v tom: ze státního rozpočtu	1 694 416 216
podíl rozpočtu Evropské unie	16 606 897 367
Výdaje na společné projekty, které jsou zcela nebo částečně financovány z prostředků finančních mechanismů celkem	103 971 422
v tom: ze státního rozpočtu	15 600 212
podíl prostředků finančních mechanismů	88 371 210
Výdaje vedené v informačním systému programového financování EDS/SMVS celkem	1 356 844 920

¹⁾ bez příjmů z povinného pojistného na sociální zabezpečení a příspěvku na státní politiku zaměstnanosti²⁾ povinné pojistné na sociální zabezpečení a příspěvek na státní politiku zaměstnanosti a pojistné na veřejné zdravotní pojištění³⁾ z rozpočtu EU a z prostředků finančních mechanismů⁴⁾ výdaje na výzkum, vývoj a inovace podle § 6 odst. 1 zákona č. 130/2002 Sb., ve znění pozdějších předpisů⁵⁾ výdaje na výzkum, vývoj a inovace podle § 6 odst. 2 zákona č. 130/2002 Sb., ve znění pozdějších předpisů⁶⁾ včetně příjmů z dobrovolného důchodového pojištění ve výši 380 000 000 Kč a z dobrovolného nemocenského pojištění ve výši 280 000 000 Kč

Ukazatele kapitoly 314 Ministerstvo vnitra

v Kč

Souhrnné ukazatele		
Příjmy celkem		16 053 636 835
Výdaje celkem		107 766 228 906
Specifické ukazatele - příjmy		
Daňové příjmy ¹⁾		35 000 000
Příjmy z pojistného na sociální zabezpečení a příspěvku na státní politiku zaměstnanosti		11 349 801 263
v tom: pojistné na důchodové pojištění		9 968 636 847
pojistné na nemocenské pojištění a příspěvek na státní politiku zaměstnanosti		1 381 164 416
Nedaňové příjmy, kapitálové příjmy a přijaté transfery celkem		4 668 835 572
v tom: příjmy z rozpočtu Evropské unie bez společné zemědělské politiky celkem		3 740 049 122
příjmy z prostředků finančních mechanismů		286 450
ostatní nedaňové příjmy, kapitálové příjmy a přijaté transfery celkem		928 500 000
Specifické ukazatele - výdaje		
Výdaje Policie ČR		54 473 059 343
Výdaje Hasičského záchranného sboru ČR		15 626 082 545
Výdaje na zabezpečení plnění úkolů Ministerstva vnitra a ostatních organizačních složek státu		16 957 333 260
Výdaje na sportovní reprezentaci		313 286 726
Dávky důchodového pojištění		10 264 183 065
Ostatní sociální dávky		10 132 283 967
Průřezové ukazatele		
Platy zaměstnanců a ostatní platby za provedenou práci		43 368 413 356
Povinné pojistné placené zaměstnavatelem ²⁾		14 422 567 507
Základní příděl fondu kulturních a sociálních potřeb		429 035 317
Platy zaměstnanců v pracovním poměru vyjma zaměstnanců na služebních místech		5 563 552 291
Platy zaměstnanců bezpečnostních sborů a ozbrojených sil ve služebním poměru		35 414 472 203
Platy zaměstnanců na služebních místech dle zákona o státní službě		1 928 781 582
Výdaje na výzkum, vývoj a inovace celkem včetně programů spolufinancovaných z prostředků zahraničních programů ³⁾		773 345 257
v tom: ze státního rozpočtu celkem		773 345 257
v tom: institucionální podpora celkem ⁴⁾		125 145 257
úcelová podpora celkem ⁴⁾		648 200 000
podíl prostředků zahraničních programů ³⁾		0
Úcelová podpora na programy aplikovaného výzkumu, vývoje a inovací ⁵⁾		648 200 000
Úcelová podpora na specifický vysokoškolský výzkum ⁵⁾		0
Institucionální podpora výzkumných organizací ⁵⁾		116 533 048
Institucionální podpora na mezinárodní spolupráci České republiky ve výzkumu, vývoji a inovacích ⁵⁾		0

pokračování na další straně

Ukazatele kapitoly 314 Ministerstvo vnitra

- pokračování z předchozí strany

v Kč

Výdaje na obranu státu	129 000 000
Zahraniční rozvojová spolupráce	0
Program sociální prevence a prevence kriminality	28 268 878
Podpora projektů integrace příslušníků romské komunity	0
Zajištění přípravy na krizové situace podle krizového zákona	50 000
Výdaje spolufinancované zcela nebo částečně z rozpočtu Evropské unie bez společné zemědělské politiky celkem	4 614 702 703
v tom: ze státního rozpočtu	874 653 581
podíl rozpočtu Evropské unie	3 740 049 122
Výdaje na společné projekty, které jsou zcela nebo částečně financovány z prostředků finančních mechanismů celkem	337 000
v tom: ze státního rozpočtu	50 550
podíl prostředků finančních mechanismů	286 450
Výdaje vedené v informačním systému programového financování EDS/SMVS celkem	7 970 996 265

¹⁾ bez příjmů z povinného pojistného na sociální zabezpečení a příspěvku na státní politiku zaměstnanosti

²⁾ povinné pojistné na sociální zabezpečení a příspěvek na státní politiku zaměstnanosti a pojistné na veřejné zdravotní pojištění

³⁾ z rozpočtu EU a z prostředků finančních mechanismů

⁴⁾ výdaje na výzkum, vývoj a inovace podle § 6 odst. 1 zákona č. 130/2002 Sb., ve znění pozdějších předpisů

⁵⁾ výdaje na výzkum, vývoj a inovace podle § 6 odst. 2 zákona č. 130/2002 Sb., ve znění pozdějších předpisů

Ukazatele kapitoly 315 Ministerstvo životního prostředí

v Kč

Souhrnné ukazatele	
Příjmy celkem	43 866 119 802
Výdaje celkem	21 336 258 234
Specifické ukazatele - příjmy	
Daňové příjmy ¹⁾	170 499 999
Nedaňové příjmy, kapitálové příjmy a přijaté transfery celkem	43 695 619 803
v tom: příjmy z rozpočtu Evropské unie bez společné zemědělské politiky celkem	13 440 934 803
příjmy z prostředků finančních mechanismů	234 685 000
ostatní nedaňové příjmy, kapitálové příjmy a přijaté transfery celkem	30 020 000 000
Specifické ukazatele - výdaje	
Ochrana přírody a krajiny	3 313 201 536
Technická ochrana životního prostředí	3 007 500 000
Ochrana klimatu a ovzduší	2 957 479 138
Dotace Státnímu fondu životního prostředí ČR	6 296 065 098
Ostatní činnosti v životním prostředí	5 762 012 462
Průřezové ukazatele	
Platy zaměstnanců a ostatní platby za provedenou práci	1 287 861 049
Povinné pojistné placené zaměstnavatelem ²⁾	429 807 953
Základní přiděl fondu kulturních a sociálních potřeb	12 450 659
Platy zaměstnanců v pracovním poměru vyjma zaměstnanců na služebních místech	260 042 547
Platy zaměstnanců na služebních místech dle zákona o státní službě	985 023 032
Výdaje na výzkum, vývoj a inovace celkem včetně programů spolufinancovaných z prostředků zahraničních programů ³⁾	296 367 295
v tom: ze státního rozpočtu celkem	296 367 295
v tom: institucionální podpora celkem ⁴⁾	296 367 295
účelová podpora celkem ⁴⁾	0
podíl prostředků zahraničních programů ³⁾	0
Účelová podpora na programy aplikovaného výzkumu, vývoje a inovací ⁵⁾	0
Institucionální podpora výzkumných organizací ⁵⁾	295 954 295
Zahraniční rozvojová spolupráce	0
Zajištění přípravy na krizové situace podle krizového zákona	3 000 000
Výdaje spolufinancované zcela nebo částečně z rozpočtu Evropské unie bez společné zemědělské politiky celkem	13 960 304 083
v tom: ze státního rozpočtu	519 369 280
podíl rozpočtu Evropské unie	13 440 934 803
Výdaje na společné projekty, které jsou zcela nebo částečně financovány z prostředků finančních mechanismů celkem	276 100 000
v tom: ze státního rozpočtu	41 415 000
podíl prostředků finančních mechanismů	234 685 000
Výdaje vedené v informačním systému programového financování EDS/SMVS celkem	4 461 609 501

¹⁾ bez příjmů z povinného pojistného na sociální zabezpečení a příspěvku na státní politiku zaměstnanosti

²⁾ povinné pojistné na sociální zabezpečení a příspěvek na státní politiku zaměstnanosti a pojistné na veřejné zdravotní pojištění

³⁾ z rozpočtu EU a z prostředků finančních mechanismů

⁴⁾ výdaje na výzkum, vývoj a inovace podle § 6 odst. 1 zákona č. 130/2002 Sb., ve znění pozdějších předpisů

⁵⁾ výdaje na výzkum, vývoj a inovace podle § 6 odst. 2 zákona č. 130/2002 Sb., ve znění pozdějších předpisů

Ukazatele kapitoly 317 Ministerstvo pro místní rozvoj

v Kč

Souhrnné ukazatele	
Příjmy celkem	7 436 444 942
Výdaje celkem	13 302 974 115
Specifické ukazatele - příjmy	
Daňové příjmy ¹⁾	3 000 000
Nedaňové příjmy, kapitálové příjmy a přijaté transfery celkem	7 433 444 942
v tom: příjmy z rozpočtu Evropské unie bez společné zemědělské politiky celkem	7 341 444 942
příjmy z prostředků finančních mechanismů	0
ostatní nedaňové příjmy, kapitálové příjmy a přijaté transfery celkem	92 000 000
Specifické ukazatele - výdaje	
Podpora regionálního rozvoje a cestovního ruchu	10 603 947 129
v tom: Horská služba	310 000 000
dotace SFPI na regionální rozvoj a cestovní ruch	7 840 600
ostatní výdaje na regionální rozvoj a cestovní ruch	10 286 106 529
Podpora bydlení	1 070 635 980
v tom: dotace SFPI na podporu bydlení	1 040 975 682
ostatní výdaje na podporu bydlení	29 660 298
Územní plánování a stavební řád	123 489 624
Ostatní činnosti resortu	1 504 901 382
Průřezové ukazatele	
Platy zaměstnanců a ostatní platby za provedenou práci	634 687 572
Povinné pojistné placené zaměstnavatelem ²⁾	214 389 201
Základní příděl fondu kulturních a sociálních potřeb	5 897 801
Platy zaměstnanců v pracovním poměru vyjma zaměstnanců na služebních místech	136 460 589
Platy zaměstnanců na služebních místech dle zákona o státní službě	453 319 606
Podpora projektů integrace příslušníků romské komunity	29 550 080
Zajištění přípravy na krizové situace podle krizového zákona	0
Výdaje spolufinancované zcela nebo částečně z rozpočtu Evropské unie bez společné zemědělské politiky celkem	8 541 054 488
v tom: ze státního rozpočtu	1 199 609 546
podíl rozpočtu Evropské unie	7 341 444 942
Výdaje na společné projekty, které jsou zcela nebo částečně financovány z prostředků finančních mechanismů celkem	0
v tom: ze státního rozpočtu	0
podíl prostředků finančních mechanismů	0
Výdaje vedené v informačním systému programového financování EDS/SMVS celkem	3 384 918 830

¹⁾ bez příjmů z povinného pojistného na sociální zabezpečení a příspěvku na státní politiku zaměstnanosti

²⁾ povinné pojistné na sociální zabezpečení a příspěvek na státní politiku zaměstnanosti a pojistné na veřejné zdravotní pojištění

Ukazatele kapitoly 321 Grantová agentura České republiky

v Kč

Souhrnné ukazatele		
	Příjmy celkem	0
	Výdaje celkem	4 813 000 000
Specifické ukazatele - příjmy		
	Daňové příjmy ¹⁾	0
	Nedaňové příjmy, kapitálové příjmy a přijaté transfery celkem	0
	v tom: příjmy z rozpočtu Evropské unie bez společné zemědělské politiky celkem	0
	ostatní nedaňové příjmy, kapitálové příjmy a přijaté transfery celkem	0
Specifické ukazatele - výdaje		
	Výdaje Kanceláře Grantové agentury ČR	149 841 581
	Dotace jiným subjektům	4 663 158 419
Průřezové ukazatele		
	Platy zaměstnanců a ostatní platby za provedenou práci	56 408 032
	Povinné pojistné placené zaměstnavatelem ²⁾	19 065 914
	Základní příděl fondu kulturních a sociálních potřeb	376 661
	Platy zaměstnanců v pracovním poměru vyjma zaměstnanců na služebních místech	37 666 151
	Platy zaměstnanců na služebních místech dle zákona o státní službě	0
	Výdaje na výzkum, vývoj a inovace celkem včetně programů spolufinancovaných z prostředků zahraničních programů ³⁾	4 813 000 000
	v tom: ze státního rozpočtu celkem	4 813 000 000
	v tom: institucionální podpora celkem ⁴⁾	149 841 581
	úcelová podpora celkem ⁴⁾	4 663 158 419
	podíl prostředků zahraničních programů ³⁾	0
	Úcelová podpora na programy aplikovaného výzkumu, vývoje a inovací ⁵⁾	0
	Institucionální podpora na mezinárodní spolupráci České republiky ve výzkumu, vývoji a inovacích ⁵⁾	0
	Výdaje spolufinancované zcela nebo částečně z rozpočtu Evropské unie bez společné zemědělské politiky celkem	0
	v tom: ze státního rozpočtu	0
	podíl rozpočtu Evropské unie	0

¹⁾ bez příjmů z povinného pojistného na sociální zabezpečení a příspěvku na státní politiku zaměstnanosti

²⁾ povinné pojistné na sociální zabezpečení a příspěvek na státní politiku zaměstnanosti a pojistné na veřejné zdravotní pojištění

³⁾ z rozpočtu EU a z prostředků finančních mechanismů

⁴⁾ výdaje na výzkum, vývoj a inovace podle § 6 odst. 1 zákona č. 130/2002 Sb., ve znění pozdějších předpisů

⁵⁾ výdaje na výzkum, vývoj a inovace podle § 6 odst. 2 zákona č. 130/2002 Sb., ve znění pozdějších předpisů

Ukazatele kapitoly 322 Ministerstvo průmyslu a obchodu

v Kč

Souhrnné ukazatele		
Příjmy celkem		21 616 941 649
Výdaje celkem		35 789 767 062
Specifické ukazatele - příjmy		
Daňové příjmy ¹⁾		201 333 333
Nedaňové příjmy, kapitálové příjmy a přijaté transfery celkem		21 415 608 316
v tom: příjmy z rozpočtu Evropské unie bez společné zemědělské politiky celkem		17 642 608 316
příjmy z prostředků finančních mechanismů		0
ostatní nedaňové příjmy, kapitálové příjmy a přijaté transfery celkem		3 773 000 000
Specifické ukazatele - výdaje		
Podpora podnikání		18 838 045 762
Zahlazování následků hornické činnosti, mandatorní výdaje a zajištění dalších potřeb státu		4 764 933 333
v tom: výdaje kryté převodem z privatizačního účtu		1 400 000 000
ostatní výdaje		3 364 933 333
Výdaje spojené s další činností resortu		2 772 778 153
Dotace na obnovitelné zdroje energie		8 500 000 000
Financování Správy úložišť radioaktivních odpadů		914 009 814
v tom: výdaje kryté převodem z jaderného účtu		909 509 814
ostatní výdaje		4 500 000
Podpora v oblasti energetiky a průmyslu		0
v tom: výdaje na nové jaderné zdroje		0
ostatní výdaje		0
Průřezové ukazatele		
Platy zaměstnanců a ostatní platby za provedenou práci		1 219 667 635
Povinné pojistné placené zaměstnavatelem ²⁾		407 543 951
Základní příděl fondu kulturních a sociálních potřeb		11 264 242
Platy zaměstnanců v pracovním poměru vyjma zaměstnanců na služebních místech		152 715 553
Platy zaměstnanců na služebních místech dle zákona o státní službě		973 708 668
Výdaje na výzkum, vývoj a inovace celkem včetně programů spolufinancovaných z prostředků zahraničních programů ³⁾		3 806 998 380
v tom: ze státního rozpočtu celkem		1 051 451 566
v tom: institucionální podpora celkem ⁴⁾		511 451 566
úcelová podpora celkem ⁴⁾		540 000 000
podíl prostředků zahraničních programů ³⁾		2 755 546 814
Úcelová podpora na programy aplikovaného výzkumu, vývoje a inovací ⁵⁾		540 000 000
Institucionální podpora výzkumných organizací ⁵⁾		505 501 566
Institucionální podpora na mezinárodní spolupráci České republiky ve výzkumu, vývoji a inovacích ⁵⁾		0

pokračování na další straně

Ukazatele kapitoly 322 Ministerstvo průmyslu a obchodu

- pokračování z předchozí strany

v Kč

Výdaje na obranu státu	0
Zahraniční rozvojová spolupráce	0
Program sociální prevence a prevence kriminality	0
Zajištění přípravy na krizové situace podle krizového zákona	0
Výdaje spolufinancované zcela nebo částečně z rozpočtu Evropské unie bez společné zemědělské politiky celkem	17 807 953 978
v tom: ze státního rozpočtu	165 345 662
podíl rozpočtu Evropské unie	17 642 608 316
Výdaje na společné projekty, které jsou zcela nebo částečně financovány z prostředků finančních mechanismů celkem	0
v tom: ze státního rozpočtu	0
podíl prostředků finančních mechanismů	0
Výdaje vedené v informačním systému programového financování EDS/SMVS celkem	1 106 759 600

¹⁾ bez příjmů z povinného pojistného na sociální zabezpečení a příspěvku na státní politiku zaměstnanosti

²⁾ povinné pojistné na sociální zabezpečení a příspěvek na státní politiku zaměstnanosti a pojistné na veřejné zdravotní pojištění

³⁾ z rozpočtu EU a z prostředků finančních mechanismů

⁴⁾ výdaje na výzkum, vývoj a inovace podle § 6 odst. 1 zákona č. 130/2002 Sb., ve znění pozdějších předpisů

⁵⁾ výdaje na výzkum, vývoj a inovace podle § 6 odst. 2 zákona č. 130/2002 Sb., ve znění pozdějších předpisů

Ukazatele kapitoly 327 Ministerstvo dopravy

v Kč

Souhrnné ukazatele	
Příjmy celkem	38 678 386 351
Výdaje celkem	139 486 810 924
Specifické ukazatele - příjmy	
Daňové příjmy ¹⁾	225 000 000
Nedaňové příjmy, kapitálové příjmy a přijaté transfery celkem	38 453 386 351
v tom: příjmy z rozpočtu Evropské unie bez společné zemědělské politiky celkem	37 491 386 351
příjmy z prostředků finančních mechanismů	0
ostatní nedaňové příjmy, kapitálové příjmy a přijaté transfery celkem	962 000 000
Specifické ukazatele - výdaje	
Drážní a kombinovaná doprava	11 056 914 641
Pozemní komunikace	0
Dotace pro Státní fond dopravní infrastruktury	119 202 233 820
v tom: dotace pro společné programy (projekty) EU a ČR	37 397 288 000
ostatní dotace pro Státní fond dopravní infrastruktury	81 804 945 820
Ostatní výdaje spojené s dopravní politikou státu	9 227 662 463
Průřezové ukazatele	
Platy zaměstnanců a ostatní platby za provedenou práci	664 940 733
Povinné pojistné placené zaměstnavatelem ²⁾	224 749 970
Základní přiděl fondu kulturních a sociálních potřeb	6 529 724
Platy zaměstnanců v pracovním poměru vyjma zaměstnanců na služebních místech	79 064 254
Platy zaměstnanců na služebních místech dle zákona o státní službě	573 908 283
Výdaje na výzkum, vývoj a inovace celkem včetně programů spolufinancovaných z prostředků zahraničních programů ³⁾	91 739 905
v tom: ze státního rozpočtu celkem	91 412 441
v tom: institucionální podpora celkem ⁴⁾	91 412 441
úcelová podpora celkem ⁴⁾	0
podíl prostředků zahraničních programů ³⁾	327 464
Úcelová podpora na programy aplikovaného výzkumu, vývoje a inovací ⁵⁾	0
Institucionální podpora výzkumných organizací ⁵⁾	91 412 441
Výdaje na obranu státu	136 389 600
Zajištění přípravy na krizové situace podle krizového zákona	7 684 309
Výdaje spolufinancované zcela nebo částečně z rozpočtu Evropské unie bez společné zemědělské politiky celkem	37 507 460 668
v tom: ze státního rozpočtu	16 074 317
podíl rozpočtu Evropské unie	37 491 386 351
Výdaje na společné projekty, které jsou zcela nebo částečně financovány z prostředků finančních mechanismů celkem	0
v tom: ze státního rozpočtu	0
podíl prostředků finančních mechanismů	0
Výdaje vedené v informačním systému programového financování EDS/SMVS celkem	82 087 334 518

¹⁾ bez příjmů z povinného pojistného na sociální zabezpečení a příspěvku na státní politiku zaměstnanosti²⁾ povinné pojistné na sociální zabezpečení a příspěvek na státní politiku zaměstnanosti a pojistné na veřejné zdravotní pojištění³⁾ z rozpočtu EU a z prostředků finančních mechanismů⁴⁾ výdaje na výzkum, vývoj a inovace podle § 6 odst. 1 zákona č. 130/2002 Sb., ve znění pozdějších předpisů⁵⁾ výdaje na výzkum, vývoj a inovace podle § 6 odst. 2 zákona č. 130/2002 Sb., ve znění pozdějších předpisů

Ukazatele kapitoly 328 Český telekomunikační úřad

v Kč

Souhrnné ukazatele		
	Příjmy celkem	1 047 860 240
	Výdaje celkem	2 179 811 178
Specifické ukazatele - příjmy		
	Daňové příjmy ¹⁾	28 000 000
	Nedaňové příjmy, kapitálové příjmy a přijaté transfery celkem	1 019 860 240
	v tom: příjmy z rozpočtu Evropské unie bez společné zemědělské politiky celkem	1 860 240
	ostatní nedaňové příjmy, kapitálové příjmy a přijaté transfery celkem	1 018 000 000
Specifické ukazatele - výdaje		
	Výdaje na zabezpečení plnění úkolů Českého telekomunikačního úřadu	2 179 811 178
	v tom: výdaje na úhradu ztráty z poskytování univerzální služby - zvláštní ceny	80 000 000
	výdaje na úhradu ztráty z poskytování univerzální služby - čisté náklady	10 000 000
	čisté náklady představující nespravedlivou finanční zátěž držitelů poštovní licence	1 500 000 000
	ostatní výdaje na zabezpečení plnění úkolů Českého telekomunikačního úřadu	589 811 178
Průřezové ukazatele		
	Platy zaměstnanců a ostatní platby za provedenou práci	361 504 405
	Povinné pojistné placené zaměstnavatelem ²⁾	54 320 818
	Základní příděl fondu kulturních a sociálních potřeb	3 461 103
	Platy zaměstnanců v pracovním poměru vyjma zaměstnanců na služebních místech	0
	Platy zaměstnanců na služebních místech dle zákona o státní službě	346 110 228
	Výdaje na obranu státu	40 000 000
	Zajištění přípravy na krizové situace podle krizového zákona	0
	Výdaje spolufinancované zcela nebo částečně z rozpočtu Evropské unie bez společné zemědělské politiky celkem	1 860 240
	v tom: ze státního rozpočtu	0
	podíl rozpočtu Evropské unie	1 860 240
	Výdaje vedené v informačním systému programového financování EDS/SMVS celkem	88 700 000

¹⁾ bez příjmů z povinného pojistného na sociální zabezpečení a příspěvku na státní politiku zaměstnanosti

²⁾ povinné pojistné na sociální zabezpečení a příspěvek na státní politiku zaměstnanosti a pojistné na veřejné zdravotní pojištění

Ukazatele kapitoly 329 Ministerstvo zemědělství

v Kč

Souhrnné ukazatele	
Příjmy celkem	39 780 375 998
Výdaje celkem	58 957 180 062
Specifické ukazatele - příjmy	
Daňové příjmy ¹⁾	12 000 000
Nedaňové příjmy, kapitálové příjmy a přijaté transfery celkem	39 768 375 998
v tom: příjmy z rozpočtu Evropské unie bez společné zemědělské politiky celkem	161 628 377
příjmy z rozpočtu Evropské unie na realizaci společné zemědělské politiky celkem	29 316 447 621
ostatní nedaňové příjmy, kapitálové příjmy a přijaté transfery celkem	10 290 300 000
Specifické ukazatele - výdaje	
Podpora agrárního sektoru	42 689 738 415
v tom: dotace Státnímu zemědělskému intervenčnímu fondu	39 938 738 415
ostatní výdaje	2 751 000 000
Dotace na činnost Státního zemědělského intervenčního fondu	2 350 000 000
v tom: dotace Státnímu zemědělskému intervenčnímu fondu na činnost	2 230 000 000
ostatní dotace	120 000 000
Podpora lesního hospodářství	1 500 000 000
Podpora vodního hospodářství	1 850 000 000
Podpora neziskovým organizacím	40 000 000
Ostatní výdaje na státní politiku resortu, inspekční, kontrolní a výzkumnou činnost	10 527 441 647
Průřezové ukazatele	
Platy zaměstnanců a ostatní platby za provedenou práci	2 870 788 704
Povinné pojistné placené zaměstnavatelem ²⁾	967 528 492
Základní příděl fondu kulturních a sociálních potřeb	28 313 209
Platy zaměstnanců v pracovním poměru vyjma zaměstnanců na služebních místech	439 162 053
Platy zaměstnanců na služebních místech dle zákona o státní službě	2 392 158 769
Výdaje na výzkum, vývoj a inovace celkem včetně programů spolufinancovaných z prostředků zahraničních programů ³⁾	1 153 107 167
v tom: ze státního rozpočtu celkem	1 153 107 167
v tom: institucionální podpora celkem ⁴⁾	553 107 167
úcelová podpora celkem ⁴⁾	600 000 000
podíl prostředků zahraničních programů ³⁾	0
Úcelová podpora na programy aplikovaného výzkumu, vývoje a inovací ⁵⁾	600 000 000
Institucionální podpora výzkumných organizací ⁵⁾	547 627 167
Zahraniční rozvojová spolupráce	0

pokračování na další straně

Ukazatele kapitoly 329 Ministerstvo zemědělství

- pokračování z předchozí strany

v Kč

Zajištění přípravy na krizové situace podle krizového zákona	1 700 000
Výdaje spolufinancované zcela nebo částečně z rozpočtu Evropské unie bez společné zemědělské politiky celkem	207 728 445
v tom: ze státního rozpočtu	46 100 068
podíl rozpočtu Evropské unie	161 628 377
Výdaje na společnou zemědělskou politiku celkem	36 273 738 415
v tom: přímé platby - předfinancování ze státního rozpočtu	20 588 340 365
přímé platby - dofinancování ze státního rozpočtu	0
podpora venkova - ze státního rozpočtu	6 784 651 794
podpora venkova - podíl rozpočtu Evropské unie	7 940 273 256
společná organizace trhu - ze státního rozpočtu	172 639 000
společná organizace trhu - podíl rozpočtu Evropské unie	787 834 000
Výdaje vedené v informačním systému programového financování EDS/SMVS celkem	2 426 954 720

¹⁾ bez příjmů z povinného pojistného na sociální zabezpečení a příspěvku na státní politiku zaměstnanosti

²⁾ povinné pojistné na sociální zabezpečení a příspěvek na státní politiku zaměstnanosti a pojistné na veřejné zdravotní pojištění

³⁾ z rozpočtu EU a z prostředků finančních mechanismů

⁴⁾ výdaje na výzkum, vývoj a inovace podle § 6 odst. 1 zákona č. 130/2002 Sb., ve znění pozdějších předpisů

⁵⁾ výdaje na výzkum, vývoj a inovace podle § 6 odst. 2 zákona č. 130/2002 Sb., ve znění pozdějších předpisů

Ukazatele kapitoly 333 Ministerstvo školství, mládeže a tělovýchovy

v Kč

Souhrnné ukazatele	
Příjmy celkem	15 650 532 892
Výdaje celkem	290 848 567 544
Specifické ukazatele - příjmy	
Daňové příjmy ¹⁾	700 000
Nedaňové příjmy, kapitálové příjmy a přijaté transfery celkem	15 649 832 892
v tom: příjmy z rozpočtu Evropské unie bez společné zemědělské politiky celkem	15 515 486 989
příjmy z prostředků finančních mechanismů	20 147 303
ostatní nedaňové příjmy, kapitálové příjmy a přijaté transfery celkem	114 198 600
Specifické ukazatele - výdaje	
Věda a vysoké školy	57 781 424 031
v tom: vysoké školy	34 905 291 494
výzkum, experimentální vývoj a inovace	22 876 132 537
Výdaje regionálního školství a přímo řízených organizací	216 732 593 455
Podpora činnosti v oblasti mládeže	267 589 252
Podpora činnosti v oblasti sportu	333 979 769
v tom: sportovní reprezentace	217 158 427
školní a vysokoškolský sport	116 821 342
Výdaje na programy spolufinancované z rozpočtu Evropské unie a z prostředků finančních mechanismů mimo výzkum, vývoj a inovace	13 303 850 535
Ostatní výdaje na zabezpečení úkolů resortu	2 429 130 502
Průřezové ukazatele	
Platy zaměstnanců a ostatní platby za provedenou práci	1 220 191 686
Povinné pojistné placené zaměstnavatelem ²⁾	405 351 167
Základní příděl fondu kulturních a sociálních potřeb	11 157 891
Platy zaměstnanců v pracovním poměru vyjma zaměstnanců na služebních místech	227 496 694
Platy zaměstnanců na služebních místech dle zákona o státní službě	888 355 093
Výdaje na výzkum, vývoj a inovace celkem včetně programů spolufinancovaných z prostředků zahraničních programů ³⁾	22 876 132 537
v tom: ze státního rozpočtu celkem	18 514 308 073
v tom: institucionální podpora celkem ⁴⁾	14 091 154 616
úcelová podpora celkem ⁴⁾	4 423 153 457
podíl prostředků zahraničních programů ³⁾	4 361 824 464
Úcelová podpora na programy aplikovaného výzkumu, vývoje a inovací ⁵⁾	968 846 643
Úcelová podpora na specifický vysokoškolský výzkum ⁵⁾	1 048 777 200
Institucionální podpora výzkumných organizací ⁵⁾	9 570 111 989
Institucionální podpora na mezinárodní spolupráci České republiky ve výzkumu, vývoji a inovacích ⁵⁾	2 596 921 000
Výdaje na obranu státu	0
Zahraniční rozvojová spolupráce	112 000 000
Program sociální prevence a prevence kriminality	31 346 100

pokračování na další straně

Ukazatele kapitoly 333 Ministerstvo školství, mládeže a tělovýchovy

- pokračování z předchozí strany

v Kč

Program protidrogové politiky	4 500 000
Podpora projektů integrace příslušníků romské komunity	17 887 500
Zajištění přípravy na krizové situace podle krizového zákona	360 750
Výdaje spolufinancované zcela nebo částečně z rozpočtu Evropské unie bez společné zemědělské politiky celkem	19 619 992 563
v tom: ze státního rozpočtu	4 104 505 574
podíl rozpočtu Evropské unie	15 515 486 989
Výdaje na společné projekty, které jsou zcela nebo částečně financovány z prostředků finančních mechanismů celkem	33 587 303
v tom: ze státního rozpočtu	13 440 000
podíl prostředků finančních mechanismů	20 147 303
Výdaje vedené v informačním systému programového financování EDS/SMVS celkem	3 130 725 435

¹⁾ bez příjmů z povinného pojistného na sociální zabezpečení a příspěvku na státní politiku zaměstnanosti

²⁾ povinné pojistné na sociální zabezpečení a příspěvek na státní politiku zaměstnanosti a pojistné na veřejné zdravotní pojištění

³⁾ z rozpočtu EU a z prostředků finančních mechanismů

⁴⁾ výdaje na výzkum, vývoj a inovace podle § 6 odst. 1 zákona č. 130/2002 Sb., ve znění pozdějších předpisů

⁵⁾ výdaje na výzkum, vývoj a inovace podle § 6 odst. 2 zákona č. 130/2002 Sb., ve znění pozdějších předpisů

Ukazatele kapitoly 334 Ministerstvo kultury

v Kč

Souhrnné ukazatele		
	Příjmy celkem	2 046 490 546
	Výdaje celkem	21 522 588 121
Specifické ukazatele - příjmy		
	Daňové příjmy ¹⁾	40 000
	Nedaňové příjmy, kapitálové příjmy a přijaté transfery celkem	2 046 450 546
	v tom: příjmy z rozpočtu Evropské unie bez společné zemědělské politiky celkem	1 865 990 435
	příjmy z prostředků finančních mechanismů	85 000
	ostatní nedaňové příjmy, kapitálové příjmy a přijaté transfery celkem	180 375 111
Specifické ukazatele - výdaje		
	Výdaje na výzkum, vývoj a inovace celkem	496 710 000
	Výdaje dle zákona o majetkovém vyrovnání s církvemi a náboženskými společnostmi	3 777 968 363
	v tom: finanční náhrada	3 055 591 863
	příspěvek na podporu činnosti dotčených církví a náboženských společností	722 376 500
	Výdaje na zabezpečení plnění úkolů Ministerstva kultury	541 611 769
	v tom: rozvoj a obnova materiálně technické základny	85 380 000
	výdaje na činnost úřadu	384 356 769
	platby mezinárodním společnostem a dalším organizacím	71 875 000
	Príspevkové organizace zřízené Ministerstvem kultury	10 176 626 434
	v tom: příspěvek na provoz příspěvkovým organizacím	6 711 999 185
	program péče o národní kulturní poklad a dědictví	1 820 000 000
	rozvoj a obnova materiálně technické základny státních kulturních zařízení	1 038 104 650
	společné projekty spolufinancované z prostředků finančních mechanismů	100 000
	kulturní dědictví ve vlastnictví státu, podporované evropskými fondy	606 422 599
	Kulturní služby, podpora živého umění	3 200 276 706
	v tom: program státní podpory profesionálních divadel a stálých profesionálních symfonických orchestrů a pěveckých sborů	400 000 000
	kulturní aktivity	1 146 805 000
	veřejné informační služby knihoven	48 207 000
	rozvoj kulturního a kreativního sektoru	1 605 264 706
	Záchrana a obnova kulturních památek, veřejné služby muzeí	1 073 000 000
	v tom: programy ochrany a péče o kulturní statky	127 000 000
	programy na záchranu a obnovu kulturních památek	946 000 000
	Podpora kultury národnostních menšin	37 000 000
	v tom: podpora projektů integrace příslušníků romské komunity	2 000 000
	podpora kulturních aktivit národnostních menšin a informací v jazycích národnostních menšin	35 000 000

pokračování na další straně

Ukazatele kapitoly 334 Ministerstvo kultury

- pokračování z předchozí strany

v Kč

Podpora rozvoje a obnovy materiálně technické základny regionálních kulturních zařízení	584 000 000
Státní fond kinematografie	1 632 894 849
v tom: dotace na filmové pobídky	1 400 000 000
ostatní dotace	232 894 849
Státní fond kultury České republiky	2 500 000
Průřezové ukazatele	
Platy zaměstnanců a ostatní platby za provedenou práci	216 720 321
Povinné pojistné placené zaměstnavatelem ²⁾	72 341 810
Základní příděl fondu kulturních a sociálních potřeb	1 991 855
Platy zaměstnanců v pracovním poměru vyjma zaměstnanců na služebních místech	32 786 564
Platy zaměstnanců na služebních místech dle zákona o státní službě	166 498 938
Výdaje na výzkum, vývoj a inovace celkem včetně programů spolufinancovaných z prostředků zahraničních programů ³⁾	496 710 000
v tom: ze státního rozpočtu celkem	496 710 000
v tom: institucionální podpora celkem ⁴⁾	153 950 000
úcelová podpora celkem ⁴⁾	342 760 000
podíl prostředků zahraničních programů ³⁾	0
Úcelová podpora na programy aplikovaného výzkumu, vývoje a inovací ⁵⁾	342 760 000
Institucionální podpora výzkumných organizací ⁵⁾	148 950 000
Zahraníční rozvojová spolupráce	0
Podpora projektů integrace příslušníků romské komunity	2 000 000
Zajištění přípravy na krizové situace podle krizového zákona	200 000
Výdaje spolufinancované zcela nebo částečně z rozpočtu Evropské unie bez společné zemědělské politiky celkem	2 042 813 762
v tom: ze státního rozpočtu	176 823 327
podíl rozpočtu Evropské unie	1 865 990 435
Výdaje na společné projekty, které jsou zcela nebo částečně financovány z prostředků finančních mechanismů celkem	100 000
v tom: ze státního rozpočtu	15 000
podíl prostředků finančních mechanismů	85 000
Výdaje vedené v informačním systému programového financování EDS/SMVS celkem	4 540 090 697

¹⁾ bez příjmů z povinného pojistného na sociální zabezpečení a příspěvku na státní politiku zaměstnanosti²⁾ povinné pojistné na sociální zabezpečení a příspěvek na státní politiku zaměstnanosti a pojistné na veřejné zdravotní pojištění³⁾ z rozpočtu EU a z prostředků finančních mechanismů⁴⁾ výdaje na výzkum, vývoj a inovace podle § 6 odst. 1 zákona č. 130/2002 Sb., ve znění pozdějších předpisů⁵⁾ výdaje na výzkum, vývoj a inovace podle § 6 odst. 2 zákona č. 130/2002 Sb., ve znění pozdějších předpisů

Ukazatele kapitoly 335 Ministerstvo zdravotnictví

v Kč

Souhrnné ukazatele		
Příjmy celkem		7 359 600 480
Výdaje celkem		17 628 041 707
Specifické ukazatele - příjmy		
Daňové příjmy ¹⁾		30 000 000
Nedaňové příjmy, kapitálové příjmy a přijaté transfery celkem		7 329 600 480
v tom: příjmy z rozpočtu Evropské unie bez společné zemědělské politiky celkem		7 221 403 930
příjmy z prostředků finančních mechanismů		8 196 550
ostatní nedaňové příjmy, kapitálové příjmy a přijaté transfery celkem		100 000 000
Specifické ukazatele - výdaje		
Výdaje na státní správu		2 455 024 754
Výzkum a vývoj ve zdravotnictví		1 977 404 972
Lůžková péče		3 004 901 758
Zvláštní zdravotnická zařízení a služby pro zdravotnictví		1 629 285 317
Zdravotnické programy		7 917 280 906
Ostatní činnosti ve zdravotnictví		644 144 000
Průřezové ukazatele		
Platy zaměstnanců a ostatní platby za provedenou práci		1 801 586 271
Povinné pojistné placené zaměstnavatelem ²⁾		608 296 324
Základní příděl fondu kulturních a sociálních potřeb		17 119 123
Platy zaměstnanců v pracovním poměru vyjma zaměstnanců na služebních místech		369 053 640
Platy zaměstnanců na služebních místech dle zákona o státní službě		1 344 751 629
Výdaje na výzkum, vývoj a inovace celkem včetně programů spolufinancovaných z prostředků zahraničních programů ³⁾		1 977 404 972
v tom: ze státního rozpočtu celkem		1 977 404 972
v tom: institucionální podpora celkem ⁴⁾		739 045 473
úcelová podpora celkem ⁴⁾		1 238 359 499
podíl prostředků zahraničních programů ³⁾		0
Účelová podpora na programy aplikovaného výzkumu, vývoje a inovací ⁵⁾		1 238 359 499
Institucionální podpora výzkumných organizací ⁵⁾		724 582 968
Výdaje na obranu státu		27 000 000
Zahraniční rozvojová spolupráce		3 000 000
Program sociální prevence a prevence kriminality		0
Program protidrogové politiky		0
Zajištění přípravy na krizové situace podle krizového zákona		20 000 000
Výdaje na očkování a Pandemický plán České republiky ⁷⁾		514 000 000
Výdaje spolufinancované zcela nebo částečně z rozpočtu Evropské unie bez společné zemědělské politiky celkem		7 844 957 480

pokračování na další straně

Ukazatele kapitoly 335 Ministerstvo zdravotnictví

- pokračování z předchozí strany

v Kč

v tom: ze státního rozpočtu	623 553 550
podíl rozpočtu Evropské unie	7 221 403 930
Výdaje na společné projekty, které jsou zcela nebo částečně financovány z prostředků finančních mechanismů celkem	9 643 000
v tom: ze státního rozpočtu	1 446 450
podíl prostředků finančních mechanismů	8 196 550
Výdaje vedené v informačním systému programového financování EDS/SMVS celkem	9 960 891 616

¹⁾ bez příjmů z povinného pojistného na sociální zabezpečení a příspěvku na státní politiku zaměstnanosti

²⁾ povinné pojistné na sociální zabezpečení a příspěvek na státní politiku zaměstnanosti a pojistné na veřejné zdravotní pojištění

³⁾ z rozpočtu EU a z prostředků finančních mechanismů

⁴⁾ výdaje na výzkum, vývoj a inovace podle § 6 odst. 1 zákona č. 130/2002 Sb., ve znění pozdějších předpisů

⁵⁾ výdaje na výzkum, vývoj a inovace podle § 6 odst. 2 zákona č. 130/2002 Sb., ve znění pozdějších předpisů

⁷⁾ výdaje na očkovací látky pro pravidelné, zvláštní a mimořádné očkování podle § 49 zákona č. 258/2000 Sb., o ochraně veřejného zdraví, ve znění pozdějších předpisů, a výdaje na zabezpečení Pandemického plánu České republiky pro případ pandemie chřipky stanovené usnesením vlády

Ukazatele kapitoly 336 Ministerstvo spravedlnosti

v Kč

Souhrnné ukazatele	
Příjmy celkem	3 724 069 242
Výdaje celkem	39 411 039 899
Specifické ukazatele - příjmy	
Daňové příjmy ¹⁾	1 234 420 000
Příjmy z pojistného na sociální zabezpečení a příspěvku na státní politiku zaměstnanosti	1 491 544 340
v tom: pojistné na důchodové pojištění	1 299 841 150
pojistné na nemocenské pojištění a příspěvek na státní politiku zaměstnanosti	191 703 190
Nedaňové příjmy, kapitálové příjmy a přijaté transfery celkem	998 104 902
v tom: příjmy z rozpočtu Evropské unie bez společné zemědělské politiky celkem	56 692 902
příjmy z prostředků finančních mechanismů	0
ostatní nedaňové příjmy, kapitálové příjmy a přijaté transfery celkem	941 412 000
Specifické ukazatele - výdaje	
Výdajový blok - Výdaje justiční část	24 968 790 738
v tom: platy soudců	6 835 705 918
platy státních zástupců	2 378 614 134
ostatní výdaje justiční části	15 754 470 686
Výdajový blok - Výdaje vězeňská část	14 442 249 161
v tom: dávky důchodového pojištění	1 217 648 000
ostatní sociální dávky	1 344 500 000
ostatní výdaje vězeňské části	11 880 101 161
Průřezové ukazatele	
Platy zaměstnanců a ostatní platby za provedenou práci	21 925 044 039
Povinné pojistné placené zaměstnavatelem ²⁾	7 410 110 620
Základní příděl fondu kulturních a sociálních potřeb	215 578 453
Platy zaměstnanců v pracovním poměru vyjma zaměstnanců na služebních místech	7 778 639 245
Platy zaměstnanců bezpečnostních sborů a ozbrojených sil ve služebním poměru	4 304 015 114
Platy zaměstnanců na služebních místech dle zákona o státní službě	260 870 794
Platy zaměstnanců v pracovním poměru odvozované od platů ústavních činitelů	2 378 614 134
Výdaje na výzkum, vývoj a inovace celkem včetně programů spolufinancovaných z prostředků zahraničních programů ³⁾	0
v tom: ze státního rozpočtu celkem	0
v tom: institucionální podpora celkem ⁴⁾	0
úcelová podpora celkem ⁴⁾	0
podíl prostředků zahraničních programů ³⁾	0
Úcelová podpora na programy aplikovaného výzkumu, vývoje a inovací ⁵⁾	0
Institucionální podpora výzkumných organizací ⁵⁾	0

pokračování na další straně

Ukazatele kapitoly 336 Ministerstvo spravedlnosti

- pokračování z předchozí strany

v Kč

Výdaje na obranu státu	0
Zahraniční rozvojová spolupráce	0
Program sociální prevence a prevence kriminality	10 045 000
Program protidrogové politiky	3 965 000
Zajištění přípravy na krizové situace podle krizového zákona	150 000
Výdaje spolufinancované zcela nebo částečně z rozpočtu Evropské unie bez společné zemědělské politiky celkem	89 131 637
v tom: ze státního rozpočtu	32 438 735
podíl rozpočtu Evropské unie	56 692 902
Výdaje na společné projekty, které jsou zcela nebo částečně financovány z prostředků finančních mechanismů celkem	0
v tom: ze státního rozpočtu	0
podíl prostředků finančních mechanismů	0
Výdaje vedené v informačním systému programového financování EDS/SMVS celkem	1 137 351 299

¹⁾ bez příjmů z povinného pojistného na sociální zabezpečení a příspěvku na státní politiku zaměstnanosti

²⁾ povinné pojistné na sociální zabezpečení a příspěvek na státní politiku zaměstnanosti a pojistné na veřejné zdravotní pojištění

³⁾ z rozpočtu EU a z prostředků finančních mechanismů

⁴⁾ výdaje na výzkum, vývoj a inovace podle § 6 odst. 1 zákona č. 130/2002 Sb., ve znění pozdějších předpisů

⁵⁾ výdaje na výzkum, vývoj a inovace podle § 6 odst. 2 zákona č. 130/2002 Sb., ve znění pozdějších předpisů

Ukazatele kapitoly 343 Úřad pro ochranu osobních údajů

v Kč

Souhrnné ukazatele		
	Příjmy celkem	1 000 000
	Výdaje celkem	209 085 181
Specifické ukazatele - příjmy		
	Daňové příjmy ¹⁾	0
	Nedaňové příjmy, kapitálové příjmy a přijaté transfery celkem	1 000 000
	v tom: příjmy z rozpočtu Evropské unie bez společné zemědělské politiky celkem	0
	ostatní nedaňové příjmy, kapitálové příjmy a přijaté transfery celkem	1 000 000
Specifické ukazatele - výdaje		
	Výdaje na zabezpečení plnění úkolů Úřadu pro ochranu osobních údajů	209 085 181
Průřezové ukazatele		
	Platy zaměstnanců a ostatní platby za provedenou práci	80 134 186
	Povinné pojistné placené zaměstnavatelem ²⁾	27 085 356
	Základní přiděl fondu kulturních a sociálních potřeb	782 432
	Platy zaměstnanců v pracovním poměru vyjma zaměstnanců na služebních místech	10 132 739
	Platy zaměstnanců na služebních místech dle zákona o státní službě	60 946 535
	Platy zaměstnanců v pracovním poměru odvozované od platů ústavních činitelů	7 164 000
	Výdaje spolufinancované zcela nebo částečně z rozpočtu Evropské unie bez společné zemědělské politiky celkem	0
	v tom: ze státního rozpočtu	0
	podíl rozpočtu Evropské unie	0
	Výdaje vedené v informačním systému programového financování EDS/SMVS celkem	22 000 000

¹⁾ bez příjmů z povinného pojistného na sociální zabezpečení a příspěvku na státní politiku zaměstnanosti

²⁾ povinné pojistné na sociální zabezpečení a příspěvek na státní politiku zaměstnanosti a pojistné na veřejné zdravotní pojištění

Ukazatele kapitoly 344 Úřad průmyslového vlastnictví

v Kč

Souhrnné ukazatele		
	Příjmy celkem	288 900 000
	Výdaje celkem	238 707 009
Specifické ukazatele - příjmy		
	Daňové příjmy ¹⁾	80 000 000
	Nedaňové příjmy, kapitálové příjmy a přijaté transfery celkem	208 900 000
	v tom: příjmy z rozpočtu Evropské unie bez společné zemědělské politiky celkem	14 300 000
	ostatní nedaňové příjmy, kapitálové příjmy a přijaté transfery celkem	194 600 000
Specifické ukazatele - výdaje		
	Výdaje na zabezpečení plnění úkolů Úřadu průmyslového vlastnictví	238 707 009
Průřezové ukazatele		
	Platy zaměstnanců a ostatní platby za provedenou práci	129 984 417
	Povinné pojistné placené zaměstnavatelem ²⁾	43 934 733
	Základní přiděl fondu kulturních a sociálních potřeb	1 291 204
	Platy zaměstnanců v pracovním poměru vyjma zaměstnanců na služebních místech	17 660 984
	Platy zaměstnanců na služebních místech dle zákona o státní službě	111 459 251
	Zajištění přípravy na krizové situace podle krizového zákona	0
	Výdaje spolufinancované zcela nebo částečně z rozpočtu Evropské unie bez společné zemědělské politiky celkem	16 546 501
	v tom: ze státního rozpočtu	2 246 501
	podíl rozpočtu Evropské unie	14 300 000
	Výdaje vedené v informačním systému programového financování EDS/SMVS celkem	11 271 500

¹⁾ bez příjmů z povinného pojistného na sociální zabezpečení a příspěvku na státní politiku zaměstnanosti

²⁾ povinné pojistné na sociální zabezpečení a příspěvek na státní politiku zaměstnanosti a pojistné na veřejné zdravotní pojištění

Ukazatele kapitoly 345 Český statistický úřad

v Kč

Souhrnné ukazatele		
	Příjmy celkem	181 552 925
	Výdaje celkem	1 368 553 299
Specifické ukazatele - příjmy		
	Daňové příjmy ¹⁾	0
	Nedaňové příjmy, kapitálové příjmy a přijaté transfery celkem	181 552 925
	v tom: příjmy z rozpočtu Evropské unie bez společné zemědělské politiky celkem	180 152 925
	příjmy z prostředků finančních mechanismů	0
	ostatní nedaňové příjmy, kapitálové příjmy a přijaté transfery celkem	1 400 000
Specifické ukazatele - výdaje		
	Výdaje na zabezpečení plnění úkolů Českého statistického úřadu	1 368 553 299
	v tom: výdaje na volby a referenda	5 000 000
	výdaje na Sčítání lidu, domů a bytů	0
	ostatní výdaje na zabezpečení plnění úkolů Českého statistického úřadu	1 363 553 299
Průřezové ukazatele		
	Platy zaměstnanců a ostatní platby za provedenou práci	712 000 842
	Povinné pojistné placené zaměstnavatelem ²⁾	240 656 285
	Základní příděl fondu kulturních a sociálních potřeb	6 803 289
	Platy zaměstnanců v pracovním poměru vyjma zaměstnanců na služebních místech	72 608 125
	Platy zaměstnanců na služebních místech dle zákona o státní službě	604 487 917
	Platy zaměstnanců v pracovním poměru odvozované od platů ústavních činitelů	3 232 800
	Zajištění přípravy na krizové situace podle krizového zákona	0
	Výdaje spolufinancované zcela nebo částečně z rozpočtu Evropské unie bez společné zemědělské politiky celkem	219 363 119
	v tom: ze státního rozpočtu	39 210 194
	podíl rozpočtu Evropské unie	180 152 925
	Výdaje na společné projekty, které jsou zcela nebo částečně financovány z prostředků finančních mechanismů celkem	0
	v tom: ze státního rozpočtu	0
	podíl prostředků finančních mechanismů	0
	Výdaje vedené v informačním systému programového financování EDS/SMVS celkem	212 584 477

¹⁾ bez příjmů z povinného pojistného na sociální zabezpečení a příspěvku na státní politiku zaměstnanosti

²⁾ povinné pojistné na sociální zabezpečení a příspěvek na státní politiku zaměstnanosti a pojistné na veřejné zdravotní pojištění

Ukazatele kapitoly 346 Český úřad zeměměřický a katastrální

v Kč

Souhrnné ukazatele		
Příjmy celkem		1 449 007 235
Výdaje celkem		4 253 606 104
Specifické ukazatele - příjmy		
Daňové příjmy ¹⁾		1 150 000 000
Nedaňové příjmy, kapitálové příjmy a přijaté transfery celkem		299 007 235
v tom: příjmy z rozpočtu Evropské unie bez společné zemědělské politiky celkem		29 007 235
příjmy z prostředků finančních mechanismů		0
ostatní nedaňové příjmy, kapitálové příjmy a přijaté transfery celkem		270 000 000
Specifické ukazatele - výdaje		
Výdaje na zabezpečení plnění úkolů Českého úřadu zeměměřického a katastrálního		4 253 606 104
Průřezové ukazatele		
Platy zaměstnanců a ostatní platby za provedenou práci		2 486 953 252
Povinné pojistné placené zaměstnavatelem ²⁾		840 590 200
Základní příděl fondu kulturních a sociálních potřeb		24 836 214
Platy zaměstnanců v pracovním poměru vyjma zaměstnanců na služebních místech		156 770 710
Platy zaměstnanců na služebních místech dle zákona o státní službě		2 326 850 633
Výdaje na výzkum, vývoj a inovace celkem včetně programů spolufinancovaných z prostředků zahraničních programů ³⁾		13 553 409
v tom: ze státního rozpočtu celkem		13 553 409
v tom: institucionální podpora celkem ⁴⁾		13 553 409
úcelová podpora celkem ⁴⁾		0
podíl prostředků zahraničních programů ³⁾		0
Úcelová podpora na programy aplikovaného výzkumu, vývoje a inovací ⁵⁾		0
Institucionální podpora výzkumných organizací ⁵⁾		13 553 409
Výdaje na obranu státu		0
Zajištění přípravy na krizové situace podle krizového zákona		0
Výdaje spolufinancované zcela nebo částečně z rozpočtu Evropské unie bez společné zemědělské politiky celkem		39 456 525
v tom: ze státního rozpočtu		10 449 290
podíl rozpočtu Evropské unie		29 007 235
Výdaje na společné projekty, které jsou zcela nebo částečně financovány z prostředků finančních mechanismů celkem		0
v tom: ze státního rozpočtu		0
podíl prostředků finančních mechanismů		0
Výdaje vedené v informačním systému programového financování EDS/SMVS celkem		217 756 342

¹⁾ bez příjmů z povinného pojistného na sociální zabezpečení a příspěvku na státní politiku zaměstnanosti

²⁾ povinné pojistné na sociální zabezpečení a příspěvek na státní politiku zaměstnanosti a pojistné na veřejné zdravotní pojištění

³⁾ z rozpočtu EU a z prostředků finančních mechanismů

⁴⁾ výdaje na výzkum, vývoj a inovace podle § 6 odst. 1 zákona č. 130/2002 Sb., ve znění pozdějších předpisů

⁵⁾ výdaje na výzkum, vývoj a inovace podle § 6 odst. 2 zákona č. 130/2002 Sb., ve znění pozdějších předpisů

Ukazatele kapitoly 348 Český báňský úřad

v Kč

Souhrnné ukazatele		
	Příjmy celkem	262 381 000
	Výdaje celkem	192 291 977
Specifické ukazatele - příjmy		
	Daňové příjmy ¹⁾	260 150 000
	Nedaňové příjmy, kapitálové příjmy a přijaté transfery celkem	2 231 000
	v tom: příjmy z rozpočtu Evropské unie bez společné zemědělské politiky celkem	0
	ostatní nedaňové příjmy, kapitálové příjmy a přijaté transfery celkem	2 231 000
Specifické ukazatele - výdaje		
	Výdaje na zabezpečení plnění úkolů Českého báňského úřadu	192 291 977
Průřezové ukazatele		
	Platy zaměstnanců a ostatní platby za provedenou práci	120 365 636
	Povinné pojistné placené zaměstnavatelem ²⁾	40 683 585
	Základní přiděl fondu kulturních a sociálních potřeb	1 202 718
	Platy zaměstnanců v pracovním poměru vyjma zaměstnanců na služebních místech	24 094 193
	Platy zaměstnanců na služebních místech dle zákona o státní službě	96 177 630
	Zajištění přípravy na krizové situace podle krizového zákona	0
	Výdaje spolufinancované zcela nebo částečně z rozpočtu Evropské unie bez společné zemědělské politiky celkem	0
	v tom: ze státního rozpočtu	0
	podíl rozpočtu Evropské unie	0
	Výdaje vedené v informačním systému programového financování EDS/SMVS celkem	14 236 595

¹⁾ bez příjmů z povinného pojistného na sociální zabezpečení a příspěvku na státní politiku zaměstnanosti

²⁾ povinné pojistné na sociální zabezpečení a příspěvek na státní politiku zaměstnanosti a pojistné na veřejné zdravotní pojištění

Ukazatele kapitoly 349 Energetický regulační úřad

v Kč

Souhrnné ukazatele		
	Příjmy celkem	491 418 983
	Výdaje celkem	360 595 836
Specifické ukazatele - příjmy		
	Daňové příjmy ¹⁾	465 241 600
	Nedaňové příjmy, kapitálové příjmy a přijaté transfery celkem	26 177 383
	v tom: příjmy z rozpočtu Evropské unie bez společné zemědělské politiky celkem	6 177 383
	ostatní nedaňové příjmy, kapitálové příjmy a přijaté transfery celkem	20 000 000
Specifické ukazatele - výdaje		
	Výdaje na zabezpečení plnění úkolů Energetického regulačního úřadu	360 595 836
Průřezové ukazatele		
	Platy zaměstnanců a ostatní platby za provedenou práci	200 583 936
	Povinné pojistné placené zaměstnavatelem ²⁾	67 797 370
	Základní přiděl fondu kulturních a sociálních potřeb	1 982 684
	Platy zaměstnanců v pracovním poměru vyjma zaměstnanců na služebních místech	27 945 304
	Platy zaměstnanců na služebních místech dle zákona o státní službě	159 227 908
	Platy zaměstnanců v pracovním poměru odvozované od platů ústavních činitelů	11 095 200
	Zajištění přípravy na krizové situace podle krizového zákona	0
	Výdaje spolufinancované zcela nebo částečně z rozpočtu Evropské unie bez společné zemědělské politiky celkem	6 177 383
	v tom: ze státního rozpočtu	0
	podíl rozpočtu Evropské unie	6 177 383
	Výdaje vedené v informačním systému programového financování EDS/SMVS celkem	16 777 383

¹⁾ bez příjmů z povinného pojistného na sociální zabezpečení a příspěvku na státní politiku zaměstnanosti

²⁾ povinné pojistné na sociální zabezpečení a příspěvek na státní politiku zaměstnanosti a pojistné na veřejné zdravotní pojištění

Ukazatele kapitoly 353 Úřad pro ochranu hospodářské soutěže

v Kč

Souhrnné ukazatele		
	Příjmy celkem	12 100 000
	Výdaje celkem	325 877 462
Specifické ukazatele - příjmy		
	Daňové příjmy ¹⁾	4 100 000
	Nedaňové příjmy, kapitálové příjmy a přijaté transfery celkem	8 000 000
	v tom: příjmy z rozpočtu Evropské unie bez společné zemědělské politiky celkem	0
	ostatní nedaňové příjmy, kapitálové příjmy a přijaté transfery celkem	8 000 000
Specifické ukazatele - výdaje		
	Výdaje na zabezpečení plnění úkolů Úřadu pro ochranu hospodářské soutěže	325 877 462
Průřezové ukazatele		
	Platy zaměstnanců a ostatní platby za provedenou práci	179 277 163
	Povinné pojistné placené zaměstnavatelem ²⁾	60 595 681
	Základní přiděl fondu kulturních a sociálních potřeb	1 769 740
	Platy zaměstnanců v pracovním poměru vyjma zaměstnanců na služebních místech	23 778 080
	Platy zaměstnanců na služebních místech dle zákona o státní službě	141 971 101
	Platy zaměstnanců v pracovním poměru odvozované od platů ústavních činitelů	11 224 800
	Zajištění přípravy na krizové situace podle krizového zákona	0
	Výdaje spolufinancované zcela nebo částečně z rozpočtu Evropské unie bez společné zemědělské politiky celkem	0
	v tom: ze státního rozpočtu	0
	podíl rozpočtu Evropské unie	0
	Výdaje vedené v informačním systému programového financování EDS/SMVS celkem	54 000 000

¹⁾ bez příjmů z povinného pojistného na sociální zabezpečení a příspěvku na státní politiku zaměstnanosti

²⁾ povinné pojistné na sociální zabezpečení a příspěvek na státní politiku zaměstnanosti a pojistné na veřejné zdravotní pojištění

Ukazatele kapitoly 355 Ústav pro studium totalitních režimů

v Kč

Souhrnné ukazatele		
Příjmy celkem		0
Výdaje celkem		221 963 868
Specifické ukazatele - příjmy		
Daňové příjmy ¹⁾		0
Nedaňové příjmy, kapitálové příjmy a přijaté transfery celkem		0
v tom: příjmy z rozpočtu Evropské unie bez společné zemědělské politiky celkem		0
příjmy z prostředků finančních mechanismů		0
ostatní nedaňové příjmy, kapitálové příjmy a přijaté transfery celkem		0
Specifické ukazatele - výdaje		
Výdaje na zabezpečení plnění úkolů OSS Ústavu pro studium totalitních režimů		125 958 475
Výdaje na zabezpečení plnění úkolů Archivu bezpečnostních složek		96 005 393
Průřezové ukazatele		
Platy zaměstnanců a ostatní platby za provedenou práci		126 618 333
Povinné pojistné placené zaměstnavatelem ²⁾		42 694 410
Základní příděl fondu kulturních a sociálních potřeb		1 216 098
Platy zaměstnanců v pracovním poměru vyjma zaměstnanců na služebních místech		84 841 684
Platy zaměstnanců na služebních místech dle zákona o státní službě		36 767 997
Výdaje na výzkum, vývoj a inovace celkem včetně programů spolufinancovaných z prostředků zahraničních programů ³⁾		0
v tom: ze státního rozpočtu celkem		0
v tom: institucionální podpora celkem ⁴⁾		0
účelová podpora celkem ⁴⁾		0
podíl prostředků zahraničních programů ³⁾		0
Účelová podpora na programy aplikovaného výzkumu, vývoje a inovací ⁵⁾		0
Zahraniční rozvojová spolupráce		0
Výdaje spolufinancované zcela nebo částečně z rozpočtu Evropské unie bez společné zemědělské politiky celkem		0
v tom: ze státního rozpočtu		0
podíl rozpočtu Evropské unie		0
Výdaje na společné projekty, které jsou zcela nebo částečně financovány z prostředků finančních mechanismů celkem		0
v tom: ze státního rozpočtu		0
podíl prostředků finančních mechanismů		0
Výdaje vedené v informačním systému programového financování EDS/SMVS celkem		7 500 000

¹⁾ bez příjmů z povinného pojistného na sociální zabezpečení a příspěvku na státní politiku zaměstnanosti

²⁾ povinné pojistné na sociální zabezpečení a příspěvek na státní politiku zaměstnanosti a pojistné na veřejné zdravotní pojištění

³⁾ z rozpočtu EU a z prostředků finančních mechanismů

⁴⁾ výdaje na výzkum, vývoj a inovace podle § 6 odst. 1 zákona č. 130/2002 Sb., ve znění pozdějších předpisů

⁵⁾ výdaje na výzkum, vývoj a inovace podle § 6 odst. 2 zákona č. 130/2002 Sb., ve znění pozdějších předpisů

Ukazatele kapitoly 358 Ústavní soud

v Kč

Souhrnné ukazatele		
Příjmy celkem		0
Výdaje celkem		244 174 723
Specifické ukazatele - příjmy		
Daňové příjmy ¹⁾		0
Nedaňové příjmy, kapitálové příjmy a přijaté transfery celkem		0
v tom: ostatní nedaňové příjmy, kapitálové příjmy a přijaté transfery celkem		0
Specifické ukazatele - výdaje		
Výdaje na zabezpečení plnění úkolů Ústavního soudu		244 174 723
v tom: platy soudců		50 611 200
ostatní výdaje na zajištění činnosti Ústavního soudu		193 563 523
Průřezové ukazatele		
Platy zaměstnanců a ostatní platby za provedenou práci		136 165 869
Povinné pojistné placené zaměstnavatelem ²⁾		46 024 065
Základní přiděl fondu kulturních a sociálních potřeb		1 352 048
Platy zaměstnanců v pracovním poměru vyjma zaměstnanců na služebních místech		84 593 669
Platy zaměstnanců na služebních místech dle zákona o státní službě		0
Výdaje vedené v informačním systému programového financování EDS/SMVS celkem		14 480 332

¹⁾ bez příjmů z povinného pojistného na sociální zabezpečení a příspěvku na státní politiku zaměstnanosti

²⁾ povinné pojistné na sociální zabezpečení a příspěvek na státní politiku zaměstnanosti a pojistné na veřejné zdravotní pojištění

Ukazatele kapitoly 359 Úřad Národní rozpočtové rady

v Kč

Souhrnné ukazatele		
Příjmy celkem		0
Výdaje celkem		27 194 002
Specifické ukazatele - příjmy		
Daňové příjmy ¹⁾		0
Nedaňové příjmy, kapitálové příjmy a přijaté transfery celkem		0
v tom: příjmy z rozpočtu Evropské unie bez společné zemědělské politiky celkem		0
ostatní nedaňové příjmy, kapitálové příjmy a přijaté transfery celkem		0
Specifické ukazatele - výdaje		
Výdaje na zabezpečení plnění úkolů Úřadu Národní rozpočtové rady		27 194 002
Průřezové ukazatele		
Platy zaměstnanců a ostatní platby za provedenou práci		15 302 640
Povinné pojistné placené zaměstnavatelem ²⁾		5 172 293
Základní přiděl fondu kulturních a sociálních potřeb		84 263
Platy zaměstnanců v pracovním poměru vyjma zaměstnanců na služebních místech		8 376 240
Platy zaměstnanců na služebních místech dle zákona o státní službě		0
Platy zaměstnanců v pracovním poměru odvozované od platů ústavních činitelů		0
Zajištění přípravy na krizové situace podle krizového zákona		0
Výdaje spolufinancované zcela nebo částečně z rozpočtu Evropské unie bez společné zemědělské politiky celkem		0
v tom: ze státního rozpočtu		0
podíl rozpočtu Evropské unie		0
Výdaje vedené v informačním systému programového financování EDS/SMVS celkem		1 100 000

¹⁾ bez příjmů z povinného pojistného na sociální zabezpečení a příspěvku na státní politiku zaměstnanosti

²⁾ povinné pojistné na sociální zabezpečení a příspěvek na státní politiku zaměstnanosti a pojistné na veřejné zdravotní pojištění

Ukazatele kapitoly 361 Akademie věd České republiky

v Kč

Souhrnné ukazatele		
Příjmy celkem		262 250
Výdaje celkem		7 952 432 643
Specifické ukazatele - příjmy		
Daňové příjmy ¹⁾		0
Nedaňové příjmy, kapitálové příjmy a přijaté transfery celkem		262 250
v tom: příjmy z rozpočtu Evropské unie bez společné zemědělské politiky celkem		262 250
příjmy z prostředků finančních mechanismů		0
ostatní nedaňové příjmy, kapitálové příjmy a přijaté transfery celkem		0
Specifické ukazatele - výdaje		
Infrastruktura výzkumu		7 952 432 643
Programy výzkumu		0
Průřezové ukazatele		
Platy zaměstnanců a ostatní platby za provedenou práci		55 450 356
Povinné pojistné placené zaměstnavatelem ²⁾		18 742 220
Základní příděl fondu kulturních a sociálních potřeb		457 385
Platy zaměstnanců v pracovním poměru vyjma zaměstnanců na služebních místech		45 738 616
Platy zaměstnanců na služebních místech dle zákona o státní službě		0
Výdaje na výzkum, vývoj a inovace celkem včetně programů spolufinancovaných z prostředků zahraničních programů ³⁾		7 952 432 643
v tom: ze státního rozpočtu celkem		7 952 170 393
v tom: institucionální podpora celkem ⁴⁾		7 952 170 393
účelová podpora celkem ⁴⁾		0
podíl prostředků zahraničních programů ³⁾		262 250
Účelová podpora na programy aplikovaného výzkumu, vývoje a inovací ⁵⁾		0
Institucionální podpora výzkumných organizací ⁵⁾		5 925 722 028
Výdaje spolufinancované zcela nebo částečně z rozpočtu Evropské unie bez společné zemědělské politiky celkem		2 618 500
v tom: ze státního rozpočtu		2 356 250
podíl rozpočtu Evropské unie		262 250
Výdaje na společné projekty, které jsou zcela nebo částečně financovány z prostředků finančních mechanismů celkem		0
v tom: ze státního rozpočtu		0
podíl prostředků finančních mechanismů		0

¹⁾ bez příjmů z povinného pojistného na sociální zabezpečení a příspěvku na státní politiku zaměstnanosti

²⁾ povinné pojistné na sociální zabezpečení a příspěvek na státní politiku zaměstnanosti a pojistné na veřejné zdravotní pojištění

³⁾ z rozpočtu EU a z prostředků finančních mechanismů

⁴⁾ výdaje na výzkum, vývoj a inovace podle § 6 odst. 1 zákona č. 130/2002 Sb., ve znění pozdějších předpisů

⁵⁾ výdaje na výzkum, vývoj a inovace podle § 6 odst. 2 zákona č. 130/2002 Sb., ve znění pozdějších předpisů

Ukazatele kapitoly 362 Národní sportovní agentura

v Kč

Souhrnné ukazatele		
	Příjmy celkem	8 000 000
	Výdaje celkem	7 908 995 743
Specifické ukazatele - příjmy		
	Daňové příjmy ¹⁾	0
	Nedaňové příjmy, kapitálové příjmy a přijaté transfery celkem	8 000 000
	v tom: příjmy z rozpočtu Evropské unie bez společné zemědělské politiky celkem	0
	ostatní nedaňové příjmy, kapitálové příjmy a přijaté transfery celkem	8 000 000
Specifické ukazatele - výdaje		
	Výdaje na zabezpečení plnění úkolů Národní sportovní agentury	172 301 945
	Dotace do oblasti sportu	7 736 693 798
	v tom: rozvoj a podpora sportu	4 916 693 798
	sportovní reprezentace	2 283 000 000
	podpora významných sportovních akcí	537 000 000
Průřezové ukazatele		
	Platy zaměstnanců a ostatní platby za provedenou práci	58 785 983
	Povinné pojistné placené zaměstnavatelem ²⁾	19 869 661
	Základní příděl fondu kulturních a sociálních potřeb	508 112
	Platy zaměstnanců v pracovním poměru vyjma zaměstnanců na služebních místech	6 272 706
	Platy zaměstnanců na služebních místech dle zákona o státní službě	44 538 477
	Platy zaměstnanců v pracovním poměru odvozované od platů ústavních činitelů	0
	Zajištění přípravy na krizové situace podle krizového zákona	0
	Výdaje spolufinancované zcela nebo částečně z rozpočtu Evropské unie bez společné zemědělské politiky celkem	0
	v tom: ze státního rozpočtu	0
	podíl rozpočtu Evropské unie	0
	Výdaje vedené v informačním systému programového financování EDS/SMVS celkem	1 340 000 000

¹⁾ bez příjmů z povinného pojistného na sociální zabezpečení a příspěvku na státní politiku zaměstnanosti

²⁾ povinné pojistné na sociální zabezpečení a příspěvek na státní politiku zaměstnanosti a pojistné na veřejné zdravotní pojištění

Ukazatele kapitoly 364 Digitální a informační agentura

v Kč

Souhrnné ukazatele	
Příjmy celkem	643 190 865
Výdaje celkem	2 866 913 683
Specifické ukazatele - příjmy	
Daňové příjmy ¹⁾	500 000
Nedaňové příjmy, kapitálové příjmy a přijaté transfery celkem	642 690 865
v tom: příjmy z rozpočtu Evropské unie bez společné zemědělské politiky celkem	642 690 865
příjmy z prostředků finančních mechanismů	0
ostatní nedaňové příjmy, kapitálové příjmy a přijaté transfery celkem	0
Specifické ukazatele - výdaje	
Výdaje na zabezpečení plnění úkolů Digitální a informační agentury	2 866 913 683
Průřezové ukazatele	
Platy zaměstnanců a ostatní platby za provedenou práci	365 737 994
Povinné pojistné placené zaměstnavatelem ²⁾	123 450 443
Základní přiděl fondu kulturních a sociálních potřeb	3 031 610
Platy zaměstnanců v pracovním poměru vyjma zaměstnanců na služebních místech	57 540 046
Platy zaměstnanců na služebních místech dle zákona o státní službě	233 654 143
Platy zaměstnanců v pracovním poměru odvozované od platů ústavních činitelů	0
Výdaje na výzkum, vývoj a inovace celkem včetně programů spolufinancovaných z prostředků zahraničních programů ³⁾	0
v tom: ze státního rozpočtu celkem	0
v tom: institucionální podpora celkem ⁴⁾	0
úcelová podpora celkem ⁴⁾	0
podíl prostředků zahraničních programů ³⁾	0
Úcelová podpora na programy aplikovaného výzkumu, vývoje a inovací ⁵⁾	0
Institucionální podpora výzkumných organizací ⁵⁾	0
Výdaje na obranu státu	0
Zajištění přípravy na krizové situace podle krizového zákona	0
Výdaje spolufinancované zcela nebo částečně z rozpočtu Evropské unie bez společné zemědělské politiky celkem	731 690 865
v tom: ze státního rozpočtu	89 000 000
podíl rozpočtu Evropské unie	642 690 865
Výdaje na společné projekty, které jsou zcela nebo částečně financovány z prostředků finančních mechanismů celkem	0
v tom: ze státního rozpočtu	0
podíl prostředků finančních mechanismů	0
Výdaje vedené v informačním systému programového financování EDS/SMVS celkem	928 227 522

¹⁾ bez příjmů z povinného pojistného na sociální zabezpečení a příspěvku na státní politiku zaměstnanosti
²⁾ povinné pojistné na sociální zabezpečení a příspěvek na státní politiku zaměstnanosti a pojistné na veřejné zdravotní pojištění
³⁾ z rozpočtu EU a z prostředků finančních mechanismů
⁴⁾ výdaje na výzkum, vývoj a inovace podle § 6 odst. 1 zákona č. 130/2002 Sb., ve znění pozdějších předpisů
⁵⁾ výdaje na výzkum, vývoj a inovace podle § 6 odst. 2 zákona č. 130/2002 Sb., ve znění pozdějších předpisů

Ukazatele kapitoly 371 Úřad pro dohled nad hospodařením politických stran a politických hnutí

v Kč

Souhrnné ukazatele		
Příjmy celkem		35 000
Výdaje celkem		35 406 388
Specifické ukazatele - příjmy		
Daňové příjmy ¹⁾		0
Nedaňové příjmy, kapitálové příjmy a přijaté transfery celkem		35 000
v tom: příjmy z rozpočtu Evropské unie bez společné zemědělské politiky celkem		0
ostatní nedaňové příjmy, kapitálové příjmy a přijaté transfery celkem		35 000
Specifické ukazatele - výdaje		
Výdaje na zabezpečení plnění úkolů Úřadu pro dohled nad hospodařením politických stran a politických hnutí		35 406 388
Průřezové ukazatele		
Platy zaměstnanců a ostatní platby za provedenou práci		19 462 623
Povinné pojistné placené zaměstnavatelem ²⁾		6 578 366
Základní přiděl fondu kulturních a sociálních potřeb		187 625
Platy zaměstnanců v pracovním poměru vyjma zaměstnanců na služebních místech		1 904 467
Platy zaměstnanců na služebních místech dle zákona o státní službě		8 167 756
Platy zaměstnanců v pracovním poměru odvozované od platů ústavních činitelů		8 690 400
Zajištění přípravy na krizové situace podle krizového zákona		0
Výdaje spolufinancované zcela nebo částečně z rozpočtu Evropské unie bez společné zemědělské politiky celkem		0
v tom: ze státního rozpočtu		0
podíl rozpočtu Evropské unie		0
Výdaje vedené v informačním systému programového financování EDS/SMVS celkem		6 589 400

¹⁾ bez příjmů z povinného pojistného na sociální zabezpečení a příspěvku na státní politiku zaměstnanosti

²⁾ povinné pojistné na sociální zabezpečení a příspěvek na státní politiku zaměstnanosti a pojistné na veřejné zdravotní pojištění

Ukazatele kapitoly 372 Rada pro rozhlasové a televizní vysílání

v Kč

Souhrnné ukazatele		
	Příjmy celkem	3 300 000
	Výdaje celkem	81 771 808
Specifické ukazatele - příjmy		
	Daňové příjmy ¹⁾	3 000 000
	Nedaňové příjmy, kapitálové příjmy a přijaté transfery celkem	300 000
	v tom: ostatní nedaňové příjmy, kapitálové příjmy a přijaté transfery celkem	300 000
Specifické ukazatele - výdaje		
	Výdaje na zabezpečení plnění úkolů Rady pro rozhlasové a televizní vysílání celkem	81 771 808
Průřezové ukazatele		
	Platy zaměstnanců a ostatní platby za provedenou práci	48 661 592
	Povinné pojistné placené zaměstnavatelem ²⁾	16 447 618
	Základní přiděl fondu kulturních a sociálních potřeb	284 727
	Platy zaměstnanců v pracovním poměru vyjma zaměstnanců na služebních místech	1 995 276
	Platy zaměstnanců na služebních místech dle zákona o státní službě	26 477 420
	Zajištění přípravy na krizové situace podle krizového zákona	0
	Výdaje vedené v informačním systému programového financování EDS/SMVS celkem	2 900 000

¹⁾ bez příjmů z povinného pojistného na sociální zabezpečení a příspěvku na státní politiku zaměstnanosti²⁾ povinné pojistné na sociální zabezpečení a příspěvek na státní politiku zaměstnanosti a pojistné na veřejné zdravotní pojištění

Ukazatele kapitoly 374 Správa státních hmotných rezerv

v Kč

Souhrnné ukazatele		
Příjmy celkem		40 000 000
Výdaje celkem		4 072 270 018
Specifické ukazatele - příjmy		
Daňové příjmy ¹⁾		0
Nedaňové příjmy, kapitálové příjmy a přijaté transfery celkem		40 000 000
v tom: příjmy z rozpočtu Evropské unie bez společné zemědělské politiky celkem		0
příjmy z prostředků finančních mechanismů		0
ostatní nedaňové příjmy, kapitálové příjmy a přijaté transfery celkem		40 000 000
Specifické ukazatele - výdaje		
Civilní připravenost na krizové stavy		3 877 215 018
Zabezpečení potřeb ozbrojených sil		195 055 000
Průřezové ukazatele		
Platy zaměstnanců a ostatní platby za provedenou práci		215 014 318
Povinné pojistné placené zaměstnavatelem ²⁾		72 674 840
Základní příděl fondu kulturních a sociálních potřeb		2 136 567
Platy zaměstnanců v pracovním poměru vyjma zaměstnanců na služebních místech		119 097 220
Platy zaměstnanců na služebních místech dle zákona o státní službě		94 559 569
Výdaje na obranu státu		4 072 270 018
Zajištění přípravy na krizové situace podle krizového zákona		3 877 215 018
Výdaje spolufinancované zcela nebo částečně z rozpočtu Evropské unie bez společné zemědělské politiky celkem		0
v tom: ze státního rozpočtu		0
podíl rozpočtu Evropské unie		0
Výdaje na společné projekty, které jsou zcela nebo částečně financovány z prostředků finančních mechanismů celkem		0
v tom: ze státního rozpočtu		0
podíl prostředků finančních mechanismů		0
Výdaje vedené v informačním systému programového financování EDS/SMVS celkem		233 000 000

¹⁾ bez příjmů z povinného pojistného na sociální zabezpečení a příspěvku na státní politiku zaměstnanosti

²⁾ povinné pojistné na sociální zabezpečení a příspěvek na státní politiku zaměstnanosti a pojistné na veřejné zdravotní pojištění

Ukazatele kapitoly 375 Státní úřad pro jadernou bezpečnost

v Kč

Souhrnné ukazatele	
Příjmy celkem	235 661 000
Výdaje celkem	544 862 594
Specifické ukazatele - příjmy	
Daňové příjmy ¹⁾	234 961 000
Nedaňové příjmy, kapitálové příjmy a přijaté transfery celkem	700 000
v tom: příjmy z rozpočtu Evropské unie bez společné zemědělské politiky celkem	0
příjmy z prostředků finančních mechanismů	0
ostatní nedaňové příjmy, kapitálové příjmy a přijaté transfery celkem	700 000
Specifické ukazatele - výdaje	
Výdaje na zabezpečení plnění úkolů Státního úřadu pro jadernou bezpečnost	544 862 594
Průřezové ukazatele	
Platy zaměstnanců a ostatní platby za provedenou práci	170 611 915
Povinné pojistné placené zaměstnavatelem ²⁾	57 666 829
Základní přiděl fondu kulturních a sociálních potřeb	1 696 120
Platy zaměstnanců v pracovním poměru vyjma zaměstnanců na služebních místech	15 056 579
Platy zaměstnanců na služebních místech dle zákona o státní službě	153 554 636
Výdaje na výzkum, vývoj a inovace celkem včetně programů spolufinancovaných z prostředků zahraničních programů ³⁾	0
v tom: ze státního rozpočtu celkem	0
v tom: institucionální podpora celkem ⁴⁾	0
úcelová podpora celkem ⁴⁾	0
podíl prostředků zahraničních programů ³⁾	0
Úcelová podpora na programy aplikovaného výzkumu, vývoje a inovací ⁵⁾	0
Výdaje na obranu státu	0
Zahraniční rozvojová spolupráce	0
Zajištění přípravy na krizové situace podle krizového zákona	5 300 000
Výdaje spolufinancované zcela nebo částečně z rozpočtu Evropské unie bez společné zemědělské politiky celkem	0
v tom: ze státního rozpočtu	0
podíl rozpočtu Evropské unie	0
Výdaje na společné projekty, které jsou zcela nebo částečně financovány z prostředků finančních mechanismů celkem	0
v tom: ze státního rozpočtu	0
podíl prostředků finančních mechanismů	0
Výdaje vedené v informačním systému programového financování EDS/SMVS celkem	252 828 108

¹⁾ bez příjmů z povinného pojistného na sociální zabezpečení a příspěvku na státní politiku zaměstnanosti

²⁾ povinné pojistné na sociální zabezpečení a příspěvek na státní politiku zaměstnanosti a pojistné na veřejné zdravotní pojištění

³⁾ z rozpočtu EU a z prostředků finančních mechanismů

⁴⁾ výdaje na výzkum, vývoj a inovace podle § 6 odst. 1 zákona č. 130/2002 Sb., ve znění pozdějších předpisů

⁵⁾ výdaje na výzkum, vývoj a inovace podle § 6 odst. 2 zákona č. 130/2002 Sb., ve znění pozdějších předpisů

Ukazatele kapitoly 376 Generální inspekce bezpečnostních sborů

v Kč

Souhrnné ukazatele		
Příjmy celkem		80 485 952
Výdaje celkem		575 278 942
Specifické ukazatele - příjmy		
Daňové příjmy ¹⁾		0
Příjmy z pojistného na sociální zabezpečení a příspěvku na státní politiku zaměstnanosti		80 105 952
v tom: pojistné na důchodové pojištění		70 601 000
pojistné na nemocenské pojištění a příspěvek na státní politiku zaměstnanosti		9 504 952
Nedaňové příjmy, kapitálové příjmy a přijaté transfery celkem		380 000
v tom: příjmy z rozpočtu Evropské unie bez společné zemědělské politiky celkem		0
ostatní nedaňové příjmy, kapitálové příjmy a přijaté transfery celkem		380 000
Specifické ukazatele - výdaje		
Výdaje na zabezpečení plnění úkolů Generální inspekce bezpečnostních sborů		460 615 271
Sociální dávky		114 663 671
Průřezové ukazatele		
Platy zaměstnanců a ostatní platby za provedenou práci		282 763 210
Povinné pojistné placené zaměstnavatelem ²⁾		95 156 872
Základní příděl fondu kulturních a sociálních potřeb		2 806 842
Platy zaměstnanců v pracovním poměru vyjma zaměstnanců na služebních místech		30 781 402
Platy zaměstnanců bezpečnostních sborů a ozbrojených sil ve služebním poměru		249 902 768
Platy zaměstnanců na služebních místech dle zákona o státní službě		0
Zahraniční rozvojová spolupráce		0
Zajištění přípravy na krizové situace podle krizového zákona		0
Výdaje spolufinancované zcela nebo částečně z rozpočtu Evropské unie bez společné zemědělské politiky celkem		0
v tom: ze státního rozpočtu		0
podíl rozpočtu Evropské unie		0
Výdaje vedené v informačním systému programového financování EDS/SMVS celkem		28 464 000

¹⁾ bez příjmů z povinného pojistného na sociální zabezpečení a příspěvku na státní politiku zaměstnanosti

²⁾ povinné pojistné na sociální zabezpečení a příspěvek na státní politiku zaměstnanosti a pojistné na veřejné zdravotní pojištění

Ukazatele kapitoly 377 Technologická agentura České republiky

v Kč

Souhrnné ukazatele		
Příjmy celkem		1 117 628 987
Výdaje celkem		6 656 635 225
Specifické ukazatele - příjmy		
Daňové příjmy ¹⁾		0
Nedaňové příjmy, kapitálové příjmy a přijaté transfery celkem		1 117 628 987
v tom: příjmy z rozpočtu Evropské unie bez společné zemědělské politiky celkem		1 115 603 029
příjmy z prostředků finančních mechanismů		2 025 958
ostatní nedaňové příjmy, kapitálové příjmy a přijaté transfery celkem		0
Specifické ukazatele - výdaje		
Výdaje Kanceláře Technologické agentury ČR		219 511 330
Dotace jiným subjektům		6 437 123 895
Průřezové ukazatele		
Platy zaměstnanců a ostatní platby za provedenou práci		98 095 468
Povinné pojistné placené zaměstnavatelem ²⁾		33 156 268
Základní příděl fondu kulturních a sociálních potřeb		885 717
Platy zaměstnanců v pracovním poměru vyjma zaměstnanců na služebních místech		88 571 633
Platy zaměstnanců na služebních místech dle zákona o státní službě		0
Výdaje na výzkum, vývoj a inovace celkem včetně programů spolufinancovaných z prostředků zahraničních programů ³⁾		6 656 635 225
v tom: ze státního rozpočtu celkem		5 539 006 238
v tom: institucionální podpora celkem ⁴⁾		203 058 020
úcelová podpora celkem ⁴⁾		5 335 948 218
podíl prostředků zahraničních programů ³⁾		1 117 628 987
Úcelová podpora na programy aplikovaného výzkumu, vývoje a inovací ⁵⁾		5 335 948 218
Výdaje na obranu státu		100 000 000
Výdaje spolufinancované zcela nebo částečně z rozpočtu Evropské unie bez společné zemědělské politiky celkem		1 117 343 104
v tom: ze státního rozpočtu		1 740 075
podíl rozpočtu Evropské unie		1 115 603 029
Výdaje na společné projekty, které jsou zcela nebo částečně financovány z prostředků finančních mechanismů celkem		2 289 421
v tom: ze státního rozpočtu		263 463
podíl prostředků finančních mechanismů		2 025 958

¹⁾ bez příjmů z povinného pojistného na sociální zabezpečení a příspěvku na státní politiku zaměstnanosti²⁾ povinné pojistné na sociální zabezpečení a příspěvek na státní politiku zaměstnanosti a pojistné na veřejné zdravotní pojištění³⁾ z rozpočtu EU a z prostředků finančních mechanismů⁴⁾ výdaje na výzkum, vývoj a inovace podle § 6 odst. 1 zákona č. 130/2002 Sb., ve znění pozdějších předpisů⁵⁾ výdaje na výzkum, vývoj a inovace podle § 6 odst. 2 zákona č. 130/2002 Sb., ve znění pozdějších předpisů

Ukazatele kapitoly 378 Národní úřad pro kybernetickou a informační bezpečnost

v Kč

Souhrnné ukazatele		
Příjmy celkem		29 438 075
Výdaje celkem		678 826 085
Specifické ukazatele - příjmy		
Daňové příjmy ¹⁾		75 000
Nedaňové příjmy, kapitálové příjmy a přijaté transfery celkem		29 363 075
v tom: příjmy z rozpočtu Evropské unie bez společné zemědělské politiky celkem		28 963 075
ostatní nedaňové příjmy, kapitálové příjmy a přijaté transfery celkem		400 000
Specifické ukazatele - výdaje		
Výdaje na zabezpečení plnění úkolů Národního úřadu pro kybernetickou a informační bezpečnost		678 826 085
Průřezové ukazatele		
Platy zaměstnanců a ostatní platby za provedenou práci		259 183 747
Povinné pojistné placené zaměstnavatelem ²⁾		87 604 106
Základní přiděl fondu kulturních a sociálních potřeb		2 583 801
Platy zaměstnanců v pracovním poměru vyjma zaměstnanců na služebních místech		258 380 099
Platy zaměstnanců na služebních místech dle zákona o státní službě		0
Výdaje na obranu státu		678 826 085
Zajištění přípravy na krizové situace podle krizového zákona		0
Výdaje spolufinancované zcela nebo částečně z rozpočtu Evropské unie bez společné zemědělské politiky celkem		42 115 115
v tom: ze státního rozpočtu		13 152 040
podíl rozpočtu Evropské unie		28 963 075
Výdaje vedené v informačním systému programového financování EDS/SMVS celkem		117 628 924

¹⁾ bez příjmů z povinného pojistného na sociální zabezpečení a příspěvku na státní politiku zaměstnanosti

²⁾ povinné pojistné na sociální zabezpečení a příspěvek na státní politiku zaměstnanosti a pojistné na veřejné zdravotní pojištění

Ukazatele kapitoly 381 Nejvyšší kontrolní úřad

v Kč

Souhrnné ukazatele		
	Příjmy celkem	964 000
	Výdaje celkem	648 573 450
Specifické ukazatele - příjmy		
	Daňové příjmy ¹⁾	0
	Nedaňové příjmy, kapitálové příjmy a přijaté transfery celkem	964 000
	v tom: příjmy z rozpočtu Evropské unie bez společné zemědělské politiky celkem	0
	ostatní nedaňové příjmy, kapitálové příjmy a přijaté transfery celkem	964 000
Specifické ukazatele - výdaje		
	Výdaje na zabezpečení plnění úkolů Nejvyššího kontrolního úřadu	648 573 450
Průřezové ukazatele		
	Platy zaměstnanců a ostatní platby za provedenou práci	387 824 536
	Povinné pojistné placené zaměstnavatelem ²⁾	131 084 693
	Základní přiděl fondu kulturních a sociálních potřeb	3 505 805
	Platy zaměstnanců v pracovním poměru vyjma zaměstnanců na služebních místech	350 580 542
	Platy zaměstnanců na služebních místech dle zákona o státní službě	0
	Zajištění přípravy na krizové situace podle krizového zákona	0
	Výdaje spolufinancované zcela nebo částečně z rozpočtu Evropské unie bez společné zemědělské politiky celkem	0
	v tom: ze státního rozpočtu	0
	podíl rozpočtu Evropské unie	0
	Výdaje vedené v informačním systému programového financování EDS/SMVS celkem	27 500 000

¹⁾ bez příjmů z povinného pojistného na sociální zabezpečení a příspěvku na státní politiku zaměstnanosti

²⁾ povinné pojistné na sociální zabezpečení a příspěvek na státní politiku zaměstnanosti a pojistné na veřejné zdravotní pojištění

Ukazatele kapitoly 396 Státní dluh

v Kč

Souhrnné ukazatele		
	Příjmy celkem	0
	Výdaje celkem	99 966 880 286
Financování		
	Změna stavu státního dluhu	248 391 990 186
	Změna stavu na účtech státních finančních aktiv ⁸⁾	-7 391 990 186
Specifické ukazatele - příjmy		
	Daňové příjmy ¹⁾	0
	Nedaňové příjmy, kapitálové příjmy a přijaté transfery celkem	0
	v tom: ostatní nedaňové příjmy, kapitálové příjmy a přijaté transfery celkem	0
Specifické ukazatele - výdaje		
	Obsluha státního dluhu	99 966 880 286
Průřezové ukazatele		

¹⁾ bez příjmů z povinného pojistného na sociální zabezpečení a příspěvku na státní politiku zaměstnanosti

⁸⁾ včetně jaderného účtu a zvláštního účtu rezervy důchodového pojištění

Ukazatele kapitoly 397 Operace státních finančních aktiv

v Kč

Souhrnné ukazatele		
Příjmy celkem		8 311 500 000
Výdaje celkem		10 000 000
Specifické ukazatele - příjmy		
Daňové příjmy ⁹⁾		1 700 000 000
Nedaňové příjmy, kapitálové příjmy a přijaté transfery celkem		6 611 500 000
v tom: ostatní nedaňové příjmy, kapitálové příjmy a přijaté transfery celkem ¹⁰⁾		6 611 500 000
Specifické ukazatele - výdaje		
Transfery do jiných kapitol		0
v tom: transfery pro výdaje státu na sociální politiku		0
ostatní transfery do jiných kapitol		0
Ostatní výdaje		10 000 000
Průřezové ukazatele		

⁹⁾ zahrnují příjmy na účtech státních finančních aktiv - odvody od původců radioaktivních odpadů na jaderný účet¹⁰⁾ zahrnují příjmy na účtech státních finančních aktiv - včetně ostatních příjmů na jaderném účtu a zvláštním účtu rezervy důchodového pojištění

Ukazatele kapitoly 398 Všeobecná pokladní správa

v Kč

Souhrnné ukazatele	
Příjmy celkem	1 045 369 760 800
Výdaje celkem	269 136 582 305
Specifické ukazatele - příjmy	
Daňové příjmy ¹⁾	1 022 700 240 000
Nedaňové příjmy, kapitálové příjmy a přijaté transfery celkem	22 669 520 800
v tom: ostatní nedaňové příjmy, kapitálové příjmy a přijaté transfery celkem	22 669 520 800
Specifické ukazatele - výdaje	
Vládní rozpočtová rezerva	8 000 000 000
Rezerva na řešení krizových situací, jejich předcházení a odstraňování jejich následků (zákon č. 240/2000 Sb., ve znění pozdějších předpisů)	140 000 000
Rezerva na mimořádné výdaje podle zákona č. 239/2000 Sb., o integrovaném záchranném systému	60 000 000
Stavební spoření	2 000 000 000
Podpora exportu; majetková újma; státní záruky; investiční pobídky	260 500 000
Sociální výdaje; náhrady; neziskové a podobné organizace	9 601 060 000
Finanční vztahy státního rozpočtu k rozpočtům krajů (s výjimkou hlavního města Prahy) - viz příloha č. 5	2 235 159 400
Finanční vztahy státního rozpočtu k rozpočtům obcí v úhrnech po jednotlivých krajích (s výjimkou hlavního města Prahy) - viz příloha č. 6	10 206 527 000
Finanční vztah státního rozpočtu k rozpočtu hlavního města Prahy - viz příloha č. 7	1 299 282 700
Další prostředky pro územní samosprávné celky	85 000 000
Transfery veřejným rozpočtům ústřední úrovně	154 600 000 000
Ostatní výdaje	5 294 053 205
Odvody do rozpočtu Evropské unie	65 300 000 000
Výdaje vedené v informačním systému programového financování EDS/SMVS celkem	55 000 000
Prostředky na odstraňování důsledků povodní a na následnou obnovu	10 000 000 000
Výdaje vzniklé v průběhu roku, které nelze věcně zařadit do ostatních specifických ukazatelů	0
Průřezové ukazatele	
Platy zaměstnanců a ostatní platby za provedenou práci	0
Povinné pojistné placené zaměstnavatelem ²⁾	0
Základní přiděl fondu kulturních a sociálních potřeb	0
Platy zaměstnanců v pracovním poměru vyjma zaměstnanců na služebních místech	0
Platy zaměstnanců bezpečnostních sborů a ozbrojených sil ve služebním poměru	0
Platy zaměstnanců na služebních místech dle zákona o státní službě	0
Platy zaměstnanců v pracovním poměru odvozované od platů ústavních činitelů	0
Výdaje na obranu státu	417 800 000
Výdaje vedené v informačním systému programového financování EDS/SMVS celkem	55 000 000

¹⁾ bez příjmů z povinného pojistného na sociální zabezpečení a příspěvku na státní politiku zaměstnanosti

²⁾ povinné pojistné na sociální zabezpečení a příspěvek na státní politiku zaměstnanosti a pojistné na veřejné zdravotní pojištění

FINANČNÍ VZTAH STÁTNÍHO ROZPOČTU K ROZPOČTŮM KRAJŮ
(s výjimkou hlavního města Prahy)

v Kč

Kraj	Příspěvek na výkon státní správy
Středočeský	244 949 700
Jihočeský	166 248 500
Plzeňský	160 850 700
Karlovarský	109 821 200
Ústecký	187 574 600
Liberecký	136 267 500
Královéhradecký	152 953 400
Pardubický	149 405 600
Kraj Vysočina	146 930 600
Jihomoravský	229 747 400
Olomoucký	163 749 100
Zlínský	155 703 800
Moravskoslezský	230 957 300
Úhrn	2 235 159 400

Postup pro stanovení výše příspěvku

Výše příspěvku na výkon státní správy pro jednotlivé kraje zahrnuje částky určené postupem stanoveným v části A), B), C) a D). Celková částka příspěvku se dle matematických zásad zaokrouhluje na celé stokoruny. Pro rok 2025 byl příspěvek na výkon státní správy pro kraje v úhrnu upraven o 15,125 %.

A) Výkon působnosti, která je svěřena orgánům krajů v souladu s ustanovením § 29 odst. 1 zákona č. 129/2000 Sb., o krajích, ve znění pozdějších předpisů

Výše příspěvku je stanovena na základě adekvátního počtu celých úředních úvazků zabývajících se přeneseným výkonem státní správy, a dále na základě částky určené Ministerstvem vnitra na pokrytí jednoho adekvátního úvazku po zohlednění míry krytí. Pro výpočet míry krytí 76,588121 % je počítáno s cenou modelového úvazku, která je dle Metodiky pro stanovení nákladů na výkon státní správy v přenesené působnosti rovna 961 183 Kč.

K rozdělení adekvátních úvazků byly stanoveny koeficienty kvadratické funkce. Ta každému kraji určí adekvátní počet úředních úvazků zabývajících se výkonem přenesené působnosti:

$$x = A \cdot \text{obyv}^2 + B \cdot \text{obyv} + C$$

„x“ je adekvátní počet úvazků a „obyv“ je počet obyvatel daného kraje k 1. 1. 2024.

Koeficienty	
A	-0,0000000000699134
B	0,000269899
C	62,70322634

Východiskem pro objem příspěvku na obecnou působnost úrovně kraje pro rok 2025 je částka příspěvku na obecnou působnost kraje z roku 2024 upravená o 16,508356 %.

B) Financování agentury digitální technické mapy

Příspěvek na výkon státní správy pro kraje se navyšuje o částku 132 903 495 Kč k pokrytí agentury digitální technické mapy podle zákona č. 200/1994 Sb., o zeměměřictví, ve znění pozdějších předpisů. Částka pro kraj se skládá z pevné části na provoz systému ve výši 5 880 000 Kč a pohyblivé části na aktualizaci dat, která vychází z počtu obyvatel kraje.

C) Financování agendy náhradní rodinné péče

Příspěvek na výkon státní správy pro kraje se navyšuje o částku 28 963 907 Kč k pokrytí agendy náhradní rodinné péče.

Vedle části příspěvku kraje podle části A), která zahrnuje i poměrnou část příspěvku k pokrytí výkonu agendy náhradní rodinné péče podle zákona č. 359/1999 Sb., o sociálně-právní ochraně dětí, ve znění pozdějších předpisů, obdrží kraje další část příspěvku.

Kraje obdrží příspěvek za každé vykonané psychologické posouzení a za každou provedenou odbornou přípravu žadatelů o náhradní rodinnou péči vykonanou v období od 1. 1. do 31. 12. 2023. Za každé provedené psychologické posouzení dospělého obdrží příspěvek ve výši 7 728 Kč a za posouzení dítěte obdrží příspěvek 3 220 Kč. Dále za každou provedenou odbornou přípravu žadatelů o osvojení a pěstounskou péči obdrží příspěvek ve výši 9 834 Kč, za přípravu žadatelů o pěstounskou péči na přechodnou dobu obdrží příspěvek 12 218 Kč a za přípravu dítěte příspěvek 3 065 Kč.

Počty žadatelů o náhradní rodinnou péči a počty provedených psychologických posouzení vycházejí z resortního zjišťování prováděného Ministerstvem práce a sociálních věcí.

D) Financování činností ve vztahu k cizincům s dočasnou ochranou

Příspěvek na výkon státní správy kraje se navyšuje o částku 14 274 728 Kč k financování činností ve vztahu k cizincům s dočasnou ochranou.

Kraje obdrží příspěvek za evidenci ubytovacích kapacit, koordinační činnosti a další administrativu podle zákona č. 65/2022 Sb., o některých opatřeních v souvislosti s ozbrojeným konfliktem na území Ukrajiny vyvolaným invází vojsk Ruské federace, ve znění pozdějších předpisů, vykonanou v období od 1. 1. do 31. 12. 2024. Výše příspěvku pro rok 2025 každému kraji činí 1 098 056 Kč.

FINANČNÍ VZTAHY STÁTNÍHO ROZPOČTU K ROZPOČTU OBCÍ V ÚHRNECH
PO JEDNOTLIVÝCH KRAJÍCH
(s výjimkou hlavního města Prahy)

v Kč

K R A J	Příspěvek na výkon státní správy celkem*)
Středočeský	1 553 708 400
Jihočeský	710 019 700
Plzeňský	676 942 900
Karlovarský	316 618 500
Ústecký	826 522 800
Liberecký	458 492 600
Královéhradecký	606 420 600
Pardubický	583 033 900
Kraj Vysočina	596 229 000
Jihomoravský	1 351 092 200
Olomoucký	651 549 300
Zlínský	626 700 900
Moravskoslezský	1 249 196 200
Ú h r n	10 206 527 000

*) viz příloha č. 8 - Postup pro stanovení výše příspěvku na výkon státní správy jednotlivým obcím s výjimkou hlavního města Prahy

FINANČNÍ VZTAH STÁTNÍHO ROZPOČTU K ROZPOČTU HLAVNÍHO MĚSTA PRAHY

	Praha jako obec	Praha jako kraj	Celkem
Příspěvek na výkon státní správy	1 188 738 165	110 544 561	1 299 282 726
			1 299 282 700

Postup pro stanovení výše příspěvku

Výše příspěvku na výkon státní správy pro hlavní město Prahu zahrnuje částky určené postupem stanoveným v části 1.A), 1.B), 1.C), 1.D), 1.E), 1.F), 1.G), 1.H), 1.I), 2.A), 2.B), 2.C) a 2.D). Takto zjištěná hodnota se zaokrouhluje na celé stokoruny podle matematických zásad.

1. Postup pro stanovení výše příspěvku na výkon státní správy hlavnímu městu Praze jako obci

A) Výkon působnosti, která je svěřena orgánům obcí, orgánům obcí s pověřeným obecním úřadem a orgánům obcí s rozšířenou působností v souladu s ustanovením § 31 odst. 2 zákona č. 131/2000 Sb., o hlavním městě Praze, ve znění pozdějších předpisů

Výše příspěvku se stanoví na základě pevné sazby na každých 100 obyvatel. Příspěvek je tedy násobkem pevné sazby a jedné setiny celkového počtu obyvatel v území. Pro rok 2025 je sazba meziročně upravena na 71 029 Kč. Výsledný příspěvek zohledňuje změnu počtu obyvatel hlavního města Prahy podle údajů Českého statistického úřadu se stavem k 1. 1. 2024.

B) Financování vydávání občanských průkazů

Příspěvek na výkon státní správy pro hlavní město Prahu se navyšuje o částku 23 039 907 Kč k pokrytí financování vydávání občanských průkazů jednotlivými úřady městských částí.

Úřad městské části obdrží příspěvek za každou přijatou žádost o vydání občanského průkazu zpracovanou v období od 1. 1. do 31. 12. 2023. Příspěvek náleží pouze za žádosti o vydání občanského průkazu s dobou vydání do 30 dnů. Částka za jednu přijatou žádost pro rok 2025 činí 141 Kč.

Další příspěvek obdrží úřad městské části, který ve stejném období při vydání občanského průkazu provedl aktivaci jeho elektronického čipu a představil jeho funkce. Částka za každou provedenou aktivaci pro rok 2025 činí 35 Kč.

Počty podaných žádostí o vydání a počty aktivovaných občanských průkazů jsou převzaty z informačního systému spravovaného Ministerstvem vnitra.

C) Financování vydávání řidičských průkazů

Příspěvek na výkon státní správy pro hlavní město Prahu se navyšuje o částku 8 242 296 Kč k pokrytí financování vydávání řidičských průkazů Magistrátem hlavního města Prahy.

Magistrát hlavního města Prahy obdrží příspěvek za každou přijatou žádost o vydání řidičského průkazu zpracovanou v období od 1. 1. do 31. 12. 2023. Příspěvek nenáleží za přijatou žádost o vydání řidičského průkazu s dobou vydání do pěti pracovních dnů a žádost o vydání nového řidičského průkazu, u kterých byl vybrán správní poplatek. Částka za jednu přijatou žádost pro rok 2025 činí 141 Kč.

Počty podaných žádostí o vydání jsou převzaty z informačního systému spravovaného Ministerstvem dopravy.

D) Financování matriční agendy

Příspěvek na výkon státní správy pro hlavní město Prahu se navyšuje o částku 40 329 472 Kč k pokrytí financování úkonů učiněných v rámci jednotlivých matričních úřadů.

Celkový objem prostředků určených na financování matričních úřadů tvoří výkonová složka, která je rozdělena na základě počtu sledovaných úkonů. Úřad městské části, jejíž matriční úřad provedl v rozhodném období od 1. 1. do 31. 12. 2023 úkon, obdrží za jeho provedení příspěvek. Za každý provedený zápis v knize narození obdrží úřad městské části příspěvek ve výši 768 Kč. Za každý provedený zápis v knize manželství nebo partnerství obdrží úřad městské části nebo Magistrát hl. m. Prahy příspěvek ve výši 3 072 Kč a za každý provedený zápis v knize úmrtí obdrží úřad městské části příspěvek 1 024 Kč. Za každý úkon určení otcovství souhlasným prohlášením rodičů obdrží úřad městské části příspěvek ve výši 256 Kč.

Počty zápisů vycházejí ze statistického zjišťování prováděného Českým statistickým úřadem. Počty úkonů určení otcovství vycházejí ze zjišťování Ministerstva vnitra.

E) Financování veřejného opatrovnictví

Příspěvek na výkon státní správy pro hlavní město Prahu se navyšuje o částku 30 164 500 Kč k pokrytí financování veřejného opatrovnictví k zabezpečení 989 opatrovanců.

Předmětné financování se týká opatrovnictví zletilých osob, a to jak těch, které byly omezeny ve svéprávnosti podle § 55 občanského zákoníku ve spojení s jeho § 62, tak i těch, které omezeny nebyly a kterým byl podle § 469 občanského zákoníku jmenován opatrovník na základě jejich návrhu z důvodu obtíží, které jim působí jejich špatný zdravotní stav při správě jmění nebo hájení práv. V těchto případech je zde pravomocný rozsudek soudu, který jmenuje městskou část veřejným opatrovníkem nikoliv jen pro jedno konkrétní řízení, ale pro komplexní výkon práv a povinností spojených s dlouhodobou omezenou schopností opatrovance zajišťovat své potřeby vlastními silami. Financování se týká i případy opatrovnictví, kdy se městská část stane dočasně opatrovníkem přímo ze zákona podle § 468 občanského zákoníku. Jedná se zde o případy, kdy zemřel dosavadní opatrovník (fyzická osoba) nebo kdy došlo k odvolání stávajícího opatrovníka bez jmenování nového (toto opatrovnictví zaniká právní mocí rozsudku o ustanovení nového opatrovníka).

Zároveň nehraje roli faktická přítomnost opatrovance v obci, tedy zda k rozhodnému dni pobýval na jiném místě (například ve zdravotnickém zařízení nebo zařízení sociálních služeb), nebo zda jde o osobu migrující v dalších obcích. Jedná se pouze o živé osoby pod opatrovnictvím obcí.

Financování se netýká procesního opatrovnictví osob, u kterých není známo, kde pobývají, nebo osob neznámých, které se účastní určitého právního jednání. Netýká se také ustanovení městské části jako osoby určené pro provedení určitých jednotlivých právních jednání, nebo již je svěřena správa majetku osoby již během řízení o svéprávnosti podle § 58 občanského zákoníku. Netýká se ani procesního opatrovnictví pro řízení o svéprávnosti, opatrovnictví nebo některých podpůrných opatření podle § 37 zákona č. 292/2013 Sb., o zvláštních řízeních soudních, nebo jiného procesního opatrovnictví.

Městská část jako veřejný opatrovník obdrží příspěvek za každého svěřeného opatrovance. Rozhodným dnem pro nárok na příspěvek je 31. březen 2024. Počty opatrovanců vychází ze zjišťování Ministerstva vnitra. Na změny v počtu opatrovanců v průběhu roku není brán zřetel.

Částka za jednoho opatrovance pro rok 2025 činí 30 500 Kč.

F) Financování jednotných kontaktních míst

Příspěvek na výkon státní správy pro hlavní město Prahu se navyšuje o částku 3 960 000 Kč k zabezpečení činnosti jednotných kontaktních míst Úřadu městské části Praha 1 a Úřadu městské části Praha 7. Pro městskou část Praha 1 příspěvek činí 2 808 000 Kč za 952 zaevidovaných a následně řešených dotazů klientů a pro městskou část Praha 7 příspěvek činí 1 152 000 Kč za 386 zaevidovaných a následně řešených dotazů klientů.

Obecní živnostenské úřady podle ustanovení § 2 odst. 4 zákona č. 570/1991 Sb., o živnostenských úřadech, ve znění pozdějších předpisů, plní funkci jednotného kontaktního místa podle zákona č. 222/2009 Sb., o volném pohybu služeb, ve znění pozdějších předpisů. Seznam jednotných kontaktních míst je stanoven přílohou vyhlášky č. 248/2009 Sb., kterou se stanoví seznam jednotných kontaktních míst.

Úřad městské části pro rok 2025 obdrží příspěvek 72 000 Kč za každých započatých 25 řešených dotazů na jednotném kontaktním místě v období od 1. 1. do 31. 12. 2023. Příspěvek nenáleží za duplicitní dotazy.

Počty dotazů jsou převzaty z informačního systému vedeného Ministerstvem průmyslu a obchodu.

G) Financování úřadů územního plánování

Příspěvek na výkon státní správy pro hlavní město Prahu se navyšuje o částku 11 334 514 Kč k pokrytí financování agendy úřadu územního plánování.

Vedle části příspěvku pro hlavní město Prahu podle části 1.A), který zahrnuje i poměrnou část příspěvku na pokrytí výkonu agendy úřadů územního plánování podle zákona č. 283/2021 Sb., stavební zákon, ve znění pozdějších předpisů, obdrží Magistrát hlavního města Prahy další část příspěvku.

Magistrát hlavního města Prahy obdrží příspěvek za každé závazné stanovisko z období od 1. 1. do 31. 12. 2023 podle § 96b zákona č. 183/2006 Sb., o územním plánování a stavebním řádu, ve znění pozdějších předpisů. Částka pro rok 2025 za každé vydané stanovisko podle § 96b zákona č. 183/2006 Sb. činí 2 742 Kč a za každé stanovisko podle § 96b zákona č. 183/2006 Sb., které se podle § 4 odst. 9 zákona č. 183/2006 Sb. považuje za souhlasné a bez podmínek, činí 914 Kč.

Počty závazných stanovisek, které nejsou samostatným rozhodnutím ve správním řízení, vycházejí z rezortního zjišťování prováděného Ministerstvem pro místní rozvoj.

H) Financování živnostenských úřadů

Příspěvek na výkon státní správy pro hlavní město Prahu se navyšuje o částku 80 412 920 Kč k pokrytí financování agendy živnostenských úřadů.

Vedle části příspěvku pro hlavní město Prahu podle části 1.A), který zahrnuje i poměrnou část příspěvku na pokrytí výkonu agendy živnostenských úřadů podle zákona č. 455/1991 Sb., o živnostenském podnikání, ve znění pozdějších předpisů, a zákona č. 570/1991 Sb., o živnostenských úřadech, ve znění pozdějších předpisů, obdrží úřad městské části další část příspěvku.

Úřad městské části obdrží příspěvek za každé avízo, tj. změnu a doplnění údajů ze základních registrů a určených informačních systémů, zpracované v období od 1. 1. do 31. 12. 2023 podle § 49, 56 a 60 zákona č. 455/1991 Sb., o živnostenském podnikání, ve znění pozdějších předpisů. Částka za jedno zpracované avízo pro rok 2025 činí 343 Kč.

Počty zpracovaných avíz vycházejí z živnostenského rejstříku spravovaného Ministerstvem průmyslu a obchodu.

I) Financování zkušebních komisařů

Příspěvek na výkon státní správy pro hlavní město Prahu se navyšuje o částku 7 693 264 Kč k pokrytí agendy zkušebních komisařů.

Vedle části příspěvku pro hlavní město Prahu podle části 1.A), který zahrnuje i poměrnou část příspěvku na pokrytí agendy zkušebních komisařů v souladu s platnou právní úpravou, tj. zákonem č. 247/2000 Sb., o získávání a zdokonalování odborné způsobilosti k řízení motorových vozidel a o změnách některých zákonů, ve znění pozdějších předpisů, obdrží Magistrát hlavního města Prahy další část příspěvku.

Magistrát hlavního města Prahy obdrží příspěvek za každou část zkoušky z odborné způsobilosti k řízení motorového vozidla vykonané v období od 1. 1. do 31. 12. 2023. Za každou provedenou zkoušku z předpisů o provozu na pozemních komunikacích a zdravotnické přípravy u skupin A, B, T, C a D včetně podskupin obdrží příspěvek ve výši 109 Kč. Za každou provedenou zkoušku ze znalosti ovládání a údržby u skupin C a D včetně podskupin obdrží příspěvek 82 Kč. Za každou provedenou zkoušku z praktické jízdy u skupin A, B a T včetně podskupin obdrží příspěvek 328 Kč a u skupin C a D příspěvek 410 Kč. Za každou provedenou zkoušku z profesní způsobilosti řidiče obdrží příspěvek 219 Kč.

Počty vykonaných zkoušek vycházejí z údajů informačního systému spravovaného Ministerstvem dopravy.

2. Postup pro stanovení výše příspěvku na výkon státní správy hlavnímu městu Praze jako kraji

A) Výkon působnosti, která je svěřena orgánům krajů v souladu s ustanovením § 31 odst. 1 zákona č. 131/2000 Sb., o hlavním městě Praze, ve znění pozdějších předpisů

Východiskem pro objem příspěvku na obecnou působnost úrovně kraje pro rok 2025 je částka příspěvku na obecnou působnost kraje pro rok 2024 upravená o -1,95922324 %.

B) Financování agentury digitální technické mapy

Příspěvek na výkon státní správy pro hlavní město Prahu se navyšuje o částku 14 096 505 Kč k pokrytí agentury digitální technické mapy.

Magistrát hlavního města Prahy obdrží další část příspěvku k pokrytí agentury digitální technické mapy podle zákona č. 200/1994 Sb., o zeměměřictví, ve znění pozdějších předpisů. Částka se skládá z pevné části na provoz systému ve výši 5 880 000 Kč a pohyblivé části na aktualizaci dat, která vychází z počtu obyvatel hlavního města Prahy.

C) Financování agentury náhradní rodinné péče

Příspěvek na výkon státní správy pro hlavní město Prahu se navyšuje o částku 3 430 970 Kč k pokrytí agentury náhradní rodinné péče.

Vedle části příspěvku pro hlavní město Prahu podle části 1.A), která zahrnuje i poměrnou část příspěvku na pokrytí výkonu agentury náhradní rodinné péče, obdrží Magistrát hlavního města Prahy další část příspěvku k pokrytí agentury náhradní rodinné péče podle zákona č. 359/1999 Sb., o sociálně-právní ochraně dětí, ve znění pozdějších předpisů.

Magistrát hlavního města Prahy obdrží příspěvek za každé vykonané psychologické posouzení a za každou provedenou odbornou přípravu žadatelů o náhradní rodinnou péči vykonanou v období od 1. 1. do 31. 12. 2023. Za každé provedené psychologické posouzení dospělého obdrží příspěvek ve výši 7 728 Kč a za posouzení dítěte obdrží příspěvek 3 220 Kč. Dále za každou provedenou odbornou přípravu žadatelů o osvojení a pěstounskou péči obdrží příspěvek ve výši 9 834 Kč, za přípravu žadatelů o pěstounskou péči na přechodnou dobu obdrží příspěvek 12 218 Kč a za přípravu dítěte příspěvek 3 065 Kč.

Počty žadatelů o náhradní rodinnou péči a počty provedených psychologických posouzení vycházejí z resortního zjišťování prováděného Ministerstvem práce a sociálních věcí.

D) Financování činností ve vztahu k cizincům s dočasnou ochranou

Příspěvek na výkon státní správy pro hlavní město Prahu se navyšuje o částku 1 098 056 Kč k financování činností ve vztahu k cizincům s dočasnou ochranou.

Magistrát hlavního města Prahy obdrží příspěvek za evidenci ubytovacích kapacit, koordinační činnosti a další administrativu podle zákona č. 65/2022 Sb., o některých opatřeních v souvislosti s ozbrojeným konfliktem na území Ukrajiny vyvolaným invází vojsk Ruské federace, ve znění pozdějších předpisů, vykonanou v období od 1. 1. do 31. 12. 2024.

Postup pro stanovení výše příspěvku na výkon státní správy jednotlivým obcím s výjimkou hlavního města Prahy

1. Postup pro stanovení výše příspěvku na výkon státní správy¹⁾

A) Obce (s výjimkou obcí s rozšířenou působností)

Výše příspěvku „P“ se stanoví jako součet částek vypočítaných podle rozsahu působnosti na základě níže uvedeného vzorce.^{2), 3)} U některých obcí se navíc přičte částka uvedená v části 1.D) a 1.H).

Vzorec:

$$P = \frac{B}{A + \sqrt{SO}} \times SO$$

Výše příspěvku⁴⁾ je závislá:

- na rozsahu přenesené působnosti k výkonu státní správy,
- na velikosti správního obvodu (SO)⁵⁾ vyjádřeného počtem obyvatel.

Hodnoty koeficientů „A“ a „B“ jsou stanoveny v závislosti na rozsahu přenesené působnosti výkonu státní správy a na celkovém objemu finančních prostředků pro daný rozsah působnosti (např. u obce, která je stavebním úřadem, se počítají dvě částky vypočítané na základě dosazení koeficientů „A“ a „B“ uvedených v tabulce v řádcích 1 a 3 do výše uvedeného vzorce).

Rozsah působnosti	A	B
Základní působnost	27,5245816770476	6715271,211
Působnost matričního úřadu	325,033940107925	17712745,6
Působnost stavebního úřadu	140,760914016416	17652154,13
Působnost pověřeného obecního úřadu	180,241346603163	20553712,21

¹⁾ § 62 zákona č. 128/2000 Sb., o obcích.

²⁾ Do vzorce se dosazuje počet obyvatel správního obvodu vyjádřený v tisících. U základní působnosti, kde správní obvod je menší než 300 obyvatel, je pro účely výpočtu příspěvku podle vzorce stanoven správní obvod na 300 obyvatel.

³⁾ Příspěvky se podle rozsahu působnosti obce počítají.

⁴⁾ Pro rok 2025 byl celkový objem příspěvku pro obce meziročně upraven o -2,93 % (tato úhrnná změna primárně vyplývá z celkové meziroční valorizace v rozsahu 0 % a ze změny v rozložení kompetencí v soustavě stavebních úřadů).

⁵⁾ Velikost správních obvodů je propočtena na počty obyvatel obcí podle bilance obyvatel České republiky k 1. 1. 2024 vydané Českým statistickým úřadem, podle vyhlášky č. 345/2020 Sb., o stanovení správních obvodů obcí s pověřeným obecním úřadem, a vyhlášky č. 346/2020 Sb., o stanovení správních obvodů obcí s rozšířenou působností, území obvodů hlavního města Prahy a příslušnosti některých obcí do jiného okresu, a vyhlášky č. 207/2001 Sb., kterou se provádí zákon č. 301/2000 Sb., o matrikách, jménu a příjmení a o změně některých souvisejících zákonů, ve znění pozdějších předpisů.

Celková částka příspěvku zjištěná výše uvedeným propočtem se dle matematických zásad zaokrouhluje na celé stokoruny.

B) Obce s rozšířenou působností

Výše příspěvku se stanoví jako součet částek vypočtených podle vzorce 1 a vzorce 2.^{3), 6)} Navíc se přičte částka uvedená v části 1.F), 1.G), 1.H), 1.I), 1.J) a 1.K) za výkonové složky příspěvku a u některých obcí se přičte i částka uvedená v části 1.C), 1.D) a 1.E).

Vzorec 1:

$$P_1 = \frac{B}{A + \sqrt{SO}} \times SO$$

Vzorec 2:

$$P_2 = C \times \left(1 - \frac{SC}{SO} \right) \times SO$$

Výše příspěvku⁴⁾ je závislá:

- na rozsahu přenesené působnosti výkonu státní správy,
- na velikosti správního obvodu (SO)⁵⁾ vyjádřeného počtem obyvatel,
- na podílu velikosti správního centra a velikosti správního obvodu, kde velikost správního centra (SC)⁵⁾ je vyjádřena počtem obyvatel obce.

Hodnoty koeficientů „A“, „B“ a „C“ jsou stanoveny v závislosti na rozsahu přenesené působnosti výkonu státní správy a na celkovém objemu finančních prostředků pro daný rozsah působnosti a činí:

Rozsah působnosti	A	B	C
Základní působnost	29,6061237655782	1516954,287	0
Působnost matičního úřadu	371,125593790347	7678337,011	5209,145785
Působnost stavebního úřadu	87,5093203498081	5541255,234	9036,127756
Působnost pověřeného obecního úřadu	47,9976965407737	8854670,96	11678,85624
Působnost obce s rozšířenou působností	1,29816251331889	3526294,41	40531,8921329707
Působnost stavebního úřadu obce s rozšířenou působností	93,847085390338	4965458,474	8823,129574

⁶⁾ Do vzorce 1 a vzorce 2 se dosazuje počet obyvatel správního obvodu, resp. správního centra vyjádřený v tisících. V případě, že správní obvod obce s rozšířenou působností je menší než 15 tis. obyvatel, je pro účely výpočtu příspěvku u kategorií působnosti „Působnost stavebního úřadu obce s rozšířenou působností“ a „Působnost obce s rozšířenou působností“ ve vzorci 1 stanoven správní obvod na 15 tis. obyvatel.

Celková částka příspěvku zjištěná výše uvedeným propočtem se podle matematických zásad zaokrouhluje na celé stokoruny.

C) Obce s rozšířenou působností se zvláštním postavením

Obec	Výše příspěvku v Kč
Černošice ⁷⁾	11 487 008
Nýřany ⁷⁾	6 492 529
Šlapanice ⁷⁾	9 031 301

Brno ^{8), 9), 10), 11)}	195 726 330
z toho zvláštní matrika ^{9), 10)}	11 430 872
Ostrava ^{8), 12)}	135 180 100
Plzeň ^{8), 13)}	33 613 533

⁷⁾ § 6 zákona č. 51/2020 Sb., o územně správním členění státu a o změně souvisejících zákonů. Ve výši příspěvku pro rok 2025 je zohledněna změna počtu zaměstnanců na detašovaném pracovišti i změna velikosti správního obvodu obcí s rozšířenou působností. Velikost správního obvodu je vyjádřena počtem obyvatel.

⁸⁾ Obce, které vykonávaly do 31. 12. 2002 působnost okresního úřadu podle § 10 zákona č. 147/2000 Sb., o okresních úřadech, ve znění zákona č. 320/2001 Sb. (Poznámka: zákon č. 147/2000 Sb. byl zrušen ke dni 1. 1. 2003).

⁹⁾ § 3 odst. 4 zákona č. 301/2000 Sb., o matrikách, jménu a příjmení a o změně některých souvisejících zákonů, ve znění pozdějších předpisů.

¹⁰⁾ § 31 až 37 zákona č. 186/2013 Sb., o státním občanství České republiky a o změně některých zákonů, ve znění zákona pozdějších předpisů.

¹¹⁾ V částce je zahrnut příspěvek 14 584 576 Kč ve prospěch matričních úřadů statutárního města Brno. Částka je odvozena od počtu sledovaných úkonů podle části 1.H).

¹²⁾ V částce je zahrnut příspěvek 10 319 104 Kč ve prospěch matričních úřadů statutárního města Ostrava. Částka je odvozena od počtu sledovaných úkonů podle části 1.H).

¹³⁾ V částce je zahrnut příspěvek 8 515 328 Kč ve prospěch matričních úřadů statutárního města Plzeň. Částka je odvozena od počtu sledovaných úkonů podle části 1.H).

D) Financování veřejného opatrovnictví

Předmětné financování se týká opatrovnictví zletilých osob, a to jak těch, které byly omezeny ve svéprávnosti podle § 55 občanského zákoníku ve spojení s jeho § 62, tak i těch, které omezeny nebyly a kterým byl podle § 469 občanského zákoníku jmenován opatrovník na základě jejich návrhu z důvodu obtíží, které jim působí jejich špatný zdravotní stav při správě jmění nebo hájení práv. V těchto případech je zde pravomocný rozsudek soudu, který jmenuje obec veřejným opatrovníkem nikoliv jen pro jedno konkrétní řízení, ale pro komplexní výkon práv a povinností spojených s dlouhodobou omezenou schopností opatrovance zajišťovat své potřeby vlastními silami. Financování se týká případy opatrovnictví, kdy se obec stane dočasně opatrovníkem přímo ze zákona podle § 468 občanského zákoníku. Jedná se o případy, kdy zemřel dosavadní opatrovník (fyzická osoba) nebo kdy došlo k odvolání stávajícího opatrovníka bez jmenování nového (toto opatrovnictví zaniká právní mocí rozsudku o ustanovení nového opatrovníka).

Zároveň nehraje roli faktická přítomnost opatrovance v obci, tedy zda k rozhodnému dni pobýval na jiném místě (například ve zdravotnickém zařízení nebo zařízení sociálních služeb), nebo zda jde o osobu migrující v dalších obcích. Jedná se pouze o živé osoby pod opatrovnictvím obcí.

Financování se netýká procesního opatrovnictví osob, u kterých není známo, kde pobývají, nebo osob neznámých, které se účastní určitého právního jednání. Netýká se taktéž ustanovení obce jako osoby určené pro provedení určitých jednotlivých právních jednání, nebo již je svěřena správa majetku osoby již během řízení o svéprávnosti podle § 58 občanského zákoníku. Netýká se ani procesního opatrovnictví pro řízení o svéprávnosti, opatrovnictví nebo některých podpůrných opatření podle § 37 zákona č. 292/2013 Sb., o zvláštních řízeních soudních, nebo jiného procesního opatrovnictví.

Obce jako veřejní opatrovníci obdrží příspěvek za každého svěřeného opatrovance. Rozhodným dnem pro nárok na příspěvek je 31. březen 2024. K tomuto datu bylo ve všech obcích prostřednictvím krajských úřadů realizováno zjišťování skutečného stavu o počtu svěřených opatrovanců. Následně byly počty za každou obec zveřejněny na internetových stránkách Ministerstva vnitra s cílem umožnit obcím zjištěné skutečnosti verifikovat. Na změny v počtu opatrovanců v průběhu roku není brán zřetel.

Částka za jednoho opatrovance pro rok 2025 činí 30 500 Kč.

E) Financování jednotných kontaktních míst

Obecní živnostenské úřady podle ustanovení § 2 odst. 4 zákona č. 570/1991 Sb., o živnostenských úřadech, ve znění pozdějších předpisů, plní funkci jednotného kontaktního místa podle zákona č. 222/2009 Sb., o volném pohybu služeb, ve znění pozdějších předpisů. Seznam jednotných kontaktních míst je stanoven přílohou vyhlášky č. 248/2009 Sb., kterou se stanoví seznam jednotných kontaktních míst.

Obce pro rok 2025 obdrží příspěvek 72 000 Kč za každých započatých 25 řešených dotazů na jednotném kontaktním místě v období od 1. 1. do 31. 12. 2023. Příspěvek nenáleží za duplicitní dotazy.

Počty dotazů jsou převzaty z informačního systému vedeného Ministerstvem průmyslu a obchodu.

F) Financování vydávání občanských průkazů

Obce s rozšířenou působností obdrží příspěvek za každou přijatou žádost o vydání občanského průkazu zpracovanou v období od 1. 1. do 31. 12. 2023. Příspěvek náleží pouze za žádosti o vydání občanského průkazu s dobou vydání do 30 dnů. Částka za jednu přijatou žádost pro rok 2025 činí 141 Kč.

Další příspěvek obdrží obec, která ve stejném období při vydání občanského průkazu provedla aktivaci jeho elektronického čipu a představila jeho funkce. Částka za každou provedenou aktivaci pro rok 2025 činí 35 Kč.

Počty podaných žádostí o vydání a počty aktivovaných občanských průkazů jsou převzaty z informačního systému spravovaného Ministerstvem vnitra.

G) Financování vydávání řidičských průkazů

Obce s rozšířenou působností obdrží příspěvek za každou přijatou žádost o vydání řidičského průkazu zpracovanou v období od 1. 1. do 31. 12. 2023. Příspěvek nenáleží za přijatou žádost o vydání řidičského průkazu s dobou vydání do pěti pracovních dnů a žádost o vydání nového řidičského průkazu, u kterých byl inkasován správní poplatek. Částka za jednu přijatou žádost pro rok 2025 činí 141 Kč.

Počty podaných žádostí o vydání jsou převzaty z informačního systému spravovaného Ministerstvem dopravy.

H) Financování matričních úřadů

Celkový objem prostředků určených na financování matričních úřadů tvoří dvě části. První část je obcím alokována na základě vzorců a koeficientů, které zahrnují počet obyvatel ve správním obvodu viz část 1.A) a 1.B). Druhá část je rozdělena na základě počtu sledovaných úkonů. Obce, jejichž matriční úřad provedl v rozhodném období od 1. 1. do 31. 12. 2023 některý ze sledovaných úkonů, obdrží příspěvek. Za každý provedený zápis v knize narození obdrží příspěvek ve výši 768 Kč. Za každý provedený zápis v knize manželství nebo partnerství obdrží příspěvek ve výši 3 072 Kč a za každý provedený zápis v knize úmrtí obdrží příspěvek 1 024 Kč. Za každý úkon určení otcovství souhlasným prohlášením rodičů obdrží příspěvek ve výši 256 Kč.

V případě obcí s rozšířenou působností se zvláštním postavením, které vykonávaly do 31. 12. 2002 působnost okresního úřadu podle § 10 zákona č. 147/2000 Sb., o okresních úřadech (zrušen ke dni 1. 1. 2003), je financována jen výkonová složka, a to z důvodu vznikající úspory z rozsahu. Částky za provedené úkony odpovídají výše uvedenému. Výše příspěvku je přičtena k celkovému příspěvku na zvláštní postavení, viz část 1.C).

Počty zápisů vycházejí ze statistického zjišťování prováděného Českým statistickým úřadem. Počty úkonů určení otcovství vycházejí ze zjišťování Ministerstva vnitra realizovaného na obecních úřadech s působností matričního úřadu, které údaje poskytly a verifikovaly.

I) Financování úřadů územního plánování

Vedle části příspěvku pro obce s rozšířenou působností podle části 1.B), který obsahuje i poměrnou část příspěvku na pokrytí výkonu agendy úřadů územního plánování podle zákona č. 283/2021 Sb., stavební zákon, ve znění pozdějších předpisů, obdrží obce s rozšířenou působností další část příspěvku.

Obce s rozšířenou působností obdrží příspěvek za každé závazné stanovisko z období od 1. 1. do 31. 12. 2023 podle § 96b zákona č. 183/2006 Sb., o územním plánování a stavebním řádu (stavební zákon), ve znění pozdějších

předpisů. Částka pro rok 2025 za každé vydané stanovisko podle § 96b zákona č. 183/2006 Sb. činí 2 742 Kč a za každé stanovisko podle § 96b zákona č. 183/2006 Sb., které se podle § 4 odst. 9 zákona č. 183/2006 Sb. považuje za souhlasné a bez podmínek, činí 914 Kč.

Počty závazných stanovisek, které nejsou samostatným rozhodnutím ve správním řízení, vycházejí z resortního zjišťování prováděného Ministerstvem pro místní rozvoj.

J) Financování živnostenských úřadů

Vedle části příspěvku pro obce s rozšířenou působností podle části 1.B), který obsahuje i poměrnou část příspěvku na pokrytí výkonu agendy živnostenských úřadů podle zákona č. 455/1991 Sb., o živnostenském podnikání, ve znění pozdějších předpisů, a zákona č. 570/1991 Sb., o živnostenských úřadech, ve znění pozdějších předpisů, obdrží obce s rozšířenou působností další část příspěvku.

Obce s rozšířenou působností obdrží příspěvek za každé avízo, tj. změnu a doplnění údajů ze základních registrů a určených informačních systémů, zpracované v období od 1. 1. do 31. 12. 2023 podle § 49, 56 a 60 zákona č. 455/1991 Sb., o živnostenském podnikání, ve znění pozdějších předpisů. Částka za jedno zpracované avízo pro rok 2025 činí 343 Kč.

Počty zpracovaných avíz vycházejí z živnostenského rejstříku spravovaného Ministerstvem průmyslu a obchodu.

K) Financování zkušebních komisařů

Vedle části příspěvku pro obce s rozšířenou působností podle části 1.B), který zahrnuje i poměrnou část příspěvku na pokrytí agendy zkušebních komisařů v souladu s platnou právní úpravou, tj. zákonem č. 247/2000 Sb., o získávání a zdokonalování odborné způsobilosti k řízení motorových vozidel a o změnách některých zákonů, ve znění pozdějších předpisů, obdrží obce s rozšířenou působností další část příspěvku.

Obce s rozšířenou působností obdrží příspěvek za každou část zkoušky z odborné způsobilosti k řízení motorového vozidla vykonané v období od 1. 1. do 31. 12. 2023. Za každou provedenou zkoušku z předpisů o provozu na pozemních komunikacích a zdravotnické přípravy u skupin A, B, T, C a D včetně podskupin obdrží příspěvek ve výši 109 Kč. Za každou provedenou zkoušku ze znalosti ovládání a údržby u skupin C a D včetně podskupin obdrží příspěvek 82 Kč. Za každou provedenou zkoušku z praktické jízdy u skupin A, B a T včetně podskupin obdrží příspěvek 328 Kč a u skupin C a D příspěvek 410 Kč. Za každou provedenou zkoušku z profesní způsobilosti řidiče obdrží příspěvek 219 Kč.

Počty vykonaných zkoušek vycházejí z údajů informačního systému spravovaného Ministerstvem dopravy.

2. Postup pro přerozdělení výše příspěvku na výkon státní správy v průběhu kalendářního roku

Pokud krajský úřad nebo Ministerstvo vnitra zcela výjimečně rozhodne o převodu výkonu přenesené působnosti v průběhu kalendářního roku, náleží příslušná část příspěvku na výkon státní správy dosavadního vykonavatele té obci, která povinnost výkonu přenesené působnosti přebírá, a to vždy v poměrné části příspěvku od začátku měsíce následujícího po rozhodnutí krajského úřadu nebo Ministerstva vnitra. Krajský úřad o svém rozhodnutí a s tím souvisejícími změnami správních obvodů výkonu přenesené působnosti jednotlivých obcí neprodleně informuje Ministerstvo vnitra a Ministerstvo financí.

V případě jmenování správce obce Ministerstvem vnitra rozhodne krajský úřad o převedení poměrné části příspěvku na výkon státní správy v přenesené působnosti náležejícího dotčené obci na obec, kterou nově svým rozhodnutím pověřil k dočasnému výkonu přenesené působnosti. Převedená část příspěvku odpovídá poměru počtu dnů, po které správce obce svou činnost vykonává, a celkového počtu dnů v kalendářním roce. Krajský úřad vydá v kalendářním roce takového rozhodnutí vždy s účinností maximálně do 31. 12. téhož roku. Pokud činnost správce obce bude pokračovat i po tomto datu, vydá krajský úřad vždy nové rozhodnutí, ve kterém zohlední novou skladbu příspěvku na výkon přenesené působnosti v novém kalendářním roce.

SEZNAM DOTACÍ V ROCE 2025 PODLE § 3 odst. 2 ZÁKONA Č./2024 Sb.

v Kč

číslo kapitoly	kapitola	příjemce dotace	účel dotace	částka

Důvodová zpráva

k návrhu zákona o státním rozpočtu České republiky na rok 2025

Obecná část

Návrh zákona o státním rozpočtu legislativně zabezpečuje základní dokument finanční a rozpočtové politiky vlády České republiky.

Návrh státního rozpočtu na rok 2025 je předkládán jako schodkový v objemu příjmů 2 086,1 mld. Kč a v objemu výdajů 2 327,1 mld. Kč.

Příjmy státního rozpočtu jsou tvořeny zejména z daní, pojistného na sociální zabezpečení a příspěvku na státní politiku zaměstnanosti a nedaňovými příjmy včetně příjmů kapitálových. Za nedaňové příjmy se považuje také podíl z výnosu cel, který podle práva Evropské unie zůstává ponechán členským státům na úhradu nákladů spojených s jejich výběrem. Součástí příjmů státního rozpočtu jsou dále peněžní prostředky poskytnuté z rozpočtu Evropské unie na realizaci politik Evropské unie, tj. zejména na politiku soudržnosti, společnou zemědělskou politiku a Národní plán obnovy. Dále jsou příjmem státního rozpočtu prostředky z finančních mechanismů EHP/Norsko a Programu švýcarsko-české spolupráce 2 získané na právním základu mezivládních smluv.

Výdaje státního rozpočtu jsou zejména výdaje organizačních složek státu včetně příspěvků státním příspěvkovým organizacím, které zabezpečují funkce státu, dotace a příspěvky krajům a obcím, státním fondům, dotace podnikatelským subjektům, nestátním neziskovým organizacím a výdaje související s dluhovou službou. Součástí výdajů státního rozpočtu jsou i odvody peněžních prostředků vlastních zdrojů Evropské unie, prostředky na zajištění předfinancování aktivit v rámci výše uvedených politik EU, Národního plánu obnovy a finančních mechanismů včetně podílu státního rozpočtu na podporu realizace těchto aktivit.

Návrh zákona o státním rozpočtu je v souladu s vyhlášenými mezinárodními smlouvami podle čl. 10 Ústavy České republiky a je rovněž v souladu s ústavním pořádkem České republiky.

Návrh zákona o státním rozpočtu je slučitelný s právem Evropské unie. Tvorba rozpočtů členských států EU není právem EU přímo upravena. Primární právo EU však v návaznosti na existenci vnitřního trhu EU a hospodářské a měnové unie a s ohledem na cíle, které EU sleduje (čl. 3 Smlouvy o EU), obsahuje závazky, které do oblasti tvorby státního a veřejných rozpočtů obecně zasahují. Primární i sekundární právo obsahuje závazky v oblasti rozpočtové

odpovědnosti pro členské státy. Jde především o povinnost vyvarovat se nadměrných schodků veřejných financí (čl. 126 SFEU, Protokol č. 12 o postupu při nadměrném schodku) nebo obecněji povinnost provádět národní hospodářskou politiku se záměrem přispívat k dosažení cílů Unie (čl. 120 a násl. SFEU). Závazky z primárního práva EU jsou dále konkretizovány především v přímo použitelných nařízeních Rady (ES) č. 1466/97 o posílení dohledu nad stavy rozpočtů a nad hospodářskými politikami a o posílení koordinace hospodářských politik, v platném znění¹, a č. 1467/97 o urychlení a vyjasnění postupu při nadměrném schodku, v platném znění² a ve směrnici Rady 2011/85/EU o požadavcích na rozpočtové rámce členských států, v platném znění. Některé prameny sekundárního práva k rozpočtovému dohledu se vztahují pouze na státy Eurozóny (např. nařízení č. 473/2013, č. 472/2013 a č. 1173/2011).

Výše citované sekundární předpisy, konkrétně dvě přímo použitelná nařízení, tvoří spolu s rezolucí Evropské rady přijaté v Amsterdamu v červnu 1997 jádro tzv. Paktu o stabilitě a růstu. Ten obsahuje celkem dvě únikové klauzule pro případ nenadálých hospodářských šoků mimo kontrolu vlád nebo pro případ silné hospodářské recese postihující celou eurozónu či EU. Součástí Paktu o stabilitě a růstu je i nařízení č. 1173/2011, o účinném prosazování rozpočtového dohledu v eurozóně.

V rámci Paktu o stabilitě a růstu vydává Evropská komise každoročně dokumenty analyzující stav veřejných financí v jednotlivých členských státech a adresuje jim konkrétní doporučení pro koordinaci národních hospodářských politik. Předkládaný návrh státního rozpočtu na rok 2025 je v souladu s doporučeními Evropské komise vyslovenými České republice, která jsou obsahem Zprávy o Česku 2024 (SWD(2024) 603 final)³ i přímo Doporučení (EK) pro Doporučení Rady (COM (2024) 603 final)⁴.

Dopady návrhu zákona na státní rozpočet se neuvádějí, což vyplývá ze samotného charakteru zákona. Při aplikaci Obecných zásad pro hodnocení dopadů regulace (RIA) podléhá tento zákon zvláštnímu režimu podle výjimky uvedené v čl. I. 3. 8. písm. b) těchto zásad.

¹ Nařízení Rady (ES) č. 1466/97 ze dne 7. července 1997 o posílení dohledu nad stavy rozpočtů a nad hospodářskými politikami a o posílení koordinace hospodářských politik, v platném znění.

² Nařízení Rady (ES) č. 1467/97 ze dne 7. července 1997 o urychlení a vyjasnění postupu při nadměrném schodku, v platném znění.

³ Pracovní dokument útvarů Komise, Zpráva o Česku 2024, Průvodní dokument k doporučení pro Doporučení Rady k národnímu programu reforem Česka na rok 2024 a stanovisko Rady ke konvergenčnímu programu Česka z roku 2024.

⁴ Doporučení pro Doporučení Rady k národnímu programu reforem Česka na rok 2024 a stanovisko Rady ke konvergenčnímu programu Česka z roku 2024.

Zvláštní část

K § 1:

Státní rozpočet se navrhuje se schodkem ve výši 241 mld. Kč. V navrhovaném ustanovení jsou obsaženy základní údaje o příjmech a výdajích státního rozpočtu a jeho finančních vztazích k rozpočtu Evropské unie. Součástí finančního vztahu státního rozpočtu k rozpočtu Evropské unie jsou jím přijímané peněžní prostředky z rozpočtu Evropské unie a odvody peněžních prostředků vlastních zdrojů Evropské unie.

K § 2:

Součástí návrhu zákona o státním rozpočtu na rok 2025 jsou finanční vztahy státního rozpočtu k rozpočtům krajů, obcí a hl. m. Prahy.

Obsahem finančních vztahů státního rozpočtu k rozpočtům krajů, k rozpočtům obcí a k rozpočtu hlavního města Prahy jsou příspěvky na výkon státní správy.

K § 3:

Na základě ustanovení § 4 odst. 5 zákona č. 58/1995 Sb., o pojišťování a financování vývozu se státní podporou a o doplnění zákona č. 166/1993 Sb., o Nejvyšším kontrolním úřadu, ve znění zákona č. 60/1998 Sb., je pro Exportní garanční a pojišťovací společnost, a. s. stanovena výše pojistné kapacity.

K § 4:

Tento převod je uložen v § 36 odst. 3 zákona o rozpočtových pravidlech. Vyčíslené prostředky, resp. výše kladného salda důchodového pojištění, budou jako výdaj kapitoly Všeobecná pokladní správa rozpočtově zařazené na položku rozpočtové skladby 5318 – Neinvestiční transfery prostředků do státních finančních aktiv a bankovním převodem po projednání státního závěrečného účtu za předchozí rok Poslaneckou sněmovnou Parlamentu České republiky poukázány ve prospěch účtu státních finančních aktiv „Rezervy důchodového pojištění“, rozpočtově zařazené na podseskupení položek rozpočtové skladby 411 – Neinvestiční přijaté transfery od rozpočtů ústřední úrovně.

V Praze dne 25. září 2024

Předseda vlády:

prof. PhDr. Petr Fiala, Ph.D., LL.M.
podepsáno elektronicky

Ministr financí:

Ing. Zbyněk Stanjura
podepsáno elektronicky

DOKUMENTACE

K NÁVRHU ZÁKONA O STÁTNÍM ROZPOČTU

ČESKÉ REPUBLIKY NA ROK 2025

Obsah:

- A. Makroekonomický rámec, fiskální politika a výdajový rámec na rok 2025
- B. Zpráva k návrhu zákona o státním rozpočtu ČR na rok 2025
- C. Tabulková část
- D. Struktura příjmů a výdajů kapitol státního rozpočtu podle druhů a odvětví
- E. Struktura výdajů kapitol státního rozpočtu podle programového financování
- F. Zpráva o očekávaném vývoji státních finančních aktiv a pasiv
- G. Rozpočty územních samosprávných celků, dobrovolných svazků obcí

Září 2024

Ministerstvo financí

Čj.: MF-17534/2024/2104-8

A.

**Makroekonomický rámec, fiskální politika a výdajový rámec
na rok 2025**

Obsah

1	Úvod a shrnutí.....	1
2	Makroekonomický rámec	2
2.1	Předpoklady budoucího vývoje	2
2.2	Makroekonomický vývoj v České republice.....	4
2.3	Nezávislé ověření makroekonomického rámce.....	7
3	Fiskální politika a veřejné finance	9
3.1	Očekávané hospodaření sektoru vládních institucí v roce 2024	9
3.2	Predikce hospodaření sektoru vládních institucí v roce 2025	10
4	Citlivostní analýza	12
4.1	Pomalejší ekonomický růst v EU v roce 2025	12
4.2	Nárůst domácí úrokové míry	13
5	Výdajový rámec na rok 2025.....	14

Seznam tabulek

Tabulka 1.1: Predikce základních makroekonomických indikátorů	1
Tabulka 2.1: Ověření makroekonomického rámce nezávislými prognózami	7
Tabulka 2.2: Porovnání prognóz Ministerstva financí a Evropské komise.....	8
Tabulka 3.1: Saldo a dluh sektoru vládních institucí.....	9
Tabulka 4.1: Scénář I. – pomalejší růst v EU v roce 2025	12
Tabulka 4.2: Scénář II. – vyšší úrokové sazby	13
Tabulka 5.1: Srovnání makroekonomických predikcí	15
Tabulka 5.2: Souhrn úprav výdajového rámce pro rok 2025.....	15

Seznam obrázků

Obrázek 2.1: Reálný hrubý domácí produkt eurozóny	2
Obrázek 2.2: Cena ropy Brent.....	3
Obrázek 2.3: Měnový kurz CZK/EUR	3
Obrázek 2.4: Reálný hrubý domácí produkt	4
Obrázek 2.5: Spotřebitelské ceny	5
Obrázek 2.6: Zaměstnanost	5
Obrázek 2.7: Míra nezaměstnanosti.....	5
Obrázek 2.8: Objem mezd a platů	6
Obrázek 2.9: Saldo běžného účtu platební bilance.....	6
Obrázek 3.1: Saldo veřejných financí.....	11
Obrázek 3.2: Zadlužení veřejných financí	11

1 Úvod a shrnutí

Globální hospodářský růst je nadále limitován restriktivní měnovou politikou a zvýšenou geopolitickou nestabilitou. Mezinárodní obchod brzdí logistické problémy dané probíhajícími ozbrojenými konflikty a s tím spojené prodlužování dodavatelských řetězců. Hospodářský růst v eurozóně bude i letos nevýrazný, v příštím roce by však mohl zrychlit na 1,3 %.

Česká ekonomika v minulém roce stagnovala. Hrubý domácí produkt klesl o 0,1 %, letos však podle makroekonomického rámce vzroste o 1,1 % a v příštím roce o 2,7 %. Meziroční inflace by se v celém horizontu rámce měla pohybovat poblíž 2 %. Díky přetrvávající silné poptávce po práci a poklesu inflace porostou reálné mzdy.

Hospodaření **veřejných financí** v roce 2024 je ovlivněno jak ukončením většiny dočasných opatření přijatých v reakci na energetickou krizi, tak přijetím konsolidačního balíčku. Očekáváme, že saldo sektoru vládních institucí dosáhne -2,8 % HDP, což by znamenalo meziroční zlepšení hospodaření o 1 procentní bod. S ohledem na legislativní nastavení podmínek výpočtu výdajových rámců by měla být **fiskální politika** nastavena restriktivně. V případě **měnové politiky** předpokládáme, že Česká národní banka bude v roce 2024 i 2025 dvoutýdenní repo sazbu dále, byť již jen zvolna, snižovat.

Česká ekonomika v roce 2023 stagnovala, letos by však **hrubý domácí produkt** měl **vzrůst o 1,1 %**. Vlivem poklesu inflace a přetrvávajícího napětí na trhu práce porostou reálné mzdy, soukromou spotřebu navíc podpoří také větší ochota domácností utrácet. Růst spotřeby sektoru vládních institucí by měl zvolnit, mj. v souvislosti s konsolidací veřejných financí. Investiční aktivita bude tlumena nižšími výdaji nejen soukromého, ale i vládního sektoru. Negativně se projeví přechod mezi finančními perspektivami u kohezních fondů EU. Změna stavu zásob bude hospodářský růst dále tlumit, i když ne tak silně jako v minulém roce. Saldo zahraničního obchodu by na růst HDP mělo působit pozitivně, a to především v souvislosti s oslabením dovozně náročných složek domácí poptávky. **V roce 2025** by česká ekonomika v důsledku silnější dynamiky spotřeby i investic a příznivějšího hospodářského vývoje v zahraničí mohla **vzrůst o 2,7 %**, robustnější oživení domácí poptávky však zároveň podpoří dovoz.

Meziroční **inflace** se na počátku letošního roku po třech letech dostala do blízkosti inflačního cíle České národní banky a v tolerančním pásmu by se měla pohybovat i po zbytek roku. Proinflační zahraniční nabídkové faktory výrazně oslabily. Domácí poptávkové tlaky jsou dále tlumeny zvýšenými měnověpolitickými sazbami, k čemuž letos navíc přispívá restriktivní působení fiskálního konsolidačního balíčku. Průměrná míra inflace by tak letos mohla klesnout na 2,4 % a v roce 2025 dále na 2,3 %.

Na **trhu práce** se nadále projevují nerovnováhy související s nedostatkem pracovníků. V důsledku toho by navzdory slabé hospodářské dynamice neměla míra nezaměstnanosti v roce 2024 příliš vzrůst. Z 2,6 % v roce 2023 by se letos mohla zvýšit na 2,8 %, v roce 2025 by pak díky růstu ekonomiky mohla nepatrně klesnout. Přetrvávající napětí na trhu práce nedovolí výraznější zpomalení růstu nominálních mezd. Výdělků po dvou letech poklesu porostou i v reálném vyjádření.

Tabulka 1.1: Predikce základních makroekonomických indikátorů

		2016	2017	2018	2019	2020	2021	2022	2023	2024	2025
Nominální hrubý domácí produkt	mld. Kč, b.c.	4 843	5 179	5 476	5 889	5 828	6 308	7 050	7 619	7 960	8 393
	růst v %, b.c.	4,1	6,9	5,7	7,5	-1,0	8,2	11,8	8,1	4,5	5,4
Reálný hrubý domácí produkt	růst v %, s.c.	2,6	5,2	2,8	3,6	-5,3	4,0	2,8	-0,1	1,1	2,7
Spotřeba domácností	růst v %, s.c.	3,6	4,5	3,5	3,1	-6,4	4,2	0,5	-2,8	2,1	3,9
Spotřeba vládních institucí	růst v %, s.c.	2,4	1,7	3,5	2,6	4,1	1,5	0,4	3,5	2,3	2,2
Tvorba hrubého fixního kapitálu	růst v %, s.c.	-2,0	2,9	8,9	7,5	-4,8	6,7	6,3	2,5	-0,5	3,6
Příspěvek čistých vývozů k růstu HDP	p.b., s.c.	1,4	1,3	-1,1	0,1	-0,6	-2,8	-0,3	2,6	1,0	-1,3
Příspěvek změny zásob k růstu HDP	p.b., s.c.	-0,5	0,7	-0,5	-0,4	-1,2	2,8	1,2	-2,7	-1,2	0,8
Deflátor HDP	růst v %	1,5	1,7	2,8	3,8	4,5	4,0	8,7	8,2	3,4	2,7
Průměrná míra inflace	%	0,7	2,5	2,1	2,8	3,2	3,8	15,1	10,7	2,4	2,3
Zaměstnanost (národní účty)	růst v %	1,0	1,3	1,2	-0,1	-2,3	1,0	1,0	1,0	0,3	0,2
Míra nezaměstnanosti (VŠPS)	průměr v %	4,0	2,9	2,2	2,0	2,6	2,8	2,2	2,6	2,8	2,7
Objem mezd a platů (dom. koncept)	růst v %, b.c.	5,7	9,2	9,6	7,9	0,4	7,2	9,1	7,7	7,1	6,4
Saldo běžného účtu	% HDP	1,8	1,5	0,4	0,3	2,0	-2,7	-4,7	0,4	1,6	0,1
Předpoklady:											
Měnový kurz CZK/EUR		27,0	26,3	25,6	25,7	26,4	25,6	24,6	24,0	25,1	24,9
Dlouhodobé úrokové sazby	% p.a.	0,4	1,0	2,0	1,5	1,1	1,9	4,3	4,4	3,9	3,6
Ropa Brent	USD/barel	44	54	71	64	42	71	101	82	82	75
HDP eurozóny	růst v %, s.c.	1,8	2,8	1,7	1,7	-6,2	5,2	3,5	0,5	0,8	1,3

Zdroj: MF ČR: Makroekonomická predikce ČR (srpen 2024).

2 Makroekonomický rámec

Makroekonomický rámec návrhu státního rozpočtu na rok 2025 vychází z Makroekonomické predikce Ministerstva financí ze srpna 2024.

Makroekonomický rámec vychází z nejpravděpodobnějšího scénáře budoucího vývoje založeného na datech, opatřeních a politikách známých v srpnu 2024. Budoucí vývoj je nicméně zatížen množstvím **rizik**, která v úhrnu považujeme za **vychýlená směrem dolů**. Hospodářskou aktivitu v některých odvětvích ekonomiky může utlumit obnovení problémů v dodavatelských řetězcích, např. v souvislosti se situací na Středním východě. Kromě negativního dopadu na ekonomický výkon by problémy na straně nabídky vytvářely dodatečné inflační tlaky. Ty by

mohly být vyvolány také nárůstem cen energetických komodit v případě eskalace geopolitického napětí, popř. zaváděním či zvyšováním cel nebo jiných překážek v zahraničním obchodě. Vzhledem k významnému obchodnímu propojení české a německé ekonomiky považujeme za negativní riziko predikce též strukturální problémy a slabý hospodářský růst Německa. Pro českou ekonomiku je rizikem rovněž perzistence cen ve službách a také vývoj inflačních očekávání. Ekonomický růst podporuje zapojení uprchlíků z Ukrajiny na trhu práce, plné využití jejich lidského kapitálu by pak mohlo posílit produktivitu práce.

2.1 Předpoklady budoucího vývoje

2.1.1 Vnější prostředí

Globální hospodářský růst byl i v 1. polovině 2024 limitován restriktivní měnovou politikou v řadě zemí a zvýšenou geopolitickou nestabilitou. Mezinárodní obchod brzdily logistické problémy dané probíhajícími ozbrojenými konflikty. Proces dezinflace bude i nadále působit pozitivně, nicméně jeho efekt s tím, jak se ekonomiky blíží svému inflačnímu cíli, bude slábnout. Spotřebu a soukromé investice podpoří očekávané snižování úrokových sazeb ze strany Fedu a Evropské centrální banky. S ohledem na tyto faktory a přetrvávající rizika růst světové ekonomiky v roce 2024 patrně zpomalí pod 3 %, v roce 2025 by ovšem díky očekávanému zlepšení situace v mezinárodním obchodě mohl zrychlit.

Růst ekonomiky **Spojených států amerických** pokračuje, v 1. polovině tohoto roku se HDP meziročně zvýšil o 3,0 %. Míra nezaměstnanosti však v letošním roce zvolna roste. V červenci dosáhla 4,3 %, a byla tak nejvyšší za téměř 3 roky. Trh práce přesto zůstává relativně napjatý, což spolu s poklesem inflace podporuje růst reálných mezd.

Očekáváme, že ekonomika Spojených států v roce 2024 vzroste o 2,6 %, přičemž hospodářskou aktivitu by měly táhnout spotřební výdaje domácností podpořené růstem reálných mezd. V roce 2025 by růst HDP v důsledku nižšího carry-over efektu (statistický příspěvek růstového profilu v předchozím roce k celoročnímu růstu) mohl zpomalit na 2,0 %. Pozitivně by na růstovou dynamiku vlivem očekávaného uvolňování měnové politiky měla působit investiční aktivita.

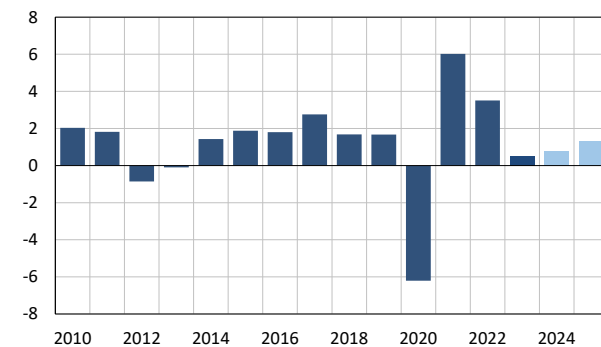
K mírnému hospodářskému oživení **eurozóny** v 1. polovině 2024 přispěl především pokles inflace, silný trh práce a odeznění problémů v dodavatelských řetězcích. Meziroční inflace v červenci nepatrně vzrostla na 2,6 %, posledních 6 měsíců se nicméně drží v těsné blízkosti 2,5 %. Zastavil se také pokles jádrové inflace (tedy míry inflace

bez cen potravin, alkoholu, tabáku a energií), která již třetím měsícem setrvala na 2,9 %. Míra nezaměstnanosti víceméně stagnuje na úrovních okolo 6,5 % a nadále dosahuje historicky nejnižších hodnot.

Z hlediska impulsu do ekonomiky by fiskální politika v průběhu letošního roku, v návaznosti na ukončení platnosti všeobecné únikové klauzule obsažené v Paktu o stabilitě a růstu a ukončování podpůrných energetických opatření, měla v úhrnu začít působit relativně restriktivně.

Obrázek 2.1: Reálný hrubý domácí produkt eurozóny

(růst proti předchozímu roku v %)



Zdroj: Eurostat. Výpočty a predikce MF ČR.

Evropská centrální banka v rámci revize implementace měnové politiky posiluje roli depozitní sazby mezi hlavními měnověpolitickými sazbami a v červnu ji snížila na 3,75 %. Předpokládáme, že ve snižování své základní úrokové sazby bude pokračovat. Evropská centrální banka potvrdila, že ve 2. polovině roku rovněž sníží objem portfolia nakoupeného v rámci nouzového pandemického programu nákupu aktiv a reinvestice v rámci tohoto programu do konce letošního roku ukončí. Dále pokračuje v postupném snižování objemu cenných papírů nakoupených v programu pro nákup aktiv.

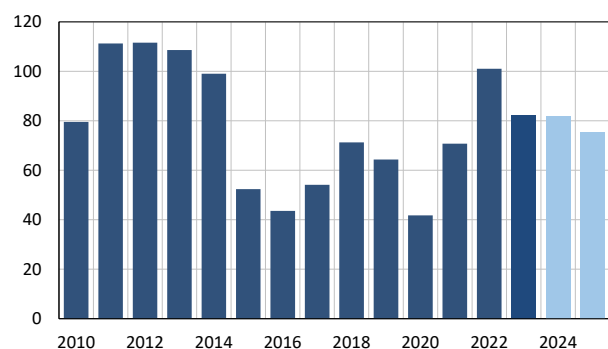
Celkově očekáváme, že v roce 2024 HDP eurozóny vzroste o 0,8 %. K tomu by měla přispět spotřeba domácností, jež bude podpořena poklesem inflace, napjatým trhem práce a zvyšováním reálných mezd. Zahraniční obchod by naopak růstovou dynamiku vzhledem k nepříznivému vývoji v exportně orientovaném průmyslu mohl tlumit. Pokračující oživování spotřeby domácností a investiční aktivity podpořené snižováním úrokových sazeb by v příštím roce mělo přinést zrychlení růstu na 1,3 %.

2.1.2 Cena ropy

Cena za barel ropy Brent se v 1. pololetí 2024 meziročně zvýšila o 5,4 %. V nadcházejících čtvrtletích lze v souvislosti s přetrvávajícími problémy světové ekonomiky očekávat jen velmi pozvolné zvyšování poptávky po ropě. Organizace zemí vyvážejících ropu a další s ní koordinující země (OPEC+) omezují export ropy s cílem zajistit stabilizaci její ceny. Opětovně tudíž prodloužily snížení cílené těžby, a to až do konce příštího roku. Souběžně je osmi zeměmi OPEC+ dobrovolně snížena produkce nad rámec tohoto závazku. Naopak mnohé země mimo OPEC+ budou svoji produkci pravděpodobně dále navyšovat, obzvláště Spojené státy americké. Rizika pro budoucí cenu ropy představují především vývoj situace na Blízkém a Středním východě a nejistota ohledně ekonomické kondice Číny.

Obrázek 2.2: Cena ropy Brent

(USD/barel)



Zdroj: U. S. Energy Information Administration. Predikce MF ČR.

Za celý rok 2024 by průměrná cena barelu ropy Brent mohla meziročně klesnout o 0,7 % na 82 USD a v roce 2025 dále o 7,8 % na 75 USD.

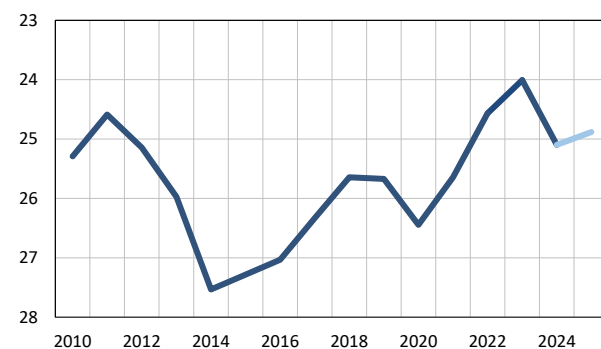
2.1.3 Měnová politika a měnové kurzy

Česká národní banka započala v prosinci 2023 cyklus snižování měnověpolitických sazeb, od té doby postupně snížila **dvoutýdenní repo sazbu** v úhrnu o 250 bazických bodů ze 7,00 % na 4,50 %. Míra inflace se v tomto období vrátila zpět do tolerančního pásma okolo 2% cíle, kde by podle predikce měla setrvat i na horizontu měnové politiky. Očekáváme proto, že ČNB bude dvoutýdenní repo sazbu postupně snižovat také ve 2. polovině letošního roku a následně i v průběhu roku 2025.

Měnový kurz koruny vůči euru během prvních sedmi měsíců roku 2024 v průměru dosahoval 25,1 CZK/EUR, což proti stejnému období předchozího roku znamenalo oslabení o 5,3 %. Za tím stál zejména klesající kladný úrokový diferenciál, resp. jeho očekávaný další pokles. Naopak příznivě na korunu působil přebytek v zahraničním obchodě.

Obrázek 2.3: Měnový kurz CZK/EUR

(průměr roku)



Zdroj: ČNB. Výpočty a predikce MF ČR.

Očekáváme, že koruna bude vůči euru od 2. poloviny letošního roku mírně posilovat. Pozitivně by mohlo působit zpomalení tempa snižování korunových úrokových sazeb na pozadí očekávaného poklesu úrokových sazeb v zahraničí. V příštím roce by pak apreciační tlaky mělo vytvářet zejména obnovení procesu ekonomické konvergence. Za celý rok 2024 by tak kurz mohl v průměru dosáhnout 25,1 CZK/EUR a v roce 2025 by se koruna mohla v průměru obchodovat za 24,9 CZK/EUR.

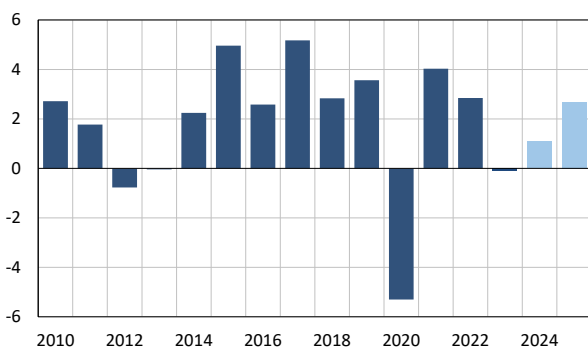
2.2 Makroekonomický vývoj v České republice

2.2.1 Ekonomický výkon

Zatímco v 1. polovině letošního roku česká ekonomika rostla jen velmi zvolna, v 2. pololetí by již oživení – vzhledem k očekávané dynamice spotřeby a investic – mělo být silnější. Za celý rok 2024 by tak hrubý domácí produkt mohl vzrůst o 1,1 %. V roce 2025 by se výkon ekonomiky měl zvýšit o 2,7 %.

Obrázek 2.4: Reálný hrubý domácí produkt

(růst proti předchozímu roku v %)



Zdroj: ČSÚ. Výpočty a predikce MF ČR.

Spotřeba domácností by se letos mohla zvýšit o 2,1 % a v roce 2025 o 3,9 %. Reálné příjmy domácností by s ohledem na pokles inflace a přetrvávající napětí na trhu práce měly růst, soukromou spotřebu však může mírně tlumit konsolidační balíček. Postupně by se také měla zvyšovat ochota domácností utrácet – míra úspor by v letošním roce mohla začít klesat, její snižování však zpočátku bude tlumit snaha domácností s nižšími příjmy obnovit finanční rezervu. Výrazněji by měl pokles míry úspor spotřebu domácností stimulovat až v roce 2025, přesto by však míra úspor měla setrvat výrazně nad dlouhodobým průměrem před rokem 2020. V tomto i příštím roce by k poklesu míry úspor mělo přispívat také snižování úrokových sazeb, ačkoliv motiv spořit bude vzhledem k výši úrokových sazeb na počátku horizontu predikce ještě relativně silný.

Růst **spotřeby sektoru vládních institucí** by v letošním roce mohl zpomalit na 2,3 %. Kromě fiskální konsolidace se projeví také přechod na novou finanční perspektivu 2021–2027, který však bude do určité míry korigován náběhem běžných výdajů z ostatních nástrojů EU, hlavně z Nástroje pro oživení a odolnost. V roce 2025 by vládní spotřeba měla odrážet pokračující konsolidaci a pokles schodků státního rozpočtu, její růst odhadujeme na 2,2 %.

Tvorba hrubého fixního kapitálu by v roce 2024 měla kvůli hospodářským problémům v zemích eurozóny, přetrvávajícímu negativnímu sentimentu a nižšímu využití kapacit v průmyslu klesnout o 0,5 %. Tlumit ji bude také restriktivní nastavení měnové politiky. Současně se projevuje přechod na novou finanční perspektivu strukturálních a investičních fondů EU, a to v první řadě u investic

sektoru vládních institucí. Pro příští rok pak díky hospodářskému oživení v eurozóně a růstu vládních výdajů podpořených unijními finančními prostředky z Nástroje pro oživení a odolnost počítáme se zvýšením investiční aktivity o 3,6 %. Na soukromou investiční aktivitu bude rovněž pozitivně působit plánovaná investice společnosti onsemi do výroby čipů.

Předpokládáme, že v průběhu letošního roku bude docházet ke snižování skladových zásob a dokončování rozpracované produkce. V příštím roce by normalizace **zásob** měla pokračovat. Změna stavu zásob by tudíž v roce 2024 na růst HDP měla působit negativně, pro rok 2025 je nicméně očekáván kladný příspěvek.

Očekáváme, že **vývoz zboží a služeb** v letošním roce vzroste o 2,7 %. Růstovou dynamiku bude limitovat slabý vývoj exportních trhů, pozitivně naopak bude působit exportní výkonnost, která by měla těžit ze silné výroby motorových vozidel v 1. polovině letošního roku. Předpokládané zrychlení růstu vývozu v roce 2025 na 3,4 % reflektuje oživení hlavních exportních trhů. Dynamika vývozu a domácí poptávky, zejména dovozně náročných investic, se pak promítá v tempu dovozu zboží a služeb, který by se v roce 2024 mohl zvýšit o 1,4 %. Zrychlení růstu na 5,8 % v roce 2025 odráží nejen pokračující oživení domácí i zahraniční poptávky, ale i dovoz pro výše uvedenou investici společnosti onsemi. Saldo zahraničního obchodu by tudíž na růst HDP mělo v příštím roce působit negativně.

Česká ekonomika se v posledních čtvrtletích pohybuje zhruba 2 % pod úrovní potenciálního produktu, záporná **mezera výstupu** by se však v důsledku hospodářskému oživení měla postupně uzavírat.

Růst **nominálního HDP** je dán vývojem reálného ekonomického výkonu a cenové složky HDP. Letos by růst **deflátoru HDP** při nižší cenové dynamice v rámci všech složek domácí poptávky a jen mírném zlepšení směnných relací mohl zpomalit na 3,4 % (z 8,2 % v minulém roce), v roce 2025 by hlavně vlivem praktické stagnace směnných relací a pomalejšího růstu deflátoru spotřeby domácností mohl dále klesnout na 2,7 %. Na směnné relace by měl letos mít pozitivní vliv především meziroční pokles cen minerálních paliv, v roce 2025 by se ceny v zahraničním obchodě měly víceméně stabilizovat. Ve výsledku by směnné relace v roce 2024 mohly vzrůst o 0,5 % a v roce 2025 o 0,1 %.

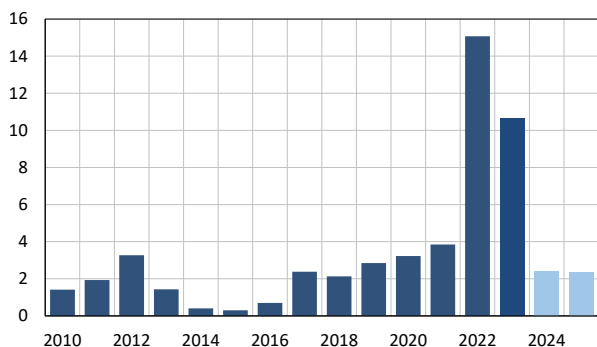
2.2.2 Spotřebitelské ceny

Meziroční růst spotřebitelských cen se v 1. pololetí 2024 pohyboval pod horní hranici tolerančního pásma kolem inflačního cíle České národní banky. K inflaci přispíval obzvláště oddíl bydlení, a to zejména kvůli růstu cen elektřiny a nájemného z bytu. Významně přispívaly také oddíly stravování a ubytování a alkoholické nápoje, tabák. Naopak potraviny a nealkoholické nápoje meziroční inflaci snižovaly, a především zásluhou toho rostly ceny

zboží jako celku jen mírně. Výrazně zvýšená cenová dynamika se však udržovala v oblasti služeb, s výjimkou impu-
tovaného nájemného. Silová elektřina i plyn v roce 2024 zlevňují, protichůdně však zapůsobil nárůst regulovaných složek celkových cen elektřiny a plynu z počátku roku. Restriktivní působení měnové politiky je zesíleno důchodovým efektem fiskálního konsolidačního balíčku, a společně tak významně mírní domácí poptávkové inflační tlaky. Ve směru nižší inflace by mohl působit i lehký pokles dolarové ceny ropy. Naopak proinflačním faktorem je nejen růst nominálních mezd, ale i silná depreciace koruny vůči euru a dolaru. Přetrvávající silný růst cen služeb nadále představuje určité proinflační riziko.

Obrázek 2.5: Spotřebitelské ceny

(průměrná míra inflace v %)



Zdroj: ČSÚ. Výpočty a predikce MF ČR.

V roce 2025 budou inflační tlaky utvářeny téměř výlučně tržními faktory. Proti očekávanému mírnějšímu růstu cen regulovaných složek energií a zvýšení televizních a rozhlasových koncesionářských poplatků by měl působit bazický efekt letošního zlevnění komoditních složek elektřiny a plynu. Zvýšení spotřebních daní na líh a tabákové výrobky by mělo být důvodem pro mírně kladný příspěvek nepřímých daní. Pokles ceny ropy a obnovené posilování koruny vůči euru i americkému dolaru by měly v příštím roce působit protiinflačně. Inflační tlaky bude prostřednictvím úrokových sazeb díky délce transmise i nadále mírnit měnová politika. Proinflačním faktorem by měl být pokračující vyšší růst mezd. Cenová dynamika u služeb by mohla být v příštím roce nadále zvýšená, tržní složka inflace by tak měla po částečném odeznění aktuálního protiinflačního působení poklesu cen mnoha výrobních vstupů mírně vzrůst.

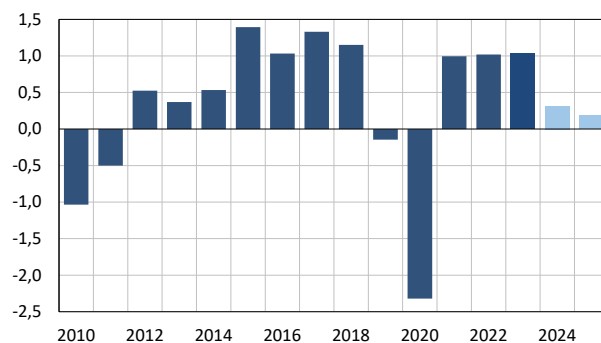
Očekáváme, že průměrná míra inflace v roce 2024 výrazně klesne na 2,4 % a v roce 2025 dále na 2,3 %.

2.2.3 Trh práce

Na trhu práce se v 1. pololetí 2024 projevily zpožděné efekty slabé hospodářské aktivity z předchozího roku, které nepatrně zmírnily napjatou situaci na trhu práce. K určitému snížení nerovnováhy mezi poptávkou a nabídkou přispívají váleční uprchlíci z Ukrajiny, kteří s uplatněním na českém trhu práce nemají výraznější problémy. Ale i přesto je situace v jednotlivých regionech značně rozdílná.

Obrázek 2.6: Zaměstnanost

(růst proti předchozímu roku v %)



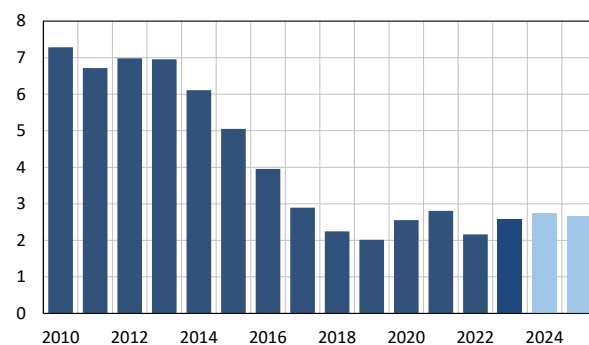
Zdroj: ČSÚ. Výpočty a predikce MF ČR.

Poptávka po práci zůstává silná, což dokládá meziroční nárůst **zaměstnanosti** i vysoký a dále se zvyšující počet zaměstnaných cizinců. Nabídka práce by měla být podpořena zvyšováním statutárního věku odchodu do důchodu, naopak negativně bude působit demografický efekt v podobě klesajícího podílu věkových skupin s přirozeně vysokou mírou participace. Zaměstnanost by se v letošním roce měla zvýšit o 0,3 % a v roce 2025 by vlivem očekávanému hospodářskému oživení mohla dále mírně vzrůst o 0,2 %.

Míra nezaměstnanosti (v metodice Výběrového šetření pracovní sil) zůstává i přes mírný meziroční nárůst na nízké úrovni. V průměru za celý letošní rok by se měla zvýšit na 2,8 %, pro rok 2025 predikujeme její pokles na 2,7 %.

Obrázek 2.7: Míra nezaměstnanosti

(v % pracovní síly)



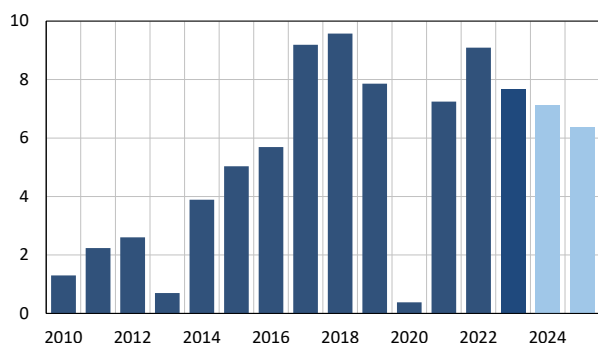
Zdroj: ČSÚ. Výpočty a predikce MF ČR.

Na dynamiku nominálního **objemu mezd a platů** v letošním roce pozitivně působí růst poptávky po pracovní síle a omezená nabídka. Mzdové požadavky zaměstnanců jsou navíc podpořeny vysokým růstem spotřebitelských cen a silnou ziskovostí firem v posledních letech. Hlavním faktorem nárůstu výdělků v netržní sféře by v horizontu predikce měla být automatická valorizace platů učitelů, k celkové dynamice ale budou dominantně přispívat tržní odvětví. V příštím roce by výdělků měla podpořit přetrvávající silná poptávka po práci a očekávané zvýšení minimální mzdy o 10 %. Ukončení institutu zaručené mzdy v soukromém sektoru nicméně oslabí dopad do ostatních mezd. Ke zvolnění dynamiky výdělků přispěje určité zmírnění napětí na trhu práce, predikovaná stagnace zisků

a výrazný pokles inflace v letošním roce. Objem mezd a platů by se letos mohl zvýšit o 7,1 % a v roce 2025 by růst mohl zpomalit na 6,4 %.

Obrázek 2.8: Objem mezd a platů

(domácí koncept, růst proti předchozímu roku v %)



Zdroj: ČSÚ. Výpočty a predikce MF ČR.

2.2.4 Vztahy k zahraničí

Odeznívání frikcí v dodavatelských řetězcích a zmírnění cenových tlaků u energetických komodit a jiných surovin přispěly v roce 2023 k přebytku **běžného účtu** platební bilance ve výši 0,4 % HDP. V ročním klouzavém úhrnu se kladná bilance v 1. čtvrtletí 2024 vlivem nárůstu přebytku zahraničního obchodu se zbožím a snížení deficitu prvotních a druhotných důchodů zvýšila na 1,3 % HDP.

Dominantní položkou určující vývoj běžného účtu je dlouhodobě **bilance obchodu se zbožím**, která v 1. čtvrtletí 2024 dosáhla výrazného přebytku 4,4 % HDP. Ten odráží zejména zlevnění dovážených energetických komodit a slabou tuzemskou investiční aktivitu. Tyto faktory by přitom měly být směřodonné i po zbytek letošního roku. Snížení kladné bilance zahraničního obchodu se zbožím

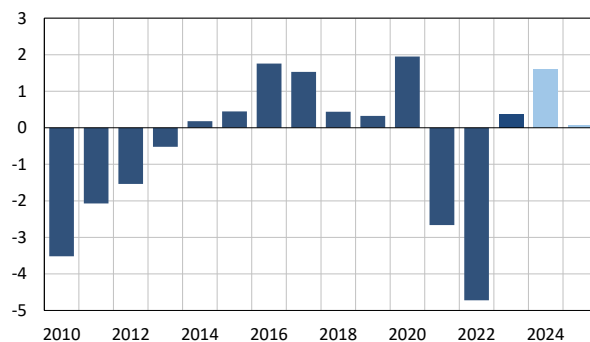
v roce 2025 pak odráží růst dovozů v souvislosti s oživením investiční aktivity.

K podstatnému meziročnímu zlepšení došlo u dlouhodobě záporné bilance **prvotních důchodů**. Deficit se na začátku letošního roku díky nižšímu odlivu důchodů z přímých investic (zejména dividend) zmínil o 1,3 % HDP na 4,3 % HDP. Za tím stojí mj. i rekordně vysoká suma vyplacených dividend ve 3. čtvrtletí 2022, kdy se projevil efekt vyplacení zadržených zisků domácího bankovního sektoru z let 2019 a 2020. S ohledem na predikovaný vývoj hospodářského výkonu a hrubého provozního přebytku očekáváme, že schodek prvotních důchodů v průměru za celý letošní i příští rok dosáhne 4,3 % HDP.

Bilance služeb a druhotných důchodů by v úhrnu v letošním i příštím roce měla být téměř stabilní na úrovni poblíž 1 % HDP. Ve výsledku by tak saldo běžného účtu platební bilance mohlo v letošním roce dosáhnout přebytku ve výši 1,6 % HDP, který by se v příštím roce mohl snížit na 0,1 % HDP.

Obrázek 2.9: Saldo běžného účtu platební bilance

(v % HDP)



Zdroj: ČNB, ČSÚ. Výpočty a predikce MF ČR.

2.3 Nezávislé ověření makroekonomického rámce

2.3.1 Zhodnocení Výborem pro rozpočtové prognózy
Výbor pro rozpočtové prognózy, v souladu se zákonem č. 23/2017 Sb. o pravidlech rozpočtové odpovědnosti, ve znění pozdějších předpisů, posoudil dne 29. srpna 2024 Makroekonomickou predikci České republiky Ministerstva financí ze srpna 2024, z níž vychází tento makroekonomický rámec, z hlediska pravděpodobnosti jejího naplnění a vhodnosti použití v rozpočtovém procesu. Výbor prognózu vyhodnotil jako **realistickou**.

2.3.2 Monitoring prognóz

MF ČR průběžně monitoruje makroekonomické prognózy 7 tuzemských (Česká bankovní asociace, Česká národní banka, Ministerstvo práce a sociálních věcí, domácí

banky) a 4 zahraničních (Evropská komise, Mezinárodní měnový fond, Organizace pro hospodářskou spolupráci a rozvoj, The Economist) institucí, které předpovídají budoucí vývoj české ekonomiky.

Očekávaný růst HDP české ekonomiky se oproti průměru monitorovaných prognóz takřka neliší a obdobně je tomu i u průměrné míry inflace. Očekávaný růst průměrné mzdy v roce 2025 je v predikci MF ČR o něco silnější. Pro rok 2024 MF ČR oproti průměru prognóz sledovaných institucí počítá s výraznějším přebytkem na běžném účtu platební bilance, pro rok 2025 naopak s víceméně vyrovnaným saldem.

Tabulka 2.1: Ověření makroekonomického rámce nezávislými prognózami

	HDP (růst v %)		Míra inflace (v %)		Prům. mzda (růst v %)		Běžný účet (v % HDP)	
	2024	2025	2024	2025	2024	2025	2024	2025
České instituce	1,2	2,6	2,4	2,3	7,1	5,8	0,8	0,8
Zahraniční instituce	1,0	2,4	2,2	2,1	.	.	0,5	0,9
Průměr celého souboru	1,1	2,6	2,3	2,2	7,1	5,8	0,7	0,8
minimum	0,7	1,9	1,9	1,7	6,5	5,1	0,2	0,1
maximum	1,5	3,1	2,8	2,6	7,4	6,5	1,4	1,4
MF ČR	1,1	2,7	2,4	2,3	7,2	6,5	1,6	0,1

Zdroj: Prognózy jednotlivých institucí k 16. srpnu 2024. Výpočty a predikce MF ČR.

2.3.3 Porovnání s prognózou Evropské komise

Makroekonomické predikce Ministerstva financí a Evropské komise nevycházejí vždy ve shodnou dobu. Striktní srovnání tedy není možné, neboť obě predikce pracují s jinou aktuální datovou základnou.

Období vzniku obou predikcí dělí několik měsíců, během nichž byly zveřejněny detailní makroekonomické údaje národních účtů za 1. čtvrtletí 2023, ale také předběžný odhad tempa HDP za 2. čtvrtletí 2023. Tabulka 2.2 srovnává předpověď MF s poslední úplnou predikcí Evropské komise z května 2023.

Predikce tempa reálného HDP jsou v případě obou institucí téměř vyrovnané. Evropské komise je oproti MF v obou letech mírně optimističtější. Z hlediska výdajové struktury HDP dochází k významnému rozdílu v letošním i příštím roce u investic do fixního kapitálu, kde MF předpokládá jejich pokles v letošním roce, pro příští rok naopak odhaduje silnější oživení investiční aktivity, což čas-

tečně souvisí se zahrnutím investice onsemi v ČR v případě predikce MF. Naopak v případě spotřeby domácností i sektoru vládních institucí se názory obou institucí výrazně neliší. MF v letošním roce očekává pomalejší růst spotřeby domácností, v roce 2025 naopak silnější dynamiku. V případě sektoru vládních institucí předpokládá Evropská komise nižší růst jejich spotřeby v letošním roce.

Ani v případě cenové hladiny mezi oběma institucemi nepanují velké rozdíly. MF prognózuje v obou letech nepatrně silnější růst spotřebitelských cen v důsledku vyšší setrvačné inflace ve službách. Rovněž v případě trhu práce predikují MF i Evropská komise velmi podobné hodnoty. Evropská komise předpokládá oproti MF růst míry nezaměstnanosti i v roce 2025 z důvodu vyššího zpožděného efektu slabší ekonomické aktivity na nezaměstnanost. U běžného účtu MF v letošním roce očekává nižší přebytek. V příštím roce naopak jeho výrazné snížení.

Tabulka 1.2: Porovnání prognóz Ministerstva financí a Evropské komise¹

		2024	2025	2024	2025	2024	2025
		predikce MF		predikce EK		rozdíl MF a EK	
Hrubý domácí produkt	<i>růst v %, s.c.</i>	1,1	2,7	1,2	2,8	-0,1	-0,1
Spotřeba domácností	<i>růst v %, s.c.</i>	2,1	3,9	2,3	3,7	-0,2	0,1
Spotřeba vlády	<i>růst v %, s.c.</i>	2,3	2,2	1,8	2,2	0,4	0,0
Tvorba hrubého fixního kapitálu	<i>růst v %, s.c.</i>	-0,5	3,6	3,0	2,4	-3,4	1,3
Příspěvek čistých vývozu k růstu HDP	<i>p. b., s.c.</i>	1,0	-1,3	1,1	-0,3	-0,1	-1,1
Deflátor HDP	<i>růst v %</i>	3,4	2,7	2,6	2,5	0,8	0,1
Průměrná míra inflace (HICP)	<i>průměr v %</i>	2,6	2,3	2,5	2,2	0,1	0,1
Zaměstnanost (národní účty)	<i>růst v %</i>	0,3	0,2	0,2	0,1	0,1	0,1
Míra nezaměstnanosti (VŠPS)	<i>průměr v %</i>	2,8	2,7	2,8	2,9	0,0	-0,2
Poměr salda běžného účtu k HDP	<i>%</i>	1,6	0,1	1,9	1,4	-0,3	-1,3
Předpoklady:							
Měnový kurz CZK/EUR		25,1	24,9	25,2	25,3	-0,1	-0,4
Ropa Brent	<i>USD/barel</i>	82	75	85	80	-3,6	-4,6
HDP eurozóny	<i>růst v %, s.c.</i>	0,8	1,3	0,8	1,4	-0,1	-0,1

Pozn.: Saldo běžného účtu vychází v případě MF ČR z metodiky platební bilance, údaje EK z národně-účetní metodiky ESA 2010.

Zdroj: Predikce MF ČR (srpen 2024), predikce EK (květen 2024).

¹ Porovnání makroekonomického rámce s aktuální prognózou Evropské komise podle požadavků zákona č. 23/2017 Sb., o pravidlech rozpočtové odpovědnosti, ve znění pozdějších předpisů.

3 Fiskální politika a veřejné finance

Vývoj posledních let je značně ovlivněn externími šoky, ať už se jedná o pandemii v letech 2020 a 2021 nebo válečný konflikt na Ukrajině a energetickou krizi. Hospodářské a společenské dopady takového rozsahu, které si vyžádaly aktivní přístup fiskální politiky. S překonáním těchto krizí se do popředí opět dostává otázka střednědobé a dlouhodobé udržitelnosti veřejných financí.

Přístup k **nastavení fiskální politiky** obecně definuje zákon č. 23/2017 Sb., o pravidlech rozpočtové odpovědnosti, ve znění pozdějších předpisů. Ten v důsledku dvou novel v roce 2020 umožnil mnohem větší fiskální expanzi, než by jinak bylo možné. V rámci celé EU byla poprvé v historii aktivována pro rok 2020 **všeobecná úniková doložka z pravidel Paktu o stabilitě a růstu**, kterou v důsledku přetrvávajících silných rizik a nejistot vychýlených směrem dolů Evropská komise následně prodloužila i pro roky 2021 až 2023.

Hospodaření veřejných financí v roce 2023 bylo ovlivněno vývojem na trhu s energiemi, vysokou mírou inflace a zavedením řady opatření, většinou dočasné povahy, které v daném roce měly celkově negativní efekt na saldo veřejných financí. Saldo sektoru vládních institucí dosáhlo -3,8 % HDP. Pro další období připravila vládní koalice soubor opatření v rámci zákona č. 349/2023 Sb., kterým se mění některé zákony v souvislosti s konsolidací veřejných rozpočtů. Ten by měl zajistit citelné zlepšení hospodaření veřejných financí. Deficit v roce 2024 by měl dosáhnout hodnoty 2,8 % HDP. Vládní konsolidační balíček upravuje

jak stranu příjmů, tak výdajů, avšak vyhýbá se konsenzuálně nejškodlivějšímu opatření během konsolidací, což jsou škrt v investicích. Největší dopad balíčku je sice v letošním roce, nicméně některá opatření nabíhají postupně a ovlivní tak hospodaření i v roce 2025 a letech výhledu.

Kromě samotných konsolidačních opatření obsahuje balíček rovněž změnu zákona o pravidlech rozpočtové odpovědnosti. Došlo k rychlejšímu poklesu předepsaného strukturálního deficitu použitého k odvození výdajových rámců pro rok 2024 o 1,45 procentního bodu na -2,75 % HDP. V letech 2025 až 2028 se pak deficit pro tyto účely snižuje o 0,5 procentního bodu ročně, než bude dosažena hodnota maximálně 1 % HDP v roce 2028. Tato trajektorie by měla být plně dostačující k dosažení cílů podle reformovaného fiskálního rámce Evropské unie. Nastavení fiskální politiky tak bude restriktivní.

Strukturální deficit v predikci odhadujeme pro rok 2024 na 2,1 % HDP, v příštím roce by měl mírně klesnout na 2,0 % HDP. Strukturální saldo je kompatibilní s odvozenými výdajovými rámci.

Tabulka 3.1: Saldo a dluh sektoru vládních institucí

		2016	2017	2018	2019	2020	2021	2022	2023	2024	2025
										predikce	predikce
Saldo	% HDP	0,7	1,5	0,9	0,3	-5,6	-5,0	-3,1	-3,8	-2,8	-2,3
Strukturální saldo	% HDP	0,9	0,8	0,2	-0,9	-2,3	-3,3	-2,4	-2,5	-2,1	-2,0
Dluh	% HDP	36,2	33,8	31,7	29,6	36,9	40,7	42,5	42,4	44,1	44,8

Zdroj: ČSÚ. Výpočty a predikce MF ČR.

3.1 Očekávané hospodaření sektoru vládních institucí v roce 2024

Konsolidační balíček, který připravila vláda, se odráží v očekávání výsledku hospodaření veřejných financí **v roce 2024**. Ten současně nese náklady předchozích silných valorizací důchodů, plnění závazku vůči NATO ve výdajích na obranu a v neposlední řadě i výdaje na krytí následků škod po povodních v září tohoto roku. Letos očekáváme meziroční snížení deficitu o 1 p. b. na 2,8 % HDP, ve strukturálním vyjádření by se měl schodek snížit o 0,4 p. b. na 2,1 % HDP. Deficitní hospodaření půjde především na vrub státního rozpočtu, s mírným schodkem budou patrně hospodařit i zdravotní pojišťovny. Naproti tomu místní vládní instituce by měly opět vykázat kladné saldo.

Celkové příjmy sektoru vládních institucí by dle predikce měly vzrůst o 6,1 %, přičemž daňové příjmy včetně příspěvků na sociální zabezpečení o 7,7 %. Ve výnosu **daně**

z přidané hodnoty s odhadovanou 2,8% dynamikou se negativně projeví sjednocení snížených sazeb daně na 12 % a současně přesuny některých zboží a služeb mezi sazbami. Na druhou stranu tyto změny zmírní dodatečný výnos z navýšení **spotřebních daní**. Jejich meziroční dynamiku pozitivně ovlivní bazický efekt do konce července 2023 snížené sazby daně na motorovou naftu (5,6 mld. Kč) a zvýšení sazeb daně z tabákových výrobků a lihu (4 mld. Kč). Daňové příjmy tlumí konec účinnosti mimořádného opatření v období energetické krize v podobě odvodu z nadměrných příjmů výrobců elektřiny. Tento efekt je však kompenzován ukončením plošného odpuštění poplatku za obnovitelné zdroje energie u domácností a firem ke konci roku 2023, přičemž letos se týká pouze energeticky náročných podniků, pro které vláda vyčlenila částku 3,5 mld. Kč. Zvýšení **daně z nemovitých věcí**

by mělo přinést do veřejných rozpočtů odhadem 10 mld. Kč.

Očekávaný růst objemu mezd a platů v ekonomice determinuje **daň z příjmů fyzických osob** (cca 12 %) i **příspěvky na sociální zabezpečení** (8,9 %), v nichž se navíc odráží i nárůst platby za státní pojištění. Oba tituly budou pozitivně ovlivněny rovněž diskrečními opatřeními v rámci konsolidačního balíčku. V případě **daně z příjmů právnických osob** působí zejména dva protichůdné faktory. Na jedné straně očekáváme meziroční snížení výnosu daně z neočekávaných zisků, na druhé straně se pak projeví zvýšení sazby daně o 2 p. b. s odhadovaným dopadem kolem 21 mld. Kč.

Z ostatních příjmů předpokládáme výrazně nižší **příjmy z dividend** od státem vlastněných společností, stejně jako úroky z poskytnutých půjček v rámci řízení likvidity státní pokladny.

Výdaje sektoru vládních institucí jsou bržděny přijatým konsolidačním balíčkem. Odhadujeme, že tempo **výdajů na konečnou spotřebu** meziročně zpomalí na 7 %. Navzdory úsporám na provozních výdajích každého rezortu o 5 % by si **mezispotřeba** měla zachovat značný růst daný mimo jiné výdaji na opravu majetku poškozeného povodní. Zpomalení očekáváme naopak u **náhrad zaměstnancům** sektoru vládních institucí, které patrně dosáhnou výrazně nižší dynamiky než v loňském roce, zejména s přihlédnutím ke schváleným opatřením konsolidačního balíčku. Růst objemu prostředků na platy determinují oblasti zdravotnictví a školství. Stále vysoké tempo si i podle

údajů národních účtů za 1. čtvrtletí tohoto roku pravděpodobně udrží **naturální sociální transfery**. Za ním stojí přetrvávající vyšší úroveň dávek na bydlení, nárůst by však měl být tažen především výdaji zdravotních pojišťoven umožněnými nárůstem pojistného, plateb za státní pojištění i předpokládaným mírným prohloubením schodku fondů sociálního zabezpečení.

V oblasti **peněžitých sociálních dávek** kalkulujeme s navýšením výdajů na výplatu dávek důchodového pojištění. Kromě efektů valorizace důchodů ovlivní dynamiku i humanitární dávky vyplácené uprchlíkům z Ukrajiny, podpory v nezaměstnanosti, dávky nemocenského pojištění či růst platby za státního pojištění. To vše by v souhrnu mělo vést k nárůstu sociálních dávek o 5,5 %.

Investice do fixních aktiv budou ovlivněny zvýšenými výdaji v oblasti dopravní infrastruktury a obrany, kde by již v letošním roce mělo být dosaženo hranice 2 % HDP. V případě výdajů spolufinancovaných z EU bude hrát roli postupný náběh prostředků v rámci nástroje EU příští generace nebo rozbíhající se finanční perspektiva 2021–2027. Dynamika celkových investic by měla dosáhnout 1,8 %.

Opatření konsolidačního balíčku spolu s koncem dočasných titulů schválených v reakci na energetickou krizi budou představovat meziroční úsporu v **dotacích** a částečně **běžných transferech** v řádu desítek miliard korun.

Dluh sektoru vládních institucí by měl v roce 2024 v poměrovém vyjádření vzrůst na 44,1 % HDP. To patrně povede k dalšímu růstu **úrokových výdajů** na úroveň 1,4 % HDP.

3.2 Predikce hospodaření sektoru vládních institucí v roce 2025

V roce 2025 očekáváme, že saldo veřejných financí dosáhne -2,3 % HDP. Celkové příjmy sektoru vládních institucí by dle predikce měly vzrůst o 5,1 %, přičemž daňové příjmy včetně příspěvků na sociální zabezpečení o 5,3 %.

Rostoucí reálné výdělky by měly povzbudit spotřebu domácností a pozitivně ovlivňovat i výnos **daně z přidané hodnoty**. Naopak dynamika bude bržděna úpravou definice dlužníka pro úpravy základu daně v případě nedobytných pohledávek. Vyšší daně na tabákové výrobky by se měly pozitivně projevit ve vyšším výnosu daně z přidané hodnoty (0,7 mld. Kč). Výsledný nárůst výnosu daně by přesto měl činit 6,3 %.

U **spotřebních daní** meziroční výnosy zvýší úpravy sazby daně z tabákových výrobků jako součást opatření ozdravného balíčku (dopad 2,3 mld. Kč). Dále zvýšení sazeb na daň z lihu přinese dodatečných 0,5 mld. Kč.

Více než 6% růst objemu mezd a platů determinuje **daň z příjmů fyzických osob** (5,1 %) i **příspěvky na sociální zabezpečení** (6,2 %), v nichž se navíc odráží i nárůst platby za státní pojištění. U daně z příjmů fyzických osob je

však dynamika bržděna meziročním vývojem daně z kapitálových výnosů a vyšší daňové zvýhodnění související s dlouhodobým investičním produktem. V oblasti příspěvků na sociální zabezpečení se konsolidačním balíčkem znovuzavedla sazba nemocenského pojištění pro zaměstnance a vyšší povinné odvody pro osoby samostatně výdělečně činné či pracovníky na dohodu o provedení práce, kde došlo nakonec k posunu v účinnosti na rok 2025. Celkový dopad opatření u příspěvků na sociální zabezpečení činí více než 5 mld. Kč. Naproti tomu podpora zkrácených úvazků a odpočty související s dlouhodobým investičním produktem oslabují výnos o necelou 1 mld. Kč.

Výnos **daně z příjmů právnických osob** by měl meziročně vykázat mírný růst, který je primárně ovlivněn očekávaným snížením výnosu u daně z neočekávaných zisků. Růst výnosu rovněž snižuje osvobození zdanění výnosů státních dluhopisů (1,3 mld. Kč). Naopak pozitivní efekt bude mít stále zvýšení sazby daně o 2 procentní body účinné od roku 2024 s dodatečným dopadem v příštím roce ve výši necelé 1 mld. Kč.

Z ostatních příjmů, které výrazně ovlivní celkový růst příjmů, jde hlavně o **investiční transfery** reflektující náběh projektů spolufinancovaných z rozpočtu EU z programového období 2021-2027. Podstatnou roli však sehrají prostředky z instrumentu EU příští generace, které by měly kulminovat v roce 2025.

Celkové výdaje by mohly růst tempem necelých 4 %. **Náhrady zaměstnancům** v sektoru vládních institucí by měly dosáhnout vyšší dynamiky než v letošním roce, zejména s přihlédnutím k části zaměstnancům s valorizovanými platy podle průměrné mzdy. Vedle toho uvažujeme s růstem platů i v ostatních částech sektoru vládních institucí, byť v nižší dynamice, než je tomu v automaticky valorizované části.

Naturální sociální dávky by měly v roce 2025 zvolnit, což je dáno vysokou základnou v roce 2024. U sociálních dávek na bydlení počítáme se zachováním relativně vyšší úrovně, i když vlivem rostoucích reálných výdělků by mohly výdaje mírně slábnout. Nárůst by pak ale měl být tažen zejména výdaji zdravotních pojišťoven umožněný nárůstem pojistného i plateb za státní pojištění. Růst **mezispotřeby** kolem 5 % je v porovnání s rokem 2024 o něco nižší jak v důsledku nižší očekávané inflace, tak konsolidačním úsilím v provozních výdajích. Meziročně pak počítáme s podobnými výdaji v souvislosti s opravami po povodních jako v roce 2024.

V oblasti **peněžitých dávek** sociálního zabezpečení počítáme v roce 2025 s navýšením výdajů na výplatu dávek

důchodového pojištění. Ty by měly být ovlivněny jak standardní valorizací od ledna 2025 dle růstu cenového indexu životních nákladů důchodců o 1,7 %. Kromě důchodů počítáme se zachováním humanitární dávky vyplácené osobám s dočasnou ochranou. Růst celkových peněžitých sociálních dávek by měl dosáhnout hodnoty 2,5 %. Ve vývoji dávek sociálního zabezpečení se v metodice národních účtů odráží i růst platby za státního pojištění o cca 2,5 mld. Kč.

Výdaje na **investice do fixních aktiv** budou ovlivněny zvýšenými výdaji v oblasti obrany, kde pracujeme s úrovní 2 % HDP dle definice příslušného zákona. Investice posílí i náběh zdrojů v rámci Národního plánu obnovy. Vliv bude mít i rozbíhající se finanční perspektiva 2021-2027 v souladu s danou fází cyklu využívání prostředků na kohezi. Dynamika celkových investic by v roce 2025 mohla dosáhnout více než 8 %, přičemž na růstu se podílí jak národní, tak z EU spolufinancované projekty.

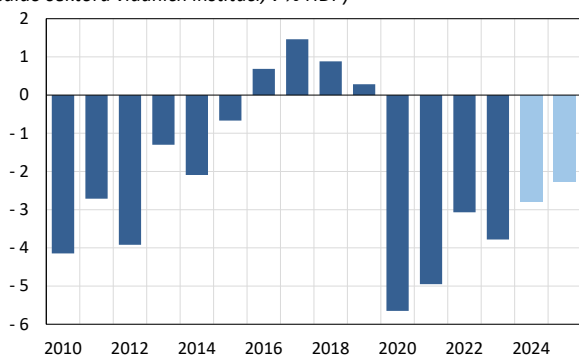
Opatření ozdravného balíčku zahrnují úspory v **dotacích a běžných transferech**, které by měly mít dodatečný dopad cca 10 mld. Kč i v roce 2025. Obě položky dohromady by měly v podstatě stagnovat

Úrokové výdaje by měly vlivem zlepšující se výše hospodaření sektoru vládních institucí a klesajících úrokových měř vzrůst jen nepatrně. V poměrovém vyjádření by se měly pohybovat kolem hodnoty 1,3 % HDP.

Dlůh sektoru vládních institucí by měl v roce 2025 v poměrovém vyjádření mírně vzrůst o 0,6 procentního bodu na hodnotu 44,8 % HDP.

Obrázek 3.1: Saldo veřejných financí

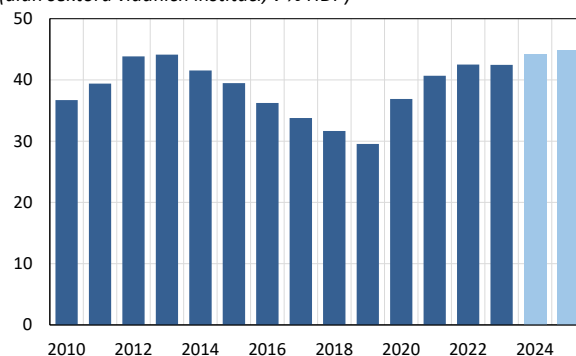
(saldo sektoru vládních institucí, v % HDP)



Zdroj: ČSÚ. Predikce MF ČR.

Obrázek 3.2: Zadlužení veřejných financí

(dluh sektoru vládních institucí, v % HDP)



Zdroj: ČSÚ. Predikce MF ČR.

4 Citlivostní analýza

Makroekonomický rámec státního rozpočtu byl podroben **dvěma typům negativních šoků**, které ukazují citlivost budoucího vývoje české ekonomiky a hospodaření veřejných financí na odlišné předpoklady. První scénář uvažuje **dopady nižšího růstu ekonomiky prostřednictvím kanálu zahraničního obchodu**. Druhý scénář hodnotí **náhlé zvýšení úrokových sazeb** nad uvažovanou úroveň postupného zpříšňování měnových podmínek ve scénáři základním. Analýza citlivosti byla kalkulována pomocí dynamického stochastického modelu všeobecné rovnováhy vytvořeného Ministerstvem financí.

Citlivostní scénáře jsou odvozeny od makroekonomického rámce rozpočtové dokumentace a uvažují materializaci negativního šoku v prvním pololetí roku 2024. Jde však vždy pouze o modelovou simulaci vlivu šoku na makroekonomické prostředí a veřejné finance, kdy šok byl arbitrárně definován.

4.1 Pomalejší ekonomický růst v EU v roce 2025

Ekonomický vývoj u obchodních partnerů v EU je pro hospodářský růst malé otevřené ekonomiky ČR podstatný. Tento scénář předpokládá **pomalejší růst HDP v EU pro rok 2025 o 2,6 p. b.**, což odpovídá směrodatné odchylce v období let 2002–2023.

Snížení zahraniční poptávky po domácích produktech by se v první fázi projevilo poklesem čistého exportu. Následný tlak na oslabení kurzu koruny by ovšem prostřednictvím dražších importů negativní efekty na čistý export tlumil. Horší výsledek zahraničního obchodu by se projevil ve zpomalení růstu reálného HDP ČR o 0,7 p. b. v roce 2025 oproti základnímu scénáři. Nižší růst zisků firem z titulu slabšího exportu by zpomalil růst investic o 0,7 p. b.

Nižší produkce firem by se také negativně promítla do poptávky po práci a následně do redukce míry růstu nominálních mezd. Negativní důchodový efekt v podobě relativně nižších mezd a výnosů z kapitálu by zpomalil růst spotřeby domácností o 0,3 p. b.

Slabší hospodářský výkon má dopad na daňové příjmy a pojistné na straně příjmů, na straně výdajů pak vede ke zvýšení výdajů na dávky v nezaměstnanosti a další sociální výdaje. Na úrovni státního rozpočtu by navíc došlo ke zvýšení nároků z titulu platby za státní pojištěnce (větší počet osob). Státní dluh by pak vzrostl na konci roku 2025 o 0,4 až 0,5 p. b. více než ve scénáři návrhu státního rozpočtu.

Tabulka 4.1: Scénář I. – pomalejší růst v EU v roce 2025

		2022	2023	2024	2025	2026	2027
				predikce	simulace	simulace	simulace
Hrubý domácí produkt (reálný)	změna v %	2,8	-0,1	1,1	2,0	2,7	2,5
Spotřeba domácností	změna v %	0,4	-2,9	2,1	3,6	2,9	2,4
Tvorba hrubého fixního kapitálu	změna v %	6,3	2,5	-0,5	2,9	3,3	3,2
Export	změna v %	5,1	2,7	2,7	1,6	3,3	3,1
Import	změna v %	5,9	-0,9	1,4	4,4	4,1	3,5
Index spotřebitelských cen	v %	15,1	10,7	2,4	2,3	2,1	2,0
Zaměstnanost	změna v %	-4,4	1,5	3,6	-0,1	0,2	-0,1
Objem mezd a platů	změna v %	9,1	7,7	7,1	5,9	5,2	4,7
Míra nezaměstnanosti	v %	2,2	2,6	2,8	2,9	2,6	2,5
Saldo veřejných rozpočtů	% HDP	-3,1	-3,8	-2,8	-2,6	-1,7	-1,4
Dluh veřejných rozpočtů	% HDP	42,5	42,4	44,1	45,2	45,7	45,5
Saldo státního rozpočtu	% HDP	-5,1	-3,8	-3,5	-3,3	-2,7	-2,0
Státní dluh	% HDP	41,1	40,8	42,7	43,8	44,4	44,5

Pozn.: Saldo státního rozpočtu a státní dluh jsou v metodice hotovostních toků.
Zdroj: ČSÚ. Predikce a simulace MF ČR.

4.2 Nárůst domácí úrokové míry

V tomto scénáři simulujeme dodatečné **zpřísnění monetární politiky pro rok 2025 o 1,8 p. b.** Tato hodnota odpovídá směřodatné odchylce vývoje krátkodobé úrokové míry v období od roku 2002 do roku 2023.

Restriktivnější měnová politika by měla negativní efekt na ekonomický vývoj. Tlak na zhodnocení české měny by vedl ke zdražení vývozů, zatímco importované zboží by se stalo relativně levnějším. Mírné zpomalení exportu o 0,4 p. b. by vzhledem k vysoké dovozní náročnosti vývozu vytvářelo tlak na pokles importu. Podobně by působily nižší důchod a pokles zisku ekonomických subjektů. Výsledkem by bylo mírné snížení dynamiky importu oproti makroekonomickému scénáři návrhu státního rozpočtu.

Další negativní vliv na spotřebu představují nižší příjmy domácností z titulu pomalejšího růstu mezd. Vyšší úroková míra by navíc domácnosti motivovala spořit, a odkládat tedy spotřebu do budoucna. Restriktivní měnová politika by tak ve výsledku vedla ke zpomalení růstu spotřeby domácností o 0,2 p. b.

Ziskovost firem by se v důsledku poklesu zahraniční i domácí poptávky snížila. Firmy by na pokles zisků a zdražení úvěrů reagovaly snížením růstu investic o 0,2 p. b. Zpomalení agregátní poptávky by dále vedlo jen k velmi malému zvýšení míry nezaměstnanosti oproti základnímu scénáři o max. 0,1 p. b., a také k nižší dynamice mezd zhruba ve stejném rozsahu.

Vzhledem k negativnímu dopadu vyšší úrokové míry na investice, spotřebu a export by výsledný dopad do růstu HDP byl taktéž negativní, a to v rozsahu 0,2 p. b. Zpomalení hospodářského růstu by vedlo ke snížení míry inflace o 0,7 p. b.

Dopady na saldo veřejných financí, resp. státního rozpočtu, jsou u tohoto scénáře relativně malé. Nižší nominální spotřeba domácností a objem mezd a platů by vedly ke snížení dynamiky hlavních položek na straně příjmů. Na druhou stranu by na výdajové straně působila příznivě nižší míra inflace, zejména pak u některých sociálních dávek a spotřeby vládních institucí. Míra zadlužení by však v horizontu výhledu vzrostla o 0,3 až 0,4 p. b., zejména vlivem relativně nižšího růstu nominálního HDP.

Tabulka 4.2: Scénář II. – vyšší úrokové sazby

		2022	2023	2024	2025	2026	2027
				predikce	simulace	simulace	simulace
Hrubý domácí produkt (reálný)	<i>změna v %</i>	2,8	-0,1	1,1	2,5	2,6	2,6
Spotřeba domácností	<i>změna v %</i>	0,4	-2,9	2,1	3,7	3,0	2,5
Tvorba hrubého fixního kapitálu	<i>změna v %</i>	6,3	2,5	-0,5	3,4	3,7	3,3
Export	<i>změna v %</i>	5,1	2,7	2,7	3,0	3,2	3,0
Import	<i>změna v %</i>	5,9	-0,9	1,4	5,6	4,4	3,5
Index spotřebitelských cen	<i>v %</i>	15,1	10,7	2,4	1,6	1,7	1,8
Zaměstnanost	<i>změna v %</i>	-4,4	1,5	3,6	0,1	0,1	-0,1
Objem mezd a platů	<i>změna v %</i>	9,1	7,7	7,1	6,3	5,1	4,7
Míra nezaměstnanosti	<i>v %</i>	2,2	2,6	2,8	2,8	2,6	2,5
Saldo veřejných rozpočtů	<i>% HDP</i>	-3,1	-3,8	-2,8	-2,3	-1,7	-1,4
Dluh veřejných rozpočtů	<i>% HDP</i>	42,5	42,4	44,1	45,0	45,4	45,3
Saldo státního rozpočtu	<i>% HDP</i>	-5,1	-3,8	-3,5	-3,0	-2,6	-2,0
Státní dluh	<i>% HDP</i>	41,1	40,8	42,7	43,6	44,2	44,2

Pozn.: Saldo státního rozpočtu a státní dluh jsou v metodice hotovostních toků.
Zdroj: ČSÚ. Predikce a simulace MF ČR.

5 Výdajový rámec na rok 2025

Způsob určení výdajových rámců se odvíjí od zákonem stanoveného salda upraveného o vlivy hospodářského cyklu a jednorázová či jiná přechodná opatření, tedy z konceptu strukturálního salda. Zákon č. 349/2003 Sb., kterým se mění některé zákony v souvislosti s konsolidací veřejných rozpočtů, novelizoval zákon o pravidlech rozpočtové odpovědnosti a urychlil dobu korekce strukturálního deficitu zpět pod 1 % HDP. Zákon explicitně stanovuje strukturální deficit veřejných financí pro rok 2024 na úroveň 2,75 % HDP. V následujících letech pak zákon požaduje intenzitu konsolidace alespoň o 0,5 procentního bodu ročně.

Aplikaci a popis odvození **výdajových rámců** na příští tři roky obsahuje Rozpočtová strategie sektoru veřejných institucí ČR na roky 2025–2027 (dále jen „Strategie“). Strategie byla schválena vládou dne 24. dubna 2024 jako výchozí dokument pro přípravu návrhu státního rozpočtu, rozpočtů státních fondů a jejich střednědobých výhledů.

Výdajové rámce jsou odvozovány z celkového salda sektoru vládních institucí v mezinárodně srovnatelné akruální metodice Evropského systému národních a regionálních účtů (ESA 2010), které je upraveno o očekávaný vliv hospodářského cyklu a případná jednorázová či jiná přechodná opatření. Odečtením predikované výše strukturálních sald všech ostatních jednotek sektoru vládních institucí mimo státní rozpočet a státní fondy je získána očekávaná výše strukturálního salda státního rozpočtu a státních fondů. K němu jsou přičteny cyklické příjmy státního rozpočtu a státních fondů a saldo očekávaných jednorázových operací, čímž je odvozeno akruální saldo státního rozpočtu a státních fondů. Výdajové rámce na hotovostní bázi pak vzniknou odečtením metodických úprav, které odlišují akruální a hotovostní pojetí transakcí, a zohledněním predikovaných konsolidovaných hotovostních příjmů státního rozpočtu a státních fondů. Zákon č. 218/2000 Sb., o rozpočtových pravidlech a o změně některých souvisejících zákonů, ve znění platných předpisů, umožňuje MF, aby částky stanovené v Strategii byly pro návrh státního rozpočtu a rozpočtů státních fondů či jejich střednědobých výhledů aktualizovány o následující taxativní výčet:

- a) změnu prognózovaných celkových příjmů včetně příjmů prostředků z rozpočtu EU a z finančních mechanismů na příslušný rok upravených o vliv hospodářského cyklu a o vliv jednorázových a přechodných operací,
- b) vliv významného zhoršení ekonomického vývoje, pokud MF předpovídá v daném čtvrtletí meziroční pokles reálného HDP o nejméně 3 %,
- c) vliv zhoršování bezpečnostní situace státu spojené s vyhlášením mimořádných opatření vládou ke zvýšení jeho obranyschopnosti,
- d) vliv odstraňování následků živelních pohrom,
- e) 0,3 % této částky, jestliže je to třeba k tomu, aby byly vzaty v úvahu vlivy, s kterými se při stanovení této částky nepočítalo.

Na rok 2025 schválila vláda ČR svým usnesením č. 267/2024 hotovostní konsolidovaný výdajový rámec státního rozpočtu ČR a státních fondů ve výši 2 364 mld. Kč. Pro roky výhledu pak 2 408 mld. Kč pro rok 2026 a 2 430 mld. Kč pro rok 2027. Tyto rámce se tedy ve výše uvedených intencích upraví následovně.

V oblasti predikce makroekonomického vývoje (Tabulka 5.1) nedošlo mezi dubnem a srpnem k výrazným změnám, přestože ČSÚ revidoval makroekonomické ukazatele národních účtů. Odhad růstu pro rok 2024 byl snížen o 0,3 p. b., zatímco pro rok 2025 byl růst revidován o 0,1 p. b. nahoru. V nominálním vyjádření byl růst hrubého domácího produktu v letech 2024 a 2025 modifikován směrem nahoru o 0,2 p. b., resp. 0,5 p. b. Z hlediska makroekonomických základů jednotlivých příjmových položek došlo ke zvýšení růstu spotřeby domácností o 0,3 p. b. v roce 2024, v roce 2025 pak o 0,8 p. b. Zvýšení spotřeby domácností odráží pokles v očekávané míře inflace a silnější růst reálných mezd oproti predikci z dubna. Objem mezd a platů byl navýšen zejména pro rok 2025, kde změna činí necelý 1 p. b.. Na tomto zvýšení odhadu se podílí jak změna očekávání u tržních odvětví, tak růst objemu platů ve veřejné sféře. Aktualizací makroekonomické predikce došlo i k mírné změně odhadu produkční mezery, která se vlivem nižšího růstu v letošním roce rozšířila o 0,5 p. b. v letech 2024 a 2025. Růst záporné produkční mezery z logiky fiskálního pravidla založeného na strukturálním saldu v případě dodatečných příjmů závislých na hospodářském cyklu výdajový rámec relativně zvyšuje.

Odlišná predikce hotovostních příjmů státního rozpočtu a státních fondů je založena nejenom na aktualizované makroekonomické predikci a nových diskrečních opatřeních, ale i na údajích z pokladního plnění, které byly v době zpracování predikce známy za sedm měsíců roku 2024. Rozpočtová strategie sektoru veřejných institucí ČR dále počítala s prostředky z EU a finančních mechanismů ve výši 190 mld. Kč, tato částka byla pro rok 2025 nepatrně zvýšena na 190,2 mld. Kč.

Na základě nové predikce příjmů státního rozpočtu a státních fondů je pak možné zvýšit výdajový rámec pro rok 2025 o 42,3 mld. Kč. Z této částky je zhruba 86 % tvořeno vyššími příjmy z daní a pojistného. Zvýšení ostatních příjmů tvoří ve všech letech zbylých cca 14 % (jde o vyšší nedaňové a kapitálové příjmy, např. z emisních povolenek).

Vliv hospodářského cyklu ve změně příjmů je pak odhadován na -0,1 mld. Kč v roce 2025 (tedy o dalších 0,1 mld. Kč rámec zvyšuje). V případě jednorázových opatření do-

šlo pro rok 2025 k úpravě výdajového rámce o rozdíl jednorázových či přechodných výdajů a příjmů o 14,6 mld. Kč, které jsou tvořeny daní z neočekávaných zisků, humanitární dávkou a příspěvkem na ubytování pro osoby s dočasnou ochranou. Nadto se počítá se zvýšením výdajového rámce o 10 mld. Kč v souvislosti s odstraňováním následků povodní ze září 2024.

Aktualizovaná výše konsolidovaného výdajového rámce státního rozpočtu a státních fondů na rok 2025 tak po zaokrouhlení na celé miliardy korun činí 2 402 mld. Kč. (viz Tabulka 5.2).

Z předloženého návrhu příjmů a výdajů kapitol státního rozpočtu a státních fondů vyplývá, že konsolidovaný střednědobý výdajový rámec pro státní rozpočet a státní fondy pro rok 2025 je v souladu se schválenou Rozpočtovou strategií sektoru veřejných institucí na roky 2025 až 2027 podle zákona o pravidlech rozpočtové odpovědnosti a podle zákona o rozpočtových pravidlech.

Tabulka 5.1: Srovnání makroekonomických predikcí

		2023	2024	2025	2023	2024	2025
		predikce srpen 2024			predikce duben 2024		
Hrubý domácí produkt	mld. Kč, b.c.	7 619	7 960	8 393	7 344	7 657	8 032
Objem mezd a platů	růst v %, b.c.	7,7	7,1	6,4	7,9	6,8	5,5
Spotřeba domácností	růst v %, b.c.	5,1	5,4	6,6	5,8	5,1	5,8
Hrubý domácí produkt	růst v %, s.c.	-0,1	1,1	2,7	-0,3	1,4	2,6
Produkční mezera	% pot. produktu	-1,2	-2,1	-0,9	-1,3	-1,6	-0,4

Zdroj: MF ČR: Makroekonomická predikce ČR. Výpočty a predikce MF ČR.

Tabulka 5.2: Souhrn úprav výdajového rámce pro rok 2025

	2025
Konsolidovaný výdajový rámec dle usnesení vlády ČR č. 267/2024	mld. Kč 2 364
Změny dle zákona č. 218/2000 Sb.	mld. Kč 38,0
Změna hotovostních příjmů státního rozpočtu a státních fondů *	mld. Kč 42,3
Cyklická složka změny hotovostních příjmů státního rozpočtu a státních fondů	mld. Kč 0,1
Vliv jednorázových opatření	mld. Kč -14,6
Změna odhadu příjmů z fondů Evropské unie a finančních mechanismů	mld. Kč 0,2
Vliv odstraňování následků živelních pohrom	mld. Kč 10,0
Navýšení o 0,3 % výdajového rámce (neočekávané vlivy)	mld. Kč 0,0
Upravený konsolidovaný výdajový rámec státního rozpočtu a státních fondů (po zaokrouhlení)	mld. Kč 2 402

Poznámka: *) Mimo příjmy z EU a finančních mechanismů.

Zdroj: Usnesení vlády ČR č. 267/2024. Výpočty a predikce MF ČR

B.

**Zpráva k návrhu zákona o státním rozpočtu České republiky
na rok 2025**

Obsah

Obsah	2
Seznam tabulek	4
Seznam grafů	5
1 Východiska a priority státního rozpočtu na rok 2025	6
1.1 Východiska	6
1.2 Hlavní priority státního rozpočtu na rok 2025	6
2 Souhrnné údaje o příjmech, výdajích a saldu státního rozpočtu na rok 2025	7
3 Detailní pohled na příjmy	11
3.1 Daňové příjmy	12
3.1.1 Vývoj daňové kvóty	12
3.1.2 Celková predikce daňových příjmů	13
3.1.3 Rozpočtové určení daní	13
3.1.4 Daň z přidané hodnoty	13
3.1.5 Spotřební daně	14
3.1.6 Daň z příjmů právnických osob	14
3.1.7 Daň z příjmů fyzických osob	14
3.1.8 Silniční daň	15
3.1.9 Odvod z elektřiny ze slunečního záření	15
3.1.10 Daň z hazardu	15
3.1.11 Dorovnávací daně	15
3.1.12 Ostatní daně a poplatky	15
3.1.13 Daňové úlevy za rok 2022	16
3.2 Příjmy z pojistného na sociální zabezpečení a příspěvku na státní politiku zaměstnanosti	16
3.3 Ostatní příjmy	17
3.3.1 Nedaňové příjmy	17
3.3.2 Kapitálové příjmy	18
3.3.3 Přijaté transfery	18
4 Detailní pohled na výdaje	19
4.1 Mandatorní výdaje	19
4.2 Kapitálové výdaje	22
4.3 Výdaje na sociální transfery a státní politiku zaměstnanosti	23
4.4 Výdaje na platy zaměstnanců a ostatní platby za provedenou práci	26
4.4.1 Vlivy plynoucí z parametrů schváleného střednědobého výhledu na rok 2025	30
4.4.2 Vlivy nad rámec schváleného střednědobého výhledu na rok 2025	30
4.4.3 Spolufinancování z Evropské unie a finančních mechanismů (EU/FM)	31
4.4.4 Průměrné platy	33
4.5 Běžné výdaje	34
4.5.1 Běžné výdaje na provoz organizačních složek státu	35
4.6 Výdaje na financování programů	40
4.7 Výdaje na neinvestiční transfery podnikatelským subjektům	41
4.8 Výdaje státu na podporu činnosti nestátních neziskových organizací	42

4.9	Státní záruky	44
4.10	Výdaje na výzkum, vývoj a inovace.....	45
4.11	Výdaje na obranu státu.....	47
5	Komentáře k rozpočtům vybraných kapitol státního rozpočtu.....	48
5.1	Komentář k rozpočtu kapitoly Ministerstvo vnitra	48
5.2	Komentář k rozpočtu kapitoly Ministerstvo životního prostředí.....	48
5.3	Komentář k rozpočtu kapitoly Ministerstvo pro místní rozvoj	49
5.4	Komentář k rozpočtu kapitoly Ministerstvo průmyslu a obchodu	49
5.5	Komentář k rozpočtu kapitoly Ministerstvo dopravy	50
5.6	Komentář k rozpočtu kapitoly Ministerstvo zemědělství	50
5.7	Komentář k rozpočtu kapitoly Ministerstvo školství, mládeže a tělovýchovy.....	51
5.8	Státní dluh a komentář k rozpočtu kapitoly Státní dluh	51
5.9	Komentář k rozpočtu kapitoly Operace státních finančních aktiv	54
5.10	Komentář k rozpočtu kapitoly Všeobecná pokladní správa.....	54
6	Finanční vztahy k rozpočtu EU, EHP, Norsku a Švýcarsku	56
6.1	Čistá pozice ČR vůči rozpočtu EU a finanční vztahy vůči FM	56
6.2	Výdaje státního rozpočtu v souvislosti s rozpočtem EU a finančními mechanismy	57
6.2.1	Výdaje státního rozpočtu – odvody do Evropské unie a makrofinanční pomoc + pro Ukrajinu	58
6.2.2	Výdaje na programy podporované z rozpočtu EU a finančních mechanismů	58
7	Přílohy	62

Seznam tabulek

Tabulka 1 Predikce základních makroekonomických indikátorů	6
Tabulka 2 Základní ukazatele státního rozpočtu (v mld. Kč).....	7
Tabulka 3 Základní bilance státního rozpočtu - druhové třídění (v mld. Kč).....	9
Tabulka 4 Odvětvové členění výdajů (v mld. Kč)	10
Tabulka 5 Příjmy státního rozpočtu (v mld. Kč)	11
Tabulka 6 Vývoj daňové kvóty (v % HDP)	12
Tabulka 7 Daňové příjmy (v mld. Kč)	13
Tabulka 8 Vývoj příjmů z pojistného na sociální zabezpečení (v mld. Kč).....	16
Tabulka 9 Vývoj ostatních příjmů (v mil. Kč).....	17
Tabulka 10 Výdaje státního rozpočtu (v mld. Kč).....	19
Tabulka 11 Přehled mandatorních výdajů a jejich podílů – bez prostředků EU/FM a úč. oper. PRV	20
Tabulka 12 Struktura sociálních výdajů podle jednotlivých výdajových titulů (v mil. Kč).....	24
Tabulka 13 Vývoj objemu prostředků na platy a ostatní platby za provedenou práci, počtu míst a průměrných platů v OSS a PO	26
Tabulka 14 Prostředky na platy a ostatní platby za provedenou práci v OSS a PO	26
Tabulka 15 Počty míst zaměstnanců, příslušníků, vojáků, státních zástupců a odvozených v OSS a PO.....	27
Tabulka 16 Platy a ostatní platby za provedenou práci a počty míst vč. EU a FM.....	32
Tabulka 17 Průměrné platy v OSS a PO – očištěno o místa příslušníků bezpečnostních sborů a vojáků bez finančního krytí	33
Tabulka 18 Běžné výdaje (v mld. Kč).....	34
Tabulka 19 Užší běžné výdaje organizačních složek státu v členění dle druhu výdajů (v mil. Kč)	36
Tabulka 20 Užší běžné výdaje organizačních složek státu v členění dle kapitol (v mil. Kč).....	39
Tabulka 21 Celkové výdaje státního rozpočtu na financování programů (v mld. Kč)	40
Tabulka 22 Přehled výdajů na neinvestiční transfery podnikatelským subjektům podle kapitol – podseskupení rozpočtové skladby 521 (v mil. Kč)	41
Tabulka 23 Neinvestiční transfery neziskovým a podobným organizacím (v mil. Kč).....	43
Tabulka 24 Investiční transfery neziskovým a podobným organizacím (v mil. Kč)	44
Tabulka 25 Vývoj výdajů na výzkum, vývoj a inovace (v mld. Kč)	45
Tabulka 26 Výdaje na obranu státu podle kapitol státního rozpočtu (v Kč)	47
Tabulka 27 Vývoj státního dluhu a jeho podílu na HDP.....	51
Tabulka 28 Struktura státního dluhu (v mld. Kč)	53
Tabulka 29 Základní ukazatele kapitoly Státní dluh (v mil. Kč)	54
Tabulka 30 Vývoj příjmů z rozpočtu EU a odvodů do rozpočtu EU (skutečnost v mld. Kč).....	56
Tabulka 31 Odvody do EU (v mld. Kč).....	58
Tabulka 32 Porovnání výdajů za oblast EU/FM (v mil. Kč).....	61

Seznam grafů

Graf 1 Vývoj deficitu státního rozpočtu vč. EU/FM a úč. oper. PRV (v mld. Kč)	7
Graf 2 Vývoj základních parametrů státního rozpočtu bez EU/FM a úč. oper. PRV (v mld. Kč)	8
Graf 3 Struktura příjmů státního rozpočtu (v mld. Kč).....	11
Graf 4 Struktura příjmů státního rozpočtu v roce 2025 vč. EU/FM/úč. oper. PRV (v mld. Kč)	12
Graf 5 Hospodaření důchodového systému od roku 2007 (v mld. Kč)	17
Graf 6 Struktura celkových výdajů státního rozpočtu bez EU/FM a úč. oper. PRV (v mld. Kč).....	19
Graf 7 Vývoj základních ukazatelů státního rozpočtu bez EU/FM a úč. oper. v rámci PRV (v mld. Kč)	20
Graf 8 Vývoj podílu mandatorních výdajů vyplývajících ze zákona a ostatních a quasi MV na celkových výdajích státního rozpočtu bez EU/FM a úč. oper. PRV (v %)	21
Graf 9 Vývoj podílu mandatorních výdajů na příjmech státního rozpočtu bez EU/FM/PRV (v %)	21
Graf 10 Vývoj kapitálových výdajů (v mld. Kč)	22
Graf 11 Změny počtu míst zaměstnanců mezi roky 2024 a 2025 (celková změna – 1 370míst)	27
Graf 12 Počty míst a objemy prostředků na platy a ostatní platby za provedenou práci v roce 2025 (vč. EU/FM)	28
Graf 13 Vývoj počtu míst v OSS a PO mezi léty 2020 až 2025 (rozpočet a skutečnost).....	29
Graf 14 Vývoj počtu míst v regionálním školství mezi léty 2020 a 2025 (rozpočet a skutečnost).....	29
Graf 15 Vývoj počtu míst příslušníků bezp. sborů a vojáků mezi léty 2019 a 2024 (rozpočet vs. skutečnost).....	30
Graf 16 Druhá struktura užších běžných výdajů ve státním rozpočtu	35
Graf 17 Podíl jednotlivých kapitol na celkovém objemu užších běžných výdajů.....	38
Graf 18 Transfery celkem neziskovým a podobným organizacím	43
Graf 19 Rozdělení výdajů na výzkum, vývoj a inovace dle institucionálních a účelových výdajů a výdajů krytých zahraničními zdroji (v mld. Kč).....	45
Graf 20 Vývoj státního dluhu a jeho podílu na HDP	52
Graf 21 Splatnostní profil státního dluhu (v mld. Kč).....	52
Graf 22 Vývoj výnosů státních dluhopisů a měnově-politické sazby ČNB	53
Graf 23 Vývoj čisté pozice ČR vůči rozpočtu EU (v mld. Kč).....	56
Graf 24 NPO celkem dle komponent (v mil. Kč).....	59
Graf 25 Přehled o programech/projektech EU (vč. podílu SR) v roce 2025 – VFR 2021-2027 (v mil. Kč).....	60

1 Východiska a priority státního rozpočtu na rok 2025

1.1 Východiska

- Makroekonomická predikce České republiky (zpracovaná Ministerstvem financí v srpnu 2024).
- Výbor pro rozpočtové prognózy, v souladu se zákonem č. 23/2017 Sb. o pravidlech rozpočtové odpovědnosti, ve znění pozdějších předpisů, posoudil dne 29. srpna 2024 Makroekonomickou predikci České republiky Ministerstva financí ze srpna 2024 z hlediska pravděpodobnosti jejího naplnění a vhodnosti použití v rozpočtovém procesu. Výbor prognózu vyhodnotil jako **realistickou**.
- Údaje vztahující se k státnímu rozpočtu na rok 2024 jsou uváděny na úrovni schváleného zákona č. 433/2023 Sb., o státním rozpočtu na rok 2024.

Tabulka 1 Predikce základních makroekonomických indikátorů

		2016	2017	2018	2019	2020	2021	2022	2023	2024	2025
											predikce
Nominální hrubý domácí produkt	mld. Kč, b.c.	4 843	5 179	5 476	5 889	5 828	6 308	7 050	7 619	7 960	8 393
	růst v %, b.c.	4,1	6,9	5,7	7,5	-1,0	8,2	11,8	8,1	4,5	5,4
Reálný hrubý domácí produkt	růst v %, s.c.	2,6	5,2	2,8	3,6	-5,3	4,0	2,8	-0,1	1,1	2,7
Spotřeba domácností	růst v %, s.c.	3,6	4,5	3,5	3,1	-6,4	4,2	0,5	-2,8	2,1	3,9
Spotřeba vládních institucí	růst v %, s.c.	2,4	1,7	3,5	2,6	4,1	1,5	0,4	3,5	2,3	2,2
Tvorba hrubého fixního kapitálu	růst v %, s.c.	-2,0	2,9	8,9	7,5	-4,8	6,7	6,3	2,5	-0,5	3,6
Příspěvek čistých vývozů k růstu HDP	p.b., s.c.	1,4	1,3	-1,1	0,1	-0,6	-2,8	-0,3	2,6	1,0	-1,3
Příspěvek změny zásob k růstu HDP	p.b., s.c.	-0,5	0,7	-0,5	-0,4	-1,2	2,8	1,2	-2,7	-1,2	0,8
Deflátor HDP	růst v %	1,5	1,7	2,8	3,8	4,5	4,0	8,7	8,2	3,4	2,7
Průměrná míra inflace	%	0,7	2,5	2,1	2,8	3,2	3,8	15,1	10,7	2,4	2,3
Zaměstnanost (VŠPS)	růst v %	1,0	1,3	1,2	-0,1	-2,3	1,0	1,0	1,0	0,3	0,2
Míra nezaměstnanosti (VŠPS)	průměr v %	4,0	2,9	2,2	2,0	2,6	2,8	2,2	2,6	2,8	2,7
Objem mezd a platů (dom. koncept)	růst v %, b.c.	5,7	9,2	9,6	7,9	0,4	7,2	9,1	7,7	7,1	6,4
Saldo běžného účtu	% HDP	1,8	1,5	0,4	0,3	2,0	-2,7	-4,7	0,4	1,6	0,1
Předpoklady:											
Měnový kurz CZK/EUR		27,0	26,3	25,6	25,7	26,4	25,6	24,6	24,0	25,1	24,9
Dlouhodobé úrokové sazby	% p.a.	0,4	1,0	2,0	1,5	1,1	1,9	4,3	4,4	3,9	3,6
Ropa Brent	USD/barel	44	54	71	64	42	71	101	82	82	75
HDP eurozóny	růst v %, s.c.	1,8	2,8	1,7	1,7	-6,2	5,2	3,5	0,5	0,8	1,3

Zdroj: MF ČR (Makroekonomická predikce – srpen 2024)

1.2 Hlavní priority státního rozpočtu na rok 2025

Hlavními prioritami státního rozpočtu na rok 2025 jsou:

- konsolidace veřejných rozpočtů,
- posílení investičního úsilí – rekordní výše kapitálových výdajů ve státním rozpočtu,
- zabezpečení prostředků potřebných k řešení následků povodní ze září 2024,
- udržení sociálního smíru efektivním nastavením sociálních mandatorních výdajů,
- posun k znalostní ekonomice mj. posílením výdajů na výzkum, vývoj a inovace a výdajů pro vysoké školy,
- plnění závazku financování obranných výdajů ve výši 2% podílu na HDP.

2 Souhrnné údaje o příjmech, výdajích a saldu státního rozpočtu na rok 2025

Základní charakteristiky státního rozpočtu na rok 2025 lze vyjádřit takto:

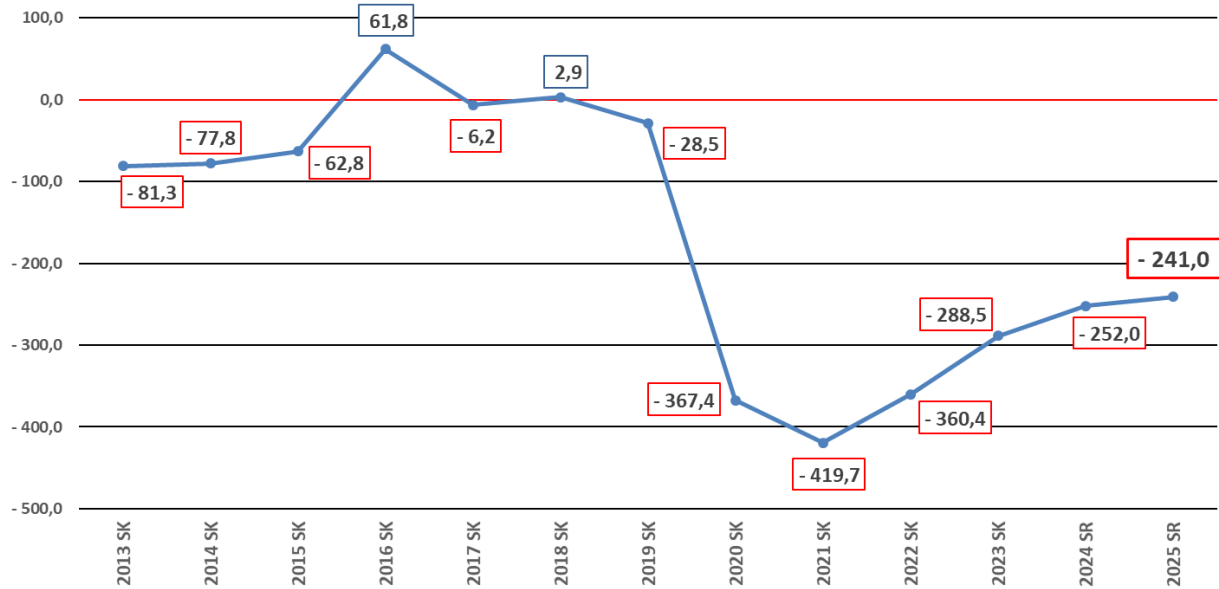
- **příjmy** státního rozpočtu v roce 2025 dosáhnou výše **2 086,1 mld. Kč**, což je o 146,1 mld. Kč více oproti schválenému rozpočtu na rok 2024;
- **výdaje** státního rozpočtu v roce 2025 dosáhnou **2 327,1 mld. Kč**, meziročně se zvýší o 135,1 mld. Kč;
- **deficit** státního rozpočtu v roce 2025 dosáhne **-241 mld. Kč**, což znamená ve srovnání s rokem 2024 jeho snížení o 11 mld. Kč.

Tabulka 2 Základní ukazatele státního rozpočtu (v mld. Kč)

ukazatel	2024 SR	2024 SR bez EU/FM*	2025 SR	2025 SR bez EU/FM*	rozdíl 2025-2024	rozdíl 2025-2024 bez EU/FM*	index v % 2025/2024	index v % 2025/2024 bez EU/FM*
	1	2	3	4	5=3-1	6=4-2	7=3/1*100	8=4/2*100
příjmy	1 940,0	1 811,4	2 086,1	1 931,8	146,1	120,4	107,5	106,6
výdaje	2 192,0	2 063,4	2 327,1	2 172,8	135,1	109,4	106,2	105,3
saldo	-252,0	-252,0	-241,0	-241,0	11,0	11,0	95,6	95,6

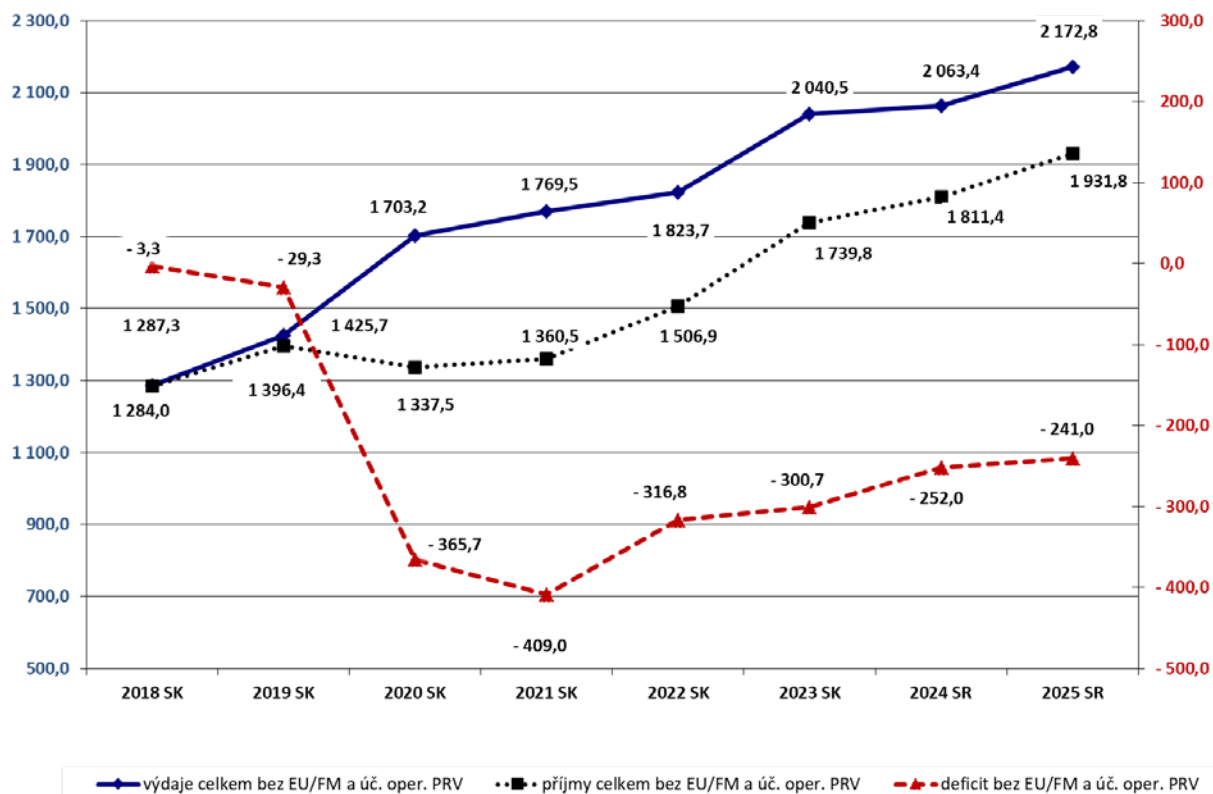
* bez účetních operací v rámci PRV

Graf 1 Vývoj deficitu státního rozpočtu vč. EU/FM a úč. oper. PRV (v mld. Kč)



Vývoj základních parametrů státního rozpočtu bez EU a FM a bez účetních operací PRV dokládá následující graf.

Graf 2 Vývoj základních parametrů státního rozpočtu bez EU/FM a úč. oper. PRV (v mld. Kč)



Základní charakteristiky státního rozpočtu podle rozpočtové skladby (druhové a odvětvové třídění) jsou uvedeny v následujících tabulkách (Tabulka 3 a Tabulka 4).

Tabulka 3 Základní bilance státního rozpočtu - druhové třídění (v mld. Kč)

	2018 SK	2019 SK	2020 SK	2021 SK	2022 SK	2023 SK	2024 SR	2025 SR	rozdíl 2025-2024	index 2025/2024)	SR 2025 podíl na celkových příjmech / výdajích v % *)	SR 2024 podíl na celkových příjmech / výdajích v % *)
Daňové příjmy celkem	1 240,4	1 315,7	1 258,7	1 294,9	1 427,4	1 627,3	1 708,4	1 840,1	131,7	107,7	88,2	88,1
v tom: příjmy z daní a poplatků	727,1	764,0	718,2	699,4	789,7	938,1	952,2	1 030,7	78,5	108,2	49,4	49,1
pojistné na soc. zabezpečení	513,3	551,7	540,5	595,5	637,7	689,2	756,2	809,4	53,2	107,0	38,8	39,0
Nedaňové a kapitálové příjmy, přijaté transfery	163,5	207,5	216,8	192,3	197,0	286,8	231,6	246,0	14,4	106,2	11,8	11,9
Příjmy celkem	1 403,9	1 523,2	1 475,5	1 487,2	1 624,4	1 914,1	1 940,0	2 086,1	146,1	107,5	100,0	100,0
Sociální dávky (bez souvisejících výdajů)	556,5	602,1	687,3	692,2	768,0	868,2	892,5	916,8	24,3	102,7	39,4	40,7
Platy zaměstnanců, výdaje na ostatní platby za provedenou práci, povinné a zákonné pojistné placené za zaměstnavatelem	133,6	143,3	149,9	152,2	153,6	164,6	164,3	176,9	12,6	107,7	7,6	7,5
Úroky a ostatní finanční výdaje	40,8	39,6	40,8	42,1	50,1	67,2	94,3	98,9	4,6	104,9	4,3	4,3
Výdaje na neinvestiční nákupy a související výdaje	68,7	66,7	77,5	79,1	90,8	82,6	83,3	101,5	18,2	121,8	4,4	3,8
Neinvestiční transfery rozpočtům územní úrovně	158,1	184,6	224,2	237,3	242,9	265,9	249,8	266,6	16,8	106,7	11,5	11,4
Neinvestiční transfery neziskovým a podobným osobám	17,0	19,4	21,9	24,7	21,7	23,4	19,7	27,6	7,9	140,1	1,2	0,9
Neinvestiční transfery příspěvkovým apod. organizacím	73,1	76,8	91,4	87,8	84,0	86,9	86,2	93,8	7,6	108,8	4,0	3,9
Neinvestiční transfery rozpočtům ústřední úrovně	108,2	141,9	180,2	192,2	195,6	192,9	234,3	217,4	-16,9	92,8	9,3	10,7
Neinvestiční transfery a související platby do zahraničí	48,5	49,8	60,4	65,1	64,7	66,1	68,1	74,4	6,3	109,3	3,2	3,1
Neinvestiční transfery podnikatelům	57,3	57,9	106,8	125,4	89,1	137,7	57,3	47,6	-9,7	83,1	2,0	2,6
Náhrady placené fyzickým osobám a ostatní neinvestiční transfery fyzickým osobám	15,6	15,2	16,2	16,7	18,9	18,4	16,7	14,8	-1,9	88,6	0,6	0,8
Neinvestiční převody vlastním fondům a ve vztahu k útvarům bez právní osobnosti	2,3	2,1	2,2	2,2	2,3	2,4	1,2	1,3	0,1	108,3	0,1	0,1
Neinvestiční půjčené prostředky	0,2	0,2	0,5	0,6	0,0	0,0	0,0	0,0	0,0		0,0	0,0
Ostatní běžné výdaje	4,6	13,0	11,0	12,2	17,1	15,8	39,7	39,9	0,2	100,5	1,7	1,8
Běžné výdaje celkem	1 284,5	1 412,6	1 670,3	1 729,8	1 798,8	1 992,1	2 007,4	2 077,5	70,1	103,5	89,3	91,6
Kapitálové výdaje celkem	116,5	139,1	172,6	177,1	186,0	210,5	184,6	249,6	65,0	135,2	10,7	8,4
Výdaje celkem	1 401,0	1 551,7	1 842,9	1 906,9	1 984,8	2 202,6	2 192,0	2 327,1	135,1	106,2	100,0	100,0
Schodek	2,9	-28,5	-367,4	-419,7	-360,4	-288,5	-252,0	-241,0	11,0	95,6		

*) počítáno z údajů v Kč

Tabulka 4 Odvětvové členění výdajů (v mld. Kč)

Oddíl dle rozpočtové skladby		2018 SK	2019 SK	2020 SK	2021 SK	2022 SK	2023 SK	2024 SR	2025 SR	rozdíl 2025-2024	index 2025/2024 *)	podíl v % na celkových výdajích rok 2025	podíl v % na celkových výdajích rok 2024
10	Zemědělství, lesní hospodářství a rybářství	55,1	61,6	67,8	64,1	64,2	54,1	51,6	57,2	5,6	110,7	2,5	2,4
21	Průmysl, stavebnictví, obchod a služby	52,3	49,6	71,2	87,9	75,5	130,5	38,1	35,1	-3,0	92,0	1,5	1,7
22	Doprava	52,8	75,8	107,2	107,6	111,9	111,2	101,0	139,4	38,4	138,0	6,0	4,6
23	Vodní hospodářství	5,0	6,5	6,7	6,4	5,7	6,6	1,5	1,6	0,1	106,9	0,1	0,1
24	Spoje	2,5	1,2	1,0	0,7	7,5	1,5	2,4	2,1	-0,3	87,9	0,1	0,1
25	Všeobecné hospodářské záležitosti a ostatní ekon. funkce	7,9	8,3	8,6	8,6	8,9	9,5	8,5	9,2	0,7	108,4	0,4	0,4
31+32	Vzdělávání a školské služby	177,9	200,4	219,3	238,0	246,6	266,1	263,7	284,0	20,3	107,7	12,2	12,0
33	Kultura, církev a sdělovací prostředky	14,9	16,1	16,9	17,6	15,9	17,6	17,3	22,3	5,0	128,7	1,0	0,8
34	Tělovýchova a zájmová činnost	6,5	7,6	8,3	7,8	8,6	9,4	8,5	9,6	1,1	113,3	0,4	0,4
35	Zdravotnictví	79,6	83,5	132,7	161,4	155,1	163,3	165,1	174,9	9,8	106,0	7,5	7,5
36	Bydlení, komunální služby a územní rozvoj	25,3	30,9	33,2	32,5	31,1	31,8	18,6	14,4	-4,2	77,5	0,6	0,8
37	Ochrana životního prostředí	10,0	12,4	12,9	14,0	24,3	23,6	24,8	23,5	-1,3	95,0	1,0	1,1
38	Ostatní výzkum a vývoj	18,7	21,4	22,7	23,2	22,4	25,1	25,9	28,7	2,8	110,8	1,2	1,2
39	Ostatní činnosti související se službami pro fyzické osoby	0,1	0,0	0,0	0,0	0,0	0,0	0,0	0,0	0,0	0,0	0,0	0,0
41	Dávky a podpory v sociálním zabezpečení	557,8	603,0	685,9	691,5	767,1	866,7	891,9	913,8	21,9	102,5	39,3	40,7
42	Politika zaměstnanosti	19,4	18,6	45,4	48,0	23,9	23,9	23,2	29,4	6,2	126,6	1,3	1,1
43	Sociální služby a společné činnosti v sociálním zabezpečení a politice zaměstnanosti	40,2	43,8	48,5	54,4	53,0	58,8	51,0	66,4	15,4	130,3	2,9	2,3
51	Obrana	49,0	56,8	61,4	71,4	77,2	85,4	140,6	140,7	0,1	100,1	6,0	6,4
52	Civilní připravenost na krizové stavy	2,6	2,7	4,1	3,8	12,4	11,1	3,7	4,1	0,4	110,7	0,2	0,2
53	Bezpečnost a veřejný pořádek	50,2	54,7	64,8	60,9	60,0	66,4	64,1	69,7	5,6	108,8	3,0	2,9
54	Právní ochrana	27,1	29,5	30,7	31,1	32,0	35,1	33,6	37,4	3,8	111,2	1,6	1,5
55	Požární ochrana a integrovaný záchranný systém	11,2	12,0	13,1	13,7	14,2	17,3	13,7	15,5	1,8	113,5	0,7	0,6
61	Státní moc, státní správa, územní samospráva a politické strany	76,9	97,5	108,2	96,1	94,1	96,7	102,8	107,3	4,5	104,4	4,6	4,7
62	Jiné veřejné služby a činnosti	5,5	5,7	5,8	6,0	7,9	7,6	5,8	7,0	1,2	120,7	0,3	0,3
63	Finanční operace	41,4	40,1	40,6	42,8	50,3	69,1	95,3	100,3	5,0	105,2	4,3	4,3
64	Ostatní činnosti	11,1	12,0	25,9	17,4	15,0	14,2	39,3	33,5	-5,8	85,1	1,4	1,8
	C e l k e m	1 401,0	1 551,7	1 842,9	1 906,9	1 984,8	2 202,6	2 192,0	2 327,1	135,1	106,2	100,0	100,0

*) počítáno z údajů v Kč

3 Detailní pohled na příjmy

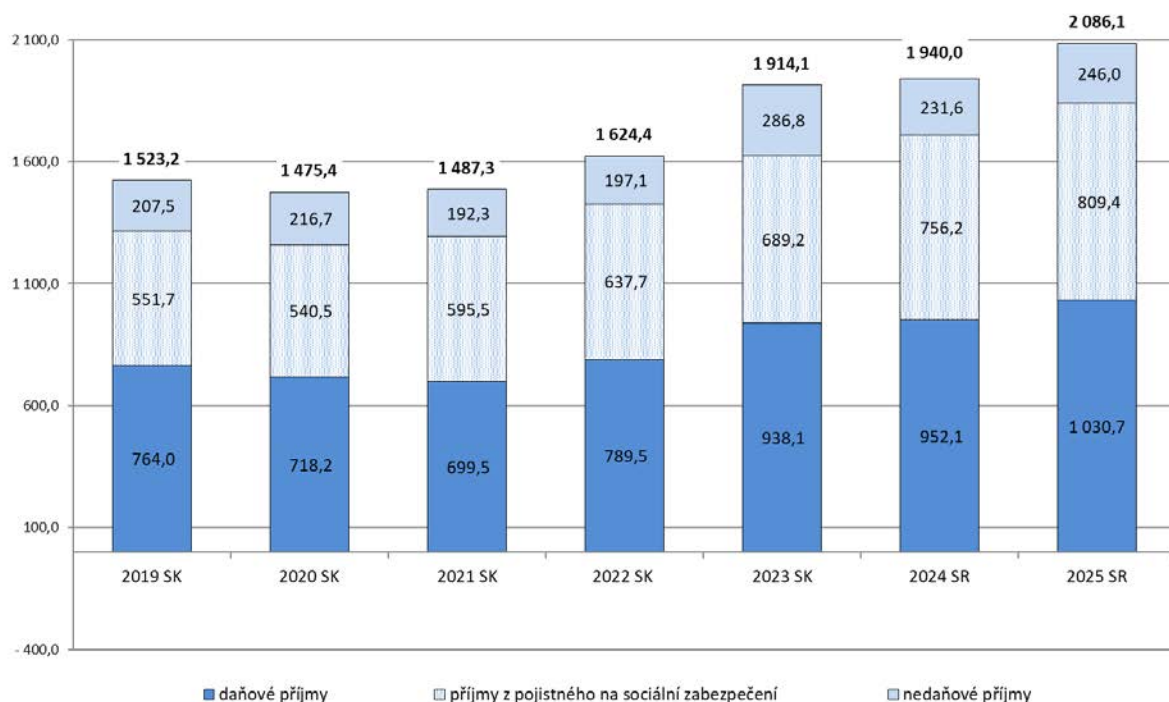
Ve státním rozpočtu na rok 2025 by celkové rozpočtové příjmy měly dosáhnout objemu **2 086,1 mld. Kč**. Při meziročním srovnání celkových příjmů státního rozpočtu očištěných o vliv příjmů z rozpočtu EU a FM a účetních operací v rámci PRV dochází k nárůstu příjmů o 120,4 mld. Kč tj. o 6,6 %.

Z celkové částky 154,3 mld. Kč připadá na příjmy z rozpočtu EU 153,2 mld. Kč (meziroční nárůst o 25,8 mld. Kč), na příjmy z finančních mechanismů 372,1 mil. Kč a dále je nutno zohlednit účetní operace v rámci Programu rozvoje venkova v celkové částce 0,7 mld. Kč.

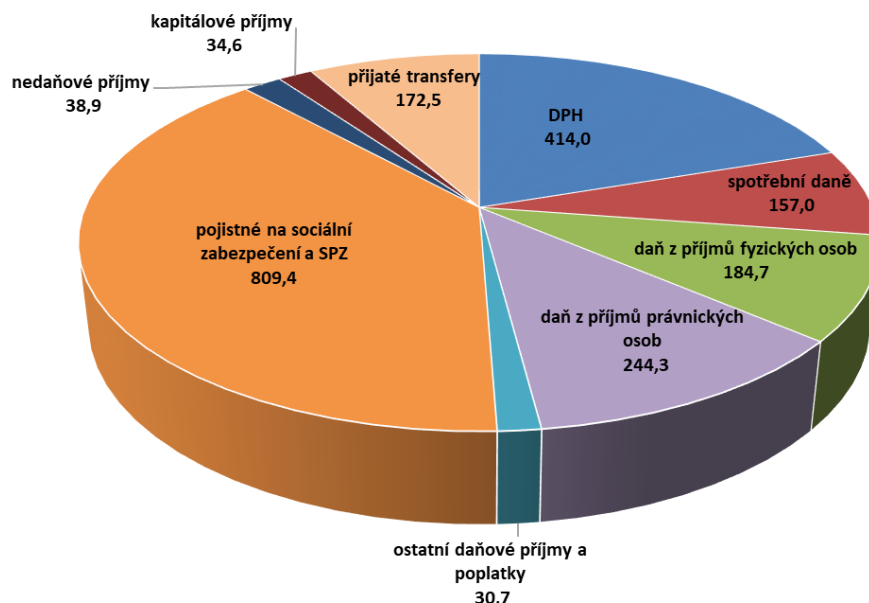
Tabulka 5 Příjmy státního rozpočtu (v mld. Kč)

ukazatel	2019 SK	2020 SK	2021 SK	2022 SK	2023 SK	2024 SR	2025 SR	index 2025/2024 v %	rozdíl 2025-2024
	1	2	3	4	5	6	7	8=7/6*100	9=7-6
příjmy SR bez příjmů z rozpočtu EU/FM a úč. oper. v rámci PRV	1 396,4	1 337,5	1 360,5	1 506,9	1 739,8	1 811,4	1 931,8	106,6	120,4
vliv příjmů z rozpočtu EU/FM a úč. oper. v rámci PRV	126,8	138,0	126,8	117,5	174,3	128,6	154,3	120,0	25,7
celkové příjmy SR vč. příjmů z rozpočtu EU/FM a úč. oper. v rámci PRV	1 523,2	1 475,5	1 487,3	1 624,4	1 914,1	1 940,0	2 086,1	107,5	146,1

Graf 3 Struktura příjmů státního rozpočtu (v mld. Kč)



Graf 4 Struktura příjmů státního rozpočtu v roce 2025 vč. EU/FM/úč. oper. PRV (v mld. Kč)



3.1 Daňové příjmy

3.1.1 Vývoj daňové kvóty

Daňová kvóta je vyjádřena poměrem příjmů z daní a z veřejných pojistných systémů vůči nominálnímu HDP. Definice daňových příjmů a HDP je opřena o metodiku Evropského systému národních a regionálních účtů z roku 2010. Jednotná metodika zajišťuje konzistenci mezi oběma ukazateli. Nedochozí tedy ke zkreslení, jaké by například nastalo při poměřování hotovostního inkasa či omezení se pouze na příjmy státního rozpočtu. Příjmy proto zahrnují aktuální daňové výnosy včetně povinných odvodů na sociální a zdravotní pojištění či dalších plateb, jakými jsou poplatky za obnovitelné zdroje energie,

emisní povolenky nebo poplatky za televizní a rozhlasové vysílání. Aktuální princip zajišťuje, že příjmy jsou evidovány v době, kdy nastala příslušná ekonomická skutečnost, která zavedla příčinu zdanění, tedy nikoli v okamžiku, kdy jsou peněžní prostředky přijaty na účet (takto poměruje příjem metodika hotovostních toků). Taková daňová kvóta je pak tedy nejenom nejkomplexnějším ukazatelem daňového zatížení, ale také mezinárodně srovnatelná a jednotně metodicky interpretovatelná.

Tabulka 6 Vývoj daňové kvóty (v % HDP)

	2018 SK	2019 SK	2020 SK	2021 SK	2022 SK	2023 SK	2024 OČ SK	2025 SR
Daňová kvóta celkem	34,6	34,0	33,4	32,7	32,1	32,1	33,1	33,1

V ČR byl vývoj daňového zatížení poměrně stabilní. Do roku 2018 kvóta mírně rostla, následně klesala. V letech 2020 a 2021 docházelo k řadě opatření více či méně vyvolaných pandemií a hospodářskou recesí, jako např. prominutí záloh na pojistných pro podnikatele, zrušení daně z nabytí nemovitých věcí nebo snížení daňového základu u daně z příjmů fyzických osob. Podobně tomu bylo v roce 2022, kdy daňová kvóta dále poklesla, mj. z důvodu odpouštění poplatku za obnovitelné zdroje energie pro domácnosti a firmy na konci roku, snížení některých spotřebních daní v reakci na vývoj inflace či dalšího růstu základní slevy na poplatníka. V roce 2023 by bez vlivu mimořádných příjmů v podobě daně z

neočekávaných zisků a odvodu z nadměrných tržeb, došlo k dalšímu poklesu míry daňového zatížení. Samotné mimořádné příjmy pak pro rok 2023 jsou evidovány ve výši 0,7 % HDP. Jejich vliv by se ale měl v letech 2024 a 2025 snižovat. Od roku 2024 daňovou kvótu ovlivňují legislativní změny spojené se zákonem č. 349/2023 Sb., kterým se mění některé zákony v souvislosti s konsolidací veřejných rozpočtů, a to jak u daňových příjmů, tak odvodů na sociální pojištění.

3.1.2 Celková predikce daňových příjmů

Aktuální odhady daňových příjmů jsou založeny na srpnové makroekonomické predikci Ministerstva financí, dosavadním vývoji inkasa daňových příjmů, uskutečněných i plánovaných legislativních změnách vyplývajících zejména z návrhu novely zákona o dani z přidané hodnoty. Jedná se o navrhované úpravy v oblasti nedobytných pohledávek, v oblasti finančních služeb, či zrušení institutu vracení daně osobám se

zdravotním postižením. V oblasti spotřebních daní se jedná o navrhovanou změnu zdaňovacího období v případě vracení spotřební daně z tzv. zelené nafty, kdy vybrané subjekty mohou zvolit půlroční zdaňovací období. Negativní dopad je očekáván pouze v prvním roce zavedení, kdy bude předčasně vyplacena částka, která by bez přijetí tohoto opatření byla vyplácena až v roce následujícím.

Tabulka 7 Daňové příjmy (v mld. Kč)

Daňový příjem	2018 SK	2019 SK	2020 SK	2021 SK	2022 SK	2023 SK	2024 SR	2025 SR
Daň z přidané hodnoty	279,0	291,3	287,9	298,5	345,2	365,1	386,8	414,0
Spotřební daně	157,0	156,4	152,6	148,1	148,5	144,1	158,7	157,0
v tom: minerální oleje	81,8	84,0	77,2	74,9	71,8	73,9	78,6	80,6
energetické daně	3,3	3,2	3,2	3,5	3,4	3,1	3,9	3,6
ostatní (vč. tabákových a souvis. výr.)	71,9	69,2	72,2	69,7	73,3	67,1	76,2	72,8
Daně z příjmů	264,0	288,1	262,5	238,2	275,1	389,7	370,7	429,0
v tom: DPPO	117,5	123,5	108,4	129,1	151,5	240,8	215,2	244,3
DPFO placená plátcí celkem	127,8	142,8	135,3	87,1	94,0	111,1	122,2	145,3
DPFO zvláštní sazba	12,4	13,8	14,2	15,8	20,6	28,1	24,3	26,8
DPFO placená poplatníky celkem	6,3	8,0	4,6	6,2	9,0	9,7	9,0	12,6
Silniční daň	0,0	0,0	0,0	0,0	0,0	0,0	1,3	1,2
Daň z nabytí nemovitých věcí	13,6	13,9	2,8	-0,1	0,0	0,0	0,0	0,0
Daň z nemovitých věcí	-	-	-	-	-	0,0	9,0	0,0
Ostatní daně a poplatky	3,7	4,3	2,7	4,0	5,1	4,8	6,0	5,9
Poplatky za znečišťování životního prostředí (odvody na jaderný účet) a příjmy z úhrad za dobývání nerostů	2,4	2,4	2,1	2,2	2,2	2,4	2,2	2,3
Odvod za el. ze slunečního záření	2,2	2,2	2,2	2,1	5,0	4,1	5,0	4,1
Odvod z nadměrných příjmů	-	-	-	-	0,0	18,5	0,2	0,0
Odvod za odnětí půdy	0,4	0,4	0,3	0,4	0,4	0,6	0,5	0,6
Odvod z loterií/ daně z hazardních her	4,7	5,0	5,1	6,1	8,0	8,8	11,7	15,6
Dorovnávací daň - Pilíř 2 minimální daň	-	-	-	-	-	-	0,0	1,0
Daňové příjmy celkem	727,0	764,0	718,2	699,5	789,5	938,1	952,1	1 030,7

3.1.3 Rozpočtové určení daní

S účinností od roku 2025 došlo v rámci zákona o konsolidaci veřejných financí ke změně rozpočtového určení daní tak, aby inkaso ze zvýšených sazeb sdílených daní bylo příjmem pouze státního rozpočtu (změna

podílu obcí na 24,16 % a krajů na 9,45 %). Vzhledem ke změně rozpočtového určení daní jsou odhady dopadů diskrečních opatření u sdílených daní uváděny na úrovni veřejných rozpočtů.

3.1.4 Daň z přidané hodnoty

V roce 2025 se odhaduje inkaso **daně z přidané hodnoty** na úrovni státního rozpočtu ve výši **414 mld. Kč**. Meziročně tak dojde k nárůstu inkasa o 7,3 %, tj. o 27,2 mld. Kč. Tento růst bude způsoben především zvýšením nominální spotřeby domácností.

Negativně budou na inkaso působit dopady změn účinných od ledna 2024, především redukce počtu sazeb daně z přidané hodnoty na základní 21 %

a sníženou 12 % a přesunutí vybraného zboží a služeb ze snížené do základní sazby daně z přidané hodnoty. Negativní dopad na inkaso budou mít také změny vyplývající z novely zákona o dani z přidané hodnoty s plánovanou účinností od 1. 1. 2025, především úpravy v oblasti nedobytných pohledávek či u finančních služeb. Navrhovaná úprava bude mít negativní dopad na inkaso veřejných rozpočtů v odhadované výši cca 2,1 mld. Kč.

3.1.5 Spotřební daně

Příjem státního rozpočtu v oblasti **spotřební daně z minerálních olejů** je pro rok 2025 odhadován na **více než 80 mld. Kč**, což je odrazem predikovaného mírného nárůstu spotřeby pohonných hmot. Inkaso bude v rozpočtovém roce snižovat vratka daně z minerálních olejů osobám, které tyto oleje používají pro zemědělskou prvovýrobu nebo k hospodaření v lese („zelená nafta“). Toto opatření snižuje inkaso o 0,8 mld. Kč.

Predikovaná výše inkasa **spotřebních daní z tabákových a souvisejících výrobků** (cigaret, doutníků, cigarillos, tabáku ke kouření, surového tabáku, zahříváných tabákových výrobků, nikotinových sáčků a náplní do elektronických cigaret) by mohla v roce 2025 přesáhnout **57 mld. Kč**. V rámci zákona o konsolidaci veřejných rozpočtů je rok 2025 v pořadí druhým ve víceletém plánu postupného navyšování sazeb spotřební daně z klasických tabákových výrobků (v průměru o 5 %) a sazeb u zahříváných tabákových výrobků (o 15 %). Sazby v roce 2024 nově zavedených spotřebních daní z náplní do elektronických cigaret a nikotinových sáčků se pro rok 2025 v souladu s výše zmíněným plánem zdvojnásobují. U tabákových a souvisejících výrobků lze

pozorovat přesun mezi jednotlivými kategoriemi, a sice odklon od tradičních cigaret směrem k alternativám, zejména k elektronickým cigaretám. Naopak v minulosti významně rostoucí trh se zahřívánými tabákovými výrobky začíná klesat.

Inkaso spotřební daně z lihu je predikováno ve výši přes **10 mld. Kč**. Pro rok 2025 je navržen v rámci druhého období tříletého plánu zvyšování sazeb spotřební daně z lihu růst sazeb opět o 10 %. V případě inkasa spotřební daně z piva a vína nejsou očekávány žádné změny legislativní, ani změny úrovně spotřeby. Inkaso **spotřební daně z piva** by se mohlo blížit **5 mld. Kč** a **vína 0,5 mld. Kč**.

Celkový příjem pro státní rozpočet z titulu **energetických daní** je v roce 2025 očekáván na úrovni **3,6 mld. Kč**. V predikci se promítá pokles spotřeby energií, který souvisí s trendem šetření energiemi a přechodem spotřebitelů na ekologičtější druhy paliv. Instalace solárních panelů a tepelných čerpadel i instalace nových technologií a spotřebičů s nižší spotřebou energií tak výrazně omezují celkovou spotřebu energií dodávaných klasickou distribuční sítí.

3.1.6 Daň z příjmů právnických osob

Inkaso **daně z příjmů právnických osob** včetně daně z neočekávaných zisků se odhaduje v roce 2025 na více než **244 mld. Kč** pro státní rozpočet. Inkaso bude meziročně ovlivněno ekonomickým vývojem v roce 2024 a legislativními opatřeními přijatými v minulých letech.

Na inkasu se mimo jiné projeví pozitivní dopad zavedení tzv. mimořádných odpisů pro hmotný majetek zařazený v 1. a 2. odpisové skupině v odhadované výši 1,3 mld. Kč na úrovni veřejných rozpočtů a prodloužení jejich účinnosti pro zdaňovací období 2022 a 2023.

Mírně negativní dopad je očekáván u přeřazení nabíjecích stanic pro elektromobily z 3. odpisové skupiny do 2. odpisové skupiny.

Inkaso bude dále pozitivně ovlivněno změnami uvedenými v zákoně o konsolidaci veřejných rozpočtů, jedná se zejména o zvýšení sazby daně o 2 p. b., zdaněním nadlimitního stravování, omezení daňové výhodnosti při nákupu osobních automobilů pro podnikatelské účely, zrušení daňové uznatelnosti alkoholických nápojů pro reprezentační účely a dočasné zavedením mimořádných odpisů pro vozidla s výlučným palivem na elektrickou energii, a to s celkovým odhadovaným dopadem ve výši cca 31 mld. Kč na úrovni veřejných rozpočtů (včetně zohlednění změny výše záloh).

3.1.7 Daň z příjmů fyzických osob

V roce 2025 je očekáváno celkové **inkaso daně z příjmů fyzických osob** ve výši téměř **185 mld. Kč** na úrovni státního rozpočtu.

Inkaso **daně z příjmů fyzických osob placené plátcí** je predikováno ve výši 145,3 mld. Kč na úrovni státního rozpočtu. Na inkaso budou pozitivně působit zejména dříve zavedená opatření v rámci konsolidačního balíčku, přičemž některá z nich se v inkasu projeví v roce 2025 poprvé. Jedná se o ta opatření, která jsou uplatnitelná až při ročním zúčtování daně, jako například omezení slevy na manžela/ku, zrušení slevy na dani za umístění dítěte či zrušení odpočtu za členské příspěvky zaplacené

odborovým organizacím, a to v celkové výši 2,3 mld. Kč na úrovni veřejných rozpočtů.

Dílčí negativní dopad na inkaso státního rozpočtu bude mít také již dříve schválená změna týkající se daňové podpory produktů spojení na stáří.

Inkaso daně z příjmů fyzických osob placené poplatníky je na úrovni státního rozpočtu pro rok 2025 predikováno mezi 12 a 13 mld. Kč. Na inkasu se pozitivně projeví dříve zavedená opatření, zejména změny související s konsolidačním balíčkem jako je například omezení slevy na manžela/ku, zrušení slevy za umístění dítěte, posun prahu pro druhé pásmo progresu ze 4- na 3-násobek

průměrné mzdy, snížení limitu pro osvobození příjmů z tombol a hazardních her či zrušení slevy na studenta. Dopad těchto opatření je odhadován celkem na více než 3 mld. Kč na úrovni veřejných rozpočtů.

Mírně negativní dopad bude mít dříve schválená změna týkající se daňové podpory produktů spoření na stáří.

3.1.8 Silniční daň

Inkaso **daně silniční** je od roku 2024 příjmem státního rozpočtu. Již v minulosti byl základ daně výrazně redukován tak, aby odpovídal minimálním požadavkům

Inkaso **daně z příjmů fyzických osob vybírané srážkou** je pro rok 2025 predikováno na bezmála 27 mld. Kč na úrovni státního rozpočtu. Inkaso této daně bude ovlivněno opatřeními zavedenými v minulých letech.

směrnice EU. Odhad inkasa pro rok 2025 je stanoven na 1,2 mld. Kč.

3.1.9 Odvod z elektřiny ze slunečního záření

V roce 2025 je predikce výše odvodu z **elektřiny vyrobené ze slunečního záření** na úrovni **4,1 mld. Kč**. V roce 2025

nejsou očekávány změny, které by významně ovlivnily výši inkasa.

3.1.10 Daň z hazardu

Pro rok 2025 je inkaso odhadováno na úrovni 15,6 mld. Kč na úrovni státního rozpočtu. Inkaso této daně bude ovlivněno opatřeními zavedenými v minulých letech, zejména zvýšením druhé sazby daně z hazardních

her z 23 % na 30 %, změnou rozpočtového určení ve prospěch státního rozpočtu či zavedením a rozšířením registru fyzických osob vyloučených z účasti na hazardních hrách.

3.1.11 Dorovnávací daně

Příjmy státního rozpočtu budou v roce 2025 také pozitivně ovlivněny dorovnávacími daněmi. Dne 31. prosince 2023 nabyl účinnosti zákon č. 416/2023 Sb., o dorovnávacích daních pro velké nadnárodní skupiny a velké vnitrostátní skupiny, prostřednictvím kterého byla do české legislativy transponována směrnice Rady EU 2022/2523 o zajištění globální minimální úrovně zdanění nadnárodních skupin podniků a velkých vnitrostátních skupin v Unii.

Zákon se týká jen entit, které jsou členy nadnárodních a vnitrostátních skupin s roční prahovou hodnotou

konsolidovaných výnosů ve výši alespoň 750 mil. eur nejméně ve dvou ze čtyř výkazních období, předcházejících zdaňovacímu období.

Zavedení minimální daně povede k tomu, že zisky velkých společností budou zdaněny alespoň na minimální efektivní úrovni 15 %. Směrnice, resp. zákon nicméně stanovují výjimky ve vztahu k vybraným druhům entit.

Dorovnávací daně budou příjmem státního rozpočtu, bude se jednat o přímé daně a nebudou se řadit mezi daně z příjmů. Inkaso těchto daní v roce 2025 je očekáváno ve výši 1 mld. Kč.

3.1.12 Ostatní daně a poplatky

Odvod za odnětí půdy je rozpočtován ve výši 0,6 mld. Kč v roce 2025.

Ostatní daně jsou rozpočtovány pro rok 2025 ve výši 5,9 mld. Kč. Jedná se zejména o příjmy z prodeje kolků, odvody nahrazující zaměstnávání občanů se změněnou pracovní schopností a příjmy ze správních poplatků. Součástí těchto příjmů jsou i poplatky na činnost správních úřadů (podseskupení položek rozpočtové skladby 137). Jedná se o poplatek na činnost Energetického regulačního úřadu podle novely energetického zákona a dále poplatky Státnímu úřadu pro jadernou bezpečnost (udržovací poplatek podle atomového zákona).

Součástí daňových příjmů jsou i **poplatky za znečišťování životního prostředí** (odvody na jaderný účet) a příjmy z úhrad za dobývání nerostů. Pro rok 2025 jsou rozpočtovány ve výši 2,3 mld. Kč. Z toho úhrady z dobývacího prostoru a úhrady z vydobytych nerostů činí 0,4 mld. Kč ročně (týká se kapitol Ministerstva životního prostředí, Ministerstva průmyslu a obchodu a Českého báňského úřadu). Poplatky za uložení odpadů, které se týkají odvodů od původců radioaktivních odpadů na jaderný účet v kapitole Operace státních finančních aktiv, činí 1,7 mld. Kč v roce 2025.

3.1.13 Daňové úlevy za rok 2022

Kvantifikace daňových úlev v České republice za rok 2022 je uvedena v příloze č. 3 této zprávy.

3.2 Příjmy z pojistného na sociální zabezpečení a příspěvku na státní politiku zaměstnanosti

Rozpočet příjmů z pojistného na sociální zabezpečení a příspěvku na státní politiku zaměstnanosti (dále jen pojistné na sociální zabezpečení) je založen na vývoji očekávaného inkasa v roce 2024 a na aktualizované predikci makroekonomických ukazatelů ze srpna 2024. Opírá se zejména o dynamiku meziročního růstu objemu mezd a platů pro rok 2024 (7,1 %) a rok 2025 (6,4 %), ve které se promítá úroveň zaměstnanosti a výše pracovních příjmů.

Sazby povinného odvodu pojistného na sociální zabezpečení se pro rok 2025 nemění a činí 31,9 %, z toho zaměstnavatel z úhrnu vyměřovacích základů zaměstnanců odvádí 28 % na důchodové pojištění (6,5 % za zaměstnance a 21,5 % za zaměstnavatele), 2,7 % na nemocenské pojištění (0,6 % za zaměstnance a 2,1 % za zaměstnavatele) a 1,2 % na státní politiku zaměstnanosti. Osoby samostatně výdělečně činné povinně odvádí ze zákonem stanoveného vyměřovacího základu 29,2 % na důchodové pojištění a na státní politiku zaměstnanosti. Maximální roční základ pro odvod pojistného na sociální zabezpečení zůstává na úrovni 48násobku průměrné měsíční mzdy. S ohledem na zákonnou úpravu správy pojistného jsou příjmy

z pojistného na sociální zabezpečení rozpočtovány v kapitolách Ministerstva práce a sociálních věcí, Ministerstva obrany, Ministerstva vnitra, Ministerstva spravedlnosti (Vězeňská služba), Ministerstva financí (Celní správa) a Generální inspekce bezpečnostních sborů.

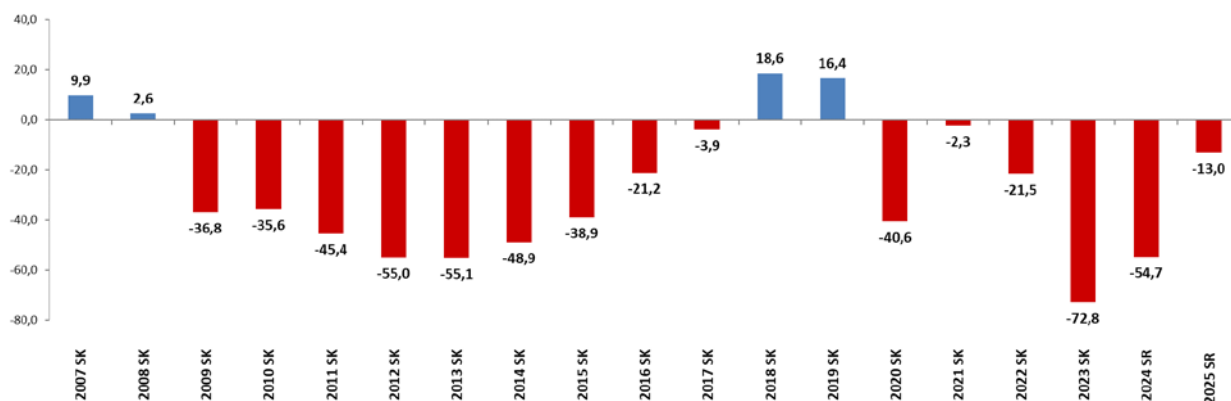
Odhad celkových příjmů z pojistného na sociální zabezpečení pro rok 2025 činí 809,4 mld. Kč, a je o 53,2 mld. Kč vyšší, než je rozpočtováno pro 2024 (tj. o 7,0 %). Z odhadu celkových příjmů z pojistného na sociální zabezpečení připadá na pojistné na důchodové pojištění pro rok 2025 (včetně příslušenství) 710,5 mld. Kč, tj. 87,8 %.

Příjmy z pojistného na sociální zabezpečení tvoří 41,9 % celkových příjmů státního rozpočtu (bez příjmů z EU a FM). Pokud se predikce příjmů z pojistného na sociální zabezpečení a výdajů na důchody v roce 2025 reálně naplní, přesáhnou výdaje na důchody a výdaje na správu důchodové agendy příjmy z pojistného na důchodové pojištění. V roce 2025 by se tak jednalo o deficit důchodového systému ve výši cca 13 mld. Kč. Hospodaření tohoto systému od roku 2007 ukazuje graf uvedený v závěru této subkapitoly.

Tabulka 8 Vývoj příjmů z pojistného na sociální zabezpečení (v mld. Kč)

ukazatel	2019 SK	2020 SK	2021 SK	2022 SK	2023 SK	2024 SR	2025 SR	rozdíl 2025-2024	index 2025/2024 v %
	1	2	3	4	5	6	7	8=7-6	9=7/6*100
příjmy z pojistného celkem	551,7	540,5	595,5	637,7	689,2	756,2	809,4	53,2	107,0
z toho: na důchodové pojištění	494,0	485,2	534,8	572,9	619,2	663,8	710,5	46,7	107,0

Graf 5 Hospodaření důchodového systému od roku 2007 (v mld. Kč)



3.3 Ostatní příjmy

Tabulka 9 Vývoj ostatních příjmů (v mil. Kč)

ukazatel	2019 SK	2020 SK	2021 SK	2022 SK	2023 SK	2024 SR	2025 SR	rozdíl 2025-2024	index 2025/2024 v %
	1	2	3	4	5	6	7	8=7-6	9=7/6*100
nedaňové příjmy	21 505	20 164	33 083	31 810	32 525	28 746	38 854	10 108	135,2
kapitálové příjmy	18 730	21 410	18 461	19 405	21 373	42 606	34 599	-8 007	81,2
přijaté transfery	167 282	175 167	140 784	145 842	232 940	160 286	172 530	12 244	107,6
z toho: příjmy z rozpočtu EU a FM bez účetních operací v rámci PRV	125 771	137 020	126 337	117 517	174 274	127 519	153 585	26 066	120,4
celkem	207 517	216 741	192 328	197 057	286 838	231 638	245 983	14 345	106,2

Nedaňové příjmy, kapitálové příjmy a přijaté transfery jsou rozpočtovány pro rok 2025 ve výši 246 mld. Kč. Ve srovnání se státním rozpočtem na rok 2024 jsou celkově

vyšší o 14,3 mld. Kč. Detailní pohled na skladbu a meziroční vývoj těchto příjmů je součástí následujících subkapitol.

3.3.1 Nedaňové příjmy

Nedaňové příjmy tvoří především příjmy jednotlivých kapitol za služby, které poskytují veřejnosti. Dále to jsou přijaté vratky dotací, pokuty a jiné sankční platby, příjmy z prodeje nekapitálového majetku, přijaté splátky návratných finančních výpomocí a ostatní příjmy.

U tohoto druhu příjmů se předpokládá zvýšení celkového objemu oproti roku 2024 o 10,1 mld. Kč, tj. na částku 38,9 mld. Kč. Odhady jednotlivých položek vycházejí z těchto předpokladů:

- Celková výše příjmů z vlastní činnosti se rozpočtuje ve výši 2,3 mld. Kč, tj. meziroční pokles o 2 mld. Kč, který je způsoben zejména snížením příjmů z aukce kmitočtů v kapitole Český telekomunikační úřad.
- Odvody organizací jsou rozpočtovány ve výši 15,1 mld. Kč, tj. o 8 mld. Kč více než v roce 2024. V kapitole Ministerstvo zemědělství se rozpočtují

odvody plynoucí ze státních podniků resp. národních podniků pro rok 2025 v celkové výši 7,5 mld. Kč, tj. meziročně o 5 mld. Kč více. Meziročně vyšší odvod se rozpočtuje také u kapitoly Ministerstvo obrany o 1 mld. Kč, u Ministerstva financí o 1 mld. Kč, u Ministerstva dopravy o 832 mil. Kč a u Ministerstva průmyslu a obchodu o 200 mil. Kč. V kapitole Všeobecná pokladni správa se zvyšuje odvod přebytků ze zákonného pojištění odpovědnosti zaměstnavatele za škodu o 200 mil. Kč meziročně. Naopak meziročně klesá odvod u Ministerstva zdravotnictví o 250 mil. Kč.

- Přijaté výnosy z finančního majetku se rozpočtují ve výši 8,6 mld. Kč, tj. celkově o 3 mld. Kč více než v roce 2024. Součástí jsou i příjmy z dividend v kapitole Ministerstva průmyslu a obchodu (Česká energetická přenosová soustava - ČEPS, a.s.) ve výši 2 mld. Kč pro rok 2025 a v kapitole Operace státních finančních aktiv

jsou zahrnuty úrokové výnosy z finančního investování na jaderném účtu a příjmy z dividend ve výši 6,6 mld. Kč (o 3 mld. Kč více než v roce 2024).

- Příjmy ze sankčních plateb se odhadují ve výši 2,1 mld. Kč, tj. o 0,5 mld. Kč více než v roce 2024. Nárůst se týká kapitoly Ministerstvo financí o 550 mil. Kč, naopak u kapitol Ministerstvo zemědělství a Ministerstva spravedlnosti klesají celkem o 24 mil. Kč meziročně.
- Příjmy z dobrovolného pojistného na sociální zabezpečení (kapitola Ministerstvo práce a sociálních věcí) se očekávají ve výši 660 mil. Kč, tj. o 110 mil. Kč více než v roce 2024.
- Ostatní příjmy (příjmy z pronájmu majetku, přijaté vratky transferů, příjmy z prodeje krátkodobého a drobného dlouhodobého majetku, ostatní nedaňové příjmy, příjmy z využívání výhradních práv k přírodním zdrojům, příjmy za využívání dalších majetkových práv)

3.3.2 Kapitálové příjmy

Do této kategorie patří především příjmy z prodeje dlouhodobého majetku. Rozpočtovaná částka pro rok 2025 činí 34,6 mld. Kč (v roce 2024 ve výši 42,6 mld. Kč, tj. meziroční pokles o 8 mld. Kč). V této částce jsou zahrnuty mj. příjmy z obchodování s povolenkami na emise skleníkových plynů v kapitole Ministerstvo životního prostředí ve výši 30 mld. Kč, tj. meziroční pokles o 10,7 mld. Kč. Pro rok 2025 jsou další kapitálové příjmy

3.3.3 Přijaté transfery

Celkové přijaté transfery se meziročně zvyšují o 12,2 mld. Kč, což je dáno meziročním nárůstem přijatých prostředků z EU a FM o 26,1 mld. Kč, přičemž transfery ze státního rozpočtu se naopak meziročně snižují o 13,8 mld. Kč. Největší podíl tohoto snížení připadá na kapitolu Všeobecná pokladní správa, kde je meziročně počítáno s poklesem o 13,5 mld. Kč u příjmu ze zvláštních účtů MF na úroveň 16,5 mld. Kč v roce 2025.

V této kategorii příjmů jsou rozpočtovány příjmy z rozpočtu Evropské unie ve výši 153,2 mld. Kč (meziročně více o 25,8 mld. Kč), příjmy na financování projektů finančních mechanismů v objemu 372,1 mil. Kč (meziroční nárůst o 229,8 mil. Kč).

Dále se počítá v kapitole Ministerstvo průmyslu a obchodu s příjmy ze zvláštních účtů MF ve výši 1,3 mld. Kč

se rozpočtují ve výši 5,6 mld. Kč, tj. o 0,3 mld. Kč více než v roce 2024. S vyššími příjmy počítá kapitola Ministerstvo práce a sociálních věcí o 194 mil. Kč, kapitola Ministerstvo vnitra o 101,6 mil. Kč, Ministerstvo dopravy o 45,5 mil. Kč, Ministerstvo spravedlnosti o 123 mil. Kč. Naopak s nižšími příjmy počítá Ministerstvo financí o 69,2 mil. Kč a Ministerstvo zemědělství o 95,2 mil. Kč.

- V návaznosti na splátkové kalendáře se rozpočtují příjmy ze splátek návratných finančních výpomocí ve výši 350,1 mil. Kč (pokles o 7,3 mil. Kč meziročně) a příjmy ze zahraničních pohledávek ve výši 114 mil. Kč (pokles o 6 mil. Kč meziročně).
- Příjmy sdílené s Evropskou unií (jedná se o 25 % výnosu z cel, které podle práva Evropské unie zůstávají ponechány členským státům na úhradu nákladů spojených s jejich výběrem) se rozpočtují ve výši 4 mld. Kč, tj. o 0,2 mld. Kč více než v roce 2024.

rozpočtovány zejména v kapitolách Ministerstvo financí ve výši 3,1 mld. Kč (meziroční nárůst o 2,5 mld. Kč z důvodu vyšších příjmů z prodeje dlouhodobého majetku), Ministerstvo zemědělství ve výši 1,3 mld. Kč (meziroční nárůst o 0,1 mld. Kč – prodej pozemků), Ministerstvo obrany ve výši 50,5 mil. Kč či Ministerstvo vnitra ve výši 105,2 mil. Kč (nárůst o 92,4 mil. Kč meziročně).

k úhradě nákladů a výdajů spojených s řešením důsledků po chemické těžbě uranu a souvisejících činnostech v oblasti Stráže pod Ralskem podle usnesení vlády č. 176/2022 a dále částka 100 mil. Kč z vypořádání ekologické zátěže ve skladu Vikantice (UV č. 352/2024).

V neposlední řadě se v kapitole Ministerstvo zemědělství rozpočtují v rámci účetní operace PRV prostředky ve výši 668 mil. Kč (tj. meziroční pokles o 432 mil. Kč). V roce 2025 Státní pozemkový úřad plánuje předfinancovat z národních zdrojů akce pozemkových úprav financované z EU ve výši 668 mil. Kč a poté přijme ve stejné výši i prostředky ze Státního zemědělského intervenčního fondu. Zrcadlově pak tato operace probíhá v kapitole Ministerstvo zemědělství jako operace s EU prostředky.

4 Detailní pohled na výdaje

Celkové rozpočtové výdaje dosahují ve státním rozpočtu v roce 2025 objemu **2 327,1 mld. Kč**. Při meziročním

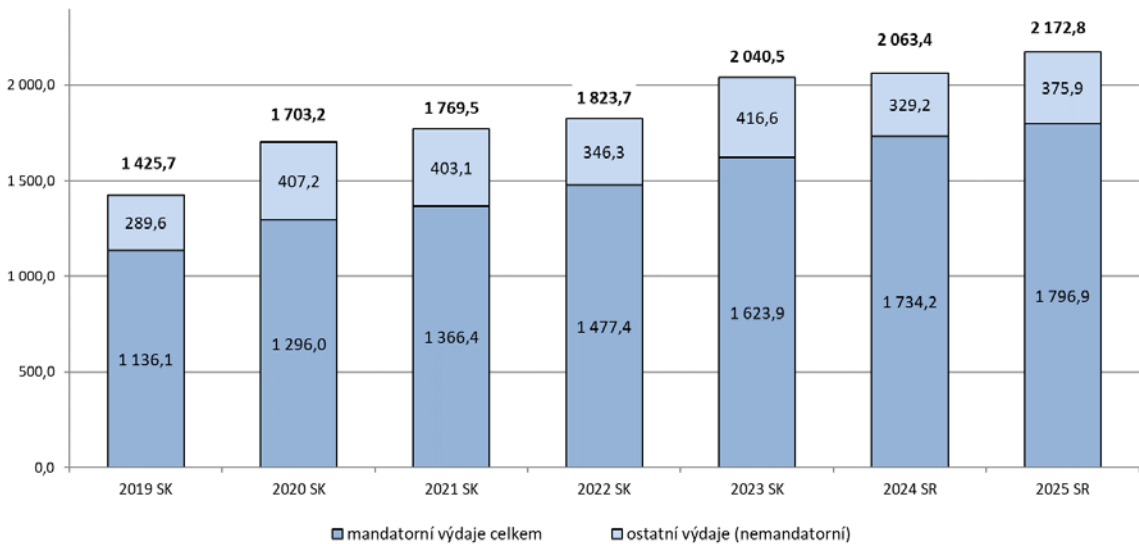
srovnání celkových výdajů státního rozpočtu dochází k nárůstu o 135,1 mld. Kč.

Tabulka 10 Výdaje státního rozpočtu (v mld. Kč)

ukazatel	2019 SK	2020 SK	2021 SK	2022 SK	2023 SK	2024 SR	2025 SR	index 2025/2024 v %	rozdíl 2025-2024
celkové výdaje SR									
bez výdajů krytých příjmy z rozpočtu EU/FM a úč. oper. v rámci PRV	1 425,7	1 703,2	1 769,5	1 823,7	2 040,5	2 063,4	2 172,8	105,3	109,4
vliv výdajů krytých příjmy z rozpočtu EU/FM, vč. účetní operace v rámci PRV	126,0	139,7	137,4	161,1	162,2	128,6	154,3	120,0	25,7
celkové výdaje SR vč. výdajů krytých příjmy z rozpočtu EU/FM a úč. oper. v rámci PRV	1 551,7	1 842,9	1 906,9	1 984,8	2 202,7	2 192,0	2 327,1	106,2	135,1

Pozn. rozdíly v součtech = vliv zaokrouhlení.

Graf 6 Struktura celkových výdajů státního rozpočtu bez EU/FM a úč. oper. PRV (v mld. Kč)



4.1 Mandatorní výdaje

Výdajovou stranu státního rozpočtu lze hodnotit podle různých kritérií. Jedním z nich je kritérium zákonné předurčenosti výdajových položek, podle něhož lze odlišit výdaje mandatorní, které je vláda povinna uhradit, a výdaje ostatní (nemandatorní), v jejichž rámci může vláda pružně reagovat na měnící se podmínky fungování organizačních složek státu a na změny v jejich aktivitách.

Oproti roku 2024 byl upraven soubor výdajů sledovaných jako mandatorní tak, aby bylo možno tato data metodicky snáze spravovat, sledovat a vyhodnocovat. Charakter a v drtivé většině i rozsah sledovaného souboru zůstává nadále stejný.

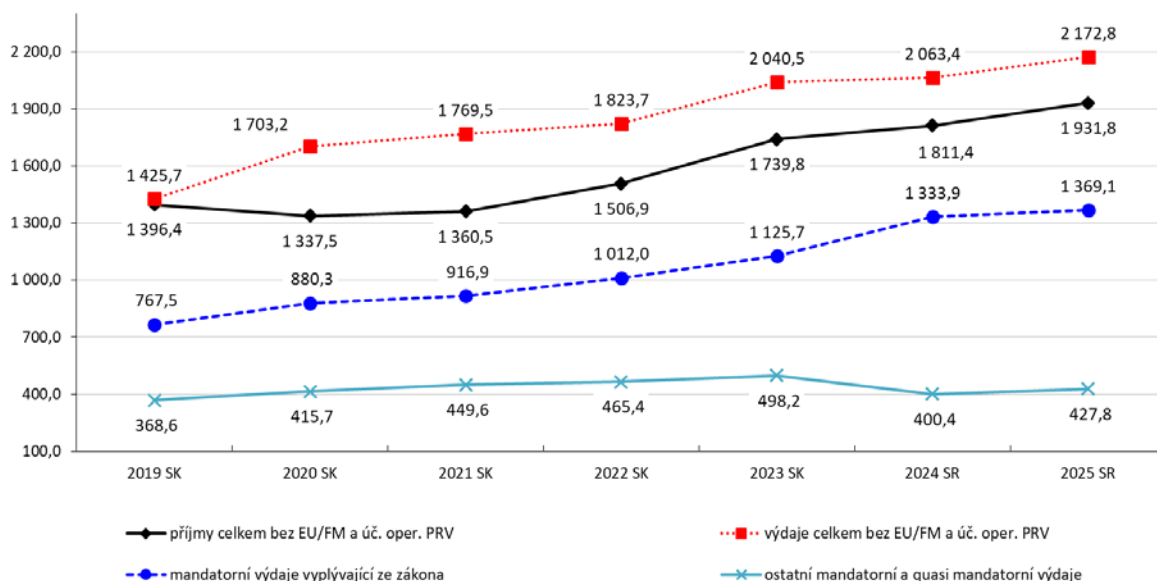
Mandatorní výdaje lze členit do dvou sledovaných kategorií, a to na:

- mandatorní výdaje vyplývající ze zákona a
- ostatní mandatorní výdaje a quasi mandatorní výdaje, mezi které patří zejména výdaje OSS a PO na platy vč. příslušenství a odvody do rozpočtu EU.

Celý soubor mandatorních výdajů je sledován bez prostředků krytých příjmy z EU, FM a úč. operací v rámci PRV.

Souhrnné údaje o těchto výdajích jsou uvedeny v následující tabulce a grafech (podrobné údaje jsou uvedeny v příloze č. 1 této Zprávy).

Graf 7 Vývoj základních ukazatelů státního rozpočtu bez EU/FM a úč. oper. v rámci PRV (v mld. Kč)



Tabulka 11 Přehled mandatorních výdajů a jejich podílů – bez prostředků EU/FM a úč. oper. PRV

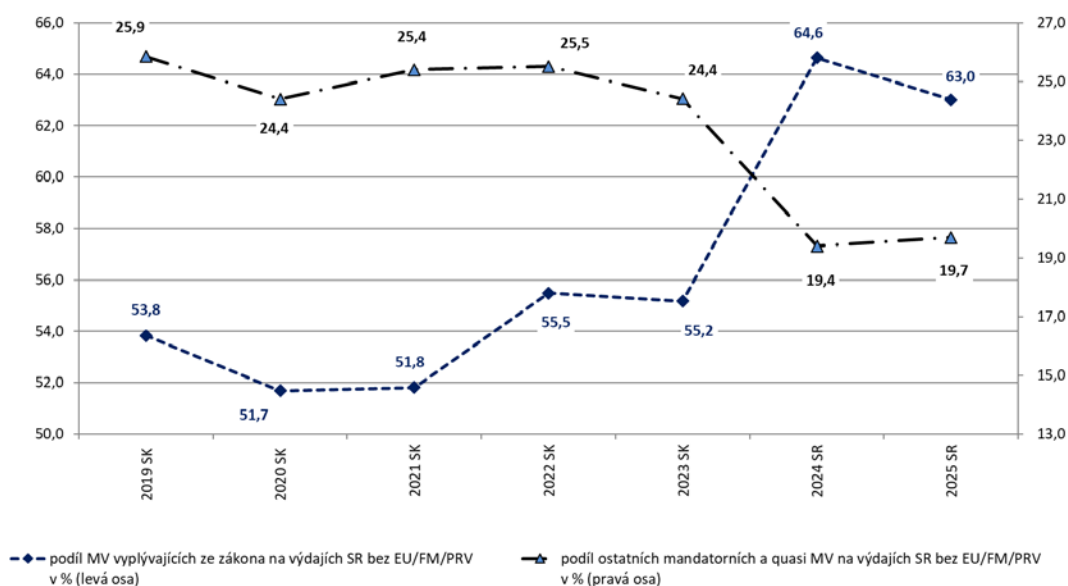
ukazatel		2019 SK	2020 SK	2021 SK	2022 SK	2023 SK	2024 SR	2025 SR
mandatorní výdaje vyplývající ze zákona	v mld. Kč	767,5	880,3	916,9	1 012,0	1 125,7	1 333,9	1 369,1
ostatní mandatorní a quasi mandatorní výdaje	v mld. Kč	368,6	415,7	449,6	465,4	498,2	400,4	427,8
mandatorní výdaje celkem	v mld. Kč	1 136,1	1 296,0	1 366,4	1 477,4	1 623,9	1 734,2	1 796,9
podíl mandatorních výdajů vyplývajících ze zákona na HDP	v %	13,0	15,1	14,5	14,4	14,8	16,8	16,3
podíl mandatorních výdajů vyplývajících ze zákona na příjmech SR	v %	55,0	65,8	67,4	67,1	64,7	73,6	70,9
podíl mandatorních výdajů vyplývajících ze zákona na výdajích SR	v %	53,8	51,7	51,8	55,5	55,2	64,6	63,0
podíl ostatních mandatorních a quasi mandatorních výdajů na HDP	v %	6,2	7,1	7,1	6,6	6,5	5,0	5,1
podíl ostatních mandatorních a quasi mandatorních výdajů na příjmech SR	v %	26,4	31,1	33,0	30,9	28,6	22,1	22,0
podíl ostatních mandatorních a quasi mandatorních výdajů na výdajích SR	v %	25,9	24,4	25,4	25,5	24,4	19,4	19,7
podíl mandatorních výdajů celkem na HDP	v %	19,3	22,2	21,7	21,0	21,3	21,8	21,4
podíl mandatorních výdajů celkem na příjmech SR	v %	81,4	96,9	100,4	98,0	93,3	95,7	93,0
podíl mandatorních výdajů celkem na výdajích SR	v %	79,7	76,1	77,2	81,0	79,6	84,0	82,7

Celkové mandatorní výdaje dosáhnou v roce 2025 výše 1 796,9 mld. Kč. Jejich podíl na celkových výdajích státního rozpočtu (s vyloučením vlivu EU/FM a účetních operací v rámci PRV) se očekává ve výši 82,7 %. V porovnání se schváleným rozpočtem roku 2024 dochází ke snížení tohoto podílu o 1,3 p. b.

Mandatorní výdaje vyplývající ze zákona jsou pro rok 2025 rozpočtovány ve výši 1 369,1 mld. Kč a tvoří 76,2 % celkových mandatorních výdajů.

Zbývající část představují ostatní mandatorní a quasi mandatorní výdaje, které pro rok 2025 činí 427,8 mld. Kč, přičemž největší objem z této částky připadá na platy organizačních složek státu a příspěvkových organizací vč. příslušenství. Podíl ostatních mandatorních a quasi mandatorních výdajů na celkových výdajích státního rozpočtu se v roce 2025 předpokládá ve výši 19,7 %.

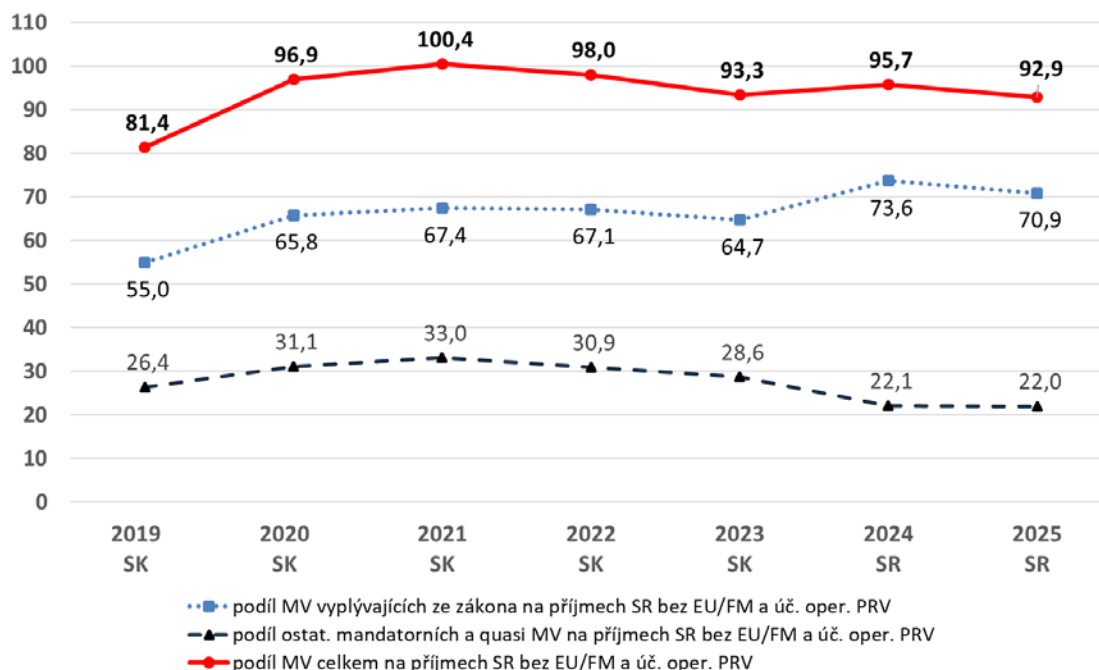
Graf 8 Vývoj podílu mandatorních výdajů vyplývajících ze zákona a ostatních a quasi MV na celkových výdajích státního rozpočtu bez EU/FM a úč. oper. PRV (v %)



Výrazná změna podílů mandatorních výdajů vyplývajících ze zákona a quasi mandatorních výdajů mezi roky 2023 a 2024 byla způsobena zejména tím, že meziročně došlo k přesunu zatřídění výdajů kapitoly Ministerstvo obrany ze souboru sledovaného jako quasi mandatorní do

souboru mandatorních výdajů vyplývajících ze zákona. Tento přesun se realizoval v návaznosti na zákonné ukotvení povinnosti rozpočtovat výdaje na obranu státu v minimální výši 2 % HDP (podrobněji k obranným výdajům viz kapitola 4.11).

Graf 9 Vývoj podílu mandatorních výdajů na příjmech státního rozpočtu bez EU/FM/PRV (v %)



Výše uvedený graf zobrazuje podíly předurčených výdajů k celkovým příjmům státního rozpočtu bez zdrojů z EU/FM a úč. operací v rámci PRV. Překročí-li hodnota

100 %, znamená to, že nelze ze zdrojů, které do státního rozpočtu plynou, uhradit ani povinné výdaje.

4.2 Kapitálové výdaje

Kapitálové výdaje jsou pro rok 2025 rozpočtovány ve výši 249,6 mld. Kč a ve srovnání s rokem 2024 dochází k nárůstu o 65 mld. Kč. U kapitálových výdajů, které jsou kryty příjmy z rozpočtu EU a FM a při zohlednění úč. operací v rámci PRV, dochází k meziročnímu nárůstu o 29,4 mld. Kč, u národního podílu kapitálových výdajů je pak rozpočtován nárůst 35,6 mld. Kč.

Největší meziroční změna u národních kapitálových výdajů je u kapitoly Ministerstva dopravy, kde dochází k nárůstu o 38,4 mld. Kč vlivem posílení zejména Státního fondu dopravní infrastruktury k zajištění výstavby a rekonstrukce dopravní infrastruktury. Dále dochází k nárůstu o 2,1 mld. Kč meziročně u kapitol Ministerstvo kultury a Ministerstvo zdravotnictví. Taktéž se zvyšují národní kapitálové výdaje o 1,9 mld. Kč meziročně u kapitoly Ministerstvo životního prostředí. Naopak meziročně nejvíce klesají národní kapitálové výdaje u Ministerstva obrany o 11,8 mld. Kč.

U kapitálových výdajů krytých příjmy z EU a FM (vč. PRV) nejvíce rostou meziročně výdaje u kapitol Ministerstvo

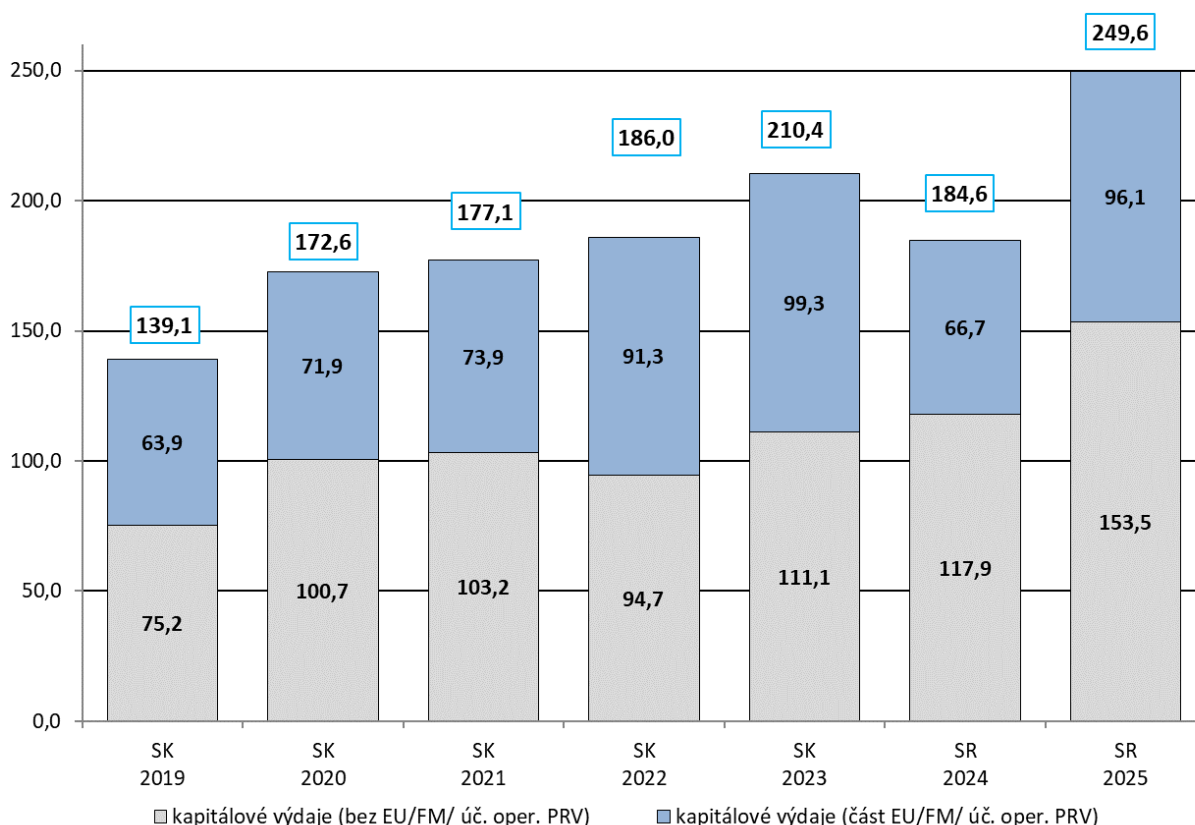
dopravy o 12,7 mld. Kč, Ministerstvo průmyslu a obchodu o 5,8 mld. Kč, Ministerstvo práce a sociálních věcí o 5,4 mld. Kč, Ministerstvo zdravotnictví o 4 mld. Kč, Ministerstvo školství, mládeže a tělovýchovy o 1,9 mld. Kč, Ministerstvo vnitra o 1,5 mld. Kč, Ministerstvo kultury o 1,1 mld. Kč.

Naopak meziročně klesají výdaje kryté příjmy EU a FM u kapitoly Ministerstva pro místní rozvoj o 2 mld. Kč či Ministerstva životního prostředí o 1,5 mld. Kč.

Vývoj kapitálových výdajů v rozdělení na kapitálové výdaje národní a kapitálové výdaje kryté příjmy z rozpočtu EU/FM vč. operací v rámci PRV dokládá následující graf. Pro rok 2025 se rozpočtuje výše operací v rámci PRV 0,7 mld. Kč (meziroční snížení o 0,4 mld. Kč).

Podrobné číselné údaje lze najít v Tabulkové části materiálu v tabulce č. 6, detailněji k vybraným rozpočtovým kapitolám lze informace dohledat v části 5 tohoto dokumentu.

Graf 10 Vývoj kapitálových výdajů (v mld. Kč)



4.3 Výdaje na sociální transfery a státní politiku zaměstnanosti

Rozpočet výdajů na dlouhodobě srovnatelný soubor sociálních dávek a různých zákonem upravených sociálních příspěvků (včetně výdajů na aktivní politiku zaměstnanosti) na rok 2025 byl zpracován podle aktuálního vývoje příslušných rozpočtových položek a jejich očekávané skutečnosti v roce 2024, dále s využitím makroekonomických predikcí, zejména ve vazbě na vývoj průměrné mzdy, inflace a míry nezaměstnanosti.

Významný prvek v oblasti sociálních výdajů v roce 2024 představovala válka na Ukrajině a související opatření na podporu uprchlíků z Ukrajiny, která spočívala především v poskytování mimořádných dávek majících za cíl zajištění základních životních potřeb dotyčných osob.

Rozpočet sociálních výdajů a výdajů na služby zaměstnanosti ve výši 1 093,9 mld. Kč je o 28,9 mld. Kč

vyšší oproti schválenému rozpočtu na rok 2024, tj. o 2,7 %. Nejvyšší meziroční přírůstek výdajů oproti schválenému rozpočtu roku 2024 je v oblasti dávek důchodového pojištění, a to o 11 mld. Kč, což představuje nárůst o 1,6 %. Dále se jedná o nárůst dávek pomoci v hmotné nouzi, a to 7,4 mld. Kč, což představuje nárůst o 98,7 % oproti schválenému rozpočtu 2024. Další významný nárůst je u příspěvku na péči o 7 mld. Kč, což je o 18,4 % více, než byl schválený rozpočet 2024. Naopak výrazný pokles oproti schválenému rozpočtu 2024 je ve výdajích na dávky nemocenského pojištění ve výši 3,6 mld. Kč. Celkové sociální výdaje a výdaje na služby zaměstnanosti lehce přesahují polovinu výdajů státního rozpočtu (bez prostředků EU a FM), tvoří 50,3 %. Strukturu výdajů podle hlavních položek ukazuje následující tabulka.

Tabulka 12 Struktura sociálních výdajů podle jednotlivých výdajových titulů (v mil. Kč)

		2019 SK	2020 SK	2021 SK	2022 SK	2023 SK	2024 SR	2025 SR	Index v % 2025/2024	Rozdíl 2025 - 2024
		1	2	3	4	5	6	7	7/6*100	7 - 6
I.	Výdaje na sociální dávky	603 411	688 691	693 618	768 975	867 494	893 615	917 913	102,7	24 298
I.1	Důchodové pojištění	471 797	519 843	530 739	588 420	685 664	706 194	717 202	101,6	11 008
I.2	Nemocenské pojištění	39 230	55 611	51 904	48 126	45 919	51 121	47 551	93,0	-3 570
I.3	Úrazové pojištění									0
I.4	Státní sociální podpora a péčovská péče	38 807	52 614	49 714	56 748	58 589	61 369	61 169	99,7	-200
I.5	Podpory v nezaměstnanosti	8 144	10 567	10 006	9 884	10 493	10 099	12 000	118,8	1 901
I.6	Dávky pomoci ve hmotné nouzi	4 439	4 800	5 333	14 416	12 889	7 500	14 900	198,7	7 400
I.7	Dávky pro zdravotně postižené	2 691	2 681	2 616	2 726	3 823	4 270	3 970	93,0	-300
I.8	Příspěvek na péči v sociálních službách	29 822	33 153	32 793	36 448	37 251	38 015	45 015	118,4	7 000
I.9	Zvláštní dávky ozbrojených sborů	8 480	9 421	10 476	12 046	12 640	14 795	15 835	107,0	1 040
I.10	Ostatní dávky povahy soc. zabezpečení	1	1	1	1	1	2	1	50,0	-1
I.11	Náhradní výživné pro nezaopatřené děti			36	160	225	250	270	108,0	20
II.	Odškodnění a náhrady obyvatelstvu	489	435	389	692	375	400	398	99,5	-2
III.	Náhrady mezd - ochrana zaměstnanců	278	274	156	179	206	200	220	110,0	20
I. až III.	Peněžní transfery fyz. osobám celkem	604 178	689 400	694 163	769 846	868 075	894 215	918 531	102,7	24 316
IV.	Příspěvek na penzijní připojištění	7 200	7 360	7 502	7 634	7 549	8 000	7 500	93,8	-500
V.	Platba do veřejného zdravotního pojištění	71 849	97 262	126 322	129 396	138 709	151 000	154 600	102,4	3 600
VI.	Sociální dotace a příspěvky zaměstnavatelům	7 814	8 737	9 527	10 349	11 120	11 300	12 700	112,4	1 400
VI.1	Podpora zaměstnávání zdravotně postižených osob	7 405	8 406	9 154	10 011	10 848	11 000	12 400	112,7	1 400
VI.2	Příspěvky na sociální důsledky restrukturalizace	409	331	373	338	272	300	300	100,0	0
I. až VI.	Sociální výdaje celkem	691 041	802 759	837 514	917 225	1 025 453	1 064 515	1 093 331	102,7	28 816
VII.	Aktivní politika zaměstnanosti (služby) *)	1 435	21 467	25 115	2 314	756	500	530	106,0	30
I. až VII.	Sociální výdaje a služby zaměstnanosti celkem	692 476	824 226	862 629	919 539	1 026 209	1 065 015	1 093 861	102,7	28 846

Pozn.

*) nezahrnuje prostředky z EU a FM

Vývoj sociálních výdajů je ovlivněn jak autonomním vývojem, tak schválenými systémovými změnami sociální legislativy v uplynulém období a legislativními změnami, které nabývají účinnosti v průběhu roku 2024 a k 1. lednu 2025. Kromě mimořádných časově omezených legislativních úprav v souvislosti s válkou na Ukrajině se jedná především o tyto legislativní změny:

- novela zákona č. 108/2006 Sb., o sociálních službách, která zvyšuje částky příspěvku na péči,
- nařízení vlády č. 70/2024 Sb., které zvyšuje maximální částku příspěvku na podporu zaměstnávání osob se zdravotním postižením,
- novela zákona č. 359/1999 Sb., o sociálně-právní ochraně dětí, kterou dochází k upravení dávky v souvislosti s tzv. svěřenectvím.

Z výdajů na sociální dávky v roce 2025 tvoří nejvyšší položku výdaje na důchodové pojištění, a to 717,2 mld. Kč, což je 78,1 % z výdajů na sociální dávky. Oproti schválenému rozpočtu 2024 se výdaje na důchody zvyšují o 11 mld. Kč. Zákonná valorizace důchodů je od 1. 1. 2025 u průměrného důchodu ve výši 358 Kč, což vede ke zvýšení průměrného starobního důchodu o 1,7 %. Průměrný starobní důchod by měl po 1. lednu 2025 činit zhruba 21 080 Kč.

Podle zákona o důchodovém pojištění se důchody zvyšují v pravidelném termínu každoročně od ledna. Valorizace se určuje podle údajů Českého statistického úřadu. U průměrného starobního důchodu zvýšení činí částku odpovídající 100 % růstu indexu životních nákladů důchodců a dále též částku odpovídající jedné třetině růstu reálných mezd.

Další významnou položkou v sociálních výdajích jsou dávky nemocenského pojištění v částce 47,6 mld. Kč. Oproti schválenému rozpočtu 2024 se výdaje na tyto dávky snižují o 3,6 mld. Kč., tj. o 7 %. Úprava výdajů na příslušné dávky zohledňuje skutečné čerpání dávek v předchozích letech, předpokládaný vývoj počtu nově narozených dětí, dětí do 10 let věku a vývoj úrovně vyplácených mezd a platů.

Státní politika zaměstnanosti v sobě zahrnuje výdaje na pasivní politiku zaměstnanosti, což jsou podpory v nezaměstnanosti, a výdaje na aktivní politiku zaměstnanosti.

Výdaje na podpory v nezaměstnanosti jsou zapracovány v částce 12 mld. Kč. Zvýšení o 1,9 mld. Kč oproti schválenému rozpočtu 2024 je reakcí na skutečné výdaje na dávku v roce 2024 a očekávaný vývoj na trhu práce.

Výdaje na aktivní politiku zaměstnanosti (bez prostředků EU a FM) jsou schváleny ve výši 0,5 mld. Kč, v této částce jsou zahrnuty prostředky např. na rekvalifikace, na veřejně prospěšné práce, na společensky účelná pracovní místa, na podporu zaměstnanosti zdravotně postižených občanů, na investiční pobídky a na cílené programy k řešení zaměstnanosti.

Mezi nepojistné sociální dávkové systémy patří dávky státní sociální podpory a dávky péče, dávky

pomoci v hmotné nouzi, dávky pro zdravotně postižené občany, náhradní výživné pro nezaopatřené děti a též příspěvek na péči, který je vyplácen podle zákona o sociálních službách. Výplatu všech těchto dávek zajišťuje Úřad práce České republiky a jeho organizační složky.

Na dávky státní sociální podpory a péčovské péče je vyčleněna v roce 2025 celková částka ve výši 61,2 mld. Kč, což je přibližně na úrovni roku 2024. Uvedená částka již obsahuje předpokládané výdaje na změny rodičovského příspěvku.

Na dávky pomoci v hmotné nouzi je vyčleněna částka 14,9 mld. Kč. Oproti schválenému rozpočtu 2024 jde o navýšení o 7,4 mld. Kč, jelikož v době přípravy rozpočtu 2024 byla schválena výplata humanitární dávky pouze pro první čtvrtletí daného roku a nyní je vládou schváleno prodloužení platnosti na celý rok 2025.

Výdaje na příspěvek na péči jsou schváleny ve výši 45 mld. Kč. Jedná se o navýšení o 7 mld. Kč v porovnání se schváleným rozpočtem 2024, a to kvůli navýšení částek příspěvku od 1. 7. 2024.

Výdaje na dávky pro zdravotně postižené občany se rozpočtují v částce 4 mld. Kč, což by mělo pokrýt zákonné nároky zdravotně postižených, které vyplývají ze zákona č. 329/2011 Sb., o poskytování dávek osobám se zdravotním postižením.

Výdaje na náhradní výživné pro nezaopatřené děti jsou rozpočtovány v částce 0,27 mld. Kč, což odpovídá předpokládanému vývoji čerpání.

Výdaje na zvláštní dávky pro ozbrojené složky jsou pro rok 2024 narozpočtovány ve výši 15,8 mld. Kč, což je o 1 mld. Kč více, než byl schválený rozpočet 2024. U většiny dotyčných dávek je totiž legislativně zakotven jejich růst v návaznosti na růst důchodů.

Výdaje na platbu pojistného na veřejné zdravotní pojištění ze státního rozpočtu za osoby, za které je plátcem stát, jsou rozpočtovány ve výši 154,6 mld. Kč. Navýšení oproti schválenému rozpočtu 2024 činí 3,6 mld. Kč, tj. 2,4 %. Meziroční navýšení je způsobeno zákonnou automatickou valorizací vyměřovacího základu podle růstu spotřebitelských cen. Vyměřovací základ se navýší z částky z 15 440 Kč na 15 749 Kč za kalendářní měsíc. To představuje zvýšení měsíční platby za jednoho pojištěnce z částky 2 085 Kč na 2 127 Kč.

Součástí výdajů státního rozpočtu jsou i výdaje na dotace na sociální služby, kterými stát přispívá na provoz zařízení sociálních služeb. Jedná se o nenárokový výdaj, který byl poprvé v této podobě poskytnut v roce 2007 v souvislosti s účinností nového zákona o sociálních službách k 1. lednu 2007. Pro rok 2025 je narozpočtována na dotace na sociální služby částka ve výši 28,5 mld. Kč, což je o 2 mld. Kč více, než v roce 2024. Od roku 2007, kdy byly výdaje na dotace na sociální služby ve výši 7,1 mld. Kč, dochází k jejich postupnému navyšování. Další vývoj výše výdajů na dotace na sociální služby je podmíněn novelou zákona č. 108/2006 Sb., o sociálních službách, kterou připravuje Ministerstvo práce a sociálních věcí.

4.4 Výdaje na platy zaměstnanců a ostatní platby za provedenou práci

Výdaje na platy a ostatní platby za provedenou práci rozpočtované v organizačních složkách státu tvoří významnou součást veřejné spotřeby. Spolu s náklady na platy a ostatními osobními náklady příspěvkových organizací jsou pro rok 2025 rozpočtovány v objemu 286 mld. Kč. Proti schválenému rozpočtu 2024 dochází k jejich zvýšení o 19,4 mld. Kč.

V rozpočtovaných částkách jsou zahrnuty výdaje na platy a ostatní platby za provedenou práci těch organizačních složek státu a příspěvkových organizací, ve kterých jsou počty míst a výdělková úroveň regulovány vládou. Nejsou v ní tedy zahrnuty výdaje na platy zaměstnanců vysokých, církevních a soukromých škol, veřejných výzkumných institucí a zdravotnických zařízení, jejichž financování je

napojeno na síť zdravotních pojišťoven, ani výdaje na platy zaměstnanců, jejichž financování je zabezpečováno na vrub rozpočtů územních samosprávných celků, ani výdaje organizací, které své zaměstnance odměňují podle platových předpisů platných pro zaměstnavatele v podnikatelské sféře.

V důsledku všech vlivů, které jsou níže v kapitole popsány, se celkové výdaje na platy a ostatní platby za provedenou práci (vč. nákladů na platy a ostatní osobní náklady příspěvkových organizací) zvyšují oproti schválenému rozpočtu na rok 2024 o 7,3 %, celkový počet míst se pak zvyšuje o 0,3 %. Celkový průměrný plat (bez zahrnutí finančně nepokrytých míst) se pak meziročně navyšuje o 6,8 %.

Tabulka 13 Vývoj objemu prostředků na platy a ostatní platby za provedenou práci, počtu míst a průměrných platů v OSS a PO

OSS a PO celkem	2020 SR	2021 SR	2022 SR	2023 SR	2024 SR	2025 SR	rozdíl 2025-2024	index v %
	1	2	3	4	5	6	7=6-5	8=6/5*100
prostředky na platy a ostatní platby za provedenou práci celkem (mil. Kč)	227 132	239 113	248 105	265 112	266 567	285 993	19 427	107,3
počet míst celkem	475 369	482 270	491 126	499 056	487 591	488 961	1 370	100,3
průměrný plat celkem (Kč)	38 236	40 070	40 682	42 878	44 200	47 190	2 990	106,8

Tabulka 14 Prostředky na platy a ostatní platby za provedenou práci v OSS a PO

organizační členění	objemy na platy a OPPP v Kč		rozdíl 2025 - 2024	index 2025/2024 v %
	2024 SR	2025 SR		
	1	2	3=2-1	4=2/1*100
organizační složky státu	122 366 032 840	131 722 949 413	9 356 916 573	107,6
<i>platy dle ZP mimo služební místa*</i>	22 576 565 589	24 150 838 846	1 574 273 257	107,0
<i>platy příslušníků a vojáků</i>	56 212 081 023	60 192 693 274	3 980 612 251	107,1
<i>platy na služebních místech dle ZSS*</i>	31 782 758 204	34 154 439 433	2 371 681 229	107,5
<i>platy státních zástupců a odvozených představitelů</i>	2 257 099 400	2 551 986 534	294 887 134	113,1
<i>ostatní platby za provedenou práci</i>	9 537 528 624	10 672 991 326	1 135 462 702	111,9
<i>z toho: Platy soudců a ústavních činitelů (5022)</i>	6 625 753 460	7 533 544 709	907 791 249	113,7
příspěvkové organizace	144 200 728 942	154 270 503 131	10 069 774 189	107,0
<i>platy dle ZP mimo služební místa*</i>	142 452 590 750	152 298 829 408	9 846 238 658	106,9
<i>platy na služebních místech dle ZSS*</i>	408 500 254	443 751 449	35 251 195	108,6
<i>ostatní osobní náklady</i>	1 339 637 938	1 527 922 274	188 284 336	114,1
OSS a PO celkem	266 566 761 782	285 993 452 544	19 426 690 762	107,3

* ZP - Zákon č. 262/2006 Sb., zákoník práce; ZSS - Zákon č. 234/2014 Sb., o státní službě

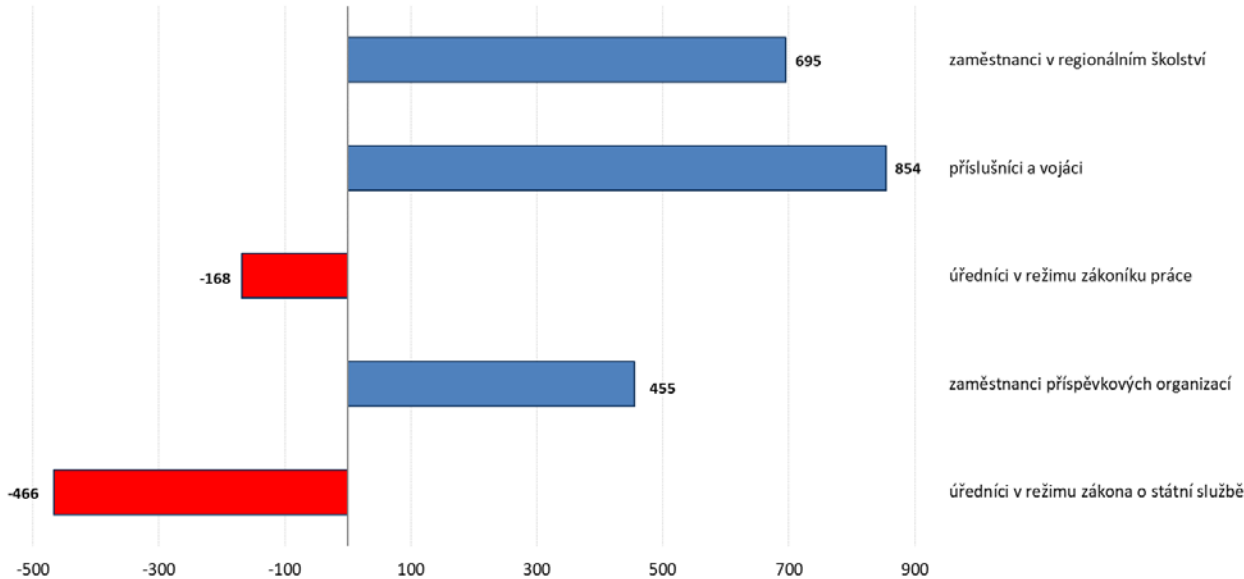
Tabulka 15 Počty míst zaměstnanců, příslušníků, vojáků, státních zástupců a odvozených v OSS a PO

organizační členění	počty míst*		rozdíl 2025 - 2024	index 2025/2024 v %
	2024 SR	2025 SR		
	1	2	3=2-1	4=2/1*100
organizační složky státu	211 967	212 187	220	100,1
zaměstnanci dle ZP mimo služební místa	49 222	49 054	-168	99,7
příslušníci a vojáci	98 308	99 162	854	100,9
zaměstnanci na služebních místech dle ZSS	63 032	62 566	-466	99,3
státní zástupci a odvození představitelé	1 405	1 405	0	100,0
příspěvkové organizace	275 624	276 774	1 150	100,4
zaměstnanci dle ZP mimo služební místa	274 918	276 045	1 127	100,4
zaměstnanci na služebních místech dle ZSS	706	729	23	103,3
OSS a PO celkem	487 591	488 961	1 370	100,3

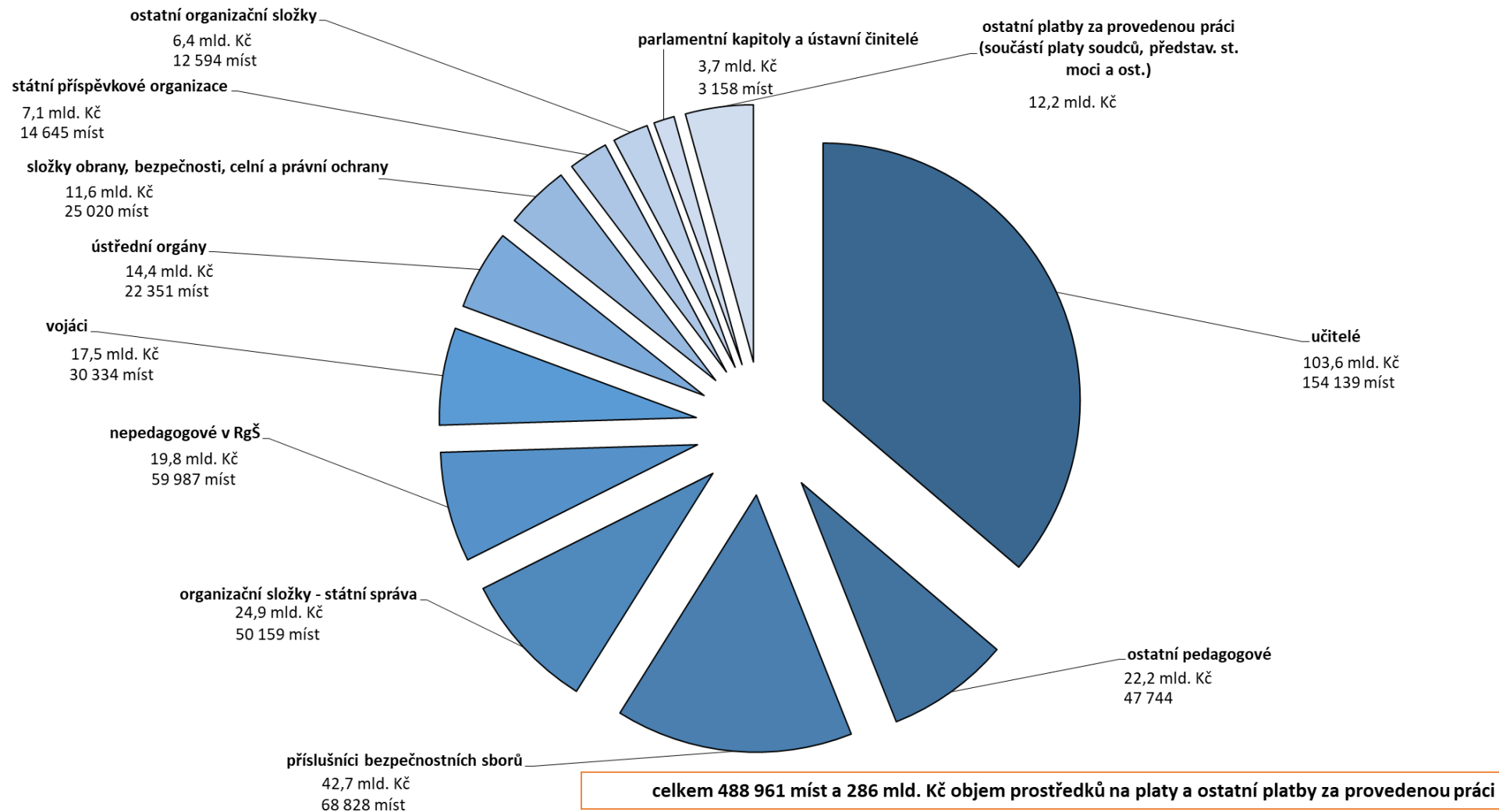
ZP - Zákon č. 262/2006 Sb., zákoník práce; ZSS - Zákon č. 234/2014 Sb., o státní službě

* Přepočtené počty míst na úvazky v celoročním vyjádření. Údaje jsou zaokrouhleny na 2 desetinná místa a zobrazeny jako čísla celá.

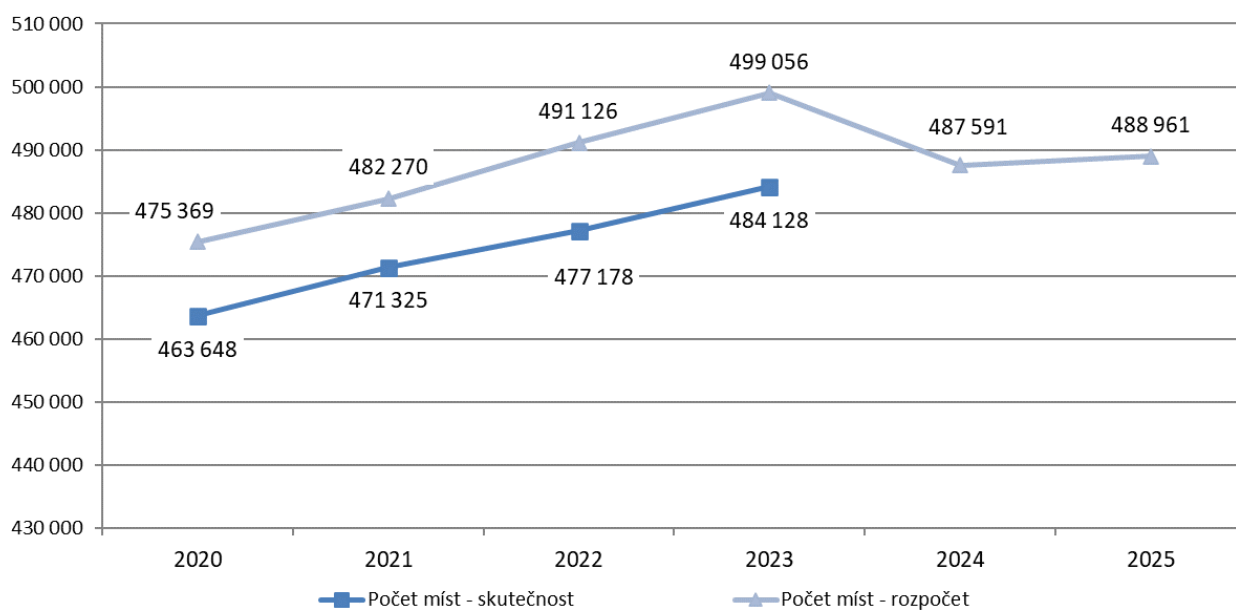
Graf 11 Změny počtu míst zaměstnanců mezi roky 2024 a 2025 (celková změna – 1 370míst)



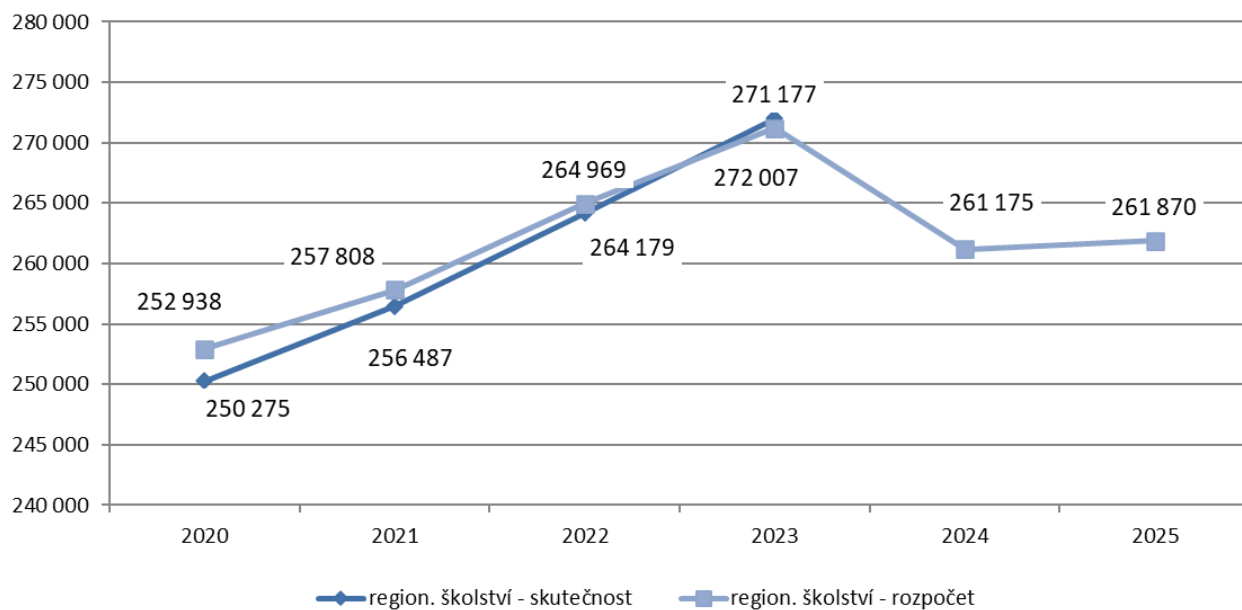
Graf 12 Počty míst a objemy prostředků na platy a ostatní platby za provedenou práci v roce 2025 (vč. EU/FM)



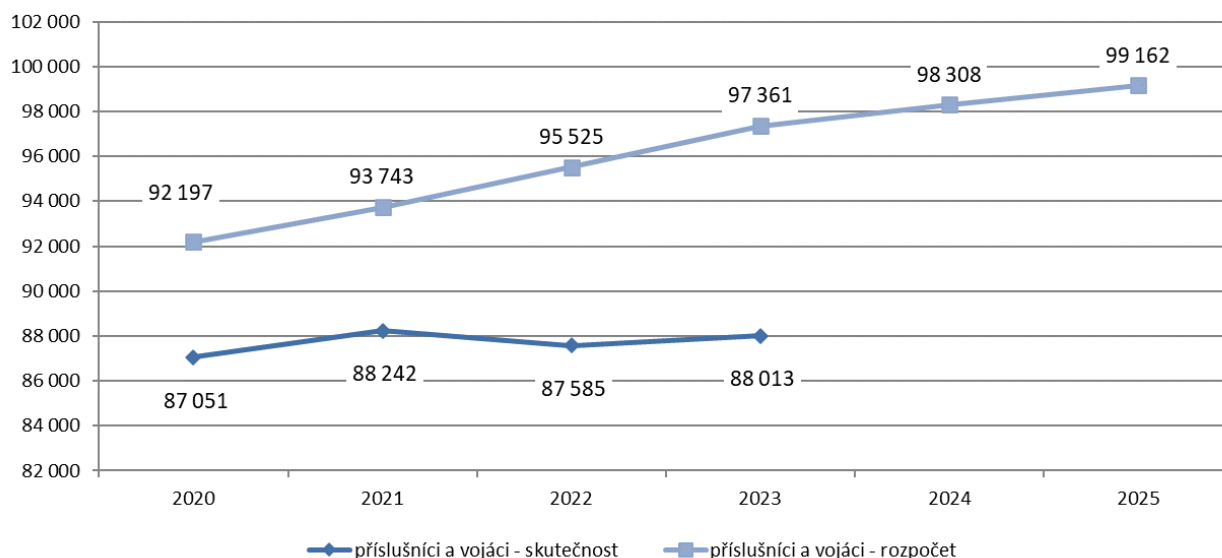
Graf 13 Vývoj počtu míst v OSS a PO mezi léty 2020 až 2025 (rozpočet a skutečnost)



Graf 14 Vývoj počtu míst v regionálním školství mezi léty 2020 a 2025 (rozpočet a skutečnost)



Graf 15 Vývoj počtu míst příslušníků bezp. sborů a vojáků mezi léty 2019 a 2024 (rozpočet vs. skutečnost)



Objemy prostředků na platy, ostatní platby za provedenou práci a celkové počty míst v jednotlivých kapitolách státního rozpočtu a v dalším členění jsou dále

rozepsány v tabulkové části dokumentace (Tabulková část, tabulky č. 10 - 17).

4.4.1 Vlivy plynoucí z parametrů schváleného střednědobého výhledu na rok 2025

Návrh rozpočtu v oblasti výdajů na platy a ostatní platby za provedenou práci včetně limitu počtu míst na roky 2025 až 2027 vychází z parametrů střednědobého výhledu, který byl schválen usnesením vlády č. 703/2023. Porovnáme-li střednědobý výhled s parametry schváleného rozpočtu na rok 2024, nejvýraznější vliv se vyskytuje v kapitole Ministerstvo obrany, který se týká navýšení počtu míst vojáků z povolání o 1 100 a 100 míst

obslužného aparátu včetně celkového navýšení prostředků na platy ve výši 0,58 mld. Kč, to vše v rámci pokračující realizace Konceptu výstavby Armády ČR.

Dalším z výrazných vlivů je vliv v kapitole Ministerstva spravedlnosti, kdy dochází k druhé fázi navýšení objemu prostředků na platy (ve výši 171 mil. Kč) pro občanské zaměstnance soudů za účelem zvýšení úrovně odměňování této skupiny zaměstnanců.

4.4.2 Vlivy nad rámec schváleného střednědobého výhledu na rok 2025

Nad rámec vládou schváleného střednědobého výhledu jsou do návrhu parametrů promítnuty vlivy vycházející z provedených rozpočtových opatření, resp. úprav limitů regulace zaměstnanosti v roce 2024 s charakterem trvalých změn, které byly zaneseny do chronologické evidence v Integrovaném informačním systému státní pokladny, byly schváleny vládou v rámci změny systemizace pracovních a služebních míst podle zákona č. 234/2014 Sb., o státní službě, byly zapracovány v návaznosti na schválenou legislativu, apod. Kapitolám bylo znovu umožněno, s ohledem na 2% snížení objemu prostředků na platy na základě konsolidačního balíčku, redukovat počet míst bez nutnosti snížení souvisejícího objemu finančních prostředků určených na platy. Jedná se o tyto kapitoly:

Poslanecká sněmovna Parlamentu, Senát Parlamentu, Úřad vlády, Kancelář veřejného ochránce práv, Ministerstvo financí, Ministerstvo vnitra, Ministerstvo

průmyslu a obchodu, Ministerstvo dopravy, Ministerstvo školství, mládeže a tělovýchovy, Ministerstvo zdravotnictví, Ministerstvo spravedlnosti, Český úřad zeměměřičský a katastrální, Úřad pro ochranu hospodářské soutěže, Ústavní soud, Digitální a informační agentura, Rada pro rozhlasové a televizní vysílání, Státní úřad pro jadernou bezpečnost.

V navrženém rozpočtu je též promítnuta aktualizace v oblasti prostředků na platy ústavních činitelů a odvozených představitelů státní moci, soudců a státních zástupců, a to v návaznosti na vyhlášení údaje Českého statistického úřadu ohledně úrovně průměrné mzdy v národním hospodářství v ČR dosažené za rok 2023 ve výši 43 120 Kč, která je zapotřebí pro stanovení platových základů na rok 2025. Zároveň je v této oblasti zohledněn dopad nálezu Ústavního soudu ze dne 15. května 2024, sp. zn. Pl. ÚS 5/24, na základě kterého bude k 31. 12. 2024 v §3 odst. 3 zákona č. 236/1995 Sb.

zrušeno ustanovení o slovech "2,822násobek". Na základě této skutečnosti byla při stanovení objemu prostředků na platy ústavních činitelů a odvozených představitelů státní moci, soudců a státních zástupců zohledněna platová základna pro výpočet platu soudců, která je východiskem pro ostatní platové základny představitelů státní moci, ve výši „3násobku“ průměrné mzdy v národním hospodářství v ČR. Celkem se navyšuje objem prostředků na platy ústavních činitelů a odvozených představitelů státní moci ve výši 1,2 mld. Kč. Návrh parametrů rozpočtu obsahuje valorizaci platu učitelů na základě zákona č. 561/2004 Sb., školský zákon, kdy plat učitelů se stanoví jako 130 % průměrné hrubé měsíční nominální mzdy na přepočtené počty

zaměstnanců v národním hospodářství, přičemž výpočet výše uvedeného se podle rozhodnutí vlády odvíjí od průměrné hrubé měsíční nominální mzdy na přepočtené počty zaměstnanců v národním hospodářství dosažené podle zveřejněných údajů Českého statistického úřadu za předminulý kalendářní rok. Pro rok 2025 se z uvedeného důvodu navyšuje objem prostředků na platy učitelů v regionálním školství územních celků o 6,64 mld. Kč, čímž dochází ke zvýšení průměrného platu učitelů z 52 412 Kč na 56 056 Kč.

Vláda dále schválila od roku 2025 navýšení objemu prostředků na platy ve výši 5 % pro ostatní zaměstnance ve výši 7,8 mld. Kč.

4.4.3 Spolufinancování z Evropské unie a finančních mechanismů (EU/FM)

Konečnou podobu celkových rozpočtových limitů svou měrou ovlivňuje objem prostředků na platy, ostatní platby za provedenou práci a počet míst určený na administraci, realizaci a audit projektů v rámci programů spolufinancovaných z rozpočtu Evropské unie a finančních mechanismů (dále EU/FM). Do této oblasti je pro rok 2025 z nadnárodních zdrojů vybilancovaných zvýšenými příjmy z EU/FM zahrnuta částka ve výši 3,5 mld. Kč. K výdajům krytým příjmy z EU/FM je v oblasti platů a ostatních plateb za provedenou práci rozpočtována rovněž národní část prostředků na spolufinancování ze státního rozpočtu. Tento podíl činí pro rok 2025 celkem 0,83 mld. Kč, z čehož 0,48 mld. Kč bylo do platové oblasti s roční platností zařazeno z ostatních běžných výdajů dotčených kapitol.

Během rozpočtových prací bylo tradičně a s ohledem na hospodárné vynakládání prostředků v platové oblasti přistoupeno k analýze finančních možností s důrazem na využitelnost rezerv kumulovaných v nárocích z nespotřebovaných výdajů a následným redukcím rozpočtových návrhů jednotlivých kapitol způsobem, aby rozpočtový limit společně s predikcí vzniku úspor z minulých let zajistil dostatečné a plynulé čerpání prostředků na platy a ostatní platby za provedenou práci.

Co se týká počtu míst, celkem je navržen počet jednorázových míst ve výši 5 519. Jednorázové navýšení představuje místa, která jsou do limitu státního rozpočtu promítána ročně společně s rozpočtovanými prostředky z EU/FM. Jsou určena primárně na zabezpečení administrace, realizace či auditu programů/projektů po dobu programového období včetně započtení pravidla $n+3$.

Mimo jednorázové navýšení mají úřady možnost ze svých personálních limitů vyčlenit část kapacity, která se po dobu administrace či realizace bude podílet na čerpání prostředků z EU/FM. Tato místa lze během či po ukončení projektů, maximálně programového období, zařadit zpět do kmenových agend. V parametrech rozpočtu na rok 2025 je napříč dotčenými úřady určeno 366 takových míst kmenových zaměstnanců. Třetím možným případem personálního zajištění jsou kmenoví zaměstnanci úřadů a organizací, jejichž plat je plně hrazen ze státního rozpočtu a zároveň existuje možnost jejich motivaci (osobní příspěvek, odměny) částečně nebo plně hradit z prostředků EU/FM. Pro rok 2025 se uvažuje s 1 090 fyzickými zaměstnanci, na které by se tato možnost měla vztahovat.

Základní přehled v rozčlenění na jednotlivé kapitoly uvádí následující tabulka.

Tabulka 16 Platby a ostatní platby za provedenou práci a počty míst vč. EU a FM

kapitola	2025 SR		z toho:		rozdily 2025 - 2024		z toho:	
	celkem vč. prostředků na platy		prostředky z rozpočtu		celkem vč. prostředků na platy		prostředky z rozpočtu	
	z rozpočtu EU a FM		EU a FM		z rozpočtu EU a FM		EU a FM	
	platy a OPPP (OON) v Kč	počet míst*	platy a OPPP (OON) v Kč	počet míst*	platy a OPPP (OON) v Kč	počet míst	platy a OPPP (OON) v Kč	počet míst
Kancelář prezidenta republiky	249 138 546	420	0	0	42 966 745	0	0	0
Poslanecká sněmovna Parlamentu	608 771 243	360	0	0	56 213 610	0	0	0
Senát Parlamentu	285 727 130	203	0	0	15 998 098	0	0	0
Úřad vlády České republiky	504 163 458	597	17 245 549	16	38 459 309	8	1 655 128	1
Ministerstvo zahraničních věcí	1 218 786 299	2 149	14 345 695	27	56 383 918	-2	-322 305	0
Ministerstvo obrany	24 013 544 242	39 881	857 708	0	2 060 216 623	1 190	-13 102 602	-10
Národní bezpečnostní úřad	177 502 955	262	0	0	8 384 882	0	0	0
Kancelář veřejného ochránce práv	107 206 357	154	75 000	0	15 942 132	0	75 000	0
Ministerstvo financí	13 698 338 262	23 309	161 930 006	280	659 391 820	-149	9 911 563	-7
Ministerstvo práce a sociálních věcí	10 077 513 117	22 100	669 256 345	1 444	744 147 274	-618	245 039 281	254
Ministerstvo vnitra	43 753 179 110	74 120	239 676 028	275	2 341 897 899	237	60 405 716	94
Ministerstvo životního prostředí	2 159 699 558	3 661	322 106 582	471	214 993 146	104	80 205 197	110
Ministerstvo pro místní rozvoj	1 056 376 130	1 516	497 008 291	972	55 931 067	31	26 164 300	21
Grantová agentura České republiky	56 408 032	64	0	0	4 596 166	5	0	0
Ministerstvo průmyslu a obchodu	1 546 511 747	2 285	321 024 437	527	92 829 196	2	7 608 489	8
Ministerstvo dopravy	700 466 253	1 062	64 674 869	43	57 603 878	38	1 197 962	-2
Český telekomunikační úřad	361 504 405	587	1 380 000	2	35 750 125	-11	0	0
Ministerstvo zemědělství	3 155 208 336	5 829	31 707 294	5	154 174 812	-172	-5 449 865	0
Ministerstvo školství, mládeže a tělovýchovy	148 508 746 443	264 473	819 984 044	1 107	9 516 401 262	730	66 065 081	-333
Ministerstvo kultury	3 505 023 177	6 957	17 273 000	24	169 280 339	97	3 487 000	1
Ministerstvo zdravotnictví	2 032 547 645	3 681	134 335 135	158	166 330 001	6	24 365 112	24
Ministerstvo spravedlnosti	22 051 801 067	25 168	20 511 106	28	2 197 919 615	-235	6 215 586	5
Úřad pro ochranu osobních údajů	80 134 186	118	0	0	6 727 399	4	0	0
Úřad průmyslového vlastnictví	129 984 417	207	4 540 059	0	10 998 888	-5	-133 531	0
Český statistický úřad	712 000 842	1 262	12 389 775	0	35 726 692	-1	3 847 301	0
Český úřad zeměměřický a katastrální	2 486 953 252	4 848	0	0	333 299 835	-41	0	0
Český báňský úřad	120 365 636	184	0	0	7 210 910	-1	0	0
Energetický regulační úřad	200 583 936	284	0	0	16 478 830	5	0	0
Úřad pro ochranu hospodářské soutěže	179 277 163	262	0	0	29 278 080	21	0	0
Ústav pro studium totalitních režimů	126 618 333	267	0	0	10 012 100	2	0	0
Ústavní soud	136 165 869	129	0	0	6 179 061	0	0	0
Úřad národní rozpočtové rady	15 302 640	12	0	0	1 122 469	0	0	0
Akademie věd České republiky	55 450 356	71	0	0	2 178 029	0	0	0
Národní sportovní agentura	64 665 780	86	0	0	14 270 932	3	0	0
Digitální a informační agentura	376 169 213	337	180 002 922	125	169 244 280	130	148 511 229	77
Úřad pro dohled nad hospodařením politických stran a politických hnutí	19 462 623	20	0	0	2 476 574	1	0	0
Rada pro rozhlasové a televizní vysílání	48 661 592	48	0	0	5 377 443	0	0	0
Úřad pro přístup k dopravní infrastruktuře	0	0	0	0	-15 140 797	-23	0	0
Správa státních hmotných rezerv	215 014 318	416	0	0	9 357 438	0	0	0
Státní úřad pro jadernou bezpečnost	170 611 915	237	0	0	18 459 356	19	0	0
Generální inspekce bezpečnostních sborů	282 763 210	333	0	0	13 365 913	0	0	0
Technologická agentura České republiky	98 095 468	142	6 453 026	15	3 590 119	-6	-3 107 254	-6
Národní úřad pro kybernetickou a informační bezpečnost	259 183 747	385	0	0	19 715 782	12	0	0
Nejvyšší kontrolní úřad	387 824 536	475	0	0	20 949 512	-10	0	0
celkem	285 993 452 544	488 961	3 536 776 871	5 519	19 426 690 762	1 369	662 638 388	236

OPPP - Ostatní platby za provedenou práci; OON - Ostatní osobní náklady; FM - Finanční mechanismy

* přepočtené počty míst na úvazky v celoročním vyjádření. Údaje jsou zaokrouhleny na 2 desetinná místa a zobrazeny jako čísla celá

Podrobnější přehled v rozdělení na administrativní a ostatní personální kapacity a v členění podle

jednotlivých kapitol státního rozpočtu je uveden v tabulkové části materiálu.

4.4.4 Průměrné platy

Meziroční vývoj v oblasti průměrných platů je primárně ovlivněn řadou faktorů, které jsou již popsány v kapitole 4. 4. 2.

Jistou měrou se na vývoji průměrných platů v jednotlivých typech organizací a mezi kategoriemi zaměstnanců podílí i vnitřní přesuny prostředků a další operace na základě požadavků resortů při přípravě rozpočtu či úpravy v oblasti projektových míst (rozpočtování s ohledem na využitelnost rezerv kumulovaných v nárocích z nespotřebovaných výdajů).

V celém státním rozpočtu dochází meziročně k růstu průměrného platu o 6,8 %. Oblast průměrných platů shrnuje níže uvedená tabulka.

U zaměstnanců organizačních složek státu dochází celkově k meziročnímu růstu průměrného platu o 7,1 %.

U zaměstnanců odměňovaných podle zákoníku práce dochází meziročně k růstu průměrného platu o 7,3 %.

U příslušníků bezpečnostních sborů a vojáků dochází k meziročnímu zvýšení průměrného platu o 6,1 %.

Průměrný plat zaměstnanců organizačních složek státu odměňovaných podle zákona o státní službě meziročně roste o 8,3 %.

Průměrný plat státních zástupců a odvozených představitelů státní moci roste o 13,1 %, což je způsobeno meziročním růstem průměrné mzdy v národním hospodářství sloužící pro výpočet platových základů a dopadem nálezu Ústavního soudu, kterým se mění §3 odst. 3 zákona č. 236/1995 Sb., jak je uvedeno v kapitole 4. 4. 2.

Průměrný plat zaměstnanců příspěvkových organizací meziročně roste o 6,5 %.

Průměrný plat učitelů meziročně roste o 7 %.

Tabulka 17 Průměrné platy v OSS a PO – očištěno o místa příslušníků bezpečnostních sborů a vojáků bez finančního krytí

organizační členění	průměrné platy v Kč		rozdíl 2025 - 2024	index 2025/2024 v %
	2024 SR	2025 SR		
	1	2	3=2-1	4=2/1*100
organizační složky státu	45 543	48 799	3 256	107,1
<i>platy dle ZP mimo služební místa</i>	38 222	41 028	2 806	107,3
<i>platy příslušníků a vojáků</i>	50 435	53 487	3 052	106,1
<i>platy na služebních místech dle ZSS</i>	42 078	45 555	3 477	108,3
<i>platy státních zástupců a odvozených představitelů</i>	133 873	151 363	17 490	113,1
příspěvkové organizace	43 193	45 989	2 796	106,5
OSS a PO celkem	44 200	47 190	2 990	106,8

ZP - Zákon č. 262/2006 Sb., zákoník práce; ZSS - Zákon č. 234/2014 Sb., o státní službě

4.5 Běžné výdaje

Běžné výdaje včetně výdajů krytých příjmy z rozpočtu EU/FM jsou rozpočtovány ve výši 2 077,5 mld. Kč, oproti schválenému rozpočtu na rok 2024 se zvyšují o 70,1 mld. Kč. Z druhového hlediska se běžné výdaje člení na platy a podobné a související výdaje, neinvestiční nákupy, neinvestiční transfery soukromoprávním osobám,

veřejnoprávním osobám a fyzickým osobám, neinvestiční transfery do zahraničí, neinvestiční půjčené prostředky, neinvestiční převody Národnímu fondu, výdaje na náhrady za nezpůsobenou újmu a ostatní neinvestiční výdaje.

Tabulka 18 Běžné výdaje (v mld. Kč)

druh výdajů	2020 SK	2021 SK	2022 SK	2023 SK	2024 SR	2025 SR	index 2025/2024 v %	rozdíl 2025-2024
	1	2	3	4	5	6	7=6/5*100	8=6-5
Platy a podobné a související výdaje	150,5	152,8	154,3	165,9	165,2	177,8	107,6	12,6
Neinvestiční nákupy a související výdaje	118,3	121,2	140,9	149,8	177,6	200,4	112,8	22,8
Neinvestiční transfery soukromoprávním osobám	128,7	150,1	110,9	161,1	77,1	75,2	97,5	-1,9
Neinvestiční transfery veřejnoprávním osobám	498,4	520,4	525,0	548,1	571,7	579,7	101,4	8,0
Neinvestiční transfery fyzickým osobám	703,4	709,0	786,9	886,6	909,1	931,5	102,5	22,4
Neinvestiční transfery a související platby do zahraničí	60,4	65,0	64,7	66,1	68,1	74,4	109,3	6,3
Neinvestiční půjčené prostředky	0,5	0,6	0,0	0,0	0,0	0,0	x	0,0
Neinvestiční převody Národnímu fondu	0,0	0,0	0,0	0,0	0,5	0,5	100,0	0,0
Výdaje na náhrady za nezpůsobenou újmu	5,2	5,7	7,7	7,7	8,0	8,5	106,3	0,5
Ostatní neinvestiční výdaje	4,9	5,0	8,4	6,9	30,1	29,5	98,0	-0,6
Celkem	1 670,3	1 729,8	1 798,8	1 992,2	2 007,4	2 077,5	103,5	70,1

Ke snížení oproti rozpočtu na rok 2024 dochází u neinvestičních transferů soukromoprávním osobám. Naopak stoupají zejména výdaje na neinvestiční transfery fyzickým osobám a neinvestiční nákupy.

Výdaje na **platy a podobné a související výdaje** organizačních složek státu včetně povinného zákonného pojistného placeného zaměstnavatelem dosahují objemu 177,8 mld. Kč.

Transfery tvoří 80 % běžných výdajů státního rozpočtu. Většina celkového objemu (91,9 %) neinvestičních transferů je rozpočtována v kapitolách Ministerstvo práce a sociálních věcí, Ministerstvo školství, mládeže a tělovýchovy, Všeobecná pokladní správa, Ministerstvo zemědělství a Ministerstvo průmyslu a obchodu.

Neinvestiční transfery fyzickým osobám činí 44,8 % celkového objemu běžných výdajů a 94,8 % z nich je rozpočtováno v kapitole Ministerstvo práce a sociálních věcí (na důchody, příspěvky na péči, rodičovské příspěvky, nemocenské a ostatní dávky a podpory v sociálním zabezpečení).

Významných objemů dosahují transfery fyzickým osobám i v kapitolách Všeobecná pokladní správa (výdaje na podporu stavebního spoření a státní příspěvky na důchodové připojištění), Ministerstvo obrany, Ministerstvo vnitra a Ministerstvo spravedlnosti (starobní

důchody a výsluhové příspěvky, stabilizační a služební příspěvky).

Neinvestiční transfery veřejnoprávním osobám sestávají:

- ze 46 % z transferů územním samosprávám:
 - z kapitoly Ministerstvo školství, mládeže a tělovýchovy – na platy a učební pomůcky pro mateřské, základní a střední školy,
 - z kapitoly Ministerstvo práce a sociálních věcí na služby a činnosti v oblasti sociální péče,
 - z kapitoly Všeobecná pokladní správa - výdaje v rámci finančních vztahů k rozpočtům krajů a obcí a k rozpočtu hl. m. Prahy a na zajištění voleb;
 - z kapitoly Ministerstvo dopravy na dopravní obslužnost;
 - z kapitoly Ministerstvo kultury na zachování a obnovu kulturních památek a na divadelní, hudební a knihovnické činnosti a na muzea a galerie.
- z 37,5 % z transferů veřejným rozpočtům ústřední úrovně (největší položkou je platba státu na pojistné zdravotního pojištění z kapitoly Všeobecná pokladní správa a dále transfery státním fondům z kapitol Ministerstvo zemědělství a Ministerstvo dopravy);

- z 16,5 % z transferů příspěvkovým a podobným organizacím (nejvyšších hodnot dosahují v rozpočtu Ministerstva školství, mládeže a tělovýchovy, Ministerstva kultury, Akademie věd České republiky, Grantové agentury České republiky a ministerstev obrany a zdravotnictví).

Neinvestiční transfery soukromoprávním osobám jsou zejména součástí rozpočtu ministerstev průmyslu a obchodu, práce a sociálních věcí, školství, mládeže a tělovýchovy, dopravy, zemědělství a kultury a dále kapitol Národní sportovní agentura a Technologická agentura České republiky. Jedná se o transfery prostředků státního rozpočtu podnikatelským subjektům, spolkům, církvím a podobným organizacím. Patří sem mj. příspěvky zaměstnavatelům zaměstnávajícím osoby se zdravotním postižením,

podpora úspor energie a obnovitelných zdrojů, podpora soukromých a církevních škol a sportu, výzkumu a vývoje.

Neinvestiční transfery do zahraničí jsou rozpočtovány především v kapitole Všeobecná pokladní správa, zejména výdaje na odvody vlastních zdrojů Evropské unie do rozpočtu Evropské unie. Dále jsou rozpočtovány příspěvky mezinárodním organizacím a zahraniční pomoc včetně pomoci humanitární.

Neinvestiční nákupy a související výdaje se v rozpočtu na rok 2025 zvyšují o 22,8 mld. Kč oproti schválenému rozpočtu 2024.

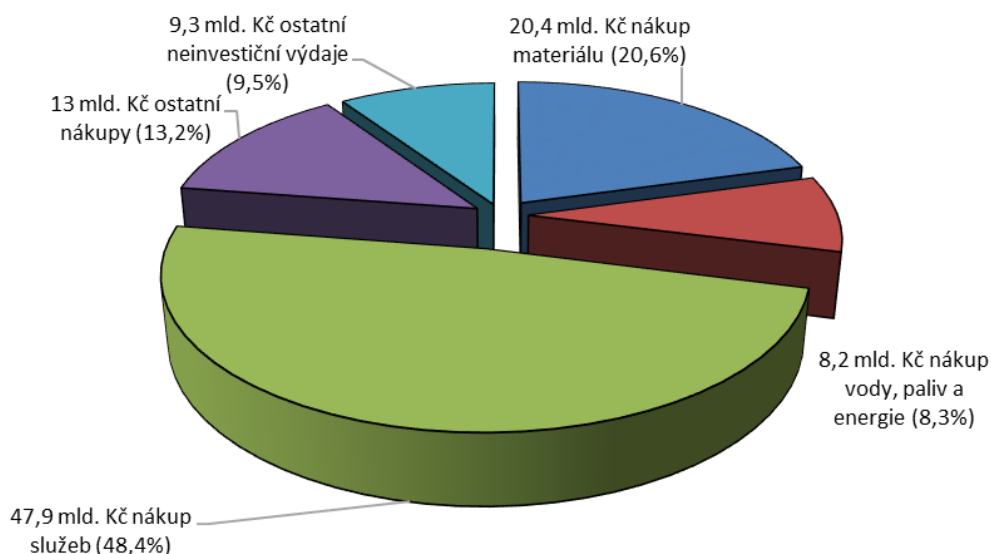
Odvětvový pohled na výdaje je podrobně popsán v návrzích rozpočtů jednotlivých kapitol, které předkládají jejich správci výborům Poslanecké sněmovny Parlamentu ČR.

4.5.1 Běžné výdaje na provoz organizačních složek státu

Výdaje na provoz organizačních složek státu (dále jen „užší běžné výdaje“) jsou součástí neinvestičních nákupů a ostatních neinvestičních výdajů státního rozpočtu. Jedná se o nákupy materiálu, vody, paliv, energie a služeb, nájemné, cestovné a ostatní nákupy a výdaje jinde nezařazené. V rozpočtu na rok 2025 dosahují tyto výdaje

(bez kapitol Všeobecná pokladní správa, Operace státních finančních aktiv a Státní dluh) objemu 98,8 mld. Kč a jejich podíl na celkových běžných výdajích činí 4,8 %. Objemově nejvýznamnější jsou nákupy služeb.

Graf 16 Druhová struktura užších běžných výdajů ve státním rozpočtu



Oproti rozpočtu na rok 2024 se užší běžné výdaje zvyšují o 21,8 %. Nejvyšší dynamiku vykazují výdaje na nákup materiálu a ostatní nákupy. Naopak klesají tzv. ostatní neinvestiční výdaje.

Nárůst vyplývá ze zvýšení výdajů na obranu, bezpečnost, civilní připravenost na krizové stavy, požární ochranu a integrovaný záchranný systém a na právní ochranu v kapitolách ministerstev obrany, vnitra a spravedlnosti a v kapitole Správa státních hmotných rezerv. Výdaje se výrazně zvyšují i v politice zaměstnanosti (o 1,9 mld. Kč) a v sociálních službách (o 0,8 mld. Kč), v obou případech

v rozpočtu Ministerstva práce a sociálních věcí. Je to dáno EU podílem v rámci komponenty 3.3. Národního plánu obnovy, kdy v roce 2025 bude Úřad práce ČR poskytovat Příspěvek na podporu rozvoje digitálních kompetencí a podpory digitálního vzdělávání v rámci nástrojů a opatření aktivní politiky zaměstnanosti.

Důvodem nárůstu výdajů je též realizace projektu „Potravinová a materiální pomoc nejchudším osobám“ (tzv. POMPO) v rámci Operačního programu Zaměstnanost plus.

Tabulka 19 Užíší běžné výdaje organizačních složek státu v členění dle druhu výdajů (v mil. Kč)

položka		2020 SK	2021 SK	2022 SK	2023 SK	2024 SR	2025 SR	index 2025/2024 v %	rozdíl 2025-2024
		1	2	3	4	5	6	7=6/5*100	8=6-5
Náкуп materiálu	Potraviny	580,7	567,3	592,9	724,9	695,1	744,0	107,0	48,9
	Ochranné pomůcky	2 883,5	273,0	202,6	187,9	91,4	527,6	577,2	436,2
	Léky a zdravotnický materiál	481,9	7 497,3	9 363,2	1 143,1	688,3	711,3	103,3	23,0
	Prádlo, oděv a obuv	1 429,5	1 295,2	1 062,0	1 663,9	1 601,1	2 365,9	147,8	764,8
	Učebnice a bezplatně poskytované školní potřeby	0,4	0,5	0,3	0,3	0,4	0,4	100,0	0,0
	Knihy, učební pomůcky a tisk	57,7	55,8	51,0	42,5	60,0	45,8	76,3	-14,2
	Drobný hmotný dlouhodobý majetek	2 743,3	2 737,6	2 521,3	2 636,4	1 604,2	2 353,8	146,7	749,6
	Náкуп zboží (za účelem dalšího prodeje)	1 488,9	761,7	7 053,8	1 020,7	161,0	161,3	100,2	0,3
	Náкуп materiálu jinde nezařazený	10 368,9	5 220,9	5 633,7	7 917,9	10 273,6	13 477,8	131,2	3 204,2
Celkem náкуп materiálu		20 034,8	18 409,3	26 480,8	15 337,6	15 175,1	20 387,9	134,4	5 212,8
Náкуп vody, paliv a energie	Studená voda	588,9	581,5	611,1	701,7	693,0	795,6	114,8	102,6
	Teplο	640,8	671,4	759,0	908,3	831,1	983,0	118,3	151,9
	Plyn	558,0	563,8	662,5	738,7	843,7	1 127,2	133,6	283,5
	Elektrická energie	1 577,7	1 561,7	2 021,6	2 101,1	3 069,8	3 310,1	107,8	240,3
	Pevná paliva	7,2	7,3	7,9	8,7	114,4	147,8	129,2	33,4
	Pohonné hmoty a maziva	1 234,4	1 413,0	1 781,0	1 868,4	1 534,7	1 819,6	118,6	284,9
	Teplá voda	10,4	8,7	10,5	12,6	12,5	14,6	116,8	2,1
	Náкуп ostatních paliv a energie	28,9	40,5	46,8	34,2	29,5	33,8	114,6	4,3
Celkem náкуп vody, paliv a energie		4 646,3	4 847,9	5 900,4	6 373,7	7 128,7	8 231,7	115,5	1 103,0
Náкуп služeb	Poštovní služby	1 373,2	1 436,3	1 513,7	1 832,6	1 564,8	1 630,6	104,2	65,8
	Služby elektronických komunikací	1 288,2	1 545,3	2 059,4	1 920,0	1 987,0	2 406,0	121,1	419,0
	Služby peněžních ústavů	193,1	188,1	180,7	187,3	161,9	185,1	114,3	23,2
	Nájemné	2 876,3	3 012,2	3 235,5	3 180,0	3 217,4	3 872,5	120,4	655,1
	Nájemné za půdu	1,5	1,6	1,8	1,8	1,0	1,7	170,0	0,7
	Konzultační, poradenské a právní služby	463,1	421,7	428,8	510,9	771,8	884,6	114,6	112,8
	Služby školení a vzdělávání	1 057,0	1 090,2	1 335,3	1 059,2	1 288,7	1 782,3	138,3	493,6
	Zpracování dat a služby související s informačními a komunikačními	9 445,9	10 147,7	10 460,8	12 699,6	11 244,3	12 146,6	108,0	902,3
	Náкуп ostatních služeb	16 113,5	16 921,8	15 788,1	17 265,0	18 978,3	24 940,9	131,4	5 962,6
Celkem náкуп služeb		32 811,8	34 764,9	35 004,1	38 656,4	39 215,2	47 850,3	122,0	8 635,1
Ostatní náкупы	Opravy a udržování	5 093,7	5 592,5	5 333,4	6 511,6	7 168,0	9 951,8	138,8	2 783,8
	Programové vybavení	604,8	497,8	276,7	435,4	204,9	232,9	113,7	28,0
	Cestovné	1 016,7	1 103,4	1 765,9	1 998,8	1 943,3	2 163,5	111,3	220,2
	Pohoštění	69,9	78,0	214,7	159,6	117,3	113,2	96,5	-4,1
	Účastnické poplatky na konference	6,7	10,6	19,2	24,4	28,6	29,8	104,2	1,2
	Ostatní náкупы jinde nezařazené	441,7	521,5	529,9	3 396,1	519,2	507,2	97,7	-12,0
Celkem ostatní náкупы		7 233,5	7 803,8	8 139,8	12 525,9	9 981,3	12 998,4	130,2	3 017,1
Ostatní neinvestiční výdaje	Nespecifikované rezervy	0,0	0,0	0,0	0,0	279,9	320,5	114,5	40,6
	Ostatní neinvestiční výdaje jinde nezařazené	4 867,9	4 971,5	8 401,6	6 902,4	9 328,6	9 013,9	96,6	-314,7
Celkem ostatní neinvestiční výdaje		4 867,9	4 971,5	8 401,6	6 902,4	9 608,5	9 334,4	97,1	-274,1
Celkem užší běžné výdaje		69 594,3	70 797,4	83 926,7	79 796,0	81 108,8	98 802,7	121,8	17 693,9

Náкупы materiálu jsou rozpočtovány ve výši 20,4 mld. Kč, ve srovnání s rokem 2024 vzrůstají o 34,4 %. Nejvýznamnějšími položkami jsou:

- náкуп materiálu jinde nezařazený o celkovém objemu 13,5 mld. Kč. Nejvyšší výdaje zde rozpočtuje

Ministerstvo obrany (9,7 mld. Kč) a Ministerstvo vnitra (2,3 mld. Kč);

- léky a zdravotnický materiál s celkovými výdaji 0,7 mld. Kč, z toho 0,5 mld. Kč rozpočtuje Ministerstvo zdravotnictví;

- drobný hmotný dlouhodobý majetek o celkových výdajích 2,4 mld. Kč. Nejvyššího objemu dosahuje tato položka v rozpočtu ministerstev obrany (1,5 mld. Kč), financí a vnitra (0,2 mld. Kč);
- výdaje na nákup prádla, oděvů, obuvi jsou rozpočtovány v objemu 2,4 mld. Kč. Nejvyšších hodnot dosahují v rozpočtu kapitoly Ministerstvo obrany (1,9 mld. Kč) a Ministerstvo vnitra (0,3 mld. Kč);
- výdaje na nákup potravin o celkovém objemu 0,7 mld. Kč jsou rozpočtovány především v kapitole Ministerstvo spravedlnosti (0,6 mld. Kč)
- nákup zboží (za účelem dalšího prodeje) je v objemu 0,2 mld. Kč zahrnut v rozpočtu Správy státních hmotných rezerv.

Výdaje na **nákup vody, paliv a energie** jsou rozpočtovány ve výši 8,2 mld. Kč a oproti schválenému rozpočtu na rok 2024 stoupají o 15,5 %. Objemově nejvýznamnější jsou:

- elektrická energie o celkových výdajích 3,3 mld. Kč, nejvyšších hodnot dosahuje v rozpočtu ministerstev obrany (0,8 mld. Kč), vnitra (1,4 mld. Kč) a spravedlnosti (0,4 mld. Kč);
- pohonné hmoty a maziva o celkových výdajích 1,8 mld. Kč. Nejvyšší výdaje na této položce rozpočtuje Ministerstvo obrany (0,9 mld. Kč) a Ministerstvo vnitra (0,6 mld. Kč);
- plyn o celkových výdajích 1,1 mld. Kč, nejvyšší částky zde rozpočtuje Ministerstvo vnitra (0,4 mld. Kč) a Ministerstvo spravedlnosti (0,3 mld. Kč);
- teplo o celkových výdajích 1 mld. Kč, přičemž nejvíce na tuto položku vydá Ministerstvo vnitra (0,4 mld. Kč);
- studená voda o celkových výdajích 0,8 mld. Kč. Nejvyšší hodnoty dosahuje tato položka v kapitole Ministerstvo spravedlnosti (0,3 mld. Kč).

Výdaje na nákupy služeb jsou rozpočtovány v objemu 47,9 mld. Kč, což odpovídá nárůstu těchto výdajů o 22 % oproti schválenému rozpočtu na rok 2024. Mezi položkami nákupu služeb dominují následující:

- nákup ostatních služeb (24,9 mld. Kč) - nejvyšších hodnot dosahuje u kapitol Ministerstvo vnitra (4,2 mld. Kč), Ministerstvo obrany (7 mld. Kč), Ministerstvo práce a sociálních věcí (3,6 mld. Kč), Správa státních hmotných rezerv (3,2 mld. Kč), Ministerstvo zahraničních věcí (1,2 mld. Kč) a Ministerstvo zemědělství (1,8 mld. Kč);

- zpracování dat a služby související s informačními a komunikačními technologiemi (celkem 12,1 mld. Kč) – v největších částkách je rozpočtováno u kapitol Ministerstvo vnitra (3 mld. Kč), Ministerstvo financí (1,9 mld. Kč), Ministerstvo práce a sociálních věcí (2 mld. Kč), Digitální a informační agentura (1,2 mld. Kč) a Ministerstvo obrany (1,2 mld. Kč);
- nájemné (3,9 mld. Kč) dosahuje nejvyšších hodnot v rozpočtu kapitol Ministerstvo obrany (1,7 mld. Kč), Ministerstvo zahraničních věcí (0,7 mld. Kč) a Ministerstvo vnitra (0,5 mld. Kč);
- výdaje na konzultační, poradenské a právní služby (0,9 mld. Kč) jsou zastoupeny především v kapitole Ministerstvo průmyslu a obchodu (0,1 mld. Kč) a v kapitole Ministerstvo zemědělství (0,4 mld. Kč);
- poštovní služby (1,6 mld. Kč) s nejvyšším objemem výdajů v kapitolách Ministerstvo práce a sociálních věcí (0,9 mld. Kč) a Ministerstvo spravedlnosti (0,3 mld. Kč);
- služby elektronických komunikací (2,4 mld. Kč), kde je významný objem výdajů rozpočtován v kapitolách Ministerstvo vnitra (1,4 mld. Kč) a Ministerstvo obrany (0,5 mld. Kč).

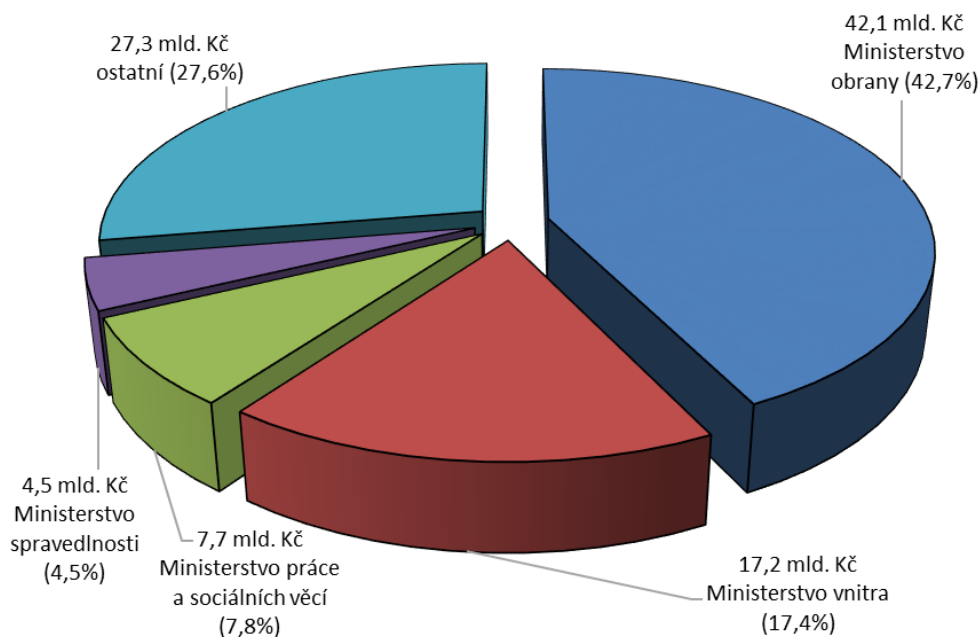
Ostatní nákupy dosahují ve státním rozpočtu celkového objemu 13 mld. Kč, což znamená nárůst o 30,2 % proti roku 2024. Nejvýznamnějšími položkami ostatních nákupů jsou:

- výdaje na opravy a udržování, rozpočtované v celkové výši 10 mld. Kč; v největších objemech jsou zastoupeny v rozpočtových kapitolách Ministerstvo obrany (7,9 mld. Kč) a Ministerstvo vnitra (0,7 mld. Kč);
- cestovné, které činí celkem 2,2 mld. Kč. Nejvyšší částku na této položce rozpočtuje Ministerstvo obrany (1 mld. Kč).

Ostatní neinvestiční výdaje jsou rozpočtovány v objemu 9,3 mld. Kč a klesají o 2,9 % oproti schválenému rozpočtu na rok 2024. Jedná se především o nespecifikované rezervy a o ostatní neinvestiční výdaje jinde nezařazené, kde nejvyšší hodnoty dosahuje Ministerstvo obrany.

Z hlediska odpovědnosti jednotlivých správců kapitol má největší podíl na čerpání užších běžných výdajů Ministerstvo obrany, dále pak Ministerstvo vnitra, Ministerstvo práce a sociálních věcí a Ministerstvo spravedlnosti.

Graf 17 Podíl jednotlivých kapitol na celkovém objemu užších běžných výdajů



Objem těchto výdajů v rozpočtu na rok 2025 oproti předchozímu roku významně stoupá v kapitolách ministerstev obrany, vnitra, práce a sociálních věcí a spravedlnosti. V kapitole Ministerstvo obrany se projevují především očekávané zvýšené výdaje na nákupy materiálu, na služby elektronických komunikací, na opravy a udržování a na ostatní výdaje jinde nezařazené. Nárůst souvisí s pořízováním nové techniky, nemovité infrastruktury a náborem personálu, kdy je třeba plánovat

odpovídající objem prostředků pro zabezpečení provozu, výcviku, údržby a oprav.

V působnosti Ministerstva práce a sociálních věcí je mimo vlivy zmíněné výše v této kapitole také významná potřeba realizovat opravy a údržbu budov a pokrýt zvýšení cen nájemného z důvodu aktualizace smluv (např. inflační doložky), včetně s tím souvisejících služeb (např. energie, teplo). Kvůli rozsáhlé digitalizaci agend jsou vyšší plánované výdaje na další služby ICT.

Tabulka 20 Užíjí běžné výdaje organizačních složek státu v členění dle kapitol (v mil. Kč)

kapitola	2020 SK	2021 SK	2022 SK	2023 SK	2024 SR	2025 SR	index 2025/2024 v %	rozdíl 2025-2024
	1	2	3	4	5	6	7=6/5*100	8=6-5
Kancelář prezidenta republiky	7,8	8,2	19,1	15,8	22,7	22,7	100,0	0,0
Poslanecká sněmovna Parlamentu	429,7	521,3	518,7	519,4	420,7	511,1	121,5	90,4
Senát Parlamentu	178,7	195,2	213,0	209,5	167,3	187,5	112,1	20,2
Úřad vlády České republiky	127,2	137,1	554,9	204,1	217,9	345,8	158,7	127,9
Bezpečnostní informační služba	1 893,5	1 751,4	1 809,1	1 969,5	2 051,8	2 248,4	109,6	196,6
Ministerstvo zahraničních věcí	1 942,2	1 922,1	1 958,6	2 144,1	2 348,3	2 603,8	110,9	255,5
Ministerstvo obrany	18 238,7	18 509,6	23 425,5	27 211,3	32 847,3	42 137,7	128,3	9 290,4
Národní bezpečnostní úřad	43,9	53,6	51,4	54,8	58,7	81,8	139,4	23,1
Kancelář veřejného ochránce práv	24,0	22,4	25,1	22,5	22,4	23,5	104,9	1,1
Ministerstvo financí	3 948,5	3 792,7	3 587,4	4 083,4	3 459,4	3 957,7	114,4	498,3
Ministerstvo práce a sociálních věcí	4 937,2	4 992,3	5 090,8	5 546,6	4 955,8	7 673,1	154,8	2 717,3
Ministerstvo vnitra	19 478,8	15 493,0	15 037,2	15 751,4	14 378,7	17 184,5	119,5	2 805,8
Ministerstvo životního prostředí	608,3	655,1	653,7	638,1	1 475,1	1 652,9	112,1	177,8
Ministerstvo pro místní rozvoj	696,1	761,0	807,9	990,4	1 221,8	1 254,8	102,7	33,0
Grantová agentura České republiky	50,3	50,7	50,9	54,2	34,8	68,6	197,1	33,8
Ministerstvo průmyslu a obchodu	896,3	1 034,6	1 603,4	1 129,8	1 186,9	1 147,9	96,7	-39,0
Ministerstvo dopravy	670,4	739,3	733,1	833,0	931,5	1 029,3	110,5	97,8
Český telekomunikační úřad	104,9	130,6	126,2	124,6	100,5	73,8	73,4	-26,7
Ministerstvo zemědělství	1 968,8	1 962,1	1 972,3	2 104,2	3 179,8	3 780,7	118,9	600,9
Ministerstvo školství, mládeže a tělovýchovy	307,5	734,7	673,6	1 062,8	273,6	337,3	123,3	63,7
Ministerstvo kultury	50,9	51,1	74,6	78,7	106,1	97,8	92,2	-8,3
Ministerstvo zdravotnictví	4 010,1	8 332,5	10 278,3	4 286,2	1 664,1	1 284,2	77,2	-379,9
Ministerstvo spravedlnosti	3 761,1	3 688,4	3 690,9	4 450,3	3 808,0	4 493,6	118,0	685,6
Úřad pro ochranu osobních údajů	57,1	54,0	51,7	61,0	75,8	74,5	98,3	-1,3
Úřad průmyslového vlastnictví	35,9	36,1	32,5	40,2	34,0	46,7	137,4	12,7
Český statistický úřad	518,5	1 090,0	279,8	242,3	184,9	186,5	100,9	1,6
Český úřad zeměměřičský a katastrální	580,5	636,3	632,6	682,4	650,3	645,4	99,2	-4,9
Český báňský úřad	15,2	17,2	14,8	18,3	17,9	20,2	112,8	2,3
Energetický regulační úřad	46,4	43,2	48,5	48,8	42,8	64,3	150,2	21,5
Úřad pro ochranu hospodářské soutěže	47,0	51,7	58,0	51,8	47,7	47,9	100,4	0,2
Ústav pro studium totalitních režimů	35,0	30,9	28,2	25,6	24,4	37,8	154,9	13,4
Ústavní soud	40,4	47,5	48,7	38,2	45,8	35,4	77,3	-10,4
Úřad Národní rozpočtové rady	3,4	4,1	4,5	4,5	5,0	3,9	78,0	-1,1
Akademie věd České republiky	28,1	20,0	12,6	22,4	43,7	47,0	107,6	3,3
Národní sportovní agentura	19,9	23,4	29,5	31,4	66,1	54,3	82,1	-11,8
Digitální a informační agentura				709,5	1 307,9	1 278,6	97,8	-29,3
Úřad pro dohled nad hospodařením politických stran a politických hnutí	4,1	5,5	4,8	5,4	3,8	2,5	65,8	-1,3
Rada pro rozhlasové a televizní vysílání	15,9	15,7	14,6	14,1	13,1	13,4	102,3	0,3
Úřad pro přístup k dopravní infrastruktuře	3,9	4,3	4,2	4,5	1,9	0,0	0,0	-1,9
Správa státních hmotných rezerv	3 361,4	2 726,7	9 232,5	3 752,7	3 175,4	3 548,5	111,7	373,1
Státní úřad pro jadernou bezpečnost	75,9	73,7	79,6	89,9	84,5	91,5	108,3	7,0
Generální inspekce bezpečnostních sborů	38,4	39,0	40,7	39,5	36,5	42,0	115,1	5,5
Technologická agentura České republiky	100,9	78,7	81,2	97,4	78,0	85,6	109,7	7,6
Národní úřad pro kybernetickou a informační bezpečnost	92,4	157,9	156,2	176,5	176,4	186,6	105,8	10,2
Nejvyšší kontrolní úřad	99,1	102,5	115,8	154,9	59,7	91,6	153,4	31,9
Celkem užší běžné výdaje	69 594,3	70 797,4	83 926,7	79 796,0	81 108,8	98 802,7	121,8	17 693,9

4.6 Výdaje na financování programů

Prostřednictvím programového financování je v souladu s ustanovením § 12 a paragrafů souvisejících zákona č. 218/2000 Sb., o rozpočtových pravidlech, realizována většina dotačních výdajů státního rozpočtu a výdajů na správu majetku ve vlastnictví státu.

Ke sledování výdajů na programové financování slouží Rozpočtový informační systém programového financování (RISPF) složený ze tří samostatných modulů. Evidenční dotační systém (EDS) je používán k obsluze oblasti investičních dotačních programů hrazených z tuzemských zdrojů SR, Rozpočtový informační systém zjednodušené evidence dotací (RIS ZED) zabezpečuje evidenční vedení programů obsahujících neinvestiční dotační akce a dotační akce financované ze zahraničních zdrojů SR (§ 12 odst. 9 a § 13 odst. 6 zákona o rozpočtových pravidlech). Výdaje státního rozpočtu určené pro rozvoj a obnovu materiálně-technické základny státu jsou vedeny v programech spravovaných v modulu Správa majetku ve vlastnictví státu (SMVS).

Každý program v modulech EDS/SMVS musí mít správcem kapitoly vypracovanou a Ministerstvem financí schválenou dokumentaci programu obsahující zejména jasně nastavené a zdůvodněné cíle, bilanci potřeb a zdrojů potřebných k jejich efektivnímu dosažení a harmonogram přípravy a realizace. Konkrétní investiční akce uskutečňují oprávnění investoři na základě investičních záměrů vypracovaných v souladu

s dokumentací příslušného programu. Rozpočet programu, resp. konkrétní akce, může obsahovat nejen kapitálové, ale i související neinvestiční výdaje potřebné k dosažení stanoveného záměru. Ukazatel „Výdaje vedené v informačním systému programového financování EDS/SMVS celkem“ patří k údajům sledovaným průřezově přes všechny kapitoly.

Výdaje evidované v RIS ZED nejsou součástí výše uvedeného ukazatele a oproti výdajům zahrnutým v programech vedených v modulech EDS/SMVS se na ně nevztahuje vyhláška č. 560/2006 Sb., o účasti státního rozpočtu na realizaci programů reprodukce majetku. RIS ZED je součástí RISPF od 1. ledna 2022 (zák. č. 484/2020 Sb. ze dne 27. listopadu 2020), v předchozím období byly dotace financované ze zahraničních zdrojů SR vedeny v modulu EDS, neinvestiční dotace z tuzemských zdrojů SR nebyly realizovány formou programového financování.

Výdaje státního rozpočtu vedené v Rozpočtovém informačním systému programového financování jsou pro rok 2025 rozpočtovány v celkové výši 659,3 mld. Kč. Do průřezového ukazatele „Výdaje vedené v informačním systému programového financování EDS/SMVS celkem“ jsou zahrnuty výdaje ve výši 194 mld. Kč. Z celkových výdajů na financování programů připadá na RIS ZED částka 465,3 mld. Kč.

Tabulka 21 Celkové výdaje státního rozpočtu na financování programů (v mld. Kč)

Název modulu RISPF	SR 2024	SR 2025
Dotační výdaje kapitol podle programů EDS	74,8	95,9
z toho EU/FM/PRV vč. podílu z tuzemských zdrojů	6,7	0,6
Dotační výdaje kapitol podle programů ZED	410,5	465,3
z toho EU/FM/PRV vč. podílu z tuzemských zdrojů	112,1	144,6
Výdaje kapitol na správu majetku ve vlastnictví státu SMVS	92,5	98,1
z toho EU/FM/PRV vč. podílu z tuzemských zdrojů	6,3	14,7
Celkové výdaje státního rozpočtu na financování programů	577,8	659,3

Dotacím vedeným v modulech EDS a RIS ZED přísluší celkové výdaje ve výši 561,2 mld. Kč, z toho 159,2 mld. Kč investičních výdajů a 402 mld. Kč neinvestičních výdajů, a do SMVS, tedy především na obnovu a pořízení dlouhodobého hmotného a nehmotného majetku státu, včetně souvisejících výdajů, je určeno 98,1 mld. Kč, z toho 88,1 mld. Kč investičních výdajů.

Podrobné údaje o výdajích vedených v informačním systému programového financování jsou uvedeny v sešitu E - Struktura výdajů kapitol státního rozpočtu podle programového financování.

4.7 Výdaje na neinvestiční transfery podnikatelským subjektům

Tabulka 22 Přehled výdajů na neinvestiční transfery podnikatelským subjektům podle kapitol – podseskupení rozpočtové skladby 521 (v mil. Kč)

	Kapitola	SK 2019	SK 2020	SK 2021	SK 2022	SK 2023	SR 2024	SR 2025	Rozdíl 2025-2024	Index v % 2025/2024
304	Úřad vlády České republiky	1,2	5,5	5,6	6,0	11,3	0,0	0,0	0,0	
306	Ministerstvo zahraničních věcí	88,7	67,4	60,1	34,6	35,1	41,3	9,5	-31,8	23,0
307	Ministerstvo obrany	337,3	420,9	223,0	221,2	294,3	310,9	409,8	98,9	131,8
312	Ministerstvo financí	0,0	0,2	1,2	3,3	0,8	0,0	0,0	0,0	
313	Ministerstvo práce a sociálních věcí	8 477,7	32 989,2	35 886,0	12 122,0	11 290,4	11 363,3	13 535,9	2 172,6	119,1
314	Ministerstvo vnitra	174,2	148,9	130,4	134,5	157,6	55,4	117,2	61,8	211,5
315	Ministerstvo životního prostředí	157,6	195,0	229,6	273,6	300,0	3,0	3,0	0,0	100,0
317	Ministerstvo pro místní rozvoj	73,3	2 523,7	3 761,9	456,1	102,4	100,0	0,0	-100,0	0,0
321	Grantová agentura České republiky	16,4	16,3	14,4	15,7	20,3	0,0	0,0	0,0	
322	Ministerstvo průmyslu a obchodu	36 519,2	47 574,9	67 822,2	59 679,1	108 368,3	29 427,3	19 500,9	-9 926,4	66,3
327	Ministerstvo dopravy	86,6	1 353,6	1 111,9	5 923,9	6 465,9	8 428,7	6 665,7	-1 763,0	79,1
329	Ministerstvo zemědělství	8 214,7	8 362,9	6 096,0	5 570,1	5 488,8	3 469,6	3 185,2	-284,4	91,8
333	Ministerstvo školství, mládeže a tělovýchovy	853,7	772,6	515,3	513,0	723,3	60,7	58,6	-2,1	96,5
334	Ministerstvo kultury	196,4	342,8	342,7	250,7	436,5	385,6	160,1	-225,5	41,5
335	Ministerstvo zdravotnictví	338,3	5 248,8	5 944,9	316,5	850,1	269,8	283,6	13,8	105,1
355	Ústav pro studium totalitních režimů	0,0	0,0	0,0	0,0	0,0	0,0	0,0	0,0	
362	Národní sportovní agentura	0,0	0,0	0,0	0,0	15,0	0,0	0,0	0,0	
377	Technologická agentura České republiky	1 781,8	2 401,4	2 971,5	2 837,5	3 138,8	3 164,8	3 447,3	282,5	108,9
398	Všeobecná pokladní správa	615,8	4 328,9	296,7	769,9	0,0	250,0	250,0	0,0	100,0
	Celkem	57 932,9	106 753,0	125 413,5	89 127,8	137 698,9	57 330,5	47 626,7	-9 703,8	83,1

Objem neinvestičních transferů podnikatelským subjektům v návrhu státního rozpočtu na rok 2025 představuje 47,6 mld. Kč. Při meziročním porovnání těchto transferů dochází ke snížení oproti schválenému rozpočtu na rok 2024 o 16,9 %.

Největší část neinvestičních transferů pro podnikatelské subjekty na rok 2025 připadá na **Ministerstvo průmyslu a obchodu** ve výši 19,5 mld. Kč. Nejvýznamnější podíl na tomto objemu mají dotace na obnovitelné zdroje energie ve výši 8,5 mld. Kč. Transfery v rámci Národního plánu obnovy činí 3,7 mld. Kč. Národní plán obnovy zahrnuje přímou podporu podnikatelskému sektoru se zvláštním zřetelem na malé a střední podniky, která přispěje k provedení digitální transformace podniků a podpoří kreativní sektor, např. přechod na čistší zdroje energie, digitální velkokapacitní síť, čistou mobilitu, inovace, start-upy a nové technologie. V rámci Operačního programu Technologie a aplikace pro konkurenceschopnost (OP TAK), který je přímým nástupcem ukončeného Operačního programu Podnikání a inovace pro konkurenceschopnost (OP PIK), je uvažováno s neinvestičním transferem ve výši 2 mld. Kč. OP TAK je v rámci přímé podpory malých a středních podnikatelů zaměřen na témata výzkumu, vývoje a inovací, růstu a konkurenceschopnosti. Na financování začlenění OKD, a.s. do s. p. DIAMO je rozpočtována částka 1,6 mld. Kč. Na útlum hornictví jsou určeny finanční prostředky v celkové výši 1,2 mld. Kč, z toho je na mandatorní sociální dotace zaměstnavatelům stanoveno 300 mil. Kč a na technickou část zahlazování hornické činnosti 913,8 mil. Kč. Dotace a půjčky na výzkum a vývoj bez spolufinancovaných programů z EU představují 1 mld. Kč. V souladu s usnesením vlády ČR č. 176/2022 je zajišťována úhrada nákladů a výdajů spojených s řešením

důsledků po chemické těžbě uranu a souvisejících činností v oblasti Stráže pod Ralskem, pro rok 2025 se jedná o neinvestiční transfery ve výši 1,2 mld. Na základě usnesení vlády č. 352/2024 je rozpočtována částka 100 mil. Kč na vypořádání ekologické zátěže ve skladu Vikantice. Ekologická dotace na úhrady z vydobytých nerostů činí 123,3 mil. Kč.

V kapitole **Ministerstvo dopravy** jsou pro rok 2025 rozpočtovány neinvestiční transfery ve výši 6,7 mld. Kč; z tohoto objemu je největší část určena na úhradu ztráty ze závazku veřejné služby ve veřejné drážní osobní dopravě ve výši 6,6 mld. Kč. Na mezinárodní spolupráci v obraně je určeno 91,4 mil. Kč, jedná se o kompenzaci nákladů na poskytování letových provozních služeb letům osvobozených od zpoplatnění ve vzdušném prostoru ČR - přelety NATO. Na úhradu poplatků vybíraných za letové provozní služby poskytované ve vzdušném prostoru ČR je vyčleněno 22,8 mil. Kč.

Neinvestiční transfery podnikatelským subjektům v rámci kapitoly **Ministerstvo zemědělství** jsou pro rok 2025 předpokládány ve výši téměř 3,2 mld. Kč. Na podporu agrárního sektoru je určena částka 1,9 mld. Kč, z čehož je v rámci národních podpor vymezena 1,8 mld. Kč na dotaci PGRLF, 85 mil. Kč na podpůrné programy a 40 mil. Kč Vinařskému fondu. Do lesního hospodářství směřují neinvestiční transfery ve výši 1,1 mld. Kč a na operační program Rybářství je určeno 35,8 mil. Kč. Ostatní výdaje na státní politiku resortu, inspekční, kontrolní a výzkumnou činnost činí 224,5 mil. Kč.

Ministerstvo práce a sociálních věcí uvažuje s neinvestičními transfery pro podnikatelské subjekty pro rok 2025 ve výši 13,5 mld. Kč. Příspěvek na podporu zaměstnávání osob se zdravotním postižením je rozpočtován ve výši 11,4 mld. Kč. Na aktivní politiku

zaměstnanosti je určena částka 2,0 mld. Kč, a to zejména na společensky účelná pracovní místa, veřejně prospěšné práce a cílené programy k řešení zaměstnanosti. V rámci neinvestičních nedávkových transferů je vyčleněna částka 180,0 mil. Kč na ostatní sociální péči a pomoc rodině a manželství.

Neinvestiční transfery podnikatelským subjektům v kapitole **Technologická agentura ČR** v objemu 3,4 mld. Kč jsou určeny na dotační programy vybraných projektů aplikovaného výzkumu, experimentálního vývoje a inovací.

Ministerstvo obrany rozpočtuje neinvestiční transfery podnikatelským subjektům v částce 409,8 mil. Kč, jedná se o transfery na řešení projektů obranného výzkumu a vývoje.

V kapitole **Ministerstvo zdravotnictví** jsou pro rok 2025 rozpočtovány neinvestiční transfery ve výši 283,6 mil. Kč, převážně na další vzdělávání pracovníků ve zdravotnictví.

V kapitole **Všeobecná pokladní správa** jsou rozpočtovány neinvestiční transfery podnikatelským subjektům pro rok

2025 ve výši 250 mil. Kč na dotaci na dorovnání úrokových rozdílů u vývozních úvěrů.

Neinvestiční transfery podnikatelským subjektům v rámci kapitoly **Ministerstvo kultury** jsou pro rok 2025 předpokládány ve výši 160,1 mil. Kč. Na kulturní aktivity, jako jsou festivaly, vydavatelská činnost, výstavní činnost, mezinárodní spolupráce v kultuře a další kulturní akce je uvažováno s částkou 122,2 mil. Kč. Na rozvoj kulturního a kreativního sektoru je v rámci Národního plánu obnovy určeno 34,6 mil. Kč a na výdaje na vědu, výzkum a inovace 2,4 mil. Kč.

Ministerstvo vnitra rozpočtuje pro rok 2025 neinvestiční transfery podnikatelským subjektům v objemu 117,2 mil. Kč především na řešení výzkumných úkolů v oblasti výzkumu, vývoje a inovací.

Výše uvedené kapitoly se na celkových rozpočtovaných neinvestičních transferech podnikatelským subjektům podílejí 99,9 %. Na ostatní resorty připadají podstatně nižší objemy transferů.

4.8 Výdaje státu na podporu činnosti nestátních neziskových organizací

Podle zákona o rozpočtových pravidlech se ze státního rozpočtu poskytují dotace nestátním neziskovým organizacím, jako jsou spolky, nadace a nadační fondy, ústavy, obecně prospěšné společnosti či další právnické osoby, jejichž hlavním předmětem činnosti je poskytování zejména zdravotních, kulturních, vzdělávacích a sociálních služeb, podpora sportovních aktivit a sociálně právní ochrana dětí. Poskytování dotací je podrobně upraveno „Zásadami vlády pro poskytování dotací ze státního rozpočtu České republiky nestátním neziskovým organizacím ústředními orgány státní správy“, jejichž znění bylo schváleno usnesením vlády č. 591 ze dne 1. 6. 2020.

Ve státním rozpočtu na rok 2025 jsou zahrnuty neinvestiční transfery neziskovým a podobným organizacím z tuzemských i zahraničních zdrojů v celkovém objemu 27,6 mld. Kč. Oproti rozpočtu na rok 2024 se jejich objem zvyšuje o 7,8 mld. Kč. Odečteme-li výdaje kryté příjmy z rozpočtu EU/FM, pak neinvestiční transfery z tuzemských zdrojů rostou o 3,4 mld. Kč.

K významnému zvýšení výdajů dochází u ministerstev práce a sociálních věcí a kultury a u Národní sportovní agentury. Nárůst souvisí zejména se zvýšením objemu finančních prostředků na transfery spolufinancované z prostředků EU a FM, konkrétně na realizaci projektů Operačního programu Zaměstnanost plus. Největší objem transferů bude čerpán na projekty, které mají posilovat aktivní začleňování a podpořit rovné příležitosti, nediskriminaci a aktivní účast a zlepšit zaměstnanost, zejména znevýhodněných skupin. Rozpočet Ministerstva kultury byl pro rok 2025 jednorázově navýšen z důvodu prodeje nemovitostí a část těchto prostředků bude použita na dotace pro neziskové a podobné organizace.

Téměř 90 % neinvestičních transferů je součástí rozpočtu Ministerstva školství, mládeže a tělovýchovy, Národní sportovní agentury, Ministerstva práce a sociálních věcí a Ministerstva kultury.

Výdaje v působnosti těchto rozpočtových kapitol jsou určeny sportovním organizacím na podporu sportu, zejména dětí a mládeže, zajištění sportovních organizací, sportovní reprezentace a na pořádání významných sportovních akcí (Národní sportovní agentura).

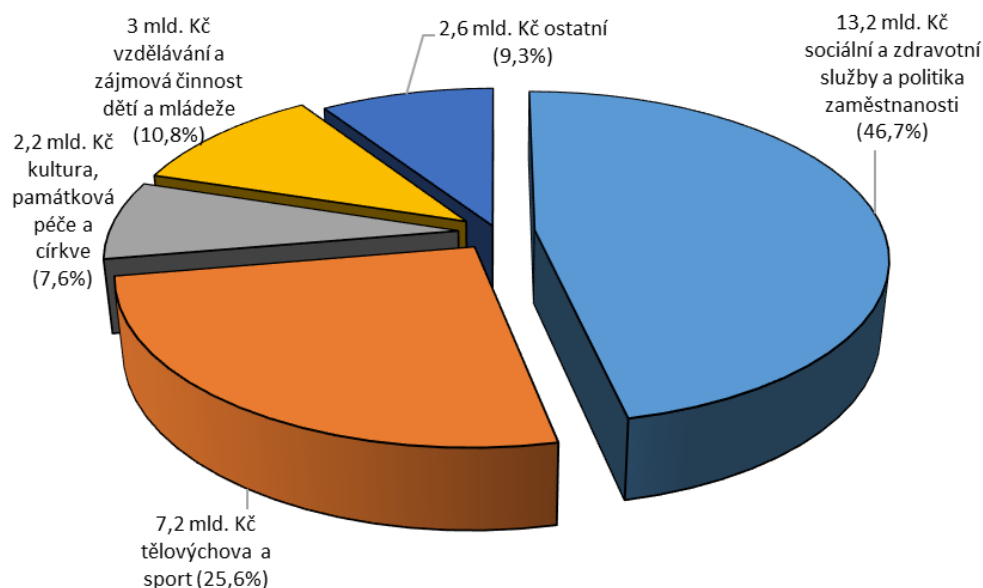
Dále na volnočasové aktivity dětí a mládeže, dotace církevním školám (Ministerstvo školství, mládeže a tělovýchovy), dotace na podporu služeb pro rodiny, které mají preventivní a podpůrný charakter (posílení rodičovských kompetencí, zkvalitnění rodinných vztahů, podpora rodiny v péči o děti, ve výchově a při slaďování práce a rodiny), dotace na poskytování sociálních služeb, na podporu činnosti seniorských a proseniorských organizací a na vyplacení státního příspěvku na provoz dětských skupin (Ministerstvo práce a sociálních věcí).

Z rozpočtu Ministerstva kultury je podporováno zachování a obnova kulturních památek, divadelní a hudební aktivity, zájmová umělecká činnost, podpora významných kulturních aktivit s náboženskou tematikou pro církve a náboženské společnosti a spolky.

Ministerstvo vnitra prostřednictvím neinvestičních transferů nestátním neziskovým organizacím podporuje například sbory dobrovolných hasičů, integraci cizinců z třetích zemí a činnosti v oblasti humanitární pomoci.

Rozpočtové kapitoly Grantová agentura ČR a Technologická agentura ČR předpokládají poskytování dotací i v roce 2025, avšak z technických důvodů nyní rozpočtují tyto výdaje na jiných položkách.

Graf 18 Transfery celkem neziskovým a podobným organizacím



Tabulka 23 Neinvestiční transfery neziskovým a podobným organizacím (v mil. Kč)

kapitola	2020 SK	2021 SK	2022 SK	2023 SK	2024 SR	2025 SR	index 2025/2024 v %	rozdíl 2025-2024
	1	2	3	4	5	6	7=6/5*100	8=6-5
Úřad vlády České republiky	322,6	322,9	326,2	340,6	335,7	388,3	115,7	52,6
Ministerstvo zahraničních věcí	464,7	383,1	408,2	539,5	373,6	456,3	122,1	82,7
Ministerstvo obrany	28,4	24,1	31,1	45,3	50,1	47,3	94,4	-2,8
Ministerstvo financí	0,5	48,6	25,9	14,5	17,8	0,0	0,0	-17,8
Ministerstvo práce a sociálních věcí	6 667,5	7 440,2	5 807,1	7 374,7	6 788,3	12 697,0	187,0	5 908,7
Ministerstvo vnitra	187,1	186,1	347,1	241,9	177,7	382,4	215,2	204,7
Ministerstvo životního prostředí	248,3	175,0	242,5	267,7	20,5	10,0	48,8	-10,5
Ministerstvo pro místní rozvoj	1 636,4	1 593,9	1 601,2	1 334,6	294,5	260,0	88,3	-34,5
Grantová agentura České republiky	8,4	9,5	6,7	13,4	0,0	0,0	x	0,0
Ministerstvo průmyslu a obchodu	156,5	560,3	201,0	215,6	29,0	29,0	100,0	0,0
Ministerstvo dopravy	12,6	10,5	11,9	13,1	9,4	10,3	109,6	0,9
Ministerstvo zemědělství	618,3	382,8	276,0	355,9	39,8	40,0	100,5	0,2
Ministerstvo školství, mládeže a tělovýchovy	8 408,6	4 152,4	4 422,5	4 387,2	3 293,4	3 293,5	100,0	0,1
Ministerstvo kultury	1 992,3	2 084,5	1 755,5	1 973,0	1 676,2	2 127,1	126,9	450,9
Ministerstvo zdravotnictví	382,4	342,1	198,7	141,6	121,3	119,3	98,4	-2,0
Ministerstvo spravedlnosti	17,4	18,4	19,1	19,0	17,1	17,1	100,0	0,0
Ústav pro studium totalitních režimů	0,1	0,2	0,0	0,0	0,0	0,0	x	0,0
Akademie věd České republiky	10,9	12,4	12,7	13,8	14,5	14,9	102,8	0,4
Národní sportovní agentura	136,2	5 855,6	5 438,0	5 517,4	5 753,3	6 406,7	111,4	653,4
Technologická agentura České republiky	18,7	34,4	31,7	26,0	0,0	0,0	x	0,0
Národní úřad pro kybernetickou a informační bezpečnost	0,0	0,0	0,0	0,0	0,0	3,7	x	3,7
Všeobecná pokladní správa	585,7	1 061,6	585,3	556,1	717,8	1 251,0	174,3	533,2
Celkem	21 903,6	24 698,6	21 748,4	23 390,9	19 730,0	27 553,9	139,7	7 823,9

Tabulka 24 Investiční transfery neziskovým a podobným organizacím (v mil. Kč)

kapitola	2020 SK	2021 SK	2022 SK	2023 SK	2024 SR	2025 SR	index 2025/2024 v %	rozdíl 2025-2024
	1	2	3	4	5	6	7=6/5*100	8=6-5
Ministerstvo obrany	0,0	0,0	0,0	0,0	0,0	5,1	x	5,1
Ministerstvo práce a sociálních věcí	13,8	31,9	51,1	66,7	22,0	4,0	18,2	-18,0
Ministerstvo vnitra	10,2	6,9	18,7	7,8	0,0	0,0	x	0,0
Ministerstvo životního prostředí	148,6	286,0	221,0	610,7	0,0	0,0	x	0,0
Ministerstvo pro místní rozvoj	1 981,0	1 610,7	1 550,1	1 848,9	0,0	0,0	x	0,0
Ministerstvo průmyslu a obchodu	11,6	3,2	26,9	53,1	0,0	0,0	x	0,0
Ministerstvo zemědělství	11,6	0,9	5,9	8,3	0,0	0,0	x	0,0
Ministerstvo školství, mládeže a tělovýchovy	2 130,7	311,7	236,1	209,8	25,2	25,2	100,0	0,0
Ministerstvo kultury	29,9	40,2	10,8	4,7	4,5	4,5	100,0	0,0
Ministerstvo zdravotnictví	1,0	2,9	2,2	4,3	10,0	10,0	100,0	0,0
Národní sportovní agentura	0,0	142,8	839,4	1 418,9	451,0	596,0	132,2	145,0
Celkem	4 338,4	2 437,2	2 962,2	4 233,2	512,7	644,8	125,8	132,1

Vedle neinvestičních transferů jsou nestátním neziskovým organizacím ze státního rozpočtu poskytovány také investiční transfery. V rozpočtu na rok 2025 dosahují celkového objemu 644,8 mil. Kč.

Pro investiční transfery neziskovým organizacím obecně platí, že poskytovatelé v době sestavování státního

rozpočtu neznají strukturu příjemců dotací, často nemají ještě vypsane příslušné výzvy. Proto nelze částky určené na dotace detailně rozepsat podle rozpočtové skladby. V průběhu roku správci rozpočtových kapitol příslušné částky zapojují do rozpočtu pomocí rozpočtových opatření a dále využívají nároky z nespotřebovaných výdajů.

4.9 Státní záruky

V kapitole Všeobecná pokladní správa na realizaci státních záruk v roce 2025 nejsou rozpočtovány finanční prostředky pro Národní rozvojovou banku, a.s. (dříve Českomoravskou záruční a rozvojovou banku). Z kapitoly Všeobecná pokladní správa byly prováděny úhrady dluhové služby při platební neschopnosti dlužníka (splátky jistin a úroků). Již v roce 2022 byl splacen poslední zaručený úvěr přijatý Národní rozvojovou bankou, a.s. (dříve Českomoravskou záruční a rozvojovou bankou, a.s.), ve kterém jako věřitel vystupovala Evropská investiční banka. Tento úvěr byl určen na odstraňování škod z povodní.

Ze zákona č. 58/1995 Sb., o pojišťování a financování vývozu se státní podporou, ve znění pozdějších předpisů, stát ručí podle § 8 za závazky Exportní, garanční a pojišťovací společnosti, a.s. (EGAP) z pojištění vývozních úvěrových rizik, za závazky České exportní banky (ČEB) za splacení finančních zdrojů získaných exportní bankou a za

její závazky z ostatních operací na finančních trzích. ČEB předpokládá, že v roce 2025 se tyto závazky zvýší ve srovnání s rokem 2024 o 3 mld. Kč na limitní objem 30 mld. Kč. Banka při odhadu státní záruky zohledňuje predikci obchodní aktivity, která vychází z aktualizované základní varianty výhledu hospodaření. Rizikem pro státní rozpočet z těchto záruk je plnění v případě, že by exportní banka nemohla splácet své závazky. Pojistná kapacita EGAP je navržena ve výši 200 mld. Kč, jedná se o meziroční pokles o 18 mld. Kč. Rozpočtová pojistná kapacita představuje v souladu se zákonem maximální horní limit veškeré pojistné angažovanosti a sama o sobě nevytváří žádné další požadavky na prostředky ze státního rozpočtu.

Celkový přehled o poskytnutých státních zárukách, jejich objemu, splatnosti a předpokládaných splátkách v roce 2025 obsahuje tabulka č. 20 v Tabulkové části.

4.10 Výdaje na výzkum, vývoj a inovace

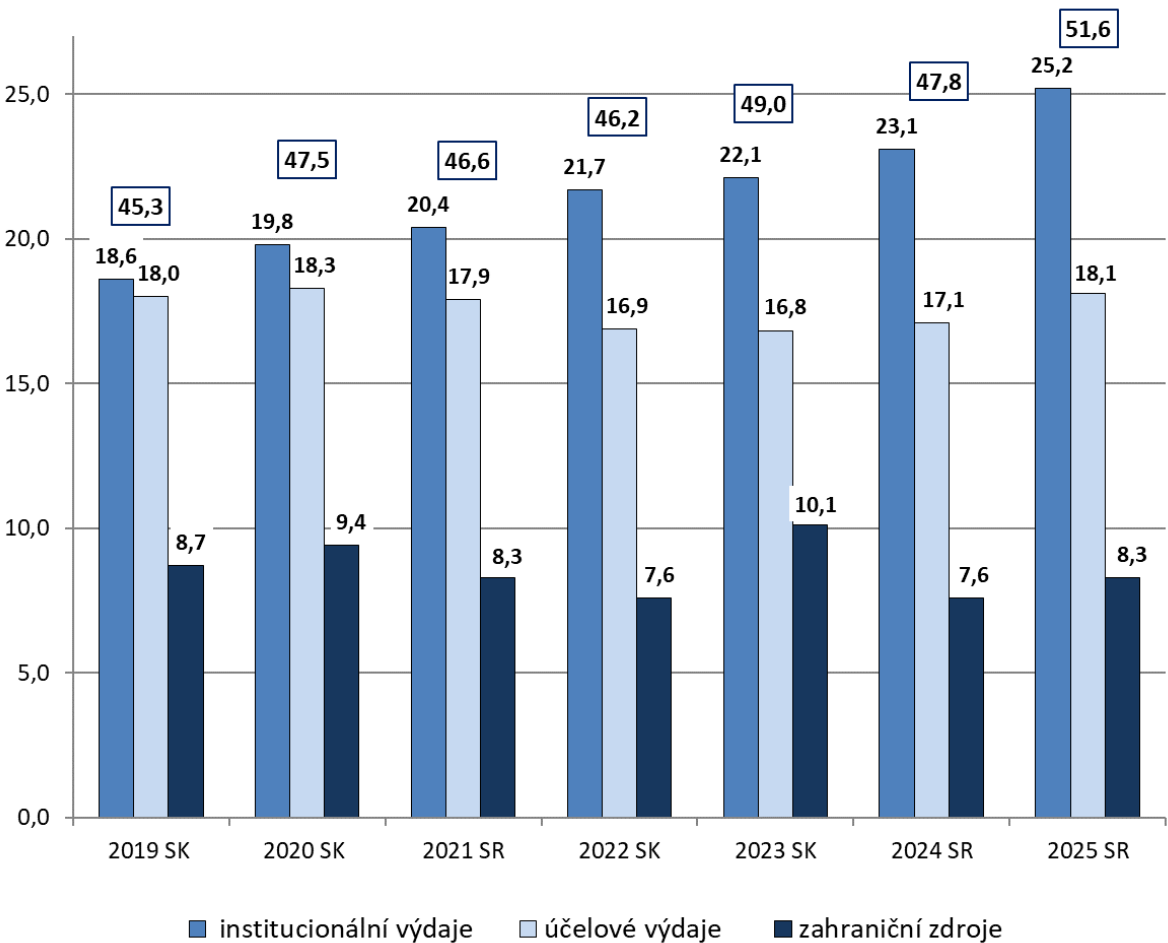
Ve státním rozpočtu na rok 2025 jsou na oblast podpory výzkumu, vývoje a inovací zahrnuty výdaje v celkovém objemu 51,6 mld. Kč, což oproti roku 2024 představuje

zvýšení o 3,8 mld. Kč (tj. o 7,9 %). Podíl těchto výdajů na HDP v b. c. pro rok 2025 dosahuje 0,61 %.

Tabulka 25 Vývoj výdajů na výzkum, vývoj a inovace (v mld. Kč)

ukazatel	2019 SK	2020 SK	2021 SK	2022 SK	2023 SK	2024 SR	2025 SR
celkem vč. zahraničních zdrojů	45,3	47,5	46,6	46,2	49,0	47,8	51,6
v tom:							
národní zdroje	36,6	38,1	38,3	38,6	38,9	40,2	43,3
- institucionální podpora	18,6	19,8	20,4	21,7	22,1	23,1	25,2
- účelová podpora	18,0	18,3	17,9	16,9	16,8	17,1	18,1
kryté zahraničními zdroji	8,7	9,4	8,3	7,6	10,1	7,6	8,3
podíl celkových výdajů na HDP v %	0,77	0,82	0,74	0,66	0,64	0,60	0,61

Graf 19 Rozdělení výdajů na výzkum, vývoj a inovace dle institucionálních a účelových výdajů a výdajů krytých zahraničními zdroji (v mld. Kč)



V rámci celkového objemu podpory pro rok 2025 jsou zahrnuty výdaje na předfinancování výdajů krytých příjmy z EU a FM v kapitole Ministerstvo školství, mládeže a tělovýchovy ve výši 4,4 mld. Kč, v kapitole Ministerstvo průmyslu a obchodu ve výši 2,8 mld. Kč, v kapitole

Technologická agentura ČR ve výši 1,1 mld. Kč, v kapitole Ministerstvo obrany ve výši 11 mil. Kč a v kapitole Akademie věd ČR ve výši 0,3 mil. Kč a v kapitole Ministerstvo dopravy 0,3 mil. Kč. Součástí výdajů na předfinancování kapitol jsou i prostředky Nástroje na

podporu a oživení (Recovery and Resilience Facility) v rámci Národního plánu obnovy, a to v kapitole Ministerstvo průmyslu a obchodu částka 756 mil. Kč na Podporu výzkumu a vývoje v podnicích a zavádění inovací do podnikové praxe, v kapitole Ministerstvo školství, mládeže a tělovýchovy 1,1 mld. Kč na Excelentní výzkum a vývoj ve zdravotnictví a v kapitole Technologická agentura ČR 35,4 mil. Kč na Digitální vysokorychlostní síť a 1,1 mld. Kč na Podporu výzkumu a vývoje v podnicích a zavádění inovací do podnikové praxe.

Výdaje ze státního rozpočtu na podporu výzkumu, vývoje a inovací, bez výdajů krytých příjmy z rozpočtu EU a FM, činí 43,3 mld. Kč. Což představuje zvýšení proti roku 2024 o 3,1 mld. Kč.

V částce 43,3 mld. Kč jsou zahrnuty výdaje státního rozpočtu na spolufinancování výdajů krytých příjmy z rozpočtu EU a FM v kapitole Ministerstvo školství, mládeže a tělovýchovy ve výši 2 mld. Kč, v kapitole Technologická agentura ČR ve výši 2 mil. Kč a v kapitole Akademie věd ČR ve výši 2,4 mil. Kč.

V rámci národní části podpory výzkumu, vývoje a inovací byly podle aktuálních ekonomických parametrů zohledněny potřeby napříč systémem výzkumu, vývoje a inovací. V rámci navýšení účelové podpory ve výši 1 mld. Kč proti roku 2024 bylo vzato v úvahu posílení této oblasti v rámci Národního plánu obnovy z evropských zdrojů v kapitole Technologická agentura ČR, podpora základního i aplikovaného výzkumu. V kapitole

Technologická agentura ČR jsou nově obsaženy výdaje na obranu státu ve výši 100 mil. Kč na nový program PRODEF Ministerstva obrany. V rámci navýšení celkového objemu institucionální podpory ve výši 2,1 mld. Kč došlo k posílení zejména dlouhodobého koncepčního rozvoje výzkumných organizací v kapitolách poskytovatelů podpory na částku celkem 18,2 mld. Kč, proti předchozímu roku o 0,7 mld. Kč více. V rámci zvýšení institucionální podpory v kapitole Ministerstvo školství, mládeže a tělovýchovy celkem o 1,6 mld. Kč byla dále primárně zajištěna mezinárodní podpora výzkumu a vývoje a spolufinancování evropských zdrojů. Institucionální podpora byla dále zvýšena na zajištění administraci účelové podpory v kapitolách Grantová agentura ČR a Technologická agentura ČR a dále na činnost ústavů Akademie věd ČR.

Podíl institucionální podpory k národní části celkové podpory výzkumu, vývoje a inovací činí 58,2 % a účelové podpory 41,8 %, což odpovídá aktuálnímu mezinárodnímu trendu.

Rozpočet výdajů státního rozpočtu na rok 2025 vychází ve věcném hledisku z parametrů uvedených v materiálu předloženém Radou pro výzkum, vývoj a inovace, který byl vzat vládou na vědomí usnesením č. 379/2024, o návrhu výdajů na výzkum, experimentální vývoj a inovace na rok 2025 se střednědobým výhledem na léta 2026 a 2027 a dlouhodobým výhledem do roku 2031.

4.11 Výdaje na obranu státu

Při stanovení celkových výdajů na obranu státu bylo postupováno v souladu s platnou legislativou, zákonem č. 177/2023 Sb., o financování obrany České republiky.

Výdaje na obranu státu mají být podle této normy plánovány v minimální výši 2 % nominálního HDP vyčíslené na základě prognózy v Rozpočtové strategii sektoru veřejných institucí podle zákona o pravidlech rozpočtové odpovědnosti.

V roce 2025 je na tyto výdaje ve státním rozpočtu vyčleněna částka 160,8 mld. Kč, což splňuje zadané kritérium podílu na nominálním HDP. Z této výše je 96 % celkových výdajů na obranu státu rozpočtováno v kapitole Ministerstvo obrany. Obranné výdaje jsou dále identifikovány v dalších rozpočtových kapitolách podle níže uvedené tabulky.

Celkové výdaje kapitoly Ministerstvo obrany na rok 2025 činí 154,3 mld. Kč. Oproti schválenému rozpočtu na rok 2024 došlo k nárůstu celkových výdajů o 3,2 mld. Kč. V meziročním srovnání je tak patrná rostoucí trajektorie výdajů kapitoly. Výdaje jsou směřovány zejména na rozvoj obranných schopností a modernizaci Armády ČR („AČR“). K její podpoře je klíčová oblast programového financování, na níž je vyčleněno 43 % celkových výdajů kapitoly. Největší objem finančních prostředků připadá na následující programy - Strategický program pozemních sil, Udržení a rozvoj schopností nadzvukového letectva II, Udržení a rozvoj schopností spojovacího vojska AČR a Udržení a rozvoj schopností logistické podpory.

Tabulka 26 Výdaje na obranu státu podle kapitol státního rozpočtu (v Kč)

kapitola		SR 2024	SR 2025
minimální výše výdajů odpovídající podílu 2 % HDPdle příslušné Rozpočtové strategie *		159 780 000 000	160 636 000 000
301	Kancelář prezidenta republiky	0	60 000 000
306	Ministerstvo zahraničních věcí	1 442 817 537	351 473 574
307	Ministerstvo obrany	151 152 520 364	154 271 685 405
308	Národní bezpečnostní úřad	313 067 665	422 121 486
314	Ministerstvo vnitra	41 000 000	129 000 000
327	Ministerstvo dopravy	2 202 312 153	136 389 600
328	Český telekomunikační úřad	0	40 000 000
335	Ministerstvo zdravotnictví	0	27 000 000
374	Správa státních hmotných rezerv	3 672 734 868	4 072 270 018
375	Státní úřad pro jadernou bezpečnost	0	0
377	Technologická agentura ČR	0	100 000 000
378	Národní úřad pro kybernetickou a informační bezpečnost	610 947 413	649 863 010
398	Všeobecná pokladní správa	344 600 000	417 800 000
výdaje na obranu státu bez EU		159 780 000 000	160 677 603 093
výdaje na obranu státu - část EU		28 482 427	152 512 918
celkové výdaje na obranu státu včetně EU		159 808 482 427	160 830 116 011

* Dle HDP predikovaného v Rozpočtové strategii sektoru veřejných institucí pro příslušný rozpočtový rok (pro rok 2024 z Rozpočtové strategie na léta 2024-2026 vydané v dubnu 2023, pro rok 2025 z Rozpočtové strategie na léta 2025-2027 vydané v dubnu 2024).

5 Komentáře k rozpočtům vybraných kapitol státního rozpočtu

5.1 Komentář k rozpočtu kapitoly Ministerstvo vnitra

Výdaje kapitoly jsou navrhovány ve výši 107,8 mld. Kč, tj. nárůst o 10,6 % oproti schválenému rozpočtu na rok 2024. Ve výdajích kapitoly je zahrnut podíl rozpočtu Evropské unie ve výši 3,7 mld. Kč a podíl prostředků finančních mechanismů ve výši 286,5 tis. Kč.

Výdaje Policie ČR bez výdajů na sociální dávky, výdajů policejního školství a výdajů Muzea Policie ČR jsou navrhovány ve výši 54,5 mld. Kč, tj. nárůst o 7,5 % oproti schválenému rozpočtu na rok 2024. U tohoto bezpečnostního sboru je v oblasti programového financování navrhována největší část výdajů přesahující výši 1,9 mld. Kč v programu Rekonstrukce a zhodnocení nemovitého majetku Policie ČR. Tento investiční program obsahuje z více jak poloviny (1,2 mld. Kč) akce spolufinancované zcela nebo částečně z rozpočtu Evropské unie; rozhodující podíl přitom tvoří Integrovaný regionální operační program 2021+ (předfinancování ve výši 691,4 mil. Kč a spolufinancování ve výši 316,7 mil. Kč). Na výdajích v oblasti programového financování je v pořadí s druhým největším objemem prostředků ve výši 771,5 mil. Kč navrhován program Obnova a rozvoj funkcionalit ICT Policie ČR. Také u tohoto programu se předpokládá spolufinancování z rozpočtu Evropské unie (Operační program Azylového, migračního a integračního fondu, Operační program Fondu pro vnitřní bezpečnost a Operační program Nástroje pro finanční podporu správy hranic a víz).

Výdaje Hasičského záchranného sboru ČR bez výdajů na sociální dávky jsou navrhovány ve výši 15,6 mld. Kč, tj. nárůst o 13,9 % oproti schválenému rozpočtu na rok 2024. U tohoto bezpečnostního sboru je v oblasti programového financování navrhována největší část výdajů přesahující výši 1 mld. Kč v programu Výstavba a rekonstrukce požárních stanic a dalšího nemovitého majetku HZS ČR. U tohoto programu se předpokládá spolufinancování z rozpočtu Evropské unie v rámci

Integrovaného regionálního operačního programu 2021+ s předfinancováním ve výši 410 mil. Kč a spolufinancováním ve výši 80 mil. Kč. Na výdajích v oblasti programového financování je v pořadí s druhým největším objemem prostředků ve výši 715,6 mil. Kč navrhován program Pořízení a obnova cisternových automobilových stříkaček a výškové techniky pro HZS ČR. Investiční dotace určené pro jednotky sboru dobrovolných hasičů obcí na pořízení požární techniky a stavbu nebo rekonstrukce požární zbrojnice jsou navrhovány ve výši 710 mil. Kč.

U výdajů na dávky důchodového pojištění, které jsou navrhovány ve výši 10,3 mld. Kč, dochází oproti schválenému rozpočtu na rok 2024 k nárůstu o 944,5 mil. Kč, a to vzhledem k vývoji výdajů v této oblasti, očekávanému přírůstku počtu dávek a zvýšení vyplácených dávek.

Výdaje na zvláštní sociální dávky příslušníků bezpečnostních sborů při skončení služebního poměru jsou navrhovány ve výši 9,8 mld. Kč. Tyto výdaje se zvyšují oproti schválenému rozpočtu na rok 2024 o 914,8 mil. Kč vlivem očekávaného počtu případů skončení služebního poměru a z důvodu valorizace výsluhového příspěvku ve stejných termínech jako je valorizována procentní výměra dávek důchodového pojištění.

Do návrhu rozpočtu na rok 2025 je zapracováno trvalé navýšení výdajů celkem o 2,95 mld. Kč za účelem posílení rozpočtu provozních výdajů v návaznosti na usnesení vlády č. 528/2024 a k posílení vnitřní bezpečnosti ČR.

Dále je do návrhu rozpočtu na rok 2025 zapracováno navýšení výdajů o 0,4 mld. Kč k zajištění výkonu dočasné ochrany s platností do roku 2026 a trvalé navýšení výdajů v oblasti informačních a komunikačních technologií o 0,4 mld. Kč.

5.2 Komentář k rozpočtu kapitoly Ministerstvo životního prostředí

Celkové výdaje kapitoly Ministerstvo životního prostředí jsou pro rok 2025 navrženy v objemu 21,3 mld. Kč (z toho kapitálové výdaje činí 16 mld. Kč), tj. zvýšení oproti schválenému rozpočtu roku 2024 o 2 %. Velká část výdajů připadá na projekty spolufinancované zcela nebo částečně z rozpočtu Evropské unie ve výši 14 mld. Kč (z toho EU podíl 13,4 mld. Kč) a finančních mechanismů ve výši 276,1 mil. Kč (z toho podíl FM 234,7 mil. Kč).

Největší část tvoří rozpočtované prostředky v rámci Operačního programu Životní prostředí 2021+ (8,1 mld. Kč), Národního plánu obnovy (4 mld. Kč)

a Operačního programu Spravedlivá transformace (1,2 mld. Kč).

Další část výdajů této kapitoly představují prostředky z národních zdrojů, které jsou určené např. na Program péče o krajinu (250 mil. Kč), transfery mezinárodním organizacím (180,7 mil. Kč), náhrady újm za ztížení zemědělského nebo lesního hospodaření (30 mil. Kč), příspěvek zoologickým zahradám (20 mil. Kč) a na podporu projektů nestátních neziskových organizací (10 mil. Kč).

Součástí návrhu rozpočtu jsou i výdaje na institucionální podporu výzkumu, vývoje a inovací ve výši 296,4 mil. Kč.

Celkové plánované výdaje kapitoly zahrnují i prostředky určené pro Státní fond životního prostředí ČR, a to ve výši

6,3 mld. Kč. Největší část tvoří transfery na financování projektů vodohospodářské infrastruktury dle usnesení vlády č. 156/2024 (3 mld. Kč) a v rámci Národního plánu obnovy (3 mld. Kč).

5.3 Komentář k rozpočtu kapitoly Ministerstvo pro místní rozvoj

Celkové výdaje kapitoly Ministerstvo pro místní rozvoj jsou rozpočtovány pro rok 2025 ve výši 13,3 mld. Kč, což představuje pokles o 13 % oproti celkovému rozpočtu roku 2024. Výdaje spolufinancované zcela nebo částečně z rozpočtu Evropské unie jsou rozpočtovány ve výši 8,5 mld. Kč, kdy podíl krytý příjmem z EU představuje 7,3 mld. Kč, což je pokles oproti roku 2024 o 22 %, a podíl státního rozpočtu je schválen ve výši 1,2 mld. Kč.

Největší objem výdajů ve výši 10,6 mld. Kč směřuje na Podporu regionálního rozvoje a cestovního ruchu, kde jsou financovány dotační programy jak ze státního rozpočtu, tak z rozpočtu EU, z nichž největšími jsou Integrovaný regionální operační program (IROP) a Operační program technická pomoc (OPTP). V rámci IROP podpora směřuje zejména do oblastí jako kybernetická bezpečnost, integrovaný záchranný systém, zelená infrastruktura obcí, silnice II. třídy, vzdělávací, sociální či zdravotní infrastruktura, čistá mobilita či kulturní dědictví a cestovní ruch. Na rok 2025 plánovaný rozpočet výdajů krytý příjmy z EU na tyto aktivity činí bezmála 6,6 mld. Kč a k tomu podíl SR v objemu 828 mil. Kč. Národní programy jsou podpořeny v objemu 2,5 mld. Kč, dotace směřují zejména do regionálního rozvoje s cílem podpořit rozvoj malých venkovských obcí. Nejvýznamnějším programem je program Podpora rozvoje regionů (nově Podpora stabilizace a rozvoje ohrožených území) salokací na rok 2025 ve výši 740 mil. Kč. Podpora směřuje zejména malým obcím do 3 tis. obyvatel na obnovu místních komunikací, obnovu sportovní infrastruktury, rekonstrukci a přestavbu veřejných budov, revitalizaci veřejných ploch v zastavěném území obce, na budování a obnovu míst

aktivního a pasivního odpočinku či na obnovu drobných sakrálních staveb a hřbitovů. Do oblasti podpory regionálního rozvoje je zahrnut také příspěvek na provoz státních příspěvkových organizací – Centrum pro regionální rozvoj České republiky (110 mil. Kč) a Česká centrála cestovního ruchu – CzechTourism (400 mil. Kč) a také provozní a investiční dotace pro Horskou službu ČR, o. p. s. (310 mil. Kč).

Součástí výdajů Ministerstva pro místní rozvoj jsou i dotace pro Státní fond podpory investic, které hrají klíčovou roli v podpoře dostupného bydlení. Tyto výdaje jsou rozpočtovány ve výši 1,04 mld. Kč. Státní fond podpory investic poskytuje finanční prostředky a dotační programy zaměřené na rozvoj bytové politiky, zejména na výstavbu a rekonstrukci bytů, které mají za cíl zlepšit dostupnost bydlení pro širokou veřejnost. Stěžejním programem, který je zaměřený na zlepšení dostupnosti cenově přijatelných a kvalitních bytů pro různé skupiny obyvatel, je program Dostupné bydlení s alokací 800 mil. Kč na rok 2025. Program podporuje výstavbu nových bytových jednotek, rekonstrukci stávajících budov a transformaci nevyužívaných objektů na obytné prostory.

Součástí plánovaných výdajů jsou i výdaje na provoz a rozvoj celostátních informačních systémů jako Národní elektronický nástroj (NEN), soubor centrálních služeb národní infrastruktury pro elektronické zadávání veřejných zakázek (SCS NIPEZ), Monitorovací systém 2014+ (MS 2014+), Monitorovací systém 2021+ (MS 2021+) a další investice do prvků nutných pro efektivní systém kybernetické bezpečnosti.

5.4 Komentář k rozpočtu kapitoly Ministerstvo průmyslu a obchodu

Celkové výdaje kapitoly Ministerstvo průmyslu a obchodu jsou pro rok 2025 navrhovány ve výši 35,8 mld. Kč, což představuje pokles o cca 10 % oproti rozpočtu roku 2024. Rozpočtované výdaje jsou včetně výdajů spolufinancovaných z rozpočtu EU a FM ve výši 17,8 mld. Kč, kdy podíl krytý příjmem z EU představuje 17,6 mld. Kč. Částkou 18,9 mld. Kč bude podpořena oblast podnikání. V této částce jsou zahrnuty výdaje na opatření ke zvýšení konkurenceschopnosti průmyslových odvětví a výdaje na výzkum a vývoj 3,8 mld. Kč, z toho 1,3 mld. Kč na program The Country for the Future. Tento program cílí na oblasti národního start-up a spin-off prostředí, digitalizaci a chytré investice, podporuje usnadnění robotizace, automatizace a prosazování inovací ve firmách s důrazem na malé a střední podniky v souladu s definovanými standardy Průmyslu 4.0 a klíčovými trendy perspektivních odvětví. Dále jsou zde zahrnuty

prostředky z operačního programu Technologie a aplikace pro konkurenceschopnost, jeho cílem je zvýšit přidanou hodnotu a produktivitu malých a středních podniků, podpořit rozvoj nových inovativních firem a klíčových dovedností, usnadnit chytrý přechod k udržitelné a digitální ekonomice. Je primárně zaměřen na podporu malých a středních podniků, přesto v některých případech podporuje i velké podniky, např. v oblasti úspor energií, energetické a digitální infrastruktury či výzkumu a vývoje ve výši 6,3 mld. Kč (bez prostředků na VaVal ve výši 2 mld. Kč). Počítáno je zde i s částkou 8,7 mld. Kč, která bude vynaložena v rámci příslušných komponent Národního plánu obnovy.

Další část výdajů této kapitoly představují dotace na podporované zdroje energie. V kapitole Ministerstvo

průmyslu a obchodu je pro rok 2025 navržena dotace na danou podporu ve výši 8,5 mld. Kč.

Na zahlazování následků hornické činnosti jsou plánovány výdaje v celkové výši 4,8 mld. Kč, z toho výdaje kryté převodem z privatizačního účtu dosahují 1,4 mld. Kč. Jedná se o prostředky nezbytné na zajištění základních činností státního podniku DIAMO, který zabezpečuje proces zahlazování následků hornické činnosti

a odstraňování ekologických škod mj. ve Stráži pod Ralskem a v roce 2025 také ve skladu v obci Víkantice v návaznosti na usnesení vlády č. 352/2024.

Na financování organizační složky státu Správa úložišť radioaktivních odpadů, která zajišťuje bezpečné ukládání radioaktivních odpadů v souladu s atomovým zákonem, je navrhováno poskytnout částku celkem 0,9 mld. Kč.

5.5 Komentář k rozpočtu kapitoly Ministerstvo dopravy

Celkové výdaje kapitoly Ministerstvo dopravy jsou navrženy pro rok 2025 ve výši 139,5 mld. Kč (včetně výdajů spolufinancovaných z rozpočtu EU a FM ve výši 37,5 mld. Kč), což představuje nárůst o cca 35 % oproti rozpočtu roku 2024. Kapitálové výdaje kapitoly, z nichž majoritní podíl tvoří investiční transfery pro Státní fond dopravní infrastruktury, vzrostly oproti rozpočtu roku 2024 o 51 mld. Kč, tj. o 121 %. Část nárůstu je způsobena návratem k obvyklému poměru investičních a neinvestičních transferů do SFDI.

Z výdajů na drážní a kombinovanou dopravu je rozpočtováno 11,1 mld. Kč na úhradu ztráty ze závazku veřejné služby ve veřejné drážní osobní dopravě. Z toho 6,6 mld. Kč činí výdaje na dopravní obslužnost v objednavce státu (dálková doprava) a částka 4,5 mld. Kč představuje dotaci krajům a hl. m. Praha na financování regionální dopravy. Spoluúcast státního rozpočtu na financování úhrady ztráty ze závazku veřejné služby objednané kraji a hl. m. Praha vychází ze Smlouvy o zajištění stabilního financování regionální železniční osobní dopravy.

V rámci ostatních výdajů spojených s dopravní politikou státu, které jsou rozpočtovány v celkovém objemu

9,2 mld. Kč, jsou alokovány např. dotace na slevy jízdného (kompenzace ztráty vznikající dopravcům ve veřejné osobní dopravě přiznáním státem nařízených slev z jízdného) ve výši 5,6 mld. Kč, transfery mezinárodním vládním organizacím na účast ČR ve volitelných programech Evropské kosmické agentury (ESA) ve výši 1,2 mld. Kč či úhrada nákladů státnímu podniku Řízení letového provozu ČR souvisejících s poskytováním letových navigačních služeb letům ve vzdušném prostoru ČR osvobozených od zpoplatnění (0,11 mld. Kč).

Největší část prostředků kapitoly Ministerstva dopravy představují dotace pro Státní fond dopravní infrastruktury, a to v objemu 119,2 mld. Kč, což představuje nárůst o cca 46 % oproti rozpočtu roku 2024. Z toho dotace pro společné programy EU a ČR představují objem 37,4 mld. Kč (27,7 mld. Kč v rámci Operačního programu Doprava CF 2021+ a 2,6 mld. Kč Operační program Doprava ERDF 2021+). Národní prostředky ve výši 81,8 mld. Kč jsou rozpočtovány v rámci programu EDS Ostatní dotace pro SFDI. Z výdajů na dotace pro SFDI bude financována údržba a výstavba dopravní infrastruktury, zejména železniční a dálniční sítě.

5.6 Komentář k rozpočtu kapitoly Ministerstvo zemědělství

Celkové výdaje kapitoly Ministerstvo zemědělství jsou pro rok 2025 navrženy ve výši 59 mld. Kč (v tom kapitálové výdaje 10,7 mld. Kč a běžné výdaje 48,3 mld. Kč), oproti schválenému rozpočtu roku 2024 se jedná o nárůst o 9,8 %.

Výdaje kryté příjmem z rozpočtu EU jsou plánovány ve výši 29,5 mld. Kč a národní spolufinancování k prostředkům EU činí 7 mld. Kč.

V rámci Strategického plánu Společné zemědělské politiky (SZP) je na přímé platby zemědělcům počítáno s prostředky EU ve výši 20,6 mld. Kč. Na Program rozvoje venkova a Strategický plán SZP Rozvoj venkova je určena částka 14,7 mld. Kč, z toho prostředky EU činí 7,9 mld. Kč a související národní spolufinancování 6,8 mld. Kč.

Na podporu vodního hospodářství je pro rok 2025 rozpočtováno 1 850 mil. Kč, z této částky je na program „Podpora prevence před povodněmi IV“ počítáno s 350 mil. Kč. V rámci tohoto programu bude mimo jiné

realizována stavba vodního díla Orlík. Na podporu lesního hospodářství je navrhováno 1 500 mil. Kč.

Celkové prostředky z Národního plánu obnovy (NPO) v rámci komponenty 4.1. Systémová podpora veřejných investic jsou navrhovány pro rok 2025 ve výši 10,8 mil. Kč.

Výdaje na výzkum, vývoj a inovace celkem jsou navrhovány ve výši 1,2 mld. Kč.

Z celkových výdajů kapitoly Ministerstvo zemědělství činí dotace Státnímu zemědělskému intervenčnímu fondu částku 42,2 mld. Kč (bez zahrnutí technické pomoci RV 2023+). Z této částky dotace na financování společné zemědělské politiky představují částku 36,2 mld. Kč, prostředky na národní dotační programy do zemědělství poskytované podle zákona č. 252/1997 Sb., o zemědělství, činí 3,7 mld. Kč a dotace na činnost SZIF vč. marketingu je rozpočtována ve výši 2,3 mld. Kč.

5.7 Komentář k rozpočtu kapitoly Ministerstvo školství, mládeže a tělovýchovy

Navržené celkové příjmy kapitoly Ministerstvo školství, mládeže a tělovýchovy jsou pro rok 2025 ve výši 15,7 mld. Kč, z toho příjmy z rozpočtu EU a prostředků finančních mechanismů činí 15,5 mld. Kč. Proti roku 2024 jsou celkové příjmy kapitoly na rok 2025 vyšší o 2,5 mld. Kč, tj. o 19,44 %.

Celkové výdaje kapitoly Ministerstvo školství, mládeže a tělovýchovy jsou pro rok 2025 navrženy ve výši 290,8 mld. Kč, bez započtení výdajů krytých příjmy z rozpočtu EU a prostředků finančních mechanismů pak činí 275,3 mld. Kč. Proti roku 2024 jsou celkové výdaje kapitoly na rok 2025 navýšeny o 21,9 mld. Kč, tj. o 8,13 % (bez započtení výdajů krytých příjmy z rozpočtu EU a prostředků finančních mechanismů o 19,3 mld. Kč). Proti schválenému SDV 2025 jsou celkové výdaje kapitoly bez započtení výdajů krytých příjmy z rozpočtu EU a prostředků finančních mechanismů navýšeny o 17,2 mld. Kč, tj. o 6,68 %.

Největší objem výdajů kapitoly ve výši 216,7 mld. Kč připadá na výdaje regionálního školství a přímo řízených organizací, jehož rozpočet je oproti schválenému rozpočtu na rok 2024 vyšší o téměř 12,7 mld. Kč. Z rozpočtu Ministerstva školství, mládeže a tělovýchovy se poskytují prostředky zejména na tzv. přímé výdaje na vzdělávání pro školy a školská zařízení zřizované obcemi a kraji (na rok 2025 je navrhováno 196,4 mld. Kč), dotace

pro soukromé a církevní školství (15,7 mld. Kč) a neinvestiční příspěvek a dotace na programové financování pro školy a školská zařízení zřizované MŠMT (v celkové výši 3,9 mld. Kč). Na zabezpečení růstu platů učitelů je rozpočet regionálního školství navýšen o 9 mld. Kč, čímž jsou zohledněny závazky k výši platů učitelů dané školským zákonem. Objem prostředků na platy ostatních pedagogů a nepedagogických pracovníků byl navýšen o 5 %, tj. o 2,7 mld. Kč včetně příslušenství. Pedagogická práce ve školách v souvislosti s využitím větší míry dělení hodin a nárůstem počtu dětí, žáků a studentů je posílena o 993 mil. Kč, včetně počtu učitelů o 1 095.

Výdaje v ukazateli Vysoké školy jsou pro rok 2025 navrženy ve výši 34,9 mld. Kč. Rozpočet pro vysoké školy zahrnuje především příspěvek na vzdělávací a další tvůrčí činnost, který byl oproti roku 2024 navýšen o 4 mld. Kč, a dále dotace na sociální a bytovací stipendia, rozvoj vysoké školy či investiční projekty.

Na podporu výzkumu, vývoje a inovací včetně programů spolufinancovaných z prostředků zahraničních programů je pro rok 2025 vyčleněna celková částka 22,9 mld. Kč, z toho ze státního rozpočtu 18,5 mld. Kč. Meziroční nárůst celkových výdajů činí 2,4 mld. Kč. Národní zdroje na institucionální podporu ve výzkumu jsou oproti schválenému rozpočtu na rok 2024 vyšší o 1,6 mld. Kč.

5.8 Státní dluh a komentář k rozpočtu kapitoly Státní dluh

Růst státního dluhu České republiky v posledních několika letech vyplývá ze zvýšené emisní činnosti za účelem pokrytí celkové potřeby financování, která je pro rok 2024 plánována ve výši 476,5 mld. Kč, tj. přibližně 6 % HDP.

Realizovaná výše potřeby financování pak bude záviset především na skutečném hospodaření státního rozpočtu, které je tak určujícím faktorem meziročního navýšení korunové hodnoty státního dluhu České republiky.

Tabulka 27 Vývoj státního dluhu a jeho podílu na HDP

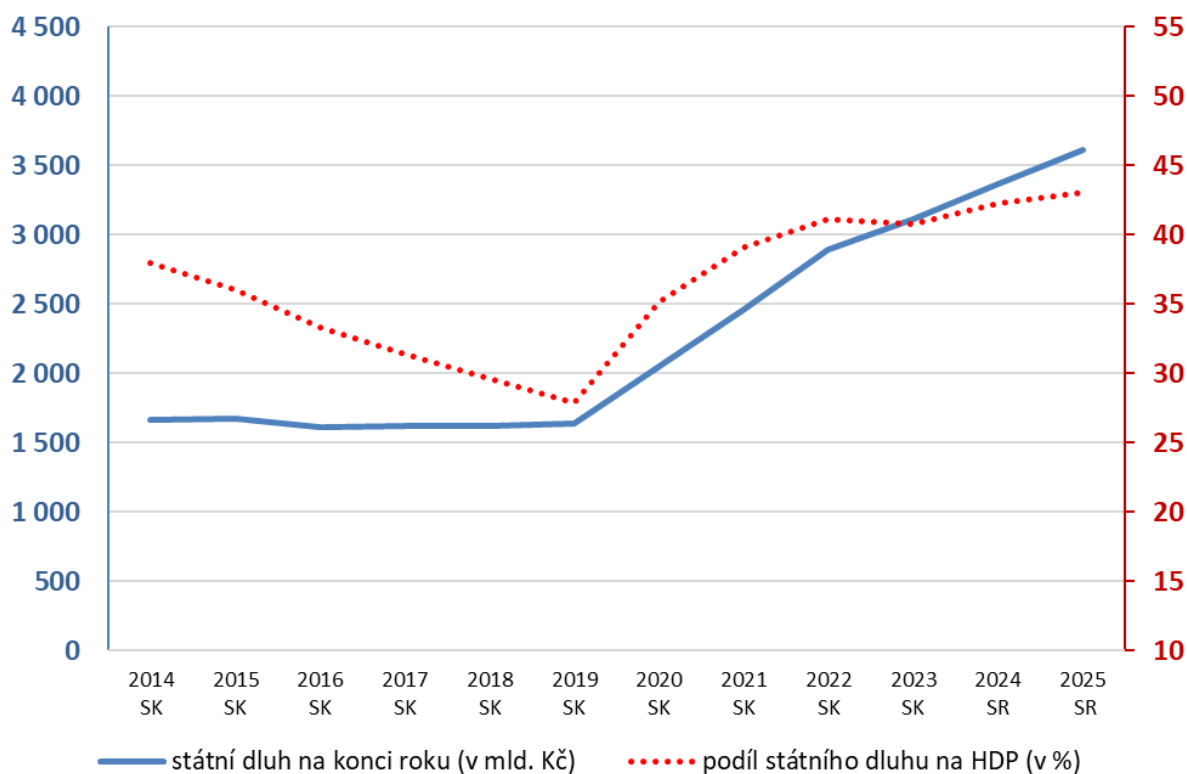
	2014 SK	2015 SK	2016 SK	2017 SK	2018 SK	2019 SK	2020 SK	2021 SK	2022 SK	2023 SK	2024 SR	2025 SR
státní dluh na konci roku (mld. Kč)	1 663,7	1 673,0	1 613,4	1 624,7	1 622,0	1 640,2	2 049,7	2 465,7	2 894,8	3 110,9	3 367,3	3 615,7
podíl státního dluhu na HDP (%)	38,0	36,0	33,3	31,4	29,6	27,9	35,2	39,1	41,1	40,8	42,3	43,1

Zdroj: MF, ČSÚ

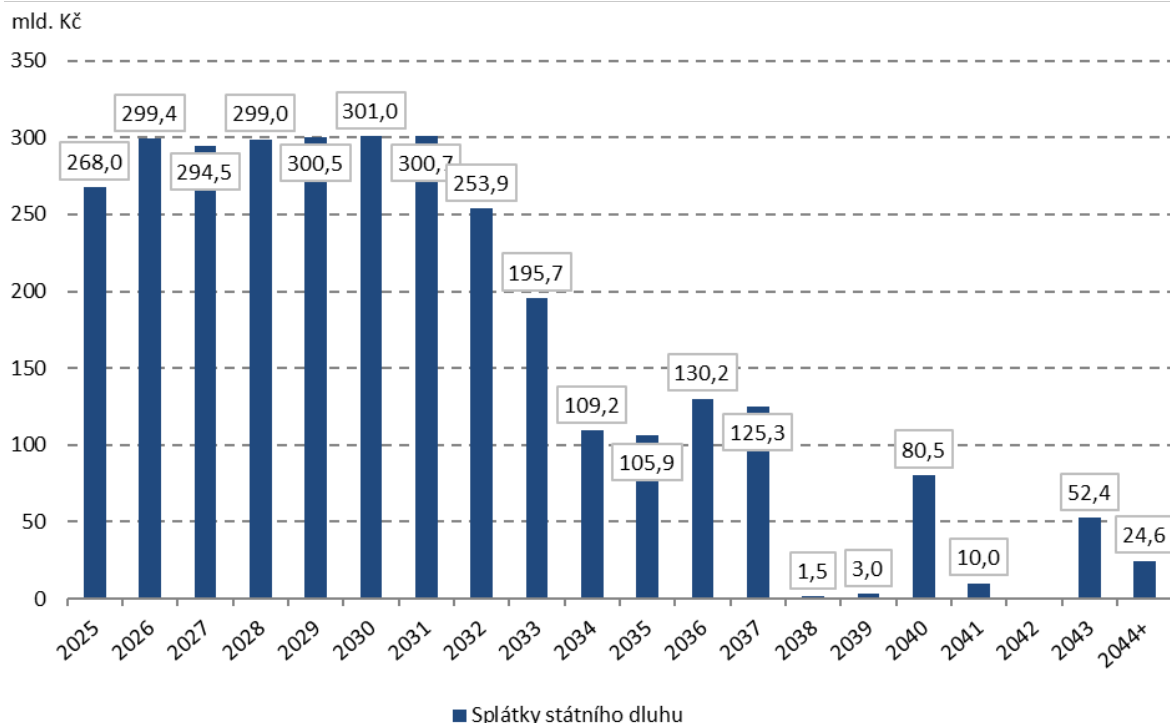
V roce 2024 se očekává nárůst státního dluhu na úroveň 3 367,3 mld. Kč, v roce 2025 pak na 3 615,7 mld. Kč, přičemž jeho konečná výše bude záviset především na

skutečném výsledku hospodaření státního rozpočtu v roce 2024 a 2025, respektive na skutečné výši výpůjční potřeby státu v těchto letech.

Graf 20 Vývoj státního dluhu a jeho podílu na HDP



Graf 21 Splatnostní profil státního dluhu (v mld. Kč)



Poznámka: Splatnostní profil státního dluhu k 20. 9. 2024 bez zahrnutí zbývajících splátek v roce 2024.
Zdroj MF

Přibližně 93 % státního dluhu očekávaného ke konci roku 2024 bude tvořeno vnitřním dluhem většinou zastoupeným střednědobými a dlouhodobými státními

dluhopisy vydanými na domácím trhu, 7 % očekávaného státního dluhu bude pak tvořeno dluhem vnějším.

Tabulka 28 Struktura státního dluhu (v mld. Kč)

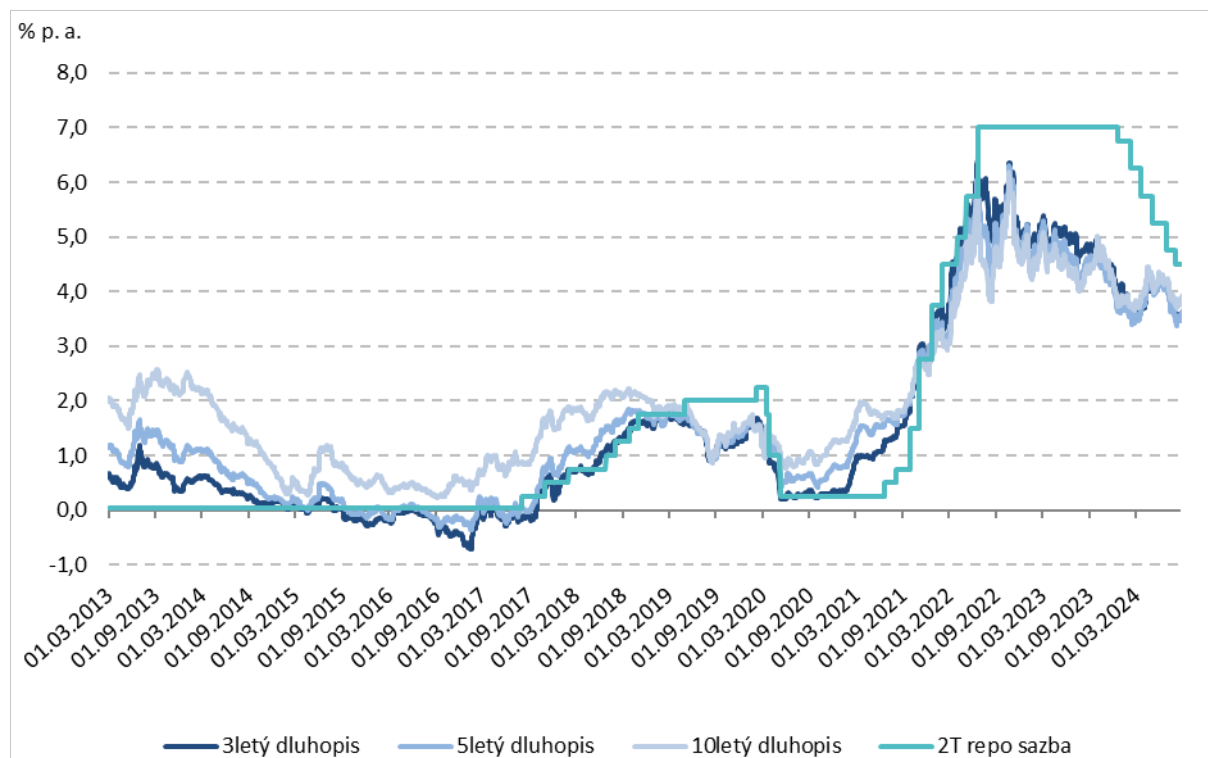
	skutečnost k 31. 12. 2023	očekávaný stav k 31. 12. 2024
STÁTNÍ DLUH CELKEM	3 110,9	3 367,3
Vnitřní dluh	2 958,8	3 142,3
Státní pokladniční poukázky	44,9	74,5
Ostatní instrumenty peněžního trhu	0,0	0,0
Státní dluhopisy pro občany	92,6	90,3
Střednědobé a dlouhodobé státní dluhopisy vydané na domácím trhu	2 821,2	2 977,5
Směnky a nesplacené jmenovité hodnoty státních dluhopisů	0,1	0,1
Vnější dluh	152,1	225,0
Střednědobé a dlouhodobé státní dluhopisy vydané na zahraničních trzích	4,7	54,2
Přijaté zápůjčky a úvěry	147,4	170,8
Ostatní instrumenty peněžního trhu	0,0	0,0
Směnky	0,0	0,0

Zdroj: MF

Na domácím trhu střednědobých a dlouhodobých státních dluhopisů došlo v průběhu 1. pololetí roku 2024 nejprve k mírnému poklesu výnosů korunových státních dluhopisů po celé délce výnosové křivky, který byl vystřídán jejich pozvolným růstem zejména v průběhu 2. čtvrtletí roku 2024. Vývoj výnosů českých státních dluhopisů odrážel situaci na globálním trhu státních dluhopisů, přičemž na krátkém konci výnosové křivky korunových státních dluhopisů reflektoval i nastavení měnové politiky České národní banky, která pokračovala v cyklu snižování měnově-politických sazeb zahájeném

v závěru roku 2023. V průběhu 1. pololetí roku 2024 snížila bankovní rada České národní banky čtyřikrát dvoutýdenní repo sazbu o 50 bazických bodů, celkem tedy o 200 bazických bodů na 4,75 % p. a. na konci 1. pololetí roku 2024. Bankovní rada dále na měnovém zasedání na začátku srpnu snížila 2T repo sazbu o 25 bazických bodů na 4,50 % p. a. Výnos 3letého státního dluhopisu dosahoval na konci srpna 2024 hodnoty 3,6 % p. a., výnos 5letého 3,6 % p. a. a výnos 10letého dluhopisu 3,9 % p. a.

Graf 22 Vývoj výnosů státních dluhopisů a měnově-politické sazby ČNB



Zdroj: MF, MTS, ČNB

Tabulka 29 Základní ukazatele kapitoly Státní dluh (v mil. Kč)

ukazatel	2020 SK	2021 SK	2022 SK	2023 SK	2024 SR	2025 SR
příjmy kapitoly	0	0	0	0	0	0
výdaje kapitoly	40 145	42 234	49 705	68 318	94 967	99 967
v tom: úroky	39 971	42 004	49 459	68 210	93 967	98 967
poplatky	174	230	246	107	1 000	1 000

Rozpočtovaný schodek státního rozpočtu na rok 2025 ve výši 241 mld. Kč a zvýšení stavu na účtech státních finančních aktiv o 7,4 mld. Kč budou pokryty zvýšením stavu státního dluhu o 248,4 mld. Kč. V důsledku realizace vzájemného zápočtu výdajů a příjmů, v rámci kterého nejsou příjmy kapitoly samostatně vykazovány, ale snižují uskutečněné výdaje, jsou tyto příjmy rozpočtovány v nulové

výši. Rozpočtované výdaje kapitoly Státní dluh v celkové výši 100 mld. Kč pro rok 2025 mají téměř výhradně charakter úrokových výdajů na obsluhu státního dluhu. Poplatky spojené s obsluhou státního dluhu jsou pro rok 2025 rozpočtovány ve výši 1 mld. Kč.

5.9 Komentář k rozpočtu kapitoly Operace státních finančních aktiv

Rozpočet kapitoly Operace státních finančních aktiv na rok 2025 počítá s celkovými příjmy ve výši 8 311,5 mil. Kč a s celkovými výdaji ve výši 10 mil. Kč.

Na příjmových operacích kapitoly Operace státních finančních aktiv se značnou měrou podílejí transfery od nefinančních podniků a korporací ve výši 1 710 mil. Kč, v tom jako daňové příjmy odvody od původců radioaktivních odpadů na jaderný účet ve výši 1 700 mil. Kč (podseskupení položek 133) a příjmy z likvidace státních podniků ve výši 10 mil. Kč (podseskupení položek 212).

Větší podíl na příjmech kapitoly mají příjmy z úroků a realizace finančního majetku v celkové výši 6 600 mil. Kč (podseskupení položek 214), z toho příjmy z dividend v celkové výši 5 100 mil. Kč a čisté úrokové výnosy z

finančního investování na jaderném účtu v celkové výši 1 500 mil. Kč.

Ostatní příjmy této kapitoly tvoří vratky prostředků v předpokládané výši 1,5 mil. Kč (podseskupení položek 222).

Celkové předpokládané výdaje kapitoly Operace státních finančních aktiv ve výši 10 mil. Kč v sobě zahrnují přímé výdaje na ostatní závazky dlouhodobého charakteru, např. úhrady poplatků za služby související s držbou cenných papírů apod.

Výdaje kryté z účtů státních finančních aktiv a přenesené do jiných rozpočtových kapitol nejsou od roku 2022 na základě novely zákona č. 218/2000 Sb., o rozpočtových pravidlech, rozpočtovány v kapitole Operace státních finančních aktiv, ale přímo v příslušných kapitolách.

5.10 Komentář k rozpočtu kapitoly Všeobecná pokladní správa

Celkové příjmy kapitoly Všeobecná pokladní správa jsou pro rok 2025 rozpočtovány ve výši 1 045,4 mld. Kč, tj. meziroční nárůst o 64,7 mld. Kč.

Daňové příjmy jsou meziročně vyšší o téměř 78 mld. Kč na úroveň 1 022,7 mld. Kč, nedaňové příjmy jsou meziročně vyšší o 0,2 mld. Kč na úroveň 6,2 mld. Kč, kde se zvyšuje odvod přebytku z provozu zákonného pojištění odpovědnosti zaměstnavatele za škodu způsobenou při pracovním úrazu nebo nemoci z povolání o 0,2 mld. Kč. Přijaté transfery jsou pro rok 2025 rozpočtovány ve výši 16,5 mld. Kč a jedná se o příjmy ze zvláštních účtů MF, což představuje meziroční pokles o 13,5 mld. Kč.

Rozpočet kapitoly Všeobecná pokladní správa obsahuje výdaje ve výši 269,1 mld. Kč. Ve srovnání s rokem 2024 dochází k poklesu výdajů o 4,5 mld. Kč.

Vládní rozpočtová rezerva je v roce 2025 rozpočtována ve výši 8 mld. Kč, tj. 0,34 % výdajů státního rozpočtu.

V rozpočtu výdajů jsou zabezpečeny prostředky na **odvody do rozpočtu Evropské unie** (včetně příspěvků na úroky za makrofinanční pomoci Ukrajině) v celkové výši 65,3 mld. Kč a **platby mezinárodním finančním institucím a fondům** ve výši 0,7 mld. Kč.

Dále jsou v kapitole **Všeobecná pokladní správa** rozpočtovány mimo jiné:

- výdaje na **datové schránky** ve výši 1,055 mld. Kč, kdy od roku 2023 došlo k posílení této položky z důvodu vyššího počtu povinně zřízených datových schránek (doporučené zasilky pro 2,5 milionu nových uživatelů) a s tím související zvýšené nároky na kapacitní posílení systému;

- výdaje na **platbu pojistného na veřejné zdravotní pojištění** ze státního rozpočtu za osoby, za které je plátcem stát, jsou rozpočtovány ve výši 154,6 mld. Kč. Navýšení oproti schválenému rozpočtu roku 2024 činí 3,6 mld. Kč, tj. 2,4 %. Meziroční navýšení je způsobeno zákonnou automatickou valorizací vyměřovacího základu podle růstu spotřebitelských cen. Vyměřovací základ se navýší z částky z 15 440 Kč na 15 749 Kč za kalendářní měsíc. To představuje zvýšení měsíční platby za jednoho pojištěnce z částky 2 085 Kč na 2 127 Kč;
- výdaje na **stavební spoření** ve výši 2 mld. Kč, tj. meziroční pokles o 2,2 mld. Kč;
- výdaje na **penzijní připojištění a doplňkové penzijní spoření** ve výši 7,5 mld. Kč, tj. meziroční pokles o 0,5 mld. Kč;
- prostředky pro **neziskové organizace** (tzv. „paměťové instituce“) nejsou rozpočtovány, nový dotační program vznikne v rámci kapitoly Úřad vlády. Prostředky pro Ústav T. G. Masaryka, o.p.s. budou od roku 2025 dle UV č. 643/2024 součástí rozpočtu kapitoly Akademie věd ČR;
- **výdaje na zajištění průběhu voleb** jsou rozpočtovány ve výši 0,8 mld. Kč (z toho částka 0,5 mld. Kč je určena pro územní samosprávné celky); oproti roku 2024 se jedná o pokles celkových výdajů na volby o 0,8 mld. Kč. V roce 2025 se budou konat pouze jedny „velké“ volby do Poslanecké sněmovny, přičemž v roce 2024 se konají volby do Evropského parlamentu a rovněž krajské volby současně s volbami do třetiny Senátu;
- **příspěvek politickým stranám** činí 588,9 mil. Kč;
- **úhrada volebních nákladů politických stran** je rozpočtována ve výši 662,1 mil. Kč;
- **odškodnění** obětí trestné činnosti, škody způsobené při výkonu veřejné moci, soudní spory z titulu ochrany osobnosti, soudní řízení o omezení vlastnického práva, ostatní náhrady celkem ve výši 850 mil. Kč;
- výdaje na **civilní mise** EU a dalších mezinárodních vládních organizací a do volebních pozorovatelských misí ve výši 120 mil. Kč;
- financování **stáží zaměstnanců** české státní správy v institucích EU ve výši 80 mil. Kč;
- **náhrady podle zvláštních právních předpisů** vyplácené prostřednictvím krajských úřadů ve výši 255,2 mil. Kč;
- finanční vztahy státního rozpočtu k rozpočtům krajů, k rozpočtům obcí a k rozpočtu hl. m. Prahy jsou rozpočtovány ve výši 13,7 mld. Kč;
- výdaje na **programové financování** ve výši 55 mil. Kč;
- **rezerva** na řešení krizových situací, jejich předcházení a odstraňování jejich následků (zákon č. 240/2000 Sb.) ve výši 140 mil. Kč;
- **rezerva** na mimořádné výdaje podle zákona č. 239/2000 Sb. o integrovaném záchranném systému ve výši 60 mil. Kč;
- další očekávané výdaje na **odstraňování škod a obnovu částí území ČR poškozených povodněmi** v září 2024 jsou rozpočtovány ve výši 10 mld. Kč. Prostředky budou uvolňovány na základě žádostí příslušných kapitol podle zpřesněných výdajů.

6 Finanční vztahy k rozpočtu EU, EHP, Norsku a Švýcarsku

6.1 Čistá pozice ČR vůči rozpočtu EU a finanční vztahy vůči FM

Česká republika se jako člen EU podílí na financování rozpočtu EU a zároveň je i příjemcem přerozdělovaných finančních prostředků z rozpočtu EU.

Příjmy z fondů politiky soudržnosti, společné zemědělské politiky, fondů v oblasti vnitřních věcí, přímo či nepřímo řízených programů, umožňují v ČR financovat projekty v oblasti budování infrastruktury, ochrany životního prostředí, výzkumu, vzdělávání, zaměstnanosti, azylové a migrační politiky, digitalizace, snižování spotřeby energie apod. V reakci na celosvětovou politickou, společenskou, ekonomickou a zdravotní situaci členské státy EU využívají další příjmy z rozpočtu EU v rámci balíčku Evropské unie NextgenerationEU dále jen „NGEU“ na podporu hospodářského oživení po pandemii a pomoc v souvislosti uprchlickou krizí. Příjmy z NGEU tvoří prostředky z Nástroje pro oživení a odolnost na Národní plán obnovy, z Fondu pro spravedlivou transformaci,

programu React-EU, kterým se navýšily prostředky fondů politiky soudržnosti a nástroje na obnovu EU EURI, kterým se doplnil program rozvoje venkova.

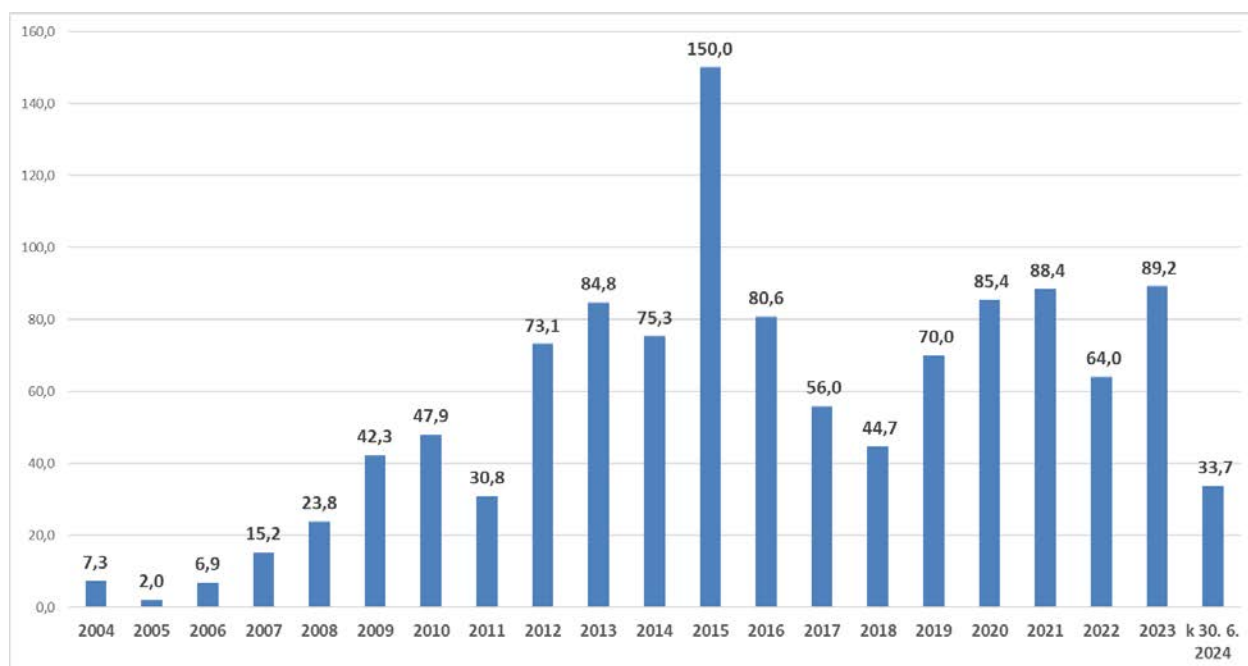
Odvody do rozpočtu EU, které jsou započítávány do čisté pozice, jsou tvořeny pouze vlastními zdroji (tj. zdroj dle DPH, zdroj dle HND, zdroj z nerecyklovaných plastových obalů a hrubé snížení zdrojů založených na HND hrazených ze státního rozpočtu a cla uvalená na dovozy do EU ze třetích zemí hrazená mimo státní rozpočet).

Česká republika od svého vstupu do EU v roce 2004 do 30. 6. 2024 **odvedla 906,3 mld. Kč** a získala **téměř 2,08 bil. Kč** při započítání příjmů z NGEU. Kladné saldo ČR tak k 30. 6. 2024 činí 1,17 bil. Kč. Česká republika je tedy čistým příjemcem, tzn., že získává z rozpočtu EU více prostředků, než do něj odvádí, a tzv. **čistá pozice ČR ve vztahu k rozpočtu EU je tak kladná.**

Tabulka 30 Vývoj příjmů z rozpočtu EU a odvodů do rozpočtu EU (skutečnost v mld. Kč)

ukazatel	2004	2005	2006	2007	2008	2009	2010	2011	2012	2013	2014	2015	2016	2017	2018	2019	2020	2021	2022	2023	k 30. 6. 2024
Příjmy z rozpočtu EU včetně NGEU	25,3	32,7	37,3	47,3	59,2	78,1	85,0	72,5	113,0	126,4	119,8	191,9	124,8	98,4	94,3	121,4	145,6	154,8	130,5	156,0	63,4
Platby do rozpočtu EU	18,0	30,7	30,4	32,1	35,4	35,8	37,1	41,7	39,8	41,7	44,5	41,9	44,2	42,4	49,6	51,4	60,2	66,3	66,5	66,8	29,7
Čistá pozice ČR vůči rozpočtu EU	7,3	2,0	6,9	15,2	23,8	42,3	47,9	30,8	73,1	84,8	75,3	150,0	80,6	56,0	44,7	70,0	85,4	88,4	64,0	89,2	33,7

Graf 23 Vývoj čisté pozice ČR vůči rozpočtu EU (v mld. Kč)



Česká republika je také od roku 2004, kdy vstoupila do Evropské unie a tím také do Evropského hospodářského prostoru (EHP), který je dohodou mezi EU a zeměmi Evropského sdružení volného obchodu (ESVO), příjemcem podpory od Norska, Islandu a Lichtenštejnska v rámci tzv. **Finančních mechanismů EHP a Norska**. Mezi příjemce finanční podpory aktuálně patří 15 zemí ve střední, východní a jižní Evropě, tedy převážně takzvané nové členské státy EU.

Oblasti podpory zahrnují např. revitalizaci kulturního dědictví, podporu současného umění, ochranu životního prostředí, řešení sociální problematiky a ochranu lidských práv, zdravotnictví, spolupráci ve vzdělání, vědě a výzkumu, posílení neziskového sektoru či spolupráci v justici. V prvním (2004 – 2009) a druhém (2009 – 2014) programovacím období Finanční mechanismy EHP a Norska v České republice podpořily přes 1000 projektů za více než 6 mld. Kč. Ve třetím programovacím období 2014 – 2021 bylo pro ČR alokováno přes 5 mld. Kč a realizováno více než 500 projektů. V roce 2024 byly všechny schválené projekty ukončeny. Realizace programů, Bilaterálního fondu a technické asistence na národní úrovni (Ministerstvo financí), a s tím související čerpání finančních prostředků, bude ukončena v průběhu roku 2025.

S ohledem na stav vyjednávání čtvrtého programového období 2021 – 2028 (FM EHP/Norsko IV) lze v roce 2025 očekávat čerpání prostředků na technickou asistenci na

národní úrovni (Ministerstvo financí) a přípravu jednotlivých programů.

Česká republika je také příjemcem podpory od Švýcarska v rámci tzv. **Programu švýcarsko-české spolupráce**. V roce 2023 byla uzavřena mezinárodní smlouva na zahájení čerpání z tzv. Druhého švýcarského příspěvku (**Program švýcarsko-české spolupráce 2**).

V roce 2025 bude pokračovat čerpání výdajů na Technickou podporu pro Národní koordinační jednotku, Platební orgán a Auditní orgán (Ministerstvo financí) a bude zahájena realizace všech schválených programů v oblasti ochrany životního prostředí, vědy a výzkumu, migrace a domácí péče. Výdaje na realizaci programů budou vyžadovat národní spolufinancování ve výši 15 %.

Výše uvedené údaje zahrnují jak prostředky přijaté a odváděné prostřednictvím vybraných účtů podřízených státní pokladně (Národní fond, státní rozpočet atd.), tak ostatní prostředky na realizaci evropských politik a finančních mechanismů, které jsou přijímány konečnými příjemci ze soukromého i veřejného sektoru přímo bez zprostředkování orgány na národní úrovni prostřednictvím účtů státního rozpočtu. Výše uvedený pohled podává obraz o přijatých prostředcích z rozpočtu EU a finančních mechanismů a poskytnutých do rozpočtu EU za celou ČR. Následující kapitoly komentují pouze výdaje státního rozpočtu.

6.2 Výdaje státního rozpočtu v souvislosti s rozpočtem EU a finančními mechanismy

Tyto výdaje lze rozdělit do tří kategorií.

- Členství v EU je podmíněno odvody členských států do rozpočtu EU, ze kterých je plněna příjmová strana rozpočtu EU. Z výdajového účtu státního rozpočtu kapitoly Všeobecná pokladní správa jsou hrazeny vlastní zdroje dle DPH, HND, z nerecyklovaných plastových obalů a hrubé snížení zdrojů založených na HND případně další odvody do EU. Ve státním rozpočtu je na rok 2025 naplánována částka 65 mld. Kč na odvody vlastních zdrojů a částka 0,3 mld. Kč na makrofinanční pomoc Ukrajině.
- Další kategorií jsou výdaje státního rozpočtu na předfinancování evropských politik včetně podílu

státního rozpočtu na spolufinancování. Celková částka vyčleněná na oblast EU dosahuje 170,1 mld. Kč; přičemž z toho 153,2 mld. Kč bude kryto příjmy z rozpočtu EU a 16,8 mld. Kč přispěje státní rozpočet na spolufinancování.

- Poslední samostatnou kategorií jsou prostředky na financování aktivit v rámci finančních mechanismů v celkové výši 445,6 mil. Kč (podíl FM 372,1 mil. Kč a podíl SR 73,4 mil. Kč). V případě finančních mechanismů není Česká republika povinována žádnými odvody k vytváření zdrojů pro financování těchto aktivit.

6.2.1 Výdaje státního rozpočtu – odvody do Evropské unie a makrofinanční pomoc + pro Ukrajinu

Tabulka 31 Odvody do EU (v mld. Kč)

ukazatel	2019 SK	2020 SK	2021 SK	2022 SK	2023 SK	2024 SR	2025 SR
odvody do rozpočtu EU	44,1	53,9	58,5	56,8	58,5	60,3	65,3

Poznámka: V letech 2024–2025 včetně příspěvku na úroky za makrofinanční pomoc Ukrajině (MFA+) = Macro-Financial Assistance + ve výši 0,3 mld. Kč.

V návrhu státního rozpočtu na rok 2025 je na **odvody vlastních zdrojů do rozpočtu EU** rozpočtována částka celkem 65 mld. Kč (z toho 51,5 mld. Kč na zdroj dle HND, 11 mld. Kč na zdroj dle DPH a 2,5 mld. Kč na zdroj dle objemu nerecyklovaných plastových obalových odpadů). Základem pro stanovení její výše, která je o 5 mld. Kč vyšší než částka rozpočtována na rok 2024, byly zejména údaje o vlastních zdrojích uvedené pro Českou republiku v návrhu rozpočtu EU na rok 2025, který předložila Evropská komise v červnu 2024.

Nárůst očekávaných odvodů České republiky je dán souběhem několika faktorů, z nichž klíčovým a převažujícím je významný (i když v souvislosti se zpožděním v čerpání vybraných politik EU nižší než původně predikovaný) růst celkového objemu navrhovaného rozpočtu EU oproti roku 2024. Vliv má rovněž zhoršení očekávaného vývoje devizového kurzu (CZK/EUR), který významně ovlivňuje odhadovanou výši odvodů ČR do rozpočtu EU. Opačným směrem naopak působí zpomalení, resp. zastavení relativně rychlejšího růstu HND ČR vůči průměru EU (který ovlivňuje podíl ČR na HND EU a tím i výši odvodů na něm založenou), které ukazují nové odhady a data. Ten byl dále primárně vyšším růstem cenové hladiny v ČR ve srovnání s EU a tím nominálním růstem HND a výběru DPH v posledních letech, úroveň inflace v ČR se však dostala na cílové hodnoty a rovněž ekonomický růst patří mezi nejnižší v EU. Podíl ČR na financování rozpočtu EU se tak vrátil na

původní (nižší) trajektorii z období před útočnou válkou na Ukrajině.

Návrh rozpočtované částky na odvody vlastních zdrojů do rozpočtu EU vychází z aktuálně známé situace a informací, současně je však zatížen řadou nejistot, které přináší zejména současná geopolitická situace. V případě neočekávaných událostí a potřeby významnější finanční reakce na úrovni EU proto nelze vyloučit ani úpravy rozpočtu EU v průběhu roku 2025, které by mohly vést ke změnám ve výši požadovaných odvodů ze státního rozpočtu¹.

Makrofinanční pomoc+ pro Ukrajinu na rok 2023 byla schválena v prosinci 2022. V průběhu roku 2023 EU postupně poskytla Ukrajině půjčky ve výši 18 mld. EUR. MFA+ byla financována půjčkou, kterou jménem EU sjednala a zajistila Evropská komise. Nařízení o MFA+ stanovuje také možnost subvence úrokových sazeb a pokrytí správních nákladů, pokud o to Ukrajina požádá. Ve společném prohlášení se členské státy zavázaly poskytnout příspěvky na úroky dle klíče daného podílem na hrubém národním důchodu (HND). K tomu účelu měly členské státy do 30. června 2023 uzavřít s Komisí tzv. Dohody o přiznání příspěvku (Contribution agreement). Dle Dohody o přiznání příspěvku, kterou ČR podepsala 30. června 2023, připadá na ČR dle klíče HND z roku 2022 dodatečná výše příspěvků ve výši celkem 47,8 mil. EUR (tj. zhruba 1,2 mld. Kč) v letech 2024–2027, tj. zhruba 12 mil. EUR ročně, což odpovídá částce cca 300 mil. Kč.

6.2.2 Výdaje na programy podporované z rozpočtu EU a finančních mechanismů

Faktory, které ovlivnily výši plánovaných prostředků za oblast EU/FM lze rozdělit na rozpočtové a celosvětové.

Státní rozpočet hraje ve financování programů/projektů spolufinancovaných z rozpočtu EU a finančních mechanismů významnou roli. Výdaje na financování evropských politik a finančních mechanismů jsou ve většině případů nejdříve realizovány ze státního rozpočtu a poté vyrovnány platbami z rozpočtu EU/FM. Zbývající část připadá na národní spolufinancování, jehož je státní

rozpočet klíčovým zdrojem. Poměr podílu výdajů krytých z rozpočtu EU/FM a podílu spolufinancování ze státního rozpočtu může ovlivňovat typ příjemců, jejich činnosti i kategorie regionů (méně rozvinuté, rozvinutější) jako je tomu například u fondů EU respektive Evropských strukturálních a investičních fondů v rámci politiky soudržnosti.

Pro rok 2025 byl základní princip rovnosti rozpočtovaných výdajů krytých příjmy z rozpočtu EU/FM dodržen. Obecně

¹ Mezi tyto nejistoty mj. patří objem mezinárodního obchodu, který má vliv na výši vybraných cel na úrovni EU, které jsou odváděny (75 % vybrané částky) do rozpočtu EU a tím přímo ovlivňují, jak velká jeho část je financována členskými státy, tedy odvody z jejich státních rozpočtů.

tento princip vnáší do hotovostně sestavovaného rozpočtu akruální prvek. Hotovostní plnění státního rozpočtu je touto skutečností ovlivněno jak kladně, tak záporně. Záleží na tom, v jaké fázi víceletého finančního rámce se nacházíme. Z těchto důvodů bylo již ve Státním závěrečném účtu od roku 2016 a v měsíčním plnění od roku 2017 zavedeno saldo očištěné o vliv EU/FM.

Protože je státní rozpočet schvalován každoročně, plánované prostředky by měly být také vyčerpány. Tvorba nevyčerpaných rezerv ve formě nároků z nespotřebovaných výdajů je povolena, ale zvyšování nárokových prostředků není žádoucí. Každý návrh státního rozpočtu musí s touto rezervou počítat a předcházet zkreslování plánu nereálnými představami o skutečném čerpání. Výše nároků z nespotřebovaných výdajů a dosavadní čerpání tak byl jeden z hlavních rozpočtových faktorů, vstupujících do rozhodování o plánování prostředků. Dalším jsou fáze víceletého finančního rámce.

V souvislosti se schválením přechodného období na léta 2021 a 2022 pro společnou zemědělskou politiku došlo k navýšení alokace Programu rozvoje venkova. Prostředky jsou již čerpány z víceletého finančního rámce 2021-2027 ale dle pravidel SZP 2014-2020. Způsobilost výdajů realizovaných příjemci byla prodloužena do 31. 12. 2025. Prostředky na společnou zemědělskou politiku představují 99% celkových výdajů na **aktivitu VFR 2014-2020** v roce 2025.

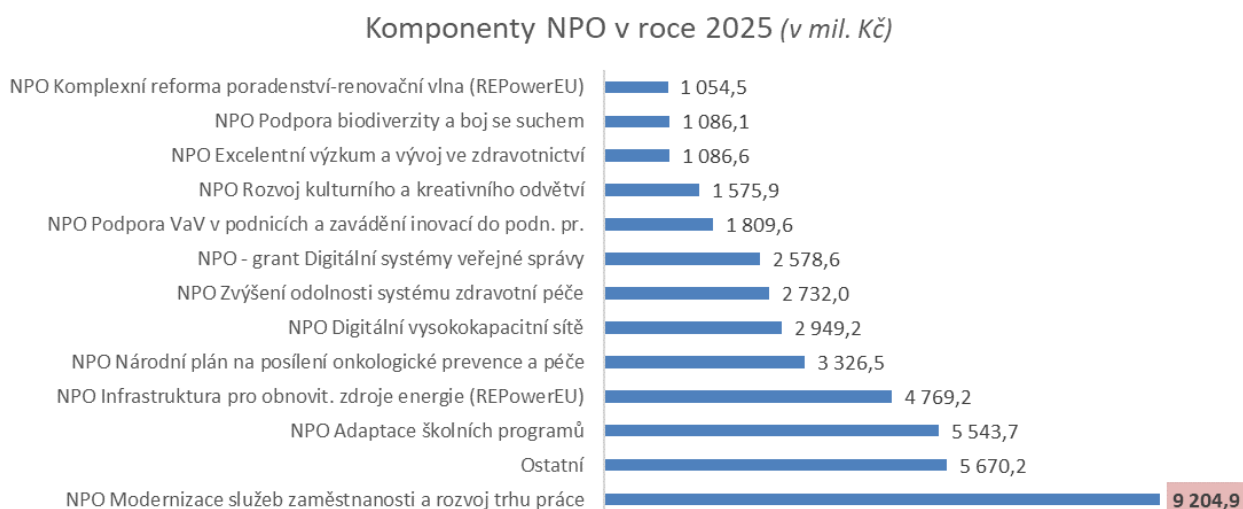
Hlavní oblast výdajů krytých příjmy z rozpočtu EU je soustředěna v roce 2025 na realizaci politiky soudržnosti, společné zemědělské politiky a Národního plánu obnovy **víceletého finančního rámce 2021-2027**.

S ohledem na výše uvedené se celkově zvýšily výdaje na oblast EU vč. podílu státního rozpočtu v porovnání s předchozím rokem o 32,1 mld. Kč na 170,1 mld. Kč. Celkové výdaje na VFR 2014-2020 se v roce 2025

v porovnání s rokem 2024 snížily o 9 mld. Kč. Celkové výdaje na VFR 2021-2027 se v roce 2025 v porovnání s rokem 2024 zvýšily o 41,1 mld. Kč.

Z věcného hlediska lze říci, že řešení dopadů pandemie covidu-19 a uprchlické krize v souvislosti s válečným konfliktem na Ukrajině prostupuje hlavními cíli politik EU. Těmi jsou digitalizovaná, klimaticky neutrální a genderově vyvážená Evropa kladoucí důraz na obnovitelné zdroje, ekologické zemědělství šetrné pro životní prostředí, vzdělání, inovace a podobně. Tyto cíle EU naplňují programy politiky soudržnosti, společné zemědělské politiky a oblasti vnitřních věcí v režimu sdíleného řízení vedle přímo či nepřímo řízených programů EU jako je například Life, Nástroj pro propojení Evropy, Erasmus nebo Nástroj pro oživení a odolnost. Objemově i spektrem zaměření je z přímo řízených programů EU nejvýznamnější Nástroj pro oživení a odolnost, který financuje Národní plán obnovy. Obecně je zaměřen na obnovu trhu práce, sociální ochranu a systémy zdravotní péče, oživení potenciálu pro udržitelný růst a zaměstnanost, transformaci na zelenou a digitální ekonomiku, výzkum a inovace, podporu zemědělství a rozvoje venkova. V roce 2025 je Národní plán obnovy plánován v 22 kapitolách především v oblastech modernizace služeb zaměstnanosti a rozvoj trhu práce digitálních systémů veřejné správy, snižování spotřeby energie ve veřejném sektoru, přechodu na čistší zdroje energie, adaptace kapacity a zaměření školních programů, digitální vysokokapacitní sítě apod. viz následující graf. V příloze č. 2 této Zprávy je uvedena tabulka Národní plán obnovy v detailu na komponenty, kapitoly a dělení na běžné a kapitálové výdaje. V naprosté většině jsou prostředky na realizaci Národního plánu obnovy kryty příjmy z rozpočtu EU, pouze 5,3 mil. Kč je rozpočtováno v části výdajů krytých zápůjčkou na komponentu Dostupné bydlení v kapitole Ministerstvo pro místní rozvoj.

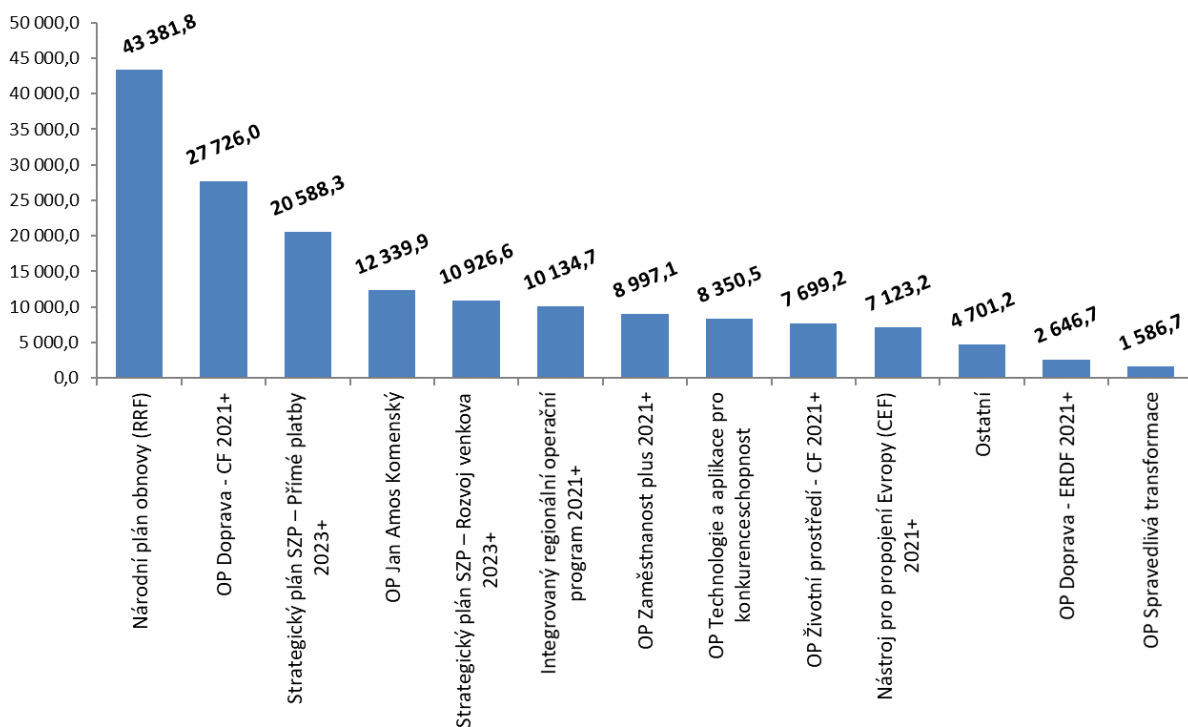
Graf 24 NPO celkem dle komponent (v mil. Kč)



Víceletému finančnímu rámci 2014-2020 dominuje Program rozvoje venkova, který je rozpočtován ve výši 3,8 mld. Kč, přičemž na ostatní programy připadá již jen 56,7 mil. Kč.

Ve VFR 2021-2027 jsou prostředky z více než jedné čtvrtiny soustředěny v Národním plánu obnovy v celkové výši 43,4 mld. Kč. Další objemově významné programy prezentuje níže uvedený graf.

Graf 25 Přehled o programech/projektech EU (vč. podílu SR) v roce 2025 – VFR 2021-2027 (v mil. Kč)



V roce 2025 budou v rámci **finančních mechanismů**, tj. v rámci Finančních mechanismů EHP a Norska a Programu švýcarsko-české spolupráce 2, čerpány jak výdaje spojené s koordinací a řízením na národní úrovni, tak výdaje na řízení programů a financování jednotlivých schválených projektů, zejména v Programu švýcarsko-české spolupráce 2. ČR je zavázána zajistit z národních zdrojů (tj. státního rozpočtu) 15 % spolufinancování všech výdajů na úrovni jednotlivých programů. Tento fakt má vliv na výši prostředků určených na spolufinancování ze

státního rozpočtu. Celkem je v roce 2025 narozpočtována částka 445,6 mil. Kč. Z toho státní rozpočet tyto aktivity spolufinancuje ve výši 73,4 mil. Kč a zbytek 372,1 mil. Kč jsou výdaje, které jsou v rozpočtu kryty příjmy z finančních mechanismů. V porovnání s rokem 2024 jsou celkové výdaje vč. podílu státního rozpočtu o 250 mil. Kč vyšší. Důvodem zvýšení plánovaných prostředků pro rok 2025 je plné zahájení Programu švýcarsko-české spolupráce. Následující tabulka shrnuje výše popsání.

Tabulka 32 Porovnání výdajů za oblast EU/FM (v mil. Kč)

název programu	2024			2025			rozdíl 2025-2024		
	podíl SR	kryto příjmem z rozpočtu EU/FM	výdaje celkem	podíl SR	kryto příjmem z rozpočtu EU/FM	výdaje celkem	podíl SR	kryto příjmem z rozpočtu EU/FM	výdaje celkem
Víceletý finanční rámec 2014-2020	2 390,3	10 476,5	12 866,8	1 545,0	2 309,9	3 855,0	-845,2	-8 166,6	-9 011,8
<i>Programy v režimu sdíleného řízení</i>	<i>2 312,3</i>	<i>10 240,0</i>	<i>12 552,2</i>	<i>1 530,2</i>	<i>2 281,4</i>	<i>3 811,6</i>	<i>-782,0</i>	<i>-7 958,5</i>	<i>-8 740,6</i>
v tom : politika soudržnosti	169,9	6 403,0	6 572,9	10,3	3,0	13,4	-159,6	-6 400,0	-6 559,5
společná zemědělská politika	2 142,4	3 837,0	5 979,3	1 519,9	2 278,4	3 798,3	-622,5	-1 558,6	-2 181,0
oblast vnitřních věcí a potravinové pomoci	0,0	0,0	0,0	0,0	0,0	0,0	0,0	0,0	0,0
<i>Programy v režimu přímého/nepřímého řízení</i>	<i>78,0</i>	<i>236,6</i>	<i>314,6</i>	<i>14,8</i>	<i>28,5</i>	<i>43,3</i>	<i>-63,2</i>	<i>-208,1</i>	<i>-271,3</i>
z toho: Nástroj pro propojení Evropy	0,2	145,5	145,6	0,0	0,0	0,0	-0,2	-145,5	-145,6
Víceletý finanční rámec 2021-2027	8 223,0	116 900,4	125 123,4	15 298,6	150 903,4	166 202,0	7 075,6	34 003,1	41 078,6
<i>Programy především v režimu sdíleného řízení</i>	<i>7 575,6</i>	<i>69 053,3</i>	<i>76 628,9</i>	<i>13 727,9</i>	<i>101 186,7</i>	<i>114 914,6</i>	<i>6 152,3</i>	<i>32 133,4</i>	<i>38 285,7</i>
v tom: politika soudržnosti a oblast vnitřních věcí	5 660,7	43 844,6	49 505,3	8 290,5	74 148,6	82 439,1	2 629,8	30 304,0	32 933,8
společná zemědělská politika	1 914,9	25 208,7	27 123,6	5 437,4	27 038,1	32 475,5	3 522,5	1 829,4	5 351,8
<i>Programy v režimu přímého/nepřímého řízení</i>	<i>647,4</i>	<i>47 847,1</i>	<i>48 494,5</i>	<i>1 570,7</i>	<i>49 716,8</i>	<i>51 287,5</i>	<i>923,3</i>	<i>1 869,7</i>	<i>2 793,0</i>
z toho: Nástroj pro oživení a odolnost (Národní plán obnovy)	585,2	40 417,4	41 002,5	1 370,1	42 011,7	43 381,8	785,0	1 594,3	2 379,3
Nástroj pro propojení Evropy	1,3	7 190,2	7 191,6	3,5	7 119,7	7 123,2	2,1	-70,5	-68,4
Úhrnem EU	10 613,3	127 376,9	137 990,2	16 843,6	153 213,4	170 057,0	6 230,3	25 836,4	32 066,8
Finanční mechanismy	52,7	142,4	195,1	73,4	372,1	445,6	20,7	229,8	250,5
Úhrnem EU+FM	10 666,0	127 519,3	138 185,3	16 917,1	153 585,5	170 502,6	6 251,1	26 066,2	32 317,3

Tabulky č. 7 a č. 8 v tabulkové části rozpočtové dokumentace nabízí detailní přehled o rozpočtovaných programech/projektech EU/FM v členění na kapitoly státního rozpočtu, podíl státního rozpočtu a podíl EU včetně informace o výdajích na vývoj, výzkum a inovace a dělení na kapitálové a běžné výdaje. Zatímco oblast FM

je převážně realizována běžnými výdaji (71,3 %), oblast EU se zaměřuje z 59,7% na investice. Vývoj, výzkum a inovace je realizován v 5,9 % celkových výdajů za oblast EU a v 8 % celkových výdajů za oblast FM.

7 Přílohy

Příloha č. 1: Vývoj mandatorních výdajů

Příloha č. 2: Národní plán obnovy v detailu na komponenty kapitoly a dělení na běžné a kapitálové výdaje

Příloha č. 3: Kvantifikace daňových úlev v České republice za rok 2022

Vývoj sledovaných mandatorních výdajů v mil. Kč bez EU/FM

č. ř.	TITUL MANDATORNÍCH VÝDAJŮ	2014	2015	2016	2017	2018	2019	2020	2021	2022	2023	2024	2025	index 2025/2024 v %
	v mil. Kč	skutečnost	skutečnost	skutečnost	skutečnost	skutečnost	skutečnost	skutečnost	skutečnost	skutečnost	skutečnost	schválený	návrh	
	A. MANDATORNÍ VÝDAJE VYPLÝVAJÍCÍ ZE ZÁKONA													
	<i>Sociální transfery vč. ochrany zaměstnanců a mandatorních sociálních dotací (ř. 1 až 13)</i>	503 524	514 264	521 730	539 297	567 265	613 553	699 900	705 541	782 898	883 430	910 216	936 784	102,9
1	Dávky důchodového pojištění (vč.ozbrojených složek)	386 150	395 507	399 265	414 653	434 083	471 797	519 843	530 739	588 420	685 664	706 194	717 202	101,6
2	Dávky nemocenského pojištění	22 283	24 325	26 506	28 569	34 261	39 230	55 611	51 904	48 126	45 919	51 121	47 551	93,0
3	Státní sociální podpora a pěstounská péče (kapitola MPSV)	38 070	38 253	38 427	37 885	40 142	38 807	52 614	49 714	56 748	58 589	61 369	61 169	99,7
4	Ostatní sociální dávky (zejména zvláštní sociální dávky příslušníků ozbrojených sil)	7 445	7 324	7 319	7 422	7 682	8 482	9 422	10 478	12 047	12 641	14 797	15 836	107,0
5	Podpora v nezaměstnanosti - pasivní (kapitola MPSV)	9 280	8 303	8 255	7 854	7 543	8 144	10 567	10 006	9 884	10 493	10 099	12 000	118,8
6	Ochrana zaměstnanců při platební neschopnosti zaměstnavatelů (kapitola MPSV)	392	229	250	167	257	278	274	156	179	206	200	220	110,0
7	Mandatorní sociální dotace zaměstnavatelům	4 763	4 962	5 508	6 229	7 249	7 814	8 737	9 453	10 259	11 057	11 300	12 700	112,4
8	Transfery na dávky pomoci v hmotné nouzi a na dávky zdravotně postiženým (kapitola MPSV)	13 296	12 568	11 392	9 497	8 092	7 129	7 481	7 949	17 143	16 712	11 770	18 870	160,3
9	Transfery na příspěvek na péči podle zákona o sociálních službách (kapitola MPSV)	20 442	21 213	23 105	25 174	26 068	29 822	33 153	32 793	36 448	37 251	38 015	45 015	118,4
10	Náhradní výživné pro nezaopátréné dítě (kapitola MPSV)	0	0	0	0	0	0	0	36	160	225	250	270	108,0
11	Transfery pro dětské skupiny (kapitola MPSV)	0	0	0	0	0	0	0	27	1 171	2 065	2 450	2 900	118,4
12	Transfery na činnosti vykonávané obcemi v oblasti sociálně právní ochrany dětí (kapitola MPSV)	954	1 097	1 183	1 313	1 339	1 504	1 629	1 706	1 654	1 884	1 890	1 990	105,3
13	Státní příspěvek na výkon pěstounské péče (kapitola MPSV)	450	481	521	534	549	546	569	580	658	725	761	1 061	139,4
14	Výdaje na obranu bez sociálních transferů (do roku 2023 pouze kapitola MO v ostatních mandatorních výdajích)	0	0	0	0	0	0	0	0	0	0	150 287	151 098	100,5
15	Platba státu do zdravotního pojištění - (kapitola VPS)	59 867	60 944	62 254	65 254	68 359	71 849	97 262	126 322	129 396	138 709	151 000	154 600	102,4
16	Státní příspěvek k penzijnímu připojištění (kapitola VPS)	6 889	6 817	6 807	6 878	6 995	7 200	7 360	7 502	7 634	7 549	8 000	7 500	93,8
17	Příspěvek státu na podporu stavebního spoření (kapitola VPS)	4 761	4 562	4 280	3 947	3 916	3 978	4 118	4 238	4 328	4 192	4 200	2 000	47,6
18	Příspěvky politickým stranám a politickým hnutím vč. úhrad volebních nákladů (kapitola VPS)	531	483	507	1 009	560	624	564	1 042	575	546	706	1 251	177,3
19	Odškodnění a náhrady účastníkům národního boje, politickým vězňům a dalším osobám dle zákonů č. 261/2001 Sb., č. 357/2005 Sb., č. 482/2020 Sb. a dalších	785	708	618	558	517	484	433	386	379	372	393	393	100,0
20	Majetková újma peněžních ústavů (kapitola VPS)	123	108	0	20	17	19	20	11	10	20	16	11	65,2
21	Výdaje na dluhovou službu včetně poplatků	55 895	53 194	40 654	40 151	40 729	39 551	40 145	42 234	49 705	68 318	94 967	99 967	105,3
22	Dotace na obnovitelné zdroje (kapitola MPO)	14 700	15 700	20 399	25 260	24 238	26 185	26 565	26 037	26 874	18 357	8 500	8 500	100,0
23	Úhrada ztráty z univerzální služby podle z.č. 127/2005 Sb. (kapitola ČTÚ)	139	137	123	115	109	104	94	90	57	52	300	90	30,0
24	Čisté náklady představující nespravedlivou finanční zátěž držiteli poštovní licence (kapitola ČTÚ)	0	0	0	0	1 800	500	300	0	6 750	750	1 500	1 500	100,0
25	Výdaje podle zákona o majetkovém vyrovnání s církvemi a náboženskými společnostmi - finanční náhrada	2 024	2 052	2 060	2 066	2 081	2 133	2 178	2 239	2 310	2 398	2 760	3 056	110,7
26	Platy duchovních a administrativy vč. pojistného (od r. 2008 bez administrativy) - příspěvek na podporu činnosti dotčených církví a náboženských společností	1 445	1 445	1 373	1 300	1 228	1 156	1 084	1 011	939	867	795	722	90,9
27	Dotace na filmové pobídky (od roku 2025)	0	0	0	0	0	0	0	0	0	0	0	1 400	
28	Dotace na poskytování podpory kinematografie a od roku 2025 na podporu fondu	0	0	180	189	181	189	283	200	190	189	212	233	109,8
	CELKEM MANDATORNÍ VÝDAJE VYPLÝVAJÍCÍ ZE ZÁKONA	650 681	660 415	660 984	686 043	717 996	767 525	880 307	916 855	1 012 047	1 125 748	1 333 852	1 369 104	102,6

č. ř.	TITUL MANDATORNÍCH VÝDAJŮ	2014	2015	2016	2017	2018	2019	2020	2021	2022	2023	2024	2025	index 2025/2024 v %
	v mil. Kč	skutečnost	skutečnost	skutečnost	skutečnost	skutečnost	skutečnost	skutečnost	skutečnost	skutečnost	skutečnost	schválený	návrh	
	B. OSTATNÍ MANDATORNÍ a QUASI MANDATORNÍ VÝDAJE													
1	Kapitola Ministerstvo obrany - bez sociálních dávek (od roku 2024 součástí výdajů na obranu)	34 149	40 316	38 948	46 138	52 847	61 037	66 556	77 037	82 308	91 122	0	0	
2	Platy OSS a příspěvk. organizací vč. pojistného a FKSP (bez mezd zahrnutých v rámci výdajů na obranu a bez kap. VPS)	168 336	179 747	185 730	204 325	227 663	254 818	284 921	301 853	312 148	333 052	324 704	347 146	106,9
3	Odvoody a příspěvky do rozpočtu EU (vč. bilaterálního příspěvku v roce 2020; bez výdajů na obranu státu)	39 028	35 730	36 687	35 353	42 749	44 050	53 917	58 547	56 752	58 544	59 955	64 882	108,2
4	Výdaje na normativní financování soukromého a církevního školství	5 336	5 534	5 915	6 636	7 571	8 645	10 318	12 142	14 187	15 451	15 728	15 728	100,0
	CELKEM OSTATNÍ MANDATORNÍ A QUASI MANDATORNÍ VÝDAJE	246 849	261 328	267 280	292 453	330 829	368 550	415 712	449 579	465 395	498 169	400 388	427 756	106,8
	MANDATORNÍ VÝDAJE CELKEM	897 530	921 743	928 265	978 496	1 048 825	1 136 076	1 296 019	1 366 434	1 477 442	1 623 918	1 734 239	1 796 861	103,6

*) Nezahrnuje účetní operace v rámci Programu rozvoje venkova (PRV).

Podílové ukazatele

HDP v běžných cenách (v mld. Kč) *)	4 378	4 652	4 843	5 179	5 476	5 889	5 828	6 308	7 050	7 619	7 960	8 393
Podíl sociálních transferů celkem vč.ochrany zaměstnanců na HDP (v %)	11,5	11,1	10,8	10,4	10,4	10,4	12,0	11,2	11,1	11,6	11,4	11,2
Podíl celkových mandatorních výdajů ze zákona (A) na HDP (v %)	14,9	14,2	13,6	13,2	13,1	13,0	15,1	14,5	14,4	14,8	16,8	16,3
Podíl ostatních mandatorních výdajů a quasi mandatorních (B) na HDP (v %)	5,6	5,6	5,5	5,6	6,0	6,3	7,1	7,1	6,6	6,5	5,0	5,1
Podíl celkových mandatorních výdajů (A+B) na HDP (v %)	20,5	19,8	19,2	18,9	19,2	19,3	22,2	21,7	21,0	21,3	21,8	21,4

Výdaje státního rozpočtu bez EU/FM a účetních operací v rámci PRV (v mil. Kč)	1 074 344	1 103 775	1 136 067	1 196 929	1 287 261	1 425 693	1 703 199	1 769 485	1 823 662	2 040 453	2 063 417	2 172 829
Podíl sociálních transferů celkem vč.ochrany zaměstnanců na výdajích (v %)	46,9	46,6	45,9	45,1	44,1	43,0	41,1	39,9	42,9	43,3	44,1	43,1
Podíl celkových mandatorních výdajů ze zákona (A) na výdajích (v %)	60,6	59,8	58,2	57,3	55,8	53,8	51,7	51,8	55,5	55,2	64,6	63,0
Podíl ostatních mandatorních výdajů a quasi mandatorních (B) na výdajích (v %)	23,0	23,7	23,5	24,4	25,7	25,9	24,4	25,4	25,5	24,4	19,4	19,7
Podíl celkových mandatorních výdajů (A+B) na výdajích (v %)	83,5	83,5	81,7	81,8	81,5	79,7	76,1	77,2	81,0	79,6	84,0	82,7

Příjmy státního rozpočtu bez EU/FM a účetních operací v rámci PRV (v mil. Kč)	1 011 046	1 061 114	1 122 634	1 196 498	1 284 007	1 396 405	1 337 492	1 360 478	1 506 874	1 739 770	1 811 417	1 931 829
Podíl sociálních transferů celkem vč.ochrany zaměstnanců na příjmech (v %)	49,8	48,5	46,5	45,1	44,2	43,9	52,3	51,9	52,0	50,8	50,2	48,5
Podíl celkových mandatorních výdajů ze zákona (A) na příjmech (v %)	64,4	62,2	58,9	57,3	55,9	55,0	65,8	67,4	67,2	64,7	73,6	70,9
Podíl ostatních mandatorních výdajů a quasi mandatorních (B) na příjmech (v %)	24,4	24,6	23,8	24,4	25,8	26,4	31,1	33,0	30,9	28,6	22,1	22,1
Podíl celkových mandatorních výdajů (A+B) na příjmech (v %)	88,8	86,9	82,7	81,8	81,7	81,4	96,9	100,4	98,0	93,3	95,7	93,0

*) HDP podle makroekonomické predikce

Národní plán obnovy v detailu na komponenty kapitoly a dělení na běžné a kapitálové výdaje (v mil.Kč)

ukazatel	kapitola	2021 SK	2022 SK	2023 SK	2024 SR	2025 SR
kapitálové výdaje celkem		9 846,3	19 289,1	18 594,1	19 625,5	31 242,8
v tom:						
NPO Modernizace služeb zaměstnanosti a rozvoj trhu práce	Ministerstvo práce a sociálních věcí	0,0	0,0	8,6	0,0	5 243,0
	Úřad vlády České republiky	0,0	0,0	0,0	0,0	14,3
	Ministerstvo zdravotnictví	0,0	0,0	0,0	0,0	0,0
NPO Adaptace školních programů	Ministerstvo školství, mládeže a tělovýchovy	0,0	398,9	656,4	3 000,0	4 993,7
NPO Infrastruktura pro obnovit. zdroje energie (REPowerEU)	Ministerstvo průmyslu a obchodu	0,0	0,0	0,0	0,0	4 769,2
NPO Národní plán na posílení onkologické prevence a péče	Ministerstvo zdravotnictví	0,0	0,0	104,0	1 460,3	3 306,4
NPO Zvýšení odolnosti systému zdravotní péče	Ministerstvo zdravotnictví	0,0	0,0	135,6	140,0	2 691,9
	Ministerstvo obrany	0,0	0,0	0,0	0,0	39,3
NPO - grant Digitální systémy veřejné správy	Ministerstvo vnitra	0,0	38,7	348,6	480,7	1 088,6
	Ministerstvo zdravotnictví	0,0	0,0	99,1	237,2	706,8
	Ministerstvo práce a sociálních věcí	0,0	0,0	159,3	0,0	220,6
	Český statistický úřad	0,0	25,6	28,4	10,9	116,4
	Ministerstvo obrany	0,0	0,0	0,0	0,0	53,8
	Ministerstvo životního prostředí	0,0	0,0	0,0	0,0	45,8
	Ministerstvo kultury	0,0	0,0	0,0	0,0	42,0
	Digitální a informační agentura	0,0	0,0	155,6	0,0	14,1
	Úřad průmyslového vlastnictví	0,0	0,0	0,0	0,0	5,4
	Ministerstvo zahraničních věcí	0,0	0,2	0,0	57,3	0,0
	Ministerstvo spravedlnosti	0,0	37,5	16,0	17,0	0,0
	Český úřad zeměměřický a katastrální	0,0	0,0	47,5	0,0	0,0
NPO Rozvoj kulturního a kreativního odvětví	Ministerstvo kultury	0,0	1,3	60,0	685,0	1 476,1
NPO Excelentní výzkum a vývoj ve zdravotnictví	Ministerstvo školství, mládeže a tělovýchovy	0,0	207,0	740,0	1 193,6	1 086,6
NPO Komplexní reforma poradenství-renovační vlna (REPowerEU)	Ministerstvo životního prostředí	0,0	0,0	0,0	1 500,0	816,8
NPO Dekarbonizace silniční dopravy (REPowerEU)	Ministerstvo průmyslu a obchodu	0,0	0,0	0,0	0,0	760,0
NPO Cirkulární ekonomika, recyklace a průmyslová voda	Ministerstvo životního prostředí	0,0	100,0	247,6	500,0	752,4
	Ministerstvo průmyslu a obchodu	0,0	0,0	0,0	0,0	0,0
NPO Podpora biodiverzity a boj se suchem	Ministerstvo životního prostředí	0,0	3,5	9,9	1 527,2	724,0
NPO Renovace budov a ochrana ovzduší	Ministerstvo životního prostředí	0,0	6 843,4	8 845,4	1 517,9	663,1
	Ministerstvo průmyslu a obchodu	0,0	0,0	1,4	0,0	0,0
NPO - grant Digitální služby občanům a firmám	Ministerstvo zdravotnictví	0,0	0,0	0,0	99,9	425,5
	Český statistický úřad	0,0	0,0	1,1	29,2	74,3
	Ministerstvo zahraničních věcí	0,0	0,0	0,0	0,0	38,1
	Ministerstvo průmyslu a obchodu	0,0	0,0	0,0	0,0	34,5
	Ministerstvo pro místní rozvoj	0,0	0,0	1,1	0,0	21,0
	Ministerstvo životního prostředí	0,0	0,0	0,0	12,0	16,9
	Digitální a informační agentura	0,0	0,0	74,7	0,0	14,3
	Český úřad zeměměřický a katastrální	0,0	0,0	0,0	0,0	8,9
	Ministerstvo vnitra	0,0	7,0	0,0	0,0	1,2
	Ministerstvo práce a sociálních věcí	0,0	0,0	104,1	0,0	0,0
	Ministerstvo spravedlnosti	64,1	81,0	42,1	24,2	0,0
	Úřad průmyslového vlastnictví	0,0	0,0	4,5	0,0	0,0
NPO Snižování spotřeby energie ve veřejném sektoru	Ministerstvo životního prostředí	0,0	0,0	0,0	1 000,0	200,0
	Ministerstvo vnitra	0,0	0,0	0,0	355,1	163,0
	Ministerstvo financí	0,0	0,0	8,1	0,0	39,9
	Ministerstvo kultury	0,0	0,0	0,0	30,0	26,7
	Ministerstvo práce a sociálních věcí	0,0	0,0	0,0	0,0	13,8
	Ministerstvo spravedlnosti	0,0	0,0	0,0	31,6	11,1
	Energetický regulační úřad	0,0	0,0	0,0	0,0	5,9
	Ministerstvo průmyslu a obchodu	0,0	86,0	676,9	3 380,0	0,0
NPO Digitální transformace veřejné správy	Digitální a informační agentura	0,0	0,0	0,0	0,0	196,8
NPO Zjedn. povol. říz. v ŽP, oblasti-rozvoj OZE (REPowerEU)	Ministerstvo životního prostředí	0,0	0,0	0,0	0,0	103,6
	Ministerstvo pro místní rozvoj	0,0	0,0	0,0	0,0	1,4
NPO Zvýšení efektivity výkonu veřejné správy	Ministerstvo vnitra	0,0	0,0	0,0	0,0	83,5
	Ministerstvo životního prostředí	0,0	0,0	0,0	0,0	13,9

ukazatel	kapitola	2021 SK	2022 SK	2023 SK	2024 SR	2025 SR
NPO Systémová podpora veřejných investic	Ministerstvo pro místní rozvoj	0,0	0,0	0,0	1 564,1	75,2
NPO-grant Digit.ek. a společ.,inov.start-upy a nové technol.	Ministerstvo vnitra	0,0	0,0	0,0	0,0	19,6
	Ministerstvo pro místní rozvoj	0,0	0,0	65,3	312,4	0,0
	Národní úřad pro kybernetickou a informační bezpečnost	0,0	0,0	0,0	0,0	0,0
NPO Zrychlení a digitalizace stavebního řízení	Ministerstvo pro místní rozvoj	0,0	0,0	6,9	0,0	14,3
	Ministerstvo průmyslu a obchodu	0,0	0,0	0,0	0,0	0,0
	Ministerstvo dopravy	0,0	0,0	8,1	0,0	0,0
NPO Digitální vysokokapacitní síť	Český úřad zeměměřický a katastrální	0,0	0,0	0,4	0,0	8,9
	Český telekomunikační úřad	0,0	0,0	106,4	45,4	0,0
Národní plán obnovy - Nástroj pro oživení a odolnosti (RRF)	Úřad průmyslového vlastnictví	0,0	0,0	0,0	0,8	0,0
NPO - grant Digitální transformace podniků	Ministerstvo průmyslu a obchodu	0,0	0,0	27,1	0,0	0,0
NPO Udržitelná doprava	Ministerstvo dopravy	9 717,8	9 768,8	3 683,8	0,0	0,0
NPO Přechod na čistší zdroje energie	Ministerstvo průmyslu a obchodu	0,0	0,0	173,3	0,0	0,0
NPO Čistá mobilita	Ministerstvo vnitra	0,0	6,6	0,0	0,0	0,0
	Ministerstvo životního prostředí	0,0	134,0	269,0	341,0	0,0
NPO Ochrana přírody a adaptace na změnu klimatu	Ministerstvo životního prostředí	0,0	0,0	32,4	0,0	0,0
	Ministerstvo zemědělství	64,3	1 549,7	1 051,9	0,0	0,0
NPO Revitalizace území se starou stavební zátěží	Ministerstvo průmyslu a obchodu	0,0	0,0	25,2	0,0	0,0
NPO Podpora VaV v podnicích a zavádění inovací do podn. pr.	Ministerstvo průmyslu a obchodu	0,0	0,0	93,3	0,0	0,0
NPO Elektrifikace železniční dopravy (REPowerEU)	Ministerstvo dopravy	0,0	0,0	475,0	0,0	0,0
NPO - grant Dostupné bydlení komponenta 2.10	Ministerstvo pro místní rozvoj	0,0	0,0	0,0	72,8	0,0
běžné výdaje celkem		1 514,7	9 872,1	11 058,8	21 377,0	12 139,0
NPO Modernizace služeb zaměstnanosti a rozvoj trhu práce	Ministerstvo práce a sociálních věcí	0,0	2,9	120,9	16,8	3 946,4
	Úřad vlády České republiky	0,0	0,0	0,0	0,0	1,3
NPO Digitální vysokokapacitní síť	Ministerstvo průmyslu a obchodu	0,0	0,0	0,0	3 226,1	2 904,9
	Technologická agentura České republiky	0,0	0,0	77,4	100,0	35,4
NPO Podpora VaV v podnicích a zavádění inovací do podn. pr.	Technologická agentura České republiky	0,0	2,8	586,5	1 310,4	1 054,1
	Ministerstvo průmyslu a obchodu	0,0	0,0	153,3	450,0	755,5
NPO Systémová podpora veřejných investic	Ministerstvo pro místní rozvoj	0,0	0,0	35,1	211,3	158,0
	Ministerstvo průmyslu a obchodu	0,0	0,0	23,4	123,2	137,2
	Ministerstvo práce a sociálních věcí	0,0	0,0	24,5	68,5	96,8
	Ministerstvo vnitra	0,0	0,0	1,1	29,0	45,5
	Ministerstvo školství, mládeže a tělovýchovy	0,0	0,0	8,3	39,1	44,6
	Ministerstvo životního prostředí	0,0	0,0	7,3	77,4	41,8
	Ministerstvo zdravotnictví	0,0	0,0	3,8	15,3	20,8
	Ministerstvo kultury	0,0	0,0	5,5	18,0	20,3
	Ministerstvo financí	0,0	0,0	7,3	19,0	19,7
	Ministerstvo zemědělství	0,0	0,0	5,4	12,3	10,8
	Digitální a informační agentura	0,0	0,0	0,0	7,9	9,7
	Ministerstvo dopravy	0,0	0,0	1,1	7,3	7,7
	Úřad vlády České republiky	0,0	0,0	0,2	6,3	6,3
	Technologická agentura České republiky	0,0	0,0	0,0	3,4	4,9
	Český telekomunikační úřad	0,0	0,0	0,2	1,9	1,9
NPO Adaptace školních programů	Ministerstvo školství, mládeže a tělovýchovy	0,0	1 234,0	1 972,2	1 626,9	550,0
NPO Podpora biodiverzity a boj se suchem	Ministerstvo životního prostředí	0,0	707,0	103,1	46,9	362,1
NPO Přizpůs. škol-Podp. zelen. dov. a udrž. na VŠ(REPowerEU)	Ministerstvo školství, mládeže a tělovýchovy	0,0	0,0	0,0	0,0	326,2
NPO Digitální transformace veřejné správy	Digitální a informační agentura	0,0	0,0	0,0	0,0	289,1
NPO - grant Digitální systémy veřejné správy	Digitální a informační agentura	0,0	0,0	56,7	26,3	111,6
	Ministerstvo vnitra	0,0	50,8	52,2	52,2	105,9
	Ministerstvo zdravotnictví	0,0	1,8	16,7	23,4	24,0
	Úřad vlády České republiky	0,0	0,0	0,0	0,0	18,9
	Ministerstvo obrany	0,0	0,0	0,0	0,0	12,7
	Český statistický úřad	0,0	6,2	2,3	1,2	5,8
	Ministerstvo kultury	0,0	0,0	0,4	0,0	3,0
	Úřad průmyslového vlastnictví	0,0	0,0	0,0	0,0	2,6
	Ministerstvo spravedlnosti	0,0	2,4	0,0	2,4	0,7
	Ministerstvo zahraničních věcí	35,4	66,1	112,4	64,3	0,0
	Český úřad zeměměřický a katastrální	0,0	0,0	0,1	0,0	0,0
NPO Inovace ve vzdělávání v kontextu digitalizace	Ministerstvo školství, mládeže a tělovýchovy	0,0	1 552,1	1 243,4	727,3	242,5
NPO Komplexní reforma poradenství-renovační vlna (REPowerEU)	Ministerstvo životního prostředí	0,0	0,0	203,0	0,0	230,5
	Ministerstvo vnitra	0,0	0,0	0,0	0,0	4,8

ukazatel	kapitola	2021 SK	2022 SK	2023 SK	2024 SR	2025 SR
	Ministerstvo financí	0,0	0,0	0,0	0,0	2,4
	Ministerstvo průmyslu a obchodu	0,0	0,0	0,0	0,0	0,0
NPO Zvýšení efektivity výkonu veřejné správy	Ministerstvo vnitra	0,0	0,0	5,4	28,0	52,3
	Úřad vlády České republiky	0,0	0,0	0,0	0,0	37,0
	Ministerstvo životního prostředí	0,0	0,0	0,2	14,0	26,3
	Ministerstvo pro místní rozvoj	0,0	0,0	0,0	0,0	9,5
	Ministerstvo financí	0,0	0,0	0,0	0,0	8,2
	Ministerstvo průmyslu a obchodu	0,0	0,0	0,0	0,0	7,0
	Ministerstvo spravedlnosti	0,0	0,0	0,0	0,0	6,0
	Ministerstvo práce a sociálních věcí	0,0	0,0	0,0	0,0	5,5
	Český statistický úřad	0,0	0,0	0,0	0,0	2,6
NPO - grant Digitální služby občanům a firmám	Digitální a informační agentura	0,0	0,0	7,3	1,9	78,5
	Ministerstvo průmyslu a obchodu	0,0	0,0	3,2	64,4	48,5
	Ministerstvo vnitra	0,0	9,7	67,9	0,0	19,0
	Ministerstvo životního prostředí	0,0	0,0	0,0	1,0	2,9
	Ministerstvo spravedlnosti	0,2	0,5	0,0	0,0	0,7
	Ministerstvo zdravotnictví	0,0	0,0	0,8	0,0	0,0
	Český statistický úřad	0,0	0,0	0,9	2,9	0,0
NPO Rozvoj kulturního a kreativního odvětví	Ministerstvo kultury	0,0	56,6	553,4	488,1	99,8
NPO Zjedn. povol. říz. v ŽP, oblasti-rozvoj OZE (REPowerEU)	Ministerstvo životního prostředí	0,0	0,0	8,0	0,0	34,1
	Ministerstvo pro místní rozvoj	0,0	0,0	0,0	0,0	12,6
NPO Strateg. řízený a mezinár. konkurencesch. ekosyst. VaVal	Ministerstvo školství, mládeže a tělovýchovy	0,0	0,0	0,0	0,0	45,0
NPO Národní plán na posílení onkologické prevence a péče	Ministerstvo zdravotnictví	0,0	0,0	0,0	19,7	20,1
NPO - grant Dostupné bydlení komponenta 2.10	Ministerstvo pro místní rozvoj	0,0	0,0	0,0	6,8	5,9
NPO Zvýšení odolnosti systému zdravotní péče	Ministerstvo obrany	0,0	0,0	0,0	0,0	0,8
	Ministerstvo zdravotnictví	0,0	0,0	5,3	0,0	0,0
NPO Snižování spotřeby energie ve veřejném sektoru	Energetický regulační úřad	0,0	0,0	0,0	0,0	0,3
	Ministerstvo vnitra	0,0	0,0	0,0	0,0	0,0
	Ministerstvo životního prostředí	0,0	2 981,0	0,0	0,0	0,0
NPO-grant Digit.ek. a společ.,inov.start-upy a nové technol.	Ministerstvo průmyslu a obchodu	0,0	1,1	585,1	1 156,8	0,2
	Ministerstvo pro místní rozvoj	0,0	0,0	2,7	0,0	0,0
Národní plán obnovy - Nástroj pro oživení a odolnosti (RRF)	Úřad průmyslového vlastnictví	0,0	0,0	0,0	0,4	0,0
NPO - grant Digitální transformace podniků	Ministerstvo průmyslu a obchodu	0,0	0,0	135,7	1 465,0	0,0
NPO Zrychlení a digitalizace stavebního řízení	Ministerstvo pro místní rozvoj	0,0	0,0	1,4	0,0	0,0
	Ministerstvo průmyslu a obchodu	0,0	0,0	0,0	0,0	0,0
	Ministerstvo dopravy	0,0	0,0	2,2	0,0	0,0
NPO Přechod na čistší zdroje energie	Ministerstvo průmyslu a obchodu	0,0	0,0	0,0	4 700,0	0,0
NPO Čistá mobilita	Ministerstvo průmyslu a obchodu	0,0	0,0	0,0	2 470,0	0,0
NPO Renovace budov a ochrana ovzduší	Ministerstvo životního prostředí	0,0	46,5	0,0	37,1	0,0
	Ministerstvo průmyslu a obchodu	0,0	11,0	50,5	0,0	0,0
NPO Ochrana přírody a adaptace na změnu klimatu	Kancelář prezidenta republiky	0,0	0,0	7,8	0,0	0,0
	Ministerstvo zemědělství	1 479,2	2 673,4	3 755,5	1 139,0	0,0
NPO Cirkulární ekonomika, recyklace a průmyslová voda	Ministerstvo průmyslu a obchodu	0,0	0,0	0,0	850,0	0,0
NPO Revitalizace území se starou stavební zátěží	Ministerstvo průmyslu a obchodu	0,0	0,0	0,0	250,0	0,0
NPO Nové kvazikapit. nástr. na podp. podnikání, rozv. ČMZRB	Ministerstvo průmyslu a obchodu	0,0	0,0	0,0	367,5	0,0
NPO Excelentní výzkum a vývoj ve zdravotnictví	Ministerstvo školství, mládeže a tělovýchovy	0,0	466,3	1 041,8	0,0	0,0
celkem (podíl SR + podíl EU)		11 361,0	29 161,2	29 652,8	41 002,5	43 381,8
z toho: podíl SR na DPH a jiné celkem		0,0	100,4	340,7	585,2	1 370,1

Kvantifikace daňových úlev v České republice za rok 2022

1 Popis metodiky

Americká organizace Tax Foundation definuje **daňové výdaje** jako odchylku od „normálního daňového zákona“, která snižuje daňové zatížení jednotlivců nebo podniků prostřednictvím osvobození, odpočtu, slevy nebo zvýhodněné daňové sazby¹. Daňové výdaje mohou vést k významným ztrátám veřejných příjmů a znepréhledňují dotační či transferová schémata, tj. i skutečnou výši redistribuční a alokační funkce. Z hlediska dopadu platí, že příjemcem daňového výdaje je poplatník daně, přičemž účel daňového výdaje vyplývá přímo z jeho definice.

Protože metodika pro výpočet daňových úlev není harmonizovaná, formuluje Evropská komise určitá doporučení, která jsou v analýze zohledněna. Pro výpočet daňových úlev v České republice byla zvolena **metoda ušlých příjmů**. Jejím principem je vyčíslení snížení příjmů, kterého je použitím daně úlevy dosaženo, pokud je poplatníkem daňová úleva využita. Jedná se o statický výpočet ztráty příjmů veřejného sektoru, který nebere v úvahu změnu chování subjektů. Pokud dojde ke zrušení daňové úlevy, mohou subjekty své chování změnit, což může vést

k odlišnému dopadu na veřejné rozpočty. Současně, pokud by některá z daňových úlev byla odstraněna, neznamená to automaticky, že by se příjmy veřejných rozpočtů zvýšily o odhadnutou výši. Kalkulace výše daňových úlev totiž nezohledňuje, s ohledem na neznalost individualizovaných dat, možnou provázanost mezi daňovými úlevami. Daňové subjekty mohou využít jiných daňových úlev, přesunout svou aktivitu do odlišné oblasti či je může vypuštění úlevy od jakékoli činnosti zcela odradit. Dále zejména v případě osvobození od daně by skutečná výše daně byla ovlivněna rovněž konstrukcí uplatnitelných výdajů. Celkový dopad zrušení daněho osvobození tak může být ve skutečnosti nižší.

Obecně je pro stanovení výše jednotlivých daňových úlev potřeba mnoho dat. S tím souvisí problém při obstarávání datové základny, neboť v řadě případů by vedlo k nepřiměřeně velkému zvýšení administrativní zátěže dotčených subjektů. Ačkoliv ani použitá metoda ušlých příjmů není na data nenáročná, v porovnání s ostatními metodami je relativně jednoduchá. Proto se také jedná o nejrozšířeněji používanou metodu.

2 Výše daňových úlev

Vyčíslení veškerých daňových úlev, které český daňový systém zahrnuje, není možné. Hlavním důvodem je neexistence, nedostupnost nebo neúplnost potřebných dat a potenciálně nepřiměřeně vysoká administrativní zátěž, především ve srovnání s dopadem výše zjištěných úlev. S ohledem na uvedené skutečnosti tak byly vyčísleny pouze ty daňové úlevy, ke kterým byly známy dostupné údaje. **Zároveň se analýza zbývá pouze těmi, jejichž potenciální dopad na veřejné rozpočty převyšuje částku 0,1 mld. Kč.**

K vyčíslení výše daňových úlev byl u většiny případů použit Automatizovaný daňový informační systém, do jehož agregované verze má Ministerstvo financí přístup. Dalšími zdroji pak byly veřejně publikované a interní výkazy věcně příslušných institucí.

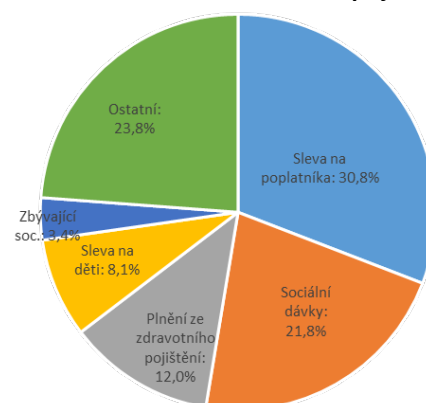
V následujícím textu je uvedeno vyčíslení výše daňových úlev pro rok 2022 na roční bázi z daní z příjmů a z daně z přidané hodnoty.

¹ <https://taxfoundation.org/taxedu/glossary/tax-expenditure/>

2.1 Daň z příjmů fyzických osob

Z analýzy daňových úlev u daně z příjmů fyzických osob za rok 2022 plyne, že z celkových 519,8 mld. Kč činilo 299,5 mld. Kč osvobození od daně, 10,7 mld. Kč tvořily položky snižující základ daně a 209,6 mld. položky snižující daň (Tabulka 1). Jakkoli se celková výše daňových úlev může zdát vysoká, je důležité zmínit, že téměř 80 % tvořily úlevy položky sociálního charakteru (Graf 1). Nejvýraznější byla samotná základní sleva na dani pro poplatníka (téměř 31 %), následovaná osvobozením sociálních dávek z veřejných pojistných systémů, státní sociální podpory a hmotné nouze (v úhrnu téměř 22 %), k tomu daňové zvýhodnění na děti představovalo dalších více než 8 %. V České republice je rovněž osvobozeno plnění z veřejného zdravotního pojištění (12 %).

Graf 1: Struktura úlev u daně z příjmu fyzických osob



Zdroj: ADIS. Výpočty MF ČR.

Tabulka 1: Daňové úlevy u daně z příjmů fyzických osob v roce 2022 (v mld. Kč)

Kategorie	Název daňové úlevy	§ ZDP	Výše
Osvobození od daně	Osvobození dávek a služeb z důchodového pojištění	§ 4	88,3
	Osvobození plnění z veřejného zdravotního pojištění	§ 4	62,5
	Osvobození výher z tombol a hazardních her	§ 10	105,6
	Osvobození dávek státní sociální podpory	§ 4	8,5
	Osvobození hodnoty stravování poskytovaného zaměstnavatelem (ke spotřebě na pracovišti nebo prostřednictvím jiných subjektů)	§ 6	7,7
	Osvobození dávek z nemocenského pojištění	§ 4	7,2
	Osvobození dávek sociální péče a příjmu plynoucího z péče o blízkou osobu	§ 4	5,5
	Osvobození plnění z pojištění osob kromě jednorázových plnění	§ 4	2,5
	Osvobození plnění z uplatnění nástrojů státní politiky zaměstnanosti	§ 4	1,5
	Osvobození dávek pomoci v hmotné nouzi	§ 4	2,2
	Osvobození příspěvku zaměstnavatele na penzijní připojištění či doplňkové penzijní spoření zaměstnance	§ 6	2,2
	Výsluhové náležitosti a služební příspěvek na bydlení u vojáků z povolání a výsluhové nároky u příslušníků bezpečnostních sborů	§ 4	1,6
	Osvobození plnění z FKSP, ze sociálního fondu a ze zisku	§ 6	1,9
	Osvobození sociálních služeb	§ 4	1,5
	Osvobození náhrad spojených s darováním krve a jejích složek	§ 4	0,1
	Osvobození stipendií	§ 4	0,4
	Osvobození výnosů ze státních dluhopisů emitovaných od roku 2021	§ 4	0,3
Položky snižující základ daně	Úroky z úvěrů pro financování bydlení	§ 15	6,7
	Příspěvky na soukromé životní pojištění	§ 15	1,1
	Příspěvky na penzijní připojištění, pojištění a doplňkové penzijní spoření	§ 15	1,4
	Dary na veřejně prospěšnou činnost	§ 15	1,5
Položky snižující daň	Základní sleva na dani pro poplatníka	§ 35ba	160,3
	Daňové zvýhodnění na děti (sleva dani a daňový bonus)	§ 35c	42,1
	Sleva na dani na manžela/-ku	§ 35ba	4,4
	Sleva na dani za umístění dítěte	§ 35ba	2,0
	Sleva na dani na studenta	§ 35ba	0,4
	Sleva na dani na invaliditu	§ 35ba	0,3
	Rozšířená sleva na dani na invaliditu	§ 35ba	0,1
Celkem			519,8

Zdroj: ADIS. Výpočty MF ČR.

V souvislosti s přijetím zákona č. 349/2023 Sb., kterým se mění některé zákony v souvislosti s konsolidací veřejných rozpočtů, a dalších legislativních změn došlo s účinností **od 1. ledna 2024** ke zrušení či omezení některých daňových úlev. Jedná zejména o parametrické upravení slevy na dani na manžela/-ku, zrušení slevy na dani za umístění

dítěte do předškolního zařízení, zrušení slevy na studenta, či snížení limitu pro osvobození příjmů z tombol a hazardních her. Vliv legislativních změn se projeví snížením daňových úlev za rok 2025 v odhadované výši o 5,3 mld. Kč na úrovni veřejných rozpočtů ve srovnání s obdobím před změnou, do něhož spadá i rok 2022.

2.2 Daň z příjmů právnických osob

Daňové úlevy u daně z příjmů právnických osob dosahovaly v roce 2022 okolo 25 mld. Kč (Tabulka 2). Osvobození od daně činila 10,7 mld. Kč, položky snižující základ daně 5,7 mld. Kč, položky snižující daň 4,1 mld. Kč a dopad snížených sazeb daně odhadujeme na 4,8 mld. Kč.

Do vyčíslení daňových úlev však není zahrnuto osvobození příjmů z podílů na zisku mezi dceřinou a mateřskou společností, a to z důvodu nedostupnosti dat potřebných

pro vyčíslení. Nicméně zařazení této položky do daňových úlev je sporné. Jedná se totiž o rozdělení zisku, který již byl jednou zdaněn. Výši této položky lze odhadnout na desítky miliard korun, tedy vyšší, než je zde uvedený výčet ostatních úlev u daně z příjmů právnických osob.

Po roce 2022 nedošlo u daně z příjmů právnických osob k legislativním změnám, které by měly přímý dopad na výši daňových úlev.

Tabulka 2: Daňové úlevy u daně z příjmů právnických osob v roce 2022 (v mld. Kč)

Kategorie	Název daňové úlevy	§ ZDP	Výše
Osvobození od daně	Osvobození příjmů Státního ústavu pro kontrolu léčiv a Ústavu pro státní kontrolu veterinárních biopreparátů a léčiv	§ 19	0,2
	Osvobození příspěvků do fondu České kanceláře pojistitelů	§ 19	0,2
	Osvobození příjmů Garančního a Zajišťovacího fondu	§ 19	0,7
	Osvobození výnosů z operací na finančním trhu s prostředky státní pokladny	§ 19	4,3
	Osvobození výnosů ze státních dluhopisů emitovaných od roku 2021	§ 19	5,2
	Osvobození výnosů z prostředků vázaných rezerv	§ 19	0,1
Položky snižující základ daně	Odpočet výdajů na vědu a výzkum	§ 34	3,1
	Dary na veřejně prospěšnou činnost	§ 20	1,6
	Odpočet pro veřejně prospěšné poplatníky	§ 20	0,7
	Odpočet na podporu odborného vzdělávání	§§ 34(4); 34f-h	0,3
Položky snižující daň	Investiční pobídky	§§ 35a, 35b	2,2
	Sleva na dani za zaměstnávání osob se zdravotním postižením	§ 35	1,4
	Sleva na dani za zaměstnávání osob s těžším zdravotním postižením	§ 35	0,5
Snížená sazba daně	Snížená sazba daně u investičních fondů	§ 21	1,8
	Snížená sazba daně u penzijních fondů	§ 21	1,7
	Snížená sazba daně u podílových fondů	§ 21	1,3
Celkem			25,3

Zdroj: ADIS. Výpočty MF ČR.

2.3 Daň z přidané hodnoty

Pro přesný výpočet výše daňových úlev u daně z přidané hodnoty je nezbytné znát, zda plnění, které plátce daně poskytuje, je určené plátcům či neplátcům daně z přidané hodnoty. Takto detailní informace však nejsou k dispozici, můžeme vycházet pouze z údajů o výši plnění přijatých neplátců, které jsou obsažené v tabulkách dodávek a užití publikovaných Českým statistickým úřadem.

Mezi neplátce jsou zahrnovány domácnosti, veřejný sektor a osvobozené sektory dle zákona o dani z přidané hodnoty. Z tohoto důvodu tak dochází při výpočtu výše daňových úlev k nepřesnostem.

Tabulka 3: Daňové úlevy u daně z přidané hodnoty v roce 2022 (v mld. Kč)

Kategorie	Název daňové úlevy	§ ZDPH	Výše
Osvobození od daně	Osvobození nájmu nemovitých věcí	§§ 51, 56a	189,3
	Osvobození finančních činností	§§ 51, 54	
	Osvobození pojišťovacích činností	§§ 51, 55	
	Osvobození provozování loterií a jiných podobných her	§§ 51, 60	
	Osvobození základní poštovní služby a dodání poštovních známek	§§ 51, 52	
Snížená sazba daně	Snížená sazba daně	§§ 47 - 49	89,1
Celkem			278,4

Zdroj: ČSÚ. Výpočty MF ČR.

3 Závěr

Agregovanou výši daňových úlev v České republice je obtížné vyčíslit. Jednotlivé daňové úlevy se vzájemně ovlivňují a není metodicky správné provést prostý součet výše vyčíslených daňových úlev. Na druhou stranu tato analýza může sloužit k nástinu celkových distorzí způsobených současným nastavením daňového systému.

Vzhledem k použité metodě ušlých příjmů a statického přístupu **nepředstavují jednotlivé vyčíslené výše daňových úlev současně odhad zvýšení daňových výnosů, kterých by mohlo být dosaženo jejich případným zruše-**

ním. Je totiž pravděpodobné, že v případě více změn najednou v oblasti daňových úlev dojde ke změně chování subjektů, což v kombinaci s provázaností některých úlev povede i k odlišnému dopadu na veřejné rozpočty. Celkový dopad zrušení osvobození tak bude pravděpodobně menší než izolovaný statický dopad.

V následující tabulce je proveden prostý součet výše vyčíslených výší daňových úlev sloužící pro získání zevrubného odhadu celkových distorzí způsobených současným nastavením daňového systému.

Tabulka 4: Souhrnná výše vyčíslených daňových úlev v roce 2022 (v mld. Kč)

Kategorie	DPFO	DPPO	DPH
Osvobození od daně	299,5	10,7	189,3
Položky snižující základ daně	10,7	5,7	-
Položky snižující daň	209,6	4,1	-
Snížená sazba daně	-	4,8	89,1
Celkem	519,8	25,3	278,4
Celkem za rok	823,6		

Zdroj: ČSÚ. Výpočty MF ČR.

C.

Tabulková část

Tabulková část

Tabulka č. 1	Bilance příjmů a výdajů státního rozpočtu (druhové třídění dle rozpočtové skladby)
Tabulka č. 2	Výdaje státního rozpočtu (odvětvové třídění dle rozpočtové skladby)
Tabulka č. 3	Celkové příjmy státního rozpočtu podle kapitol
Tabulka č. 4	Celkové výdaje státního rozpočtu podle kapitol
Tabulka č. 5	Běžné výdaje podle kapitol
Tabulka č. 6	Kapitálové výdaje podle kapitol
Tabulka č. 7	Výdaje, které jsou nebo mají být kryty z rozpočtu Evropské unie včetně stanoveného podílu státního rozpočtu na financování těchto výdajů včetně Společné zemědělské politiky
Tabulka č. 8	Výdaje podle mezinárodních smluv, na základě kterých jsou České republice svěřeny peněžní prostředky z finančních mechanismů včetně stanoveného podílu státního rozpočtu
Tabulka č. 9	Výdaje kapitoly Všeobecná pokladní správa
Tabulka č. 10	Objem prostředků na platy, ostatní platby za provednou práci (ostatní osobní náklady) a počty míst v organizačních složkách státu a příspěvkových organizacích
Tabulka č. 11	Objem prostředků na platy, ostatní platby za provednou práci a počty míst v ústředních orgánech státní správy
Tabulka č. 12	Objem prostředků na platy, ostatní platby za provednou práci a počty míst v organizačních složkách státu - státní správa
Tabulka č. 13	Objem prostředků na platy, ostatní platby za provednou práci a počty míst ve složkách obrany, bezpečnosti, celní a právní ochrany
Tabulka č. 14	Objem prostředků na platy, ostatní platby za provednou práci a počty zaměstnanců v ostatních organizačních složkách státu
Tabulka č. 15	Objem prostředků na platy, ostatní osobní náklady a počty míst v příspěvkových organizacích
Tabulka č. 16	Počty míst zapojených do oblasti čerpání prostředků z rozpočtu Evropské unie a finančních mechanismů za oblast organizačních složek státu a příspěvkových organizací
Tabulka č. 17	Vývojová řada prostředků na platy a ostatní platby za provedenou práci, počty míst zaměstnanců a průměrné platy v organizačních složkách státu a příspěvkových organizacích
Tabulka č. 18	Výdaje státního rozpočtu na výzkum, vývoj a inovace
Tabulka č. 19	Příjmy a výdaje kapitoly Operace státních finančních aktiv
Tabulka č. 20	Státní záruky za úvěry a splátky úvěrů v roce 2025
Tabulka č. 21	Výdaje na zahraniční rozvojovou spolupráci a humanitární pomoc

Poznámka:

Případné rozdíly v korunách v údajích za skutečnost vznikají z důvodu zaokrouhlování

BILANCE PŘÍJMŮ A VÝDAJŮ STÁTNÍHO ROZPOČTU

(druhově třídění dle rozpočtové skladby)

v Kč

Rozpočtová skladba / Ukazatel		Skutečnost 2020	Skutečnost 2021	Skutečnost 2022	Skutečnost 2023	Státní rozpočet 2024	Státní rozpočet 2025	Index 2025/ 2024
P Ř Í J M Y								
111	Příjem z daní z příjmů fyzických osob	154 082 876 103	109 052 836 572	123 622 084 169	148 849 331 983	155 500 000 000	184 700 000 000	118,8
1111	v tom: Příjem z daně z příjmů fyzických osob placené plátcí	135 253 468 217	87 067 537 405	94 064 711 954	111 086 131 795	122 200 000 000	145 300 000 000	118,9
1112	Příjem z daně z příjmů fyzických osob placené poplatníky	4 616 925 446	6 199 346 858	8 989 441 321	9 659 889 401	9 000 000 000	12 600 000 000	140,0
1113	Příjem z daně z příjmů fyzických osob vybírané srážkou podle zvláštní sazby daně	14 212 482 441	15 785 952 310	20 567 930 894	28 103 310 787	24 300 000 000	26 800 000 000	110,3
112	Příjem z daní z příjmů právnických osob	108 371 841 773	129 124 072 215	151 515 623 932	240 805 615 344	215 200 000 000	244 300 000 000	113,5
113	Příjem z dalších přímých daní	0	0	0	0	0	1 000 000 000	
11	Daně z příjmů, zisku a kapitálových výnosů	262 454 717 876	238 176 908 787	275 137 708 100	389 654 947 328	370 700 000 000	430 000 000 000	116,0
121	Příjem ze všeobecných daní ze zboží a služeb v tuzemsku	287 855 047 056	298 515 335 774	345 203 354 604	365 142 319 708	386 800 000 000	414 000 000 000	107,0
1211	v tom: Příjem z daně z přidané hodnoty	287 855 047 056	298 515 335 774	345 203 354 604	365 142 319 708	386 800 000 000	414 000 000 000	107,0
122, 123	Příjem ze zvláštních daní, poplatků a jiných obdobných peněžitých plnění ze zboží a služeb v tuzemsku	154 770 295 944	150 143 249 094	153 476 673 193	166 732 678 249	163 900 000 000	161 100 000 000	98,3
12	Daně, poplatky a jiná obdobná peněžitá plnění ze zboží a služeb v tuzemsku	442 625 343 000	448 658 584 869	498 680 027 796	531 874 997 956	550 700 000 000	575 100 000 000	104,4
132	Příjem z daní a poplatků z provozu motorových vozidel	0	0	0	0	1 300 000 000	1 200 000 000	92,3
133	Příjem z poplatků a odvodů v oblasti životního prostředí	2 019 742 553	2 114 635 730	2 153 375 700	2 353 312 523	2 259 000 000	2 414 000 000	106,9
134	Příjem z místních poplatků z vybraných činností a služeb	0	0	0	0	0	0	
135	Příjem z ostatních odvodů z vybraných činností a služeb	501 276 364	425 986 740	472 305 680	529 312 874	469 332 332	469 333 332	100,0
136	Příjem ze správních a soudních poplatků	2 159 583 224	3 604 099 448	3 267 417 980	3 278 428 061	3 545 896 800	3 824 396 800	107,9
137	Příjem z poplatků na činnost správních úřadů	500 632 407	531 989 634	536 681 529	550 745 215	522 882 800	697 090 800	133,3
138	Příjem z daní, poplatků a jiných obdobných peněžitých plnění v oblasti hazardních her	5 145 947 841	6 098 594 572	8 024 787 175	8 806 679 505	11 700 000 000	15 600 000 000	133,3
13	Daně a poplatky z vybraných činností a služeb	10 327 182 390	12 775 306 124	14 454 568 064	15 518 478 178	19 797 111 932	24 204 820 932	122,3
140	Příjem z daní a cel za zboží a služby ze zahraničí	750 432	1 023 279	400 807	307 678	330 000	240 000	72,7
14	Příjem z daní a cel za zboží a služby ze zahraničí	750 432	1 023 279	400 807	307 678	330 000	240 000	72,7
151	Příjem z daní z majetku	0	0	0	0	0	0	
152	Příjem ze zrušených daní z majetkových a kapitálových převodů	2 802 517 415	-55 071 930	55 728 549	25 677 012	9 000 000 000	0	0
15	Příjem z majetkových daní	2 802 517 415	-55 071 930	55 728 549	25 677 012	9 000 000 000	0	
161, 162	Pojistné na sociální zabezpečení a příspěvek na státní politiku zaměstnanosti	540 523 111 379	595 493 845 579	637 680 949 936	689 191 806 486	756 220 421 210	809 441 755 919	107,0
	<i>z toho: Pojistné na důchodové pojištění (z PSP 161 a 162)</i>	485 152 591 771	534 808 675 969	572 876 580 093	619 153 044 725	663 857 498 493	710 479 158 062	107,0
16	Příjem z povinného pojištění	540 523 111 379	595 493 845 579	637 680 949 936	689 191 806 486	756 220 421 210	809 441 755 919	107,0
170	Ostatní daňové příjmy	5 507 632	-141 718 586	1 339 979 150	1 017 076 217	1 980 000 000	1 353 000 000	68,3
17	Ostatní daňové příjmy	5 507 632	-141 718 586	1 339 979 150	1 017 076 217	1 980 000 000	1 353 000 000	68,3
1	DAŇOVÉ PŘÍJMY CELKEM (daně, poplatky, pojistné)	1 258 739 130 124	1 294 908 878 121	1 427 349 362 402	1 627 283 290 854	1 708 397 863 142	1 840 099 816 851	107,7
	Z daňových příjmů celkem: příjmy z daní a poplatků	718 216 018 745	699 415 032 542	789 668 412 466	938 091 484 369	952 177 441 932	1 030 658 060 932	108,2

Rozpočtová skladba / Ukazatel		Skutečnost 2020	Skutečnost 2021	Skutečnost 2022	Skutečnost 2023	Státní rozpočet 2024	Státní rozpočet 2025	Index 2025/ 2024
211	Příjem z vlastní činnosti	1 889 646 797	13 627 351 552	5 146 992 732	3 427 639 893	4 271 325 029	2 261 784 329	53,0
212	Příjem z odvodů organizací s přímým vztahem	4 078 539 174	4 270 408 952	8 869 063 758	8 671 679 976	7 151 514 111	15 133 514 111	211,6
213	Příjem z pronájmu nebo pachtu majetku	890 207 141	852 292 801	883 317 470	930 924 727	827 818 204	828 046 333	100,0
214	Přijaté výnosy z finančního majetku	2 494 426 315	2 532 328 007	4 179 073 928	5 037 747 090	5 616 678 150	8 615 611 000	153,4
215	Soudní poplatky	1 083 638 898	0	0	0	0	0	
21	Příjem z vlastní činnosti a odvody přebytků organizací s přímým vztahem	10 436 458 326	21 282 381 312	19 078 447 888	18 067 991 685	17 867 335 494	26 838 955 773	150,2
221	Přijaté sankční platby	1 644 857 799	2 292 581 450	1 953 269 032	2 382 250 037	1 579 309 140	2 104 482 444	133,3
222	Přijaté vratky transferů a ostatní podobné příjmy	1 904 261 291	2 708 797 518	2 586 831 321	3 038 037 521	1 765 570 000	1 999 735 000	113,3
22	Přijaté sankční platby a vratky transferů	3 549 119 090	5 001 378 968	4 540 100 353	5 420 287 558	3 344 879 140	4 104 217 444	122,7
231	Příjem z prodeje krátkodobého a drobného dlouhodobého majetku	46 396 755	73 589 961	72 388 514	67 818 887	33 590 400	33 811 400	100,7
232	Ostatní nedaňové příjmy	2 783 286 659	2 893 816 879	3 287 796 863	4 618 350 356	2 502 132 574	2 583 573 991	103,3
234	Příjmy z plateb za využívání výhradních práv k přírodním zdrojům	27 306 404	0	0	0	0	0	
235	Příjmy za využívání dalších majetkových práv	178 971 950	187 992 202	193 458 068	194 260 264	171 000 000	169 300 000	99,0
236	Příjmy z dobrovolného pojistného	527 756 085	564 148 387	593 727 472	662 106 687	550 000 000	660 000 000	120,0
239	Dočasné zařídění příjmů	0	0	0	0	0	0	
23	Příjem z prodeje neinvestičního majetku a ostatní nedaňové příjmy	3 563 717 854	3 719 547 428	4 147 370 917	5 542 536 194	3 256 722 974	3 446 685 391	105,8
241	Splátky půjčených prostředků od podnikatelů	478 560 295	413 512 127	403 594 397	153 399 544	102 787 100	100 934 100	98,2
242	Splátky půjčených prostředků od obecně prospěšných společností a obdobných osob	92 000 000	92 000 000	92 000 000	92 000 000	92 000 000	92 000 000	100,0
243	Splátky půjčených prostředků od rozpočtů ústřední úrovně	0	0	0	0	0	0	
244	Splátky půjčených prostředků od rozpočtů územní úrovně	165 765 066	17 845 863	30 970 800	23 080 800	23 770 800	15 780 800	66,4
245	Splátky půjčených prostředků od zřízených a obdobných osob	88 000 000	88 000 000	88 000 000	88 000 000	136 352 153	136 352 153	100,0
246	Splátky půjčených prostředků od fyzických osob	400	1000	200	0	0	0	
247	Splátky půjčených prostředků ze zahraničí	138 895 713	128 600 067	135 573 959	123 087 401	120 000 000	114 000 000	95,0
248	Splátky za úhradu dluhů nebo dodávek	5 676 970	4 660 486	52 517 919	7 008 629	2 500 000	5 000 000	200,0
24	Přijaté splátky půjčených prostředků	968 898 444	744 619 543	802 657 276	486 576 374	477 410 053	464 067 053	97,2
251	Příjmy sdílené s Evropskou unií nebo s jejím členským státem	1 645 909 781	2 335 657 991	3 241 793 528	3 008 406 727	3 800 000 000	4 000 000 000	105,3
25	Příjmy sdílené s Evropskou unií nebo s jejím členským státem	1 645 909 781	2 335 657 991	3 241 793 528	3 008 406 727	3 800 000 000	4 000 000 000	105,3
2	NEDAŇOVÉ PŘÍJMY CELKEM	20 164 103 494	33 083 585 242	31 810 369 962	32 525 798 539	28 746 347 661	38 853 925 661	135,2
311	Příjem z prodeje dlouhodobého majetku (kromě drobného)	21 352 826 362	18 390 861 071	19 333 156 233	21 331 513 629	42 591 841 000	34 584 794 000	81,2
312	Ostatní kapitálové příjmy	32 866 946	26 313 916	13 793 592	18 184 839	0	0	
31	Příjem z prodeje dlouhodobého majetku a ostatní kapitálové příjmy	21 385 693 308	18 417 174 987	19 346 949 825	21 349 698 468	42 591 841 000	34 584 794 000	81,2
320	Příjem z prodeje dlouhodobého finančního majetku	23 863 846	44 108 880	58 528 961	23 432 580	14 150 000	14 150 000	100,0
32	Příjem z prodeje dlouhodobého finančního majetku	23 863 846	44 108 880	58 528 961	23 432 580	14 150 000	14 150 000	100,0
3	KAPITÁLOVÉ PŘÍJMY CELKEM	21 409 557 153	18 461 283 866	19 405 478 785	21 373 131 048	42 605 991 000	34 598 944 000	81,2

Rozpočtová skladba / Ukazatel		Skutečnost 2020	Skutečnost 2021	Skutečnost 2022	Skutečnost 2023	Státní rozpočet 2024	Státní rozpočet 2025	Index 2025/ 2024
411	Neinvestiční přijaté transfery od rozpočtů ústřední úrovně	65 876 454 866	44 945 624 097	55 816 442 340	78 590 460 046	45 605 937 730	37 445 219 597	82,1
4118	z toho: Neinvestiční převody z Národního fondu	31 751 430 409	33 715 632 593	30 562 357 835	23 328 233 332	14 305 937 730	19 545 219 597	136,6
412	Neinvestiční přijaté transfery od rozpočtů územní úrovně	45 640 810	36 605 657	41 084 841	40 884 889	0	0	
413	Neinvestiční převody z vlastních fondů a ve vztahu k útvarům bez právní osobnosti	2 701 371 977	2 371 425 918	2 242 580 808	2 919 119 245	302 000 000	302 000 000	100,0
414	Převody z vlastních fondů přes rok	0	0	0	0	0	0	
415	Neinvestiční přijaté transfery ze zahraničí	30 786 408 637	29 924 925 700	30 891 090 495	39 566 117 369	47 655 747 428	38 644 285 820	81,1
4153	z toho: Neinvestiční transfery přijaté od Evropské unie	30 477 610 269	29 547 058 617	30 104 441 762	39 138 618 233	47 526 417 057	38 485 782 295	81,0
4155	Neinvestiční transfery z finančních mechanismů	0	0	0	0	0	0	
416	Neinvestiční přijaté transfery ze státních finančních aktiv	0	0	0	0	0	0	
41	Neinvestiční přijaté transfery	99 409 876 290	77 278 581 372	88 991 198 485	121 116 581 549	93 563 685 158	76 391 505 417	81,6
421	Investiční přijaté transfery od rozpočtů ústřední úrovně	67 645 355 262	57 329 855 046	47 048 047 475	68 644 228 331	36 825 664 982	54 835 084 833	148,9
4218	z toho: Investiční převody z Národního fondu	66 582 149 609	56 840 008 723	46 975 661 475	68 521 590 022	35 725 664 982	54 124 654 467	151,5
422	Investiční přijaté transfery od rozpočtů územní úrovně	113 956 369	82560724,12	79166662,27	75046706,62	0	0	
423	Investiční přijaté transfery ze zahraničí	7 997 429 092	6 092 552 086	9 723 430 611	43 103 961 780	29 896 433 730	41 303 708 704	138,2
4233	z toho: Investiční transfery přijaté od Evropské unie	7 973 934 066	6 071 751 188	9 720 770 899	43 103 961 780	29 895 633 730	41 302 161 064	138,2
4234	Investiční transfery z finančních mechanismů	0	0	0	0	0	0	
424	Investiční přijaté transfery ze státních finančních aktiv	0	0	0	0	0	0	
425	Investiční převody z vlastních fondů a ve vztahu k útvarům bez právní osobnosti	0	0	0	0	0	0	
42	Investiční přijaté transfery	75 756 740 723	63 504 967 856	56 850 644 749	111 823 236 818	66 722 098 712	96 138 793 537	144,1
4	PŘIJATÉ TRANSFERY CELKEM	175 166 617 013	140 783 549 228	145 841 843 234	232 939 818 367	160 285 783 870	172 530 298 954	107,6
2, 3, 4	NEDAŇOVÉ PŘÍJMY, KAPITÁLOVÉ PŘÍJMY A PŘIJATÉ TRANSFERY CELKEM	216 740 277 661	192 328 418 336	197 057 691 981	286 838 747 953	231 638 122 531	245 983 168 615	106,2
	PŘÍJMY STÁTNÍHO ROZPOČTU CELKEM	1 475 479 407 785	1 487 237 296 456	1 624 407 054 383	1 914 122 038 807	1 940 035 985 673	2 086 082 985 466	107,5

Vysvětlivky: číselný symbol druhového členění rozpočtové skladby : X (třída); XX (sesk. položek); XXX (podseskupení položek), XXXX (položka)

Poznámka: případné údaje za skutečnost na položkách 1119, 1129, 1219, 1409 a 1529 (příjmy ze staré daňové soustavy) zahrnuty v řádku podseskupení položek rozpočtové skladby 170 Ostatní daňové příjmy

BILANCE PŘÍJMŮ A VÝDAJŮ STÁTNÍHO ROZPOČTU
(druhově třídění dle rozpočtové skladby)

v Kč

Rozpočtová skladba / Ukazatel		Skutečnost 2020	Skutečnost 2021	Skutečnost 2022	Skutečnost 2023	Státní rozpočet 2024	Státní rozpočet 2025	Index 2025/ 2024
VÝDAJE								
501	Platy	102 864 079 730	104 667 960 097	106 136 090 166	113 500 354 460	112 828 504 216	121 049 958 087	107,3
5011	v tom: Platy zaměstnanců v pracovním poměru vyjma zaměstnanců na služebních místech	20 598 379 791	20 815 320 634	21 466 303 489	22 715 384 422	22 576 565 589	24 150 838 846	107,0
5012	Platy zaměstnanců bezpečnostních sborů a ozbrojených sil ve služebním poměru	49 161 401 260	50 680 077 341	50 893 980 635	55 363 384 812	56 212 081 023	60 192 693 274	107,1
5013	Platy zaměstnanců na služebních místech podle zákona o státní službě	31 111 521 303	31 189 985 011	31 764 107 140	33 166 601 521	31 782 758 204	34 154 439 433	107,5
5014	Platy zaměstnanců v pracovním poměru odvozané od platů ústavních činitelů	1 991 970 302	1 982 235 223	2 011 481 208	2 253 586 530	2 257 099 400	2 551 986 534	113,1
5019	Ostatní platy	807 075	341 888	217 694	1 397 176	0	0	
502	Výdaje na ostatní platby za provedenou práci	8 802 861 445	8 677 046 078	8 574 317 674	9 396 140 414	9 537 528 624	10 672 991 326	111,9
5021	v tom: Ostatní osobní výdaje	937 464 796	999 455 202	1 016 565 446	1 117 272 043	1 091 686 603	1 296 037 378	118,7
5022	Platy představitelů státní moci a některých orgánů	5 809 664 340	5 775 034 478	5 791 652 387	6 567 252 325	6 625 753 460	7 533 544 709	113,7
5023	Odměny členů zastupitelstev obcí a krajů	0	0	0	0	0	0	
5024	Odstupné	54 185 600	28 856 104	34 638 453	59 228 252	53 432 355	34 674 763	64,9
5025	Odbytné vyplácené státním zaměstnancům ve správních úřadech	173 864 267	56 074 769	61 466 829	61 411 850	9 600 000	16 100 000	167,7
5026	Odchodné	4 570 750	21 035 750	56 877 196	19 885 600	20 041 000	3 885 000	19,4
5027	Peněžní náležitosti vojáků v záloze ve službě	41 178 031	67 411 042	117 026 294	148 370 757	173 650 000	173 650 000	100,0
5028	Kázeňské odměny poskytnuté formou peněžitých darů příslušníkům bezpečnostních sborů a vojákům z povolání	944 718 043	1 010 429 950	610 989 187	581 716 829	404 995 818	407 084 698	100,5
5029	Ostatní platby za provedenou práci jinde nezařazené	837 215 618	718 748 784	885 101 882	841 002 759	1 158 369 388	1 208 014 778	104,3
503	Povinné a zákonné pojistné placené zaměstnavatelem	38 267 740 666	38 880 349 461	38 867 233 180	41 749 373 392	41 938 238 932	45 128 185 834	107,6
504	Výdaje na odměny za užití duševního vlastnictví	213 808 104	241 575 299	329 155 389	853 984 814	459 159 142	604 649 479	131,7
505	Výdaje na platové a mzdové náhrady	5 454 770	18 991 279	11 420 653	5 391 058	2 550 000	50 000	2,0
506	Mzdy podle cizího práva	344 017 450	350 091 348	344 394 815	348 137 275	396 100 000	379 461 000	95,8
50	Výdaje na platy a obdobné a související výdaje	150 497 962 166	152 836 013 563	154 262 611 877	165 853 381 415	165 162 080 914	177 835 295 726	107,7
512	Výdaje na některé úpravy hmotných věcí a pořízení některých práv k hmotným věcem	39 651 551	23 119 362	20 000 530	19 519 319	9 434 554	11 264 000	119,4
513	Výdaje na nákup materiálu	20 034 909 770	18 409 263 799	26 480 866 336	15 337 605 176	15 175 087 608	20 387 936 615	134,4
514	Úroky a ostatní finanční výdaje	40 816 418 365	42 057 393 277	50 125 020 638	67 182 585 091	94 286 498 622	98 903 729 976	104,9
515	Výdaje na nákup vody, paliv a energie	4 646 271 646	4 847 909 728	5 900 277 312	6 373 666 016	7 128 657 779	8 231 697 506	115,5
516	Výdaje na nákup služeb	33 091 012 555	35 064 965 201	35 297 139 463	38 942 169 249	40 612 368 998	49 190 438 993	121,1
517	Výdaje na ostatní nákupy	7 274 404 470	7 851 274 950	8 204 839 576	12 585 273 965	10 064 303 372	12 998 361 072	129,2
518	Výdaje na netransferové převody uvnitř rozpočtové jednotky, na převzaté povinnosti a na jistoty	321 180 044	14 368 520	9 815 671	16 247 408	54 837 000	59 350 643	108,2
519	Výdaje související s neinvestičními nákupy, příspěvky, náhrady a výdaje na věcné dary	12 119 278 784	12 931 925 239	14 861 228 238	9 381 136 737	10 262 734 645	10 605 113 380	103,3
51	Výdaje na neinvestiční nákupy a související výdaje	118 343 127 185	121 200 220 077	140 899 187 763	149 838 202 961	177 593 922 578	200 387 892 185	112,8

Rozpočtová skladba / Ukazatel		Skutečnost 2020	Skutečnost 2021	Skutečnost 2022	Skutečnost 2023	Státní rozpočet 2024	Státní rozpočet 2025	Index 2025/ 2024
521	Neinvestiční transfery podnikatelům	106 753 025 144	125 413 529 183	89 127 821 109	137 698 906 148	57 330 476 528	47 626 746 488	83,1
522	Neinvestiční transfery neziskovým a podobným osobám	21 903 565 680	24 698 607 580	21 748 418 226	23 390 942 742	19 729 935 094	27 553 857 956	139,7
52	Neinvestiční transfery soukromoprávním osobám	128 656 590 824	150 112 136 762	110 876 239 335	161 089 848 890	77 060 411 622	75 180 604 444	97,6
531	Neinvestiční transfery rozpočtům ústřední úrovně	180 168 636 736	192 195 684 072	195 554 992 163	192 871 933 805	234 300 853 120	217 417 421 582	92,8
532	Neinvestiční transfery rozpočtům územní úrovně	224 248 183 263	237 289 436 325	242 930 911 768	265 883 490 087	249 832 418 365	266 641 711 104	106,7
533	Neinvestiční transfery příspěvkovým apod. organizacím	91 375 051 486	87 840 986 730	84 026 534 136	86 879 933 927	86 150 200 986	93 828 062 455	108,9
534	Neinvestiční převody vlastním fondům a ve vztahu k útvarům bez právní osobnosti	2 232 232 122	2 212 307 979	2 254 736 217	2 415 201 679	1 189 459 247	1 282 400 427	107,8
535	Převody do vlastních fondů přes rok	0	0	0	0	0	0	
536	Ostatní neinvestiční transfery jiným rozpočtům a platby daní	376 582 046	829 294 784	230 014 952	25 188 333	262 928 029	464 870 707	176,8
53	Neinvestiční transfery veřejnoprávním osobám a mezi peněžními fondy téže osoby a platby daní	498 400 685 653	520 367 709 890	524 997 189 236	548 075 747 831	571 735 859 747	579 634 466 275	101,4
541	Sociální dávky	687 285 553 637	692 236 607 779	768 014 656 939	868 244 806 448	892 457 253 762	916 783 564 754	102,7
542	Náhrady placené fyzickým osobám	667 568 436	702 163 121	918 281 332	732 827 363	169 750 000	190 750 000	112,4
549	Ostatní neinvestiční transfery fyzickým osobám	15 485 415 246	16 036 442 292	17 950 824 225	17 674 787 586	16 494 309 295	14 559 823 400	88,3
54	Neinvestiční transfery a některé náhrady fyzickým osobám	703 438 537 319	708 975 213 191	786 883 762 496	886 652 421 396	909 121 313 057	931 534 138 154	102,5
551	Neinvestiční transfery mezinárodním vládním organizacím a nadnárodními orgány	57 330 626 687	61 990 259 354	61 084 259 601	62 204 014 762	64 536 434 979	70 167 103 453	108,7
552	Neinvestiční transfery cizím státům	212 262	24 239 492	3 549 780	22 541 958	0	0	
553	Ostatní neinvestiční transfery do zahraničí	734 443 584	737 152 446	754 815 956	1 199 416 568	247 393 836	275 330 067	111,3
554	Členské příspěvky mezinárodním organizacím	2 297 696 704	2 303 774 791	2 851 905 386	2 674 384 337	3 333 415 407	3 961 344 032	118,8
55	Neinvestiční transfery a související platby do zahraničí	60 362 979 237	65 055 426 083	64 694 530 722	66 100 357 626	68 117 244 222	74 403 777 552	109,2
561	Neinvestiční půjčené prostředky podnikatelům	500 000 000	40 000 000	0	0	0	0	
562	Neinvestiční půjčené prostředky neziskovým a podobným osobám	0	0	0	0	0	0	
563	Neinvestiční půjčené prostředky rozpočtům ústřední úrovně	0	0	0	0	0	0	
564	Neinvestiční půjčené prostředky rozpočtům územní úrovně	0	42485777,83	0	0	0	0	
565	Neinvestiční půjčené prostředky příspěvkovým apod. organizacím	0	478 701 275	31 682 120	0	0	0	
566	Neinvestiční půjčené prostředky fyzickým osobám	0	0	0	0	0	0	
567	Neinvestiční půjčené prostředky do zahraničí	0	0	0	0	0	0	
56	Neinvestiční půjčené prostředky	500 000 000	561 187 053	31 682 120	0	0	0	
571	Neinvestiční převody Národnímu fondu	0	916 180	30 873 336	1 375 399	500 000 000	500 000 000	100,0
579	Ostatní převody do Národního fondu	0	0	0	0	0	0	
57	Neinvestiční převody Národnímu fondu	0	916 180	30 873 336	1 375 399	500 000 000	500 000 000	100,0
581	Výdaje na náhrady za nezpůsobenou újmu a výdaje na náhrady škod způsobených nezákonným rozhodnutím nebo nesprávným úředním postupem při výkonu veřejné moci	5 240 812 155	5 709 214 817	7 732 200 347	7 658 104 852	8 040 144 584	8 479 928 559	105,5
58	Výdaje na náhrady za nezpůsobenou újmu	5 240 812 155	5 709 214 817	7 732 200 347	7 658 104 852	8 040 144 584	8 479 928 559	105,5
590	Ostatní neinvestiční výdaje	4 867 891 928	4 971 551 358	8 401 572 789	6 902 395 789	30 063 935 823	29 506 906 244	98,1
599	Dočasné zatřídění výdajů	0	0	0	0	0	0	
59	Ostatní neinvestiční výdaje	4 867 891 928	4 971 551 358	8 401 572 789	6 902 395 789	30 063 935 823	29 506 906 244	98,1
5	BĚŽNÉ VÝDAJE CELKEM	1 670 308 586 466	1 729 789 588 973	1 798 809 850 021	1 992 171 836 158	2 007 394 912 547	2 077 463 009 139	103,5

Rozpočtová skladba / Ukazatel		Skutečnost 2020	Skutečnost 2021	Skutečnost 2022	Skutečnost 2023	Státní rozpočet 2024	Státní rozpočet 2025	Index 2025/ 2024
611	Pořízení dlouhodobého nehmotného majetku	3 432 130 713	3 187 261 071	3 626 021 902	3 937 011 603	3 386 121 241	5 299 982 473	156,5
612	Pořízení dlouhodobého hmotného majetku	24 969 807 075	34 567 190 319	33 139 827 093	40 129 178 894	42 056 798 359	56 376 839 461	134,0
613	Pozemky	35 921 961	103 530 485	45 982 973	42 212 550	0	85 000 000	
614	Nadlimitní věcná břemena a právo stavby	0	61 613	1 021 339	599 931	0	0	
61	Investiční nákupy a související výdaje	28 437 859 749	37 858 043 488	36 812 853 307	44 109 002 977	45 442 919 600	61 761 821 934	135,9
620	Nákup majetkových podílů a nároků	2 995 196 190	526 635 501	238 942 199	523 671 637	150 000 000	346 000 000	230,7
621	Vklady do fondací a ústavů	0	0	0	0	0	0	
62	Nákup majetkových podílů a nároků a vklady do fondací a ústavů	2 995 196 190	526 635 501	238 942 199	523 671 637	150 000 000	346 000 000	230,7
631	Investiční transfery podnikatelům	16 114 227 240	15 638 100 460	16 863 634 616	22 916 781 772	7 552 952 424	13 024 035 287	172,4
632	Investiční transfery neziskovým a podobným osobám	4 338 364 365	2 437 210 559	2 962 168 056	4 233 239 732	512 649 476	644 840 706	125,8
633	Investiční transfery rozpočtům ústřední úrovně	70 025 395 603	72 749 569 538	90 030 805 241	83 531 837 561	54 812 260 378	107 691 056 635	196,5
634	Investiční transfery rozpočtům územní úrovně	33 396 722 838	27 187 443 655	22 281 468 726	30 706 608 985	4 125 606 844	10 537 685 042	255,4
635	Investiční transfery příspěvkovým a podobným organizacím	13 172 509 170	15 782 030 597	12 784 327 736	20 920 813 392	14 951 170 086	25 381 258 313	169,8
636	Investiční převody vlastním fondům a ve vztahu k útvarům bez právní osobnosti	180 408 123	266 202 319	390 288 809	332 482 125	0	0	
637	Investiční transfery fyzickým osobám	2 204 844 044	2 562 776 730	1 804 054 271	1 041 961 114	0	0	
638	Investiční transfery do zahraničí	196 500 867	470 928 595	196 513 299	493 562 333	373 358 731	357 000 000	95,6
63	Investiční transfery	139 628 972 250	137 094 262 455	147 313 260 754	164 177 287 015	82 327 997 939	157 635 875 983	191,5
641	Investiční půjčené prostředky podnikatelům	0	0	0	0	0	0	
642	Investiční půjčené prostředky neziskovým a podobným osobám	0	0	0	0	0	0	
643	Investiční půjčené prostředky rozpočtům ústřední úrovně	0	0	0	0	0	0	
644	Investiční půjčené prostředky rozpočtům územní úrovně	0	0	0	0	0	0	
645	Investiční půjčené prostředky příspěvkovým apod. organizacím	0	0	0	0	0	0	
646	Investiční půjčené prostředky fyzickým osobám	0	0	0	0	0	0	
647	Investiční půjčené prostředky do zahraničí	0	0	0	0	0	0	
64	Investiční půjčené prostředky	0	0	0	0	0	0	
671	Investiční převody Národnímu fondu	0	0	0	0	0	0	
67	Investiční převody Národnímu fondu	0	0	0	0	0	0	
690	Ostatní investiční výdaje	1 558 768 360	1 656 624 593	1 634 016 618	1 655 963 954	56 720 155 587	29 876 278 410	52,7
69	Ostatní investiční výdaje	1 558 768 360	1 656 624 593	1 634 016 618	1 655 963 954	56 720 155 587	29 876 278 410	52,7
6	KAPITÁLOVÉ VÝDAJE CELKEM	172 620 796 549	177 135 566 038	185 999 072 878	210 465 925 583	184 641 073 126	249 619 976 327	135,2
	VÝDAJE STÁTNÍHO ROZPOČTU CELKEM	1 842 929 383 015	1 906 925 155 011	1 984 808 922 899	2 202 637 761 741	2 192 035 985 673	2 327 082 985 466	106,2
	ROZDÍL PŘÍJMŮ A VÝDAJŮ STÁTNÍHO ROZPOČTU	-367 449 975 231	-419 687 858 555	-360 401 868 516	-288 515 722 934	-252 000 000 000	-241 000 000 000	

Rozpočtová skladba / Ukazatel		Skutečnost 2020	Skutečnost 2021	Skutečnost 2022	Skutečnost 2023	Státní rozpočet 2024	Státní rozpočet 2025	Index 2025/ 2024
8	FINANCOVÁNÍ							
811	Krátkodobé financování	24 089 637 666	10 472 530 260	-118 476 212 618	186 850 448 359	-28 190 943 010	-7 391 990 186	
812	Dlouhodobé financování	424 206 278 738	402 750 136 883	322 328 962 132	289 330 322 879	209 199 167 052	232 000 214 228	110,9
81	Financování z tuzemska	448 295 916 403	413 222 667 143	203 852 749 513	476 180 771 238	181 008 224 042	224 608 224 042	124,1
821	Krátkodobé financování	-13 258 162 740	16 476 386 033	132 665 351 226	-145 051 576 790	0	0	
822	Dlouhodobé financování	-27 739 430 641	-1 649 933 796	-11 513 415 820	6 542 515 958	70 991 775 958	16 391 775 958	23,1
82	Financování ze zahraničí	-40 997 593 381	14 826 452 238	121 151 935 406	-138 509 060 832	70 991 775 958	16 391 775 958	23,1
830	Pohyby na účtech pro financování nepatřící na jiné financující položky	-1 303 994 572	16 212 839 255	-16 081 780 866	-29 771 576	0	0	
83	Pohyby na účtech pro financování nepatřící na jiné financující položky	-1 303 994 572	16 212 839 255	-16 081 780 866	-29 771 576	0	0	
841	Krátkodobé aktivní financování z jaderného účtu a účtu rezervy důchodového pojištění	0	0	0	-38 630 000 000	0	0	
842	Dlouhodobé aktivní financování z jaderného účtu a účtu rezervy důchodového pojištění	0	0	0	900 000 000	0	0	
84	Aktivní financování z jaderného účtu a účtu rezervy důchodového pojištění	0	0	0	-37 730 000 000	0	0	
890	Opravné položky k peněžním operacím	-38 544 353 219	-24 574 100 080	51 478 964 463	-11 396 215 896	0	0	
89	Opravné položky k peněžním operacím	-38 544 353 219	-24 574 100 080	51 478 964 463	-11 396 215 896	0	0	
	FINANCOVÁNÍ CELKEM	367 449 975 231	419 687 858 555	360 401 868 516	288 515 722 934	252 000 000 000	241 000 000 000	95,6

VÝDAJE STÁTNÍHO ROZPOČTU

(odvětvové třídění dle rozpočtové skladby)

v Kč

Rozpočtová skladba / Ukazatel		Skutečnost 2020	Skutečnost 2021	Skutečnost 2022	Skutečnost 2023	Státní rozpočet 2024	Státní rozpočet 2025	Index 2025/ 2024
101	Zemědělská a potravinářská činnost a rozvoj	47 475 108 310	44 352 822 981	46 044 079 329	36 659 995 794	37 213 418 954	42 038 565 415	113,0
102	Regulace zemědělské produkce, organizace trhu a poskytování podpor	2 807 387 370	2 953 482 430	3 858 346 626	2 855 492 422	2 849 124 000	3 310 473 000	116,2
103	Lesní hospodářství	8 991 816 679	6 036 573 204	5 131 221 870	5 062 898 444	2 512 221 790	1 888 186 600	75,2
106	Správa v zemědělství	6 219 701 718	7 761 814 319	6 694 218 915	7 108 854 881	5 815 704 417	6 389 249 279	109,9
107	Rybářství a myslivost	0	0	0	0	0	0	
108	Zemědělský a lesnický výzkum a vývoj	1 006 586 453	1 163 568 002	1 185 221 094	1 151 801 318	1 071 232 584	1 153 107 167	107,6
109	Ostatní činnost a nespecifikované výdaje	1 255 146 807	1 875 284 930	1 279 873 525	1 246 540 327	2 174 020 002	2 377 139 090	109,3
oddíl 10	Zemědělství, lesní hospodářství a rybářství	67 755 747 336	64 143 545 866	64 192 961 358	54 085 583 185	51 635 721 747	57 156 720 551	110,7
skupina 1	ZEMĚDĚLSTVÍ, LESNÍ HOSPODÁŘSTVÍ A RYBÁŘSTVÍ	67 755 747 336	64 143 545 866	64 192 961 358	54 085 583 185	51 635 721 747	57 156 720 551	110,7
211	Záležitosti těžebního průmyslu a energetiky	31 946 867 664	35 187 594 576	51 993 511 841	102 430 921 570	19 852 792 667	16 980 770 387	85,5
212	Ostatní odvětvové a oborové záležitosti v průmyslu a stavebnictví	22 348 875 103	40 557 355 937	12 624 955 872	16 426 767 331	9 865 991 757	9 302 405 693	94,3
213	Zahraniční obchod	5 522 889 809	55 122 723	588 821 047	355 125 792	323 000 000	283 000 000	87,6
214	Vnitřní obchod, služby a cestovní ruch	3 111 964 079	4 350 979 447	1 065 349 781	798 312 966	961 025 031	934 860 432	97,3
216	Správa v odvětví energetiky, průmyslu, stavebnictví, obchodu a služeb	2 691 461 951	2 697 368 392	2 826 457 761	3 626 745 491	2 911 586 513	3 196 368 613	109,8
218	Výzkum a vývoj v průmyslu, stavebnictví, obchodu a službách	5 029 693 597	4 507 464 400	5 775 767 521	6 167 443 693	3 650 000 000	3 806 998 380	104,3
219	Ostatní činnost a nespecifikované výdaje	565 319 770	549 799 779	609 320 484	666 352 859	566 201 089	566 383 601	100,0
oddíl 21	Průmysl, stavebnictví, obchod a služby	71 217 071 973	87 905 685 254	75 484 184 308	130 471 669 702	38 130 597 057	35 070 787 106	92,0
221	Pozemní komunikace	130 452 856	51 954 201	20 670 411	324 668 293	400 000	55 100 000	13 775,0
222	Silniční doprava	1 052 165 431	458 096 082	300 253 382	109 329 392	130 587 125	127 350 222	97,5
223	Vnitrozemská a námořní plavba	31 815 915	70 528 717	31 193 571	37 154 423	22 020 280	22 494 636	102,2
224	Železniční doprava	4 056 385 154	2 566 202 048	5 509 943 133	16 260 594 405	827 850 000	520 598 000	62,9
225	Civilní letecká doprava	563 915 000	69 794 392	88 395 894	208 250 000	82 400 000	33 187 400	40,3
226	Správa v dopravě	1 509 272 535	1 454 704 770	1 510 199 173	1 652 902 466	1 756 006 186	1 866 405 671	106,3
227	Doprava ostatních drah	0	0	0	0	0	0	
228	Výzkum v dopravě	55 002 500	93 906 600	97 662 864	97 662 864	87 896 578	91 739 905	104,4
229	Ostatní činnost a nespecifikované výdaje v dopravě	99 816 996 252	102 796 966 037	104 292 079 188	92 463 389 657	98 081 515 920	136 680 844 449	139,4
oddíl 22	Doprava	107 216 005 643	107 562 152 846	111 850 397 616	111 153 951 501	100 988 676 089	139 397 720 283	138,0
231	Pitná voda	1 750 081 015	1 411 859 150	1 174 893 875	1 890 554 256	610 000 000	300 000 000	49,2
232	Odvádění a čištění odpadních vod	3 453 120 368	3 034 970 483	2 465 765 963	3 593 458 896	718 688 000	723 702 400	100,7
233	Vodní toky a vodohospodářská díla	1 125 188 648	1 302 954 474	1 449 275 659	792 853 175	194 500 000	377 500 000	194,1
234	Voda v zemědělské krajině	294 067 333	441 188 532	517 853 540	249 888 846	0	227 000 000	
236	Správa ve vodním hospodářství	0	0	0	0	0	0	
238	Vodohospodářský výzkum a vývoj	0	0	0	0	0	0	
239	Ostatní činnost a nespecifikované výdaje	111 542 501	172 964 984	127 560 321	87 291 206	0	0	
oddíl 23	Vodní hospodářství	6 733 999 865	6 363 937 623	5 735 349 358	6 614 046 378	1 523 188 000	1 628 202 400	106,9

Rozpočtová skladba / Ukazatel		Skutečnost 2020	Skutečnost 2021	Skutečnost 2022	Skutečnost 2023	Státní rozpočet 2024	Státní rozpočet 2025	Index 2025/ 2024
241	Činnosti spojů	393 609 923	90 477 805	6 807 352 874	801 898 511	1 800 000 000	1 590 000 000	88,3
246	Správa ve spojích	570 636 712	603 686 654	637 120 901	725 535 354	625 569 405	544 191 178	87,0
248	Výzkum a vývoj ve spojích	0	0	0	0	0	0	
249	Ostatní činnost a nespecifikované výdaje ve spojích	3 178 795	3 217 155	8 822 151	7 105 226	8 225 000	5 975 000	72,6
oddíl 24	Spoje	967 425 430	697 381 614	7 453 295 925	1 534 539 091	2 433 794 405	2 140 166 178	87,9
251	Podpora podnikání	19 790 000	18 276 646	19 000 000	203 850 000	19 000 000	19 000 000	100,0
252	Všeobecné pracovní záležitosti	0	0	0	0	0	0	
253	Všeobecné finanční záležitosti	22 404 323	23 738 754	24 094 734	24 076 398	25 688 149	27 194 002	105,9
254	Všeobecné hospodářské služby	806 607 662	749 831 412	726 674 865	807 121 022	724 594 528	794 674 777	109,7
256	Všeobecná hospodářská správa	7 722 138 208	7 770 826 701	8 029 140 234	8 432 979 916	7 726 215 518	8 370 495 481	108,3
258	Výzkum a vývoj v oblasti všeobecných hospodářských záležitostí	48 500 000	54 800 000	47 830 000	57 211 022	13 032 124	13 553 409	104,0
259	Ostatní činnosti a nespecifikované výdaje	13 612 908	14 176 459	15 258 715	15 897 112	15 672 000	15 428 000	98,4
oddíl 25	Všeobecné hospodářské záležitosti a ostatní ekonomické funkce	8 633 053 101	8 631 649 972	8 861 998 548	9 541 135 471	8 524 202 319	9 240 345 669	108,4
skupina 2	PRŮMYSLOVÁ A OSTATNÍ ODVĚTVÍ HOSPODÁŘSTVÍ	194 767 556 011	211 160 807 308	209 385 225 755	259 315 342 143	151 600 457 870	187 477 221 636	123,7
311	Předškolní a základní vzdělávání	5 635 140 546	4 665 710 286	3 771 413 620	7 949 431 377	490 061 976	490 560 853	100,1
312	Střední vzdělávání a vzdělávání v konzervatořích	2 191 436 279	1 710 668 064	2 360 750 159	3 251 005 846	823 410 758	989 576 422	120,2
313	Školská zařízení pro výkon ústavní a ochranné výchovy	1 804 107 080	1 903 484 562	1 958 845 747	2 081 897 225	1 795 729 705	1 852 000 315	103,1
314	Ostatní zařízení související s výchovou a vzděláváním mládeže	994 492 240	1 054 737 287	1 286 504 537	1 341 650 301	637 354 642	665 907 784	104,5
315	Vyšší odborné vzdělávání	392 274 378	320 080 026	347 380 026	431 380 926	200 871 411	312 681 627	155,7
oddíl 31	Vzdělávání a školské služby	11 017 450 523	9 654 680 224	9 724 894 090	15 055 365 675	3 947 428 492	4 310 727 001	109,2
321	Vysokoškolské vzdělávání	45 643 392 945	47 708 947 074	45 932 569 956	47 813 550 462	50 422 405 328	56 180 740 609	111,4
322	Zařízení související s vysokoškolským vzděláváním	107 145 560	107 011 155	81 094 038	76 835 371	0	0	
323	Základní umělecké, jazykové a zájmové vzdělávání	198 379 718	195 149 986	409 750 877	688 393 722	4 726 299	4 915 827	104,0
326	Správa ve vzdělávání	1 027 377 846	1 010 100 756	1 149 845 187	1 614 369 474	1 695 458 553	1 890 560 896	111,5
328	Výzkum školství a vzdělávání	0	0	0	0	0	0	
329	Ostatní činnost a nespecifikované výdaje	161 277 271 423	179 287 374 981	189 305 753 720	200 812 662 888	207 598 033 452	221 559 484 438	106,7
oddíl 32	Vzdělávání a školské služby	208 253 567 491	228 308 583 953	236 879 013 778	251 005 811 917	259 720 623 632	279 635 701 770	107,7
oddíl 31 + 32	Vzdělávání a školské služby	219 271 018 014	237 963 264 177	246 603 907 867	266 061 177 592	263 668 052 124	283 946 428 771	107,7
331	Kultura	9 202 477 983	9 796 047 273	8 548 133 865	9 589 379 789	9 746 186 084	13 795 689 485	141,5
332	Ochrana památek a péče o kulturní dědictví a národní a historické povědomí	3 330 764 669	3 471 274 228	3 074 650 087	3 608 111 352	2 923 772 249	3 517 951 504	120,3
333	Činnosti registrovaných církví a náboženských společností	3 261 285 729	3 250 024 266	3 249 424 925	3 264 980 023	3 554 859 735	3 777 968 363	106,3
334	Sdělovací prostředky	27 700 000	28 500 000	28 500 000	33 000 000	35 000 000	35 000 000	100,0
336	Správa v oblasti kultury, církví a sdělovacích prostředků	408 571 785	441 219 017	410 281 846	457 646 527	491 945 962	556 658 577	113,2
338	Výzkum a vývoj v oblasti kultury, církví a sdělovacích prostředků	633 826 300	527 920 762	514 367 637	464 431 471	460 112 881	496 710 000	108,0
339	Ostatní činnosti v záležitostech kultury, církví a sdělovacích prostředků	53 488 464	77 973 229	115 844 795	195 385 222	80 469 810	81 755 000	101,6
oddíl 33	Kultura, církve a sdělovací prostředky	16 918 114 930	17 592 958 775	15 941 203 156	17 612 934 383	17 292 346 721	22 261 732 929	128,7

Rozpočtová skladba / Ukazatel		Skutečnost 2020	Skutečnost 2021	Skutečnost 2022	Skutečnost 2023	Státní rozpočet 2024	Státní rozpočet 2025	Index 2025/ 2024
341	Sport	7 939 642 691	7 146 239 183	8 115 063 082	8 648 176 173	8 016 155 743	9 136 445 634	114,0
342	Zájmová činnost a rekreace	254 482 421	468 925 374	399 438 790	584 327 592	274 589 252	267 589 252	97,5
346	Správa v oblasti sportu	79 805 441	136 259 320	106 089 039	135 901 751	160 192 011	172 301 945	107,6
348	Výzkum v oblasti sportu, zájmové činnosti a rekreace	6 399 000	2 800 000	2 800 000	2 800 000	2 500 000	2 500 000	100,0
oddíl 34	Sport a zájmová činnost	8 280 329 553	7 754 223 877	8 623 390 910	9 371 205 515	8 453 437 006	9 578 836 831	113,3
351	Ambulantní péče	395 525 560	407 174 714	432 565 124	450 146 850	381 235 007	431 752 092	113,3
352	Lůžková péče	21 075 355 755	17 282 743 527	4 040 147 472	3 863 412 153	3 152 413 081	4 810 223 397	152,6
353	Zvláštní zdravotnická zařízení a služby pro zdravotnictví	5 801 339 858	8 274 778 940	10 181 122 424	4 831 569 450	2 021 686 667	1 768 083 057	87,5
354	Zdravotnické programy	2 663 302 462	2 841 706 409	5 039 095 991	9 767 647 991	3 771 450 521	8 257 355 241	218,9
356	Správa ve zdravotnictví	3 081 170 407	3 844 234 586	3 356 084 678	2 825 261 459	2 292 996 789	2 455 024 754	107,1
358	Výzkum a vývoj ve zdravotnictví	1 655 913 761	1 768 290 427	1 904 395 995	1 952 570 928	1 851 774 915	1 988 372 972	107,4
359	Ostatní činnost ve zdravotnictví	97 988 523 546	127 026 730 041	130 121 398 536	139 580 680 770	151 595 035 225	155 207 759 000	102,4
oddíl 35	Zdravotnictví	132 661 131 347	161 445 658 644	155 074 810 219	163 271 289 600	165 066 592 205	174 918 570 513	106,0
361	Rozvoj bydlení a bytové hospodářství	5 284 197 088	4 963 889 407	4 684 592 767	4 621 827 869	5 271 560 000	2 965 829 980	56,3
363	Komunální služby a územní rozvoj	25 715 850 218	24 922 692 746	23 440 382 805	24 286 436 039	9 792 674 459	8 224 271 204	84,0
366	Správa v oblasti bydlení, komunálních služeb a územního rozvoje	2 151 204 471	2 575 252 015	2 925 219 350	2 828 463 837	3 455 742 446	3 101 423 584	89,7
368	Výzkum a vývoj v oblasti bydlení, komunálních služeb a územního rozvoje	0	0	0	0	0	0	
369	Ostatní činnost v oblasti bydlení, komunálních služeb a územního rozvoje	60 875 053	54 344 986	76 480 144	84 750 707	46 319 970	97 082 915	209,6
oddíl 36	Bydlení, komunální služby a územní rozvoj	33 212 126 829	32 516 179 153	31 126 675 065	31 821 478 452	18 566 296 875	14 388 607 683	77,5
371	Ochrana ovzduší a klimatu	2 541 557 633	2 249 301 866	1 634 213 954	3 063 688 787	80 000	80 000	100,0
372	Nakládání s odpady	1 569 448 445	2 271 983 992	2 390 376 376	1 845 080 424	980 636 198	139 979 318	14,3
373	Ochrana a sanace půdy a podzemní vody	1 205 354 668	1 404 898 157	1 509 974 688	1 351 720 166	1 310 461 100	1 411 120 100	107,7
374	Ochrana přírody a krajiny	4 539 785 924	5 023 726 321	4 786 578 048	4 240 998 567	2 295 338 169	1 993 757 233	86,9
375	Omezování hluku a vibrací	0	0	0	0	0	0	
376	Správa v ochraně životního prostředí	1 564 109 708	1 471 912 237	5 361 688 591	1 793 044 951	1 534 645 839	1 416 849 705	92,3
377	Ochrana proti záření	495 783 906	535 665 815	566 831 050	592 312 993	925 056 990	924 009 814	99,9
378	Výzkum životního prostředí	268 634 932	287 474 694	301 529 080	307 808 392	296 538 927	296 367 295	99,9
379	Ostatní činnosti v životním prostředí	694 282 845	736 901 098	7 786 110 847	10 462 652 138	17 431 227 284	17 362 927 413	99,6
oddíl 37	Ochrana životního prostředí	12 878 958 061	13 981 864 181	24 337 302 634	23 657 306 417	24 773 984 507	23 545 090 878	95,0
380	Ostatní výzkum a vývoj	22 702 952 238	23 190 758 511	22 373 146 501	25 103 619 170	25 864 274 759	28 657 475 679	110,8
oddíl 38	Ostatní výzkum a vývoj	22 702 952 238	23 190 758 511	22 373 146 501	25 103 619 170	25 864 274 759	28 657 475 679	110,8
390	Ostatní činnosti související se službami pro fyzické osoby	21 880 000	19 630 000	10 330 000	10 330 000	12 180 000	0	0,0
oddíl 39	Ostatní činnosti související se službami pro fyzické osoby	21 880 000	19 630 000	10 330 000	10 330 000	12 180 000	0	0,0
skupina 3	SLUŽBY PRO FYZICKÉ OSOBY	445 946 510 972	494 464 537 319	504 090 766 353	536 909 341 130	523 697 164 197	557 296 743 284	106,4

Rozpočtová skladba / Ukazatel		Skutečnost 2020	Skutečnost 2021	Skutečnost 2022	Skutečnost 2023	Státní rozpočet 2024	Státní rozpočet 2025	Index 2025/ 2024
411	Dávky důchodového pojištění	519 843 446 162	530 739 488 857	588 419 801 302	685 663 594 899	706 194 012 217	717 202 218 065	101,6
412	Dávky nemocenského pojištění	55 610 751 773	51 904 087 129	48 126 019 439	45 919 102 684	51 120 553 922	47 550 912 245	93,0
413	Dávky státní sociální podpory a dávky péčovské péče	45 574 284 960	43 005 073 142	48 120 550 701	42 406 835 540	47 476 396 710	44 103 000 000	92,9
414	Dávky státní sociální podpory a dávky péčovské péče	7 040 171 696	6 708 481 218	8 627 632 388	17 992 352 534	13 893 000 000	17 066 396 710	122,8
415	Zvláštní sociální dávky příslušníků ozbrojených sil a bezpečnostních sborů při skončení služebního poměru	9 420 904 609	10 476 461 134	12 046 399 312	12 640 101 509	14 795 208 093	15 834 554 914	107,0
417	Dávky pomoci v hmotné nouzi	4 799 809 495	5 332 792 734	14 416 161 303	12 888 816 052	7 500 000 000	14 900 000 000	198,7
418	Dávky osobám se zdravotním postižením	2 681 478 946	2 615 917 262	2 726 395 664	3 823 447 969	4 270 000 000	3 970 000 000	93,0
419	Ostatní dávky povahy sociálního zabezpečení	40 947 912 285	40 718 887 412	44 622 894 813	45 397 363 255	46 659 964 820	53 179 464 820	114,0
oddíl 41	Dávky a podpory v sociálním zabezpečení	685 918 759 925	691 501 188 888	767 105 854 923	866 731 614 443	891 909 135 762	913 806 546 754	102,5
421	Podpory v nezaměstnanosti	10 566 518 171	10 006 452 463	9 884 374 819	10 493 086 635	10 099 000 000	12 000 000 000	118,8
422	Aktivní politika zaměstnanosti	25 838 151 702	28 299 163 276	3 497 490 573	2 103 180 563	1 645 387 718	4 514 528 877	274,4
423	Ochrana zaměstnanců při platební neschopnosti zaměstnavatelů	273 894 971	155 614 415	178 545 538	206 148 900	200 000 000	220 000 000	110,0
424	Zaměstnávání zdravotně postižených občanů	8 406 392 750	9 154 299 153	10 011 452 816	10 848 047 589	11 000 000 000	12 400 000 000	112,7
425	Příspěvky na sociální důsledky restrukturalizace	330 768 009	372 599 318	338 035 034	272 273 549	300 000 000	300 000 000	100,0
428	Výzkum a vývoj v politice zaměstnanosti	0	0	0	0	0	0	
oddíl 42	Politika zaměstnanosti	45 415 725 603	47 988 128 625	23 909 898 780	23 922 737 236	23 244 387 718	29 434 528 877	126,6
431	Sociální poradenství	205 959 146	266 170 574	246 988 928	276 994 901	1 382 000 000	1 600 000 000	115,8
432	Sociální péče a pomoc dětem a mládeži	1 947 765 766	1 945 175 602	1 924 106 833	2 121 226 923	2 121 300 000	2 291 300 000	108,0
433	Sociální péče a pomoc manželství a rodinám	707 612 101	770 713 821	1 995 427 739	2 976 910 418	3 420 771 933	4 161 709 610	121,7
434	Sociální rehabilitace a ostatní sociální péče a pomoc	168 931 027	203 193 800	182 070 437	186 435 303	32 250 000	42 250 000	131,0
435	Sociální služby v oblasti sociální péče	22 487 889 741	27 574 519 079	24 623 062 679	27 000 509 497	25 963 595 206	27 766 555 614	106,9
436	Správa v sociálním zabezpečení a politice zaměstnanosti	20 980 102 194	21 463 832 596	21 951 994 297	24 104 653 280	16 572 325 561	28 887 956 387	174,3
437	Služby sociální prevence	512 959 754	648 367 124	440 697 023	476 639 699	0	0	
438	Výzkum v sociálním zabezpečení a politice zaměstnanosti	40 687 674	30 857 673	46 659 096	40 486 478	85 462 500	88 919 000	104,0
439	Ostatní činnost a nespecifikované výdaje	1 491 387 813	1 448 613 647	1 575 051 422	1 579 735 623	1 414 752 769	1 609 542 043	113,8
oddíl 43	Sociální služby a společné činnosti v sociálním zabezpečení a politice zaměstnanosti	48 543 295 217	54 351 443 915	52 986 058 454	58 763 592 120	50 992 457 969	66 448 232 654	130,3
skupina 4	SOCIÁLNÍ VĚCI A POLITIKA ZAMĚSTNANOSTI	779 877 780 745	793 840 761 429	844 001 812 157	949 417 943 800	966 145 981 449	1 009 689 308 285	104,5
511	Vojenská obrana	54 695 487 470	63 779 846 115	69 979 893 672	77 330 682 094	126 116 376 563	127 163 295 701	100,8
516	Státní správa ve vojenské obraně	3 632 085 583	4 243 081 800	3 860 703 460	3 397 277 101	5 739 823 643	5 452 709 296	95,0
517	Zabezpečení potřeb ozbrojených sil	5 332 452	5 163 789	4 903 833	4 948 138	233 081 000	324 055 000	139,0
518	Výzkum a vývoj v oblasti obrany	401 777 900	111 256 452	136 838 274	247 644 267	333 368 601	438 766 901	131,6
519	Ostatní záležitosti obrany	2 639 585 467	3 265 130 639	3 199 809 460	4 463 189 571	8 196 432 026	7 326 073 268	89,4
oddíl 51	Obrana	61 374 268 872	71 404 478 795	77 182 148 700	85 443 741 170	140 619 081 833	140 704 900 166	100,1
521	Ochrana fyzických osob	13 569 153	13 336 387	8 650 975	8 809 988	19 926 950	19 926 950	100,0
522	Hospodářská opatření pro krizové stavy	3 512 892 672	2 915 585 968	11 816 870 426	10 690 231 662	3 313 721 152	3 620 526 163	109,3
526	Státní správa v oblasti hospodářských opatření	369 650 538	571 828 339	325 170 471	370 295 533	319 928 243	412 680 182	129,0
527	Krizové řízení	150 824 654	253 488 336	221 463 267	23 778 993	13 276 782	11 146 782	84,0
528	Výzkum a vývoj v oblasti civilní připravenosti na krizové stavy	29 831 606	17 883 066	16 772 488	19 003 468	8 852 760	3 313 909	37,4
529	Ostatní záležitosti civilní připravenosti pro krizové stavy	47 546	425 652	158 121	355 485	786 000	800 000	101,8
oddíl 52	Civilní připravenost na krizové stavy	4 076 816 170	3 772 547 748	12 389 085 748	11 112 475 129	3 676 491 887	4 068 393 986	110,7

Rozpočtová skladba / Ukazatel		Skutečnost 2020	Skutečnost 2021	Skutečnost 2022	Skutečnost 2023	Státní rozpočet 2024	Státní rozpočet 2025	Index 2025/ 2024
531	Bezpečnost a veřejný pořádek	64 268 120 502	60 345 062 492	59 461 361 229	65 849 970 073	63 570 743 483	69 203 424 928	108,9
538	Výzkum týkající se bezpečnosti a veřejného pořádku	22 977 539	35 563 659	29 003 244	32 927 029	14 170 053	4 476 438	31,6
539	Ostatní záležitosti bezpečnosti a veřejného pořádku	477 841 169	499 722 314	492 543 877	509 637 108	486 564 999	532 375 249	109,4
oddíl 53	Bezpečnost a veřejný pořádek	64 768 939 210	60 880 348 465	59 982 908 350	66 392 534 210	64 071 478 535	69 740 276 615	108,8
541	Ústavní soudnictví	238 791 520	232 310 318	230 773 731	241 844 102	242 300 618	244 174 723	100,8
542	Soudnictví	14 659 999 128	14 697 512 447	15 945 390 087	17 062 085 001	16 313 001 358	18 114 076 689	111,0
543	Státní zastupitelství	3 459 895 247	3 490 019 687	3 594 172 371	3 988 816 235	3 826 581 638	4 311 467 122	112,7
544	Vězeňství	10 625 903 247	11 034 577 445	10 371 190 997	11 509 202 660	10 494 616 012	11 872 351 161	113,1
545	Probační a mediační služba	377 582 093	377 187 450	421 449 311	445 873 549	390 752 578	401 292 469	102,7
546	Správa v oblasti právní ochrany	966 253 709	909 354 665	1 089 066 519	1 486 674 755	1 991 698 855	2 047 947 643	102,8
547	Veřejná ochrana	226 400 160	222 500 342	222 642 851	234 120 065	220 996 985	242 478 660	109,7
548	Výzkum v oblasti právní ochrany	6 112 532	5 624 172	6 563 661	6 490 287	0	0	
549	Ostatní záležitosti právní ochrany	116 452 741	110 853 387	118 324 197	121 143 775	105 826 467	123 631 331	116,8
oddíl 54	Právní ochrana	30 677 390 378	31 079 939 914	31 999 573 724	35 096 250 428	33 585 774 511	37 357 419 798	111,2
551	Požární ochrana	12 470 007 314	12 914 342 102	12 854 666 882	14 278 568 616	12 196 174 314	12 691 929 998	104,1
552	Ostatní složky a činnosti integrovaného záchranného systému	9 675 561	20 630 338	0	1 530 760	60 000 000	60 000 000	100,0
556	Státní správa v požární ochraně a integrovaném záchranném systému	539 863 311	693 776 180	1 322 433 494	3 019 045 490	1 421 903 463	2 753 653 048	193,7
558	Výzkum a vývoj v požární ochraně a integrovaném záchranném systému	10 811 604	9 602 136	6 426 581	6 315 320	2 821 120	1 221 356	43,3
559	Ostatní záležitosti požární ochrany a integrovaného záchranného systému	45 557 440	44 729 684	58 526 030	51 876 894	24 475 000	42 475 000	173,5
oddíl 55	Požární ochrana a integrovaný záchranný systém	13 075 915 230	13 683 080 440	14 242 052 987	17 357 337 081	13 705 373 897	15 549 279 402	113,5
skupina 5	BEZPEČNOST STÁTU A PRÁVNÍ OCHRANA	173 973 329 861	180 820 395 362	195 795 769 509	215 402 338 018	255 658 200 663	267 420 269 967	104,6

Rozpočtová skladba / Ukazatel		Skutečnost 2020	Skutečnost 2021	Skutečnost 2022	Skutečnost 2023	Státní rozpočet 2024	Státní rozpočet 2025	Index 2025/ 2024
611	Zastupitelské orgány a volby	2 710 354 294	2 765 947 499	3 146 968 098	3 051 846 418	3 810 311 600	3 234 462 109	84,9
612	Kancelář prezidenta republiky	113 708 015	113 383 832	128 887 868	145 466 451	190 797 287	201 393 839	105,6
613	Nejvyšší kontrolní úřad	623 587 131	935 360 576	1 034 547 959	776 531 461	590 376 060	648 573 450	109,9
614	Všeobecná vnitřní státní správa nezařazená v jiných funkcích	97 731 447 816	84 765 858 957	82 481 226 481	84 693 457 201	90 914 148 775	94 622 176 269	104,1
615	Zahraniční služba a záležitosti nezařazené v jiných funkcích	5 802 659 197	5 716 447 834	5 979 200 958	6 610 760 708	5 809 845 503	6 484 244 926	111,6
617	Regionální a místní správa	0	0	38 610 844	4 372 120	0	0	
618	Výzkum ve státní správě a samosprávě	684 268 262	786 015 380	764 846 951	830 700 339	805 430 296	864 209 223	107,3
619	Politické strany a hnutí	563 843 750	1 042 010 636	575 007 394	545 757 500	705 640 000	1 250 960 000	177,3
oddíl 61	Státní moc, státní správa, územní samospráva a politické strany	108 229 868 465	96 125 024 714	94 149 296 552	96 658 892 199	102 826 549 521	107 306 019 816	104,4
621	Ostatní veřejné služby	1 277 547 062	1 324 448 821	1 205 892 204	1 287 228 552	1 145 854 306	1 293 575 957	112,9
622	Zahraniční pomoc a mezinárodní spolupráce jinde nezařazená	4 529 291 181	4 627 334 511	6 654 885 522	6 322 259 894	4 621 294 434	5 669 755 584	122,7
oddíl 62	Jiné veřejné služby a činnosti	5 806 838 243	5 951 783 331	7 860 777 726	7 609 488 446	5 767 148 740	6 963 331 541	120,7
631	Obecné příjmy a výdaje z finančních operací	40 343 593 035	42 445 707 162	49 921 660 528	68 531 337 277	95 225 880 286	100 225 880 286	105,3
632	Pojištění funkčně nespecifikované	40 916 573	47 500 450	65 001 700	59 351 835	83 000 000	0	0,0
633	Převody vlastním fondům v rozpočtech územní úrovně	0	0	0	0	0	0	
639	Ostatní finanční operace	258 847 112	296 987 538	354 581 864	488 042 580	42 085 000	46 515 000	110,5
oddíl 63	Finanční operace	40 643 356 719	42 790 195 150	50 341 244 092	69 078 731 693	95 350 965 286	100 272 395 286	105,2
640	Ostatní činnosti	25 928 394 663	17 628 104 531	14 991 069 397	14 160 101 127	39 353 796 200	33 500 975 100	85,1
oddíl 64	Ostatní činnosti	25 928 394 663	17 628 104 531	14 991 069 397	14 160 101 127	39 353 796 200	33 500 975 100	85,1
skupina 6	VŠEOBECNÁ VEŘEJNÁ SPRÁVA A SLUŽBY	180 608 458 090	162 495 107 727	167 342 387 767	187 507 213 465	243 298 459 747	248 042 721 743	101,9
VÝDAJE STÁTNÍHO ROZPOČTU CELKEM		1 842 929 383 015	1 906 925 155 011	1 984 808 922 899	2 202 637 761 741	2 192 035 985 673	2 327 082 985 466	106,2

Vysvětlivky: číselný symbol odvětvového členění rozpočtové skladby : X (skupina); XX (oddíl); XXX (pododdíl)

CELKOVÉ PŘÍJMY STÁTNÍHO ROZPOČTU PODLE KAPITOL

v Kč

číslo kapitoly	K A P I T O L A	Skutečnost 2020	Skutečnost 2021	Skutečnost 2022	Skutečnost 2023	Státní rozpočet 2024	Státní rozpočet 2025	Index 2025/ 2024
301	Kancelář prezidenta republiky	5 165 279	163 502	1 060 705	7 381 876	60 000	100 000	166,7
302	Poslanecká sněmovna Parlamentu	15 626 978	14 496 994	19 802 455	26 562 401	17 000 000	9 000 000	52,9
303	Senát Parlamentu	3 393 948	3 600 761	4 477 389	4 811 321	2 900 000	3 400 000	117,2
304	Úřad vlády České republiky	58 584 157	25 377 498	49 381 059	16 697 907	25 569 031	118 853 900	464,8
305	Bezpečnostní informační služba	254 573 350	255 266 147	263 086 883	294 805 658	260 000 000	290 000 000	111,5
306	Ministerstvo zahraničních věcí	640 865 482	564 917 687	528 475 987	595 943 072	947 039 063	1 230 089 318	129,9
307	Ministerstvo obrany	5 677 084 840	5 766 442 614	5 988 031 331	6 985 766 075	6 842 463 798	8 155 426 281	119,2
308	Národní bezpečnostní úřad	799 020	831 267	886 724	793 783	850 000	850 000	100,0
309	Kancelář veřejného ochránce práv	4 558 198	21 251 205	6 624 589	8 848 859	250 000	1 500 000	600,0
312	Ministerstvo financí	5 696 961 255	7 224 205 798	7 742 777 067	8 330 037 528	7 645 158 801	11 933 537 682	156,1
313	Ministerstvo práce a sociálních věcí	533 172 837 553	592 749 758 589	633 445 345 557	678 799 874 206	742 270 962 451	808 553 182 236	108,9
314	Ministerstvo vnitra	12 623 305 778	12 932 168 138	13 592 189 520	15 710 156 185	13 424 144 646	16 053 636 835	119,6
315	Ministerstvo životního prostředí	28 486 544 624	26 778 876 093	24 480 837 124	42 556 171 583	55 480 484 006	43 866 119 802	79,1
317	Ministerstvo pro místní rozvoj	23 390 198 518	22 042 738 207	19 624 157 828	20 828 806 511	9 484 933 260	7 436 444 942	78,4
321	Grantová agentura České republiky	5 422 873	9 856 024	3 841 335	4 018 350	0	0	
322	Ministerstvo průmyslu a obchodu	25 783 422 418	17 738 957 400	17 553 732 063	22 011 268 944	27 296 708 105	21 616 941 649	79,2
327	Ministerstvo dopravy	25 910 016 613	19 824 645 226	21 139 498 153	50 766 500 549	25 109 487 178	38 678 386 351	154,0
328	Český telekomunikační úřad	862 801 050	6 696 772 491	2 913 568 832	1 230 050 592	3 102 650 091	1 047 860 240	33,8
329	Ministerstvo zemědělství	36 660 824 404	34 615 614 093	36 909 748 764	38 346 903 897	36 015 614 003	39 780 375 998	110,5
333	Ministerstvo školství, mládeže a tělovýchovy	13 488 337 319	13 473 123 970	10 832 138 647	14 048 411 009	13 102 908 186	15 650 532 892	119,4
334	Ministerstvo kultury	397 965 824	494 282 448	714 953 914	1 041 666 563	1 353 019 439	2 046 490 546	151,3
335	Ministerstvo zdravotnictví	2 161 249 559	7 210 413 283	3 640 582 321	6 826 896 961	3 624 137 130	7 359 600 480	203,1
336	Ministerstvo spravedlnosti	3 710 450 536	4 042 238 149	4 094 595 563	4 487 567 785	3 573 779 437	3 724 069 242	104,2
343	Úřad pro ochranu osobních údajů	7 280 155	1 233 090	1 388 180	10 457 387	1 000 000	1 000 000	100,0
344	Úřad průmyslového vlastnictví	295 256 234	303 642 322	295 406 133	302 682 995	273 830 000	288 900 000	105,5
345	Český statistický úřad	15 640 726	30 766 982	34 305 514	131 583 569	54 332 337	181 552 925	334,2
346	Český úřad zeměměřický a katastrální	1 452 675 895	1 854 298 521	1 490 689 975	1 387 158 375	1 420 000 000	1 449 007 235	102,0
348	Český báňský úřad	302 483 297	248 345 304	267 019 993	302 328 442	262 366 000	262 381 000	100,0
349	Energetický regulační úřad	311 074 319	319 056 593	328 983 318	18 860 389 991	511 033 600	491 418 983	96,2
353	Úřad pro ochranu hospodářské soutěže	26 859 709	59 902 895	20 970 136	14 243 543	12 100 000	12 100 000	100,0
355	Ústav pro studium totalitních režimů	3 394 661	899 492	2 323 304	1 291 133	0	0	
358	Ústavní soud	216 094	306 753	833 374	117 121	0	0	
359	Úřad Národní rozpočtové rady	17 483	15 007	21 812	43 666	0	0	
361	Akademie věd České republiky	1 164 945	768 108	239 268	1 981 761	311 136	262 250	84,3
362	Národní sportovní agentura	0	557 337	4 403 916	7 694 151	0	8 000 000	
364	Digitální a informační agentura	0	0	0	1 360 315	42 950 802	643 190 865	1497,5
371	Úřad pro dohled nad hospodařením politických stran a politických hnutí	21 188	37 677	46 004	298 559	35 000	35 000	100,0
372	Rada pro rozhlasové a televizní vysílání	7 356 106	6 781 540	4 086 528	5 110 322	3 700 000	3 300 000	89,2
373	Úřad pro přístup k dopravní infrastruktuře	69 376	416 599	1 376 349	493 974	0	0	
374	Správa státních hmotných rezerv	63 361 181	220 650 246	78 306 965	134 465 289	40 000 000	40 000 000	100,0
375	Státní úřad pro jadernou bezpečnost	211 660 113	237 492 036	236 803 056	240 188 408	235 661 000	235 661 000	100,0
376	Generální inspekce bezpečnostních sborů	70 101 534	68 863 675	68 771 385	73 901 880	80 485 952	80 485 952	100,0
377	Technologická agentura České republiky	42 165 169	293 036 884	271 241 026	762 405 616	1 494 077 421	1 117 628 987	74,8
378	Národní úřad pro kybernetickou a informační bezpečnost	196 313	1 042 991	318 469	18 479 981	475 000	29 438 075	6197,5
381	Nejvyšší kontrolní úřad	709 424	532 344	1 011 222	907 868	908 000	964 000	106,2
396	Státní dluh	0	0	0	0	0	0	
397	Operace státních finančních aktiv	18 726 893 025	2 222 189 037	3 847 071 836	4 693 931 231	5 311 500 000	8 311 500 000	156,5
398	Všobecná pokladní správa	734 929 821 265	708 880 463 441	813 901 642 812	974 240 581 617	980 711 100 800	1 045 369 760 800	106,6
	C E L K E M	1 475 479 407 785	1 487 237 296 456	1 624 407 054 383	1 914 122 038 807	1 940 035 985 673	2 086 082 985 466	107,5

CELKOVÉ VÝDAJE STÁTNÍHO ROZPOČTU PODLE KAPITOL

v Kč

číslo kapitoly	K A P I T O L A	Skutečnost 2020	Skutečnost 2021	Skutečnost 2022	Skutečnost 2023	Státní rozpočet 2024	Státní rozpočet 2025	Index 2025/2024
301	Kancelář prezidenta republiky	654 417 060	620 112 993	397 602 238	387 205 117	424 890 297	503 314 592	118,5
302	Poslanecká sněmovna Parlamentu	1 345 130 704	1 460 386 757	1 509 162 084	1 596 559 743	1 501 576 393	1 716 056 800	114,3
303	Senát Parlamentu	615 883 534	662 823 428	678 727 211	701 956 436	662 206 891	719 043 218	108,6
304	Úřad vlády České republiky	1 032 857 845	1 086 783 100	1 636 802 189	1 296 700 524	1 223 353 700	1 572 628 161	128,6
305	Bezpečnostní informační služba	2 208 003 607	2 260 153 774	2 484 333 910	2 375 500 859	2 149 787 270	2 368 429 858	110,2
306	Ministerstvo zahraničních věcí	8 320 940 314	8 175 835 593	8 873 023 374	9 539 928 820	9 984 584 185	9 902 703 080	99,2
307	Ministerstvo obrany	74 310 589 182	84 944 465 952	90 806 748 796	100 696 139 897	151 181 002 791	154 395 235 248	102,1
308	Národní bezpečnostní úřad	291 191 677	328 305 872	294 760 381	340 229 679	313 067 665	422 121 486	134,8
309	Kancelář veřejného ochránce práv	170 912 423	162 139 075	161 044 387	165 296 848	153 400 504	173 427 562	113,1
312	Ministerstvo financí	25 597 927 052	23 955 093 550	24 177 166 750	23 901 657 584	23 469 044 512	24 935 828 741	106,2
313	Ministerstvo práce a sociálních věcí	751 043 145 021	763 571 917 647	810 948 120 583	914 117 889 145	926 539 123 911	968 754 450 337	104,6
314	Ministerstvo vnitra	93 001 503 904	90 880 157 073	93 413 466 075	103 783 818 468	97 446 613 586	107 766 228 906	110,6
315	Ministerstvo životního prostředí	18 320 756 871	17 912 724 698	26 042 340 027	28 265 459 197	20 912 456 666	21 336 258 234	102,0
317	Ministerstvo pro místní rozvoj	31 541 214 063	32 165 252 611	27 842 328 229	28 395 159 511	15 246 136 906	13 302 974 115	87,3
321	Grantová agentura České republiky	4 486 949 781	4 530 292 879	4 461 512 912	4 740 951 248	4 600 000 000	4 813 000 000	104,6
322	Ministerstvo průmyslu a obchodu	60 904 644 446	81 569 415 101	73 506 416 956	128 260 186 369	39 696 835 293	35 789 767 062	90,2
327	Ministerstvo dopravy	106 930 412 937	107 538 745 117	111 949 213 524	111 337 148 060	103 673 185 639	139 486 810 924	134,5
328	Český telekomunikační úřad	967 222 569	697 117 241	7 453 056 164	1 534 283 210	2 433 439 405	2 179 811 178	89,6
329	Ministerstvo zemědělství	70 820 625 002	68 310 009 861	68 598 875 234	57 413 628 066	53 707 002 714	58 957 180 062	109,8
333	Ministerstvo školství, mládeže a tělovýchovy	227 422 706 166	241 650 925 374	250 484 193 370	270 609 475 622	268 980 969 809	290 848 567 544	108,1
334	Ministerstvo kultury	15 798 099 305	16 597 005 672	15 229 103 745	16 883 650 729	16 592 671 049	21 522 588 121	129,7
335	Ministerstvo zdravotnictví	32 060 294 457	31 685 094 900	22 723 317 075	21 468 945 646	11 450 526 881	17 628 041 707	153,9
336	Ministerstvo spravedlnosti	32 111 145 894	32 661 937 655	33 936 694 275	37 310 823 995	35 761 515 449	39 411 039 899	110,2
343	Úřad pro ochranu osobních údajů	179 617 662	168 667 766	167 401 393	173 747 901	186 277 988	209 085 181	112,2
344	Úřad průmyslového vlastnictví	207 587 539	202 541 748	195 478 055	218 751 298	209 310 508	238 707 009	114,0
345	Český statistický úřad	1 796 012 520	2 280 419 401	1 373 416 776	1 596 018 060	1 168 359 292	1 368 553 299	117,1
346	Český úřad zeměměřický a katastrální	3 606 067 048	3 668 161 354	3 685 598 283	3 985 714 300	3 742 789 405	4 253 606 104	113,6
348	Český báňský úřad	199 395 583	175 527 711	170 522 264	184 378 445	176 621 670	192 291 977	108,9
349	Energetický regulační úřad	292 261 685	285 861 687	298 992 974	310 224 955	305 560 991	360 595 836	118,0
353	Úřad pro ochranu hospodářské soutěže	265 147 826	266 779 727	270 807 514	287 418 169	259 966 340	325 877 462	125,4
355	Ústav pro studium totalitních režimů	208 223 038	198 079 793	211 188 307	241 325 781	187 422 525	221 963 868	118,4
358	Ústavní soud	238 791 520	232 310 318	230 773 731	241 844 102	242 300 618	244 174 723	100,8
359	Úřad Národní rozpočtové rady	22 404 323	23 738 754	24 094 734	24 076 398	25 688 149	27 194 002	105,9
361	Akademie věd České republiky	6 668 607 221	6 948 293 895	7 099 901 235	6 993 605 066	7 642 481 529	7 952 432 643	104,1
362	Národní sportovní agentura	216 009 063	6 148 459 611	7 094 704 218	7 591 023 043	6 904 453 648	7 908 995 743	114,5
364	Digitální a informační agentura	0	0	0	1 259 986 602	1 997 225 525	2 866 913 683	143,5
371	Úřad pro dohled nad hospodařením politických stran a politických hnutí	23 783 650	25 312 868	25 299 677	27 075 978	33 354 153	35 406 388	106,2
372	Rada pro rozhlasové a televizní vysílání	67 713 206	108 304 233	67 743 984	73 156 741	72 045 731	81 771 808	113,5
373	Úřad pro přístup k dopravní infrastruktuře	21 688 207	21 886 893	23 452 591	24 689 296	22 354 064	0	0,0
374	Správa státních hmotných rezerv	3 727 451 658	3 248 975 615	9 672 487 628	4 296 515 843	3 672 734 868	4 072 270 018	110,9
375	Státní úřad pro jadernou bezpečnost	432 373 046	431 833 138	475 847 041	486 793 841	486 157 965	544 862 594	112,1
376	Generální inspekce bezpečnostních sborů	447 988 423	447 841 269	469 394 806	492 012 545	518 471 853	575 278 942	111,0
377	Technologická agentura České republiky	5 079 490 670	5 699 212 576	5 234 421 397	6 175 248 547	6 282 134 018	6 656 635 225	106,0
378	Národní úřad pro kybernetickou a informační bezpečnost	369 388 000	567 589 375	592 817 896	610 517 028	610 947 413	678 826 085	111,1
381	Nejvyšší kontrolní úřad	623 587 131	935 360 576	1 034 547 959	776 531 461	590 376 060	648 573 450	109,9
396	Státní dluh	40 145 474 011	42 233 847 726	49 705 483 244	68 317 693 750	94 966 880 286	99 966 880 286	105,3
397	Operace státních finančních aktiv	2 267 494	5 987 896	2 135 360	2 071 481	10 000 000	10 000 000	100,0
398	Všeobecná pokladní správa	218 131 478 677	219 173 465 158	219 074 402 348	233 124 746 338	273 618 679 558	269 136 582 305	98,4
	C E L K E M	1 842 929 383 015	1 906 925 155 011	1 984 808 922 899	2 202 637 761 741	2 192 035 985 673	2 327 082 985 466	106,2

BĚŽNÉ VÝDAJE PODLE KAPITOL

v Kč

číslo kapitoly	K A P I T O L A	Skutečnost 2020	Skutečnost 2021	Skutečnost 2022	Skutečnost 2023	Státní rozpočet 2024	Státní rozpočet 2025	Index 2025/2024
301	Kancelář prezidenta republiky	579 577 314	579 274 759	346 957 934	381 893 989	373 050 297	391 474 592	104,9
302	Poslanecká sněmovna Parlamentu	1 309 264 867	1 416 426 314	1 488 646 931	1 511 588 647	1 421 576 393	1 623 056 800	114,2
303	Senát Parlamentu	594 581 540	621 955 842	635 839 368	677 804 544	645 635 891	694 472 218	107,6
304	Úřad vlády České republiky	1 011 639 102	1 028 920 847	1 539 272 708	1 263 398 404	1 204 553 700	1 455 342 694	120,8
305	Bezpečnostní informační služba	1 893 555 070	1 751 422 096	1 809 059 676	1 969 537 733	2 051 787 270	2 248 429 858	109,6
306	Ministerstvo zahraničních věcí	8 096 879 198	7 903 451 277	8 625 005 960	9 102 815 949	9 819 103 582	9 007 912 029	91,7
307	Ministerstvo obrany	58 353 405 727	60 264 013 227	66 179 047 377	73 596 352 167	81 253 412 491	96 188 144 045	118,4
308	Národní bezpečnostní úřad	265 124 887	286 275 521	270 499 994	286 608 359	286 973 700	321 406 161	112,0
309	Kancelář veřejného ochránce práv	155 147 706	154 702 626	157 866 133	157 428 816	147 900 504	167 927 562	113,5
312	Ministerstvo financí	22 403 994 216	22 127 380 326	22 929 363 185	22 750 236 478	22 350 502 407	23 849 286 247	106,7
313	Ministerstvo práce a sociálních věcí	750 011 339 253	762 126 273 753	809 604 449 301	912 495 233 966	925 649 395 137	962 381 394 881	104,0
314	Ministerstvo vnitra	84 983 821 054	83 223 431 374	85 874 215 568	91 809 491 611	91 027 887 239	99 815 955 756	109,7
315	Ministerstvo životního prostředí	5 790 874 002	6 348 703 048	9 792 875 696	6 521 435 362	5 292 162 835	5 372 530 502	101,5
317	Ministerstvo pro místní rozvoj	9 221 256 715	9 946 656 349	6 729 832 908	5 661 908 919	3 497 973 449	3 485 335 078	99,6
321	Grantová agentura České republiky	4 436 355 846	4 481 349 396	4 430 741 574	4 715 347 402	4 571 112 000	4 767 612 000	104,3
322	Ministerstvo průmyslu a obchodu	51 388 365 130	72 728 462 045	64 582 209 870	113 259 154 005	33 200 894 293	23 285 262 075	70,1
327	Ministerstvo dopravy	40 697 717 825	40 995 659 929	34 260 050 035	40 044 596 403	61 404 087 481	46 192 969 614	75,2
328	Český telekomunikační úřad	931 964 909	652 774 504	7 378 160 558	1 388 835 569	2 338 679 554	2 091 111 178	89,4
329	Ministerstvo zemědělství	59 640 798 412	55 869 182 119	58 616 920 530	46 076 801 237	43 833 066 940	48 269 236 026	110,1
333	Ministerstvo školství, mládeže a tělovýchovy	218 320 357 406	232 948 214 990	245 395 675 148	263 862 148 207	261 244 517 038	281 228 292 934	107,6
334	Ministerstvo kultury	13 796 632 831	14 374 555 286	13 866 117 499	15 060 789 404	13 967 741 940	15 678 167 947	112,2
335	Ministerstvo zdravotnictví	29 789 322 610	28 966 285 701	18 321 416 881	11 485 026 265	7 093 014 470	7 083 939 845	99,9
336	Ministerstvo spravedlnosti	31 238 401 122	31 761 400 095	32 986 135 752	36 135 472 523	34 384 247 347	38 295 989 006	111,4
343	Úřad pro ochranu osobních údajů	160 317 709	153 118 633	154 448 948	162 871 539	176 873 988	187 085 181	105,8
344	Úřad průmyslového vlastnictví	192 692 318	189 331 224	190 211 010	207 136 399	200 345 208	230 037 009	114,8
345	Český statistický úřad	1 630 787 640	2 183 699 755	1 287 493 544	1 255 585 776	1 106 208 292	1 155 968 822	104,5
346	Český úřad zeměměřický a katastrální	3 399 240 690	3 445 229 309	3 513 003 166	3 671 162 288	3 567 881 298	4 035 849 762	113,1
348	Český báňský úřad	162 967 895	164 810 930	167 410 315	174 606 124	172 325 075	184 286 977	106,9
349	Energetický regulační úřad	286 358 742	283 083 483	290 523 944	307 041 039	295 704 991	344 123 253	116,4
353	Úřad pro ochranu hospodářské soutěže	249 750 870	252 187 289	262 145 420	271 560 321	256 766 340	298 977 462	116,4
355	Ústav pro studium totalitních režimů	199 074 400	191 409 626	193 927 217	241 325 781	185 422 525	214 463 868	115,7
358	Ústavní soud	202 014 748	211 098 024	208 250 306	217 644 271	226 290 286	229 694 391	101,5
359	Úřad Národní rozpočtové rady	22 404 323	23 667 545	23 584 529	24 076 398	25 688 149	26 094 002	101,6
361	Akademie věd České republiky	5 301 539 674	5 553 816 131	5 897 699 008	5 987 880 451	6 339 444 196	6 614 432 643	104,3
362	Národní sportovní agentura	213 066 722	5 987 980 686	5 543 971 320	5 654 489 510	5 904 453 648	6 568 995 743	111,3
364	Digitální a informační agentura	0	0	0	838 982 514	1 598 225 525	1 938 686 161	121,3
371	Úřad pro dohled nad hospodařením politických stran a politických hnutí	23 783 650	25 312 868	25 299 677	27 075 978	26 764 753	28 816 988	107,7
372	Rada pro rozhlasové a televizní vysílání	66 745 757	107 287 738	66 439 892	72 286 412	71 387 731	78 871 808	110,5
373	Úřad pro přístup k dopravní infrastruktuře	21 362 132	21 886 893	23 452 591	24 689 296	22 354 064	0	0,0
374	Správa státních hmotných rezerv	3 628 669 134	2 992 439 576	9 517 670 078	4 055 482 598	3 454 812 568	3 847 270 018	111,4
375	Státní úřad pro jadernou bezpečnost	392 128 936	400 270 941	434 675 197	455 675 593	472 500 005	516 204 634	109,2
376	Generální inspekce bezpečnostních sborů	445 242 348	430 600 727	456 426 421	486 691 738	508 507 853	546 814 942	107,5
377	Technologická agentura České republiky	5 079 162 289	5 698 704 208	5 228 702 702	6 162 958 875	6 281 852 018	6 656 353 225	106,0
378	Národní úřad pro kybernetickou a informační bezpečnost	299 351 340	404 708 877	441 481 738	507 899 763	520 207 172	561 197 161	107,9
381	Nejvyšší kontrolní úřad	568 625 081	580 443 434	599 388 176	650 116 373	561 061 060	621 073 450	110,7
396	Státní dluh	40 145 474 011	42 233 847 726	49 705 483 244	68 317 693 750	94 966 880 286	99 966 880 286	105,3
397	Operace státních finančních aktiv	2 267 494	5 987 896	2 135 360	2 071 481	10 000 000	10 000 000	100,0
398	Všeobecná pokladní správa	212 705 181 821	217 691 894 030	218 755 665 634	232 180 925 928	273 383 679 558	268 705 582 305	98,3
	C E L K E M	1 670 308 586 466	1 729 789 588 973	1 798 809 850 021	1 992 171 836 158	2 007 394 912 547	2 077 463 009 139	103,5

KAPITÁLOVÉ VÝDAJE PODLE KAPITOL

v Kč

číslo kapitoly	K A P I T O L A	Skutečnost 2020	Skutečnost 2021	Skutečnost 2022	Skutečnost 2023	Státní rozpočet 2024	Státní rozpočet 2025	Index 2025/ 2024
301	Kancelář prezidenta republiky	74 839 746	40 838 234	50 644 304	5 311 128	51 840 000	111 840 000	215,7
302	Poslanecká sněmovna Parlamentu	35 865 836	43 960 443	20 515 153	84 971 096	80 000 000	93 000 000	116,3
303	Senát Parlamentu	21 301 994	40 867 586	42 887 843	24 151 892	16 571 000	24 571 000	148,3
304	Úřad vlády České republiky	21 218 743	57 862 254	97 529 481	33 302 120	18 800 000	117 285 467	623,9
305	Bezpečnostní informační služba	314 448 537	508 731 678	675 274 234	405 963 125	98 000 000	120 000 000	122,4
306	Ministerstvo zahraničních věcí	224 061 116	272 384 316	248 017 414	437 112 871	165 480 603	894 791 051	540,7
307	Ministerstvo obrany	15 957 183 455	24 680 452 725	24 627 701 419	27 099 787 730	69 927 590 300	58 207 091 203	83,2
308	Národní bezpečnostní úřad	26 066 790	42 030 351	24 260 387	53 621 321	26 093 965	100 715 325	386,0
309	Kancelář veřejného ochránce práv	15 764 717	7 436 448	3 178 254	7 868 032	5 500 000	5 500 000	100,0
312	Ministerstvo financí	3 193 932 836	1 827 713 224	1 247 803 565	1 151 421 106	1 118 542 105	1 086 542 494	97,1
313	Ministerstvo práce a sociálních věcí	1 031 805 768	1 445 643 894	1 343 671 282	1 622 655 178	889 728 774	6 373 055 456	716,3
314	Ministerstvo vnitra	8 017 682 850	7 656 725 699	7 539 250 507	11 974 326 857	6 418 726 347	7 950 273 150	123,9
315	Ministerstvo životního prostředí	12 529 882 869	11 564 021 651	16 249 464 331	21 744 023 835	15 620 293 831	15 963 727 732	102,2
317	Ministerstvo pro místní rozvoj	22 319 957 348	22 218 596 262	21 112 495 322	22 733 250 591	11 748 163 457	9 817 639 037	83,6
321	Grantová agentura České republiky	50 593 934	48 943 483	30 771 338	25 603 846	28 888 000	45 388 000	157,1
322	Ministerstvo průmyslu a obchodu	9 516 279 317	8 840 953 056	8 924 207 086	15 001 032 364	6 495 941 000	12 504 504 987	192,5
327	Ministerstvo dopravy	66 232 695 112	66 543 085 189	77 689 163 489	71 292 551 657	42 269 098 158	93 293 841 310	220,7
328	Český telekomunikační úřad	35 257 660	44 342 737	74 895 606	145 447 641	94 759 851	88 700 000	93,6
329	Ministerstvo zemědělství	11 179 826 590	12 440 827 741	9 981 954 703	11 336 826 830	9 873 935 774	10 687 944 036	108,2
333	Ministerstvo školství, mládeže a tělovýchovy	9 102 348 760	8 702 710 383	5 088 518 221	6 747 327 415	7 736 452 771	9 620 274 610	124,3
334	Ministerstvo kultury	2 001 466 474	2 222 450 386	1 362 986 245	1 822 861 324	2 624 929 109	5 844 420 174	222,7
335	Ministerstvo zdravotnictví	2 270 971 846	2 718 809 198	4 401 900 194	9 983 919 381	4 357 512 411	10 544 101 862	242,0
336	Ministerstvo spravedlnosti	872 744 772	900 537 560	950 558 523	1 175 351 472	1 377 268 102	1 115 050 893	81,0
343	Úřad pro ochranu osobních údajů	19 299 953	15 549 133	12 952 444	10 876 362	9 404 000	22 000 000	233,9
344	Úřad průmyslového vlastnictví	14 895 220	13 210 524	5 267 045	11 614 899	8 965 300	8 670 000	96,7
345	Český statistický úřad	165 224 880	96 719 645	85 923 232	340 432 284	62 151 000	212 584 477	342,0
346	Český úřad zeměměřický a katastrální	206 826 358	222 932 045	172 595 116	314 552 012	174 908 107	217 756 342	124,5
348	Český báňský úřad	36 427 688	10 716 781	3 111 949	9 772 320	4 296 595	8 005 000	186,3
349	Energetický regulační úřad	5 902 943	2 778 204	8 469 031	3 183 915	9 856 000	16 472 583	167,1
353	Úřad pro ochranu hospodářské soutěže	15 396 956	14 592 438	8 662 094	15 857 848	3 200 000	26 900 000	840,6
355	Ústav pro studium totalitních režimů	9 148 637	6 670 167	17 261 090	0	2 000 000	7 500 000	375,0
358	Ústavní soud	36 776 772	21 212 294	22 523 425	24 199 831	16 010 332	14 480 332	90,4
359	Úřad Národní rozpočtové rady	0	71 209	510 205	0	0	1 100 000	
361	Akademie věd České republiky	1 367 067 547	1 394 477 764	1 202 202 227	1 005 724 615	1 303 037 333	1 338 000 000	102,7
362	Národní sportovní agentura	2 942 341	160 478 924	1 550 732 898	1 936 533 533	1 000 000 000	1 340 000 000	134,0
364	Digitální a informační agentura	0	0	0	421 004 087	399 000 000	928 227 522	232,6
371	Úřad pro dohled nad hospodařením politických stran a politických hnutí	0	0	0	0	6 589 400	6 589 400	100,0
372	Rada pro rozhlasové a televizní vysílání	967 449	1 016 495	1 304 092	870 329	658 000	2 900 000	440,7
373	Úřad pro přístup k dopravní infrastruktuře	326 075	0	0	0	0	0	
374	Správa státních hmotných rezerv	98 782 525	256 536 039	154 817 550	241 033 245	217 922 300	225 000 000	103,2
375	Státní úřad pro jadernou bezpečnost	40 244 110	31 562 197	41 171 844	31 118 247	13 657 960	28 657 960	209,8
376	Generální inspekce bezpečnostních sborů	2 746 075	17 240 542	12 968 384	5 320 806	9 964 000	28 464 000	285,7
377	Technologická agentura České republiky	328 382	508 368	5 718 695	12 289 672	282 000	282 000	100,0
378	Národní úřad pro kybernetickou a informační bezpečnost	70 036 661	162 880 498	151 336 158	102 617 265	90 740 241	117 628 924	129,6
381	Nejvyšší kontrolní úřad	54 962 051	354 917 143	435 159 784	126 415 088	29 315 000	27 500 000	93,8
396	Státní dluh	0	0	0	0	0	0	
397	Operace státních finančních aktiv	0	0	0	0	0	0	
398	Všeobecná pokladní správa	5 426 296 856	1 481 571 128	318 736 714	943 820 410	235 000 000	431 000 000	183,4
C E L K E M		172 620 796 549	177 135 566 038	185 999 072 878	210 465 925 583	184 641 073 126	249 619 976 327	135,2

VÝDAJE, KTERÉ JSOU NEBO MAJÍ BÝT KRYTY Z ROZPOČTU EVROPSKÉ UNIE VČETNĚ STANOVENÉHO PODÍLU STÁTNÍHO ROZPOČTU NA FINANCOVÁNÍ TĚCHTO VÝDAJŮ VČETNĚ SPOLEČNÉ ZEMĚDĚLSKÉ POLITIKY

v Kč

Kapitola	Název nástroje včetně analytiky	Podíl státního rozpočtu	Kryto příjem z rozpočtu EU	Výdaje celkem
304 - Úřad vlády České republiky	14400 - OP Zaměstnanost plus 2021+	3 908 520	12 891 480	16 800 000
	15005 - OP Technická pomoc - Ostatní 2021+	548 564	1 195 122	1 743 686
	17012 - NPO - grant Digitální systémy veřejné správy	9 988 452	8 934 665	18 923 117
	17033 - NPO Modernizace služeb zaměstnan. a rozvoj trhu práce	3 010 362	12 606 482	15 616 844
	17041 - NPO Systémová podpora veřejných investic	0	6 349 825	6 349 825
	17044 - NPO Zvýšení efektivity výkonu veřejné správy	275 100	36 685 016	36 960 116
	17100 - Modernizační fond	18 113 358	33 036 654	51 150 012
	19500 - Jiné EU 2021+	200 000	3 040 000	3 240 000
	19502 - Jiné EU EMCDDA /EUDA 21+	2 114 656	2 114 656	4 229 312
CELKEM za kapitolu		38 159 012	116 853 900	155 012 912
306 - Ministerstvo zahraničních věcí	12005 - Jiné EU - zahraniční rozvojová spolupráce s EK 2014+	5 000 000	23 971 200	28 971 200
	14900 - Integrovaný regionální operační program 2021+	23 599 903	53 797 923	77 397 826
	15600 - OP Nástroje pro finanční podporu správy hranic a víz (OP BMVI)	1 250 000	3 750 000	5 000 000
	17011 - NPO - grant Digitální služby občanům a firmám	8 400 000	29 715 000	38 115 000
	19000 - Nástroj pro finanční podporu správy hranic a víz (BMVI)	32 775 465	98 326 395	131 101 860
	19200 - Nástroj pro sousedství a rozvojovou a mezinárodní spolupráci (NDICI)	2 500 000	55 528 800	58 028 800
CELKEM za kapitolu		73 525 368	265 089 318	338 614 686
307 - Ministerstvo obrany	14300 - OP Jan Amos Komenský	0	11 054 679	11 054 679
	<i>z toho: výzkum vývoj a inovace</i>	0	11 054 679	11 054 679
	14800 - OP Životní prostředí - CF 2021+	0	5 886 660	5 886 660
	17012 - NPO - grant Digitální systémy veřejné správy	0	66 486 933	66 486 933
	17061 - NPO Zvýšení odol. systému zdravotní péče	0	40 121 571	40 121 571
CELKEM za kapitolu		0	123 549 843	123 549 843
CELKEM za kapitolu - výzkum vývoj a inovace		0	11 054 679	11 054 679
312 - Ministerstvo financí	12107 - KP Customs 2020	23 201	0	23 201
	14700 - OP Životní prostředí - ERDF 2021+	863 148	236 852	1 100 000
	15002 - OP Technická pomoc Auditní orgán 2021+	65 158 338	141 956 524	207 114 862
	15003 - OP Technická pomoc Platební orgán 2021+	17 209 751	37 493 832	54 703 583
	15004 - OP Technická pomoc CKB AFCOS 2021+	2 115 071	4 607 970	6 723 041
	15500 - OP Fondu pro vnitřní bezpečnost (OP ISF)	180 000	520 000	700 000
	17022 - NPO Snižování spotřeby energie ve veřejném sektoru	39 879 171	0	39 879 171
	17041 - NPO Systémová podpora veřejných investic	0	19 689 480	19 689 480
	17044 - NPO Zvýšení efektivity výkonu veřejné správy	0	8 249 760	8 249 760
	17073 - NPO Komplex. ref. por. pro ren. vlnu (REPowerEU)	900 000	1 500 000	2 400 000
	17100 - Modernizační fond	1 054 359	1 145 641	2 200 000
	17300 - Program EU pro boj proti podvodům	2 231 405	4 462 809	6 694 214
	19100 - Nástroj pro finanční podporu vybavení pro celní kontroly	34 009 917	68 019 834	102 029 751
CELKEM za kapitolu		163 624 361	287 882 702	451 507 063

Kapitola	Název nástroje včetně analytiky	Podíl státního rozpočtu	Kryto příjmem z rozpočtu EU	Výdaje celkem
313 - Ministerstvo práce a sociálních věcí	14000 - OP Spravedlivá transformace	6 450 001	36 549 999	43 000 000
	14400 - OP Zaměstnanost plus 2021+	1 564 796 980	7 158 568 194	8 723 365 174
	15005 - OP Technická pomoc - Ostatní 2021+	2 406 690	5 243 310	7 650 000
	17012 - NPO - grant Digitální systémy veřejné správy	7 953 101	212 666 667	220 619 768
	17022 - NPO Snižování spotřeby energie ve veřejném sektoru	13 800 000	0	13 800 000
	17033 - NPO Modernizace služeb zaměstnan. a rozvoj trhu práce	97 709 444	9 091 617 615	9 189 327 059
	17041 - NPO Systémová podpora veřejných investic	0	96 751 742	96 751 742
	17044 - NPO Zvýšení efektivity výkonu veřejné správy	0	5 499 840	5 499 840
	18500 - Program EU pro zaměstnanost a sociální inovace	1 300 000	0	1 300 000
CELKEM za kapitolu		1 694 416 216	16 606 897 367	18 301 313 583
314 - Ministerstvo vnitra	14900 - Integrovaný regionální operační program 2021+	498 028 029	1 313 118 978	1 811 147 007
	15102 - Program přeshraniční spolupráce INTERREG VI-A ČR-PI 2021+	6 350 000	8 288 890	14 638 890
	15103 - Program přeshraniční spolupráce INTERREG VI-A ČR-SI 2021+	444 338	1 777 351	2 221 689
	15104 - Program přeshraniční spolupráce INTERREG VI-A ČR-Rk 2021+	147 400	590 600	738 000
	15106 - Program přeshraniční spolupráce INTERREG VI-A ČR-Ss 2021+	3 604 493	14 417 974	18 022 467
	15202 - Program nadnárodní spolupráce Central Europe 2021+	436 891	1 747 565	2 184 456
	15400 - OP Azylového, migračního a integračního fondu (OP AMIF)	50 914 318	458 651 220	509 565 538
	15500 - OP Fondu pro vnitřní bezpečnost (OP ISF)	70 698 988	263 364 304	334 063 292
	15600 - OP Nástroje pro finanční podporu správy hranic a víz (OP BMVI)	30 315 561	189 710 909	220 026 470
	17011 - NPO - grant Digitální služby občanům a firmám	0	20 200 000	20 200 000
	17012 - NPO - grant Digitální systémy veřejné správy	59 730 350	1 134 718 058	1 194 448 408
	17014 - NPO - grant Dig. ekon. a spol., inov. start.	0	19 560 000	19 560 000
	17022 - NPO Snižování spotřeby energie ve veřejném sektoru	134 024 356	29 024 392	163 048 748
	17041 - NPO Systémová podpora veřejných investic	0	45 462 417	45 462 417
	17044 - NPO Zvýšení efektivity výkonu veřejné správy	14 379 153	121 454 110	135 833 263
	17073 - NPO Komplex. ref. por. pro ren. vlnu (REPowerEU)	4 719 940	114 836	4 834 776
	18801 - AMIF 2021+ Evropská migrační síť	169 764	3 225 518	3 395 282
	19500 - Jiné EU 2021+	690 000	2 622 000	3 312 000
	19501 - Jiné EU Frontex 21+	0	112 000 000	112 000 000
CELKEM za kapitolu		874 653 581	3 740 049 122	4 614 702 703

Kapitola	Název nástroje včetně analytiky	Podíl státního rozpočtu	Kryto příjem z rozpočtu EU	Výdaje celkem
315 - Ministerstvo životního prostředí	11001 - Program přeshraniční spolupráce INTERREG V-A ČR - PI 2014+	7 720 000	0	7 720 000
	11003 - Program přeshraniční spolupráce INTERREG V-A ČR - Rk 2014+	1 000 000	0	1 000 000
	11004 - Program přeshraniční spolupráce INTERREG V-A ČR - Bv 2014+	100 000	0	100 000
	11101 - OP nadnárodní spolupráce Central Europe 2014+	1 509 544	3 038 176	4 547 720
	14000 - OP Spravedlivá transformace	175 298 548	1 018 685 053	1 193 983 601
	14700 - OP Životní prostředí - ERDF 2021+	0	450 000 000	450 000 000
	14800 - OP Životní prostředí - CF 2021+	43 624 501	7 649 680 041	7 693 304 542
	14900 - Integrovaný regionální operační program 2021+	132 319 004	262 096 792	394 415 796
	15005 - OP Technická pomoc - Ostatní 2021+	3 331 192	7 257 466	10 588 658
	15102 - Program přeshraniční spolupráce INTERREG VI-A ČR-PI 2021+	2 143 146	8 572 576	10 715 722
	15105 - Program přeshraniční spolupráce INTERREG VI-A ČR-Bv 2021+	547 288	2 189 152	2 736 440
	15202 - Program nadnárodní spolupráce Central Europe 2021+	753 746	3 014 983	3 768 729
	17011 - NPO - grant Digitální služby občanům a firmám	4 652 636	15 114 068	19 766 704
	17012 - NPO - grant Digitální systémy veřejné správy	7 943 098	37 824 275	45 767 373
	17022 - NPO Snižování spotřeby energie ve veřejném sektoru	0	200 000 000	200 000 000
	17025 - NPO Renovace budov a ochrana ovzduší	0	663 141 712	663 141 712
	17027 - NPO Cirkulární ekonomika a recyklace a prům. voda	0	752 350 140	752 350 140
	17029 - NPO Podpora biodiverzity a boj se suchem	55 364 922	1 030 728 431	1 086 093 353
	17041 - NPO Systémová podpora veřejných investic	0	41 778 040	41 778 040
	17044 - NPO Zvýšení efektivity výkonu veřejné správy	5 145 000	35 118 676	40 263 676
	17073 - NPO Komplex. ref. por. pro ren. vlnu (REPowerEU)	41 260 000	1 006 000 000	1 047 260 000
	17077 - NPO Pov. říz. v živ. p. obl. obn. z.e. (REPowerEU)	1 735 537	135 948 768	137 684 305
	18600 - Life 2021+	34 921 118	118 396 454	153 317 572
CELKEM za kapitolu		519 369 280	13 440 934 803	13 960 304 083
317 - Ministerstvo pro místní rozvoj	14000 - OP Spravedlivá transformace	2 457 525	5 734 225	8 191 750
	14300 - OP Jan Amos Komenský	4 063 128	13 401 423	17 464 551
	14400 - OP Zaměstnanost plus 2021+	6 874 826	22 675 254	29 550 080
	14900 - Integrovaný regionální operační program 2021+	828 152 488	6 581 624 793	7 409 777 281
	15001 - OP Technická pomoc - MMR 2021+	213 539 317	465 225 200	678 764 517
	15101 - Programy přeshraniční spolupráce INTERREG VI-A TP 2021+	50 000 000	39 079 165	89 079 165
	15202 - Program nadnárodní spolupráce Central Europe 2021+	1 800 000	0	1 800 000
	15203 - Program nadnárodní spolupráce Danube 2021+	1 300 000	0	1 300 000
	15300 - Programy meziregionální spolupráce 2021+	3 400 000	500 000	3 900 000
	17011 - NPO - grant Digitální služby občanům a firmám	21 000 000	0	21 000 000
	17016 - NPO Zrychlení a digitalizace stavebního řízení	14 343 000	0	14 343 000
	17020 - NPO - grant Dostupné bydlení komponenta 2.10	0	5 892 254	5 892 254
	17041 - NPO Systémová podpora veřejných investic	51 606 440	181 636 039	233 242 479
	17044 - NPO Zvýšení efektivity výkonu veřejné správy	111 335	9 409 764	9 521 099
	17077 - NPO Pov. říz. v živ. p. obl. obn. z.e. (REPowerEU)	961 487	13 066 825	14 028 312
	19500 - Jiné EU 2021+	0	1 100 000	1 100 000
	19500 - Jiné EU 2021+	0	2 100 000	2 100 000
CELKEM za kapitolu		1 199 609 546	7 341 444 942	8 541 054 488

Kapitola	Název nástroje včetně analytiky	Podíl státního rozpočtu	Kryto příjmem z rozpočtu EU	Výdaje celkem
322 - Ministerstvo průmyslu a obchodu	14200 - OP Technologie a aplikace pro konkurenceschopnost	140 500 000	8 210 000 000	8 350 500 000
	<i>z toho: výzkum vývoj a inovace</i>	0	2 000 000 000	2 000 000 000
	14300 - OP Jan Amos Komenský	3 682 041	6 855 744	10 537 785
	15202 - Program nadnárodní spolupráce Central Europe 2021+	246 348	985 112	1 231 460
	15203 - Program nadnárodní spolupráce Danube 2021+	1 711 965	6 847 874	8 559 839
	15300 - Programy meziregionální spolupráce 2021+	205 308	825 390	1 030 698
	16803 - Program pro jednotný trh - Cosme	19 000 000	0	19 000 000
	17011 - NPO - grant Digitální služby občanům a firmám	0	83 036 600	83 036 600
	17013 - NPO Digitální vysokokapacitní síť	0	2 904 905 693	2 904 905 693
	17014 - NPO - grant Dig. ekon. a spol., inov. start.	0	200 700	200 700
	17041 - NPO Systémová podpora veřejných investic	0	137 159 002	137 159 002
	17044 - NPO Zvýšení efektivity výkonu veřejné správy	0	7 000 000	7 000 000
	17052 - NPO Podpora výzku. a výv. v podn. a zavád. inovací. do podn. praxe	0	755 546 814	755 546 814
	<i>z toho: výzkum vývoj a inovace</i>	0	755 546 814	755 546 814
	17071 - NPO Infr. pro obn. zdr. ener. a el. s.(REPowerEU)	0	4 769 245 387	4 769 245 387
	17075 - NPO Dekarbonizace dopravy (REPowerEU)	0	760 000 000	760 000 000
CELKEM za kapitolu		165 345 662	17 642 608 316	17 807 953 978
CELKEM za kapitolu - výzkum vývoj a inovace		0	2 755 546 814	2 755 546 814
327 - Ministerstvo dopravy	14500 - OP Doprava - ERDF 2021+	0	2 646 710 000	2 646 710 000
	14600 - OP Doprava - CF 2021+	12 621 587	27 713 403 322	27 726 024 909
	16600 - Horizont Evropa	0	327 464	327 464
	<i>z toho: výzkum vývoj a inovace</i>	0	327 464	327 464
	16900 - Nástroj pro propojení Evropy (CEF) 2021+	3 452 730	7 119 744 146	7 123 196 876
	17041 - NPO Systémová podpora veřejných investic	0	7 716 557	7 716 557
	17200 - Kosmický program Unie	0	3 484 862	3 484 862
CELKEM za kapitolu		16 074 317	37 491 386 351	37 507 460 668
CELKEM za kapitolu - výzkum vývoj a inovace		0	327 464	327 464
328 - Český telekomunikační úřad	17041 - NPO Systémová podpora veřejných investic	0	1 860 240	1 860 240
CELKEM za kapitolu		0	1 860 240	1 860 240
329 - Ministerstvo zemědělství	12900 - Program rozvoje venkova 2014+ EURI	428 821 105	796 383 224	1 225 204 329
	13000 - Program rozvoje venkova 2014+	1 091 072 022	1 482 003 667	2 573 075 689
	14100 - OP Rybářství 2021+	45 000 000	105 000 000	150 000 000
	14900 - Integrovaný regionální operační program 2021+	1 100 068	25 854 652	26 954 720
	16000 - Strategický plán SZP – Rozvoj venkova 2023 +	5 264 758 667	5 661 886 365	10 926 645 032
	16100 - Strategický plán SZP – Přímé platby 2023+	0	20 588 340 365	20 588 340 365
	16201 - Strategický plán SZP – SOT mimo včely 2023+	0	467 497 000	467 497 000
	16202 - Strategický plán SZP – SOT včely 2023+	32 500 000	32 500 000	65 000 000
	16203 - SOT – mimo Strategický plán 2023+	140 139 000	287 837 000	427 976 000
	16801 - Program pro jednotný trh - veterinární programy pro nákazy zvířat a zoonózy	0	13 340 000	13 340 000
	17041 - NPO Systémová podpora veřejných investic	0	10 784 021	10 784 021
	19500 - Jiné EU 2021+	0	6 649 704	6 649 704
CELKEM za kapitolu		7 003 390 862	29 478 075 998	36 481 466 860

Kapitola	Název nástroje včetně analytiky	Podíl státního rozpočtu	Kryto příjem z rozpočtu EU	Výdaje celkem
333 - Ministerstvo školství, mládeže a tělovýchovy	12104 - KP Horizont 2020 2014+	7 446 783	1 961 251	9 408 034
	<i>z toho: výzkum vývoj a inovace</i>	<i>7 446 783</i>	<i>1 961 251</i>	<i>9 408 034</i>
	14300 - OP Jan Amos Komenský	4 023 829 139	8 273 089 712	12 296 918 851
	<i>z toho: výzkum vývoj a inovace</i>	<i>1 903 221 627</i>	<i>3 246 847 482</i>	<i>5 150 069 109</i>
	16600 - Horizont Evropa	18 750 000	6 250 000	25 000 000
	<i>z toho: výzkum vývoj a inovace</i>	<i>18 750 000</i>	<i>6 250 000</i>	<i>25 000 000</i>
	17031 - NPO Inovace ve vzdělávání v kontextu digitalizace	0	242 494 526	242 494 526
	17032 - NPO Adaptace školních programů	0	5 543 699 377	5 543 699 377
	17041 - NPO Systémová podpora veřejných investic	0	44 610 173	44 610 173
	17051 - NPO Excel. výzkum a výv. ve zdravotnictví	0	1 086 618 428	1 086 618 428
	<i>z toho: výzkum vývoj a inovace</i>	<i>0</i>	<i>1 086 618 428</i>	<i>1 086 618 428</i>
	17053 - NPO Strat. říz. a mez. konk. ek. výz., výv a inov.	45 046 457	0	45 046 457
	<i>z toho: výzkum vývoj a inovace</i>	<i>45 046 457</i>	<i>0</i>	<i>45 046 457</i>
	17074 - NPO Pod. zel. dov. a udr. na v. š. (REPowerEU)	9 433 195	316 763 522	326 196 717
CELKEM za kapitolu		4 104 505 574	15 515 486 989	19 619 992 563
CELKEM za kapitolu - výzkum vývoj a inovace		1 974 464 867	4 341 677 161	6 316 142 028
334 - Ministerstvo kultury	14000 - OP Spravedlivá transformace	51 599 776	289 972 062	341 571 838
	14700 - OP Životní prostředí - ERDF 2021+	309 134	1 751 757	2 060 891
	14900 - Integrovaný regionální operační program 2021+	25 404 515	0	25 404 515
	15103 - Program přeshraniční spolupráce INTERREG VI-A ČR-SI 2021+	3 828 261	0	3 828 261
	15104 - Program přeshraniční spolupráce INTERREG VI-A ČR-Rk 2021+	1 440 751	0	1 440 751
	15203 - Program nadnárodní spolupráce Danube 2021+	617 404	0	617 404
	17012 - NPO - grant Digitální systémy veřejné správy	8 000 000	37 000 000	45 000 000
	17022 - NPO Snižování spotřeby energie ve veřejném sektoru	26 698 780	0	26 698 780
	17041 - NPO Systémová podpora veřejných investic	0	20 276 616	20 276 616
	17045 - NPO Rozvoj kulturního a kreativního sektoru	58 924 706	1 516 990 000	1 575 914 706
CELKEM za kapitolu		176 823 327	1 865 990 435	2 042 813 762
335 - Ministerstvo zdravotnictví	14400 - OP Zaměstnanost plus 2021+	45 000 000	150 000 000	195 000 000
	14700 - OP Životní prostředí - ERDF 2021+	0	128 000 000	128 000 000
	14900 - Integrovaný regionální operační program 2021+	78 553 550	248 000 000	326 553 550
	17011 - NPO - grant Digitální služby občanům a firmám	27 580 000	397 890 953	425 470 953
	17012 - NPO - grant Digitální systémy veřejné správy	37 740 000	693 048 353	730 788 353
	17041 - NPO Systémová podpora veřejných investic	0	20 754 624	20 754 624
	17061 - NPO Zvýšení odol. systému zdravotní péče	194 560 000	2 497 310 000	2 691 870 000
	17062 - NPO Národní plán na posíl. onkologič. prevenc. a péče	240 120 000	3 086 400 000	3 326 520 000
CELKEM za kapitolu		623 553 550	7 221 403 930	7 844 957 480
336 - Ministerstvo spravedlnosti	14400 - OP Zaměstnanost plus 2021+	7 118 531	25 237 520	32 356 051
	14900 - Integrovaný regionální operační program 2021+	1 762 665	3 423 395	5 186 060
	15400 - OP Azylového, migračního a integračního fondu (OP AMIF)	0	3 171 841	3 171 841
	17011 - NPO - grant Digitální služby občanům a firmám	0	724 641	724 641
	17012 - NPO - grant Digitální systémy veřejné správy	0	728 792	728 792
	17022 - NPO Snižování spotřeby energie ve veřejném sektoru	1 923 315	9 158 642	11 081 957
	17044 - NPO Zvýšení efektivitu výkonu veřejné správy	0	6 000 000	6 000 000
	17100 - Modernizační fond	21 634 224	8 248 071	29 882 295
CELKEM za kapitolu		32 438 735	56 692 902	89 131 637

Kapitola	Název nástroje včetně analytiky	Podíl státního rozpočtu	Kryto příjmem z rozpočtu EU	Výdaje celkem	
344 - Úřad průmyslového vlastnictví	17012 - NPO - grant Digitální systémy veřejné správy	1 396 500	6 650 000	8 046 500	
	19503 - Jiné EU EUIPO 2021+	850 001	7 650 000	8 500 001	
CELKEM za kapitolu		2 246 501	14 300 000	16 546 501	
345 - Český statistický úřad	12106 - KP Statistický program ES 2014+	0	42 149	42 149	
	16802 - Program pro jednotný trh - Statistický program ES 2021+	5 948 194	14 296 059	20 244 253	
	17011 - NPO - grant Digitální služby občanům a firmám	12 901 000	61 433 334	74 334 334	
	17012 - NPO - grant Digitální systémy veřejné správy	20 361 000	101 799 943	122 160 943	
	17044 - NPO Zvýšení efektivity výkonu veřejné správy	0	2 581 440	2 581 440	
CELKEM za kapitolu		39 210 194	180 152 925	219 363 119	
346 - Český úřad zeměměřický a katastrální	14900 - Integrovaný regionální operační program 2021+	7 360 347	14 297 985	21 658 332	
	17011 - NPO - grant Digitální služby občanům a firmám	1 543 920	7 352 000	8 895 920	
	17013 - NPO Digitální vysokokapacitní síť	1 545 023	7 357 250	8 902 273	
CELKEM za kapitolu		10 449 290	29 007 235	39 456 525	
349 - Energetický regulační úřad	17022 - NPO Snižování spotřeby energie ve veřejném sektoru	0	6 177 383	6 177 383	
CELKEM za kapitolu		0	6 177 383	6 177 383	
361 - Akademie věd České republiky	12104 - KP Horizont 2020 2014+	2 356 250	262 250	2 618 500	
	<i>z toho: výzkum vývoj a inovace</i>	2 356 250	262 250	2 618 500	
CELKEM za kapitolu		2 356 250	262 250	2 618 500	
<i>CELKEM za kapitolu - výzkum vývoj a inovace</i>		2 356 250	262 250	2 618 500	
364 - Digitální a informační agentura	15005 - OP Technická pomoc - Ostatní 2021+	5 548 160	12 087 441	17 635 601	
	17011 - NPO - grant Digitální služby občanům a firmám	8 289 148	84 514 840	92 803 988	
	17012 - NPO - grant Digitální systémy veřejné správy	17 307 424	108 347 153	125 654 577	
	17017 - NPO Digitální transformace veřejné správy	57 855 268	428 059 831	485 915 099	
	17041 - NPO Systémová podpora veřejných investic	0	9 681 600	9 681 600	
CELKEM za kapitolu		89 000 000	642 690 865	731 690 865	
377 - Technologická agentura České republiky	12104 - KP Horizont 2020 2014+	0	2 264 392	2 264 392	
	<i>z toho: výzkum vývoj a inovace</i>	0	2 264 392	2 264 392	
	14300 - OP Jan Amos Komenský	1 378 995	2 566 628	3 945 623	
	<i>z toho: výzkum vývoj a inovace</i>	1 378 995	2 566 628	3 945 623	
	15300 - Programy meziregionální spolupráce 2021+	361 080	1 444 322	1 805 402	
	<i>z toho: výzkum vývoj a inovace</i>	361 080	1 444 322	1 805 402	
	16600 - Horizont Evropa	0	14 957 976	14 957 976	
	<i>z toho: výzkum vývoj a inovace</i>	0	14 957 976	14 957 976	
	17013 - NPO Digitální vysokokapacitní síť	0	35 352 308	35 352 308	
	<i>z toho: výzkum vývoj a inovace</i>	0	35 352 308	35 352 308	
	17041 - NPO Systémová podpora veřejných investic	0	4 944 034	4 944 034	
	<i>z toho: výzkum vývoj a inovace</i>	0	4 944 034	4 944 034	
	17052 - NPO Podpora výzku. a výv. v podn. a zavád. inovací. do podn. praxe	0	1 054 073 369	1 054 073 369	
	<i>z toho: výzkum vývoj a inovace</i>	0	1 054 073 369	1 054 073 369	
	CELKEM za kapitolu		1 740 075	1 115 603 029	1 117 343 104
	<i>CELKEM za kapitolu - výzkum vývoj a inovace</i>		1 740 075	1 115 603 029	1 117 343 104

Kapitola	Název nástroje včetně analytiky	Podíl státního rozpočtu	Kryto příjmem z rozpočtu EU	Výdaje celkem
378 - Národní úřad pro kybernetickou a informační bezpečnost	14900 - Integrovaný regionální operační program 2021+	12 312 090	23 914 320	36 226 410
	16700 - Program digitální Evropa	839 950	5 048 755	5 888 705
CELKEM za kapitolu		13 152 040	28 963 075	42 115 115
CELKEM		16 843 643 741	153 213 363 920	170 057 007 661
Celkem běžné výdaje		10 752 541 537	57 851 126 839	68 603 668 376
Celkem kapitálové výdaje		6 091 102 204	95 362 237 081	101 453 339 285
CELKEM - výzkum vývoj a inovace		1 978 561 192	8 224 471 397	10 203 032 589
Víceletý finanční rámec 2014-2020		1 545 048 905	2 309 926 309	3 854 975 214
Programy v režimu sdíleného řízení		1 530 222 671	2 281 425 067	3 811 647 738
v tom : politika soudržnosti		10 329 544	3 038 176	13 367 720
společná zemědělská politika		1 519 893 127	2 278 386 891	3 798 280 018
oblast vnitřních věcí a potravinové pomoci		0	0	0
Programy v režimu přímého/nepřímého řízení		14 826 234	28 501 242	43 327 476
z toho: Nástroj pro propojení Evropy 14+		0	0	0
Víceletý finanční rámec 2021-2027		15 298 594 836	150 903 437 611	166 202 032 447
Programy především v režimu sdíleného řízení		13 727 921 075	101 186 656 266	114 914 577 341
v tom: politika soudržnosti a oblast vnitřních věcí		8 290 523 408	74 148 595 536	82 439 118 944
společná zemědělská politika		5 437 397 667	27 038 060 730	32 475 458 397
Programy v režimu přímého/nepřímého řízení		1 570 673 761	49 716 781 345	51 287 455 106
z toho: Nástroj pro oživení a odolnost (Národní plán obnovy) výdaje kryté grantem		1 370 118 620	42 011 665 547	43 381 784 167
Nástroj pro propojení Evropy 21+		3 452 730	7 119 744 146	7 123 196 876
Nástroj pro oživení a odolnost (Národní plán obnovy) - výdaje kryté zápůjčkou mimo ukazatel EU v tom: podíl SR				
317 - Ministerstvo pro místní rozvoj	19740 - NPO - DPH a další výdaje komponenta 2.10 zápůjčka Dostupné bydlení	5 335 980		

**VÝDAJE PODLE MEZINÁRODNÍCH SMLUV, NA ZÁKLADĚ KTERÝCH JSOU ČESKÉ REPUBLICE SVĚŘENY PENĚŽNÍ PROSTŘEDKY
Z FINANČNÍCH MECHANISMŮ VČETNĚ STANOVENÉHO PODÍLU STÁTNÍHO ROZPOČTU**

v Kč

Kapitola	Název nástroje včetně analytiky	Podíl státního rozpočtu	Kryto příjmem z rozpočtu FM	Výdaje celkem
309 - Kancelář veřejného ochránce práv	06004 - EHP/Norsko 3	0	1 250 000	1 250 000
312 - Ministerstvo financí	06004 - EHP/Norsko 3	102 590	4 475 673	4 578 263
	06005 - Program švýcarsko-české spolupráce 2	0	2 425 936	2 425 936
	06006 - EHP/Norsko 4	1 094 922	10 185 954	11 280 876
	CELKEM za kapitolu	1 197 512	17 087 563	18 285 075
313 - Ministerstvo práce a sociálních věcí	06005 - Program švýcarsko-české spolupráce 2	15 600 212	88 371 210	103 971 422
314 - Ministerstvo vnitra	06004 - EHP/Norsko 3	50 550	286 450	337 000
315 - Ministerstvo životního prostředí	06005 - Program švýcarsko-české spolupráce 2	41 415 000	234 685 000	276 100 000
333 - Ministerstvo školství, mládeže a tělovýchovy	06005 - Program švýcarsko-české spolupráce 2	13 440 000	20 147 303	33 587 303
<i>CELKEM za kapitolu - výzkum vývoj a inovace</i>		<i>13 440 000</i>	<i>20 147 303</i>	<i>33 587 303</i>
334 - Ministerstvo kultury	06004 - EHP/Norsko 3	15 000	85 000	100 000
335 - Ministerstvo zdravotnictví	06004 - EHP/Norsko 3	61 950	351 050	413 000
	06005 - Program švýcarsko-české spolupráce 2	1 384 500	7 845 500	9 230 000
CELKEM za kapitolu		1 446 450	8 196 550	9 643 000
377 - Technologická agentura České republiky	06004 - EHP/Norsko 3	263 463	2 025 958	2 289 421
<i>CELKEM za kapitolu - výzkum vývoj a inovace</i>		<i>263 463</i>	<i>2 025 958</i>	<i>2 289 421</i>
CELKEM FM		73 428 187	372 135 034	445 563 221
Celkem běžné výdaje		54 324 107	263 578 578	317 902 685
Celkem kapitálové výdaje		19 104 080	108 556 456	127 660 536
<i>CELKEM FM - výzkum vývoj a inovace</i>		<i>13 703 463</i>	<i>22 173 261</i>	<i>35 876 724</i>

VÝDAJE KAPITOLY VŠEOBECNÁ POKLADNÍ SPRÁVA

v Kč

Ukazatel	Skutečnost 2020 *)	Skutečnost 2021 *)	Skutečnost 2022 *)	Skutečnost 2023 *)	SR 2024	Návrh 2025	Index 2025/2024
VLÁDNÍ ROZPOČTOVÁ REZERVA	100 151 038 248	16 391 841 187	49 023 355 127	3 994 895 592	11 840 820 000	8 000 000 000	67,6
REZERVA NA ŘEŠENÍ KRIZOVÝCH SITUACÍ, JEJICH PŘEDCHÁZENÍ A ODSTRAŇOVÁNÍ JEJICH NÁSLEDKŮ (ZÁKON Č. 240/2000 SB., VE ZNĚNÍ POZDĚJŠÍCH PŘEDPISŮ)	140 000 000	160 000 000	2 463 909 363	6 759 510 427	140 000 000	140 000 000	100,0
REZERVA NA MIMOŘÁDNÉ VÝDAJE PODLE ZÁKONA Č. 239/2000 SB., O INTEGROVANÉM ZÁCHRANNÉM SYSTÉMU	59 999 999	36 650 984	26 694 899	49 757 594	60 000 000	60 000 000	100,0
STAVEBNÍ SPOŘENÍ	4 117 995 116	4 238 015 620	4 328 046 027	4 191 591 238	4 200 000 000	2 000 000 000	47,6
PODPORA EXPORTU; MAJETKOVÁ ÚJMA; STÁTNÍ ZÁRUKY; INVESTIČNÍ POBÍDKY	6 161 103 101	307 994 425	780 220 765	258 663 900	266 096 000	260 500 000	97,9
Dotace na podporu exportu - Česká exportní banka, a.s.	0	0	0	0	0	0	
Majetková újma peněžních ústavů	19 532 400	11 253 700	10 279 100	19 663 900	16 096 000	10 500 000	65,2
Realizace státních záruk	312 702 172	0	0	0	0	0	
Realizace státních záruk za úvěry přijaté ČMZRB	328 868 529	296 740 725	269 941 665	0	0	0	
Dotace na podporu exportu - doplnění pojistných fondů EGAP, a.s.	0	0	0	0	0	0	
Dorovnání úrokových rozdílů u vývozních úvěrů (ČEB)	0	0	0	0	250 000 000	250 000 000	100,0
EGAP, a.s. - zvýšení základního kapitálu	1 500 000 000	0	0	239 000 000	0	0	
EGAP, a.s. - fond na záruky COVID-19	4 000 000 000	0	0	0	0	0	
EGAP, a.s. - fond na záruky EGAP Plus	0	0	500 000 000	0	0	0	
SOCIÁLNÍ VÝDAJE; NÁHRADY; NEZISKOVÉ A PODOBNÉ ORGANIZACE	8 201 720 306	8 891 966 297	9 080 836 972	8 501 011 503	9 567 920 000	9 601 060 000	100,3
Penzijní připojištění a doplňkové penzijní spoření	7 360 366 803	7 502 355 291	7 633 948 453	7 548 909 003	8 000 000 000	7 500 000 000	93,8
Jednorázové náhrady ke zmírnění některých krivd způsobených komunistickým režimem	41 250	13 125	93 125	15 000	100 000	100 000	100,0
Odškodnění obětem trestné činnosti, škody způsobené při výkonu veřejné moci, soudní spory z titulu ochrany osobnosti, soudní řízení o omezení vlastnického práva, ostatní náhrady	253 750 554	327 000 000	861 458 000	396 000 000	850 000 000	850 000 000	100,0
Valorizace náhrad za ztrátu na výdělků po skončení pracovní neschopnosti z titulu odpovědnosti armády bývalého SSSR	1 837 949	957 246	0	0	0	0	
Český svaz bojovníků za svobodu	6 300 000	6 300 000	0	0	0	0	
Konfederace politických vězňů	5 250 000	3 000 000	0	0	0	0	
Československá obec legionářská	6 000 000	6 000 000	6 000 000	6 000 000	6 000 000	0	0,0
Masarykovo demokratické hnutí	1 530 000	1 530 000	1 530 000	1 530 000	1 530 000	0	0,0
Sdružení bývalých politických vězňů ČR	0	0	0	0	0	0	
Ústav TGM, o.p.s.	1 800 000	1 800 000	1 800 000	1 800 000	1 800 000	0	0,0
Československý ústav zahraniční	1 000 000	1 000 000	0	0	0	0	
Platforma evropské paměti a svědomí	0	0	500 000	500 000	1 050 000	0	0,0
Spolek pro zachování odkazu českého odboje	0	0	250 000	250 000	500 000	0	0,0
Spolek Bez komunistů.cz	0	0	250 000	250 000	250 000	0	0,0
Památník Šoa Praha	0	0	0	0	1 050 000	0	0,0
Příspěvek politickým stranám	563 843 750	527 013 636	575 007 394	545 757 500	580 900 000	588 900 000	101,4
Úhrada volebních nákladů politickým stranám	0	514 997 000	0	0	124 740 000	662 060 000	530,8
FINANČNÍ VZTAHY STÁTNÍHO ROZPOČTU K PODOBNÉ ORGANIZACE	1 488 199 500	1 660 631 400	1 743 662 300	1 898 681 000	1 941 508 700	2 235 159 400	115,1
FINANČNÍ VZTAHY STÁTNÍHO ROZPOČTU K ROZPOČTŮM OBCÍ V ÚHRNECH PO JEDNOTLIVÝCH KRAJÍCH (s výjimkou hlavního města Prahy) - viz příloha č. 5 zákona o státním rozpočtu	9 828 964 200	10 251 683 200	10 242 976 300	10 782 876 200	10 514 323 800	10 206 527 000	97,1
FINANČNÍ VZTAH STÁTNÍHO ROZPOČTU K ROZPOČTŮM HLAVNÍHO MĚSTA PRAHY - viz příloha č. 7 zákona o státním rozpočtu	1 140 915 000	1 210 478 100	1 236 449 400	1 320 632 800	1 300 382 700	1 299 282 700	99,9
DALŠÍ PROSTŘEDKY PRO ÚZEMNÍ SAMOSPRÁVNÉ CELKY	13 510 316 242	4 438 902 779	1 281 692 922	43 364 000	85 000 000	85 000 000	100,0
Prostředky pro řešení aktuálních problémů územních samosprávných celků	28 843 817	67 704 400	29 550 510	39 764 000	75 000 000	75 000 000	100,0
Výdaje stanovené zvláštními zákony nebo dalšími právními předpisy	114 048 675	90 315 400	8 523 386	3 600 000	10 000 000	10 000 000	100,0
Příspěvek obcím na zmírnění dopadu poklesu daňových příjmů v roce 2020 v souvislosti s epidemií SARS COV-2	13 367 423 750	0	0	0	0	0	
Příspěvek obcím a krajům na zmírnění dopadů zákona o kompenzačním bonusu	0	4 280 882 979	1 243 619 026	0	0	0	
TRANSFERY VEŘEJNÝM ROZPOČTŮM ÚSTŘEDNÍ ÚROVNĚ	113 700 653 026	126 322 390 017	129 396 045 996	138 709 348 000	151 000 000 000	154 600 000 000	102,4
Pojistné zdravotního pojištění - platba státu	97 262 133 026	126 322 390 017	129 396 045 996	138 709 348 000	151 000 000 000	154 600 000 000	102,4
Převod prostředků na zvláštní účet rezervy pro důchodovou reformu	16 438 520 000	0	0	0	0	0	

Ukazatel	Skutečnost 2020 *)	Skutečnost 2021 *)	Skutečnost 2022 *)	Skutečnost 2023 *)	SR 2024	Návrh 2025	Index 2025/2024
OSTATNÍ VÝDAJE	23 601 175 110	53 822 215 318	3 913 923 120	71 463 551 601	22 347 628 358	5 294 053 205	23,7
Prodej kolkových známek - provize České pošty	59 677 197	65 398 770	58 238 500	55 701 441	62 000 000	6 000 000	9,7
Souhrnné pojištění vozidel	40 916 573	47 500 450	65 001 700	59 351 835	83 000 000	0	0,0
Poplatky za vedení účtů peněžním ústavům	182 083 606	195 766 217	200 349 017	203 135 006	250 000 000	250 000 000	100,0
Výdaje na správu a vedení účtů vládních úvěrů	13 953 168	13 953 168	13 703 751	8 437 040	9 000 000	9 000 000	100,0
Výdaje na volby celkem	777 451 322	671 584 132	1 043 494 313	690 751 398	1 641 528 316	794 362 091	48,4
Výdaje na závazky vyplývající z mezinárodních smluv pro příjem pomoci z rozpočtu EU a FM	10 256 217	12 160 077	12 350 884	11 459 417	520 000 000	520 000 000	100,0
Mezinárodní spory (dohody o podpoře a ochraně investic apod.) a výdaje spojené se zrušením ČKA	125 000 000	95 000 000	91 000 000	87 000 000	105 000 000	80 000 000	76,2
Výdaje na financování programů EU	0	512 000 000	540 000 000	2 778 184 857	5 525 260 042	1 393 341 114	25,2
Pozemkové úpravy	700 000 000	700 000 000	0	0	0	0	
Prostředky na financování zapojení občanů ČR do civilních struktur Evropské unie a dalších mezinárodních vládních organizací a do volebních pozorovatelských misí	97 499 126	106 072 813	109 516 636	107 618 402	120 000 000	120 000 000	100,0
Náhrady výdajů územním samosprávným celkům - doplatek za předchozí rok	3 804 222	6 826 463	9 225 188	11 091 536	16 000 000	20 000 000	125,0
Prostředky na zabezpečení funkce finančního manažera příjaty ČR	3 213 663	3 955 750	665 220	380 810	400 000	100 000	25,0
Platby mezinárodním finančním institucím a fondům	1 300 625 728	1 237 319 638	932 369 357	957 115 834	677 740 000	709 050 000	104,6
Datové schránky	444 500 000	604 253 000	605 000 000	1 000 000 000	1 055 000 000	1 055 000 000	100,0
Kompenzace nákladů vzniklých ČNB v souvislosti s uzavřením a plněním dohody o poskytnutí bilaterální půjčky MMF	0	0	0	0	2 000 000	2 000 000	100,0
Prostředky na financování stáží zaměstnanců české státní správy v institucích EU	37 871 494	37 089 312	45 909 004	48 820 239	80 000 000	80 000 000	100,0
Výdaje na sčítání lidu, domů a bytů 2021	429 071 717	219 433 758	13 492 516	6 000 000	0	0	
Náhrady vyplácené prostřednictvím krajských úřadů podle zvláštních předpisů	58 926 286	73 785 640	173 607 035	200 882 811	200 700 000	255 200 000	127,2
Prostředky na pokrytí dopadu zvýšené obsazenosti funkčních míst a nového modelu financování platů v regionálním školství	166 324 792	247 235 424	0	1 988 116 866	2 000 000 000	0	0,0
Prostředky na podporu podnikání	9 150 000 000	29 292 720 078	0	0	0	0	
Prostředky na podporu veřejného sektoru	10 000 000 000	19 650 160 629	0	0	0	0	
Prostředky na podporu hospodářství	0	0	0	63 249 504 108	10 000 000 000	0	0,0
Výkon funkce předsednictví ČR v Radě EU	0	30 000 000	0	0	0	0	
ODVODY DO ROZPOČTU EVROPSKÉ UNIE	53 917 042 087	58 547 083 009	56 751 816 131	58 543 817 541	60 300 000 000	65 300 000 000	108,3
Odvod vlastních zdrojů Evropské unie do rozpočtu Evropské unie	53 607 099 652	58 547 083 009	56 751 816 131	58 543 817 541	60 000 000 000	65 000 000 000	108,3
Bilaterální příspěvek do rozpočtu Nástroje pro mimořádnou podporu	309 942 434	0	0	0	0	0	
Příspěvek na úroky za makrofinanční pomoc Ukrajině (MFA+)	0	0	0	0	300 000 000	300 000 000	100,0
VÝDAJE VEDENÉ V INFORMAČNÍM SYSTÉMU PROGRAMOVÉHO FINANCOVÁNÍ EDS/SMVS CELKEM	3 946 624 499	1 312 233 093	79 794 515	420 148 773	55 000 000	55 000 000	100,0
Podpora rozvoje a obnovy materiálně technické základny regionálního školství (program 298 21)	429 987 361	63 836 177	23 975 836	0	0	0	
Akce financované z rozhodnutí Poslanecké sněmovny Parlamentu a vlády ČR (program 298 22)	3 516 637 138	1 204 354 210	0	0	0	0	
Podpora rozvoje a obnovy obecní infrastruktury a občanského vybavení (program 298 23)	0	0	0	375 627 880	55 000 000	0	0,0
Podpora a rozvoj oblasti života obcí a krajů, kterým stanovila prioritu vláda ČR (program 298 24)	0	44 042 706	55 818 679	44 520 893	0	55 000 000	
PROSTŘEDKY NA ODSTRAŇOVÁNÍ DŮSLEDKŮ POVODNÍ A NA NÁSLEDNOU OBNOVU	0	0	0	0	0	10 000 000 000	
VÝDAJE VZNIKLÉ V PRŮBĚHU ROKU, KTERÉ NELZE VĚCNĚ ZAŘADIT DO OSTATNÍCH SPECIFICKÝCH UKAZATELŮ	0	0	0	0	0	0	
VÝDAJE KAPITOLY VPS CELKEM	339 965 746 434	287 592 085 430	270 349 423 837	306 937 850 169	273 618 679 558	269 136 582 305	98,4

*) Poznámka: Z důvodu srovnatelnosti skutečnost uvedena včetně rozpočtových opatření do jiných kapitol.

OBJEM PROSTŘEDKŮ NA PLATY, OSTATNÍ PLATBY ZA PROVEDNOU PRÁCI (OSTATNÍ OSOBNÍ NÁKLADY) A POČTY MÍST V ORGANIZAČNÍCH SLOŽKÁCH STÁTU A PŘÍSPĚVKOVÝCH ORGANIZACÍCH

KAPITOLY	Státní rozpočet 2024				Státní rozpočet 2025														
	PROSTŘEDKY NA PLATY A OSTATNÍ PLATBY ZA PROVEDENOU PRÁCI	v tom :		POČET MÍST	PROSTŘEDKY NA PLATY A OSTATNÍ PLATBY ZA PROVEDENOU PRÁCI	v tom :			POČET MÍST*	z toho:									
		OSTATNÍ PLATBY ZA PROV. PRÁCI	PROSTŘEDKY NA PLATY			OSTATNÍ PLATBY ZA PROV. PRÁCI	z toho			Platy podle ZP		Příslušníci/vojáci		Platy podle ZSS		Platy SZ a odvoz.			
			Platy představitelů státní moci				NA PLATY	POČET MÍST		PROSTŘEDKY NA PLATY	POČET MÍST	PROSTŘEDKY NA PLATY	POČET MÍST	PROSTŘEDKY NA PLATY	POČET MÍST				
v Kč	v Kč	v Kč		v Kč	v Kč	v Kč	v Kč		v Kč		v Kč		v Kč		v Kč				
1	2	3	4	6	7	8	9	10	11	12	13	14	15	16	17	18			
Kancelář prezidenta republiky	206 171 801	9 267 356	196 904 445	420	249 138 546	9 828 956	4 656 000	239 309 590	420	239 309 590	420	0	0	0	0	0			
Poslanecká sněmovna Parlamentu	552 557 633	320 950 304	231 607 329	360	608 771 243	365 583 548	352 853 244	243 187 695	360	243 187 695	360	0	0	0	0	0			
Senát Parlamentu	269 729 032	147 988 022	121 741 010	203	285 727 130	149 499 069	147 843 547	136 228 061	203	136 228 061	203	0	0	0	0	0			
Úřad vlády České republiky	465 704 149	75 110 024	390 594 125	589	504 163 458	91 738 048	24 625 200	412 425 410	597	198 672 253	326	0	0	213 753 157	271	0			
Ministerstvo zahraničních věcí	1 162 402 381	9 538 950	1 152 863 431	2 151	1 218 786 299	9 859 350	2 664 000	1 208 926 949	2 149	138 141 599	317	0	0	1 070 785 350	1 833	0			
Ministerstvo obrany	21 953 327 619	1 488 540 656	20 464 786 963	38 691	24 013 544 242	1 486 646 458	2 664 000	22 526 897 784	39 881	4 182 381 342	8 358	17 497 348 371	30 334	847 168 071	1 189	0			
Národní bezpečnostní úřad	169 118 073	1 420 438	167 697 635	262	177 502 955	1 420 438	0	176 082 517	262	176 082 517	262	0	0	0	0	0			
Kancelář veřejného ochránce práv	91 264 225	7 993 580	83 270 645	154	107 206 357	12 010 580	9 129 600	95 195 777	154	95 195 777	154	0	0	0	0	0			
Ministerstvo financí	13 038 946 442	57 330 478	12 981 615 964	23 458	13 698 338 262	57 080 922	2 664 000	13 641 257 340	23 309	1 819 654 067	3 741	2 726 954 818	4 000	8 962 683 255	15 471	131 965 200			
Ministerstvo práce a sociálních věcí	9 333 365 843	53 402 724	9 279 963 119	22 718	10 077 513 117	102 266 077	0	9 975 247 040	22 100	1 327 525 035	2 832	0	0	8 647 722 005	19 268	0			
Ministerstvo vnitra	41 411 281 211	379 056 240	41 032 224 971	73 883	43 753 179 110	471 077 671	0	43 282 101 439	74 120	5 938 847 654	13 593	35 414 472 203	57 179	1 928 781 582	3 348	0			
Ministerstvo životního prostředí	1 944 706 412	62 555 590	1 882 150 822	3 557	2 159 699 558	67 270 455	2 664 000	2 092 429 103	3 661	1 107 406 071	2 106	0	0	985 023 032	1 555	0			
Ministerstvo pro místní rozvoj	1 000 445 063	81 034 098	919 410 965	1 485	1 056 376 130	75 206 475	0	981 169 655	1 516	185 498 600	289	0	0	795 671 055	1 227	0			
Grantová agentura České republiky	51 811 866	18 741 881	33 069 985	59	56 408 032	18 741 881	0	37 666 151	64	37 666 151	64	0	0	0	0	0			
Ministerstvo průmyslu a obchodu	1 453 682 551	102 108 211	1 351 574 340	2 283	1 546 511 747	128 648 865	2 664 000	1 417 862 882	2 285	342 754 214	607	0	0	1 075 108 668	1 678	0			
Ministerstvo dopravy	642 862 375	14 146 752	628 715 623	1 024	700 466 253	13 400 775	2 664 000	687 065 478	1 062	113 157 195	235	0	0	573 908 283	827	0			
Český telekomunikační úřad	325 754 280	14 059 777	311 694 503	598	361 504 405	15 394 177	11 095 200	346 110 228	587	0	0	0	0	346 110 228	587	0			
Ministerstvo zemědělství	3 001 033 524	54 503 034	2 946 530 490	6 002	3 155 208 336	48 911 939	2 664 000	3 106 296 397	5 829	714 137 628	1 544	0	0	2 392 158 769	4 286	0			
Ministerstvo školství, mládeže a tělovýchovy	138 992 345 181	1 224 906 894	137 767 438 287	263 743	148 508 746 443	1 392 814 800	2 664 000	147 115 931 643	264 473	146 227 576 550	263 141	0	0	888 355 093	1 332	0			
Ministerstvo kultury	3 335 742 838	143 845 044	3 191 897 794	6 861	3 505 023 177	115 605 581	2 664 000	3 389 417 596	6 957	3 222 918 658	6 716	0	0	166 498 938	241	0			
Ministerstvo zdravotnictví	1 866 217 644	77 808 561	1 788 409 083	3 675	2 032 547 645	91 208 127	0	1 941 339 518	3 681	596 587 889	1 168	0	0	1 344 751 629	2 513	0			
Ministerstvo spravedlnosti	19 853 881 452	6 342 398 908	13 511 482 544	25 403	22 051 801 067	7 203 178 465	6 838 369 918	14 848 622 602	25 168	7 905 122 560	16 124	4 304 015 114	7 370	260 870 794	384	2 378 614 134			
Úřad pro ochranu osobních údajů	73 406 787	1 890 912	71 515 875	114	80 134 186	1 890 912	0	78 243 274	118	10 132 739	22	0	0	60 946 535	93	7 164 000			
Úřad průmyslového vlastnictví	118 985 529	864 182	118 121 347	212	129 984 417	864 182	0	129 120 235	207	17 660 984	35	0	0	111 459 251	172	0			
Český statistický úřad	676 274 150	30 160 470	646 113 680	1 263	712 000 842	31 672 000	0	680 328 842	1 262	72 608 125	134	0	0	604 487 917	1 127	3 232 800			
Český úřad zeměměřičský a katastrální	2 153 653 417	3 392 909	2 150 260 508	4 889	2 486 953 252	3 331 909	0	2 483 621 343	4 848	156 770 710	349	0	0	2 326 850 633	4 499	0			
Český báňský úřad	113 154 726	93 813	113 060 913	185	120 365 636	93 813	0	120 271 823	184	24 094 193	54	0	0	96 177 630	130	0			
Energetický regulační úřad	184 105 106	2 315 524	181 789 582	279	200 583 936	2 315 524	0	198 268 412	284	27 945 304	49	0	0	159 227 908	230	11 095 200			
Úřad pro ochranu hospodářské soutěže	149 999 083	2 003 182	147 995 901	241	179 277 163	2 303 182	0	176 973 981	262	23 778 080	40	0	0	141 971 101	218	11 224 800			
Ústav pro studium totalitních režimů	116 606 233	4 511 852	112 094 381	265	126 618 333	5 008 652	4 131 600	121 609 681	267	84 841 684	187	0	0	36 767 997	80	0			
Ústavní soud	129 986 808	51 387 392	78 599 416	129	136 165 869	51 572 200	50 611 200	84 593 669	129	84 593 669	129	0	0	0	0	0			
Úřad Národní rozpočtové rady	14 180 171	6 202 800	7 977 371	12	15 302 640	6 926 400	6 026 400	8 376 240	12	8 376 240	12	0	0	0	0	0			
Akademie věd České republiky	53 272 327	9 711 740	43 560 587	71	55 450 356	9 711 740	0	45 738 616	71	45 738 616	71	0	0	0	0	0			
Národní sportovní agentura	50 394 848	8 170 182	42 224 666	83	64 665 780	8 888 982	5 974 800	55 776 798	86	11 238 321	18	0	0	44 538 477	68	0			
Digitální a informační agentura	206 924 933	5 033 240	201 891 693	208	376 169 213	75 043 805	0	301 125 408	337	67 471 265	77	0	0	233 654 143	260	0			
Úřad pro dohled nad hospodařením politických stran a politických hnutí	16 986 049	700 000	16 286 049	19	19 462 623	700 000	0	18 762 623	20	1 904 467	4	0	0	8 167 756	11	8 690 400			
Rada pro rozhlasové a televizní vysílání	43 284 149	17 917 296	25 366 853	48	48 661 592	20 188 896	18 871 200	28 472 696	48	1 995 276	4	0	0	26 477 420	44	0			
Úřad pro přístup k dopravní infrastruktuře	15 140 797	300 000	14 840 797	23	0	0	0	0	0	0	0	0	0	0	0	0			
Správa státních hmotných rezerv	205 656 880	1 357 529	204 299 351	416	215 014 318	1 357 529	0	213 656 789	416	119 097 220	270	0	0	94 559 569	146	0			
Státní úřad pro jadernou bezpečnost	152 152 559	2 000 700	150 151 859	218	170 611 915	2 000 700	0	168 611 215	237	15 056 579	29	0	0	153 554 636	208	0			
Generální inspekce bezpečnostních sborů	269 397 297	2 079 040	267 318 257	333	282 763 210	2 079 040	0	280 684 170	333	30 781 402	54	249 902 768	279	0	0	0			
Technologická agentura České republiky	94 505 349	6 573 835	87 931 514	148	98 095 468	9 523 835	0	88 571 633	142	88 571 633	142	0	0	0	0	0			
Národní úřad pro kybernetickou a informační bezpečnost	239 467 965	803 648	238 664 317	373	259 183 747	803 648	0	258 380 099	385	258 380 099	385	0	0	0	0	0			
Nejvyšší kontrolní úřad	366 875 024	32 988 794	333 886 230	485	387 824 536	37 243 994	35 380 800	350 580 542	475	350 580 542	475	0	0	0	0	0			
CELKEM	266 566 761 782	10 877 166 562	255 689 595 220	487 591	285 993 452 544	12 200 913 600	7 533 544 709	273 792 538 944	488 961	176 449 668 254	325 099	60 192 693 274	99 162	34 598 190 882	63 295	2 551 986 534			

* Přepočtené počty míst na úvazky v celoročním vyjádření. Údaje jsou zaokrouhleny na 2 desetinná místa a zobrazeny jako čísla celá

OBJEM PROSTŘEDKŮ NA PLATY, OSTATNÍ PLATBY ZA PROVEDNOU PRÁCI A POČTY MÍST V ÚSTŘEDNÍCH ORGÁNECH STÁTNÍ SPRÁVY

KAPITOLY	Státní rozpočet 2024				Státní rozpočet 2025																		
	PROSTŘEDKY NA PLATY ZAMĚŠTNANČŮ A OSTATNÍ PLATBY v Kč	v tom :		POČET MÍST	PROSTŘEDKY NA PLATY ZAMĚŠTNANČŮ A OSTATNÍ PLATBY v Kč	v tom :			PROSTŘEDKY NA PLATY v Kč	POČET MÍST*	z toho:		PROSTŘEDKY NA PLATY v Kč	POČET MÍST	5011 (Platy podle ZP)		5012 (Příslušníci/vojáci)		5013 (Platy podle ZSS)		5014 (Platy SZ a odvoz.)		
		OSTATNÍ PLATBY ZA PROV. PRÁCI v Kč	PROSTŘEDKY NA PLATY v Kč			OSTATNÍ PLATBY ZA PROV. PRÁCI v Kč	z toho Platy představitelů státní moci v Kč	5011 (Platy podle ZP)			POČET MÍST	PROSTŘEDKY NA PLATY v Kč			POČET MÍST	PROSTŘEDKY NA PLATY v Kč	POČET MÍST	PROSTŘEDKY NA PLATY v Kč	POČET MÍST	PROSTŘEDKY NA PLATY v Kč	POČET MÍST	PROSTŘEDKY NA PLATY v Kč	POČET MÍST
1	2	3	4	6	7	8	9	10	11	12	13	14	15	16	17	18							
Kancelář prezidenta republiky	0	0	0	0	0	0	0	0	0	0	0	0	0	0	0	0	0	0	0	0	0	0	
Poslanecká sněmovna Parlamentu	0	0	0	0	0	0	0	0	0	0	0	0	0	0	0	0	0	0	0	0	0	0	
Senát Parlamentu	0	0	0	0	0	0	0	0	0	0	0	0	0	0	0	0	0	0	0	0	0	0	
Úřad vlády České republiky	465 704 149	75 110 024	390 594 125	589	504 163 458	91 738 048	24 625 200	412 425 410	597	198 672 253	326	0	0	213 753 157	271	0	0	0	0	0	0	0	
Ministerstvo zahraničních věcí	1 096 358 435	7 918 296	1 088 440 139	2 014	1 145 139 791	8 238 696	2 664 000	1 136 901 095	2 004	66 115 745	172	0	0	1 070 785 350	1 833	0	0	0	0	0	0	0	
Ministerstvo obrany	1 391 209 411	43 579 040	1 347 630 371	1 857	1 470 278 995	23 899 440	2 664 000	1 446 379 555	1 860	193 114 539	302	558 012 411	625	695 252 605	933	0	0	0	0	0	0	0	
Národní bezpečnostní úřad	169 118 073	1 420 438	167 697 635	262	177 502 955	1 420 438	0	176 082 517	262	176 082 517	262	0	0	0	0	0	0	0	0	0	0	0	
Kancelář veřejného ochránce práv	0	0	0	0	0	0	0	0	0	0	0	0	0	0	0	0	0	0	0	0	0	0	
Ministerstvo financí	1 054 138 660	21 584 667	1 032 553 993	1 420	1 150 689 995	21 335 111	2 664 000	1 129 354 884	1 414	97 894 431	165	0	0	1 031 460 453	1 249	0	0	0	0	0	0	0	
Ministerstvo práce a sociálních věcí	858 111 189	27 900 168	830 211 021	1 443	1 051 322 451	56 763 521	0	994 558 930	1 457	222 678 196	343	0	0	771 880 734	1 114	0	0	0	0	0	0	0	
Ministerstvo vnitra	7 869 409 025	156 449 644	7 712 959 381	13 750	8 249 645 697	207 366 396	0	8 042 279 301	13 814	1 136 795 735	2 194	5 354 657 150	9 032	1 550 826 416	2 587	0	0	0	0	0	0	0	
Ministerstvo životního prostředí	478 719 638	12 181 130	466 538 508	684	531 800 501	14 133 666	2 664 000	517 666 835	701	97 143 273	149	0	0	420 523 562	552	0	0	0	0	0	0	0	
Ministerstvo pro místní rozvoj	606 158 053	51 264 683	554 893 370	857	618 524 340	44 454 560	0	574 069 780	858	120 750 174	191	0	0	453 319 606	667	0	0	0	0	0	0	0	
Grantová agentura České republiky	0	0	0	0	0	0	0	0	0	0	0	0	0	0	0	0	0	0	0	0	0	0	
Ministerstvo průmyslu a obchodu	730 763 440	84 761 592	646 001 848	953	772 026 831	80 847 021	2 664 000	691 179 810	975	69 486 320	128	0	0	621 693 490	848	0	0	0	0	0	0	0	
Ministerstvo dopravy	325 990 235	11 492 599	314 497 636	464	338 939 517	10 746 622	2 664 000	328 192 895	459	34 862 762	69	0	0	293 330 133	390	0	0	0	0	0	0	0	
Český telekomunikační úřad	325 754 280	14 059 777	311 694 503	598	361 504 405	15 394 177	11 095 200	346 110 228	587	0	0	0	0	346 110 228	587	0	0	0	0	0	0	0	
Ministerstvo zemědělství	448 361 566	20 662 964	427 698 602	707	470 535 383	19 117 164	2 664 000	451 418 219	669	74 638 928	132	0	0	376 779 291	537	0	0	0	0	0	0	0	
Ministerstvo školství, mládeže a tělovýchovy	772 477 872	88 611 821	683 866 051	1 100	810 168 268	74 261 924	2 664 000	735 906 344	1 101	134 521 247	230	0	0	601 385 097	871	0	0	0	0	0	0	0	
Ministerstvo kultury	206 355 183	17 114 419	189 240 764	306	216 720 321	17 434 819	2 664 000	199 285 502	298	32 786 564	57	0	0	166 498 938	241	0	0	0	0	0	0	0	
Ministerstvo zdravotnictví	341 016 852	44 220 784	296 796 068	467	367 634 571	49 426 734	0	318 207 837	481	68 408 772	101	0	0	249 799 065	380	0	0	0	0	0	0	0	
Ministerstvo spravedlnosti	306 762 105	13 074 908	293 687 197	484	343 590 182	14 652 933	2 664 000	328 937 249	523	68 066 455	139	0	0	260 870 794	384	0	0	0	0	0	0	0	
Úřad pro ochranu osobních údajů	73 406 787	1 890 912	71 515 875	114	80 134 186	1 890 912	0	78 243 274	118	10 132 739	22	0	0	60 946 535	93	7 164 000	3	0	0	0	0	0	
Úřad průmyslového vlastnictví	118 985 529	864 182	118 121 347	212	129 984 417	864 182	0	129 120 235	207	17 660 984	35	0	0	111 459 251	172	0	0	0	0	0	0	0	
Český statistický úřad	676 274 150	30 160 470	646 113 680	1 263	712 000 842	31 672 000	0	680 328 842	1 262	72 608 125	134	0	0	604 487 917	1 127	3 232 800	1	0	0	0	0	0	
Český úřad zeměměřičský a katastrální	89 526 649	293 579	89 233 070	146	104 857 775	293 579	0	104 564 196	146	11 251 697	23	0	0	93 312 499	123	0	0	0	0	0	0	0	
Český báňský úřad	113 154 726	93 813	113 060 913	185	120 365 636	93 813	0	120 271 823	184	24 094 193	54	0	0	96 177 630	130	0	0	0	0	0	0	0	
Energetický regulační úřad	184 105 106	2 315 524	181 789 582	279	200 583 936	2 315 524	0	198 268 412	284	27 945 304	49	0	0	159 227 908	230	11 095 200	5	0	0	0	0	0	
Úřad pro ochranu hospodářské soutěže	149 999 083	2 003 182	147 995 901	241	179 277 163	2 303 182	0	176 973 981	262	23 778 080	40	0	0	141 971 101	218	11 224 800	4	0	0	0	0	0	
Ústav pro studium totalitních režimů	0	0	0	0	0	0	0	0	0	0	0	0	0	0	0	0	0	0	0	0	0	0	
Ústavní soud	0	0	0	0	0	0	0	0	0	0	0	0	0	0	0	0	0	0	0	0	0	0	
Úřad Národní rozpočtové rady	0	0	0	0	0	0	0	0	0	0	0	0	0	0	0	0	0	0	0	0	0	0	
Akademie věd České republiky	0	0	0	0	0	0	0	0	0	0	0	0	0	0	0	0	0	0	0	0	0	0	
Národní sportovní agentura	44 751 509	7 256 000	37 495 509	75	58 785 983	7 974 800	5 974 800	50 811 183	78	6 272 706	10	0	0	44 538 477	68	0	0	0	0	0	0	0	
Digitální a informační agentura	206 924 933	5 033 240	201 891 693	208	365 737 994	74 543 805	0	291 194 189	321	57 540 046	61	0	0	233 654 143	260	0	0	0	0	0	0	0	
Úřad pro dohled nad hospodařením politických stran a politických hnutí	16 986 049	700 000	16 286 049	19	19 462 623	700 000	0	18 762 623	20	1 904 467	4	0	0	8 167 756	11	8 690 400	5	0	0	0	0	0	
Rada pro rozhlasové a televizní vysílání	43 284 149	17 917 296	25 366 853	48	48 661 592	20 188 896	18 871 200	28 472 696	48	1 995 276	4	0	0	26 477 420	44	0	0	0	0	0	0	0	
Úřad pro přístup k dopravní infrastruktuře	15 140 797	300 000	14 840 797	23	0	0	0	0	0	0	0	0	0	0	0	0	0	0	0	0	0	0	
Správa státních hmotných rezerv	205 656 880	1 357 529	204 299 351	416	215 014 318	1 357 529	0	213 656 789	416	119 097 220	270	0	0	94 559 569	146	0	0	0	0	0	0	0	
Státní úřad pro jadernou bezpečnost	152 152 559	2 000 700	150 151 859	218	170 611 915	2 000 700	0	168 611 215	237	15 056 579	29	0	0	153 554 636	208	0	0	0	0	0	0	0	
Generální inspekce bezpečnostních sborů	0	0	0	0	0	0	0	0	0	0	0	0	0	0	0	0	0	0	0	0	0	0	
Technologická agentura České republiky	0	0	0	0	0	0	0	0	0	0	0	0	0	0	0	0	0	0	0	0	0	0	
Národní úřad pro kybernetickou a informační bezpečnost	239 467 965	803 648	238 664 317	373	259 183 747	803 648	0	258 380 099	385	258 380 099	385	0	0	0	0	0	0	0	0	0	0	0	
Nejvyšší kontrolní úřad	0	0	0	0	0	0	0	0	0	0	0	0	0	0	0	0	0	0	0	0	0	0	
C E L K E M	19 776 225 037	764 397 029	19 011 828 008	31 775	21 244 849 788	898 233 840	87 206 400	20 346 615 948	32 026	3 439 735 426	6 078	5 912 669 561	9 657	10 952 803 761	16 273	41 407 200	18						

* Přepočtené počty míst na úvazky v celoročním vyjádření. Údaje jsou zaokrouhleny na 2 desetinná místa a zobrazeny jako čísla celá

OBJEM PROSTŘEDKŮ NA PLATY, OSTATNÍ PLATBY ZA PROVEDNOU PRÁCI A POČTY MÍST V ORGANIZAČNÍCH SLOŽKÁCH STÁTŮ - STÁTNÍ SPRÁVA

KAPITOLY	Státní rozpočet 2024				Státní rozpočet 2025													
	PROSTŘEDKY NA PLATY ZAMĚŠTNANCŮ A OSTATNÍ PLATBY v Kč	v tom :		POČET MÍST	PROSTŘEDKY NA PLATY ZAMĚŠTNANCŮ A OSTATNÍ PLATBY v Kč	v tom :		PROSTŘEDKY NA PLATY v Kč	POČET MÍST*	z toho:								
		OSTATNÍ PLATBY ZA PROV. PRÁCI v Kč	PROSTŘEDKY NA PLATY v Kč			OSTATNÍ PLATBY ZA PROV. PRÁCI v Kč	z toho Platy představitelů státní moci v Kč			PROSTŘEDKY NA PLATY v Kč	5011 (Platy podle ZP)		5012 (Příslušníci/vojáci)		5013 (Platy podle ZSS)		5014 (Platy SZ a odvoz.)	
											PROSTŘEDKY NA PLATY v Kč	POČET MÍST	PROSTŘEDKY NA PLATY v Kč	POČET MÍST	PROSTŘEDKY NA PLATY v Kč	POČET MÍST	PROSTŘEDKY NA PLATY v Kč	POČET MÍST
	1	2	3	4	6	7	8	9	10	11	12	13	14	15	16	17	18	
Ministerstvo financí	7 767 944 633	15 986 953	7 751 957 680	14 677	8 163 988 234	15 986 953	0	8 148 001 281	14 691	216 778 479	469	0	0	7 931 222 802	14 222	0	0	
Generální finanční ředitelství	7 712 676 316	15 443 816	7 697 232 500	14 605	8 101 993 301	15 443 816	0	8 086 549 485	14 614	213 725 040	464	0	0	7 872 824 445	14 150	0	0	
Finanční analytický úřad	55 268 317	543 137	54 725 180	72	61 994 933	543 137	0	61 451 796	77	3 053 439	5	0	0	58 398 357	72	0	0	
Ministerstvo práce a sociálních věcí	8 163 073 557	24 306 754	8 138 766 803	20 451	8 698 460 305	24 306 754	0	8 654 153 551	19 820	778 312 280	1 667	0	0	7 875 841 271	18 154	0	0	
Úřad práce	4 298 020 651	5 253 599	4 292 767 052	11 157	4 641 666 732	25 253 599	0	4 616 413 133	10 711	252 310 971	639	0	0	4 364 102 162	10 073	0	0	
Česká správa sociálního zabezpečení	3 484 283 284	18 504 333	3 465 778 951	8 454	3 657 572 231	18 504 333	0	3 639 067 898	8 269	487 651 021	930	0	0	3 151 416 877	7 339	0	0	
Úřad pro mezinárodně právní ochranu dětí	25 099 594	94 364	25 005 230	43	25 790 536	94 364	0	25 696 172	43	2 813 224	6	0	0	22 882 948	37	0	0	
Státní úřad inspekce práce	355 670 028	454 458	355 215 570	797	373 430 806	454 458	0	372 976 348	797	35 537 064	92	0	0	337 439 284	705	0	0	
Ministerstvo vnitra	491 033 390	11 287 959	479 745 431	1 088	517 819 082	10 918 379	0	506 900 703	1 091	128 945 537	330	0	0	377 955 166	761	0	0	
Složky Ministerstva vnitra	491 033 390	11 287 959	479 745 431	1 088	517 819 082	10 918 379	0	506 900 703	1 091	128 945 537	330	0	0	377 955 166	761	0	0	
Ministerstvo životního prostředí	677 318 900	29 069 391	648 249 509	1 274	756 060 548	28 661 804	0	727 398 744	1 319	162 899 274	316	0	0	564 499 470	1 003	0	0	
Česká inspekce životního prostředí	279 066 007	3 035 955	276 030 052	536	293 397 021	3 035 955	0	290 361 066	537	38 523 412	84	0	0	251 837 654	453	0	0	
Agentura ochrany přírody a krajiny ČR	398 252 893	26 033 436	372 219 457	738	462 663 527	25 625 849	0	437 037 678	782	124 375 862	232	0	0	312 661 816	550	0	0	
Ministerstvo průmyslu a obchodu	380 526 886	10 664 393	369 862 493	747	399 020 010	10 664 393	0	388 355 617	737	36 340 439	76	0	0	352 015 178	661	0	0	
Puncovní úřad	41 383 443	1 388 465	39 994 978	82	43 383 192	1 388 465	0	41 994 727	82	5 026 639	12	0	0	36 968 088	70	0	0	
Česká obchodní inspekce	217 718 307	3 376 162	214 342 145	441	228 435 414	3 376 162	0	225 059 252	431	9 949 493	20	0	0	215 109 759	411	0	0	
Státní egergetická inspekce	64 138 703	2 592 000	61 546 703	126	67 216 038	2 592 000	0	64 624 038	126	8 172 781	17	0	0	56 451 257	109	0	0	
Úřad pro normalizaci, metrologii a státní zkušebnictví	31 744 641	1 608 064	30 136 577	58	33 251 470	1 608 064	0	31 643 406	58	5 987 660	13	0	0	25 655 746	45	0	0	
Český úřad pro zkoušení zbraní a střeliva	25 541 792	1 699 702	23 842 090	40	26 733 896	1 699 702	0	25 034 194	40	7 203 866	14	0	0	17 830 328	26	0	0	
Ministerstvo dopravy	275 902 379	1 191 774	274 710 605	465	318 581 606	1 191 774	0	317 389 832	508	36 811 682	71	0	0	280 578 150	437	0	0	
Úřad pro civilní letectví	108 171 692	524 232	107 647 460	162	113 554 065	524 232	0	113 029 833	162	9 748 350	17	0	0	103 281 483	145	0	0	
Státní plavební správa	41 754 292	163 361	41 590 931	84	43 677 838	163 361	0	43 514 477	84	6 554 249	17	0	0	36 960 228	67	0	0	
Drážní úřad	52 152 177	123 612	52 028 565	102	54 753 605	123 612	0	54 629 993	102	4 889 594	11	0	0	49 740 399	91	0	0	
Drážní inspekce	23 091 268	29 800	23 061 468	38	24 244 341	29 800	0	24 214 541	38	0	0	0	0	24 214 541	38	0	0	
Ústav pro odborné zjišťování příčin leteckých nehod	8 736 609	50 769	8 685 840	15	9 170 901	50 769	0	9 120 132	14	9 120 132	14	0	0	0	0	0	0	
Dopravní a energetický stavební úřad	41 996 341	300 000	41 696 341	64	73 180 856	300 000	0	72 880 856	108	6 499 357	12	0	0	66 381 499	96	0	0	
Ministerstvo zemědělství	2 103 170 653	23 736 546	2 079 434 107	4 328	2 202 315 579	19 503 090	0	2 182 812 489	4 194	167 433 011	445	0	0	2 015 379 478	3 749	0	0	
Státní veterinární správa	679 637 917	1 000 000	678 637 917	1 322	713 569 813	1 000 000	0	712 569 813	1 269	12 311 665	32	0	0	700 258 148	1 236	0	0	
Ústřední kontrolní a zkušební ústav zemědělský	468 221 845	10 080 411	458 141 434	1 066	486 302 137	5 846 955	0	480 455 182	1 066	93 338 446	272	0	0	387 116 736	794	0	0	
Státní zemědělská a potravinářská inspekce	285 519 372	1 249 282	284 270 090	559	299 732 877	1 249 282	0	298 483 595	550	21 426 861	47	0	0	277 056 734	503	0	0	
Česká plemenářská inspekce	29 813 009	60 703	29 752 306	61	31 300 624	60 703	0	31 239 921	61	0	0	0	0	31 239 921	61	0	0	
Ústav pro státní kontrolu veterinárních biopreparátů a léčiv	31 228 661	222 944	31 005 717	77	32 778 947	222 944	0	32 556 003	77	8 118 435	25	0	0	24 437 568	52	0	0	
Státní pozemkový úřad	608 749 849	11 123 206	597 626 643	1 243	638 631 181	11 123 206	0	627 507 975	1 171	32 237 604	69	0	0	595 270 371	1 102	0	0	
Ministerstvo školství, mládeže a tělovýchovy	308 560 419	11 386 164	297 174 255	516	328 402 477	17 536 164	0	310 866 313	514	23 896 317	53	0	0	286 969 996	461	0	0	
Česká školní inspekce	308 560 419	11 386 164	297 174 255	516	328 402 477	17 536 164	0	310 866 313	514	23 896 317	53	0	0	286 969 996	461	0	0	
Ministerstvo zdravotnictví	1 146 663 689	9 522 332	1 137 141 357	2 464	1 229 518 336	9 522 332	0	1 219 996 004	2 437	125 043 440	303	0	0	1 094 952 564	2 133	0	0	
Státní ústav pro kontrolu léčiv	121 631 257	3 603 521	118 027 736	307	125 920 927	3 603 521	0	122 317 406	301	25 434 636	66	0	0	96 882 770	235	0	0	
Krajské hygienické stanice	1 025 032 432	5 918 811	1 019 113 621	2 157	1 103 597 409	5 918 811	0	1 097 678 598	2 136	99 608 804	237	0	0	998 069 794	1 898	0	0	
Český úřad zeměměřický a katastrální	2 064 126 768	3 099 330	2 061 027 438	4 743	2 382 095 477	3 038 330	0	2 379 057 147	4 702	145 519 013	326	0	0	2 233 538 134	4 376	0	0	
Katastrální úřady	1 852 605 040	2 269 000	1 850 336 040	4 282	2 132 164 242	2 236 000	0	2 129 928 242	4 239	67 794 527	144	0	0	2 062 133 715	4 095	0	0	
Zeměměřické a katastrální inspektoráty	47 067 380	122 000	46 945 380	83	54 348 254	94 000	0	54 254 254	80	4 158 566	9	0	0	50 095 688	71	0	0	
Zeměměřický úřad	164 454 348	708 330	163 746 018	378	195 582 981	708 330	0	194 874 651	383	73 565 920	173	0	0	121 308 731	210	0	0	
Ústav pro studium totalitních režimů	56 572 642	303 513	56 269 129	145	63 296 679	303 513	0	62 993 166	147	26 225 169	67	0	0	36 767 997	80	0	0	
Archiv bezpečnostních složek	56 572 642	303 513	56 269 129	145	63 296 679	303 513	0	62 993 166	147	26 225 169	67	0	0	36 767 997	80	0	0	
CELKEM	23 434 893 916	140 555 109	23 294 338 807	50 898	25 059 558 333	161 633 486	0	24 897 924 847	50 159	1 848 204 641	4 123	0	0	23 049 720 206	46 037	0	0	

* Přepočtené počty míst na úvazky v celoročním vyjádření. Údaje jsou zaokrouhleny na 2 desetinná místa a zobrazeny jako celá čísla

OBJEM PROSTŘEDKŮ NA PLATY, OSTATNÍ PLATBY ZA PROVEDNOU PRÁCI A POČTY MÍST VE SLOŽKÁCH OBRANY, BEZPEČNOSTI, CELNÍ A PRÁVNÍ OCHRANY

KAPITOLY	Státní rozpočet 2024				Státní rozpočet 2025															
	PROSTŘEDKY NA PLATY ZAMĚŠTNANCŮ A OSTATNÍ PLATBY v Kč	v tom :		POČET MÍST	PROSTŘEDKY NA PLATY ZAMĚŠTNANCŮ A OSTATNÍ PLATBY v Kč	v tom :			PROSTŘEDKY NA PLATY v Kč	POČET MÍST*	z toho:		5011 (Platy podle ZP)		5012 (Přislušníci/vojáci)		5013 (Platy podle ZSS)		5014 (Platy SZ a odvoz.)	
		OSTATNÍ PLATBY ZA PROV. PRÁCI v Kč	PROSTŘEDKY NA PLATY v Kč			OSTATNÍ PLATBY ZA PROV. PRÁCI v Kč	z toho Platy představitelů státní moci v Kč	PROSTŘEDKY NA PLATY v Kč			PROSTŘEDKY NA PLATY v Kč	POČET MÍST	PROSTŘEDKY NA PLATY v Kč	POČET MÍST	PROSTŘEDKY NA PLATY v Kč	POČET MÍST	PROSTŘEDKY NA PLATY v Kč	POČET MÍST	PROSTŘEDKY NA PLATY v Kč	POČET MÍST
1	2	3	4	6	7	8	9	10	11	12	13	14	15	16	17	18				
Kancelář prezidenta republiky	0	0	0	0	0	0	0	0	0	0	0	0	0	0	0	0	0			
Poslanecká sněmovna Parlamentu	0	0	0	0	0	0	0	0	0	0	0	0	0	0	0	0	0			
Senát Parlamentu	0	0	0	0	0	0	0	0	0	0	0	0	0	0	0	0	0			
Úřad vlády České republiky	0	0	0	0	0	0	0	0	0	0	0	0	0	0	0	0	0			
Ministerstvo zahraničních věcí	0	0	0	0	0	0	0	0	0	0	0	0	0	0	0	0	0			
Ministerstvo obrany	520 977 392	10 172 425	510 804 967	834	596 228 951	9 172 425	0	587 056 526	892	66 998 809	121	368 142 251	515	151 915 466	256	0	0			
Národní bezpečnostní úřad	0	0	0	0	0	0	0	0	0	0	0	0	0	0	0	0	0			
Kancelář veřejného ochránce práv	0	0	0	0	0	0	0	0	0	0	0	0	0	0	0	0	0			
Ministerstvo financí	3 279 833 656	9 009 352	3 270 824 304	5 624	3 412 902 573	9 009 352	0	3 403 893 221	5 474	676 938 403	1 474	2 726 954 818	4 000	0	0	0	0			
Ministerstvo práce a sociálních věcí	0	0	0	0	0	0	0	0	0	0	0	0	0	0	0	0	0			
Ministerstvo vnitra	31 616 424 588	158 035 168	31 458 389 420	55 981	33 369 232 047	158 155 168	0	33 211 076 879	56 068	3 267 719 270	8 075	29 943 357 609	47 993	0	0	0	0			
Ministerstvo životního prostředí	0	0	0	0	0	0	0	0	0	0	0	0	0	0	0	0	0			
Ministerstvo pro místní rozvoj	0	0	0	0	0	0	0	0	0	0	0	0	0	0	0	0	0			
Grantová agentura České republiky	0	0	0	0	0	0	0	0	0	0	0	0	0	0	0	0	0			
Ministerstvo průmyslu a obchodu	0	0	0	0	0	0	0	0	0	0	0	0	0	0	0	0	0			
Ministerstvo dopravy	0	0	0	0	0	0	0	0	0	0	0	0	0	0	0	0	0			
Český telekomunikační úřad	0	0	0	0	0	0	0	0	0	0	0	0	0	0	0	0	0			
Ministerstvo zemědělství	0	0	0	0	0	0	0	0	0	0	0	0	0	0	0	0	0			
Ministerstvo školství, mládeže a tělovýchovy	0	0	0	0	0	0	0	0	0	0	0	0	0	0	0	0	0			
Ministerstvo kultury	0	0	0	0	0	0	0	0	0	0	0	0	0	0	0	0	0			
Ministerstvo zdravotnictví	0	0	0	0	0	0	0	0	0	0	0	0	0	0	0	0	0			
Ministerstvo spravedlnosti	19 209 577 392	6 319 691 974	12 889 885 418	24 206	21 262 460 093	7 176 909 282	6 835 705 918	14 085 550 811	23 754	7 402 921 563	15 094	4 304 015 114	7 370	0	0	2 378 614 134	1 290			
Úřad pro ochranu osobních údajů	0	0	0	0	0	0	0	0	0	0	0	0	0	0	0	0	0			
Úřad průmyslového vlastnictví	0	0	0	0	0	0	0	0	0	0	0	0	0	0	0	0	0			
Český statistický úřad	0	0	0	0	0	0	0	0	0	0	0	0	0	0	0	0	0			
Český úřad zeměměřický a katastrální	0	0	0	0	0	0	0	0	0	0	0	0	0	0	0	0	0			
Český báňský úřad	0	0	0	0	0	0	0	0	0	0	0	0	0	0	0	0	0			
Energetický regulační úřad	0	0	0	0	0	0	0	0	0	0	0	0	0	0	0	0	0			
Úřad pro ochranu hospodářské soutěže	0	0	0	0	0	0	0	0	0	0	0	0	0	0	0	0	0			
Ústav pro studium totalitních režimů	0	0	0	0	0	0	0	0	0	0	0	0	0	0	0	0	0			
Ústavní soud	0	0	0	0	0	0	0	0	0	0	0	0	0	0	0	0	0			
Úřad Národní rozpočtové rady	0	0	0	0	0	0	0	0	0	0	0	0	0	0	0	0	0			
Akademie věd České republiky	0	0	0	0	0	0	0	0	0	0	0	0	0	0	0	0	0			
Národní sportovní agentura	0	0	0	0	0	0	0	0	0	0	0	0	0	0	0	0	0			
Digitální a informační agentura	0	0	0	0	0	0	0	0	0	0	0	0	0	0	0	0	0			
Úřad pro dohled nad hospodařením politických stran a politických hnutí	0	0	0	0	0	0	0	0	0	0	0	0	0	0	0	0	0			
Rada pro rozhlasové a televizní vysílání	0	0	0	0	0	0	0	0	0	0	0	0	0	0	0	0	0			
Úřad pro přístup k dopravní infrastruktuře	0	0	0	0	0	0	0	0	0	0	0	0	0	0	0	0	0			
Správa státních hmotných rezerv	0	0	0	0	0	0	0	0	0	0	0	0	0	0	0	0	0			
Státní úřad pro jadernou bezpečnost	0	0	0	0	0	0	0	0	0	0	0	0	0	0	0	0	0			
Generální inspekce bezpečnostních sborů	0	0	0	0	0	0	0	0	0	0	0	0	0	0	0	0	0			
Technologická agentura České republiky	0	0	0	0	0	0	0	0	0	0	0	0	0	0	0	0	0			
Národní úřad pro kybernetickou a informační bezpečnost	0	0	0	0	0	0	0	0	0	0	0	0	0	0	0	0	0			
Nejvyšší kontrolní úřad	0	0	0	0	0	0	0	0	0	0	0	0	0	0	0	0	0			
C E L K E M	54 626 813 028	6 496 908 919	48 129 904 109	86 645	58 640 823 664	7 353 246 227	6 835 705 918	51 287 577 437	86 188	11 414 578 045	24 764	37 342 469 792	59 878	151 915 466	256	2 378 614 134	1 290			

* Přepočtené počty míst na úvazky v celoročním vyjádření. Údaje jsou zaokrouhleny na 2 desetinná místa a zobrazeny jako čísla celá

OBJEM PROSTŘEDKŮ NA PLATY, OSTATNÍ PLATBY ZA PROVEDNOU PRÁCI A POČTY MÍST V OSTATNÍCH ORGANIZAČNÍCH SLOŽKÁCH STÁTU

KAPITOLY	Státní rozpočet 2024				Státní rozpočet 2025												
	PROSTŘEDKY NA PLATY ZAMĚŠTNANČŮ A OSTATNÍ PLATBY v Kč	v tom :		POČET MÍST	PROSTŘEDKY NA PLATY ZAMĚŠTNANČŮ A OSTATNÍ PLATBY v Kč	v tom :			POČET MÍST*	z toho:							
		OSTATNÍ PLATBY ZA PROV. PRÁCI v Kč	PROSTŘEDKY NA PLATY v Kč			OSTATNÍ PLATBY ZA PROV. PRÁCI v Kč	z toho Platy představitelů státní moci v Kč	PROSTŘEDKY NA PLATY v Kč		5011 (Platy podle ZP)		5012 (Příslušníci/vojáci)		5013 (Platy podle ZSS)		5014 (Platy SZ a odvoz.)	
										PROSTŘEDKY NA PLATY v Kč	POČET MÍST	PROSTŘEDKY NA PLATY v Kč	POČET MÍST	PROSTŘEDKY NA PLATY v Kč	POČET MÍST	PROSTŘEDKY NA PLATY v Kč	POČET MÍST
1	2	3	4	6	7	8	9	10	11	12	13	14	15	16	17	18	
Kancelář prezidenta republiky	118 484 304	6 709 021	111 775 283	162	124 634 668	7 270 621	4 656 000	117 364 047	162	117 364 047	162	0	0	0	0	0	0
Poslanecká sněmovna Parlamentu	552 557 633	320 950 304	231 607 329	360	608 771 243	365 583 548	352 853 244	243 187 695	360	243 187 695	360	0	0	0	0	0	0
Senát Parlamentu	269 729 032	147 988 022	121 741 010	203	285 727 130	149 499 069	147 843 547	136 228 061	203	136 228 061	203	0	0	0	0	0	0
Úřad vlády České republiky	0	0	0	0	0	0	0	0	0	0	0	0	0	0	0	0	0
Ministerstvo zahraničních věcí	25 847 719	198 662	25 649 057	48	26 074 467	198 662	0	25 875 805	48	25 875 805	48	0	0	0	0	0	0
Ministerstvo obrany	19 580 339 222	1 416 753 384	18 163 585 838	34 928	21 452 308 561	1 433 115 692	0	20 019 192 869	36 057	3 447 999 160	6 863	16 571 193 709	29 194	0	0	0	0
Národní bezpečnostní úřad	0	0	0	0	0	0	0	0	0	0	0	0	0	0	0	0	0
Kancelář veřejného ochránce práv	91 264 225	7 993 580	83 270 645	154	107 206 357	12 010 580	9 129 600	95 195 777	154	95 195 777	154	0	0	0	0	0	0
Ministerstvo financí	937 029 493	10 749 506	926 279 987	1 737	970 757 460	10 749 506	0	960 007 954	1 730	828 042 754	1 633	0	0	0	0	131 965 200	97
Ministerstvo práce a sociálních věcí	0	0	0	0	0	0	0	0	0	0	0	0	0	0	0	0	0
Ministerstvo vnitra	1 069 060 462	43 813 078	1 025 247 384	2 082	1 231 716 530	85 167 337	0	1 146 549 193	2 162	1 030 091 749	2 008	116 457 444	154	0	0	0	0
Ministerstvo životního prostředí	0	0	0	0	0	0	0	0	0	0	0	0	0	0	0	0	0
Ministerstvo pro místní rozvoj	10 346 903	470 317	9 876 586	18	16 163 232	452 817	0	15 710 415	26	15 710 415	26	0	0	0	0	0	0
Grantová agentura České republiky	51 811 866	18 741 881	33 069 985	59	56 408 032	18 741 881	0	37 666 151	64	37 666 151	64	0	0	0	0	0	0
Ministerstvo průmyslu a obchodu	46 387 994	1 732 000	44 655 994	73	48 620 794	1 732 000	0	46 888 794	73	46 888 794	73	0	0	0	0	0	0
Ministerstvo dopravy	7 067 714	29 800	7 037 914	15	7 419 610	29 800	0	7 389 810	15	7 389 810	15	0	0	0	0	0	0
Český telekomunikační úřad	0	0	0	0	0	0	0	0	0	0	0	0	0	0	0	0	0
Ministerstvo zemědělství	188 552 498	847 628	187 704 870	426	197 937 742	847 628	0	197 090 114	426	197 090 114	426	0	0	0	0	0	0
Ministerstvo školství, mládeže a tělovýchovy	78 331 459	12 541 811	65 789 648	127	81 620 941	12 541 811	0	69 079 130	127	69 079 130	127	0	0	0	0	0	0
Ministerstvo kultury	0	0	0	0	0	0	0	0	0	0	0	0	0	0	0	0	0
Ministerstvo zdravotnictví	191 793 258	23 638 320	168 154 938	297	204 433 364	28 831 936	0	175 601 428	301	175 601 428	301	0	0	0	0	0	0
Ministerstvo spravedlnosti	321 246 510	9 358 313	311 888 197	663	318 993 764	11 342 537	0	307 651 227	623	307 651 227	623	0	0	0	0	0	0
Úřad pro ochranu osobních údajů	0	0	0	0	0	0	0	0	0	0	0	0	0	0	0	0	0
Úřad průmyslového vlastnictví	0	0	0	0	0	0	0	0	0	0	0	0	0	0	0	0	0
Český statistický úřad	0	0	0	0	0	0	0	0	0	0	0	0	0	0	0	0	0
Český úřad zeměměřický a katastrální	0	0	0	0	0	0	0	0	0	0	0	0	0	0	0	0	0
Český báňský úřad	0	0	0	0	0	0	0	0	0	0	0	0	0	0	0	0	0
Energetický regulační úřad	0	0	0	0	0	0	0	0	0	0	0	0	0	0	0	0	0
Úřad pro ochranu hospodářské soutěže	0	0	0	0	0	0	0	0	0	0	0	0	0	0	0	0	0
Ústav pro studium totalitních režimů	60 033 591	4 208 339	55 825 252	120	63 321 654	4 705 139	4 131 600	58 616 515	120	58 616 515	120	0	0	0	0	0	0
Ústavní soud	129 986 808	51 387 392	78 599 416	129	136 165 869	51 572 200	50 611 200	84 593 669	129	84 593 669	129	0	0	0	0	0	0
Úřad Národní rozpočtové rady	14 180 171	6 202 800	7 977 371	12	15 302 640	6 926 400	6 026 400	8 376 240	12	8 376 240	12	0	0	0	0	0	0
Akademie věd České republiky	53 272 327	9 711 740	43 560 587	71	55 450 356	9 711 740	0	45 738 616	71	45 738 616	71	0	0	0	0	0	0
Národní sportovní agentura	0	0	0	0	0	0	0	0	0	0	0	0	0	0	0	0	0
Digitální a informační agentura	0	0	0	0	0	0	0	0	0	0	0	0	0	0	0	0	0
Úřad pro dohled nad hospodařením politických stran a politických hnutí	0	0	0	0	0	0	0	0	0	0	0	0	0	0	0	0	0
Rada pro rozhlasové a televizní vysílání	0	0	0	0	0	0	0	0	0	0	0	0	0	0	0	0	0
Úřad pro přístup k dopravní infrastruktuře	0	0	0	0	0	0	0	0	0	0	0	0	0	0	0	0	0
Správa státních hmotných rezerv	0	0	0	0	0	0	0	0	0	0	0	0	0	0	0	0	0
Státní úřad pro jadernou bezpečnost	0	0	0	0	0	0	0	0	0	0	0	0	0	0	0	0	0
Generální inspekce bezpečnostních sborů	269 397 297	2 079 040	267 318 257	333	282 763 210	2 079 040	0	280 684 170	333	30 781 402	54	249 902 768	279	0	0	0	0
Technologická agentura České republiky	94 505 349	6 573 835	87 931 514	148	98 095 468	9 523 835	0	88 571 633	142	88 571 633	142	0	0	0	0	0	0
Národní úřad pro kybernetickou a informační bezpečnost	0	0	0	0	0	0	0	0	0	0	0	0	0	0	0	0	0
Nejvyšší kontrolní úřad	366 875 024	32 988 794	333 886 230	485	387 824 536	37 243 994	35 380 800	350 580 542	475	350 580 542	475	0	0	0	0	0	0
C E L K E M	24 528 100 859	2 135 667 567	22 392 433 292	42 649	26 777 717 628	2 259 877 773	610 632 391	24 517 839 855	43 813	7 448 320 734	14 089	16 937 553 921	29 627	0	0	131 965 200	97

* Přepočtené počty míst na úvazky v celoročním vyjádření. Údaje jsou zaokrouhleny na 2 desetinná místa a zobrazeny jako čísla celá

OBJEM PROSTŘEDKŮ NA PLATY, OSTATNÍ OSOBNÍ NÁKLADY A POČTY MÍST V PŘÍSPĚVKOVÝCH ORGANIZACÍCH

KAPITOLY	Státní rozpočet 2024				Státní rozpočet 2025														
	PROSTŘEDKY NA PLATY ZAMĚSTNANCŮ A OSTATNÍ PLATBY v Kč	v tom :		POČET MÍST	PROSTŘEDKY NA PLATY ZAMĚSTNANCŮ A OSTATNÍ PLATBY v Kč	v tom :			POČET MÍST*	z toho:		Platy podle ZP		Platy Příslušníci/vojáci		Platy podle ZSS		Platy SZ a odvoz.	
		OSTATNÍ OSOBNÍ NÁKLADY v Kč	PROSTŘEDKY NA PLATY v Kč			OSTATNÍ OSOBNÍ NÁKLADY v Kč	z toho Platy představitelů státní moci v Kč	PROSTŘEDKY NA PLATY v Kč		PROSTŘEDKY NA PLATY v Kč	POČET MÍST	PROSTŘEDKY NA PLATY v Kč	POČET MÍST	PROSTŘEDKY NA PLATY v Kč	POČET MÍST	PROSTŘEDKY NA PLATY v Kč	POČET MÍST	PROSTŘEDKY NA PLATY v Kč	POČET MÍST
1	2	3	4	6	7	8	9	10	11	12	13	14	15	16	17	18			
Kancelář prezidenta republiky	87 687 497	2 558 335	85 129 162	258	124 503 878	2 558 335	0	121 945 543	258	121 945 543	258	0	0	0	0	0	0		
Poslanecká sněmovna Parlamentu	0	0	0	0	0	0	0	0	0	0	0	0	0	0	0	0	0		
Senát Parlamentu	0	0	0	0	0	0	0	0	0	0	0	0	0	0	0	0	0		
Úřad vlády České republiky	0	0	0	0	0	0	0	0	0	0	0	0	0	0	0	0	0		
Ministerstvo zahraničních věcí	40 196 227	1 421 992	38 774 235	89	47 572 041	1 421 992	0	46 150 049	97	46 150 049	97	0	0	0	0	0	0		
Ministerstvo obrany	460 801 594	18 035 807	442 765 787	1 072	494 727 735	20 458 901	0	474 268 834	1 072	474 268 834	1 072	0	0	0	0	0	0		
Národní bezpečnostní úřad	0	0	0	0	0	0	0	0	0	0	0	0	0	0	0	0	0		
Kancelář veřejného ochránce práv	0	0	0	0	0	0	0	0	0	0	0	0	0	0	0	0	0		
Ministerstvo financí	0	0	0	0	0	0	0	0	0	0	0	0	0	0	0	0	0		
Ministerstvo práce a sociálních věcí	312 181 097	1 195 802	310 985 295	823	327 730 361	1 195 802	0	326 534 559	823	326 534 559	823	0	0	0	0	0	0		
Ministerstvo vnitra	365 353 746	9 470 391	355 883 355	982	384 765 754	9 470 391	0	375 295 363	986	375 295 363	986	0	0	0	0	0	0		
Ministerstvo životního prostředí	788 667 874	21 305 069	767 362 805	1 599	871 838 509	24 474 985	0	847 363 524	1 640	847 363 524	1 640	0	0	0	0	0	0		
Ministerstvo pro místní rozvoj	383 940 107	29 299 098	354 641 009	610	421 688 558	30 299 098	0	391 389 460	632	49 038 011	72	0	0	342 351 449	560	0	0		
Grantová agentura České republiky	0	0	0	0	0	0	0	0	0	0	0	0	0	0	0	0	0		
Ministerstvo průmyslu a obchodu	296 004 231	4 950 226	291 054 005	510	326 844 112	35 405 451	0	291 438 661	500	190 038 661	331	0	0	101 400 000	169	0	0		
Ministerstvo dopravy	33 902 047	1 432 579	32 469 468	80	35 525 520	1 432 579	0	34 092 941	80	34 092 941	80	0	0	0	0	0	0		
Český telekomunikační úřad	0	0	0	0	0	0	0	0	0	0	0	0	0	0	0	0	0		
Ministerstvo zemědělství	260 948 807	9 255 896	251 692 911	541	284 419 632	9 444 057	0	274 975 575	541	274 975 575	541	0	0	0	0	0	0		
Ministerstvo školství, mládeže a tělovýchovy	137 832 975 431	1 112 367 098	136 720 608 333	262 000	147 288 554 757	1 288 474 901	0	146 000 079 856	262 731	146 000 079 856	262 731	0	0	0	0	0	0		
Ministerstvo kultury	3 129 387 655	126 730 625	3 002 657 030	6 555	3 288 302 856	98 170 762	0	3 190 132 094	6 659	3 190 132 094	6 659	0	0	0	0	0	0		
Ministerstvo zdravotnictví	186 743 845	427 125	186 316 720	448	230 961 374	3 427 125	0	227 534 249	463	227 534 249	463	0	0	0	0	0	0		
Ministerstvo spravedlnosti	16 295 445	273 713	16 021 732	50	126 757 028	273 713	0	126 483 315	268	126 483 315	268	0	0	0	0	0	0		
Úřad pro ochranu osobních údajů	0	0	0	0	0	0	0	0	0	0	0	0	0	0	0	0	0		
Úřad průmyslového vlastnictví	0	0	0	0	0	0	0	0	0	0	0	0	0	0	0	0	0		
Český statistický úřad	0	0	0	0	0	0	0	0	0	0	0	0	0	0	0	0	0		
Český úřad zeměměřický a katastrální	0	0	0	0	0	0	0	0	0	0	0	0	0	0	0	0	0		
Český báňský úřad	0	0	0	0	0	0	0	0	0	0	0	0	0	0	0	0	0		
Energetický regulační úřad	0	0	0	0	0	0	0	0	0	0	0	0	0	0	0	0	0		
Úřad pro ochranu hospodářské soutěže	0	0	0	0	0	0	0	0	0	0	0	0	0	0	0	0	0		
Ústav pro studium totalitních režimů	0	0	0	0	0	0	0	0	0	0	0	0	0	0	0	0	0		
Ústavní soud	0	0	0	0	0	0	0	0	0	0	0	0	0	0	0	0	0		
Úřad Národní rozpočtové rady	0	0	0	0	0	0	0	0	0	0	0	0	0	0	0	0	0		
Akademie věd České republiky	0	0	0	0	0	0	0	0	0	0	0	0	0	0	0	0	0		
Národní sportovní agentura	5 643 339	914 182	4 729 157	8	5 879 797	914 182	0	4 965 615	8	4 965 615	8	0	0	0	0	0	0		
Digitální a informační agentura	0	0	0	0	10 431 219	500 000	0	9 931 219	16	9 931 219	16	0	0	0	0	0	0		
Úřad pro dohled nad hospodařením politických stran a politických hnutí	0	0	0	0	0	0	0	0	0	0	0	0	0	0	0	0	0		
Rada pro rozhlasové a televizní vysílání	0	0	0	0	0	0	0	0	0	0	0	0	0	0	0	0	0		
Úřad pro přístup k dopravní infrastruktuře	0	0	0	0	0	0	0	0	0	0	0	0	0	0	0	0	0		
Správa státních hmotných rezerv	0	0	0	0	0	0	0	0	0	0	0	0	0	0	0	0	0		
Státní úřad pro jadernou bezpečnost	0	0	0	0	0	0	0	0	0	0	0	0	0	0	0	0	0		
Generální inspekce bezpečnostních sborů	0	0	0	0	0	0	0	0	0	0	0	0	0	0	0	0	0		
Technologická agentura České republiky	0	0	0	0	0	0	0	0	0	0	0	0	0	0	0	0	0		
Národní úřad pro kybernetickou a informační bezpečnost	0	0	0	0	0	0	0	0	0	0	0	0	0	0	0	0	0		
Nejvyšší kontrolní úřad	0	0	0	0	0	0	0	0	0	0	0	0	0	0	0	0	0		
C E L K E M	144 200 728 942	1 339 637 938	142 861 091 004	275 624	154 270 503 131	1 527 922 274	0	152 742 580 857	276 774	152 298 829 408	276 045	0	0	443 751 449	729	0	0		

* Přepočtené počty míst na úvazky v celoročním vyjádření. Údaje jsou zaokrouhleny na 2 desetinná místa a zobrazeny jako čísla celá

**POČTY MÍST ZAPOJENÝCH DO OBLASTI ČERPÁNÍ PROSTŘEDKŮ Z ROZPOČTU EVROPSKÉ UNIE A FINANČNÍCH MECHANISMŮ
ZA OBLAST ORGANIZAČNÍCH SLOŽEK STÁTU A PŘÍSPĚVKOVÝCH ORGANIZACÍ**

Kapitola		Administrativní personální kapacity ^{1)/} Ostatní personální kapacity ²⁾	A - služební místa (zákon o státní službě); B - pracovní místa (zákoník práce), služební místa (příslušníci/vojáci)	Kmenoví zaměstnanci (přepočet na úvazky a celorok) ³⁾	Kmenoví zaměstnanci (plat plně SR) - motivace (fyzické osoby) ⁴⁾	Jednorázové navýšení (přepočet na úvazky a celorok) ⁵⁾
304	Úřad vlády České republiky	Administrativní personální kapacity	A	4	0	3
			B	0	0	0
			Celkem	4	0	3
		Ostatní personální kapacity	A	2	0	4
			B	0	0	9
			Celkem	2	0	13
		Souhrn	A	6	0	7
			B	0	0	9
			Celkem	6	0	16
306	Ministerstvo zahraničních věcí	Ostatní personální kapacity	A	0	0	0
			B	0	0	27
			Celkem	0	0	27
307	Ministerstvo obrany	Ostatní personální kapacity	A	0	0	0
			B	0	10	0
			Celkem	0	10	0
309	Kancelář veřejného ochránce práv	Ostatní personální kapacity	A	0	0	0
			B	0	0	0
			Celkem	0	0	0
312	Ministerstvo financí	Administrativní personální kapacity	A	5	0	257
			B	0	0	1
			Celkem	5	0	258
		Ostatní personální kapacity	A	1	24	22
			B	0	2	0
			Celkem	1	26	22
		Souhrn	A	6	24	279
			B	0	2	1
			Celkem	6	26	280
313	Ministerstvo práce a sociálních věcí	Administrativní personální kapacity	A	0	60	392
			B	0	14	0
			Celkem	0	74	392
		Ostatní personální kapacity	A	0	117	883
			B	0	2	169
			Celkem	0	119	1 052
		Souhrn	A	0	177	1 275
			B	0	16	169
			Celkem	0	193	1 444
314	Ministerstvo vnitra	Administrativní personální kapacity	A	16	0	42
			B	0	0	0
			Celkem	16	0	42
		Ostatní personální kapacity	A	8	61	137
			B	39	112	96
			Celkem	47	173	233
		Souhrn	A	23	61	179
			B	39	112	96
			Celkem	63	173	275
315	Ministerstvo životního prostředí	Administrativní personální kapacity	A	24	0	73
			B	3	0	38
			Celkem	27	0	111
		Ostatní personální kapacity	A	36	95	144
			B	17	11	216
			Celkem	53	106	360
		Souhrn	A	61	95	217
			B	19	11	254
			Celkem	80	106	471
317	Ministerstvo pro místní rozvoj	Administrativní personální kapacity	A	5	20	862
			B	0	0	23
			Celkem	5	20	885
		Ostatní personální kapacity	A	0	0	10
			B	0	0	77
			Celkem	0	0	87
		Souhrn	A	5	20	872
			B	0	0	100
			Celkem	5	20	972
322	Ministerstvo průmyslu a obchodu	Administrativní personální kapacity	A	0	0	458
			B	0	0	34
			Celkem	0	0	492
		Ostatní personální kapacity	A	0	0	5
			B	0	0	31
			Celkem	0	0	35
		Souhrn	A	0	0	463
			B	0	0	65
			Celkem	0	0	527
327	Ministerstvo dopravy	Administrativní personální kapacity	A	40	40	41
			B	3	0	0
			Celkem	43	40	41
		Ostatní personální kapacity	A	3	42	2
			B	0	0	0
			Celkem	3	42	2
		Souhrn	A	43	82	43
			B	3	0	0
			Celkem	46	82	43
328	Český telekomunikační úřad	Administrativní personální kapacity	A	0	0	2
			B	0	0	0
			Celkem	0	0	2

Kapitola		Administrativní personální kapacity ^{1)/} Ostatní personální kapacity ²⁾	A - služební místa (zákon o státní službě); B - pracovní místa (zákoník práce), služební místa (příslušníci/vojáci)	Kmenoví zaměstnanci (přepočet na úvazky a celorok) ³⁾	Kmenoví zaměstnanci (plat plně SR) - motivace (fyzické osoby) ⁴⁾	Jednorázové navýšení (přepočet na úvazky a celorok) ⁵⁾
329	Ministerstvo zemědělství	Administrativní personální kapacity	A	27	277	2
			B	0	10	0
			Celkem	27	287	2
		Ostatní personální kapacity	A	0	0	0
			B	0	0	3
		Celkem	0	0	3	
		Souhrn	A	27	277	2
			B	0	10	3
			Celkem	27	287	5
333	Ministerstvo školství, mládeže a tělovýchovy	Administrativní personální kapacity	A	73	0	375
			B	2	0	11
			Celkem	75	0	386
		Ostatní personální kapacity	A	0	0	32
			B	0	0	689
		Celkem	0	0	721	
		Souhrn	A	73	0	407
			B	2	0	700
			Celkem	75	0	1 107
334	Ministerstvo kultury	Administrativní personální kapacity	A	0	0	23
			B	1	1	1
			Celkem	1	1	24
		Ostatní personální kapacity	A	0	4	0
			B	0	0	0
		Celkem	0	4	0	
		Souhrn	A	0	4	23
			B	1	1	1
			Celkem	1	5	24
335	Ministerstvo zdravotnictví	Administrativní personální kapacity	A	0	0	16
			B	0	0	1
			Celkem	0	0	17
		Ostatní personální kapacity	A	1	30	5
			B	17	0	136
		Celkem	18	30	141	
336	Ministerstvo spravedlnosti	Souhrn	A	1	30	21
			B	17	0	137
			Celkem	18	30	158
		Ostatní personální kapacity	A	0	90	0
			B	1	24	28
		Celkem	1	114	28	
344	Úřad průmyslového vlastnictví	Ostatní personální kapacity	A	9	0	0
			B	0	0	0
			Celkem	9	0	0
345	Český statistický úřad	Ostatní personální kapacity	A	28	8	0
			B	2	36	0
			Celkem	30	44	0
364	Digitální informační agentura	Administrativní personální kapacity	A	0	0	8
			B	0	0	0
			Celkem	0	0	8
		Ostatní personální kapacity	A	0	0	87
			B	0	0	30
		Celkem	0	0	117	
		Souhrn	A	0	0	95
			B	0	0	30
			Celkem	0	0	125
377	Technologická agentura	Administrativní personální kapacity	A	0	0	0
			B	0	0	6
			Celkem	0	0	6
		Ostatní personální kapacity	A	0	0	0
			B	0	0	9
		Celkem	0	0	9	
		Souhrn	A	0	0	0
			B	0	0	15
			Celkem	0	0	15
Aministrativní personální kapacity			A	195	397	2 554
			B	8	25	114
			Celkem	203	422	2 668
Ostatní personální kapacity			A	87	471	1 331
			B	76	197	1 520
			Celkem	163	668	2 850
Souhrn			A	282	868	3 885
			B	84	222	1 634
			Celkem	366	1 090	5 519

¹⁾ Implementační struktura programů spolufinancovaných z ESI fondů podle usnesení vlády č. 444/2014 a fondů AMF, FVB, OP PMP.²⁾ Realizace programů/projektů EU/FM.³⁾ Přepočtený počet míst zaměstnanců (zohlednění úvazků i přepočtu na celorok) bez vazby na každoroční jednorázové navýšování/snižování. Jde o kmenové zaměstnance OSS/SPO, kteří po ukončení projektů, maximálně⁴⁾ Fyzický počet zaměstnanců jejichž plat je plně hrazen ze SR a zároveň součástí osobních nákladů je finanční motivace dle usnesení vlády č. 444/2014, případně fyzický počet zaměstnanců v rámci ostatních personálních⁵⁾ Přepočtený počet míst zaměstnanců (zohlednění úvazků i přepočtu na celorok) s vazbou na každoroční jednorázové navýšování/snižování. Údaje jsou zaokrouhleny na 2 desetinná místa a zobrazeny jako čísla celá.

VÝVOJOVÁ ŘADA PROSTŘEDKŮ NA PLATY A OSTATNÍ PLATBY ZA PROVEDENOU PRÁCI, POČTY MÍST ZAMĚSTNANCŮ A PRŮMĚRNÉ PLATY V ORGANIZAČNÍCH SLOŽKÁCH STÁTU A PŘÍSPĚVKOVÝCH ORGANIZACÍCH

KAPITOLY	SZÚ 2021			SZÚ 2022			SZÚ 2023			SR 2024			SR 2025		
	PROSTŘEDKY NA PLATY ZAMĚSTNANCŮ A OSTATNÍ PLATBY	POČET MÍST	PRŮMĚRNÝ PLAT	PROSTŘEDKY NA PLATY ZAMĚSTNANCŮ A OSTATNÍ PLATBY	POČET MÍST	PRŮMĚRNÝ PLAT	PROSTŘEDKY NA PLATY ZAMĚSTNANCŮ A OSTATNÍ PLATBY	POČET MÍST	PRŮMĚRNÝ PLAT	PROSTŘEDKY NA PLATY ZAMĚSTNANCŮ A OSTATNÍ PLATBY	POČET MÍST*	PRŮMĚRNÝ PLAT	PROSTŘEDKY NA PLATY ZAMĚSTNANCŮ A OSTATNÍ PLATBY	POČET MÍST*	PRŮMĚRNÝ PLAT
	v Kč		v Kč	v Kč		v Kč	v Kč		v Kč	v Kč		v Kč	v Kč		v Kč
	7	8	9	7	8	9	7	8	9	10	11	12	13	14	15
Kancelář prezidenta republiky	200 831 698	383	41 897	227 475 659	383	47 708	234 286 503	390	48 378	206 171 801	420	39 068	249 138 546	420	47 482
Poslanecká sněmovna Parlamentu	497 293 228	345	55 199	564 465 319	353	58 833	554 428 978	353	59 664	552 557 633	360	53 613	608 771 243	360	56 293
Senát Parlamentu	240 769 131	193	49 965	235 027 943	192	52 842	260 885 051	191	54 246	269 729 032	203	49 976	285 727 130	203	55 923
Úřad vlády České republiky	395 004 177	484	56 582	454 287 992	530	57 104	497 460 877	539	62 106	465 704 149	589	55 262	504 163 458	597	57 617
Ministerstvo zahraničních věcí	1 049 427 448	1 982	43 672	1 078 428 236	1 990	44 734	1 154 873 280	1 942	49 077	1 162 402 381	2 151	44 664	1 218 786 299	2 149	46 879
Ministerstvo obrany	18 899 075 113	35 492	40 820	19 063 138 736	35 661	41 448	20 914 165 294	36 157	45 451	21 953 327 619	38 691	44 077	24 013 544 242	39 881	47 071
Národní bezpečnostní úřad	169 613 606	250	56 339	159 169 915	242	54 562	168 669 711	241	57 955	169 118 073	262	53 339	177 502 955	262	56 006
Kancelář veřejného ochránce práv	96 451 477	166	43 760	96 644 000	165	44 693	98 251 102	163	46 023	91 264 225	154	45 060	107 206 357	154	51 513
Ministerstvo financí	12 577 219 479	23 298	44 846	12 398 755 842	22 558	45 610	12 756 842 463	22 027	48 119	13 038 946 442	23 458	46 117	13 698 338 262	23 309	48 770
Ministerstvo práce a sociálních věcí	9 568 505 921	22 955	34 422	10 087 991 271	22 716	36 651	10 887 628 473	22 170	40 424	9 333 365 843	22 718	34 041	10 077 513 117	22 100	37 614
Ministerstvo vnitra	38 508 418 816	67 695	46 997	39 012 552 480	67 326	47 832	41 919 565 492	67 415	51 139	41 411 281 211	73 883	46 281	43 753 179 110	74 120	48 662
Ministerstvo životního prostředí	1 875 001 868	3 454	43 372	1 960 019 976	3 471	44 885	2 092 865 280	3 485	47 803	1 944 706 412	3 557	44 101	2 159 699 558	3 661	47 634
Ministerstvo pro místní rozvoj	902 205 537	1 383	50 420	907 530 809	1 348	52 850	958 799 030	1 350	55 456	1 000 445 063	1 485	51 591	1 056 376 130	1 516	53 926
Grantová agentura České republiky	65 143 939	58	49 388	56 339 372	58	48 875	61 176 610	57	53 625	51 811 866	59	46 709	56 408 032	64	49 044
Ministerstvo průmyslu a obchodu	1 338 030 742	2 121	48 921	1 335 772 645	2 074	50 925	1 409 584 644	2 042	54 303	1 453 682 551	2 283	49 333	1 546 511 747	2 285	51 712
Ministerstvo dopravy	589 227 753	915	52 199	605 058 979	914	54 201	620 987 540	896	56 782	642 862 375	1 024	51 165	700 466 253	1 062	53 913
Český telekomunikační úřad	304 294 090	564	43 239	308 791 032	556	44 608	319 925 686	549	46 713	325 754 280	598	43 436	361 504 405	587	49 135
Ministerstvo zemědělství	2 943 108 048	5 841	41 429	3 043 284 148	5 812	43 019	3 060 500 430	5 763	43 588	3 001 033 524	6 002	40 913	3 155 208 336	5 829	44 407
Ministerstvo školství, mládeže a tělovýchovy	126 560 345 106	258 920	39 887	132 650 160 733	266 548	40 400	142 235 734 083	274 389	42 147	138 992 345 181	263 743	43 530	148 508 746 443	264 473	46 355
Ministerstvo kultury	3 251 048 641	6 909	37 314	3 352 160 266	6 911	38 404	3 508 369 811	6 841	40 595	3 335 742 838	6 861	38 771	3 505 023 177	6 957	40 599
Ministerstvo zdravotnictví	2 423 274 841	3 963	48 224	2 254 476 067	3 880	45 832	2 234 658 264	3 752	47 870	1 866 217 644	3 675	40 549	2 032 547 645	3 681	43 948
Ministerstvo spravedlnosti	18 073 860 228	24 373	42 600	18 265 270 537	24 059	43 740	19 847 577 262	23 914	47 002	19 853 881 452	25 403	44 323	22 051 801 067	25 168	49 165
Úřad pro ochranu osobních údajů	71 295 546	105	54 804	74 026 803	105	57 249	73 628 621	102	58 721	73 406 787	114	52 278	80 134 186	118	55 257
Úřad průmyslového vlastnictví	109 260 203	195	46 433	110 895 984	195	47 114	117 474 590	194	50 101	118 985 529	212	46 431	129 984 417	207	51 981
Český statistický úřad	799 922 782	1 438	43 839	721 961 029	1 281	44 740	728 833 392	1 260	46 150	676 274 150	1 263	42 631	712 000 842	1 262	44 924
Český úřad zeměměřičský a katastrální	2 044 192 006	4 847	35 077	2 091 690 232	4 823	36 085	2 159 013 440	4 755	37 753	2 153 653 417	4 889	36 651	2 486 953 252	4 848	42 692
Český báňský úřad	107 224 910	187	47 734	110 315 133	187	49 055	113 085 263	184	51 128	113 154 726	185	50 928	120 365 636	184	54 471
Energetický regulační úřad	167 876 409	246	56 203	173 611 581	254	56 197	186 472 243	258	59 519	184 105 106	279	54 298	200 583 936	284	58 177
Úřad pro ochranu hospodářské soutěže	141 706 855	226	50 475	145 640 885	234	51 123	155 738 450	241	53 131	149 999 083	241	51 174	179 277 163	262	56 289
Ústav pro studium totalitních režimů	115 262 069	246	37 274	118 047 079	245	38 083	123 124 000	241	40 603	116 606 233	265	35 250	126 618 333	267	37 956
Ústavní soud	118 051 728	128	50 618	115 305 140	125	51 062	131 667 293	120	54 673	129 986 808	129	50 775	136 165 869	129	54 647
Úřad Národní rozpočtové rady	13 516 672	12	56 598	13 139 755	12	59 288	13 442 969	11	54 711	14 180 171	12	55 398	15 302 640	12	58 168
Akademie věd České republiky	52 219 917	70	55 779	53 267 584	67	54 525	53 791 840	66	55 855	53 272 327	71	51 127	55 450 356	71	53 684
Národní sportovní agentura	40 402 553	55	51 879	42 106 555	59	51 952	54 147 630	73	53 492	50 394 848	83	42 394	64 665 780	86	54 047
Digitální a informační agentura	0	0	0	0	0	0	92 970 348	119	60 144	206 924 933	208	81 081	376 169 213	337	74 462
Úřad pro dohled nad hospodařením politických stran a politických hnutí	14 586 297	17	67 104	15 005 986	18	66 181	15 897 438	19	70 875	16 986 049	19	71 430	19 462 623	20	78 178
Rada pro rozhlasové a televizní vysílání	40 592 180	41	43 992	38 330 672	42	44 178	43 392 714	45	46 350	43 284 149	48	44 040	48 661 592	48	49 432
Úřad pro přístup k dopravní infrastruktuře	12 927 121	22	48 292	14 087 384	23	50 873	14 860 294	20	60 465	15 140 797	23	53 771	0	0	0
Správa státních hmotných rezerv	184 199 300	389	39 241	184 971 968	384	39 917	201 874 455	381	43 990	205 656 880	416	40 925	215 014 318	416	42 800
Státní úřad pro jadernou bezpečnost	138 037 708	193	59 081	144 448 138	197	60 471	147 679 257	198	61 497	152 152 559	218	57 397	170 611 915	237	59 287
Generální inspekce bezpečnostních sborů	246 616 423	305	66 757	246 642 441	301	67 825	258 492 563	301	71 088	269 397 297	333	66 896	282 763 210	333	70 241
Technologická agentura České republiky	83 346 803	141	44 691	92 504 136	145	48 870	96 419 137	146	51 385	94 505 349	148	49 578	98 095 468	142	51 880
Národní úřad pro kybernetickou a informační bezpečnost	168 476 148	259	53 942	196 651 841	293	55 600	228 914 017	330	57 511	239 467 965	373	53 321	259 183 747	385	55 926
Nejvyšší kontrolní úřad	347 688 189	459	58 058	351 394 581	443	60 645	361 001 628	438	62 237	366 875 024	485	57 369	387 824 536	475	61 505
C E L K E M	245 545 552 706	471 325	41 380	253 170 846 863	477 178	42 081	271 169 157 445	484 128	44 426	266 566 761 782	487 591	43 699	285 993 452 544	488 961	46 662

* Přepočtené počty míst na úvazky v celoročním vyjádření. Údaje jsou zaokrouhleny na 2 desetinná místa a zobrazeny jako čísla celá

VÝDAJE STÁTNÍHO ROZPOČTU NA VÝZKUM, VÝVOJ A INOVACE

v Kč

K A P I T O L A	Skutečnost 2020	Skutečnost 2021	Skutečnost 2022	Skutečnost 2023	SR 2024	návrh SR 2025	Index 2025/2024
Úřad vlády ČR	60 137 426	59 499 837	66 682 063	78 820 383	69 964 282	69 964 282	<i>100,0</i>
<i>v tom: institucionální výdaje</i>	<i>60 137 426</i>	<i>59 499 837</i>	<i>66 682 063</i>	<i>78 820 383</i>	<i>69 964 282</i>	<i>69 964 282</i>	<i>100,0</i>
Ministerstvo zahraničních věcí	27 870 000	31 484 000	34 632 400	34 632 400	31 169 160	31 169 160	<i>100,0</i>
<i>v tom: institucionální výdaje</i>	<i>27 870 000</i>	<i>31 484 000</i>	<i>34 632 400</i>	<i>34 632 400</i>	<i>31 169 160</i>	<i>31 169 160</i>	<i>100,0</i>
Ministerstvo obrany	554 148 647	230 691 181	307 648 431	439 574 689	440 796 161	454 322 882	<i>103,1</i>
národní zdroje	554 148 647	230 691 181	306 769 518	431 166 987	439 417 461	443 268 203	<i>100,9</i>
<i>v tom: institucionální výdaje</i>	<i>125 540 724</i>	<i>96 808 833</i>	<i>115 092 843</i>	<i>126 436 380</i>	<i>106 177 461</i>	<i>110 028 203</i>	<i>103,6</i>
<i>úcelové výdaje</i>	<i>428 607 923</i>	<i>133 882 348</i>	<i>191 676 675</i>	<i>304 730 607</i>	<i>333 240 000</i>	<i>333 240 000</i>	<i>100,0</i>
zahraniční zdroje *)	0	0	878 914	8 407 702	1 378 700	11 054 679	<i>801,8</i>
Ministerstvo práce a sociálních věcí	89 187 674	85 657 673	94 489 096	84 486 478	85 462 500	88 919 000	<i>104,0</i>
<i>v tom: institucionální výdaje</i>	<i>89 187 674</i>	<i>85 657 673</i>	<i>94 489 096</i>	<i>84 486 478</i>	<i>85 462 500</i>	<i>88 919 000</i>	<i>104,0</i>
Ministerstvo vnitra	663 055 218	761 445 881	724 729 065	793 358 085	743 863 217	773 345 257	<i>104,0</i>
národní zdroje	663 055 218	761 445 881	724 729 065	792 587 720	743 863 217	773 345 257	<i>104,0</i>
<i>v tom: institucionální výdaje</i>	<i>121 704 757</i>	<i>134 716 620</i>	<i>131 042 292</i>	<i>151 707 269</i>	<i>120 663 217</i>	<i>125 145 257</i>	<i>103,7</i>
<i>úcelové výdaje</i>	<i>541 350 461</i>	<i>626 729 261</i>	<i>593 686 773</i>	<i>640 880 451</i>	<i>623 200 000</i>	<i>648 200 000</i>	<i>104,0</i>
zahraniční zdroje *)	0	0	0	770 365	0	0	
Ministerstvo životního prostředí	268 634 932	287 474 694	301 529 080	307 808 392	296 538 927	296 367 295	<i>99,9</i>
<i>v tom: institucionální výdaje</i>	<i>268 634 932</i>	<i>284 719 927</i>	<i>294 338 748</i>	<i>297 861 863</i>	<i>296 538 927</i>	<i>296 367 295</i>	<i>99,9</i>
<i>úcelové výdaje</i>	<i>0</i>	<i>2 754 767</i>	<i>7 190 332</i>	<i>9 946 529</i>	<i>0</i>	<i>0</i>	<i>0,0</i>
Grantová agentura ČR	4 486 949 781	4 530 292 879	4 461 512 912	4 740 951 248	4 600 000 000	4 813 000 000	<i>104,6</i>
<i>v tom: institucionální výdaje</i>	<i>132 204 296</i>	<i>138 777 794</i>	<i>124 215 381</i>	<i>134 219 135</i>	<i>109 841 581</i>	<i>149 841 581</i>	<i>136,4</i>
<i>úcelové výdaje</i>	<i>4 354 745 485</i>	<i>4 391 515 085</i>	<i>4 337 297 531</i>	<i>4 606 732 113</i>	<i>4 490 158 419</i>	<i>4 663 158 419</i>	<i>103,9</i>
Ministerstvo průmyslu a obchodu	5 029 693 597	4 507 464 400	5 775 767 521	6 167 443 693	3 650 000 000	3 806 998 380	<i>104,3</i>
národní zdroje	1 751 348 737	1 620 598 900	1 674 974 960	766 887 794	1 200 000 000	1 051 451 566	<i>87,6</i>
<i>v tom: institucionální výdaje</i>	<i>476 443 928</i>	<i>547 083 935</i>	<i>823 622 160</i>	<i>521 316 825</i>	<i>492 009 198</i>	<i>511 451 566</i>	<i>104,0</i>
<i>úcelové výdaje</i>	<i>1 274 904 809</i>	<i>1 073 514 965</i>	<i>851 352 800</i>	<i>245 570 969</i>	<i>707 990 802</i>	<i>540 000 000</i>	<i>76,3</i>
zahraniční zdroje *)	3 278 344 860	2 886 865 500	4 100 792 561	5 400 555 899	2 450 000 000	2 755 546 814	<i>112,5</i>
Ministerstvo dopravy	55 002 500	93 906 600	97 662 864	97 662 864	87 896 578	91 739 905	<i>104,4</i>
národní zdroje	55 002 500	93 906 600	97 662 864	97 662 864	87 896 578	91 412 441	<i>104,0</i>
<i>v tom: institucionální výdaje</i>	<i>55 002 500</i>	<i>93 906 600</i>	<i>97 662 864</i>	<i>97 662 864</i>	<i>87 896 578</i>	<i>91 412 441</i>	<i>104,0</i>
zahraniční zdroje *)	0	0	0	0	0	327 464	<i>0,0</i>
Ministerstvo zemědělství	1 006 586 453	1 163 568 002	1 185 221 094	1 151 801 318	1 071 232 584	1 153 107 167	<i>107,6</i>
<i>v tom: institucionální výdaje</i>	<i>516 480 053</i>	<i>563 631 986</i>	<i>586 486 515</i>	<i>581 604 089</i>	<i>531 232 584</i>	<i>553 107 167</i>	<i>104,1</i>
<i>úcelové výdaje</i>	<i>490 106 400</i>	<i>599 936 016</i>	<i>598 734 579</i>	<i>570 197 229</i>	<i>540 000 000</i>	<i>600 000 000</i>	<i>111,1</i>
Ministerstvo školství, mládeže a tělovýchovy	21 204 736 191	19 960 267 138	18 434 434 709	19 484 689 171	20 497 257 525	22 876 132 537	<i>111,6</i>
národní zdroje	15 136 039 381	14 758 895 052	15 185 974 945	15 652 345 483	16 847 975 525	18 514 308 073	<i>109,9</i>
<i>v tom: institucionální výdaje</i>	<i>10 296 664 148</i>	<i>10 415 165 627</i>	<i>11 126 958 144</i>	<i>11 756 380 691</i>	<i>12 501 337 725</i>	<i>14 091 154 616</i>	<i>112,7</i>
<i>úcelové výdaje</i>	<i>4 839 375 233</i>	<i>4 343 729 425</i>	<i>4 059 016 801</i>	<i>3 895 964 792</i>	<i>4 346 637 800</i>	<i>4 423 153 457</i>	<i>101,8</i>
zahraniční zdroje *)	6 068 696 810	5 201 372 086	3 248 459 764	3 832 343 688	3 649 282 000	4 361 824 464	<i>119,5</i>
Ministerstvo kultury	628 409 749	522 944 758	510 265 883	458 346 390	460 112 881	496 710 000	<i>108,0</i>
<i>v tom: institucionální výdaje</i>	<i>96 040 749</i>	<i>134 072 758</i>	<i>169 447 883</i>	<i>167 780 390</i>	<i>151 583 881</i>	<i>153 950 000</i>	<i>101,6</i>
<i>úcelové výdaje</i>	<i>532 369 000</i>	<i>388 872 000</i>	<i>340 818 000</i>	<i>290 566 000</i>	<i>308 529 000</i>	<i>342 760 000</i>	<i>111,1</i>
Ministerstvo zdravotnictví	1 637 340 299	1 749 677 632	1 882 174 146	1 933 896 321	1 843 274 915	1 977 404 972	<i>107,3</i>
<i>v tom: institucionální výdaje</i>	<i>703 433 982</i>	<i>720 223 885</i>	<i>742 406 627</i>	<i>771 422 625</i>	<i>704 915 416</i>	<i>739 045 473</i>	<i>104,8</i>
<i>úcelové výdaje</i>	<i>933 906 317</i>	<i>1 029 453 747</i>	<i>1 139 767 519</i>	<i>1 162 473 696</i>	<i>1 138 359 499</i>	<i>1 238 359 499</i>	<i>108,8</i>
Ministerstvo spravedlnosti **)	6 112 532	5 624 172	6 563 661	6 490 287	0	0	<i>0,0</i>
<i>v tom: institucionální výdaje</i>	<i>6 026 978</i>	<i>5 444 916</i>	<i>6 384 405</i>	<i>6 311 031</i>	<i>0</i>	<i>0</i>	<i>0,0</i>
<i>úcelové výdaje</i>	<i>85 554</i>	<i>179 256</i>	<i>179 256</i>	<i>179 256</i>	<i>0</i>	<i>0</i>	<i>0,0</i>
Český úřad zeměměřický a katastrální	0	0	0	13 211 022	13 032 124	13 553 409	<i>104,0</i>
<i>v tom: institucionální výdaje</i>	<i>0</i>	<i>0</i>	<i>0</i>	<i>13 211 022</i>	<i>13 032 124</i>	<i>13 553 409</i>	<i>104,0</i>
Ústav pro studium totalitních režimů **)	9 930 257	6 934 750	4 844 029	6 183 563	0	0	<i>0,0</i>
<i>v tom: úcelové výdaje</i>	<i>9 930 257</i>	<i>6 934 750</i>	<i>4 844 029</i>	<i>6 183 563</i>	<i>0</i>	<i>0</i>	<i>0,0</i>
Akademie věd ČR	6 668 607 221	6 948 293 895	7 099 901 235	6 993 605 066	7 642 481 529	7 952 432 643	<i>104,1</i>
národní zdroje	6 667 259 771	6 947 933 945	7 099 801 274	6 993 212 091	7 642 170 393	7 952 170 393	<i>104,1</i>
<i>v tom: institucionální výdaje</i>	<i>6 667 259 771</i>	<i>6 947 933 945</i>	<i>7 099 801 274</i>	<i>6 993 212 091</i>	<i>7 642 170 393</i>	<i>7 952 170 393</i>	<i>104,1</i>
<i>úcelové výdaje</i>	<i>0</i>	<i>0</i>	<i>0</i>	<i>0</i>	<i>0</i>	<i>0</i>	<i>0,0</i>
zahraniční zdroje *)	1 347 450	359 950	99 961	392 975	311 136	262 250	<i>84,3</i>
Technologická agentura ČR	5 079 490 671	5 699 212 576	5 234 421 397	6 175 248 547	6 282 134 018	6 656 635 225	<i>106,0</i>
národní zdroje	5 050 391 620	5 445 200 575	4 979 917 306	5 301 518 615	4 788 056 597	5 539 006 238	<i>115,7</i>
<i>v tom: institucionální výdaje</i>	<i>184 575 268</i>	<i>170 039 621</i>	<i>189 158 638</i>	<i>226 931 221</i>	<i>188 058 020</i>	<i>203 058 020</i>	<i>108,0</i>
<i>úcelové výdaje</i>	<i>4 865 816 352</i>	<i>5 275 160 954</i>	<i>4 790 758 668</i>	<i>5 074 587 394</i>	<i>4 599 998 577</i>	<i>5 335 948 218</i>	<i>116,0</i>
zahraniční zdroje *)	29 099 051	254 012 001	254 504 091	873 729 932	1 494 077 421	1 117 628 987	<i>74,8</i>
C E L K E M	47 475 893 149	46 644 440 068	46 222 479 587	48 968 209 915	47 815 216 401	51 551 802 114	<i>107,8</i>
národní zdroje	38 098 404 978	38 301 830 532	38 617 744 296	38 852 009 354	40 220 167 144	43 305 157 456	<i>107,7</i>
<i>v tom: institucionální výdaje</i>	<i>19 827 207 186</i>	<i>20 429 167 958</i>	<i>21 702 421 333</i>	<i>22 043 996 756</i>	<i>23 132 053 047</i>	<i>25 180 337 863</i>	<i>108,9</i>
<i>úcelové výdaje</i>	<i>18 271 197 792</i>	<i>17 872 662 574</i>	<i>16 915 322 963</i>	<i>16 808 012 598</i>	<i>17 088 114 097</i>	<i>18 124 819 593</i>	<i>106,1</i>
zahraniční zdroje *)	9 377 488 171	8 342 609 536	7 604 735 291	10 116 200 561	7 595 049 257	8 246 644 658	<i>108,6</i>

*) výdaje, které mají být kryty prostředky z rozpočtu EU a z finančních mechanismů

u SDV se prostředky, které mají být kryty příjmy z rozpočtu EU a z finančních mechanismů neuvádějí

**) kapitola je pouze příjemcem podpory výzkumu, vývoje a inovací

PŘÍJMY A VÝDAJE KAPITOLY OPERACE STÁTNÍCH FINANČNÍCH AKTIV

		v Kč					
		Skutečnost 2020 *)	Skutečnost 2021 *)	Skutečnost 2022 *)	Skutečnost 2023 *)	Státní rozpočet 2024	Státní rozpočet 2025
1.	Transfery od veřejných rozpočtů v tom : kladný rozíl příjmů pojistného na DP a výdajů	0 16 438 520 000	0 0	0 0	0 0	0 0	0 0
2.	Transfery od nefinančních podniků a korporací v tom : odvody od původců radioaktivních odpadů na jaderný účet příjmy z likvidace státních podniků	1 838 620 236 1 667 584 595 171 035 641	1 717 917 465 1 708 116 388 9 801 077	1 702 890 985 1 702 890 985 0	1 729 707 433 1 728 639 853 1 067 580	1 710 000 000 1 700 000 000 10 000 000	1 710 000 000 1 700 000 000 10 000 000
3.	Příjmy z úroků a realizace finančního majetku v tom:příjmy z dividend čisté úrokové výnosy z finanč.invest.na účtu rezervy pro důch.reformu čisté úrokové výnosy z finančního investování (na JÚ)	445 741 622 121 114 674 0 324 626 948	498 479 291 157 089 303 0 341 389 988	2 139 704 640 139 469 996 0 2 000 234 644	2 959 453 352 371 809 319 0 2 587 644 033	3 600 000 000 2 000 000 000 0 1 600 000 000	6 600 000 000 5 100 000 000 0 1 500 000 000
4.	Splátky některých pohledávek státu ve prospěch účtů SFA v tom : splátky půjček (pol. 2412)	0 0	0 0	0 0	0 0	0 0	0 0
5.	Příjmy z prodeje akcií a majetkových podílů (P 320)	0	0	0	0	0	0
6.	Ostatní příjmy na účtech SFA v tom : vratky prostředků ostatní vratky prostředků na restituce zemědělského majetku ostatní nedaňové příjmy vratky prostředků z minulých let (např. z VS, ČMZRB, MPO, ...)	4 011 165 0 28 359 3 982 806 0	5 792 280 0 0 5 792 280 0	4 476 210 0 0 4 476 210 0	4 770 445 0 0 4 770 445 0	1 500 000 0 1 500 000 0 0	1 500 000 0 1 500 000 0 0
Příjmy z operací na účtech SFA celkem		18 726 893 023	2 222 189 037	3 847 071 835	4 693 931 231	5 311 500 000	8 311 500 000
1.	Neinvestiční transfery do jiných kapitol v tom : na sociální politiku ze zvláštního účtu rezervy důchodového pojištění na programy vedené v IS pro ÚSC	20 000 000 000 20 000 000 000 0	20 000 000 000 20 000 000 000 0	18 500 000 000 18 500 000 000 0	0 0 0	0 0 0	0 0 0
2.	Investiční transfery do jiných kapitol v tom : na řešení problémů spojených s důchodovou reformou na odstranění povodňových škod 2006 a na nová PPO na programy vedené v IS pro ÚSC dle programu 29822 PS ČR dle UV č. 274 ze dne 10. 4. 2017 (Skalička) dle UV č.257 z 15.4.2019 (Vlachovice) dle UV č.386 ze 3.6.2019 (horní Opava)	175 500 000 0 0 0 0 50 000 000 120 000 000 5 500 000	226 650 000 0 0 0 22 000 000 0 200 000 000 4 650 000	200 750 000 0 0 0 0 0 200 000 000 750 000	250 148 774 0 0 65 148 774 0 0 185 000 000 0	0 0 0 0 0 0 0 0	0 0 0 0 0 0 0 0
3.	Ostatní výdaje v tom : výdaje na řešení mimořádných situací a posílení ÚSC úhrady restitucí zemědělského majetku prostřednictvím MZe výdaje na ostatní závazky, apod.	2 265 726 0 184 955 2 080 771	5 987 896 0 3 847 845 2 140 051	2 135 360 0 0 2 135 360	2 071 481 0 0 2 071 481	10 000 000 0 0 10 000 000	10 000 000 0 0 10 000 000
Výdaje z operací na účtech SFA celkem		20 177 765 726	20 232 637 896	18 702 885 360	252 220 255	10 000 000	10 000 000
Saldo příjmů a výdajů z operací na účtech SFA bez výdajů jaderného účtu v kapitole MPO		-1 450 872 703	-18 010 448 859	-14 855 813 525	4 441 710 976	5 301 500 000	8 301 500 000
	Výdaje kryté převodem z jaderného účtu v kapitole Ministerstva průmyslu a obchodu (Správa úložišť radioaktivních odpadů)	486 395 735	528 173 245	555 634 348	584 404 216	910 556 990	909 509 814
Saldo příjmů a výdajů z operací na účtech SFA včetně výdajů jaderného účtu v kapitole MPO		-1 937 268 438	-18 538 622 104	-15 411 447 873	3 857 306 760	4 390 943 010	7 391 990 186

a) dle UV č. 968/2009

b) prostředky účelově určené usnesením vlády č. 797/2004

c) zmocnění zvýšit výdaje zákonem č.170/2006 Sb.

d) dle § 113, odst. 2 zákona č. 263/2016 Sb., (Atomový zákon) převedeno od r. 2017 do kapitoly Ministerstva průmyslu a obchodu (MPO)

*) z důvodu srovnatelnosti jsou v číselných údajích výdajů zahrnuty i prostředky uvolněné formou rozpočtových opatření do příslušných kapitol. □

Z tohoto důvodu se údaje o skutečnosti odlišují od údajů uvedených v tabulce č. 4

STÁTNÍ ZÁRUKY ZA ÚVĚRY A SPLÁTKY ÚVĚRŮ V ROCE 2025

		v mil.		v mil. Kč	
<i>Státní záruky</i>	<i>Poskytnuto</i>	<i>Výše záruky celkem</i>	<i>Stav záruky k 31.12.2024</i>	<i>Splátka v roce 2025</i>	<i>Splatnost</i>
<i>Standardní záruky podle zákona č. 576/1990 Sb. a č. 218/2000 Sb.</i>					
Záruka na zajištění půjčky ČNB pro MMF (zákon č. 179/2018 Sb.) ¹⁾	2018	1 500 EUR	0	0	
Celkem			0	0	

		v mil. Kč	
<i>Záruky ze zákona č. 58/1995 Sb.</i>		<i>Limit záruky v roce 2024</i>	<i>Limit záruky v roce 2025</i>
celkem		245 000	230 000
z toho: Záruky za závazky Exportní a garanční pojišťovny, a.s.		218 000	200 000
Záruky za závazky České exportní banky, a.s.		27 000	30 000

Poznámka:
1) Garantovaná půjčka nebyla dosud čerpána.

VÝDAJE NA ZAHRANIČNÍ ROZVOJOVOU SPOLUPRÁCI A HUMANITÁRNÍ POMOC *)

v Kč

číslo kapitoly	Kapitola	Skutečnost 2020	Skutečnost 2021	Skutečnost 2022	Skutečnost 2023	Státní rozpočet 2024	Státní rozpočet 2025	Index 2025/2024
306	Ministerstvo zahraničních věcí	973 688 735	880 197 787	818 854 813	957 384 331	827 320 400	827 320 400	100,0
	<i>v tom:</i>							
	<i>dvoustranná rozvojová spolupráce</i>	<i>675 177 305</i>	<i>661 611 757</i>	<i>434 422 226</i>	<i>546 363 730</i>	<i>572 320 400</i>	<i>562 320 400</i>	<i>98,3</i>
	<i>transformační spolupráce</i>	<i>86 664 968</i>	<i>74 359 328</i>	<i>63 303 536</i>	<i>80 530 615</i>	<i>90 000 000</i>	<i>100 000 000</i>	<i>111,1</i>
	<i>humanitární pomoc</i>	<i>211 846 462</i>	<i>144 226 703</i>	<i>321 129 050</i>	<i>330 489 985</i>	<i>165 000 000</i>	<i>165 000 000</i>	<i>100,0</i>
312	Ministerstvo financí	0	133 910	960 310	2 373 800	0	0	
313	Ministerstvo práce a sociálních věcí	0	174 738	812 734	1 961 323	0	0	
314	Ministerstvo vnitra	4 446 443	14 503 225	10 940 553	8 596 732	0	0	
315	Ministerstvo životního prostředí	8 780 546	11 628 783	11 118 159	18 860 102	0	0	
322	Ministerstvo průmyslu a obchodu	5 631 014	10 565 894	10 617 295	13 063 242	0	0	
329	Ministerstvo zemědělství	4 634 104	10 356 336	12 817 415	15 471 865	0	0	
333	Ministerstvo školství, mládeže a tělovýchovy	103 637 934	83 447 989	71 760 396	81 146 930	112 000 000	112 000 000	100,0
335	Ministerstvo zdravotnictví	1 453 534	1 333 898	932 648	803 765	3 000 000	3 000 000	100,0
336	Ministerstvo spravedlnosti	0	0	363 545	0	0	0	
376	Generální inspekce bezpečnostních sborů	0	268 673	327 330	739 526	0	0	
	Celkem	1 102 272 310	1 012 611 233	939 505 197	1 100 401 616	942 320 400	942 320 400	100,0

*) Tyto výdaje jsou součástí celkových výdajů kapitol; údaje bez prostředků z rozpočtu EU/FM

Ministerstvo financí

Čj.: MF – 17534/2024/2104-8

D.

Struktura příjmů a výdajů kapitol státního rozpočtu podle druhů a odvětví

Příjmy kapitol státního rozpočtu podle druhů

Tabulka č. 1 – rok 2025

Tabulka č. 2 – rok 2024

Tabulka č. 3 – rok 2023 skutečnost

PŘÍJMY STÁTNÍHO ROZPOČTU PODLE KAPITOL
DRUHOVÉ TRŽIDĚNÍ
v Kč

Kapitola	111	1111	1112	1113	112	113	11	121	1211	122 a 123	12	132	133
	Přijem z daní z příjmů fyzických osob	Přijem z daně z příjmů fyzických osob placené plátcí	Přijem z daně z příjmů fyzických osob placené poplatníky	Přijem z daně z příjmů fyzických osob vybrané srážkou podle zvláštní sazby daně	Přijem z daní z příjmů právnických osob	Přijem z dalších přímých daní	Daně z příjmů, zisku a kapitálových výnosů	Přijem ze všeobecných daní ze zboží a služeb v tuzemsku	Přijem z daně z přidané hodnoty	Přijem ze zvláštních daní, poplatků a jiných obdobných peněžitých plnění ze zboží a služeb v tuzemsku	Daně, poplatky a jiná obdobná peněžitá plnění ze zboží a služeb v tuzemsku	Přijem z daní a poplatků z provozu motorových vozidel	Přijem z poplatků a odvodů v oblasti životního prostředí
301 Kancelář prezidenta republiky													
302 Poslanecká sněmovna Parlamentu													
303 Senát Parlamentu													
304 Úřad vlády České republiky													
305 Bezpečnostní informační služba													
306 Ministerstvo zahraničních věcí													
307 Ministerstvo obrany													
308 Národní bezpečnostní úřad													
309 Kancelář veřejného ochránce práv													
312 Ministerstvo financí													
313 Ministerstvo práce a sociálních věcí													
314 Ministerstvo vnitra													
315 Ministerstvo životního prostředí													
317 Ministerstvo pro místní rozvoj													
321 Grantová agentura České republiky													
322 Ministerstvo průmyslu a obchodu													
327 Ministerstvo dopravy													
328 Český telekomunikační úřad													
329 Ministerstvo zemědělství													
333 Ministerstvo školství, mládeže a tělovýchovy													
334 Ministerstvo kultury													
335 Ministerstvo zdravotnictví													
336 Ministerstvo spravedlnosti													
343 Úřad pro ochranu osobních údajů													
344 Úřad průmyslového vlastnictví													
345 Český statistický úřad													
346 Český úřad zeměměřický a katastrální													
348 Český báňský úřad													
349 Energetický regulační úřad													
353 Úřad pro ochranu hospodářské soutěže													
355 Ústav pro studium totalitních režimů													
358 Ústavní soud													
359 Úřad Národní rozpočtové rady													
361 Akademie věd České republiky													
362 Národní sportovní agentura													
364 Digitální a informační agentura													
371 Úřad pro dohled nad hospodařením polit. stran a polit. hnutí													
372 Rada pro rozhlasové a televizní vysílání													
374 Správa státních hmotných rezerv													
375 Státní úřad pro jadernou bezpečnost													
376 Generální inspekce bezpečnostních sborů													
377 Technologická agentura České republiky													
378 Národní úřad pro kybernetickou a informační bezpečnost													
381 Nejvyšší kontrolní úřad													
396 Státní dluh													
397 Operace státních finančních aktiv													1 700 000 000
398 Všeobecná pokladní správa	184 700 000 000	145 300 000 000	12 600 000 000	26 800 000 000	244 300 000 000	1 000 000 000	430 000 000 000	414 000 000 000	414 000 000 000	161 100 000 000	575 100 000 000	1 200 000 000	600 000 000
C E L K E M	184 700 000 000	145 300 000 000	12 600 000 000	26 800 000 000	244 300 000 000	1 000 000 000	430 000 000 000	414 000 000 000	414 000 000 000	161 100 000 000	575 100 000 000	1 200 000 000	2 414 000 000

PŘÍJMY STÁTNÍHO ROZPOČTU PODLE KAPITOL
DRUHOVÉ TRŽIDĚNÍ
v Kč

Kapitola	134 Přijem z místních poplatků z vybraných činností a služeb	135 Přijem z ostatních odvodů z vybraných činností a služeb	136 Přijem ze správních a soudních poplatků	137 Přijem z poplatků na činnost správních úřadů	138 Přijem z daní, poplatků a jiných obdobných peněžitých plnění v oblasti hazardních her	13 Daně a poplatky z vybraných činností a služeb	140 Přijem z daní a cel za zboží a služby ze zahraničí	14 Přijem z daní a cel za zboží a služby ze zahraničí	151 Přijem z daní z majetku	152 Přijem ze zrušených daní z majetkových a kapitálových převodů	15 Přijem z majetkových daní	161 Přijem z pojistného na sociální zabezpečení a z příspěvku na státní politiku zaměstnanosti	162 Přijem související s pojistným na sociální zabezpečení	z toho: Pojistné na důchodové pojištění (z PSP 161 a 162)
301 Kancelář prezidenta republiky														
302 Poslanecká sněmovna Parlamentu														
303 Senát Parlamentu														
304 Úřad vlády České republiky														
305 Bezpečnostní informační služba			910 000 000			910 000 000								
306 Ministerstvo zahraničních věcí			100 000			100 000						6 579 967 438		5 775 520 008
307 Ministerstvo obrany			300 000			300 000								
308 Národní bezpečnostní úřad														
309 Kancelář veřejného ochránce práv														
312 Ministerstvo financí		34 000 000	20 400 000			54 400 000						871 423 267		764 885 626
313 Ministerstvo práce a sociálních věcí			2 000 000			2 000 000						788 505 692 743	563 220 916	692 599 673 431
314 Ministerstvo vnitra			35 000 000			35 000 000						11 349 801 263		9 968 636 847
315 Ministerstvo životního prostředí		51 999 999	4 500 000			170 499 999								
317 Ministerstvo pro místní rozvoj			3 000 000			3 000 000								
321 Grantová agentura České republiky														
322 Ministerstvo průmyslu a obchodu		123 333 333	78 000 000			201 333 333								
327 Ministerstvo dopravy			225 000 000			225 000 000								
328 Český telekomunikační úřad			28 000 000			28 000 000								
329 Ministerstvo zemědělství			12 000 000			12 000 000								
333 Ministerstvo školství, mládeže a tělovýchovy			700 000			700 000								
334 Ministerstvo kultury			40 000			40 000								
335 Ministerstvo zdravotnictví			30 000 000			30 000 000								
336 Ministerstvo spravedlnosti			1 234 420 000			1 234 420 000						1 491 544 340		1 299 841 150
343 Úřad pro ochranu osobních údajů														
344 Úřad průmyslového vlastnictví			80 000 000			80 000 000								
345 Český statistický úřad														
346 Český úřad zeměměřický a katastrální			1 150 000 000			1 150 000 000								
348 Český báňský úřad		260 000 000	150 000			260 150 000								
349 Energetický regulační úřad			3 111 800	462 129 800		465 241 600								
353 Úřad pro ochranu hospodářské soutěže			4 100 000			4 100 000								
355 Ústav pro studium totalitních režimů														
358 Ústavní soud														
359 Úřad Národní rozpočtové rady														
361 Akademie věd České republiky														
362 Národní sportovní agentura														
364 Digitální a informační agentura			500 000			500 000								
371 Úřad pro dohled nad hospodařením polit. stran a polit. hnutí														
372 Rada pro rozhlasové a televizní vysílání			3 000 000			3 000 000								
374 Správa státních hmotných rezerv														
375 Státní úřad pro jadernou bezpečnost				234 961 000		234 961 000								
376 Generální inspekce bezpečnostních sborů												80 105 952		70 601 000
377 Technologická agentura České republiky														
378 Národní úřad pro kybernetickou a informační bezpečnost			75 000			75 000								
381 Nejvyšší kontrolní úřad														
396 Státní dluh														
397 Operace státních finančních aktiv					15 600 000 000	1 700 000 000								
398 Všeobecná pokladní správa						17 400 000 000	240 000	240 000						
CELKEM	0	469 333 332	3 824 396 800	697 090 800	15 600 000 000	24 204 820 932	240 000	240 000	0	0	0	808 878 535 003	563 220 916	710 479 158 062

PŘÍJMY STÁTNÍHO ROZPOČTU PODLE KAPITOL
DRUHOVÉ TRŽDĚNÍ
v Kč

Kapitola	16	170	17	1		211	212	213	214	215	21	221	222
	Přijem z povinného pojistného	Ostatní daňové příjmy	Ostatní daňové příjmy	DANOVÉ PŘÍJMY CELKEM (daně,poplatky,pojistné)	Z daňových příjmů celkem: příjmy z daní a poplatků	Přijem z vlastní činnosti	Přijem z odvodů organizací s přímým vztahem	Přijem z pronájmu nebo pachtu majetku	Přijaté výnosy z finančního majetku	Soudní poplatky	Přijem z vlastní činnosti a odvodů přebytků organizací s přímým vztahem	Přijaté sankční platby	Přijaté vratky transferů a ostatní podobné příjmy
301 Kancelář prezidenta republiky						100 000					100 000		
302 Poslanecká sněmovna Parlamentu						7 000 000		1 300 000			8 300 000		
303 Senát Parlamentu						2 500 000		900 000			3 400 000		
304 Úřad vlády České republiky						50 000		750 000			800 000		
305 Bezpečnostní informační služba						290 000 000					290 000 000		
306 Ministerstvo zahraničních věcí				910 000 000	910 000 000	1 059 000		9 600 000			10 659 000		
307 Ministerstvo obrany	6 579 967 438			6 580 067 438	100 000	54 076 429	1 100 000 000	37 150 000			1 191 226 429	15 000	
308 Národní bezpečnostní úřad				300 000	300 000	500 000			50 000		550 000		
309 Kancelář veřejného ochránce práv								250 000			250 000		
312 Ministerstvo financí	871 423 267			925 823 267	54 400 000	62 955 900	1 000 000 000	180 771 650	4 692 000		1 248 419 550	1 660 350 000	
313 Ministerstvo práce a sociálních věcí	789 068 913 659	1 153 000 000	1 153 000 000	790 223 913 659	1 155 000 000			2 236 643			2 236 643		845 500 000
314 Ministerstvo vnitra	11 349 801 263			11 384 801 263	35 000 000	177 502 000		23 294 000	557 000		201 353 000	2 410 000	22 580 000
315 Ministerstvo životního prostředí				170 499 999	170 499 999	700 000	8 000 000	5 700 000			14 400 000		200 000
317 Ministerstvo pro místní rozvoj				3 000 000	3 000 000			92 000 000			92 000 000		
321 Grantová agentura České republiky													
322 Ministerstvo průmyslu a obchodu				201 333 333	201 333 333	35 560 000	200 000 000	2 990 000	2 000 000 000		2 238 550 000	58 550 000	
327 Ministerstvo dopravy				225 000 000	225 000 000	50 800 000	832 000 000	32 632 000			915 432 000	1 068 000	25 000 000
328 Český telekomunikační úřad				28 000 000	28 000 000	1 001 880 000		70 000			1 001 950 000	16 050 000	
329 Ministerstvo zemědělství				12 000 000	12 000 000	204 150 000	7 500 000 000	359 508 000	10 087 000		8 073 745 000	76 742 000	20 000 000
333 Ministerstvo školství, mládeže a tělovýchovy				700 000	700 000			5 350 100	2 000		5 352 100		20 000 000
334 Ministerstvo kultury				40 000	40 000		180 014 111	350 000			180 364 111	11 000	
335 Ministerstvo zdravotnictví				30 000 000	30 000 000	52 400 000	3 500 000	2 270 000	208 000		58 378 000	37 512 000	2 000 000
336 Ministerstvo spravedlnosti	1 491 544 340			2 725 964 340	1 234 420 000	31 978 000		32 271 940	15 000		64 264 940	227 859 444	
343 Úřad pro ochranu osobních údajů												1 000 000	
344 Úřad průmyslového vlastnictví				80 000 000	80 000 000	14 587 000		18 000			14 605 000		
345 Český statistický úřad						1 000 000		100 000			1 100 000		
346 Český úřad zeměměřický a katastrální				1 150 000 000	1 150 000 000	268 541 000		1 459 000			270 000 000		
348 Český báňský úřad				260 150 000	260 150 000	1 000		180 000			181 000	1 865 000	
349 Energetický regulační úřad				465 241 600	465 241 600							20 000 000	
353 Úřad pro ochranu hospodářské soutěže				4 100 000	4 100 000								
355 Ústav pro studium totalitních režimů													
358 Ústavní soud													
359 Úřad Národní rozpočtové rady													
361 Akademie věd České republiky													
362 Národní sportovní agentura													
364 Digitální a informační agentura				500 000	500 000	25 000		5 005 000			5 030 000		2 955 000
371 Úřad pro dohled nad hospodařením polit. stran a polit. hnutí						15 000					15 000		
372 Rada pro rozhlasové a televizní vysílání				3 000 000	3 000 000							300 000	
374 Správa státních hmotných rezerv						4 000 000		31 000 000			35 000 000		
375 Státní úřad pro jadernou bezpečnost				234 961 000	234 961 000			350 000			350 000	350 000	
376 Generální inspekce bezpečnostních sborů	80 105 952			80 105 952				120 000			120 000		
377 Technologická agentura České republiky													
378 Národní úřad pro kybernetickou a informační bezpečnost				75 000	75 000							400 000	
381 Nejvyšší kontrolní úřad						404 000		420 000			824 000		
396 Státní dluh													
397 Operace státních finančních aktiv				1 700 000 000	1 700 000 000		10 000 000		6 600 000 000		6 610 000 000		1 500 000
398 Všeobecná pokladní správa		200 000 000	200 000 000	1 022 700 240 000	1 022 700 240 000	4 300 000 000					4 300 000 000		1 060 000 000
CELKEM	809 441 755 919	1 353 000 000	1 353 000 000	1 840 099 816 851	1 030 658 060 932	2 261 784 329	15 133 514 111	828 046 333	8 615 611 000	0	26 838 955 773	2 104 482 444	1 999 735 000

PŘÍJMY STÁTNÍHO ROZPOČTU PODLE KAPITOL
DRUHOVÉ TRŽIDENÍ
v Kč

Kapitola	22	231	232	234	235	236	239	23	241	242	243	244	245	246
	Přijaté sankční platby a vratky transferů	Přijem z prodeje krátkodobého a dlouhodobého majetku	Ostatní nedaňové příjmy	Přijmy z plateb za využívání výhradních práv k přírodním zdrojům	Přijmy za využívání dalších majetkových práv	Přijmy z dobrovolného pojistného	Dočasné zatřídění příjmů	Přijem z prodeje neinvestičního majetku a ostatní nedaňové příjmy	Spłaty půjčených prostředků od podnikatelů	Spłaty půjčených prostředků od obecně prospěšných společností a obdobných osob	Spłaty půjčených prostředků od rozpočtů ústřední úrovně	Spłaty půjčených prostředků od rozpočtů územní úrovně	Spłaty půjčených prostředků od zřizovaných a obdobných osob	Spłaty půjčených prostředků od fyzických osob
301 Kancelář prezidenta republiky			700 000					700 000						
302 Poslanecká sněmovna Parlamentu														
303 Senát Parlamentu			1 200 000					1 200 000						
304 Úřad vlády České republiky														
305 Bezpečnostní informační služba			40 821 000					40 821 000						
306 Ministerstvo zahraničních věcí			189 688 171					210 067 571						
307 Ministerstvo obrany	15 000	20 379 400												
308 Národní bezpečnostní úřad														
309 Kancelář veřejného ochránce práv														
312 Ministerstvo financí	1 660 350 000	8 674 000	506 997 500					515 671 500	80 834 100					
313 Ministerstvo práce a sociálních věcí	845 500 000		126 263 357			660 000 000		786 263 357						
314 Ministerstvo vnitra	24 990 000	4 312 000	592 642 000					596 954 000						
315 Ministerstvo životního prostředí	200 000	250 000	4 800 000					5 050 000						
317 Ministerstvo pro místní rozvoj														
321 Grantová agentura České republiky														
322 Ministerstvo průmyslu a obchodu	58 550 000		15 287 847					15 287 847				12 260 000	48 352 153	
327 Ministerstvo dopravy	26 068 000		20 500 000					20 500 000						
328 Český telekomunikační úřad	16 050 000													
329 Ministerstvo zemědělství	96 742 000	160 000	123 153 000					123 313 000	20 100 000					
333 Ministerstvo školství, mládeže a tělovýchovy	20 000 000		846 500					846 500					88 000 000	
334 Ministerstvo kultury	11 000													
335 Ministerstvo zdravotnictví	39 512 000		2 110 000					2 110 000						
336 Ministerstvo spravedlnosti	227 859 444	11 000	349 276 616					349 287 616						
343 Úřad pro ochranu osobních údajů	1 000 000													
344 Úřad průmyslového vlastnictví		20 000	373 000		169 300 000			169 693 000						
345 Český statistický úřad			300 000					300 000						
346 Český úřad zeměměřický a katastrální														
348 Český báňský úřad	1 865 000	5 000	180 000					185 000						
349 Energetický regulační úřad	20 000 000													
353 Úřad pro ochranu hospodářské soutěže			8 000 000					8 000 000						
355 Ústav pro studium totalitních režimů														
358 Ústavní soud														
359 Úřad Národní rozpočtové rady														
361 Akademie věd České republiky														
362 Národní sportovní agentura	2 955 000		15 000					15 000						
364 Digitální a informační agentura														
371 Úřad pro dohled nad hospodařením polit. stran a polit. hnutí			20 000					20 000						
372 Rada pro rozhlasové a televizní vysílání	300 000													
374 Správa státních hmotných rezerv														
375 Státní úřad pro jadernou bezpečnost	350 000													
376 Generální inspekce bezpečnostních sborů			260 000					260 000						
377 Technologická agentura České republiky														
378 Národní úřad pro kybernetickou a informační bezpečnost	400 000													
381 Nejvyšší kontrolní úřad			140 000					140 000						
396 Státní dluh														
397 Operace státních finančních aktiv	1 500 000													
398 Všeobecná pokladní správa	1 060 000 000		600 000 000					600 000 000		92 000 000		3 520 800		
CELKEM	4 104 217 444	33 811 400	2 583 573 991	0	169 300 000	660 000 000	0	3 446 685 391	100 934 100	92 000 000	0	15 780 800	136 352 153	0

PŘÍJMY STÁTNÍHO ROZPOČTU PODLE KAPITOL
DRUHOVÉ TRŽIDENÍ
v Kč

Kapitola	247 Splátky půjčených prostředků ze zahraničí	248 Splátky za úhradu dluhů nebo dodávek	24 Přijaté splátky půjčených prostředků	251 Přijmy sdílené s Evropskou unií nebo s jejím členským státem	25 Přijmy sdílené s Evropskou unií nebo s jejím členským státem	2 NEDANOVÉ PŘÍJMY CELKEM	311 Přijem z prodeje dlouhodobého majetku (kromě drobného)	312 Ostatní kapitálové přijmy	31 Přijem z prodeje dlouhodobého majetku a ostatní kapitálové přijmy	320 Přijem z prodeje dlouhodobého finančního majetku	32 Přijem z prodeje dlouhodobého finančního majetku	3 KAPITÁLOVÉ PŘÍJMY CELKEM	411 Neinvestiční přijaté transfery od rozpočtů ústřední úrovně	4118 Neinvestiční převody z Národního fondu
301 Kancelář prezidenta republiky						100 000								
302 Poslanecká sněmovna Parlamentu						9 000 000								
303 Senát Parlamentu						3 400 000								
304 Úřad vlády České republiky						2 000 000								
305 Bezpečnostní informační služba						290 000 000							14 086 602	14 086 602
306 Ministerstvo zahraničních věcí						51 480 000	3 520 000		3 520 000			3 520 000		
307 Ministerstvo obrany						1 401 309 000	50 500 000		50 500 000			50 500 000	17 219 046	17 219 046
308 Národní bezpečnostní úřad						550 000								
309 Kancelář veřejného ochránce práv						250 000							1 250 000	1 250 000
312 Ministerstvo financí			80 834 100	4 000 000 000	4 000 000 000	7 505 275 150	3 118 819 000		3 118 819 000	14 150 000	14 150 000	3 132 969 000	195 324 690	195 324 690
313 Ministerstvo práce a sociálních věcí						1 634 000 000							7 269 983 638	7 269 983 638
314 Ministerstvo vnitra						823 297 000	105 203 000		105 203 000			105 203 000	12 819 707	12 819 707
315 Ministerstvo životního prostředí						19 650 000	30 000 350 000		30 000 350 000			30 000 350 000	496 384 900	496 384 900
317 Ministerstvo pro místní rozvoj						92 000 000							552 821 688	552 821 688
321 Grantová agentura České republiky														
322 Ministerstvo průmyslu a obchodu			60 612 153			2 373 000 000							3 746 855 744	2 346 855 744
327 Ministerstvo dopravy						962 000 000							132 434 322	132 434 322
328 Český telekomunikační úřad						1 018 000 000								
329 Ministerstvo zemědělství		5 000 000	25 100 000			8 318 900 000	1 301 400 000		1 301 400 000			1 301 400 000	36 473 377	36 473 377
333 Ministerstvo školství, mládeže a tělovýchovy			88 000 000			114 198 600							8 262 998 866	8 262 998 866
334 Ministerstvo kultury						180 375 111							1 836 757	1 836 757
335 Ministerstvo zdravotnictví						100 000 000							158 196 550	158 196 550
336 Ministerstvo spravedlnosti						641 412 000							28 409 361	28 409 361
343 Úřad pro ochranu osobních údajů						1 000 000								
344 Úřad průmyslového vlastnictví						184 298 000	2 000		2 000			2 000		
345 Český statistický úřad						1 400 000								
346 Český úřad zeměměřický a katastrální						270 000 000								
348 Český báňský úřad						2 231 000								
349 Energetický regulační úřad						20 000 000								
353 Úřad pro ochranu hospodářské soutěže						8 000 000								
355 Ústav pro studium totalitních režimů														
358 Ústavní soud														
359 Úřad Národní rozpočtové rady														
361 Akademie věd České republiky														
362 Národní sportovní agentura						8 000 000								
364 Digitální a informační agentura													12 087 441	12 087 441
371 Úřad pro dohled nad hospodařením polit. stran a polit. hnutí						35 000								
372 Rada pro rozhlasové a televizní vysílání						300 000								
374 Správa státních hmotných rezerv						35 000 000	5 000 000		5 000 000			5 000 000		
375 Státní úřad pro jadernou bezpečnost						700 000								
376 Generální inspekce bezpečnostních sborů						380 000								
377 Technologická agentura České republiky													6 036 908	6 036 908
378 Národní úřad pro kybernetickou a informační bezpečnost						400 000								
381 Nejvyšší kontrolní úřad						964 000								
396 Státní dluh														
397 Operace státních finančních aktiv						6 611 500 000								
398 Všeobecná pokladní správa	114 000 000		209 520 800			6 169 520 800							16 500 000 000	
CELKEM	114 000 000	5 000 000	464 067 053	4 000 000 000	4 000 000 000	38 853 925 661	34 584 794 000	0	34 584 794 000	14 150 000	14 150 000	34 598 944 000	37 445 219 597	19 545 219 597

PŘÍJMY STÁTNÍHO ROZPOČTU PODLE KAPITOL
DRUHOVÉ TRŽDĚNÍ
v Kč

Kapitola	412	413	414	415	4153	4155	416	41	421	4218	422	423	4233	4234
	Neinvestiční přijaté transfery od rozpočtů územní úrovně	Neinvestiční převody z vlastních fondů a ve vztahu k útvarům bez právní osobnosti	Převody z vlastních fondů přes rok	Neinvestiční přijaté transfery ze zahraničí	Neinvestiční transfery přijaté od Evropské unie	Neinvestiční transfery z finančních mechanismů	Neinvestiční přijaté transfery ze státních finančních aktiv	Neinvestiční přijaté transfery	Investiční přijaté transfery od rozpočtů ústřední úrovně	Investiční převody z Národního fondu	Investiční přijaté transfery od rozpočtů územní úrovně	Investiční přijaté transfery ze zahraničí	Investiční transfery přijaté od Evropské unie	Investiční transfery z finančních mechanismů
301 Kancelář prezidenta republiky														
302 Poslanecká sněmovna Parlamentu														
303 Senát Parlamentu														
304 Úřad vlády České republiky				58 183 161	58 183 161			72 269 763	33 036 654			11 547 483	11 547 483	
305 Bezpečnostní informační služba														
306 Ministerstvo zahraničních věcí				138 054 950	93 554 950			138 054 950	53 797 923	53 797 923		73 236 445	73 236 445	
307 Ministerstvo obrany								17 219 046	106 330 797	106 330 797				
308 Národní bezpečnostní úřad														
309 Kancelář veřejného ochránce práv								1 250 000						
312 Ministerstvo financí				94 459 240	29 959 240			289 783 930	7 203 692	6 058 051		72 482 643	72 482 643	
313 Ministerstvo práce a sociálních věcí				3 998 618 982	3 998 618 982			11 268 602 620	18 749 075	18 749 075		5 407 916 882	5 407 916 882	
314 Ministerstvo vnitra				955 263 737	954 379 344			968 083 444	1 308 874 611	1 308 874 611		1 463 377 517	1 461 829 877	
315 Ministerstvo životního prostředí				734 773 650	717 958 763			1 231 158 550	9 126 019 452	9 126 019 452		3 318 441 801	3 318 441 801	
317 Ministerstvo pro místní rozvoj				155 294 590	151 594 590			708 116 278	6 574 918 372	6 574 918 372		58 410 292	58 410 292	
321 Grantová agentura České republiky														
322 Ministerstvo průmyslu a obchodu				3 861 970 585	3 853 312 209			7 608 826 329	5 870 000 000	5 870 000 000		5 563 781 987	5 563 781 987	
327 Ministerstvo dopravy				22 576 029	22 576 029			155 010 351	30 227 679 000	30 227 679 000		7 108 697 000	7 108 697 000	
328 Český telekomunikační úřad				1 860 240	1 860 240			1 860 240						
329 Ministerstvo zemědělství		2 000 000		25 661 640 980	25 661 640 980			25 700 114 357	762 381 275	94 381 275		3 685 580 366	3 685 580 366	
333 Ministerstvo školství, mládeže a tělovýchovy				1 162 079 472	1 160 118 221			9 425 078 338	30 238 149	30 238 149		6 080 317 805	6 080 317 805	
334 Ministerstvo kultury				122 927 085	122 927 085			124 763 842	289 972 062	289 972 062		1 451 339 531	1 451 339 531	
335 Ministerstvo zdravotnictví				64 794 378	64 794 378			222 990 928	376 000 000	376 000 000		6 630 609 552	6 630 609 552	
336 Ministerstvo spravedlnosti		300 000 000		7 453 433	7 453 433			335 862 794	11 671 466	3 423 395		9 158 642	9 158 642	
343 Úřad pro ochranu osobních údajů														
344 Úřad průmyslového vlastnictví				20 100 000	20 100 000			20 100 000				4 500 000	4 500 000	
345 Český statistický úřad				22 562 448	22 562 448			22 562 448				157 590 477	157 590 477	
346 Český úřad zeměměřický a katastrální									14 297 985	14 297 985		14 709 250	14 709 250	
348 Český báňský úřad														
349 Energetický regulační úřad				304 800	304 800			304 800				5 872 583	5 872 583	
353 Úřad pro ochranu hospodářské soutěže														
355 Ústav pro studium totalitních režimů														
358 Ústavní soud														
359 Úřad Národní rozpočtové rady														
361 Akademie věd České republiky				262 250				262 250						
362 Národní sportovní agentura														
364 Digitální a informační agentura				444 464 976	444 464 976			456 552 417				186 138 448	186 138 448	
371 Úřad pro dohled nad hospodařením polit. stran a polit. hnutí														
372 Rada pro rozhlasové a televizní vysílání														
374 Správa státních hmotných rezerv														
375 Státní úřad pro jadernou bezpečnost														
376 Generální inspekce bezpečnostních sborů														
377 Technologická agentura České republiky				1 111 592 079	1 094 369 711			1 117 628 987						
378 Národní úřad pro kybernetickou a informační bezpečnost				5 048 755	5 048 755			5 048 755	23 914 320	23 914 320				
381 Nejvyšší kontrolní úřad														
396 Státní dluh														
397 Operace státních finančních aktiv														
398 Všeobecná pokladní správa								16 500 000 000						
CELKEM	0	302 000 000	0	38 644 285 820	38 485 782 295	0	0	76 391 505 417	54 835 084 833	54 124 654 467	0	41 303 708 704	41 302 161 064	0

PŘÍJMY STÁTNÍHO ROZPOČTU PODLE KAPITOL
DRUHOVÉ TRŽIDĚNÍ
v Kč

Kapitola	424	425	42	4		0
	Investiční přijaté transfery ze státních finančních aktiv	Investiční převody z vlastních fondů a ve vztahu k útvarům bez právní osobnosti	Investiční přijaté transfery	PŘIJATÉ TRANSFERY CELKEM	NEDANOVÉ PŘÍJMY, KAPITÁLOVÉ PŘÍJMY A PŘIJATÉ TRANSFERY CELKEM	PŘÍJMY STÁTNÍHO ROZPOČTU CELKEM
301 Kancelář prezidenta republiky					100 000	100 000
302 Poslanecká sněmovna Parlamentu					9 000 000	9 000 000
303 Senát Parlamentu					3 400 000	3 400 000
304 Úřad vlády České republiky			44 584 137	116 853 900	118 853 900	118 853 900
305 Bezpečnostní informační služba					290 000 000	290 000 000
306 Ministerstvo zahraničních věcí			127 034 368	265 089 318	320 089 318	1 230 089 318
307 Ministerstvo obrany			106 330 797	123 549 843	1 575 358 843	8 155 426 281
308 Národní bezpečnostní úřad					550 000	850 000
309 Kancelář veřejného ochránce práv				1 250 000	1 500 000	1 500 000
312 Ministerstvo financí			79 686 335	369 470 265	11 007 714 415	11 933 537 682
313 Ministerstvo práce a sociálních věcí			5 426 665 957	16 695 268 577	18 329 268 577	808 553 182 236
314 Ministerstvo vnitra			2 772 252 128	3 740 335 572	4 668 835 572	16 053 636 835
315 Ministerstvo životního prostředí			12 444 461 253	13 675 619 803	43 695 619 803	43 866 119 802
317 Ministerstvo pro místní rozvoj			6 633 328 664	7 341 444 942	7 433 444 942	7 436 444 942
321 Grantová agentura České republiky						
322 Ministerstvo průmyslu a obchodu			11 433 781 987	19 042 608 316	21 415 608 316	21 616 941 649
327 Ministerstvo dopravy			37 336 376 000	37 491 386 351	38 453 386 351	38 678 386 351
328 Český telekomunikační úřad				1 860 240	1 019 860 240	1 047 860 240
329 Ministerstvo zemědělství			4 447 961 641	30 148 075 998	39 768 375 998	39 780 375 998
333 Ministerstvo školství, mládeže a tělovýchovy			6 110 555 954	15 535 634 292	15 649 832 892	15 650 532 892
334 Ministerstvo kultury			1 741 311 593	1 866 075 435	2 046 450 546	2 046 490 546
335 Ministerstvo zdravotnictví			7 006 609 552	7 229 600 480	7 329 600 480	7 359 600 480
336 Ministerstvo spravedlnosti			20 830 108	356 692 902	998 104 902	3 724 069 242
343 Úřad pro ochranu osobních údajů					1 000 000	1 000 000
344 Úřad průmyslového vlastnictví			4 500 000	24 600 000	208 900 000	288 900 000
345 Český statistický úřad			157 590 477	180 152 925	181 552 925	181 552 925
346 Český úřad zeměměřický a katastrální			29 007 235	29 007 235	299 007 235	1 449 007 235
348 Český báňský úřad					2 231 000	262 381 000
349 Energetický regulační úřad			5 872 583	6 177 383	26 177 383	491 418 983
353 Úřad pro ochranu hospodářské soutěže					8 000 000	12 100 000
355 Ústav pro studium totalitních režimů						
358 Ústavní soud						
359 Úřad Národní rozpočtové rady						
361 Akademie věd České republiky				262 250	262 250	262 250
362 Národní sportovní agentura					8 000 000	8 000 000
364 Digitální a informační agentura			186 138 448	642 690 865	642 690 865	643 190 865
371 Úřad pro dohled nad hospodařením polit. stran a polit. hnutí					35 000	35 000
372 Rada pro rozhlasové a televizní vysílání					300 000	3 300 000
374 Správa státních hmotných rezerv					40 000 000	40 000 000
375 Státní úřad pro jadernou bezpečnost					700 000	235 661 000
376 Generální inspekce bezpečnostních sborů					380 000	80 485 952
377 Technologická agentura České republiky				1 117 628 987	1 117 628 987	1 117 628 987
378 Národní úřad pro kybernetickou a informační bezpečnost			23 914 320	28 963 075	29 363 075	29 438 075
381 Nejvyšší kontrolní úřad					964 000	964 000
396 Státní dluh						
397 Operace státních finančních aktiv					6 611 500 000	8 311 500 000
398 Všeobecná pokladní správa				16 500 000 000	22 669 520 800	1 045 369 760 800
CELKEM	0	0	96 138 793 537	172 530 298 954	245 983 168 615	2 086 082 985 466

PŘÍJMY STÁTNÍHO ROZPOČTU PODLE KAPITOL
DRUHOVÉ TRŽIDENÍ
v Kč

K a p i t o l a	111	1111	1112	1113	112	11	121	1211	122 a 123	12	132	133	134
	Přijem z daní z příjmů fyzických osob	Přijem z daně z příjmů fyzických osob placené plátcí	Přijem z daně z příjmů fyzických osob placené poplatníky	Přijem z daně z příjmů fyzických osob vybírané srážkou podle zvláštní sazby daně	Přijem z daní z příjmů právnických osob	Daně z příjmů, zisku a kapitálových výnosů	Přijem ze všeobecných daní ze zboží a služeb v tuzemsku	Přijem z daně z přidané hodnoty	Přijem ze zvláštních daní, poplatků a jiných obdobných peněžitých plnění ze zboží a služeb v tuzemsku	Daně, poplatky a jiná obdobná peněžitá plnění ze zboží a služeb v tuzemsku	Přijem z daní a poplatků z provozu motorových vozidel	Přijem z poplatků a odvodů v oblasti životního prostředí	Přijem z místních poplatků z vybraných činností a služeb
301 Kancelář prezidenta republiky 302 Poslanecká sněmovna Parlamentu 303 Senát Parlamentu 304 Úřad vlády České republiky 305 Bezpečnostní informační služba 306 Ministerstvo zahraničních věcí 307 Ministerstvo obrany 308 Národní bezpečnostní úřad 309 Kancelář veřejného ochránce práv 312 Ministerstvo financí 313 Ministerstvo práce a sociálních věcí 314 Ministerstvo vnitra 315 Ministerstvo životního prostředí 317 Ministerstvo pro místní rozvoj 321 Grantová agentura České republiky 322 Ministerstvo průmyslu a obchodu 327 Ministerstvo dopravy 328 Český telekomunikační úřad 329 Ministerstvo zemědělství 333 Ministerstvo školství, mládeže a tělovýchovy 334 Ministerstvo kultury 335 Ministerstvo zdravotnictví 336 Ministerstvo spravedlnosti 343 Úřad pro ochranu osobních údajů 344 Úřad průmyslového vlastnictví 345 Český statistický úřad 346 Český úřad zeměměřický a katastrální 348 Český báňský úřad 349 Energetický regulační úřad 353 Úřad pro ochranu hospodářské soutěže 355 Ústav pro studium totalitních režimů 358 Ústavní soud 359 Úřad Národní rozpočtové rady 361 Akademie věd České republiky 362 Národní sportovní agentura 364 Digitální a informační agentura 371 Úřad pro dohled nad hospodařením polit. stran a polit. hnutí 372 Rada pro rozhlasové a televizní vysílání 373 Úřad pro přístup k dopravní infrastruktuře 374 Správa státních hmotných rezerv 375 Státní úřad pro jadernou bezpečnost 376 Generální inspekce bezpečnostních sborů 377 Technologická agentura České republiky 378 Národní úřad pro kybernetickou a informační bezpečnost 381 Nejvyšší kontrolní úřad 396 Státní dluh 397 Operace státních finančních aktiv 398 Všeobecná pokladní správa											59 000 000		
									200 000 000	200 000 000			
	155 500 000 000	122 200 000 000	9 000 000 000	24 300 000 000	215 200 000 000	370 700 000 000	386 800 000 000	386 800 000 000	163 700 000 000	550 500 000 000	1 300 000 000	1 700 000 000 500 000 000	
C E L K E M	155 500 000 000	122 200 000 000	9 000 000 000	24 300 000 000	215 200 000 000	370 700 000 000	386 800 000 000	386 800 000 000	163 900 000 000	550 700 000 000	1 300 000 000	2 259 000 000	0

PŘÍJMY STÁTNÍHO ROZPOČTU PODLE KAPITOL
DRUHOVÉ TRŽDĚNÍ
v Kč

K a p i t o l a	135	136	137	138	13	140	14	151	152	15	161	162		16
	Přijem z ostatních odvodů z vybraných činností a služeb	Přijem ze správních a soudních poplatků	Přijem z poplatků na činnost správních úřadů	Přijem z daní, poplatků a jiných obdobných peněžitých plnění v oblasti hazardních her	Dané a poplatky z vybraných činností a služeb	Přijem z daní a cel za zboží a služby ze zahraničí	Přijem z daní a cel za zboží a služby ze zahraničí	Přijem z daní z majetku	Přijem ze zrušených daní z majetkových a kapitálových převodů	Přijem z majetkových daní	Přijem z pojistného na sociální zabezpečení a z příspěvku na státní politiku zaměstnanosti	Přijem související s pojistným na sociální zabezpečení	z toho: Pojistné na důchodové pojištění (z PSP 161 a 162)	Přijem z povinného pojistného
301 Kancelář prezidenta republiky														
302 Poslanecká sněmovna Parlamentu														
303 Senát Parlamentu														
304 Úřad vlády České republiky														
305 Bezpečnostní informační služba														
306 Ministerstvo zahraničních věcí		799 000 000			799 000 000									
307 Ministerstvo obrany		100 000			100 000						6 362 072 371		5 584 264 151	6 362 072 371
308 Národní bezpečnostní úřad		300 000			300 000									
309 Kancelář veřejného ochránce práv														
312 Ministerstvo financí	34 000 000	20 400 000			54 400 000						860 941 557		769 679 553	860 941 557
313 Ministerstvo práce a sociálních věcí		5 000 000			5 000 000						736 140 478 056	536 412 158	646 612 908 712	736 676 890 214
314 Ministerstvo vnitra		25 000 000			25 000 000						10 811 983 434		9 575 208 413	10 811 983 434
315 Ministerstvo životního prostředí	51 999 999	4 500 000			115 499 999									
317 Ministerstvo pro místní rozvoj		3 000 000			3 000 000									
321 Grantová agentura České republiky														
322 Ministerstvo průmyslu a obchodu	123 332 333	48 000 000			171 332 333									
327 Ministerstvo dopravy		195 000 000			195 000 000									
328 Český telekomunikační úřad		28 000 000			28 000 000									
329 Ministerstvo zemědělství		12 000 000			12 000 000									
333 Ministerstvo školství, mládeže a tělovýchovy		700 000			700 000									
334 Ministerstvo kultury		40 000			40 000									
335 Ministerstvo zdravotnictví		30 000 000			30 000 000									
336 Ministerstvo spravedlnosti		1 134 420 000			1 134 420 000						1 428 427 682		1 244 836 664	1 428 427 682
343 Úřad pro ochranu osobních údajů														
344 Úřad průmyslového vlastnictví		80 000 000			80 000 000									
345 Český statistický úřad														
346 Český úřad zeměměřický a katastrální		1 150 000 000			1 150 000 000									
348 Český báňský úřad	260 000 000	150 000			260 150 000									
349 Energetický regulační úřad		3 111 800	287 921 800		291 033 600									
353 Úřad pro ochranu hospodářské soutěže		4 100 000			4 100 000									
355 Ústav pro studium totalitních režimů														
358 Ústavní soud														
359 Úřad Národní rozpočtové rady														
361 Akademie věd České republiky														
362 Národní sportovní agentura														
364 Digitální a informační agentura														
371 Úřad pro dohled nad hospodařením polit. stran a polit. hnutí														
372 Rada pro rozhlasové a televizní vysílání		3 000 000			3 000 000									
373 Úřad pro přístup k dopravní infrastruktuře														
374 Správa státních hmotných rezerv														
375 Státní úřad pro jadernou bezpečnost			234 961 000		234 961 000									
376 Generální inspekce bezpečnostních sborů											80 105 952		70 601 000	80 105 952
377 Technologická agentura České republiky														
378 Národní úřad pro kybernetickou a informační bezpečnost		75 000			75 000									
381 Nejvyšší kontrolní úřad														
396 Státní dluh														
397 Operace státních finančních aktiv					1 700 000 000									
398 Všeobecná pokladní správa				11 700 000 000	13 500 000 000	330 000	330 000		9 000 000 000	9 000 000 000				
C E L K E M	469 332 332	3 545 896 800	522 882 800	11 700 000 000	19 797 111 932	330 000	330 000	0	9 000 000 000	9 000 000 000	755 684 009 052	536 412 158	663 857 498 493	756 220 421 210

PŘÍJMY STÁTNÍHO ROZPOČTU PODLE KAPITOL
DRUHOVÉ TRŽDĚNÍ
v Kč

Kapitola	170	17	1		211	212	213	214	215	21	221	222	22	231
	Ostatní daňové příjmy	Ostatní daňové příjmy	DANOVÉ PŘÍJMY CELKEM (daně,poplatky,podjistné)	Z daňových příjmů celkem: příjmy z daní a poplatků	Příjem z vlastní činnosti	Příjem z odvodů organizací s přímým vztahem	Příjem z pronájmu nebo pachtu majetku	Příjaty výnosy z finančního majetku	Soudní poplatky	Příjem z vlastní činnosti a odvodů přebytků organizací s přímým vztahem	Příjaty sankční platby	Příjaty vratky transferů a ostatní podobné příjmy	Příjaty sankční platby a vratky transferů	Příjem z prodeje krátkodobého a dlouhodobého majetku
301 Kancelář prezidenta republiky					60 000					60 000				
302 Poslanecká sněmovna Parlamentu					15 000 000		1 300 000			16 300 000				
303 Senát Parlamentu					2 000 000		900 000			2 900 000				
304 Úřad vlády České republiky					50 000		750 000			800 000				
305 Bezpečnostní informační služba					260 000 000					260 000 000				
306 Ministerstvo zahraničních věcí			799 000 000	799 000 000	650 000		8 000 000			8 650 000				25 000
307 Ministerstvo obrany			6 362 172 371	100 000	53 076 429	100 000 000	36 390 000			189 466 429	15 000		15 000	20 379 400
308 Národní bezpečnostní úřad			300 000	300 000	500 000			50 000		550 000				
309 Kancelář veřejného ochránce práv							250 000			250 000				
312 Ministerstvo financí			915 341 557	54 400 000	62 761 000		250 141 650	5 757 000		318 659 650	1 110 350 000		1 110 350 000	8 674 000
313 Ministerstvo práce a sociálních věcí	950 000 000	950 000 000	737 631 890 214	955 000 000			2 235 350			2 235 350		647 500 000	647 500 000	
314 Ministerstvo vnitra			10 836 983 434	25 000 000	178 081 300		22 839 000	557 000		201 477 300	1 845 000	16 870 000	18 715 000	4 090 000
315 Ministerstvo životního prostředí			115 499 999	115 499 999	700 000	8 000 000	5 700 000			14 400 000		200 000	200 000	250 000
317 Ministerstvo pro místní rozvoj			3 000 000	3 000 000			85 000 000			85 000 000				
321 Grantová agentura České republiky														
322 Ministerstvo průmyslu a obchodu			171 332 333	171 332 333	35 560 000		2 990 000	2 000 000 000		2 038 550 000	58 550 000		58 550 000	
327 Ministerstvo dopravy			195 000 000	195 000 000	48 300 000		32 632 000			80 932 000	1 068 000		1 068 000	
328 Český telekomunikační úřad			28 000 000	28 000 000	3 018 460 000		70 000			3 018 530 000	16 700 000		16 700 000	
329 Ministerstvo zemědělství			12 000 000	12 000 000	211 650 000	2 500 000 000	304 508 000	10 087 000		3 026 245 000	88 672 000	15 000 000	103 672 000	160 000
333 Ministerstvo školství, mládeže a tělovýchovy			700 000	700 000			5 350 100	2 150		5 352 250		20 000 000	20 000 000	
334 Ministerstvo kultury			40 000	40 000		180 014 111	350 000			180 364 111	11 000		11 000	
335 Ministerstvo zdravotnictví			30 000 000	30 000 000	52 400 000	253 500 000	2 270 000	208 000		308 378 000	37 512 000	2 000 000	39 512 000	
336 Ministerstvo spravedlnosti			2 562 847 682	1 134 420 000	42 881 100		33 117 304	17 000		76 015 404	239 915 140	2 500 000	242 415 140	6 000
343 Úřad pro ochranu osobních údajů											1 000 000		1 000 000	
344 Úřad průmyslového vlastnictví			80 000 000	80 000 000	14 587 000		10 000			14 597 000				1 000
345 Český statistický úřad					1 000 000		100 000			1 100 000				
346 Český úřad zeměměřický a katastrální			1 150 000 000	1 150 000 000	268 660 200		1 339 800			270 000 000				
348 Český báňský úřad			260 150 000	260 150 000	5 000		165 000			170 000	1 821 000		1 821 000	5 000
349 Energetický regulační úřad			491 033 600	491 033 600							20 000 000		20 000 000	
353 Úřad pro ochranu hospodářské soutěže			4 100 000	4 100 000										
355 Ústav pro studium totalitních režimů														
358 Ústavní soud														
359 Úřad Národní rozpočtové rady														
361 Akademie věd České republiky														
362 Národní sportovní agentura														
364 Digitální a informační agentura											400 000		400 000	
371 Úřad pro dohled nad hospodařením polit. stran a polit. hnutí					15 000					15 000				
372 Rada pro rozhlasové a televizní vysílání			3 000 000	3 000 000							700 000		700 000	
373 Úřad pro přístup k dopravní infrastruktuře														
374 Správa státních hmotných rezerv					4 400 000		30 600 000			35 000 000				
375 Státní úřad pro jadernou bezpečnost			234 961 000	234 961 000			350 000			350 000	350 000		350 000	
376 Generální inspekce bezpečnostních sborů			80 105 952		120 000		100 000			220 000				
377 Technologická agentura České republiky														
378 Národní úřad pro kybernetickou a informační bezpečnost			75 000	75 000							400 000		400 000	
381 Nejvyšší kontrolní úřad					408 000		360 000			768 000				
396 Státní dluh														
397 Operace státních finančních aktiv			1 700 000 000	1 700 000 000		10 000 000		3 600 000 000		3 610 000 000		1 500 000	1 500 000	
398 Všeobecná pokladní správa	1 030 000 000	1 030 000 000	944 730 330 000	944 730 330 000		4 100 000 000				4 100 000 000		1 060 000 000	1 060 000 000	
CELKEM	1 980 000 000	1 980 000 000	1 708 397 863 142	952 177 441 932	4 271 325 029	7 151 514 111	827 818 204	5 616 678 150	0	17 867 335 494	1 579 309 140	1 765 570 000	3 344 879 140	33 590 400

PŘÍJMY STÁTNÍHO ROZPOČTU PODLE KAPITOL
DRUHOVÉ TRŽIDENÍ
v Kč

Kapitola	232	234	235	236	239	23	241	242	243	244	245	246	247	248
	Ostatní nedaňové příjmy	Příjmy z plateb za využívání výhradních práv k přírodním zdrojům	Příjmy za využívání dalších majetkových práv	Příjmy z dobrovolného pojistného	Dočasné zařídění příjmů	Příjem z prodeje neinvestičního majetku a ostatní nedaňové příjmy	Spátky půjčených prostředků od podnikatelů	Spátky půjčených prostředků od obecně prospěšných společností a obdobných osob	Spátky půjčených prostředků od rozpočtů ústřední úrovně	Spátky půjčených prostředků od rozpočtů územní úrovně	Spátky půjčených prostředků od zřízených a obdobných osob	Spátky půjčených prostředků od fyzických osob	Spátky půjčených prostředků ze zahraničí	Spátky za úhradu dluhů nebo dodávek
301 Kancelář prezidenta republiky														
302 Poslanecká sněmovna Parlamentu	700 000					700 000								
303 Senát Parlamentu														
304 Úřad vlády České republiky	1 200 000					1 200 000								
305 Bezpečnostní informační služba														
306 Ministerstvo zahraničních věcí	43 305 000					43 330 000								
307 Ministerstvo obrany	193 448 171					213 827 571								
308 Národní bezpečnostní úřad														
309 Kancelář veřejného ochránce práv														
312 Ministerstvo financí	506 827 400					515 501 400	80 764 100							
313 Ministerstvo práce a sociálních věcí	130 264 650			550 000 000		680 264 650								
314 Ministerstvo vnitra	497 417 700					501 507 700								
315 Ministerstvo životního prostředí	4 800 000					5 050 000								
317 Ministerstvo pro místní rozvoj														
321 Grantová agentura České republiky														
322 Ministerstvo průmyslu a obchodu	10 547 847					10 547 847				17 000 000	48 352 153			
327 Ministerstvo dopravy														
328 Český telekomunikační úřad														
329 Ministerstvo zemědělství	278 400 000					278 560 000	20 023 000							
333 Ministerstvo školství, mládeže a tělovýchovy	846 350					846 350					88 000 000			
334 Ministerstvo kultury														
335 Ministerstvo zdravotnictví	2 110 000					2 110 000								
336 Ministerstvo spravedlnosti	222 975 456					222 981 456								
343 Úřad pro ochranu osobních údajů														
344 Úřad průmyslového vlastnictví	400 000		171 000 000			171 401 000								
345 Český statistický úřad	300 000					300 000								
346 Český úřad zeměměřický a katastrální														
348 Český báňský úřad	220 000					225 000								
349 Energetický regulační úřad														
353 Úřad pro ochranu hospodářské soutěže	8 000 000					8 000 000								
355 Ústav pro studium totalitních režimů														
358 Ústavní soud														
359 Úřad Národní rozpočtové rady														
361 Akademie věd České republiky														
362 Národní sportovní agentura														
364 Digitální a informační agentura	100 000					100 000								
371 Úřad pro dohled nad hospodařením polit. stran a polit. hnutí	20 000					20 000								
372 Rada pro rozhlasové a televizní vysílání														
373 Úřad pro přístup k dopravní infrastruktuře														
374 Správa státních hmotných rezerv														
375 Státní úřad pro jadernou bezpečnost														
376 Generální inspekce bezpečnostních sborů	110 000					110 000								
377 Technologická agentura České republiky														
378 Národní úřad pro kybernetickou a informační bezpečnost														
381 Nejvyšší kontrolní úřad	140 000					140 000								
396 Státní dluh														
397 Operace státních finančních aktiv														
398 Všeobecná pokladní správa	600 000 000					600 000 000	2 000 000	92 000 000		6 770 800			120 000 000	
C E L K E M	2 502 132 574	0	171 000 000	550 000 000	0	3 256 722 974	102 787 100	92 000 000	0	23 770 800	136 352 153	0	120 000 000	2 500 000

PŘÍJMY STÁTNÍHO ROZPOČTU PODLE KAPITOL
DRUHOVÉ TRŽDĚNÍ
v Kč

Kapitola	24 Přijaté splátky půjčených prostředků	251 Přijmy sdílené s Evropskou unií nebo s jejím členským státem	25 Přijmy sdílené s Evropskou unií nebo s jejím členským státem	2 NEDAŇOVÉ PŘÍJMY CELKEM	311 Přijem z prodeje dlouhodobého majetku (kromě drobného)	312 Ostatní kapitálové přijmy	31 Přijem z prodeje dlouhodobého majetku a ostatní kapitálové přijmy	320 Přijem z prodeje dlouhodobého finančního majetku	32 Přijem z prodeje dlouhodobého finančního majetku	3 KAPITÁLOVÉ PŘÍJMY CELKEM	411 Neinvestiční přijaté transfery od rozpočtů ústřední úrovně	4118 Neinvestiční převody z Národního fondu	412 Neinvestiční přijaté transfery od rozpočtů územní úrovně	413 Neinvestiční převody z vlastních fondů a ve vztahu k útvarům bez právní osobnosti
301 Kancelář prezidenta republiky				60 000										
302 Poslanecká sněmovna Parlamentu				17 000 000										
303 Senát Parlamentu				2 900 000										
304 Úřad vlády České republiky				2 000 000										
305 Bezpečnostní informační služba				260 000 000							14 394 563	14 394 563		
306 Ministerstvo zahraničních věcí				51 980 000	3 020 000		3 020 000			3 020 000				
307 Ministerstvo obrany				403 309 000	48 500 000		48 500 000			48 500 000	28 482 427	28 482 427		
308 Národní bezpečnostní úřad				550 000										
309 Kancelář veřejného ochránce práv				250 000										
312 Ministerstvo financí	80 764 100	3 800 000 000	3 800 000 000	5 825 275 150	598 819 000		598 819 000	14 150 000	14 150 000	612 969 000	219 941 540	219 941 540		
313 Ministerstvo práce a sociálních věcí				1 330 000 000							3 199 408 070	3 199 408 070		
314 Ministerstvo vnitra				721 700 000	12 800 000		12 800 000			12 800 000	26 233 383	26 233 383		
315 Ministerstvo životního prostředí				19 650 000	40 734 350 000		40 734 350 000			40 734 350 000	388 833 601	388 833 601		
317 Ministerstvo pro místní rozvoj				85 000 000							587 672 344	587 672 344		
321 Grantová agentura České republiky														
322 Ministerstvo průmyslu a obchodu	65 352 153			2 173 000 000							4 145 762 501	2 845 762 501		
327 Ministerstvo dopravy				82 000 000							127 762 340	127 762 340		
328 Český telekomunikační úřad				3 035 230 000										
329 Ministerstvo zemědělství	22 523 000			3 431 000 000	1 189 300 000		1 189 300 000			1 189 300 000	21 085 103	21 085 103		2 000 000
333 Ministerstvo školství, mládeže a tělovýchovy	88 000 000			114 198 600							6 573 557 547	6 573 557 547		
334 Ministerstvo kultury				180 375 111							500 000	500 000		
335 Ministerstvo zdravotnictví				350 000 000							180 000 000	180 000 000		
336 Ministerstvo spravedlnosti				541 412 000							17 780 875	17 780 875		300 000 000
343 Úřad pro ochranu osobních údajů				1 000 000										
344 Úřad průmyslového vlastnictví				185 998 000	2 000		2 000			2 000				
345 Český statistický úřad				1 400 000							1 322 359	1 322 359		
346 Český úřad zeměměřický a katastrální				270 000 000										
348 Český báňský úřad				2 216 000										
349 Energetický regulační úřad				20 000 000										
353 Úřad pro ochranu hospodářské soutěže				8 000 000										
355 Ústav pro studium totalitních režimů														
358 Ústavní soud														
359 Úřad Národní rozpočtové rady														
361 Akademie věd České republiky														
362 Národní sportovní agentura														
364 Digitální a informační agentura				500 000							6 345 345	6 345 345		
371 Úřad pro dohled nad hospodařením polit. stran a polit. hnutí				35 000										
372 Rada pro rozhlasové a televizní vysílání				700 000										
373 Úřad pro přístup k dopravní infrastruktuře														
374 Správa státních hmotných rezerv				35 000 000	5 000 000		5 000 000			5 000 000				
375 Státní úřad pro jadernou bezpečnost				700 000										
376 Generální inspekce bezpečnostních sborů				330 000	50 000		50 000			50 000				
377 Technologická agentura České republiky											66 855 732	66 855 732		
378 Národní úřad pro kybernetickou a informační bezpečnost				400 000										
381 Nejvyšší kontrolní úřad				908 000										
396 Státní dluh														
397 Operace státních finančních aktiv				3 611 500 000										
398 Všeobecná pokladní správa	220 770 800			5 980 770 800							30 000 000 000			
CELKEM	477 410 053	3 800 000 000	3 800 000 000	28 746 347 661	42 591 841 000	0	42 591 841 000	14 150 000	14 150 000	42 605 991 000	45 605 937 730	14 305 937 730	0	302 000 000

PŘÍJMY STÁTNÍHO ROZPOČTU PODLE KAPITOL
DRUHOVÉ TRŽDĚNÍ
v Kč

K a p i t o l a	414	415	4153	4155	416	41	421	4218	422	423	4233	4234	424	425
	Převody z vlastních fondů přes rok	Neinvestiční přijaté transfery ze zahraničí	Neinvestiční transfery přijaté od Evropské unie	Neinvestiční transfery z finančních mechanismů	Neinvestiční přijaté transfery ze státních finančních aktiv	Neinvestiční přijaté transfery	Investiční přijaté transfery od rozpočtů ústřední úrovně	Investiční převody z Národního fondu	Investiční přijaté transfery od rozpočtů územní úrovně	Investiční přijaté transfery ze zahraničí	Investiční transfery přijaté od Evropské unie	Investiční transfery z finančních mechanismů	Investiční přijaté transfery ze státních finančních aktiv	Investiční převody z vlastních fondů a ve vztahu k útvarům bez právní osobnosti
301 Kancelář prezidenta republiky														
302 Poslanecká sněmovna Parlamentu														
303 Senát Parlamentu														
304 Úřad vlády České republiky		9 174 468	9 174 468			23 569 031								
305 Bezpečnostní informační služba														
306 Ministerstvo zahraničních věcí		53 840 018	33 840 018			53 840 018	2 994 826	2 994 826		36 204 219	36 204 219			
307 Ministerstvo obrany						28 482 427								
308 Národní bezpečnostní úřad														
309 Kancelář veřejného ochránce práv														
312 Ministerstvo financí		65 213 387	713 387			285 154 927	2 694 199	2 694 199		3 723 968	3 723 968			
313 Ministerstvo práce a sociálních věcí		89 261 688	89 261 688			3 288 669 758	20 402 479	20 402 479						
314 Ministerstvo vnitra		517 027 374	516 062 374			543 260 757	481 223 298	481 223 298		828 177 157	827 377 157			
315 Ministerstvo životního prostředí		230 037 800	216 537 800			618 871 401	7 606 366 604	7 606 366 604		6 385 746 002	6 385 746 002			
317 Ministerstvo pro místní rozvoj		207 782 280	203 282 280			795 454 624	6 675 973 636	6 675 973 636		1 925 505 000	1 925 505 000			
321 Grantová agentura České republiky														
322 Ministerstvo průmyslu a obchodu		15 126 613 271	15 123 012 420			19 272 375 772	2 300 000 000	2 300 000 000		3 380 000 000	3 380 000 000			
327 Ministerstvo dopravy		28 681 178	28 681 178			156 443 518	17 356 900 660	17 356 900 660		7 319 143 000	7 319 143 000			
328 Český telekomunikační úřad		1 860 240	1 860 240			1 860 240				37 559 851	37 559 851			
329 Ministerstvo zemědělství		27 007 527 234	27 007 527 234			27 030 612 337	1 148 914 897	48 914 897		3 203 786 769	3 203 786 769			
333 Ministerstvo školství, mládeže a tělovýchovy		2 220 870 039	2 212 370 039			8 794 427 586				4 193 582 000	4 193 582 000			
334 Ministerstvo kultury		503 104 328	503 104 328			503 604 328	17 000 000	17 000 000		652 000 000	652 000 000			
335 Ministerstvo zdravotnictví		94 487 589	94 487 589			274 487 589	1 132 078 057	1 132 078 057		1 837 571 484	1 837 571 484			
336 Ministerstvo spravedlnosti		10 288 274	10 288 274			328 069 149	81 116 326	81 116 326		60 334 280	60 334 280			
343 Úřad pro ochranu osobních údajů														
344 Úřad průmyslového vlastnictví		7 830 000	7 830 000			7 830 000								
345 Český statistický úřad		18 509 978	18 509 978			19 832 337				33 100 000	33 100 000			
346 Český úřad zeměměřický a katastrální														
348 Český báňský úřad														
349 Energetický regulační úřad														
353 Úřad pro ochranu hospodářské soutěže														
355 Ústav pro studium totalitních režimů														
358 Ústavní soud														
359 Úřad Národní rozpočtové rady														
361 Akademie věd České republiky		311 136				311 136								
362 Národní sportovní agentura														
364 Digitální a informační agentura		36 105 457	36 105 457			42 450 802								
371 Úřad pro dohled nad hospodařením polit. stran a polit. hnutí														
372 Rada pro rozhlasové a televizní vysílání														
373 Úřad pro přístup k dopravní infrastruktuře														
374 Správa státních hmotných rezerv														
375 Státní úřad pro jadernou bezpečnost														
376 Generální inspekce bezpečnostních sborů														
377 Technologická agentura České republiky		1 427 221 689	1 413 768 305			1 494 077 421								
378 Národní úřad pro kybernetickou a informační bezpečnost														
381 Nejvyšší kontrolní úřad														
396 Státní dluh														
397 Operace státních finančních aktiv														
398 Všeobecná pokladní správa						30 000 000 000								
C E L K E M	0	47 655 747 428	47 526 417 057	0	0	93 563 685 158	36 825 664 982	35 725 664 982	0	29 896 433 730	29 895 633 730	0	0	0

PŘÍJMY STÁTNÍHO ROZPOČTU PODLE KAPITOL
DRUHOVÉ TRŽIDĚNÍ
v Kč

Kapitola	42	4		0
	Investiční přijaté transfery	PŘIJATÉ TRANSFERY CELKEM	NEDANOVÉ PŘÍJMY, KAPITÁLOVÉ PŘÍJMY A PŘIJATÉ TRANSFERY CELKEM	PŘÍJMY STÁTNÍHO ROZPOČTU CELKEM
301 Kancelář prezidenta republiky			60 000	60 000
302 Poslanecká sněmovna Parlamentu			17 000 000	17 000 000
303 Senát Parlamentu			2 900 000	2 900 000
304 Úřad vlády České republiky		23 569 031	25 569 031	25 569 031
305 Bezpečnostní informační služba			260 000 000	260 000 000
306 Ministerstvo zahraničních věcí	39 199 045	93 039 063	148 039 063	947 039 063
307 Ministerstvo obrany		28 482 427	480 291 427	6 842 463 798
308 Národní bezpečnostní úřad			550 000	850 000
309 Kancelář veřejného ochránce práv			250 000	250 000
312 Ministerstvo financí	6 418 167	291 573 094	6 729 817 244	7 645 158 801
313 Ministerstvo práce a sociálních věcí	20 402 479	3 309 072 237	4 639 072 237	742 270 962 451
314 Ministerstvo vnitra	1 309 400 455	1 852 661 212	2 587 161 212	13 424 144 646
315 Ministerstvo životního prostředí	13 992 112 606	14 610 984 007	55 364 984 007	55 480 484 006
317 Ministerstvo pro místní rozvoj	8 601 478 636	9 396 933 260	9 481 933 260	9 484 933 260
321 Grantová agentura České republiky				
322 Ministerstvo průmyslu a obchodu	5 680 000 000	24 952 375 772	27 125 375 772	27 296 708 105
327 Ministerstvo dopravy	24 676 043 660	24 832 487 178	24 914 487 178	25 109 487 178
328 Český telekomunikační úřad	37 559 851	39 420 091	3 074 650 091	3 102 650 091
329 Ministerstvo zemědělství	4 352 701 666	31 383 314 003	36 003 614 003	36 015 614 003
333 Ministerstvo školství, mládeže a tělovýchovy	4 193 582 000	12 988 009 586	13 102 208 186	13 102 908 186
334 Ministerstvo kultury	669 000 000	1 172 604 328	1 352 979 439	1 353 019 439
335 Ministerstvo zdravotnictví	2 969 649 541	3 244 137 130	3 594 137 130	3 624 137 130
336 Ministerstvo spravedlnosti	141 450 606	469 519 755	1 010 931 755	3 573 779 437
343 Úřad pro ochranu osobních údajů			1 000 000	1 000 000
344 Úřad průmyslového vlastnictví		7 830 000	193 830 000	273 830 000
345 Český statistický úřad	33 100 000	52 932 337	54 332 337	54 332 337
346 Český úřad zeměměřický a katastrální			270 000 000	1 420 000 000
348 Český báňský úřad			2 216 000	262 366 000
349 Energetický regulační úřad			20 000 000	511 033 600
353 Úřad pro ochranu hospodářské soutěže			8 000 000	12 100 000
355 Ústav pro studium totalitních režimů				
358 Ústavní soud				
359 Úřad Národní rozpočtové rady				
361 Akademie věd České republiky		311 136	311 136	311 136
362 Národní sportovní agentura				
364 Digitální a informační agentura		42 450 802	42 950 802	42 950 802
371 Úřad pro dohled nad hospodařením polit. stran a polit. hnutí			35 000	35 000
372 Rada pro rozhlasové a televizní vysílání			700 000	3 700 000
373 Úřad pro přístup k dopravní infrastruktuře				
374 Správa státních hmotných rezerv			40 000 000	40 000 000
375 Státní úřad pro jadernou bezpečnost			700 000	235 661 000
376 Generální inspekce bezpečnostních sborů			380 000	80 485 952
377 Technologická agentura České republiky		1 494 077 421	1 494 077 421	1 494 077 421
378 Národní úřad pro kybernetickou a informační bezpečnost			400 000	475 000
381 Nejvyšší kontrolní úřad			908 000	908 000
396 Státní dluh				
397 Operace státních finančních aktiv			3 611 500 000	5 311 500 000
398 Všeobecná pokladní správa		30 000 000 000	35 980 770 800	980 711 100 800
CELKEM	66 722 098 712	160 285 783 870	231 638 122 531	1 940 035 985 673

PŘÍJMY STÁTNÍHO ROZPOČTU PODLE KAPITOL
DRUHOVÉ TRŽIDĚNÍ
v Kč

K a p i t o l a	111	1111	1112	1113	112	11	121	1211	122 a 123	12	132	133	134
	Přijem z daní z příjmů fyzických osob	Přijem z daně z příjmů fyzických osob placené plátcí	Přijem z daně z příjmů fyzických osob placené poplatníky	Přijem z daně z příjmů fyzických osob vybírané sražkou podle zvláštní sazby daně	Přijem z daní z příjmů právnických osob	Daně z příjmů, zisku a kapitálových výnosů	Přijem ze všeobecných daní ze zboží a služeb v tuzemsku	Přijem z daně z přidané hodnoty	Přijem ze zvláštních daní, poplatků a jiných obdobných peněžitých plnění ze zboží a služeb v tuzemsku	Daně, poplatky a jiná obdobná peněžitá plnění ze zboží a služeb v tuzemsku	Přijem z daní a poplatků z provozu motorových vozidel	Přijem z poplatků a odvodů v oblasti životního prostředí	Přijem z místních poplatků z vybraných činností a služeb
301 Kancelář prezidenta republiky 302 Poslanecká sněmovna Parlamentu 303 Senát Parlamentu 304 Úřad vlády České republiky 305 Bezpečnostní informační služba 306 Ministerstvo zahraničních věcí 307 Ministerstvo obrany 308 Národní bezpečnostní úřad 309 Kancelář veřejného ochránce práv 312 Ministerstvo financí 313 Ministerstvo práce a sociálních věcí 314 Ministerstvo vnitra 315 Ministerstvo životního prostředí 317 Ministerstvo pro místní rozvoj 321 Grantová agentura České republiky 322 Ministerstvo průmyslu a obchodu 327 Ministerstvo dopravy 328 Český telekomunikační úřad 329 Ministerstvo zemědělství 333 Ministerstvo školství, mládeže a tělovýchovy 334 Ministerstvo kultury 335 Ministerstvo zdravotnictví 336 Ministerstvo spravedlnosti 343 Úřad pro ochranu osobních údajů 344 Úřad průmyslového vlastnictví 345 Český statistický úřad 346 Český úřad zeměměřický a katastrální 348 Český báňský úřad 349 Energetický regulační úřad 353 Úřad pro ochranu hospodářské soutěže 355 Ústav pro studium totalitních režimů 358 Ústavní soud 359 Úřad Národní rozpočtové rady 361 Akademie věd České republiky 362 Národní sportovní agentura 364 Digitální a informační agentura 371 Úřad pro dohled nad hospodařením polit. stran a polit. hnutí 372 Rada pro rozhlasové a televizní vysílání 373 Úřad pro přístup k dopravní infrastruktuře 374 Správa státních hmotných rezerv 375 Státní úřad pro jadernou bezpečnost 376 Generální inspekce bezpečnostních sborů 377 Technologická agentura České republiky 378 Národní úřad pro kybernetickou a informační bezpečnost 381 Nejvyšší kontrolní úřad 396 Státní dluh 397 Operace státních finančních aktiv 398 Všeobecná pokladní správa											1 198		
												46 546 378	
												7 326 397	
									18 521 615 874	18 521 615 874			
												1 728 639 853	
												570 798 697	
C E L K E M	148 849 331 983	111 086 131 795	9 659 889 401	28 103 310 787	240 805 615 344	389 654 947 328	365 142 319 708	365 142 319 708	166 732 678 249	531 874 997 956	0	2 353 312 523	0

PŘÍJMY STÁTNÍHO ROZPOČTU PODLE KAPITOL
DRUHOVÉ TRŽIDENÍ
v Kč

Kapitola	135	136	137	138	13	140	14	151	152	15	161	162		16
	Přijem z ostatních odvodů z vybraných činností a služeb	Přijem ze správních a soudních poplatků	Přijem z poplatků na činnost správních úřadů	Přijem z daní, poplatků a jiných obdobných peněžitých plnění v oblasti hazardních her	Dané a poplatky z vybraných činností a služeb	Přijem z daní a cel za zboží a služby ze zahraničí	Přijem z daní a cel za zboží a služby ze zahraničí	Přijem z daní z majetku	Přijem ze zrušených daní z majetkových a kapitálových převodů	Přijem z majetkových daní	Přijem z pojistného na sociální zabezpečení a z příspěvku na státní politiku zaměstnanosti	Přijem související s pojistným na sociální zabezpečení	z toho: Pojistné na důchodové pojištění (z PSP 161 a 162)	Přijem z povinného pojistného
301 Kancelář prezidenta republiky														
302 Poslanecká sněmovna Parlamentu														
303 Senát Parlamentu														
304 Úřad vlády České republiky														
305 Bezpečnostní informační služba														
306 Ministerstvo zahraničních věcí		396 636 445			396 636 445									
307 Ministerstvo obrany		50 260			51 457						5 931 608 068	128	5 306 496 253	5 931 608 196
308 Národní bezpečnostní úřad		350 000			350 000									
309 Kancelář veřejného ochránce práv														
312 Ministerstvo financí	29 799 198	38 444 042			68 243 240						795 061 977		711 240 360	795 061 977
313 Ministerstvo práce a sociálních věcí		11 335 355			11 335 355						670 456 928 261	406 875 454	602 518 945 461	670 863 803 715
314 Ministerstvo vnitra		36 025 642			36 025 642						10 206 237 449		9 372 345 464	10 206 237 449
315 Ministerstvo životního prostředí	59 923 587	5 301 750			111 771 716									
317 Ministerstvo pro místní rozvoj		3 391 436			3 391 436									
321 Grantová agentura České republiky														
322 Ministerstvo průmyslu a obchodu	139 972 152	56 687 323			203 985 872									
327 Ministerstvo dopravy		235 601 082			235 601 082									
328 Český telekomunikační úřad		24 032 431			24 032 431									
329 Ministerstvo zemědělství		15 786 750			15 786 750									
333 Ministerstvo školství, mládeže a tělovýchovy		1 263 545			1 263 545									
334 Ministerstvo kultury		38 900			38 900									
335 Ministerstvo zdravotnictví		24 445 949			24 445 949									
336 Ministerstvo spravedlnosti		1 254 797 181	2 769 000		1 257 566 181						1 325 338 054		1 180 576 773	1 325 338 054
343 Úřad pro ochranu osobních údajů		400			400									
344 Úřad průmyslového vlastnictví		75 650 752			75 650 752									
345 Český statistický úřad														
346 Český úřad zeměměřický a katastrální		1 076 816 274			1 076 816 274									
348 Český báňský úřad	299 617 936	458 445			300 076 381									
349 Energetický regulační úřad		9 788 780	312 129 815		321 918 595									
353 Úřad pro ochranu hospodářské soutěže		5 500 000			5 500 000									
355 Ústav pro studium totalitních režimů														
358 Ústavní soud		320			320									
359 Úřad Národní rozpočtové rady														
361 Akademie věd České republiky		85 000			85 000									
362 Národní sportovní agentura														
364 Digitální a informační agentura		100 000			100 000									
371 Úřad pro dohled nad hospodařením polit. stran a polit. hnutí														
372 Rada pro rozhlasové a televizní vysílání		5 057 000			5 057 000									
373 Úřad pro přístup k dopravní infrastruktuře		1 000			1 000									
374 Správa státních hmotných rezerv														
375 Státní úřad pro jadernou bezpečnost		782 002	235 846 400		236 628 402									
376 Generální inspekce bezpečnostních sborů											69 757 095		63 440 414	69 757 095
377 Technologická agentura České republiky														
378 Národní úřad pro kybernetickou a informační bezpečnost														
381 Nejvyšší kontrolní úřad														
396 Státní dluh														
397 Operace státních finančních aktiv					1 728 639 853									
398 Všeobecná pokladní správa				8 806 679 505	9 377 478 201	307 678	307 678		25 677 012	25 677 012				
C E L K E M	529 312 874	3 278 428 061	550 745 215	8 806 679 505	15 518 478 178	307 678	307 678	0	25 677 012	25 677 012	688 784 930 904	406 875 582	619 153 044 725	689 191 806 486

PŘÍJMY STÁTNÍHO ROZPOČTU PODLE KAPITOL
DRUHOVÉ TRŽDĚNÍ
v Kč

Kapitola	170 Ostatní daňové příjmy	17 Ostatní daňové příjmy	1 DANOVÉ PŘÍJMY CELKEM (daně, poplatky, pojistné)	Z daňových příjmů celkem: příjmy z daní a poplatků	211 Příjem z vlastní činnosti	212 Příjem z odvodů organizací s přímým vztahem	213 Příjem z pronájmu nebo pachtu majetku	214 Přijaté výnosy z finančního majetku	215 Soudní poplatky	21 Příjem z vlastní činnosti a odvodů přebytků organizací s přímým vztahem	221 Přijaté sankční platby	222 Přijaté vratky transferů a ostatní podobné příjmy	22 Přijaté sankční platby a vratky transferů	231 Příjem z prodeje krátkodobého a drobného dlouhodobého majetku
301 Kancelář prezidenta republiky					103 034			18		103 052				
302 Poslanecká sněmovna Parlamentu					24 445 334		1 452 998			25 898 331				
303 Senát Parlamentu					3 291 923		1 221 211			4 513 134	12 500		12 500	
304 Úřad vlády České republiky					227 468		1 071 732			1 299 201	2 000	158 467	160 467	838
305 Bezpečnostní informační služba					294 805 658					294 805 658				
306 Ministerstvo zahraničních věcí			396 636 445	396 636 445	2 959 042	764 192	9 937 917	1 079 507		14 740 657	1 296 500	342 235	1 638 735	
307 Ministerstvo obrany			5 931 659 653	51 457	130 516 247	100 000 000	44 841 258	-630 396		274 727 109	94 145 240	15 530 648	109 675 888	40 133 787
308 Národní bezpečnostní úřad			350 000	350 000	160 040					160 040				518
309 Kancelář veřejného ochránce práv							69 562			69 562				
312 Ministerstvo financí	-54 802	-54 802	863 250 416	68 188 439	92 282 871		279 315 802	6 183 301		377 781 973	1 571 835 087	76 926	1 571 912 013	17 391 791
313 Ministerstvo práce a sociálních věcí	1 147 550 488	1 147 550 488	672 022 689 558	1 158 885 843	3 889 084		6 607 998			10 497 083	1 055 878	737 634 519	738 690 398	190 700
314 Ministerstvo vnitra			10 242 263 091	36 025 642	114 960 636		22 112 838	6 118 730		143 192 204	20 297 771	41 184 617	61 482 387	3 639 852
315 Ministerstvo životního prostředí			111 771 716	111 771 716	2 037 476	8 008 710	11 894 072			21 940 258	565 743	1 378 287	1 944 030	752 595
317 Ministerstvo pro místní rozvoj			3 391 436	3 391 436	1 343 148		100 179 639			101 522 787	5 187 099	7 675	5 194 774	
321 Grantová agentura České republiky											47 000	3 919 422	3 966 422	
322 Ministerstvo průmyslu a obchodu			203 985 872	203 985 872	47 296 523		3 222 239	2 001 253 236		2 051 771 998	75 521 521	48 852 665	124 374 186	500
327 Ministerstvo dopravy			235 601 082	235 601 082	67 194 030	31 914 525	41 272 438			140 380 992	4 677 988	24 624 887	29 302 875	3 093 790
328 Český telekomunikační úřad			24 032 431	24 032 431	1 192 562 936		151 401			1 192 714 338	12 738 696		12 738 696	1 103
329 Ministerstvo zemědělství			15 786 750	15 786 750	193 481 305	3 750 000 000	339 085 058	11 410 044		4 293 976 406	112 221 958	204 142 732	316 364 690	157 556
333 Ministerstvo školství, mládeže a tělovýchovy			1 263 545	1 263 545		36 720	5 327 168			5 363 888	1 911 241	54 821 842	56 733 082	
334 Ministerstvo kultury			38 900	38 900		155 648 346	528 452			156 176 798	47 000	16 497 926	16 544 926	
335 Ministerstvo zdravotnictví			24 445 949	24 445 949	935 238 059	50 000	3 126 978			938 415 037	19 416 529	8 411 093	27 827 622	18 860
336 Ministerstvo spravedlnosti			2 582 904 235	1 257 566 181	35 472 119		33 295 517	1 461 303		70 228 940	429 937 628	7 019	429 944 647	2 083 598
343 Úřad pro ochranu osobních údajů			400	400							10 117 000		10 117 000	
344 Úřad průmyslového vlastnictví			75 650 752	75 650 752	24 917 996		18 050	-239 185		24 696 861				32 644
345 Český statistický úřad					847 390		51 738	712		899 840	122 024		122 024	
346 Český úřad zeměměřický a katastrální			1 076 816 274	1 076 816 274	253 452 802		1 864 578	56		255 317 436	86 029		86 029	42 035
348 Český báňský úřad	103 299	103 299	300 179 680	300 179 680	1 000		158 659			159 659	1 559 718		1 559 718	
349 Energetický regulační úřad			18 843 534 469	18 843 534 469			60 220			60 220	15 939 625		15 939 625	6 890
353 Úřad pro ochranu hospodářské soutěže			5 500 000	5 500 000	122 561		1 200	3 513		127 274				480
355 Ústav pro studium totalitních režimů					417 523		56 404	376		474 302				
358 Ústavní soud			320	320			813			813				30
359 Úřad Národní rozpočtové rady														
361 Akademie věd České republiky			85 000	85 000								482 150	482 150	
362 Národní sportovní agentura												7 368 902	7 368 902	
364 Digitální a informační agentura			100 000	100 000							53 680		53 680	
371 Úřad pro dohled nad hospodařením polit. stran a polit. hnutí					30 364					30 364				1 701
372 Rada pro rozhlasové a televizní vysílání			5 057 000	5 057 000							13 000		13 000	
373 Úřad pro přístup k dopravní infrastruktuře			1 000	1 000							488 000		488 000	
374 Správa státních hmotných rezerv					5 162 237		22 829 902	41 849 507		69 841 647	1 250 884	12 118 428	13 369 312	248 620
375 Státní úřad pro jadernou bezpečnost			236 628 402	236 628 402	820		554 698			555 518	945 000		945 000	
376 Generální inspekce bezpečnostních sborů			69 757 095		120 895		193 179		128	314 202	30 700		30 700	
377 Technologická agentura České republiky								9 801 580		9 801 580	387 000	19 271 163	19 658 163	
378 Národní úřad pro kybernetickou a informační bezpečnost											300 000		300 000	
381 Nejvyšší kontrolní úřad					299 372		421 010	990		721 372				21 000
396 Státní dluh														
397 Operace státních finančních aktiv			1 728 639 853	1 728 639 853		1 067 580		2 959 453 352		2 960 520 932				
398 Všeobecná pokladní správa	-130 522 769	-130 522 769	912 281 269 533	912 281 269 533		4 624 189 903		318		4 624 190 221	40 000	1 841 205 919	1 841 245 919	
CELKEM	1 017 076 217	1 017 076 217	1 627 283 290 854	938 091 484 369	3 427 639 893	8 671 679 976	930 924 727	5 037 747 090	0	18 067 991 685	2 382 250 037	3 038 037 521	5 420 287 558	67 818 887

PŘÍJMY STÁTNÍHO ROZPOČTU PODLE KAPITOL
DRUHOVÉ TRŽIDENÍ
v Kč

Kapitola	232 Ostatní nedaňové příjmy	234 Příjmy z plateb za využívání výhradních práv k přírodním zdrojům	235 Příjmy za využívání dalších majetkových práv	236 Příjmy z dobrovolného pojistného	239 Dočasné zařídění příjmů	23 Příjem z prodeje neinvestičního majetku a ostatní nedaňové příjmy	241 Splátky půjčených prostředků od podnikatelů	242 Splátky půjčených prostředků od obecně prospěšných společností a obdobných osob	243 Splátky půjčených prostředků od rozpočtů ústřední úrovně	244 Splátky půjčených prostředků od rozpočtů územní úrovně	245 Splátky půjčených prostředků od zřízených a obdobných osob	246 Splátky půjčených prostředků od fyzických osob	247 Splátky půjčených prostředků ze zahraničí	248 Splátky za úhradu dluhů nebo dodávek
301 Kancelář prezidenta republiky	648 490					648 490								
302 Poslanecká sněmovna Parlamentu	664 070					664 070								
303 Senát Parlamentu	192 125					192 125								
304 Úřad vlády České republiky	1 273 222					1 274 060								
305 Bezpečnostní informační služba														
306 Ministerstvo zahraničních věcí	34 033 697					34 033 697								
307 Ministerstvo obrany	149 303 876					189 437 663								
308 Národní bezpečnostní úřad	275 709					276 227								
309 Kancelář veřejného ochránce práv	70 191					70 191								
312 Ministerstvo financí	859 086 912			662 106 687		876 478 703	134 130 708							
313 Ministerstvo práce a sociálních věcí	290 819 544					953 116 932	188 830							
314 Ministerstvo vnitra	825 375 608					829 015 460								
315 Ministerstvo životního prostředí	4 134 330					4 886 925								
317 Ministerstvo pro místní rozvoj	4 437 173					4 437 173								
321 Grantová agentura České republiky	51 929					51 929								
322 Ministerstvo průmyslu a obchodu	110 963 317					110 963 817				17 000 000				
327 Ministerstvo dopravy	24 643 951					27 737 741								
328 Český telekomunikační úřad	564 025					565 128								
329 Ministerstvo zemědělství	32 930 355					33 087 911	17 066 789							
333 Ministerstvo školství, mládeže a tělovýchovy	114 084 389					114 084 389								7 008 629
334 Ministerstvo kultury	1 091 746					1 091 746					88 000 000			
335 Ministerstvo zdravotnictví	15 396 481					15 415 341								
336 Ministerstvo spravedlnosti	765 563 956					767 647 553								
343 Úřad pro ochranu osobních údajů	336 518					336 518								
344 Úřad průmyslového vlastnictví	448 624		194 260 264			194 741 533								
345 Český statistický úřad	64 582 209					64 582 209								
346 Český úřad zeměměřický a katastrální	4 379 415					4 421 450								
348 Český báňský úřad	364 935					364 935								
349 Energetický regulační úřad	480 918					487 808								
353 Úřad pro ochranu hospodářské soutěže	8 525 278					8 525 758								
355 Ústav pro studium totalitních režimů	354 948					354 948								
358 Ústavní soud	115 958					115 988								
359 Úřad Národní rozpočtové rady	43 666					43 666								
361 Akademie věd České republiky	513 674					513 674								
362 Národní sportovní agentura	225 825					225 825								
364 Digitální a informační agentura	88 586					88 586								
371 Úřad pro dohled nad hospodařením polit. stran a polit. hnutí	15 364					17 065								
372 Rada pro rozhlasové a televizní vysílání	6 541					6 541								
373 Úřad pro přístup k dopravní infrastruktuře	3 091					3 091								
374 Správa státních hmotných rezerv	24 157 181					24 405 801								
375 Státní úřad pro jadernou bezpečnost	432 975					432 975								
376 Generální inspekce bezpečnostních sborů	1 446 397					1 446 397								
377 Technologická agentura České republiky	28 644					28 644								
378 Národní úřad pro kybernetickou a informační bezpečnost	585 330					585 330								
381 Nejvyšší kontrolní úřad	144 213					165 213								
396 Státní dluh														
397 Operace státních finančních aktiv	4 770 445					4 770 445								
398 Všeobecná pokladní správa	1 270 694 525					1 270 694 525	2 013 217	92 000 000		6 080 800			123 087 401	
C E L K E M	4 618 350 356	0	194 260 264	662 106 687	0	5 542 536 194	153 399 544	92 000 000	0	23 080 800	88 000 000	0	123 087 401	7 008 629

PŘÍJMY STÁTNÍHO ROZPOČTU PODLE KAPITOL
DRUHOVÉ TRÍDĚNÍ
v Kč

Kapitola	24 Přijaté splátky půjčených prostředků	251 Přijmy sdílené s Evropskou unií nebo s jejím členským státem	25 Přijmy sdílené s Evropskou unií nebo s jejím členským státem	2 NEDAŇOVÉ PŘÍJMY CELKEM	311 Přijem z prodeje dlouhodobého majetku (kromě drobného)	312 Ostatní kapitálové přijmy	31 Přijem z prodeje dlouhodobého majetku a ostatní kapitálové přijmy	320 Přijem z prodeje dlouhodobého finančního majetku	32 Přijem z prodeje dlouhodobého finančního majetku	3 KAPITÁLOVÉ PŘÍJMY CELKEM	411 Neinvestiční přijaté transfery od rozpočtu ústřední úrovně	418 Neinvestiční převody z Národního fondu	412 Neinvestiční přijaté transfery od rozpočtu územní úrovně	413 Neinvestiční převody z vlastních fondů a ve vztahu k útvarům bez právní osobnosti
301 Kancelář prezidenta republiky				751 542							6 630 334	6 630 334		
302 Poslanecká sněmovna Parlamentu				26 562 401										
303 Senát Parlamentu				4 717 759										93 562
304 Úřad vlády České republiky				2 733 727							6 000 030	6 000 030		59 750
305 Bezpečnostní informační služba				294 805 658										
306 Ministerstvo zahraničních věcí				50 413 090	2 651 349		2 651 349			2 651 349				21 732 612
307 Ministerstvo obrany				573 840 660	99 289 371		99 289 371			99 289 371	7 086 387	7 077 123		145 177 552
308 Národní bezpečnostní úřad				436 267	7 516		7 516			7 516				
309 Kancelář veřejného ochránce práv				139 752							8 673 704	8 673 704		35 402
312 Ministerstvo financí	134 130 708	3 008 406 727	3 008 406 727	5 968 710 125	1 177 093 450		1 177 093 450	23 432 580	23 432 580	1 200 526 030	145 920 987	145 920 987		41 311 393
313 Ministerstvo práce a sociálních věcí	188 830			1 702 493 242	571 038		571 038			571 038	4 679 879 959	4 679 879 959		47 624 078
314 Ministerstvo vnitra				1 033 690 051	35 847 275	18 184 839	54 032 113			54 032 113	194 425 377	194 425 377	40 884 889	1 498 860 114
315 Ministerstvo životního prostředí				28 771 212	18 551 699 485		18 551 699 485			18 551 699 485	1 495 200 107	1 495 200 107		46 043 385
317 Ministerstvo pro místní rozvoj				111 154 734							2 452 870 191	2 452 858 540		
321 Grantová agentura České republiky				4 018 350										
322 Ministerstvo průmyslu a obchodu	17 000 000			2 304 110 001							8 053 587 965	6 829 188 419		12 926 859
327 Ministerstvo dopravy				197 421 609	65 000		65 000			65 000	179 306 616	179 306 616		6 894 377
328 Český telekomunikační úřad				1 206 018 161										
329 Ministerstvo zemědělství	24 075 418			4 667 504 426	1 430 827 675		1 430 827 675			1 430 827 675	60 519 241	29 663 961		64 133 371
333 Ministerstvo školství, mládeže a tělovýchovy	88 000 000			264 181 359							6 248 942 897	6 248 942 897		7 010 238
334 Ministerstvo kultury				173 813 469							147 648 714	147 648 714		
335 Ministerstvo zdravotnictví				981 658 000	1 261 406		1 261 406			1 261 406	622 213 337	622 204 071		642 876 338
336 Ministerstvo spravedlnosti				1 267 821 140	2 487 719		2 487 719			2 487 719	62 133 943	55 192 236		368 914 533
343 Úřad pro ochranu osobních údajů				10 453 518										3 469
344 Úřad průmyslového vlastnictví				219 438 394	2 115		2 115			2 115				101 961
345 Český statistický úřad				65 604 073							3 273 321	3 273 321		11 461 215
346 Český úřad zeměměřický a katastrální				259 824 915	638 651		638 651			638 651	10 165 986	10 165 986		690 616
348 Český báňský úřad				2 084 312	54 450		54 450			54 450				10 000
349 Energetický regulační úřad				16 487 653	168 100		168 100			168 100				199 769
353 Úřad pro ochranu hospodářské soutěže				8 653 032										90 510
355 Ústav pro studium totalitních režimů				829 250										461 883
358 Ústavní soud				116 801										
359 Úřad Národní rozpočtové rady				43 666										
361 Akademie věd České republiky				995 824										
362 Národní sportovní agentura				7 594 727										
364 Digitální a informační agentura				142 266							1 118 049	1 118 049		99 425
371 Úřad pro dohled nad hospodařením polit. stran a polit. hnutí				47 429	246 000		246 000			246 000				5 130
372 Rada pro rozhlasové a televizní vysílání				19 541										33 781
373 Úřad pro přístup k dopravní infrastruktuře				491 091										1 883
374 Správa státních hmotných rezerv				107 616 760	26 847 431		26 847 431			26 847 431				1 098
375 Státní úřad pro jadernou bezpečnost				1 933 492										1 626 514
376 Generální inspekce bezpečnostních sborů				1 791 299	1 741 499		1 741 499			1 741 499				611 987
377 Technologická agentura České republiky				29 488 387							204 862 900	204 862 900		
378 Národní úřad pro kybernetickou a informační bezpečnost				885 330	14 100		14 100			14 100				5 154
381 Nejvyšší kontrolní úřad				886 584										21 284
396 Státní dluh														
397 Operace státních finančních aktiv				2 965 291 378										
398 Všeobecná pokladní správa	223 181 418			7 959 312 083							54 000 000 000			
CELKEM	486 576 374	3 008 406 727	3 008 406 727	32 525 798 539	21 331 513 629	18 184 839	21 349 698 468	23 432 580	23 432 580	21 373 131 048	78 590 460 046	23 328 233 332	40 884 889	2 919 119 245

PŘÍJMY STÁTNÍHO ROZPOČTU PODLE KAPITOL
DRUHOVÉ TRŽDĚNÍ
v Kč

K a p i t o l a	414	415	4153	4155	416	41	421	4218	422	423	4233	4234	424	425
	Převody z vlastních fondů přes rok	Neinvestiční přijaté transfery ze zahraničí	Neinvestiční transfery přijaté od Evropské unie	Neinvestiční transfery z finančních mechanismů	Neinvestiční přijaté transfery ze státních finančních aktiv	Neinvestiční přijaté transfery	Investiční přijaté transfery od rozpočtů ústřední úrovně	Investiční převody z Národního fondu	Investiční přijaté transfery od rozpočtů územní úrovně	Investiční přijaté transfery ze zahraničí	Investiční transfery přijaté od Evropské unie	Investiční transfery z finančních mechanismů	Investiční přijaté transfery ze státních finančních aktiv	Investiční převody z vlastních fondů a ve vztahu k útvarům bez právní osobnosti
301 Kancelář prezidenta republiky						6 630 334								
302 Poslanecká sněmovna Parlamentu						93 562								
303 Senát Parlamentu						13 964 179								
304 Úřad vlády České republiky		7 904 399	7 904 399											
305 Bezpečnostní informační služba														
306 Ministerstvo zahraničních věcí		124 363 576	115 575 298			146 096 188				146 000	146 000			
307 Ministerstvo obrany						152 263 939	228 712 452	228 712 452						
308 Národní bezpečnostní úřad						8 709 106								
309 Kancelář veřejného ochránce práv						295 544 956	2 006 002	2 006 002						
312 Ministerstvo financí		108 312 575	5 371 256			5 013 008 524	61 111 844	61 111 844						
313 Ministerstvo práce a sociálních věcí		285 504 487	13 451 638			1 943 941 898	2 225 917 858	2 225 917 858	75 046 707	135 264 467	135 264 467			
314 Ministerstvo vnitra		209 771 517	205 662 212			5 256 043 474	7 410 049 664	7 410 049 664		11 197 836 033	11 197 836 033			
315 Ministerstvo životního prostředí		3 714 799 982	3 714 680 200			2 483 447 949	18 230 812 392	18 230 812 392						
317 Ministerstvo pro místní rozvoj		30 577 758				8 324 387 905	11 178 785 165	11 103 184 711						
321 Grantová agentura České republiky		257 873 081	257 110 892			301 714 359	22 259 981 627	22 259 981 627		27 771 716 872	27 771 716 872			
322 Ministerstvo průmyslu a obchodu		115 513 366	115 513 366			29 415 642 204	147 731 163	100 693 308		2 669 411 680	2 669 411 680			
327 Ministerstvo dopravy						10 810 167 910	1 834 852 470	1 834 852 470		1 137 945 725	1 137 945 725			
328 Český telekomunikační úřad						419 469 525	446 905 463	446 905 463		1 439 206	1 439 206			
329 Ministerstvo zemědělství		29 290 989 591	29 290 989 591			1 273 291 808	4 546 239 798	4 546 239 798		169 057 097	169 057 097			
333 Ministerstvo školství, mládeže a tělovýchovy		4 554 214 775	4 553 879 646			434 341 873	30 955 721	30 955 721						
334 Ministerstvo kultury		271 820 811	271 820 811			3 469								
335 Ministerstvo zdravotnictví		8 202 133	8 202 133			7 591 735								
336 Ministerstvo spravedlnosti		3 293 397	2 653 052			43 690 019	1 144 777	1 144 777		21 144 700	21 144 700			
343 Úřad pro ochranu osobních údajů						10 856 602	39 021 934	39 021 934						
344 Úřad průmyslového vlastnictví		7 489 774	7 137 694			10 000								
345 Český statistický úřad		28 955 483	28 955 483			199 769								
346 Český úřad zeměměřický a katastrální						90 510								
348 Český báňský úřad						461 883								
349 Energetický regulační úřad						900 937								
353 Úřad pro ochranu hospodářské soutěže						99 425								
355 Ústav pro studium totalitních režimů						1 118 049								
358 Ústavní soud						5 130								
359 Úřad Národní rozpočtové rady						33 781								
361 Akademie věd České republiky		900 937	58 677			1 883								
362 Národní sportovní agentura						1 098								
364 Digitální a informační agentura						1 626 514								
371 Úřad pro dohled nad hospodařením polit. stran a polit. hnutí						611 987								
372 Rada pro rozhlasové a televizní vysílání						732 917 229								
373 Úřad pro přístup k dopravní infrastruktuře						17 580 551								
374 Správa státních hmotných rezerv						21 284								
375 Státní úřad pro jadernou bezpečnost						54 000 000 000								
376 Generální inspekce bezpečnostních sborů														
377 Technologická agentura České republiky		528 054 330	522 076 487											
378 Národní úřad pro kybernetickou a informační bezpečnost		17 575 397	17 575 397											
381 Nejvyšší kontrolní úřad														
396 Státní dluh														
397 Operace státních finančních aktiv														
398 Všeobecná pokladní správa														
C E L K E M	0	39 566 117 369	39 138 618 233	0	0	121 116 581 549	68 644 228 331	68 521 590 022	75 046 707	43 103 961 780	43 103 961 780	0	0	0

PŘÍJMY STÁTNÍHO ROZPOČTU PODLE KAPITOL
 DRUHOVÉ TRŽIDĚNÍ
 v Kč

Kapitola	42	4		0
	Investiční přijaté transfery	PŘIJATÉ TRANSFERY CELKEM	NEDANOVÉ PŘÍJMY, KAPITÁLOVÉ PŘÍJMY A PŘIJATÉ TRANSFERY CELKEM	PŘÍJMY STÁTNÍHO ROZPOČTU CELKEM
301 Kancelář prezidenta republiky		6 630 334	7 381 876	7 381 876
302 Poslanecká sněmovna Parlamentu			26 562 401	26 562 401
303 Senát Parlamentu		93 562	4 811 321	4 811 321
304 Úřad vlády České republiky		13 964 179	16 697 907	16 697 907
305 Bezpečnostní informační služba			294 805 658	294 805 658
306 Ministerstvo zahraničních věcí	146 000	146 242 188	199 306 627	595 943 072
307 Ministerstvo obrany	228 712 452	380 976 391	1 054 106 422	6 985 766 075
308 Národní bezpečnostní úřad			443 783	793 783
309 Kancelář veřejného ochránce práv		8 709 106	8 848 859	8 848 859
312 Ministerstvo financí	2 006 002	297 550 958	7 466 787 112	8 330 037 528
313 Ministerstvo práce a sociálních věcí	61 111 844	5 074 120 368	6 777 184 648	678 799 874 206
314 Ministerstvo vnitra	2 436 229 032	4 380 170 930	5 467 893 094	15 710 156 185
315 Ministerstvo životního prostředí	18 607 885 697	23 863 929 171	42 444 399 868	42 556 171 583
317 Ministerstvo pro místní rozvoj	18 230 812 392	20 714 260 341	20 825 415 075	20 828 806 511
321 Grantová agentura České republiky			4 018 350	4 018 350
322 Ministerstvo průmyslu a obchodu	11 178 785 165	19 503 173 070	21 807 283 072	22 011 268 944
327 Ministerstvo dopravy	50 031 698 500	50 333 412 858	50 530 899 467	50 766 500 549
328 Český telekomunikační úřad			1 206 018 161	1 230 050 592
329 Ministerstvo zemědělství	2 817 142 843	32 232 785 046	38 331 117 147	38 346 903 897
333 Ministerstvo školství, mládeže a tělovýchovy	2 972 798 195	13 782 966 105	14 047 147 464	14 048 411 009
334 Ministerstvo kultury	448 344 669	867 814 194	1 041 627 663	1 041 666 563
335 Ministerstvo zdravotnictví	4 546 239 798	5 819 531 606	6 802 451 012	6 826 896 961
336 Ministerstvo spravedlnosti	200 012 818	634 354 691	1 904 663 550	4 487 567 785
343 Úřad pro ochranu osobních údajů		3 469	10 456 987	10 457 387
344 Úřad průmyslového vlastnictví		7 591 735	227 032 243	302 682 995
345 Český statistický úřad	22 289 477	65 979 496	131 583 569	131 583 569
346 Český úřad zeměměřický a katastrální	39 021 934	49 878 536	310 342 101	1 387 158 375
348 Český báňský úřad		10 000	2 148 762	302 328 442
349 Energetický regulační úřad		199 769	16 855 522	18 860 389 991
353 Úřad pro ochranu hospodářské soutěže		90 510	8 743 543	14 243 543
355 Ústav pro studium totalitních režimů		461 883	1 291 133	1 291 133
358 Ústavní soud			116 801	117 121
359 Úřad Národní rozpočtové rady			43 666	43 666
361 Akademie věd České republiky		900 937	1 896 761	1 981 761
362 Národní sportovní agentura		99 425	7 694 151	7 694 151
364 Digitální a informační agentura		1 118 049	1 260 315	1 360 315
371 Úřad pro dohled nad hospodařením polit. stran a polit. hnutí		5 130	298 559	298 559
372 Rada pro rozhlasové a televizní vysílání		33 781	53 322	5 110 322
373 Úřad pro přístup k dopravní infrastruktuře		1 883	492 974	493 974
374 Správa státních hmotných rezerv		1 098	134 465 289	134 465 289
375 Státní úřad pro jadernou bezpečnost		1 626 514	3 560 007	240 188 408
376 Generální inspekce bezpečnostních sborů		611 987	4 144 785	73 901 880
377 Technologická agentura České republiky		732 917 229	762 405 616	762 405 616
378 Národní úřad pro kybernetickou a informační bezpečnost		17 580 551	18 479 981	18 479 981
381 Nejvyšší kontrolní úřad		21 284	907 868	907 868
396 Státní dluh				
397 Operace státních finančních aktiv			2 965 291 378	4 693 931 231
398 Všeobecná pokladní správa		54 000 000 000	61 959 312 083	974 240 581 617
C E L K E M	111 823 236 818	232 939 818 367	286 838 747 953	1 914 122 038 807

Výdaje kapitol státního rozpočtu podle druhů

Tabulka č. 4 – rok 2025

Tabulka č. 5 – rok 2024

Tabulka č. 6 – rok 2023 skutečnost

VÝDAJE STÁTNÍHO ROZPOČTU PODLE KAPITOL
DRUHOVÉ TRŽIDĚNÍ
v Kč

K a p i t o l a	501	5011	5012	5013	5014	5019	502	5021	5022	5023	5024	5025	5026
	Platy	Platy zaměstnanců v pracovním poměru vyjma zaměstnanců na služebních místech	Platy zaměstnanců bezpečnostních sborů a ozbrojených sil ve služebním poměru	Platy zaměstnanců na služebních místech podle zákona o státní službě	Platy zaměstnanců v pracovním poměru odvozané od platů ústavních činitelů	Ostatní platy	Výdaje na ostatní platby za provedenou práci	Ostatní osobní výdaje	Platy představitelů státní moci a některých orgánů	Odměny členů zastupitelstev obcí a krajů	Odstupné	Odbytné vyplácené státním zaměstnancům ve správních úřadech	Odchodné
301 Kancelář prezidenta republiky	117 364 047	117 364 047					7 270 621	2 614 621	4 656 000				
302 Poslanecká sněmovna Parlamentu	243 187 695	243 187 695					365 583 548	8 736 210	352 853 244		109 094		
303 Senát Parlamentu	136 228 061	136 228 061					149 499 069	1 655 522	147 843 547				
304 Úřad vlády České republiky	412 425 410	198 672 253		213 753 157			91 738 048	67 112 848	24 625 200				3 885 000
305 Bezpečnostní informační služba													
306 Ministerstvo zahraničních věcí	1 162 776 900	91 991 550		1 070 785 350			8 437 358	5 773 358	2 664 000				
307 Ministerstvo obrany	22 052 628 950	3 708 112 508	17 497 348 371	847 168 071			1 466 187 557	92 011 357	2 664 000		5 500 000	7 000 000	
308 Národní bezpečnostní úřad	176 082 517	176 082 517					1 420 438	1 120 438			300 000		
309 Kancelář veřejného ochránce práv	95 195 777	95 195 777					12 010 580	2 880 980	9 129 600				
312 Ministerstvo financí	13 641 257 340	1 819 654 067	2 726 954 818	8 962 683 255	131 965 200		57 080 922	46 141 522	2 664 000		6 153 518		
313 Ministerstvo práce a sociálních věcí	9 648 712 481	1 000 990 476		8 647 722 005			101 070 275	101 070 275					
314 Ministerstvo vnitra	42 906 806 076	5 563 552 291	35 414 472 203	1 928 781 582			461 607 280	289 383 074			14 828 646		
315 Ministerstvo životního prostředí	1 245 065 579	260 042 547		985 023 032			42 795 470	39 631 470	2 664 000		500 000		
317 Ministerstvo pro místní rozvoj	589 780 195	136 460 589		453 319 606			44 907 377	44 507 377			400 000		
321 Grantová agentura České republiky	37 666 151	37 666 151					18 741 881	18 741 881					
322 Ministerstvo průmyslu a obchodu	1 126 424 221	152 715 553		973 708 668			93 243 414	82 613 115	2 664 000		2 766 299	5 200 000	
327 Ministerstvo dopravy	652 972 537	79 064 254		573 908 283			11 968 196	9 304 196	2 664 000				
328 Český telekomunikační úřad	346 110 228			346 110 228			15 394 177	4 298 977	11 095 200				
329 Ministerstvo zemědělství	2 831 320 822	439 162 053		2 392 158 769			39 467 882	33 480 676	2 664 000		1 223 206	2 100 000	
333 Ministerstvo školství, mládeže a tělovýchovy	1 115 851 787	227 496 694		888 355 093			104 339 899	100 175 899	2 664 000		1 000 000	500 000	
334 Ministerstvo kultury	199 285 502	32 786 564		166 498 938			17 434 819	14 170 819	2 664 000		300 000	300 000	
335 Ministerstvo zdravotnictví	1 713 805 269	369 053 640		1 344 751 629			87 781 002	87 781 002					
336 Ministerstvo spravedlnosti	14 722 139 287	7 778 639 245	4 304 015 114	260 870 794	2 378 614 134		7 202 904 752	95 549 000	6 838 369 918				
343 Úřad pro ochranu osobních údajů	78 243 274	10 132 739		60 946 535	7 164 000		1 890 912	1 890 912					
344 Úřad průmyslového vlastnictví	129 120 235	17 660 984		111 459 251			864 182	864 182					
345 Český statistický úřad	680 328 842	72 608 125		604 487 917	3 232 800		31 672 000	31 672 000					
346 Český úřad zeměměřický a katastrální	2 483 621 343	156 770 710		2 326 850 633			3 331 909	3 331 909					
348 Český báňský úřad	120 271 823	24 094 193		96 177 630			93 813	93 813					
349 Energetický regulační úřad	198 268 412	27 945 304		159 227 908	11 095 200		2 315 524	2 315 524					
353 Úřad pro ochranu hospodářské soutěže	176 973 981	23 778 080		141 971 101	11 224 800		2 303 182	2 303 182					
355 Ústav pro studium totalitních režimů	121 609 681	84 841 684		36 767 997			5 008 652	877 052	4 131 600				
358 Ústavní soud	84 593 669	84 593 669					51 572 200	961 000	50 611 200				
359 Úřad Národní rozpočtové rady	8 376 240	8 376 240					6 926 400	900 000	6 026 400				
361 Akademie věd České republiky	45 738 616	45 738 616					9 711 740	9 711 740					
362 Národní sportovní agentura	50 811 183	6 272 706		44 538 477			7 974 800	2 000 000	5 974 800				
364 Digitální a informační agentura	291 194 189	57 540 046		233 654 143			74 543 805	72 543 805			1 000 000	1 000 000	
371 Úřad pro dohled nad hospodařením polit. stran a polit. hnutí	18 762 623	1 904 467		8 167 756	8 690 400		700 000	700 000					
372 Rada pro rozhlasové a televizní vysílání	28 472 696	1 995 276		26 477 420			20 188 896	1 317 696	18 871 200				
374 Správa státních hmotných rezerv	213 656 789	119 097 220		94 559 569			1 357 529	907 529			450 000		
375 Státní úřad pro jadernou bezpečnost	168 611 215	15 056 579		153 554 636			2 000 700	2 000 700					
376 Generální inspekce bezpečnostních sborů	280 684 170	30 781 402	249 902 768				2 079 040	845 040					
377 Technologická agentura České republiky	88 571 633	88 571 633					9 523 835	9 523 835					
378 Národní úřad pro kybernetickou a informační bezpečnost	258 380 099	258 380 099					803 648	803 648					
381 Nejvyšší kontrolní úřad	350 580 542	350 580 542					37 243 994	1 719 194	35 380 800		144 000		
396 Státní dluh													
397 Operace státních finančních aktiv													
398 Všeobecná pokladní správa													
C E L K E M	121 049 958 087	24 150 838 846	60 192 693 274	34 154 439 433	2 551 986 534	0	10 672 991 326	1 296 037 378	7 533 544 709	0	34 674 763	16 100 000	3 885 000

VÝDAJE STÁTNÍHO ROZPOČTU PODLE KAPITOL
DRUHOVÉ TRŽDĚNÍ
v Kč

Kapitola	5027 Peněžní náležitosti vojáků v záloze ve službě	5028 Kázeňské odměny poskytnuté formou peněžitých darů příslušníkům bezpečnostních sborů a vojákům z povolání	5029 Ostatní platby za provedenou práci jinde nezařazené	503 Povinné a zákonné pojistné placené zaměstnavatelem	504 Výdaje na odměny za užití duševního vlastnictví	505 Výdaje na platové a mzdové náhrady	506 Mzdy podle cizího práva	50 Výdaje na platy a obdobné a související výdaje	512 Výdaje na některé úpravy hmotných věcí a pořízení některých práv k hmotným věcem	513 Výdaje na nákup materiálu	514 Úroky a ostatní finanční výdaje	515 Výdaje na nákup vody, paliv a energie	516 Výdaje na nákup služeb
301 Kancelář prezidenta republiky				42 532 118	865 000			168 031 786		1 240 000	25 000		15 276 443
302 Poslanecká sněmovna Parlamentu				204 414 678	4 090 000			817 275 921	100 000	46 242 000		35 890 000	372 442 969
303 Senát Parlamentu				96 550 926	5 100 000			387 378 056		9 701 563	400 000	17 650 000	129 922 601
304 Úřad vlády České republiky				170 390 469	17 455 121			692 009 048	5 000	18 218 199	140 000	17 890 000	146 957 972
305 Bezpečnostní informační služba													
306 Ministerstvo zahraničních věcí				397 620 652	16 441 128		379 461 000	1 964 737 038		70 965 087	55 000	146 286 000	2 198 499 489
307 Ministerstvo obrany	173 650 000	266 000 000	919 362 200	8 485 461 275	4 044 500	50 000		32 008 372 282	300 000	13 828 076 891	200 000 100	1 970 510 354	12 136 615 208
308 Národní bezpečnostní úřad				59 995 999				237 498 954		6 704 857	80 000	10 460 000	52 001 298
309 Kancelář veřejného ochránce práv				33 711 902	800 000			141 718 259	100 000	2 755 000	50 000	4 320 000	12 549 749
312 Ministerstvo financí		2 121 882		4 628 517 325	19 022 938			18 345 878 525	1 645 000	363 444 021	904 381	460 009 301	2 799 872 417
313 Ministerstvo práce a sociálních věcí				3 695 250 869	977 699			13 446 011 324	1 173 000	251 421 735		358 595 224	6 785 386 823
314 Ministerstvo vnitra		137 728 816	19 666 744	14 422 567 507	240 528 297			58 031 509 160	5 070 000	2 936 789 691	1 552 616	3 182 712 797	9 246 466 584
315 Ministerstvo životního prostředí				429 807 953	150 000			1 717 819 002		22 439 215	125 000	44 261 025	322 166 994
317 Ministerstvo pro místní rozvoj				214 389 201	4 620 000			853 696 773		1 000 000	1 000	1 181 000	913 953 117
321 Grantová agentura České republiky				19 065 914				75 473 946		2 085 000			64 772 974
322 Ministerstvo průmyslu a obchodu				407 543 951	8 140 000			1 635 351 586	100 000	30 379 450	536 000	86 287 742	924 183 641
327 Ministerstvo dopravy				224 749 970	11 452 000			901 142 703		286 252 898	429 800	49 569 480	634 985 343
328 Český telekomunikační úřad				54 320 818	1 000 000			416 825 223		12 700 000	100 000	10 465 800	42 999 052
329 Ministerstvo zemědělství				967 528 492	2 181 000			3 840 498 196	40 000	482 457 135	541 500	185 180 226	2 846 349 706
333 Ministerstvo školství, mládeže a tělovýchovy				405 351 167	4 178 085			1 629 720 938		32 519 506	205 000	25 767 416	204 562 823
334 Ministerstvo kultury				72 341 810	60 000			289 122 131		6 330 200	91 320	10 995 000	62 319 485
335 Ministerstvo zdravotnictví				608 296 324				2 409 882 595	145 000	551 800 517	245 100	77 839 223	529 565 159
336 Ministerstvo spravedlnosti			268 985 834	7 410 110 620	232 648 000			29 567 802 659	1 381 000	1 130 778 270	326 500	1 265 967 378	1 593 023 624
343 Úřad pro ochranu osobních údajů				27 085 356				107 219 542		1 936 000	20 000	3 668 661	65 597 906
344 Úřad průmyslového vlastnictví				43 934 733	2 000 000			175 919 150		6 150 000	150 000	4 000 000	29 126 655
345 Český statistický úřad				240 656 285	6 914 100			959 571 227	150 000	10 263 450	33 000	28 178 272	118 592 079
346 Český úřad zeměměřický a katastrální				840 590 200				3 327 543 452	125 000	28 294 890		106 395 400	481 555 297
348 Český báňský úřad				40 683 585				161 049 221		1 617 000	2 000	3 870 000	11 128 595
349 Energetický regulační úřad				67 797 370	5 600 000			273 981 306		2 862 000	30 000	7 745 000	48 823 263
353 Úřad pro ochranu hospodářské soutěže				60 595 681	6 350 000			246 222 844	250 000	2 349 000	70 000	8 400 000	32 025 878
355 Ústav pro studium totalitních režimů				42 694 410	3 437 700			172 750 443		2 914 824	13 000	7 116 807	25 886 447
358 Ústavní soud				46 024 065				182 189 934		7 241 856	45 000	6 000 000	15 795 712
359 Úřad Národní rozpočtové rady				5 172 293	706 000			21 180 933		75 000		390 000	3 123 845
361 Akademie věd České republiky				18 742 220	1 550 000			75 742 576		2 760 000	25 000	2 400 000	35 235 017
362 Národní sportovní agentura				19 869 661	400 000			79 055 644		1 400 000		1 250 000	36 455 040
364 Digitální a informační agentura				123 450 443	700 000			489 888 437		10 180 000	100 000	3 670 000	1 260 389 832
371 Úřad pro dohled nad hospodařením polit. stran a polit. hnutí				6 578 366				26 040 989		14 000	1 373	410 000	2 050 000
372 Rada pro rozhlasové a televizní vysílání				16 447 618				65 109 210		1 040 000	4 000	1 336 000	9 535 071
374 Správa státních hmotných rezerv				72 674 840	55 000			287 744 158	500 000	178 931 000	30 000	47 672 000	3 290 952 836
375 Státní úřad pro jadernou bezpečnost				57 666 829				228 278 744		6 462 000		5 905 000	62 275 140
376 Generální inspekce bezpečnostních sborů		1 234 000		95 156 872	3 010 911			380 930 993	50 000	3 530 000	8 000	14 010 000	12 642 931
377 Technologická agentura České republiky				33 156 268				131 251 736		1 700 000		100 000	75 505 697
378 Národní úřad pro kybernetickou a informační bezpečnost				87 604 106				346 787 853	100 000	15 506 000	500 000	8 784 000	133 517 925
381 Nejvyšší kontrolní úřad				131 084 693	172 000			519 081 229	30 000	8 408 360	10 000	8 558 400	65 204 356
396 Státní dluh											98 696 880 286		15 000 000
397 Operace státních finančních aktiv													10 000 000
398 Všeobecná pokladní správa													1 315 146 000
C E L K E M	173 650 000	407 084 698	1 208 014 778	45 128 185 834	604 649 479	50 000	379 461 000	177 835 295 726	11 264 000	20 387 936 615	98 903 729 976	8 231 697 506	49 190 438 993

VÝDAJE STÁTNÍHO ROZPOČTU PODLE KAPITOL
DRUHOVÉ TRŽDĚNÍ
v Kč

Kapitola	517 Výdaje na ostatní nákupy	518 Výdaje na netransferové převody uvnitř rozpočtové jednotky, na převzaté povinnosti a na jistoty	519 Výdaje související s neinvestičními nákupy, příspěvky, náhrady a výdaje na věcné dary	51 Výdaje na neinvestiční nákupy a související výdaje	521 Neinvestiční transfery podnikatelům	522 Neinvestiční transfery neziskovým a podobným osobám	52 Neinvestiční transfery soukromoprávní m osobám	531 Neinvestiční transfery rozpočtům ústřední úrovně	532 Neinvestiční transfery rozpočtům územní úrovně	533 Neinvestiční transfery příspěvkovým apod. organizacím	534 Neinvestiční převody vlastním fondům a ve vztahu k útvarům bez právní osobnosti	535 Převody do vlastních fondů přes rok	536 Ostatní neinvestiční transfery jiným rozpočtům a platby daní
301 Kancelář prezidenta republiky	6 225 000		4 521 970	27 288 413						190 080 753	1 173 640		
302 Poslanecká sněmovna Parlamentu	56 525 582	1 200 000	270 103 451	782 504 002							2 431 877		800 000
303 Senát Parlamentu	30 226 987		106 445 884	294 347 035							1 387 127		1 860 000
304 Úřad vlády České republiky	162 707 300		4 858 000	350 776 471		388 250 000	388 250 000		17 750 000		4 120 175		105 000
305 Bezpečnostní informační služba													
306 Ministerstvo zahraničních věcí	188 053 500	3 765 000	1 879 743 034	4 487 367 110	9 500 000	456 300 000	465 800 000			380 756 270	11 737 313		7 532 000
307 Ministerstvo obrany	9 087 662 467	50 000 000	614 421 199	37 887 586 219	409 754 567	47 270 329	457 024 896	30 875 246	14 117 992	3 839 579 094	220 616 291		288 580 959
308 Národní bezpečnostní úřad	12 675 227		195 000	82 116 382							1 760 825		30 000
309 Kancelář veřejného ochránce práv	3 835 000		1 515 456	25 125 205							906 098		28 000
312 Ministerstvo financí	324 664 441		55 942 940	4 006 482 501		3 000	3 000	30 376 728			137 773 913		78 529 700
313 Ministerstvo práce a sociálních věcí	277 657 998	11 000	16 415 068	7 690 660 848	13 535 936 217	12 697 031 895	26 232 968 112	46 500 000	30 288 360 596	827 395 603	96 487 129		2 268 845
314 Ministerstvo vnitra	1 506 961 825	2 425 000	1 019 848 367	17 901 826 880	117 195 149	382 392 192	499 587 341		184 106 000	1 467 294 763	429 425 317		6 948 409
315 Ministerstvo životního prostředí	83 230 690	349 000	7 103 100	479 675 024	3 015 000	10 000 000	13 015 000	107 030 577	23 900 000	1 586 373 322	12 450 659		2 629 000
317 Ministerstvo pro místní rozvoj	124 546 500		15 000 000	1 055 681 617		260 000 000	260 000 000	98 649 497			5 897 801		1 554 694
321 Grantová agentura České republiky	1 705 000		40 000	68 602 974							376 661		
322 Ministerstvo průmyslu a obchodu	107 024 005	500 000	93 320 500	1 242 331 338	19 500 887 406	29 000 000	19 529 887 406			829 898 003	11 264 242		6 529 500
327 Ministerstvo dopravy	58 471 541	235 000	30 954 800	1 060 898 862	6 665 687 698	10 340 000	6 676 027 698	26 060 912 000	4 507 083 943	197 619 684	6 529 724		3 366 400
328 Český telekomunikační úřad	7 620 000		1 593 850 000	1 667 734 852							3 461 103		590 000
329 Ministerstvo zemědělství	251 699 288		467 779 395	4 234 047 250	3 185 213 536	40 000 000	3 225 213 536	35 033 177 534	50 000 000	1 401 312 801	28 313 209		3 193 500
333 Ministerstvo školství, mládeže a tělovýchovy	52 794 257		1 983 600	317 832 602	58 587 303	3 293 512 570	3 352 099 873		216 045 334 473	57 336 530 341	11 157 891		182 000
334 Ministerstvo kultury	17 055 670		3 057 389 873	3 154 181 548	160 052 469	2 127 138 500	2 287 190 969	1 409 900 000	995 007 000	7 323 284 346	1 991 855		100 000
335 Ministerstvo zdravotnictví	86 684 190	50 000	5 098 000	1 251 427 189	283 598 906	119 265 000	402 863 906		181 862 000	2 770 418 198	17 119 123		5 732 000
336 Ministerstvo spravedlnosti	353 340 097	31 000	955 184 843	5 300 032 712		17 100 000	17 100 000			228 059 513	216 613 453		6 784 500
343 Úřad pro ochranu osobních údajů	3 293 000		2 051 700	76 567 267							782 432		15 940
344 Úřad průmyslového vlastnictví	7 400 000		1 250 000	48 076 655							1 291 204		50 000
345 Český statistický úřad	18 505 141		2 535 000	178 256 942							6 803 289		151 000
346 Český úřad zeměměřický a katastrální	29 159 900		361 000	645 891 487						13 553 409	24 836 214		20 426 300
348 Český báňský úřad	3 540 000	3 643	250 800	20 412 038							1 202 718		33 000
349 Energetický regulační úřad	4 850 000	1 000	2 651 000	66 962 263							1 982 684		46 000
353 Úřad pro ochranu hospodářské soutěže	5 170 000		2 610 000	50 874 878							1 769 740		105 000
355 Ústav pro studium totalitních režimů	1 874 189		30 000	37 835 267							1 216 098		12 060
358 Ústavní soud	6 371 441		7 835 200	43 289 209							1 352 048		216 000
359 Úřad Národní rozpočtové rady	292 561		944 400	4 825 806							84 263		3 000
361 Akademie věd České republiky	6 590 000		13 783 000	60 793 017		14 900 000	14 900 000			6 460 919 665	457 385		20 000
362 Národní sportovní agentura	3 400 000	480 000	2 465 000	45 450 040		6 406 693 798	6 406 693 798			21 676 886	508 112		565 000
364 Digitální a informační agentura	4 350 000	250 000	1 720 000	1 280 659 832						165 056 282	3 031 610		50 000
371 Úřad pro dohled nad hospodařením polit. stran a polit. hnutí	77 001		21 000	2 573 374							187 625		15 000
372 Rada pro rozhlasové a televizní vysílání	1 458 000		3 000	13 376 071							284 727		1 800
374 Správa státních hmotných rezerv	30 850 457	50 000	1 096 000	3 550 082 293							2 136 567		557 000
375 Státní úřad pro jadernou bezpečnost	16 882 314		2 365 000	93 889 454						186 585 236	1 696 120		129 500
376 Generální inspekce bezpečnostních sborů	8 827 505		6 340 000	45 408 436							2 806 842		5 000
377 Technologická agentura České republiky	5 910 098		1 500 000	84 715 795	3 447 318 237		3 447 318 237			2 989 805 658	885 717		
378 Národní úřad pro kybernetickou a informační bezpečnost	28 780 000		14 530 000	201 717 925		3 700 672	3 700 672				2 583 801		25 000
381 Nejvyšší kontrolní úřad	9 412 900		6 602 800	98 226 816							3 505 805		99 600
396 Státní dluh				98 711 880 286									5 000 000
397 Operace státních finančních aktiv				10 000 000									
398 Všeobecná pokladní správa			332 454 000	1 647 600 000	250 000 000	1 250 960 000	1 500 960 000	154 600 000 000	14 334 189 100				20 000 000
C E L K E M	12 998 361 072	59 350 643	10 605 113 380	200 387 892 185	47 626 746 488	27 553 857 956	75 180 604 444	217 417 421 582	266 641 711 104	93 828 062 455	1 282 400 427	0	464 870 707

VÝDAJE STÁTNÍHO ROZPOČTU PODLE KAPITOL
DRUHOVÉ TRŽIDĚNÍ
v Kč

K a p i t o l a	53	541	542	549	54	551	552	553	554	55	561	562	563	564
	Neinvestiční transfery veřejnoprávním osobám a mezi peněžními fondy téže osoby a platby daní	Sociální dávky	Náhrady placené fyzickým osobám	Ostatní neinvestiční transfery fyzickým osobám	Neinvestiční transfery a některé náhrady fyzickým osobám	Neinvestiční transfery mezinárodním vládním organizacím a nadnárodním orgánům	Neinvestiční transfery cizím státům	Ostatní neinvestiční transfery do zahraničí	Členské příspěvky mezinárodním organizacím	Neinvestiční transfery a související platby do zahraničí	Neinvestiční půjčené prostředky podnikatelům	Neinvestiční půjčené prostředky neziskovým a podobným osobám	Neinvestiční půjčené prostředky rozpočtům ústřední úrovně	Neinvestiční půjčené prostředky rozpočtům územní úrovně
301 Kancelář prezidenta republiky	191 254 393			4 900 000	4 900 000									
302 Poslanecká sněmovna Parlamentu	3 231 877					30 000								
303 Senát Parlamentu	3 247 127					1 000 000		2 200 000		2 470 000				
304 Úřad vlády České republiky	21 975 175			1 550 000	1 550 000	760 000				1 000 000				
305 Bezpečnostní informační služba									12 000	772 000				
306 Ministerstvo zahraničních věcí	400 025 583			15 000	15 000	135 205 000		87 193 775	1 467 568 523	1 689 967 298				
307 Ministerstvo obrany	4 393 769 582	9 579 823 000		3 801 529 716	13 381 352 716	2 930 668 050		3 850 000		2 934 518 050				
308 Národní bezpečnostní úřad	1 790 825													
309 Kancelář veřejného ochránce práv	934 098													
312 Ministerstvo financí	246 680 341	1 162 583 521		32 218 400	1 194 801 921	3 270 000			150 000	150 000				
313 Ministerstvo práce a sociálních věcí	31 261 012 173	882 967 879 530	188 950 000	202 488 440	883 359 317 970	430 000			1 700 000	4 970 000				
314 Ministerstvo vnitra	2 087 774 489	20 396 467 032		463 817 244	20 860 284 276	3 893 900		100 000 000	915 000	1 345 000				
315 Ministerstvo životního prostředí	1 732 383 558			38 100 000	38 100 000	180 738 923			10 364 000	114 257 900				
317 Ministerstvo pro místní rozvoj	1 095 306 201					6 500 000				180 738 923				
321 Grantová agentura České republiky	4 623 035 080			500 000	500 000					6 500 000				
322 Ministerstvo průmyslu a obchodu	847 691 745					30 000 000				30 000 000				
327 Ministerstvo dopravy	30 775 511 751			4 422 600	4 422 600	1 205 000 000			16 466 000	1 221 466 000				
328 Český telekomunikační úřad	4 051 103			2 000 000	2 000 000	500 000				500 000				
329 Ministerstvo zemědělství	36 515 997 044			29 480 000	29 480 000				8 900 000	8 900 000				
333 Ministerstvo školství, mládeže a tělovýchovy	273 393 204 705			52 893 000	52 893 000			50 226 292	2 410 636 599	2 460 862 891				
334 Ministerstvo kultury	9 730 283 201			161 450 000	161 450 000			30 710 000	24 120 000	54 830 000				
335 Ministerstvo zdravotnictví	2 975 131 321		1 800 000	200 000	2 000 000	500 000			3 800 000	4 300 000				
336 Ministerstvo spravedlnosti	451 457 466	2 562 148 000		237 902 900	2 800 050 900	912 000			5 892 000	6 804 000				
343 Úřad pro ochranu osobních údajů	798 372			2 500 000	2 500 000									
344 Úřad průmyslového vlastnictví	1 341 204			1 200 000	1 200 000	3 500 000				3 500 000				
345 Český statistický úřad	6 954 289								38 000	38 000				
346 Český úřad zeměměřický a katastrální	58 815 923			3 238 900	3 238 900				360 000	360 000				
348 Český báňský úřad	1 235 718			1 590 000	1 590 000									
349 Energetický regulační úřad	2 028 684							1 150 000		1 150 000				
353 Úřad pro ochranu hospodářské soutěže	1 874 740													
355 Ústav pro studium totalitních režimů	1 228 158			1 400 000	1 400 000				1 250 000	1 250 000				
358 Ústavní soud	1 568 048			2 587 200	2 587 200	60 000				60 000				
359 Úřad Národní rozpočtové rady	87 263													
361 Akademie věd České republiky	6 461 397 050			1 000 000	1 000 000				600 000	600 000				
362 Národní sportovní agentura	22 749 998								3 300 000	3 300 000				
364 Digitální a informační agentura	168 137 892													
371 Úřad pro dohled nad hospodařením polit. stran a polit. hnutí	202 625													
372 Rada pro rozhlasové a televizní vysílání	286 527								100 000	100 000				
374 Správa státních hmotných rezerv	2 693 567			6 700 000	6 700 000									
375 Státní úřad pro jadernou bezpečnost	188 410 856			3 140 000	3 140 000	1 085 580			1 400 000	2 485 580				
376 Generální inspekce bezpečnostních sborů	2 811 842	114 663 671			114 663 671									
377 Technologická agentura České republiky	2 990 691 375													
378 Národní úřad pro kybernetickou a informační bezpečnost	2 608 801			3 000 000	3 000 000				3 381 910	3 381 910				
381 Nejvyšší kontrolní úřad	3 605 405								150 000	150 000				
396 Státní dluh	5 000 000													
397 Operace státních finančních aktiv														
398 Všeobecná pokladní správa	168 954 189 100			9 500 000 000	9 500 000 000	65 663 050 000				65 663 050 000				
C E L K E M	579 634 466 275	916 783 564 754	190 750 000	14 559 823 400	931 534 138 154	70 167 103 453	0	275 330 067	3 961 344 032	74 403 777 552	0	0	0	0

VÝDAJE STÁTNÍHO ROZPOČTU PODLE KAPITOL
DRUHOVÉ TRŽDĚNÍ
v Kč

Kapitola	565 Neinvestiční půjčené prostředky příspěvkovým apod. organizacím	566 Neinvestiční půjčené prostředky fyzickým osobám	567 Neinvestiční půjčené prostředky do zahraničí	56 Neinvestiční půjčené prostředky	571 Neinvestiční převody Národnímu fondu	579 Ostatní převody do Národního fondu	57 Neinvestiční převody Národnímu fondu	581 Výdaje na náhrady za nezpůsobenou újmu a výdaje na náhrady škod způsobených nezákonným rozhodnutím nebo nesprávným úředním postupem při výkonu veřejné moci	58 Výdaje na náhrady za nezpůsobenou újmu	590 Ostatní neinvestiční výdaje	599 Dočasné zatřídění výdajů	59 Ostatní neinvestiční výdaje	5 BĚŽNÉ VÝDAJE CELKEM	611 Pořizování dlouhodobého nehmotného majetku
301 Kancelář prezidenta republiky													391 474 592	
302 Poslanecká sněmovna Parlamentu								17 575 000	17 575 000				1 623 056 800	26 500 000
303 Senát Parlamentu								8 500 000	8 500 000				694 472 218	300 000
304 Úřad vlády České republiky										10 000		10 000	1 455 342 694	2 300 000
305 Bezpečnostní informační služba										2 248 429 858		2 248 429 858	2 248 429 858	
306 Ministerstvo zahraničních věcí													9 007 912 029	187 953 585
307 Ministerstvo obrany								10 700 600	10 700 600	5 114 819 700		5 114 819 700	96 188 144 045	870 438 484
308 Národní bezpečnostní úřad													321 406 161	62 000 000
309 Kancelář veřejného ochránce práv													167 927 562	
312 Ministerstvo financí								40 719 959	40 719 959	9 750 000		9 750 000	23 849 286 247	366 922 512
313 Ministerstvo práce a sociálních věcí								390 000 000	390 000 000	79 454		79 454	962 381 394 881	888 551 677
314 Ministerstvo vnitra								9 132 000	9 132 000	311 583 710		311 583 710	99 815 955 756	1 004 744 099
315 Ministerstvo životního prostředí								30 000 000	30 000 000	1 180 798 995		1 180 798 995	5 372 530 502	21 175 000
317 Ministerstvo pro místní rozvoj										214 150 487		214 150 487	3 485 335 078	
321 Grantová agentura České republiky													4 767 612 000	3 200 000
322 Ministerstvo průmyslu a obchodu													23 285 262 075	459 109 600
327 Ministerstvo dopravy								5 553 500 000	5 553 500 000				46 192 969 614	106 064 435
328 Český telekomunikační úřad													2 091 111 178	36 000 000
329 Ministerstvo zemědělství								400 100 000	400 100 000	15 000 000		15 000 000	48 269 236 026	150 000 000
333 Ministerstvo školství, mládeže a tělovýchovy										21 678 925		21 678 925	281 228 292 934	4 728 200
334 Ministerstvo kultury										1 110 098		1 110 098	15 678 167 947	9 000 000
335 Ministerstvo zdravotnictví										38 334 834		38 334 834	7 083 939 845	250 000
336 Ministerstvo spravedlnosti								2 250 000	2 250 000	150 491 269		150 491 269	38 295 989 006	5 186 060
343 Úřad pro ochranu osobních údajů													187 085 181	3 000 000
344 Úřad průmyslového vlastnictví													230 037 009	
345 Český statistický úřad								150 000	150 000	10 998 364		10 998 364	1 155 968 822	194 184 477
346 Český úřad zeměměřický a katastrální													4 035 849 762	115 587 235
348 Český báňský úřad													184 286 977	4 305 000
349 Energetický regulační úřad								1 000	1 000				344 123 253	2 200 000
353 Úřad pro ochranu hospodářské soutěže										5 000		5 000	298 977 462	17 900 000
355 Ústav pro studium totalitních režimů													214 463 868	
358 Ústavní soud													229 694 391	509 073
359 Úřad Národní rozpočtové rady													26 094 002	
361 Akademie věd České republiky													6 614 432 643	
362 Národní sportovní agentura										11 746 263		11 746 263	6 568 995 743	10 000 000
364 Digitální a informační agentura													1 938 686 161	679 227 522
371 Úřad pro dohled nad hospodařením polit. stran a polit. hnutí													28 816 988	730 000
372 Rada pro rozhlasové a televizní vysílání													78 871 808	2 900 000
374 Správa státních hmotných rezerv										50 000		50 000	3 847 270 018	4 000 000
375 Státní úřad pro jadernou bezpečnost													516 204 634	5 931 000
376 Generální inspekce bezpečnostních sborů										3 000 000		3 000 000	546 814 942	
377 Technologická agentura České republiky										2 376 082		2 376 082	6 656 353 225	82 000
378 Národní úřad pro kybernetickou a informační bezpečnost													561 197 161	22 002 514
381 Nejvyšší kontrolní úřad										10 000		10 000	621 073 450	3 000 000
396 Státní dluh								1 250 000 000	1 250 000 000				99 966 880 286	
397 Operace státních finančních aktiv													10 000 000	
398 Všeobecná pokladní správa					500 000 000		500 000 000	767 300 000	767 300 000	20 172 483 205		20 172 483 205	268 705 582 305	30 000 000
CELKEM	0	0	0	0	500 000 000	0	500 000 000	8 479 928 559	8 479 928 559	29 506 906 244	0	29 506 906 244	2 077 463 009 139	5 299 982 473

VÝDAJE STÁTNÍHO ROZPOČTU PODLE KAPITOL
DRUHOVÉ TRŽIDĚNÍ
v Kč

K a p i t o l a	612	613	614	61	620	621	62	631	632	633	634	635	636	637
	Pořizování dlouhodobého hmotného majetku	Pozemky	Nadlimitní věcná břemena a právo stavby	Investiční nákupy a související výdaje	Nákup majetkových podílů a nároků	Vklady do fondů a ústavů	Nákup majetkových podílů a nároků a vklady do fondů a ústavů	Investiční transfery podnikatelům	Investiční transfery neziskovým a podobným osobám	Investiční transfery rozpočtům ústřední úrovně	Investiční transfery rozpočtům územní úrovně	Investiční transfery příspěvkovým a podobným organizacím	Investiční převody vlastním fondům a ve vztahu k útvarům bez právní osobnosti	Investiční transfery fyzickým osobám
301 Kancelář prezidenta republiky														
302 Poslanecká sněmovna Parlamentu	66 500 000			93 000 000								111 840 000		
303 Senát Parlamentu	24 271 000			24 571 000										
304 Úřad vlády České republiky	112 985 467			115 285 467										
305 Bezpečnostní informační služba														
306 Ministerstvo zahraničních věcí	606 837 466			794 791 051								100 000 000		
307 Ministerstvo obrany	45 862 754 672			46 733 193 156					5 096 606		21 768 506	362 683 823		
308 Národní bezpečnostní úřad	38 715 325			100 715 325										
309 Kancelář veřejného ochránce práv	5 500 000			5 500 000										
312 Ministerstvo financí	714 619 982			1 081 542 494								27 440 000		
313 Ministerstvo práce a sociálních věcí	453 013 779			1 341 565 456					4 050 000		5 000 000 000	174 518 111		
314 Ministerstvo vnitra	4 901 925 362	85 000 000		5 991 669 461				59 660 000			1 290 000 000	17 054 187		
315 Ministerstvo životního prostředí				21 175 000						6 189 034 521				
317 Ministerstvo pro místní rozvoj										950 166 785	60 000 000			
321 Grantová agentura České republiky	1 688 000			4 888 000								40 500 000		
322 Ministerstvo průmyslu a obchodu	125 150 000			584 259 600				11 916 245 387				4 000 000		
327 Ministerstvo dopravy	26 250 000			132 314 435						93 141 321 820		20 205 055		
328 Český telekomunikační úřad	52 700 000			88 700 000										
329 Ministerstvo zemědělství	1 298 000 000			1 448 000 000				1 048 129 900		7 185 038 660	910 000 000	96 775 476		
333 Ministerstvo školství, mládeže a tělovýchovy	147 267 517			151 995 717								8 837 020 751		
334 Ministerstvo kultury	76 380 000			85 380 000					25 194 100		606 064 042	3 668 192 831		
335 Ministerstvo zdravotnictví	30 573 783			30 823 783					4 500 000	225 494 849	1 860 852 494	10 503 278 079		
336 Ministerstvo spravedlnosti	1 093 961 389			1 099 147 449					10 000 000					
343 Úřad pro ochranu osobních údajů	19 000 000			22 000 000										
344 Úřad průmyslového vlastnictví	8 670 000			8 670 000										
345 Český statistický úřad	18 400 000			212 584 477										
346 Český úřad zeměměřický a katastrální	102 169 107			217 756 342										
348 Český báňský úřad	3 700 000			8 005 000										
349 Energetický regulační úřad	14 272 583			16 472 583										
353 Úřad pro ochranu hospodářské soutěže	9 000 000			26 900 000										
355 Ústav pro studium totalitních režimů	7 500 000			7 500 000										
358 Ústavní soud	13 971 259			14 480 332										
359 Úřad Národní rozpočtové rady	1 100 000			1 100 000										
361 Akademie věd České republiky												1 338 000 000		
362 Národní sportovní agentura				10 000 000										
364 Digitální a informační agentura	171 700 000			850 927 522					596 000 000		734 000 000	77 300 000		
371 Úřad pro dohled nad hospodařením polit. stran a polit. hnutí	5 859 400			6 589 400										
372 Rada pro rozhlasové a televizní vysílání				2 900 000										
374 Správa státních hmotných rezerv	221 000 000			225 000 000										
375 Státní úřad pro jadernou bezpečnost	20 276 960			26 207 960										
376 Generální inspekce bezpečnostních sborů	800 000			800 000										
377 Technologická agentura České republiky	200 000			282 000										
378 Národní úřad pro kybernetickou a informační bezpečnost	95 626 410			117 628 924										
381 Nejvyšší kontrolní úřad	24 500 000			27 500 000										
396 Státní dluh														
397 Operace státních finančních aktiv														
398 Všeobecná pokladní správa				30 000 000	346 000 000		346 000 000				55 000 000			
C E L K E M	56 376 839 461	85 000 000	0	61 761 821 934	346 000 000	0	346 000 000	13 024 035 287	644 840 706	107 691 056 635	10 537 685 042	25 381 258 313	0	0

VÝDAJE STÁTNÍHO ROZPOČTU PODLE KAPITOL
DRUHOVÉ TRŽIDĚNÍ
v Kč

Kapitola	638	63	641	642	643	644	645	646	647	64	671	67	690	69
	Investiční transfery do zahraničí	Investiční transfery	Investiční půjčené prostředky podnikatelům	Investiční půjčené prostředky neziskovým a podobným osobám	Investiční půjčené prostředky rozpočtům ústřední úrovně	Investiční půjčené prostředky rozpočtům územní úrovně	Investiční půjčené prostředky příspěvkovým apod. organizacím	Investiční půjčené prostředky fyzickým osobám	Investiční půjčené prostředky do zahraničí	Investiční půjčené prostředky	Investiční převody Národnímu fondu	Investiční převody Národnímu fondu	Ostatní investiční výdaje	Ostatní investiční výdaje
301 Kancelář prezidenta republiky		111 840 000												
302 Poslanecká sněmovna Parlamentu														
303 Senát Parlamentu														
304 Úřad vlády České republiky													2 000 000	2 000 000
305 Bezpečnostní informační služba													120 000 000	120 000 000
306 Ministerstvo zahraničních věcí		100 000 000												
307 Ministerstvo obrany	357 000 000	746 548 935											10 727 349 112	10 727 349 112
308 Národní bezpečnostní úřad														
309 Kancelář veřejného ochránce práv														
312 Ministerstvo financí													5 000 000	5 000 000
313 Ministerstvo práce a sociálních věcí		5 031 490 000												
314 Ministerstvo vnitra		1 524 178 111											434 425 578	434 425 578
315 Ministerstvo životního prostředí		6 206 088 708											9 736 464 024	9 736 464 024
317 Ministerstvo pro místní rozvoj		1 010 166 785											8 807 472 252	8 807 472 252
321 Grantová agentura České republiky		40 500 000												
322 Ministerstvo průmyslu a obchodu		11 920 245 387												
327 Ministerstvo dopravy		93 161 526 875												
328 Český telekomunikační úřad														
329 Ministerstvo zemědělství		9 239 944 036												
333 Ministerstvo školství, mládeže a tělovýchovy		9 468 278 893												
334 Ministerstvo kultury		5 759 040 174												
335 Ministerstvo zdravotnictví		10 513 278 079												
336 Ministerstvo spravedlnosti													15 903 444	15 903 444
343 Úřad pro ochranu osobních údajů														
344 Úřad průmyslového vlastnictví														
345 Český statistický úřad														
346 Český úřad zeměměřický a katastrální														
348 Český báňský úřad														
349 Energetický regulační úřad														
353 Úřad pro ochranu hospodářské soutěže														
355 Ústav pro studium totalitních režimů														
358 Ústavní soud														
359 Úřad Národní rozpočtové rady														
361 Akademie věd České republiky		1 338 000 000												
362 Národní sportovní agentura		1 330 000 000												
364 Digitální a informační agentura		77 300 000												
371 Úřad pro dohled nad hospodařením polit. stran a polit. hnutí														
372 Rada pro rozhlasové a televizní vysílání														
374 Správa státních hmotných rezerv														
375 Státní úřad pro jadernou bezpečnost		2 450 000												
376 Generální inspekce bezpečnostních sborů													27 664 000	27 664 000
377 Technologická agentura České republiky														
378 Národní úřad pro kybernetickou a informační bezpečnost														
381 Nejvyšší kontrolní úřad														
396 Státní dluh														
397 Operace státních finančních aktiv														
398 Všeobecná pokladní správa		55 000 000												
CELKEM	357 000 000	157 635 875 983	0	0	0	0	0	0	0	0	0	0	29 876 278 410	29 876 278 410

VÝDAJE STÁTNÍHO ROZPOČTU PODLE KAPITOL
DRUHOVÉ TRŽIDENÍ
v Kč

Kapitola	6	0
	KAPITÁLOVÉ VÝDAJE CELKEM	VÝDAJE STÁTNÍHO ROZPOČTU CELKEM
301 Kancelář prezidenta republiky	111 840 000	503 314 592
302 Poslanecká sněmovna Parlamentu	93 000 000	1 716 056 800
303 Senát Parlamentu	24 571 000	719 043 218
304 Úřad vlády České republiky	117 285 467	1 572 628 161
305 Bezpečnostní informační služba	120 000 000	2 368 429 858
306 Ministerstvo zahraničních věcí	894 791 051	9 902 703 080
307 Ministerstvo obrany	58 207 091 203	154 395 235 248
308 Národní bezpečnostní úřad	100 715 325	422 121 486
309 Kancelář veřejného ochránce práv	5 500 000	173 427 562
312 Ministerstvo financí	1 086 542 494	24 935 828 741
313 Ministerstvo práce a sociálních věcí	6 373 055 456	968 754 450 337
314 Ministerstvo vnitra	7 950 273 150	107 766 228 906
315 Ministerstvo životního prostředí	15 963 727 732	21 336 258 234
317 Ministerstvo pro místní rozvoj	9 817 639 037	13 302 974 115
321 Grantová agentura České republiky	45 388 000	4 813 000 000
322 Ministerstvo průmyslu a obchodu	12 504 504 987	35 789 767 062
327 Ministerstvo dopravy	93 293 841 310	139 486 810 924
328 Český telekomunikační úřad	88 700 000	2 179 811 178
329 Ministerstvo zemědělství	10 687 944 036	58 957 180 062
333 Ministerstvo školství, mládeže a tělovýchovy	9 620 274 610	290 848 567 544
334 Ministerstvo kultury	5 844 420 174	21 522 588 121
335 Ministerstvo zdravotnictví	10 544 101 862	17 628 041 707
336 Ministerstvo spravedlnosti	1 115 050 893	39 411 039 899
343 Úřad pro ochranu osobních údajů	22 000 000	209 085 181
344 Úřad průmyslového vlastnictví	8 670 000	238 707 009
345 Český statistický úřad	212 584 477	1 368 553 299
346 Český úřad zeměměřický a katastrální	217 756 342	4 253 606 104
348 Český báňský úřad	8 005 000	192 291 977
349 Energetický regulační úřad	16 472 583	360 595 836
353 Úřad pro ochranu hospodářské soutěže	26 900 000	325 877 462
355 Ústav pro studium totalitních režimů	7 500 000	221 963 868
358 Ústavní soud	14 480 332	244 174 723
359 Úřad Národní rozpočtové rady	1 100 000	27 194 002
361 Akademie věd České republiky	1 338 000 000	7 952 432 643
362 Národní sportovní agentura	1 340 000 000	7 908 995 743
364 Digitální a informační agentura	928 227 522	2 866 913 683
371 Úřad pro dohled nad hospodařením polit. stran a polit. hnutí	6 589 400	35 406 388
372 Rada pro rozhlasové a televizní vysílání	2 900 000	81 771 808
374 Správa státních hmotných rezerv	225 000 000	4 072 270 018
375 Státní úřad pro jadernou bezpečnost	28 657 960	544 862 594
376 Generální inspekce bezpečnostních sborů	28 464 000	575 278 942
377 Technologická agentura České republiky	282 000	6 656 635 225
378 Národní úřad pro kybernetickou a informační bezpečnost	117 628 924	678 826 085
381 Nejvyšší kontrolní úřad	27 500 000	648 573 450
396 Státní dluh		99 966 880 286
397 Operace státních finančních aktiv		10 000 000
398 Všeobecná pokladní správa	431 000 000	269 136 582 305
C E L K E M	249 619 976 327	2 327 082 985 466

VÝDAJE STÁTNÍHO ROZPOČTU PODLE KAPITOL
DRUHOVÉ TRŽIDĚNÍ
v Kč

K a p i t o l a	501	5011	5012	5013	5014	5019	502	5021	5022	5023	5024	5025	5026
	Platy	Platy zaměstnanců v pracovním poměru vyjma zaměstnanců na služebních místech	Platy zaměstnanců bezpečnostních sborů a ozbrojených sil ve služebním poměru	Platy zaměstnanců na služebních místech podle zákona o státní službě	Platy zaměstnanců v pracovním poměru odvozané od platů ústavních činitelů	Ostatní platy	Výdaje na ostatní platby za provedenou práci	Ostatní osobní výdaje	Platy představitelů státní moci a některých orgánů	Odměny členů zastupitelstev obcí a krajů	Odstupné	Odbytné vyplácené státním zaměstnancům ve správních úřadech	Odchodné
301 Kancelář prezidenta republiky	111 775 283	111 775 283					6 709 021	2 614 621	4 094 400				
302 Poslanecká sněmovna Parlamentu	231 607 329	231 607 329					320 950 304	8 736 210	311 720 000		109 094		385 000
303 Senát Parlamentu	121 741 010	121 741 010					147 988 022	1 655 522	131 332 500				15 000 000
304 Úřad vlády České republiky	390 594 125	175 116 143		215 477 982			75 110 024	53 452 424	21 657 600				
305 Bezpečnostní informační služba													
306 Ministerstvo zahraničních věcí	1 114 089 196	93 794 625		1 020 294 571			8 116 958	5 773 358	2 343 600				
307 Ministerstvo obrany	20 022 021 176	3 423 788 773	15 803 027 597	795 204 806			1 470 504 849	98 669 473	2 343 600		23 500 000	1 500 000	
308 Národní bezpečnostní úřad	167 697 635	167 697 635					1 420 438	1 120 438			300 000		
309 Kancelář veřejného ochránce práv	83 270 645	83 270 645					7 993 580	2 805 980	5 187 600				
312 Ministerstvo financí	12 981 615 964	1 733 864 514	2 644 898 827	8 486 705 823	116 146 800		57 330 478	46 711 478	2 343 600		6 153 518		
313 Ministerstvo práce a sociálních věcí	8 968 977 824	901 617 686		8 067 360 138			52 206 922	52 206 922					
314 Ministerstvo vnitra	40 676 341 616	5 242 774 038	33 723 746 506	1 709 821 072			369 585 849	202 460 834			14 828 646		
315 Ministerstvo životního prostředí	1 114 788 017	213 920 047		900 867 970			41 250 521	38 406 921	2 343 600		500 000		
317 Ministerstvo pro místní rozvoj	564 769 956	126 099 857		438 670 099			51 735 000	51 335 000			400 000		
321 Grantová agentura České republiky	33 069 985	33 069 985					18 741 881	18 741 881					
322 Ministerstvo průmyslu a obchodu	1 060 520 335	140 255 093		920 265 242			97 157 985	86 848 086	2 343 600		2 766 299	5 200 000	
327 Ministerstvo dopravy	596 246 155	72 032 717		524 213 438			12 714 173	10 370 573	2 343 600				
328 Český telekomunikační úřad	311 694 503			311 694 503			14 059 777	4 298 977	9 760 800				
329 Ministerstvo zemědělství	2 694 837 579	418 294 773		2 276 542 806			45 247 138	39 580 332	2 343 600		1 223 206	2 100 000	
333 Ministerstvo školství, mládeže a tělovýchovy	1 046 829 954	189 594 959		857 234 995			112 539 796	108 696 196	2 343 600		1 000 000	500 000	
334 Ministerstvo kultury	189 240 764	31 225 299		158 015 465			17 114 419	14 170 819	2 343 600		300 000	300 000	
335 Ministerstvo zdravotnictví	1 602 092 363	351 152 310		1 250 940 053			77 381 436	77 381 436					
336 Ministerstvo spravedlnosti	13 495 460 812	7 355 548 042	3 802 405 457	232 984 313	2 104 523 000		6 342 125 195	90 777 456	6 014 476 560				
343 Úřad pro ochranu osobních údajů	71 515 875	11 250 228		53 963 247	6 302 400		1 890 912	1 890 912					
344 Úřad průmyslového vlastnictví	118 121 347	16 310 985		101 810 362			864 182	864 182					
345 Český statistický úřad	646 113 680	66 643 430		576 626 250	2 844 000		30 160 470	30 160 470					
346 Český úřad zeměměřický a katastrální	2 150 260 508	137 327 923		2 012 932 585			3 392 909	3 392 909					
348 Český báňský úřad	113 060 913	22 946 850		90 114 063			93 813	93 813					
349 Energetický regulační úřad	181 789 582	26 614 575		145 414 207	9 760 800		2 315 524	2 315 524					
353 Úřad pro ochranu hospodářské soutěže	147 995 901	18 672 427		119 448 674	9 874 800		2 003 182	2 003 182					
355 Ústav pro studium totalitních režimů	112 094 381	78 768 361		33 326 020			4 511 852	877 052	3 634 800				
358 Ústavní soud	78 599 416	78 599 416					51 387 392	961 000	44 512 800		1 757 592		4 156 000
359 Úřad Národní rozpočtové rady	7 977 371	7 977 371					6 202 800	900 000	5 302 800				
361 Akademie věd České republiky	43 560 587	43 560 587					9 711 740	9 711 740					
362 Národní sportovní agentura	37 495 509	6 571 402		30 924 107			7 256 000	2 000 000	5 256 000				
364 Digitální a informační agentura	201 891 693	29 848 576		172 043 117			5 033 240	4 533 240					500 000
371 Úřad pro dohled nad hospodařením polit. stran a polit. hnutí	16 286 049	1 813 778		6 824 671	7 647 600		700 000	700 000					
372 Rada pro rozhlasové a televizní vysílání	25 366 853	1 756 263		23 610 590			17 917 296	1 317 696	16 599 600				
373 Úřad pro přístup k dopravní infrastruktuře	14 840 797	2 990 611		11 850 186			300 000	300 000					
374 Správa státních hmotných rezerv	204 299 351	102 534 762		101 764 589			1 357 529	907 529			450 000		
375 Státní úřad pro jadernou bezpečnost	150 151 859	14 339 599		135 812 260			2 000 700	2 000 700					
376 Generální inspekce bezpečnostních sborů	267 318 257	29 315 621	238 002 636				2 079 040	845 040					
377 Technologická agentura České republiky	87 931 514	87 931 514					6 573 835	6 573 835					
378 Národní úřad pro kybernetickou a informační bezpečnost	238 664 317	238 664 317					803 648	803 648					
381 Nejvyšší kontrolní úřad	333 886 230	333 886 230					32 988 794	1 719 194	31 125 600		144 000		
396 Státní dluh													
397 Operace státních finančních aktiv													
398 Všeobecná pokladní správa													
C E L K E M	112 828 504 216	22 576 565 589	56 212 081 023	31 782 758 204	2 257 099 400	0	9 537 528 624	1 091 686 603	6 625 753 460	0	53 432 355	9 600 000	20 041 000

VÝDAJE STÁTNÍHO ROZPOČTU PODLE KAPITOL
DRUHOVÉ TRŽDĚNÍ
v Kč

K a p i t o l a	5027	5028	5029	503	504	505	506	50	512	513	514	515	516
	Peněžní náležitosti vojáků v záloze ve službě	Kázeňské odměny poskytnuté formou peněžitých darů příslušníkům bezpečnostních sborů a vojákům z povolání	Ostatní platby za provedenou práci jinde nezařazené	Povinné a zákonné pojistné placené zaměstnavatelem	Výdaje na odměny za užití duševního vlastnictví	Výdaje na platové a mzdové náhrady	Mzdy podle cizího práva	Výdaje na platy a obdobné a související výdaje	Výdaje na některé úpravy hmotných věcí a pořízení některých práv k hmotným věcem	Výdaje na nákup materiálu	Úroky a ostatní finanční výdaje	Výdaje na nákup vody, paliv a energie	Výdaje na nákup služeb
301 Kancelář prezidenta republiky				38 663 788	865 000			158 013 092		1 240 000	25 000		15 276 443
302 Poslanecká sněmovna Parlamentu				186 597 477	1 000 000			740 155 110		30 913 480		31 105 000	302 697 123
303 Senát Parlamentu				86 073 568	3 100 000			358 902 600		10 201 563	400 000	15 150 000	119 706 601
304 Úřad vlády České republiky				156 761 161	798 000			623 263 310	20 000	15 765 500	200 000	19 436 000	166 246 643
305 Bezpečnostní informační služba													
306 Ministerstvo zahraničních věcí				379 305 683			396 100 000	1 897 611 837		71 589 502	100 000	130 140 000	1 969 520 273
307 Ministerstvo obrany	173 650 000	266 000 000	904 841 776	7 769 465 804	3 863 700	50 000		29 265 905 529	260 000	9 538 222 478	82 655 100	1 972 866 575	8 630 683 361
308 Národní bezpečnostní úřad				57 161 908				226 279 981		5 539 858	80 000	8 691 965	34 580 227
309 Kancelář veřejného ochránce práv				30 847 310	740 000			122 851 535	100 000	2 608 808	50 000	4 120 000	13 290 000
312 Ministerstvo financí		2 121 882		4 404 877 244	17 715 938			17 461 539 624	1 660 000	179 981 081	904 000	410 760 972	2 550 821 256
313 Ministerstvo práce a sociálních věcí				3 449 159 310	599 000			12 470 943 056	445 000	132 923 153		273 201 472	4 369 340 917
314 Ministerstvo vnitra		135 639 936	16 656 433	13 636 973 609	231 955 779			54 914 856 853	4 370 966	2 469 524 846	1 423 616	2 519 110 391	8 042 007 998
315 Ministerstvo životního prostředí				384 057 422	150 000			1 540 245 960		21 939 815	125 000	47 349 525	378 472 451
317 Ministerstvo pro místní rozvoj				208 243 472				824 748 428		1 001 000	900	956 142 631	
321 Grantová agentura České republiky				17 512 410				69 324 276		2 085 000		30 968 605	
322 Ministerstvo průmyslu a obchodu				389 605 273		2 500 000		1 549 783 593	100 000	32 811 500	543 000	95 593 484	952 144 125
327 Ministerstvo dopravy				205 828 593	9 403 340			824 192 261		266 668 035	429 800	48 974 277	560 110 766
328 Český telekomunikační úřad				92 857 328	4 700 000			423 311 608		11 700 000	100 000	21 610 000	57 531 000
329 Ministerstvo zemědělství				923 140 722	2 531 000			3 665 756 439	40 000	481 239 188	441 000	165 950 356	2 284 781 989
333 Ministerstvo školství, mládeže a tělovýchovy				373 438 788	4 178 085			1 536 986 623		31 972 074	205 000	25 767 416	162 710 067
334 Ministerstvo kultury				67 613 855	60 000			274 029 038		6 330 200	91 320	10 595 000	72 024 287
335 Ministerstvo zdravotnictví				566 812 325				2 246 286 124	145 000	547 511 739	245 100	74 974 223	836 535 903
336 Ministerstvo spravedlnosti			236 871 179	6 678 016 639	156 376 500			26 671 979 146	1 243 588	1 017 108 664	531 000	1 017 317 678	1 290 310 543
343 Úřad pro ochranu osobních údajů				24 811 496				98 218 283		1 586 000	40 000	3 590 000	67 838 906
344 Úřad průmyslového vlastnictví				40 217 109	900 000			160 102 638		6 076 657	150 000	8 000 000	15 434 700
345 Český statistický úřad				228 561 101	6 914 100			911 749 351	150 000	10 340 494	33 000	28 884 388	124 335 173
346 Český úřad zeměměřický a katastrální				727 936 800	10 000			2 881 600 217	100 000	27 426 366		105 556 657	487 639 649
348 Český báňský úřad				38 246 297				151 401 023		1 589 082	2 000	4 292 000	10 384 500
349 Energetický regulační úřad				62 227 526	1 600 000			247 932 632		1 350 000	30 000	8 745 000	29 030 463
353 Úřad pro ochranu hospodářské soutěže				50 699 690	4 200 000			204 898 773	250 000	6 769 000	70 000	5 530 000	25 148 608
355 Ústav pro studium totalitních režimů				39 116 463	2 637 700			158 360 396		2 435 724	23 000	4 263 000	16 220 400
358 Ústavní soud				41 936 747				171 923 555		9 185 856	45 000	6 000 000	19 002 912
359 Úřad Národní rozpočtové rady				4 792 898	706 000			19 679 069		125 000		490 000	3 973 845
361 Akademie věd České republiky				18 006 046	1 050 000			72 328 373		3 482 000	25 000	7 300 000	26 005 742
362 Národní sportovní agentura				15 126 010	400 000			60 277 519		1 400 000		1 000 000	24 800 000
364 Digitální a informační agentura				69 940 628				276 865 561		32 000 000	100 000	4 000 000	1 253 431 050
371 Úřad pro dohled nad hospodařením polit. stran a polit. hnutí				5 741 284				22 727 333		42 000	2 500	455 000	3 155 000
372 Rada pro rozhlasové a televizní vysílání				14 630 042				57 914 191		1 365 000	4 000	1 336 000	8 952 072
373 Úřad pro přístup k dopravní infrastruktuře				5 117 588				20 258 385		54 000	1 000	154 000	1 658 272
374 Správa státních hmotných rezerv				69 512 025	50 000			275 218 905	500 000	162 796 000	30 000	7 922 000	2 999 995 070
375 Státní úřad pro jadernou bezpečnost				51 079 558				203 232 117		3 462 000		5 905 000	60 375 140
376 Generální inspekce bezpečnostních sborů		1 234 000		90 639 195	2 530 000			362 566 492		1 460 000	3 000	14 655 000	13 169 607
377 Technologická agentura České republiky				31 942 808				126 448 157		1 700 000		100 000	68 610 964
378 Národní úřad pro kybernetickou a informační bezpečnost				80 940 174				320 408 139	50 000	14 226 000	500 000	8 490 000	121 391 390
381 Nejvyšší kontrolní úřad				124 003 758	125 000			491 003 782		7 338 945	10 000	8 627 400	38 778 326
396 Státní dluh											94 196 880 286		15 000 000
397 Operace státních finančních aktiv													10 000 000
398 Všeobecná pokladní správa													1 372 134 000
C E L K E M	173 650 000	404 995 818	1 158 369 388	41 938 238 932	459 159 142	2 550 000	396 100 000	165 162 080 914	9 434 554	15 175 087 608	94 286 498 622	7 128 657 779	40 612 368 998

VÝDAJE STÁTNÍHO ROZPOČTU PODLE KAPITOL
DRUHOVÉ TRŽIDĚNÍ
v Kč

K a p i t o l a	517	518	519	51	521	522	52	531	532	533	534	535	536
	Výdaje na ostatní nákupy	Výdaje na netransferové převody uvnitř rozpočtové jednotky, na převzaté povinnosti a na jistoty	Výdaje související s neinvestičními nákupy, příspěvky, náhrady a výdaje na věcné dary	Výdaje na neinvestiční nákupy a související výdaje	Neinvestiční transfery podnikatelům	Neinvestiční transfery neziskovým a podobným osobám	Neinvestiční transfery soukromoprávním osobám	Neinvestiční transfery rozpočtům ústřední úrovně	Neinvestiční transfery rozpočtům územní úrovně	Neinvestiční transfery příspěvkovým apod. organizacím	Neinvestiční převody vlastním fondům a ve vztahu k útvarům bez právní osobnosti	Převody do vlastních fondů přes rok	Ostatní neinvestiční transfery jiným rozpočtům a platby daní
301 Kancelář prezidenta republiky	6 225 000		4 000 000	26 766 443						182 253 010	1 117 752		
302 Poslanecká sněmovna Parlamentu	56 019 407	480 000	253 280 200	674 495 210							2 316 073		2 560 000
303 Senát Parlamentu	22 226 987		106 445 884	274 131 035							1 242 256		1 860 000
304 Úřad vlády České republiky	16 145 000		4 645 000	222 458 143		335 750 000	335 750 000		17 750 000		3 895 247		455 000
305 Bezpečnostní informační služba													
306 Ministerstvo zahraničních věcí	177 072 089	4 790 000	1 765 913 068	4 119 124 932	41 254 400	373 568 132	414 822 532			468 677 581	11 140 593		8 580 000
307 Ministerstvo obrany	6 990 108 405	45 000 000	599 720 971	27 859 516 890	310 883 322	50 090 078	360 973 400	17 095 246	15 000 000	3 636 365 985	200 300 212		109 641 100
308 Národní bezpečnostní úřad	9 899 693		195 000	58 986 743							1 676 976		30 000
309 Kancelář veřejného ochránce práv	2 350 000		1 515 456	24 034 264							836 705		28 000
312 Ministerstvo financí	306 133 721		54 194 440	3 504 455 470		17 750 000	17 750 000	27 500 000			129 748 219		75 432 644
313 Ministerstvo práce a sociálních věcí	180 190 722	90 000	12 997 264	4 969 188 528	11 363 331 489	6 788 284 516	18 151 616 005	47 600 000	28 045 233 456	784 028 695	89 689 780		2 003 087
314 Ministerstvo vnitra	1 132 122 683	1 410 000	861 088 948	15 031 059 448	55 415 044	177 675 844	233 090 888		124 706 000	1 253 384 984	406 919 570		6 627 354
315 Ministerstvo životního prostředí	84 755 216	349 000	6 903 100	539 894 107	3 015 000	20 500 000	23 515 000	45 074 143	18 900 000	1 262 323 528	11 147 884		2 837 000
317 Ministerstvo pro místní rozvoj	4 847 000		6 000 000	968 639 531	100 000 000	294 500 000	394 500 000	151 900 000		886 802 540	5 647 700		9 900
321 Grantová agentura České republiky	1 705 000		40 000	34 798 605						4 466 158 419	330 700		
322 Ministerstvo průmyslu a obchodu	106 322 070	300 000	92 477 470	1 280 291 649	29 427 283 271	29 000 000	29 456 283 271		50 000 000	817 193 506	10 450 774		6 891 500
327 Ministerstvo dopravy	55 748 486	250 000	29 565 985	961 747 349	8 428 728 088	9 400 000	8 438 128 088	40 112 897 000	4 109 876 716	173 319 206	5 962 461		3 318 400
328 Český telekomunikační úřad	9 620 000		1 803 850 000	1 904 411 000							3 116 946		1 090 000
329 Ministerstvo zemědělství	232 806 288		492 665 816	3 657 924 637	3 469 634 909	39 800 000	3 509 434 909	31 688 886 731	50 000 000	1 136 042 348	26 948 376		6 793 500
333 Ministerstvo školství, mládeže a tělovýchovy	52 724 257		1 883 600	275 262 414	60 700 000	3 293 394 113	3 354 094 113		201 502 356 539	52 649 131 558	10 468 301		182 000
334 Ministerstvo kultury	16 996 649		2 761 643 595	2 867 681 051	385 582 000	1 676 185 150	2 061 767 150	1 209 900 000	819 007 000	6 465 620 093	1 892 408		100 000
335 Ministerstvo zdravotnictví	59 940 253	1 075 000	4 898 000	1 525 325 218	269 821 254	121 311 000	391 132 254		168 153 454	2 589 408 944	16 012 519		5 723 000
336 Ministerstvo spravedlnosti	274 738 668	32 000	926 096 965	4 527 379 106		17 100 000	17 100 000			44 710 197	195 604 893		4 950 378
343 Úřad pro ochranu osobních údajů	2 788 000		2 081 700	77 924 606							715 159		15 940
344 Úřad průmyslového vlastnictví	4 500 000		1 200 000	35 361 357							1 181 213		50 000
345 Český statistický úřad	18 279 237		2 560 000	184 582 292							6 460 557		151 000
346 Český úřad zeměměřický a katastrální	29 634 213		411 000	650 767 885							21 503 800		397 266
348 Český báňský úřad	1 593 068	10 000	302 793	18 173 443						13 032 124	1 130 609		30 000
349 Energetický regulační úřad	3 650 000	1 000	2 151 000	44 957 463							1 817 896		46 000
353 Úřad pro ochranu hospodářské soutěže	10 270 000		2 310 000	50 347 608							1 479 959		35 000
355 Ústav pro studium totalitních režimů	1 527 000		55 000	24 524 124							1 120 945		12 060
358 Ústavní soud	11 659 441		6 966 400	52 859 609							1 232 122		215 000
359 Úřad Národní rozpočtové rady	392 561		944 400	5 925 806							80 274		3 000
361 Akademie věd České republiky	6 950 000		850 000	44 612 742		14 500 000	14 500 000			6 206 047 475	435 606		20 000
362 Národní sportovní agentura	1 600 000			28 800 000		5 753 306 261	5 753 306 261			21 358 140	418 392		
364 Digitální a informační agentura	18 500 000	1 000 000	1 260 000	1 310 291 050						8 000 000	2 018 914		1 050 000
371 Úřad pro dohled nad hospodařením polit. stran a polit. hnutí	148 059		37 000	3 839 559							162 861		35 000
372 Rada pro rozhlasové a televizní vysílání	1 458 000		3 000	13 118 072							253 668		1 800
373 Úřad pro přístup k dopravní infrastruktuře	77 000			1 944 272							148 407		3 000
374 Správa státních hmotných rezerv	4 605 000	50 000	1 096 000	3 176 994 070							2 042 993		506 600
375 Státní úřad pro jadernou bezpečnost	14 782 314		2 365 000	86 889 454						176 111 829	1 511 525		129 500
376 Generální inspekce bezpečnostních sborů	6 671 740		3 430 000	39 389 347							2 673 182		5 000
377 Technologická agentura České republiky	6 273 200		1 500 000	78 184 164	3 164 827 751		3 164 827 751			2 910 230 824	879 315		
378 Národní úřad pro kybernetickou a informační bezpečnost	32 280 000		14 075 790	191 013 180							2 386 643		25 000
381 Nejvyšší kontrolní úřad	4 966 945		6 752 800	66 474 416							3 338 862		84 000
396 Státní dluh				94 211 880 286									5 000 000
397 Operace státních finančních aktiv				10 000 000									
398 Všeobecná pokladní správa	83 000 000		422 362 000	1 877 496 000	250 000 000	717 820 000	967 820 000	161 000 000 000	14 911 435 200				16 000 000
C E L K E M	10 064 303 372	54 837 000	10 262 734 645	177 593 922 578	57 330 476 528	19 729 935 094	77 060 411 622	234 300 853 120	249 832 418 365	86 150 200 986	1 189 459 247	0	262 928 029

VÝDAJE STÁTNÍHO ROZPOČTU PODLE KAPITOL
DRUHOVÉ TRŽDĚNÍ
v Kč

K a p i t o l a	53	541	542	549	54	551	552	553	554	55	561	562	563	564
	Neinvestiční transfery veřejnoprávním osobám a mezi peněžními fondy též osoby a platby daní	Sociální dávky	Náhrady placené fyzickým osobám	Ostatní neinvestiční transfery fyzickým osobám	Neinvestiční transfery a některé náhrady fyzickým osobám	Neinvestiční transfery mezinárodním vládním organizacím a nadnárodním orgánům	Neinvestiční transfery cizím státům	Ostatní neinvestiční transfery do zahraničí	Členské příspěvky mezinárodním organizacím	Neinvestiční transfery a související platby do zahraničí	Neinvestiční půjčené prostředky podnikatelům	Neinvestiční půjčené prostředky neziskovým a podobným osobám	Neinvestiční půjčené prostředky rozpočtům ústřední úrovně	Neinvestiční půjčené prostředky rozpočtům územní úrovně
301 Kancelář prezidenta republiky	183 370 762			4 900 000	4 900 000									
302 Poslanecká sněmovna Parlamentu	4 876 073					50 000		50 000	1 950 000	2 050 000				
303 Senát Parlamentu	3 102 256					1 000 000				1 000 000				
304 Úřad vlády České republiky	22 100 247					600 000			82 000	682 000				
305 Bezpečnostní informační služba														
306 Ministerstvo zahraničních věcí	488 398 174					1 264 321 929		180 457 544	1 454 366 634	2 899 146 107				
307 Ministerstvo obrany	3 978 402 543	9 492 781 000		3 660 651 716	13 153 432 716	904 586 281		5 000 000		909 586 281				
308 Národní bezpečnostní úřad	1 706 976													
309 Kancelář veřejného ochránce práv	864 705								150 000	150 000				
312 Ministerstvo financí	232 680 863	1 080 849 426			1 080 849 426	3 270 000			1 700 000	4 970 000				
313 Ministerstvo práce a sociálních věcí	28 968 555 018	860 517 479 530	167 950 000	12 550 000	860 697 979 530	720 000			280 000	1 000 000				
314 Ministerstvo vnitra	1 791 637 908	18 607 513 647		210 784 573	18 818 298 220	3 883 150			10 012 850	13 896 000				
315 Ministerstvo životního prostředí	1 340 282 555			25 600 000	25 600 000	280 000 000				280 000 000				
317 Ministerstvo pro místní rozvoj	1 044 360 140					6 544 039				6 544 039				
321 Grantová agentura České republiky	4 466 489 119			500 000	500 000									
322 Ministerstvo průmyslu a obchodu	884 535 780					30 000 000				30 000 000				
327 Ministerstvo dopravy	44 405 373 783					1 205 000 000			16 146 000	1 221 146 000				
328 Český telekomunikační úřad	4 206 946			4 000 000	4 000 000	2 750 000				2 750 000				
329 Ministerstvo zemědělství	32 908 670 955			15 480 000	15 480 000				8 700 000	8 700 000				
333 Ministerstvo školství, mládeže a tělovýchovy	254 162 138 398			52 893 000	52 893 000			50 226 292	1 812 499 713	1 862 726 005				
334 Ministerstvo kultury	8 496 519 501			243 450 000	243 450 000			10 710 000	13 470 000	24 180 000				
335 Ministerstvo zdravotnictví	2 779 297 917		1 800 000	200 000	2 000 000	500 000			3 300 000	3 800 000				
336 Ministerstvo spravedlnosti	245 265 468	2 655 256 327		52 700 000	2 707 956 327	924 000			2 845 000	3 769 000				
343 Úřad pro ochranu osobních údajů	731 099													
344 Úřad průmyslového vlastnictví	1 231 213			250 000	250 000	3 400 000				3 400 000				
345 Český statistický úřad	6 611 557								38 000	38 000				
346 Český úřad zeměměřický a katastrální	34 933 190			220 006	220 006				360 000	360 000				
348 Český báňský úřad	1 160 609			1 590 000	1 590 000									
349 Energetický regulační úřad	1 863 896							950 000		950 000				
353 Úřad pro ochranu hospodářské soutěže	1 514 959													
355 Ústav pro studium totalitních režimů	1 133 005			1 400 000	1 400 000				5 000	5 000				
358 Ústavní soud	1 447 122					60 000				60 000				
359 Úřad Národní rozpočtové rady	83 274													
361 Akademie věd České republiky	6 206 503 081			1 000 000	1 000 000				500 000	500 000				
362 Národní sportovní agentura	21 776 532								2 986 000	2 986 000				
364 Digitální a informační agentura	11 068 914													
371 Úřad pro dohled nad hospodařením polit. stran a polit. hnutí	197 861													
372 Rada pro rozhlasové a televizní vysílání	255 468								100 000	100 000				
373 Úřad pro přístup k dopravní infrastruktuře	151 407													
374 Správa státních hmotných rezerv	2 549 593													
375 Státní úřad pro jadernou bezpečnost	177 752 854			3 140 000	3 140 000	1 085 580			400 000	1 485 580				
376 Generální inspekce bezpečnostních sborů	2 678 182	103 373 832			103 373 832									
377 Technologická agentura České republiky	2 911 110 139													
378 Národní úřad pro kybernetickou a informační bezpečnost	2 411 643			3 000 000	3 000 000				3 374 210	3 374 210				
381 Nejvyšší kontrolní úřad	3 422 862								150 000	150 000				
396 Státní dluh	5 000 000													
397 Operace státních finančních aktiv														
398 Všeobecná pokladní správa	175 927 435 200			12 200 000 000	12 200 000 000	60 827 740 000				60 827 740 000				
C E L K E M	571 735 859 747	892 457 253 762	169 750 000	16 494 309 295	909 121 313 057	64 536 434 979	0	247 393 836	3 333 415 407	68 117 244 222	0	0	0	0

VÝDAJE STÁTNÍHO ROZPOČTU PODLE KAPITOL
DRUHOVÉ TRŽIDENÍ
v Kč

Kapitola	565 Neinvestiční půjčené prostředky apod. organizací	566 Neinvestiční půjčené prostředky fyzickým osobám	567 Neinvestiční půjčené prostředky do zahraničí	56 Neinvestiční půjčené prostředky	571 Neinvestiční převody Národnímú fondu	579 Ostatní převody do Národnímú fondu	57 Neinvestiční převody Národnímú fondu	581 Výdaje na náhrady za nezpůsobenou újmú a výdaje na náhrady škod způsobených nezákonným rozhodnutím nebo nesprávným úředním postupem	58 Výdaje na náhrady za nezpůsobenou újmú	590 Ostatní neinvestiční výdaje	599 Dočasné zařídění výdajů	59 Ostatní neinvestiční výdaje	5 BÉZNÉ VÝDAJE CELKEM	611 Pořizování dlouhodobého nehmotného majetku
301 Kancelář prezidenta republiky													373 050 297	
302 Poslanecká sněmovna Parlamentu													1 421 576 393	33 100 000
303 Senát Parlamentu								8 500 000	8 500 000				645 635 891	300 000
304 Úřad vlády České republiky										300 000		300 000	1 204 553 700	3 500 000
305 Bezpečnostní informační služba										2 051 787 270		2 051 787 270	2 051 787 270	
306 Ministerstvo zahraničních věcí													9 819 103 582	106 095 182
307 Ministerstvo obrany								10 159 560	10 159 560	5 715 435 572		5 715 435 572	81 253 412 491	390 434 169
308 Národní bezpečnostní úřad													286 973 700	3 000 000
309 Kancelář veřejného ochránce práv													147 900 504	600 000
312 Ministerstvo financí								36 552 024	36 552 024	11 705 000		11 705 000	22 350 502 407	564 894 380
313 Ministerstvo práce a sociálních věcí								390 000 000	390 000 000	113 000		113 000	925 649 395 137	489 834 840
314 Ministerstvo vnitra								9 132 000	9 132 000	215 915 922		215 915 922	91 027 887 239	373 815 724
315 Ministerstvo životního prostředí								600 000 000	600 000 000	942 625 213		942 625 213	5 292 162 835	
317 Ministerstvo pro místní rozvoj										259 181 311		259 181 311	3 497 973 449	
321 Grantová agentura České republiky													4 571 112 000	3 200 000
322 Ministerstvo průmyslu a obchodu													33 200 894 293	412 667 000
327 Ministerstvo dopravy								5 553 500 000	5 553 500 000				61 404 087 481	150 587 685
328 Český telekomunikační úřad													2 338 679 554	49 348 406
329 Ministerstvo zemědělství								52 100 000	52 100 000	15 000 000		15 000 000	43 833 066 940	150 000 000
333 Ministerstvo školství, mládeže a tělovýchovy													261 244 517 038	
334 Ministerstvo kultury										416 485		416 485	13 967 741 940	12 500 000
335 Ministerstvo zdravotnictví										115 200		115 200	7 093 014 470	
336 Ministerstvo spravedlnosti								2 250 000	2 250 000	145 172 957		145 172 957	34 384 247 347	149 063 963
343 Úřad pro ochranu osobních údajů										208 548 300		208 548 300	176 873 988	
344 Úřad průmyslového vlastnictví													200 345 208	5 576 300
345 Český statistický úřad								150 000	150 000	3 077 092		3 077 092	1 106 208 292	50 501 000
346 Český úřad zeměměřický a katastrální													3 567 881 298	83 415 000
348 Český báňský úřad													172 325 075	3 046 595
349 Energetický regulační úřad								1 000	1 000				295 704 991	6 356 000
353 Úřad pro ochranu hospodářské soutěže										5 000		5 000	256 766 340	
355 Ústav pro studium totalitních režimů													185 422 525	
358 Ústavní soud													226 290 286	509 073
359 Úřad Národní rozpočtové rady													25 688 149	
361 Akademie věd České republiky													6 339 444 196	
362 Národní sportovní agentura										37 307 336		37 307 336	5 904 453 648	9 044 624
364 Digitální a informační agentura													1 598 225 525	275 000 000
371 Úřad pro dohled nad hospodařením polit. stran a polit. hnutí													26 764 753	730 000
372 Rada pro rozhlasové a televizní vysílání													71 387 731	358 000
373 Úřad pro přístup k dopravní infrastruktuře													22 354 064	
374 Správa státních hmotných rezerv										50 000		50 000	3 454 812 568	6 000 300
375 Státní úřad pro jadernou bezpečnost													472 500 005	3 361 000
376 Generální inspekce bezpečnostních sborů										500 000		500 000	508 507 853	
377 Technologická agentura České republiky										1 281 807		1 281 807	6 281 852 018	82 000
378 Národní úřad pro kybernetickou a informační bezpečnost													520 207 172	12 000 000
381 Nejvyšší kontrolní úřad										10 000		10 000	561 061 060	7 200 000
396 Státní dluh								750 000 000	750 000 000				94 966 880 286	
397 Operace státních finančních aktiv													10 000 000	
398 Všeobecná pokladní správa					500 000 000		500 000 000	627 800 000	627 800 000	20 455 388 358		20 455 388 358	273 383 679 558	30 000 000
CELKEM	0	0	0	0	500 000 000	0	500 000 000	8 040 144 584	8 040 144 584	30 063 935 823	0	30 063 935 823	2 007 394 912 547	3 386 121 241

VÝDAJE STÁTNÍHO ROZPOČTU PODLE KAPITOL
DRUHOVÉ TRŽIDĚNÍ
v Kč

Kapitola	612	613	614	61	620	621	62	631	632	633	634	635	636	637
	Pořizování dlouhodobého hmotného majetku	Pozemky	Nadlimitní věcná břemena a právo stavby	Investiční nákupy a související výdaje	Nákup majetkových podílů a nároků	Vklady do fondů a ústavů	Nákup majetkových podílů a nároků a vklady do fondů a ústavů	Investiční transfery podnikatelům	Investiční transfery neziskovým a podobným osobám	Investiční transfery rozpočtům ústřední úrovně	Investiční transfery rozpočtům územní úrovně	Investiční transfery příspěvkovým a podobným organizacím	Investiční převody vlastním fondům a ve vztahu k útvarům bez právní osobnosti	Investiční transfery fyzickým osobám
301 Kancelář prezidenta republiky														
302 Poslanecká sněmovna Parlamentu	46 900 000			80 000 000								51 840 000		
303 Senát Parlamentu	16 271 000			16 571 000										
304 Úřad vlády České republiky	12 750 000			16 250 000										
305 Bezpečnostní informační služba														
306 Ministerstvo zahraničních věcí	59 385 421			165 480 603										
307 Ministerstvo obrany	32 825 294 888			33 215 729 057								616 489 359		
308 Národní bezpečnostní úřad	23 093 965			26 093 965										
309 Kancelář veřejného ochránce práv	4 900 000			5 500 000										
312 Ministerstvo financí	551 147 725			1 116 042 105										
313 Ministerstvo práce a sociálních věcí	350 453 934			840 288 774					22 000 000			27 440 000		
314 Ministerstvo vnitra	4 156 105 699			4 529 921 423							710 000 000	70 000 000		
315 Ministerstvo životního prostředí										6 544 858 288				
317 Ministerstvo pro místní rozvoj										1 000 000 000	50 000 000			
321 Grantová agentura České republiky	1 688 000			4 888 000								24 000 000		
322 Ministerstvo průmyslu a obchodu	136 200 000			548 867 000				5 943 074 000				4 000 000		
327 Ministerstvo dopravy	24 280 000			174 867 685				650 000 000				47 903 813		
328 Český telekomunikační úřad	45 411 445			94 759 851						41 396 326 660				
329 Ministerstvo zemědělství	1 825 000 000			1 975 000 000				959 878 424				70 000 000		
333 Ministerstvo školství, mládeže a tělovýchovy	109 065 686			109 065 686										
334 Ministerstvo kultury	26 000 000			38 500 000					25 194 100			6 965 086 141		
335 Ministerstvo zdravotnictví	25 000 000			25 000 000					4 500 000	212 018 080		1 477 911 029		
336 Ministerstvo spravedlnosti	1 225 479 629			1 374 543 592					10 000 000			4 291 012 411		
343 Úřad pro ochranu osobních údajů	9 404 000			9 404 000										
344 Úřad průmyslového vlastnictví	3 389 000			8 965 300										
345 Český statistický úřad	11 650 000			62 151 000										
346 Český úřad zeměměřický a katastrální	91 493 107			174 908 107										
348 Český báňský úřad	1 250 000			4 296 595										
349 Energetický regulační úřad	3 500 000			9 856 000										
353 Úřad pro ochranu hospodářské soutěže	3 200 000			3 200 000										
355 Ústav pro studium totalitních režimů	2 000 000			2 000 000										
358 Ústavní soud	15 501 259			16 010 332										
359 Úřad Národní rozpočtové rady														
361 Akademie věd České republiky												1 303 037 333		
362 Národní sportovní agentura				9 044 624					450 955 376		540 000 000			
364 Digitální a informační agentura	124 000 000			399 000 000										
371 Úřad pro dohled nad hospodařením polit. stran a polit. hnutí	5 859 400			6 589 400										
372 Rada pro rozhlasové a televizní vysílání	300 000			658 000										
373 Úřad pro přístup k dopravní infrastruktuře														
374 Správa státních hmotných rezerv	211 922 000			217 922 300										
375 Státní úřad pro jadernou bezpečnost	7 846 960			11 207 960										
376 Generální inspekce bezpečnostních sborů												2 450 000		
377 Technologická agentura České republiky	200 000			282 000										
378 Národní úřad pro kybernetickou a informační bezpečnost	78 740 241			90 740 241										
381 Nejvyšší kontrolní úřad	22 115 000			29 315 000										
396 Státní dluh														
397 Operace státních finančních aktiv														
398 Všeobecná pokladní správa				30 000 000	150 000 000		150 000 000				55 000 000			
C E L K E M	42 056 798 359	0	0	45 442 919 600	150 000 000	0	150 000 000	7 552 952 424	512 649 476	54 812 260 378	4 125 606 844	14 951 170 086	0	0

VÝDAJE STÁTNÍHO ROZPOČTU PODLE KAPITOL
DRUHOVÉ TRŽIDENÍ
v Kč

Kapitola	638	63	641	642	643	644	645	646	647	64	671	67	690	69
	Investiční transfery do zahraničí	Investiční transfery	Investiční půjčené prostředky podnikatelům	Investiční půjčené prostředky neziskovým a podobným osobám	Investiční půjčené prostředky rozpočtům ústřední úrovně	Investiční půjčené prostředky rozpočtům územní úrovně	Investiční půjčené prostředky příspěvkovým apod. organizacím	Investiční půjčené prostředky fyzickým osobám	Investiční půjčené prostředky do zahraničí	Investiční půjčené prostředky	Investiční převody Národnímu fondu	Investiční převody Národnímu fondu	Ostatní investiční výdaje	Ostatní investiční výdaje
301 Kancelář prezidenta republiky		51 840 000												
302 Poslanecká sněmovna Parlamentu														
303 Senát Parlamentu														
304 Úřad vlády České republiky													2 550 000	2 550 000
305 Bezpečnostní informační služba													98 000 000	98 000 000
306 Ministerstvo zahraničních věcí														
307 Ministerstvo obrany	373 358 731	989 848 090											35 722 013 153	35 722 013 153
308 Národní bezpečnostní úřad														
309 Kancelář veřejného ochránce práv														
312 Ministerstvo financí													2 500 000	2 500 000
313 Ministerstvo práce a sociálních věcí		49 440 000												
314 Ministerstvo vnitra		780 000 000												
315 Ministerstvo životního prostředí		6 544 858 288											1 108 804 924	1 108 804 924
317 Ministerstvo pro místní rozvoj		1 050 000 000											9 075 435 543	9 075 435 543
321 Grantová agentura České republiky		24 000 000											10 698 163 457	10 698 163 457
322 Ministerstvo průmyslu a obchodu		5 947 074 000												
327 Ministerstvo dopravy		42 094 230 473												
328 Český telekomunikační úřad														
329 Ministerstvo zemědělství		7 898 935 774												
333 Ministerstvo školství, mládeže a tělovýchovy		7 627 387 085												
334 Ministerstvo kultury		2 586 429 109												
335 Ministerstvo zdravotnictví		4 332 512 411												
336 Ministerstvo spravedlnosti													2 724 510	2 724 510
343 Úřad pro ochranu osobních údajů														
344 Úřad průmyslového vlastnictví														
345 Český statistický úřad														
346 Český úřad zeměměřický a katastrální														
348 Český báňský úřad														
349 Energetický regulační úřad														
353 Úřad pro ochranu hospodářské soutěže														
355 Ústav pro studium totalitních režimů														
358 Ústavní soud														
359 Úřad Národní rozpočtové rady														
361 Akademie věd České republiky		1 303 037 333												
362 Národní sportovní agentura		990 955 376												
364 Digitální a informační agentura														
371 Úřad pro dohled nad hospodařením polit. stran a polit. hnutí														
372 Rada pro rozhlasové a televizní vysílání														
373 Úřad pro přístup k dopravní infrastruktuře														
374 Správa státních hmotných rezerv														
375 Státní úřad pro jadernou bezpečnost		2 450 000												
376 Generální inspekce bezpečnostních sborů													9 964 000	9 964 000
377 Technologická agentura České republiky														
378 Národní úřad pro kybernetickou a informační bezpečnost														
381 Nejvyšší kontrolní úřad														
396 Státní dluh														
397 Operace státních finančních aktiv														
398 Všeobecná pokladní správa		55 000 000												
CELKEM	373 358 731	82 327 997 939	0	0	0	0	0	0	0	0	0	0	56 720 155 587	56 720 155 587

VÝDAJE STÁTNÍHO ROZPOČTU PODLE KAPITOL
DRUHOVÉ TRŽIDĚNÍ
v Kč

Kapitola	6	0
	KAPITÁLOVÉ VÝDAJE CELKEM	VÝDAJE STÁTNÍHO ROZPOČTU CELKEM
301 Kancelář prezidenta republiky	51 840 000	424 890 297
302 Poslanecká sněmovna Parlamentu	80 000 000	1 501 576 393
303 Senát Parlamentu	16 571 000	662 206 891
304 Úřad vlády České republiky	18 800 000	1 223 353 700
305 Bezpečnostní informační služba	98 000 000	2 149 787 270
306 Ministerstvo zahraničních věcí	165 480 603	9 984 584 185
307 Ministerstvo obrany	69 927 590 300	151 181 002 791
308 Národní bezpečnostní úřad	26 093 965	313 067 665
309 Kancelář veřejného ochránce práv	5 500 000	153 400 504
312 Ministerstvo financí	1 118 542 105	23 469 044 512
313 Ministerstvo práce a sociálních věcí	889 728 774	926 539 123 911
314 Ministerstvo vnitra	6 418 726 347	97 446 613 586
315 Ministerstvo životního prostředí	15 620 293 831	20 912 456 666
317 Ministerstvo pro místní rozvoj	11 748 163 457	15 246 136 906
321 Grantová agentura České republiky	28 888 000	4 600 000 000
322 Ministerstvo průmyslu a obchodu	6 495 941 000	39 696 835 293
327 Ministerstvo dopravy	42 269 098 158	103 673 185 639
328 Český telekomunikační úřad	94 759 851	2 433 439 405
329 Ministerstvo zemědělství	9 873 935 774	53 707 002 714
333 Ministerstvo školství, mládeže a tělovýchovy	7 736 452 771	268 980 969 809
334 Ministerstvo kultury	2 624 929 109	16 592 671 049
335 Ministerstvo zdravotnictví	4 357 512 411	11 450 526 881
336 Ministerstvo spravedlnosti	1 377 268 102	35 761 515 449
343 Úřad pro ochranu osobních údajů	9 404 000	186 277 988
344 Úřad průmyslového vlastnictví	8 965 300	209 310 508
345 Český statistický úřad	62 151 000	1 168 359 292
346 Český úřad zeměměřický a katastrální	174 908 107	3 742 789 405
348 Český báňský úřad	4 296 595	176 621 670
349 Energetický regulační úřad	9 856 000	305 560 991
353 Úřad pro ochranu hospodářské soutěže	3 200 000	259 966 340
355 Ústav pro studium totalitních režimů	2 000 000	187 422 525
358 Ústavní soud	16 010 332	242 300 618
359 Úřad Národní rozpočtové rady	0	25 688 149
361 Akademie věd České republiky	1 303 037 333	7 642 481 529
362 Národní sportovní agentura	1 000 000 000	6 904 453 648
364 Digitální a informační agentura	399 000 000	1 997 225 525
371 Úřad pro dohled nad hospodařením polit. stran a polit. hnutí	6 589 400	33 354 153
372 Rada pro rozhlasové a televizní vysílání	658 000	72 045 731
373 Úřad pro přístup k dopravní infrastruktuře		22 354 064
374 Správa státních hmotných rezerv	217 922 300	3 672 734 868
375 Státní úřad pro jadernou bezpečnost	13 657 960	486 157 965
376 Generální inspekce bezpečnostních sborů	9 964 000	518 471 853
377 Technologická agentura České republiky	282 000	6 282 134 018
378 Národní úřad pro kybernetickou a informační bezpečnost	90 740 241	610 947 413
381 Nejvyšší kontrolní úřad	29 315 000	590 376 060
396 Státní dluh		94 966 880 286
397 Operace státních finančních aktiv		10 000 000
398 Všeobecná pokladní správa	235 000 000	273 618 679 558
CELKEM	184 641 073 126	2 192 035 985 673

VÝDAJE STÁTNÍHO ROZPOČTU PODLE KAPITOL
DRUHOVÉ TRŽIDĚNÍ
v Kč

K a p i t o l a	501	5011	5012	5013	5014	5019	502	5021	5022	5023	5024	5025	5026
	Platy	Platy zaměstnanců v pracovním poměru vyjma zaměstnanců na služebních místech	Platy zaměstnanců bezpečnostních sborů a ozbrojených sil ve služebním poměru	Platy zaměstnanců na služebních místech podle zákona o státní službě	Platy zaměstnanců v pracovním poměru odvozané od platů ústavních činitelů	Ostatní platy	Výdaje na ostatní platby za provedenou práci	Ostatní osobní výdaje	Platy představitelů státní moci a některých orgánů	Odměny členů zastupitelstev obcí a krajů	Odstupné	Odbyté vyplácené státním zaměstnancům ve správních úřadech	Odhodné
301 Kancelář prezidenta republiky	83 638 735	83 638 735					5 766 982	1 246 885	4 094 400		425 697		
302 Poslanecká sněmovna Parlamentu	252 634 847	252 634 847					301 794 131	9 458 715	291 425 600		909 816		
303 Senát Parlamentu	124 286 481	124 286 481					136 598 570	1 865 888	126 434 182				8 298 500
304 Úřad vlády České republiky	402 043 227	189 755 559		212 287 668			95 417 650	65 696 542	21 655 831		1 840 577	6 224 700	
305 Bezpečnostní informační služba													
306 Ministerstvo zahraničních věcí	1 104 276 703	95 398 306		1 008 878 397			9 770 706	6 184 110	2 343 600				
307 Ministerstvo obrany	19 170 959 240	3 394 737 365	15 006 123 111	770 098 764			1 171 545 294	82 900 914	2 343 600		4 475 129	8 502 684	
308 Národní bezpečnostní úřad	167 522 002	167 522 002					1 147 709	684 761			462 948		
309 Kancelář veřejného ochránce práv	90 104 676	90 104 676					8 146 426	2 971 936	5 174 490				
312 Ministerstvo financí	12 718 964 234	1 752 231 799	2 553 402 140	8 306 936 568	106 393 727		37 878 229	27 007 035	2 343 600		4 195 636	3 227 808	
313 Ministerstvo práce a sociálních věcí	10 412 058 400	955 345 701		9 456 712 699			131 150 741	125 057 114			3 303 387	2 790 240	
314 Ministerstvo vnitra	40 995 073 466	5 447 635 837	33 728 634 813	1 817 405 641		1 397 176	537 151 200	256 475 350			27 594 583	9 695 006	
315 Ministerstvo životního prostředí	1 046 586 678	180 687 902		865 898 776			51 533 905	39 566 744	1 896 300		2 278 621	7 619 040	173 200
317 Ministerstvo pro místní rozvoj	530 345 729	108 918 630		421 427 099			37 003 730	34 285 590			371 660	2 346 480	
321 Grantová agentura České republiky	36 711 552	36 711 552					24 465 058	24 465 058					
322 Ministerstvo průmyslu a obchodu	1 048 196 438	137 492 749		910 703 689			68 334 183	60 745 150	2 343 600		225 017	5 020 416	
327 Ministerstvo dopravy	570 992 902	77 276 964		493 715 937			9 147 908	5 333 588	2 343 600			1 470 720	
328 Český telekomunikační úřad	307 873 433			307 873 433			12 052 253	1 981 230	9 360 323				710 700
329 Ministerstvo zemědělství	2 749 382 936	444 827 092		2 304 555 844			35 779 916	27 844 345	2 343 600		816 787	4 384 584	390 600
333 Ministerstvo školství, mládeže a tělovýchovy	974 058 036	152 236 680		821 821 356			79 029 372	76 465 361	2 352 091			211 920	
334 Ministerstvo kultury	182 581 216	33 433 857		149 147 359			16 997 241	14 409 933	2 343 600		243 708		
335 Ministerstvo zdravotnictví	1 891 214 267	371 734 039		1 519 480 228			70 955 553	63 120 301			2 523 218	5 312 034	
336 Ministerstvo spravedlnosti	13 471 856 563	7 273 021 208	3 847 873 100	239 256 073	2 111 706 182		6 359 203 826	115 108 530	5 988 212 562		2 549 539	2 533 224	
343 Úřad pro ochranu osobních údajů	71 853 651	10 372 885		54 182 989	7 297 777		1 774 970	1 774 970					
344 Úřad průmyslového vlastnictví	116 610 408	16 058 719		100 551 689			864 182	864 182					
345 Český statistický úřad	697 824 934	72 733 136		622 263 606	2 828 192		31 008 458	30 005 018				1 003 440	
346 Český úřad zeměměřický a katastrální	2 154 297 081	134 722 829		2 019 574 252			4 716 359	3 376 337			270 468	1 069 554	
348 Český báňský úřad	112 792 820	24 015 669		88 777 151			292 443	42 700					
349 Energetický regulační úřad	184 255 648	27 436 607		148 788 641	8 030 400		2 216 595	1 784 295					432 300
353 Úřad pro ochranu hospodářské soutěže	153 751 216	20 439 141		123 457 543	9 854 532		1 987 234	1 742 234			245 000		
355 Ústav pro studium totalitních režimů	117 517 871	84 301 166		33 216 705			5 606 129	1 611 954	3 628 800		55 775		309 600
358 Ústavní soud	78 577 932	78 577 932					53 089 361	909 160	41 493 546		2 691 155		7 995 500
359 Úřad Národní rozpočtové rady	7 471 394	7 471 394					5 971 575	671 175	5 300 400				
361 Akademie věd České republiky	44 069 458	44 069 458					9 722 382	9 722 382					
362 Národní sportovní agentura	40 754 459	6 887 332		33 867 127			6 388 297	1 548 475	4 493 422				346 400
364 Digitální a informační agentura	85 005 987	11 125 519		73 880 468			7 310 184	7 310 184					
371 Úřad pro dohled nad hospodařením polit. stran a polit. hnutí	15 870 438	1 745 362		6 649 356	7 475 720		27 000	27 000					
372 Rada pro rozhlasové a televizní vysílání	25 028 840	1 776 881		23 251 959			18 363 874	1 268 400	15 866 674				1 228 800
373 Úřad pro přístup k dopravní infrastruktuře	14 693 044	2 713 845		11 979 199			167 250	167 250					
374 Správa státních hmotných rezerv	200 939 197	111 970 822		88 968 375			935 258	851 641			83 617		
375 Státní úřad pro jadernou bezpečnost	146 050 993	15 058 063		130 992 930			1 628 264	1 628 264					
376 Generální inspekce bezpečnostních sborů	256 606 963	29 255 315	227 351 648				1 885 600	651 600					
377 Technologická agentura České republiky	90 144 119	90 144 119					6 275 018	6 275 018					
378 Národní úřad pro kybernetickou a informační bezpečnost	227 459 808	227 459 808					1 454 209	1 454 209					
381 Nejvyšší kontrolní úřad	327 416 438	327 416 438					33 585 190	710 515	29 458 504		3 416 171		
396 Státní dluh													
397 Operace státních finančních aktiv													
398 Všeobecná pokladní správa													
C E L K E M	113 500 354 460	22 715 384 422	55 363 384 812	33 166 601 521	2 253 586 530	1 397 176	9 396 140 414	1 117 272 043	6 567 252 325	0	59 228 252	61 411 850	19 885 600

VÝDAJE STÁTNÍHO ROZPOČTU PODLE KAPITOL
DRUHOVÉ TRŽDĚNÍ
v Kč

Kapitola	5027 Peněžní náležitosti vojáků v záloze ve službě	5028 Kázeňské odměny poskytnuté formou peněžitých darů příslušníkům bezpečnostních sborů a vojákům z povolání	5029 Ostatní platby za provedenou práci jinde nezařazené	503 Povinné a zákonné pojistné placené zaměstnavatelem	504 Výdaje na odměny za užití duševního vlastnictví	505 Výdaje na platové a mzdové náhrady	506 Mzdy podle cizího práva	50 Výdaje na platy a obdobné a související výdaje	512 Výdaje na některé úpravy hmotných věcí a pořízení některých práv k hmotným věcem	513 Výdaje na nákup materiálu	514 Úroky a ostatní finanční výdaje	515 Výdaje na nákup vody, paliv a energie	516 Výdaje na nákup služeb
301 Kancelář prezidenta republiky				28 533 355	838 524			118 777 596		1 276 850	685		11 731 544
302 Poslanecká sněmovna Parlamentu				185 809 463	3 871 821			744 110 262		34 550 964		34 639 268	370 118 461
303 Senát Parlamentu				84 405 403	8 979 253			354 269 707		7 289 848	210 580	21 925 518	146 585 741
304 Úřad vlády České republiky				162 233 875	4 731 399			664 426 151	6 587	24 161 738	146 591	22 713 981	129 722 381
305 Bezpečnostní informační služba													
306 Ministerstvo zahraničních věcí			1 242 996	374 447 478	96 827 412		348 137 275	1 933 459 574	18 950	112 437 920	1 580 592	134 416 891	1 551 189 971
307 Ministerstvo obrany	148 370 757	354 926 400	570 025 810	7 399 001 702	5 118 238	8 185		27 746 632 658	3 703 523	7 885 058 475	-364 833 643	1 593 359 728	7 528 961 043
308 Národní bezpečnostní úřad				56 918 176				225 587 887		3 767 178	28 940	7 993 920	28 292 016
309 Kancelář veřejného ochránce práv				31 849 405	992 982			131 093 489	62 795	2 826 139	17 878	3 209 326	14 002 836
312 Ministerstvo financí		560 500	543 650	4 307 472 144	19 794 091			17 084 108 698	1 874 201	238 664 748	309 661	463 720 348	2 955 581 722
313 Ministerstvo práce a sociálních věcí				3 899 551 477	336 287	1 653 297		14 444 750 202	667 559	251 641 612		353 088 888	4 670 924 425
314 Ministerstvo vnitra		223 827 929	19 558 332	13 664 634 186	389 799 928	395 638		55 587 054 419	9 401 736	2 578 623 926	9 886 139	2 039 072 754	9 257 227 095
315 Ministerstvo životního prostředí				360 650 541	883 910			1 459 655 034	8 000	35 187 689	32 106	37 703 982	490 602 667
317 Ministerstvo pro místní rozvoj				189 923 981	15 471 076			772 744 516		28 277 872	199 497	859 951 636	
321 Grantová agentura České republiky				16 239 539	228 250			77 644 399		2 712 996	44 150	49 354 538	
322 Ministerstvo průmyslu a obchodu				373 029 917	6 998 555			1 496 559 093	32 457	66 019 213	821 506	42 807 361	917 643 170
327 Ministerstvo dopravy				194 865 486	9 295 971			784 302 266		288 545 235	72 267	34 324 770	459 816 870
328 Český telekomunikační úřad				108 789 090	4 899 499			433 614 275		8 346 373	165 078	13 778 821	86 830 367
329 Ministerstvo zemědělství				936 295 388	3 511 813			3 724 970 053	154 753	146 119 681	269 289	1 566 126 520	
333 Ministerstvo školství, mládeže a tělovýchovy				343 960 806	3 490 051			1 400 538 265		33 243 418	192 065	27 970 287	188 606 383
334 Ministerstvo kultury				66 005 933	84 281			265 668 671		2 573 457	27 282	10 210 710	48 333 374
335 Ministerstvo zdravotnictví				653 375 551	19 853			2 615 565 224	87 355	1 039 572 652	-1 825 793	71 997 839	1 067 943 793
336 Ministerstvo spravedlnosti		1 168 000	249 631 971	6 519 840 083	236 230 368	3 216 842		26 590 347 682	2 099 462	1 364 619 707	28 563	1 036 593 710	1 593 910 070
343 Úřad pro ochranu osobních údajů				24 404 423				98 033 044		1 049 755	38 923	2 369 862	55 893 199
344 Úřad průmyslového vlastnictví				39 563 248	1 825 099			158 862 937		2 812 382	138 194	3 542 496	23 559 114
345 Český statistický úřad				239 782 519	23 793 632			992 409 543		15 311 973	24 603	23 865 513	179 710 382
346 Český úřad zeměměřický a katastrální				729 236 540	54 890			2 888 304 870	984 796	41 687 471	7	101 807 412	475 033 923
348 Český báňský úřad				38 024 380				151 109 643	50 065	2 421 149		4 045 003	8 778 971
349 Energetický regulační úřad				62 455 374	1 500 534			250 545 247		1 948 623	12 193	4 050 831	39 283 610
353 Úřad pro ochranu hospodářské soutěže				51 706 461	4 661 432			212 106 343	48 237	2 262 193	44 736	7 727 054	33 058 565
355 Ústav pro studium totalitních režimů				40 794 755	3 817 383			167 736 138		3 046 631	14 610	3 290 031	16 647 743
358 Ústavní soud				38 655 148				170 322 441	5 200	4 398 326	25 072	7 873 924	15 979 865
359 Úřad Národní rozpočtové rady				4 440 258	608 268			18 491 495		285 417		342 557	3 534 654
361 Akademie věd České republiky				18 015 579	930 521			72 737 940		998 556	10 929	2 136 128	14 911 523
362 Národní sportovní agentura				15 629 332	953 800			63 725 888		2 666 854	-82 839	755 558	24 890 872
364 Digitální a informační agentura				30 928 134	57 022			123 301 327		4 597 175	36 757	575 468	702 257 712
371 Úřad pro dohled nad hospodařením polit. stran a polit. hnutí				5 364 219				21 261 657		232 356	-8	515 971	4 396 508
372 Rada pro rozhlasové a televizní vysílání				14 088 402				57 481 116		913 405	4 771	1 313 754	9 631 353
373 Úřad pro přístup k dopravní infrastruktuře				4 966 256				19 826 550		257 364		95 644	4 012 245
374 Správa státních hmotných rezerv				67 785 737	50 796			269 710 988	77 958	1 038 067 855	22 053	26 585 460	2 653 667 498
375 Státní úřad pro jadernou bezpečnost				49 763 043				197 442 300	17 371	3 121 826		7 007 843	61 102 202
376 Generální inspekce bezpečnostních sborů		1 234 000		85 802 113	3 218 532			347 513 208	44 932	4 472 443	33 250	12 486 549	12 871 645
377 Technologická agentura České republiky				32 563 052				128 982 189		2 515 782	44 255	171 622	89 372 071
378 Národní úřad pro kybernetickou a informační bezpečnost				77 420 554				306 334 571	173 382	12 788 229	329 431	10 429 312	128 767 910
381 Nejvyšší kontrolní úřad				120 150 886	109 345			481 261 859		36 231 720	3 433	7 535 710	105 617 963
396 Státní dluh											67 534 511 289		
397 Operace státních finančních aktiv													2 071 481
398 Všeobecná pokladní správa													283 661 614
C E L K E M	148 370 757	581 716 829	841 002 759	41 749 373 392	853 984 814	5 391 058	348 137 275	165 853 381 415	19 519 319	15 337 605 176	67 182 585 091	6 373 666 016	38 942 169 249

VÝDAJE STÁTNÍHO ROZPOČTU PODLE KAPITOL DRUHOVÉ TRŽDĚNÍ v Kč

Kapitola	517 Výdaje na ostatní nákupy	518 Výdaje na netransferové převody uvnitř rozpočtové jednotky, na převzaté povinnosti a na jistoty	519 Výdaje související s neinvestičními nákupy, příspěvky, náhrady a výdaje na věcné dary	51 Výdaje na neinvestiční nákupy a související výdaje	521 Neinvestiční transfery podnikatelům	522 Neinvestiční transfery neziskovým a podobným osobám	52 Neinvestiční transfery soudromopravním osobám	531 Neinvestiční transfery rozpočtům ústřední úrovně	532 Neinvestiční transfery rozpočtům územní úrovně	533 Neinvestiční transfery příspěvkovým apod. organizacím	534 Neinvestiční převody vlastním fondům a ve vztahu k útvarům bez právní osobnosti	535 Převody do vlastních fondů přes rok	536 Ostatní neinvestiční transfery jiným rozpočtům a platby daní
301 Kancelář prezidenta republiky	2 810 312		3 874 623	19 694 014						236 427 538	1 685 290		15 491
302 Poslanecká sněmovna Parlamentu	80 103 552		232 796 873	752 209 118							5 052 697		2 071 440
303 Senát Parlamentu	33 682 441	70	99 458 070	309 152 267							2 482 014		1 865 060
304 Úřad vlády České republiky	27 475 089		10 811 271	215 037 638	11 298 000	340 644 343	351 942 343		16 874 100	2 439 528	8 059 814		141 846
305 Bezpečnostní informační služba													
306 Ministerstvo zahraničních věcí	346 011 917	8 789 349	2 017 557 148	4 172 002 738	35 085 286	539 463 258	574 548 544			499 108 272	22 256 568		17 990 926
307 Ministerstvo obrany	5 417 754 140	6 946 401	608 931 204	22 679 880 872	294 347 552	45 304 932	339 652 484	25 000 000	10 403 434	3 457 834 548	383 429 668		57 149 983
308 Národní bezpečnostní úřad	14 767 351		1 358 826	56 208 232							3 351 311		22 810
309 Kancelář veřejného ochránce práv	2 474 162		1 124 174	23 717 310							1 812 968		15 977
312 Ministerstvo financí	422 779 896		79 315 195	4 162 245 772	813 610	14 559 225	15 372 835	28 101 860	5 595 996	2 400 718	258 905 218		88 350 006
313 Ministerstvo práce a sociálních věcí	270 872 264	500	61 380 644	5 608 575 892	11 290 432 131	7 374 660 738	18 665 092 869	43 750 297	30 478 965 020	798 459 725	208 208 417		15 591 821
314 Ministerstvo vnitra	1 780 410 709	22 097	920 601 153	16 595 245 608	157 578 391	241 942 388	399 520 779		301 294 832	1 625 409 571	833 602 239		20 175 718
315 Ministerstvo životního prostředí	70 428 602		11 741 627	645 704 672	299 992 601	267 690 703	567 683 305	571 293 324	838 848 478	1 903 089 419	20 679 450		2 200 369
317 Ministerstvo pro místní rozvoj	79 103 084	456	4 729 592	995 097 458	102 436 450	1 334 607 255	1 437 043 704	60 690 071	1 240 356 186	1 030 327 218	10 607 842		57 112 513
321 Grantová agentura České republiky	2 127 491		15 723	54 254 898	20 294 000	13 438 000	33 732 000			4 547 912 113	736 490		
322 Ministerstvo průmyslu a obchodu	77 409 711	424 267	32 025 346	1 137 183 031	108 368 268 613	215 593 067	108 583 861 680		151 192 899	1 260 241 209	21 114 126		6 206 016
327 Ministerstvo dopravy	49 312 486	345	7 429 809	839 501 783	6 465 852 995	13 109 000	6 478 961 995	21 428 872 433	3 406 263 124	1 227 264 763	11 469 315		9 091 013
328 Český telekomunikační úřad	15 640 159		805 172 511	929 933 310							6 158 604		1 586 428
329 Ministerstvo zemědělství	208 199 569		133 650 389	2 227 299 090	5 488 804 234	355 868 107	5 844 672 342	30 585 655 820	689 409 882	1 828 881 652	55 208 245		6 694 982
333 Ministerstvo školství, mládeže a tělovýchovy	812 679 601		3 252 908	1 065 944 662	723 297 120	4 387 181 404	5 110 478 524		206 297 187 666	48 582 750 843	19 568 799		401 833
334 Ministerstvo kultury	17 566 702		2 399 521 637	2 478 233 162	436 523 477	1 973 001 553	2 409 525 030	1 419 222 000	706 696 138	7 650 918 244	3 600 000		23 802
335 Ministerstvo zdravotnictví	2 106 194 808		121 430 709	4 405 401 362	850 127 826	141 593 398	991 721 224		337 798 339	3 348 771 568	38 225 815		-350 290 189
336 Ministerstvo spravedlnosti	451 795 838	26 954	1 758 686 676	6 207 760 980		18 959 077	18 959 077			47 621 921	391 467 005		5 894 204
343 Úřad pro ochranu osobních údajů	1 678 150		1 738 237	62 768 126							1 449 092		5 880
344 Úřad průmyslového vlastnictví	10 308 826		561 893	40 922 905							2 332 435		29 642
345 Český statistický úřad	23 368 688		469 566	242 750 725							16 606 257		100 053
346 Český úřad zeměměřický a katastrální	63 713 866		1 372 259	684 599 734						13 211 022	43 631 238		13 059 399
348 Český báňský úřad	3 075 188		650 302	19 020 679							2 255 857		21 225
349 Energetický regulační úřad	3 494 970		1 879 839	50 670 066							3 694 852		41 250
353 Úřad pro ochranu hospodářské soutěže	8 716 517		3 533 615	55 390 916							3 094 133		28 000
355 Ústav pro studium totalitních režimů	2 648 329		247 083	25 894 427						141 941	2 341 568		42 986 756
358 Ústavní soud	9 969 893	36 888	6 252 666	44 541 834							2 405 490		123 148
359 Úřad Národní rozpočtové rady	293 027		944 400	5 400 056							150 119		180
361 Akademie věd České republiky	4 208 691		206 452	22 472 279		13 813 043	13 813 043		5 873 064 882		886 431		
362 Národní sportovní agentura	2 723 117		1 780 019	32 733 581	15 000 000	5 517 451 605	5 532 451 605		21 097 939		817 372		286 739
364 Digitální a informační agentura	2 082 844		1 934 298	711 484 254					1 815 000		1 723 213		153 639
371 Úřad pro dohled nad hospodařením polit. stran a polit. hnutí	274 756			5 419 583							318 324		30 652
372 Rada pro rozhlasové a televizní vysílání	2 046 200		104 256	14 013 739							499 656		1 500
373 Úřad pro přístup k dopravní infrastruktuře	92 885	82		4 458 220							293 861		3 000
374 Správa státních hmotných rezerv	34 398 673		1 697 278	3 754 516 775							4 052 101		25 536 704
375 Státní úřad pro jadernou bezpečnost	18 705 526		2 851 292	92 806 060						155 596 379	2 921 080		123 678
376 Generální inspekce bezpečnostních sborů	9 189 523		6 173 090	45 271 434							5 132 140		5 168
377 Technologická agentura České republiky	5 354 563		1 282 908	98 741 201	3 138 753 862	25 974 147	3 164 728 009		2 922 805	2 765 147 915	1 803 681		53 561
378 Národní úřad pro kybernetickou a informační bezpečnost	24 491 056		12 179 970	189 159 289							4 560 965		55 742
381 Nejvyšší kontrolní úřad	5 486 959		5 295 206	160 170 991							6 549 916		41 500
396 Státní dluh				67 534 511 289									188 859
397 Operace státních finančních aktiv				2 071 481									
398 Všeobecná pokladní správa	59 351 835		15 116 000	358 129 449		556 087 500	556 087 500	138 709 348 000	21 399 681 189				
C E L K E M	12 585 273 965	16 247 408	9 381 136 737	149 838 202 961	137 698 906 148	23 390 942 742	161 089 848 890	192 871 933 805	265 883 490 087	86 879 933 927	2 415 201 679	0	25 188 333

VÝDAJE STÁTNÍHO ROZPOČTU PODLE KAPITOL
DRUHOVÉ TRŽIDĚNÍ
v Kč

Kapitola	53 Neinvestiční transfery veřejnoprávním osobám a mezi peněžními fondy téže osoby a platby daní	541 Sociální dávky	542 Náhrady placené fyzickým osobám	549 Ostatní neinvestiční transfery fyzickým osobám	54 Neinvestiční transfery a některé náhrady fyzickým osobám	551 Neinvestiční transfery mezinárodním vládním organizacím a nadnárodním orgánům	552 Neinvestiční transfery cizím státům	553 Ostatní neinvestiční transfery do zahraničí	554 Čienské příspěvky mezinárodním organizacím	55 Neinvestiční transfery a související platby do zahraničí	561 Neinvestiční půjčené prostředky podnikatelům	562 Neinvestiční půjčené prostředky neziskovým a podobným osobám	563 Neinvestiční půjčené prostředky rozpočtům ústřední úrovně	564 Neinvestiční půjčené prostředky rozpočtům územní úrovně
301 Kancelář prezidenta republiky	238 128 319		660 080	4 633 981	5 294 061									
302 Poslanecká sněmovna Parlamentu	7 124 137		1 454 957		1 454 957	31 744								
303 Senát Parlamentu	4 347 074		804 247		804 247	1 128 609		43 204	2 091 069	2 166 018				
304 Úřad vlády České republiky	27 515 288		2 362 302	1 400 000	3 762 302	677 376				1 128 609				
305 Bezpečnostní informační služba									9 670	687 046				
306 Ministerstvo zahraničních věcí	539 355 766		5 195 865	15 699	5 211 564	387 298 176	21 971 958	290 842 332	1 178 125 298	1 878 237 763				
307 Ministerstvo obrany	3 933 817 632	9 254 892 653	36 396 841	3 524 660 663	12 815 950 157	1 285 470 223		605 649		1 286 075 872				
308 Národní bezpečnostní úřad	3 374 121		1 438 119		1 438 119									
309 Kancelář veřejného ochránce práv	1 828 945		527 892	78 271	606 163									
312 Ministerstvo financí	383 353 798	898 509 146	117 462 086		1 015 971 232	3 625 908		164 737	1 475 116	5 265 760				
313 Ministerstvo práce a sociálních věcí	31 544 975 280	840 165 051 487	286 397 713	1 239 101 461	841 690 550 661	677 034			216 234	893 268				
314 Ministerstvo vnitra	2 780 482 360	15 600 304 653	72 979 925	413 936 868	16 087 221 446	19 010 067	570 000	223 873 525	10 206 033	253 659 624				
315 Ministerstvo životního prostředí	3 336 111 039		6 414 785	101 064 910	107 479 695	73 027 967		14 534 385	142 883 950	230 446 301				
317 Ministerstvo pro místní rozvoj	2 399 093 829		3 430 040		3 430 040	500 000		14 557 454	4 656 944	19 714 398				
321 Grantová agentura České republiky	4 548 648 603		99 534	500 000	599 534				454 689	454 689				
322 Ministerstvo průmyslu a obchodu	1 438 754 251		8 242 047		8 242 047	29 366 480		539 317 348		568 683 828				
327 Ministerstvo dopravy	26 082 960 649		3 145 794	359 213	3 505 007	1 171 466 140		3 484 000	14 448 590	1 189 398 730				
328 Český telekomunikační úřad	7 745 032		2 912 260	11 879 999	14 792 259	2 750 694				2 750 694				
329 Ministerstvo zemědělství	33 165 850 592		23 583 435	391 056 037	414 639 472				7 476 749	7 476 749				
333 Ministerstvo školství, mládeže a tělovýchovy	254 899 909 142		5 698 117	60 579 500	66 277 617	5 650 584		29 380 693	1 283 223 558	1 318 254 835				
334 Ministerstvo kultury	9 780 460 184		1 376 800	97 386 631	98 763 431	300 000		14 517 381	13 321 546	28 138 927				
335 Ministerstvo zdravotnictví	3 374 505 534		17 711 250	10 378 080	28 089 330			66 910 650	2 336 339	69 246 989				
336 Ministerstvo spravedlnosti	444 983 130	2 237 998 605	91 838 895	65 576 274	2 395 413 774	845 835			2 508 268	3 354 103				
343 Úřad pro ochranu osobních údajů	1 454 972		615 396		615 396									
344 Úřad průmyslového vlastnictví	2 362 077		950 487	543 172	1 493 659	3 493 767				3 493 767				
345 Český statistický úřad	16 706 310		3 556 144		3 556 144	13 270			35 658	48 928				
346 Český úřad zeměměřický a katastrální	69 901 659		27 020 564	259 600	27 280 164				331 816	331 816				
348 Český báňský úřad	2 277 082		800 531	1 398 189	2 198 720									
349 Energetický regulační úřad	3 736 102		1 200 000		1 200 000			889 625		889 625				
353 Úřad pro ochranu hospodářské soutěže	3 122 133		937 428		937 428									
355 Ústav pro studium totalitních režimů	45 470 265		736 575	1 488 377	2 224 952									
358 Ústavní soud	2 528 638		203 008		203 008	48 350				48 350				
359 Úřad Národní rozpočtové rady	150 299		34 549		34 549									
361 Akademie věd České republiky	5 873 951 313		252 136	1 000 000	1 252 136				3 512 956	3 512 956				
362 Národní sportovní agentura	22 202 050		114 148		114 148				2 877 163	2 877 163				
364 Digitální a informační agentura	3 691 852		505 081		505 081									
371 Úřad pro dohled nad hospodařením polit. stran a polit. hnutí	348 976		45 762		45 762									
372 Rada pro rozhlasové a televizní vysílání	501 156		61 638		61 638									
373 Úřad pro přístup k dopravní infrastruktuře	296 861		107 665		107 665				87 030	87 030				
374 Správa státních hmotných rezerv	29 588 805		1 666 031		1 666 031									
375 Státní úřad pro jadernou bezpečnost	158 641 137		651 204	3 029 781	3 680 985	2 370 802			734 310	3 105 112				
376 Generální inspekce bezpečnostních sborů	5 137 308	88 049 904	219 885		88 269 789									
377 Technologická agentura České republiky	2 769 927 962		283 927		283 927			295 587		295 587				
378 Národní úřad pro kybernetickou a informační bezpečnost	4 616 707		750 988	3 960 640	4 711 628				3 077 568	3 077 568				
381 Nejvyšší kontrolní úřad	6 591 416		1 981 232		1 981 232				110 875	110 875				
396 Státní dluh	188 859													
397 Operace státních finančních aktiv														
398 Všeobecná pokladní správa	160 109 029 189			11 740 500 241	11 740 500 241	59 216 261 738				59 216 261 738				
C E L K E M	548 075 747 831	868 244 806 448	732 827 363	17 674 787 586	886 652 421 396	62 204 014 762	22 541 958	1 199 416 568	2 674 384 337	66 100 357 626	0	0	0	0

VÝDAJE STÁTNÍHO ROZPOČTU PODLE KAPITOL
DRUHOVÉ TRŽIDENÍ
v Kč

Kapitola	565 Neinvestiční půjčené prostředky apod. organizací	566 Neinvestiční půjčené prostředky fyzickým osobám	567 Neinvestiční půjčené prostředky do zahraničí	56 Neinvestiční půjčené prostředky	571 Neinvestiční převody Národnímú fondu	579 Ostatní převody do Národnímú fondu	57 Neinvestiční převody Národnímú fondu	581 Výdaje na náhrady za nezpůsobenou újmú a výdaje na náhrady škod způsobených nezákonným rozhodnutím nebo nesprávným úředním postupem	58 Výdaje na náhrady za nezpůsobenou újmú	590 Ostatní neinvestiční výdaje	599 Dočasné zatřídění výdajů	59 Ostatní neinvestiční výdaje	5 BÉŽNÉ VÝDAJE CELKEM	611 Pořizování dlouhodobého nehmotného majetku
301 Kancelář prezidenta republiky													381 893 989	
302 Poslanecká sněmovna Parlamentu								4 524 155	4 524 155				1 511 588 647	6 200 570
303 Senát Parlamentu								8 102 640	8 102 640				677 804 544	
304 Úřad vlády České republiky										27 635		27 635	1 263 398 404	2 165 979
305 Bezpečnostní informační služba										1 969 537 733		1 969 537 733	1 969 537 733	
306 Ministerstvo zahraničních věcí													9 102 815 949	6 192 901
307 Ministerstvo obrany								8 159 109	8 159 109	4 786 183 383		4 786 183 383	73 596 352 167	289 350 703
308 Národní bezpečnostní úřad													286 608 359	29 482 798
309 Kancelář veřejného ochránce práv													157 428 816	482 790
312 Ministerstvo financí								81 263 411	81 263 411	2 654 973		2 654 973	22 750 236 478	707 634 979
313 Ministerstvo práce a sociálních věcí					355 785		355 785	539 980 926	539 980 926	59 083		59 083	912 495 233 966	637 786 545
314 Ministerstvo vnitra					1 018 510		1 018 510	9 236 853	9 236 853	96 052 013		96 052 013	91 809 491 611	873 705 584
315 Ministerstvo životního prostředí								170 177 638	170 177 638	4 177 678		4 177 678	6 521 435 362	102 073 899
317 Ministerstvo pro místní rozvoj					1 104		1 104	34 508 539	34 508 539	275 331		275 331	5 661 908 919	104 102 107
321 Grantová agentura České republiky										13 279		13 279	4 715 347 402	329 264
322 Ministerstvo průmyslu a obchodu										25 870 075		25 870 075	113 259 154 005	131 826 956
327 Ministerstvo dopravy								4 664 950 929	4 664 950 929	1 015 046		1 015 046	40 044 596 403	104 767 933
328 Český telekomunikační úřad													1 388 835 569	13 628 969
329 Ministerstvo zemědělství								680 876 251	680 876 251	11 016 688		11 016 688	46 076 801 237	167 170 456
333 Ministerstvo školství, mládeže a tělovýchovy								457 614	457 614	287 549		287 549	263 862 148 207	34 741 466
334 Ministerstvo kultury													15 060 789 404	19 816 704
335 Ministerstvo zdravotnictví										496 603		496 603	11 485 026 265	39 894 755
336 Ministerstvo spravedlnosti								471 244 236	471 244 236	3 409 542		3 409 542	36 135 472 523	177 852 126
343 Úřad pro ochranu osobních údajů													162 871 539	1 578 203
344 Úřad průmyslového vlastnictví										1 053		1 053	207 136 399	9 630 879
345 Český statistický úřad								114 127	114 127				1 255 585 776	42 618 683
346 Český úřad zeměměřický a katastrální								617 012	617 012	127 032		127 032	3 671 162 288	99 047 740
348 Český báňský úřad													174 606 124	7 061 258
349 Energetický regulační úřad													307 041 039	838 649
353 Úřad pro ochranu hospodářské soutěže										3 500		3 500	271 560 321	317 686
355 Ústav pro studium totalitních režimů													241 325 781	
358 Ústavní soud													217 644 271	4 168 556
359 Úřad Národní rozpočtové rady													24 076 398	
361 Akademie věd České republiky										140 784		140 784	5 987 880 451	
362 Národní sportovní agentura										385 076		385 076	5 654 489 510	13 363 845
364 Digitální a informační agentura													838 982 514	249 469 115
371 Úřad pro dohled nad hospodařením polit. stran a polit. hnutí													27 075 978	
372 Rada pro rozhlasové a televizní vysílání													72 286 412	
373 Úřad pro přístup k dopravní infrastruktuře										141 733		141 733	24 689 296	
374 Správa státních hmotných rezerv													4 055 482 598	4 755 273
375 Státní úřad pro jadernou bezpečnost													455 675 593	7 605 138
376 Generální inspekce bezpečnostních sborů										500 000		500 000	486 691 738	127 546
377 Technologická agentura České republiky													6 162 958 875	12 025 591
378 Národní úřad pro kybernetickou a informační bezpečnost													507 899 763	32 811 648
381 Nejvyšší kontrolní úřad													650 116 373	2 384 311
396 Státní dluh								782 993 603	782 993 603				68 317 693 750	
397 Operace státních finančních aktiv													2 071 481	
398 Všeobecná pokladní správa								200 897 811	200 897 811	20 000		20 000	232 180 925 928	
CELKEM	0		0		1 375 399	0	1 375 399	7 658 104 852	7 658 104 852	6 902 395 789	0	6 902 395 789	1 992 171 836 158	3 937 011 603

VÝDAJE STÁTNÍHO ROZPOČTU PODLE KAPITOL
DRUHOVÉ TRŽDĚNÍ
v Kč

Kapitola	612 Pořízení dlouhodobého hmotného majetku	613 Pozemky	614 Nadlimitní věcná břemena a právo stavby	61 Investiční nákupy a související výdaje	620 Nákup majetkových podílů a nároků	621 Vklady do fondů a ústavů	62 Nákup majetkových podílů a nároků a vklady do fondů a ústavů	631 Investiční transfery podnikatelům	632 Investiční transfery neziskovým a podobným osobám	633 Investiční transfery rozpočtům ústřední úrovně	634 Investiční transfery rozpočtům územní úrovně	635 Investiční transfery příspěvkovým a podobným organizacím	636 Investiční převody vlastním fondům a ve vztahu k útvarům bez právní osobnosti	637 Investiční transfery fyzickým osobám
301 Kancelář prezidenta republiky												5 311 128		
302 Poslanecká sněmovna Parlamentu	78 770 526			84 971 096										
303 Senát Parlamentu	24 151 892			24 151 892										
304 Úřad vlády České republiky	31 136 142			33 302 120										
305 Bezpečnostní informační služba														
306 Ministerstvo zahraničních věcí	430 919 970			437 112 871										
307 Ministerstvo obrany	23 747 235 434	17 915 840		24 054 501 976				1 200 000			6 595 734	1 295 179 989		
308 Národní bezpečnostní úřad	24 138 523			53 621 321										
309 Kancelář veřejného ochránce práv	7 385 242			7 866 032										
312 Ministerstvo financí	443 761 607	24 520		1 151 421 106				35 749 469	66 739 130		500 730 555	34 801 754		
313 Ministerstvo práce a sociálních věcí	346 847 725			984 634 270					7 760 202		344 781 852	453 721 260	332 482 125	
314 Ministerstvo vnitra	9 951 992 493	8 305 191	325 019	10 834 328 287				2 630 128 589	610 672 067	10 139 529 013	6 526 014 297	483 567 998		1 041 765 509
315 Ministerstvo životního prostředí	202 965 062	7 307 400		312 346 362				5 806 037 658	1 848 913 060	481 631 774	14 431 412 397	33 643 289		
317 Ministerstvo pro místní rozvoj	27 510 306			131 612 413								25 088 000		
321 Grantová agentura České republiky	186 582			515 846								261 601 673		
322 Ministerstvo průmyslu a obchodu	275 873 910			407 700 865				11 731 633 407	53 117 025		2 546 979 394	442 129 908		
327 Ministerstvo dopravy	33 891 724			138 659 657				974 364 377		66 727 882 453	3 009 515 262			
328 Český telekomunikační úřad	131 818 672			145 447 641										
329 Ministerstvo zemědělství	1 849 004 099	4 147 059		2 020 321 614				1 737 265 781	8 301 342	5 993 479 404	1 508 956 185	68 366 899		135 605
333 Ministerstvo školství, mládeže a tělovýchovy	74 446 319			109 187 784				402 490	209 791 635		649 186 114	5 778 759 392		
334 Ministerstvo kultury	19 190 286			39 006 990					4 725 627	189 314 916	164 661 069	1 425 092 722		60 000
335 Ministerstvo zdravotnictví	251 743 173			291 637 928					4 314 753		93 862 558	9 594 104 142		
336 Ministerstvo spravedlnosti	988 740 794	4 053 830		1 170 646 750								4 704 722		
343 Úřad pro ochranu osobních údajů	9 298 159			10 876 362										
344 Úřad průmyslového vlastnictví	1 984 020			11 614 899										
345 Český statistický úřad	297 813 601			340 432 284										
346 Český úřad zeměměřický a katastrální	215 504 272			314 552 012										
348 Český báňský úřad	2 711 063			9 772 320										
349 Energetický regulační úřad	2 345 267			3 183 915										
353 Úřad pro ochranu hospodářské soutěže	15 540 163			15 857 848										
355 Ústav pro studium totalitních režimů														
358 Ústavní soud	20 031 274			24 199 831										
359 Úřad Národní rozpočtové rady														
361 Akademie věd České republiky												1 005 724 615		
362 Národní sportovní agentura	500 000			13 863 845					1 418 904 892		503 764 796			
364 Digitální a informační agentura	171 534 973			421 004 087										
371 Úřad pro dohled nad hospodařením polit. stran a polit. hnutí														
372 Rada pro rozhlasové a televizní vysílání	870 329			870 329										
373 Úřad pro přístup k dopravní infrastruktuře														
374 Správa státních hmotných rezerv	235 544 349	458 710	274 912	241 033 245										
375 Státní úřad pro jadernou bezpečnost	14 497 207			22 102 344										
376 Generální inspekce bezpečnostních sborů	5 193 260			5 320 806								9 015 903		
377 Technologická agentura České republiky	264 081			12 289 672										
378 Národní úřad pro kybernetickou a informační bezpečnost	69 805 617			102 617 265										
381 Nejvyšší kontrolní úřad	124 030 777			126 415 088										
396 Státní dluh														
397 Operace státních finančních aktiv														
398 Všeobecná pokladní správa					523 671 637		523 671 637				420 148 773			
C E L K E M	40 129 178 894	42 212 550	599 931	44 109 002 977	523 671 637	0	523 671 637	22 916 781 772	4 233 239 732	83 531 837 561	30 706 608 985	20 920 813 392	332 482 125	1 041 961 114

Rok 2023

VÝDAJE STÁTNÍHO ROZPOČTU PODLE KAPITOL
DRUHOVÉ TŘÍDĚNÍ
v Kč

Tabulka č. 6
strana 7

[illegible]

Rok 2023

VÝDAJE STÁTNÍHO ROZPOČTU PODLE KAPITOL
DRUHOVÉ TRŽDĚNÍ
v Kč

Tabulka č. 6
strana 8

Kapitola	6	0
	KAPITÁLOVÉ VÝDAJE CELKEM	VÝDAJE STÁTNÍHO ROZPOČTU CELKEM
301 Kancelář prezidenta republiky	5 311 128	387 205 117
302 Poslanecká sněmovna Parlamentu	84 971 096	1 596 559 743
303 Senát Parlamentu	24 151 892	701 956 436
304 Úřad vlády České republiky	33 302 120	1 296 700 524
305 Bezpečnostní informační služba	405 963 125	2 375 500 859
306 Ministerstvo zahraničních věcí	437 112 871	9 539 928 820
307 Ministerstvo obrany	27 099 787 730	100 696 139 897
308 Národní bezpečnostní úřad	53 621 321	340 229 679
309 Kancelář veřejného ochránce práv	7 868 032	165 296 848
312 Ministerstvo financí	1 151 421 106	23 901 657 584
313 Ministerstvo práce a sociálních věcí	1 622 655 178	914 117 889 145
314 Ministerstvo vnitra	11 974 326 857	103 783 818 468
315 Ministerstvo životního prostředí	21 744 023 835	28 265 459 197
317 Ministerstvo pro místní rozvoj	22 733 250 591	28 395 159 511
321 Grantová agentura České republiky	25 603 846	4 740 951 248
322 Ministerstvo průmyslu a obchodu	15 001 032 364	128 260 186 369
327 Ministerstvo dopravy	71 292 551 657	111 337 148 060
328 Český telekomunikační úřad	145 447 641	1 534 283 210
329 Ministerstvo zemědělství	11 336 826 830	57 413 628 066
333 Ministerstvo školství, mládeže a tělovýchovy	6 747 327 415	270 609 475 622
334 Ministerstvo kultury	1 822 861 324	16 883 650 729
335 Ministerstvo zdravotnictví	9 983 919 381	21 468 945 646
336 Ministerstvo spravedlnosti	1 175 351 472	37 310 823 995
343 Úřad pro ochranu osobních údajů	10 876 362	173 747 901
344 Úřad průmyslového vlastnictví	11 614 899	218 751 298
345 Český statistický úřad	340 432 284	1 596 018 060
346 Český úřad zeměměřický a katastrální	314 552 012	3 985 714 300
348 Český báňský úřad	9 772 320	184 378 445
349 Energetický regulační úřad	3 183 915	310 224 955
353 Úřad pro ochranu hospodářské soutěže	15 857 848	287 418 169
355 Ústav pro studium totalitních režimů	0	241 325 781
358 Ústavní soud	24 199 831	241 844 102
359 Úřad Národní rozpočtové rady	0	24 076 398
361 Akademie věd České republiky	1 005 724 615	6 993 605 066
362 Národní sportovní agentura	1 936 533 533	7 591 023 043
364 Digitální a informační agentura	421 004 087	1 259 986 602
371 Úřad pro dohled nad hospodařením polit. stran a polit. hnutí		27 075 978
372 Rada pro rozhlasové a televizní vysílání	870 329	73 156 741
373 Úřad pro přístup k dopravní infrastruktuře		24 689 296
374 Správa státních hmotných rezerv	241 033 245	4 296 515 843
375 Státní úřad pro jadernou bezpečnost	31 118 247	486 793 841
376 Generální inspekce bezpečnostních sborů	5 320 806	492 012 545
377 Technologická agentura České republiky	12 289 672	6 175 248 547
378 Národní úřad pro kybernetickou a informační bezpečnost	102 617 265	610 517 028
381 Nejvyšší kontrolní úřad	126 415 088	776 531 461
396 Státní dluh		68 317 693 750
397 Operace státních finančních aktiv		2 071 481
398 Všeobecná pokladní správa	943 820 410	233 124 746 338
C E L K E M	210 465 925 583	2 202 637 761 741

Výdaje kapitol státního rozpočtu podle odvětví

Tabulka č. 7 – rok 2025

Tabulka č. 8 – rok 2024

Tabulka č. 9 – rok 2023 skutečnost

VÝDAJE STÁTNÍHO ROZPOČTU PODLE KAPITOL
ODVĚTVOVÉ TRŽIDĚNÍ
v Kč

Kapitola	101 Zemědělská a potravinářská činnost a rozvoj	102 Regulace zemědělské produkce, organizace trhu a poskytování podpor	103 Lesní hospodářství	106 Správa v zemědělství	107 Rybářství a myslivost	108 Zemědělský a lesnický výzkum a vývoj	109 Ostatní činnost a nespecifikované výdaje	10 Zemědělství, lesní hospodářství a rybářství	1 Zemědělství, lesní hospodářství a rybářství	211 Záležitosti těžebního průmyslu a energetiky	212 Ostatní odvětvové a oborové záležitosti v průmyslu a stavebnictví	213 Zahraniční obchod	214 Vnitřní obchod, služby a cestovní ruch
301 Kancelář prezidenta republiky			35 275 000					35 275 000	35 275 000				
302 Poslanecká sněmovna Parlamentu													
303 Senát Parlamentu													
304 Úřad vlády České republiky													
305 Bezpečnostní informační služba													
306 Ministerstvo zahraničních věcí													
307 Ministerstvo obrany													
308 Národní bezpečnostní úřad													
309 Kancelář veřejného ochránce práv													
312 Ministerstvo financí													
313 Ministerstvo práce a sociálních věcí													
314 Ministerstvo vnitra			9 900 000					9 900 000	9 900 000				
315 Ministerstvo životního prostředí													
317 Ministerstvo pro místní rozvoj													924 860 432
321 Grantová agentura České republiky													
322 Ministerstvo průmyslu a obchodu										16 980 770 387	9 302 405 693	33 000 000	10 000 000
327 Ministerstvo dopravy													
328 Český telekomunikační úřad													
329 Ministerstvo zemědělství	41 878 865 415	3 310 473 000	1 843 011 600	6 389 249 279		1 153 107 167	2 377 139 090	56 951 845 551	56 951 845 551				
333 Ministerstvo školství, mládeže a tělovýchovy													
334 Ministerstvo kultury													
335 Ministerstvo zdravotnictví													
336 Ministerstvo spravedlnosti													
343 Úřad pro ochranu osobních údajů													
344 Úřad průmyslového vlastnictví													
345 Český statistický úřad													
346 Český úřad zeměměřický a katastrální													
348 Český báňský úřad													
349 Energetický regulační úřad													
353 Úřad pro ochranu hospodářské soutěže													
355 Ústav pro studium totalitních režimů													
358 Ústavní soud													
359 Úřad Národní rozpočtové rady													
361 Akademie věd České republiky													
362 Národní sportovní agentura													
364 Digitální a informační agentura													
371 Úřad pro dohled nad hospodařením polit. stran a polit. hnutí													
372 Rada pro rozhlasové a televizní vysílání													
374 Správa státních hmotných rezerv													
375 Státní úřad pro jadernou bezpečnost													
376 Generální inspekce bezpečnostních sborů													
377 Technologická agentura České republiky													
378 Národní úřad pro kybernetickou a informační bezpečnost													
381 Nejvyšší kontrolní úřad													
396 Státní dluh													
397 Operace státních finančních aktiv													
398 Všeobecná pokladní správa	159 700 000							159 700 000	159 700 000			250 000 000	
C E L K E M	42 038 565 415	3 310 473 000	1 888 186 600	6 389 249 279	0	1 153 107 167	2 377 139 090	57 156 720 551	57 156 720 551	16 980 770 387	9 302 405 693	283 000 000	934 860 432

VÝDAJE STÁTNÍHO ROZPOČTU PODLE KAPITOL
ODVĚTVOVÉ TRŽIDĚNÍ
v Kč

Kapitola	216 Správa v odvětví energetiky, průmyslu, stavebnictví, obchodu a služeb	218 Výzkum a vývoj v průmyslu, stavebnictví, obchodu a službách	219 Ostatní činnost a nespecifikované výdaje	21 Průmysl, stavebnictví, obchod a služby	221 Pozemní komunikace	222 Silniční doprava	223 Vnitrozemská a námořní plavba	224 Železniční doprava	225 Civilní letecká doprava	226 Správa v dopravě	227 Doprava ostatních drah	228 Výzkum v dopravě	229 Ostatní činnost a nespecifikované výdaje v dopravě
301 Kancelář prezidenta republiky 302 Poslanecká sněmovna Parlamentu 303 Senát Parlamentu 304 Úřad vlády České republiky 305 Bezpečnostní informační služba 306 Ministerstvo zahraničních věcí 307 Ministerstvo obrany 308 Národní bezpečnostní úřad 309 Kancelář veřejného ochránce práv 312 Ministerstvo financí 313 Ministerstvo práce a sociálních věcí 314 Ministerstvo vnitra 315 Ministerstvo životního prostředí 317 Ministerstvo pro místní rozvoj 321 Grantová agentura České republiky 322 Ministerstvo průmyslu a obchodu 327 Ministerstvo dopravy 328 Český telekomunikační úřad 329 Ministerstvo zemědělství 333 Ministerstvo školství, mládeže a tělovýchovy 334 Ministerstvo kultury 335 Ministerstvo zdravotnictví 336 Ministerstvo spravedlnosti 343 Úřad pro ochranu osobních údajů 344 Úřad průmyslového vlastnictví 345 Český statistický úřad 346 Český úřad zeměměřický a katastrální 348 Český báňský úřad 349 Energetický regulační úřad 353 Úřad pro ochranu hospodářské soutěže 355 Ústav pro studium totalitních režimů 358 Ústavní soud 359 Úřad Národní rozpočtové rady 361 Akademie věd České republiky 362 Národní sportovní agentura 364 Digitální a informační agentura 371 Úřad pro dohled nad hospodařením polit. stran a polit. hnutí 372 Rada pro rozhlasové a televizní vysílání 374 Správa státních hmotných rezerv 375 Státní úřad pro jadernou bezpečnost 376 Generální inspekce bezpečnostních sborů 377 Technologická agentura České republiky 378 Národní úřad pro kybernetickou a informační bezpečnost 381 Nejvyšší kontrolní úřad 396 Státní dluh 397 Operace státních finančních aktiv 398 Všeobecná pokladní správa	2 115 058 789	3 806 998 380	555 243 018	924 860 432 32 803 476 267		127 350 222	22 494 636	520 598 000	33 187 400	1 866 405 671		91 739 905	136 680 844 449
192 291 977 360 595 836				192 291 977 360 595 836									
528 422 011			11 140 583	539 562 594									
				250 000 000	55 100 000								
C E L K E M	3 196 368 613	3 806 998 380	566 383 601	35 070 787 106	55 100 000	127 350 222	22 494 636	520 598 000	33 187 400	1 866 405 671	0	91 739 905	136 680 844 449

Rok 2025

VÝDAJE STÁTNÍHO ROZPOČTU PODLE KAPITOL

ODVĚTVOVÉ TŘÍDĚNÍ

y Kč

Tabulka č. 7
strana 3

K a p i t o l a	22	231	232	233	234	236	238	239	23	241	246	248	249	24
	Doprava	Pitná voda	Odvádění a čištění odpadních vod	Vodní toky a vodohospodářská díla	Voda v zemědělské krajině	Správa ve vodním hospodářství	Vodohospodářský výzkum a vývoj	Ostatní činnost a nespecifikované výdaje	Vodní hospodářství	Činnosti spojů	Správa ve spojích	Výzkum a vývoj ve spojích	Ostatní činnost a nespecifikované výdaje ve spojích	Spoje
301 Kancelář prezidenta republiky 302 Poslanecká sněmovna Parlamentu 303 Senát Parlamentu 304 Úřad vlády České republiky 305 Bezpečnostní informační služba 306 Ministerstvo zahraničních věcí 307 Ministerstvo obrany 308 Národní bezpečnostní úřad 309 Kancelář veřejného ochránce práv 312 Ministerstvo financí 313 Ministerstvo práce a sociálních věcí 314 Ministerstvo vnitra 315 Ministerstvo životního prostředí 317 Ministerstvo pro místní rozvoj 321 Grantová agentura České republiky 322 Ministerstvo průmyslu a obchodu 327 Ministerstvo dopravy 328 Český telekomunikační úřad 329 Ministerstvo zemědělství 333 Ministerstvo školství, mládeže a tělovýchovy 334 Ministerstvo kultury 335 Ministerstvo zdravotnictví 336 Ministerstvo spravedlnosti 343 Úřad pro ochranu osobních údajů 344 Úřad průmyslového vlastnictví 345 Český statistický úřad 346 Český úřad zeměměřický a katastrální 348 Český báňský úřad 349 Energetický regulační úřad 353 Úřad pro ochranu hospodářské soutěže 355 Ústav pro studium totalitních režimů 358 Ústavní soud 359 Úřad Národní rozpočtové rady 361 Akademie věd České republiky 362 Národní sportovní agentura 364 Digitální a informační agentura 371 Úřad pro dohled nad hospodařením polit. stran a polit. hnutí 372 Rada pro rozhlasové a televizní vysílání 374 Správa státních hmotných rezerv 375 Státní úřad pro jadernou bezpečnost 376 Generální inspekce bezpečnostních sborů 377 Technologická agentura České republiky 378 Národní úřad pro kybernetickou a informační bezpečnost 381 Nejvyšší kontrolní úřad 396 Státní dluh 397 Operace státních finančních aktiv 398 Všeobecná pokladní správa	139 342 620 283	300 000 000	123 702 400 											

VÝDAJE STÁTNÍHO ROZPOČTU PODLE KAPITOL
ODVĚTVOVÉ TŘÍDĚNÍ
v Kč

Kapitola	251 Podpora podnikání	252 Všeobecné pracovní záležitosti	253 Všeobecné finanční záležitosti	254 Všeobecné hospodářské služby	256 Všeobecná hospodářská správa	258 Výzkum a vývoj v oblasti všeobecných hospodářských záležitostí	259 Ostatní činnosti a nespecifikované výdaje	25 Všeobecné hospodářské záležitosti a ostatní ekonomické funkce	2 Průmyslová a ostatní odvětví hospodářství	311 Předškolní a základní vzdělávání	312 Střední vzdělávání a vzdělávání v konzervatořích	313 Školská zařízení pro výkon ústavní a ochranné výchovy	314 Ostatní zařízení související s výchovou a vzděláváním mládeže	315 Vyšší odborné vzdělávání
301 Kancelář prezidenta republiky 302 Poslanecká sněmovna Parlamentu 303 Senát Parlamentu 304 Úřad vlády České republiky 305 Bezpečnostní informační služba 306 Ministerstvo zahraničních věcí 307 Ministerstvo obrany 308 Národní bezpečnostní úřad 309 Kancelář veřejného ochránce práv 312 Ministerstvo financí 313 Ministerstvo práce a sociálních věcí 314 Ministerstvo vnitra 315 Ministerstvo životního prostředí 317 Ministerstvo pro místní rozvoj 321 Grantová agentura České republiky 322 Ministerstvo průmyslu a obchodu 327 Ministerstvo dopravy 328 Český telekomunikační úřad 329 Ministerstvo zemědělství 333 Ministerstvo školství, mládeže a tělovýchovy 334 Ministerstvo kultury 335 Ministerstvo zdravotnictví 336 Ministerstvo spravedlnosti 343 Úřad pro ochranu osobních údajů 344 Úřad průmyslového vlastnictví 345 Český statistický úřad 346 Český úřad zeměměřický a katastrální 348 Český báňský úřad 349 Energetický regulační úřad 353 Úřad pro ochranu hospodářské soutěže 355 Ústav pro studium totalitních režimů 358 Ústavní soud 359 Úřad Národní rozpočtové rady 361 Akademie věd České republiky 362 Národní sportovní agentura 364 Digitální a informační agentura 371 Úřad pro dohled nad hospodařením polit. stran a polit. hnutí 372 Rada pro rozhlasové a televizní vysílání 374 Správa státních hmotných rezerv 375 Státní úřad pro jadernou bezpečnost 376 Generální inspekce bezpečnostních sborů 377 Technologická agentura České republiky 378 Národní úřad pro kybernetickou a informační bezpečnost 381 Nejvyšší kontrolní úřad 396 Státní dluh 397 Operace státních finančních aktiv 398 Všeobecná pokladní správa	19 000 000			794 674 777	1 723 012 967 590 789 925 981 390 775		14 013 000	1 723 012 967 590 789 925 981 390 775 794 674 777	123 702 400 1 723 012 967 590 789 925 981 390 775 799 174 777 924 860 432		321 719 967 346 988 701			312 681 627
					215 579 648			248 592 648	33 052 423 915 139 342 620 283 2 139 811 178 1 500 000 000	7 154 024				
					235 207 009			235 207 009	235 207 009	483 406 829	320 867 754	1 852 000 315	665 907 784	
					4 238 637 695	13 553 409	1 415 000	4 253 606 104	4 253 606 104 192 291 977 360 595 836 325 877 462					
			27 194 002		325 877 462			325 877 462	325 877 462					
								27 194 002	27 194 002					
									539 562 594					
					60 000 000			60 000 000	365 100 000					
C E L K E M	19 000 000	0	27 194 002	794 674 777	8 370 495 481	13 553 409	15 428 000	9 240 345 669	187 477 221 636	490 560 853	989 576 422	1 852 000 315	665 907 784	312 681 627

VÝDAJE STÁTNÍHO ROZPOČTU PODLE KAPITOL
ODVĚTVOVÉ TRŽIDĚNÍ
v Kč

K a p i t o l a	31	321	322	323	326	328	329	32	31 a 32	331	332	333	334
	Vzdělávání a školské služby	Vysokoškolské vzdělávání	Zařízení související s vysokoškolským vzděláváním	Základní umělecké, jazykové a zájmové vzdělávání	Správa ve vzdělávání	Výzkum školství a vzdělávání	Ostatní činnost a nespecifikované výdaje	Vzdělávání a školské služby	Vzdělávání a školské služby	Kultura	Ochrana památek a péče o kulturní dědictví a národní a historické povědomí	Činnosti registrovaných církví a náboženských společností	Sdílovací prostředky
301 Kancelář prezidenta republiky 302 Poslanecká sněmovna Parlamentu 303 Senát Parlamentu 304 Úřad vlády České republiky 305 Bezpečnostní informační služba 306 Ministerstvo zahraničních věcí 307 Ministerstvo obrany 308 Národní bezpečnostní úřad 309 Kancelář veřejného ochránce práv 312 Ministerstvo financí 313 Ministerstvo práce a sociálních věcí 314 Ministerstvo vnitra 315 Ministerstvo životního prostředí 317 Ministerstvo pro místní rozvoj 321 Grantová agentura České republiky 322 Ministerstvo průmyslu a obchodu 327 Ministerstvo dopravy 328 Český telekomunikační úřad 329 Ministerstvo zemědělství 333 Ministerstvo školství, mládeže a tělovýchovy 334 Ministerstvo kultury 335 Ministerstvo zdravotnictví 336 Ministerstvo spravedlnosti 343 Úřad pro ochranu osobních údajů 344 Úřad průmyslového vlastnictví 345 Český statistický úřad 346 Český úřad zeměměřický a katastrální 348 Český báňský úřad 349 Energetický regulační úřad 353 Úřad pro ochranu hospodářské soutěže 355 Ústav pro studium totalitních režimů 358 Ústavní soud 359 Úřad Národní rozpočtové rady 361 Akademie věd České republiky 362 Národní sportovní agentura 364 Digitální a informační agentura 371 Úřad pro dohled nad hospodařením polit. stran a polit. hnutí 372 Rada pro rozhlasové a televizní vysílání 374 Správa státních hmotných rezerv 375 Státní úřad pro jadernou bezpečnost 376 Generální inspekce bezpečnostních sborů 377 Technologická agentura České republiky 378 Národní úřad pro kybernetickou a informační bezpečnost 381 Nejvyšší kontrolní úřad 396 Státní dluh 397 Operace státních finančních aktiv 398 Všeobecná pokladní správa	321 719 967	2 076 934 642						2 076 934 642	2 398 654 609	24 000 000	206 645 753		35 000 000
659 670 328	287 893 653						50 502 984	338 396 637	998 066 965	21 480 669			
7 154 024									7 154 024	124 780 487			
3 322 182 682	53 815 912 314			4 915 827	1 890 560 896		221 508 981 454	277 220 370 491	280 542 553 173	220 830 689 13 404 597 640	3 286 470 349	3 777 968 363	
C E L K E M	4 310 727 001	56 180 740 609	0	4 915 827	1 890 560 896		0 221 559 484 438	279 635 701 770	283 946 428 771	13 795 689 485	3 517 951 504	3 777 968 363	35 000 000

VÝDAJE STÁTNÍHO ROZPOČTU PODLE KAPITOL
ODVĚTVOVÉ TRŽIDĚNÍ
v Kč

Kapitola	336	338	339	33	341	342	346	348	34	351	352	353	354	356
	Správa v oblasti kultury, církví a sdělovacích prostředků	Výzkum a vývoj v oblasti kultury, církví a sdělovacích prostředků	Ostatní činnosti v záležitostech kultury, církví a sdělovacích prostředků	Kultura, církev a sdělovací prostředky	Sport	Zájmová činnost a rekreace	Správa v oblasti sportu	Výzkum v oblasti sportu, zájmové činnosti a rekreace	Sport a zájmová činnost	Ambulantní péče	Lůžková péče	Zvláštní zdravotnická zařízení a služby pro zdravotnictví	Zdravotnické programy	Správa ve zdravotnictví
301 Kancelář prezidenta republiky				206 645 753										
302 Poslanecká sněmovna Parlamentu														
303 Senát Parlamentu														
304 Úřad vlády České republiky													326 909 335	
305 Bezpečnostní informační služba														
306 Ministerstvo zahraničních věcí				35 000 000										
307 Ministerstvo obrany				48 835 402	752 485 341			2 500 000	754 985 341		1 832 321 639	138 797 740	1 000 000	
308 Národní bezpečnostní úřad														
309 Kancelář veřejného ochránce práv														
312 Ministerstvo financí														
313 Ministerstvo práce a sociálních věcí														
314 Ministerstvo vnitra				21 480 669	313 286 726				313 286 726	418 367 092				
315 Ministerstvo životního prostředí														
317 Ministerstvo pro místní rozvoj														
321 Grantová agentura České republiky														
322 Ministerstvo průmyslu a obchodu														
327 Ministerstvo dopravy														
328 Český telekomunikační úřad				124 780 487										
329 Ministerstvo zemědělství													3 700 000	
333 Ministerstvo školství, mládeže a tělovýchovy				220 830 689	333 979 769	267 589 252			601 569 021				4 500 000	
334 Ministerstvo kultury	474 886 769	496 710 000	81 755 000	21 522 388 121										
335 Ministerstvo zdravotnictví										13 385 000	2 977 901 758	1 629 285 317	7 917 280 906	2 455 024 754
336 Ministerstvo spravedlnosti													3 965 000	
343 Úřad pro ochranu osobních údajů														
344 Úřad průmyslového vlastnictví														
345 Český statistický úřad														
346 Český úřad zeměměřický a katastrální														
348 Český báňský úřad														
349 Energetický regulační úřad														
353 Úřad pro ochranu hospodářské soutěže														
355 Ústav pro studium totalitních režimů														
358 Ústavní soud														
359 Úřad Národní rozpočtové rady														
361 Akademie věd České republiky														
362 Národní sportovní agentura					7 736 693 798		172 301 945		7 908 995 743					
364 Digitální a informační agentura														
371 Úřad pro dohled nad hospodařením polit. stran a polit. hnutí														
372 Rada pro rozhlasové a televizní vysílání	81 771 808			81 771 808										
374 Správa státních hmotných rezerv														
375 Státní úřad pro jadernou bezpečnost														
376 Generální inspekce bezpečnostních sborů														
377 Technologická agentura České republiky														
378 Národní úřad pro kybernetickou a informační bezpečnost														
381 Nejvyšší kontrolní úřad														
396 Státní dluh														
397 Operace státních finančních aktiv														
398 Všeobecná pokladní správa														
CELKEM	556 658 577	496 710 000	81 755 000	22 261 732 929	9 136 445 634	267 589 252	172 301 945	2 500 000	9 578 836 831	431 752 092	4 810 223 397	1 768 083 057	8 257 355 241	2 455 024 754

Rok 2025

VÝDAJE STÁTNÍHO ROZPOČTU PODLE KAPITOL
ODVĚTOVÉ TŘÍDĚNÍ
 v Kč

Tabulka č. 7
strana 7

K a p i t o l a	358	359	35	361	363	366	368	369	36	371	372	373	374
	Výzkum a vývoj ve zdravotnictví	Ostatní činnost ve zdravotnictví	Zdravotnictví	Rozvoj bydlení a bytové hospodářství	Komunální služby a územní rozvoj	Správa v oblasti bydlení, komunálních služeb a územního rozvoje	Výzkum a vývoj v oblasti bydlení, komunálních služeb a územního rozvoje	Ostatní činnost v oblasti bydlení, komunálních služeb a územního rozvoje	Bydlení, komunální služby a územní rozvoj	Ochrana ovzduší a klimatu	Nakládání s odpady	Ochrana a sanace půdy a podzemní vody	Ochrana přírody a krajiny
301 Kancelář prezidenta republiky 302 Poslanecká sněmovna Parlamentu 303 Senát Parlamentu 304 Úřad vlády České republiky 305 Bezpečnostní informační služba 306 Ministerstvo zahraničních věcí 307 Ministerstvo obrany 308 Národní bezpečnostní úřad 309 Kancelář veřejného ochránce práv 312 Ministerstvo financí 313 Ministerstvo práce a sociálních věcí 314 Ministerstvo vnitra 315 Ministerstvo životního prostředí 317 Ministerstvo pro místní rozvoj 321 Grantová agentura České republiky 322 Ministerstvo průmyslu a obchodu 327 Ministerstvo dopravy 328 Český telekomunikační úřad 329 Ministerstvo zemědělství 333 Ministerstvo školství, mládeže a tělovýchovy 334 Ministerstvo kultury 335 Ministerstvo zdravotnictví 336 Ministerstvo spravedlnosti 343 Úřad pro ochranu osobních údajů 344 Úřad průmyslového vlastnictví 345 Český statistický úřad 346 Český úřad zeměměřičký a katastrální 348 Český báňský úřad 349 Energetický regulační úřad 353 Úřad pro ochranu hospodářské soutěže 355 Ústav pro studium totalitních režimů 358 Ústavní soud 359 Úřad Národní rozpočtové rady 361 Akademie věd České republiky 362 Národní sportovní agentura 364 Digitální a informační agentura 371 Úřad pro dohled nad hospodařením polit. stran a polit. hnutí 372 Rada pro rozhlasové a televizní vysílání 374 Správa státních hmotných rezerv 375 Státní úřad pro jadernou bezpečnost 376 Generální inspekce bezpečnostních sborů 377 Technologická agentura České republiky 378 Národní úřad pro kybernetickou a informační bezpečnost 381 Nejvyšší kontrolní úřad 396 Státní dluh 397 Operace státních finančních aktiv 398 Všeobecná pokladní správa	10 968 000		326 909 335 1 983 087 379 418 367 092 955 335 980 3 700 000 4 500 000 17 578 041 707 3 965 000		8 224 271 204	3 101 423 584		97 082 915	12 378 113 683	80 000	139 979 318	8 120 100	43 000 000 3 000 000 1 400 000 000
C E L K E M	1 988 372 972	155 207 759 000	174 918 570 513	2 965 829 980	8 224 271 204	3 101 423 584	0	97 082 915	14 388 607 683	80 000	139 979 318	1 411 120 100	1 993 757 233

VÝDAJE STÁTNÍHO ROZPOČTU PODLE KAPITOL
ODVĚTOVÉ TRŽIDĚNÍ
v Kč

K a p i t o l a	375	376	377	378	379	37	380	38	390	39	3	411	412
	Omezoování hluku a vibrací	Správa v ochraně životního prostředí	Ochrana proti záření	Výzkum životního prostředí	Ostatní činnosti v životním prostředí	Ochrana životního prostředí	Ostatní výzkum a vývoj	Ostatní výzkum a vývoj	Ostatní činnosti související se službami pro fyzické osoby	Ostatní činnosti související se službami pro fyzické osoby	Služby pro fyzické osoby	Dávky důchodového pojištění	Dávky nemocenského pojištění
301 Kancelář prezidenta republiky 302 Poslanecká sněmovna Parlamentu 303 Senát Parlamentu 304 Úřad vlády České republiky 305 Bezpečnostní informační služba 306 Ministerstvo zahraničních věcí 307 Ministerstvo obrany 308 Národní bezpečnostní úřad 309 Kancelář veřejného ochránce práv 312 Ministerstvo financí 313 Ministerstvo práce a sociálních věcí 314 Ministerstvo vnitra 315 Ministerstvo životního prostředí 317 Ministerstvo pro místní rozvoj 321 Grantová agentura České republiky 322 Ministerstvo průmyslu a obchodu 327 Ministerstvo dopravy 328 Český telekomunikační úřad 329 Ministerstvo zemědělství 333 Ministerstvo školství, mládeže a tělovýchovy 334 Ministerstvo kultury 335 Ministerstvo zdravotnictví 336 Ministerstvo spravedlnosti 343 Úřad pro ochranu osobních údajů 344 Úřad průmyslového vlastnictví 345 Český statistický úřad 346 Český úřad zeměměřický a katastrální 348 Český báňský úřad 349 Energetický regulační úřad 353 Úřad pro ochranu hospodářské soutěže 355 Ústav pro studium totalitních režimů 358 Ústavní soud 359 Úřad Národní rozpočtové rady 361 Akademie věd České republiky 362 Národní sportovní agentura 364 Digitální a informační agentura 371 Úřad pro dohled nad hospodařením polit. stran a polit. hnutí 372 Rada pro rozhlasové a televizní vysílání 374 Správa státních hmotných rezerv 375 Státní úřad pro jadernou bezpečnost 376 Generální inspekce bezpečnostních sborů 377 Technologická agentura České republiky 378 Národní úřad pro kybernetickou a informační bezpečnost 381 Nejvyšší kontrolní úřad 396 Státní dluh 397 Operace státních finančních aktiv 398 Všeobecná pokladní správa		1 416 849 705	914 009 814	296 367 295	14 924 856 								

VÝDAJE STÁTNÍHO ROZPOČTU PODLE KAPITOL
ODVĚTVOVÉ TRŽIDĚNÍ
v Kč

Kapitola	413	414	415	417	418	419	41	421	422	423	424	425	428
	Dávky státní sociální podpory a dávky pěstounské péče	Dávky státní sociální podpory a dávky pěstounské péče	Zvláštní sociální dávky příslušníků ozbrojených sil a bezpečnostních sborů při skončení služebního poměru	Dávky pomoci v hmotné nouzi	Dávky osobám se zdravotním postižením	Ostatní dávky povahy sociálního zabezpečení	Dávky a podpory v sociálním zabezpečení	Podpory v nezaměstnanosti	Aktivní politika zaměstnanosti	Ochrana zaměstnanců při platební neschopnosti zaměstnavatelů	Zaměstnávání zdravotně postižených občanů	Příspěvky na sociální důsledky restrukturalizace	Výzkum a vývoj v politice zaměstnanosti
301 Kancelář prezidenta republiky													
302 Poslanecká sněmovna Parlamentu													
303 Senát Parlamentu													
304 Úřad vlády České republiky													
305 Bezpečnostní informační služba													
306 Ministerstvo zahraničních věcí													
307 Ministerstvo obrany			3 517 114 000				9 579 823 000						
308 Národní bezpečnostní úřad													
309 Kancelář veřejného ochránce práv													
312 Ministerstvo financí			1 128 160 276				1 162 583 521						
313 Ministerstvo práce a sociálních věcí	44 103 000 000	17 066 396 710		14 900 000 000	3 970 000 000	45 676 482 820	872 487 879 530	12 000 000 000	4 514 528 877	220 000 000	12 400 000 000		
314 Ministerstvo vnitra			9 781 266 967			2 632 000	20 399 099 032						
315 Ministerstvo životního prostředí													
317 Ministerstvo pro místní rozvoj													
321 Grantová agentura České republiky												300 000 000	
322 Ministerstvo průmyslu a obchodu													
327 Ministerstvo dopravy													
328 Český telekomunikační úřad													
329 Ministerstvo zemědělství													
333 Ministerstvo školství, mládeže a tělovýchovy													
334 Ministerstvo kultury													
335 Ministerstvo zdravotnictví													
336 Ministerstvo spravedlnosti			1 294 500 000			250 000	2 562 398 000						
343 Úřad pro ochranu osobních údajů													
344 Úřad průmyslového vlastnictví													
345 Český statistický úřad													
346 Český úřad zeměměřický a katastrální													
348 Český báňský úřad													
349 Energetický regulační úřad													
353 Úřad pro ochranu hospodářské soutěže													
355 Ústav pro studium totalitních režimů													
358 Ústavní soud													
359 Úřad Národní rozpočtové rady													
361 Akademie věd České republiky													
362 Národní sportovní agentura													
364 Digitální a informační agentura													
371 Úřad pro dohled nad hospodařením polit. stran a polit. hnutí													
372 Rada pro rozhlasové a televizní vysílání													
374 Správa státních hmotných rezerv													
375 Státní úřad pro jadernou bezpečnost													
376 Generální inspekce bezpečnostních sborů			113 513 671				114 663 671						
377 Technologická agentura České republiky													
378 Národní úřad pro kybernetickou a informační bezpečnost													
381 Nejvyšší kontrolní úřad													
396 Státní dluh													
397 Operace státních finančních aktiv													
398 Všeobecná pokladní správa						7 500 100 000	7 500 100 000						
CELKEM	44 103 000 000	17 066 396 710	15 834 554 914	14 900 000 000	3 970 000 000	53 179 464 820	913 806 546 754	12 000 000 000	4 514 528 877	220 000 000	12 400 000 000	300 000 000	0

VÝDAJE STÁTNÍHO ROZPOČTU PODLE KAPITOL
ODVĚTVOVÉ TRŽIDĚNÍ
v Kč

K a p i t o l a	42	431	432	433	434	435	436	437	438	439	43	4	511
	Politika zaměstnanosti	Sociální poradenství	Sociální péče a pomoc dětem a mládeži	Sociální péče a pomoc manželství a rodinám	Sociální rehabilitace a ostatní sociální péče a pomoc	Sociální služby v oblasti sociální péče	Správa v sociálním zabezpečení a politice zaměstnanosti	Služby sociální prevence	Výzkum v sociálním zabezpečení a politice zaměstnanosti	Ostatní činnost a nespecifikované výdaje	Sociální služby a společné činnosti v sociálním zabezpečení a politice zaměstnanosti	Sociální věci a politika zaměstnanosti	Vojenská obrana
301 Kancelář prezidenta republiky 302 Poslanecká sněmovna Parlamentu 303 Senát Parlamentu 304 Úřad vlády České republiky 305 Bezpečnostní informační služba 306 Ministerstvo zahraničních věcí 307 Ministerstvo obrany 308 Národní bezpečnostní úřad 309 Kancelář veřejného ochránce práv 312 Ministerstvo financí 313 Ministerstvo práce a sociálních věcí 314 Ministerstvo vnitra 315 Ministerstvo životního prostředí 317 Ministerstvo pro místní rozvoj 321 Grantová agentura České republiky 322 Ministerstvo průmyslu a obchodu 327 Ministerstvo dopravy 328 Český telekomunikační úřad 329 Ministerstvo zemědělství 333 Ministerstvo školství, mládeže a tělovýchovy 334 Ministerstvo kultury 335 Ministerstvo zdravotnictví 336 Ministerstvo spravedlnosti 343 Úřad pro ochranu osobních údajů 344 Úřad průmyslového vlastnictví 345 Český statistický úřad 346 Český úřad zeměměřický a katastrální 348 Český báňský úřad 349 Energetický regulační úřad 353 Úřad pro ochranu hospodářské soutěže 355 Ústav pro studium totalitních režimů 358 Ústavní soud 359 Úřad Národní rozpočtové rady 361 Akademie věd České republiky 362 Národní sportovní agentura 364 Digitální a informační agentura 371 Úřad pro dohled nad hospodařením polit. stran a polit. hnutí 372 Rada pro rozhlasové a televizní vysílání 374 Správa státních hmotných rezerv 375 Státní úřad pro jadernou bezpečnost 376 Generální inspekce bezpečnostních sborů 377 Technologická agentura České republiky 378 Národní úřad pro kybernetickou a informační bezpečnost 381 Nejvyšší kontrolní úřad 396 Státní dluh 397 Operace státních finančních aktiv 398 Všeobecná pokladní správa	29 134 528 877 												

VÝDAJE STÁTNÍHO ROZPOČTU PODLE KAPITOL
ODVĚTVOVÉ TRŽIDĚNÍ
v Kč

K a p i t o l a	516	517	518	519	51	521	522	526	527	528	529	52	531
	Státní správa ve vojenské obraně	Zabezpečení potřeb ozbrojených sil	Výzkum a vývoj v oblasti obrany	Ostatní záležitosti obrany	Obrana	Ochrana fyzických osob	Hospodářská opatření pro krizové stavy	Státní správa v oblasti hospodářských opatření	Krizové řízení	Výzkum a vývoj v oblasti civilní připravenosti na krizové stavy	Ostatní záležitosti civilní připravenosti pro krizové stavy	Civilní připravenost na krizové stavy	Bezpečnost a veřejný pořádek
301 Kancelář prezidenta republiky				60 000 000	60 000 000								
302 Poslanecká sněmovna Parlamentu													
303 Senát Parlamentu													
304 Úřad vlády České republiky													
305 Bezpečnostní informační služba													
306 Ministerstvo zahraničních věcí	5 452 709 296			351 473 574	351 473 574				7 900 000			7 900 000	2 368 429 858
307 Ministerstvo obrany			338 766 901	6 356 107 512	139 238 879 410						800 000	800 000	
308 Národní bezpečnostní úřad													422 121 486
309 Kancelář veřejného ochránce práv													
312 Ministerstvo financí									120 000			120 000	100 689 095
313 Ministerstvo práce a sociálních věcí									600 000			600 000	
314 Ministerstvo vnitra		129 000 000			129 000 000				50 000	3 313 909		3 363 909	64 587 660 986
315 Ministerstvo životního prostředí								3 000 000				3 000 000	
317 Ministerstvo pro místní rozvoj													
321 Grantová agentura České republiky													
322 Ministerstvo průmyslu a obchodu													
327 Ministerstvo dopravy				91 389 600	136 389 600	176 950	7 491 327		16 032			7 684 309	
328 Český telekomunikační úřad				40 000 000	40 000 000								
329 Ministerstvo zemědělství									1 700 000			1 700 000	
333 Ministerstvo školství, mládeže a tělovýchovy									360 750			360 750	
334 Ministerstvo kultury								200 000				200 000	
335 Ministerstvo zdravotnictví					27 000 000	19 750 000			250 000			20 000 000	
336 Ministerstvo spravedlnosti									150 000			150 000	
343 Úřad pro ochranu osobních údajů													
344 Úřad průmyslového vlastnictví													
345 Český statistický úřad													
346 Český úřad zeměměřický a katastrální													
348 Český báňský úřad													
349 Energetický regulační úřad													
353 Úřad pro ochranu hospodářské soutěže													
355 Ústav pro studium totalitních režimů													
358 Ústavní soud													
359 Úřad Národní rozpočtové rady													
361 Akademie věd České republiky													
362 Národní sportovní agentura													
364 Digitální a informační agentura													
371 Úřad pro dohled nad hospodařením polit. stran a polit. hnutí													
372 Rada pro rozhlasové a televizní vysílání													
374 Správa státních hmotných rezerv		195 055 000			195 055 000		3 473 034 836	404 180 182				3 877 215 018	
375 Státní úřad pro jadernou bezpečnost								5 300 000				5 300 000	
376 Generální inspekce bezpečnostních sborů													
377 Technologická agentura České republiky			100 000 000		100 000 000								
378 Národní úřad pro kybernetickou a informační bezpečnost				9 302 582	9 302 582								669 523 503
381 Nejvyšší kontrolní úřad													
396 Státní dluh													
397 Operace státních finančních aktiv													
398 Všeobecná pokladní správa				417 800 000	417 800 000		140 000 000					140 000 000	1 055 000 000
C E L K E M	5 452 709 296	324 055 000	438 766 901	7 326 073 268	140 704 900 166	19 926 950	3 620 526 163	412 680 182	11 146 782	3 313 909	800 000	4 068 393 986	69 203 424 928

Rok 2025

VÝDAJE STÁTNÍHO ROZPOČTU PODLE KAPITOL
ODVĚTOVÉ TŘÍDĚNÍ
v Kč

Tabulka č. 7
strana 12

[illegible]

VÝDAJE STÁTNÍHO ROZPOČTU PODLE KAPITOL
ODVĚTVOVÉ TRŽIDĚNÍ
v Kč

Kapitola	551	552	556	558	559	55	5	611	612	613	614	615	617
	Požární ochrana	Ostatní složky a činnosti integrovaného záchranného systému	Státní správa v požární ochraně a integrovaném záchranném systému	Výzkum a vývoj v požární ochraně a integrovaném záchranném systému	Ostatní záležitosti požární ochrany a integrovaného záchranného systému	Požární ochrana a integrovaný záchranný systém	Bezpečnost státu a právní ochrana	Zastupitelské orgány a volby	Kancelář prezidenta republiky	Nejvyšší kontrolní úřad	Všeobecná vnitřní státní správa nezařazená v jiných funkcích	Zahraniční služba a záležitosti nezařazené v jiných funkcích	Regionální a místní správa
301 Kancelář prezidenta republiky							60 000 000						
302 Poslanecká sněmovna Parlamentu								1 716 056 800	201 393 839				
303 Senát Parlamentu								719 043 218					
304 Úřad vlády České republiky											1 175 754 544		
305 Bezpečnostní informační služba							2 368 429 858						
306 Ministerstvo zahraničních věcí							359 373 574					6 484 244 926	
307 Ministerstvo obrany							139 246 679 410						
308 Národní bezpečnostní úřad							422 121 486						
309 Kancelář veřejného ochránce práv							173 427 562						
312 Ministerstvo financí							169 860 193				21 880 372 060		
313 Ministerstvo práce a sociálních věcí							46 784 516						
314 Ministerstvo vnitra	12 691 389 998		2 753 653 048	1 221 356	42 475 000	15 488 739 402	80 241 509 613						
315 Ministerstvo životního prostředí	540 000					540 000	3 540 000						
317 Ministerstvo pro místní rozvoj													
321 Grantová agentura České republiky													
322 Ministerstvo průmyslu a obchodu													
327 Ministerstvo dopravy							144 073 909						
328 Český telekomunikační úřad							40 000 000						
329 Ministerstvo zemědělství							1 700 000						
333 Ministerstvo školství, mládeže a tělovýchovy							31 706 850						
334 Ministerstvo kultury							200 000						
335 Ministerstvo zdravotnictví							47 000 000						
336 Ministerstvo spravedlnosti							36 829 876 899						
343 Úřad pro ochranu osobních údajů											209 085 181		
344 Úřad průmyslového vlastnictví													
345 Český statistický úřad								5 000 000			1 363 553 299		
346 Český úřad zeměměřický a katastrální													
348 Český báňský úřad													
349 Energetický regulační úřad													
353 Úřad pro ochranu hospodářské soutěže													
355 Ústav pro studium totalitních režimů													
358 Ústavní soud							244 174 723						
359 Úřad Národní rozpočtové rady													
361 Akademie věd České republiky													
362 Národní sportovní agentura													
364 Digitální a informační agentura											2 866 913 683		
371 Úřad pro dohled nad hospodařením polit. stran a polit. hnutí											35 406 388		
372 Rada pro rozhlasové a televizní vysílání													
374 Správa státních hmotných rezerv							4 072 270 018						
375 Státní úřad pro jadernou bezpečnost							5 300 000						
376 Generální inspekce bezpečnostních sborů							460 615 271						
377 Technologická agentura České republiky							100 000 000						
378 Národní úřad pro kybernetickou a informační bezpečnost							678 826 085						
381 Nejvyšší kontrolní úřad										648 573 450			
396 Státní dluh													
397 Operace státních finančních aktiv													
398 Všeobecná pokladní správa		60 000 000				60 000 000	1 672 800 000	794 362 091			67 091 091 114		
C E L K E M	12 691 929 998	60 000 000	2 753 653 048	1 221 356	42 475 000	15 549 279 402	267 420 269 967	3 234 462 109	201 393 839	648 573 450	94 622 176 269	6 484 244 926	0

VÝDAJE STÁTNÍHO ROZPOČTU PODLE KAPITOL
ODVĚTVOVÉ TRŽIDĚNÍ
v Kč

Kapitola	618 Výzkum ve státní správě a samosprávě	619 Politické strany a hnutí	61 Státní moc, státní správa, územní samospráva a politické strany	621 Ostatní veřejné služby	622 Zahraniční pomoc a mezinárodní spolupráce jinde nezařazená	62 Jiné veřejné služby a činnosti	631 Obecné příjmy a výdaje z finančních operací	632 Pojištění funkčně nespecifikované	633 Převody vlastním fondům v rozpočtech územní úrovně	639 Ostatní finanční operace	63 Finanční operace	640 Ostatní činnosti	64 Ostatní činnosti
301 Kancelář prezidenta republiky			201 393 839										
302 Poslanecká sněmovna Parlamentu			1 716 056 800										
303 Senát Parlamentu			719 043 218										
304 Úřad vlády České republiky	69 964 282		1 245 718 826										
305 Bezpečnostní informační služba													
306 Ministerstvo zahraničních věcí	31 169 160		6 515 414 086		2 992 915 420	2 992 915 420							
307 Ministerstvo obrany										34 515 000	34 515 000		
308 Národní bezpečnostní úřad													
309 Kancelář veřejného ochránce práv													
312 Ministerstvo financí			21 880 372 060										
313 Ministerstvo práce a sociálních věcí												110 000 000	110 000 000
314 Ministerstvo vnitra	763 075 781		763 075 781	1 071 612 089	2 558 340 164	3 629 952 253							
315 Ministerstvo životního prostředí													
317 Ministerstvo pro místní rozvoj													
321 Grantová agentura České republiky													
322 Ministerstvo průmyslu a obchodu													
327 Ministerstvo dopravy													
328 Český telekomunikační úřad													
329 Ministerstvo zemědělství													
333 Ministerstvo školství, mládeže a tělovýchovy					112 000 000	112 000 000							
334 Ministerstvo kultury													
335 Ministerstvo zdravotnictví					3 000 000	3 000 000							
336 Ministerstvo spravedlnosti										2 000 000	2 000 000		
343 Úřad pro ochranu osobních údajů			209 085 181										
344 Úřad průmyslového vlastnictví					3 500 000	3 500 000							
345 Český statistický úřad			1 368 553 299										
346 Český úřad zeměměřický a katastrální													
348 Český báňský úřad													
349 Energetický regulační úřad													
353 Úřad pro ochranu hospodářské soutěže													
355 Ústav pro studium totalitních režimů				221 963 868		221 963 868							
358 Ústavní soud													
359 Úřad Národní rozpočtové rady													
361 Akademie věd České republiky													
362 Národní sportovní agentura													
364 Digitální a informační agentura			2 866 913 683										
371 Úřad pro dohled nad hospodařením polit. stran a polit. hnutí			35 406 388										
372 Rada pro rozhlasové a televizní vysílání													
374 Správa státních hmotných rezerv													
375 Státní úřad pro jadernou bezpečnost													
376 Generální inspekce bezpečnostních sborů													
377 Technologická agentura České republiky													
378 Národní úřad pro kybernetickou a informační bezpečnost			648 573 450										
381 Nejvyšší kontrolní úřad													
396 Státní dluh							99 966 880 286				99 966 880 286		
397 Operace státních finančních aktiv										10 000 000	10 000 000		
398 Všeobecná pokladní správa		1 250 960 000	69 136 413 205				259 000 000				259 000 000	33 390 975 100	33 390 975 100
C E L K E M	864 209 223	1 250 960 000	107 306 019 816	1 293 575 957	5 669 755 584	6 963 331 541	100 225 880 286	0	0	46 515 000	100 272 395 286	33 500 975 100	33 500 975 100

Rok 2025

VÝDAJE STÁTNÍHO ROZPOČTU PODLE KAPITOL

ODVĚTVOVÉ TŘÍDĚNÍ

v Kč

Tabulka č. 7
strana 15

K a p i t o l a	6	0
	Všeobecná veřejná správa a služby	VÝDAJE STÁTNÍHO ROZPOČTU CELKEM
301 Kancelář prezidenta republiky	201 393 839	503 314 592
302 Poslanecká sněmovna Parlamentu	1 716 056 800	1 716 056 800
303 Senát Parlamentu	719 043 218	719 043 218
304 Úřad vlády České republiky	1 245 718 826	1 572 628 161
305 Bezpečnostní informační služba		2 368 429 858
306 Ministerstvo zahraničních věcí	9 508 329 506	9 902 703 080
307 Ministerstvo obrany	34 515 000	154 395 235 248
308 Národní bezpečnostní úřad		422 121 486
309 Kancelář veřejného ochránce práv		173 427 562
312 Ministerstvo financí	21 880 372 060	24 935 828 741
313 Ministerstvo práce a sociálních věcí	110 000 000	968 754 450 337
314 Ministerstvo vnitra	4 393 028 034	107 766 228 906
315 Ministerstvo životního prostředí		21 336 258 234
317 Ministerstvo pro místní rozvoj		13 302 974 115
321 Grantová agentura České republiky		4 813 000 000
322 Ministerstvo průmyslu a obchodu		35 789 767 062
327 Ministerstvo dopravy		139 486 810 924
328 Český telekomunikační úřad		2 179 811 178
329 Ministerstvo zemědělství		58 957 180 062
333 Ministerstvo školství, mládeže a tělovýchovy	112 000 000	290 848 567 544
334 Ministerstvo kultury		21 522 588 121
335 Ministerstvo zdravotnictví	3 000 000	17 628 041 707
336 Ministerstvo spravedlnosti	2 000 000	39 411 039 899
343 Úřad pro ochranu osobních údajů	209 085 181	209 085 181
344 Úřad průmyslového vlastnictví	3 500 000	238 707 009
345 Český statistický úřad	1 368 553 299	1 368 553 299
346 Český úřad zeměměřický a katastrální		4 253 606 104
348 Český báňský úřad		192 291 977
349 Energetický regulační úřad		360 595 836
353 Úřad pro ochranu hospodářské soutěže		325 877 462
355 Ústav pro studium totalitních režimů	221 963 868	221 963 868
358 Ústavní soud		244 174 723
359 Úřad Národní rozpočtové rady		27 194 002
361 Akademie věd České republiky		7 952 432 643
362 Národní sportovní agentura		7 908 995 743
364 Digitální a informační agentura	2 866 913 683	2 866 913 683
371 Úřad pro dohled nad hospodařením polit. stran a polit. hnutí	35 406 388	35 406 388
372 Rada pro rozhlasové a televizní vysílání		81 771 808
374 Správa státních hmotných rezerv		4 072 270 018
375 Státní úřad pro jadernou bezpečnost		544 862 594
376 Generální inspekce bezpečnostních sborů		575 278 942
377 Technologická agentura České republiky		6 656 635 225
378 Národní úřad pro kybernetickou a informační bezpečnost		678 826 085
381 Nejvyšší kontrolní úřad	648 573 450	648 573 450
396 Státní dluh	99 966 880 286	99 966 880 286
397 Operace státních finančních aktiv	10 000 000	10 000 000
398 Všeobecná pokladní správa	102 786 388 305	269 136 582 305
C E L K E M	248 042 721 743	2 327 082 985 466

Rok 2024

VÝDAJE STÁTNÍHO ROZPOČTU PODLE KAPITOL
ODVĚTOVÉ TŘÍDĚNÍ
v Kč

Tabulka č. 8
strana 1

K a p i t o l a	101	102	103	106	107	108	109	10	1	211	212	213	214	
	Zemědělská a potravinářská činnost a rozvoj	Regulace zemědělské produkce, organizace trhu a poskytování podpor	Lesní hospodářství	Správa v zemědělství	Rybářství a myslivost	Zemědělský a lesnický výzkum a vývoj	Ostatní činnost a nespecifikované výdaje	Zemědělství, lesní hospodářství a rybářství	Zemědělství, lesní hospodářství a rybářství	Záležitosti těžebního průmyslu a energetiky	Ostatní odvětvové a oborové záležitosti v průmyslu a stavebnictví	Zahraniční obchod	Vnitřní obchod, služby a cestovní ruch	
301 Kancelář prezidenta republiky 302 Poslanecká sněmovna Parlamentu 303 Senát Parlamentu 304 Úřad vlády České republiky 305 Bezpečnostní informační služba 306 Ministerstvo zahraničních věcí 307 Ministerstvo obrany 308 Národní bezpečnostní úřad 309 Kancelář veřejného ochránce práv 312 Ministerstvo financí 313 Ministerstvo práce a sociálních věcí 314 Ministerstvo vnitra 315 Ministerstvo životního prostředí 317 Ministerstvo pro místní rozvoj 321 Grantová agentura České republiky 322 Ministerstvo průmyslu a obchodu 327 Ministerstvo dopravy 328 Český telekomunikační úřad 329 Ministerstvo zemědělství 333 Ministerstvo školství, mládeže a tělovýchovy 334 Ministerstvo kultury 335 Ministerstvo zdravotnictví 336 Ministerstvo spravedlnosti 343 Úřad pro ochranu osobních údajů 344 Úřad průmyslového vlastnictví 345 Český statistický úřad 346 Český úřad zeměměřický a katastrální 348 Český báňský úřad 349 Energetický regulační úřad 353 Úřad pro ochranu hospodářské soutěže 355 Ústav pro studium totalitních režimů 358 Ústavní soud 359 Úřad Národní rozpočtové rady 361 Akademie věd České republiky 362 Národní sportovní agentura 364 Digitální a informační agentura 371 Úřad pro dohled nad hospodařením polit. stran a polit. hnutí 372 Rada pro rozhlasové a televizní vysílání 373 Úřad pro přístup k dopravní infrastruktuře 374 Správa státních hmotných rezerv 375 Státní úřad pro jadernou bezpečnost 376 Generální inspekce bezpečnostních sborů 377 Technologická agentura České republiky 378 Národní úřad pro kybernetickou a informační bezpečnost 381 Nejvyšší kontrolní úřad 396 Státní dluh 397 Operace státních finančních aktiv 398 Všeobecná pokladní správa			35 275 000					35 275 000	35 275 000					
			9 900 000					9 900 000	9 900 000					
	37 092 718 954	2 849 124 000	2 467 046 790	5 815 704 417		1 071 232 584	2 174 020 002	51 469 846 747	51 469 846 747	19 851 592 667	9 865 991 757	73 000 000	10 000 000	

VÝDAJE STÁTNÍHO ROZPOČTU PODLE KAPITOL
ODVĚTVOVÉ TRŽIDĚNÍ
v Kč

Kapitola	216 Správa v odvětví energetiky, průmyslu, stavebnictví, obchodu a služeb	218 Výzkum a vývoj v průmyslu, stavebnictví, obchodu a službách	219 Ostatní činnost a nespecifikované výdaje	21 Průmysl, stavebnictví, obchod a služby	221 Pozemní komunikace	222 Silniční doprava	223 Vnitrozemská a námořní plavba	224 Železniční doprava	225 Civilní letecká doprava	226 Správa v dopravě	227 Doprava ostatních drah	228 Výzkum v dopravě	229 Ostatní činnost a nespecifikované výdaje v dopravě
301 Kancelář prezidenta republiky 302 Poslanecká sněmovna Parlamentu 303 Senát Parlamentu 304 Úřad vlády České republiky 305 Bezpečnostní informační služba 306 Ministerstvo zahraničních věcí 307 Ministerstvo obrany 308 Národní bezpečnostní úřad 309 Kancelář veřejného ochránce práv 312 Ministerstvo financí 313 Ministerstvo práce a sociálních věcí 314 Ministerstvo vnitra 315 Ministerstvo životního prostředí 317 Ministerstvo pro místní rozvoj 321 Grantová agentura České republiky 322 Ministerstvo průmyslu a obchodu 327 Ministerstvo dopravy 328 Český telekomunikační úřad 329 Ministerstvo zemědělství 333 Ministerstvo školství, mládeže a tělovýchovy 334 Ministerstvo kultury 335 Ministerstvo zdravotnictví 336 Ministerstvo spravedlnosti 343 Úřad pro ochranu osobních údajů 344 Úřad průmyslového vlastnictví 345 Český statistický úřad 346 Český úřad zeměměřický a katastrální 348 Český báňský úřad 349 Energetický regulační úřad 353 Úřad pro ochranu hospodářské soutěže 355 Ústav pro studium totalitních režimů 358 Ústavní soud 359 Úřad Národní rozpočtové rady 361 Akademie věd České republiky 362 Národní sportovní agentura 364 Digitální a informační agentura 371 Úřad pro dohled nad hospodařením polit. stran a polit. hnutí 372 Rada pro rozhlasové a televizní vysílání 373 Úřad pro přístup k dopravní infrastruktuře 374 Správa státních hmotných rezerv 375 Státní úřad pro jadernou bezpečnost 376 Generální inspekce bezpečnostních sborů 377 Technologická agentura České republiky 378 Národní úřad pro kybernetickou a informační bezpečnost 381 Nejvyšší kontrolní úřad 396 Státní dluh 397 Operace státních finančních aktiv 398 Všeobecná pokladní správa	1 958 886 470	3 650 000 000	557 060 506	951 025 031 35 966 531 400		130 587 125	22 020 280	827 850 000	82 400 000	1 733 652 122		87 896 578	98 081 515 920
176 621 670 305 560 991				176 621 670 305 560 991									
470 517 382			9 140 583	480 857 965						22 354 064			
				250 000 000	400 000								
C E L K E M	2 911 586 513	3 650 000 000	566 201 089	38 130 597 057	400 000	130 587 125	22 020 280	827 850 000	82 400 000	1 756 006 186	0	87 896 578	98 081 515 920

K a p i t o l a	22	231	232	233	234	236	238	239	23	241	246	248	249	24
	Doprava	Pitná voda	Odvádění a čištění odpadních vod	Vodní toky a vodohospodářská díla	Voda v zemědělské krajině	Správa ve vodním hospodářství	Vodohospodářský výzkum a vývoj	Ostatní činnost a nespecifikované výdaje	Vodní hospodářství	Činnosti spojů	Správa ve spojích	Výzkum a vývoj ve spojích	Ostatní činnost a nespecifikované výdaje ve spojích	Spoje
301 Kancelář prezidenta republiky 302 Poslanecká sněmovna Parlamentu 303 Senát Parlamentu 304 Úřad vlády České republiky 305 Bezpečnostní informační služba 306 Ministerstvo zahraničních věcí 307 Ministerstvo obrany 308 Národní bezpečnostní úřad 309 Kancelář veřejného ochránce práv 312 Ministerstvo financí 313 Ministerstvo práce a sociálních věcí 314 Ministerstvo vnitra 315 Ministerstvo životního prostředí 317 Ministerstvo pro místní rozvoj 321 Grantová agentura České republiky 322 Ministerstvo průmyslu a obchodu 327 Ministerstvo dopravy 328 Český telekomunikační úřad 329 Ministerstvo zemědělství 333 Ministerstvo školství, mládeže a tělovýchovy 334 Ministerstvo kultury 335 Ministerstvo zdravotnictví 336 Ministerstvo spravedlnosti 343 Úřad pro ochranu osobních údajů 344 Úřad průmyslového vlastnictví 345 Český statistický úřad 346 Český úřad zeměměřický a katastrální 348 Český báňský úřad 349 Energetický regulační úřad 353 Úřad pro ochranu hospodářské soutěže 355 Ústav pro studium totalitních režimů 358 Ústavní soud 359 Úřad Národní rozpočtové rady 361 Akademie věd České republiky 362 Národní sportovní agentura 364 Digitální a informační agentura 371 Úřad pro dohled nad hospodařením polit. stran a polit. hnutí 372 Rada pro rozhlasové a televizní vysílání 373 Úřad pro přístup k dopravní infrastruktuře 374 Správa státních hmotných rezerv 375 Státní úřad pro jadernou bezpečnost 376 Generální inspekce bezpečnostních sborů 377 Technologická agentura České republiky 378 Národní úřad pro kybernetickou a informační bezpečnost 381 Nejvyšší kontrolní úřad 396 Státní dluh 397 Operace státních finančních aktiv 398 Všeobecná pokladní správa	100 965 922 025	610 000 000	118 688 000 											

VÝDAJE STÁTNÍHO ROZPOČTU PODLE KAPITOL
ODVĚTVOVÉ TŘÍDĚNÍ
v Kč

Kapitola	251 Podpora podnikání	252 Všeobecné pracovní záležitosti	253 Všeobecné finanční záležitosti	254 Všeobecné hospodářské služby	256 Všeobecná hospodářská správa	258 Výzkum a vývoj v oblasti všeobecných hospodářských záležitostí	259 Ostatní činnosti a nespecifikované výdaje	25 Všeobecné hospodářské záležitosti a ostatní ekonomické funkce	2 Průmyslová a ostatní odvětví hospodářství	311 Předškolní a základní vzdělávání	312 Střední vzdělávání a vzdělávání v konzervatořích	313 Školská zařízení pro výkon ústavní a ochranné výchovy	314 Ostatní zařízení související s výchovou a vzděláváním mládeže	315 Vyšší odborné vzdělávání
301 Kancelář prezidenta republiky 302 Poslanecká sněmovna Parlamentu 303 Senát Parlamentu 304 Úřad vlády České republiky 305 Bezpečnostní informační služba 306 Ministerstvo zahraničních věcí 307 Ministerstvo obrany 308 Národní bezpečnostní úřad 309 Kancelář veřejného ochránce práv 312 Ministerstvo financí 313 Ministerstvo práce a sociálních věcí 314 Ministerstvo vnitra 315 Ministerstvo životního prostředí 317 Ministerstvo pro místní rozvoj 321 Grantová agentura České republiky 322 Ministerstvo průmyslu a obchodu 327 Ministerstvo dopravy 328 Český telekomunikační úřad 329 Ministerstvo zemědělství 333 Ministerstvo školství, mládeže a tělovýchovy 334 Ministerstvo kultury 335 Ministerstvo zdravotnictví 336 Ministerstvo spravedlnosti 343 Úřad pro ochranu osobních údajů 344 Úřad průmyslového vlastnictví 345 Český statistický úřad 346 Český úřad zeměměřický a katastrální 348 Český báňský úřad 349 Energetický regulační úřad 353 Úřad pro ochranu hospodářské soutěže 355 Ústav pro studium totalitních režimů 358 Ústavní soud 359 Úřad Národní rozpočtové rady 361 Akademie věd České republiky 362 Národní sportovní agentura 364 Digitální a informační agentura 371 Úřad pro dohled nad hospodařením polit. stran a polit. hnutí 372 Rada pro rozhlasové a televizní vysílání 373 Úřad pro přístup k dopravní infrastruktuře 374 Správa státních hmotných rezerv 375 Státní úřad pro jadernou bezpečnost 376 Generální inspekce bezpečnostních sborů 377 Technologická agentura České republiky 378 Národní úřad pro kybernetickou a informační bezpečnost 381 Nejvyšší kontrolní úřad 396 Státní dluh 397 Operace státních finančních aktiv 398 Všeobecná pokladní správa	19 000 000			724 594 528	1 910 684 609 566 848 396 806 160 814		14 013 000	1 910 684 609 566 848 396 806 160 814 724 594 528	1 910 684 609 566 848 396 806 160 814 729 094 528 951 025 031		256 207 267 245 268 451			200 871 411
					208 546 570			241 559 570	36 208 445 970 100 965 922 025 2 433 439 405 1 400 000 000	6 355 890 483 706 086				
					205 910 508			205 910 508	205 910 508					
					3 728 098 281	13 032 124	1 659 000	3 742 789 405	3 742 789 405 176 621 670 305 560 991 259 966 340		321 935 040	1 795 729 705	637 354 642	
			25 688 149		259 966 340			259 966 340	259 966 340					
								25 688 149	25 688 149					
									22 354 064					
									480 857 965					
					40 000 000			40 000 000	290 400 000					
C E L K E M	19 000 000	0	25 688 149	724 594 528	7 726 215 518	13 032 124	15 672 000	8 524 202 319	151 600 457 870	490 061 976	823 410 758	1 795 729 705	637 354 642	200 871 411

VÝDAJE STÁTNÍHO ROZPOČTU PODLE KAPITOL
ODVĚTVOVÉ TRŽIDĚNÍ
v Kč

K a p i t o l a	31	321	322	323	326	328	329	32	31 a 32	331	332	333	334
	Vzdělávání a školské služby	Vysokoškolské vzdělávání	Zařízení související s vysokoškolským vzděláváním	Základní umělecké, jazykové a zájmové vzdělávání	Správa ve vzdělávání	Výzkum školství a vzdělávání	Ostatní činnost a nespecifikované výdaje	Vzdělávání a školské služby	Vzdělávání a školské služby	Kultura	Ochrana památek a péče o kulturní dědictví a národní a historické povědomí	Činnosti registrovaných církví a náboženských společností	Sdílovací prostředky
301 Kancelář prezidenta republiky 302 Poslanecká sněmovna Parlamentu 303 Senát Parlamentu 304 Úřad vlády České republiky 305 Bezpečnostní informační služba 306 Ministerstvo zahraničních věcí 307 Ministerstvo obrany 308 Národní bezpečnostní úřad 309 Kancelář veřejného ochránce práv 312 Ministerstvo financí 313 Ministerstvo práce a sociálních věcí 314 Ministerstvo vnitra 315 Ministerstvo životního prostředí 317 Ministerstvo pro místní rozvoj 321 Grantová agentura České republiky 322 Ministerstvo průmyslu a obchodu 327 Ministerstvo dopravy 328 Český telekomunikační úřad 329 Ministerstvo zemědělství 333 Ministerstvo školství, mládeže a tělovýchovy 334 Ministerstvo kultury 335 Ministerstvo zdravotnictví 336 Ministerstvo spravedlnosti 343 Úřad pro ochranu osobních údajů 344 Úřad průmyslového vlastnictví 345 Český statistický úřad 346 Český úřad zeměměřický a katastrální 348 Český báňský úřad 349 Energetický regulační úřad 353 Úřad pro ochranu hospodářské soutěže 355 Ústav pro studium totalitních režimů 358 Ústavní soud 359 Úřad Národní rozpočtové rady 361 Akademie věd České republiky 362 Národní sportovní agentura 364 Digitální a informační agentura 371 Úřad pro dohled nad hospodařením polit. stran a polit. hnutí 372 Rada pro rozhlasové a televizní vysílání 373 Úřad pro přístup k dopravní infrastruktuře 374 Správa státních hmotných rezerv 375 Státní úřad pro jadernou bezpečnost 376 Generální inspekce bezpečnostních sborů 377 Technologická agentura České republiky 378 Národní úřad pro kybernetickou a informační bezpečnost 381 Nejvyšší kontrolní úřad 396 Státní dluh 397 Operace státních finančních aktiv 398 Všeobecná pokladní správa	256 207 267	1 985 855 627						1 985 855 627	2 242 062 894	23 500 000	22 000 000		35 000 000
446 139 862		256 226 699					48 872 374	305 099 073	751 238 935	19 387 312			
6 355 890									6 355 890	108 400 077			
3 238 725 473	48 180 323 002			4 726 299	1 695 458 553		207 549 161 078	257 429 668 932	260 668 394 405	220 574 542 9 374 324 153	2 702 954 239	3 554 859 735	
C E L K E M	3 947 428 492	50 422 405 328	0	4 726 299	1 695 458 553	0	207 598 033 452	259 720 623 632	263 668 052 124	9 746 186 084	2 923 772 249	3 554 859 735	35 000 000

VÝDAJE STÁTNÍHO ROZPOČTU PODLE KAPITOL
ODVĚTVOVÉ TRŽIDĚNÍ
v Kč

Kapitola	336	338	339	33	341	342	346	348	34	351	352	353	354	356
	Správa v oblasti kultury, církví a sdělovacích prostředků	Výzkum a vývoj v oblasti kultury, církví a sdělovacích prostředků	Ostatní činnosti v záležitostech kultury, církví a sdělovacích prostředků	Kultura, církev a sdělovací prostředky	Sport	Zájmová činnost a rekreace	Správa v oblasti sportu	Výzkum v oblasti sportu, zájmové činnosti a rekreace	Sport a zájmová činnost	Ambulantní péče	Lůžková péče	Zvláštní zdravotnická zařízení a služby pro zdravotnictví	Zdravotnické programy	Správa ve zdravotnictví
301 Kancelář prezidenta republiky				198 818 010										
302 Poslanecká sněmovna Parlamentu														
303 Senát Parlamentu														
304 Úřad vlády České republiky													297 180 023	
305 Bezpečnostní informační služba														
306 Ministerstvo zahraničních věcí				35 000 000										
307 Ministerstvo obrany				45 500 000	658 758 760			2 500 000	661 258 760		1 815 950 083	138 345 371	774 840	
308 Národní bezpečnostní úřad														
309 Kancelář veřejného ochránce práv														
312 Ministerstvo financí														
313 Ministerstvo práce a sociálních věcí														
314 Ministerstvo vnitra				19 387 312	283 589 798				283 589 798	367 850 007				
315 Ministerstvo životního prostředí														
317 Ministerstvo pro místní rozvoj														
321 Grantová agentura České republiky														
322 Ministerstvo průmyslu a obchodu														
327 Ministerstvo dopravy														
328 Český telekomunikační úřad				108 400 077									2 000 000	
329 Ministerstvo zemědělství														
333 Ministerstvo školství, mládeže a tělovýchovy				220 574 542	329 545 548	274 589 252			604 134 800				4 500 000	
334 Ministerstvo kultury	419 900 231	460 112 881	80 469 810	16 592 621 049										
335 Ministerstvo zdravotnictví										13 385 000	1 336 462 998	1 883 341 296	3 463 030 658	2 292 996 789
336 Ministerstvo spravedlnosti													3 965 000	
343 Úřad pro ochranu osobních údajů														
344 Úřad průmyslového vlastnictví														
345 Český statistický úřad														
346 Český úřad zeměměřický a katastrální														
348 Český báňský úřad														
349 Energetický regulační úřad														
353 Úřad pro ochranu hospodářské soutěže														
355 Ústav pro studium totalitních režimů														
358 Ústavní soud														
359 Úřad Národní rozpočtové rady														
361 Akademie věd České republiky														
362 Národní sportovní agentura					6 744 261 637		160 192 011		6 904 453 648					
364 Digitální a informační agentura														
371 Úřad pro dohled nad hospodařením polit. stran a polit. hnutí														
372 Rada pro rozhlasové a televizní vysílání	72 045 731			72 045 731										
373 Úřad pro přístup k dopravní infrastruktuře														
374 Správa státních hmotných rezerv														
375 Státní úřad pro jadernou bezpečnost														
376 Generální inspekce bezpečnostních sborů														
377 Technologická agentura České republiky														
378 Národní úřad pro kybernetickou a informační bezpečnost														
381 Nejvyšší kontrolní úřad														
396 Státní dluh														
397 Operace státních finančních aktiv														
398 Všeobecná pokladní správa														
C E L K E M	491 945 962	460 112 881	80 469 810	17 292 346 721	8 016 155 743	274 589 252	160 192 011	2 500 000	8 453 437 006	381 235 007	3 152 413 081	2 021 686 667	3 771 450 521	2 292 996 789

VÝDAJE STÁTNÍHO ROZPOČTU PODLE KAPITOL
ODVĚTVOVÉ TRŽIDĚNÍ
v Kč

[illegible]

VÝDAJE STÁTNÍHO ROZPOČTU PODLE KAPITOL
ODVĚTVOVÉ TRŽIDĚNÍ
v Kč

K a p i t o l a	375	376	377	378	379	37	380	38	390	39	3	411	412
	Omezování hluku a vibrací	Správa v ochraně životního prostředí	Ochrana proti záření	Výzkum životního prostředí	Ostatní činnosti v životním prostředí	Ochrana životního prostředí	Ostatní výzkum a vývoj	Ostatní výzkum a vývoj	Ostatní činnosti související se službami pro fyzické osoby	Ostatní činnosti související se službami pro fyzické osoby	Služby pro fyzické osoby	Dávky důchodového pojištění	Dávky nemocenského pojištění
301 Kancelář prezidenta republiky 302 Poslanecká sněmovna Parlamentu 303 Senát Parlamentu 304 Úřad vlády České republiky 305 Bezpečnostní informační služba 306 Ministerstvo zahraničních věcí 307 Ministerstvo obrany 308 Národní bezpečnostní úřad 309 Kancelář veřejného ochránce práv 312 Ministerstvo financí 313 Ministerstvo práce a sociálních věcí 314 Ministerstvo vnitra 315 Ministerstvo životního prostředí 317 Ministerstvo pro místní rozvoj 321 Grantová agentura České republiky 322 Ministerstvo průmyslu a obchodu 327 Ministerstvo dopravy 328 Český telekomunikační úřad 329 Ministerstvo zemědělství 333 Ministerstvo školství, mládeže a tělovýchovy 334 Ministerstvo kultury 335 Ministerstvo zdravotnictví 336 Ministerstvo spravedlnosti 343 Úřad pro ochranu osobních údajů 344 Úřad průmyslového vlastnictví 345 Český statistický úřad 346 Český úřad zeměměřický a katastrální 348 Český báňský úřad 349 Energetický regulační úřad 353 Úřad pro ochranu hospodářské soutěže 355 Ústav pro studium totalitních režimů 358 Ústavní soud 359 Úřad Národní rozpočtové rady 361 Akademie věd České republiky 362 Národní sportovní agentura 364 Digitální a informační agentura 371 Úřad pro dohled nad hospodařením polit. stran a polit. hnutí 372 Rada pro rozhlasové a televizní vysílání 373 Úřad pro přístup k dopravní infrastruktuře 374 Správa státních hmotných rezerv 375 Státní úřad pro jadernou bezpečnost 376 Generální inspekce bezpečnostních sborů 377 Technologická agentura České republiky 378 Národní úřad pro kybernetickou a informační bezpečnost 381 Nejvyšší kontrolní úřad 396 Státní dluh 397 Operace státních finančních aktiv 398 Všeobecná pokladní správa										198 818 010 297 180 023 35 000 000 5 100 064 994 100 000 1 422 066 052 20 169 922 138 14 295 111 875 4 600 000 000 3 188 389 323 500 000 000 834 755 967 268 837 262 959 16 592 621 049 11 427 526 881 3 965 000 			

VÝDAJE STÁTNÍHO ROZPOČTU PODLE KAPITOL
ODVĚTVOVÉ TRŽIDĚNÍ
v Kč

K a p i t o l a	413	414	415	417	418	419	41	421	422	423	424	425	428
	Dávky státní sociální podpory a dávky péčovské péče	Dávky státní sociální podpory a dávky péčovské péče	Zvláštní sociální dávky příslušníků ozbrojených sil a bezpečnostních sborů při skončení služebního poměru	Dávky pomoci v hmotné nouzi	Dávky osobám se zdravotním postižením	Ostatní dávky povahy sociálního zabezpečení	Dávky a podpory v sociálním zabezpečení	Podpory v nezaměstnanosti	Aktivní politika zaměstnanosti	Ochrana zaměstnanců při platební neschopnosti zaměstnavatelů	Zaměstnávání zdravotně postižených občanů	Příspěvky na sociální důsledky restrukturalizace	Výzkum a vývoj v politice zaměstnanosti
301 Kancelář prezidenta republiky 302 Poslanecká sněmovna Parlamentu 303 Senát Parlamentu 304 Úřad vlády České republiky 305 Bezpečnostní informační služba 306 Ministerstvo zahraničních věcí 307 Ministerstvo obrany 308 Národní bezpečnostní úřad 309 Kancelář veřejného ochránce práv 312 Ministerstvo financí 313 Ministerstvo práce a sociálních věcí 314 Ministerstvo vnitra 315 Ministerstvo životního prostředí 317 Ministerstvo pro místní rozvoj 321 Grantová agentura České republiky 322 Ministerstvo průmyslu a obchodu 327 Ministerstvo dopravy 328 Český telekomunikační úřad 329 Ministerstvo zemědělství 333 Ministerstvo školství, mládeže a tělovýchovy 334 Ministerstvo kultury 335 Ministerstvo zdravotnictví 336 Ministerstvo spravedlnosti 343 Úřad pro ochranu osobních údajů 344 Úřad průmyslového vlastnictví 345 Český statistický úřad 346 Český úřad zeměměřický a katastrální 348 Český báňský úřad 349 Energetický regulační úřad 353 Úřad pro ochranu hospodářské soutěže 355 Ústav pro studium totalitních režimů 358 Ústavní soud 359 Úřad Národní rozpočtové rady 361 Akademie věd České republiky 362 Národní sportovní agentura 364 Digitální a informační agentura 371 Úřad pro dohled nad hospodařením polit. stran a polit. hnutí 372 Rada pro rozhlasové a televizní vysílání 373 Úřad pro přístup k dopravní infrastruktuře 374 Správa státních hmotných rezerv 375 Státní úřad pro jadernou bezpečnost 376 Generální inspekce bezpečnostních sborů 377 Technologická agentura České republiky 378 Národní úřad pro kybernetickou a informační bezpečnost 381 Nejvyšší kontrolní úřad 396 Státní dluh 397 Operace státních finančních aktiv 398 Všeobecná pokladní správa	47 476 396 710	13 893 000 000	3 512 200 000 1 047 129 504 8 866 444 757 1 267 210 000 102 223 832	7 500 000 000	4 270 000 000	38 656 982 820 2 632 000 250 000 8 000 100 000	9 492 781 000 1 080 849 426 851 966 379 530 18 610 145 647 2 655 506 327 103 373 832 8 000 100 000	10 099 000 000	1 645 387 718	200 000 000	11 000 000 000	300 000 000	0
C E L K E M	47 476 396 710	13 893 000 000	14 795 208 093	7 500 000 000	4 270 000 000	46 659 964 820	891 909 135 762	10 099 000 000	1 645 387 718	200 000 000	11 000 000 000	300 000 000	0

VÝDAJE STÁTNÍHO ROZPOČTU PODLE KAPITOL
ODVĚTVOVÉ TRŽIDĚNÍ
v Kč

K a p i t o l a	42	431	432	433	434	435	436	437	438	439	43	4	511
	Politika zaměstnanosti	Sociální poradenství	Sociální péče a pomoc dětem a mládeži	Sociální péče a pomoc manželství a rodinám	Sociální rehabilitace a ostatní sociální péče a pomoc	Sociální služby v oblasti sociální péče	Správa v sociálním zabezpečení a politice zaměstnanosti	Služby sociální prevence	Výzkum v sociálním zabezpečení a politice zaměstnanosti	Ostatní činnost a nespecifikované výdaje	Sociální služby a společné činnosti v sociálním zabezpečení a politice zaměstnanosti	Sociální věci a politika zaměstnanosti	Vojenská obrana
301 Kancelář prezidenta republiky 302 Poslanecká sněmovna Parlamentu 303 Senát Parlamentu 304 Úřad vlády České republiky 305 Bezpečnostní informační služba 306 Ministerstvo zahraničních věcí 307 Ministerstvo obrany 308 Národní bezpečnostní úřad 309 Kancelář veřejného ochránce práv 312 Ministerstvo financí 313 Ministerstvo práce a sociálních věcí 314 Ministerstvo vnitra 315 Ministerstvo životního prostředí 317 Ministerstvo pro místní rozvoj 321 Grantová agentura České republiky 322 Ministerstvo průmyslu a obchodu 327 Ministerstvo dopravy 328 Český telekomunikační úřad 329 Ministerstvo zemědělství 333 Ministerstvo školství, mládeže a tělovýchovy 334 Ministerstvo kultury 335 Ministerstvo zdravotnictví 336 Ministerstvo spravedlnosti 343 Úřad pro ochranu osobních údajů 344 Úřad průmyslového vlastnictví 345 Český statistický úřad 346 Český úřad zeměměřický a katastrální 348 Český báňský úřad 349 Energetický regulační úřad 353 Úřad pro ochranu hospodářské soutěže 355 Ústav pro studium totalitních režimů 358 Ústavní soud 359 Úřad Národní rozpočtové rady 361 Akademie věd České republiky 362 Národní sportovní agentura 364 Digitální a informační agentura 371 Úřad pro dohled nad hospodařením polit. stran a polit. hnutí 372 Rada pro rozhlasové a televizní vysílání 373 Úřad pro přístup k dopravní infrastruktuře 374 Správa státních hmotných rezerv 375 Státní úřad pro jadernou bezpečnost 376 Generální inspekce bezpečnostních sborů 377 Technologická agentura České republiky 378 Národní úřad pro kybernetickou a informační bezpečnost 381 Nejvyšší kontrolní úřad 396 Státní dluh 397 Operace státních finančních aktiv 398 Všeobecná pokladní správa	22 944 387 718 												

VÝDAJE STATNÍHO ROZPOČTU PODLE KAPITOL
ODVĚTVOVÉ TŘÍDĚNÍ
v Kč

[illegible]

Rok 2024

VÝDAJE STÁTNÍHO ROZPOČTU PODLE KAPITOL
ODVĚTOVÉ TŘÍDĚNÍ
 v Kč

Tabulka č. 8
strana 12

[illegible]

VÝDAJE STÁTNÍHO ROZPOČTU PODLE KAPITOL
ODVĚTVOVÉ TRŽIDĚNÍ
v Kč

Kapitola	552	556	558	559	55	5	611	612	613	614	615	617	618
	Ostatní složky a činnosti integrováného záchranného systému	Státní správa v požární ochraně a integrováném záchranném systému	Výzkum a vývoj v požární ochraně a integrováném záchranném systému	Ostatní záležitosti požární ochrany a integrováného záchranného systému	Požární ochrana a integrováný záchranný systém	Bezpečnost státu a právní ochrana	Zastupitelské orgány a volby	Kancelář prezidenta republiky	Nejvyšší kontrolní úřad	Všeobecná vnitřní státní správa nezařazená v jiných funkcích	Zahraniční služba a záležitosti nezařazené v jiných funkcích	Regionální a místní správa	Výzkum ve státní správě a samosprávě
301 Kancelář prezidenta republiky													
302 Poslanecká sněmovna Parlamentu							1 501 576 393	190 797 287					
303 Senát Parlamentu							662 206 891						
304 Úřad vlády České republiky						2 149 787 270				856 209 395			69 964 282
305 Bezpečnostní informační služba						1 452 147 537							
306 Ministerstvo zahraničních věcí						136 391 469 261					5 809 845 503		31 169 160
307 Ministerstvo obrany						313 067 665							
308 Národní bezpečnostní úřad						153 400 504							
309 Kancelář veřejného ochránce práv						159 338 097							
312 Ministerstvo financí						41 127 786				20 300 322 380			
313 Ministerstvo práce a sociálních věcí						73 099 789 989							
314 Ministerstvo vnitra		1 421 903 463	2 821 120	24 475 000	13 644 833 897	3 540 000							704 296 854
315 Ministerstvo životního prostředí													
317 Ministerstvo pro místní rozvoj													
321 Grantová agentura České republiky													
322 Ministerstvo průmyslu a obchodu													
327 Ministerstvo dopravy						2 207 150 662							
328 Český telekomunikační úřad													
329 Ministerstvo zemědělství						2 400 000							
333 Ministerstvo školství, mládeže a tělovýchovy						31 706 850							
334 Ministerstvo kultury						50 000							
335 Ministerstvo zdravotnictví						20 000 000							
336 Ministerstvo spravedlnosti						33 087 244 122							
343 Úřad pro ochranu osobních údajů										186 277 988			
344 Úřad průmyslového vlastnictví													
345 Český statistický úřad							5 000 000			1 163 359 292			
346 Český úřad zeměměřický a katastrální													
348 Český báňský úřad													
349 Energetický regulační úřad													
353 Úřad pro ochranu hospodářské soutěže													
355 Ústav pro studium totalitních režimů													
358 Ústavní soud						242 300 618							
359 Úřad Národní rozpočtové rady													
361 Akademie věd České republiky													
362 Národní sportovní agentura													
364 Digitální a informační agentura										1 997 225 525			
371 Úřad pro dohled nad hospodařením polit. stran a polit. hnutí										33 354 153			
372 Rada pro rozhlasové a televizní vysílání													
373 Úřad pro přístup k dopravní infrastruktuře													
374 Správa státních hmotných rezerv						3 672 734 868							
375 Státní úřad pro jadernou bezpečnost						5 300 000							
376 Generální inspekce bezpečnostních sborů						415 098 021							
377 Technologická agentura České republiky													
378 Národní úřad pro kybernetickou a informační bezpečnost						610 947 413							
381 Nejvyšší kontrolní úřad									590 376 060				
396 Státní dluh													
397 Operace státních finančních aktiv													
398 Všeobecná pokladní správa	60 000 000				60 000 000	1 599 600 000	1 641 528 316			66 377 400 042			
C E L K E M	60 000 000	1 421 903 463	2 821 120	24 475 000	13 705 373 897	255 658 200 663	3 810 311 600	190 797 287	590 376 060	90 914 148 775	5 809 845 503	0	805 430 296

VÝDAJE STÁTNÍHO ROZPOČTU PODLE KAPITOL
ODVĚTVOVÉ TRŽIDĚNÍ
v Kč

Kapitola	619 Politické strany a hnutí	61 Státní moc, státní správa, územní samospráva a politické strany	621 Ostatní veřejné služby	622 Zahraniční pomoc a mezinárodní spolupráce jinde nezařazená	62 Jiné veřejné služby a činnosti	631 Obecné příjmy a výdaje z finančních operací	632 Pojištění funkčně nespecifikované	633 Převody vlastním fondům v rozpočtech jinde územní úrovně	639 Ostatní finanční operace	63 Finanční operace	640 Ostatní činnosti	64 Ostatní činnosti	6 Všeobecná veřejná správa a služby
301 Kancelář prezidenta republiky		190 797 287											190 797 287
302 Poslanecká sněmovna Parlamentu		1 501 576 393											1 501 576 393
303 Senát Parlamentu		662 206 891											662 206 891
304 Úřad vlády České republiky		926 173 677											926 173 677
305 Bezpečnostní informační služba													
306 Ministerstvo zahraničních věcí		5 841 014 663		2 656 421 985	2 656 421 985				30 085 000	30 085 000			8 497 436 648
307 Ministerstvo obrany													30 085 000
308 Národní bezpečnostní úřad													
309 Kancelář veřejného ochránce práv													
312 Ministerstvo financí		20 300 322 380									17 750 000	17 750 000	20 318 072 380
313 Ministerstvo práce a sociálních věcí				750 000	750 000						110 000 000	110 000 000	110 750 000
314 Ministerstvo vnitra		704 296 854	958 431 781	1 845 722 449	2 804 154 230								3 508 451 084
315 Ministerstvo životního prostředí													
317 Ministerstvo pro místní rozvoj													
321 Grantová agentura České republiky													
322 Ministerstvo průmyslu a obchodu													
327 Ministerstvo dopravy													
328 Český telekomunikační úřad													
329 Ministerstvo zemědělství													
333 Ministerstvo školství, mládeže a tělovýchovy				112 000 000	112 000 000								112 000 000
334 Ministerstvo kultury													
335 Ministerstvo zdravotnictví				3 000 000	3 000 000								3 000 000
336 Ministerstvo spravedlnosti									2 000 000	2 000 000			2 000 000
343 Úřad pro ochranu osobních údajů		186 277 988											186 277 988
344 Úřad průmyslového vlastnictví				3 400 000	3 400 000								3 400 000
345 Český statistický úřad		1 168 359 292											1 168 359 292
346 Český úřad zeměměřický a katastrální													
348 Český báňský úřad													
349 Energetický regulační úřad													
353 Úřad pro ochranu hospodářské soutěže													
355 Ústav pro studium totalitních režimů			187 422 525		187 422 525								187 422 525
358 Ústavní soud													
359 Úřad Národní rozpočtové rady													
361 Akademie věd České republiky													
362 Národní sportovní agentura		1 997 225 525											1 997 225 525
364 Digitální a informační agentura													
371 Úřad pro dohled nad hospodařením polit. stran a polit. hnutí		33 354 153											33 354 153
372 Rada pro rozhlasové a televizní vysílání													
373 Úřad pro přístup k dopravní infrastruktuře													
374 Správa státních hmotných rezerv													
375 Státní úřad pro jadernou bezpečnost													
376 Generální inspekce bezpečnostních sborů													
377 Technologická agentura České republiky													
378 Národní úřad pro kybernetickou a informační bezpečnost		590 376 060											590 376 060
381 Nejvyšší kontrolní úřad													
396 Státní dluh						94 966 880 286				94 966 880 286			94 966 880 286
397 Operace státních finančních aktiv									10 000 000	10 000 000			10 000 000
398 Všeobecná pokladní správa	705 640 000	68 724 568 358				259 000 000	83 000 000			342 000 000	39 226 046 200	39 226 046 200	108 292 614 558
C E L K E M	705 640 000	102 826 549 521	1 145 854 306	4 621 294 434	5 767 148 740	95 225 880 286	83 000 000	0	42 085 000	95 350 965 286	39 353 796 200	39 353 796 200	243 298 459 747

Rok 2024

VÝDAJE STÁTNÍHO ROZPOČTU PODLE KAPITOL

ODVĚTVOVÉ TRŽIDĚNÍ

v Kč

Tabulka č. 8
strana 15

K a p i t o l a	0
	VÝDAJE STÁTNÍHO ROZPOČTU CELKEM
301 Kancelář prezidenta republiky	424 890 297
302 Poslanecká sněmovna Parlamentu	1 501 576 393
303 Senát Parlamentu	662 206 891
304 Úřad vlády České republiky	1 223 353 700
305 Bezpečnostní informační služba	2 149 787 270
306 Ministerstvo zahraničních věcí	9 984 584 185
307 Ministerstvo obrany	151 181 002 791
308 Národní bezpečnostní úřad	313 067 665
309 Kancelář veřejného ochránce práv	153 400 504
312 Ministerstvo financí	23 469 044 512
313 Ministerstvo práce a sociálních věcí	926 539 123 911
314 Ministerstvo vnitra	97 446 613 586
315 Ministerstvo životního prostředí	20 912 456 666
317 Ministerstvo pro místní rozvoj	15 246 136 906
321 Grantová agentura České republiky	4 600 000 000
322 Ministerstvo průmyslu a obchodu	39 696 835 293
327 Ministerstvo dopravy	103 673 185 639
328 Český telekomunikační úřad	2 433 439 405
329 Ministerstvo zemědělství	53 707 002 714
333 Ministerstvo školství, mládeže a tělovýchovy	268 980 969 809
334 Ministerstvo kultury	16 592 671 049
335 Ministerstvo zdravotnictví	11 450 526 881
336 Ministerstvo spravedlnosti	35 761 515 449
343 Úřad pro ochranu osobních údajů	186 277 988
344 Úřad průmyslového vlastnictví	209 310 508
345 Český statistický úřad	1 168 359 292
346 Český úřad zeměměřický a katastrální	3 742 789 405
348 Český báňský úřad	176 621 670
349 Energetický regulační úřad	305 560 991
353 Úřad pro ochranu hospodářské soutěže	259 966 340
355 Ústav pro studium totalitních režimů	187 422 525
358 Ústavní soud	242 300 618
359 Úřad Národní rozpočtové rady	25 688 149
361 Akademie věd České republiky	7 642 481 529
362 Národní sportovní agentura	6 904 453 648
364 Digitální a informační agentura	1 997 225 525
371 Úřad pro dohled nad hospodařením polit. stran a polit. hnutí	33 354 153
372 Rada pro rozhlasové a televizní vysílání	72 045 731
373 Úřad pro přístup k dopravní infrastruktuře	22 354 064
374 Správa státních hmotných rezerv	3 672 734 868
375 Státní úřad pro jadernou bezpečnost	486 157 965
376 Generální inspekce bezpečnostních sborů	518 471 853
377 Technologická agentura České republiky	6 282 134 018
378 Národní úřad pro kybernetickou a informační bezpečnost	610 947 413
381 Nejvyšší kontrolní úřad	590 376 060
396 Státní dluh	94 966 880 286
397 Operace státních finančních aktiv	10 000 000
398 Všeobecná pokladní správa	273 618 679 558
C E L K E M	2 192 035 985 673

Rok 2023

VÝDAJE STÁTNÍHO ROZPOČTU PODLE KAPITOL

ODVĚTVOVÉ TŘÍDĚNÍ

y K.

Tabulka č. 9
strana 1

[illegible]

VÝDAJE STÁTNÍHO ROZPOČTU PODLE KAPITOL
ODVĚTVOVÉ TRŽIDĚNÍ
v Kč

Kapitola	216 Správa v odvětví energetiky, průmyslu, stavebnictví, obchodu a služeb	218 Výzkum a vývoj v průmyslu, stavebnictví, obchodu a službách	219 Ostatní činnost a nespecifikované výdaje	21 Průmysl, stavebnictví, obchod a služby	221 Pozemní komunikace	222 Silniční doprava	223 Vnitrozemská a námořní plavba	224 Železniční doprava	225 Civilní letecká doprava	226 Správa v dopravě	227 Doprava ostatních drah	228 Výzkum v dopravě	229 Ostatní činnost a nespecifikované výdaje v dopravě
301 Kancelář prezidenta republiky 302 Poslanecká sněmovna Parlamentu 303 Senát Parlamentu 304 Úřad vlády České republiky 305 Bezpečnostní informační služba 306 Ministerstvo zahraničních věcí 307 Ministerstvo obrany 308 Národní bezpečnostní úřad 309 Kancelář veřejného ochránce práv 312 Ministerstvo financí 313 Ministerstvo práce a sociálních věcí 314 Ministerstvo vnitra 315 Ministerstvo životního prostředí 317 Ministerstvo pro místní rozvoj 321 Grantová agentura České republiky 322 Ministerstvo průmyslu a obchodu 327 Ministerstvo dopravy 328 Český telekomunikační úřad 329 Ministerstvo zemědělství 333 Ministerstvo školství, mládeže a tělovýchovy 334 Ministerstvo kultury 335 Ministerstvo zdravotnictví 336 Ministerstvo spravedlnosti 343 Úřad pro ochranu osobních údajů 344 Úřad průmyslového vlastnictví 345 Český statistický úřad 346 Český úřad zeměměřický a katastrální 348 Český báňský úřad 349 Energetický regulační úřad 353 Úřad pro ochranu hospodářské soutěže 355 Ústav pro studium totalitních režimů 358 Ústavní soud 359 Úřad Národní rozpočtové rady 361 Akademie věd České republiky 362 Národní sportovní agentura 364 Digitální a informační agentura 371 Úřad pro dohled nad hospodařením polit. stran a polit. hnutí 372 Rada pro rozhlasové a televizní vysílání 373 Úřad pro přístup k dopravní infrastruktuře 374 Správa státních hmotných rezerv 375 Státní úřad pro jadernou bezpečnost 376 Generální inspekce bezpečnostních sborů 377 Technologická agentura České republiky 378 Národní úřad pro kybernetickou a informační bezpečnost 381 Nejvyšší kontrolní úřad 396 Státní dluh 397 Operace státních finančních aktiv 398 Všeobecná pokladní správa	2 662 836 900	6 167 443 693	653 640 126	2 933 161 158 785 312 966 125 537 574 255	284 138 710	109 329 392	37 154 423	16 260 594 405	208 250 000	1 628 213 171		97 662 864	92 463 389 657
184 378 445 310 224 955				184 378 445 310 224 955									
469 305 191			12 712 733	482 017 924						24 689 296			
				239 000 000	40 529 583								
C E L K E M	3 626 745 491	6 167 443 693	666 352 859	130 471 669 702	324 668 293	109 329 392	37 154 423	16 260 594 405	208 250 000	1 652 902 466	0	97 662 864	92 463 389 657

VÝDAJE STÁTNÍHO ROZPOČTU PODLE KAPITOL
ODVĚTVOVÉ TRŽIDĚNÍ
v Kč

K a p i t o l a	22	231	232	233	234	236	238	239	23	241	246	248	249	24
	Doprava	Pitná voda	Odvádění a čištění odpadních vod	Vodní toky a vodohospodářská díla	Voda v zemědělské krajině	Správa ve vodním hospodářství	Vodohospodářský výzkum a vývoj	Ostatní činnost a nespecifikované výdaje	Vodní hospodářství	Činnosti spojů	Správa ve spojích	Výzkum a vývoj ve spojích	Ostatní činnost a nespecifikované výdaje ve spojích	Spoje
301 Kancelář prezidenta republiky 302 Poslanecká sněmovna Parlamentu 303 Senát Parlamentu 304 Úřad vlády České republiky 305 Bezpečnostní informační služba 306 Ministerstvo zahraničních věcí 307 Ministerstvo obrany 308 Národní bezpečnostní úřad 309 Kancelář veřejného ochránce práv 312 Ministerstvo financí 313 Ministerstvo práce a sociálních věcí 314 Ministerstvo vnitra 315 Ministerstvo životního prostředí 317 Ministerstvo pro místní rozvoj 321 Grantová agentura České republiky 322 Ministerstvo průmyslu a obchodu 327 Ministerstvo dopravy 328 Český telekomunikační úřad 329 Ministerstvo zemědělství 333 Ministerstvo školství, mládeže a tělovýchovy 334 Ministerstvo kultury 335 Ministerstvo zdravotnictví 336 Ministerstvo spravedlnosti 343 Úřad pro ochranu osobních údajů 344 Úřad průmyslového vlastnictví 345 Český statistický úřad 346 Český úřad zeměměřický a katastrální 348 Český báňský úřad 349 Energetický regulační úřad 353 Úřad pro ochranu hospodářské soutěže 355 Ústav pro studium totalitních režimů 358 Ústavní soud 359 Úřad Národní rozpočtové rady 361 Akademie věd České republiky 362 Národní sportovní agentura 364 Digitální a informační agentura 371 Úřad pro dohled nad hospodařením polit. stran a polit. hnutí 372 Rada pro rozhlasové a televizní vysílání 373 Úřad pro přístup k dopravní infrastruktuře 374 Správa státních hmotných rezerv 375 Státní úřad pro jadernou bezpečnost 376 Generální inspekce bezpečnostních sborů 377 Technologická agentura České republiky 378 Národní úřad pro kybernetickou a informační bezpečnost 381 Nejvyšší kontrolní úřad 396 Státní dluh 397 Operace státních finančních aktiv 398 Všeobecná pokladní správa	111 088 732 622	818 749 240	2 505 966 729	217 607 055	57 119 250			82 109 175	3 681 551 449				255 881	255 881
		1 071 805 016	976 554 527	575 246 120	192 769 596			5 182 031	2 821 557 290	801 898 511	725 535 354		6 849 345	1 534 283 210
	24 689 296													
	40 529 583													
C E L K E M	111 153 951 501	1 890 554 256	3 593 458 896	792 853 175	249 888 846	0	0	87 291 206	6 614 046 378	801 898 511	725 535 354	0	7 105 226	1 534 539 091

VÝDAJE STÁTNÍHO ROZPOČTU PODLE KAPITOL
ODVĚTVOVÉ TRŽDĚNÍ
v Kč

K a p i t o l a	251	252	253	254	256	258	259	25	2	311	312	313	314	315
	Podpora podnikání	Všeobecné pracovní záležitosti	Všeobecné finanční záležitosti	Všeobecné hospodářské služby	Všeobecná hospodářská správa	Výzkum a vývoj v oblasti všeobecných hospodářských záležitostí	Ostatní činnosti a nespecifikované výdaje	Všeobecné hospodářské záležitosti a ostatní ekonomické funkce	Průmyslová a ostatní odvětví hospodářství	Předškolní a základní vzdělávání	Střední vzdělávání a vzdělávání v konzervatořích	Školská zařízení pro výkon ústavní a ochranné výchovy	Ostatní zařízení související s výchovou a vzděláváním mládeže	Vyšší odborné vzdělávání
301 Kancelář prezidenta republiky 302 Poslanecká sněmovna Parlamentu 303 Senát Parlamentu 304 Úřad vlády České republiky 305 Bezpečnostní informační služba 306 Ministerstvo zahraničních věcí 307 Ministerstvo obrany 308 Národní bezpečnostní úřad 309 Kancelář veřejného ochránce práv 312 Ministerstvo financí 313 Ministerstvo práce a sociálních věcí 314 Ministerstvo vnitra 315 Ministerstvo životního prostředí 317 Ministerstvo pro místní rozvoj 321 Grantová agentura České republiky 322 Ministerstvo průmyslu a obchodu 327 Ministerstvo dopravy 328 Český telekomunikační úřad 329 Ministerstvo zemědělství 333 Ministerstvo školství, mládeže a tělovýchovy 334 Ministerstvo kultury 335 Ministerstvo zdravotnictví 336 Ministerstvo spravedlnosti 343 Úřad pro ochranu osobních údajů 344 Úřad průmyslového vlastnictví 345 Český statistický úřad 346 Český úřad zeměměřický a katastrální 348 Český báňský úřad 349 Energetický regulační úřad 353 Úřad pro ochranu hospodářské soutěže 355 Ústav pro studium totalitních režimů 358 Ústavní soud 359 Úřad Národní rozpočtové rady 361 Akademie věd České republiky 362 Národní sportovní agentura 364 Digitální a informační agentura 371 Úřad pro dohled nad hospodařením polit. stran a polit. hnutí 372 Rada pro rozhlasové a televizní vysílání 373 Úřad pro přístup k dopravní infrastruktuře 374 Správa státních hmotných rezerv 375 Státní úřad pro jadernou bezpečnost 376 Generální inspekce bezpečnostních sborů 377 Technologická agentura České republiky 378 Národní úřad pro kybernetickou a informační bezpečnost 381 Nejvyšší kontrolní úřad 396 Státní dluh 397 Operace státních finančních aktiv 398 Všeobecná pokladní správa	184 500 000 19 350 000		807 121 022	1 736 031 726 566 649 865 1 318 709 895	44 000 000			1 736 031 726 610 649 865 1 318 709 895 991 621 022	110 937 640 125 909 486 700 111 088 732 622 1 534 283 210 2 821 557 290	174 602 600 309 684 325			222 607 698	
			24 076 398		215 257 531 3 971 260 244 287 418 169	13 211 022	1 243 034	215 257 531 3 985 714 300 287 418 169	215 257 531 3 985 714 300 184 378 445 310 224 955 287 418 169	7 279 806 7 566 523 691	2 766 718 920	2 081 897 225	1 341 650 301	208 773 229
C E L K E M	203 850 000	0	24 076 398	807 121 022	8 432 979 916	57 211 022	15 897 112	9 541 135 471	259 315 342 143	7 949 431 377	3 251 005 846	2 081 897 225	1 341 650 301	431 380 926

K a p i t o l a	31	321	322	323	326	328	329	32	31 a 32	331	332	333	334
	Vzdělávání a školské služby	Vysokoškolské vzdělávání	Zařízení související s vysokoškolským vzděláváním	Základní umělecké, jazykové a zájmové vzdělávání	Správa ve vzdělávání	Výzkum školství a vzdělávání	Ostatní činnost a nespecifikované výdaje	Vzdělávání a školské služby	Vzdělávání a školské služby	Kultura	Ochrana památek a péče o kulturní dědictví a národní a historické povědomí	Činnosti registrovaných církví a náboženských společností	Sdělovací prostředky
301 Kancelář prezidenta republiky 302 Poslanecká sněmovna Parlamentu 303 Senát Parlamentu 304 Úřad vlády České republiky 305 Bezpečnostní informační služba 306 Ministerstvo zahraničních věcí 307 Ministerstvo obrany 308 Národní bezpečnostní úřad 309 Kancelář veřejného ochránce práv 312 Ministerstvo financí 313 Ministerstvo práce a sociálních věcí 314 Ministerstvo vnitra 315 Ministerstvo životního prostředí 317 Ministerstvo pro místní rozvoj 321 Grantová agentura České republiky 322 Ministerstvo průmyslu a obchodu 327 Ministerstvo dopravy 328 Český telekomunikační úřad 329 Ministerstvo zemědělství 333 Ministerstvo školství, mládeže a tělovýchovy 334 Ministerstvo kultury 335 Ministerstvo zdravotnictví 336 Ministerstvo spravedlnosti 343 Úřad pro ochranu osobních údajů 344 Úřad průmyslového vlastnictví 345 Český statistický úřad 346 Český úřad zeměměřický a katastrální 348 Český báňský úřad 349 Energetický regulační úřad 353 Úřad pro ochranu hospodářské soutěže 355 Ústav pro studium totalitních režimů 358 Ústavní soud 359 Úřad Národní rozpočtové rady 361 Akademie věd České republiky 362 Národní sportovní agentura 364 Digitální a informační agentura 371 Úřad pro dohled nad hospodařením polit. stran a polit. hnutí 372 Rada pro rozhlasové a televizní vysílání 373 Úřad pro přístup k dopravní infrastruktuře 374 Správa státních hmotných rezerv 375 Státní úřad pro jadernou bezpečnost 376 Generální inspekce bezpečnostních sborů 377 Technologická agentura České republiky 378 Národní úřad pro kybernetickou a informační bezpečnost 381 Nejvyšší kontrolní úřad 396 Státní dluh 397 Operace státních finančních aktiv 398 Všeobecná pokladní správa	174 602 600	2 486 907 110	2 673 495					2 489 580 605	2 664 183 205	18 493 626	18 386 359		33 000 000
532 292 023	280 438 609						50 743 574	331 182 183	863 474 206	22 266 386			
7 279 806									7 279 806	134 754 232	864 000		
13 965 563 366	45 046 204 743	74 161 876	688 393 722	1 614 369 474		200 761 919 314	248 185 049 129	262 150 612 495		227 381 328 9 186 484 217	3 393 916 087	3 264 980 023	
375 627 880									375 627 880				
C E L K E M	15 055 365 675	47 813 550 462	76 835 371	688 393 722	1 614 369 474	0	200 812 662 888	251 005 811 917	266 061 177 592	9 589 379 789	3 608 111 352	3 264 980 023	33 000 000

VÝDAJE STÁTNÍHO ROZPOČTU PODLE KAPITOL
ODVĚTVOVÉ TRŽIDĚNÍ
v Kč

Kapitola	336	338	339	33	341	342	346	348	34	351	352	353	354	356
	Správa v oblasti kultury, církví a sdělovacích prostředků	Výzkum a vývoj v oblasti kultury, církví a sdělovacích prostředků	Ostatní činnosti v záležitostech kultury, církví a sdělovacích prostředků	Kultura, církev a sdělovací prostředky	Sport	Zájmová činnost a rekreace	Správa v oblasti sportu	Výzkum v oblasti sportu, zájmové činnosti a rekreace	Sport a zájmová činnost	Ambulantní péče	Lůžková péče	Zvláštní zdravotnická zařízení a služby pro zdravotnictví	Zdravotnické programy	Správa ve zdravotnictví
301 Kancelář prezidenta republiky				194 944 907										
302 Poslanecká sněmovna Parlamentu														
303 Senát Parlamentu														
304 Úřad vlády České republiky													320 277 973	
305 Bezpečnostní informační služba														
306 Ministerstvo zahraničních věcí				33 000 000										
307 Ministerstvo obrany				36 879 985	560 400 020			2 800 000	563 200 020		2 160 949 431	170 408 140	774 491	
308 Národní bezpečnostní úřad														
309 Kancelář veřejného ochránce práv														
312 Ministerstvo financí														
313 Ministerstvo práce a sociálních věcí														
314 Ministerstvo vnitra				22 266 386	304 150 642				304 150 642	416 481 514		57 705 485		
315 Ministerstvo životního prostředí														
317 Ministerstvo pro místní rozvoj														
321 Grantová agentura České republiky														
322 Ministerstvo průmyslu a obchodu														
327 Ministerstvo dopravy														
328 Český telekomunikační úřad				135 618 232									2 930 019	
329 Ministerstvo zemědělství														
333 Ministerstvo školství, mládeže a tělovýchovy				227 381 328	328 504 219	584 327 592			912 831 811				4 991 300	
334 Ministerstvo kultury	384 489 785	458 346 390	195 385 222	16 883 601 724										
335 Ministerstvo zdravotnictví										33 665 336	1 702 462 722	4 603 455 825	9 435 099 812	2 825 261 459
336 Ministerstvo spravedlnosti													3 574 396	
343 Úřad pro ochranu osobních údajů														
344 Úřad průmyslového vlastnictví														
345 Český statistický úřad														
346 Český úřad zeměměřický a katastrální														
348 Český báňský úřad														
349 Energetický regulační úřad														
353 Úřad pro ochranu hospodářské soutěže		6 085 081		6 085 081										
355 Ústav pro studium totalitních režimů														
358 Ústavní soud														
359 Úřad Národní rozpočtové rady														
361 Akademie věd České republiky														
362 Národní sportovní agentura					7 455 121 293		135 901 751		7 591 023 043					
364 Digitální a informační agentura														
371 Úřad pro dohled nad hospodařením polit. stran a polit. hnutí														
372 Rada pro rozhlasové a televizní vysílání	73 156 741			73 156 741										
373 Úřad pro přístup k dopravní infrastruktuře														
374 Správa státních hmotných rezerv														
375 Státní úřad pro jadernou bezpečnost														
376 Generální inspekce bezpečnostních sborů														
377 Technologická agentura České republiky														
378 Národní úřad pro kybernetickou a informační bezpečnost														
381 Nejvyšší kontrolní úřad														
396 Státní dluh														
397 Operace státních finančních aktiv														
398 Všeobecná pokladní správa														
C E L K E M	457 646 527	464 431 471	195 385 222	17 612 934 383	8 648 176 173	584 327 592	135 901 751	2 800 000	9 371 205 515	450 146 850	3 863 412 153	4 831 569 450	9 767 647 991	2 825 261 459

VÝDAJE STÁTNÍHO ROZPOČTU PODLE KAPITOL
ODVĚTOVÉ TŘÍDĚNÍ
v Kč

[illegible]

K a p i t o l a	375	376	377	378	379	37	380	38	390	39	3	411	412
	Omezování hluku a vibrací	Správa v ochraně životního prostředí	Ochrana proti záření	Výzkum životního prostředí	Ostatní činnosti v životním prostředí	Ochrana životního prostředí	Ostatní výzkum a vývoj	Ostatní výzkum a vývoj	Ostatní činnosti související se službami pro fyzické osoby	Ostatní činnosti související se službami pro fyzické osoby	Služby pro fyzické osoby	Dávky důchodového pojištění	Dávky nemocenského pojištění
301 Kancelář prezidenta republiky 302 Poslanecká sněmovna Parlamentu 303 Senát Parlamentu 304 Úřad vlády České republiky 305 Bezpečnostní informační služba 306 Ministerstvo zahraničních věcí 307 Ministerstvo obrany 308 Národní bezpečnostní úřad 309 Kancelář veřejného ochránce práv 312 Ministerstvo financí 313 Ministerstvo práce a sociálních věcí 314 Ministerstvo vnitra 315 Ministerstvo životního prostředí 317 Ministerstvo pro místní rozvoj 321 Grantová agentura České republiky 322 Ministerstvo průmyslu a obchodu 327 Ministerstvo dopravy 328 Český telekomunikační úřad 329 Ministerstvo zemědělství 333 Ministerstvo školství, mládeže a tělovýchovy 334 Ministerstvo kultury 335 Ministerstvo zdravotnictví 336 Ministerstvo spravedlnosti 343 Úřad pro ochranu osobních údajů 344 Úřad průmyslového vlastnictví 345 Český statistický úřad 346 Český úřad zeměměřičký a katastrální 348 Český báňský úřad 349 Energetický regulační úřad 353 Úřad pro ochranu hospodářské soutěže 355 Ústav pro studium totalitních režimů 358 Ústavní soud 359 Úřad Národní rozpočtové rady 361 Akademie věd České republiky 362 Národní sportovní agentura 364 Digitální a informační agentura 371 Úřad pro dohled nad hospodařením polit. stran a polit. hnutí 372 Rada pro rozhlasové a televizní vysílání 373 Úřad pro přístup k dopravní infrastruktuře 374 Správa státních hmotných rezerv 375 Státní úřad pro jadernou bezpečnost 376 Generální inspekce bezpečnostních sborů 377 Technologická agentura České republiky 378 Národní úřad pro kybernetickou a informační bezpečnost 381 Nejvyšší kontrolní úřad 396 Státní dluh 397 Operace státních finančních aktiv 398 Všeobecná pokladní správa		1 793 044 951		307 808 392	10 185 707 049	20 610 706 464	4 740 951 248	4 740 951 248		199 901 024 320 277 973 33 000 000 5 832 246 951 389 870 1 664 078 233 20 610 706 464 27 609 846 544 4 740 951 248 2 065 362 878 242 105 203 659 226 738 270 489 532 761 16 883 601 724 21 405 174 244 3 574 396 			

VÝDAJE STÁTNÍHO ROZPOČTU PODLE KAPITOL
ODVĚTOVÉ TŘÍDĚNÍ
v Kč

[illegible]

VÝDAJE STÁTNÍHO ROZPOČTU PODLE KAPITOL
ODVĚTVOVÉ TRŽIDĚNÍ
v Kč

K a p i t o l a	42	431	432	433	434	435	436	437	438	439	43	4	511
	Politika zaměstnanosti	Sociální poradenství	Sociální péče a pomoc dětem a mládeži	Sociální péče a pomoc manželství a rodinám	Sociální rehabilitace a ostatní sociální péče a pomoc	Sociální služby v oblasti sociální péče	Správa v sociálním zabezpečení a politice zaměstnanosti	Služby sociální prevence	Výzkum v sociálním zabezpečení a politice zaměstnanosti	Ostatní činnost a nespécifikované výdaje	Sociální služby a společné činnosti v sociálním zabezpečení a politice zaměstnanosti	Sociální věci a politika zaměstnanosti	Vojenská obrana
301 Kancelář prezidenta republiky 302 Poslanecká sněmovna Parlamentu 303 Senát Parlamentu 304 Úřad vlády České republiky 305 Bezpečnostní informační služba 306 Ministerstvo zahraničních věcí 307 Ministerstvo obrany 308 Národní bezpečnostní úřad 309 Kancelář veřejného ochránce práv 312 Ministerstvo financí 313 Ministerstvo práce a sociálních věcí 314 Ministerstvo vnitra 315 Ministerstvo životního prostředí 317 Ministerstvo pro místní rozvoj 321 Grantová agentura České republiky 322 Ministerstvo průmyslu a obchodu 327 Ministerstvo dopravy 328 Český telekomunikační úřad 329 Ministerstvo zemědělství 333 Ministerstvo školství, mládeže a tělovýchovy 334 Ministerstvo kultury 335 Ministerstvo zdravotnictví 336 Ministerstvo spravedlnosti 343 Úřad pro ochranu osobních údajů 344 Úřad průmyslového vlastnictví 345 Český statistický úřad 346 Český úřad zeměměřický a katastrální 348 Český báňský úřad 349 Energetický regulační úřad 353 Úřad pro ochranu hospodářské soutěže 355 Ústav pro studium totalitních režimů 358 Ústavní soud 359 Úřad Národní rozpočtové rady 361 Akademie věd České republiky 362 Národní sportovní agentura 364 Digitální a informační agentura 371 Úřad pro dohled nad hospodařením polit. stran a polit. hnutí 372 Rada pro rozhlasové a televizní vysílání 373 Úřad pro přístup k dopravní infrastruktuře 374 Správa státních hmotných rezerv 375 Státní úřad pro jadernou bezpečnost 376 Generální inspekce bezpečnostních sborů 377 Technologická agentura České republiky 378 Národní úřad pro kybernetickou a informační bezpečnost 381 Nejvyšší kontrolní úřad 396 Státní dluh 397 Operace státních finančních aktiv 398 Všeobecná pokladní správa	23 650 463 687 												

VÝDAJE STÁTNÍHO ROZPOČTU PODLE KAPITOL
ODVĚTOVÉ TRŽIDĚNÍ
v Kč

[illegible]

VÝDAJE STÁTNÍHO ROZPOČTU PODLE KAPITOL
ODVĚTVOVÉ TRŽIDĚNÍ
v Kč

K a p i t o l a	538	539	53	541	542	543	544	545	546	547	548	549	54
	Výzkum týkající se bezpečnosti a veřejného pořádku	Ostatní záležitosti bezpečnosti a veřejného pořádku	Bezpečnost a veřejný pořádek	Ústavní soudnictví	Soudnictví	Státní zastupitelství	Vězeňství	Probační a mediační služba	Správa v oblasti právní ochrany	Veřejná ochrana	Výzkum v oblasti právní ochrany	Ostatní záležitosti právní ochrany	Právní ochrana
301 Kancelář prezidenta republiky 302 Poslanecká sněmovna Parlamentu 303 Senát Parlamentu 304 Úřad vlády České republiky 305 Bezpečnostní informační služba 306 Ministerstvo zahraničních věcí 307 Ministerstvo obrany 308 Národní bezpečnostní úřad 309 Kancelář veřejného ochránce práv 312 Ministerstvo financí 313 Ministerstvo práce a sociálních věcí 314 Ministerstvo vnitra 315 Ministerstvo životního prostředí 317 Ministerstvo pro místní rozvoj 321 Grantová agentura České republiky 322 Ministerstvo průmyslu a obchodu 327 Ministerstvo dopravy 328 Český telekomunikační úřad 329 Ministerstvo zemědělství 333 Ministerstvo školství, mládeže a tělovýchovy 334 Ministerstvo kultury 335 Ministerstvo zdravotnictví 336 Ministerstvo spravedlnosti 343 Úřad pro ochranu osobních údajů 344 Úřad průmyslového vlastnictví 345 Český statistický úřad 346 Český úřad zeměměřický a katastrální 348 Český báňský úřad 349 Energetický regulační úřad 353 Úřad pro ochranu hospodářské soutěže 355 Ústav pro studium totalitních režimů 358 Ústavní soud 359 Úřad Národní rozpočtové rady 361 Akademie věd České republiky 362 Národní sportovní agentura 364 Digitální a informační agentura 371 Úřad pro dohled nad hospodařením polit. stran a polit. hnutí 372 Rada pro rozhlasové a televizní vysílání 373 Úřad pro přístup k dopravní infrastruktuře 374 Správa státních hmotných rezerv 375 Státní úřad pro jadernou bezpečnost 376 Generální inspekce bezpečnostních sborů 377 Technologická agentura České republiky 378 Národní úřad pro kybernetickou a informační bezpečnost 381 Nejvyšší kontrolní úřad 396 Státní dluh 397 Operace státních finančních aktiv 398 Všeobecná pokladní správa													
			2 375 500 859										
		6 686 589	6 686 589										
			340 229 679										
			96 850 702							165 296 848			165 296 848
			62 518 916 923							68 823 216			68 823 216
	32 927 029	59 118 089										42 330 630	42 330 630
			34 735 876										
		5 873 440	5 873 440		17 062 085 001	3 988 816 235	11 509 202 660	445 873 549	1 486 674 755		6 490 287	78 813 146	34 577 955 632
				241 844 102									241 844 102
		403 223 115	403 223 115										
			610 517 028										
C E L K E M	32 927 029	509 637 108	66 392 534 210	241 844 102	17 062 085 001	3 988 816 235	11 509 202 660	445 873 549	1 486 674 755	234 120 065	6 490 287	121 143 775	35 096 250 428

VÝDAJE STÁTNÍHO ROZPOČTU PODLE KAPITOL
ODVĚTOVÉ TŘÍDĚNÍ
v Kč

[illegible]

VÝDAJE STÁTNÍHO ROZPOČTU PODLE KAPITOL
ODVĚTVOVÉ TRŽIDĚNÍ
v Kč

Kapitola	618 Výzkum ve státní správě a samosprávě	619 Politické strany a hnutí	61 Státní moc, státní správa, územní samospráva a politické strany	621 Ostatní veřejné služby	622 Zahraniční pomoc a mezinárodní spolupráce jinde nezařazená	62 Jiné veřejné služby a činnosti	631 Obecné příjmy a výdaje z finančních operací	632 Pojištění funkčně nespecifikované	633 Převody vlastním fondům v rozpočtech územní úrovně	639 Ostatní finanční operace	63 Finanční operace	640 Ostatní činnosti	64 Ostatní činnosti
301 Kancelář prezidenta republiky			145 466 451										
302 Poslanecká sněmovna Parlamentu			1 596 559 743										
303 Senát Parlamentu			701 956 436										
304 Úřad vlády České republiky	78 820 383		976 422 551										
305 Bezpečnostní informační služba													
306 Ministerstvo zahraničních věcí	34 632 400		6 647 426 389		2 849 841 328	2 849 841 328							
307 Ministerstvo obrany										29 000 465	29 000 465		
308 Národní bezpečnostní úřad													
309 Kancelář veřejného ochránce práv													
312 Ministerstvo financí			21 075 277 664		2 373 800	2 373 800						23 369 549	23 369 549
313 Ministerstvo práce a sociálních věcí					1 961 323	1 961 323							
314 Ministerstvo vnitra	717 247 556		982 588 183	1 052 086 334	3 276 427 838	4 328 514 172							
315 Ministerstvo životního prostředí					18 860 102	18 860 102							
317 Ministerstvo pro místní rozvoj													
321 Grantová agentura České republiky													
322 Ministerstvo průmyslu a obchodu					13 063 242	13 063 242							
327 Ministerstvo dopravy													
328 Český telekomunikační úřad													
329 Ministerstvo zemědělství					15 610 965	15 610 965							
333 Ministerstvo školství, mládeže a tělovýchovy					84 890 930	84 890 930							
334 Ministerstvo kultury													
335 Ministerstvo zdravotnictví					54 961 414	54 961 414							
336 Ministerstvo spravedlnosti										459 042 115	459 042 115		
343 Úřad pro ochranu osobních údajů			173 747 901										
344 Úřad průmyslového vlastnictví					3 493 767	3 493 767							
345 Český statistický úřad			1 595 982 403		35 658	35 658							
346 Český úřad zeměměřický a katastrální													
348 Český báňský úřad													
349 Energetický regulační úřad													
353 Úřad pro ochranu hospodářské soutěže													
355 Ústav pro studium totalitních režimů				235 142 218		235 142 218							
358 Ústavní soud													
359 Úřad Národní rozpočtové rady													
361 Akademie věd České republiky													
362 Národní sportovní agentura			1 259 986 602										
364 Digitální a informační agentura													
371 Úřad pro dohled nad hospodařením polit. stran a polit. hnutí			27 075 978										
372 Rada pro rozhlasové a televizní vysílání													
373 Úřad pro přístup k dopravní infrastruktuře													
374 Správa státních hmotných rezerv													
375 Státní úřad pro jadernou bezpečnost													
376 Generální inspekce bezpečnostních sborů					739 526	739 526							
377 Technologická agentura České republiky													
378 Národní úřad pro kybernetickou a informační bezpečnost			776 531 461										
381 Nejvyšší kontrolní úřad							68 317 693 750				68 317 693 750		
396 Státní dluh							2 071 481				2 071 481		
397 Operace státních finančních aktiv							211 572 046	59 351 835			270 923 881	14 136 731 578	14 136 731 578
398 Všeobecná pokladní správa		545 757 500	60 699 870 438										
C E L K E M	830 700 339	545 757 500	96 658 892 199	1 287 228 552	6 322 259 894	7 609 488 446	68 531 337 277	59 351 835	0	488 042 580	69 078 731 693	14 160 101 127	14 160 101 127

Rok 2023

VÝDAJE STÁTNÍHO ROZPOČTU PODLE KAPITOL

ODVĚTVOVÉ TRŽIDĚNÍ

v Kč

Tabulka č. 9
strana 15

K a p i t o l a	6	0
	Všeobecná veřejná správa a služby	VÝDAJE STÁTNÍHO ROZPOČTU CELKEM
301 Kancelář prezidenta republiky	145 466 451	387 205 117
302 Poslanecká sněmovna Parlamentu	1 596 559 743	1 596 559 743
303 Senát Parlamentu	701 956 436	701 956 436
304 Úřad vlády České republiky	976 422 551	1 296 700 524
305 Bezpečnostní informační služba		2 375 500 859
306 Ministerstvo zahraničních věcí	9 497 267 717	9 539 928 820
307 Ministerstvo obrany	29 000 465	100 696 139 897
308 Národní bezpečnostní úřad		340 229 679
309 Kancelář veřejného ochránce práv		165 296 848
312 Ministerstvo financí	21 101 021 013	23 901 657 584
313 Ministerstvo práce a sociálních věcí	1 961 323	914 117 889 145
314 Ministerstvo vnitra	5 311 102 356	103 783 818 468
315 Ministerstvo životního prostředí	18 860 102	28 265 459 197
317 Ministerstvo pro místní rozvoj		28 395 159 511
321 Grantová agentura České republiky		4 740 951 248
322 Ministerstvo průmyslu a obchodu	13 063 242	128 260 186 369
327 Ministerstvo dopravy		111 337 148 060
328 Český telekomunikační úřad		1 534 283 210
329 Ministerstvo zemědělství	15 610 965	57 413 628 066
333 Ministerstvo školství, mládeže a tělovýchovy	84 890 930	270 609 475 622
334 Ministerstvo kultury		16 883 650 729
335 Ministerstvo zdravotnictví	54 961 414	21 468 945 646
336 Ministerstvo spravedlnosti	459 042 115	37 310 823 995
343 Úřad pro ochranu osobních údajů	173 747 901	173 747 901
344 Úřad průmyslového vlastnictví	3 493 767	218 751 298
345 Český statistický úřad	1 596 018 060	1 596 018 060
346 Český úřad zeměměřický a katastrální		3 985 714 300
348 Český báňský úřad		184 378 445
349 Energetický regulační úřad		310 224 955
353 Úřad pro ochranu hospodářské soutěže		287 418 169
355 Ústav pro studium totalitních režimů	235 142 218	241 325 781
358 Ústavní soud		241 844 102
359 Úřad Národní rozpočtové rady		24 076 398
361 Akademie věd České republiky		6 993 605 066
362 Národní sportovní agentura		7 591 023 043
364 Digitální a informační agentura	1 259 986 602	1 259 986 602
371 Úřad pro dohled nad hospodařením polit. stran a polit. hnutí	27 075 978	27 075 978
372 Rada pro rozhlasové a televizní vysílání		73 156 741
373 Úřad pro přístup k dopravní infrastruktuře		24 689 296
374 Správa státních hmotných rezerv		4 296 515 843
375 Státní úřad pro jadernou bezpečnost		486 793 841
376 Generální inspekce bezpečnostních sborů	739 526	492 012 545
377 Technologická agentura České republiky		6 175 248 547
378 Národní úřad pro kybernetickou a informační bezpečnost		610 517 028
381 Nejvyšší kontrolní úřad	776 531 461	776 531 461
396 Státní dluh	68 317 693 750	68 317 693 750
397 Operace státních finančních aktiv	2 071 481	2 071 481
398 Všeobecná pokladní správa	75 107 525 897	233 124 746 338
C E L K E M	187 507 213 465	2 202 637 761 741

E.

Struktura výdajů kapitol státního rozpočtu podle programového financování

Výdaje státního rozpočtu na programové financování kapitol (EDS/SMVS/ZED)

Údaje v Kč

Kapitola	2025	2026	2027
301 Kancelář prezidenta republiky	111 840 000	51 840 000	51 840 000
302 Poslanecká sněmovna Parlamentu	93 000 000	76 000 000	57 000 000
303 Senát Parlamentu	24 571 000	42 950 000	22 871 000
304 Úřad vlády České republiky	523 285 467	440 179 422	423 300 000
305 Bezpečnostní informační služba	120 000 000	120 000 000	120 000 000
306 Ministerstvo zahraničních věcí	1 501 995 278	1 076 241 059	699 635 301
307 Ministerstvo obrany	66 531 288 566	68 547 820 509	74 087 152 779
308 Národní bezpečnostní úřad	100 715 325	92 500 000	22 500 000
309 Kancelář veřejného ochránce práv	5 500 000	5 500 000	5 500 000
312 Ministerstvo financí	1 123 052 907	1 340 938 763	1 865 429 943
313 Ministerstvo práce a sociálních věcí	42 927 856 411	30 875 446 550	30 832 411 013
314 Ministerstvo vnitra	9 209 189 394	5 002 464 811	4 736 101 310
315 Ministerstvo životního prostředí	17 073 250 320	524 762 447	524 762 447
317 Ministerstvo pro místní rozvoj	11 012 880 954	3 801 838 761	3 783 146 721
321 Grantová agentura České republiky	4 663 158 419	4 663 158 419	4 663 158 419
322 Ministerstvo průmyslu a obchodu	31 949 386 173	14 582 294 899	14 565 107 899
327 Ministerstvo dopravy	124 252 695 902	67 719 235 421	67 141 044 253
328 Český telekomunikační úřad	88 700 000	62 148 052	56 762 000
329 Ministerstvo zemědělství	48 958 340 781	18 391 117 961	17 511 117 961
333 Ministerstvo školství, mládeže a tělovýchovy	248 682 640 721	233 480 125 500	233 480 125 500
334 Ministerstvo kultury	10 580 178 509	6 440 868 279	5 900 868 279
335 Ministerstvo zdravotnictví	13 445 800 828	5 172 847 972	4 672 847 972
336 Ministerstvo spravedlnosti	1 154 451 299	1 103 621 191	603 621 191
343 Úřad pro ochranu osobních údajů	22 000 000	1 600 000	
344 Úřad průmyslového vlastnictví	11 271 500	6 764 600	11 000 000
345 Český statistický úřad	212 584 477	26 900 000	21 900 000
346 Český úřad zeměměřický a katastrální	231 309 751	200 037 516	155 037 516
348 Český báňský úřad	14 236 595	10 766 595	9 266 595
349 Energetický regulační úřad	16 777 383	5 600 000	5 600 000
353 Úřad pro ochranu hospodářské soutěže	54 000 000	30 500 000	30 500 000
355 Ústav pro studium totalitních režimů	7 500 000	3 000 000	3 000 000
358 Ústavní soud	14 480 332	17 503 000	4 503 000
359 Úřad Národní rozpočtové rady	1 100 000		
361 Akademie věd České republiky	7 813 819 665	7 818 336 415	7 843 401 415
362 Národní sportovní agentura	7 746 693 798	6 746 693 798	6 746 693 798
364 Digitální a informační agentura	928 227 522	363 000 000	440 700 000
371 Úřad pro dohled nad hospodařením politických stran a politických hnutí	6 589 400	6 589 400	6 589 400
372 Rada pro rozhlasové a televizní vysílání	2 900 000	3 540 000	820 000
374 Správa státních hmotných rezerv	233 000 000	225 137 000	472 841 000
375 Státní úřad pro jadernou bezpečnost	252 828 108	261 828 108	237 828 108
376 Generální inspekce bezpečnostních sborů	28 464 000	39 964 000	9 964 000
377 Technologická agentura České republiky	6 437 123 895	5 625 140 066	5 845 140 066
378 Národní úřad pro kybernetickou a informační bezpečnost	121 329 596	395 043 974	565 600 000
381 Nejvyšší kontrolní úřad	27 500 000	32 000 000	19 150 000
398 Všeobecná pokladní správa	898 220 000	1 008 220 000	482 720 000
Celkem za všechny kapitoly	659 215 734 276	486 442 064 488	488 738 558 886

Dotační výdaje kapitol podle programů (EDS/ZED)

Údaje v Kč

Identifikační číslo a název programu		2025	2026	2027
304	Úřad vlády České republiky	406 000 000	406 000 000	406 000 000
Z0401	Podpora implementace Evropské charty regionálních či menšinových jazyků	3 000 000	3 000 000	3 000 000
Z0402	Podpora koordinátorů pro romské záležitosti	5 850 000	5 850 000	5 850 000
Z0403	Podpora celostátních mezioborových sítí nestátních neziskových organizací	3 000 000	3 000 000	3 000 000
Z0404	Prevence sociálního vyloučení a komunitní práce	12 750 000	12 750 000	12 750 000
Z0405	Podpora terénní práce	11 900 000	11 900 000	11 900 000
Z0406	Podpora veřejně prospěšných aktivit spolků osob se zdravotním postižením	22 500 000	22 500 000	22 500 000
Z0407	Program protidrogové politiky	315 000 000	315 000 000	315 000 000
Z0408	Podpora veřejně prospěšných aktivit v oblasti rovnosti žen a mužů a prevence násilí	2 000 000	2 000 000	2 000 000
Z0409	Podpora paměťových institucí	30 000 000	30 000 000	30 000 000
306	Ministerstvo zahraničních věcí	534 130 960	412 130 960	412 130 960
Z0601	Humanitární dotace	110 000 000		
Z0603	Transformační spolupráce	104 000 000	92 000 000	92 000 000
Z0604	Zpracování kulturního dědictví a aktuálních témat s Německem, Rakouskem a Lichtenštejnskem	1 400 000	1 400 000	1 400 000
Z0605	Priority zahraniční politiky ČR a mezinárodní vztahy	5 000 000	5 000 000	5 000 000
Z0606	Zahraníční rozvojová spolupráce	282 561 800	282 561 800	282 561 800
Z0607	Dlouhodobý koncepční rozvoj výzkumných organizací	31 169 160	31 169 160	31 169 160
307	Ministerstvo obrany	513 690 000	510 597 130	504 957 130
10729	Zachování a obnova historických hodnot I	16 150 000	15 400 000	15 000 000
10798	Podpora dopravní infrastruktury zajišťující dostupnost objektů důležitých pro obranu státu	20 000 000	20 000 000	20 000 000
10799	Dotace nestátním neziskovým organizacím	47 000 000	55 240 000	50 000 000
Z0706	Ambice - podpora rozvoje obl. s význam. výsl. v NATO a EU (2020-2026)	299 114 973	154 657 130	
Z0707	Dlouhodobý koncepční rozvoj výzkumných organizací	11 300 000	11 300 000	11 300 000
Z0708	Zdokonalení - podpora rozvoje oblastí, ve kterých ozbrojené složky budou obranným pilířem NATO a EU	34 125 027	170 000 000	324 657 130
Z0709	Zapojení České republiky do Inovačního fondu NATO	86 000 000	84 000 000	84 000 000
312	Ministerstvo financí	30 376 728	30 376 728	30 376 728
Z1206	Rada pro veřejný dohled nad auditem	30 376 728	30 376 728	30 376 728
313	Ministerstvo práce a sociálních věcí	41 571 011 491	29 970 029 512	29 970 029 512
Z1301	Dotační řízení MPSV pro kraje a Hlavní město Prahu v oblasti poskytování sociálních služeb	26 777 733 456	26 777 733 456	26 777 733 456
Z1302	Dotační řízení MPSV v oblasti poskytování sociálních služeb s nadregionální či celostátní působností	1 600 000 000	1 600 000 000	1 600 000 000
Z1303	Podpora veřejně účelných aktivit seniorských a proseniorských organizací s celostátní působností	18 000 000	18 000 000	18 000 000
Z1304	Podpora sociálních služeb	110 000 000	110 000 000	110 000 000
Z1305	Poskytování příspěvku na výkon sociální práce	487 500 000	487 500 000	487 500 000
Z1307	Národní plán obnovy	5 996 367 400		
Z1309	Operační program Zaměstnanost+	5 901 759 235	382 227 056	382 227 056
Z1310	Neinvestiční transfer krajům a Hl. městu Praze na výplatu státního příspěvku pro zřizovatele pro děti vyžadující okamžitou pomoc	300 000 000	300 000 000	300 000 000
Z1311	Obec přátelská rodině a seniorům	16 000 000	16 000 000	16 000 000
Z1312	Národní dotační titul Rodina	190 000 000	190 000 000	190 000 000
Z1313	Dlouhodobý koncepční rozvoj výzkumných organizací	88 569 000	88 569 000	88 569 000
Z1319	Program Švýcarsko - české spolupráce II - Druhý švýcarský příspěvek	85 082 400		

Dotační výdaje kapitol podle programů (EDS/ZED)

Údaje v Kč

Identifikační číslo a název programu		2025	2026	2027
314	Ministerstvo vnitra	2 568 193 129	959 441 000	959 441 000
01426	Dotace pro jednotky SDH obcí	710 000 000		
11432	Investiční účelové dotace pro jednotky sboru dobrovolných hasičů obcí		710 000 000	710 000 000
11442	Realizace NPO MV - Kybernetická bezpečnost	620 000 000		
Z1401	Podpora NNO působících na úseku PO, IZS, ochrany obyvatelstva a krizového řízení	32 500 000	32 500 000	32 500 000
Z1402	Adaptačně-integrační kurzy	25 000 000	25 000 000	25 000 000
Z1404	Podpora spolkové činnosti spolků působících na úseku požární ochrany, jejichž členové vyvíjejí činnost i v jednotkách SDH obcí	9 975 000	9 975 000	9 975 000
Z1405	Integrace cizinců	20 000 000	20 000 000	20 000 000
Z1406	Integrace cizinců na lokální úrovni	20 000 000	20 000 000	20 000 000
Z1407	Rozvoj dobrovolnické služby	14 100 000	14 100 000	14 100 000
Z1409	Prevence sociálně patologických jevů se zaměřením na prevenci a eliminaci domácího násilí prostřednictvím práce s násilnými osobami a osobami nezvládajícími agresi ve vztazích	1 880 000	1 880 000	1 880 000
Z1410	Dotační program pro nestátní neziskové organizace provozující evropské krizové či asistenční linky 116 000, 116 111 a 116 006 v České republice	1 880 000	1 880 000	1 880 000
Z1412	Státní integrační program – dotace na úhradu pobytu v zařízení sociálních služeb a na rozvoj infrastruktury obce (§ 69 zákona č. 325/1999 Sb., o azylu)	2 000 000	2 000 000	2 000 000
Z1413	Příspěvek obci na úhradu nákladů obci v souvislosti s azylovým zařízením, resp. zařízením na jejím území (§ 151 zákona č. 326/1999 Sb., o pobytu cizinců na území České republiky)	1 000 000	1 000 000	1 000 000
Z1414	Účelová neinvestiční dotace na výdaje jednotek SDH obcí poskytovaná obcím prostřednictvím krajů a hl. m. Prahy z rozpočtu MV-GR HZS ČR	100 000 000	100 000 000	100 000 000
Z1415	Příspěvek obci na úhradu nákladů obci v souvislosti s azylovým zařízením, resp. zařízením na jejím území (§ 84 zákona č. 325/1999 Sb., o azylu)	1 000 000	1 000 000	1 000 000
Z1416	OP Azylový, migrační a integrační fond	255 000 000		
Z1417	Program institucionální podpory Ministerstva vnitra na dlouhodobý koncepční rozvoj výzkumných organizací 2017-2022	57 143 969		
Z1419	Program IMPAKT 1 - Strateg. podpora rozvoje bezpečnost. výzk. (2019-2025)	175 251 140		
Z1420	Program bezpečnost. výzk. ČR: vývoj, testování ... SECTECH (2021-2026)	101 034 813		
Z1421	Otevřené výzvy v bezpečnostním výzkumu 2023-2029 (OPSEC)	258 489 875		
Z1422	Program bezpečnostního výzkumu pro potřeby státu 2022-2027 (SecPro)	48 632 332		
Z1427	Prevence kriminality na místní úrovni - obce	20 106 000	20 106 000	20 106 000
Z1435	Národní plán obnovy (komponenty 1.1., 1.2, 4.4)	93 200 000		

Dotační výdaje kapitol podle programů (EDS/ZED)

Údaje v Kč

Identifikační číslo a název programu		2025	2026	2027
315	Ministerstvo životního prostředí	15 611 640 819	324 762 447	324 762 447
11536	Podpora financování Národního programu Životní prostředí II	3 000 000 000		
Z1501	Program péče o krajinu - AOPK	89 000 000		
Z1503	Operační program Životní prostředí 2021–2027 - CF 2021+ MŽP	7 052 947 653		
Z1504	Operační program Životní prostředí 2021–2027 - ERDF 2021+ MŽP	450 000 000	8 000 000	8 000 000
Z1505	Národní plán obnovy - komponenty 2.2. a 2.9 - Národní program Životní prostředí	300 000 000		
Z1506	Program na podporu projektů nestátních neziskových organizací	10 000 000	10 000 000	10 000 000
Z1508	Operační program Spravedlivá transformace 2021–2027	1 164 479 138	10 000 000	10 000 000
Z1509	Příspěvek zoologickým zahradám	20 000 000	20 000 000	20 000 000
Z1513	Institucionální podpora výzkumných organizací	295 954 295	276 762 447	276 762 447
Z1514	KP LIFE	49 652 351		
Z1515	Program přeshraniční spolupráce INTERREG V-A ČR - Rk 2014+	1 000 000		
Z1516	Program přeshraniční spolupráce INTERREG V-A ČR - PI 2014+	13 633 726		
Z1517	Program přeshraniční spolupráce INTERREG V-A ČR - Bv 2014+	2 836 440		
Z1518	Program péče o krajinu - MŽP	20 000 000		
Z1521	OP Nadnárodní spolupráce Central Europe 2014+	6 903 215		
Z1522	Národní plán obnovy - Národní program Životní prostředí	2 814 160 176		
Z1523	Národní plán obnovy - komponenta 2.9. - Podpora obnovy přirozených funkcí krajiny - MŽP	159 973 825		
Z1526	Program švýcarsko-české spolupráce II - Udržitelný turismus a posílení biodiverzity	161 100 000		
317	Ministerstvo pro místní rozvoj	9 703 128 909	3 178 520 331	3 155 420 331
11722	Podpora architektonických a urbanistických soutěží 2023+	5 000 000	5 000 000	5 000 000
11723	Podpora bydlení 2022+	150 000 000	150 000 000	150 000 000
11725	Rozvoj a obnova materiálně technické základny Horské služby ČR, o.p.s. od roku 2022	50 000 000	50 000 000	45 000 000
11727	Systémový program obnovy a rozvoje pevnostních měst Terezín a Josefov	120 000 000		
11755	Podpora územně plánovacích činností obcí 2023+	45 000 000	45 000 000	45 000 000
11759	Výdaje na regionální centra pro podporu investic do bydlení	166 785		
11762	Bezbariérové obce od roku 2017	15 000 000		
11768	Podpora stabilizace a rozvoje ohrožených území	740 000 000	650 000 000	650 000 000
11775	STOP ŽIVEL	60 000 000	50 000 000	50 000 000
11787	BEZ BARIÉR		15 000 000	15 000 000
11796	Podpora veřejné infrastruktury cestovního ruchu 2023+	90 000 000	90 000 000	90 000 000
11798	Dostupné bydlení	800 000 000	800 000 000	800 000 000
Z1701	EÚS 2021-2027	33 251 786	40 000 000	40 000 000
Z1702	IROP 2021-2027	6 804 983 282	617 270 331	617 270 331
Z1703	OPTP 2021-2027	286 077 559	105 000 000	105 000 000
Z1704	Podpora základní činnosti Horské služby ČR	260 000 000	267 250 000	283 150 000
Z1705	SFPI - neinvestiční dotace	87 000 000	49 000 000	15 000 000
Z1706	Nestátní neziskové organizace	55 000 000	55 000 000	55 000 000
Z1712	Podpora destinačního managementu a marketingu v cestovním ruchu 2023+	90 000 000	90 000 000	90 000 000
Z1713	Úvěry na rozvoj regionů		100 000 000	100 000 000
Z1715	Výdaje na regionální centra pro podporu investic do bydlení - neinvestice	3 808 897		
Z1717	Komponenta 4.1 Systémová podpora veřejných investic Národního plánu obnovy	7 840 600		

Dotační výdaje kapitol podle programů (EDS/ZED)

Údaje v Kč

Identifikační číslo a název programu		2025	2026	2027
321	Grantová agentura České republiky	4 663 158 419	4 663 158 419	4 663 158 419
Z2101	Standardní projekty	3 120 590 033	3 120 590 033	3 120 590 033
Z2102	Mezinárodní projekty	63 571 000	63 571 000	63 571 000
Z2103	Grantové projekty excelence v základním výzkumu EXPRO	625 361 000	625 361 000	625 361 000
Z2104	LA granty - mezinár. granty na principu hodnocení Lead Agency	378 636 386	378 636 386	378 636 386
Z2106	Grantové projekty JUNIOR STAR	375 000 000	375 000 000	375 000 000
Z2109	POSTDOC Individual Fellowship	100 000 000	100 000 000	100 000 000
322	Ministerstvo průmyslu a obchodu	31 359 626 573	14 019 434 899	14 019 434 899
12225	Podpora reprodukce majetku k realizaci procesu ZNHČ od roku 2019	427 000 000	427 000 000	427 000 000
12226	Odstraňování následků těžby uranu v oblasti Stráže pod Ralskem státním podnikem DIAMO na léta 2023 - 2027	90 000 000	90 000 000	90 000 000
Z2201	Ochrana spotřebitele - NNO	8 000 000	8 000 000	8 000 000
Z2203	Národní plán obnovy - komponenty administrované MPO	8 487 967 764		
Z2204	Operační program Technologie a aplikace pro konkurenceschopnost	8 066 163 531		
Z2208	Dotace na mezinárodní akreditaci pro ČIA, o.p.s.	2 000 000	2 000 000	2 000 000
Z2209	Dotace na zahlazování následků hornické činnosti	2 514 600 000	2 514 600 000	2 514 600 000
Z2210	Dotace z úhrad z vydobytých nerostů	123 333 333	123 333 333	123 333 333
Z2212	Odstraňování následků těžby uranu v oblasti Stráže pod Ralskem státním podnikem DIAMO	1 310 000 000	1 210 000 000	1 210 000 000
Z2224	Dlouhodobý koncepční rozvoj výzkumných organizací	505 501 566	505 501 566	505 501 566
Z2226	program The Country for the Future (2020-2027)	1 295 546 814	620 000 000	620 000 000
Z2232	Dotace na obnovitelné zdroje energie	8 500 000 000	8 500 000 000	8 500 000 000
Z2233	Komunitární program COSME - Business Innovation Support Network 3	19 000 000	19 000 000	19 000 000
Z2249	Program meziregionální spolupráce 2021+ (GDT)	1 030 698		
Z2250	Operační program Jan Amos Komenský	4 740 446		
Z2251	Program nadnárodní spolupráce Central Europe 2021+ (INFINITY)	1 231 460		
Z2252	Czechinvest _ Interreg Danube _ projekt PilotInnCities	3 510 961		
327	Ministerstvo dopravy	123 970 307 204	67 444 046 723	66 865 855 555
12776	Ostatní dotace pro SFDI	81 804 945 820	62 612 538 328	62 012 538 328
Z2701	Dotace pro Státní fond dopravní infrastruktury	37 397 288 000		
Z2702	Ostatní výdaje spojené s dopravní politikou státu	262 609 441	259 247 441	260 598 441
Z2703	Drážní a kombinovaná doprava	4 505 463 943	4 572 260 954	4 592 718 786

Dotační výdaje kapitol podle programů (EDS/ZED)

Údaje v Kč

Identifikační číslo a název programu		2025	2026	2027
329	Ministerstvo zemědělství	48 451 386 061	17 511 117 961	17 511 117 961
12934	Vypořádání práv k nemovitým věcem dotčeným plánovanou realizací komplexního řešení sucha na Rakovnicku	70 000 000	5 000 000	5 000 000
12936	Podpora prevence před povodněmi IV	350 000 000	140 000 000	50 000 000
12938	Podpora retence vody v krajině – rybníky a vodní nádrže II. etapa	100 000 000	150 000 000	150 000 000
12940	Podpora opatření pro zmírnění negativních dopadů sucha a nedostatku vody	300 000 000	300 000 000	300 000 000
12941	Podpora výstavby a technického zhodnocení infrastruktury vodovodů a kanalizací III	600 000 000	600 000 000	600 000 000
12943	Podpora opatření pro zmírnění dopadů sucha – projektová příprava a realizace nezbytných investic	127 000 000	10 000 000	
12949	Podpora opatření na malých vodních nádržích a drobných vodních tocích – 3. etapa	103 000 000	200 000 000	200 000 000
12950	Podpora prevence před povodněmi V	150 000 000	395 000 000	495 000 000
12967	Údržba a obnova kulturních a venkovských prvků II	50 000 000	50 000 000	50 000 000
12972	Centra odborné přípravy 2024 - 2028	70 000 000	70 000 000	70 000 000
Z2901	Společná zemědělská politika - PRV	36 203 216 194	10 718 490 794	10 718 490 794
Z2902	Dotace na činnost SZIF	2 350 000 000	2 150 000 000	2 150 000 000
Z2903	Podpora lesního hospodářství	1 060 000 000	100 000 000	100 000 000
Z2904	Podpora vodního hospodářství	50 000 000	50 000 000	50 000 000
Z2905	Podpora nestátním neziskovým organizacím MZe	40 000 000	40 000 000	40 000 000
Z2908	Operační program Rybářství 2021-2027	140 542 700	45 000 000	45 000 000
Z2909	Podpora agrárního sektoru - Podpůrné a další programy	5 455 000 000	1 255 000 000	1 255 000 000
Z2910	Podpora agrárního sektoru	85 000 000	85 000 000	85 000 000
Z2911	Dlouhodobý koncepční rozvoj výzkumných organizací	547 627 167	547 627 167	547 627 167
Z2912	Program aplikovaného výzkumu MZe "Země" (2017-2025)	227 920 650		
Z2914	Program na podporu aplikovaného výzkumu MZe "Země II" (2024-2032)	372 079 350	600 000 000	600 000 000

Dotační výdaje kapitol podle programů (EDS/ZED)

Údaje v Kč

Identifikační číslo a název programu		2025	2026	2027
333	Ministerstvo školství, mládeže a tělovýchovy	248 463 104 134	233 303 907 774	233 305 662 839
13322	Rozvoj a obnova materiálně technické základny veřejných vysokých škol	1 745 994 748	2 051 362 440	966 086 781
13324	Rozvoj a obnova materiálně technické základny lékařských a pedagogických fakult veřejných vysokých škol	500 000 000	194 632 308	
13325	Rozvoj a obnova materiálně technické základny veřejných vysokých škol			1 279 907 967
13334	Podpora rozvoje infrastruktury základního vzdělávání zřizovaného obcemi a dobrovolnými svazky obcí	630 000 000	630 000 000	630 000 000
13335	Podpora zajištění vybraných investičních podpůrných opatření při vzdělávání dětí, žáků a studentů se speciálními vzdělávacími potřebami + NRPM (Národní rozvojový program mobility pro všechny)	10 000 000	9 506 146	
13336	Zajištění NRPM a podpora zajištění vybraných investičních podpůrných opatření při vzdělávání dětí, žáků a studentů se speciálními vzdělávacími potřebami		493 854	10 000 000
13372	Rozvoj materiálně technické základny mimoškolních aktivit dětí a mládeže	25 194 100	25 194 100	25 194 100
Z3301	Dotace na činnost škol a školských zařízení zřizovaných ÚSC a DSO	196 381 098 875	196 381 098 875	196 381 098 875
Z3302	Dotace na činnost soukromých škol a školských zařízení	12 798 211 937	12 798 211 937	12 798 211 937
Z3305	Dotace na činnost škol a školských zařízení - církevní zřizovatel	2 930 009 127	2 930 009 127	2 930 009 127
Z3307	Dlouhodobý koncepční rozvoj výzkumných organizací	9 570 111 989	9 570 111 989	9 570 111 989
Z3308	Specifický vysokoškolský výzkum	1 048 777 200	1 048 777 200	1 048 777 200
Z3309	Eurostars	25 000 000	25 000 000	25 000 000
Z3310	Společná technologická iniciativa ECSEL	12 553 108	12 553 108	12 553 108
Z3311	Evropský metrologický program pro inovace a výzkum	5 285 430	5 285 430	5 285 430
Z3312	Horizont 2020 - rámcový program pro výzkum a inovace	9 408 034	4 750 323	4 750 323
Z3314	Makroregionální spolupráce ve výzkumu, vývoji a inovacích	21 706 045	21 706 045	21 706 045
Z3315	Evropská zájmová skupina pro spolupráci s Japonskem	15 000 000	15 000 000	15 000 000
Z3316	Podpora mobility výzkumných pracovníků a pracovníků v rámci mezinárodní spolupráce ve VaVal	10 000 000	10 000 000	10 000 000
Z3317	Program pro financování projektů mnohostranné vědeckotechnické spolupráce v Podunajském regionu	2 732 833	3 000 000	3 000 000
Z3318	EuroHPC projekty	15 046 629	15 046 629	15 046 629
Z3319	Projekty velkých infrastruktur pro VaVal	1 866 958 667	1 721 272 800	1 721 272 800
Z3320	Projekty sdílených činností	538 570 947	684 256 814	684 256 814
Z3321	ERC CZ	316 509 293	266 509 293	266 509 293
Z3323	Inter-Excellence II	652 337 350	702 337 350	702 337 350
Z3324	Program podpory excelentního výzkumu v prioritních oblastech veřejného zájmu ve zdravotnictví EXCELES	1 086 618 428		
Z3327	JAK ZED	11 560 373 843	3 301 181 201	3 302 936 266
Z3328	Národní plán obnovy - komponenta 3.2	5 543 699 377		
Z3329	Výzva na podporu integrace romské menšiny	11 587 500	11 587 500	11 587 500
Z3330	Výzva na podporu vzdělávání v jazycích národnostních menšin	13 535 100	13 535 100	13 535 100
Z3331	Na učitelích záleží	4 500 000	4 500 000	4 500 000
Z3332	Národní plán obnovy - digitalizace	242 494 526		
Z3333	Výzva na podporu aktivit integrace cizinců v regionálním školství	1 566 286	1 566 286	1 566 286
Z3334	Výzva na aktivity v oblasti primární prevence rizikového chování a podpory duševního zdraví ve školách a školských zařízeních	35 846 100	35 846 100	35 846 100
Z3335	Výzva na podporu romských žáků a studentů středních škol, konzervatoří a vyšších odborných škol	6 300 000	6 300 000	6 300 000
Z3336	Výzva SG na podporu přípravy sportovních talentů ve školách s oborem vzdělání Gymnázium se sportovní přípravou	18 000 000	18 000 000	18 000 000
Z3337	Podpora projektů a studia zahraničních stipendistů studujících na veřejných vysokých školách	17 958 000	17 958 000	17 958 000
Z3338	Podpora práce s dětmi a mládeží	288 613 792	289 513 792	289 513 792
Z3339	Výzva na podporu školního stravování žáků základních škol	60 000 000	60 000 000	60 000 000
Z3340	Podpora rozvoje dvojjazyčného vzdělávání na středních školách v České republice	1 008 900	1 008 900	1 008 900

Dotační výdaje kapitol podle programů (EDS/ZED)

Údaje v Kč

Identifikační číslo a název programu	2025	2026	2027
Z3341 Financování činnosti vysokých škol	280 618 769	280 618 769	280 618 769
Z3342 Dotace na podporu dalších úkolů v oblasti VŠ	50 000 000	50 000 000	50 000 000
Z3349 Podpora účasti dětí na předškolním vzdělávání	10 000 000	10 000 000	10 000 000
Z3350 9B Evropské partnerství v oblasti metrologie	6 095 286	6 095 286	6 095 286
Z3351 9D Doplňkový program Evropského společenství pro atomovou energii (EURATOM) pro výzkum a odbornou přípravu (2021–2025)	24 203 000	24 203 000	24 203 000
Z3352 9G Podpora vědeckých výměn mezi Českou republikou a Spojenými státy americkými	12 000 000	12 000 000	12 000 000
Z3353 9F Makro-regionální spolupráce ve výzkumu, vývoji a inovacích	1 840 719	1 840 719	1 840 719
Z3354 9A Společný podnik pro klíčové digitální technologie (KDT JU)	22 150 893	22 150 893	22 150 893
Z3356 8K Česko-švýcarská spolupráce v oblasti výzkumných infrastruktur	33 587 303	9 886 460	9 886 460

334	Ministerstvo kultury	6 706 587 812	4 002 184 849	3 822 184 849
13422	Podpora rozvoje a obnovy materiálně technické základny regionálních kulturních zařízení, církví a náboženských společností	264 000 000	48 000 000	96 000 000
13423	Kofinancování projektů regionální kulturní infrastruktury	320 000 000	350 000 000	110 000 000
13452	Integrovaný systém ochrany movitého kulturního dědictví II	21 500 000		
13453	Akviziční fond	61 000 000	21 000 000	21 000 000
13454	Integrovaný systém ochrany movitého kulturního dědictví III.		17 500 000	17 500 000
Z3402	Program aplik. VaV národní a kulturní identity - NAKI III (2023-2030)	342 760 000	342 760 000	342 760 000
Z3403	Dlouhodobý koncepční rozvoj výzkumných organizací	148 950 000	148 950 000	148 950 000
Z3404	Centrum pro dokumentaci majetkových převodů kulturních statků obětí 2. světové války	14 255 000	14 255 000	14 255 000
Z3405	Nadační fond obětem holocaustu	33 500 000	33 500 000	33 500 000
Z3407	Program státní podpory profesionálních divadel a stálých profesionálních symfonických orchestrů a pěveckých sborů	400 000 000	450 000 000	450 000 000
Z3408	Kulturní aktivity	835 618 000	641 618 000	653 618 000
Z3409	Program státní podpory festivalů profesionálního umění	280 000 000	130 000 000	130 000 000
Z3410	Veřejné informační služby knihoven	48 207 000	38 207 000	38 207 000
Z3411	Podpora standardizovaných veřejných služeb muzeí a galerií	2 500 000	2 500 000	2 500 000
Z3412	Podpora expozičních a výstavních projektů	7 000 000	7 000 000	7 000 000
Z3413	Podpora výchovně vzdělávacích aktivit v muzejnictví	2 500 000	2 500 000	2 500 000
Z3414	Program záchrany architektonického dědictví	235 000 000	235 000 000	235 000 000
Z3415	Havarijní program	343 000 000	283 000 000	283 000 000
Z3416	Program restaurování movitých kulturních památek	33 000 000	33 000 000	33 000 000
Z3417	Program regenerace městských památkových rezervací a městských památkových zón	168 000 000	168 000 000	168 000 000
Z3418	Péče o vesnické památkové rezervace a zóny a krajinné památkové zóny	39 000 000	39 000 000	39 000 000
Z3419	Program podpory pro památky světového dědictví	6 000 000	6 000 000	6 000 000
Z3420	Podpora obnovy kulturních památek prostřednictvím obcí s rozšířenou působností	122 000 000	122 000 000	122 000 000
Z3421	Podpora projektů integrace příslušníků romské komunity	2 000 000	2 000 000	2 000 000
Z3422	Podpora kulturních aktivit národnostních menšin	12 150 000	10 150 000	10 150 000
Z3423	Podpora rozšiřování a přijímání informací v jazycích národnostních menšin	22 850 000	20 850 000	20 850 000
Z3424	Státní fond kinematografie - dotace ze SR účelově určená na filmové pobídky	1 400 000 000	600 000 000	600 000 000
Z3425	Státní fond kinematografie - dotace ze SR	7 400 000	7 400 000	7 400 000
Z3426	Státní fond kinematografie - dotace na poskytování podpory kinematografie	225 494 849	225 494 849	225 494 849
Z3427	Státní fond kultury České republiky	2 500 000	2 500 000	2 500 000
Z3428	Národní plán obnovy	1 306 402 963		

Dotační výdaje kapitol podle programů (EDS/ZED)

Údaje v Kč

Identifikační číslo a název programu		2025	2026	2027
335	Ministerstvo zdravotnictví	3 494 909 212	2 085 409 212	2 075 409 212
33571	Podpora rozvoje přístupnosti a zkvalitňování zdravotních služeb	10 000 000	10 000 000	
Z3502	Dlouhodobý koncepční rozvoj výzkumných organizací	724 399 713	724 399 713	724 399 713
Z3504	Resortní program výzkumu V. (2020-2026)	1 238 359 499	1 238 359 499	1 238 359 499
Z3508	Národní program řešení problematiky HIV/AIDS	10 000 000		
Z3509	Program vyrovnání příležitostí pro občany se zdravotním postižením	52 000 000		
Z3511	Specializační vzdělávání lékařů	390 000 000		
Z3512	Atestační zkoušky - nelékařská povolání	5 000 000		
Z3513	Specializační vzdělávání nelékařů	65 000 000		
Z3514	Cena PhDr. Alice Garrigue Masarykové (Ceny ministra dle UV 248/2007)	1 000 000	1 000 000	1 000 000
Z3515	Specializační vzdělávání - univerzity	40 000 000		
Z3516	ZZS dotace krajům - neinvestiční	79 500 000	79 500 000	79 500 000
Z3518	Financování Českého červeného kříže (tzv. institucionální příspěvek)	32 150 000	32 150 000	32 150 000
Z3524	Agregace komponenta 6.2	550 000 000		
Z3525	Agregace komponenta 6.1	270 000 000		
Z3528	Podpora zdraví a zdravotní péče	17 500 000		
Z3529	Operační program Zaměstnanost+	10 000 000		
336	Ministerstvo spravedlnosti	17 100 000	17 100 000	17 100 000
Z3601	Program podpory práce s rodinami osob odsouzených k výkonu trestu odnětí svobody	1 800 000	1 800 000	1 800 000
Z3602	Rozvoj probačních a resocializačních programů pro dospělé pachatele	1 800 000	1 800 000	1 800 000
Z3603	Rozvoj probačních a resocializačních programů pro mladistvé delikventy	1 300 000	1 300 000	1 300 000
Z3604	Rozvoj služeb pro oběti trestné činnosti poskytovaných na základě zákona č. 45/2013 Sb., o obětech trestných činů	7 900 000	7 900 000	7 900 000
Z3607	Prevence korupčního jednání	4 300 000	4 300 000	4 300 000
346	Český úřad zeměměřický a katastrální	13 553 409	13 553 409	13 553 409
Z4601	Dlouhodobý koncepční rozvoj veřejné výzkumné instituce od 2023	13 553 409	13 553 409	13 553 409
361	Akademie věd České republiky	7 813 819 665	7 818 336 415	7 843 401 415
Z6101	Dlouhodobý koncepční rozvoj výzkumných organizací	5 925 722 028	5 925 722 028	5 925 722 028
Z6102	Podpora činnosti pracovišť AV ČR	1 873 197 637	1 877 714 387	1 902 779 387
Z6103	Podpora činnosti vědeckých a učených společností	14 900 000	14 900 000	14 900 000
362	Národní sportovní agentura	7 736 693 798	6 736 693 798	6 736 693 798
16252	Regionální sportovní infrastruktura	490 000 000	490 000 000	490 000 000
16254	Nadregionální sportovní infrastruktura	140 000 000		
16255	Standardizovaná sportovní infrastruktura	500 000 000	500 000 000	500 000 000
16256	Národní sportovní centra	200 000 000		
Z6201	Státní sportovní reprezentace	2 283 000 000	2 070 000 000	2 070 000 000
Z6202	Významné sportovní akce	537 000 000	417 000 000	417 000 000
Z6203	Rozvoj a podpora sportu	3 586 693 798	3 259 693 798	3 259 693 798
375	Státní úřad pro jadernou bezpečnost	189 035 236	204 035 236	191 438 196
17530	Materiálně technické a provozní zabezpečení základních funkcí Státního úřadu pro jadernou bezpečnost IV	189 035 236	204 035 236	191 438 196

Dotační výdaje kapitol podle programů (EDS/ZED)

Údaje v Kč

Identifikační číslo a název programu		2025	2026	2027
377	Technologická agentura České republiky	6 437 123 895	5 625 140 066	5 845 140 066
Z7701	EPSILON (2015-2026)	27 451 070	4 000 000	
Z7702	THÉTA (2018-2025)	332 899 927		
Z7704	Národní Centra kompetence (2018-2026)	1 398 549 355	1 076 976 439	1 067 645 673
Z7706	DELTA2 (2020-2025)	156 004 639		
Z7710	MŽP-Prostředí pro život (2020-2026)	658 567 874	396 512 212	
Z7711	MD-Doprava 2020+ (2020-2026)	170 402 640	37 304 828	
Z7712	MPO-TREND (2020-2027)	1 642 755 736	555 506 199	345 000 000
Z7713	Program na podporu aplikovaného výzkumu a inovací SIGMA	1 091 771 422	1 525 559 343	1 656 789 144
Z7714	Program na podporu aplikovaného výzkumu a inovací THÉTA 2	513 927 799	766 828 469	720 563 760
Z7715	Program veřejných zakázek v aplikovaném výzkumu a inovacích pro potřeby státní správy BETA3	67 000 000	120 000 000	150 000 000
Z7716	Program na podporu aplikovaného výzkumu a inovací v oblasti dopravy DOPRAVA 2030	164 774 161	314 736 000	385 141 489
Z7717	Prostředí pro život 2	113 019 272	377 716 576	850 000 000
Z7718	PRODEF	100 000 000	450 000 000	670 000 000
378	Národní úřad pro kybernetickou a informační bezpečnost	3 700 672		
Z7801	Program digitální Evropa	3 700 672		
398	Všeobecná pokladní správa	898 220 000	1 008 220 000	482 720 000
Z9824	Podpora a rozvoj oblastí života obcí a krajů, kterým stanovuje prioritu vláda ČR	55 000 000	55 000 000	55 000 000
Z9801	Další prostředky pro územní samosprávné celky	85 000 000	85 000 000	85 000 000
Z9802	Ostatní výdaje VPS (pro územní samosprávné celky)	508 220 000	618 220 000	92 720 000
Z9805	Dotační výdaje VPS (mimo ÚSC)	250 000 000	250 000 000	250 000 000
Dotační výdaje kapitol podle programů EDS		95 891 986 689	72 311 902 412	71 486 665 372
Dotační výdaje kapitol podle programů ZED		465 264 511 437	327 932 294 457	327 669 323 354
Dotační výdaje kapitol podle programů (EDS/ZED) celkem		561 156 498 126	400 244 196 869	399 155 988 726

Výdaje kapitol na správu majetku ve vlastnictví státu (SMVS)

Údaje v Kč

Identifikační číslo a název programu		2025	2026	2027
301	Kancelář prezidenta republiky	111 840 000	51 840 000	51 840 000
00101	Pořízení a reprodukce majetku Kanceláře prezidenta republiky - od roku 2020	111 840 000	51 840 000	51 840 000
302	Poslanecká sněmovna Parlamentu	93 000 000	76 000 000	57 000 000
30202	Rozvoj a obnova materiálně technické základny Poslanecké sněmovny Parlamentu – od r. 2024	93 000 000	76 000 000	57 000 000
303	Senát Parlamentu	24 571 000	42 950 000	22 871 000
30302	Rozvoj a obnova materiálně technické základny Senátu Parlamentu od r. 2023	24 571 000	42 950 000	22 871 000
304	Úřad vlády České republiky	117 285 467	34 179 422	17 300 000
30402	Rozvoj a obnova materiálně technické základny Úřadu vlády ČR od roku 2023	117 285 467	34 179 422	17 300 000
305	Bezpečnostní informační služba	120 000 000	120 000 000	120 000 000
10503	Pořízení a obnova majetku Bezpečnostní informační služby	120 000 000	120 000 000	120 000 000
306	Ministerstvo zahraničních věcí	967 864 318	664 110 099	287 504 341
00601	Rozvoj a obnova materiálně-technické základny Ministerstva zahraničních věcí od r. 2019	666 364 318	572 110 099	198 004 341
30602	Rozvoj a obnova materiálně - technické základny Ministerstva zahraničních věcí od r. 2024	301 500 000	92 000 000	89 500 000
307	Ministerstvo obrany	66 017 598 566	68 037 223 379	73 582 195 649
10708	Strategický program pozemních sil	22 603 459 356	20 156 257 568	31 204 280 512
10712	Speciální síly AČR II	74 734 429	2 761 578 937	636 444 000
10729	Zachování a obnova historických hodnot I	8 685 402	5 200 000	5 000 000
10732	Strategický program udržení a rozvoje schopností Vzdušných sil AČR	3 596 053 552	4 969 118 337	3 607 625 759
10734	Rozvoj Vojenského zpravodajství IV	600 000 000		
10735	Rozvoj Vojenského zpravodajství V	1 505 000 000	3 209 400 000	3 670 000 000
10740	Udržení a rozvoj schopností nadzvukového letectva II	15 949 418 755	19 943 148 429	14 368 873 877
10742	Speciální síly AČR	645 837 212		
10745	Zapojení AČR do operací a pohotovostních sil II	293 705 011	496 129 325	255 596 000
10746	Udržení a rozvoj schopností spojovacího vojska AČR a informatizace MO	8 000 271 619	4 544 095 006	2 917 600 173
10749	Udržení a rozvoj schopností zdravotnické podpory	1 151 423 128	1 132 700 142	473 847 860
10753	Hradní stráž a Vojenská kancelář prezidenta republiky III	136 400 000	284 600 000	234 100 000
10762	Udržení a rozvoj schopností nadzvukového letectva	2 207 100 996	1 771 065 999	1 849 478 263
10769	Udržení a rozvoj schopností logistické podpory	5 801 918 344	4 463 015 636	8 305 200 205
10775	Zabezpečení civilně-správní části MO a státní příspěvkové organizace	2 844 940 762	3 455 420 000	4 822 316 883
10778	Vojenská policie	406 900 000	538 500 000	836 432 117
10782	Státní sportovní reprezentace III	171 750 000	286 994 000	374 200 000
10790	Rozmnožování sbírky muzejní povahy	20 000 000	20 000 000	21 200 000
308	Národní bezpečnostní úřad	100 715 325	92 500 000	22 500 000
10804	Rozvoj a obnova materiálně technické základny NBÚ od r. 2025	100 715 325	92 500 000	22 500 000
309	Kancelář veřejného ochránce práv	5 500 000	5 500 000	5 500 000
00901	Rozvoj a obnova materiálně technické základny KVOP	5 500 000	5 500 000	5 500 000

Výdaje kapitol na správu majetku ve vlastnictví státu (SMVS)

Údaje v Kč

Identifikační číslo a název programu		2025	2026	2027
312	Ministerstvo financí	1 092 676 179	1 310 562 035	1 835 053 215
01202	Rozvoj a obnova MTZ systému řízení MF	21 296 197	1 520 000	
01203	Rozvoj a obnova MTZ MF	329 060 000	322 299 138	321 800 318
01215	Rozvoj informačních systémů finanční správy	267 500 000	440 260 000	440 260 000
01218	Rozvoj a obnova MTZ FS	39 879 171		
01219	Materiálně technické zabezpečení FS ČR	38 880 829	80 000 000	80 000 000
01223	Obnova a rozvoj MTZ CS	308 377 489	149 332 897	79 332 897
01232	Přebíraný majetek do správy ÚZSVM	1 100 000	207 700 000	609 432 642
01233	Rozvoj a obnova MTZ ÚZSVM	85 882 493	97 600 000	115 977 358
01234	Rozvoj a obnova MTZ ÚZSVM		8 600 000	185 000 000
01242	Pořízení a obnova MTZ Kanceláře finančního arbitra	700 000		
01252	Rozvoj a obnova MTZ FAÚ		3 250 000	3 250 000
313	Ministerstvo práce a sociálních věcí	1 356 844 920	905 417 038	862 381 501
01301	Rozvoj a obnova materiálně technické základny Ministerstva práce a sociálních věcí	6 400 000	1 987 381	1 987 381
01303	Rozvoj a obnova materiálně technické základny Úřadu práce České republiky		131 395 830	
01311	Rozvoj a obnova ICT resortních informačních systémů	408 871 373	439 535 537	398 000 000
01323	Rozvoj a obnova materiálně technické základny České správy sociálního zabezpečení	514 419 768	280 000 000	280 000 000
01343	Rozvoj a obnova materiálně technické základny center sociálních služeb 2023 - 2027	27 440 000	27 440 000	27 440 000
01393	Rozvoj a obnova materiálně technické základny Úřadu práce České republiky	397 913 779	23 558 290	154 954 120
11302	Rozvoj a obnova materiálně technické základny systému Státního úřadu inspekce práce	1 800 000	1 500 000	
314	Ministerstvo vnitra	6 640 996 265	4 043 023 811	3 776 660 310
11410	Rozvoj areálu Policie České republiky v Praze 5 – Zbraslav – výstavba objektu KÚ	40 000 000	40 000 000	60 000 000
11413	Rozvoj a obnova materiálně technické základny státních archivů	88 670 844	76 670 844	76 670 844
11414	Rozvoj a obnova materiálně technické základny školství vzdělávání a tělovýchovy	100 700 000		
11415	Rozvoj areálu Policie České republiky v Praze 5 - Zbraslav	6 005 800		
11420	Realizace NPO a dalších projektů EU/FM v resortu MV	745 808 911		
11426	Rozvoj a obnova nemovitého majetku HZS	100 000 000		
11428	Pořízení, rozvoj a obnova informačních a komunikačních technologií pro HZS ČR	70 560 000	51 000 000	51 000 000
11429	Výstavba a rekonstrukce požárních stanic a dalšího nemovitého majetku HZS ČR	1 021 695 330	641 039 466	641 039 466
11430	Pořízení a obnova CAS a VT pro HZS ČR	715 609 567	100 000 000	100 000 000
11431	Pořízení a obnova techniky pro HZS ČR (s výjimkou CAS a VT)	134 000 000	720 000 000	720 000 000
11434	Rozvoj a obnova majetku školství, vzdělávání a tělovýchovy	9 500 000	10 500 000	10 500 000
11435	Rekonstrukce a zhodnocení nemovitého majetku Policie ČR	1 929 625 752	1 508 831 488	1 672 262 500
11436	Obnova a rozvoj funkcionalit ICT Policie ČR	771 531 175	181 742 440	112 487 500
11437	Rozvoj a obnova nemovitého majetku Policie ČR - II.	43 644 622	84 923 907	145 000 000
11438	Rozvoj a obnova movitého majetku Policie ČR	115 284 701	43 900 000	29 700 000
11439	Rozvoj a obnova služebních dopravních prostředků Policie ČR	169 781 584	92 347 000	90 000 000
11442	Realizace NPO MV - Kybernetická bezpečnost	110 999 868		
11443	Pořízení vrtulníků pro letecké hašení a plnění úkolů v oblasti IZS	200 000 000	200 000 000	
11450	Rozvoj a obnova majetku organizací resortu MV	39 600 000	33 000 000	33 000 000
11451	Rozvoj a obnova materiálně - technické základny organizací služeb resortu MV	167 978 111	137 068 666	
11490	Rozvoj a obnova informačních a komunikačních technologií resortu MV	60 000 000	122 000 000	35 000 000

Výdaje kapitol na správu majetku ve vlastnictví státu (SMVS)

Údaje v Kč

Identifikační číslo a název programu		2025	2026	2027
315	Ministerstvo životního prostředí	1 461 609 501	200 000 000	200 000 000
11504	Rozvoj a obnova MTZ systému řízení resortu MŽP - od. r. 2024	275 000 000	200 000 000	200 000 000
11534	Národní plán obnovy - Podpora obnovy přirozených funkcí krajiny v letech 2022 - 2025	283 754 970		
11535	Podpora účasti resortních organizací v projektech II (PUROP II)	902 854 531		
317	Ministerstvo pro místní rozvoj	1 309 752 045	623 318 430	627 726 390
11726	Rozvoj a obnova materiálně technické základny MMR na roky 2023 - 2029	200 296 956	300 296 956	304 704 916
11765	IROP 2021–2027 – výdajová část	604 793 999	199 482 157	199 482 157
11766	OPTP 2021–2027 – prioritní osa 1 – Podpora implementace EU fondů	392 686 958	123 539 317	123 539 317
11785	Facilita na podporu oživení a odolnosti (NPO)	14 343 000		
11786	NPO – VÝDAJE MMR NA KOMPONENTY 1.1, 4.1, 2.10 a 7.7	97 631 132		
322	Ministerstvo průmyslu a obchodu	589 759 600	562 860 000	545 673 000
12223	Příprava a obnova úložišť radioaktivních odpadů	430 673 000	462 660 000	445 473 000
12228	ICT systému řízení a MTZ MPO od roku 2023	159 086 600	100 200 000	100 200 000
327	Ministerstvo dopravy	282 388 698	275 188 698	275 188 698
12703	Rozvoj a obnova materiálně technické základny systému řízení MD - OSS	57 065 908	7 857 413	
12707	Rozvoj a obnova materiálně technické základny systému řízení MD - OSS	215 117 735	257 126 230	264 983 643
12708	Rozvoj a obnova materiálně-technické základny systému řízení MD-PO	10 205 055	10 205 055	10 205 055
328	Český telekomunikační úřad	88 700 000	62 148 052	56 762 000
12803	Rozvoj a obnova materiálně technické základny ČTÚ	88 700 000	62 148 052	56 762 000
329	Ministerstvo zemědělství	506 954 720	880 000 000	
12904	Zajištění obnovy a rozvoje informačních a komunikačních technologií a systémů MZe	200 000 000		
12905	Rozvoj a obnova materiálně technické základny systému řízení Ministerstva zemědělství	306 954 720	880 000 000	
333	Ministerstvo školství, mládeže a tělovýchovy	219 536 587	176 217 726	174 462 661
13301	Rozvoj a obnova materiálně technické základny systému řízení MŠMT	109 065 686	109 065 686	
13302	Rozvoj a obnova materiálně technické základny systému řízení MŠMT			109 065 686
13312	Rozvoj a obnova materiálně technické základny speciálních škol a systému náhradní výchovné péče na období 2019 až 2025	65 000 000		
13313	Rozvoj a obnova materiálně technické základny speciálních škol a systému náhradní výchovné péče na období 2026 až 2031		65 000 000	65 000 000
13382	Financování vybraných akcí Operačního programu Jan Amos Komenský	45 470 901	2 152 040	396 975

Výdaje kapitol na správu majetku ve vlastnictví státu (SMVS)

Údaje v Kč

Identifikační číslo a název programu		2025	2026	2027
334	Ministerstvo kultury	3 873 590 697	2 438 683 430	2 078 683 430
13404	Reprodukce majetku MK a organizací systému řízení	76 380 000	76 380 000	16 380 000
13405	Pořízení,obnova a provozování ITC systému řízení MK	9 000 000	9 000 000	9 000 000
13406	Pořízení, obnova a provozování ICT systému řízení MK z NPO	5 250 000		
13413	Rozvoj a obnova materiálně technické základny státních kulturních zařízení	80 000 000		
13414	Péče o národní kulturní dědictví I.	1 820 000 000	1 250 000 000	1 000 000 000
13415	Rozvoj a obnova materiálně technické základny státních kulturních zařízení	958 104 650	1 018 803 430	1 018 803 430
13452	Integrovaný systém ochrany movitého kulturního dědictví II	32 500 000		
13454	Integrovaný systém ochrany movitého kulturního dědictví III.		26 500 000	26 500 000
13472	Kulturní dědictví ve vlastnictví státu, podporované evropskými fondy 2021+	694 544 266	58 000 000	8 000 000
13473	Digitalizace kulturních statků a národních kulturních památek (Národní plán obnovy)	151 000 000		
13474	Další rozvoj digitalizace v oblasti knihoven (pro příjemce - státní příspěvkové organizace MK)	46 811 781		
335	Ministerstvo zdravotnictví	9 950 891 616	3 087 438 760	2 597 438 760
13509	Strategické investice přímo řízených organizací MZ	705 016 128	860 983 935	1 511 942 132
13513	Národní plán obnovy	6 354 649 306		
13514	Další operační programy a nástroje EU v období 21+	320 750 000	45 000 000	45 000 000
13515	Integrovaný regionální operační program 2021-2027	326 553 550	80 000 000	80 000 000
33511	Podpora rozvoje a obnovy materiálně technické základny fakultních nemocnic a nemocnic ve vlastnictví státu	273 541 372	340 500 000	40 500 000
33531	Podpora rozvoje a obnovy materiálně technické základny odborných léčebných ústavů a lázeňských léčebných ústavů	168 000 000	161 000 000	
33551	Rozvoj a obnova materiálně technické základny státní správy v působnosti MZ	20 000 000	20 000 000	20 000 000
33561	Program podpory a ochrany veřejného zdraví	13 500 000	15 000 000	10 000 000
33591	Strategické investice přímo řízených organizací MZ 2	1 768 881 260	1 564 954 825	889 996 628
336	Ministerstvo spravedlnosti	1 137 351 299	1 086 521 191	586 521 191
03601	Rozvoj a obnova MTZ justice od roku 2017	82 301 213	2 660 939	
03602	Rozvoj a obnova mat. tech. základny justice od roku 2023	207 571 335	362 168 957	404 562 591
03631	Rozvoj a obnova materiálně technické základny vězeňství na základě Koncepce vězeňství do roku 2025	215 381 995	181 958 600	181 958 600
13601	Rozvoj a obnova mat.tech.základny systému řízení Ministerstva spravedlnosti-od r.2007	16 131 720		
13611	Rozvoj a obnova materiálně-technické základny justice	615 965 036	539 732 695	
343	Úřad pro ochranu osobních údajů	22 000 000	1 600 000	
34303	Rozvoj a obnova materiálně technické základny Úřadu pro ochranu osobních údajů od r. 2025	22 000 000	1 600 000	
344	Úřad průmyslového vlastnictví	11 271 500	6 764 600	11 000 000
04403	Rozvoj a obnova materiálně technické základny ÚPV od r. 2022	11 271 500	6 764 600	11 000 000
345	Český statistický úřad	212 584 477	26 900 000	21 900 000
14502	Rozvoj a obnova materiálně technické základny ČSÚ	212 584 477	26 900 000	21 900 000
346	Český úřad zeměměřický a katastrální	217 756 342	186 484 107	141 484 107
34602	Rozvoj a obnova materiálně technické základny Českého úřadu zeměměřického a katastrálního od roku 2019	86 176 525	53 000 000	52 000 000
34603	Rozvoj a obnova materiálně technické základny Českého úřadu zeměměřického a katastrálního od roku 2024	131 579 817	133 484 107	89 484 107

Výdaje kapitol na správu majetku ve vlastnictví státu (SMVS)

Údaje v Kč

Identifikační číslo a název programu		2025	2026	2027
348	Český báňský úřad	14 236 595	10 766 595	9 266 595
04801	Rozvoj a obnova materiálně technické základny Českého báňského úřadu - od r. 2021	14 236 595	10 766 595	9 266 595
349	Energetický regulační úřad	16 777 383	5 600 000	5 600 000
14903	Rozvoj a obnova materiálně-technické základny Energetického regulačního úřadu	16 777 383	5 600 000	5 600 000
353	Úřad pro ochranu hospodářské soutěže	54 000 000	30 500 000	30 500 000
35302	Rozvoj a obnova materiálně technické základny Úřadu pro ochranu hospodářské soutěže – od r. 2021	54 000 000	30 500 000	30 500 000
355	Ústav pro studium totalitních režimů	7 500 000	3 000 000	3 000 000
15503	Rozvoj a obnova materiálně-technické základny Archivu bezpečnostních složek	4 500 000		
15504	„Rozvoj a obnova materiálně-technické základny Ústavu pro studium totalitních režimů – „Ústav“	3 000 000	3 000 000	3 000 000
358	Ústavní soud	14 480 332	17 503 000	4 503 000
05802	Rozvoj a obnova materiálně technické základny Ústavního soudu	14 480 332	17 503 000	4 503 000
359	Úřad Národní rozpočtové rady	1 100 000		
05903	Pořízení a obnova dopravních prostředků Úřadu Národní rozpočtové rady	1 100 000		
362	Národní sportovní agentura	10 000 000	10 000 000	10 000 000
16201	Rozvoj a obnova materiálně technické základny Národní sportovní agentury	10 000 000	10 000 000	10 000 000
364	Digitální a informační agentura	928 227 522	363 000 000	440 700 000
36401	Rozvoj a obnova materiálně technické základny Digitální a informační agentury	703 000 000	363 000 000	440 700 000
36402	Rozvoj a obnova materiálně technické základny Digitální a informační agentury_NPO programu	225 227 522		
371	Úřad pro dohled nad hospodařením politických stran a politických	6 589 400	6 589 400	6 589 400
17101	Pořízení majetku a rozvoj materiálně technické základny Úřadu pro dohled nad hospodařením politických stran a politických hnutí	6 589 400	6 589 400	6 589 400
372	Rada pro rozhlasové a televizní vysílání	2 900 000	3 540 000	820 000
17203	Pořízení, obnova a rozvoj majetku RRTV	2 900 000	3 540 000	820 000
374	Správa státních hmotných rezerv	233 000 000	225 137 000	472 841 000
17440	Pořízení, obnova materiálně technické základny systému řízení SSHR III - od roku 2024	233 000 000	225 137 000	472 841 000
375	Státní úřad pro jadernou bezpečnost	63 792 872	57 792 872	46 389 912
17530	Materiálně technické a provozní zabezpečení základních funkcí Státního úřadu pro jadernou bezpečnost IV	63 792 872	57 792 872	46 389 912
376	Generální inspekce bezpečnostních sborů	28 464 000	39 964 000	9 964 000
17630	Rozvoj a obnova materiálně technické základny GIBS III.	28 464 000	39 964 000	9 964 000
378	Národní úřad pro kybernetickou a informační bezpečnost	117 628 924	395 043 974	565 600 000
37802	Rozvoj a obnova materiálně technické základny NÚKIB od roku 2021	85 126 410	356 043 974	477 100 000
37803	Rozvoj a obnova materiálně technické základny NÚKIB od r. 2025	32 502 514	39 000 000	88 500 000

Výdaje kapitol na správu majetku ve vlastnictví státu (SMVS)

Údaje v Kč

Identifikační číslo a název programu	2025	2026	2027
--------------------------------------	------	------	------

381 Nejvyšší kontrolní úřad	27 500 000	32 000 000	19 150 000
08101 Rozvoj a obnova materiálně technické základny NKÚ od roku 2020	27 500 000	32 000 000	19 150 000

Výdaje kapitol na správu majetku ve vlastnictví státu (SMVS) celkem	98 059 236 150	86 197 867 619	89 582 570 160
---	----------------	----------------	----------------

Dotační výdaje kapitol podle programů EDS	95 891 986 689	72 311 902 412	71 486 665 372
Dotační výdaje kapitol podle programů ZED	465 264 511 437	327 932 294 457	327 669 323 354
Výdaje kapitol na správu majetku ve vlastnictví státu SMVS	98 059 236 150	86 197 867 619	89 582 570 160
Celkové výdaje státního rozpočtu na financování programů	659 215 734 276	486 442 064 488	488 738 558 886

Údaje platné k 23.09.2024 09:49

F.

**Zpráva o očekávaném vývoji státních finančních aktiv
a pasiv**

Očekávaný vývoj státních finančních aktiv a pasiv vymezených ustanovením § 36 zákona č. 218/2000 Sb. o rozpočtových pravidlech a o změně některých souvisejících zákonů (rozpočtová pravidla), ve znění pozdějších předpisů (dále také „rozpočtová pravidla“), je kvantifikován takto:

Tabulka 1: Vývoj státních finančních aktiv a pasiv (mil. Kč)

	Stav k 31.12.2023	Očekávaný stav		Změna za léta 2024 až 2025
		k 31.12.2024	k 31.12.2025	
1. Prostředky státu na depozitních bankovních účtech SFA	15 282,9	56 567,1	63 560,6	48 277,7
v tom: prostředky z výsledků rozpočtového hospodaření minulých let	265,8	265,8	265,8	0,0
prostředky na uspořádacích bankovních účtech SFA	995,7	774,6	774,6	-221,1
prostředky na ostatních korunových depozitních bankovních účtech SFA	10 233,2	55 526,7	62 520,2	52 287,0
prostředky na cizoměnových účtech SFA	3 788,3	0,0	0,0	-3 788,3
2. Pohledávky státu vůči zahraničí vč. pohledávek z deblokací	19 634,5	20 053,3	19 935,3	300,8
v tom: vládní pohledávky vůči zahraničí	10 884,8	11 229,3	11 115,3	230,5
převzaté zahraniční pohledávky státu (od ČSOB)	2 395,2	2 445,9	2 441,9	46,7
pohledávky vůči deblokátorům zahraničních pohledávek	204,3	208,4	208,4	4,1
mezivládní organizace	1 583,9	1 603,4	1 603,4	19,5
ostatní	4 566,3	4 566,3	4 566,3	0,0
3. Pohledávky státu vůči tuzemsku ve správě MF	42 751,2	43 026,2	43 026,2	275,0
v tom: z poskytnutých státních půjček a návratných finančních výpomocí	0,0	0,0	0,0	0,0
z realizovaných státních záruk za bankovní úvěry	0,0	0,0	0,0	0,0
pohledávky za fyzickou osobou	26,2	26,2	26,2	0,0
poskytnuté úvěry *)	42 725,0	43 000,0	43 000,0	275,0
4. Majetkové účasti státu ve správě MF	58 425,8	58 945,3	59 260,5	834,7
v tom : účasti u zahraničních společností, mezinárodních bank a mezivládních organizací	15 279,1	15 798,4	16 113,6	834,6
účasti u tuzemských společností	43 146,7	43 146,9	43 146,9	0,1
z toho : převzaté po ČKA	1 912,2	1 912,2	1 912,2	0,0
účasti u zahraničních společností převzaté po ČKA	0,0	0,0	0,0	0,0
5. Cenné papíry a ostatní finanční aktiva	218 789,7	150 000,0	150 000,0	-68 789,7
v tom : z finančního investování na účtech řízení likvidity státní pokladny	178 759,7	150 000,0	150 000,0	-28 759,7
z finančního investování na jaderném účtu **)	40 030,0	0,0	0,0	-40 030,0
držba tuzemských cenných papírů z finančního investování na důchodovém účtu				0,0
pohledávka z půjčky České exportní bance				0,0
pohledávka z prodeje akcií společnosti Arcelor Mittal Ostrava				0,0
Státní finanční aktiva celkem	354 884,1	328 591,9	335 782,6	-19 101,5
1. Emise státních dluhopisů na domácím trhu	2 958 733,8	3 142 284,8	3 374 285,0	415 551,2
v tom: státní pokladniční poukázky	44 881,5	74 450,0	74 450,0	29 568,5
střednědobé a dlouhodobé státní dluhopisy (vč. dluhopisů pro občany)	2 913 852,3	3 067 834,8	3 299 835,0	385 982,7
2. Přijaté úvěry	147 369,8	170 761,6	187 153,4	39 783,6
3. Emise státních dluhopisů na zahraničních trzích	4 743,3	54 193,3	54 193,3	49 450,0
4. Přijaté zápůjčky	0,0	0,0	0,0	0,0
5. Nesplacená část upsaného kapitálu	79 487,9	81 968,0	82 598,2	3 110,3
6. Jiné	52,7	50,8	50,8	-1,8
Státní finanční pasiva celkem	3 190 387,5	3 449 258,5	3 698 280,7	507 893,2

Zdroj: MF

*) úvěry poskytnuté dle § 35 odst. 5 a § 35a odst. 4 zákona č. 218/2000 Sb.

**) v souladu s novelizovaným zněním ustanovení § 36 odst. 7 a) zákona č. 218/2000 Sb. není jmenovitá hodnota SDD nakoupených z prostředků jaderného účtu zahrnuta do státních finančních pasiv vykazovaných k 31.12.

V návaznosti na příslušné ustanovení zákona č. 465/2011 Sb., kterým se mění zákon č. 218/2000 Sb. o rozpočtových pravidlech, nejsou do státních finančních aktiv (dále SFA) zahrnovány pohledávky z návratných finančních výpomocí poskytnutých z rozpočtové kapitoly 398 – Všeobecná pokladní správa a rovněž pohledávky ze státních záruk, realizovaných z prostředků kapitoly 398 – Všeobecná pokladní správa.

Očekávané zvýšení stavu peněžních prostředků na bankovních účtech SFA vedených u České národní banky (dále ČNB) o zhruba 52,3 mld. Kč je dáno především tím, že volné peněžní prostředky jaderného účtu byly přes konec roku 2023 investovány formou reverzních repo operací a do stavu SFA tudíž nebyly promítnuty jako

zůstatek na účtu, nýbrž v podobě cenných papírů z finančního investování. Tento nárůst je mírně korigován očekávaným poklesem stavu na cizoměnových účtech SFA, který vyplývá ze standardních příjmových a výdajových operací uskutečňovaných na těchto účtech.

Očekávaný růst stavu prostředků na ostatních korunových depozitních bankovních účtech SFA je rovněž dán předpokládanými příjmy z titulu inkasovaných dividend ve výši cca 4,7 mld. Kč. Dle usnesení vlády České republiky ze dne 7. května 2024 č. 301 již nejsou dividendy vybraných společností převáděny na zvláštní účet rezervy důchodového pojištění, jsou však nadále součástí SFA. V této souvislosti proto není očekávána změna stavu disponibilních prostředků zvláštního účtu rezervy dů-

chodového pojištění. Tyto prostředky budou jako součást souhrnného účtu státní pokladny zapojeny do řízení likvidity a nebudou investovány přímo.

Očekávané zvýšení stavu jaderného účtu o cca 4,7 mld. Kč v letech 2024 až 2025 vychází především z předpokladu kontinuálních odvodů od původců radioaktivních odpadů ve standardní výši, z plánované výše úhrad na činnost SÚRAO a inkasovaných výnosů z investování.

Ve 2. pololetí 2024, ani v roce 2025 nejsou plánovány žádné transfery do jiných rozpočtových kapitol z kapitoly 397 – Operace státních finančních aktiv.

U majetkových účastí státu u zahraničních společností, mezinárodních bank a mezivládních organizací se očekává celkové zvýšení stavu o cca 0,8 mld. Kč na úroveň 16,1 mld. Kč.

V případě Rozvojové banky Rady Evropy (CEB) byla usnesením vlády ze dne 27. září 2023 č. 717 schválena účast České republiky na navýšení kapitálu. Podíl České republiky na tomto navýšení činí 33 395 000 EUR, z toho splatná část představuje 9 430 748 EUR. Úhrada této splatné části probíhá ve čtyřech splátkách. Ve 2. pololetí 2024 již byla uhrazena 2. splátka a v roce 2025 bude provedena úhrada 3. splátky. V případě Evropské investiční banky (EIB) se v letech 2024 a 2025 neočekává změna v kapitálové účasti České republiky.

Celkový nárůst stavu zahraničních majetkových účastí je dán rovněž očekávaným nárůstem upsaného i splaceného kapitálu u Mezinárodní finanční korporace (IFC) ze Skupiny Světové banky, a to o 3 587 000 USD v průběhu roku 2025. V případě dalších institucí ze Skupiny Světové banky nejsou do konce roku 2025 očekávány změny. U mezinárodní asociace pro rozvoj (IDA) mají platby charakter příspěvků. Nejedná se o majetkovou účast.

V případě Evropské banky pro obnovu a rozvoj (EBRD) bylo schváleno navýšení základního kapitálu. Celkový podíl České republiky na tomto navýšení činí 34 420 000 EUR. V průběhu 1. pololetí 2025 je předpokládána úhrada první z pěti ročních splátek ve výši 6 884 000 EUR.

Do uvažovaných stavů majetkových účastí u mezinárodních bank jsou promítnuty rovněž kreditní kurzové rozdíly v úhrnné výši cca 316,5 mil. Kč, které souvisí s vývojem směnného kurzu Kč vůči EUR a vůči USD v 1. pololetí roku 2024. U společností E.ON S.E. a UNIPER S.E. je výše majetkové účasti ovlivněna vedle směnného kurzu Kč vůči EUR rovněž vývojem reálné hodnoty veřejně obchodovatelných akcií. V 1. pololetí 2024 reálná hodnota akcií klesla, naproti tomu došlo k mírnému růstu směnného kurzu EUR vůči Kč.

Pokud jde o majetkové účasti státu u tuzemských společností, připravuje se prodej Kongresového centra Praha, a.s. Nutno zdůraznit, že o prodeji není v tuto chvíli definitivně rozhodnuto. U ostatních tuzemských majetkových účastí se v letech 2024 až 2025 neočekává žádná

změna s tím, že dominantní složkou zůstává majetková účast u společnosti Letiště Praha, a.s. ve výši cca 27,0 mld. Kč. Zvláštní kategorii pak představují majetkové účasti převzaté po bývalé České konsolidační agentuře (ČKA) ve výši 1,9 mld. Kč. Ani u těchto majetkových účastí nejsou v období 2024 a 2025 předpokládány změny.

Pokud jde o vládní a ostatní pohledávky státu vůči zahraničí a vůči jejich deblokátorům, nejsou ve 2. pololetí 2024 a v roce 2025 předpokládány výrazné změny. Očekávaný stav pohledávek vůči zahraničí je dán výší předpokládaných splátek, připsaných úroků a rovněž kreditními kurzovými rozdíly vyčíslenými za 1. pololetí 2024 na cca 0,5 mld. Kč. Uvažované příjmy z vládních úvěrů ve výši 174 mil. Kč se týkají smluvně zajištěných splátek pohledávky vůči Iráku. Z převzatých pohledávek se od roku 2020 uskutečňuje vypořádání pohledávky za Běloruskem prostřednictvím Ministerstva zahraničních věcí, a to formou postupného zápočtu proti nájmu za budovu velvyslanectví v Minsku. Výnos z pohledávky za Běloruskem lze za roky 2024 a 2025 odhadnout v řádu jednotek milionů Kč (pokud nebude splácení přerušeno s ohledem na aktuální politickou situaci). Od roku 2017 je v rámci podrozvahy vedena pohledávka vůči deblokátorům původní pohledávky vůči Indonésii v úhrnném rozsahu cca 63,9 mil. Kč (údaj k 30. 6. 2024).

Jako součást zahraničních pohledávek za mezivládními organizacemi je od 1. pololetí 2023 evidována pohledávka za Mezinárodní bankou hospodářské spolupráce (MBHS), a to z důvodu ukončení členství České republiky v této organizaci s tím, že dosud nedošlo k vypořádání podílu České republiky na splaceném kapitálu. Aktuálně probíhají mezi Českou republikou a Mezinárodní bankou hospodářské spolupráce jednání o dohodě o vypořádání vzájemných závazků, k uzavření dohody však doposud nedošlo.

V jednání je též vypořádání pohledávky za Alžírskou demokratickou a lidovou republikou. V nejbližší době by mělo dojít ke schválení podpisu trojstranné dohody mezi Alžírskou demokratickou a lidovou republikou na jedné straně a Českou republikou a Slovenskou republikou na druhé straně. Pokud vláda podpis dohody schválí, mělo by k podpisu dojít do konce září 2024, kdy by měla ze strany Alžírské demokratické a lidové republiky také přijít první splátka.

Pokud jde o pohledávky vůči tuzemsku, je v letech 2024 až 2025 očekáván jejich mírný růst cca o 0,2 mld. Kč, a to zejména z titulu úvěrů poskytnutých dle § 35a odst. 4 rozpočtových pravidel. Ostatní tuzemské pohledávky, definované ustanovením § 36 odst. 2) písm. d) rozpočtových pravidel představuje pohledávka za fyzickými osobami, která se vztahuje k podvodné deblokaci zahraniční pohledávky vůči Peru a je řešena v trestním a občanskoprávním řízení. Změna jejího stavu není v letech 2024 až 2025 očekávána.

Průběžné zůstatky cenných papírů ve formě státních pokladničních poukázek a poukázek ČNB v držbě státu z finančního investování na účtech řízení likvidity státní pokladny se budou pohybovat v řádu stovek miliard Kč. Na základě změny metodiky (provedené v roce 2015), z důvodu eliminace rizika duplicitního započtení s peněžními prostředky na účtech SFA nejsou tyto cenné papíry zahrnovány do SFA, a to do výše odpovídající celkovému stavu peněžních prostředků na platebních účtech SFA.

Státní finanční aktiva nezahrnují předpoklad poskytování nových dlouhodobých vývozních úvěrů na vládní úrovni v návaznosti na usnesení vlády ze dne 3. 11. 2004 č. 1070, které by byly v plné výši financovány ze státního rozpočtu v období let 2024 a 2025.

Očekávaný růst stavu státních finančních pasiv v letech 2024 až 2025 o cca 507,9 mld. Kč vychází z kvantifikací rozpočtové kapitoly 396 – Státní dluh, a to ze skutečné výše státních finančních pasiv 3 190,4 mld. Kč k 31. 12. 2023 (včetně závazků z nesplaceného upsaného kapitálu ve výši 79,5 mld. Kč, které však nejsou vykazovány v rámci státního dluhu), z jejich předpokládaného stavu ve výši 3 449,3 mld. Kč na konci roku 2024 a 3 698,3 mld. Kč na konci roku 2025. Nárůst státních

finančních pasiv za uvedené dva roky se týká především vnitřního dluhu při současném, avšak méně významném, nárůstu závazků z titulu nesplaceného kapitálu.

Vnitřní státní dluh má za období let 2024 a 2025 vzrůst celkem o 415,5 mld. Kč, přičemž v uvedeném období se počítá zejména s růstem celkové jmenovité hodnoty střednědobých a dlouhodobých státních dluhopisů. Stav instrumentů peněžního trhu by pak měl vzrůst na úroveň 74,5 mld. Kč.

U vnějšího státního dluhu se v letech 2024 až 2025 počítá s jeho celkovým nárůstem o 89,2 mld. Kč, a to zejména z důvodu možného vydání střednědobých a dlouhodobých státních dluhopisů denominovaných v cizí měně na zahraničních trzích podle českého nebo zahraničního práva a přijetí úvěrů od mezinárodních institucí.

Předpokládané zvýšení závazků z nesplaceného upsaného kapitálu u zahraničních majetkových účastí státu ve správě Ministerstva financí činí celkově cca 3,1 mld. Kč. Do vykazovaných stavů jsou započteny i kreditní kurzové rozdíly z korunového přepočtu EUR a USD za 1. pololetí 2024. Na zvýšení předmětných závazků se podílí již zmíněná účast České republiky na navýšování základního kapitálu Rozvojové banky Rady Evropy (CEB) a Evropské banky pro obnovu a rozvoj (EBRD).

G.

Rozpočty územních samosprávných celků a dobrovolných svazků obcí

Obsah

1 Úvod	1
1.1 Územní samosprávné celky (ÚSC)	1
1.2 Další územní rozpočty	1
2 Územní rozpočty v letech 2024 a 2025	2
2.1 Východiska pro sestavení predikce	2
2.2 Očekávaný vývoj hospodaření územních rozpočtů v letech 2024 a 2025	2
2.3 Vývoj hospodaření obcí v letech 2024 a 2025	3
2.3.1 Odhadovaný vývoj na straně příjmů	4
2.3.2 Odhadovaný vývoj na straně výdajů	6
2.4 Vývoj hospodaření krajů v letech 2024 a 2025	7
2.4.1 Odhadovaný vývoj na straně příjmů	8
2.4.2 Odhadovaný vývoj na straně výdajů	9
2.5 Další územní rozpočty v letech 2024 a 2025	10
3 Dotace ze státního rozpočtu pro územní rozpočty	11
3.1 Dotace ze státního rozpočtu pro obce a hl. m. Prahu v roce 2025	11
3.1.1 Dotace z kapitoly Všeobecná pokladní správa	11
3.1.2 Ostatní dotace z kapitoly Všeobecná pokladní správa	14
3.1.3 Dotace z ostatních kapitol státního rozpočtu	14
3.2 Dotace ze státního rozpočtu pro svazky obcí v roce 2025	14
3.3 Dotace ze státního rozpočtu pro kraje v roce 2025	15
3.3.1 Dotace z kapitoly Všeobecná pokladní správa	15
3.3.2 Ostatní dotace z kapitoly Všeobecná pokladní správa	16
3.3.3 Dotace z ostatních kapitol státního rozpočtu	17

Seznam tabulek

Tabulka 1: Struktura salda hospodaření územních rozpočtů v letech 2020 - 2025 (v mld. Kč)	2
Tabulka 2: Struktura příjmů a výdajů obcí v letech 2020 – 2025 (v mld. Kč)	3
Tabulka 3: Struktura příjmů a výdajů krajů v letech 2020 - 2025 (v mld. Kč)	7
Tabulka 4: Dotace a příspěvky ze státního rozpočtu obcím a hl. m. Praze v letech 2020 – 2025 (tis. Kč)	11
Tabulka 5: Dotace a příspěvky rozpočtované pro obce a hl. město Prahu v kapitole Všeobecná pokladní správa v letech 2020 - 2025 (v tis. Kč)	12
Tabulka 6: Dotace a příspěvky ze státního rozpočtu pro kraje v letech 2020 - 2025 (v tis. Kč)	15
Tabulka 7: Dotace a příspěvky rozpočtované pro kraje v kapitole Všeobecná pokladní správa v letech 2020 - 2025 (v tis. Kč)	15

Seznam obrázků

Obrázek 1: Saldo obecních rozpočtů v letech 2006 – 2025 (v mld. Kč)	4
Obrázek 2: Struktura příjmů obcí v roce 2024	4
Obrázek 3: Vývoj daňových příjmů obcí v letech 2006 – 2025 (v mld. Kč)	5
Obrázek 4: Vývoj kapitálových výdajů a investičních transferů obcí v letech 2009 – 2024 (v mld. Kč)	6
Obrázek 5: Saldo krajských rozpočtů v letech 2006 - 2025 (v mld. Kč)	7
Obrázek 6: Struktura příjmů krajů v roce 2024	8
Obrázek 7: Vývoj daňových příjmů krajů v letech 2006 – 2025 (v mld. Kč)	9

Seznam boxů

Box 1: Obecná charakteristika příjmů obcí	4
Box 2: Obecná charakteristika výdajů obcí	6
Box 3: Obecná charakteristika příjmů krajů	8
Box 4: Obecná charakteristika výdajů krajů	9

Seznam tabulkových a grafických příloh

Příloha č. 1 -	Predikce hospodaření územních samosprávných celků a svazků obcí v letech 2024 a 2025
Příloha č. 2 -	Vývoj podílu obcí a krajů na stanovené části výnosu daní dle zákona č. 243/2000 Sb., o rozpočtovém určení daní, ve znění pozdějších předpisů
Příloha č. 3 -	Vývoj daňových příjmů obcí a krajů v letech 2024 a 2025
Příloha č. 4 -	Vybrané dotace územním samosprávným celkům z kapitoly Všeobecná pokladní správa v roce 2025
Příloha č. 5 -	Výdaje vedené v informačním systému programového financování EDS/SMVS celkem v roce 2025 pro obce a kraje v kapitole Všeobecná pokladní správa
Příloha č. 6 -	Konstrukce příspěvku na výkon státní správy pro kraje v roce 2025

1 Úvod

Územní (místní) rozpočty zahrnují:

- rozpočty územních samosprávných celků (tj. rozpočty obcí a krajů)
- rozpočty svazků obcí

1.1 Územní samosprávné celky (ÚSC)

Všechny obce (včetně hl. m. Prahy) a kraje zajišťují jak samostatnou působnost, tak státní správu, kterou vykonávají jako svou přenesenou působnost:

samostatná působnost - obec a kraj ji vykonává prostřednictvím svých volených orgánů (např. zastupitelstvo, rada) - např. se sem řadí nakládání s majetkem a finanční hospodaření;

přenesená působnost - vykonává ji jménem státu obecní úřad (např. působnost stavebního úřadu), krajský úřad (např. přezkum hospodaření obcí). Většina obcí zajišťuje pouze základní rozsah státní správy; podle rozsahu státní správy existují obce s funkcí matričního úřadu, stavebního úřadu, obce s pověřeným obecním úřadem a obce s rozšířenou působností; k částečné úhradě výkonu přenesené působnosti je obcím a krajům poskytován ze státního rozpočtu příspěvek.

Hospodaření územních samosprávných celků:

Nástrojem finančního hospodaření ÚSC je rozpočet, který se sestavuje na jeden kalendářní rok (rozpočtové období) a střednědobý výhled rozpočtu. Ten představuje nástroj střednědobého plánování a sestavuje se pro období 2-5 let po roce, na který se sestavuje rozpočet.

1.2 Další územní rozpočty

Dobrovolné svazky obcí (dále jen „svazky obcí“)

Podle zákona č. 128/2000 Sb., o obcích, ve znění pozdějších předpisů, mohou obce ke spolupráci při výkonu samostatné působnosti vytvořit svazky obcí (dále jen „SO“). SO je právnickou osobou, hospodaří podle vlastního rozpočtu za podmínek stanovených v zákoně č. 250/2000 Sb., o rozpočtových pravidlech územních rozpočtů, ve znění pozdějších předpisů. SO hospodaří s majetkem, který vytvářejí vlastní činností, nebo který do něj vložily členské obce. SO nejčastěji působí v oblasti vodního hospodářství, územního rozvoje a k zajištění komunálních služeb.

2 Územní rozpočty v letech 2024 a 2025

2.1 Východiska pro sestavení predikce

Odhady vývoje hospodaření jednotlivých složek územních rozpočtů pro roky 2024 a 2025 byly připraveny s využitím následujících podkladů:

- aktuální makroekonomická predikce České republiky,
- daňová predikce na rok 2024 a 2025,
- aktuální bilance příjmů a výdajů obcí, krajů a SO,
- upravené rozpočty kapitol státního rozpočtu a státních fondů.

Uváděné hodnoty vztahující se k příjmům, výdajům a saldu jednotlivých kategorií územních rozpočtů pro roky 2024 a 2025 představují odhady, které jsou vždy postupně zpřesňovány na základě aktuálního vývoje.

V době zpracování tohoto materiálu nebylo možné v predikci hospodaření územních rozpočtů postihnout vliv ničivých povodní ze září roku 2024, protože sčítání škod teprve započalo.

2.2 Očekávaný vývoj hospodaření územních rozpočtů v letech 2024 a 2025

I přesto, že se územní rozpočty musely postupně vyrovnat s dopady pandemie onemocnění COVID-19, s nepříznivým inflačním vývojem, s důsledky válečného konfliktu na Ukrajině, je jejich finanční hospodaření ve velmi dobré kondici. Jak pro letošní tak i pro příští rok se předpokládá, že územní rozpočty jako celek vykáží

rozpočtový přebytek, což rovněž potvrzuje dosavadní vývoj. Stejně jako v minulých letech se na tomto výsledku hospodaření budou podílet zejména obce.

Podíl jednotlivých složek veřejných rozpočtů na celkovém saldu zachycuje následující tabulka.

Tabulka 1: Struktura salda hospodaření územních rozpočtů v letech 2020 - 2025 (v mld. Kč)

	2020	2021	2022	2023	2024	2025
	Skutečnost	Skutečnost	Skutečnost	Skutečnost	Očekávaná skutečnost	Predikce
Obce	19,0	33,3	25,3	55,7	48,3	31,3
Kraje	-5,0	7,9	7,7	16,0	21,6	12,7
Svazky obcí	-0,1	0,1	-0,2	0,4	0,6	0,3
Regionální rady	0,0	-0,1				
Celkem	13,9	41,3	32,8	72,1	70,5	44,3

Hlavní faktory mající vliv na vývoj hospodaření územních rozpočtů v letech 2024 a 2025

- **Ekonomický vývoj ovlivněný aktuálním děním**

V hospodaření územních rozpočtů se pozitivně projevuje i stávající inflační vývoj. **Nižší inflace** snižuje výdaje na provoz i investice a nezatěžuje tak výdajovou stranu územních rozpočtů. Růst tuzemské ekonomiky má kladný efekt i na straně příjmů, a to v podobě **vyšších vlastních, zejména daňových, příjmů**. Pro letošní rok se očekává, že po loňské stagnaci ekonomika již mírně poroste a v příštím roce růst dále zrychlí.

- **Nastavení rozpočtového určení daní**

Na vývoji daňových příjmů obcí a krajů se pozitivně projevila novela zákona č. 243/2000 Sb., o rozpočtovém určení daní (dále jen „RUD“), která především v souvislosti se zrušením tzv. „superhrubé mzdy¹“ navýšila podíly obcí a krajů na sdílených daních. U obcí se podíl na sdílených daních navýšil s účinností od 1. 1. 2021 z 23,58 % na 25,84 %. U krajů se jednalo o navýšení z 8,92 % na 9,78 %.

V předchozích letech také došlo k úpravám zákona o RUD, které přinesly následující posílení daňových příjmů územních samosprávných celků: Od 1. 1. 2016 byl navýšen podíl krajů na dani z přidané hodnoty na 8,92 %. U obcí došlo s účinností od 1. 1. 2017 k navýšení podílu na dani z přidané hodnoty na 21,4 % a zároveň byl zrušen problematický 30% podíl obcí na dani z příjmů fyzických osob z příznání. Od 1. 1. 2018 došlo u obcí k dalšímu navýšení podílu na dani z přidané hodnoty na 23,58 % a zároveň se navýšila váha kritéria počtu dětí a žáků ZŠ a MŠ v působnosti obcí ze 7 % na 9 %.

Součástí tzv. konsolidačního balíčku² byla i změna podílů obcí a krajů na sdílených daních. V návaznosti na postupný náběh opatření v balíčku jsou podíly obcí a krajů na výnosu sdílených daní stanoveny odchýlně pro roky 2024 a 2025. Cílem této poslední účinné novely zákona o RUD bylo podíly obcí a krajů na sdílených daních stanovit tak, aby kladné efekty

¹ Zákon č. 609/2020 Sb., kterým se mění některé zákony v oblasti daní a některé další zákony.

² Zákon č. 349/2023 Sb., kterým se mění některé zákony v souvislosti s konsolidací veřejných rozpočtů.

z opatření obsažených v konsolidačním balíčku náležely pouze státnímu rozpočtu.

V současné době je v Parlamentu projednáván vládní návrh na změnu zákona o RUD, který obsahuje zejména změnu modelu přerozdělování daní pro kraje (sněmovní tisk 701), která reaguje na závazek z Programového prohlášení vlády. Vzhledem k fázi legislativního procesu, ve kterém se sněmovní tisk 701 nachází, vychází zpracovaná predikce vývoje daňových příjmů a následně hospodaření územních rozpočtů na rok 2025 z platného znění zákon o RUD.

• Investiční politika na úrovni územních samosprávných celků

Ochota investovat zejména v minulosti naspořené prostředky, popř. vůle zapojit do jejich financování bankovní úvěry, má přímý vliv nejen na výši kapitálových výdajů, ale odrazí se i ve výsledném saldu rozpočtového hospodaření.

Podrobnější údaje o očekávaných příjmech a výdajích jednotlivých úrovní územních rozpočtů jsou uvedeny v následujícím textu.

2.3 Vývoj hospodaření obcí v letech 2024 a 2025

Tabulka 2: Struktura příjmů a výdajů obcí v letech 2020 – 2025 (v mld. Kč)

	2020	2021	2022	2023	2024	2025	2025/2020	2025/2024
	Skutečnost	Skutečnost	Skutečnost	Skutečnost	Oč. skutečnost	Predikce	Index	Index
Daňové příjmy	230,8	256,0	295,7	340,7	348,9	358,0	155,1%	102,6%
Nedaňové příjmy	36,1	39,0	47,6	55,6	62,1	66,0	182,8%	106,3%
Kapitálové příjmy	7,0	10,2	9,7	6,7	8,2	9,1	130,0%	111,0%
Přijaté transfery	95,0	87,2	84,5	90,1	93,9	85,5	90,0%	91,1%
ze SR	77,4	67,4	61,7	68,7	64,8	55,3	71,4%	85,3%
Příjmy celkem	368,9	392,4	437,5	493,1	513,1	518,6	140,6%	101,1%
Běžné výdaje	252,1	261,9	294,4	321,7	337,8	353,6	140,3%	104,7%
Kapitálové výdaje	97,8	97,2	117,8	115,7	127,0	133,7	136,7%	105,3%
Výdaje celkem	349,9	359,1	412,2	437,4	464,8	487,3	139,3%	104,8%
Saldo	19,0	33,3	25,3	55,7	48,3	31,3		

Poznámka:

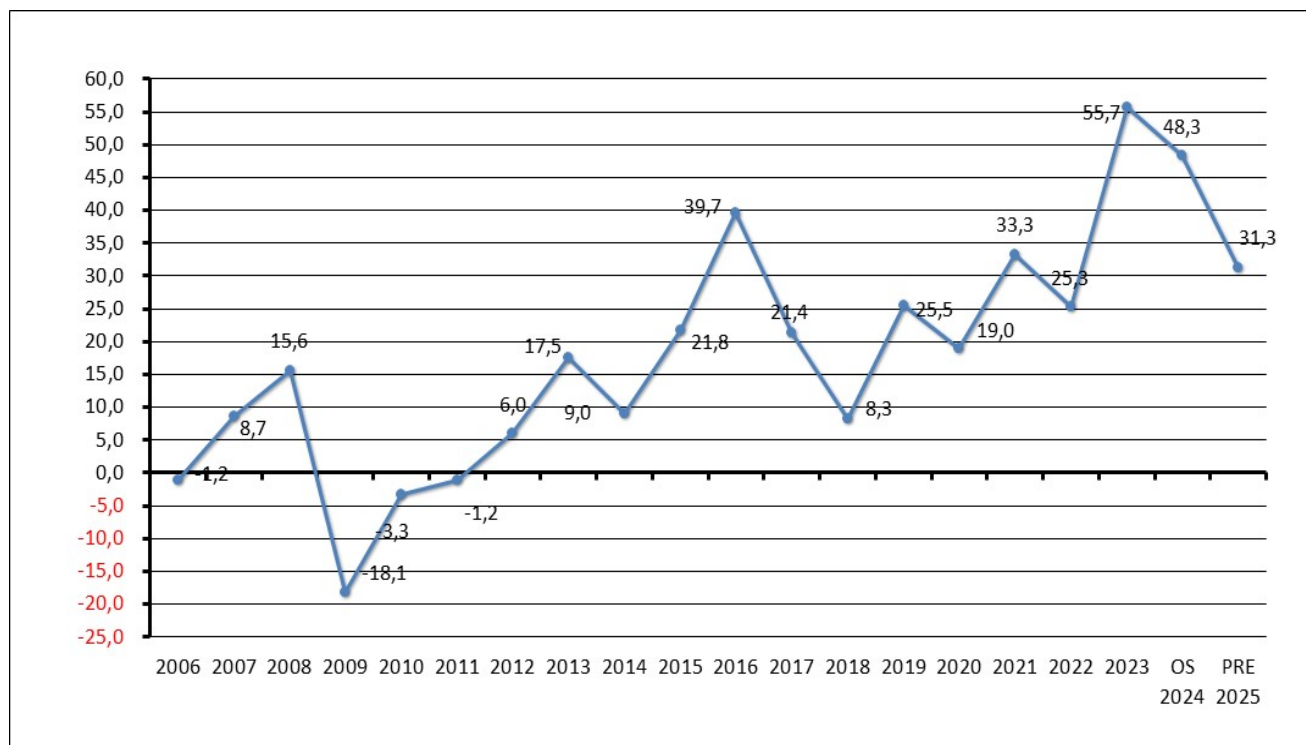
Výše transferů vychází z návrhu státního rozpočtu na rok 2025. Té odpovídá i výše odhadovaných výdajů, a to zejména kapitálových. Stejně jako v předchozích letech lze předpokládat částečné navýšení transferů pro obce v průběhu roku (formou rozpočtových opatření), což ovlivní nejen skutečné plnění příjmů, ale i výdajů.

Finanční hospodaření obcí je z dlouhodobého hlediska stabilní a nevykazuje žádné krátkodobé výkyvy.

Pro rok 2024 se očekává, že obce uzavřou své rozpočty přebytkem ve výši 48,3 mld. Kč. Přebytek obecních rozpočtů se predikuje i pro rok 2025, a to ve výši 31,3 mld. Kč. Skutečně dosažený výsledek rozpočtového hospodaření bude stejně jako v předchozích letech

záviset nejen na dosažené výši daňových příjmů, ale i na přijatých transferech (nejen ze státního rozpočtu, ale i ze státních fondů) a v neposlední řadě na ochotě obcí realizovat kapitálové výdaje s využitím v minulosti naspořených prostředků, popř. se zapojením bankovních úvěrů. To bude klíčové pro vývoj rozpočtového hospodaření obcí i v roce 2025.

Obrázek 1: Saldo obecních rozpočtů v letech 2006 – 2025 (v mld. Kč)

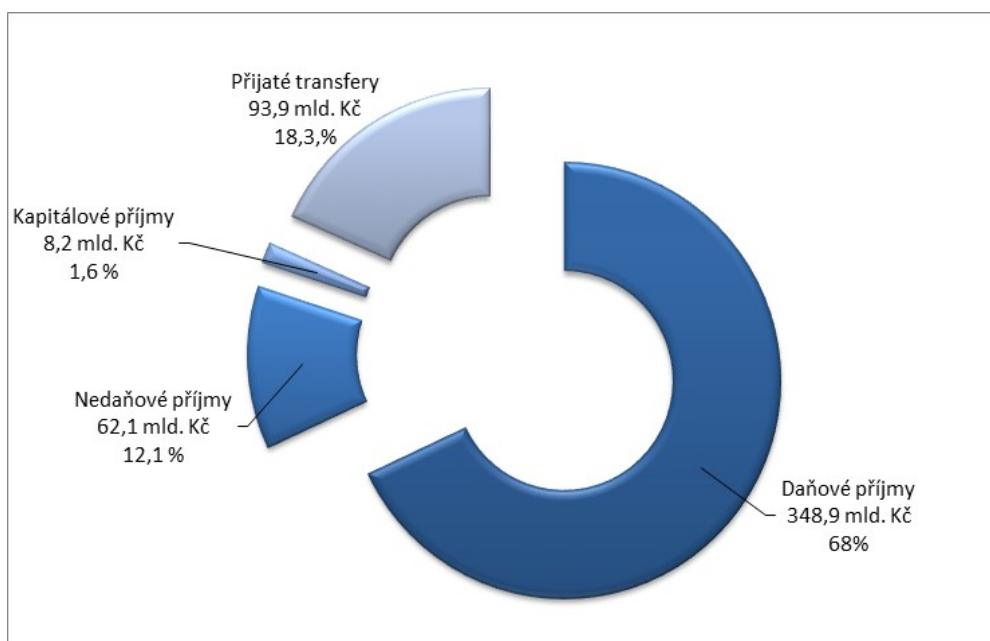


2.3.1 Odhadovaný vývoj na straně příjmů

Box 1: Obecná charakteristika příjmů obcí

Struktura příjmů obcí je z dlouhodobého hlediska stabilní. Nejdůležitější zdroj financování představují **daňové příjmy**, které jsou definovány zejména zákonem č. 243/2000 Sb., o rozpočtovém určení daní. Mezi daňové příjmy obcí se rovněž řadí podíl na výnosu daně z hazardu, výnos z místních a správních poplatků, různé poplatky a odvody v oblasti životního prostředí. Jejich rozpočtové určení definují příslušné zákony. Druhý nejvýznamnější zdroj financování rozpočtů obcí tvoří **transfery poskytované z různých úrovní veřejných rozpočtů** (zejména ze státního rozpočtu, ale také např. z rozpočtů krajů, státních fondů) a z rozpočtu EU. Méně významný podíl představují v rozpočtech obcí **kapitálové a nedaňové příjmy**. Do kapitálových příjmů se řadí např. příjmy z prodeje dlouhodobého majetku, do nedaňových příjmů např. příjmy z jeho pronájmu a vlastní činnosti.

Obrázek 2: Struktura příjmů obcí v roce 2024



▪ Daňové příjmy

Pro rok **2024** se očekává, že daňové příjmy obcí dosáhnou 348,9 mld. Kč, což představuje meziroční nárůst o 2,4 %, tj. o 8,2 mld. Kč. Tento údaj zahrnuje z důvodu lepší srovnatelnosti daňové příjmy hl. m. Prahy, které hlavní město získává jako obec i kraj.

Na výši inkasa v letošním roce působí mimo jiné růst zaměstnanosti, mezd a platů, růst cen, opatření přijatá v rámci konsolidačního balíčku, spotřeba domácností, atd.

Od roku 2024 došlo v souvislosti s přijetím tzv. konsolidačního balíčku mimo jiné ke změně RUD obcí. Obce zůstaly jedinými příjemci zvýšeného příjmu u daně z nemovitých věcí (zhruba + 10 mld. Kč). Oproti tomu byly obcím adekvátně upraveny podíly na sdílených daních tak, aby byl na globální úrovni efekt z této změny neutrální, přičemž k promítnutí došlo jednotně do všech třech sdílených daní (daň z přidané hodnoty, daň z příjmů fyzických a právnických osob). Z tohoto důvodu je nutné hodnotit vývoj daňových příjmů obcí mezi roky 2023 a 2024 jako celek, protože na úrovni jednotlivých položek daňových příjmů jsou údaje nesrovnatelné.

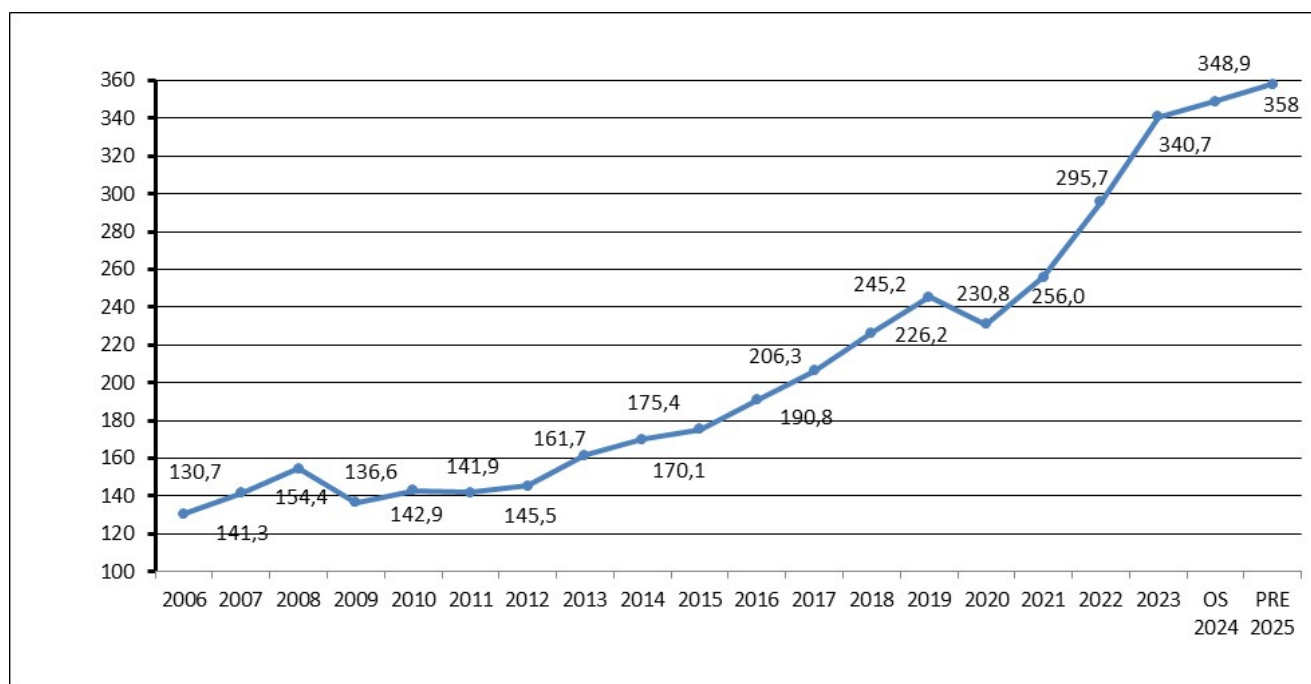
Z následujícího grafu je patrné, že daňové příjmy obcí od roku 2009 meziročně nepřetržitě rostou, kromě roku 2020, kdy došlo k jednorázovému propadu daňových příjmů obcí v důsledku pandemie onemocnění COVID-19.

V roce **2025** se očekává, že daňové příjmy obcí ve srovnání s rokem 2024 vzrostou o 2,6 %, tj. o 9,1 mld. Kč.

Hlavní vlivy na inkaso daní v roce 2025:

- aktuální ekonomická situace v České republice,
- dopady přijatých opatření - z hlediska obcí a krajů se jedná např. o další změnu podílu obcí a krajů na sdílených daních účinnou od 1. 1. 2025 (viz Příloha č. 2 tabulkové části), která byla rovněž součástí tzv. konsolidačního balíčku. I pro tyto podíly platí respektování principu, kdy dodatečné kladné efekty z přijatých opatření u daně z příjmů právnických a fyzických osob budou náležet pouze státnímu rozpočtu.
- podrobnější komentář k daňové problematice je součástí jiné části rozpočtové dokumentace.

Obrázek 3: Vývoj daňových příjmů obcí v letech 2006 – 2025 (v mld. Kč)



Konkrétní číselné údaje dle jednotlivých daňových titulů jsou obsaženy v tabulkové části v Příloze č. 3.

▪ Transfery

Očekává se, že obce v roce **2024** získají z různých úrovní veřejných rozpočtů transfery v celkové částce 93,9 mld. Kč. To představuje růst ve srovnání s hodnotou

vykázanou za rok 2023 o 4,2%. Uvedené se týká zejména oblasti investičních dotací, u kterých se předpokládá nárůst cca o 26,3 %. Obce v letošním roce

čerpají investiční dotace např. z kapitoly Ministerstva životního prostředí, Ministerstva školství, Ministerstva pro místní rozvoj, apod.

Výše navrhovaných transferů určených obcím z různých úrovní veřejných rozpočtů se **v roce 2025** pohybuje na 91 % z jejich odhadované hodnoty pro rok 2024. Ve státním rozpočtu na rok 2025 se projevují úsporná opatření související s konsolidací veřejných financí. Zároveň je hodnota transferů jako každý rok částečně zkeslena tím, že poskytovatelé dotací ne vždy veškeré prostředky rozepisují v položkách dle jednotlivých skupin příjemců již v době zpracování státního rozpočtu, ale činí tak až

v průběhu rozpočtového roku. Stejně jako v předchozích letech lze proto předpokládat navýšení transferů pro obce v průběhu roku (ve formě rozpočtových opatření), a to i ve vazbě na povodně z roku 2024, což ovlivní nejen skutečné plnění příjmů, ale i výdajů, a to zejména kapitálových.

Obce budou v roce 2025, stejně jako v minulých letech, také čerpat dotace ze státních fondů. Významnější objemy dotací jsou navrženy v rozpočtu Státního fondu životního prostředí, Státního fondu dopravní infrastruktury a Státního fondu podpory investic.

2.3.2 Odhadovaný vývoj na straně výdajů

Box 2: Obecná charakteristika výdajů obcí

Výdaje obcí se člení na **běžné a kapitálové**. Tři čtvrtiny z celkových výdajů obcí představují běžné výdaje. **Do běžných výdajů** se řadí zejména mzdy a platy zaměstnanců, povinné pojistné placené zaměstnavatelem, výdaje na nákup služeb, materiálu a neinvestiční transfery příspěvkovým a neziskovým organizacím, výdaje na opravy a údržbu majetku.

Kapitálové výdaje obcí zahrnují zejména výdaje na pořízení dlouhodobého majetku a jeho technické zhodnocení.

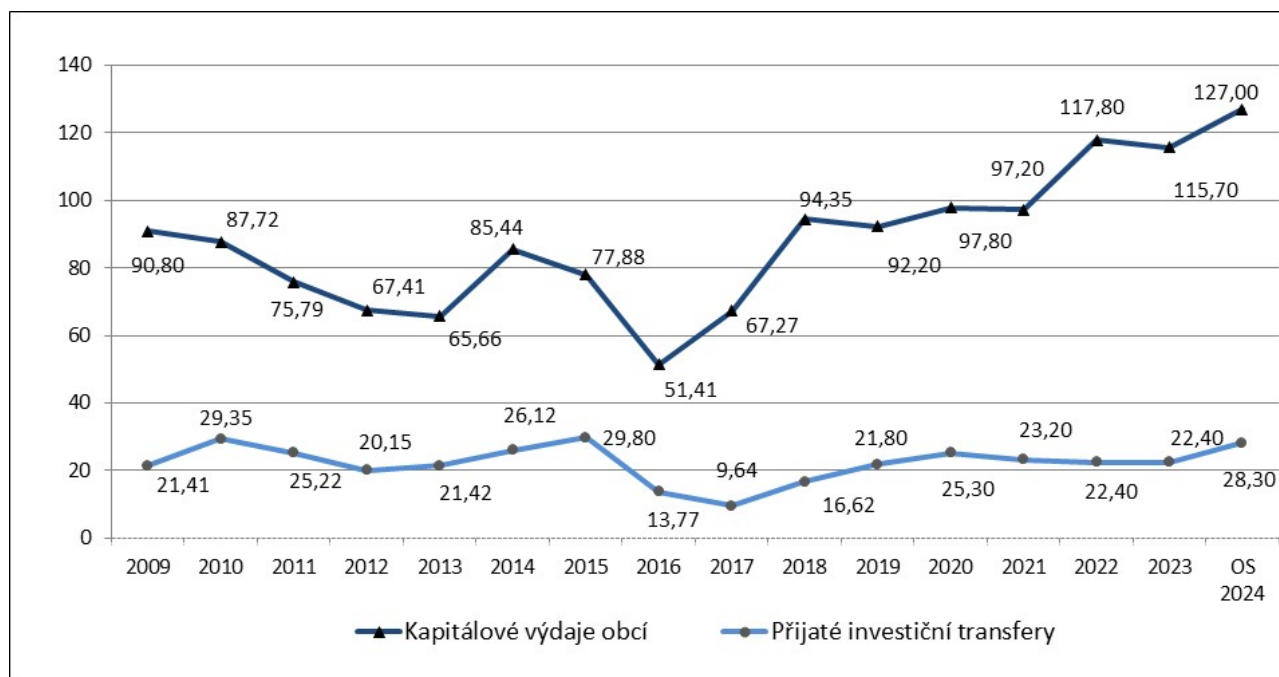
Odhaduje se, že celkové výdaje obcí **v roce 2024** dosáhnou výše 464,8 mld. Kč, což představuje předpokládané meziroční navýšení o 6,3 %. Běžné výdaje by měly ve srovnání s loňským rokem vzrůst o 5 %. Nárůst se každoročně soustřeďuje do hlavních výdajových skupin, jako jsou výdaje na platy a související výdaje, transfery příspěvkovým a neziskovým organizacím. Meziroční nárůst se také projeví ve výdajích na nákup vody, paliv a energií.

Kapitálové výdaje obcí se pro rok 2024 očekávají ve výši 127 mld. Kč. Vývoj na straně kapitálových výdajů závisí

nejen na výši investičních transferů, které jsou součástí státního rozpočtu a rozpočtů státních fondů, ale i na ochotě obcí zapojit do investování vlastní či cizí prostředky.

Vývoj kapitálových výdajů obcí v čase značně kolísá. Z přiloženého grafu zřejmé, že kapitálové výdaje obcí příliš nekorelují s vývojem přijatých investičních transferů. Nízká závislost investičních výdajů obcí na přijatých investičních transferech je zřejmá z nízkého poměru investičních přijatých transferů na kapitálových výdajích obcí.

Obrázek 4: Vývoj kapitálových výdajů a investičních transferů obcí v letech 2009 – 2024 (v mld. Kč)



Výdaje, které by měly obce vynaložit **v roce 2025**, se odhadují ve výši 487,3 mld. Kč. Na celkové částce se

ze 72,5 % podílejí běžné výdaje, zbývajících 27,5 % připadá na výdaje kapitálové.

2.4 Vývoj hospodaření krajů v letech 2024 a 2025

Tabulka 3: Struktura příjmů a výdajů krajů v letech 2020 - 2025 (v mld. Kč)

	2020	2021	2022	2023	2024	2025	2025/2020	2025/2024
	Skutečnost	Skutečnost	Skutečnost	Skutečnost	Oč. skutečnost	Predikce	Index	Index
Daňové příjmy	70,8	79,9	91,6	106,6	109,8	113,1	159,7%	103,0%
Nedaňové příjmy	6,4	8,1	10,2	12,7	18,8	21,6	337,5%	114,9%
Kapitálové příjmy	0,2	0,5	0,5	0,5	0,5	0,6	300,0%	120,0%
Přijaté transfery	184,9	202,8	211,1	237,0	231,0	231,0	124,9%	100,0%
ze SR	178,8	195,7	202,4	226,8	221,9	221,4	123,8%	99,8%
Příjmy celkem	262,3	291,3	313,4	356,8	360,1	366,3	139,6%	101,7%
Běžné výdaje	229,5	249,6	268,6	289,9	291,9	308,7	134,5%	105,8%
Kapitálové výdaje	37,8	33,8	37,1	50,9	46,6	44,9	118,8%	96,4%
Výdaje celkem	267,3	283,4	305,7	340,8	338,5	353,6	132,3%	104,5%
Saldo	-5,0	7,9	7,7	16	21,6	12,7		

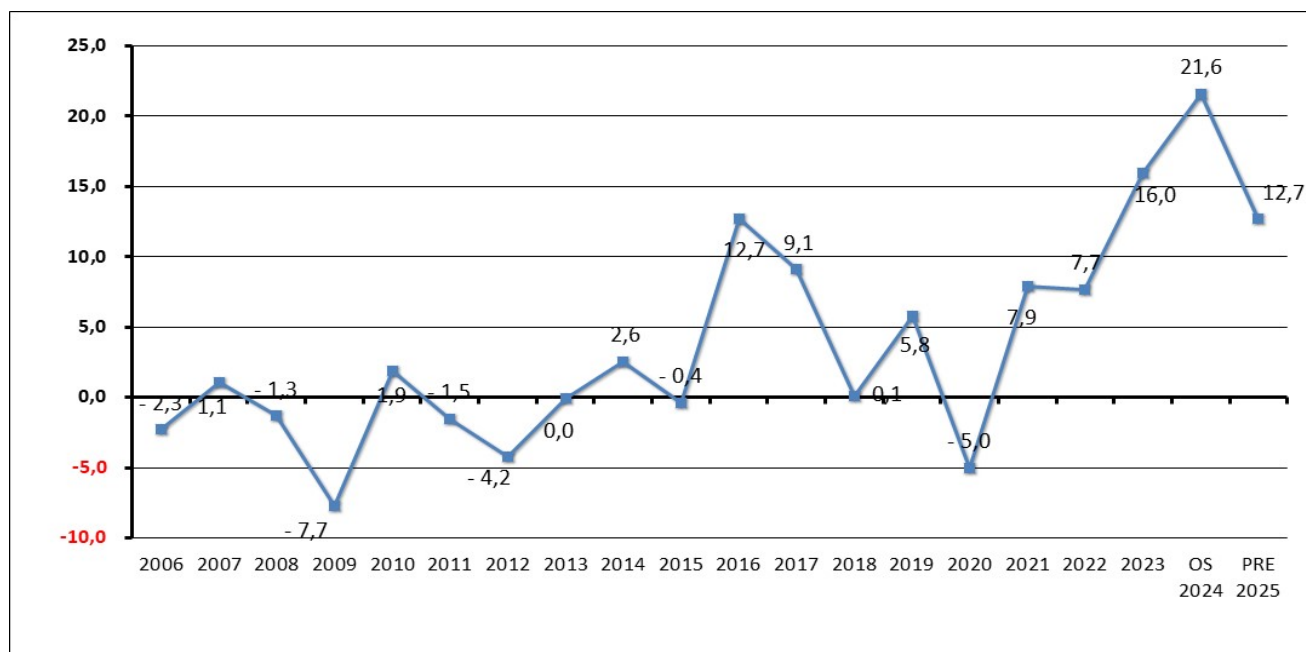
Poznámka:

Výše transferů vychází z návrhu státního rozpočtu na rok 2025. Té odpovídá i výše odhadovaných výdajů, a to zejména kapitálových. Stejně jako v předchozích letech lze předpokládat částečné navýšení transferů pro kraje v průběhu roku (formou rozpočtových opatření), což ovlivní nejen skutečné plnění příjmů, ale i výdajů.

I v případě krajů se předpokládá v roce 2024 kladné saldo hospodaření, a to ve výši 21,6 mld. Kč. Rozpočtový přebytek se očekává i pro rok 2025, a to ve výši 12,7 mld. Kč. Rozpočtové saldo u krajů bude ovlivněno shodnými faktory jako v případě obecních rozpočtů, tj. bude záviset nejen na dosažené výši daňových příjmů, ale

i na výši přijatých transferů zejména ze státního rozpočtu, popř. ze státních fondů, a v neposlední řadě na ochotě krajů investovat.

Obrázek 5: Saldo krajských rozpočtů v letech 2006 - 2025 (v mld. Kč)



2.4.1 Odhadovaný vývoj na straně příjmů

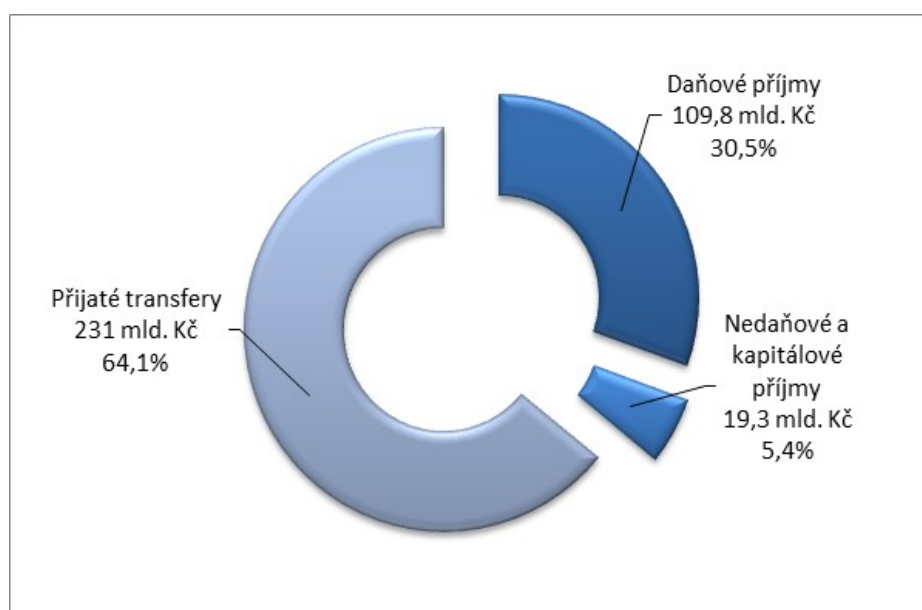
Box 3: Obecná charakteristika příjmů krajů

Nejdůležitější zdroj financování představují v případě krajů **transfery**. Je to dáno tím, že prostřednictvím krajských rozpočtů jsou administrovány prostředky na úhradu tzv. „přímých výdajů na vzdělávání v regionálním školství“. Ty jsou tvořeny osobními výdaji (jedná se o platy pedagogických a nepedagogických pracovníků, pojistné a další související platby) a ostatními přímými neinvestičními výdaji (jedná se o učebnice, učební pomůcky apod.). Podle zákona č. 561/2004 Sb., o předškolním, základním, středním, vyšším odborném a jiném vzdělávání, ve znění pozdějších předpisů, tyto prostředky neprocházejí rozpočty obcí. Zároveň jejich charakter předurčuje, že v celkových transferech pro kraje převažují z více než 80 % neinvestiční transfery z kapitoly Ministerstva školství, mládeže a tělovýchovy.

Druhý nejvýznamnější zdroj rozpočtů krajů představují **daňové příjmy**, které jsou definovány zejména zákonem č. 243/2000 Sb., o rozpočtovém určení daní, ve znění pozdějších předpisů. Mezi daňové příjmy krajů se řadí i výnosy ze správních poplatků, popř. jiných poplatků, které jsou na základě příslušných zákonů příjmem krajských rozpočtů.

Méně významný podíl představují v rozpočtech krajů **kapitálové a nedaňové příjmy**. Do kapitálových příjmů se řadí např. příjmy z prodeje majetku, do nedaňových příjmů např. příjmy z pronájmu a z vlastní činnosti.

Obrázek 6: Struktura příjmů krajů v roce 2024



▪ Daňové příjmy

Pro rok 2024 se očekává, že daňové příjmy krajů dosáhnou 109,8 mld. Kč, což představuje meziroční nárůst o 3 %, tj. o 3,2 mld. Kč. Tento údaj nezahrnuje z důvodu lepší srovnatelnosti daňové příjmy hl. m. Prahy, které hlavní město získává jako kraj.

Na výši inkasa v letošním roce působí mimo jiné růst zaměstnanosti, mezd a platů, růst cen, vliv opatření přijatých v rámci konsolidačního balíčku, spotřeba domácností, atd.

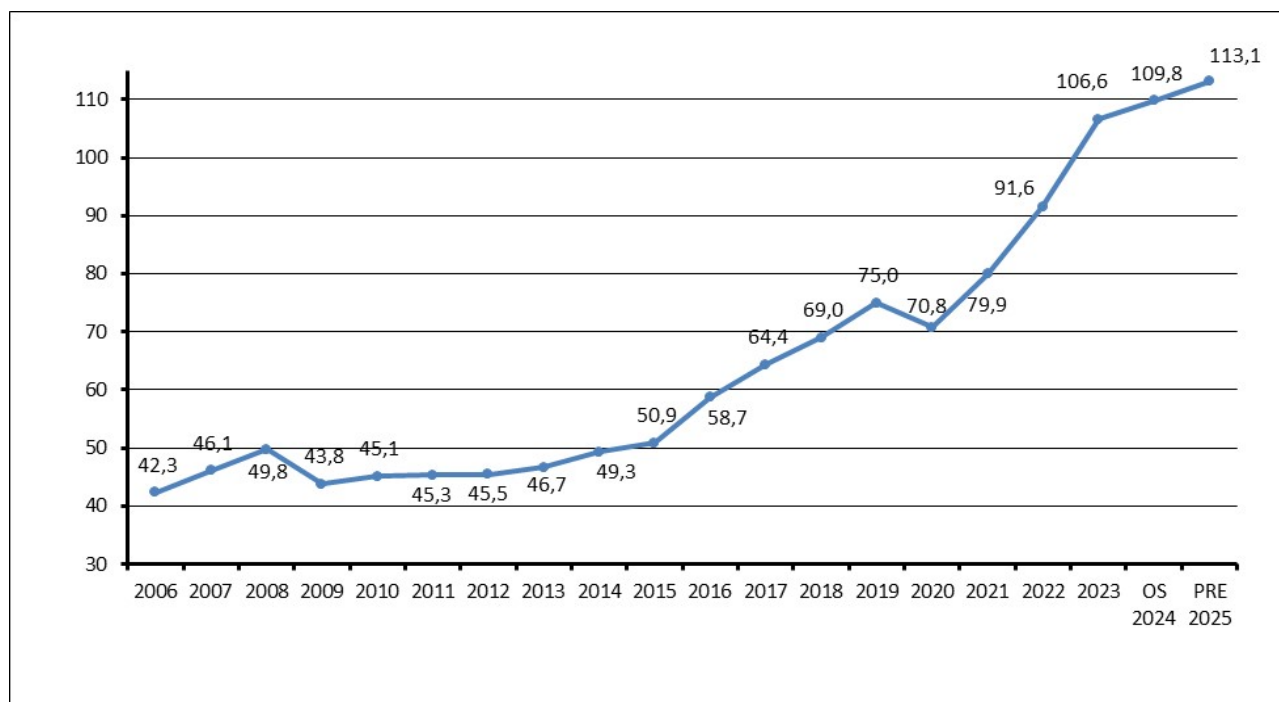
Na růstu inkasa daní se podílí zejména daň z příjmů fyzických osob a daň z přidané hodnoty.

V roce 2025 se očekává meziroční navýšení daňových příjmů krajů o 3,3 mld. Kč, tj. o 3 %.

Hlavní vlivy na inkaso daní v roce 2025:

- aktuální ekonomická situace v České republice,
- dopady přijatých opatření - z hlediska obcí a krajů se jedná např. o další změnu podílu obcí a krajů na sdílených daních účinnou od 1. 1. 2025 (viz Příloha č. 2 tabulkové části), která byla rovněž součástí tzv. konsolidačního balíčku. I pro podíly platí respektování principu, kdy dodatečné kladné efekty z přijatých opatření u daně z příjmů právnických a fyzických osob budou náležet pouze státnímu rozpočtu.
- podrobnější komentář k daňové problematice je součástí jiné části rozpočtové dokumentace.

Obrázek 7: Vývoj daňových příjmů krajů v letech 2006 – 2025 (v mld. Kč)



Konkrétní číselné údaje dle jednotlivých daňových titulů jsou obsaženy v tabulkové části v Příloze č. 3.

▪ Transfery

V roce 2024 se očekává, že transfery přijaté kraji dosáhnou částky 231 mld. Kč a celkových příjmů budou tvořit cca 64,1 %.

Kraje čerpají dotační prostředky jak ze státního rozpočtu, tak z rozpočtu státních fondů. V případě investičních transferů určených krajům se jedná zejména o dotace poskytované krajům z rozpočtu Státního fondu dopravní infrastruktury.

Součástí transferů pro kraje jsou i mimořádné dotační prostředky, které kraje získávají na kompenzace výdajů

krajů na ubytování uprchlíků z Ukrajiny, které jsou krajům od roku 2022 uvolňovány z rezerv státního rozpočtu.

Výše navrhovaných transferů určených krajům z různých úrovní veřejných rozpočtů se **v roce 2025** pohybuje na úrovni roku 2024. Ve státním rozpočtu na rok 2025 se sice projevují úsporná opatření související s konsolidací veřejných financí, nicméně stejně jako v případě obcí lze předpokládat navýšení transferů pro kraje v průběhu roku, a to i ve vazbě na povodně z roku 2024, což ovlivní nejen skutečné plnění příjmů, ale i výdajů krajů.

2.4.2 Odhadovaný vývoj na straně výdajů

Box 4: Obecná charakteristika výdajů krajů

Výdaje krajů se člení na **běžné a kapitálové**. Cca 90 % z celkových výdajů krajů představují **běžné výdaje**. Stejně jako u obcí se jedná zejména o mzdy a platy zaměstnanců, povinné pojistné placené zaměstnavatelem, výdaje na nákup služeb, materiálu a neinvestiční transfery organizacím, výdaje na opravy, údržbu majetku. Na rozdíl od obcí neinvestiční transfery organizacím představují ve výdajích krajů jednoznačně dominantní položku. To odpovídá struktuře příjmů krajů, kde převládají zejména neinvestiční transfery z kapitoly Ministerstva školství, mládeže a tělovýchovy (podrobněji viz Box 3).

Kapitálové výdaje krajů tvoří zejména výdaje na pořízení dlouhodobého majetku a jeho technické zhodnocení.

Předpokládá se, že celkové výdaje krajů **v roce 2024** dosáhnou výše 338,5 mld. Kč, což je cca 99 % z úrovně roku 2023. Odhadovaná hodnota běžných výdajů pro rok 2024 činí 291,9 mld. Kč, což představuje mírný meziroční nárůst oproti loňskému roku.

V případě kapitálových výdajů se v letošním roce očekává vůči roku 2023 jejich meziroční pokles, a to na cca 91,6 % z úrovně dosažené v loňském roce. Tento

trend potvrzují i údaje z finančních výkazů krajů z pololetí roku 2024.

Výdaje, které by měly kraje vynaložit **v roce 2025**, se odhadují ve výši 353,6 mld. Kč. Na celkové částce se z 87 % podílejí běžné výdaje, zbývajících 13 % připadá na výdaje kapitálové.

2.5 Další územní rozpočty v letech 2024 a 2025

Svazky obcí

Výše příjmů SO je primárně ovlivněna výší přijatých transferů, protože SO neparticipují na daňových příjmech. Vlastní příjmy (nedaňové a kapitálové) se pro rok 2024 odhadují ve výši 2,1 mld. Kč. Přijaté transfery se

pro tento rok předpokládají ve výši 5,7 mld. Kč. Pokud jde o saldo hospodaření, očekává se, že rozpočty SO v roce 2024 skončí v přebytku ve výši 0,6 mld. Kč. Pro rok 2025 se předpokládá, že SO budou hospodařit s přebytkem ve výši 0,3 mld. Kč, a to s příjmy 5,4 mld. Kč a výdaji 5,1 mld. Kč.

3 Dotace ze státního rozpočtu pro územní rozpočty

3.1 Dotace ze státního rozpočtu pro obce a hl. m. Prahu v roce 2025

Tabulka 4: Dotace a příspěvky ze státního rozpočtu obcím a hl. m. Praze v letech 2020 – 2025 (tis. Kč)

	2020	2020	2021	2022	2023	2024	2025
	Rozpočet	Rozpočet po novelách	Rozpočet	Rozpočet	Rozpočet	Rozpočet	Návrh
Dotace z kapitoly VPS:	12 714 050	29 306 778	13 259 881	13 707 575	12 423 753	12 939 927	12 014 030
<i>Finanční vztahy SR k rozpočtům obcí v úhrnech po jednotlivých krajích (příloha č. 6 k zákonu o SR)</i>	<i>9 828 964</i>	<i>9 828 964</i>	<i>10 251 683</i>	<i>10 243 159</i>	<i>10 783 120</i>	<i>10 514 324</i>	<i>10 206 527</i>
<i>Finanční vztah SR k rozpočtu hl. m. Prahy (příloha č. 7 k zákonu o SR)</i>	<i>1 140 915</i>	<i>1 140 915</i>	<i>1 210 478</i>	<i>1 236 449</i>	<i>1 320 633</i>	<i>1 300 383</i>	<i>1 299 283</i>
<i>Ostatní dotace z kapitoly VPS</i>	<i>1 744 171</i>	<i>18 336 899</i>	<i>1 797 720</i>	<i>2 227 967</i>	<i>320 000</i>	<i>1 125 220</i>	<i>508 220</i>
Dotace z ostatních kapitol státního rozpočtu	30 270 561	33 820 751	35 411 933	34 479 991	23 962 053	34 297 034	43 298 031
z toho:							
<i>kapitola MŠMT*)</i>	<i>22 161 298</i>	<i>22 161 298</i>	<i>27 480 814</i>	<i>26 278 621</i>	<i>12 921 764</i>	<i>26 818 580</i>	<i>29 366 489</i>
<i>kapitola MPSV (např. na činnosti vykonávané ORP v oblasti sociálně-právní ochrany dětí, na výkon pěstounské péče, rozvoj dětských skupin a sociálních služeb apod.)</i>	<i>3 233 937</i>	<i>3 683 937</i>	<i>3 914 293</i>	<i>3 531 413</i>	<i>3 754 753</i>	<i>2 756 500</i>	<i>8 160 627</i>
Celkem	42 984 611	63 127 529	48 671 814	48 187 566	36 385 806	47 236 961	55 312 061

*) V roce 2023 MŠMT jednorázově rozpočtovalo peněžní prostředky na přímé náklady na vzdělávání pro školy a školská zařízení zřizovaná obcemi a kraji v jedné částce na položce 5323-Neinvestiční transfery krajům včetně prostředků pro hl. m. Prahu. V roce 2023 tak byla narušena kontinuita časové řady nejen u obcí, ale i u krajů (viz rovněž Tabulka 6).

3.1.1 Dotace z kapitoly Všeobecná pokladní správa

Dotace z kapitoly Všeobecná pokladní správa zahrnují dotace a příspěvky v ukazatelích Finanční vztah státního rozpočtu k rozpočtům obcí v úhrnech po jednotlivých

krajích (příloha č. 6 k zákonu o státním rozpočtu), Finanční vztah státního rozpočtu k rozpočtu hl. m. Prahy (příloha č. 7 k zákonu o státním rozpočtu) a ostatní dotace z kapitoly Všeobecná pokladní správa.

Tabulka 5: Dotace a příspěvky rozpočtované pro obce a hl. město Prahu v kapitole Všeobecná pokladní správa v letech 2020 - 2025 (v tis. Kč)

	2020	2020	2021	2022	2023	2024	2025	2025/2024
	Rozpočet	Rozpočet po novelách	Rozpočet	Rozpočet	Rozpočet	Rozpočet	Návrh	Index
Finanční vztahy SR k rozpočtům obcí (příloha č. 6 k zákonu o SR), z toho:	9 828 964	9 828 964	10 251 683	10 243 159	10 783 120	10 514 324	10 206 527	97,07%
<i>dotace na vybraná zdravotnická zařízení</i>	0	0	0	0	0	0	0	
<i>příspěvek na výkon státní správy</i>	9 828 964	9 828 964	10 251 683	10 243 159	10 783 120	10 514 324	10 206 527	97,07%
Finanční vztah SR k rozpočtu hl. m. Prahy (příloha č. 7 k zákonu o SR), z toho:	1 140 915	1 140 915	1 210 478	1 236 449	1 320 633	1 300 383	1 299 283	99,92%
<i>příspěvek na výkon státní správy</i>	1 140 915	1 140 915	1 210 478	1 236 449	1 320 633	1 300 383	1 299 283	99,92%
Ostatní dotace z kapitoly VPS:	1 744 171	18 336 899	1 797 720	2 227 967	320 000	1 125 220	508 220	45,17%
<i>např. v ukazateli „Výdaje vedené v informačním systému programového financování EDS/SMVS celkem“</i>	1 179 651	4 939 652	1 315 000	171 747	320 000	55 000	0	0,00%
<i>např. "Příspěvek obcím na zmírnění dopadu poklesu daňových příjmů v roce 2020 v souvislosti s epidemií koronaviru označovaného jako SARS CoV-2" *) o **)</i>		12 832 728						
<i>Příspěvek obcím a krajům na zmírnění dopadů zákona o kompenzačním bonusu ***)</i>				1 300 000				
Celkem dotace z kapitoly VPS:	12 714 050	29 306 778	13 259 881	13 707 575	12 423 753	12 939 927	12 014 030	92,84%

*) Novelou zákona č. 159/2020 Sb., bylo schváleno navýšení příspěvku z 1200 Kč na 1250 Kč/obyv. obce, a proto byla dodatečně celková částka příspěvku navýšena na 13,4 mld. Kč.

**) V roce 2021 obce (i kraje) obdržely mimořádný příspěvek v souvislosti s výplatou kompenzačního bonusu v souladu se zákonem č. 95/2021 Sb., o kompenzačním bonusu pro rok 2021. Celkem bylo v roce 2021 obcím z tohoto titulu uvolněno cca 3,2 mld. Kč.

***) V roce 2022 obce a kraje získávaly v souladu se zákonem č. 519/2021 Sb., o kompenzačním bonusu pro rok 2022 rovněž mimořádný příspěvek.

Dotace a příspěvky obsažené ve finančním vztahu státního rozpočtu k rozpočtům obcí a rozpočtu hl. m. Prahy:

• Příspěvek na výkon státní správy pro obce (s výjimkou hl. m. Prahy)

Postup pro stanovení výše příspěvku na výkon státní správy jednotlivým obcím je stanoven přílohou č. 8 k zákonu o státním rozpočtu ČR na rok 2025.

Obecná charakteristika příspěvku na výkon státní správy pro obce:

- Příspěvek je určen na částečnou úhradu výdajů spojených s výkonem státní správy dle § 62 zákona č. 128/2000 Sb., o obcích (obecní zřízení), ve znění pozdějších předpisů.
- Konkrétní příspěvek pro jednotlivé obce je součtem příspěvků všech skutečně vykonávaných

působností dané obce (základní působnost, působnost stavebního úřadu, působnost matričního úřadu, působnost pověřeného obecního úřadu, působnost obce s rozšířenou působností a nově i působnost stavebního úřadu obce s rozšířenou působností). U některých obcí

se navíc přičítají další částky na zajištění dalších specifických správních činností viz část 1.C), 1.D), 1.E), 1.F), 1.G), 1.H), 1.I), 1.J) a 1.K) přílohy č. 8 k zákonu o státním rozpočtu ČR na rok 2025, např. na zajištění výkonu veřejného opatrovnictví obcemi, vydávání občanských průkazů apod. (obecně výkonové složky).

- Do výše příspěvku se promítá celkový počet obyvatel obce, počet obyvatel správního obvodu a u obcí s rozšířenou působností také poměr správního centra ke správnímu obvodu vyjádřený počtem obyvatel. Příspěvky na zajištění financování dalších specifických činností jsou závislé na jiných parametrech, např. na počtu opatrovanců, počtu vydaných řidičských průkazů apod.
- Obce s rozšířenou působností Černošice, Nýřany a Šlapanice podle § 6 zákona č. 51/2020 Sb., o územně správním členění státu, mohou vykonávat svou působnost na detašovaném pracovišti mimo svůj správní obvod. Princip rozdělení financí mezi uvedené obce vychází z aktuálního počtu obyvatel

správního obvodu ORP a počtu úředních úvazků dislokovaných na detašovaném pracovišti k datu 1. 5. 2024.

Vlivy zohledněné v příspěvku na výkon státní správy pro obce v roce 2025:

- změna počtu obyvatel dle bilance obyvatel ČR k 1. 1. 2024 vydané ČSÚ,
- zrušení matričních úřadů Lomnice, Jeseník nad Odrou, Stříbrná Skalice, Tasov,
- zrušení stavebních úřadů Choltice, Brandýs nad Orlicí, Plánice, Kašperské Hory, Dub nad Moravou, Milín, Vrdy, Velké Březno,
- **celkový objem příspěvku pro obce se meziročně snížil o 2,93 %, přičemž tato úhrnná změna (z 10,514 mld. Kč v roce 2024 na 10,206 mld. Kč) vyplývá především z nulové meziroční valorizace a ze snížení finančního objemu o 0,308 mld. Kč v důsledku změny rozložení kompetencí v soustavě stavebních úřadů.**

• Příspěvek na výkon státní správy pro hl. m. Prahu

Postup pro stanovení výše příspěvku na výkon státní správy hl. m. Praze je stanoven přílohou č. 7 k zákonu o státním rozpočtu ČR na rok 2025.

Obecná charakteristika příspěvku na výkon státní správy pro hl. m. Prahu:

- Postavení hl. m. Prahy při výkonu státní správy je specifické, neboť vykonává jak státní správu, která podle zákona přísluší obcím, tak i státní správu, jejíž výkon zajišťují kraje. Na úhradu výkonu státní správy je hl. m. Praze poskytován příspěvek dle § 31 odst. 4 zákona č. 131/2000 Sb., o hlavním městě Praze, ve znění pozdějších předpisů.
- Příspěvek na výkon státní správy pro hl. m. Prahu je stanoven jako součet příspěvku vypočteného použitím pevné sazby na 100 obyvatel hl. m. Prahy (působnost obce), příspěvku na zajištění financování dalších specifických správních činností (výkonové platby) a od rozsahu dalších delegovaných agend státní správy (působnost kraje).
- Částky na zajištění dalších specifických správních činností dle přílohy č. 7 k zákonu o státním rozpočtu na rok 2025 v části 1.B), 1.C), 1.D), 1.E), 1.F), 1.G), 1.H) a 1.I) se přičítají k příspěvku na působnost obce a v části 2.B), 2.C) a 2.D) se přičítají k příspěvku na působnost kraje.
- Příspěvky na zajištění financování specifických činností jsou závislé na samostatných výkonových parametrech, např. na počtu opatrovanců, počtu vydaných řidičských průkazů apod.

Vlivy zohledněné v příspěvku na výkon státní správy pro hl. m. Prahu v roce 2025:

- **úprava příspěvku na přenesenou působnost hl. m. Praze jako obci o 0 %, nárůstem objemu výkonových plateb a počtu obyvatel dle statistiky ČSÚ došlo ke snížení pevné sazby ze 72 525 Kč na 71 029 Kč na 100 obyvatel,**
- východiskem pro objem příspěvku na obecnou působnost úrovně kraje pro rok 2025 je částka příspěvku na obecnou působnost kraje z roku 2024 upravena o -1,95922324 %, nadto je součástí příspěvku pro hl. m. Prahu platba ve výši 3 430 970 Kč k pokrytí agendy náhradní rodinné péče,
- dále je součástí příspěvku pro hl. m. Prahu platba ve výši 14 096 505 Kč na zajištění agendy digitální technické mapy (skládá se z pevné části na provoz systému a pohyblivé části na aktualizaci dat, která vychází z počtu obyvatel hl. m. Prahy),
- v souvislosti s účinností zákona č. 65/2022 Sb., o některých opatřeních v souvislosti sozbrojeným konfliktem na území Ukrajiny vyvolaným invazí vojsk Ruské federace, ve znění pozdějších předpisů, s ohledem na nové kompetence náleží Magistrátu hl. m. Prahy 1 098 056 Kč,
- **celkový objem příspěvku pro hlavní město Prahu úhrnem ve funkci obce a kraje přibližně dosahuje loňské výše (z 1,300 mld. Kč v roce 2024 se snížil na 1,299 mld. Kč).**

3.1.2 Ostatní dotace z kapitoly Všeobecná pokladní správa

V této kategorii prostředků je pro obce navržena částka ve výši 508 220 tis. Kč, která obsahuje zejména prostředky na dotace na úhradu volebních výdajů. V ukazateli „Výdaje vedené v informačním systému

programového financování EDS/SMVS celkem“ nejsou na rok 2025 rozpočtovány pro obce žádné prostředky. V kapitole Všeobecná pokladní správa se jedná o následující programy:

▪ Program 298 23 - Podpora rozvoje a obnovy obecní infrastruktury a občanského vybavení (0 Kč)

Cílem programu je poskytnutí státní podpory v rámci kapitoly Všeobecná pokladní správa na obnovu, modernizaci či budování technické a občanské vybavenosti obcí a měst v celé České republice, prioritně na odstraňování havarijních stavů a podporu malým obcím. V souladu s charakterem kapitoly Všeobecná pokladní správa je možné řešit z programu

pouze ty problematické oblasti, které nelze hradit z jiných národních dotačních titulů, vč. EU tak, aby se zamezilo vzniku duplicit v podporovaných oblastech, nebo pro které nebyly v daném rozpočtovém období dotační tituly vyhlášeny.

▪ Program 298 24 – Podpora a rozvoj oblastí života obcí a krajů, kterým stanovila prioritu vláda ČR (0 Kč)

Program zahrnuje státní dotaci obcím a krajům v oblastech, kterým stanovila vláda prioritu svým usnesením. Majetek, na jehož obnově, modernizaci či

pořízení se podílí státní rozpočet, nesmí sloužit k podnikání a musí být ve vlastnictví obce (kraje).

3.1.3 Dotace z ostatních kapitol státního rozpočtu

Dotace pro obce a hl. m. Prahu z ostatních kapitol státního rozpočtu jsou rozpočtovány ve výši 43 298 031 tis. Kč. Nejvyšší dotace je obsažena v kapitole Ministerstva školství, mládeže a tělovýchovy, a to v předpokládané částce 29 366 489 tis. Kč. Zejména se jedná o dotace na tzv. přímé výdaje na vzdělávání

poskytované hl. m. Praze. V kapitole Ministerstva práce a sociálních věcí jsou např. rozpočtovány prostředky ve výši 8 160 627 tis. Kč, které jsou určeny např. na činnosti vykonávané obcemi s rozšířenou působností v oblasti sociálně-právní ochrany dětí, na výkon pěstounské péče, na rozvoj dětských skupin a sociálních služeb.

3.2 Dotace ze státního rozpočtu pro svazky obcí v roce 2025

Ve státním rozpočtu jsou dotace pro SO rozpočtovány v omezené míře. Tato skutečnost je způsobena tím, že neexistuje dotační titul, který by byl určen výhradně pro SO. Konkrétní objemy dotací, které tyto subjekty čerpají ze státního rozpočtu na daný rok, jsou obvykle zřejmé až v průběhu rozpočtového roku.

V roce 2025 bude SO tak jako doposud poskytnut příspěvek na žáka ze státního rozpočtu formou účelové dotace z kapitoly Všeobecná pokladní správa, ukazatel „Další prostředky pro řešení aktuálních problémů ÚSC“.

SO zřizují školy a školská zařízení dle zákona č. 250/2000 Sb., o rozpočtových pravidlech územních rozpočtů, ve znění pozdějších předpisů. SO nemají daňové příjmy a jsou financovány zejména z dotací

členských obcí. SO mají dle aktuální právní úpravy nárok na příspěvek na školství.

Výše příspěvku na žáka v případě školského zařízení zřizovaného SO bude i v roce 2025 stanovena tak, aby korespondovala s výší prostředků na jednoho žáka, které obce získávají v rozpočtovém určení daní. Hlavním východiskem pro určení výše příspěvku na žáka navštěvujícího školské zařízení zřizované SO bude daňová predikce použitá pro sestavení státního rozpočtu na rok 2025 a počty dětí a žáků k 30. 9. 2024. Pro ilustraci pro rok 2024 činí výše příspěvku na žáka navštěvujícího školu zřizovanou SO 19 800 Kč.

3.3 Dotace ze státního rozpočtu pro kraje v roce 2025

Tabulka 6: Dotace a příspěvky ze státního rozpočtu pro kraje v letech 2020 - 2025 (v tis. Kč)

	2020	2020	2021	2022	2023	2024	2025
	Rozpočet	Rozpočet po novelách	Rozpočet	Rozpočet	Rozpočet	Rozpočet	Návrh
Dotace z kapitoly VPS:	1 672 043	1 672 043	1 894 126	1 863 662	2 018 681	2 026 509	2 375 159
<i>Finanční vztahy SR k rozpočtům krajů (příloha č. 5 k zákonu o SR)</i>	<i>1 488 199</i>	<i>1 488 199</i>	<i>1 660 631</i>	<i>1 743 662</i>	<i>1 898 681</i>	<i>1 941 509</i>	<i>2 235 159</i>
Ostatní dotace z kapitoly VPS:	183 844	183 844	233 495	120 000	120 000	85 000	140 000
Dotace z ostatních kapitol SR	160 211 618	161 752 357	176 614 781	187 511 682	219 925 868	204 237 205	218 987 638
z toho:							
<i>kapitola MŠMT (zejména na přímé náklady na vzdělávání v regionálním školství)</i>	<i>138 418 863</i>	<i>138 822 603</i>	<i>152 100 731</i>	<i>163 062 907</i>	<i>189 523 533</i>	<i>174 863 533</i>	<i>186 780 371</i>
<i>kapitola MD (na úhradu ztráty ze závazku ve veřejné drážní osobní dopravě)</i>	<i>2 873 042</i>	<i>2 873 042</i>	<i>3 071 822</i>	<i>3 184 876</i>	<i>3 298 301</i>	<i>3 756 145</i>	<i>4 121 529</i>
<i>kapitola MPSV (např. transfery pro kraje podle zákona č.108/2006 Sb., o sociálních službách, apod.)</i>	<i>18 548 986</i>	<i>18 548 986</i>	<i>20 883 735</i>	<i>20 917 447</i>	<i>26 518 868</i>	<i>25 288 733</i>	<i>27 127 733</i>
Celkem	161 883 661	163 424 400	178 508 907	189 375 344	221 944 549	206 263 714	221 362 797

3.3.1 Dotace z kapitoly Všeobecná pokladní správa

Dotace z kapitoly Všeobecná pokladní správa zahrnují o státním rozpočtu) a ostatní dotace z kapitoly Všeobecná pokladní správa. příspěvky zahrnuté v ukazateli Finanční vztah státního rozpočtu k rozpočtům krajů (příloha č. 5 k zákonu

Tabulka 7: Dotace a příspěvky rozpočtované pro kraje v kapitole Všeobecná pokladní správa v letech 2020 - 2025 (v tis. Kč)

	2020	2021	2022	2023	2024	2025	2025/2024
	Rozpočet po novelách	Rozpočet	Rozpočet	Rozpočet	Rozpočet	Schválený	Index
Finanční vztahy SR k rozpočtům krajů (příloha č. 5 k zákonu o SR), z toho:							
<i>příspěvek na výkon státní správy</i>	<i>1 488 199</i>	<i>1 660 631</i>	<i>1 743 662</i>	<i>1 898 681</i>	<i>1 941 509</i>	<i>2 235 159</i>	<i>115%</i>
Ostatní dotace z kapitoly VPS:	183 844	233 495	120 000	120 000	85 000	140 000	165%
<i>např. v ukazateli „Výdaje vedené v informačním systému programového financování EDS/SMVS celkem“</i>	<i>0</i>	<i>40 000</i>	<i>35 000</i>	<i>35 000</i>	<i>0</i>	<i>55 000</i>	
Celkem dotace z kapitoly VPS:	1 672 043	1 894 126	1 863 662	2 018 681	2 026 509	2 375 159	100%

Dotace a příspěvky obsažené ve finančním vztahu státního rozpočtu k rozpočtům krajů

- Příspěvek na výkon státní správy

Obecná charakteristika příspěvku na výkon státní správy pro kraje:

- Příspěvek je určen na částečnou úhradu výdajů spojených s výkonem státní správy dle § 29 odst.

2 zákona č. 129/2000 Sb., o krajích, ve znění pozdějších předpisů.

- Rozdělování finančních prostředků vychází z adekvátního počtu úředních úvazků zabývajících se přeneseným výkonem státní správy pro jednotlivé kraje. Dále se vychází z částky určené Ministerstvem vnitra na pokrytí jednoho úředního úvazku na krajském úřadě. Smyslem tohoto způsobu financování je nastavit shodnou míru krytí adekvátních nákladů krajů na výkon přenesené působnosti.
- Částky na zajištění dalších specifických správních činností viz část B), C) a D) přílohy č. 5 k zákonu o státním rozpočtu na rok 2025 se přičítají k financím na obecnou působnost úrovně kraje stanovenou adekvátními úvazky.

K určení počtu adekvátních úvazků byly využity tyto aspekty:

- vztah mezi počtem obyvatel a počtem úvazků přenesené působnosti kraje;
- údaje o počtech obyvatel kraje;
- celkový počet úvazků vykonávajících přenesenou působnost v součtu za všechny kraje, vykázaných ve zjišťování Zlínského kraje k 1. 4. 2024.
- Na základě těchto aspektů byly stanoveny koeficienty pro kvadratickou rovnici, která určí počet adekvátních úvazků pro každý kraj, přičemž x je adekvátní počet úvazků a „obyv“ je počet obyvatel daného kraje.

$$x = A \cdot \text{obyv}^2 + B \cdot \text{obyv} + C$$

Koeficienty	
A	-0,000000000699134
B	0,000269899
C	62,70322634

- Východiskem pro objem příspěvku na obecnou působnost úrovně kraje pro rok 2025 je částka příspěvku na obecnou působnost kraje z roku 2024 upravena o 16,508356 %.
- Ve výsledku je mezi 2 797 adekvátních úvazků všech krajů, odhadnutých kvadratickou funkcí, rozdělována částka 2 059 017 144 Kč. Tím, že každý kraj vykazuje

jiný rozdíl v aktuálním a adekvátním počtu úvazků, se relativní nárůst prostředků pro jednotlivé kraje liší.

- Pro výpočet míry krytí dále uvažujeme průměrné náklady na jeden úvazek přenesené působnosti, které jsou dle Ministerstva vnitra rovny 961 183 Kč. V takovém případě budou náklady na adekvátní úvazek přenesené působnosti pokryty do výše 76,588121 % (postup propočtu viz Příloha č. 5 tabulkové části dokumentace). Výše příspěvku na 1 adekvátní pracovní úvazek stoupla na 736 152,00 Kč.

Poznámka:

Tuto částku tvoří roční mzdové prostředky (tarifní plat v 11. platové třídě a v 8. platovém stupni, 25 % tarifu pro pohyblivé složky platu z 12. platového stupně, 33,8 % zákonné odvody) a režijní náklady ve výši 44 % mzdových prostředků – viz Metodika pro stanovení nákladů na výkon státní správy v přenesené působnost schválená usnesením vlády z 13. července 2020 č. 731.

Vlivy zohledněné v příspěvku na výkon státní správy pro kraje v roce 2025:

- změna počtu obyvatel jednotlivých správních obvodů krajů dle bilance obyvatel ČR k 1. 1. 2024 vydané ČSÚ,
- navýšení finančního objemu o 0,308 mld. Kč v důsledku změny rozložení kompetencí v soustavě stavebních úřadů,
- v souvislosti s účinností zákona č. 65/2022 Sb., o některých opatřeních v souvislosti s ozbrojeným konfliktem na území Ukrajiny vyvolaným invazí vojsk Ruské federace, ve znění pozdějších předpisů, s ohledem na nové kompetence krajských úřadů náleží každému kraji 1 098 056 Kč, v úhrnu je rozděleno 14 274 728 Kč,
- součástí příspěvku je pro kraje platba ve výši 28 963 907 Kč k pokrytí agendy náhradní rodinné péče,
- dále je součástí příspěvku pro kraje platba na zajištění agendy digitální technické mapy – skládá se z pevné části na provoz systému a pohyblivé části na aktualizaci dat, která vychází z počtu obyvatel kraje (v úhrnu je rozděleno 132 903 495 Kč),
- **celkový objem příspěvku pro kraje byl pro rok 2025 upraven o 15,125 %.**

3.3.2 Ostatní dotace z kapitoly Všeobecná pokladní správa

V ukazateli „Výdaje vedené v informačním systému programového financování EDS/SMVS celkem“ jsou pro

- **Program 298 24 – Podpora a rozvoj oblastí života obcí a krajů, kterým stanovila prioritu vláda ČR**

V roce 2025 se opět rozpočtují prostředky na výkupy pozemků pod silnicemi II. a III. třídy, a to ve výši 55 mil. Kč. Další etapu této podpory ze strany státu, která bude trvat

kraje rozpočtovány na rok 2025 peněžní prostředky v programu:

až do konce roku 2027, schválila vláda svým usnesením č. 394/2024.

V ukazateli „Další prostředky pro územní samosprávné celky“ jsou rozpočtovány finanční prostředky ve výši 85 000 tis. Kč. Ten obsahuje tituly, které nelze

rozpočtovat u konkrétních příjemců v době sestavování rozpočtu, součástí je např. rozpočtová položka:

Prostředky pro řešení aktuálních problémů územních samosprávných celků (75 000 tis. Kč)

Z této položky jsou během roku na základě žádostí územních samosprávných celků, které nelze postihnout uvolňovány prostředky na řešení závažných problémů při přípravě státního rozpočtu na daný rok.

3.3.3 Dotace z ostatních kapitol státního rozpočtu

Dotace z ostatních kapitol státního rozpočtu pro kraje jsou rozpočtovány v celkové výši 218 987 638 tis. Kč. Nejvyšší částky dotací jsou rozpočtovány v kapitole Ministerstva školství, mládeže a tělovýchovy (v předpokládané výši 186 780 371 tis. Kč), která zahrnuje zejména dotace na tzv. přímé výdaje na vzdělávání pro školy a školská zařízení zřizovaná kraji, obcemi, příp. SO. Významnější částky transferů pro kraje jsou např. rozpočtovány v kapitole Ministerstva práce a sociálních věcí (zejména transfery poskytované krajům podle zákona č. 108/2006 Sb., o sociálních službách, na činnosti krajů v oblasti sociálně-právní ochrany dětí apod.) ve výši 27 127 733 tis. Kč a v kapitole Ministerstva dopravy (prostředky na úhradu ztráty ze závazku ve veřejné drážní osobní dopravě) ve výši 4 121 529 tis. Kč.

Predikce hospodaření územních samosprávných celků a svazků obcí v letech 2024 a 2025

(v mld. Kč)

	Rok 2024 (očekávaná skutečnost)				Rok 2025 (predikce)			
Ukazatel	Obce a hl. m. Praha	Svazky obcí	Kraje	CELKEM (po konsolidaci)**)	Obce a hl. m. Praha	Svazky obcí	Kraje	CELKEM (po konsolidaci)**)
Daňové příjmy ^{*)}	348,9	0,0	109,8	458,7	358,0		113,1	471,1
Nedaňové příjmy	62,1	2,1	18,8	82,6	66,0	2,3	21,6	89,5
Kapitálové příjmy	8,2	0,0	0,5	8,7	9,1		0,6	9,7
Vlastní příjmy	419,2	2,1	129,1	550,0	433,1	2,3	135,3	570,3
Přijaté transfery celkem ***)	93,9	5,7	231,0	314,1	85,5	3,1	231,0	303,0
Příjmy celkem	513,1	7,8	360,1	864,1	518,6	5,4	366,3	873,3
Běžné výdaje	337,8	1,8	291,9	619,8	353,6	1,9	308,7	652,5
Kapitálové výdaje	127,0	5,4	46,6	173,8	133,7	3,2	44,9	176,5
Výdaje celkem	464,8	7,2	338,5	793,6	487,3	5,1	353,6	829,0
S a l d o	48,3	0,6	21,6	70,5	31,3	0,3	12,7	44,3

*) Daňové příjmy hlavního města Prahy podle § 3 odst. 2 zákona č. 243/2000 Sb., kterým jsou definovány daňové příjmy krajů, jsou z důvodu zajištění srovnatelnosti obsaženy ve sloupci "Obce a hl. m. Praha", nikoliv ve sloupci "Kraje", jak je tomu u daňové predikce v Příloze č. 3.

**) Jedná se o údaje po konsolidaci, tj. součet na úrovni republiky je odlišný od součtu jednotlivých úrovní, tj. obcí, SO a krajů. Smyslem konsolidace je očistit údaje o interní přesuny peněžních prostředků uvnitř jednotky nebo mezi jednotkami na úrovni sumářů, za které se operace sledují.

***) Úroveň transferů pro rok 2025 odpovídá aktuální verzi návrhu státního rozpočtu na rok 2025.

Vývoj podílu obcí a krajů na stanovené části výnosu daní dle zákona č. 243/2000 Sb., o rozpočtovém určení daní, ve znění pozdějších předpisů

PROCENTNÍ PODÍL OBCÍ*)	2001-2007	2008-2011	2012	2013-2015	2016	2017	2018-2020	do konce 2023	2024	od roku 2025
Daň z přidané hodnoty	20,59%	21,40%	19,93%	20,83%	20,83%	21,40%	23,58%	25,84%	24,92%	24,16%
Daň z příjmů právnických osob	20,59%	21,40%	21,40%	23,58%	23,58%	23,58%	23,58%	25,84%	24,92%	24,16%
Daň z příjmů fyzických osob - zvláštní sazba (= vybíraná srážkou)	20,59%	21,40%	21,40%	23,58%	23,58%	23,58%	23,58%	25,84%	24,92%	24,16%
Daň z příjmů fyzických osob - placená poplatníky (= daň z příznání)	20,59%	21,40%	21,40%	23,58%	23,58%	23,58%	23,58%	25,84%	24,92%	24,16%
Daň z příjmů fyzických osob - placená plátců (= ze závislé činnosti)	20,59%	21,40%	21,40%	22,87%	23,58%	23,58%	23,58%	25,84%	24,92%	24,16%
Daň z příjmů fyzických osob placená plátců (= ze závislé činnosti) podle počtu zaměstnanců s výkonem práce v obci (v zákoně od r. 2002)	1,50%	1,50%	1,50%	1,50%	1,50%	1,50%	1,50%	1,50%	1,50%	1,50%
Daň z příjmů fyzických osob - placená poplatníky (= daň z příznání) dle bydliště FO podávající příznání	30,00%	30,00%	30,00%	30,00%	30,00%	0,00%	0,00%	0,00%	0,00%	0,00%
Daň z nemovitých věcí dle umístění nemovité věci	100,00%	100,00%	100,00%	100,00%	100,00%	100,00%	100,00%	100,00%	100,00%	100,00%
PROCENTNÍ PODÍL KRAJŮ*)	2002-2004	2005-2011	2012	2013-2015	2016	2017	2018-2020	do konce 2023	2024	od roku 2025
Daň z přidané hodnoty	3,10%	8,92%	8,29%	7,86%	8,92%	8,92%	8,92%	9,78%	9,76%	9,45%
Daň z příjmů právnických osob	3,10%	8,92%	8,92%	8,92%	8,92%	8,92%	8,92%	9,78%	9,76%	9,45%
Daň z příjmů fyzických osob - zvláštní sazba (= vybíraná srážkou)	3,10%	8,92%	8,92%	8,92%	8,92%	8,92%	8,92%	9,78%	9,76%	9,45%
Daň z příjmů fyzických osob - placená poplatníky (= daň z příznání)	3,10%	8,92%	8,92%	8,92%	8,92%	8,92%	8,92%	9,78%	9,76%	9,45%
Daň z příjmů fyzických osob - placená plátců (= ze závislé činnosti)	3,10%	8,92%	8,92%	8,65%	8,92%	8,92%	8,92%	9,78%	9,76%	9,45%

*) Obec (kraj) je příjemcem 100% DPPO v případě, kdy je jejím poplatníkem (s výjimkou daně placené srážkou).

Vývoj daňových příjmů obcí a krajů v letech 2024 a 2025 (propočtová daňová predikce)

(v mld. Kč)

Daňový příjem	Rok 2024 (očekávaná skutečnost)			Rok 2025 (predikce)			Rozdíl 2025 a 2024		Index 2025/2024 (v %)	
	obce ¹⁾	kraje	celkem	obce ¹⁾	kraje	celkem	obce	kraje	Obce	Kraje
Daň z přidané hodnoty	147,3	57,7	205,0	150,6	58,9	209,5	3,3	1,2	102,2	102,1
Daň z příjmů právnických osob celkem	83,8	29,6	113,4	86,4	30,6	117,0	2,6	1,0	103,1	103,4
Daň z příjmů právnických osob	74,2	29,0	103,2	76,7	30,0	106,7	2,5	1,0	103,4	103,4
Daň z příjmů právnických osob plac. kraji a obcemi	9,6	0,6	10,2	9,7	0,6	10,3	0,1		101,0	100,0
Daň z příjmů fyzických osob celkem	68,4	25,6	94,0	71,8	26,8	98,6	3,4	1,2	105,0	104,7
Daň z příjmů fyzických osob - zvláštní sazba	10,8	4,2	15,0	9,7	3,8	13,5	-1,1	-0,4	89,8	90,5
Daň z příjmů fyzických osob - placená poplatníky celkem	3,8	1,5	5,3	4,6	1,8	6,4	0,8	0,3	121,1	120,0
daň z příznání - sdílená část výnosu	3,8	1,5	5,3	4,6	1,8	6,4	0,8	0,3	121,1	120,0
Daň z příjmů fyzických osob - placená plátcí celkem	53,8	19,9	73,7	57,5	21,2	78,7	3,7	1,3	106,9	106,5
daň ze závislé činnosti - sdílená část výnosu	50,7	19,9	70,6	54,1	21,2	75,3	3,4	1,3	106,7	106,5
daň ze závislé činnosti - 1,5 % motivace	3,1		3,1	3,4		3,4	0,3		109,7	
Daň z nemovitých věcí	22,7		22,7	22,8		22,8	0,1		100,4	
Místní , správní a ostatní poplatky	15,2	0,4	15,6	15,6	0,4	16,0	0,4		102,6	
Daň z hazardních her	5,9		5,9	5,1		5,1	-0,8		86,4	
Poplatky za znečišťování životního prostředí	2,0	0,1	2,1	2,0	0,1	2,1			100,0	
DAŇOVÉ PŘÍJMY CELKEM ²⁾³⁾	345,3	113,4	458,7	354,3	116,8	471,1	9,0	3,4	102,6	103,0

1) Podíly obcí na daňových příjmech podle § 4 odst.1 zákona č. 243/2000 Sb., o rozpočtovém určení daní. To znamená, že v případě hl. m. Prahy sloupec obsahuje pouze daňové příjmy, které hl. m. Praha získává jako obec (na rozdíl od Přílohy č. 1).

2) Jedná se o propočet vycházející z predikce celostátního inkasa, vliv zpoždění při převodech daňových příjmů v závěru roku není zohledněn.

3) Predikce daňových příjmů na rok 2024 a 2025 vychází z platného RUD (viz Příloha č. 2).

Vybrané dotace územním samosprávným celkům z kapitoly Všeobecná pokladní správa v roce 2025

(v Kč)

	Kraje	Obce*)	Hl. m. Praha*)	Celkem
Finanční vztahy státního rozpočtu k rozpočtům územních samosprávných celků	2 235 159 400	10 206 527 000	1 299 282 700	13 740 969 100
Příspěvek na výkon státní správy	2 235 159 400	10 206 527 000	1 299 282 700	13 740 969 100
Další prostředky pro územní samosprávné celky	85 000 000	0	0	85 000 000
Prostředky pro řešení aktuálních problémů územních samosprávných celků	75 000 000			75 000 000
Výdaje stanovené zvláštními zákony nebo dalšími právními předpisy**)	10 000 000			10 000 000
Výdaje vedené v informačním systému programového financování EDS/SMVS celkem	55 000 000			55 000 000
Vybrané dotace územním samosprávným celkům z kapitoly VPS celkem	2 375 159 400	10 206 527 000	1 299 282 700	13 880 969 100

*) Obce (včetně hl. m. Prahy) mohou obdržet po splnění stanovených podmínek dotaci z titulů rozpočtovaných v ukazateli "Další prostředky pro územní samosprávné celky", pokud splní podmínky vyhlášených dotačních výzev. V době přípravy rozpočtu však nelze odhadnout výši těchto prostředků.

**) Prostředky na úhradu nákladů vzniklých lékárnám v souvislosti s odevzdáním nepoužitelných léčiv, prostředky na úhradu výdajů na činnost v oblasti zabránění vzniku, rozvoje a šíření onemocnění TBC a prostředky na náhrady za škody způsobené vybranými zvláště chráněnými živočichy uvolňované na základě zákona č. 115/2000 Sb. jsou rozpočtovány na položce kapitoly VPS "Náhrady vyplácené prostřednictvím krajských úřadů podle zvláštních právních předpisů" a jsou uvolňovány formou náhrady.

**Výdaje vedené v informačním systému programového financování EDS/SMVS celkem v roce 2025
pro obce a kraje v kapitole Všeobecná pokladní správa**

(v tis. Kč)

	Výdaje vedené v informačním systému programového financování EDS/SMVS celkem v roce 2025 v kapitole Všeobecná pokladní správa pro obce a kraje	Obce a hl. m. Praha	Kraje	CELKEM
29823-	Program "Podpora rozvoje a obnovy obecní infrastruktury a občanského vybavení"	0	0	0
29824-	Program "Podpora a rozvoj oblastí života obcí a krajů, kterým stanovila prioritu vláda ČR"	0	55 000	55 000
		0	55 000	55 000

Konstrukce příspěvku na výkon státní správy pro kraje v roce 2025

(v Kč)

	Počet obyvatel k 1. 1. 2024	Aktuální počet úvazků vykonávajících přenesenou působnost k 1. 5. 2024	Počet úvazků při odhadu funkce s koeficienty A, B, C	Příspěvek na rok 2025 dle adekvátního počtu úvazků (sl. 4)	Míra krytí dle navrhovaného příspěvku pro rok 2025 dle uvažování adekvátního počtu úvazků a nákladů ve výši 961 183 Kč na jeden úvazek.	Příspěvek na provoz KACPU	Příspěvek na agendu digitální technické mapy	Příspěvek na agendu náhradní rodinné péče	Celkový příspěvek
<i>sl. 1</i>	<i>sl. 2</i>	<i>sl. 3</i>	<i>sl. 4</i>	<i>sl. 5</i>	<i>sl. 6</i>	<i>sl. 7</i>	<i>sl. 8</i>	<i>sl. 9</i>	<i>sl. 10</i>
Karlovarský	295 077	167,10	136	100 116 672	76,588%	1 098 056	7 630 882	975 541	109 821 200
Liberecký	450 728	190,40	170	125 145 840	76,588%	1 098 056	8 554 459	1 469 098	136 267 500
Vysočina	517 960	173,05	184	135 451 968	76,588%	1 098 056	8 953 390	1 427 168	146 930 600
Pardubický	530 560	153,75	186	136 924 272	76,588%	1 098 056	9 028 154	2 355 079	149 405 600
Královéhradecký	556 949	187,79	191	140 605 032	76,588%	1 098 056	9 184 736	2 065 544	152 953 400
Plzeňský	613 374	182,00	202	148 702 704	76,588%	1 098 056	9 519 542	1 530 429	160 850 700
Zlínský	580 744	177,05	196	144 285 792	76,588%	1 098 056	9 325 927	994 059	155 703 800
Olomoucký	632 864	209,70	206	151 647 312	76,588%	1 098 056	9 635 189	1 368 554	163 749 100
Jihočeský	654 505	189,05	209	153 855 768	76,588%	1 098 056	9 763 599	1 531 078	166 248 500
Ústecký	811 169	238,85	236	173 731 872	76,588%	1 098 056	10 693 187	2 051 470	187 574 600
Jihomoravský	1 226 749	305,90	289	212 747 928	76,588%	1 098 056	13 159 090	2 742 304	229 747 400
Moravskoslezský	1 189 204	290,60	285	209 803 320	76,588%	1 098 056	12 936 312	7 119 649	230 957 300
Středočeský	1 455 940	331,72	307	225 998 664	76,588%	1 098 056	14 519 028	3 333 934	244 949 700
Celkem/průměr	9 515 823	2 796,96	2 797	2 059 017 144		14 274 728	132 903 495	28 963 907	2 235 159 400