

G.

Rozpočty územních samosprávných celků, dobrovolných svazků obcí a regionálních rad regionů soudržnosti

Obsah

1	Úvod	2
1.1	Územní samosprávné celky (ÚSC)	2
1.2	Další územní rozpočty	2
2	Územní rozpočty v letech 2017 a 2018	4
2.1	Východiska pro sestavení predikce	4
2.2	Očekávaný vývoj hospodaření územních rozpočtů v letech 2017 a 2018	4
2.3	Vývoj hospodaření obcí v letech 2017 a 2018	5
2.4	Vývoj hospodaření krajů v letech 2017 a 2018	10
2.5	Další územní rozpočty v letech 2017 a 2018	13
3	Dotace ze státního rozpočtu pro územní rozpočty	15
3.1	Dotace ze státního rozpočtu pro obce a hl. m. Prahu v roce 2018	15
3.2	Dotace ze státního rozpočtu pro dobrovolné svazky obcí v roce 2018	22
3.3	Dotace ze státního rozpočtu pro kraje v roce 2018	23
3.4	Dotace ze státního rozpočtu pro regionální rady regionů soudržnosti v roce 2018	25
4	Tabulková část	26

1 Úvod

Územní (místní)rozpočtyzahrnují:

- rozpočty územních samosprávných celků
 - rozpočty obcí
 - rozpočty krajů
- rozpočty dobrovolných svazků obcí
- rozpočty regionálních rad regionů soudržnosti

1.1 Územní samosprávné celky (ÚSC)

Všechny obce (včetně hl. m. Prahy)a kraje zajišťují jak samostatnou působnost, tak státní správu, kterou vykonávají jako svou přenesenou působnost:

- **samostatná působnost** - obec a kraj ji vykonává prostřednictvím svých volených orgánů (např. zastupitelstvo, rada) - např. se zde řadí nakládání s majetkem a finanční hospodaření;
- **přenesená působnost**- vykonává ji jménem státu obecní úřad (např. působnost stavebního úřadu), krajský úřad (např. přezkum hospodaření obcí). Většina obcízajišťuje pouze základní rozsah státní správy; podle rozsahu státní správy existují obce s funkcí matričního úřadu, stavebního úřadu, obces pověřeným obecním úřadem a obce s rozšířenou působností; k částečné úhradě výkonu přenesené působnosti je obcím a krajům poskytován ze státního rozpočtu příspěvek.

Hospodaření územních samosprávných celků:¹

Nástrojem finančního hospodařeníÚSC je rozpočet, který se sestavuje na jeden kalendářní rok (rozpočtové období)a střednědobý výhled rozpočtu. Ten představuje nástroj střednědobého plánování a sestavuje se pro období 2-5 let po roce, na který se sestavuje rozpočet.

1.2 Další územní rozpočty

Dobrovolné svazky obcí (dále jen „DSO“)

Dle zákona č. 128/2000 Sb., o obcích, ve znění pozdějších předpisů,mohou obce ke spolupráci při výkonu samostatné působnosti vytvořit DSO. DSO je právnickou osobou, hospodaří podle vlastního rozpočtu za podmínek stanovených v zákoně č. 250/2000 Sb.,

¹Zejména zákon č. 250/2000 Sb., o rozpočtových pravidlech územních rozpočtů, ve znění pozdějších předpisů.

o rozpočtových pravidlech územních rozpočtů, ve znění pozdějších předpisů. DSO hospodaří s majetkem, který vytvářejí vlastní činností, nebo který do něj vložily členské obce. Svazky nejčastěji působí v oblasti vodního hospodářství, územního rozvoje a k zajištění komunálních služeb.

Regionální rady regionů soudržnosti (dále jen „RR“)

RR jsou právnické osoby, které vznikly v roce 2006 novelou zákona č. 248/2000 Sb., o podpoře regionálního rozvoje, ve znění pozdějších předpisů. Jejich hlavním úkolem bylo administrovat finanční prostředky z fondů EU prostřednictvím regionálních operačních programů (dále jen „ROP“) v předchozím programovém období 2007 - 2013. Čerpání prostředků z předchozího programového období na projekty již sice bylo ukončeno, úloha RR však tímto nekončí. Dále pokračují kontroly projektů v období udržitelnosti, které potrvají u posledních proplacených projektů až do konce roku 2021, a je třeba provádět činnosti spojené s ukončováním projektů.

2 Územní rozpočty v letech 2017 a 2018

2.1 Východiska pro sestavení predikce

Odhady vývoje hospodaření jednotlivých složek územních rozpočtů pro roky 2017a 2018byly připraveny s využitím následujících podkladů:

- aktuální makroekonomická predikce České republiky,
- očekávaná skutečnost plnění daňových příjmů veřejných rozpočtů v roce 2017 a daňová predikce na rok 2018,
- aktuální bilance příjmů a výdajů obcí a krajů, DSO a RR,
- upravené rozpočty kapitol státního rozpočtu a státních fondů.

Uváděné hodnoty vztahující se k příjmům, výdajům a saldu jednotlivých kategorií územních rozpočtů pro roky 2017 a 2018 představují odhady, které vychází z výše uvedených předpokladů a budou zpřesňovány na základě aktuálního vývoje.

2.2 Očekávaný vývoj hospodaření územních rozpočtů v letech 2017 a 2018

Stejně jako v předchozích letech se očekává, že územní rozpočty v letošním i příštím roce jako celek vykážejí rozpočtový přebytek. Jakým způsobem se jednotlivé úrovně této kategorie veřejných rozpočtů na předpokládaném přebytku podílejí ve srovnání se situací v roce 2016, zachycuje následující tabulka:

Tabulka č. 1 Struktura salda hospodaření územních rozpočtů v letech 2016, 2017 a 2018 (v mld. Kč)

	Skutečnost 2016	Očekávaná skutečnost 2017	Predikce 2018
Obce	39,7	26,9	29,2
Kraje	12,7	7,9	4,5
Dobrovolné svazky obcí	0,8	0,6	0,5
Regionální rady	0	0	0
Celkem	53,2	35,4	34,2

Hlavní faktory mající vliv na vývoj hospodaření územních rozpočtů v letech 2017 a 2018:

- **Ekonomický vývoj** - situace na straně příjmů je pozitivně ovlivněna příznivým ekonomickým vývojem, což se projevuje i ve vyšším výběru daní.

- **Podoba rozpočtového určení daní** -u daňových příjmů krajů se příznivě odráží navýšení podílu na dani z přidané hodnoty na 8,92% od 1. 1. 2016. U obcí došlo s účinností od 1. 1. 2017 k navýšení podílu na dani z přidané hodnoty na 21,4 %, zároveň byl zrušen problematický 30% podíl obcí na dani z příjmů fyzických osob z přiznání. Od 1. 1. 2018 dojde u obcí k dalšímu navýšení podílu na dani z přidané hodnoty, a to na 23,58 %, což znamená posílení rozpočtů obcí o 9 mld. Kč² z tohoto titulu.
- **Chování jednotlivých kategorií územních rozpočtů** –nárůst vlastních příjmů u územních samosprávných celků se zatím projevuje na výdajové straně jejich rozpočtů v omezené míře. V roce 2016 došlo k prudkému poklesu investičních výdajů obcí a krajů, v roce 2017 a 2018 se počítá s jistým oživením jejich investiční aktivity. Výsledné saldo hospodaření tak bude záviset i na tempu obnovení investic ze strany územních samosprávných celků. Oproti tomu se zvyšují zůstatky na bankovních účtech obcí a krajů, meziročně klesá jejich celková zadluženost.

Podrobnější údaje o očekávaných příjmech a výdajích jednotlivých úrovní územních rozpočtů jsou uvedeny v následujícím textu.

2.3 Vývoj hospodaření obcí v letech 2017 a 2018

Odhad vývoje hospodaření obcí v následujících dvou letech ve srovnání se situací v roce 2016 zachycuje následující tabulka.

Tabulka č. 2 Struktura příjmů a výdajů obcí v letech 2016 - 2018

Ukazatel	2016-skutečnost	2017 – očekávaná skutečnost	2018 - predikce	Index 2017/2016	Index 2018/2017
	v mld. Kč	v mld. Kč	v mld. Kč	v %	v %
Daňové příjmy	190,8	206,7	229,4	108,3%	111,0%
Nedaňové příjmy	30,3	32,4	32,4	106,9%	100,0%
Kapitálové příjmy	7,8	7,8	7,8	100,0%	100,0%
Přijaté transfery	50,0	49,8	46,1	99,6%	92,6%
ze SR	34,0	34,6	30,6	101,8%	88,4%
Příjmy celkem	278,9	296,7	315,7	106,4%	106,4%
Běžné výdaje	187,8	200,9	214,0	107,0%	106,5%
Kapitálové výdaje	51,4	68,9	72,5	134,0%	105,2%
Výdaje celkem	239,2	269,8	286,5	112,8%	106,2%
S a l d o	39,7	26,9	29,2	-	-

Poznámka:

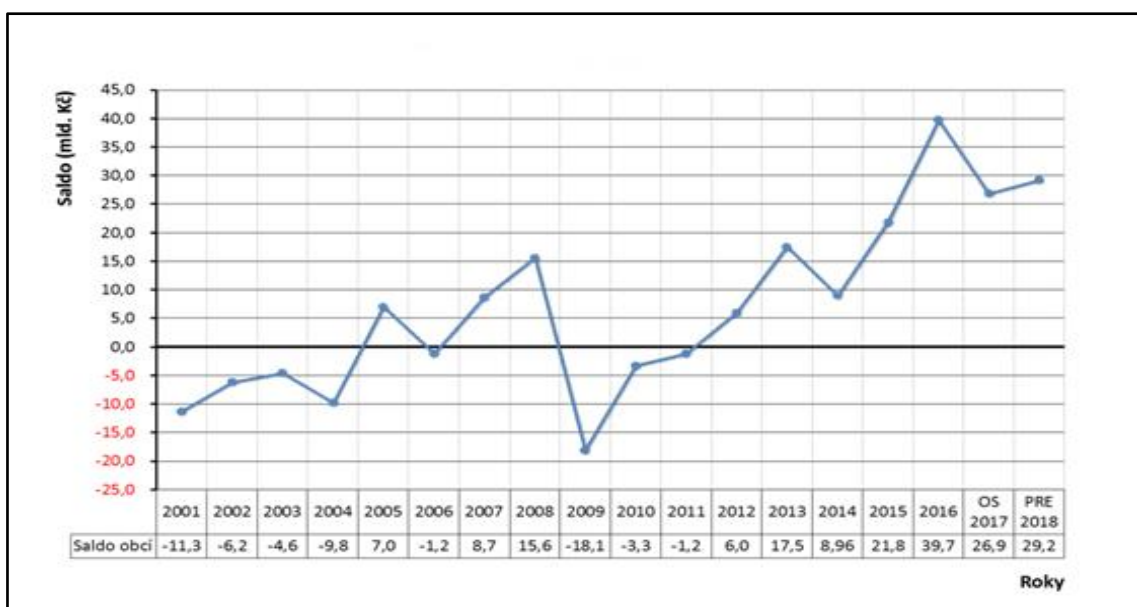
Výše transferů ze státního rozpočtu odpovídá době sestavení návrhu státního rozpočtu na rok 2018. Stejně jako v předchozích letech předpokládáme částečné navýšení transferů pro obce v průběhu roku rozpočtovými

²Zákon č. 260/2017 Sb., kterým se mění zákon č. 243/2000 Sb., o rozpočtovém určení daní, ve znění pozdějších předpisů.

opatřeními v některých kapitolách státního rozpočtu (využití nároků z nespotřebovaných výdajů organizačních složek státu), což ovlivní nejen skutečné plnění příjmů, ale i výdajů.

Výsledek hospodaření obcí by měl být v letošním roce z hlediska dosaženého salda příznivější, než předpokládal rozpočet na rok 2017, a to zejména díky pozitivnímu vývoji na straně daňových příjmů. Rozpočtový přebytek se očekává i pro rok 2018. Pro oba roky platí, že jeho výše bude záviset nejen na skutečném vývoji daňových příjmů, výši získaných transferů zejména z EU, ale i na ochotě obcí investovat již v minulosti ušetřené finanční prostředky.

Graf č. 1 Saldo obecních rozpočtů v letech 2001 - 2018

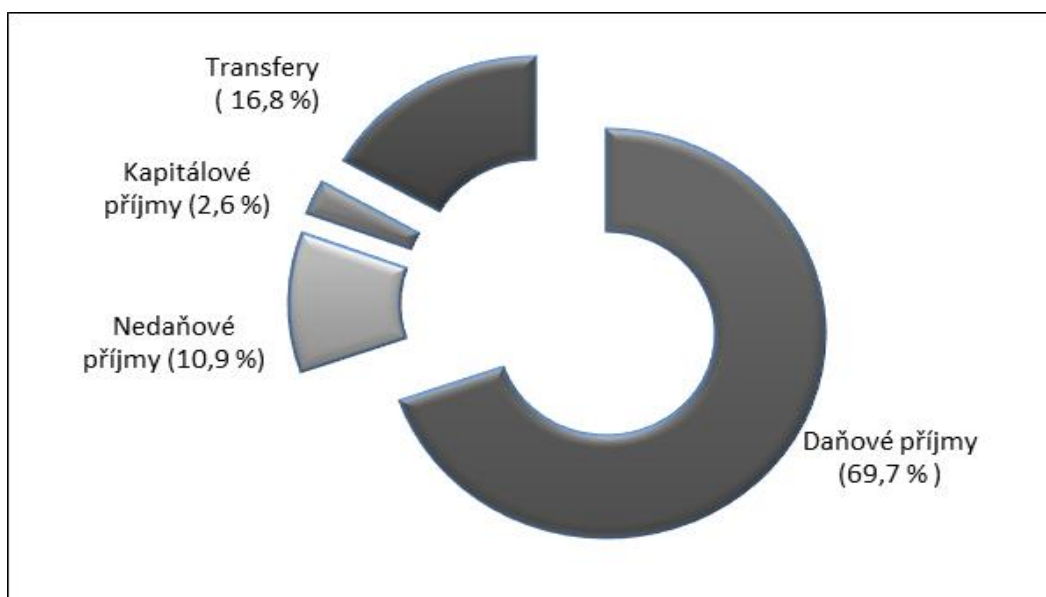


Odhadovaný vývoj na straně příjmů

Box č. 1 Obecná charakteristika příjmů obcí

Struktura příjmů obcí je z dlouhodobého hlediska stabilní. Nejdůležitější zdroj financování představují **daňové příjmy**, které jsou definovány zejména zákonem č. 243/2000 Sb., o rozpočtovém určení daní, ve znění pozdějších předpisů. Druhý nejvýznamnější zdroj financování rozpočtů obcí tvoří **transfery poskytované z různých úrovní veřejných rozpočtů** (zejména ze státního rozpočtu, ale také např. z rozpočtů krajů, státních fondů, EU). Méně významný podíl představují v rozpočtech obcí **kapitálové a nedaňové příjmy**. Do kapitálových příjmů se řadí např. příjmy z prodeje majetku, do nedaňových příjmů příjmy z jeho pronájmu.

Graf č.2 Struktura příjmů obcí v roce 2017



- **Daňové příjmy**

V roce 2017 se předpokládá, že daňové příjmy obcí dosáhnou částky 206,7 mld. Kč a na celkových příjmech se budou podílet 69,7%. Ve srovnání s rokem 2016 by se daňové příjmy obcí měly navýšit o 8 %. Dosavadní pozitivní vývoj tak odráží pokračující dynamiku ekonomiky a efektivnější výběr daní. Zároveň by měla být překročena očekávání z predikce daňových příjmů použité při sestavení státního rozpočtu na rok 2017, a to zejména u daně z příjmů fyzických osob a daně z přidané hodnoty.

V roce 2018 se očekává navýšení daňových příjmů obcí o 11%, tj. o 22,7³ mld. Kč.

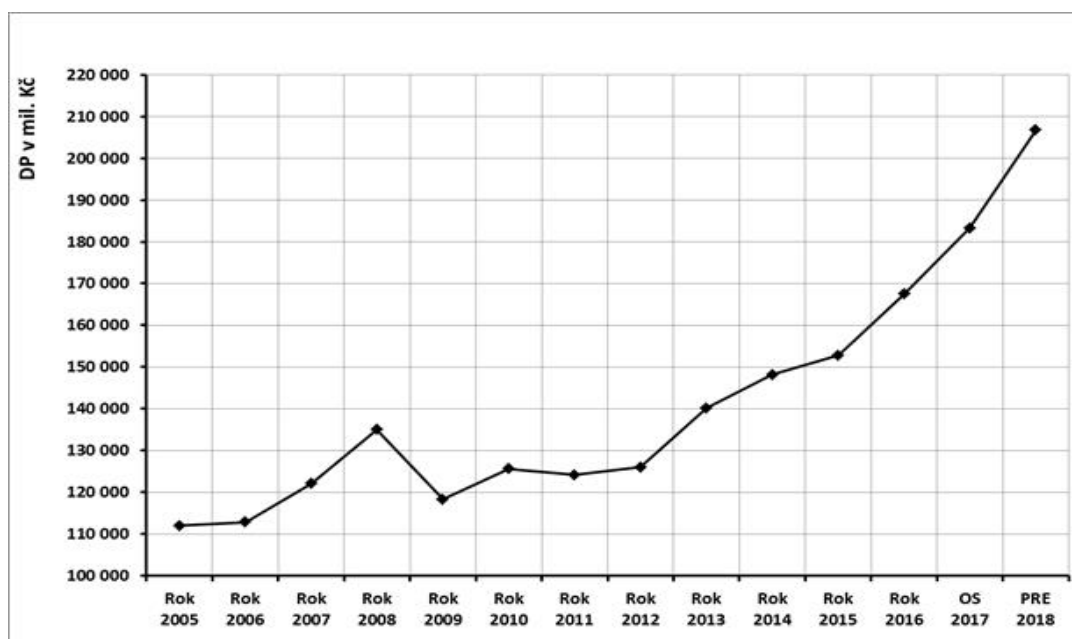
Predikce daňových příjmů pro rok 2018 zohledňuje:

- aktuální makroekonomickou predikci Ministerstva financí a zároveň současnou ekonomickou situaci v České republice,
- vliv legislativních změn, které mají nabýt účinnosti v roce 2018, např. vliv novely zákona č. 243/2000 Sb., o rozpočtovém určení daní, ve znění pozdějších předpisů⁴, zvýšení platů zaměstnanců ve veřejném sektoru, další daňové zvýhodnění na první dítě, atd.
- další vliv opatření, která byla zavedena v minulých letech (zejména kontrolní hlášení, postupný náběh evidence tržeb).

³ Údaj zahrnuje z důvodu lepší srovnatelnosti daňové příjmy hl. m. Prahy, které získává jako obec i kraj.

⁴ Zákon č. 260/2017 Sb., kterým se mění zákon č. 243/2000 Sb., o rozpočtovém určení daní, ve znění pozdějších předpisů.

Graf č.3 Vývoj daňových příjmů obcí v letech 2005 - 2018



Z grafu je patrné, že daňové příjmy obcí se mezi roky 2005 a 2018 zvýšit téměř o 78%. Konkrétní číselné údaje dle jednotlivých daňových titulů jsou obsaženy v tabulkové části v příloze č.3. Podrobně se problematikou predikce daňových příjmů zabývá jiná část rozpočtové dokumentace.

• **Transfery**

V roce 2017 se očekává, že objem transferů přijatých obcemi dosáhne částky 49,8 mld. Kč, což je zhruba na úrovni roku 2016. V letošním roce již neprobíhá dofinancování projektů v rámci operačních programů předchozího programového období 2007 – 2013, příprava a realizace investičních projektů v rámci nového programového období 2014 - 2020 má prozatím pomalejší náběh. Tato skutečnost se projevuje v odhadu investičních transferů, kde předpokládáme pokles cca na 70% z úrovně dosažené v roce 2016.

Výše navrhovaných transferů určených obcím z různých úrovní veřejných rozpočtů v roce 2018 se pohybuje na 93 % z jejich odhadované hodnoty pro rok 2017. Tento údaj je jako každý rok zkreslen tím, že poskytovatelé dotací ne vždy veškeré prostředky rozepisují v položkách dle jednotlivých skupin příjemců již v době zpracování státního rozpočtu, ale činí tak až v průběhu rozpočtového roku. Stejně jako v předchozích letech předpokládáme dílčí navýšení transferů pro obce v průběhu roku rozpočtovými opatřeními v některých kapitolách státního rozpočtu (využití nároků z nespotřebovaných výdajů organizačních složek státu), což ovlivní nejen skutečné plnění příjmů, ale i výdajů.

Odhadovaný vývoj na straně výdajů

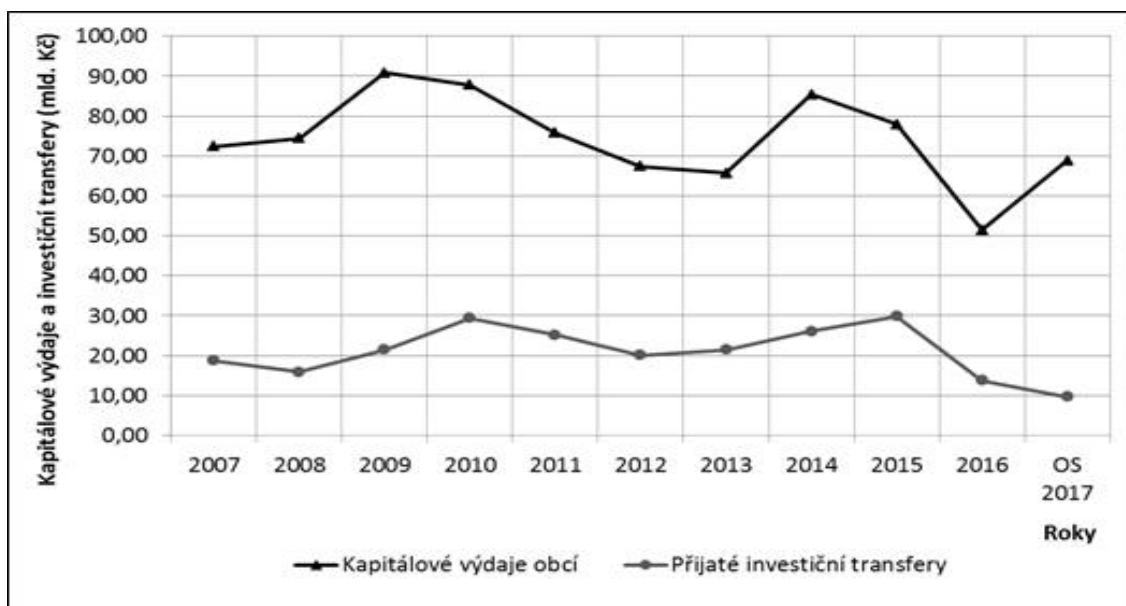
Box č. 2 Obecná charakteristika výdajů obcí

Výdaje obcí se člení na **běžné a kapitálové**. 3/4 z celkových výdajů obcí představují běžné výdaje. **Do běžných výdajů** se řadí zejména výdaje na úhradu mezd zaměstnanců, povinného pojistného placeného zaměstnavatelem, na nákup služeb, materiálu a neinvestiční transfery příspěvkovým a neziskovým organizacím.

Kapitálové výdaje obcí tvoří zejména ty, které jsou zařazeny do seskupení položek rozpočtové skladby „Investiční nákupy a související výdaje“, které zahrnuje výdaje na pořízení dlouhodobého majetku a jeho technické zhodnocení.

Odhaduje se, že celkové výdaje obcí **v roce 2017** dosáhnou výše 269,8 mld. Kč, což představuje meziroční navýšení o 13%. V případě běžných výdajů se nárůst soustřeďuje zejména do oblasti mzdových výdajů a souvisejících plateb, nákupu materiálu a oblasti transferů příspěvkovým a neziskovým organizacím. Kapitálové výdaje obcí se pro rok 2017 očekávají ve výši 68,9 mld. Kč. I v případě této skupiny výdajů se počítá s nárůstem oproti roku 2016, což je zřejmé z Grafu č. 4. Lze předpokládat, že obce zapojí do financování investic i své vlastní zdroje, zejména úspory z minulých let.

Graf č. 4 Vývoj kapitálových výdajů a investičních transferů obcí v letech 2007 – 2017



Výdaje, které by měly obce vynaložit **v roce 2018**, se odhadují ve výši 286,5 mld. Kč. Na celkové částce se ze 75% podílejí běžné výdaje, zbývajících 25% připadá na výdaje kapitálové. V průběhu rozpočtového roku bude výše kapitálových výdajů, stejně jako každý rok, zpřesňována v návaznosti na aktuální vývoj v oblasti transferů.

2.4 Vývoj hospodaření krajů v letech 2017 a 2018

Odhad vývoje hospodaření krajů v následujících dvou letech ve srovnání se situací v roce 2016 zachycuje následující tabulka.

Tabulka č. 3. Struktura příjmů a výdajů krajů v letech 2016 – 2018

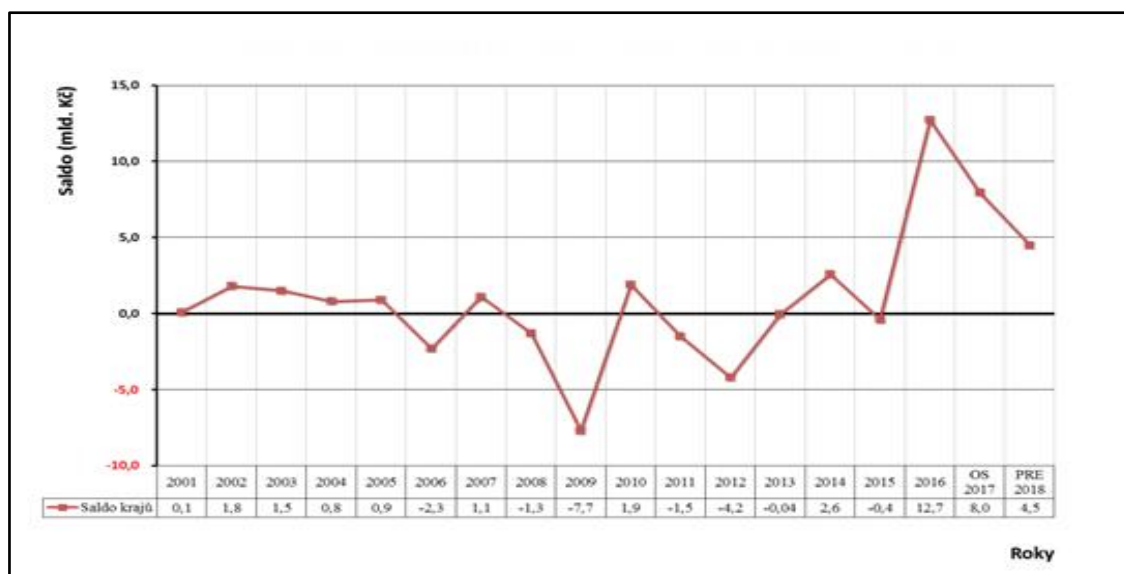
Ukazatel	2016-skutečnost	2017 – očekávaná skutečnost	2018 - predikce	Index 2017/2016	Index 2018/2017
	v mld. Kč	v mld. Kč	v mld. Kč	v %	v %
Daňové příjmy	58,8	64,9	70,0	110,4%	107,9%
Nedaňové příjmy	4,2	3,4	3,4	81,0%	100,0%
Kapitálové příjmy	0,6	0,4	0,4	66,7%	100,0%
Přijaté transfery	104,7	110,7	124,0	105,7%	112,0%
ze SR	99,3	109,4	123,1	110,2%	112,5%
Příjmy celkem	168,3	179,4	197,8	106,6%	110,3%
Běžné výdaje	141,1	152,8	174,5	108,3%	114,2%
Kapitálové výdaje	14,5	18,7	18,8	129,0%	100,5%
Výdaje celkem	155,6	171,5	193,3	110,2%	112,7%
S a l d o	12,7	7,9	4,5	-	-

Poznámka:

Výše transferů ze státního rozpočtu odpovídá době sestavení návrhu státního rozpočtu na rok 2018. Stejně jako v předchozích letech předpokládáme částečné navýšení transferů pro kraje v průběhu roku rozpočtovými opatřeními v některých kapitolách státního rozpočtu (využití nároků z nespotřebovaných výdajů organizačních složek státu), což ovlivní nejen skutečné plnění příjmů, ale i výdajů.

I pro kraje platí, že výsledek hospodaření by měl být v letošním roce z hlediska dosaženého salda příznivější, než předpokládal rozpočet na rok 2017, a to zejména díky pozitivnímu vývoji na straně daňových příjmů a nízké investiční aktivitě krajů. Rozpočtový přebytek se očekává i pro rok 2018. Jeho výše bude ovlivněna shodnými faktory jako v případě obecních rozpočtů.

Graf č. 5 Saldokrajských rozpočtů v letech 2001 - 2018



Odhadovaný vývoj na straně příjmů

Box č. 3 Obecná charakteristika příjmů krajů

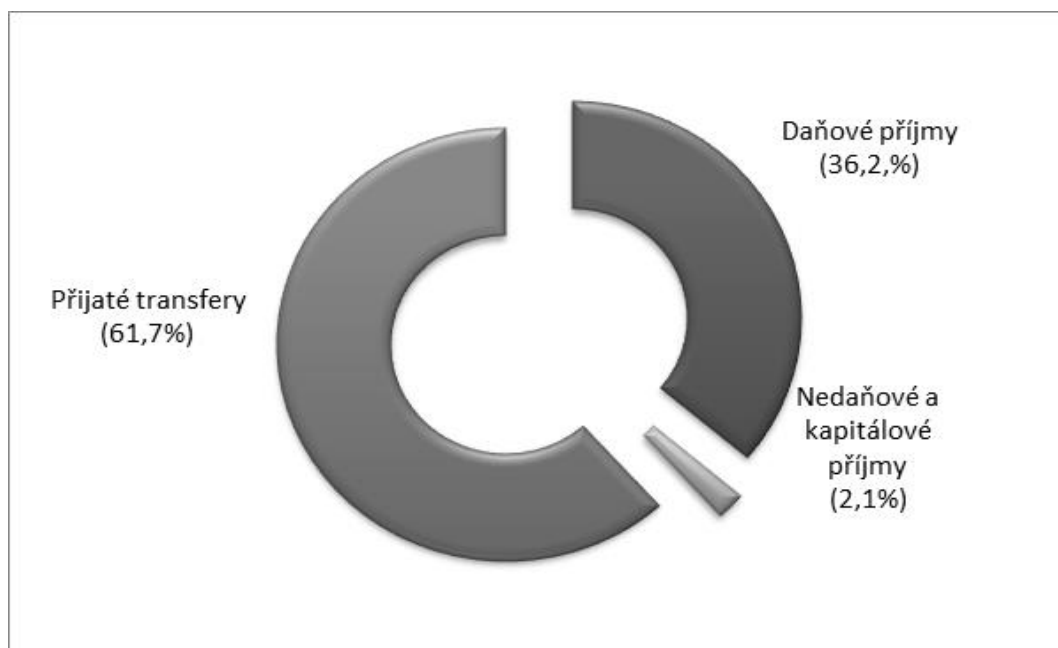
Nejdůležitější zdroj financování představují v případě krajů **transfery**. Je to dáno tím, že prostřednictvím krajských rozpočtů jsou administrovány prostředky na úhradu přímých výdajů na vzdělávání v regionálním školství. Přímé výdaje na vzdělávání jsou tvořeny osobními výdaji (jedná se o platy pedagogických a nepedagogických pracovníků, pojistné a další související platby) a ostatními přímými neinvestičními výdaji (jedná se o učebnice, učební pomůcky apod.). Podle zákona č. 561/2004 Sb., o předškolním, základním, středním, vyšším odborném a jiném vzdělávání tyto prostředky neprocházejí rozpočty obcí.

Charakter těchto prostředků předurčuje, že v celkových transferech převažují z více než 80 % neinvestiční transfery z kapitoly Ministerstva školství mládeže a tělovýchovy.

Druhý nejvýznamnější zdroj rozpočtů krajů představují **daňové příjmy**, které jsou definovány zejména zákonem č. 243/2000 Sb., o rozpočtovém určení daní, ve znění pozdějších předpisů.

Méně významný podíl představují v rozpočtech krajů **kapitálové a nedaňové příjmy**. Do kapitálových příjmů se řadí např. příjmy z prodeje majetku, do nedaňových příjmů příjmy z jeho pronájmu

Graf č. 6 Struktura příjmů krajů v roce 2017

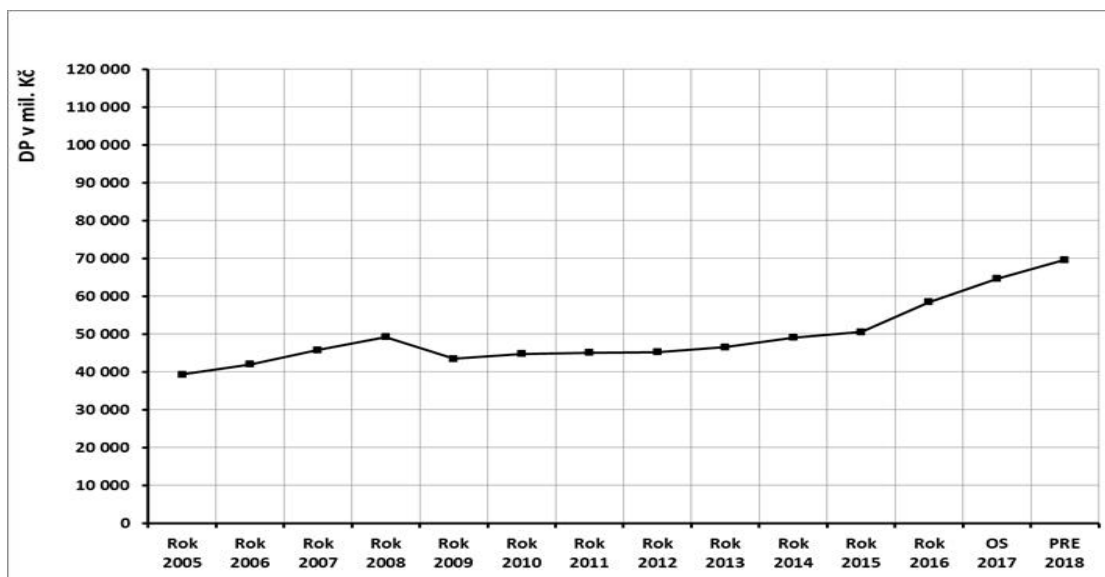


- **Daňové příjmy**

V roce 2017 se předpokládá, že daňové příjmy krajů dosáhnou částky 64,9 mld. Kč a na celkových příjmech se budou podílet 36,2 %. Ve srovnání s rokem 2016 by se daňové příjmy krajů měly navýšit o 10 %. Dosavadní pozitivní vývoj tak odráží pokračující dynamiku ekonomiky a efektivnější výběr daní.

V roce 2018 se očekává navýšení daňových příjmů krajů o 7,9 %. Další informace obecného charakteru jsou uvedeny v subkapitole 2.3. **Vývoj hospodaření obcí v letech 2017 a 2018.**

Graf č. 7 Vývoj daňových příjmů krajů v letech 2005–2018



Konkrétní číselné údaje dle jednotlivých daňových titulů jsou obsaženy v tabulkové části v příloze č. 3.

• Transfery

V roce 2017 se očekává, že transfery přijaté kraji dosáhnou částky 110,7 mld. Kč, z celkových příjmů budou tvořit 61,7%. Rozdílný trend se objevuje ve vývoji neinvestičních a investičních transferů. Dle dosavadních odhadů by neinvestiční transfery měly vzrůst mezi roky 2016 a 2017 o 10 % (pozitivně se zde projevuje např. zvyšování tarifních platů v oblasti školství). U investičních transferů by naopak mělo dojít k meziročnímu poklesu; příprava a realizace investičních projektů v rámci nového programového období 2014 - 2020 má i nadále pomalejší náběh.

Co se roku 2018 týče, transfery určené krajům z různých úrovní veřejných rozpočtů by měly meziročně vrůst o 12 %. Stejně jako v roce 2017 se toto meziroční zvýšení týká oblasti neinvestičních transferů a je z velké části spojeno s nárůstem tarifních platů ve veřejné sféře. Stejně jako v předchozích letech předpokládáme částečné navýšení ostatních transferů pro kraje v průběhu roku rozpočtovými opatřeními v některých kapitolách státního rozpočtu (využití nároků z nespotřebovaných výdajů organizačních složek státu), což ovlivní nejen skutečné plnění příjmů, ale i výdajů.

Odhadovaný vývoj na straně výdajů

Box č. 4 Obecná charakteristika výdajů krajů

Výdaje krajů se člení na **běžné akapitálové**. Cca 90 % z celkových výdajů krajů představují **běžné výdaje**. Stejně jako u obcí se jedná zejména o výdaje na úhradu mezd zaměstnanců, povinného pojistného placeného zaměstnavatelem, na nákup služeb, materiálu a neinvestiční transfery organizacím. Na rozdíl od obcí neinvestiční transfery organizacím představují ve výdajích krajů jednoznačně dominantní položku. To odpovídá struktuře příjmů krajů, kde převládají zejména neinvestiční transfery z kapitoly Ministerstva školství mládeže a tělovýchovy (podrobněji viz Box č. 3).

Kapitálové výdaje krajů tvoří zejména ty, které jsou zařazeny do seskupení položek rozpočtové skladby „Investiční nákupy a související výdaje“, čímž jsou myšleny výdaje na pořízení dlouhodobého majetku a jeho technické zhodnocení.

Předpokládá se, že celkové výdaje krajů **roce 2017** dosáhnou výše 171,5 mld. Kč, což představuje meziroční navýšení o 10 %. V případě běžných výdajů se nárůst soustřeďuje zejména do oblasti neinvestičních transferů příspěvkovým, neziskovým a podobným organizacím, mzdových a souvisejících plateb. Kapitálové výdaje krajů se pro rok 2017 odhadují ve výši 18,7 mld. Kč. I v případě této skupiny výdajů se počítá s nárůstem oproti roku 2016. Lze předpokládat, že kraje zapojí do financování investic i své vlastní zdroje, zejména úspory z minulých let.

Výdaje, které by měly kraje vynaložit **v roce 2018**, se odhadují ve výši 193,3 mld. Kč. Na celkové částce se z 90 % podílejí běžné výdaje, zbývajících 10 % připadá na výdaje kapitálové.

2.5 Další územní rozpočty v letech 2017 a 2018

Dobrovolné svazky obcí

Výše příjmů DSO je primárně ovlivněna výší přijatých transferů, protože DSO neparticipují na daňových příjmech. Vlastní příjmy (nedaňové a kapitálové) se **pro rok 2017** odhadují ve výši 1,4 mld. Kč. Přijaté transfery se pro tento rok předpokládají ve výši 2,1 mld. Kč, přičemž se většinou jedná o prostředky na financování investic. Pokud jde o výsledek hospodaření, očekává se, že rozpočty DSO v roce 2017 skončí v přebytku ve výši 0,6 mld. Kč. **Pro rok 2018** se předpokládá, že DSO budou hospodařit s rozpočtovým přebytkem ve výši 0,5 mld. Kč, a to s příjmy 3,1 mld. Kč a výdaji 2,6 mld. Kč.

Regionální rady regionů soudržnosti

Pro rok 2017 se příjmy RR odhadují ve výši 0,4 mld. Kč, z toho 0,3 mld. Kč připadá na přijaté transfery. Výše výdajů se odhaduje na 0,4 mld. Kč. Ty by měly být ze 75 % neinvestičního charakteru. To, že v roce 2016 bylo definitivně ukončeno proplácení prostředků z ROP, se v roce 2017 projevuje jak na straně příjmů a výdajů RR. **Pro rok 2018** se předpokládá, že RR budou hospodařit s vyrovnaným rozpočtem s příjmy a výdaji ve výši 0,1 mld. Kč.

3 Dotace ze státního rozpočtu pro územní rozpočty

3.1 Dotace ze státního rozpočtu pro obce a hl. m. Prahu v roce 2018

Tabulka č. 4. Vztah státního rozpočtu k rozpočtům obcí a hl. m. Prahy pro rok 2018(v tis. Kč)

Dotace z kapitoly Všeobecná pokladní správa <i>v tom:</i>	11 156 404
<i>Finanční vztah státního rozpočtu k rozpočtům obcí v úhrnech po jednotlivých krajích (příloha č. 6 k návrhu zákona o státním rozpočtu)</i>	<i>8 605 004</i>
<i>Finanční vztah státního rozpočtu k rozpočtu hlavního města Prahy (příloha č. 7 k návrhu zákona o státním rozpočtu)</i>	<i>959 571</i>
<i>Ostatní dotace z kapitoly Všeobecná pokladní správa</i>	<i>1 591 829</i>
Dotace z ostatních kapitol státního rozpočtu <i>v tom:</i>	19 426 578
<i>kapitola Ministerstva školství mládeže a tělovýchovy (zejména prostředky na přímé náklady na vzdělávání pro hl. m. Prahu)</i>	<i>13 048 125</i>
<i>kapitola Ministerstva práce a sociálních věcí (např. prostředky na činnosti vykonávané obcemi s rozšířenou působností v oblasti sociálně-právní ochrany dětí, na výkon pěstounské péče apod.)</i>	<i>1 385 200</i>
Celkem	30 582 982

Dotace z kapitoly Všeobecná pokladní správa

Dotace z kapitoly Všeobecná pokladní správa zahrnují dotace a příspěvky v ukazatelích **Finanční vztah státního rozpočtu k rozpočtům obcí v úhrnech po jednotlivých krajích**(příloha č. 6 k návrhu zákona o státním rozpočtu), **Finanční vztah státního rozpočtu k rozpočtu hl. m. Prahy**(příloha č. 7 k návrhu zákona o státním rozpočtu)a **ostatní dotace z kapitoly Všeobecná pokladní správa.**

Tabulka č. 5. Dotace a příspěvky rozpočtované pro obce v kapitole Všeobecná pokladní správa v letech 2017 a 2018(v tis. Kč)

	Schválený SR rok 2017	Návrh SR rok 2018	Index 2018/2017
Finanční vztahy státního rozpočtu k rozpočtům obcí v úhrnech po jednotlivých krajích (příloha č. 6 k návrhu zákona o státním rozpočtu)	8 190 527	8 605 004	105,1%
<i>z toho:</i>			
<i>dotace na vybraná zdravotnická zařízení</i>	<i>18 241</i>	<i>14 891</i>	<i>81,6%</i>
<i>příspěvek na výkon státní správy</i>	<i>8 172 286</i>	<i>8 590 113</i>	<i>105,1%</i>
Finanční vztah státního rozpočtu k rozpočtu hlavního města Prahy (příloha č. 7 k návrhu zákona o státním rozpočtu)	906 193	959 571	105,9%
<i>z toho:</i>			
<i>příspěvek na výkon státní správy</i>	<i>906 193</i>	<i>959 571</i>	<i>105,9%</i>
Ostatní dotace z kapitoly Všeobecná pokladní správa	1 215 246	1 591 829	131,0%
<i>např. prostředky v ukazateli „Výdaje vedené v informačním systému programového financování EDS/SMVS celkem“</i>	<i>700 000</i>	<i>766 109</i>	<i>109,4%</i>
Celkem dotace z kapitoly Všeobecná pokladní správa	10 311 966	11 156 404	108,2%

Dotace a příspěvky obsažené ve finančním vztahu státního rozpočtu k rozpočtům obcí a rozpočtu hl. m. Prahy (9 564 575 tis. Kč):

- Dotace na vybraná zdravotnická zařízení**

Dotace je určena pro dětské domovy do tří let věku zřizované obcemi podle zákona č. 372/2011 Sb., o zdravotních službách, které nejsou příjmově napojeny na soustavu zdravotních pojišťoven. Dotace na jedno místo je stanovena na 93 068 Kč. Dotace nebyla pro rok 2018 valorizována. Do navrhované výše dotace byla promítnuta změna kapacit ve financovaných zařízeních. V roce 2018 bude příjemcem dotace město Plzeň, Brno a Ostrava.

- Příspěvek na výkon státní správy pro obce**

Obecná charakteristika příspěvku na výkon státní správy pro obce:

- Příspěvek je určen na částečnou úhradu výdajů spojených s výkonem státní správy dle § 62 zákona č. 128/2000 Sb., o obcích (obecní zřízení), ve znění pozdějších předpisů. Pro rok 2018 zůstává zachována **pro všechny kategorie obcí kumulovaná konstrukce příspěvku, tj. příspěvek představuje součet dílčích částek vypočtených pro jednotlivé správní činnosti.**
- **Konkrétní příspěvek pro jednotlivé obce** je součtem příspěvků všech skutečně vykonávaných působností dané obce (základní působnost, působnost matričního úřadu, působnost stavebního úřadu, působnost pověřeného obecního úřadu

a působnost obce s rozšířenou působností). U některých obcí se navíc přičítají další částky na zajištění dalších specifických správních činností (viz část 1.C), 1.D), 1.E) a 1.F) přílohy č. 8 k návrhu zákona o státním rozpočtu ČR na rok 2018), např. na zajištění výkonu veřejného opatrovnictví obcemi, vydávání občanských průkazů apod.

- Do výše příspěvku se promítá celkový počet obyvatel obce, počet obyvatel správního obvodu a u obcí s rozšířenou působností také poměr správního obvodu ke správnímu centru vyjádřený počtem obyvatel. Příspěvky na zajištění financování dalších specifických činností jsou závislé na jiných parametrech, např. na počtu opatrovanců, počtu podaných žádostí o vydání občanského průkazu.

Vlivy zohledněné v příspěvku na výkon státní správy pro obce v roce 2018:

- změna počtu obyvatel jednotlivých správních obvodů kategorií obcí dle bilance obyvatel ČR k 1. 1. 2017 vydané ČSÚ,
- změny správních obvodů matričních úřadů⁵,
- změna správních obvodů stavebních úřadů,
- navýšení příspěvku o částku 1 752 000 Kč obci s rozšířenou působností Brnu (působnost zvláštní matriky⁶) k zabezpečení dalšího nárůstu matriční agendy, k němuž stále dochází v souvislosti s právní úpravou zákona č. 186/2013 Sb., o státním občanství České republiky a o změně některých zákonů (zákon o státním občanství České republiky)⁷,
- navýšení o částku 9 840 000 Kč ve prospěch obcí s rozšířenou působností v souvislosti s promítnutím dopadu účinnosti zákona č. 369/2016 Sb., kterým se mění zákon č. 201/2012 Sb., o ochraně ovzduší, ve znění pozdějších předpisů, a zákon č. 634/2004 Sb., o správních poplatcích, ve znění pozdějších předpisů.
- **meziroční valorizace celkového objemu příspěvku o 5 %.**

⁵V souvislosti s přijetím vyhlášky Ministerstva vnitra č. 413/2016 Sb., ze dne 9. prosince 2016, kterou se mění vyhláška Ministerstva vnitra č. 207/2001 Sb., kterou se provádí zákon č. 301/2000 Sb., o matrikách, jménu a příjmení a o změně některých souvisejících zákonů, ve znění pozdějších předpisů.

⁶Vykonává Úřad městské části Brno-střed.

⁷Tento právní předpis značně rozšířil možnost nabytí státního občanství prohlášením, a to v souladu s ustanoveními § 31 až 37 předmětného zákona.

Příspěvky na zajištění financování dalších specifických činností:

1. Financování veřejného opatrovnictví

Obce jako veřejní opatrovníci obdrží násobek paušální platby na jednoho opatrovance podle jejich faktického počtu k rozhodnému dni. Tímto rozhodným dnem je pro příspěvek na rok 2018 31. březen 2017⁸. Výše zmíněné paušální platby byla pro rok 2018 stanovena částkou 29 000 Kč na opatrovance za rok.

Do financování spadá:

- opatrovnictví zletilých osob, a to jak těch, které byly omezeny ve svéprávnosti (dle § 55 zákona č. 89/2012 Sb., občanský zákoník, ve znění pozdějších předpisů - dále jen OZ - ve spojení s § 62, tak i těch, které omezeny nebyly (§ 469 OZ – špatný zdravotní stav působí obtíže při správě jmění nebo hájení práv)⁹,
- rozhodnutí o omezení ve způsobilosti k právním úkonům dle § 10 odst. 2 a rozhodnutí o zbavení způsobilosti k právním úkonům dle § 10 odst. 1 zákona č. 40/1964 Sb., občanský zákoník, tj. rozhodnutí z období před účinností nového OZ .

Do financování nespadá:

- procesní opatrovnictví osob, u kterých není známo, kde pobývají, nebo osob neznámých, které se účastní určitého právního jednání,
- ustanovení obce jako osoby určené pro provedení určitých jednotlivých právních jednání, nebo již je svěřena správa majetku osoby již během řízení o svéprávnosti dle § 58 OZ,
- procesní opatrovnictví pro řízení o svéprávnosti, opatrovnictví či některých podpůrných opatření (dle § 37 zákona č. 292/2013 Sb., o zvláštních řízeních soudních, ve znění pozdějších předpisů) či jiného procesního opatrovnictví.
- případy opatrovnictví, kdy se obec stane dočasně opatrovníkem přímo ze zákona dle § 468 OZ¹⁰.

⁸K tomuto rozhodnému dni bylo prostřednictvím krajských úřadů realizováno ve všech obcích zjišťování skutečného stavu výkonu veřejného opatrovnictví. Následně byla takto kraji dodaná data zveřejněna na internetových stránkách Ministerstva vnitra, s cílem umožnit obcím zjištěné skutečnosti ještě jednou verifikovat. Na změny v počtu opatrovanců v průběhu roku není brán zřetel. Jedná se pouze o živé osoby pod opatrovnictvím obcí. Zároveň nehraje roli faktická přítomnost osoby v obci, tedy zda osoba v rozhodném datu pobývá na jiném místě (například zdravotnické zařízení, zařízení sociálních služeb apod.), či zda jde o osobu migrující v dalších obcích.

⁹V těchto případech je zde pravomocný rozsudek soudu, který jmenuje obec veřejným opatrovníkem nikoliv jen pro jedno konkrétní řízení, ale pro komplexní výkon práv a povinností spojených s dlouhodobou omezenou schopností opatrovance zajišťovat své potřeby vlastními silami.

¹⁰Jedná se o případy, kdy zemřel dosavadní opatrovník (fyzická osoba) nebo kdy došlo k odvolání stávajícího opatrovníka bez jmenování nového (toto opatrovnictví zaniká právní mocí rozsudku o ustanovení nového opatrovníka).

2. Výkon činnosti jednotných kontaktních míst

- Financování je určeno pro případy, kdy obecní živnostenské úřady podle ustanovení § 2 odst. 4 zákona č. 570/1991 Sb., o živnostenských úřadech, ve znění pozdějších předpisů, plní funkci jednotného kontaktního místa podle zákona č. 222/2009 Sb., o volném pohybu služeb, ve znění pozdějších předpisů.
- Seznam jednotných kontaktních míst je stanoven přílohou vyhlášky č. 248/2009 Sb., kterou se stanoví seznam jednotných kontaktních míst.
- Výše příspěvku pro jednotlivá jednotná kontaktní místa je stanovena na základě statistik vedených v informačním systému „SINPRO“, tj. zaevidovaných a následně řešených dotazů klienta bez duplicit takového dotazu za období od 1. 1. do 31. 12. 2016. Konkrétní počet zaevidovaných a následně řešených dotazů v rámci jednotného kontaktního místa je zařazen do odpovídajícího intervalu, na který jsou navázány finanční prostředky. Se zvyšujícím se počtem řešených dotazů se zvyšují navázané finanční prostředky v rámci škály stanovených intervalů.

3. Paušální platba na občanský průkaz

- **V rámci příspěvku pro obce s rozšířenou působností je nově zahrnuta paušální platba na jeden vydaný občanský průkaz. Dochází tím k novému rozdělení části prostředků určených obcím s rozšířenou působností.**
- **Obec, kde byla podána žádost o vydání občanského průkazu,** obdrží příspěvek ve výši 107 Kč na 1 občanský průkaz. Rozhodným obdobím pro stanovení počtu podaných žádostí o vydání občanských průkazů je 1. 1. 2016 až 31. 12. 2016. Data jsou získána na základě údajů příslušného informačního systému Ministerstva vnitra.
- Zavedení odděleného propočtu prostředků na agendu vydávání občanských průkazů reaguje na dlouhodobý požadavek zástupců samospráv po změně ve způsobu financování vybraných agend¹¹. Takovýto způsob financování se vyznačuje zvýšením adresnosti a transparentnosti financování přenesené působnosti.

¹¹To je plně v souladu s plněními úkoly Specifického cíle 2.4 – Úprava a optimalizace systému financování přeneseného výkonu státní správy Strategického rámce rozvoje veřejné správy ČR pro období 2014 – 2020, který byl schválen UV ČR č. 680/2014 Sb. ve znění UV ČR č. 21/2015 Sb., UV ČR č. 654/2015 Sb. a UV ČR 1088/2016 Sb.

- **Příspěvek na výkon státní správy pro hl. m. Prahu**

Obecná charakteristika příspěvku na výkon státní správy pro hl. m. Prahu:

- **Postavení hl. m. Prahy** při výkonu státní správy je specifické, neboť hl. m. Praha vykonává jak státní správu, která podle zákona přísluší obcím, tak i státní správu, jejíž výkon zajišťují kraje. Na úhradu výkonu státní správy je hl. m. Praze poskytován příspěvek dle § 31 odst. 4 zákona č. 131/2000 Sb., o hlavním městě Praze, ve znění pozdějších předpisů.
- Příspěvek na výkon státní správy pro hl. m. Prahu je stanoven jako součet příspěvku vypočteného použitím pevné sazby na 100 obyvatel hl. m. Prahy (působnost obce) a příspěvku odvozeného od počtu funkčních míst převedených v průběhu reformy veřejné správy a dále od rozsahu dalších delegovaných agend státní správy (působnost kraje). Dále se přičítají další částky na zajištění dalších specifických správních činností na na zajištění výkonu veřejného opatrovnictví a činnosti jednotných kontaktních míst(viz část **2.C)** a **2.D)** přílohy č. 8 k návrhu zákona o státním rozpočtu na rok 2018).

Vlivy zohledněné v příspěvku na výkon státní správy pro hl. m. Prahu v roce 2018:

- meziroční nárůst počtu obyvatel dle balance obyvatel ČR k 1. 1. 2017,
- valorizace příspěvku na přenesenou působnost o 5 %, pevná sazba pro rok 2018 je oproti roku 2017 navýšena o 3 238 Kč na 67 996 Kč na 100 obyvatel.

Příspěvky na zajištění financování specifických činností:

1. Financování veřejného opatrovnictví

V celkové částce příspěvku na výkon státní správy pro hl. m. Prahu je zohledněn výkon veřejného opatrovnictví v působnosti obce v závislosti na počtu opatrovanců (viz výše popsaný postup). Konkrétně se jedná o částku 23 171 000 Kč, indikativní přerozdělení dle jednotlivých městských částí je uvedeno v příloze č. 6 tabulkové části dokumentace.

2. Výkon činnosti jednotných kontaktních míst

V celkové částce příspěvku na výkon státní správy pro hl. m. Prahu je dále zohledněno financování jednotných kontaktních míst v působnosti městských částí hlavního města Prahy v závislosti na počtu zaevidovaných a následně řešených dotazů klientů (viz výše popsaný postup). Konkrétně se jedná o částku 1 260 000 Kč podle níže uvedeného:

Jednotné kontaktní místo v rámci Úřadu městské části hlavního města Prahy	Počet zaevidovaných a následně řešených dotazů klientů v období od 1. 1. do 31. 12. 2016	Výše příspěvku (Kč)
Praha 1	393	960 000
Praha 7	111	300 000

3. Paušální platba na občanský průkaz

V celkové částce příspěvku na výkon státní správy pro hl. m. Prahu je **zahrnuta také paušální platba na financování vydávání občanských průkazů** v působnosti hlavního města Prahy, respektive městských částí hlavního města Prahy v závislosti na počtu podaných žádostí o jeho vydání (viz výše popsany postup). Konkrétně se jedná o částku 21 068 514 Kč, indikativní přerozdělení dle jednotlivých městských částí je uvedenov příloze č. 7 tabulkové části dokumentace.

Ostatní dotace z kapitoly Všeobecná pokladní správa

Jedná se zejména o prostředky rozpočtované v ukazateli „Výdaje vedené v informačním systému programového financování EDS/SMVS celkem“(viz tabulková část příloha č. 5), ve kterém je pro obce určena částka 766 109 tis. Kč, a to v následujících programech:

- **Program 298 21 – Podpora rozvoje a obnovy materiálně technické základny regionálního školství (628 509 tis. Kč)**

Částka 591 800 tis. Kč je rozpočtovánav **podprogramu 298213 - Podpora rozvoje a obnovy materiálně technické základny regionálních škol v okolí velkých měst**. Cílem podprogramu je navýšit kapacity základních devítiletých škol v působnosti a v majetku obcí. Jedná se o pomoc obcím postiženým rezidenční suburbanizací. Tento podprogram existuje od roku 2014. Rozpočtovaná částka zahrnuje jak finanční prostředky na rozestavěné akce, tak počítá se zařazením nových projektů k financování i v roce 2018. Vzhledem k tomu, že se dotační subtitul osvědčil, byla doba trvání podprogramu prodloužena do roku 2020.

Zbývající prostředky v programu 298 21 budou použity na řešení havarijních situací a neodkladných opatření obcí k zabezpečení provozu škol a předškolních zařízení, u nichž budou splněny podmínky stanovené pravidly pro poskytování dotací z programu.

- **Program 29822 – Akce financované z rozhodnutí Poslanecké sněmovny Parlamentu a Vlády ČR (137 600 tis. Kč)**

Jedná se o prostředky dané usnesením vlády č. 469/2017 na financování projektů dotčených obcí souvisejících s rozšířením strategické průmyslové zóny Solnice – Kvasiny.

Dotace z ostatních kapitol státního rozpočtu

Dotace pro obce a hl. m. Prahu z ostatních kapitol státního rozpočtu jsou rozpočtovány ve výši 19 426 578 tis. Kč. Nejvyšší dotace je obsažena v kapitole Ministerstva školství, mládeže a tělovýchovy, a to v předpokládané částce 13 048 125 tis. Kč. Zejména se jedná o dotace na přímé výdaje na vzdělávání poskytované hl. m. Praze. Z kapitoly Ministerstva práce a sociálních věcí jsou rozpočtovány prostředky určeny např. na činnosti vykonávané obcemi s rozšířenou působností v oblasti sociálně-právní ochrany dětí, na výkon pěstounské péče apod. v navrhované výši 1 385 200 tis. Kč.

3.2 Dotace ze státního rozpočtu pro dobrovolné svazky obcí v roce 2018

Ve státním rozpočtu nejsou rozpočtovány téměř žádné dotace pro DSO. Tato skutečnost je způsobena tím, že neexistuje dotační titul, který by byl určen výhradně pro DSO. Jako o dotacích pro DSO je o nich obvykle účtováno až v průběhu rozpočtového roku při jejich uvolňování.

V roce 2018 bude DSO tak jako doposud poskytnut příspěvek na žáka¹² ze státního rozpočtu formou účelové dotace z kapitoly Všeobecná pokladní správa, ukazatel „Další prostředky pro řešení aktuálních problémů ÚSC“. Výše příspěvku na žáka v případě školského zařízení zřizovaného DSO bude i v roce 2018 stanovena tak, aby korespondovala s výší prostředků na jednoho žáka, které obce získávají v rozpočtovém určení daní. Hlavním východiskem pro určení výše příspěvku na žáka navštěvujícího školské zařízení zřizované DSO bude daňová

¹²Zřizovateli škol a školských zařízení jsou dle zákona č. 250/2000 Sb., o rozpočtových pravidlech územních rozpočtů i DSO. Nemají daňové příjmy a jsou financovány zejména z dotací členských obcí. DSO mají dle aktuální právní úpravy nárok na příspěvek na školství.

predikce použita pro sestavení státního rozpočtu na rok 2018 a počty dětí a žáků k 30. 9. 2017¹³.

3.3 Dotace ze státního rozpočtu pro kraje v roce 2018

Tabulka č. 6. Vztah státního rozpočtu k rozpočtům krajů pro rok 2018 (v tis. Kč)

Dotace z kapitoly Všeobecná pokladní správa <i>v tom:</i>	1 395 144
<i>Finanční vztahy státního rozpočtu k rozpočtům krajů</i> (příloha č. 5 k návrhu zákona o státním rozpočtu)	1 197 575
<i>Ostatní dotace z kapitoly Všeobecná pokladní správa</i>	197 569
Dotace z ostatních kapitol státního rozpočtu <i>v tom:</i>	121 669 424
<i>kapitola Ministerstva školství mládeže a tělovýchovy (zejména prostředky na přímé náklady na vzdělávání v regionálním školství)</i>	104 602 769
<i>kapitola Ministerstva dopravy (prostředky na úhradu ztráty ze závazku ve veřejné drážní osobní dopravě)</i>	2 595 650
<i>kapitola Ministerstva práce a sociálních věcí (např. transfery poskytované kraji podle zákona č. 108/2006 Sb., o sociálních službách, činnosti kraje vykonávané v oblasti sociálně právní ochrany dětí apod.)</i>	14 009 900
Celkem	123 064 568

Dotace z kapitoly Všeobecná pokladní správa

Dotace z kapitoly Všeobecná pokladní správa zahrnují dotace a příspěvky zahrnuté v ukazateli **Finanční vztah státního rozpočtu k rozpočtům krajů** (příloha č. 5 k návrhu zákona o státním rozpočtu) a **ostatní dotace z kapitoly Všeobecná pokladní správa**.

¹³Uvedený údaj bude mít Ministerstvo financí k dispozici počátkem roku 2018, z tohoto důvodu bude výše příspěvku na žáka navštěvujícího školské zařízení zřizované dobrovolným svazkem obcí propočtena až počátkem uvedeného roku. Pro informaci, výše příspěvku na žáka v rámci rozpočtového určení daní pro rok 2017 činí 9 180 Kč.

Tabulka č. 7. Dotace a příspěvky rozpočtované pro kraje kapitole Všeobecná pokladní správa v letech 2017 a 2018 (v tis. Kč)

	Schválený SR rok 2017	Návrh SR rok 2018	Index 2018/2017
Finanční vztahy státního rozpočtu k rozpočtům krajů (příloha č. 5 k návrhu zákona o státním rozpočtu)	1 140 548	1 197 575	105,0%
<i>z toho:</i>			
<i>příspěvek na výkon státní správy</i>	<i>1 140 548</i>	<i>1 197 575</i>	<i>105,0%</i>
Ostatní dotace z kapitoly Všeobecná pokladní správa	273 378	197 569	72,3%
<i>např. prostředky v ukazateli „Výdaje vedené v informačním systému programového financování EDS/SMVS celkem“</i>	<i>45 000</i>	<i>30 000</i>	<i>66,7%</i>
Celkem dotace z kapitoly Všeobecná pokladní správa	1 413 926	1 395 144	98,7%

Dotace a příspěvky obsažené ve finančním vztahu státního rozpočtu k rozpočtům krajů:

- Příspěvek na výkon státní správy**

V souladu s ustanovením § 29 odst. 2 zákona č. 129/2000 Sb., o krajích, ve znění pozdějších předpisů, obdrží kraje ze státního rozpočtu příspěvek na financování výkonu státní správy v přenesené působnosti. **Meziroční valorizace celkového objemu příspěvku činí 5 %.**

Ostatní dotace z kapitoly Všeobecná pokladní správa

V ukazateli „**Další prostředky pro územní samosprávné celky**“ jsou rozpočtovány finanční prostředky ve výši 167 569 tis. Kč. Ten obsahuje tituly, které nelze rozpočtovat u konkrétních příjemců v době sestavování rozpočtu, součástí je např. položka:

- Prostředky pro řešení aktuálních problémů územních samosprávných celků**

Z této položky jsou během roku na základě žádostí uvolňovány prostředky na řešení závažných problémů územních samosprávných celků, které nelze postihnout při přípravě státního rozpočtu na příslušný rok.

V ukazateli „**Výdaje vedené v informačním systému programového financování EDS/SMVS celkem**“ je pro kraje rozpočtována částka 30 000 tis. Kč, a to

- **v programu 298 22 – Akce financované z rozhodnutí Poslanecké sněmovny Parlamentu a Vlády ČR**

Rozpočtovaná částka je určena na výkupy pozemků pod silnicemi II. a III. třídy. Pokračování v uvolňování těchto dotací krajům vláda schválila svým usnesením č. 508/2016.

Dotace z ostatních kapitol státního rozpočtu

Dotace z ostatních kapitol státního rozpočtu pro kraje jsou rozpočtovány v celkové výši 121 669 424 tis. Kč. Nejvyšší částky dotací jsou rozpočtovány v kapitole Ministerstva školství, mládeže a tělovýchovy (v předpokládané výši 104 602 769 tis. Kč), která zahrnuje zejména dotace na přímé výdaje na vzdělávání pro školy a školská zařízení zřizovaná kraji, obcemi, příp. dobrovolnými svazky obcí. Významnější částky transferů pro kraje jsou dále rozpočtovány v kapitole Ministerstva práce a sociálních věcí (zejména transfery poskytované kraji podle zákona č. 108/2006 Sb., o sociálních službách, na činnosti kraje v oblasti sociálně právní ochrany dětí apod.) ve výši 14 009 900 tis. Kč a Ministerstva dopravy (prostředky na úhradu ztráty ze závazku veřejné drážní osobní dopravy) v navrhované výši 2 595 650 tis. Kč.

3.4 Dotace ze státního rozpočtu pro regionální rady regionů soudržnosti v roce 2018

I nadále se počítá s financováním RR v rámci OP Technická pomoc 2014+.

4 Tabulková část

Příloha č. 1– Predikce hospodaření územních samosprávných celků, dobrovolných svazků obcí a regionálních rad regionů soudržnosti v letech 2017 a 2018

Příloha č. 2 - Schéma rozpočtového určení daní v roce 2018

Příloha č. 3 – Vývoj daňových příjmů obcí a krajů v letech 2017 a 2018

Příloha č. 4– Vybrané dotace územním samosprávným celkům z kapitoly Všeobecná pokladní správa v roce 2018

Příloha č. 5 – Výdaje vedené v informačním systému programového financování EDS/SMVS celkem v roce 2018 ve vztahu k obcím a krajům v kapitole Všeobecná pokladní správa

Příloha č. 6 - Příspěvek na výkon státní správy pro hl. m. Prahu v roce 2018 - výkon veřejného opatrovnictví

Příloha č. 7– Příspěvek na výkon státní správy pro hl. m. Prahu v roce 2018 -financování vydávání občanských průkazů