

# **NÁKLADY NA KARDIOVASKULÁRNÍ ONEMOCNĚNÍ – POHLED VZP**

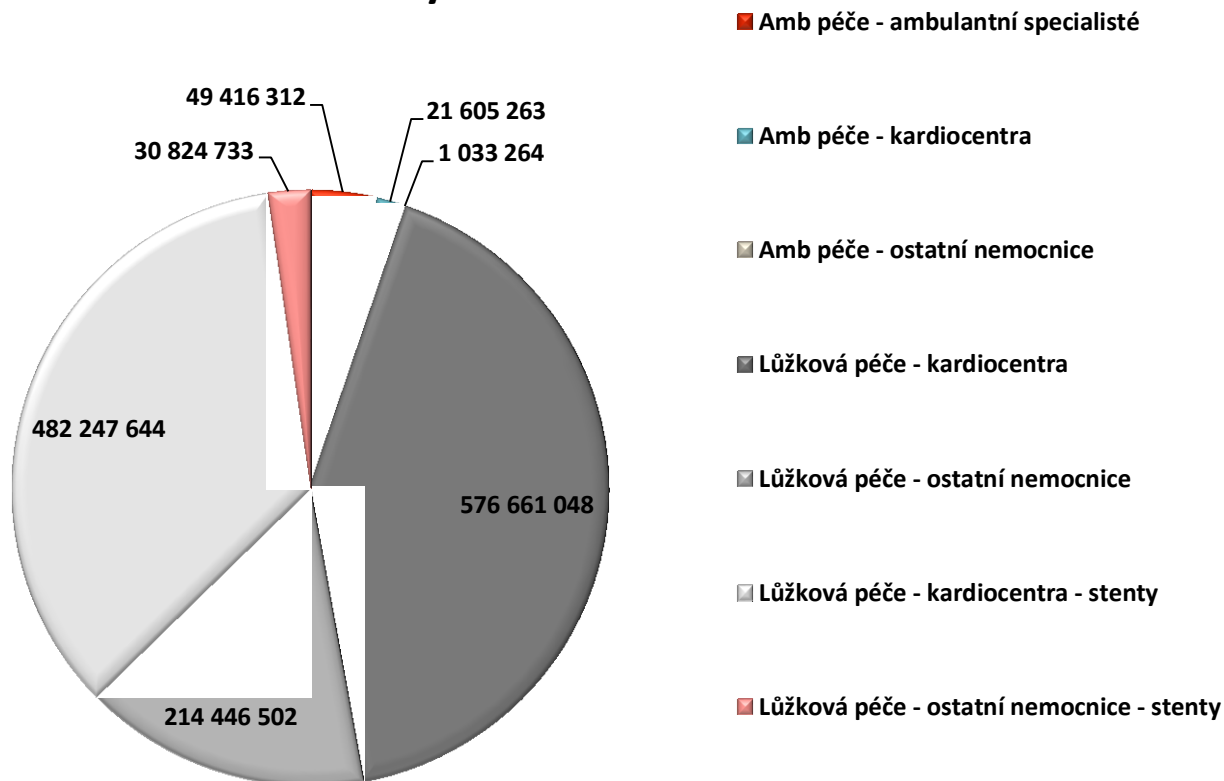


# **AKUTNÍ INFARKT MYOKARDU (I21)**



# AKUTNÍ INFARKT MYOKARDU (I21) AMBULANTNÍ A LŮŽKOVÁ PÉČE – CELKOVÉ NÁKLADY 2014

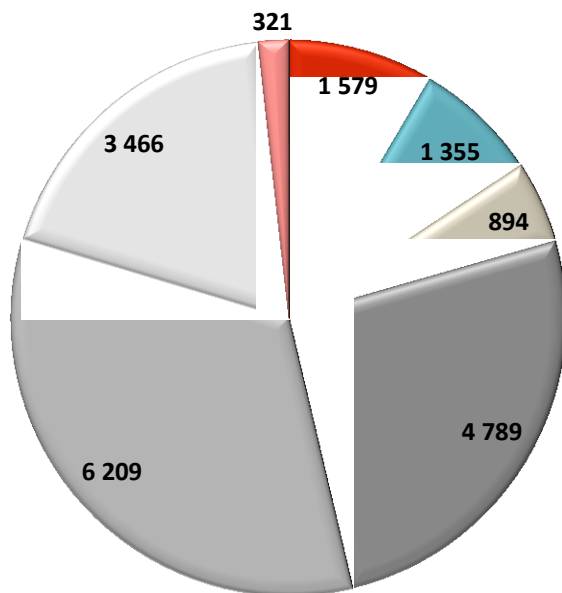
Celkové náklady v Kč



# AKUTNÍ INFARKT MYOKARDU (I21)

## AMBULANTNÍ A LŮŽKOVÁ PÉČE – POČET UOP 2014

Počet UOP



- Amb péče - ambulantní specialisté
- Amb péče - kardiocentra
- Amb péče - ostatní nemocnice
- Lůžková péče - kardiocentra
- Lůžková péče - ostatní nemocnice
- Lůžková péče - kardiocentra - stenty
- Lůžková péče - ostatní nemocnice - stenty

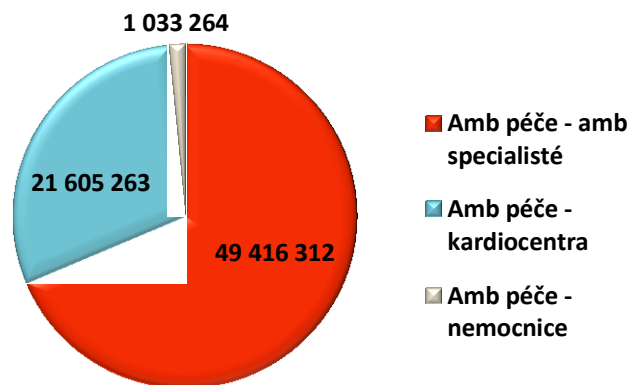
# AKUTNÍ INFARKT MYOKARDU (I21)

## AMBULANTNÍ PÉČE\* – NÁKLADY A POČET UOP V ROCE 2014

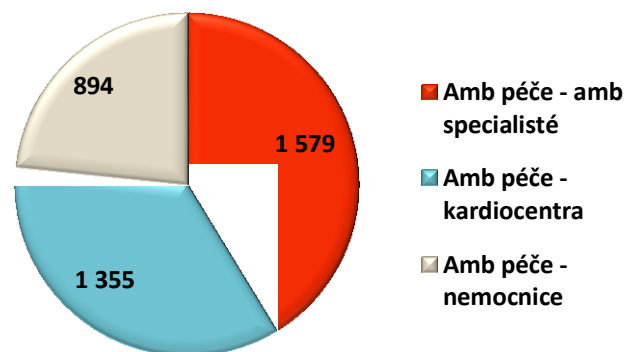
Typ zařízení	Celkové náklady v Kč	Počet UOP	Náklady na 1 UOP v Kč
Amb péče - amb specialisté	49 416 312	1 579	31 296
Amb péče -ardiocentra	21 605 263	1 355	15 945
Amb péče - nemocnice	1 033 264	894	1 156
<b>CELKEM</b>	<b>72 054 838</b>	<b>3 704</b>	<b>19 453</b>

\*ambulantní péče – vykázaná péče v odbornosti 107

**Celkové náklady v Kč**



**Počet UOP**

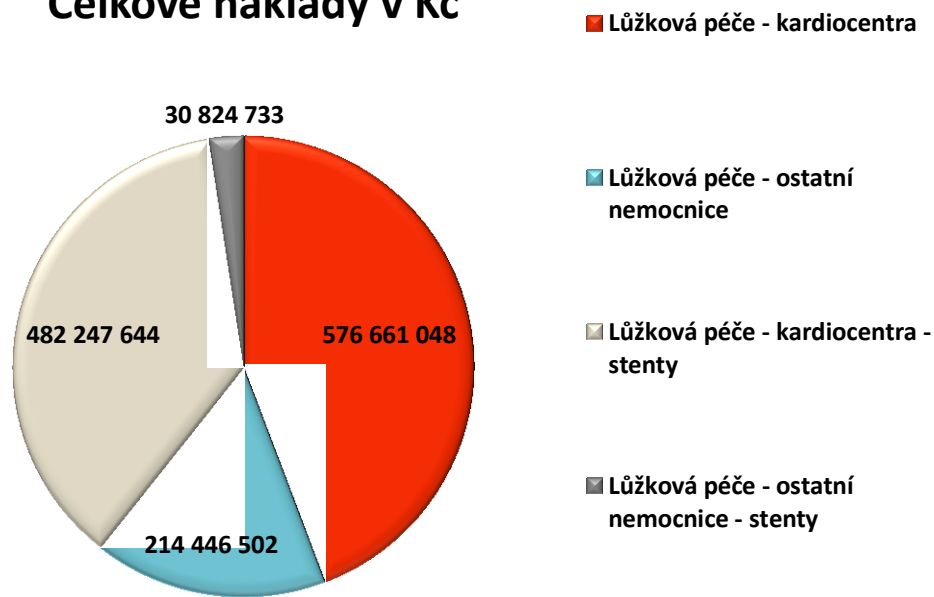


# AKUTNÍ INFARKT MYOKARDU (I21)

## HOSPITALIZAČNÍ PÉČE O PACIENTY S HLAVNÍ DIAGNÓZOU I21 V ROCE 2014

Typ zařízení	Celkové náklady v Kč	Počet UOP	Náklady na 1 UOP v Kč
Lůžková péče - kardiocentra	576 661 048	4 789	120 414
Lůžková péče - ostatní nemocnice	214 446 502	6 209	34 538
Lůžková péče - kardiocentra - stenty	482 247 644	3 466	139 137
Lůžková péče - ostatní nemocnice - stenty	30 824 733	321	96 027

**Celkové náklady v Kč**



# AKUTNÍ INFARKT MYOKARDU (I21)

## NÁKLADY U POJIŠTĚNCŮ S HOSPITALIZACEMI "STENTY" A "TAVI"

Výběr hospitalizací : od 1.3.2013 do 30.10. 2013

### Náklady

- za rok provedení 2012 a 2014
- ocenění je dle metodiky pro 100% přerozdělení

STENTY	
Ukazatel	Hodnota
Počet hospitalizací	4 236
Počet pojištěnců	3 933
náklady 2012	222 931 942 Kč
náklady 2014	319 634 220 Kč
průměrné náklady na pojištěnce 2012	56 682 Kč
průměrné náklady na pojištěnce 2014	81 270 Kč

TAVI	
Ukazatel	Hodnota
Počet hospitalizací	67
Počet pojištěnců	67
náklady 2012	7 612 806 Kč
náklady 2014	7 091 775 Kč
průměrné náklady na pojištěnce 2012	113 624 Kč
průměrné náklady na pojištěnce 2014	105 847 Kč

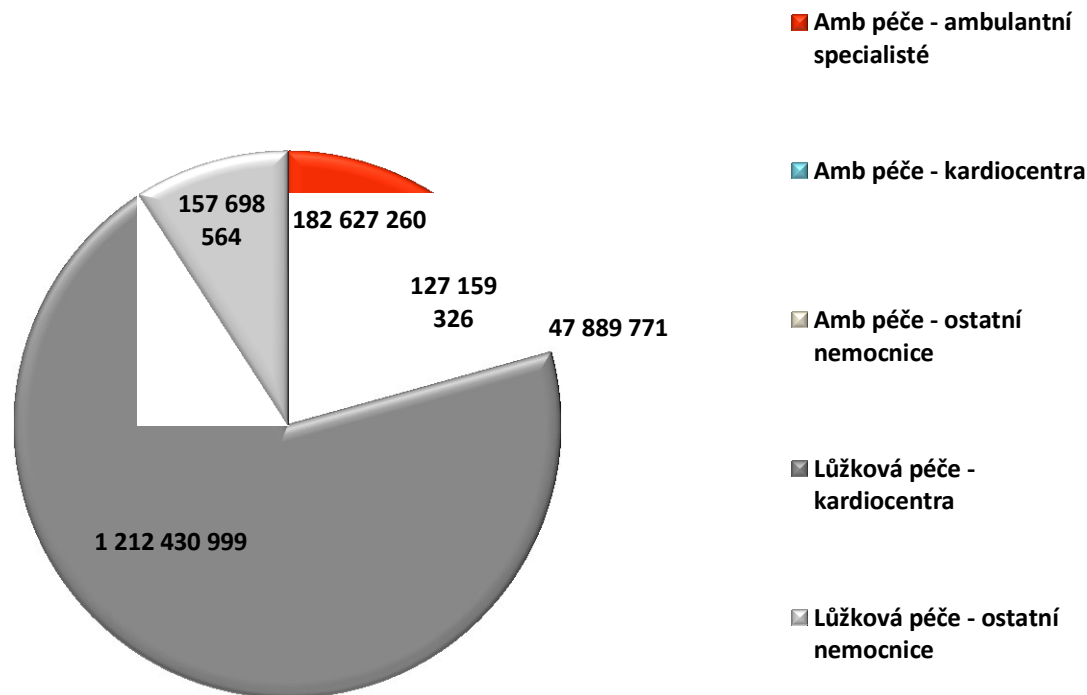
# **ISCHEMICKÁ CHOROBA SRDEČNÍ (I25)**





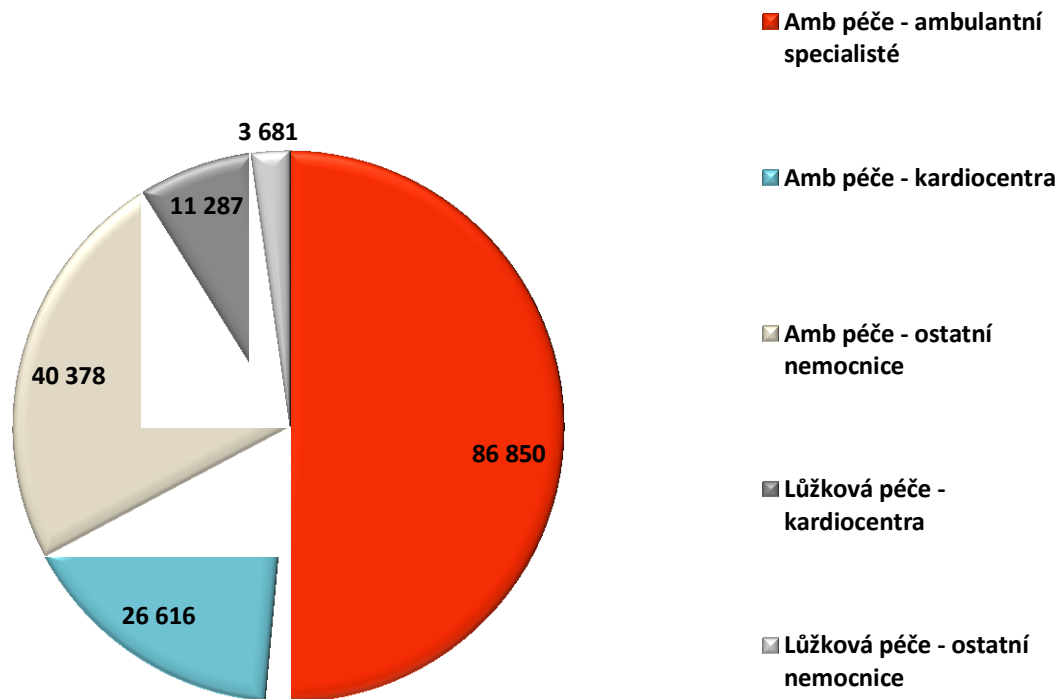
# ISCHEMICKÁ CHOROBA SRDEČNÍ (I25) AMBULANTNÍ A LŮŽKOVÁ PÉČE – CELKOVÉ NÁKLADY 2014

Celkové náklady v Kč



# ISCHEMICKÁ CHOROBA SRDEČNÍ (I25) AMBULANTNÍ A LŮŽKOVÁ PÉČE – POČET UOP 2014

Počet UOP

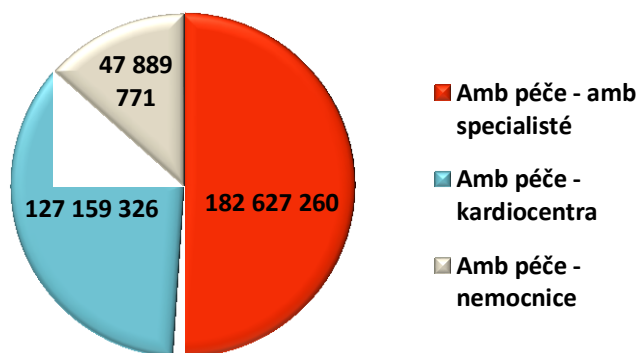


# ISCHEMICKÁ CHOROBA SRDEČNÍ (I25) AMBULANTNÍ PÉČE\* – NÁKLADY A POČET UOP V ROCE 2014

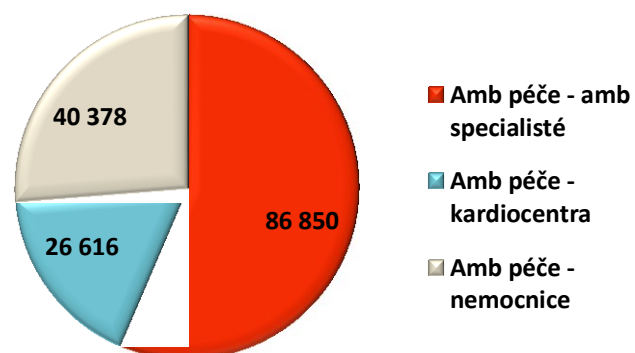
Typ zařízení	Celkové náklady v Kč	Počet UOP	Náklady na 1 UOP
Amb péče - amb specialisté	182 627 260	86 850	2 103
Amb péče - kardiocentra	127 159 326	26 616	4 778
Amb péče - nemocnice	47 889 771	40 378	1 186
<b>CELKEM</b>	<b>357 676 358</b>	<b>145 798</b>	<b>2 453</b>

\*ambulantní péče – vykázaná péče v odbornosti 107

**Celkové náklady v Kč**



**Počet UOP**

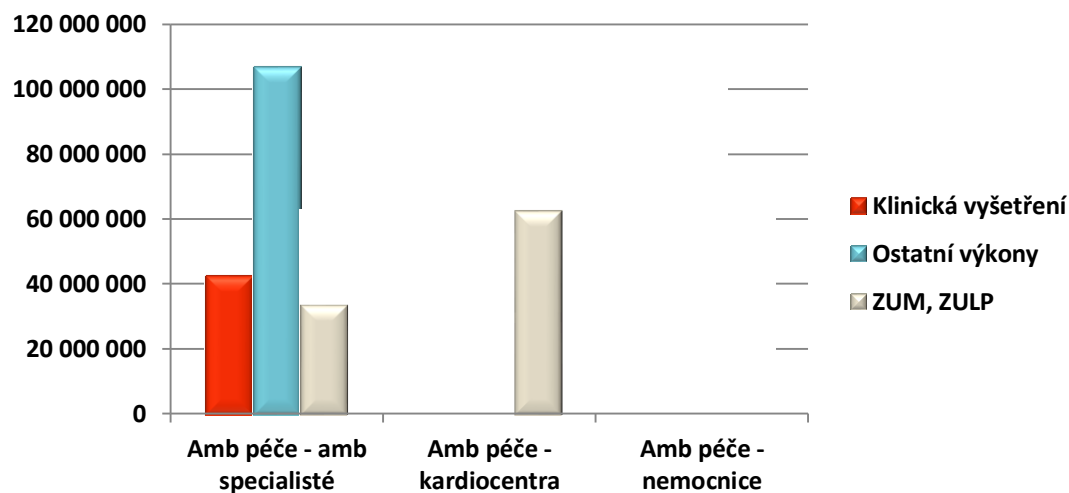


# ISCHEMICKÁ CHOROBA SRDEČNÍ (I25) AMBULANTNÍ PÉČE\* - ROZDĚLENÍ NÁKLADŮ ZA ROK 2014 DLE VÝKONŮ

Typ zařízení	Náklady v Kč			
	Klinická vyšetření	Ostatní výkony	ZUM, ZULP	Celkem
Amb péče - amb specialisté	42 332 029	106 879 099	33 415 790	182 626 918
Amb péče - kardiocentra	7 552 084	57 309 736	62 297 507	127 159 326
Amb péče - nemocnice	17 338 876	30 522 654	28 241	47 889 771
<b>CELKEM</b>	<b>67 222 988</b>	<b>194 711 489</b>	<b>95 741 538</b>	<b>357 676 016</b>

\*ambulantní péče – vykázaná péče v odbornosti 107

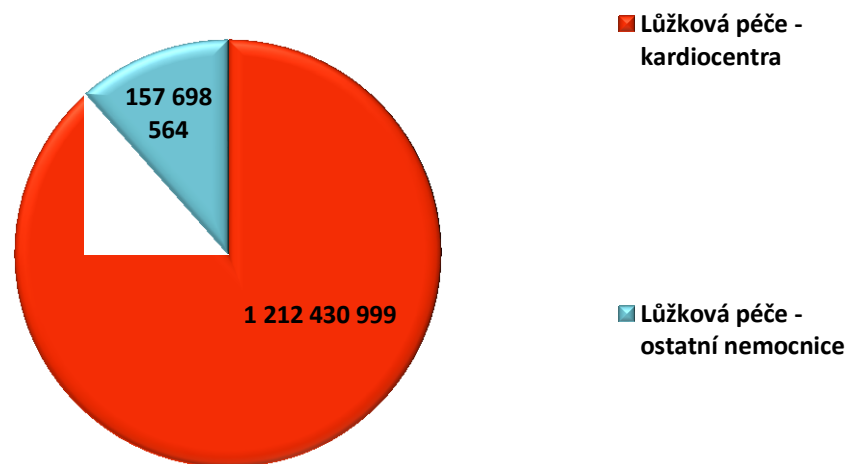
Náklady v Kč



# ISCHEMICKÁ CHOROBA SRDEČNÍ (I25) HOSPITALIZAČNÍ PÉČE O PACIENTY S HLAVNÍ DIAGNÓZOU I25 V ROCE 2014

Typ zařízení	Celkové náklady v Kč	Počet UOP	Náklady na 1 UOP v Kč
Lůžková péče - kardiocentra	1 212 430 999	11 287	107 418
Lůžková péče - ostatní nemocnice	157 698 564	3 681	42 841

**Celkové náklady  
v Kč**

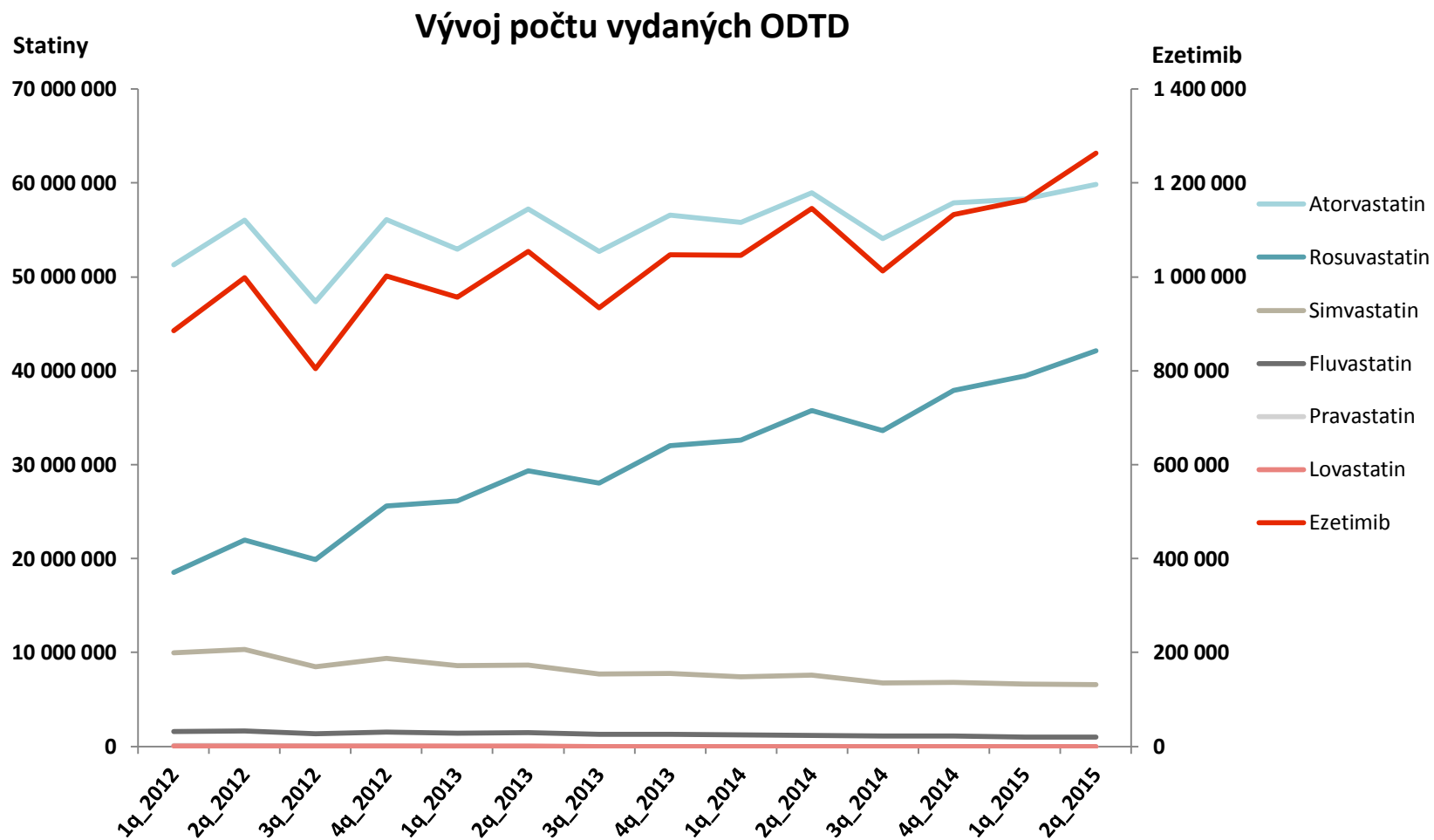


# **NÁKLADY NA HYPOLIPIDEMIKA A VÝKONY**



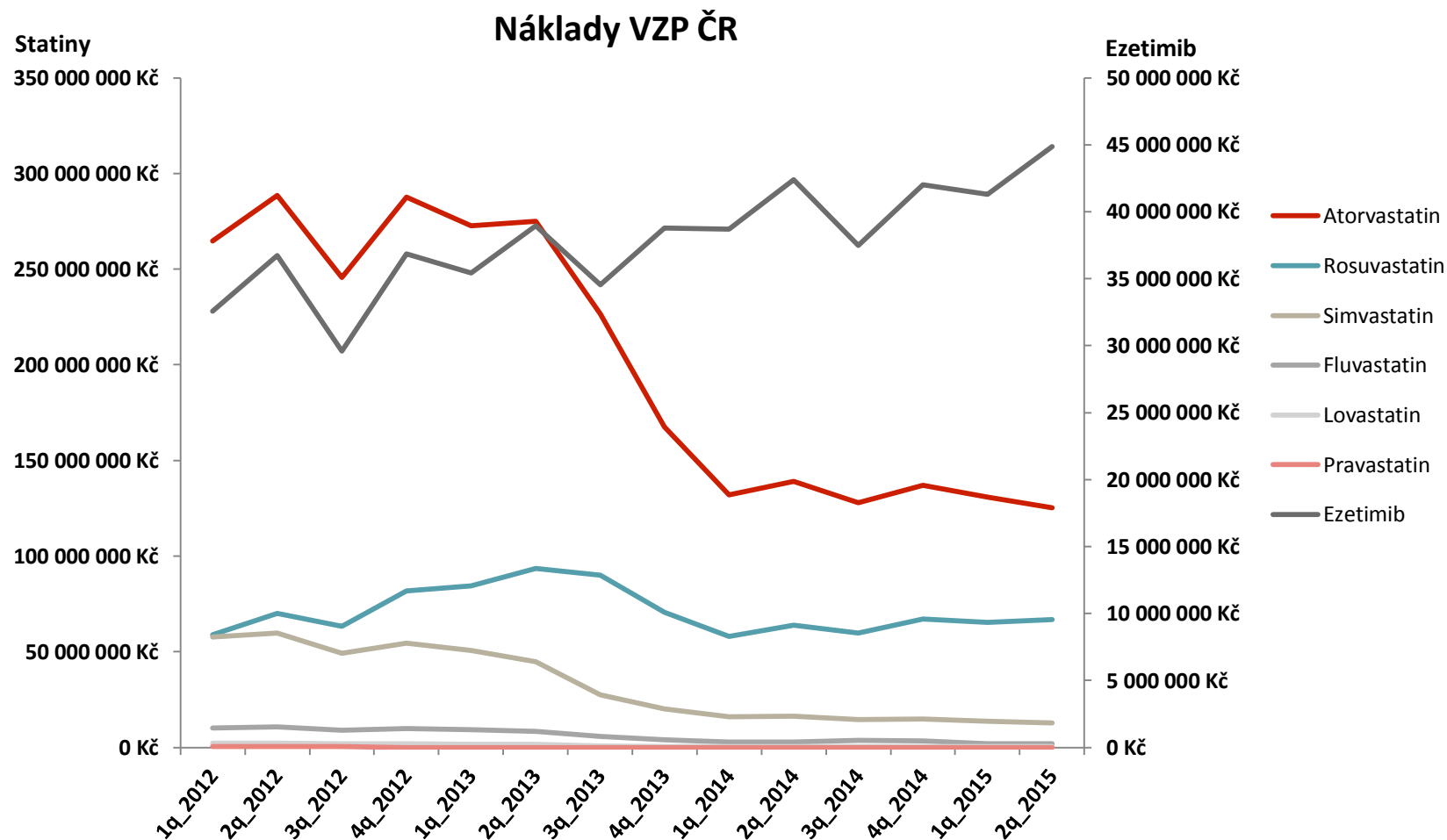
# HYPERCHOLESTEROLÉMIE V ČR

## VÝVOJ POČTU VYDANÝCH ODTD – STATINY, EZETIMIB



# HYPERCHOLESTEROLÉMIE V ČR

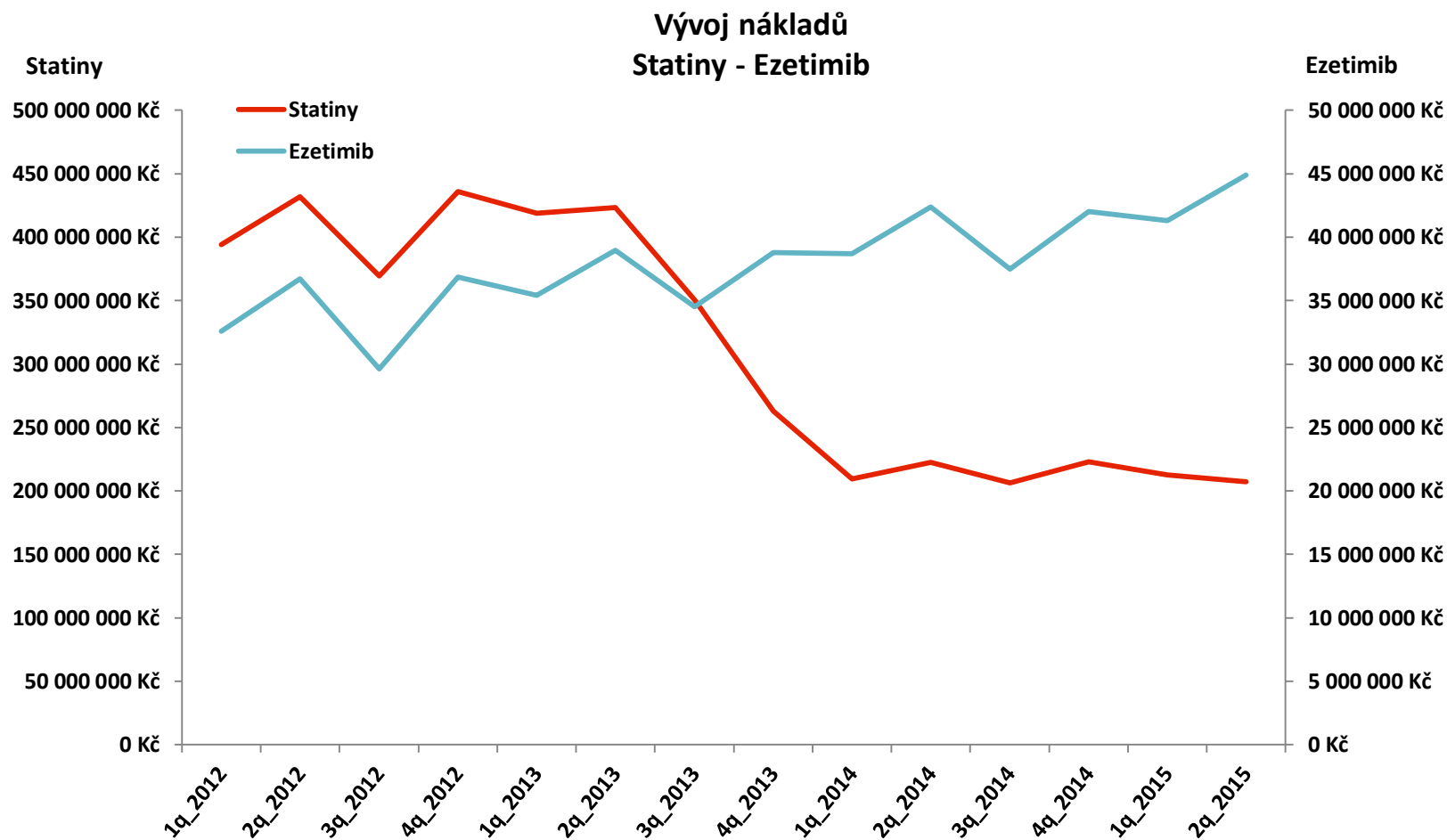
## NÁKLADY NA LÉČBU – STATINY, EZETIMIB





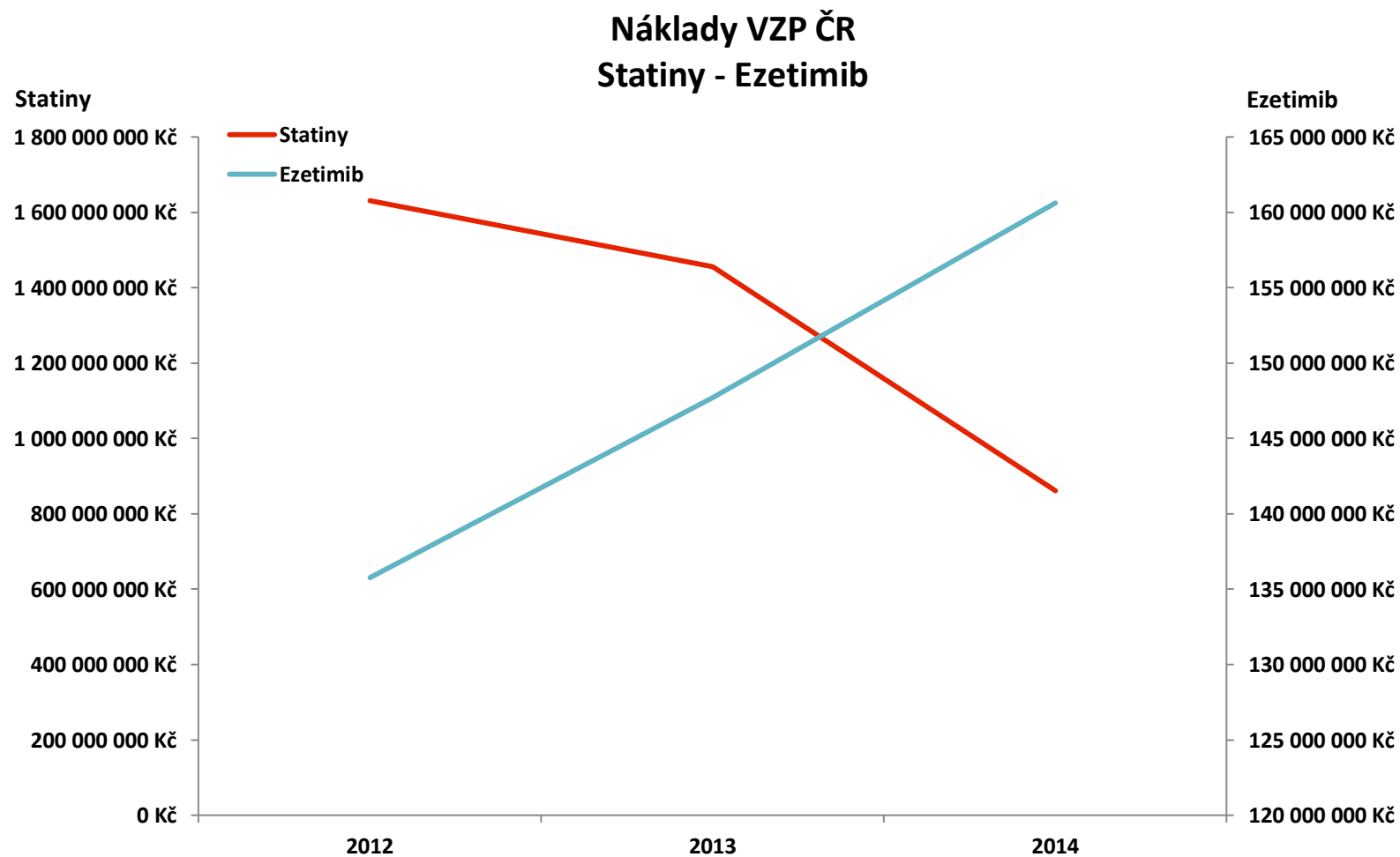
# VÝVOJ NÁKLADŮ VZP ČR 2012 - 2015

## STATINY - EZETIMIB



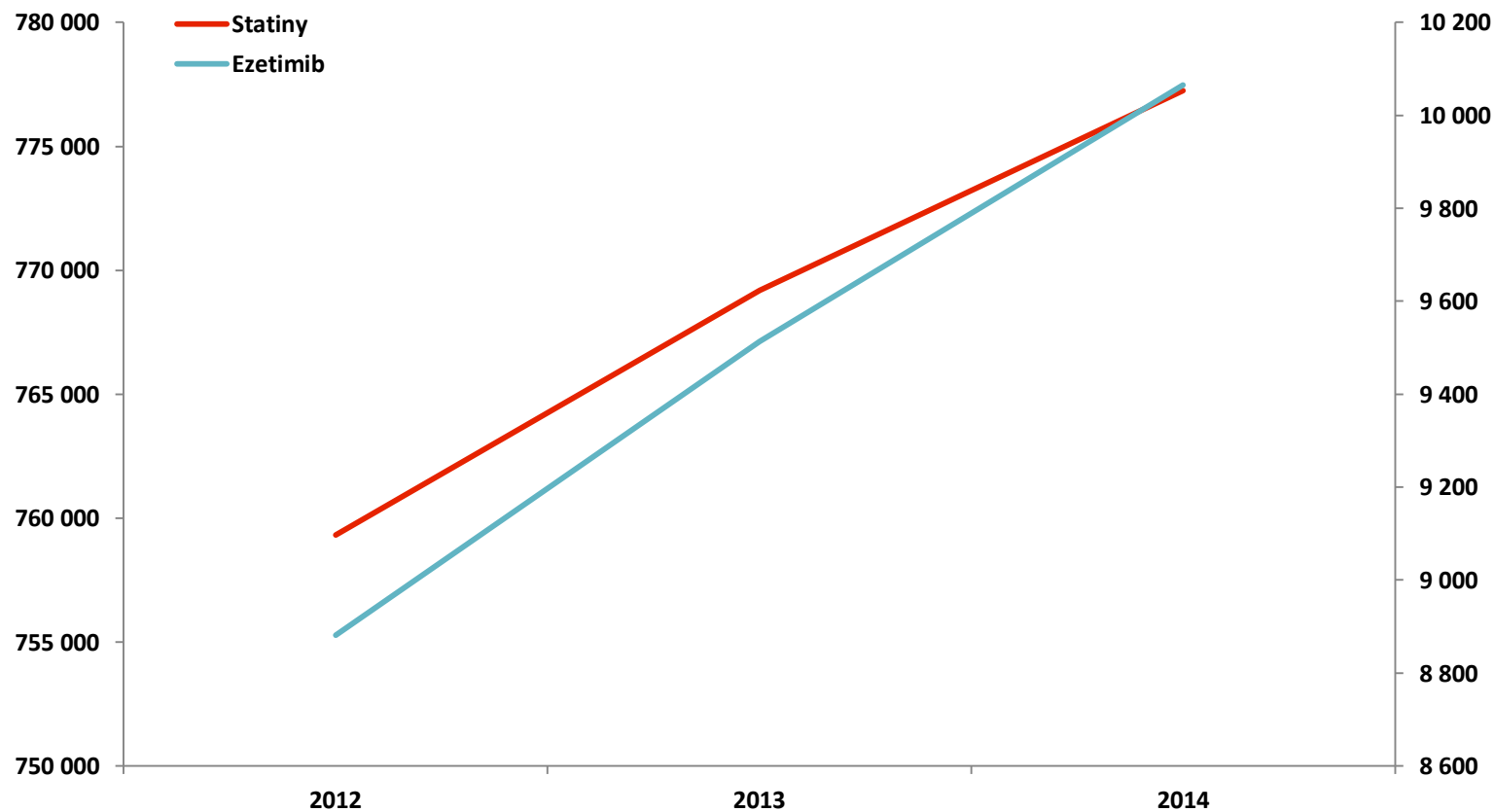
# VÝVOJ NÁKLADŮ 2012 – 2014

## STATINY - EZETIMIB



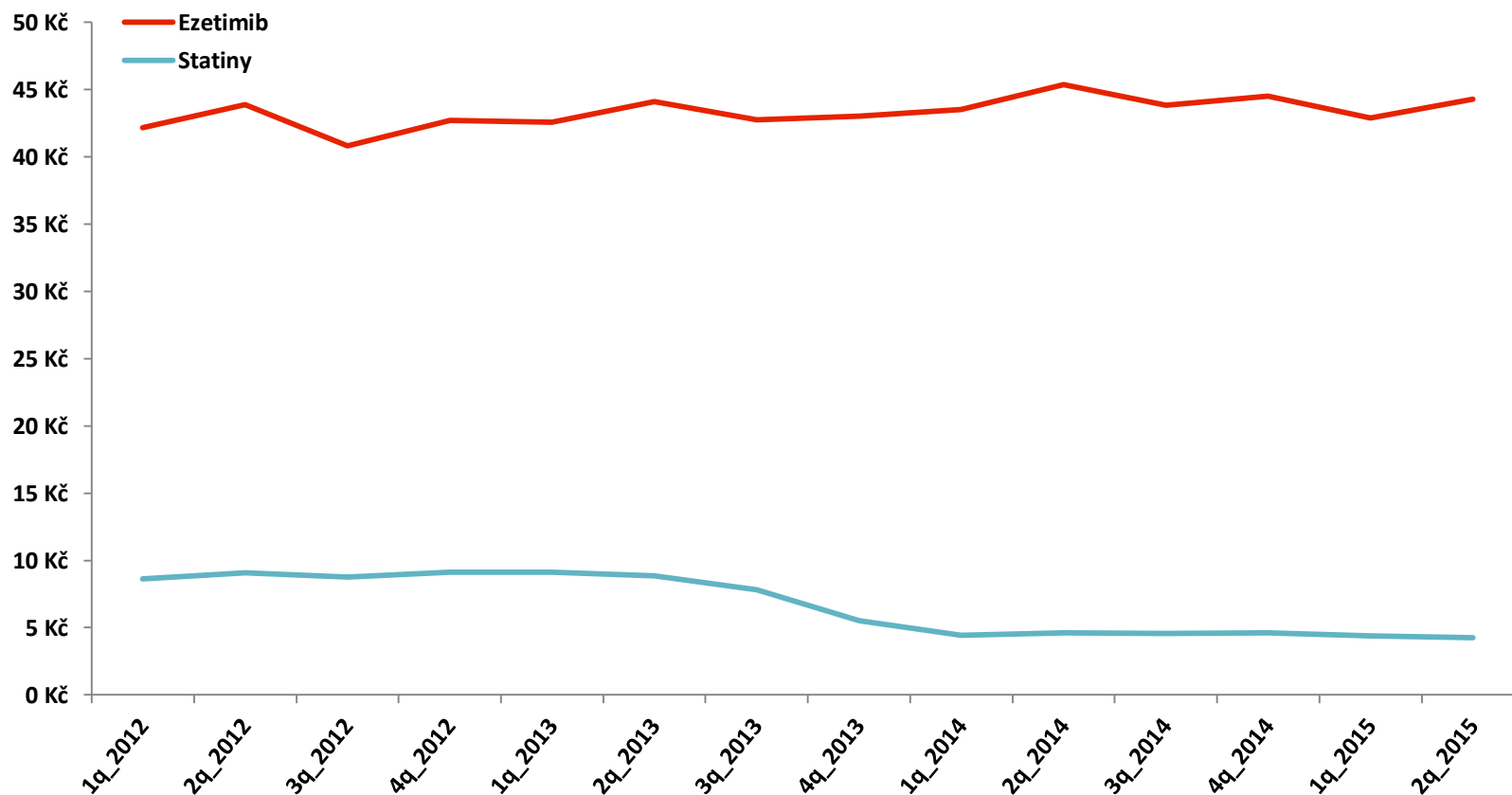
# POČET UNIKÁTNĚ OŠETŘENÝCH POJIŠTĚNCŮ VZP ČR STATINY - EZETIMIB

Počet UOP  
Statiny - Ezetimib



# NÁKLADY NA DEN LÉČBY (STATINY, EZETIMIB)/UOP 2012 – 2015

Náklady na den léčby (statiny, ezetimib)/UOP



# VÝKONOVÉ NÁKLADY NA PACIENTY S PORUCHOU METABOLISMU LIPOPROTEINŮ – BEZ LÉČIVÝCH PŘÍPRAVKŮ – 2012

Kód diagnózy		2012			
		Úhrada v Kč*	Úhrada za ZULP a ZUM	Celkem úhrada	Počet UOP
E78	Poruchy metabolismu lipoproteinů a jiné lipidemie	236 518	0	236 518	780
E780	Čistá hypercholesterolemie	50 125 604	406 690	50 532 294	65 963
E781	Čistá hyperglyceridemie	1 815 070	3 724	1 818 795	3 404
E782	Smíšená hyperlipidemie	59 199 221	316 958	59 516 180	77 130
E783	Hyperchylomikronemie	303 364	659	304 022	686
E784	Jiná hyperlipidemie	1 533 581	3 327	1 536 908	3 939
E785	Hyperlipidemie NS	13 986 009	210 111	14 196 120	22 610
E786	Nedostatek lipoproteinů	145 167	563	145 730	316
E788	Jiné poruchy metabolismu lipoproteinů	2 691 725	9 461	2 701 186	4 478
E789	Porucha metabolismu lipoproteinů NS	55 394 252	4 720 324	60 114 576	109 293
CELKEM diagnóza E78*		<b>185 430 511</b>	<b>5 671 818</b>	<b>191 102 330</b>	<b>264 214</b>
* Výkonové doklady, na kterých je uvedena diagnóza					

# VÝKONOVÉ NÁKLADY NA PACIENTY S PORUCHOU METABOLISMU LIPOPROTEINŮ – BEZ LÉČIVÝCH PŘÍPRAVKŮ – 2013

Kód diagnózy		2013			
		Úhrada v Kč*	Úhrada za ZULP a ZUM	Celkem úhrada	Počet UOP
E78	Poruchy metabolismu lipoproteinů a jiné lipidemie	234 672	0	234 672	730
E780	Čistá hypercholesterolemie	48 118 550	734 949	48 853 499	63 826
E781	Čistá hyperglyceridemie	1 520 436	510	1 520 946	3 247
E782	Smíšená hyperlipidemie	55 390 131	258 580	55 648 711	75 786
E783	Hyperchylomikronemie	301 484	330	301 814	649
E784	Jiná hyperlipidemie	1 489 175	14 052	1 503 226	3 760
E785	Hyperlipidemie NS	12 363 673	185 990	12 549 663	22 164
E786	Nedostatek lipoproteinů	176 228	0	176 228	316
E788	Jiné poruchy metabolismu lipoproteinů	2 720 339	4 224	2 724 562	4 212
E789	Porucha metabolismu lipoproteinů NS	49 875 696	2 899 121	52 774 818	107 853
CELKEM diagnóza E78*		<b>172 190 382</b>	<b>4 097 756</b>	<b>176 288 138</b>	<b>259 298</b>
* Výkonové doklady, na kterých je uvedena diagnóza					

## VÝKONOVÉ NÁKLADY NA PACIENTY S PORUCHOU METABOLISMU LIPOPROTEINŮ – BEZ LÉČIVÝCH PŘÍPRAVKŮ – 2014

Kód diagnózy		2014			
		Úhrada v Kč*	Úhrada za ZULP a ZUM	Celkem úhrada	Počet UOP
E78	Poruchy metabolismu lipoproteinů a jiné lipidemie	60 059	0	60 059	202
E780	Čistá hypercholesterolemie	48 741 417	390 176	49 131 593	60 365
E781	Čistá hyperglyceridemie	1 770 653	6 671	1 777 324	3 112
E782	Smíšená hyperlipidemie	57 728 733	442 530	58 171 263	72 733
E783	Hyperchylomikronemie	310 634	993	311 627	589
E784	Jiná hyperlipidemie	1 732 360	6 099	1 738 458	3 706
E785	Hyperlipidemie NS	13 466 516	147 864	13 614 380	21 842
E786	Nedostatek lipoproteinů	154 029	35	154 065	310
E788	Jiné poruchy metabolismu lipoproteinů	2 768 742	14 721	2 783 463	4 472
E789	Porucha metabolismu lipoproteinů NS	57 945 697	3 555 564	61 501 261	106 400
CELKEM diagnóza E78*		<b>184 678 841</b>	<b>4 564 653</b>	<b>189 243 493</b>	<b>251 334</b>
* Výkonové doklady, na kterých je uvedena diagnóza					

**DĚKUJI ZA POZORNOST**

