



PARLAMENT ČESKÉ REPUBLIKY
POSLANECKÁ SNĚMOVNA

VII. volební období

442/0

**Výroční zpráva o činnosti a účetní závěrka Státního fondu dopravní
infrastruktury za rok 2014**



Předkladatel: ministr dopravy
Doručeno poslancům: 31. března 2015 v 13:37

Předkládací zpráva

Dle zákona č. 104/2000 Sb., o Státním fondu dopravní infrastruktury, ve znění pozdějších předpisů (dále jen „Zákon“), je Státní fond dopravní infrastruktury (dále jen „SFDI“) povinen sestavit návrh roční účetní závěrky a výroční zprávy o činnosti SFDI a předložit ji prostřednictvím ministra dopravy k projednání Vládě ČR a ke schválení Poslanecké sněmovně Parlamentu ČR do tří měsíců po skončení rozpočtového roku.

Výroční zpráva o činnosti SFDI za rok 2014, jejíž součástí je i roční účetní závěrka, podává informace o činnosti, financování a hospodaření SFDI v roce 2014. Obsahuje základní charakteristiku SFDI, detailní rozbor příjmů, výdajů a jejich plnění v obou účetně oddělených okruzích, ve kterých má SFDI povinnost dle Zákona hospodařit, aby byly samostatně sledovány náklady na vlastní činnost od ostatních činností SFDI. Materiál popisuje a hodnotí všechny klíčové činnosti SFDI v roce 2014. Roční účetní závěrka SFDI byla v souladu se Zákonem ověřena nezávislým auditorem.

Návrh výroční zprávy byl předložen k projednání Vládě ČR. Vláda tento materiál projednala na svém zasedání dne 30. března 2015 a přijala k němu usnesení č. 226. V souladu s tímto usnesením předkládá ministr dopravy materiál ke schválení Poslanecké sněmovně Parlamentu ČR.



**Výroční zpráva
o činnosti a účetní závěrka
Státního fondu dopravní infrastruktury
za rok 2014**

(návrh)

Obsah

Obsah.....	1
Úvodní slovo ředitele	5
1. Souhrnné údaje o financování SFDI v roce 2014	6
2. Charakteristika SFDI.....	11
2.1 Základní údaje.....	11
2.2 Organizační struktura SFDI	11
2.3 Účel SFDI	14
3. Hospodaření SFDI v roce 2014.....	17
3.1 Charakteristika příjmů SFDI a jejich plnění v roce 2014	17
3.2 Charakteristika výdajů SFDI a jejich plnění v roce 2014	21
3.3 Finanční vypořádání s příjemci za rok 2014.....	27
3.4 Čerpání prostředků Technické pomoci OPD	27
3.5 Čerpání prostředků z Operačního programu Lidské zdroje a zaměstnanost.....	28
3.6 Charakteristika výdajů na dálniční kupóny v roce 2014.....	29
4. Příjemci a určení fin. prostředků poskytnutých z rozpočtu SFDI v roce 2014.....	31
4.1 Ředitelství silnic a dálnic ČR.....	32
4.1.1 Rozpočtové úpravy realizované v roce 2014 - ŘSD ČR.....	32
4.1.2 Akce spolufinancované z OPD - ŘSD ČR.....	33
4.1.3 Akce spolufinancované z komunitárních programů EU - ŘSD ČR.....	35
4.2 Správa železniční dopravní cesty	35
4.2.1 Rozpočtové úpravy realizované v roce 2014 - SŽDC.....	35
4.2.2 Akce spolufinancované z OPD - SŽDC.....	36
4.2.3 Akce spolufinancované z fondů EU (mimo OPD) - SŽDC	40
4.3 Ředitelství vodních cest ČR.....	40
4.3.1 Rozpočtové úpravy realizované v roce 2014 - ŘVC ČR	40
4.3.2 Akce spolufinancované z OPD - ŘVC ČR	41
4.3.3 Akce spolufinancované z komunitárních programů EU - ŘVC ČR.....	42
4.4 Technická správa komunikací hlavního města Prahy	42
4.5 Hlavní město Praha - odbor městského investora	42
4.6 Provozovatelé regionálních tratí	43
4.7 Kraje a krajské příspěvkové organizace.....	43
4.8 České dráhy	48
4.9 Příspěvkové programy SFDI.....	48
4.9.1 Příspěvky pro naplňování programů zaměřených ke zvýšení bezpečnosti dopravy a jejího zpřístupňování osobám s omezenou schopností pohybu a orientace	49

4.9.2	Bezpečný přechod	49
4.9.3	Příspěvky na výstavbu a údržbu cyklistických stezek	50
4.9.4	Příspěvky na průzkumné a projektové práce, studijní a expertní činnosti zaměřené na výstavbu, modernizaci a opravy silnic a dálnic, dopravně významných vnitrozemských vodních cest a staveb celostátních a regionálních drah („Nové technologie“)	51
4.10	Expertní posouzení připravovaných projektů staveb dopravní infrastruktury	53
4.11	Cenové databáze pro oceňování akcí financovaných SFDI	55
5.	Kontrolní činnost SFDI	56
5.1	Veřejnosprávní kontrola	56
5.1.1	Zhodnocení plánu kontrolní činnosti	56
5.1.2	Přehled a zaměření kontrolních akcí	56
5.1.3	Poznatky vyplývající z kontrolní činnosti	63
5.1.4	Kontroly provedené externími kontrolními orgány	64
5.2	Kontrola distribuce dálničních kuponů v roce 2014	66
5.2.1	Zhodnocení plánu kontrol	66
5.2.2	Přehled a zaměření kontrolních akcí	66
5.2.3	Poznatky vyplývající z kontrol	67
5.3	Řídící kontrola	67
5.4	Zpráva útvaru interního auditu	68
6.	Zpráva o činnosti orgánů SFDI	70
	Seznam tabulek v textu	72
	Seznam grafů v textu	73
	Seznam příloh	74

SEZNAM DŮLEŽITÝCH ZKRATEK A VYSVĚTLIVKY POJMŮ

ABA	Autoklub Bohemia Assistance, a. s.
ČP	Česká pošta, s. p.
CEF	Connecting Europe Facility (komunitární program EU)
DK	Dálniční kupóny
EIB	Evropská investiční banka
EU	Evropská unie
EÚD	Evropský účetní dvůr
Kód 50, 60	50 – neinvestiční akce, 60 – investiční akce
KP	Komunitární programy EU
MF	Ministerstvo financí ČR
MD	Ministerstvo dopravy ČR
NF	Národní fond
NKÚ	Nejvyšší kontrolní úřad
OMI	Hlavní město Praha - odbor městského investora
OPD	Operační program Doprava
OPD II	Operační program Doprava 2014 - 2020
OPLZZ	Operační program lidské zdroje a zaměstnanost
OPŽP	Operační program Životní prostředí
PCO	Platební a certifikační orgán
PSP ČR	Poslanecká sněmovna Parlamentu České republiky
PVK	Plán veřejnosprávních kontrol
RO	Rozpočtové opatření
ŘO OPD	Řídicí orgán Operačního programu Doprava
ŘSD ČR	Ředitelství silnic a dálnic ČR
ŘVC ČR	Ředitelství vodních cest ČR
SFDI	Státní fond dopravní infrastruktury
SR	Státní rozpočet
SÚS (KSÚS)	Správa a údržba silnic (Krajská správa a údržba silnic)
SŽDC	Správa železniční dopravní cesty
TP	Technická pomoc
TSK hl. m. Prahy	Technická správa komunikací hlavního města Prahy
ÚOHS	Úřad pro ochranu hospodářské soutěže
ZŘ	Změnové řízení

ZS OPD
ŽoP

Zprostředkující subjekt Operačního programu Doprava
Žádost o platbu

Úvodní slovo ředitele

Rok 2014 byl z hlediska SFDI rokem, kdy bylo maximalizováno úsilí o rozsáhlou stavební aktivitu na poli dopravní infrastruktury vedoucí k co nejvyšší míře dočerpání finančních prostředků EU z programového období 2007 – 2013. To vše ve snaze o to, aby v roce 2015, kdy je naposledy možné čerpat prostředky tohoto období, bylo možno maximalizovat čerpání těchto zdrojů v oblasti dopravní infrastruktury financované SFDI. Limitujícími faktory pro toto úsilí jsou především průtahy při majetkoprávní a projektové přípravě jednotlivých akcí a dále průtahy při výběrových řízeních. Uvedené faktory spolu s nižšími cenami dosahovanými při výběrových řízeních na realizaci vedly k nedočerpání finančních prostředků alokovaných na investiční akce.

Z pohledu SFDI lze hodnotit pozitivně objem dosažených daňových příjmů a mýtného, kdy byly plánované příjmy překročeny o více než 809 mil. Kč, a to především díky vyššímu výběru silniční daně a mýtného. Současně došlo v průběhu roku 2014 k navýšení finančních prostředků určených na opravy a údržbu dopravní infrastruktury v řádu miliard Kč. Použitím těchto prostředků došlo ke zlepšení stavu vybudované dopravní infrastruktury v ČR. Z pohledu čerpání evropských zdrojů určených pro OPD došlo k plnému dočerpání finančních prostředků alokovaných z úvěru EIB.

V průběhu roku 2014 také probíhaly intenzivní práce na přípravě financování projektů dopravní infrastruktury pro OPD II, pro jehož financování bude SFDI opět plnit roli Zprostředkujícího subjektu. Rok 2014 byl prvním rokem nového programovacího období 2014 – 2020 a Česká republika v tomto roce předložila Evropské komisi ke schválení OPD II, přičemž se předpokládá, že Evropská komise tento program schválí v roce 2015 a současně bude v roce 2015 zahájeno čerpání OPD II. Také probíhala příprava projektů, které budou financovány ze zdrojů EU prostřednictvím tzv. Nástroje pro propojení Evropy (CEF), a u kterých bude SFDI rovněž plnit roli financujícího subjektu.

V oblasti kontrol prováděných ze strany SFDI u příjemců prostředků se v roce 2014 pokračovalo v trendu posledních let, tj. ve snaze posílit provádění kontrol především u projektů hrazených z evropských prostředků. Všechna identifikovaná pochybení byla předána k řešení příslušným finančním úřadům. Snahou SFDI je zajistit kvalitní přípravu projektů i dostatečnou informovanost příjemců dotací tak, aby byla pravděpodobnost pochybení minimalizována. K posílení kontrolní činnosti v rámci celého území ČR zřídil SFDI, ke stávajícím pracovištím v Praze a v Brně, nové regionální kontrolní pracoviště v Ostravě.

Rok 2015 bude pro sektor dopravy velkou výzvou z pohledu dočerpání finančních prostředků OPD. Rozpočet SFDI je nastaven tak, aby zajistil plné pokrytí dočerpání OPD. Dalším důležitým úkolem bude pro SFDI zajistit výběr distributora dálničních známek a doprovodných materiálů pro rok 2016 a další roky. Rovněž bude důležité plynule pokračovat v přípravě a realizaci všech projektů určených pro čerpání prostředků finanční perspektivy 2014 – 2020, včetně projektů CEF.

Na závěr bych chtěl poděkovat všem zaměstnancům SFDI za jejich odvedenou práci, loajalitu a podporu.

Ing. Zbyněk Hořelica
pověřený ředitel SFDI

1. Souhrnné údaje o financování SFDI v roce 2014

Rozpočet

Rozpočet Státního fondu dopravní infrastruktury na rok 2014 byl schválen Usnesením Poslanecké sněmovny Parlamentu ČR č. 73 ze dne 19. 12. 2013, a to v následující struktuře:

Schválený příjmový a výdajový rámeč	43 000 000 tis. Kč
Prostředky z fondů Evropské unie (EU)	12 691 255 tis. Kč
Prostředky dotace na úhradu národních podílů akcí spolufinancovaných z fondů EU	1 299 552 tis. Kč
<u>Schválený rozpočet příjmů celkem</u>	<u>56 990 807 tis. Kč</u>

Výdaje SFDI na rok 2014 byly schváleny ve výši 71 091 809 tis. Kč. Rozdíl mezi příjmy a výdaji v částce 14 101 002 tis. Kč představují nevyčerpané prostředky (nároky) dotací na financování projektů EU z minulých let, a to nároky z Operačního programu Doprava ve výši 11 800 938 tis. Kč a z dotace na úhradu národních podílů spolufinancovaných projektů ve výši 2 300 064 tis. Kč.

V průběhu roku byly do rozpočtu SFDI zahrnuty nespotřebované prostředky z roku 2013. Podrobné informace o struktuře schváleného a upraveného rozpočtu SFDI jsou uvedeny v kapitole 3.

Skutečné příjmy v roce 2014

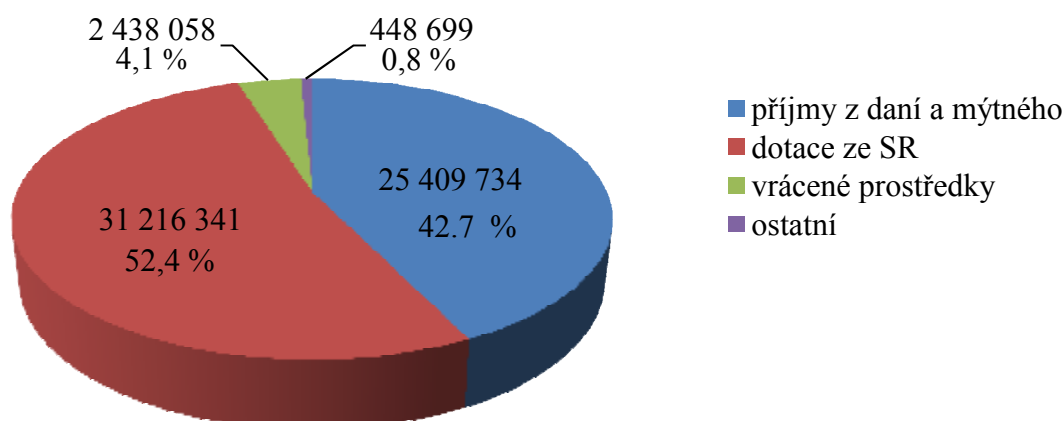
Skutečné příjmy SFDI z převodů daní, mýtného a ostatních příjmů, přijaté dotace a splátky návratných finančních výpomocí dosáhly výše 59 512 832 tis. Kč.

Se zapojením volných prostředků na účtech k 31. 12. 2013 disponoval SFDI finančními prostředky ve výši

68 334 966 tis. Kč.

Z hlediska struktury příjmů největší část - 52,4 % - představovaly prostředky z dotací ze státního rozpočtu, další významná část - 42,7 % - byla generována daňovými příjmy a příjmy z mýtného. Vracené prostředky příjemci (v rámci zúčtování a za refundované výdaje) činily 4,1 %, ostatní příjmy (propadlé kauce, splátky návratných finančních výpomocí, nájemné apod.) pak 0,8 %. Strukturu příjmů zobrazuje následující graf.

Graf č. 1 - Struktura příjmů SFDI v roce 2014 (v tis. Kč)



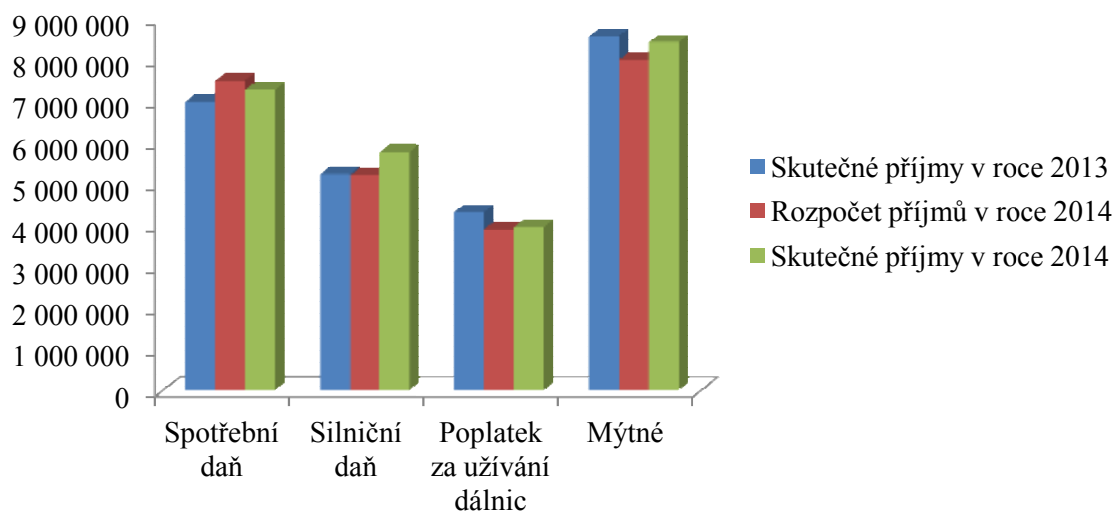
Ve srovnání se schváleným rozpočtem na rok 2014 nebyly naplněny příjmy ze spotřební daně z minerálních olejů o 237 528 tis. Kč, ovšem oproti roku 2013 příjem z této daně zaznamenal nárůst - bylo vybráno o 274 631 tis. Kč více. Ostatní daňové příjmy a příjmy z mýtného schválený rozpočet na rok 2014 převýšily, daň silniční dokonce o 574 990 tis. Kč, mýtné pak o 421 186 tis. Kč. V meziročním srovnání však příjmy z mýtného zůstaly pod úrovní roku 2013. Vzhledem k tomu, že počet transakcí má neustále vzrůstající trend a vyplacené slevy na mýtném byly jen o 93 121 tis. Kč vyšší než v minulém roce, jde propad v příjmech z mýtného na vrub pokračující změny struktury vozidel ve prospěch emisní třídy Euro V+ s nejnižší sazbou mýtného. Příjmy z prodeje dálničních kupónů byly mírně nad úrovní rozpočtu +51 086 tis. Kč, ale ani tyto příjmy nedosáhly úrovně roku 2013. Podrobný přehled o plnění příjmů je uveden v kapitole 3.1. Přehled o plnění jednotlivých daňových příjmů a mýtného v roce 2014 a srovnání s minulým rokem podává následující tabulka a graf.

Tabulka č. 1 - Plnění daňových příjmů a mýtného v roce 2014 v porovnání s rokem 2013

v tis. Kč

Druh příjmu	Skutečné příjmy v roce 2013	Rozpočet příjmů v roce 2014	Skutečné příjmy v roce 2014	Porovnání skutečných příjmů v roce 2014 s jejich rozpočtem
Spotřební daň	6 987 841	7 500 000	7 262 472	-237 528
Silniční daň	5 234 159	5 200 000	5 774 990	574 990
Poplatek za užívání dálnic	4 311 827	3 900 000	3 951 086	51 086
Mýtné	8 561 462	8 000 000	8 421 186	421 186
Celkem	25 095 289	24 600 000	25 409 734	809 734

**Graf č. 2 - Plnění daňových příjmů a mýtného v roce 2014 v porovnání s rokem 2013
(v tis. Kč)**



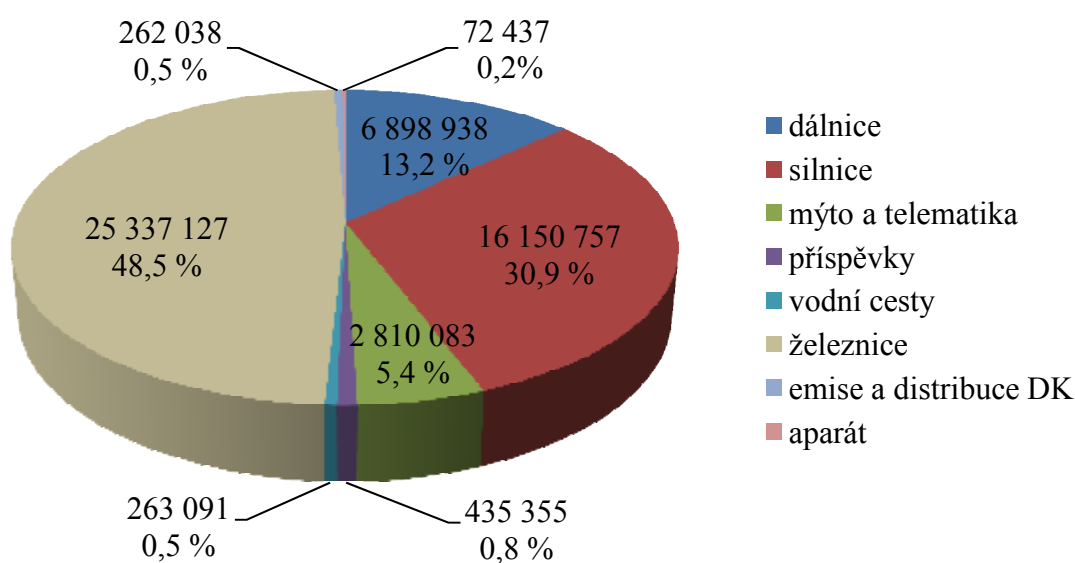
Skutečné výdaje v roce 2014

Skutečné výdaje, tj. prostředky uvolněné příjemcům, prostředky odvedené na PCO, výdaje na emisi a distribuci dálničních kupónů a výdaje na aparát, dosáhly v roce 2014 částky

52 229 826 tis. Kč

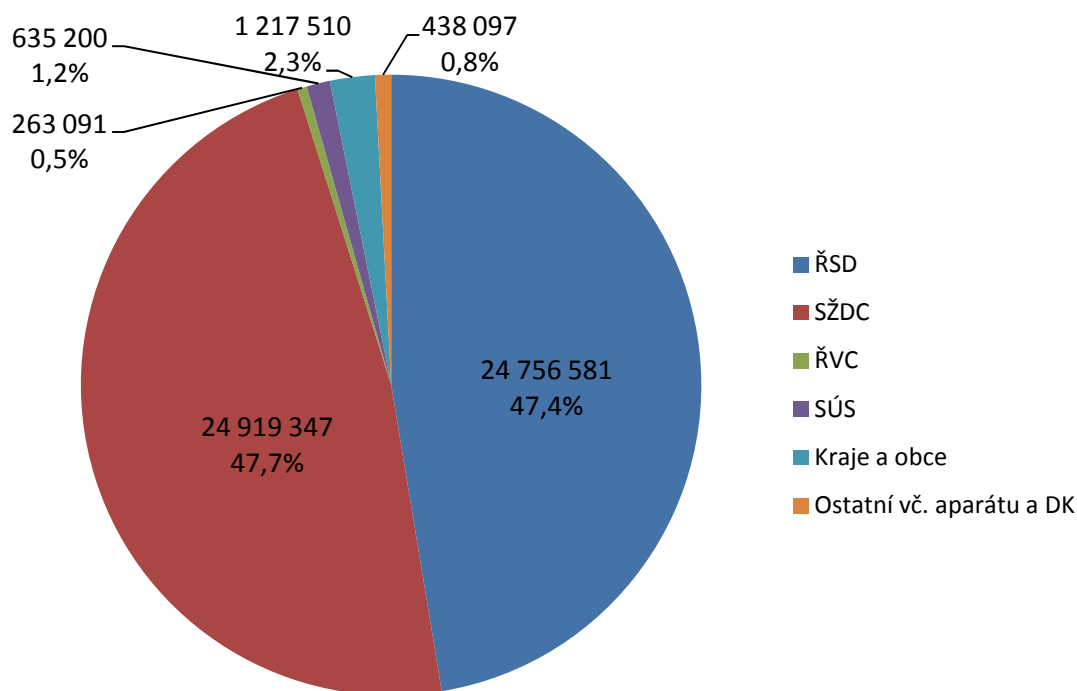
Přehled o struktuře výdajů SFDI v roce 2014 podává následující graf.

Graf č. 3 - Struktura výdajů SFDI v roce 2014 (v tis. Kč)



Největšími příjemci prostředků z rozpočtu SFDI byly z hlediska objemu SŽDC, ŘSD ČR, kraje a obce, kterým SFDI poskytl prostředky na opravy údržbu a na odstranění škod po povodních na silnicích II. a III. tříd a příspěvky na nové technologie. Rozdělení výdajů podle příjemců zobrazuje následující graf.

Graf č. 4 - Výdaje SFDI v roce 2014 podle příjemců (v tis. Kč)



V následující tabulce je uveden přehled uvolněných finančních prostředků z rozpočtu SFDI v členění dle zdroje financování. V tabulce č. 3 jsou pak samostatně uvedeni dva objemově nejvýznamnější příjemci, ŘSD ČR a SŽDC.

Tabulka č. 2 - Přehled uvolněných prostředků (vč. aparátu) dle zdroje financování v roce 2014

v tis. Kč

Zdroj financování	Upravený rozpočet	Uvolněno	Nedočerpáno	% čerpání
Národní zdroje	50 395 439	40 317 273	10 078 166	80,0
OPD	16 599 642	10 889 703	5 709 939	65,6
EIB	1 009 011	1 009 011	0	100,0
KP/OPŽP/OPLZZ	99 512	13 839	85 673	13,9
Celkem	68 103 604	52 229 826	15 873 778	76,7

Jako hlavní důvody nedočerpání prostředků uvádí příjemci zejména zpoždění při přípravě a realizaci akcí z následujících důvodů:

- průtahů při majetkoprávní a projektové přípravě jednotlivých akcí, např. při územních, stavebních a s tím souvisejících výběrových řízeních,
- průtahů při výkupu pozemků,
- průtahů při výběrových řízeních na realizaci akcí, které jsou dány zejména vysokým počtem návrhů na přezkum úkonů zadavatele spojených s kvalitou zadávacích dokumentací,
- napadání výsledků zadávacích řízení neúspěšnými uchazeči spojených s posuzováním výběrových řízení na ÚOHS, např. z důvodů údajné nepřiměřeně nízké ceny.

Dalším důvodem nečerpání prostředků byla absence schvalovacích protokolů projektů OPD zejména u pozemních komunikací - výdaje těchto projektů byly v průběhu roku hrazeny z prostředků SFDI a na konci roku byly refundovány formou ex-post plateb z prostředků OPD.

Nedočerpání prostředků komunitárních programů vzniklo u projektů programového období 2014 - 2020 (CEF a Crocodile). U těchto projektů nemohlo být vyčerpáno 53 501 tis. Kč (chybělo schválení programového dokumentu a schvalovací protokoly). Dalších 29 125 tis. Kč nebylo vyčerpáno z projektů OPŽP.

Tabulka č. 3 - Přehled uvolněných prostředků objemově nejvýznamnějším příjemcům dle zdroje financování v roce 2014

v tis. Kč

Příjemce	Zdroj financování	Rozpočet promítnutý do smluv	Uvolněno	Nedočerpáno	% čerpání
ŘSD ČR	Národní zdroje	28 423 397	20 034 022	8 389 375	70,5
	OPD	9 094 573	4 002 618	5 091 955	44,1
	EIB	708 577	708 577	0	100,0
	KP/OPŽP	51 488	11 363	40 125	22,1
	Celkem	38 278 035	24 756 581	13 521 454	64,7
SŽDC	Národní zdroje	18 439 596	18 065 418	374 178	98,0
	OPD	6 600 626	6 553 495	47 131	99,3
	EIB	300 434	300 434	0	100,0
	Celkem	25 340 656	24 919 347	421 308	98,3

Výsledky hospodaření SFDI za rok 2014

Prostředky na účtech SFDI k 31. 12. 2014 dosáhly výše 16 105 139 tis. Kč. Z této částky je ve schváleném rozpočtu SFDI na rok 2015 blokováno 5 980 786 tis. Kč jako zdroj krytí rozpočtovaných výdajů na rok 2015 a dále zhruba 4 600 000 tis. Kč je určeno na financování havarijního stavu silnic II. a III. tříd v majetku krajů v roce 2015. Zbylé prostředky budou používány zejména na předfinancování evropského podílu spolufinancovaných projektů v rámci programového období 2014 - 2020, a to až do doby, kdy bude možné evropské prostředky čerpat.

2. Charakteristika SFDI

SFDI je státním fondem ve smyslu § 28 zákona č. 218/2000 Sb., o rozpočtových pravidlech a o změně některých souvisejících zákonů (rozpočtová pravidla), ve znění pozdějších předpisů. Byl zřízen zákonem č. 104/2000 Sb., ze dne 4. 4. 2000, o Státním fondu dopravní infrastruktury, ve znění pozdějších předpisů (dále jen „Zákon“), k 1. 7. 2000. Zákon upravuje postavení SFDI, účel SFDI, jeho příjmy a zásady jeho činnosti. SFDI je právnickou osobou v působnosti Ministerstva dopravy ČR. Hospodaří s majetkem ve vlastnictví státu a v souladu se Zákonem a svým Statutem, vydaným Usnesením Vlády ČR č. 986 ze dne 18. 12. 2013, zajišťuje financování dopravní infrastruktury v rozsahu uvedeném v § 2 Zákona a hospodaří s prostředky pro tento účel určenými.

2.1 Základní údaje

Název:	Státní fond dopravní infrastruktury
Identifikační číslo:	70856508
Adresa sídla:	Sokolovská 278, 190 00 Praha 9
Telefonní spojení:	266 097 298
Fax:	266 097 520
www stránky:	<u>www.sfdi.cz</u>

2.2 Organizační struktura SFDI

Podle § 6 Zákona orgány SFDI tvoří: Výbor SFDI, Dozorčí rada SFDI a Ředitel SFDI. Statutárním orgánem SFDI je ředitel SFDI.

Výbor SFDI (dále jen „Výbor“) je devítičlenný a jeho předsedou je dle § 7 odst. 1 Zákona ministr dopravy. Místopředseda a členové Výboru jsou jmenováni vládou České republiky.

Složení Výboru k 31. 12. 2014 bylo následující:

předseda Výboru	Ing. Dan Ťok, ministr dopravy
místopředseda Výboru	Mgr. Kamil Rudolecký
členové Výboru	Mgr. Jakub Kopřiva Ing. Ivan Pilný Ing. Luděk Sosna, Ph.D. Ing. Milan Urban Mgr. Jiří Zemánek Ing. Jiří Koliba Ing. Miroslav Váňa

Výbor jedná o věcech, které jsou účelem SFDI nebo předmětem jeho činnosti. Výbor je jmenován na funkční období čtyř let.

Dozorčí rada SFDI (dále jen „Dozorčí rada“) má pět členů, které volí PSP ČR. Složení Dozorčí rady k 31. 12 2014 bylo následující:

předseda Dozorčí rady	Cyril Zapletal
místopředseda Dozorčí rady	Ing. Martin Kolovratník
členové Dozorčí rady	Ing. Pavel Hojda Ing. Pavel Šustr Stanislav Pfléger

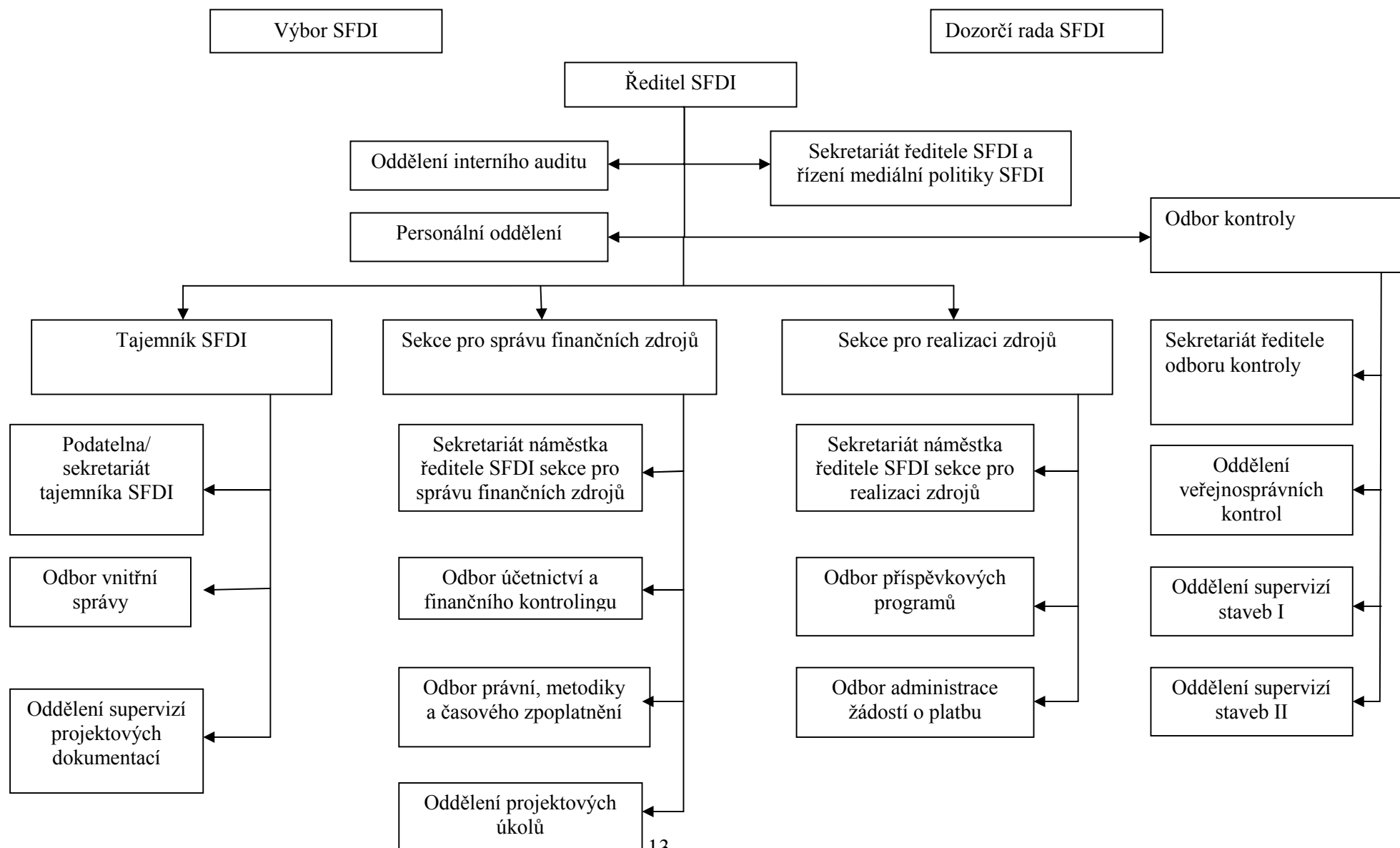
Dozorčí rada je kontrolním orgánem SFDI, který dozírá na jeho činnost a hospodaření. Dozorčí rada je volena na funkční období čtyř let.

Ředitel SFDI: Ing. Tomáš Čoček, Ph. D.

S účinností od 3. února 2015 byl pověřen výkonem funkce ředitele Státního fondu dopravní infrastruktury Ing. Zbyněk Hořelica, který doposud působil ve funkci náměstka ředitele pro správu finančních zdrojů. Dosavadní ředitel Ing. Tomáš Čoček, Ph.D. byl s účinností od 3. února 2015 jmenován 1. náměstkem ministra sekce ekonomiky a fondů EU na Ministerstvu dopravy ČR.

Základní organizační členění SFDI vychází z úpravy obsažené ve Statutu SFDI a v souladu s touto úpravou jsou vnitřní uspořádání SFDI a jeho organizační struktura upraveny Organizačním řádem SFDI, který je základním vnitřním předpisem SFDI. Organizační členění SFDI k 31. 12. 2014 je zobrazeno v schématu uvedeném na následující straně:

Organizační schéma SFDI



V průběhu roku 2014 byly provedeny rozsáhlé organizační změny, které měly za následek změnu organizačního uspořádání SFDI. Tyto změny byly prováděny s ohledem na nové úkoly SFDI, které má plnit v souvislosti s přijatými opatřeními k zajištění efektivního a hospodárného čerpání finančních prostředků SFDI a také v souvislosti s novým programovým obdobím 2014 - 2020 s cílem optimalizovat personální zajištění jejich plnění. Zejména byl kladen důraz na rozšíření kontrolní činnosti SFDI ve vztahu k jím prováděnému financování. V přímé řídicí působnosti ředitele SFDI bylo vytvořeno oddělení interního auditu a personální oddělení. Odbor kontroly byl vyčleněn ze Sekce pro realizaci finančních zdrojů a byl převeden do přímé řídicí působnosti ředitele SFDI. V rámci Odboru kontroly nově vznikla tři oddělení členěná podle obsahu veřejnosprávních kontrol, které budou v působnosti jednotlivých oddělení kontroly. V úseku tajemníka SFDI vzniklo nové oddělení supervizí projektových dokumentací. Dále vzniklo oddělení projektových úkolů a také došlo k personálnímu posílení stávajících organizačních útvarů, v rámci kterých byla vytvořena nová systemizovaná místa. Bylo také zřízeno nové regionální pracoviště v Ostravě, které by mělo zajišťovat zejména kontrolní a supervizorskou činnost ve vztahu k akcím financovaným z rozpočtu SFDI, realizovaným v severomoravském regionu. SFDI měl k 31. prosinci 2014 celkem 111 systemizovaných pracovních míst a zaměstnával 76 zaměstnanců, z toho 7 zaměstnanců bylo na mateřské nebo rodičovské dovolené.

SFDI je od 11. 6. 2012 držitelem certifikátu číslo: CQS 2154/2012 s platností do 11. 6. 2015, který mu byl vydán na základě kladného výsledku provedeného certifikačního auditu systému managementu jakosti ve smyslu ČSN EN ISO 9001 : 2009.

2.3 Účel SFDI

Výdajová stránka rozpočtu SFDI pro rok 2014 a její struktura odpovídaly účelu SFDI, jak jej upravuje § 2 odst. 1 Zákona. V souladu s tím má SFDI používat svých příjmů ve prospěch rozvoje, výstavby, údržby a modernizace silnic a dálnic, železničních dopravních cest a vnitrozemských vodních cest v tomto rozsahu:

- financování výstavby, modernizace, oprav a údržby silnic a dálnic,
- poskytování příspěvků na výstavbu a modernizaci průjezdných úseků silnic a dálnic,
- financování výstavby, modernizace, oprav a údržby celostátních a regionálních drah,
- financování výstavby a modernizace dopravně významných vnitrozemských vodních cest,
- úhrada splátek úvěrů a úroků z úvěrů a dalších výdajů spojených se zajištěním dluhové služby,
- poskytování příspěvků na průzkumné a projektové práce, studijní a expertní činnosti zaměřené na výstavbu, modernizaci a opravy silnic a dálnic, dopravně významných vodních cest a staveb celostátních a regionálních drah,
- poskytování příspěvků pro naplňování programů zaměřených ke zvýšení bezpečnosti dopravy a jejího zpřístupňování osobám s omezenou schopností pohybu a orientace,
- poskytování příspěvků na výstavbu a údržbu cyklistických stezek,
- financování nákladů na zavedení a provozování systému elektronického mytného,
- financování úhrady koncesionářů na základě uzavřené koncesionářské smlouvy na výstavbu, provozování a údržbu dopravní infrastruktury a financování nákladů souvisejících s uzavřením koncesionářské smlouvy,

- financování úhrady nákladů souvisejících s pořízením, zabudováním a provozem kontrolních vah na pozemních komunikacích ve vlastnictví státu,
- financování nákladů souvisejících se získáním vlastnických práv nebo se zřízením a trváním věcného břemene k pozemkům, na nichž se nenachází dopravní infrastruktura ve vlastnictví státu, nebo pozemkům sloužícím účelům ochrany a údržby dopravní infrastruktury ve vlastnictví státu,
- náklady na činnost Fondu.

Pro financování účelu SFDI určuje Zákon v § 4 odst. 1 příjmy SFDI takto:

- převody výnosů z privatizovaného majetku, které jsou příjmem České republiky a s nimiž přísluší hospodařit Ministerstvu financí,
- výnos silniční daně podle zvláštního právního předpisu,
- podíl z výnosu spotřební daně z minerálních olejů podle zvláštního právního předpisu,
- výnosy z časového poplatku,
- výnosy z mýtného a propadlých kaucí,
- výnosy z cenných papírů nebo veřejných sbírek organizovaných Fondem,
- úvěry, úroky z vkladů, penále, pojistná plnění a jiné platby od fyzických a právnických osob,
- převody výnosů z příjmů vyplývajících pro stát z koncesionářských smluv na výstavbu, provozování a údržbu dopravní infrastruktury,
- příspěvky z Evropské komise poskytované prostřednictvím příslušných Evropských fondů,
- dary a dědictví,
- dotace ze státního rozpočtu,
- převody části výnosů z pokut uložených za správní delikty v souvislosti s provozováním vozidla, které při kontrolním vážení překročí nejvyšší povolenou hmotnost nebo jiné hmotnostní poměry podle zvláštního právního předpisu, a náhrada nákladů vážení podle zvláštního právního předpisu.

V souladu s §3 odst. 1 Zákona byly peněžní prostředky pro financování akcí schválených v rozpočtu SFDI na rok 2014 poskytovány na základě Smluv o poskytnutí finančních prostředků z rozpočtu SFDI pro rok 2014 uzavíraných s příjemci těchto prostředků. Případné změny týkající se výše zesmluvněných finančních prostředků a jejich užití, vyvolané aktuální potřebou odpovídající skutečnému stavu realizace v rozpočtu schválených akcí, byly v průběhu roku 2014 operativně řešeny dodatky k těmto smlouvám v návaznosti na rozpočtová opatření schválená Výborem a projednaná Dozorčí radou nebo na základě změnových řízení schválených ředitelem SFDI. Rozpočtovými opatřeními bylo možné provést úpravy objemu v rozpočtu schválených výdajů v rámci limitu 15 % schváleného výdajového rámce rozpočtu národních zdrojů SFDI pro rok 2014. Ve smlouvách byly stanoveny podmínky pro užití poskytovaných finančních prostředků tak, aby bylo efektivně a hospodárně dosaženo účelu, pro který byly finanční prostředky poskytnuty. Zúčtování finančních prostředků čerpaných k úhradě výdajů uskutečněných v souladu se stanoveným účelem do 31. 12. 2014 provedli příjemci do 16. 1. 2015.

V roce 2014 zajišťoval SFDI financování projektů dopravní infrastruktury zařazených do programů spolufinancovaných z prostředků fondů Evropské unie v programovém období 2007 - 2013. Podle uzavřené „Dohody o delegování některých pravomocí a činností Řídícího orgánu Operačního programu Doprava na Zprostředkující subjekt“ plnil SFDI v rámci delegovaných pravomocí úkoly Zprostředkujícího subjektu. Uzavíral v návaznosti na

Schvalovací protokoly vydané Ministerstvem dopravy jako Řídícím orgánem OPD s příjemci Rámcové smlouvy pro financování projektů schválených ke spolufinancování v rámci OPD na celou dobu realizace projektu, administroval platby v rozsahu předfinancování podílu hrazeného z fondů EU i národního podílu, prováděl kontrolní a supervizorskou činnost ve vztahu k financovaným projektům. Současně v průběhu roku 2014 probíhaly intenzivní práce na přípravě nového programového období 2014–2020, a to jak na přípravě financování projektů dopravní infrastruktury v rámci OPD II, tak i v rámci komunitárního programu CEF, pro které bude SFDI opět plnit při jejich financování úlohu zprostředkujícího subjektu.

Na úseku agendy časového zpoplatnění, kde podle § 21d zákona č. 13/1997 Sb., o pozemních komunikacích, v platném znění, je SFDI příslušný k vydávání a prodeji dálničních kupónů, zajišťoval SFDI v průběhu roku distribuci dálničních kupónů emise 2014 prostřednictvím sdružení dodavatelů tvořeném Českou poštou, s. p., Autoklub Bohemia Assistance, a. s. a MTX spol. s r.o. na základě komisionářské smlouvy uzavřené v listopadu 2013.

3. Hospodaření SFDI v roce 2014

Při hospodaření s přidělenými prostředky postupoval SFDI v souladu se zákonem č. 104/2000 Sb., v platném znění, a na základě schváleného rozpočtu. O hospodaření vedl účetnictví ve dvou oddělených okruzích:

- I. okruh financování - prostředky uvolňované příjemcům
- II. okruh financování - náklady na emisi a distribuci dálničních kupónů a na vlastní činnost aparátu SFDI

Souhrnný přehled o hospodaření SFDI v roce 2014 podává příloha č. 5.

3.1 Charakteristika příjmů SFDI a jejich plnění v roce 2014

Rozpočet příjmů SFDI pro rok 2014, schválený v celkové výši **56 990 807 tis. Kč**, byl v průběhu roku upraven o nevyčerpané prostředky dotací z minulých let (tzv. nároky) a do rozpočtu byly zahrnuty další položky, jako např. přijaté vratky transferů, příjmy z pronájmu budovy a splátky poskytnutých návratných finančních výpomocí.

Přehled o schváleném a upraveném rozpočtu příjmů SFDI a o plnění upraveného rozpočtu příjmů je uveden v následující tabulce.

Tabulka č. 4 - Rozpočet příjmů SFDI a jeho plnění v roce 2014

v tis. Kč

Druh příjmu	Schválený rozpočet	Upravený rozpočet	Skutečnost	Plnění upraveného rozpočtu (%)
Převody výnosů silniční daně	5 200 000	5 200 000	5 774 990	111,1
Převody výnosů spotřební daně z minerálních olejů	7 500 000	7 500 000	7 262 472	96,8
Převody výnosů z poplatků za užívání dálnic (dálniční kupony)	3 900 000	3 900 000	3 951 086	101,3
Převody výnosů z mýtného	8 000 000	8 000 000	8 421 186	105,3
Dotace ze SR na krytí deficitu	18 400 000	18 318 827	17 050 827	93,1
Dotace ze SR z prostředků OPD	8 918 073	20 221 093	10 892 148	53,9
Dotace ze SR z prostředků OPD období 2014-2020	3 700 920	3 700 920	0	0
Dotace ze SR z prostředků KP				
Iris Europe III	0	4 571	2 357	51,6
INWAPO	833	833	0	0
CEF	42 501	42 501	0	0
Crocodile	11 000	11 000	0	0
Dotace ze SR z prostředků OPŽP				
Regenerace zeleně Střední Čechy	6 878	17 195	0	0
Sanace skal	0	12 244	11 363	92,8
Regenerace zeleně Jihlava	11 050	11 050	0	0

Druh příjmu	Schválený rozpočet	Upravený rozpočet	Skutečnost	Plnění upraveného rozpočtu (%)
Dotace ze SR z úvěru od EIB		221 523	221 523	100,0
Dotace ze SR na financování národních podílů projektů EU 2007-2013	0	3 548 213	2 171 849	61,2
Dotace ze SR na financování národních podílů projektů EU 2014-2020	1 299 552	1 299 552	0	0
Dotace na údržbu dálniční a silniční DI a povodně 2013	0	1 160 982	846 413	72,9
Dotace na sesuv půdy na D8	0	50 000	17 088	34,2
Dotace z prostředků OPLZZ		2 129	2 129	100,0
Dotace na zajištění předávání informací PAP	-	19	19	100,0
Přijaté vratky transferů a přijaté sankční platby *)	-	1 983 886	2 679 828	135,1
Ostatní příjmy **)	-	9 524	122 585	-
Splátky návratných finančních výpomocí	-	1 380 132	84 969	6,2
Příjmy celkem	56 990 807	76 596 194	59 512 832	77,7

*) Pod položku „Přijaté vratky transferů“ jsou zahrnuty: vratky ze zúčtování, vratky prostředků OPD, EIB a prostředků generovaných z ex-post plateb, vratky z titulu výzkumů a přijaté sankční platby. Největší část této položky tvořily prostředky generované z ex-post plateb a vrácené prostředky EIB z důvodu vyjmutí akce R35 z financování z úvěru od EIB.

**) Pod položkou „Ostatní příjmy“ jsou vykázány: dotace z NF, příjmy z pronájmu budovy SFDI, přijaté pojistné náhrady, propadlé kauce (za OBU jednotky u mýtného), přijaté náklady vážení a příjmy za poskytované služby.

Daňové příjmy a mýtné

Daňové příjmy, tj. 9,1 % celostátního hrubého výnosu spotřební daně z minerálních olejů, celkový výnos silniční daně a výnos z poplatků za užívání dálnic a rychlostních silnic spolu s převody výnosů z mýtného, připsané v roce 2014 na účet SFDI, překročily rozpočtovanou výši o 809 734 tis. Kč a představovaly 42,7 % celkových příjmů SFDI.

Velmi dobrých výsledků bylo dosaženo u silniční daně, příjmy připsané na účet SFDI v roce 2014 překročily jak rozpočet, tak i skutečnost roku 2013.

Výběr spotřební daně z minerálních olejů zůstal i v roce 2014 pod úrovní rozpočtu, ale ve srovnání s rokem 2013 došlo k jeho nárůstu. Pozitivních výsledků u obou výše uvedených daní bylo dosaženo díky oživení ekonomiky.

Výnosy z mýtného byly sice vyšší, než předpokládal rozpočet na rok 2014, ale od roku 2011 vykazují klesající trend. Délka zpoplatněných komunikací v roce 2014 zůstala na úrovni roku 2013 a počet transakcí vzrostl o 24 572 536. Vzrostl i počet vozidel, zejména zahraničních s předplaceným mýtným. Vzhledem k tomu, že na slevách bylo v roce 2014 vyplaceno jen 111 725 tis. Kč (oproti roku 2013 nárůst o 93 121 tis. Kč), jde propad proti roku 2013 na vrub dalšího přesunu ve struktuře vozidel ve prospěch emisní třídy Euro V+ s nižšími sazbami mýtného.

Výnos z poplatků za užívání dálnic a rychlostních silnic překročil mírně rozpočet pro rok 2014, ve finančním vyjádření však zůstal pod úrovní roku 2013. Částečně jde o časový posun v převodech prosincových tržeb na účet SFDI.

Meziroční porovnání daňových příjmů a mýtného je uvedeno v příloze č. 6.

Dotace ze státního rozpočtu

Dotace ze státního rozpočtu byly čerpány na 64,2 %. Některé dotace měly nulové čerpání: dotace z prostředků EU programového období 2014 - 2020 (OPD II, CEF, Crocodile) a dotace ze státního rozpočtu na krytí národních podílů projektu programového období 2014 -2020 nemohly být v roce 2014 před schválením programového dokumentu čerpány. Projekt INWAPO z prostředků KP by pozastaven a od projektů Regenerace zeleně střední Čechy a regenerace zeleně Jihlava z Operačního programu životní prostředí příjemce (ŘSD) odstoupil.

Nižší čerpání prostředků OPD programového období 2007-2013 bylo způsobeno zpožděním přípravy, průtahy v zadávacích řízeních a dosažením nižších cen ve výběrových řízeních. S nižším čerpáním prostředků OPD souvisí i nižší čerpání dotace na krytí národních podílů spolufinancovaných projektů.

Prostředky na financování národních podílů spolufinancovaných projektů EU z úvěru od EIB byly vyčerpány v plné výši.

Projekt „Sanace skal“ spolufinancovaný z prostředků Operačního programu Životní prostředí byl ukončen. Projekt „IRIS EUROPE III“ hrazený z Komunitárních programů bude pokračovat ještě v roce 2015.

Dotace na údržbu a opravy dálniční a silniční dopravní infrastruktury ve vlastnictví státu a na povodní v červnu 2013 poškozenou dopravní infrastrukturu ve vlastnictví státu a touto povodní zasažených silnic II. a III. třídy – nedočerpaná část na odstranění škod po povodních – byla převedena z roku 2013. Odstranění škod způsobených povodněmi se podařilo dokončit Pardubickému kraji, Českým drahám a SŽDC a z větší části i Libereckému a Královéhradeckému kraji. Jihočeskému kraji zbývá dokončit asi čtvrtinu prací, hrazených z této dotace. Z prostředků, přidělených Středočeskému kraji bylo vyčerpáno pouze 26,4 %.

Neinvestiční část dotace na krytí deficitu v rozpočtu SFDI na rok 2014 byla použita v plné výši, z investičních prostředků nebyla nárokována částka ve výši plánovaného nákupu speciální techniky pro SŽDC.

Přehled o schválených dotacích a jejich použití podává následující tabulka. V přehledu nejsou uvedeny dotace, na které nebyla vydána rozhodnutí.

Tabulka č. 5 - Přehled o čerpání a použití dotací ze státního rozpočtu v roce 2014

v tis. Kč

Dotace	Výše vydaných rozhodnutí	Skutečně použito
Dotace ze státního rozpočtu na krytí deficitu rozpočtu SFDI	18 318 827	17 050 827
Dotace ze státního rozpočtu z prostředků OPD	20 221 093	10 892 148
Dotace ze státního rozpočtu z prostředků úvěru od EIB	221 523	221 523
Dotace ze státního rozpočtu na financování národních podílů u projektů spolufinancovaných z OPD	3 548 213	2 171 849
Dotace ze státního rozpočtu z prostředků KP - projekt IRIS EUROPE III	4 571	2 357
Dotace ze státního rozpočtu z Operačního programu Životní prostředí - projekt Regenerace zeleně ŘSD ČR Střední Čechy	17 195	0
Dotace ze státního rozpočtu z Operačního programu Životní prostředí - projekt I/14, I/10 Sanace skal	12 244	11 363
Dotace ze státního rozpočtu z Operačního programu Životní prostředí - projekt Regenerace zeleně ŘSD ČR Jihlava	11 050	0
Dotace ze státního rozpočtu na údržbu a opravy dálniční a silniční dopravní infrastruktury ve vlastnictví státu a na povodní v červnu 2013 poškozenou doprav. infrastrukturu ve vlastnictví státu a touto povodní zasažených silnic II. a III. Třídy	1 160 982	846 413
Dotace ze státního rozpočtu na úhradu havarijního stavu způsobeného sesuvem půdy na dálnici D8 u Dobkoviček pro SFDI	50 000	17 088
Dotace z prostředků OPLZZ *)	-	2 129
Dotace na zajištění předávání informací pro monitorování a řízení veřejných financí (PAP)	19	19
Dotace z Národního fondu**)	620	625
Celkem	43 566 337	31 216 341

*) Rozhodnutí o dotaci z prostředků OPLZZ se nevydává ročně, ale pouze na celý projekt.

**) Rozhodnutí o poskytnutí dotace z Národního fondu se vydává v eurech (EUR). Rozdíl mezi částkou výše vydaného rozhodnutí a částkou skutečně použitou je způsoben pohybem kurzu domácí měny k měně cizí.

Přijaté vratky transferů

V této skupině příjmů se z větší části jednalo o prostředky vrácené v souvislosti s financováním projektů OPD, a to jednak prostředky projektu R35 vyjmutého z financování z úvěru od EIB a dále příjmy generované z ex-post plateb.

Ostatní příjmy

Z této kategorie největší položku představovaly propadlé kauce za OBU (On-Board Unit) jednotky. Celkový přehled o příjmech je uveden v příloze č. 5.

3.2 Charakteristika výdajů SFDI a jejich plnění v roce 2014

Rozpočet výdajů SFDI pro rok 2014 byl schválen v celkové výši **71 091 809 tis. Kč**, z toho na neinvestiční výdaje bylo určeno 25 196 431 tis. Kč a na investiční 45 895 378 tis. Kč.

V průběhu roku byl rozpočet upravován začleněním prostředků na úhradu výdajů nerealizovaných v minulých letech a na úhradu aktuálně vzniklých potřeb. Na druhé straně byly z rozpočtu výdajů vyjmuty prostředky na úhradu projektů spolufinancovaných z EU v programovém období 2014 - 2020.

Upravený rozpočet prostředků SFDI na rok 2014, určených na financování výdajů příjemců a aparátu dosáhl výše **68 103 604 tis. Kč** (neinvestiční výdaje 27 985 324 tis Kč a investiční výdaje 40 118 280 tis Kč).

Skutečně uvolněno příjemcům, vráceno na PCO a vydáno na činnost aparátu bylo v roce 2014 celkem **52 229 826 tis. Kč**.

Přehled o plnění upraveného rozpočtu podle jednotlivých ukazatelů je uveden v následující tabulce.

Tabulka č. 6 - Prostředky uvolněné příjemcům podle druhu a charakteru a výdaje aparátu v roce 2014

v tis. Kč

Ukazatel	Upravený rozpočet výdajů na transfery příjemcům a rozpočet aparátu	Uvolněno příjemcům a spotřebováno aparátem	% plnění
Pozemní komunikace¹⁾	36 627 756	23 049 695	62,9
v tom: dálnice - neinvestiční	4 092 800	4 021 059	98,2
- investiční	7 589 258	2 877 879	37,9
silnice - neinvestiční	8 048 501	7 673 603	95,3
- investiční	16 897 197	8 477 154	50,2
Dráhy²⁾	26 346 554	25 337 127	96,2
v tom: - neinvestiční	12 691 379	12 543 854	98,8
- investiční	13 655 175	12 793 273	93,7
Vodní cesty - investiční výdaje	816 032	263 091	32,2
Příspěvky v rámci programů SFDI	801 354	435 355	54,3
v tom: nové technologie - neinvestiční	105 606	31 318	29,7
- investiční	124 584	76 554	61,4
bezpečnost - neinvestiční	487	0	0
- investiční	344 458	253 874	73,7
cyklistické stezky - neinvestiční	2 752	0	0
- investiční	223 467	73 609	32,9
Výkonové zpoplatnění a telematika	3 118 785	2 810 083	90,1
v tom: - neinvestiční výdaje	2 660 818	2 640 818	99,2
- investiční výdaje	457 967	169 265	37,0
I. okruh celkem	67 710 481	51 895 351	76,6
Výdaje aparátu	393 123	334 475	85,1
v tom: - neinvestiční výdaje	106 707	68 683	64,4
- výdaje související s agendou DK	276 274	262 051	94,9
- investiční výdaje	10 142	3 741	36,9
Celkem	68 103 604	52 229 826	76,7

¹⁾ z toho odvedeno na PCO celkem 41 tis. Kč

²⁾ z toho odvedeno na PCO celkem 6 006 tis. Kč

Z výše uvedeného upraveného rozpočtu nebyly s příjemci uzavřeny smlouvy na akce v celkové výši 407 790 tis. Kč. Jednalo se zejména o příspěvky na nové technologie, bezpečnost a cyklistické stezky.

Rozpočet výdajů byl splněn na 76,7 %. V absolutní výši poskytl SFDI příjemcům v roce 2014 o 3 024 709 tis. Kč více, než v roce předcházejícím, pokud ale jde o procentní plnění rozpočtu, to bylo v roce 2014 o více než 8 procentních bodů nižší, než v roce 2013. Jak bylo již uvedeno

v úvodní kapitole, jako hlavní důvod nízkého čerpání uvádějí příjemci zejména problémy s ukončováním zadávacích řízení a problémy s výkupy pozemků.

V rozpočtu aparátu SFDI byly vykázány úspory v kategorii konzultační a poradenské služby a právní služby. Z investičních výdajů nebyl realizován nákup nehmotných aktiv (normativy a ceníky) a výpočetní techniky (server).

SFDI sleduje výdaje na dopravní infrastrukturu i výdaje aparátu podle zdroje, kterým jsou výdaje kryty. V roce 2014 vedle výdajů hrazených z příjmů SFDI financoval akce a projekty kryté účelovými dotacemi, pokračovalo financování z fondů EU (OPD, KP, OPŽP a OPLZZ). V roce 2014 se také dočerpaly prostředky z úvěru od EIB.

Výdaje hrazené z národních zdrojů (včetně účelových dotací)

Rozpočet výdajů na financování dopravní infrastruktury a na činnost aparátu SFDI (výdajový rámec) ve výši 43 000 000 tis. Kč byl v průběhu roku navýšen o nespotřebované prostředky z roku 2013. Z těchto zdrojů SFDI byly hrazeny výdaje na financování národních podílů projektů spolufinancovaných z fondů EU v rámci OPD, výdaje na opravy a údržbu dopravní infrastruktury, výdaje na akce, které nebyly spolufinancovány z OPD, dále nezpůsobilé výdaje a výdaje mimo projekt u akcí spolufinancovaných z OPD, národní podíly projektů spolufinancovaných z prostředků KP a příspěvky v rámci příspěvkových programů SFDI. Část těchto výdajů byla hrazena z účelových dotací ze státního rozpočtu. Přehled o jejich výši podle ukazatelů rozpočtu podává následující tabulka.

Tabulka č. 7 - Prostředky uvolněné z účelových dotací SFDI v roce 2014

v tis. Kč

Dotace	Ukazatel rozpočtu	Upravený rozpočet	Uvolněno	% plnění
Dotace ze státního rozpočtu na financování národních podílů u projektů spolufinancovaných z OPD *)	Pozemní komunikace/dálnice	1 247 419	581 472	46,6
	a silnice Železniční doprava	1 603 712	1 590 377	99,2
Dotace na údržbu a opravy dálniční a silniční dopravní infrastruktury ve vlastnictví státu a na povodní v červnu 2013 poškozenou dopravní infrastrukturu ve vlastnictví státu a touto povodní zasažených silnic II. a III. třídy *)	Pozemní komunikace/dálnice	680 021	365 462	53,7
	a silnice Železniční doprava	480 960	480 951	100,0
Dotace na úhradu havarijního stavu způsobeného sesuvem půdy na dálnici D8 u Dobkoviček	Pozemní komunikace/dálnice	50 000	17 088	34,2
Dotace na zajištění předávání informací pro monitorování a řízení veřejných financí	Ostatní správa v dopravě	19	19	100,0

*) část výdajů hrazena z vrácených prostředků příjemci

Celkové finanční prostředky, které byly uvolněny příjemcům z národních zdrojů (včetně účelových dotací a výdajů na návratné finanční výpomoci), a výdaje aparátu SFDI z národních zdrojů v roce 2014 jsou uvedeny v následující tabulce.

Tabulka č. 8 - Prostředky uvolněné příjemcům z národních zdrojů a výdaje aparátu v roce 2014

v tis. Kč

Příjemce	Upravený rozpočet a rozpočet aparátu	Uvolněno / uhrazeno	% plnění
ŘSD ČR	28 423 397	20 034 022	70,5
SŽDC	18 439 596	18 065 418	98,0
Samosprávné územní celky - kraje	1 124 156	910 025	80,9
Ostatní	2 037 181	993 465	48,8
I. okruh celkem	50 024 331	40 002 929	80,0
Aparát SFDI (vč. emise a distribuce DK)	371 108	314 344	84,5
Celkem	50 395 439	40 317 273	80,0

Projekty hrazené z prostředků OPD

V rozpočtu na rok 2014 bylo příjemcům na projekty financované z fondů EU v rámci OPD schváleno 20 710 081 tis. Kč. Upravený rozpočet činil 16 577 746 tis. Kč. Z této částky bylo čerpáno 10 869 691 tis. Kč. Na TP v rámci OPD pro aparát SFDI byly ve schváleném rozpočtu určeny prostředky ve výši 8 930 tis. Kč, v průběhu roku byly upraveny na 21 896 tis. Kč a čerpáno bylo 20 012 tis. Kč.

Tabulka č. 9 - Přehled o výdajích z prostředků OPD v roce 2014

v tis. Kč

Příjemce	Upravený rozpočet a rozpočet aparátu	Uvolněno / uhrazeno	% plnění
ŘSD ČR	9 094 573	4 002 618	44,1
<i>v tom: na dálnice</i>	<i>3 163 392</i>	<i>1 168 001</i>	<i>36,9</i>
<i>na silnice</i>	<i>5 931 181</i>	<i>2 834 617</i>	<i>47,8</i>
ŘVC ČR	118 700	46	0,4
SŽDC	6 600 626	6 553 495	99,3
Moravskoslezský kraj	398 000	307 485	77,3
Jindřichohradecké místní dráhy	121 800	0	0
Svazek obcí údolí Desné	238 000	0	0
Odvod prostředků OPD na PCO	6 047	6 047	100,0
I. okruh celkem	16 577 746	10 869 691	65,6
Aparát SFDI - TP	21 896	20 012	91,4
Celkem	16 599 642	10 889 703	65,6

Projekty hrazené z prostředků komunitárních a ostatních programů EU

V roce 2014 byly v rámci komunitárních programů prostřednictvím SFDI financovány pouze výdaje na projekt IRIS EUROPE III. Projekt INWAPO nebyl pro ŘVC schválen k financování, program CEF neměl schválený programový dokument a u projektu Crocodile neměl příjemce ŘSD schválené projekty.

Aparát SFDI dočerpал prostředky z programu OPLZZ.

Prostředky OPŽP byly čerpány na projekt Sanace skal. Od dvou schválených projektů - Regenerace zeleně Střední Čechy a Regenerace zeleně Jihlava - příjemce odstoupil.

Tabulka č. 10 - Přehled o výdajích hrazených z prostředků KP a OPLZZ v roce 2014

v tis. Kč

Projekt	Příjemce	Upravený rozpočet a rozpočet aparátu	Uvolněno / uhrazeno	% plnění
IRIS EUROPE III	ŘVC ČR	4 571	2 357	51,6
INWAPO	ŘVC	833	0	0
CEF	ŘVC	42 501	0	0
OPLZZ	Aparát SFDI	119	119	33,8
OPŽP: Sanace skal	ŘSD	12 244	11 363	92,8
Regenerace zeleně Střední Čechy	ŘSD	17 195	0	0
Regenerace zeleně Jihlava	ŘSD	11 049	0	0
Crocodile	ŘSD	11 000	0	0
Celkem		99 512	13 839	13,9

Financování národních podílů projektů OPD z úvěru od EIB

Na financování národních podílů u projektů hrazených z fondů EU v rámci OPD používal SFDI jednak prostředky dotace ze státního rozpočtu účelově určené na krytí těchto podílů (viz výše) a jednak dočerpал prostředky kryté úvěrem od EIB. Prostředky z úvěru od EIB byly použity na spolufinancování projektů ŘSD ČR a SŽDC.

Prostředky z úvěru EIB byly uvolňovány v souladu s podmínkami smlouvy, z dotace bylo čerpáno 221 523 tis. Kč, na krytí zbylých výdajů byly použity vrácené prostředky od příjemců, zejména z vyjmutého projektu R35 Hradec Králové (Sedlice) - Opatovice.

Tabulka č. 11 - Přehled čerpání prostředků z úvěru od EIB v roce 2014

v tis. Kč

Příjemce	Upravený rozpočet promítnutý do smluv	Uvolněno	% plnění
ŘSD ČR	708 577	708 577	100,0
<i>v tom: na dálnice</i>	<i>478 120</i>	<i>478 120</i>	<i>100,0</i>
<i>na silnice</i>	<i>230 457</i>	<i>230 457</i>	<i>100,0</i>
SŽDC	300 434	300 434	100,0
Celkem	1 009 011	1 009 011	100,0

Prostředky uvolněné z rozpočtu SFDI na projekty spolufinancované z fondů EU mimo OPD a KP

SFDI mimo výše uvedené výdaje poskytuje příjemcům i prostředky určené na předfinancování výdajů projektů schválených k financování z fondů EU mimo OPD a KP. Tyto prostředky jsou příjemcům uvolněny na dobu, než budou výdaje uhrazeny z fondů EU. Po obdržení prostředků z EU je příjemce povinen zapůjčené finanční prostředky vrátit SFDI.

V roce 2014 SFDI poskytl návratné finanční výpomoci pouze SŽDC, a to na předfinancování jednoho projektu v rámci TEN-T (Lubahn: Liberec 5. nástupiště a Varnsdorf staré nádraží) a čtyř projektů z Operačního programu Životní prostředí v celkové výši 69 516 tis. Kč.

Z titulu poskytnutých návratných finančních výpomocí na předfinancování výdajů hrazených z fondů EU evidoval SFDI ve svých knihách k 31. 12. 2014 pohledávky v celkové výši 1 291 752 tis. Kč. Rozpis dlužné částky podle příjemců a let poskytuje následující tabulka.

Tabulka č. 12 - Pohledávky z titulu poskytnutých prostředků na předfinancování 2006 - 2014 podle příjemců

v tis. Kč

Příjemce	Pohledávky za rok									Celkem
	2006	2007	2008	2009	2010	2011	2012	2013	2014	
ŘSD ČR	20	100	272 625	797 850	103 867	0	0	0		1 174 462
SŽDC	0	0	0	0	0	0	77 344	18 971	20 975	117 290
Celkem	20	100	272 625	797 850	103 867	0	77 344	18 971	20 975	1 291 752

Pohledávky z titulu předfinancování 2006 - 2014 byly potvrzeny příjemci v rámci procesu zúčtování a finančního vypořádání finančních prostředků poskytnutých z rozpočtu SFDI v roce 2014.

Pohledávky za ŘSD souvisí s dvěma projekty: D1 0134.1-3 Mořice-Kojetín-Kroměříž a R1 514 Lahovice-Slivenec. U těchto projektů ještě není uzavřeno financování z EU a podle vyjádření

Evropské komise lze, zejména u R1, očekávat korekce. SŽDC své závazky průběžně vyrovnává. K ohroženým pohledávkám byla v knihách SFDI vytvořena opravná položka.

3.3 Finanční vypořádání s příjemci za rok 2014

Pro účely zúčtování a finančního vypořádání prostředků poskytnutých příjemcům z rozpočtu SFDI na rok 2014 byl Rozhodnutím ředitele č. 50/2014 vydán „Metodický pokyn k zúčtování a finančnímu vypořádání finančních prostředků poskytnutých z rozpočtu Státního fondu dopravní infrastruktury v roce 2014“. Tento metodický pokyn upravuje postup a vymezuje termíny pro provedení ročního zúčtování poskytnutých finančních prostředků z rozpočtu SFDI k 31. prosinci 2014.

Na základě předložených podkladů od příjemců byl odsouhlasen celkový objem finančních prostředků uvolněných v roce 2014 jednotlivým příjemcům, vyčíslen celkový objem čerpání finančních prostředků a objem příjemci vrácených finančních prostředků na účet SFDI z důvodů nedočerpání.

3.4 Čerpání prostředků Technické pomoci OPD

V rámci projektu č. CZ.1.01/7.1.00/12.0262 Technická pomoc ZS OPD byl schválen na rok 2014 rozpočet projektu, resp. bylo vydáno Rozhodnutí o poskytnutí dotace z prostředků technické pomoci OPD ve výši 11 486 tis. Kč, v průběhu roku byly prostředky navýšeny o prostředky na mzdové výdaje, běžné výdaje a na vzdělávání. Bylo vydáno nové Rozhodnutí o poskytnutí dotace ve výši 19 613 tis. Kč. Prostředky byly určeny na financování mzdových a běžných výdajů (režijní a materiálové výdaje, vzdělávání, publicita). Na nároky z neproplacených výdajů z roku 2013 bylo vydáno Rozhodnutí o poskytnutí dotace v jejich plné výši, tj. 7 821 tis. Kč.

Zároveň bylo vydáno Rozhodnutí o poskytnutí dotace na akci 127D019000001 „SFDI - Dopravní prostředky“. Rozhodnutí obsahovalo pouze investiční část, prostředky byly určeny na financování nákupu automobilu pro odbor kontroly. Bylo také vydáno Rozhodnutí o poskytnutí dotace na akci 127D019000003 - Programové vybavení. Rozhodnutí obsahovalo investiční a neinvestiční část, v rámci investiční části byly prostředky určeny na financování programových úprav v SW Evidence, v rámci neinvestiční části na technickou podporu a zajištění provozuschopnosti modulů SW Evidence. Nároky z předchozích let pokrývaly celou výši schváleného rozpočtu.

Finanční prostředky určené k refundaci v rámci projektu Technická pomoc ZS OPD za rok 2014 činily celkem 19 751 tis. Kč (zjednodušená ŽoP za 1. - 4. čtvrtletí roku 2014).

V účetnictví je zachyceno čerpání na projekt Technické pomoci ZS OPD ve výši 20 012 tis. Kč, což jsou prostředky za 4. čtvrtletí roku 2013 (zjednodušená ŽoP č. 17 ve výši 261 tis. Kč) a prostředky za 1. - 4. čtvrtletí roku 2014 (zjednodušené ŽoP č. 18 - 27 ve výši 19 751 tis. Kč) již ponížené o korekce 2014 na mzdy ve výši 23 tis. Kč.

Veškeré realizované výdaje byly uhrazeny z rozpočtu SFDI a po kontrole ze strany odboru fondů EU Ministerstva dopravy došlo k jejich refundaci. V roce 2014 byly refundovány výdaje roku 2013 ve výši 7 821 tis. Kč a výdaje roku 2014 ve výši 14 639 tis. Kč. V účetnictví SFDI

jsou finanční prostředky určené k refundaci v rámci projektu Technická pomoc ZS OPD sledovány odděleně, přičemž proúčtování způsobilých výdajů probíhá po předložení Monitorovací zprávy včetně zjednodušené ŽoP. V roce 2015 dojde k refundaci předložených zjednodušených ŽoP č. 25 - 27 za 4. čtvrtletí roku 2014 ve výši 5 112 tis. Kč.

Z projektu Technická pomoc ZS OPD bude refundováno 85 % způsobilých výdajů. Způsobilé výdaje SFDI v rámci Projektu Technická pomoc ZS OPD odpovídají procentu zapojení pracovníků SFDI na implementaci OPD.

Tabulka č. 13 - Struktura výdajů refundovaných z projektu TP OPD v roce 2014

v tis. Kč

Druh výdaje	Refundováno ŘO v roce 2014 výdaje 2013	Refundováno ŘO v roce 2014 výdaje 2014
Platy (vč. odvodů na sociální a zdravotní pojištění a příspěvku do FKSP)	7 560	12 838
Materiál (výpočetní technika, propagační a kancelářské potřeby, nábytek)	21	162
Nákup vody, paliv a energií	37	99
Nákup služeb (telekomunikace, vzdělávání, nájemné, provoz informačních systémů, právní poradenství, opravy kopírovacích strojů, překlady a tlumočení)	203	1 049
Investice	0	491
Celkem za roky	7 821	14 639
Celkem	22 460	

3.5 Čerpání prostředků z Operačního programu Lidské zdroje a zaměstnanost

Na základě žádosti o finanční podporu z OPLZZ schválené dne 3. 3. 2010 Ministerstvem vnitra ČR a v souladu s podmínkami pro poskytování finančních prostředků stanovenými OPLZZ byly SFDI poskytnuty prostředky na realizaci projektu „SFDI - ETIK“ s dobou realizace od 1. 3. 2010 do 28. 2. 2013 a financováním 85% z prostředků Evropského sociálního fondu (ESF) a 15% z prostředků SFDI.

V rámci OPLZZ, projektu „SFDI-ETIK“, byly v roce 2014 na účet SFDI z Ministerstva vnitra ČR zaslány finanční prostředky závěrečné ex-post platby ve výši 2 129 tis. Kč, které odpovídají 85% podílu schválených způsobilých výdajů. V souvislosti s touto schválenou závěrečnou ex-post platbou byly v účetnictví SFDI přeúčtovány způsobilé výdaje na zaměstnance hrazené z OPLZZ za období 1. 10. 2012 - 28. 2. 2013 ve výši 119 tis. Kč.

3.6 Charakteristika výdajů na dálniční kupóny v roce 2014

Výdaje SFDI na dálniční kupóny činily v roce 2014 celkem **262 051 tis. Kč** a byly vynaloženy na zajištění následujících činností:

1. Výroba dálničních kupónů

Výroba dálničních kupónů emise 2015 byla realizována ve spolupráci se Státní tiskárnou cenin, s. p., na základě Prováděcí smlouvy č. 8/2014 k Rámcové smlouvě o dílo uzavřené dne 30. 5. 2014. Celkem nechal SFDI vyrobit tyto počty dálničních kupónů emise 2015:

kategorie	platnost	výroba ks
do 3,5 t	roční	2 180 000
	měsíční	600 000
	desetidenní	2 750 000
	SPECIMENY	4 500
CELKEM		5 534 500

Vzhledem k nárůstu poptávky nechal SFDI dotisknout 130 tis. kusů desetidenních dálničních kupónů emise 2014 v souladu s Prováděcí smlouvou č. 7/2013.

Veškeré výše uvedené dálniční kupóny emise 2015 byly převzaty od Státní tiskárny cenin, s. p. v roce 2014, ale z celkové ceny za výrobu dálničních kupónů emise 2015, která činila 26 787 tis. Kč, bude její část ve výši 8 470 tis. Kč hrazena z rozpočtu SFDI pro rok 2015. Zároveň byla z rozpočtu SFDI na rok 2014 hrazena část výrobních nákladů za emisi dálničních kupónů 2014 ve výši 9 169 tis. Kč. Celková cena za dotisk dálničních kupónů emise 2014 činila 1 203 tis. Kč.

Výdaje za výrobu dálničních kupónů činily celkem **28 689 tis. Kč**.

Na základě Dohody o centrálním zadávání č. 1/2012, ve znění Dodatku č. 1, uzavřené dne 3. 7. 2012 s Centrem služeb pro silniční dopravu s. p. o. byla zadána výroba doprovodných informačních materiálů, které jsou k dispozici na jednotlivých prodejních místech (informační letáky a ceníky). Cena za tyto informační materiály činila 676 tis. Kč. Společně se souvisejícími náklady dle smlouvy činila celková cena za výrobu těchto informačních materiálů **682 tis. Kč**.

Na základě smlouvy se společností GS1 je SFDI zapojen do systému EAN/UCC a označuje dálniční kupóny kódem EAN. Provozní roční poplatek za tuto službu se stanovuje vždy na základě obrátu prodeje dálničních kupónů za předchozí emisi. Výdaje na provozní poplatek za tuto službu v roce 2014 činily celkem **48 tis. Kč**.

Na základě uzavřených komisionářských smluv na emise dálničních kupónů 2013 a 2014 byly v roce 2014 fakturovány komisionáři výrobní náklady za vyměněné roční dálniční kupóny v celkové výši **17 tis. Kč**. Tyto příjmy snižují celkové náklady na vyrobené dálniční kupóny.

2. Provize za prodej a distribuci kupónů

Distribuci a prodej dálničních kupónů emise 2014 zajišťovalo sdružení dodavatelů, které se skládá ze společností Česká pošta, s.p., Autoklub Bohemia Assistance, a.s. a MTX, spol. s r.o.

Uvedená činnost byla tímto sdružením prováděna za úplatu sjednanou v komisionářské smlouvě na základě výsledků zadávacího řízení na zadání veřejné zakázky „Distribuce a prodej kupónů pro emisi roku 2014 a následující emise“. Toto sdružení od 1. 1. 2014 poukazovalo na příjmový účet SFDI celkové výnosy z prodeje dálničních kupónů a současně fakturovalo SFDI provizi, která pro emisi dálničních kupónů 2014 činila 4,65 % z nominální hodnoty prodaných dálničních kupónů. Pro emisi dálničních kupónů 2015 činí provize 4,6 % z nominální hodnoty prodaných dálničních kupónů. K výdajům v roce 2014 v této kategorii je nutné zahrnout i část nákladů za vyplacenou provizi z prodeje dálničních kupónů emise 2013 a 2015, která byla vyfakturována v roce 2014.

Výdaje v této kategorii činily celkem **232 621 tis. Kč.**

3. Vracení časových poplatků uhrazených bez právního důvodu

V případě, kdy majitel motorového vozidla uhradil časový poplatek bez právního důvodu (např. uhradil časový poplatek pro stejné motorové vozidlo, pro které byl již v témže roce jeden časový poplatek formou ročního dálničního kupónu uhrazen, nebo uhradil časový poplatek pro motorové vozidlo, na které se vztahuje osvobození od zpoplatnění apod.), čímž s ohledem na úpravu obsaženou v zákoně č. 13/1997 Sb., o pozemních komunikacích, v platném znění, byla taková úhrada časového poplatku kvalifikována jako plnění bez právního důvodu, byl s přihlédnutím k úpravě obsažené v § 2991 zákona č. 89/2012 Sb., občanského zákoníku, v platném znění, uhrazený časový poplatek vrácen za předpokladu, že majitel motorového vozidla doložil požadované podklady, které tuto skutečnost dokazovaly. Za rok 2014 vyhověl SFDI celkem v 21 případech.

Výdaje v této kategorii činily celkem **28 tis. Kč.**

4. Příjemci a určení fin. prostředků poskytnutých z rozpočtu SFDI v roce 2014

V roce 2014 uzavřel SFDI smlouvy se 175 příjemci finančních prostředků z rozpočtu SFDI. Seznam těchto příjemců je uveden v příloze č. 4.

Akce, na které SFDI poskytuje finanční prostředky, se z hlediska zdroje financování dělí na:

- národní akce,
- akce spolufinancované z fondů EU.

Spolufinancování akcí z fondů EU probíhalo v roce 2014 ve dvou formách:

- předfinancování dotací projektů Operačního programu Doprava - příjemci: ŘSD ČR, SŽDC, ŘVC ČR, Moravskoslezský kraj,
- předfinancování přípravy projektů OPD v rámci technické pomoci OPD a realizace projektů TEN-T (komunitární programy) - příjemci: ŘSD ČR, SŽDC a ŘVC ČR.

Nejdůležitějším zdrojem prostředků z fondů EU je OPD, jehož alokace pro roky 2007 - 2013 činí 5,822 mld. EUR, tj. zhruba 22 % všech prostředků určených pro ČR z fondů EU. OPD obsahuje sedm prioritních os tvořících logické celky. Tyto jsou dále konkretizovány prostřednictvím tzv. oblastí podpory, které vymezují, jaké typy projektů mohou být v rámci příslušné prioritní osy podpořeny. Projekty financované v rámci OPD mohou mít maximálně 85 % způsobilých výdajů hrazených z prostředků EU a zbývající podíl představuje národní spolufinancování.

Tabulka č. 14 - Přehled uvolněných finančních prostředků z rozpočtu SFDI v roce 2014 po zdrojích a dle hlavních příjemců

v tis. Kč

	SFDI (národní)	OPD I	EIB	Ostatní fondy EU	Celkem
ŘSD ČR	20 034 022	4 002 618	708 577	11 363	24 756 581
SŽDC	18 065 418	6 553 495	300 434	0	24 919 347
ŘVC ČR	260 688	46	0	2 357	263 091
Kraje a SÚS	940 025	307 485	0	0	1 247 510
TSK hl. m. Prahy	255 600	0	0	0	255 600
Ostatní příjemci	447 175	0	0	0	447 175
Celkem	40 002 929	10 863 644	1 009 011	13 720	51 889 304

SFDI disponoval v roce 2014 dostatkem finančních prostředků pro pokrytí všech uzavřených smluv s příjemci na základě schváleného rozpočtu, který byl průběžně upravován na základě potřeb jednotlivých příjemců.

4.1 Ředitelství silnic a dálnic ČR

Ředitelství silnic a dálnic ČR je státní příspěvkovou organizací s celostátní působností, zřízenou MD ke dni 1. 1. 1997. Dle její zřizovací listiny je základním předmětem činnosti především výkon vlastnických práv státu k nemovitostem tvořícím dálnice a silnice I. třídy, jejich součástí a dalšího majetku, nutného pro provoz na nich a dále zabezpečení správy, údržby a oprav dálnic a silnic I. třídy a zabezpečení jejich výstavby a modernizace. Důležitou činností ŘSD ČR je také zabezpečení vymezení úkolů, vyplývajících ze zavedení poplatku za užívání dálnic a silnic dálničního typu podle zákona č. 134/1994 Sb., kterým se mění a doplňuje zákon č. 135/1961 Sb., o pozemních komunikacích (silniční zákon), ve znění pozdějších předpisů, a zákon České národní rady č. 200/1990 Sb., o přestupcích, ve znění pozdějších předpisů.

Smlouva o poskytnutí finančních prostředků z rozpočtu SFDI na rok 2014 a o úpravě finančních vztahů pro mýtné byla mezi ŘSD ČR a SFDI uzavřena dne 10. 1. 2014 a v průběhu roku k ní bylo uzavřeno 6 dodatků.

4.1.1 Rozpočtové úpravy realizované v roce 2014 - ŘSD ČR

Schválený rozpočet byl v průběhu roku upravován prostřednictvím rozpočtových opatření a změnových řízení. Důvodem pro navyšování rozpočtu bylo zajištění majetkoprávní přípravy - výkupy pozemků, potřeba finančního a administrativního vypořádání staveb zejména na základě provedené kategorizace změn během výstavby, dále posílení národních zdrojů sloužících k úhradě nezpůsobilých výdajů, které nelze spolufinancovat z OPD, a také v rámci dočasného opatření k zajištění prostředků na plynulé financování stavebních prací na projektech OPD do okamžiku schválení prostředků OPD, které bylo provedeno za účelem překlenutí období do okamžiku zařazení akce k financování z OPD. Účelem tohoto opatření bylo předcházení případným problémům s prodlevou při úhradě smluvních závazků. Takto přidělené prostředky byly následně refundovány formou ex-post plateb, a proto v konečném důsledku nepředstavovaly navýšení finančních potřeb akcí.

Snížení rozpočtu u některých akcí bylo dáno zpožděním při obnovení realizace v roce 2010 pozastavených staveb (I/35 Valašské Meziříčí - Lešná 3. etapa, D11 1105/2 Osičky - Hradec Králové), průtahy při zadávání veřejných zakázek, časové nároky na administraci zadání dodatečných prací (D8 0805 A - Trasa dálnice Lovosice - Řehlovice, D8 0805 F - Tunel Radejčín), opožděním výkupů pozemků oproti plánu v souvislosti s novelou zákona č. 416/2009 Sb. prostřednictvím zákona č. 178/2014 Sb., která nabyla účinnosti 13. 9. 2014. Navzdory provedeným rozpočtovým úpravám se ŘSD ČR nepodařilo vyčerpat alokované prostředky a nedočerpání národních zdrojů (prostředky na financování národních akcí a na spolufinancování vč. dotací) na konci roku tak činilo cca 8,39 mld. Kč. Celkové nedočerpání finančních prostředků na konci roku činilo u příjemce ŘSD ČR cca 13,52 mld. Kč oproti upravenému rozpočtu.

Hlavními důvody nedočerpání finančních prostředků byly zejména následující skutečnosti:

- nezačátek staveb v roce 2014, a to z důvodu delšího trvání výběrového řízení oproti předpokladu,
- na stavbách byl naplánován vyšší objem finančních prostředků, než který byl nakonec potřeba, a to z důvodu nečerpání plánované rezervy,

- u některých akcí zařazených do OPD nebyl v průběhu roku oproti předpokladu podepsán Schvalovací protokol. Zdroje OPD a spolufinancování alokované v rozpočtu proto nemohly být čerpány. Pokud již ale stavba byla ve fázi realizace, bylo použito národních zdrojů a po podepsání Schvalovacího protokolu a Rámcové smlouvy byly národní prostředky refundovány. Na konci roku (R6 Lubenec - Bošov) tak celý objem z národních prostředků zůstal v plánu jako nečerpaný,
- neukončení administrování všech změn během stavby.

Přehled rozpočtových úprav národních prostředků realizovaných u akcí ŘSD ČR v roce 2014 uvádí následující tabulka.

Tabulka č. 15 - Přehled rozpočtových úprav národních prostředků v roce 2014 - ŘSD ČR
v tis. Kč

	Schválený rozpočet	Převody z roku 2013 (příspěvky)	RO únor	RO květen
Neinvestice	13 750 726	15 500	2 654	-249 182
Investice	12 415 390	23 323	14 750	140 313
Celkem	26 166 116	38 823	17 404	-108 869
	RO červenec	RO listopad	RO prosinec	Příspěvky
Neinvestice	0	442 000	0	-53 373
Investice	1 122 402	-442 000	-277	-6 248
Celkem	1 122 402	0	-277	-59 621
	Úpravy celkem	Upravený rozpočet		
Neinvestice	157 599	13 908 325		
Investice	852 263	13 267 653		
Celkem	1 009 862	27 175 978		

Výše uvedené částky představují prostředky poskytované z národních zdrojů (bez účelových dotací) a zahrnují finanční prostředky poskytované z rozpočtu SFDI na financování národních akcí a spolufinancování akcí OPD a OPD II a prostředky určené na financování příspěvků na průzkumné a projektové práce, studijní a expertní činnosti dle § 2 odst. 1 písm. f) zákona č. 104/2000 Sb., o SFDI a příspěvků na bezpečnost dle § 2 odst. 1 písm. g) zákona č. 104/2000 Sb. o SFDI.

4.1.2 Akce spolufinancované z OPD - ŘSD ČR

Spolufinancování projektů z Operačního programu Doprava je u ŘSD ČR poskytováno v rámci Prioritní osy 2 - Výstavba a modernizace dálniční a silniční sítě TEN-T a Prioritní osy 4 - Modernizace silnic I. třídy mimo TEN-T.

Během roku 2014 bylo celkem financováno 21 akcí v rámci OPD. Pro 2 projekty byl vydán Schvalovací protokol („I/37 MÚK Stéblová“ a „R6 Lubenec - Bošov“). Realizace projektu „R6 Lubenec - Bošov“ byla v roce 2014 zahájena.

V průběhu roku 2014 požádal příjemce ŘSD ČR o provedení změnových řízení, která zohledňují aktuální potřeby jednotlivých staveb s upřesněním výše národního podílu financovaného ze zdrojů EIB (navýšen o cca 0,7 mld. Kč) za účelem dočerpání tohoto úvěru a pokrytí aktuálních finančních potřeb staveb v roce 2014, které vycházejí ze stavu jejich administrativního a finančního ukončování.

V roce 2014 nebyl Evropskou komisí pro příjemce ŘSD ČR schválen k financování z OPD žádný projekt.

Tabulka č. 16 - Přehled akcí spolufinancovaných z OPD u kterých byla zahájena realizace v roce 2014 - ŘSD ČR

v tis. Kč

ISPROFIN / ISPROFOND	Název akce	Uvolněno
3271224003	R6 Lubenec - Bošov	708 260

Tabulka č. 17 - Přehled změnových řízení dle zdrojů v roce 2014 - ŘSD ČR

v tis. Kč

Zdroj	Schválený rozpočet	ZŘ únor	ZŘ květen	ZŘ červenec
OPD	8 717 438	-90 282	-68 129	0
EIB	0	940 923	10 389	3 438
Dotace MD OPD¹⁾	0	1 248 148	-729	0
OPD II	3 000 000	-744 818	-2 255 182	0
Dotace MD OPD II²⁾	999 552	-33 042	-966 510	0
Zdroj	ZŘ prosinec	Úpravy celkem	Upravený rozpočet	
OPD	535 546	377 135	9 094 573	
EIB	-246 173	708 577	708 577	
Dotace MD¹⁾	0	1 247 419	1 247 419	
OPD II	0	-3 000 000	0	
Dotace MD OPD II²⁾	0	999 552	0	

1) Dotace ze státního rozpočtu na financování národních podílů u projektů spolufinancovaných z OPD

2) Dotace ze státního rozpočtu na financování národních podílů u projektů spolufinancovaných z OPD II

Pro rok 2014 byly ve schváleném rozpočtu SFDI vyčleněny pro ŘSD ČR finanční prostředky určené na financování OPD II, které vzhledem ke skutečnosti, že nebyl v roce 2014 Evropskou komisí nový operační program schválen, nebylo možné čerpat.

4.1.3 Akce spolufinancované z komunitárních programů EU - ŘSD ČR

V rámci spolufinancování z komunitárních programů EU byla financována akce „I/14, I/10 Sanace skal“.

S ohledem na ukončení termínu způsobilosti výdajů akce „I/14, I/10 Sanace skal“ podalo ŘSD ČR žádost o provedení změnového řízení za účelem maximalizace čerpání finančních prostředků určených na její spolufinancování.

Tabulka č. 18 - Přehled změnových řízení podílu EU u akcí spolufinancovaných z KP v roce 2014 - ŘSD ČR

v tis. Kč

Akce	Schválený rozpočet	ZŘ únor	ZŘ prosinec	Upravený rozpočet
Crocodile	11 000	0	0	11 000
Regenerace zeleně ŘSD Střední Čechy	6 878	10 317	0	17 195
I/14,I/10 Sanace skal	0	4 845	7 399	12 244
Regenerace zeleně ŘSD Jihlava	11 050	-1	0	11 049
Celkem	28 928	15 161	7 399	51 488

4.2 Správa železniční dopravní cesty

Úlohou SŽDC je zejména výstavba a modernizace železniční sítě (modernizace koridorů, rekonstrukce ostatních tratí, elektrizace tratí, výstavba nových zastávek, nástupišť, rekonstrukce železničních přejezdů, protihluková opatření atd.), ale rovněž zajištění správy, údržby a oprav železničních tratí a dále tvorba a vydávání jízdních řádů.

Smlouva o poskytnutí finančních prostředků z rozpočtu SFDI na rok 2014 byla se SŽDC uzavřena 2. 1. 2014 a v průběhu roku bylo k této smlouvě uzavřeno 7 dodatků.

4.2.1 Rozpočtové úpravy realizované v roce 2014 - SŽDC

Schválený rozpočet byl v průběhu roku upraven prostřednictvím převodů, schválením příspěvků na projekty, pokračováním čerpání dotace na povodňové škody a vlivem rozpočtových opatření. K výraznému posílení o cca 2,8 mld. Kč došlo u položky určené na opravy a údržbu, která je však i nadále dlouhodobě podfinancována. Ke snížení rozpočtu docházelo zejména u jmenovitých akcí z důvodu zpoždění realizace kvůli průtahům při územních, stavebních a výběrových řízeních nebo z důvodu nižších vysoutěžených cen. Nedočerpání národních zdrojů (prostředky na financování národních akcí a na spolufinancování vč. dotací) na konci roku tak činilo cca 0,37 mld. Kč. Celkové nedočerpání finančních prostředků na konci roku činilo u příjemce SŽDC cca 0,42 mld. Kč oproti upravenému rozpočtu.

Důvody, které ovlivnily nedočerpání finančních prostředků, jsou téměř stejné jako v předchozím roce. Problematický byl zejména vliv časových zpoždění vyplývajících

z odvolávání v rámci výběrových řízení, složitá projednávání stavebních povolení a územních rozhodnutí s velkým počtem účastníků s mnohdy protichůdnými požadavky.

Přehled rozpočtových úprav národních prostředků realizovaných u akcí SŽDC v roce 2014 uvádí následující tabulka.

Tabulka č. 19 - Přehled rozpočtových úprav národních prostředků v roce 2014 - SŽDC

v tis. Kč

	Schválený rozpočet	Převody z roku 2013 (příspěvky)	RO únor	RO březen	RO květen
Neinvestice	9 253 981	11 284	518 829	135 240	307 188
Investice	5 814 944	0	-1 062 946	0	-424 027
Celkem	15 068 925	11 284	-544 117	135 240	-116 839
	RO červenec	RO září	RO listopad	Příspěvky	Upravený rozpočet
Neinvestice	2 177 022	302 461	-93 952	26 633	12 638 686
Investice	753 362	-539 718	-417 343	0	4 124 272
Celkem	2 930 384	-237 257	- 511 295	26 633	16 762 958

Výše uvedené částky obsahují prostředky poskytované z národních zdrojů a zahrnují finanční prostředky poskytované z rozpočtu SFDI na financování národních akcí a spolufinancování akcí OPD, prostředky určené na odstraňování škod po povodních v roce 2013 a prostředky určené na financování příspěvků na průzkumné a projektové práce, studijní a expertní činnosti dle § 2 odst. 1 písm. f) zákona č. 104/2000 Sb, o SFDI.

V roce 2014 nebyla zahájena u příjemce SŽDC realizace žádné akce financované pouze z národních zdrojů (s výjimkou příspěvků na průzkumné a projektové práce, studijní a expertní činnosti).

4.2.2 Akce spolufinancované z OPD - SŽDC

Spolufinancování projektů z Operačního programu Doprava je u SŽDC poskytováno v rámci Prioritní osy 1 - Modernizace a rozvoj železničních tratí sítě TEN-T, včetně železničních uzlů a Prioritní osy 3 - Modernizace a rozvoj železničních sítí mimo TEN-T.

Během roku 2014 bylo financováno celkem 79 projektů OPD a 5 globálních položek s malými projekty OPD. V průběhu roku SŽDC výrazně ponížila předpokládané čerpání OPD oproti schválenému rozpočtu. V případě OPD byl rozpočet snížen o cca 4,7 mld. Kč. Primárním důvodem snižování rozpočtů bylo nezahájení realizace akcí kvůli průtahům během schvalovacích procesů a při stavebních, územních a výběrových řízeních.

Tabulka č. 20 - Přehled projektů schválených k financování z OPD v roce 2014

v tis. Kč

Název projektu	Schválený příspěvek OPD
Modernizace traťového úseku Praha Běchovice – Úvaly*	1 571 967 105
Optimalizace tratě Praha Bubeneč - Praha Holešovice	687 103 574
Úpravy zab. zař. pro ETCS v úseku Praha - Kolín	107 648 798
GSM-R uzel Praha (Beroun - Rudná - Benešov)	298 454 999
Rekonstrukce koleje č. 1 a 2 Sklené nad Oslavou - Ostrov nad Oslavou	713 896 572
GSM-R Kolín - Havlíčkův Brod - Křižanov - Brno	523 270 106
Optimalizace traťového úseku Praha Hostivař - Praha hl.n., I. část - žst. Praha Hostivař*	836 671 519
Vybudování žel. zastávky Praha - Kačerov	31 167 497
Prodloužení podchodu a zajištění bezbariérového přístupu na nástupiště žst. Český Brod	67 866 836
Zvýšení bezpečnosti na železničních přejezdech v úseku Kutná Hora - Zruč	43 780 081
Modernizace trati Ševětín - Veselí nad Lužnicí - 1. část, Ševětín-Horusice	655 442 661
Modernizace PZM a SZZ v obvodu ŽST Střelské Hoštice	25 646 388
Revitalizace Č. Budějovice – Volary*	1 244 230 470
Rekonstrukce PZM v km 250, 568 trati Č. Budějovice - Plzeň a v km 0,156 trati Protivín - Zdice, ŽST Protivín	9 750 458
Rekonstrukce kolejových obvodů PZS v km 11,495 Domažlice - Planá u M. L.	9 801 892
Rekonstrukce mostu v km 160,319 trati Chomutov - Cheb	49 727 517
Rekonstrukce trati Liberec - Tanvald	650 801 236
Železniční přejezdy na trati Trutnov – Teplice n. M.	88 001 934
DOZ Břeclav - Brno	221 745 539
Rekonstrukce koleje č. 1 v km 34,120-35,300 trati Vsetín - Horní Lideč	68 430 903
DOZ trati Újezdec u Luhačovic (mimo) - Vlárský průsmyk	188 582 388
Rekonstrukce PZS vč. povrchu v km 29,444 (P7267) trati Valašské Meziříčí - Kojetín	10 035 081
Železniční přejezdy na trati Valašské Meziříčí - Rožnov pod Radhoštěm	43 440 059
Železniční přejezdy na trati Kroměříž - Zborovice	79 993 800
Výstavba trakční napájecí stanice Albrechtice	109 115 486
Železniční přejezdy na trati Frýdlant n.O. - Ostravice	126 687 858
Rekonstrukce mostu v km 4,872 trati Studénka - Bílovec	4 796 118

*) Velké projekty ex-post schválené Evropskou komisí

Tabulka č. 21 - Přehled akcí spolufinancovaných z OPD u kterých byla zahájena realizace v roce 2014 - SZDC

v tis. Kč

ISPROFIN / ISPROFOND	Název akce	Uvolněno
5003520008	Úpravy zab. zař. pro ETCS v úseku Praha - Kolín	5 263
5003520012	GSM-R uzel Praha (Beroun - Rudná - Benešov)	72 205
5003520016	DOZ trati Veselí nad Moravou (mimo) - Újezdec u Luhačovic (mimo)	3 490
5003520021	Rekonstrukce koleje č. 1 a 2 Sklené nad Oslavou - Ostrov nad Oslavou	234 154
5003530003	Rekonstrukce trati Praha Smíchov - Rudná - Beroun	19 652
5003720003	GSM-R Kolín - Havlíčkův Brod - Křižanov - Brno	152 791
5003720006	GSM-R III. koridor Beroun - Plzeň - Cheb	850
5003720037	Instalace traťové části AVV - železniční síť TEN-T	19 500
5003720038	Řídící systém diagnostiky vozidel	245
5003720040	Rekonstrukce žel. mostu v km 226,393 a 226,575 trati Chomutov - Cheb	1 840
5003730001	Rekonstrukce mostu v km 38,816 trati Lovosice - Česká Lípa	5 172
5003740003	Instalace traťové části AVV - mimo železniční síť TEN-T	5 514
5113520006	CDP Praha	35 375
5113520010	Optimalizace traťového úseku Praha Hostivař - Praha hl.n., I. část - žst. Praha Hostivař	55 200
5113520011	Vybudování žel. zastávky Praha - Kačerov	13 284
5113720010	Rekonstrukce zastřešení haly žst. Praha hl.n.	442
5213520017	Prodloužení podchodu a zajištění bezbariérového přístupu na nástupiště žst. Český Brod	32 667
5313520008	Rekonstrukce staničních kolejí a výhybek v ŽST Strakonice	180 000
5313710003	Modernizace trati Veselí n. L. - Tábor - II. část úsek Veselí n. L. - Doubí u Tábora 1.etapa: Veselí n.L. - Soběslav	406 596
5313710004	Modernizace trati Ševětín - Veselí nad Lužnicí, 1. část, Ševětín-Horusice	167 204
5313730001	Revitalizace trati České Budějovice - Volary	443 658
5323520006	Rekonstrukce železničního svršku Kaznějov - Plasy trati Plzeň - Žatec	717
5323520009	Rekonstrukce trati Klatovy - Železná Ruda	18 767
5323520010	Uzel Plzeň, 1. stavba - přestavba pražského zhlaví	299 000
5323520018	Rekonstrukce žel. svršku km 3,730 - 8,175 trati Plzeň - Žatec (Třemošná)	51 951
5323720005	Průjezd uzlem Plzeň ve směru III. TŽK - výstavba trakční transformovny Doudlevice	1 791
5413520011	Rekonstrukce mostu v km 160,319 trati Chomutov - Cheb	39 488
5413520012	Modernizace ŽST Karlovy Vary - výpravní budova	7 520

ISPROFIN / ISPROFOND	Název akce	Uvolněno
5413520013	Rekonstrukce trati Aš - státní hranice SRN	2 867
5413710002	Optimalizace trati Cheb (mimo) - státní hranice SRN, 1. stavba - I. etapa	184 187
5423520011	Rekonstrukce zab. zař. Lovosice	11 940
5513520008	DOZ Jaroměř (mimo) - Stará Paka (mimo)	30 788
5513520010	Rekonstrukce koleje Křižany - Karlov p. J.	2 556
5513530003	Rekonstrukce trati Liberec - Tanvald	304 719
5513720002	Rekonstrukce Harrachovského tunelu trati Liberec - Harrachov	766
5523720001	Zvýšení kapacity trati Týniště n. O. - Častolovice - Solnice, 1. část rekonstrukce nástupišť žst. Týniště n. O.	48 273
5523720002	Zvýšení kapacity trati Týniště n. O. - Častolovice - Solnice, 2. část rekonstrukce žst. Častolovice	5 356
5623510004	DOZ Břeclav - Brno	166 234
5723520021	DOZ trati Újezdec u Luhačovic (mimo) - Vlárský průsmyk	45 051
5813520010	Výstavba trakční napájecí stanice Albrechtice	39 940

Tabulka č. 22 - Přehled změnových řízení dle zdrojů v roce 2014 - SŽDC

v tis. Kč

Zdroj	Schválený rozpočet	ZŘ únor	ZŘ duben	ZŘ květen	ZŘ červenec
OPD	11 303 093	-1 008 311	0	40 427	-978 432
EIB	0	0	0	0	0
Dotace MD OPD¹⁾	2 300 064	0	0	0	-30 000
OPD II	700 000	0	-700 000	0	0
Dotace MD OPD II²⁾	300 000	0	-300 000	0	0
Zdroj	ZŘ listopad	ZŘ prosinec	Úpravy celkem	Upravený rozpočet	
OPD	- 2 756 151	0	-4 702 467	6 600 626	
EIB	0	300 433	300 433	300 433	
Dotace MD¹⁾	-666 352	0	-696 352	1 603 712	
OPD II	0	0	-700 000	0	
Dotace MD OPD II²⁾	0	0	-300 000	0	

1) Dotace ze státního rozpočtu na financování národních podílů u projektů spolufinancovaných z OPD

2) Dotace ze státního rozpočtu na financování národních podílů u projektů spolufinancovaných z OPD II

Pro rok 2014 byly ve schváleném rozpočtu SFDI vyčleněny pro SŽDC finanční prostředky určené na financování OPD II, které vzhledem ke skutečnosti, že nebyl v roce 2014 Evropskou komisí nový operační program schválen, nebylo možné čerpat.

4.2.3 Akce spolufinancované z fondů EU (mimo OPD) - SŽDC

Na předfinancování akcí, které jsou spolufinancované z fondů EU mimo akce financované z OPD, byly příjemci SŽDC, cestou změnových řízení v průběhu roku 2014, zesmluvněny finanční prostředky u 5 akcí v celkové částce 72 926 tis. Kč.

Tabulka č. 23 - Přehled změnových řízení u předfinancování v roce 2014 - SŽDC

v tis. Kč

	Schválený rozpočet	ZŘ únor	ZŘ květen	ZŘ červenec	ZŘ září
Předfinan- cování	0	98 085	1 679	-29 052	14 087
Celkem	0	98 085	1 679	-29 052	14 087
	ZŘ listopad	Úpravy celkem	Upravený rozpočet		
Předfinan- cování	-11 873	72 926	72 926		
Celkem	-11 873	72 926	72 926		

4.3 Ředitelství vodních cest ČR

ŘVC ČR bylo zřízeno MD ČR v roce 1998 a je organizační složkou státu řízenou Ministerstvem dopravy. Organizace zabezpečuje přípravu a realizaci výstavby a modernizace součástí dopravně významných vodních cest a dalších staveb nutných pro provoz na vodních cestách, zabezpečuje jejich správu, údržbu a opravy, koordinuje velké opravy s rekonstrukcemi a modernizacemi a zabezpečuje podklady pro stanovení koncepcí v oblasti vodních cest a jejich součástí.

Smlouva o poskytnutí finančních prostředků z rozpočtu SFDI na rok 2014 byla s ŘVC ČR uzavřena 3. 2. 2014 a v průběhu roku byly k této smlouvě uzavřeny 3 dodatky.

4.3.1 Rozpočtové úpravy realizované v roce 2014 - ŘVC ČR

Přehled rozpočtových úprav národních prostředků realizovaných u akcí ŘVC ČR v roce 2014 uvádí následující tabulka.

Tabulka č. 24 - Přehled rozpočtových úprav národních prostředků v roce 2014 - ŘVC ČR

v tis. Kč

	Schválený rozpočet	Převody (příspěvky)	RO únor	RO květen	Úpravy celkem	Upravený rozpočet
Neinvestice	0	0	0	0	0	0
Investice	344 469	2 520	193 608	111 350	307 478	651 947
Celkem	344 469	2 520	193 608	111 350	307 478	651 947

K rozpočtovým úpravám u ŘVC ČR v roce 2014 došlo zejména kvůli náhradě převodů nedočerpaných prostředků z roku 2013, z důvodu zabezpečení plynulého financování připravených staveb a z důvodu intenzivní přípravy nových zejména strategicky významných staveb rozvoje vodních cest.

V květnu 2014 bylo provedeno rozpočtové opatření, kterým bylo příjemci umožněno využít volné zdroje SFDI k navýšení rozpočtu na předfinancování budoucích prostředků EU u investiční akce „VD Velký Osek, modernizace plavební komory" o 46 750 tis. Kč a investiční akce „Modernizace PK Brandýs n/L" o 64 600 tis. Kč.

V roce 2014 nebyla zahájena u příjemce ŘVC ČR realizace žádné akce financované pouze z národních zdrojů.

4.3.2 Akce spolufinancované z OPD - ŘVC ČR

Spolufinancování projektů z Operačního programu Doprava je příjemci ŘVC ČR poskytováno v rámci Prioritní osy 6 - Rozvoj a modernizace vnitrozemských vodních cest sítě TEN-T a mimo TEN-T. Během roku 2014 byly zesmluvněny následující čtyři projekty: Vodní cesta Hněvkovice - Týn nad Vltavou, Modernizace rejd PK Kořensko, VD Velký Osek, modernizace plavební komory a Modernizace PK Brandýs n/L. U projektu OPD Vodní cesta Hněvkovice - Týn nad Vltavou došlo k financování ve výši 46 tis. Kč ze zdroje OPD a 8 tis. Kč z národního spolufinancování. Rozpočtovým opatřením v květnu a následným změnovým řízením v červnu 2014 došlo k posílení národních prostředků na výše zmíněné akce. Z národních prostředků SFDI byly obě akce v průběhu roku 2014 financovány, a to ve výši uvedené v tabulce č. 31 (přehled nově zařazených akcí do rozpočtu SFDI na rok 2014).

Tabulka č. 25 - Přehled akcí nově zařazených k financování z rozpočtu SFDI v roce 2014 - ŘVC ČR

v tis. Kč

ISPROFOND	Název akce	Uvolněno
5215510014	Zvýšení ponorů na Vltavské vodní cestě ²⁾	0
5215710005	VD Velký Osek, modernizace plavební komory ¹⁾	22 769
5215710006	Modernizace PK Brandýs n/L ¹⁾	18 302
5315510001	Modernizace rejd PK Kořensko ¹⁾	0
5535510002	Silniční most přes Labe mezi Valy a Mělicemi ²⁾	0
Celkem		41 071

¹⁾ akce spolufinancované z OPD

²⁾ akce spolufinancované z CEF (Connecting Europe Facility)

Tabulka č. 26 - Přehled změnových řízení dle zdrojů v roce 2014 - ŘVC ČR

v tis. Kč

Zdroj	Schválený rozpočet	ZŘ březen	Upravený rozpočet
OPD	279 750	-161 050	118 700

4.3.3 Akce spolufinancované z komunitárních programů EU - ŘVC ČR

V roce 2014 byly zařazeny k financování z komunitárních programů EU dva projekty, a to „Rozšíření systému RIS v rámci projektu IRIS Europe III“ a „Projekt INWAPO“. U akce „Rozšíření systému RIS v rámci projektu IRIS Europe III“ byly uvolněny v rámci podílu EU finanční prostředky ve výši 2 357 tis. Kč a z národních zdrojů celkem 3 538 tis. Kč. Prostředky na akci Projekt INWAPO nebyly v roce 2014 čerpány.

Schválený rozpočet prostředků z KP činil pro ŘVC ČR v roce 2014 celkem 43 334 tis. Kč, v červnu bylo realizováno jedno změnové řízení ve výši 4 571 tis. Kč, upravený rozpočet tak činil 47 905 tis. Kč.

4.4 Technická správa komunikací hlavního města Prahy

Technická správa komunikací hlavního města Prahy byla zřízena k 1. 7. 1967 a jako příspěvková organizace začala fungovat od roku 1996. V hlavním městě Praze SFDI financoval akce, které se týkají seznamu silnic a místních komunikací dočasně plnících funkci nevybudovaných částí silničního okruhu kolem hlavního města Prahy, pět jmenovitých investičních akcí a tři akce realizované v rámci příspěvkových programů. Celkem se tedy jednalo o tři neinvestiční akce a šest investičních akcí.

Tabulka č. 27 - Přehled rozpočtových úprav v roce 2014 - TSK hl. m. Prahy

v tis. Kč

	Schválený rozpočet	Převody	Příspěvky (vč. převodů)	RO červenec	RO listopad	Úpravy celkem	Upravený rozpočet
Neinvestice	100 000	0	7 233	0	0	7 233	107 233
Investice	0	4 223	9 959	60 000	84 000	158 182	158 182
Celkem	100 000	4 223	17 192	60 000	84 000	165 415	265 415

4.5 Hlavní město Praha - odbor městského investora

V hlavním městě Praze - odbor městského investora SFDI financoval pouze jednu investiční akci realizovanou v rámci příspěvkového programu. V roce 2014 došlo k organizační změně, na základě schválení Radou HMP byl 1. 8. 2014 zrušen odbor městského investora a vznikly dva nové odbory, na které přešly závazky z uzavřených smluv. Akce financovaná v roce 2014 spadá nově do kompetence odboru strategických investic.

Tabulka č. 28 - Přehled rozpočtových úprav v roce 2014 - OMI

v tis. Kč

	Schválený rozpočet	Převod příspěvku	Upravený rozpočet
Investice	0	17 046	17 046
Celkem	0	17 046	17 046

4.6 Provozovatelé regionálních tratí

Ve schváleném rozpočtu SFDI na rok 2014 byly zapracovány finanční prostředky v souladu se zákonem č. 104/2000 Sb., § 2 s určením pro právnické subjekty zajišťující provozuschopnost železniční dopravní cesty. S příjemci byla prostřednictvím pěti smluv a jejich dodatků zesmluvněna částka 639 958 tis. Kč. K 31. 12. 2014 byly čerpány finanční prostředky z rozpočtu SFDI v celkové výši 118 492 tis. Kč, tj. 18,52 % zesmluvněných prostředků.

Tabulka č. 29 - Uvolněné prostředky z rozpočtu SFDI v roce 2014 - regionální dráhy

v tis. Kč

Příjemce	Uvolněno		Uvolněno celkem
	investice	neinvestice	
Advanced World Transport, a. s.	0	7 442	7 442
Jindřichohradecké místní dráhy, a. s.	11 023	29 900	40 923
PDV Railway, a. s.	0	22 900	22 900
SART – stavby a rekonstrukce, a. s.	0	20 000	20 000
Svazek obcí údolí Desné	27 227	0	27 227
Celkem	38 250	80 242	118 492

4.7 Kraje a krajské příspěvkové organizace

V rámci této kapitoly můžeme příjemce finančních prostředků pro výstavbu, modernizaci, rekonstrukci a opravu silnic I., II. a III. tříd rozdělit do následujících skupin:

- kraje, reprezentované krajskými úřady, které si ponechaly úlohu investora a finanční prostředky pro výstavbu, modernizaci, rekonstrukci a opravu silnic II. a III. tříd čerpaly přímo na základě smluvního vztahu se SFDI,
- krajské příspěvkové organizace správy a údržby silnic (SÚS, KSÚS),

Povodně

V reakci na ničivé následky povodní v červnu 2013 vyčlenil SFDI ze své rezervy finanční prostředky, které představovaly okamžitou pomoc na obnovu zasažené dopravní infrastruktury. Spolu se speciální dotací ve výši 2 mld. Kč, o které následně rozhodla vláda ČR, byl SFDI schopen pokrýt veškeré náklady na odstranění povodňových škod, které vznikly na silniční a železniční infrastruktuře v majetku státu a rovněž na silnicích II. a III. tříd.

Vzhledem k tomu, že celkový rozsah povodňových škod byl nakonec menší než vyčleněné finanční prostředky, bylo Výborem SFDI rozhodnuto, že částka ve výši 600 mil. Kč bude rozdělena mezi jednotlivé kraje na opravy silnic II. a III. tříd, které jsou dlouhodobě ve velmi špatném stavu.

V roce 2014 pokračovalo financování odstraňování škod po povodni v červnu 2013 na silniční a železniční infrastruktuře a opravy silnic II. a III. třídy.

Středočeský kraj

Středočeský kraj v roce 2014 pokračoval ve financování investiční akce Severovýchodní tangenta v Mladé Boleslavi. Schválený rozpočet na tuto akci pro rok 2014 činil 114 638 tis. Kč. V průběhu roku nedošlo k žádným rozpočtovým úpravám. Uvolněno bylo celkem 113 530 tis. Kč.

KSÚS Středočeského kraje

V roce 2014 byly financovány investiční a neinvestiční akce na opravy škod vzniklých po povodni v červnu 2013 a probíhalo financování šesti investičních akcí, jejichž realizace proběhla v rámci příspěvkového programu.

Tabulka č. 30 - Přehled nově zahájených akcí v roce 2014 - KSÚS Středočeského kraje

v tis. Kč

ISPROFOND	Název akce	Uvolněno
5216510008	III/3309 Třebestovice, ul. Železniční, oprava povrchu vozovky	2 705
5216510009	III/03321 Kutná Hora, ul. Čáslavská, oprava povrchu vozovky	4 679
5216510010	II/268 Kněžmost, Žantov, oprava povrchu vozovky	5 375
5216510011	Protihluková opatření silnice II/111 Divišov, ul. Benešovská a Šternberská	0
5216510012	Ověřování vlastností tichých krytů vozovek - II/113 Vlašim, ul. Divišovská	2 326
5216510013	Oprava silnic III/10116 a III/10115	2 491
Celkem		17 576

Tabulka č. 31 - Přehled rozpočtových úprav v roce 2014 - KSÚS Středočeského kraje

v tis. Kč

	Schválený rozpočet	Převody	ZŘ únor	RO květen (příspěvky)	ZŘ září	RO prosinec (příspěvky)
Neinvestice	0	313 654	49 675	0	70 200	0
Investice	0	0	323 000	25 665	-70 200	-723
Celkem	0	313 654	372 675	25 665	0	-723
	Úpravy celkem	Upravený rozpočet				
Neinvestice	433 529	433 529				
Investice	277 742	277 742				
Celkem	711 271	711 271				

Jihočeský kraj

V roce 2014 pokračovalo financování oprav silnic II. a III. třídy. Převedeny byly prostředky z roku 2013 v celkové výši 581 tis. Kč. Tato částka byla také v roce 2014 vyčerpána.

SÚS Jihočeského kraje

V roce 2014 pokračovalo financování oprav škod vzniklých po povodni v červnu 2013, opravy silnic II. a III. třídy a probíhalo financování jedné investiční a jedné neinvestiční akce, jejichž realizace proběhla v rámci příspěvkového programu.

Tabulka č. 32 - Přehled nově zahájených akcí v roce 2014 - SÚS Jihočeského kraje

v tis. Kč

ISPROFOND	Název akce	Uvolněno
5316210025	Diagnostika silnice II/406 v části úseku Dačice - Slavonice	337
5316510002	Projekt ověřování vlastností "tichých" krytů vozovek na silnici II/139 Písek Strakonická	6 334
Celkem		6 671

Tabulka č. 33 - Přehled rozpočtových změn v roce 2014 - SÚS Jihočeského kraje

v tis. Kč

	Schválený rozpočet	Převody	ZŘ únor	RO květen (příspěvky)	ZŘ srpen	RO říjen
Neinvestice	0	26 583	0	512	0	-175
Investice	0	0	109 203	4 493	-4 800	1 841
Celkem	0	26 583	109 203	5 005	-4 800	1 666
	Úpravy celkem	Upravený rozpočet				
Neinvestice	26 920	26 920				
Investice	110 737	110 737				
Celkem	137 657	137 657				

Plzeňský kraj

Plzeňský kraj v roce 2014 pokračoval ve financování neinvestiční akce Pořízení a integrace dat pro management regionální silniční sítě Plzeňského kraje, která byla převedena z roku 2013. Převody činily 3 000 tis. Kč a uvolněno bylo celkem 1 529 tis. Kč.

SÚS Plzeňského kraje

V roce 2014 bylo dokončeno financování oprav škod vzniklých po povodni v červnu 2013. Výše převodu z roku 2013 činila 4 102 tis. Kč a tato částka byla také uvolněna.

Královéhradecký kraj

V roce 2014 pokračovalo financování oprav škod vzniklých po povodni v červnu 2013 a opravy silnic II. a III. třídy.

Tabulka č. 34 - Přehled rozpočtových změn v roce 2014 - Královéhradecký kraj

v tis. Kč

	Schválený rozpočet	Převody	ZŘ únor	ZŘ srpen	Úpravy celkem	Upravený rozpočet
Neinvestice	0	7 297	42 265	-6 438	43 124	43 124
Celkem	0	7 297	42 265	-6 438	43 124	43 124

Liberecký kraj

V roce 2014 pokračovalo financování oprav škod vzniklých po povodni v červnu 2013 a opravy silnic II. a III. třídy.

Tabulka č. 35 - Přehled rozpočtových změn v roce 2014 - Liberecký kraj

v tis. Kč

	Schválený rozpočet	Převody	RO únor	Úpravy celkem	Upravený rozpočet
Neinvestice	0	601	146 851	147 452	147 452
Celkem	0	601	146 851	147 452	147 452

SÚS Pardubického kraje

V roce 2014 pokračovalo financování oprav škod vzniklých po povodni v červnu 2013 a jedné investiční akce na přípravnou dokumentaci stavby přivaděče R35. V rámci příspěvkových programů se uskutečnil převod jedné investiční akce a nově byly zařazeny do rozpočtu jedna neinvestiční a čtyři investiční akce.

Tabulka č. 36 - Přehled nově zahájených akcí v roce 2014 - SÚS Pardubického kraje

v tis. Kč

ISPROFOND	Název akce	Uvolněno
5536210010	Zpřesnění diagnostiky mostních objektů pomocí radarové interferometrie	2 918
5536510003	Nová technologie svodidel s ochrannou proti podjetí	2 032

5536510004	Ověření modifikovaných asfaltových povrchů vozovky na	5 190
5536510005	Nová technologie nátěrů vozovek s použitím gumového granulátu	0
5536510006	Ověření vlastností asfaltových povrchů vozovky v extrémním zatížení na protismykové vlastnosti za sucha a za	4 050
Celkem		14 190

Tabulka č. 37 - Přehled rozpočtových změn v roce 2014 - SÚS Pardubického kraje

v tis. Kč

	Schválený rozpočet	Převod	RO květen	RO srpen	RO říjen	RO listopad
Neinvestice	0	90 432	4 538	35 000	0	-113
Investice	0	15 751	15 825	0	-621	-888
Celkem	0	106 183	20 363	35 000	-621	-1 001
	RO prosinec	Úpravy celkem	Upravený rozpočet			
Neinvestice	0	129 857	129 857			
Investice	-32	30 035	30 035			
Celkem	-32	159 892	159 892			

Vysočina

V průběhu roku 2014 byla zařazena do rozpočtu jedna investiční akce v rámci příspěvku na nové technologie.

Tabulka č. 38 - Přehled nově zahájených akcí v roce 2014 - Vysočina

v tis. Kč

ISPROFOND	Název akce	Uvolněno
5616510001	II/602 Velké Meziříčí - ul. Sokolovská a Karlov - 10. stavba	14 845
Celkem		14 845

Tabulka č. 39 - Přehled rozpočtových změn v roce 2014 - Kraj Vysočina

v tis. Kč

	Schválený rozpočet	RO květen	RO srpen	RO prosinec	Úpravy celkem	Upravený rozpočet
Investice	0	15 287	-1 014	572	14 845	14 845
Celkem	0	15 287	-1 014	572	14 845	14 845

Moravskoslezský kraj

V roce 2014 pokračovalo financování investičního projektu „Letiště Leoše Janáčka Ostrava, kolejové napojení“ spolufinancovaného z Operačního programu doprava. Národní podíl k tomuto projektu byl hrazen z prostředků kraje a SFDI předfinancoval podíl poskytovaný z OPD. Schválený rozpočet podílu OPD činil 50 000 tis. Kč, v průběhu roku byl rozpočet navýšen na 398 000 tis. Kč. V průběhu roku 2014 bylo uvolněno celkem 307 485 tis. Kč.

Správa silnic Olomouckého kraje

V roce 2014 pokračovalo financování jedné investiční akce, jejíž realizace proběhla v rámci příspěvkového programu. Převody z roku 2013 činily 8 458 tis. Kč. Celá částka byla v průběhu roku 2014 příjemci uvolněna.

4.8 České dráhy

V roce 2014 byly poskytnuty finanční prostředky na jednu neinvestiční akci, v rámci které byla refundována část nákladů na opravy škod vzniklých po povodni v červnu 2013.

Tabulka č. 40 - Přehled nově zahájených akcí v roce 2014 - České dráhy

v tis. Kč

ISPROFOND	Název akce	Uvolněno
5003120003	Škody po povodni v červnu 2013 - České dráhy	6 310
Celkem		6 310

Tabulka č. 41 - Přehled rozpočtových změn v roce 2014 - České dráhy

v tis. Kč

	Schválený rozpočet	RO září	Úpravy celkem	Upravený rozpočet
Neinvestice	0	6 310	6 310	6 310
Celkem	0	6 310	6 310	6 310

4.9 Příspěvkové programy SFDI

Ve schváleném rozpočtu SFDI pro rok 2014 byla pro příspěvkové programy (§2, odst. 1, písm. f), g) a h) zákona č.104/2000 Sb., v platném znění) vyčleněna částka 600 000 tis. Kč, z toho na příspěvky pro naplňování programů zaměřených ke zvýšení bezpečnosti dopravy a jejího zpřístupňování osobám s omezenou schopností pohybu a orientace částka 250 000 tis. Kč, na příspěvky na výstavbu a údržbu cyklistických stezek částka 150 000 tis. Kč a na příspěvky na průzkumné a projektové práce, studijní a expertní činnosti zaměřené na výstavbu, modernizaci

a opravy silnic a dálnic, dopravně významných vnitrozemských vodních cest a staveb celostátních a regionálních drah („Nové technologie“) částka 200 000 tis. Kč.

Objemy prostředků určené na výstavbu a údržbu cyklistických stezek a na „Nové technologie“ nebyly vyčerpány, protože žadatelé nepředložili dostatečné množství žádostí, které by byly v souladu s účelem poskytovaného příspěvku a stanovenými pravidly pro poskytování jednotlivých příspěvků. Jako nejčastěji opakující chybu lze uvést nesoulad s požadavky na bezbariérovost a rovněž nedostatečná majetková příprava. SFDI na tyto problematické oblasti důrazně upozorňuje v rámci konzultací a seminářů. V roce 2014 bylo vypsáno v rámci příspěvků na výstavbu a údržbu cyklistických stezek II. kolo, ve kterém žadatelé primárně předkládali opravené žádosti, které neuspěly v kole prvním.

4.9.1 Příspěvky pro naplňování programů zaměřených ke zvýšení bezpečnosti dopravy a jejího zpřístupňování osobám s omezenou schopností pohybu a orientace

Pro rok 2014 byla v rozpočtu SFDI vyčleněna pro příspěvky pro naplňování programů zaměřených ke zvýšení bezpečnosti dopravy a jejího zpřístupňování osobám s omezenou schopností pohybu a orientace částka 250 000 tis. Kč.

Po vyhodnocení celkem 246 zaslaných žádostí hodnotitelskou komisí došlo k vyřazení 137 žádostí, které neodpovídaly „Pravidlům pro poskytování příspěvků pro naplňování programů zaměřených ke zvýšení bezpečnosti dopravy a jejího zpřístupňování osobám s omezenou schopností pohybu a orientace pro rok 2014“. Pro zbylých 109 akcí schválil Výbor SFDI limitní příspěvek ve výši 270 497 tis. Kč, z toho pro 26 akcí s podmínkou dodatečného doložení všech náležitostí (jednalo se pouze o méně závažné nedostatky). Z této částky bylo v roce 2014 s příjemci zesmluvněno celkem 213 124 tis. Kč, u tří akcí se příjemce příspěvku vzdal před jejich zesmluvněním a u dalších dvou nesplnil podmínku uloženou při schválení příspěvku Výborem SFDI. Dodatečně byly zařazeny další dvě původně vyřazené akce s limitním příspěvkem ve výši 7 724 tis. Kč, následně zesmluvněné ve výši 6 865 tis. Kč. Společně se smlouvami o převodu finančních prostředků na 21 akcí z roku 2013 ve výši 47 797 tis. Kč tak byly v roce 2014 zesmluvněny finanční prostředky ve výši 267 786 tis. Kč. Z těchto zesmluvněných finančních prostředků bylo příjemcům uvolněno celkem 239 203 tis. Kč. Přehled všech příspěvků na bezpečnost financovaných z rozpočtu SFDI je uveden v příloze č. 10.

4.9.2 Bezpečný přechod

V roce 2014 rovněž pokračovala realizace společné iniciativy Ministerstva dopravy a SFDI s názvem „Bezpečný přechod“. K akcím zesmluvněným v letech 2012 a 2013 a realizovaným v roce 2013 (s uvolněnými prostředky v celkové výši 18 912 tis. Kč včetně čerpání ŘSD ČR) přibýlo v průběhu roku 2014 dalších 26 akcí s celkovými prostředky promítnutými do smluv ve výši 6 339 tis. Kč (bez ŘSD ČR, jehož celkový příspěvek byl zesmluvněn ve výši 17 075 tis. Kč). Z těchto prostředků zesmluvněných v roce 2014 v celkové výši 23 414 tis. Kč bylo v roce 2014 uvolněno příjemcům celkem 14 671 tis. Kč. Nevyčerpané prostředky budou převedeny do roku 2015. Podrobný přehled financovaných akcí v roce 2014 je uveden v příloze č. 11.

Tabulka č. 42 - Příspěvky pro naplňování programů zaměřených ke zvýšení bezpečnosti dopravy a jejího zpřístupňování osobám s omezenou schopností pohybu a orientace a příspěvky v rámci iniciativy „Bezpečný přechod“ v roce 2014

v tis. Kč

	Počet žádostí (akcí)	Požadované příspěvky	Počet schválených žádostí (akcí)	Schválené příspěvky	Počet zesmluvněných akcí	Zesmluvněné příspěvky	Uvolněno
Převody nevyčerpaných prostředků z roku 2013 (bez BP)	21	50 282	21	50 282	21	47 797	47 647
Akce bezpečnost	246	675 835	111	278 221	106	219 989	191 556
Akce Bezpečný přechod	30	24 214	30	24 214	27	23 414	14 671
Celkem (bez BP)	267	727 328	132	329 714	127	267 786	239 203
Celkem (vč. BP)	297	751 542	162	353 928	154	291 200	253 874

4.9.3 Příspěvky na výstavbu a údržbu cyklistických stezek

Pro rok 2014 byla ve schváleném rozpočtu SFDI vyčleněna pro poskytování příspěvků na výstavbu a údržbu cyklistických stezek částka 150 000 tis. Kč. V roce 2014 byly příspěvky na výstavbu a údržbu cyklistických stezek poskytovány ve dvou kolech.

Hodnotitelská komise na svém zasedání posoudila v prvním kole 47 zaslaných žádostí o příspěvek v celkovém finančním objemu 220 497 tis. Kč. Vybrala a doporučila Výboru SFDI ke schválení 13 žádostí a dalších 8 žádostí bylo schváleno s podmínkami doložení nebo doplnění žádosti, dva žadatelé podmínky nesplnili. Celkový limitní podíl příspěvku SFDI byl ve výši 89 055 tis. Kč.

Pro druhé kolo byly alokovány finanční prostředky ve výši 100 555 tis. Kč. Do tohoto kola byly podány žádosti nejen na akce nové, ale znovu i na akce, které neuspěly v kole prvním. S ohledem na zkušenosti z předešlých let, kdy akce z druhého kola často nebyly v daném roce zrealizovány z důvodů krátkého časového období na vypsání výběrového řízení, zesmluvnění a samotnou realizaci akce, byla vypsána „Pravidla pro poskytování příspěvků na výstavbu a údržbu cyklistických stezek pro rok 2014 a 2015“ s tím, že akce, které nebyly v roce 2014 ani zesmluvněny natož realizovány, budou převedeny do rozpočtu SFDI pro rok 2015 bez dalších administrativních procesů.

V druhém kole hodnotitelská komise na svém zasedání posoudila 34 zaslaných žádostí o příspěvek v celkovém finančním objemu 148 392 tis. Kč. Výbor SFDI schválil 24 žádosti s limitním podílem příspěvku SFDI v celkové výši 103 325 tis. Kč., z toho 4 žádosti byly schváleny podmíněčně. Podmínku splnil pouze jeden ze žadatelů. K 31. 12. 014 bylo zesmluvněno z tohoto kola 7 akcí.

Celkový zesmluvněný objem finančních prostředků určených na výstavbu a údržbu cyklostezek tak činil po přičtení převodů nevyčerpaných finančních prostředků z roku 2013 určených pro dofinancování patnácti akcí (37 672 tis. Kč) celkem 121 389 tis. Kč pro 41 akcí. Z této částky bylo do 31. 12. 2014 profinancováno 73 609 tis. Kč.

Tabulka č. 43 - Příspěvky na výstavbu a údržbu cyklistických stezek v roce 2014

v tis. Kč

	Počet žádostí (akcí)	Požadované příspěvky	Počet schválených žádostí (akcí)	Schválené příspěvky	Počet zesmluvněných akcí	Zesmluvněné příspěvky	Uvolněno
Převody nevyčerpaných prostředků z roku 2013	15	45 636	15	45 636	15	37 672	28 686
Akce hodnocené v roce 2014 (1. kolo)	47	220 497	21	89 055	19	57 246	34 530
Akce hodnocené v roce 2014 (2. kolo)	34	148 392	24	103 325	7	26 471	10 393
Celkem	96	414 525	60	238 016	41	121 389	73 609

4.9.4 Příspěvky na průzkumné a projektové práce, studijní a expertní činnosti zaměřené na výstavbu, modernizaci a opravy silnic a dálnic, dopravně významných vnitrozemských vodních cest a staveb celostátních a regionálních drah („Nové technologie“)

Pro rok 2014 byly v rozpočtu SFDI vyčleněny prostředky na poskytování příspěvků na projekty z programu „Nové technologie“ ve výši 200 000 tis. Kč, z toho 170 000 tis. Kč na aplikace nových technologií a 30 000 tis. Kč na rozvoj diagnostických metod a tvorbu nových technických předpisů a norem.

Účelem příspěvku z programu „Nové technologie“ je:

- tvorba předpisů upravujících nové technologie, zpracování projektové dokumentace a prováděcí dokumentace pro aplikaci nových technologií, zpracování pracovních postupů nebo technických předpisů a norem týkajících se dopravní infrastruktury,

- rozvoj nových diagnostických metod stavu dopravní infrastruktury,
- aplikace nových technologií na silnicích a dálnicích, dopravně významných vodních cestách a celostátních a regionálních drahách financovaných z rozpočtu SFDI včetně vyhodnocování aplikace (expertní činnosti).

SFDI obdržel v roce 2014 celkem 30 žádostí o příspěvek z tohoto programu, a to 12 žádostí pro oblast předpisů a rozvoje diagnostických metod a 18 žádostí pro oblast aplikace nových technologií. Podané žádosti posuzovaly dvě Výborem SFDI schválené a ředitelem SFDI jmenované hodnotitelské komise, jedna pro oblast předpisů a rozvoje diagnostických metod, druhá pro oblast aplikace nových technologií.

Výbor SFDI schválil poskytnutí příspěvku celkem na 24 projektů v limitní výši 152 590 tis. Kč, z toho na 9 projektů neinvestičního charakteru v limitní výši 62 482 tis. Kč a na 15 projektů investičního charakteru v limitní výši 90 108 tis. Kč. Z této částky bylo v roce 2014 s příjemci zesmluvněno celkem 97 149 tis. Kč. Z těchto zesmluvněných finančních prostředků bylo příjemcům uvolněno celkem 65 084 tis. Kč. Přehled všech příspěvků na projektové práce a expertní činnosti je uveden v příloze č. 13.

Tabulka č. 44 - Příspěvky na projekty z programu „Nové technologie“ v roce 2014

v tis. Kč

	Počet žádostí (akcí)	Požadované příspěvky	Počet schválených žádostí (akcí)	Schválené příspěvky	Počet zesmluvněných akcí	Zesmluvněné příspěvky	Uvolněno
Převody nevyčerpaných prostředků z roku 2013	23	72 067	23	72 067	23	71 728	41 696
Akce jmenovitě uvedené ve schváleném rozpočtu	2	65 370	2	65 370	2	10 000	1 093
Akce hodnocené v roce 2014	30	182 278	24	152 590	41 ¹⁾	97 149	65 084
Celkem	55	319 715	49	290 027	66	178 877	107 873

1) akce SŽDC byla rozepsána na v dodatku ke smlouvě ze dne 16. 6. 2014 na 25 samostatně financovaných akcí

4.10 Expertní posouzení připravovaných projektů staveb dopravní infrastruktury

V průběhu roku 2014 SFDI operativně zajišťoval zpracování expertních posouzení připravovaných projektů staveb dopravní infrastruktury financovaných SFDI s cílem eliminovat předem jejich případné vady a optimalizovat navrhovaná řešení, zejména pokud jde o efektivitu a hospodárnost jejich provedení.

S ohledem na skutečnost, že rozhodujícím okamžikem pro realizaci staveb je schválení záměru projektu a Směrnice Ministerstva dopravy č. V-2/2012, upravující postupy Ministerstva dopravy, investorských organizací a SFDI v průběhu přípravy a realizace investičních a neinvestičních akcí dopravní infrastruktury financovaných bez účasti státního rozpočtu, vyžadovala u staveb s celkovými náklady bez DPH nad 1 mld. Kč předložení oponentního posudku SFDI, byly zajišťovány expertní posudky projektové dokumentace ve stupni záměrů projektu. Dále při přípravě zadávacího řízení na zhotovitele stavby zajišťoval SFDI posouzení přiměřenosti kvalifikačních a hodnotících kritérií zadávacích podmínek veřejných zakázek pro realizaci projektů s předpokládanou hodnotou bez DPH nad 300 mil. Kč s výjimkou případů, kdy Centrální komise Ministerstva dopravy rozhodla, že vzhledem k použití standardních a typově obdobných zadávacích podmínek již není posudek potřeba. Výsledkem posouzení byly zpravidla návrhy a doporučení pro investora k úpravě záměrů projektu, případně návrhy pro další stupně projektové dokumentace a odsouhlasení kvalifikačních a hodnotících kritérií zadávacích podmínek veřejných zakázek. Přehled zpracovaných posudků a vyjádření k posouzení přiměřenosti kvalifikačních a hodnotících kritérií zadávacích podmínek je uveden v následujících tabulkách.

Tabulka č. 45 - Přehled zpracovaných posudků připravovaných projektů staveb dopravní infrastruktury

Název akce	Forma posudku	Zpracovatel
I/57 Krnov – SV obchvat	Posouzení aktualizace záměru projektu	VUT v Brně, Fakulta stavební
Soubor staveb R35 Opatovice - Mohelnice	Posouzení studie proveditelnosti	VUT v Brně, Fakulta stavební
D11/R11 Hradec Králové – státní hranice ČR/PL	Posouzení studie ekonomické efektivnosti	VUT v Brně, Fakulta stavební
Uzel Plzeň, 2. stavba – přestavba osobního nádraží, včetně mostů Mikulášská	Posouzení záměru projektu	Centrum dopravního výzkumu, v.v.i.
I/34 Lišov – Vranín	Posouzení aktualizace záměru projektu	VUT v Brně, Fakulta stavební
R3 Třebonín – Dolní Dvořiště, státní hranice	Posouzení hodnocení ekonomické efektivnosti souboru staveb	VUT v Brně, Fakulta stavební
R7 Slaný – Bitozeves	Posouzení ekonomického hodnocení	VUT v Brně, Fakulta stavební
I/20 Losiná, obchvat	Posouzení záměru projektu	VUT v Brně, Fakulta stavební
D3 0309/I Bošilec - Ševětín	Posouzení aktualizace	VUT v Brně, Fakulta

Název akce	Forma posudku	Zpracovatel
	záměru projektu	stavební
R52 Pohořelice - st. Hranice ČR/Rakousko	Posouzení Závěrečné zprávy o hodnocení ekonomické efektivity stavby	VUT v Brně, Fakulta stavební
R55 v úseku Olomouc - Staré Město	Posouzení ekonomické části záměru projektu souboru staveb	VUT v Brně, Fakulta stavební
Optimalizace trati Praha Smíchov (mimo) – Černošice (mimo)	Posouzení aktualizace záměru projektu	Centrum dopravního výzkumu, v.v.i.
Soubor staveb R35 Úlibice - Plotiště	Posouzení hodnocení ekonomické efektivity	VUT v Brně, Fakulta stavební
I/67 Bohumín - Karviná	Posouzení záměru projektu	VUT v Brně, Fakulta stavební
I/11 Opava, severní obchvat – západní část	Posouzení aktualizace záměru projektu	VUT v Brně, Fakulta stavební
R55 v úseku Staré Město – Břeclav	Posouzení technicko- ekonomické studie, včetně doplnění	VUT v Brně, Fakulta stavební
R4 Skalka – Mirovice, rozšíření	Posouzení studie ekonomické efektivity	VUT v Brně, Fakulta stavební

Tabulka č. 46 - Přehled vyjádření k posouzení přiměřenosti kvalifikačních a hodnotících kritérií zadávacích podmínek připravovaných veřejných zakázek staveb dopravní infrastruktury

Název akce	Zpracovatel
Modernizace infrastruktury regionálních drah Jindřichův Hradec - Obrataň a Jindřichův Hradec - Nová Bystřice	Centrum dopravního výzkumu, v.v.i.
GSM-R III.koridor Beroun – Plzeň- Cheb	Univerzita Pardubice, Dopravní fakulta Jana Pernera
Elektrizace trati č. 293 Šumperk – Kouty nad Desnou	Univerzita Pardubice, Dopravní fakulta Jana Pernera
Odstranění propadů traťové rychlosti v úseku Stará Paka – Malá Skála	Univerzita Pardubice, Dopravní fakulta Jana Pernera
D3 0309/I Bošilec - Ševětín	Univerzita Pardubice, Dopravní fakulta Jana Pernera

4.11 Cenové databáze pro oceňování akcí financovaných SFDI

S cílem zkvalitnění přípravy a kontroly akcí financovaných SFDI byla v průběhu roku 2014 zajišťována správa vytvořených cenových databází pro oceňování akcí financovaných SFDI. V rámci aktualizace byla nově u cenových databází pro stavby pozemních komunikací zajištěna přesně definovaná cenová provázanost mezi položkami u jednotlivých stupňů investiční přípravy. Zatímco příprava staveb postupuje od záměru projektu přes zpracování dokumentace pro územní rozhodnutí a dokumentace pro stavební povolení k zadávací dokumentaci stavby, která je v tomto pořadí zpracovaná do největší podrobnosti, stanovení ceny jednotlivých položek cenových databází jde směrem opačným, to znamená, že od expertních cen položek OTSKP (Oborový třídník stavebních konstrukcí a prací) určených výpočtem na základě individuální kalkulace jsou odvozeny ceny položek sborníků pro DÚR (Dokumentace pro územní rozhodnutí) a DSP (Dokumentace pro stavební povolení) a z těchto jsou potom odvozeny ceny položek cenových normativů.

5. Kontrolní činnost SFDI

5.1 Veřejnosprávní kontrola

5.1.1 Zhodnocení plánu kontrolní činnosti

SFDI ve shodě s ustanovením § 3 odst. 2 zákona č. 104/2000 Sb., je oprávněn kontrolovat u příjemců finančních prostředků z rozpočtu SFDI jejich užití podle smluv, na základě kterých se poskytují. Vztah mezi kontrolní skupinou a kontrolovanou osobou a postupy při provádění veřejnosprávních kontrol jsou stanoveny zákonem č. 255/2012 Sb., o kontrole (kontrolní řád), Kontrolním řádem SFDI a postupy, které jsou upraveny Manuálem pracovních postupů SFDI kapitolou G “Kontroly a nesrovnalosti” pro OPD v aktuální verzi.

Při provádění veřejnosprávních kontrol je SFDI povinen se řídit ustanoveními zákona č. 320/2001 Sb., o finanční kontrole ve veřejné správě a o změně některých zákonů, ve znění pozdějších předpisů a prováděcích předpisů k tomuto zákonu.

Při sestavování plánu kontrolní činnosti veřejnosprávních kontrol na rok 2014 byl kladen důraz na to, aby předměty a cíle kontrol byly v souladu s kompetencemi v oblasti výkonu kontrolní činnosti ve smyslu vyhlášky č. 416/2004 Sb., kterou se provádí zákon č. 320/2001 Sb., o finanční kontrole ve veřejné správě v platném znění a dále pak, aby ověřování operací u kontrolovaných projektů OPD splňovaly požadavky čl. 60 Obecného nařízení rady (ES) č. 1083/2006 kladené ES na zprostředkující subjekt OPD, a to v rozsahu platné „Dohody o delegování některých pravomocí a činností řídicího orgánu OP Doprava na Zprostředkující subjekt OP Doprava“ a aktuálního Manuálu pracovních postupů kapitoly G „Kontrola a nesrovnalosti“. Plán veřejnosprávních kontrol na rok 2014 byl schválen Výborem SFDI na jeho 121. zasedání dne 25. 2. 2013 usnesením č. 957, aktualizován usnesením č. 962 (rozšíření o kontrolu dvou akcí financovaných z národních zdrojů) a projednán na 105. zasedání Dozorčí rady dne 11. 3. 2014.

Kontroly, které jsou součástí plánu veřejnosprávních kontrol, jsou rozděleny do dvou samostatných úrovní, a to na kontrolní akce v **úrovni A** a **B**. Na **úrovni A** jsou kontrolovány projekty, které jsou spolufinancované z finančních prostředků EU v rámci OPD a akce financované z národních zdrojů (resp. rozpočtu SFDI) mimo příspěvkové programy. Na **úrovni B** jsou kontrolovány akce, které jsou financovány v rámci příspěvkových programů z rozpočtu SFDI tzn. z národních zdrojů. Provádění veřejnosprávních kontrol je v gesci odboru kontroly.

5.1.2 Přehled a zaměření kontrolních akcí

Úroveň A Plánu veřejnosprávních kontrol

Specifika předmětu, cíle a formy kontrol lze vyjádřit zjednodušeným obsahem níže uvedených auditních operací, kterými je:

- kontrola plnění podmínek, za kterých jsou příspěvky z OPD a rozpočtu SFDI poskytovány,

- kontrola účelového užití finančních prostředků schválených k financování v rámci OPD v souladu s projektovou žádostí o podporu z fondů EU v rámci OPD a s doplňujícími podmínkami ve Schvalovacím protokolu a v Rámcové smlouvě,
- kontrola způsobu, jakým je zajištěno dodržování pravidel pro stanovení způsobilých výdajů, uplatněných k úhradě od zprostředkujícího subjektu OPD,
- kontrola vedení účetní evidence při čerpání finančních prostředků EU,
- kontrola pohybů na účtu příjemce a jejich porovnání s účetními doklady dokládajícími celkové způsobilé výdaje projektu,
- kontrola zaměřená na změny v průběhu kontrolovaného období, vícepráce, méněpráce, předávací protokoly, nedodělky, vady, záruky, kvalitu díla a další,
- kontrola oprávněnosti požadavků konečných příjemců na dodatečné práce (vícepráce) včetně posouzení souladu zadání víceprací se zákonem 137/2006 Sb., o veřejných zakázkách,
- kontrola formální správnosti všech dodavatelských faktur, příp. jiných účetních dokladů, vztahujících se k způsobilým výdajům za kontrolované období,
- kontrola věcné správnosti vzorku dodavatelských faktur,
- kontrola splnění požadavků na průběžnou i trvalou publicitu projektů OPD ve smyslu ustanovení čl. 8 a 9 Nařízení Komise (ES) č. 1828/2006,
- u projektů financovaných ze zdrojů SFDI, tzn. z národních zdrojů mimo příspěvkové programy, kontrola souladu postupů při zadávacích řízeních se zákonem č. 137/2006 Sb., o veřejných zakázkách.

Plán veřejnosprávních kontrol (PVK), sestavený jako indikativní dokument, obsahoval v úrovni A v roce 2014 celkem 25 kontrol projektů, z toho 22 kontrol projektů spolufinancovaných z OPD a 3 kontroly projektů financovaných z prostředků SFDI. Byla plánována kontrola u jedenácti projektů ŘSD ČR, u jedenácti projektů SŽDC, u jednoho projektu Moravskoslezského kraje, jednoho projektu ŘVC ČR a kontrola vzorku akcí pro odstranění škod vzniklých při povodních v červnu 2013, kde byly příjemci prostředků SFDI kraje a krajské Správy a údržby silnic. Na základě Usnesení č. 962, bod 7c) z jednání 121. Výboru SFDI byl PVK rozšířen o další 2 kontroly na projektech ŘSD ČR.

V roce 2014 postupně ještě docházelo k ukončování 7 kontrol, které byly zahájeny v roce 2013. Bylo provedeno a ukončeno (vypořádáním námitek nebo marným uplynutím lhůty pro podání námitek) 9 kontrol projektů z PVK 2014. U dalších 4 kontrol projektů z PVK 2014 byly do konce roku 2014 kontrolované osobě předány protokoly o kontrole a v lednu 2015 bude probíhat námitkové řízení. Dále byly v roce 2014 provedeny a ukončeny 2 mimořádné kontroly, 1 mimořádná kontrola bude ukončena v únoru 2015. V jednom případě byly provedeny v rozsahu veřejnosprávní kontroly tzv. úkony předcházející kontrole. V roce 2014 bylo zahájeno 9 kontrol, které ke konci roku 2014 nebyly ukončeny, ani u nich zatím nedošlo k předání protokolu o kontrole. Ukončení těchto kontrol se předpokládá koncem prvního čtvrtletí roku 2015.

Celkem tedy z PVK 2014 nebyla provedena, resp. ani nebyla zahájena, kontrola šesti projektů, a to převážně z důvodu nedostatečného čerpání prostředků OPD na projektu. Kontroly na tyto projekty budou automaticky zařazeny do plánu kontrol na rok 2015.

Následující tabulka je přehledem uskutečněných veřejnosprávních kontrol spolu s hodnotou objemu finančních prostředků EU, které byly předmětem těchto kontrol v hodnoceném roce.

Tabulka č. 47 - Přehled uskutečněných veřejnosprávních kontrol v úrovni A (projekty spolufinancované z OPD)

Číslo kontroly	Datum ukončení kontroly	Název	Objem kontrol. výdajů (v tis. Kč)	Podezření na nesrovnalost / podezření na porušení rozp. kázně (A/N)
<i>- ukončené z Plánu veřejnosprávních kontrol 2013</i>				
P11/2013/A	28. 1. 2014	R7 MÚK Vysočany - MÚK Droužkovice - MÚK Nové Spořice, stavba R7 MÚK Droužkovice - MÚK Nové Spořice	202 696	A
P10/2013/A	18. 2. 2014	R7 MÚK Vysočany - MÚK Droužkovice - MÚK Nové Spořice, stavba R7 MÚK Vysočany - MÚK Droužkovice	800 291	A
B8/2013/A	2. 4. 2014	Rekonstrukce Střelenského tunelu, vč. kol. č.1 a 2 v km 22,480-23,610 a kol. č.1 v km 21,110-27,261 trati Horní Lideč - st. hr. SR	299 697	N
P13/2013/A	11. 4. 2014	Rekonstrukce R 110 kV a T 110 kV trakční měnirny Pečky	134 311	A
B6/2013/A	30. 5. 2014	Rekonstrukce a zkapacitnění tratě Studénka - Mošnov	203 614	A
B5/2013/A	9. 6. 2014	Rekonstrukce žst. Přerov, 1. stavba	1 672 487	A
B7/2013/A	19. 8. 2014	Optimalizace trati Bystřice nad Olší - Český Těšín	1 261 386	A
<i>- ukončené z Plánu veřejnosprávních kontrol 2014</i>				
P2/2014/A	7. 5. 2014	Optimalizace trati Zbiroh - Rokycany <i>(ověření k certifikaci)</i>	413 221	N
P3/2014/A	14. 6. 2014	Rychlostní silnice R48 Rychaltice - Frýdek-Místek <i>(ověření k certifikaci)</i>	1 113 497	N
P5/2014/A	10. 7. 2014	Přejezdy v úseku Rumburk - Dolní Poustevna, pilotní projekt	66 898	N
P6/2014/A	21. 8. 2014	Silnice I/11 Mokré Lazce - hranice okresů Opava, Ostrava	1 959 653	A
P1/2014/A	5. 9. 2014	Optimalizace trati Beroun - Zbiroh <i>(ověření k certifikaci)</i>	716 913	A
P4/2014/A	10. 10. 2014	Silnice I/38 Kolín - obchvat <i>(ověření k certifikaci)</i>	314 338	A
P7/2014/A	17. 10. 2014	Rekonstrukce žst. Frýdlant nad Ostravicí	227 779	A

Číslo kontroly	Datum ukončení kontroly	Název	Objem kontrol. výdajů (v tis. Kč)	Podezření na nesrovnalost / podezření na porušení rozp. kázně (A/N)
P8/2014/A	18. 10. 2014	Rekonstrukce výhybek v žst. Křižanov - brodské zhlaví	64 113	N
B2/2014/A	31. 10. 2014	Silnice I/44 Vlachov - Rájec	708 954	A
Kontrolovaný objem v roce 2014:		Celkem u ŘSD ČR	5 099 429 tis. Kč	
		Celkem u SŽDC	5 060 419 tis. Kč	

- neukončená kontrola z Plánu veřejnosprávních kontrol 2014, u níž byl již doručen protokol o kontrole (dále PoK)				
B4/2014/A	24. 11. 2014 doručen PoK	Rekonstrukce R 110 kV TNS Nedakonice - 2.etapa	54 912	A
- neukončené kontroly z Plánu veřejnosprávních kontrol 2014				
B1/2014/A	zahájena 13. 1. 2014	Optimalizace trati st.hr.SR-Mosty u Jablunkova - Bystřice n. Olší (ověření k certifikaci)		
P13/2014/A	zahájena 10. 10. 2014	D1 Modernizace - úsek 14, EXIT 104 Větrný Jeníkov - EXIT 112 Jihlava		
P14/2014/A	zahájena 23. 10. 2014	D1 Modernizace - úsek 09, EXIT 66 Loket - EXIT 75 Hořice		
P15/2014/A	zahájena 28. 11. 2014	Rekonstrukce mostu v km 160,319 trati Chomutov – Cheb		
B6/2014/A	zahájena 4. 12. 2014	Letiště Leoše Janáčka Ostrava, kolejové napojení		
P16/2014/A	zahájena 10. 12. 2014	Dálnice D3 Tábor-Veselí nad Lužnicí / 0307 A Tábor - Soběslav		
P17/2014/A	zahájena 10. 12. 2014	Dálnice D3 Tábor-Veselí nad Lužnicí / 0308 A Soběslav - Veselí nad Lužnicí		

Tabulka č. 48 - Přehled uskutečněných veřejnosprávních kontrol v úrovni A (projekty financované ze zdrojů SFDI)

Číslo kontroly	Datum ukončení kontroly	Název	Objem kontrol. výdajů (v tis. Kč)	Podezření na porušení rozp. kázně (A/N)
<i>- neukončené kontroly z Plánu veřejnosprávních kontrol 2014, u nichž byl již kontrolované osobě doručen PoK</i>				
B3/2014/A	30. 10. 2014 doručen PoK	Silnice I/42 Brno VMO MÚK Dobrovského Svitavská radiála	1 007 917	A
P9/2014/A	8. 12. 2014 doručen PoK	Modernizace traťového úseku Praha Libeň - Praha Běchovice, 1. část (včetně 2. části)	460 722	A
B5/2014/A	19. 12. 2014 doručen PoK	D47 47092 Bohumín - státní hranice ČR/PR (projekt spolufinancován z komunitárních programů EU)	3 725 109	A
<i>- neukončená kontrola z Plánu veřejnosprávních kontrol 2014</i>				
P11/2014/A	Zahájena 15. 9. 2014	Škody po povodni v červnu 2013		
<i>- ukončené mimořádné kontroly</i>				
spis č. 2369	3. 4. 2014	Mimořádná kontrola zadávacích řízení zadaných prostřednictvím jednacích řízení bez uveřejnění u ŘSD ČR, závod Brno	ZŘ zadané JŘBU	A
P10/2014/A	22. 11. 2014	Silnice I/42 Brno, VMO, Dobrovského B (mimořádná kontrola)	valorizace	A
spis č. 2871	záznam ze dne 22. 12. 2014	Zpřesnění diagnostiky mostních objektů pomocí radarové interferometrie (rozsáhlé úkony předcházející kontrole projektu)	4 876	N
<i>- neukončená mimořádná kontrola</i>				
P12/2014/A	zahájena 22. 9. 2014	Kontrola ZŘ zadaných oslovením (mimořádná kontrola)		

Na základě zjištění z kontrol SFDI v úrovni A na projektech spolufinancovaných ze zdrojů OPD bylo na ŘO OPD nahlášeno podezření na nesrovnalost u jedenácti kontrolovaných projektů v celkové výši 185,745 mil. Kč. Další šetření nesrovnalostí a případné hlášení podnětu na Finanční úřad k prošetření možného porušení rozpočtové kázně je v odpovědnosti ŘO OPD. Zjištění se týkají převážně neoprávněného použití Jednacího řízení bez uveřejnění pro zadání dodatečných prací, resp. neprokázání splnění podmínky objektivní nepředvídanosti.

Na základě zjištění z kontrol v úrovni A na projektech financovaných z prostředků SFDI, případně z kontrol projektů spolufinancovaných z prostředků OPD, u kterých byly zjištěny pochybení při proplácení výdajů, které byly příjemci hrazeny pouze z prostředků SFDI, podal SFDI celkem 9 podnětů na Finanční úřad na prošetření možného porušení rozpočtové kázně v celkovém objemu 447,175 mil. Kč. Zjištění se týkají převážně neoprávněného použití Jednacího řízení bez uveřejnění při zadávání dodatečných prací a chybně provedených valorizací.

Na základě informací poskytnutých od ŘSD ČR, které se týkaly chybně zadaných dodatečných prací na projektu „SOKP úsek 513 Vestec - Lahovice“, identifikovaných vnitřní kontrolou ŘSD ČR, nahlásil SFDI na Finanční úřad podezření na porušení rozpočtové kázně ve výši cca 3,16 mld. Kč.

Úroveň B Plánu veřejnosprávních kontrol

Kontroly zařazené v plánu kontrol jsou prováděné na akcích financovaných v rámci příspěvkových programů. Při faktickém výkonu kontroly byly postupy kontrolorů řízeny programem kontroly, který vždy obsahoval předmět a cíl kontrolní akce, a to zejména v těchto oblastech:

- hospodaření s poskytnutými finančními prostředky SFDI v souladu s uzavřenými smlouvami vč. jejich dodatků,
- kontroly daňových dokladů spojených s úhradami zhotovitelům,
- kontroly finančních toků a způsobu vedení účetní evidence v souvislosti s čerpáním účelových finančních prostředků SFDI,
- oprávněnosti požadavků a vykazování nákladů na opravy a údržbu pro zajištění provozuschopnosti železniční dopravní cesty,
- kontroly účelného a hospodárného užití finančních prostředků určených na výstavbu, modernizaci a opravy regionálních drah,
- způsobu evidence a kalkulace vykazovaných nákladů na činnosti spojené se zajištěním provozuschopnosti železniční dopravní cesty,
- dodržení struktury položek v porovnání s položkami Sborníků směrných cen vedených u SŽDC,
- kontroly zadávacích řízení na zhotovitele investiční akce,
- kontroly úplnosti předávacích protokolů, zápisů z kontrolních dnů atp.,
- věcného plnění akce v místě realizace, průběhu stavebního řízení, shody projektovaných parametrů se skutečným provedením díla.

Kontrola v úrovni B je prováděna na vzorku dokončených akcí, které jsou financovány z rozpočtu SFDI. Kontrolní operace se provádí u akcí, v rámci kterých jsou poskytovány příspěvky:

- na průzkumné a projektové práce, studijní a expertní činnosti zaměřené na výstavbu, modernizaci a opravy silnic a dálnic, dopravně významných vodních cest a staveb celostátních a regionálních drah,
- pro naplňování programů zaměřených ke zvýšení bezpečnosti dopravy a jejího zpřístupňování osobám s omezenou schopností pohybu a orientace,
- na výstavbu a údržbu cyklistických stezek,
- na výstavbu, modernizaci a opravy regionálních drah.

Příjemci prostředků u těchto akcí mohou být regionální dopravci, obce, města, krajské úřady, TSK hl. m. Prahy a ŘSD ČR.

V indikativním plánu pro rok 2014 bylo plánováno provedení celkem čtrnácti veřejnosprávních kontrol u čtrnácti příjemců v úrovni „B“, z toho 5 kontrol bylo plánováno v oblasti naplňování programů zaměřených ke zvýšení bezpečnosti dopravy a jejího zpřístupňování osobám s omezenou schopností pohybu a orientace, 7 kontrol bylo plánováno v oblasti výstavby a údržby cyklistických stezek a 2 kontroly byly plánovány v oblasti výstavby, modernizace, opravy a údržby celostátních regionálních drah.

V roce 2014 bylo z těchto plánovaných kontrol realizováno a ukončeno 12 kontrol, 1 kontrola byla ukončena v lednu 2015 a 1 kontrola byla přesunuta (z kapacitních důvodů) k realizaci do roku 2015. Přehled ukončených kontrolních akcí v úrovni B spolu s objemem zkontrolovaných finančních prostředků je uveden v následujícím přehledu:

Tabulka č. 49 - Přehled uzavřených kontrolních akcí v úrovni B

Číslo kontroly	Datum ukončení kontroly	Kontrolovaná osoba / příjemce	Název akce	Objem kontrolovaných výdajů (Kč)	Podezření na porušení rozp. kázně
1/2014/B	17.3.2014	Město Lázně Bohdaneč	Chodník v Pernštýnské ulici, Město Lázně Bohdaneč	517 000,00	N
2/2014/B	28.3.2014	Město Beroun	Chodník v ulici Cajthamlova, Beroun	1 737 000,00	N
3/2014/B	9.5.2014	Město Králův Dvůr	Bezbariérové chodníky v Králově Dvoře	1 181 000,00	N
4/2014/B	22.5.2014	Město Nová Role	Mezirolí – výstavba chodníku	560 879,40	N
6/2014/B	3.7.2014	Město Bor	Zřízení cyklostezky u silnice II/605 z Boru do průmyslové zóny, etapa C	1 504 000,00	N
5/2014/B	10.7.2014	Město Vejprty	Bezbariérové centrum města Vejprty – I. etapa	8 081 568,00	N
7/2014/B	17.7.2014	Město Ostrov	Ostrovské rondo cyklostezka po tělese vlečky (2. etapa)	1 173 000,00	N
8/2014/B	23.9.2014	Město Mimoň	Cyklostezka Mimoň Zámecký park – ulice Potoční	2 256 545,58	N
9/2014/B	3.12.2014	RD RAILWAY a.s.	Opravy a údržba RD v úseku Sokolov – Kraslice, Trutnov - Svoboda	7 387 000,00	N
10/2014/B	19.12.2014	Obec Lánov	Výstavba cyklostezky č. 22 – Lánov, část C	2 269 999,50	N
11/2014/B	22.12.2014	Město Semily 1)	Semily – cyklostezka – regulace	813 312,32	A
12/2014/B	2.1.2015	Město Světlá nad Sázavou	Cyklostezka Světlá nad Sázavou - Smrčná	4 062 000,00	N
		Město Bystřice nad Pernštejnem	Komunikace pro nemotorovou dopravu Bystřice n. P. - Domanínek	2 684 999,00	-

V roce 2014 byly v souladu s PVK v úrovni „B“ podrobeny kontrole objemy investičních nákladů akcí a neinvestičních výdajů v úhrnné výši **31 543 tis. Kč**. V jednom případě došlo na základě výsledků kontroly k podání podnětu na možné porušení rozpočtové kázně na Finanční úřad.

5.1.3 Poznatky vyplývající z kontrolní činnosti

Při kontrolách prováděných v roce 2014, stejně jako v předchozím roce, byly zjištěny nedostatky zvláště při zadávání dodatečných prací formou Jednacího řízení bez uveřejnění (JŘBU). Při kontrolách bylo zjištěno, že formou JŘBU byly v rozporu se zákonem č. 137/2006 zadávány i dodatečné práce, které byly v okamžiku zadání hlavní veřejné zakázky objektivně předvídané. Při kontrole je problematické posouzení kvality a dostatečnosti zvláště geotechnických průzkumů, na základě kterých byla zpracována zadávací dokumentace stavby v případě, kdy výsledky následně provedeného podrobného geotechnického průzkumu zpracovaného zhotovitelem, vedou ke vzniku dodatečných prací.

Problematickou oblastí je i zadávání změn vyplývajících z vad a nedostatků projektu (např. chybějící položky) jako dodatečné práce formou JŘBU.

Další oblastí zjištění z kontrol jsou požadavky třetích stran např. požadavky měst a obcí na zlepšení stavu jejich infrastruktury, kterým příjemce vyhoví pro zachování plynulosti výstavby. V případě, kdyby některým těmto požadavkům nebylo vyhověno, mohlo by to vést k obstrukcím od třetích stran např. při přejímkách nebo při vydání kolaudačního rozhodnutí. Výše uvedeným typům zjištění je třeba předcházet kvalitní přípravou projektů a projektové dokumentace včetně závazného projednání projektové dokumentace s dotčenými stranami.

Obecně dalším problémem je, zvláště u ŘSD ČR, zdoluhavý proces schvalování změn během výstavby, kdy dochází k finálnímu schválení změny několik měsíců po provedení dotčených prací.

V případě akce „Silnice I/42 Brno, VMO, Dobrovského B“ byly kontrolou zjištěny nedostatky při uplatnění valorizace, a to chybný výpočet koeficientu, nesprávné uplatnění valorizace v případě vratek.

Poznatky z kontrolní činnosti z ukončených veřejnosprávních kontrol za rok 2014 lze hodnotit jako přínosné pro prohloubení a zpřesnění kontrolních mechanismů, tzn. nalezení dalších rizik v procesu výstavby dopravních staveb, které ovlivňují efektivnost vynakládání finančních prostředků nejenom z evropských fondů, ale i z rozpočtu SFDI.

Celkový objem finančních prostředků, u kterých bylo v roce 2014 hlášeno podezření na porušení rozpočtové kázně, činí cca 3,16 mld. Kč. Ke konci roku 2014 se finanční úřady zabývaly podněty vyplývajících z kontrol a z podání SFDI v celkové výši cca 7 mld. Kč.

5.1.4 Kontroly provedené externími kontrolními orgány

V hodnoceném roce 2014 byly zahájeny 2 plánované kontroly Nejvyššího kontrolního úřadu (NKÚ):

Kontrola NKÚ č. 14/03 Peněžní prostředky určené na rozvoj a modernizaci vodních cest a přístavů a na podporu multimodální nákladní přepravy. Kontrola byla zahájena 8. 1. 2014. Se závěry Kontrolního protokolu byl SFDI seznámen vedoucím skupiny kontrolujících NKÚ dne 16. 7. 2014. SFDI podal k textu Kontrolního protokolu námitky, kterým bylo rozhodnutím NKÚ částečně vyhověno. Následně dne 26. 8. 2014 SFDI podal odvolání ke kolegiu NKÚ. Poté SFDI dne 11. 11. 2014 zaslal na MD své stanovisko i ke Kontrolnímu závěru. Vzhledem k tomu, že SFDI nesouhlasí s některými zjištěními NKÚ, probíhá v současné době komunikace mezi SFDI, MD a NKÚ pro dosažení bezrozporového řešení jako podkladu pro zpracování materiálu k projednání Kontrolního závěru ve vládě ČR. SFDI rozporuje tvrzení, že není prováděno posuzování 3E na projektech financovaných ze SFDI, a to včetně vyvolaných investic.

Kontrola NKÚ č. 14/30 Majetek a peněžní prostředky státu, se kterými je příslušný hospodařit Státní fond dopravní infrastruktury. Kontrola byla zahájena 14. 10. 2014, stále probíhá, předpoklad seznámení se závěry Kontrolního protokolu v roce 2015.

V roce 2014 probíhalo ukončování tří kontrol NKÚ:

Kontrola č. 13/27 s názvem „Peněžní prostředky určené na akce oprav a údržby pozemních komunikací“. Kontrola byla zahájena 7. 8. 2013, se závěry Kontrolního protokolu byl SFDI seznámen vedoucím skupiny kontrolujících NKÚ dne 24. 1. 2014. Nebyly zjištěny nedostatky. Dopisem ze dne 4. 6. 2014 zaslal SFDI na MD stanovisko ke Kontrolnímu závěru, jako podklad pro zpracování materiálu k projednání Kontrolního závěru ve vládě ČR. Usnesením č. 67/2014 ze dne 9. 10. 2014 bylo stanovisko k závěrům kontroly vzato vládou na vědomí.

Kontrola č. 13/14 s názvem „Peněžní prostředky určené na modernizaci železniční sítě“. Kontrola NKÚ na SFDI proběhla již v roce 2013, proběhlo námitkové řízení. SFDI nevyužilo možnost odvolání ke kolegiu NKÚ. Dopisem ze dne 12.3.2014 zaslal SFDI na MD stanovisko ke Kontrolnímu závěru, jako podklad pro zpracování materiálu k projednání kontrolního závěru ve vládě ČR.

Kontrola č. 12/18 s názvem „Peněžní prostředky určené na výstavbu dálnic a rychlostních komunikací“. Kontrola NKÚ se uskutečnila na SFDI v letech 2012 a 2013 a neobsahovala zjištění týkající se SFDI.

V roce 2014 byly dále zahájeny následující externí kontroly:

Kontrola provedená Platebním a certifikačním orgánem (Ministerstvo financí ČR). Kontrola byla provedena dne 28. 1. 2014 a byla zaměřena ověřování čerpání prostředků OPD - způsobu provádění kontrol SFDI jakožto Zprostředkujícího subjektu, kontrolu Manuálu pracovních postupů SFDI a procesy administrace žádostí o platby. S výsledkem kontroly byl SFDI seznámen 16. 4. 2014. Při kontrole byly zjištěny drobné formální nedostatky, SFDI se dopisem ze dne 29. 4. 2014 zavázalo k přijetí nápravných opatření, nápravná opatření byla provedena do poloviny roku 2014.

Audit systému prováděný Auditním orgánem (Ministerstvo financí ČR) se zaměřením na ověření správnosti fungování Řídícího orgánu a Zprostředkujícího subjektu OPD. Tento Audit byl zahájen v červenci 2014, v současné době není ukončen. Audit byl na SFDI prováděn prostřednictvím MD, resp. komunikace s auditory AO probíhala prostřednictvím pracovníků MD - Odbor fondů EU.

Ve druhé polovině února 2014 byl proveden audit Evropského účetního dvora (EÚD) – Audit k prohlášení věrohodnosti za rozpočtový rok 2013 - DAS 2013 - OPD (PF-6090), se zaměřením na výdaje 9. certifikace. Audit byl primárně prováděn na Řídícím orgánu OPD (ŘO). Dne 5. 8. 2014 ŘO obdržel anglickou verzi závěrečné zprávy, čímž je audit ze strany EÚD ukončen. Byla identifikována 4 zjištění týkající se zadávání veřejných zakázek včetně pochybení při zadávání dodatečných prací. Následně dne 23. 1. 2015 ŘO obdržel od Evropské komise (DG REGIO) požadavek na zaslání informací k jednotlivým zjištěním a přijetí nápravných opatření. Do jednoho měsíce po obdržení české verze bude vyhotovena reakce ŘO. Česká verze dosud nebyla zaslána.

Dne 9. 1. 2014 byla Finančním úřadem pro hlavní město Prahu (FÚ) zahájena daňová kontrola podle ustanovení § 88 zákona č. 280/2009 Sb., daňový řád, ve znění pozdějších předpisů. Předmětem kontroly bylo ověření, zda nevznikla odvodová povinnost při výdeji prostředků státního rozpočtu a Evropské unie k porušení rozpočtové kázně, výsledek kontroly pěti projektů technické pomoci byl předán v rámci celkově tří zpráv o daňové kontrole. V rámci projektu č. CZ1.01/7.1.00/11.0209 nebylo kontrolou zjištěno porušení rozpočtové kázně ve smyslu ustanovení § 44 odst. 1 zákona o rozpočtových pravidlech, v rámci projektu č. CZ.1.01/7.1.00/12.0262 došlo dle závěrů kontroly k porušení postupů pro zadávání veřejných zakázek. Na základě provedené kontroly vydal FÚ platební výměry na odvody za porušení rozpočtové kázně do státního rozpočtu a do Národního fondu. V rámci projektů č. CZ.1.01/7.1.00/09.0136 a č. CZ.1.01/7.1.00/10.0150 došlo dle závěrů kontroly k porušení postupů pro zadávání veřejných zakázek. Na základě provedené kontroly vydal FÚ platební výměry na odvody za porušení rozpočtové kázně do státního rozpočtu a do Národního fondu.

Odborem fondů EU Ministerstva dopravy byla dne 14. 11. 2014 zahájena kontrola fyzické realizace (neinvestičních a investičních výdajů, platů) v rámci projektu „Technická pomoc ZS OPD“ CZ.1.01/7.1.00/12.0262 za výdaje nárokové v roce 2014. Do 31. 12. 2014 nebyla kontrola uzavřena (nebyl zaslán kontrolní protokol).

Pražská správa sociálního zabezpečení provedla dne 15. 9. 2014 kontrolu plnění povinností v nemocenském pojištění, v důchodovém pojištění a při odvodu pojistného na sociální zabezpečení a příspěvku na státní politiku zaměstnanosti. Bylo kontrolováno období od 1. 2. 2012 do 31. 7. 2014. Kontrolním zjištěním nebyly shledány nedostatky.

V roce 2014 probíhaly na SFDI následující kontroly zahájené v předchozích letech:

Na konci listopadu 2013 byl zahájen audit Evropského účetního dvora - Audit k prohlášení věrohodnosti za rozpočtový rok 2013 - DAS 2013 - OPD (PF-5843), se zaměřením na výdaje 8. certifikace. Audit byl primárně prováděn na Řídícím orgánu OPD. (ŘO). Dne 5. 8. 2014 ŘO obdržel anglickou verzi závěrečné zprávy, čímž je audit ze strany EÚD ukončen. Byla identifikována 4 zjištění týkající se hodnocení projektových žádostí včetně a zadávání veřejných zakázek včetně pochybení při zadávání dodatečných prací. Následně dne 4.12.2014 ŘO obdržel od Evropské komise (DG REGIO) požadavek na zaslání informací k jednotlivým

zjištěním a přijetí nápravných opatření. Do jednoho měsíce po obdržení české verze bude vyhotovena reakce ŘO. Česká verze dosud nebyla zaslána.

Dne 13. 11. 2013 byla zahájena kontrola činností delegovaných Řídicím orgánem Operačního programu Doprava (Ministerstvo dopravy ČR) na Zprostředkující subjekt Operačního programu Doprava (Státní fond dopravní infrastruktury). Součástí kontroly byla i kontrola provádění projektu Technická pomoc ZS OPD, CZ.1.01/7.1.00/12.0262. Při kontrole byly zjištěny drobné nedostatky, byla přijata nápravná opatření. Kontrola byla uzavřena bez podezření na nesrovnalost v květnu 2014.

5.2 Kontrola distribuce dálničních kuponů v roce 2014

5.2.1 Zhodnocení plánu kontrol

Kontrolní činnost v agendě dálničních kuponů byla organizována a realizována podle čtvrtletních plánů, které vždy obsahovaly i vyhodnocení kontrolní činnosti v oblasti dálničních kuponů provedených v předchozím čtvrtletí. Tématické okruhy kontrol vycházely z příslušných ustanovení komisionářských smluv na distribuci dálničních kuponů uzavřených k jednotlivým emisím, které byly zaměřeny na:

- zabezpečení distribuce, prodeje a evidence dálničních kuponů,
- dodržování platební kázně komisionářů a s tím související odvody finančních prostředků z prodeje dálničních kuponů ve správné výši na účet SFDI,
- ověřování oprávněnosti provedených výměn dálničních kuponů a jejich pravosti,
- činnost České pošty, s. p. - odboru POSTFILA (dále jen „ČP-POSTFILA“) v oblasti přejímek, výdejů, vrácení a likvidace dálničních kuponů,
- vlastní kontroly na zpoplatněné síti pozemních komunikací, hraničních přechodech, čerpacích stanicích, směnárnách a na poštovních provozovnách.

5.2.2 Přehled a zaměření kontrolních akcí

Celkem bylo v roce 2014 uskutečněno 63 kontrolních akcí, které byly provedeny v následujících počtech se zaměřením na:

	počet akcí
• závěrečné vyúčtování emise dálničních kuponů 2013	2
• plnění vybraných ustanovení komisionářské smlouvy ve finanční oblasti	1
• výměna dálničních kuponů v ČP-POSTFILA	14
• přepočet počtu poškozených, vadných a neprodaných dálničních kuponů emise 2013 a 2014 v ČP-POSTFILA	20
• dohled nad likvidací dálničních kuponů emise 2013	1
• prodejní místa (čerpací stanice, pošty, hraniční přechody, směnárny)	25

V souladu s požadavkem na zásobení distribuční sítě dálničních kupónů byla při kontrolách na prodejních místech věnována největší pozornost jejich dostatečnému sortimentnímu pokrytí, a to zejména u prodejních míst na zpoplatněné síti pozemních komunikací, na příjezdových komunikacích bezprostředně na ni navazujících a na hraničních přechodech, kde je zavedeno zpoplatnění pozemní komunikace přímo od hranic. Kontroly oprávněnosti provedených výměn ročních dálničních kupónů byly uskutečněny v měsíčních intervalech v ČP-POSTFILA. Pravidla pro výměnu ročních dálničních kupónů jsou stanovena Metodickým pokynem k provádění výměn dvoudílných kupónů prokazujících zaplacení časového poplatku za obecné užívání zpoplatněných pozemních komunikací v ČR (dále jen „Metodický pokyn“), vydaným SFDI. Generální ředitelství České pošty, s. p. uvedený Metodický pokyn zapracovalo do své prováděcí směrnice, přičemž uvedenou činností pověřilo 312 poštovních provozoven. Při těchto kontrolách bylo celkem uplatněno 9 smluvních pokut u České pošty, s. p. za neoprávněně realizované výměny dálničních kupónů. Kontroly přepočtu počtu poškozených, vadných a neprodaných dálničních kupónů emise 2013 a 2014 byly v průběhu roku prováděny na základě pověření ředitele SFDI operativně dle potřeby, v závislosti na aktuálním počtu těchto dálničních kupónů v ČP-POSTFILA. Při těchto kontrolách souhlasily nahlášené počty poškozených, vadných a neprodaných dálničních kupónů s kontrolovaným stavem. Kontrola zaměřená na dohled nad likvidací dálničních kupónů emise 2013 proběhla ve Státní tiskárně cenin, s. p. za asistence pověřeného zaměstnance SFDI. V průběhu této kontroly nebyla zaznamenána žádná pochybení a protokolárně bylo potvrzeno zlikvidování zůstatku dálničních kupónů emise 2013.

5.2.3 Poznatky vyplývající z kontrol

Na základě výsledků prováděných kontrol na prodejních místech bylo konstatováno, že v zásobení dálničními kupóny se nevyskytla závažná porušení opravňující SFDI k uplatnění smluvní sankce z titulu porušení komisionářských smluv. Zjištěné nedostatky, týkající se momentálního nedostatku některých druhů dálničních kupónů nebo nedostatečného vybavení informačními materiály, byly vždy operativně řešeny s jednotlivými komisionáři. Z kontrol zaměřené na plnění vybraných ustanovení komisionářské smlouvy ve finanční oblasti u komisionáře nebylo zjištěno žádné závažnější porušení těchto ustanovení. Výsledky závěrečného vyúčtování emise dálničních kupónů 2014 budou zveřejněny a podrobně rozepsány po jeho dokončení v Závěrečné zprávě k hospodářským výsledkům dálničních kupónů emise 2014.

5.3 Řídící kontrola

Řídící kontrola je, stejně jako financování z rozpočtu SFDI, prováděna ve dvou okruzích. V rámci prvního okruhu je předběžná, průběžná a následná finanční kontrola prováděna sekci pro správu finančních zdrojů se zaměřením zejména na kontrolu poskytnutých finančních prostředků příjemcům finančních prostředků z rozpočtu SFDI. Předmětem finančních kontrol je vlastní proces poskytování finančních prostředků ve vazbě na uzavřené smlouvy s příjemci, na předkládané žádosti o poskytnutí finančních prostředků a na účetní evidenci poskytnutých finančních prostředků.

O průběhu finančních kontrol, zjištěných nesrovnalostech a přijatých opatřeních k nápravě vede SFDI protokoly, které jsou uloženy v sekci pro správu finančních zdrojů. Pro období roku 2014 bylo zapsáno celkem 7 protokolů o provedených finančních kontrolách. Protokoly popisují skutečnosti o kontrolách rozhodných údajů u kontrolovaných objektů, o poskytovaných finančních prostředcích z rozpočtu SFDI a o zjištěných nedostatcích. V roce 2014 se zjištění týkala především nesprávného nebo neúplného označení evidenčního čísla akce, na kterou byly poskytovány finanční prostředky, případně chybného označení zdroje financování ze strany příjemce. V žádném z případů nebyly zjištěny závažné nedostatky a všechna přijatá opatření k nápravě byla účelná a řádně provedená.

Čtvrtletně je prováděna kontrola souladu údajů mezi evidenčním systémem EVIDENCE SFDI, účetním programem WIN-SY-CO a IS ZS Monit 7+. Z každé kontroly je proveden záznam o provedené kontrole. V žádném z případů nebyly zjištěny závažné nedostatky a všechna přijatá opatření k nápravě byla účelná a řádně provedená.

V rámci druhého okruhu byla prováděna předběžná, průběžná a následná finanční kontrola týkající se činností spojených s aparátem SFDI. Čtvrtletně se prováděla inventarizace pokladní hotovosti a stravenek.

5.4 Zpráva útvaru interního auditu

Výkon útvaru interního auditu byl v roce 2014 zajišťován interním auditorem, od listopadu 2014 pak nově zřízeným oddělením interního auditu. V souladu se schváleným ročním plánem interního auditu bylo vykonáno celkem 8 interních auditů. Interní audity byly zaměřeny na možné rizikové oblasti v činnosti SFDI. Celkem bylo provedeno 5 finančních auditů, 2 audity systémů a na konci roku byla prověřena účinnost vnitřního kontrolního systému v SFDI. Dále útvar interního auditu zajišťuje konzultační činnost a operativně plní úkoly dle požadavků ředitele SFDI.

Interní audity v roce 2014 byly vykonány v následujících oblastech:

1. Hospodaření SFDI - používání vozového parku, cestovní příkazy.
2. Poskytování příspěvků na výstavbu a údržbu cyklistických stezek - kontrola úplnosti žádostí, posuzování žádostí hodnotitelskou komisí, předložení na Výbor SFDI v roce 2013.
3. Kontrola veřejných zakázek - dodržování interních směrnic v oblasti výzvy k podání nabídky, zadávací dokumentace, uzavření smlouvy, plnění dle smlouvy v období od 1. 1. 2012 - 31. 12. 2013.
4. Smluvní vztahy s příjemci dotací, uvolňování finančních prostředků, rozpočtová opatření, vyplňování kontrolních zpráv při OPD - prověření smluvních vztahů s příjemci dotací, uvolňování finančních prostředků, realizace rozpočtových opatření pro příjemce OPD - rok 2013.
5. Sestavování rozpočtu SFDI - prověření úplnosti žádostí, zápisy z jednání s potenciálními příjemci, dodržování směrnic a stanovených termínů - rozpočet SFDI na rok 2015.
6. Přijaté a vystavené faktury, pokladní doklady, pokladní deník - prověření souladu s platnými interními směrnicemi, likvidace faktur, náležitostí dokladů - rok 2014.

7. Technická pomoc OPD - Schválené projekty TP, čerpání finančních prostředků na technické vybavení, mzdové prostředky, oběh účetních dokladů v SFDI, proplácení projektů - rok 2014.
8. Prověření účinnosti vnitřního kontrolního systému.

Po prověření účinnosti vnitřního kontrolního systému lze konstatovat, že tento systém funguje dle platného zákona o finanční kontrole.

V SFDI se dodržuje systém managementu jakosti certifikovaný podle normy ČSN EN ISO 9001:2009. SFDI používá vnitřní kontrolní systém a kontrolní mechanismy managementu jakosti v prověřování skutečností nezávisle na sobě. Aplikací uvedeného systému se zajišťuje efektivní řízení výkonu dílčích činností v rámci procesů realizovaných SFDI s cílem dosahovat nejen prokazatelné shody těchto činností s relevantními právními předpisy a souvisejícími interními dokumenty systému managementu jakosti, ale také průběžně řídit jakost ve smyslu výše citované normy.

V květnu roku 2014 byl ze strany certifikačního orgánu proveden certifikační audit systému managementu jakosti SFDI, přičemž bylo ověřeno a potvrzeno účinné fungování systému.

V rámci managementu jakosti bylo v roce 2014 provedeno 6 interních prověrek se zaměřením na:

1. proces plnění příjmové stránky rozpočtu SFDI na rok 2014,
2. proces plnění výdajové stránky rozpočtu SFDI na rok 2014,
3. proces finančního vypořádání a zúčtování prostředků z rozpočtu SFDI na rok 2013 s příjemci,
4. procesy zajišťované podpůrnými službami,
5. procesy řízení dokumentace systému řízení jakosti,
6. proces plnění politiky a cílů jakosti.

Účelem příslušných interních prověrek bylo přezkoumat rozhodné činnosti naplňující uvedené procesy a prověřit jejich věcný a finanční soulad se všemi relevantními dokumenty vymezující provádění příslušných činností. V žádném z uvedených případů nebyly zjištěny závažné nedostatky.

V rámci finanční kontroly bylo v roce 2014 provedeno 7 finančních kontrol v oblasti ověřování správnosti účetních a evidenčních operací mezi příjemci a SFDI.

Na základě výše uvedených skutečností a v návaznosti na průběh realizace dílčích finančních kontrol provedených v roce 2014, na přijatá opatření a jejich aplikaci, lze konstatovat, že uplatněný systém finanční kontroly v SFDI je účinným nástrojem pro kontinuální zajišťování účelnosti a efektivity vynakládání finančních prostředků z rozpočtu SFDI. Systém je schopen odpovídajícím způsobem minimalizovat rizika výskytu dílčích neshod a nedostatků při vykonávání příslušných činností. Charakter zjištění finančních kontrol v roce 2014 a jejich závěry nezakládají důvod pro změny zásad a postupů uplatňovaných kontrolních mechanismů v rámci realizovaných procesů vedoucích k naplňování účelu SFDI.

6. Zpráva o činnosti orgánů SFDI

Mezi orgány SFDI podle § 6 zákona č. 104/2000 Sb. patří Výbor SFDI a Dozorčí rada SFDI.

Výbor SFDI

V průběhu roku 2014 se konalo 6 zasedání Výboru SFDI, na kterých bylo přijato celkem 42 usnesení, z nichž 1 bylo přijato procedurou „per rollam“. Výbor SFDI se zabýval zejména získáváním a rozdělováním finančních zdrojů, včetně finančních prostředků z EU i úvěru EIB a jejich efektivním vynakládáním v rámci rozpočtu SFDI. Rovněž se zaměřil na projednávání a schvalování rozpočtových opatření, stanovování priorit a zásad pro sestavování rozpočtu na rok 2015 včetně čerpání finančních prostředků z OPD. Také se zabýval vyhodnocováním kontrolní činnosti SFDI.

V průběhu roku 2014 došlo k následujícím změnám ve složení Výboru SFDI:

Dne 29. 1. 2014 byl jmenován ministrem dopravy Antonín Prachař, který nahradil Zdeňka Žáka ve funkci předsedy Výboru SFDI do 12. 11. 2014., kdy rezignoval na post ministra dopravy. Dne 4. 12. 2014 byl jmenován ministrem dopravy Ing. Dan Ťok, který tak působí jako předseda Výboru SFDI dosud.

Vláda ČR svým usnesením č. 149 ze dne 5. 3. 2014 odvolala tyto členy Výboru SFDI:

- Ing. Ivo Tomana, MBA,
- Ing. Lukáše Hampla,
- Mgr. Jana Mračka,
- Ing. Jiřího Rusnoka,
- Ing. Josefa Kubovského,
- Ing. Františka Laudáta.

Současně výše uvedeným usnesením jmenovala s účinností od 6. 3. 2014:

➤ Místopředsdou Výboru SFDI:

- Mgr. Kamila Rudoleckého

➤ Členy Výboru SFDI:

- Mgr. Jakuba Kopřivu,
- Ing. Ivana Pilného,
- Ing. Lud'ka Sosnu, Ph.D.,
- Ing. Milana Urbana,
- Mgr. Jiřího Zemánka,
- Ing. Jiřího Kolibu.

Člen Výboru SFDI Ing. Miroslav Váňa byl jmenován s účinností od 28. 4. 2011 a nebyl odvolán.

Dozorčí rada SFDI

Během roku 2014 se konalo 5 zasedání Dozorčí rady SFDI a bylo přijato celkem 41 usnesení. Jednání byla zaměřena zejména na kontrolu hospodárnosti čerpání rozpočtu SFDI, na nepřekročení 15 % limitu stanoveného pro úpravy výdajů schváleného rozpočtu PSP ČR, resp. výdajového rámce, projednávání rozpočtových opatření a dále na sledování a vyhodnocování kontrolní činnosti SFDI.

Ve složení Dozorčí rady SFDI došlo v průběhu roku 2014 k těmto změnám:

Dne 7. 5. 2014 PSP ČR svým usnesením č. 239 odvolala tyto členy Dozorčí rady SFDI:

- Ing. Václava Baštýře,
- Ing. Pavla Hojdu,
- Mgr. Janu Suchou,
- Prof. Dr. Ing. Bořivoje Šarapatku,
- Cyrila Zapletala.

PSP ČR svým usnesením č. 245 ze dne 7. 5. 2014 jmenovala s účinností dne 7. 5. 2014 tyto členy Dozorčí rady SFDI:

- Ing. Pavla Hojdu,
- Ing. Martina Kolovratníka,
- Cyrila Zapletala.

Dále PSP ČR svým usnesením č. 257 ze dne 14. 5. 2014 jmenovala s účinností dne 14. 5. 2014 zbývající členy Dozorčí rady:

- Ing. Pavla Šustra,
- Stanislava Pflégera.

Dne 31. 10. 2014 na 107. zasedání byl usnesením číslo 725 zvolen předsedou Dozorčí rady pan Cyril Zapletal a místopředsedou Ing. Martin Kolovratník.

Usnesení Výboru SFDI a Dozorčí rady SFDI jsou zveřejňována na internetových stránkách SFDI.

Seznam tabulek v textu

Tabulka č. 1 - Plnění daňových příjmů a mýtného v roce 2014 v porovnání s rokem 2013.....	7
Tabulka č. 2 - Přehled uvolněných prostředků (vč. aparátu) dle zdroje financování v roce 2014	9
Tabulka č. 3 - Přehled uvolněných prostředků objemově nejvýznamnějším příjemcům dle zdroje financování v roce 2014.....	10
Tabulka č. 4 - Rozpočet příjmů SFDI a jeho plnění v roce 2014.....	17
Tabulka č. 5 - Přehled o čerpání a použití dotací ze státního rozpočtu v roce 2014	20
Tabulka č. 6 - Prostředky uvolněné příjemcům podle druhu a charakteru a výdaje aparátu v roce 2014	22
Tabulka č. 7 - Prostředky uvolněné z účelových dotací SFDI v roce 2014	23
Tabulka č. 8 - Prostředky uvolněné příjemcům z národních zdrojů a výdaje aparátu v roce 2014	24
Tabulka č. 9 - Přehled o výdajích z prostředků OPD v roce 2014	24
Tabulka č. 10 - Přehled o výdajích hrazených z prostředků KP a OPLZZ v roce 2014	25
Tabulka č. 11 - Přehled čerpání prostředků z úvěru od EIB v roce 2014	26
Tabulka č. 12 - Pohledávky z titulu poskytnutých prostředků na předfinancování	26
Tabulka č. 13 - Struktura výdajů refundovaných z projektu TP OPD v roce 2014	28
Tabulka č. 14 - Přehled uvolněných finančních prostředků z rozpočtu SFDI v roce 2014 po zdrojích a dle hlavních příjemců.....	31
Tabulka č. 15 - Přehled rozpočtových úprav národních prostředků v roce 2014 - ŘSD ČR ...	33
Tabulka č. 16 - Přehled akcí spolufinancovaných z OPD u kterých byla zahájena realizace v roce 2014 - ŘSD ČR	34
Tabulka č. 17 - Přehled změnových řízení dle zdrojů v roce 2014 - ŘSD ČR.....	34
Tabulka č. 18 - Přehled změnových řízení podílu EU u akcí spolufinancovaných z KP v roce 2014 - ŘSD ČR.....	35
Tabulka č. 19 - Přehled rozpočtových úprav národních prostředků v roce 2014 - SŽDC	36
Tabulka č. 20 - Přehled projektů schválených k financování z OPD v roce 2014.....	37
Tabulka č. 21 - Přehled akcí spolufinancovaných z OPD u kterých byla zahájena realizace v roce 2014 - SŽDC	38
Tabulka č. 22 - Přehled změnových řízení dle zdrojů v roce 2014 - SŽDC	39
Tabulka č. 23 - Přehled změnových řízení u předfinancování v roce 2014 - SŽDC.....	40
Tabulka č. 24 - Přehled rozpočtových úprav národních prostředků v roce 2014 - ŘVC ČR... ..	40
Tabulka č. 25 - Přehled akcí nově zařazených k financování z rozpočtu SFDI v roce 2014 - ŘVC ČR.....	41
Tabulka č. 26 - Přehled změnových řízení dle zdrojů v roce 2014 - ŘVC ČR	41
Tabulka č. 27 - Přehled rozpočtových úprav v roce 2014 - TSK hl. m. Prahy	42
Tabulka č. 28 - Přehled rozpočtových úprav v roce 2014 - OMI.....	42
Tabulka č. 29 - Uvolněné prostředky z rozpočtu SFDI v roce 2014 - regionální dráhy	43
Tabulka č. 30 - Přehled nově zahájených akcí v roce 2014 - KSÚS Středočeského kraje	44
Tabulka č. 31 - Přehled rozpočtových úprav v roce 2014 - KSÚS Středočeského kraje	44
Tabulka č. 32 - Přehled nově zahájených akcí v roce 2014 - SÚS Jihočeského kraje	45
Tabulka č. 33 - Přehled rozpočtových změn v roce 2014 - SÚS Jihočeského kraje	45
Tabulka č. 34 - Přehled rozpočtových změn v roce 2014 - Královéhradecký kraj	46
Tabulka č. 35 - Přehled rozpočtových změn v roce 2014 - Liberecký kraj	46
Tabulka č. 36 - Přehled nově zahájených akcí v roce 2014 - SÚS Pardubického kraje.....	46
Tabulka č. 37 - Přehled rozpočtových změn v roce 2014 - SÚS Pardubického kraje.....	47
Tabulka č. 38 - Přehled nově zahájených akcí v roce 2014 - Vysočina.....	47
Tabulka č. 39 - Přehled rozpočtových změn v roce 2014 - Kraj Vysočina.....	47

Tabulka č. 40 - Přehled nově zahájených akcí v roce 2014 - České dráhy	48
Tabulka č. 41 - Přehled rozpočtových změn v roce 2014 - České dráhy	48
Tabulka č. 42 - Příspěvky pro naplňování programů zaměřených ke zvýšení bezpečnosti dopravy a jejího zpřístupňování osobám s omezenou schopností pohybu a orientace a příspěvky v rámci iniciativy „Bezpečný přechod“ v roce 2014 ..	50
Tabulka č. 43 - Příspěvky na výstavbu a údržbu cyklistických stezek v roce 2014	51
Tabulka č. 44 - Příspěvky na projekty z programu „nové technologie“ v roce 2014	52
Tabulka č. 45 - Přehled zpracovaných posudků připravovaných projektů staveb dopravní infrastruktury	53
Tabulka č. 46 - Přehled vyjádření k posouzení přiměřenosti kvalifikačních a hodnotících kritérií zadávacích podmínek připravovaných veřejných zakázek staveb dopravní infrastruktury	54
Tabulka č. 47 - Přehled uskutečněných veřejnosprávních kontrol v úrovni A (projekty spolufinancované z OPD)	58
Tabulka č. 48 - Přehled uskutečněných veřejnosprávních kontrol v úrovni A (projekty financované ze zdrojů SFDI)	60
Tabulka č. 49 - Přehled uzavřených kontrolních akcí v úrovni B	62

Seznam grafů v textu

Graf č. 1 - Struktura příjmů SFDI v roce 2014 (v tis. Kč)	7
Graf č. 2 - Plnění daňových příjmů a mýtného v roce 2014 v porovnání s rokem 2013	8
Graf č. 3 - Struktura výdajů SFDI v roce 2014 (v tis. Kč)	8
Graf č. 4 - Výdaje SFDI v roce 2014 podle příjemců (v tis. Kč)	9

Seznam příloh

1. Účetní závěrka SFDI za rok 2014
2. Zpráva nezávislého auditora o ověření účetní závěrky sestavené k 31. 12. 2014
3. Certifikát CQS potvrzující shodu managementu jakosti SFDI s normou ČSN EN ISO 9001 : 2009
4. Seznam příjemců finančních prostředků z rozpočtu SFDI na rok 2014
5. Přehled ukazatelů finančního hospodaření SFDI k 31. 12. 2014
6. Meziroční porovnání plnění příjmů SFDI k 31. 12. 2014
7. Přehled o prostředcích uvolněných v roce 2014 na akce financované z fondů EU podle příjemců a zdroje financování
8. Přehled o prostředcích uvolněných v roce 2014 na akce financované z národních zdrojů podle příjemců (nezahrnuje příspěvkové programy SFDI)
9. Výdaje na činnost aparátu SFDI v roce 2014 - II. okruh
10. Poskytnuté prostředky na programy zaměřené ke zvýšení bezpečnosti dopravy a jejího zpřístupňování osobám s omezenou schopností pohybu a orientace v roce 2014
11. Poskytnuté prostředky na programy zaměřené ke zvýšení bezpečnosti dopravy a jejího zpřístupňování osobám s omezenou schopností pohybu a orientace v roce 2014 - „bezpečný přechod“
12. Poskytnuté prostředky na výstavbu a údržbu cyklistických stezek v roce 2014
13. Příspěvky na průzkumné a projektové práce, studijní a expertní činnosti zaměřené na výstavbu, modernizaci a opravy silnic a dálnic, dopravně významných vnitrozemských cest a staveb celostátních a regionálních drah pro rok 2014
14. Inventarizační zpráva SFDI za rok 2014
15. Zpráva Dozorčí rady SFDI k Výroční zprávě o činnosti a účetní závěrce SFDI za rok 2014

ROZVAHA státní fondy

(v Kč na dvě desetinná místa)

sestavena k
31.12.2014

Název nadřízeného orgánu

Státní fond dopravní infrastruktury

Název a sídlo účetní jednotky
SFDI

Sokolovská 278
190 00 Praha 9

ICO
70866508
Rozpočtová kapitola
506

Číslo položky	Název položky	SU	OBDOBÍ				MINULÉ
			2		3		
			BĚŽNE				
			BRUTTO	KOREKCE	NETTO		
AKTIVA CELKEM			18 401 360 193,36	483 421 497,00	17 917 938 696,36	10 106 774 998,98	
A.	Stála aktiva		227 494 072,63	74 930 152,66	152 563 919,97	157 805 263,96	
I.	Dlouhodobý nehmotný majetek		21 362 082,64	12 952 306,48	8 409 776,16	11 996 017,16	
1.	Nehmotné výsledky výzkumu a vývoje	012	0,00	0,00	0,00	0,00	
2.	Software	013	6 795 201,24	6 420 371,28	374 829,96	841 694,96	
3.	Ocenitelná práva	014	0,00	0,00	0,00	0,00	
4.	Povolenky na emise a preferenční limity	015	0,00	0,00	0,00	0,00	
5.	Drobný dlouhodobý nehmotný majetek	018	1 838 988,20	1 838 988,20	0,00	0,00	
6.	Ostatní dlouhodobý nehmotný majetek	019	12 727 893,20	4 692 947,00	8 034 946,20	11 154 322,20	
7.	Nedokončený dlouhodobý nehmotný majetek	041	0,00	0,00	0,00	0,00	
8.	Uspořádací účet technického zhodnocení dlouhodobého nehmotného majetku	044	0,00	0,00	0,00	0,00	
9.	Poskytnuté zálohy na dlouhodobý nehmotný majetek	051	0,00	0,00	0,00	0,00	
10.	Dlouhodobý nehmotný majetek určený k prodeji	035	0,00	0,00	0,00	0,00	
II.	Dlouhodobý hmotný majetek		206 086 989,99	61 977 846,18	144 109 143,81	145 764 246,80	
1.	Pozemky	031	2 608 650,00	0,00	2 608 650,00	2 608 650,00	
2.	Kulturní předměty	032	4 200,00	0,00	4 200,00	4 200,00	
3.	Stavby	021	175 456 209,39	36 414 220,00	139 041 989,39	140 071 679,38	
4.	Samostatné hmotné movité věci a soubory hmotných movitých věcí	022	17 583 710,73	15 211 385,31	2 372 325,42	3 070 717,42	
5.	Pěstelské celky trvalých porostů	025	0,00	0,00	0,00	0,00	
6.	Drobný dlouhodobý hmotný majetek	028	10 352 240,87	10 352 240,87	0,00	0,00	
7.	Ostatní dlouhodobý hmotný majetek	029	0,00	0,00	0,00	0,00	
8.	Nedokončený dlouhodobý hmotný majetek	042	81 979,00	0,00	81 979,00	9 000,00	
9.	Uspořádací účet technického zhodnocení dlouhodobého hmotného majetku	045	0,00	0,00	0,00	0,00	
10.	Poskytnuté zálohy na dlouhodobý hmotný majetek	052	0,00	0,00	0,00	0,00	
11.	Dlouhodobý hmotný majetek určený k prodeji	036	0,00	0,00	0,00	0,00	

Číslo položky	Název položky	SU	OBDOBÍ				4
			2		3		
			BEŽNÉ		MINULÉ		
			BRUTTO	KOREKCE	NETTO		
III.	Dlouhodobý finanční majetek						
4.	Dlouhodobé půjčky	067	0,00	0,00	0,00	0,00	0,00
5.	Terminované vklady dlouhodobé	068	0,00	0,00	0,00	0,00	0,00
IV.	Dlouhodobé pohledávky		45 000,00	0,00	45 000,00	45 000,00	45 000,00
1.	Poskytnuté návratné finanční výpomoci dlouhodobé	462	0,00	0,00	0,00	0,00	0,00
2.	Dlouhodobé pohledávky z postoupených úvěrů	464	0,00	0,00	0,00	0,00	0,00
3.	Dlouhodobé poskytnuté zálohy	465	0,00	0,00	0,00	0,00	0,00
5.	Dlouhodobé pohledávky z nástrojů spolufinancovaných ze zahraničí	468	0,00	0,00	0,00	0,00	0,00
6.	Ostatní dlouhodobé pohledávky	469	45 000,00	0,00	45 000,00	45 000,00	45 000,00
7.	Dlouhodobé poskytnuté zálohy na transfery	471	0,00	0,00	0,00	0,00	0,00
B.	Oběžná aktiva		18 173 866 120,73	408 491 344,34	17 765 374 776,39	9 948 969 735,02	29 862 748,93
I.	Zásoby		26 450 667,52	0,00	26 450 667,52	0,00	0,00
1.	Pořízení materiálu	111	0,00	0,00	0,00	0,00	0,00
2.	Materiál na skladě	112	26 450 667,52	0,00	26 450 667,52	29 862 748,93	0,00
3.	Materiál na cestě	119	0,00	0,00	0,00	0,00	0,00
4.	Nedokončená výroba	121	0,00	0,00	0,00	0,00	0,00
5.	Polotovary vlastní výroby	122	0,00	0,00	0,00	0,00	0,00
6.	Výrobky	123	0,00	0,00	0,00	0,00	0,00
7.	Pořízení zboží	131	0,00	0,00	0,00	0,00	0,00
8.	Zboží na skladě	132	0,00	0,00	0,00	0,00	0,00
9.	Zboží na cestě	138	0,00	0,00	0,00	0,00	0,00
10.	Ostatní zásoby	139	0,00	0,00	0,00	0,00	0,00
II.	Krátkodobé pohledávky		2 041 166 688,59	408 491 344,34	1 632 675 344,25	1 095 966 363,71	37 675,15
1.	Odeběratelé	311	55 366,34	0,00	55 366,34	171 843,58	0,00
4.	Krátkodobé poskytnuté zálohy	314	252 511,03	0,00	252 511,03	0,00	0,00
5.	Jiné pohledávky z hlavní činnosti	315	0,00	0,00	0,00	0,00	0,00
6.	Poskytnuté návratné finanční výpomoci krátkodobé	316	1 291 752 475,78	408 381 400,34	883 371 075,44	899 059 772,38	0,00
7.	Krátkodobé pohledávky z postoupených úvěrů	317	0,00	0,00	0,00	0,00	0,00
8.	Pohledávky z přerozdělování daní	319	0,00	0,00	0,00	0,00	0,00
9.	Pohledávky za zaměstnanci	335	0,00	0,00	0,00	0,00	369,00
10.	Sociální zabezpečení	336	0,00	0,00	0,00	0,00	0,00
11.	Zdravotní pojištění	337	0,00	0,00	0,00	0,00	0,00
12.	Důchodové spoření	338	0,00	0,00	0,00	0,00	0,00
13.	Daň z příjmů	341	0,00	0,00	0,00	0,00	0,00
14.	Jiné přímé daně	342	0,00	0,00	0,00	0,00	0,00
15.	Daň z přidané hodnoty	343	0,00	0,00	0,00	0,00	0,00
16.	Jiné daně a poplatky	344	0,00	0,00	0,00	0,00	0,00
17.	Pohledávky za vybranými ústředními vládními institucemi	346	0,00	0,00	0,00	0,00	0,00
18.	Pohledávky za vybranými místními vládními institucemi	348	0,00	0,00	0,00	0,00	0,00
23.	Krátkodobé pohledávky z ručení	361	0,00	0,00	0,00	0,00	0,00
27.	Krátkodobé pohledávky z nástrojů spolufinancovaných ze zahraničí	371	0,00	0,00	0,00	0,00	0,00
28.	Krátkodobé poskytnuté zálohy na transfery	373	0,00	0,00	0,00	0,00	0,00

Číslo položky	Název položky	SU	OBDOBÍ				MINULÉ
			BEŽNÉ		NETTO		
			BRUTTO	KOREKCE			
29.	Náklady příštích období	381	9 483 107,51	0,00	9 483 107,51	9 587 162,40	
30.	Příjmy příštích období	385	739 513 283,93	0,00	739 513 283,93	187 108 715,04	
31.	Dohadné účty aktivní	388	0,00	0,00	0,00	826,16	
32.	Ostatní krátkodobé pohledávky	377	109 944,00	109 944,00	0,00	0,00	
III.	Krátkodobý finanční majetek		16 106 248 764,62	0,00	16 106 248 764,62	8 823 140 622,38	
1.	Majetkové cenné papíry k obchodování	251	0,00	0,00	0,00	0,00	
4.	Termínované vklady krátkodobé	244	0,00	0,00	0,00	0,00	
5.	Jiné běžné účty	245	787 094,86	0,00	787 094,86	808 550,96	
9.	Běžný účet	241	0,00	0,00	0,00	0,00	
10.	Běžný účet FKSP	243	147 866,90	0,00	147 866,90	78 640,50	
13.	Běžné účty státních fondů	224	16 105 139 292,86	0,00	16 105 139 292,86	8 822 133 550,92	
15.	Ceniny	263	174 510,00	0,00	174 510,00	119 880,00	
16.	Peníze na cestě	262	0,00	0,00	0,00	0,00	
17.	Pokladna	261	0,00	0,00	0,00	0,00	



Číslo položky	Název položky	SU	1		2	
			OBDOBÍ			
			BEZNE	MINULE		
PASIVA CELKEM						
C.	Vlastní kapitál					
I.	Jmenní účetní jednotky a upravující položky					
1.	Jmenní účetní jednotky	401	17 917 938 696,36	10 106 774 998,98		
3.	Transfery na pořízení dlouhodobého majetku	403	17 597 362 768,56	9 592 969 122,67		
4.	Kurzové rozdíly	405	3 814 750 426,23	3 810 174 707,34		
5.	Oceňovací rozdíly při prvotním použití metody	406	3 875 655 344,42	3 870 938 114,53		
6.	Jiné oceňovací rozdíly	407	78 289,49	219 800,49		
7.	Opravy minulých období	408	-49 376 954,06	-49 376 954,06		
			0,00	0,00		
			-11 606 253,62	-11 606 253,62		
II.	Fondy účetní jednotky		150 663,90	85 421,90		
2.	Fond kulturních a sociálních potřeb	412	150 663,90	85 421,90		
6.	Ostatní fondy	419	0,00	0,00		
III.	Výsledek hospodaření		13 782 461 678,43	5 782 708 993,43		
1.	Výsledek hospodaření běžného účetního období		7 999 752 685,00	2 346 955 643,34		
2.	Výsledek hospodaření ve schvalovacím řízení	431	0,00	0,00		
3.	Výsledek hospodaření předcházejících účetních období	432	5 782 708 993,43	3 435 753 350,09		
D.	Cizí zdroje		320 575 927,80	513 805 876,31		
I.	Rezervy		0,00	0,00		
1.	Rezervy	441	0,00	0,00		
II.	Dlouhodobé závazky		787 094,86	787 094,86		
1.	Dlouhodobé úvěry	451	0,00	0,00		
2.	Přijaté návratné finanční výpomoci dlouhodobé	452	0,00	0,00		
4.	Dlouhodobé přijaté zálohy	455	0,00	0,00		
7.	Dlouhodobé závazky z nástrojů spolufinancovaných ze zahraničí	458	0,00	0,00		
8.	Ostatní dlouhodobé závazky	459	787 094,86	787 094,86		
9.	Dlouhodobé přijaté zálohy na transfery	472	0,00	0,00		

Číslo položky	Název položky	SU	1		2	
			OBDOBÍ		MINULE	
III.	Krátkodobé závazky		BEZNE		513 018 781,45	
1.	Krátkodobé úvěry	281	319 788 832,94	0,00	0,00	0,00
4.	Jiné krátkodobé půjčky	289		0,00	0,00	0,00
5.	Dodavatelé	321	8 577 311,00	0,00	10 167 346,08	0,00
7.	Krátkodobé přijaté zálohy	324		0,00	0,00	0,00
9.	Přijaté návratné finanční výpomoci krátkodobé	326		0,00	0,00	0,00
10.	Zaměstnanci	331	3 185 891,00		1 991 703,00	
11.	Jiné závazky vůči zaměstnancům	333	13 000,00		9 639,00	
12.	Sociální zabezpečení	336	997 617,00		1 112 375,00	
13.	Zdravotní pojištění	337	592 005,00		0,00	
14.	Důchodové spoření	338	1 805,00		0,00	
16.	Daň z příjmů	341		0,00	0,00	
17.	Jiné přímé daně	342	744 639,00		399 457,00	
18.	Daň z přidané hodnoty	343		0,00	0,00	
19.	Jiné daně a poplatky	344		0,00	1 719,00	
20.	Závazky k osobám mimo vybrané vládní instituce	345		0,00	0,00	
21.	Závazky k vybraným ústředním vládním institucím	347		0,00	0,00	
22.	Závazky k vybraným místním vládním institucím	349		0,00	0,00	
33.	Krátkodobé závazky z nástrojů spolufinancovaných ze zahraničí	372		0,00	0,00	
34.	Krátkodobé přijaté zálohy na transfery	374		0,00	0,00	
35.	Výdaje příštích období	383	7 367 936,10		4 476 669,12	
36.	Výnosy příštích období	384	298 278 404,84		494 613 610,00	
37.	Dohadné účty pasivní	389	30 224,00		246 263,25	
38.	Ostatní krátkodobé závazky	378		0,00	0,00	

Okamžik sestavení: 04.02.2015 12:06:42 PM

Podpisový záznam:

Výkaz zisku a ztráty

(v Kč na dvě desetinná místa)

sestavena k 31.12.2014

ICO
70856508
Rozpočtová kapitola
506

Název nadřízeného orgánu
Státní fond opravni infrastrukt.

Název a sídlo účetní jednotky

SFDI
Sokolovská 278
190 00 Praha 9

Číslo položky	Název položky	SU	1		2		3		4	
			BĚŽNÉ OBDOBÍ		MINULÉ OBDOBÍ		Hosp. činnost		Hosp. činnost	
A.	NAKLADY CELKEM		Hlavní činnost		Hlavní činnost		Hlavní činnost		Hlavní činnost	
I.	Náklady z činnosti		38 036 747 330,33		0,00		38 453 569 664,64		0,00	
			350 984 630,00		0,00		286 928 070,78		0,00	
1.	Spotřeba materiálu	501	30 077 597,56		0,00		28 889 062,95		0,00	
2.	Spotřeba energie	502	639 510,00		0,00		699 785,50		0,00	
3.	Spotřeba jiných neskladovatelných dodávek	503	360 673,51		0,00		494 259,94		0,00	
4.	Prodané zboží	504	0,00		0,00		0,00		0,00	
5.	Aktivace dlouhodobého majetku	506	0,00		0,00		0,00		0,00	
6.	Aktivace oběžného majetku	507	0,00		0,00		0,00		0,00	
7.	Změna stavu zásob vlastní výroby	508	0,00		0,00		0,00		0,00	
8.	Opravy a udržování	511	1 653 624,04		0,00		2 506 549,90		0,00	
9.	Cestovné	512	772 394,76		0,00		513 584,54		0,00	
10.	Náklady na reprezentaci	513	178 104,00		0,00		375 934,00		0,00	
11.	Aktivace vnitroorganizačních služeb	516	0,00		0,00		0,00		0,00	
12.	Ostatní služby	518	245 419 001,75		0,00		197 610 957,52		0,00	
13.	Mzdové náklady	521	37 185 758,00		0,00		34 279 844,00		0,00	
14.	Zákonné sociální pojistění	524	12 182 499,00		0,00		11 361 734,00		0,00	
15.	Jiné sociální pojistění	525	0,00		0,00		0,00		0,00	
16.	Zákonné sociální náklady	527	943 222,00		0,00		858 716,40		0,00	
17.	Jiné sociální náklady	528	34 848,20		0,00		31 036,70		0,00	
18.	Daň silniční	531	0,00		0,00		0,00		0,00	
19.	Daň z nemovitostí	532	4 866,00		0,00		4 866,00		0,00	
20.	Jiné daně a poplatky	538	46 160,00		0,00		42 208,00		0,00	
22.	Smluvní pokuty a úroky z prodlení	541	0,00		0,00		0,00		0,00	



Číslo položky	Název položky	SU	1		2		3		4
			BĚŽNÉ OBDOBÍ		MINULÉ OBDOBÍ				
			Hlavní činnost	Hosp. činnost	Hlavní činnost	Hosp. činnost			
23.	Jiné pokuty a penále	542	0,00	0,00	0,00	0,00	0,00	0,00	0,00
24.	Dary a jiná bezúplatná předání	543	0,00	0,00	0,00	0,00	0,00	0,00	0,00
25.	Prodaný materiál	544	0,00	0,00	0,00	0,00	0,00	0,00	0,00
26.	Manka a škody	547	0,00	0,00	0,00	0,00	0,00	0,00	0,00
27.	Tvorba fondů	548	0,00	0,00	0,00	0,00	0,00	0,00	0,00
28.	Odpisy dlouhodobého majetku	551	9 815 717,00	0,00	0,00	8 035 073,59	0,00	0,00	0,00
29.	Prodaný dlouhodobý nehmotný majetek	552	0,00	0,00	0,00	0,00	0,00	0,00	0,00
30.	Prodaný dlouhodobý hmotný majetek	553	0,00	0,00	0,00	0,00	0,00	0,00	0,00
31.	Prodané pozemky	554	0,00	0,00	0,00	0,00	0,00	0,00	0,00
32.	Tvorba a zúčtování rezerv	555	0,00	0,00	0,00	0,00	0,00	0,00	0,00
33.	Tvorba a zúčtování opravných položek	556	0,00	0,00	0,00	-8 713 022,44	0,00	0,00	0,00
34.	Náklady z vyřazených pohledávek	557	4 952 855,57	0,00	0,00	2 455 527,36	0,00	0,00	0,00
35.	Náklady z dočasněho dlouhodobého majetku	558	2 194 902,30	0,00	0,00	1 383 765,62	0,00	0,00	0,00
36.	Ostatní náklady z činnosti	549	4 502 896,21	0,00	0,00	4 108 187,20	0,00	0,00	0,00
II.	Finanční náklady		209 473,58	0,00	0,00	176 119,39	0,00	0,00	0,00
1.	Prodané cenné papíry a podíly	561	0,00	0,00	0,00	0,00	0,00	0,00	0,00
2.	Úroky	562	0,00	0,00	0,00	0,00	0,00	0,00	0,00
3.	Kurzové ztráty	563	20 147,68	0,00	0,00	14 515,31	0,00	0,00	0,00
4.	Náklady z přecenění reálnou hodnotou	564	0,00	0,00	0,00	0,00	0,00	0,00	0,00
5.	Ostatní finanční náklady	569	189 326,90	0,00	0,00	161 604,08	0,00	0,00	0,00
III.	Náklady na transfery		37 685 553 226,65	0,00	0,00	38 166 465 474,47	0,00	0,00	0,00
I.	Náklady vybraných ústředních vládních institucí na transfery	571	37 685 553 226,65	0,00	0,00	38 166 465 474,47	0,00	0,00	0,00
V.	Daň z příjmů		0,00	0,00	0,00	0,00	0,00	0,00	0,00
1.	Daň z příjmů	591	0,00	0,00	0,00	0,00	0,00	0,00	0,00
2.	Dodatečné odvody daně z příjmů	595	0,00	0,00	0,00	0,00	0,00	0,00	0,00

Číslo položky	Název položky	SU	1		2		3		4	
			BĚŽNÉ OBDOBÍ		Hosp. činnost		MINULÉ OBDOBÍ		Hosp. činnost	
			Hlavní činnost		Hlavní činnost		Hlavní činnost		Hlavní činnost	
B.	VÝNOSY CELKEM		46 036 500 015,33		0,00		40 800 525 307,98		0,00	
I.	Výnosy z činnosti		3 338 077 829,47		0,00		3 357 010 753,48		0,00	
1.	Výnosy z prodeje vlastních výrobků	601	0,00		0,00		0,00		0,00	
2.	Výnosy z prodeje služeb	602	292,62		0,00		502,00		0,00	
3.	Výnosy z pronájmu	603	8 905 138,32		0,00		9 199 768,20		0,00	
4.	Výnosy z prodaného zboží	604	0,00		0,00		0,00		0,00	
8.	Jiné výnosy z vlastních výkonů	609	0,00		0,00		0,00		0,00	
9.	Smluvní pokuty a úroky z prodlení	641	0,00		0,00		0,00		0,00	
10.	Jiné pokuty a penále	642	0,00		0,00		0,00		0,00	
11.	Výnosy z vyřazených pohledávek	643	0,00		0,00		7 000,00		0,00	
12.	Výnosy z prodeje materiálu	644	0,00		0,00		17 417,00		0,00	
13.	Výnosy z prodeje dlouhodobého nehmotného majetku	645	0,00		0,00		0,00		0,00	
14.	Výnosy z prodeje dlouhodobého hmotného majetku kromě pozemků	646	0,00		0,00		0,00		0,00	
15.	Výnosy z prodeje pozemků	647	0,00		0,00		0,00		0,00	
16.	Čerpání fondů	648	0,00		0,00		0,00		0,00	
17.	Ostatní výnosy z činnosti	649	3 329 172 398,53		0,00		3 347 785 068,28		0,00	
II.	Finanční výnosy		3 573 548,73		0,00		9 272 705,97		0,00	
1.	Výnosy z prodeje cenných papírů a podílů	661	0,00		0,00		0,00		0,00	
2.	Úroky	662	3 573 532,48		0,00		9 270 351,67		0,00	
3.	Kurzové zisky	663	16,25		0,00		2 354,30		0,00	
4.	Výnosy z přecenění reálnou hodnotou	664	0,00		0,00		0,00		0,00	
5.	Výnosy z dlouhodobého finančního majetku	665	0,00		0,00		0,00		0,00	
6.	Ostatní finanční výnosy	669	0,00		0,00		0,00		0,00	



Číslo položky	Název položky	SU	1		2		3		4	
			BĚŽNÉ OBDOBÍ		Hosp. činnost		MINULÉ OBDOBÍ		Hosp. činnost	
			Hlavní činnost				Hlavní činnost			
III.	Výnosy z daní a poplatků		12 581 185 963,07		0,00		24 760 135 296,58		0,00	
5.	Výnosy ze společných daní	535	0,00		0,00		0,00		0,00	
7.	Výnosy z energetických daní	537	0,00		0,00		0,00		0,00	
8.	Výnosy z daně silniční	536	0,00		0,00		5 234 159 504,18		0,00	
9.	Výnosy z ostatních daní a poplatků	539	12 581 185 963,07		0,00		19 525 975 792,40		0,00	
IV.	Výnosy z transferů		17 076 200 862,45		0,00		12 674 106 551,95		0,00	
1.	Výnosy vybraných ústečních vládních institucí z transferů	571	17 076 200 862,45		0,00		12 674 106 551,95		0,00	
V.	Výnosy ze sdílených daní a poplatků		13 037 461 811,51		0,00		0,00		0,00	
1.	Výnosy ze sdílené daně z příjmů fyzických osob	581	0,00		0,00		0,00		0,00	
2.	Výnosy ze sdílené daně z příjmů právnických osob	582	0,00		0,00		0,00		0,00	
3.	Výnosy ze sdílené daně z přidání hodnoty	584	0,00		0,00		0,00		0,00	
4.	Výnosy ze sdílených společných daní	585	7 262 471 830,09		0,00		0,00		0,00	
5.	Výnosy ze sdílených majetkových daní	586	0,00		0,00		0,00		0,00	
6.	Výnosy z ostatních sdílených daní a poplatků	588	5 774 989 981,52		0,00		0,00		0,00	
C.	VÝSLEDEK HOSPODÁŘENÍ		-		-		-		-	
1.	Výsledek hospodářství před zdaněním		7 999 752 685,00		0,00		2 346 955 643,34		0,00	
2.	Výsledek hospodářství běžného účetního období		7 999 752 685,00		0,00		2 346 955 643,34		0,00	

Okamžik sestavení:

04.02.2015 12:05:13 PM

Podpisový záznam:

Příloha

(v Kč na dvě desetinná místa)

sestavena k 31.12.2014

IČO
70856508
Rozpočtová kapitola
506

Název nadřízeného orgánu
Státní fond dopravní infrastrukt.

Název a sídlo účetní jednotky
SFDI
Sokolovská 278
190 00 Praha 9

A.1. Informace podle § 7 odst. 3 zákona (TEXT)

SFDI splňuje - účetnictví je vedeno v souladu se zásadou nepřetržitého trvání

A.2. Informace podle § 7 odst. 4 zákona (TEXT)

SFDI nezměnil způsoby oceňování, uspořádání a označení položek rozvahy a vzz souhlasí s vyhláškou č.410/2009 Sb.

A.3. Informace podle § 7 odst. 5 zákona (TEXT)

SFDI používá účetní metody v souladu s vyhláškou č.410/2009 Sb. a v souladu s ČÚS č.701-710

A.4. Informace podle § 7 odst. 5 zákona o stavu účtů v knize podrozvahových účtů

Číslo položky	Název položky	Podrozvah. účet	ÚČETNÍ OBDOBÍ	
			BĚŽNÉ	MINULÉ
P. I.	Majetek a závazky účetní jednotky		1 053 281,50	949 042,70
1.	Jiný drobný dlouhodobý nehmotný majetek	901	670 685,50	614 838,50
2.	Jiný drobný dlouhodobý hmotný majetek	902	382 596,00	334 204,20
3.	Ostatní majetek	903	0,00	0,00
P. II.	Vyřazené pohledávky a závazky		0,00	0,00
1.	Vyřazené pohledávky	911	0,00	0,00
2.	Vyřazené závazky	912	0,00	0,00
P. III.	Podmíněné pohledávky z důvodu užívání majetku jinou osobou		0,00	0,00
1.	Krátkodobé podmíněné pohledávky z důvodu úplatného užívání majetku jinou osobou	921	0,00	0,00
2.	Dlouhodobé podmíněné pohledávky z důvodu úplatného užívání majetku jinou osobou	922	0,00	0,00
3.	Krátkodobé podmíněné pohledávky z důvodu užívání majetku jinou osobou na základě smlouvy o výpůjčce	923	0,00	0,00
4.	Dlouhodobé podmíněné pohledávky z důvodu užívání majetku jinou osobou na základě smlouvy o výpůjčce	924	0,00	0,00
5.	Krátkodobé podmíněné pohledávky z důvodu užívání majetku jinou osobou z jiných důvodů	925	0,00	0,00
6.	Dlouhodobé podmíněné pohledávky z důvodu užívání majetku jinou osobou z jiných důvodů	926	0,00	0,00
P. IV.	Další podmíněné pohledávky		0,00	0,00
1.	Krátkodobé podmíněné pohledávky ze smluv o prodeji dlouhodobého majetku	931	0,00	0,00
2.	Dlouhodobé podmíněné pohledávky ze smluv o prodeji dlouhodobého majetku	932	0,00	0,00
3.	Krátkodobé podmíněné pohledávky z jiných smluv	933	0,00	0,00
4.	Dlouhodobé podmíněné pohledávky z jiných smluv	934	0,00	0,00
5.	Krátkodobé podmíněné pohledávky z nástrojů spolufinancovaných ze zahraničí	939	0,00	0,00
6.	Dlouhodobé podmíněné pohledávky z nástrojů spolufinancovaných ze zahraničí	941	0,00	0,00
7.	Krátkodobé podmíněné pohledávky ze vztahu k jiným zdrojům	942	0,00	0,00
8.	Dlouhodobé podmíněné pohledávky ze vztahu k jiným zdrojům	943	0,00	0,00
9.	Krátkodobé podmíněné úhrady pohledávek z přijatých zajištění	944	0,00	0,00
10.	Dlouhodobé podmíněné úhrady pohledávek z přijatých zajištění	945	0,00	0,00
11.	Krátkodobé podmíněné pohledávky ze soudních sporů, správních řízení a jiných řízení	947	0,00	0,00
12.	Dlouhodobé podmíněné pohledávky ze soudních sporů, správních řízení a jiných řízení	948	0,00	0,00
P. VI.	Podmíněné závazky z důvodu užívání cizího majetku		0,00	0,00
1.	Krátkodobé podmíněné závazky z operativního leasingu	961	0,00	0,00
2.	Dlouhodobé podmíněné závazky z operativního leasingu	962	0,00	0,00
3.	Krátkodobé podmíněné závazky z finančního leasingu	963	0,00	0,00
4.	Dlouhodobé podmíněné závazky z finančního leasingu	964	0,00	0,00
5.	Krátkodobé podmíněné závazky z důvodu užívání cizího majetku na základě smlouvy o výpůjčce	965	0,00	0,00

Číslo položky	Název položky	Podrozvah. účet	ÚČETNÍ OBDOBÍ	
			BĚŽNÉ	MINULÉ
6.	Dlouhodobé podmíněné závazky z důvodu užívání cizího majetku na základě smlouvy o výpůjčce	966	0,00	0,00
7.	Krátkodobé podmíněné závazky z důvodu užívání cizího majetku nebo jeho převzetí z jiných důvodů	967	0,00	0,00
8.	Dlouhodobé podmíněné závazky z důvodu užívání cizího majetku nebo jeho převzetí z jiných důvodů	968	0,00	0,00
P. VII.	Další podmíněné závazky		0,00	0,00
1.	Krátkodobé podmíněné závazky ze smluv o pořízení dlouhodobého majetku	971	0,00	0,00
2.	Dlouhodobé podmíněné závazky ze smluv o pořízení dlouhodobého majetku	972	0,00	0,00
3.	Krátkodobé podmíněné závazky z jiných smluv	973	0,00	0,00
4.	Dlouhodobé podmíněné závazky z jiných smluv	974	0,00	0,00
5.	Krátkodobé podmíněné závazky z nástrojů spolufinancovaných ze zahraničí	975	0,00	0,00
6.	Dlouhodobé podmíněné závazky z nástrojů spolufinancovaných ze zahraničí	976	0,00	0,00
7.	Krátkodobé podmíněné závazky vyplývající z právních předpisů a další činnosti moci zákonodárné, výkonné nebo	978	0,00	0,00
8.	Dlouhodobé podmíněné závazky vyplývající z právních předpisů a další činnosti moci zákonodárné, výkonné nebo	979	0,00	0,00
9.	Krátkodobé podmíněné závazky z poskytnutých garancí jednorázových	981	0,00	0,00
10.	Dlouhodobé podmíněné závazky z poskytnutých garancí jednorázových	982	0,00	0,00
11.	Krátkodobé podmíněné závazky z poskytnutých garancí ostatních	983	0,00	0,00
12.	Dlouhodobé podmíněné závazky z poskytnutých garancí ostatních	984	0,00	0,00
13.	Krátkodobé podmíněné závazky ze soudních sporů, správních řízení	985	0,00	0,00
14.	Dlouhodobé podmíněné závazky ze soudních sporů, správních řízení	986	0,00	0,00
P. VIII.	Ostatní podmíněná aktiva a ostatní podmíněná pasiva a vyrovnávací účty		0,00	0,00
1.	Ostatní krátkodobá podmíněná aktiva	991	0,00	0,00
2.	Ostatní dlouhodobá podmíněná aktiva	992	0,00	0,00
3.	Ostatní dlouhodobá podmíněná aktiva	993	0,00	0,00
4.	Ostatní dlouhodobá podmíněná pasiva	994	0,00	0,00
5.	Vyrovnávací účet k podrozvahovým účtům	999	1 053 281,50	949 042,70

A.5. Informace podle § 18 odst. 1 písm. c) zákona

Číslo položky	Název položky	ÚČETNÍ OBDOBÍ	
		BĚŽNÉ	MINULÉ
1.	Splatné závazky pojistného na sociálním zabezpečení a příspěvku na státní politiku zaměstnanosti	999 422,00	746 419,00
2.	Splatné závazky veřejného zdravotního pojištění	592 005,00	367 675,00
3.	Evidované daňové nedoplatky u místně příslušných finančních orgánů	744 639,00	399 457,00

A.6.	Informace podle § 19 odst. 5 písm. a) zákona (TEXT)
Od konce rozvahového dne do okamžiku účetní závěrky nenašly žádné skutečnosti, které by měly významný dopad na položky účetní závěrky	
A.7.	Informace podle § 19 odst. 5 písm. b) zákona (TEXT)
Ke konci rozvahového dne nebyly identifikovány žádné významné nejisté podmínky či situace.	
A.8.	Informace podle § 66 odst. 6 (TEXT)
Nedošlo k převodu nemovitostí a tudíž ani k podání návrhu na vklad do katastru.	
A.9.	Informace podle § 66 odst. 8 (TEXT)

Číslo položky	Název položky	Syntetický účet	ÚČETNÍ OBDOBÍ	
			BĚŽNÉ	MINULÉ
B.1.	Poskytnutí úvěru zajištěné zajišťovacím převodem aktiva	364	0,00	0,00
B.2.	Půjčky cenných papírů zajištěné převodem peněžních prostředků	364	0,00	0,00
B.3.	Prodej aktiva se současně sjednaným zpětným nákupem	364	0,00	0,00
B.4.	Nákup aktiva se současně sjednaným zpětným prodejem	364	0,00	0,00

Číslo položky	Název položky	ÚČETNÍ OBDOBÍ	
		BĚŽNÉ	MINULÉ
C.1.	Zvýšení stavu transferů na pořízení dlouhodobého majetku za běžné účetní období	0.00	0.00
C.2.	Snížení stavu transferů na pořízení dlouhodobého majetku ve věcné a časové souvislosti	0.00	0.00

D.1.	Počet jednotlivých věcí a souborů majetku nebo seznam tohoto majetku (ČÍSLO A TEXT)
D.2.	Celková výměra lesních pozemků s lesním porostem (ČÍSLO)
D.3.	Výše ocenění celkové výměry lesních pozemků s lesním porostem ve výši 57 Kč/m ² (ČÍSLO)
D.4.	Výměra lesních pozemků s lesním porostem oceněným jiným způsobem (ČÍSLO)
D.5.	Výše ocenění lesních pozemků s lesním porostem oceněným jiným způsobem (ČÍSLO)
D.6.	Průměrná výše ocenění výměry lesních pozemků s lesním porostem oceněných jiným způsobem (ČÍSLO)
D.7.	Komentář k ocenění lesních pozemků jiným způsobem (ČÍSLO A TEXT)

E.1.	Doplňující informace k položkám rozvahy (TEXT)		Částka
K položce	Doplňující informace		

E.2. Doplnující informace k položkám výkazu zisku a ztráty (TEXT)		Číslo
K položce	Doplnující informace	

E.3. Doplnující informace k položkám přehledu o peněžních tocích (TEXT)		Částka
K položce	Doplňující informace	

E.4. Doplnující informace k položkám přehledu o změnách vlastního kapitálu (TEXT)		Částka
K položce	Doplnující informace	

Fond kulturních a sociálních potřeb ZÁKLADNÍ

F. Doplnující informace k fondům účetní jednotky

BĚŽNÉ ÚČETNÍ OBDOBÍ	
Číslo	Položka
A.I.	Počáteční stav fondu
A.II.	Tvorba fondu
	1. Základní přiděl
	2. Spiatky půjček na bytové účely poskytnutých do konce roku 1992
	3. Náhrady škod a pojistná plnění od pojišťoven vztahující se k majetku pořízenému z fondu
	4. Peněžní a jiné dary určené do fondu
	5. Ostatní tvorba fondu
A.III.	Čerpání fondu
	1. Půjčky na bytové účely
	2. Stravování
	3. Rekreace
	4. Kultura, tělovýchova a sport
	5. Sociální výpomoci a půjčky
	6. Poskytnuté peněžní dary
	7. Úhrada příspěvku na penzijní připojištění
	8. Úhrada částí pojistného na soukromé životní pojištění
	9. Ostatní užití fondu
A.IV.	Konečný stav fondu

Rezervní fond **ORGANIZAČNÍ SLOŽKY STÁTU**

F. Doplňující informace k fondům účetní jednotky

Číslo		Položka	BĚŽNÉ ÚČETNÍ OBDOBÍ	
B.I.		Název		
B.II.		Počáteční stav fondu		
		Tvorba fondu		
		1. Prostředky poskytnuté ze zahraničí - účelové		
		2. Peněžní dary - účelové		
		3. Prostředky poskytnuté ze zahraničí - neúčelové		
		4. Peněžní dary - neúčelové		
		5. Odvody neoprávněné použité nebo zadrženy peněžních prostředků		
		6. Příjmy z prodeje majetku, který organizační složka státu nabyla darem nebo děděním		
		7. Příjmy z prodeje majetku státu, s kterým je příslušné hospodařit Ministerstvo obrany		
B.III.		Čerpání fondu		
		1. Prostředky poskytnuté ze zahraničí - účelové		
		2. Peněžní dary - účelové		
		3. Prostředky poskytnuté ze zahraničí - neúčelové		
		4. Peněžní dary - neúčelové		
		5. Výdaje na reprodukci majetku		
		6. Výdaje na reprodukci majetku Ministerstva obrany		
		7. Ostatní čerpání		
B.IV.		Konečný stav fondu		

Rezervní fond
STÁTNÍ PŘÍSPĚVKOVÉ ORGANIZACE

F. Doplňující informace k fondům účetní jednotky

Položka			BĚŽNÉ ÚČETNÍ OBDOBÍ
Číslo	Název		
C.I.	Počáteční stav fondu	0,00	
C.II.	Tvorba fondu	0,00	
	1. Zlepšený výsledek hospodaření	0,00	
	2. Nespoteřebované dotace z rozpočtu Evropské unie	0,00	
	3. Nespoteřebované dotace z mezinárodních smluv	0,00	
	4. Peněžní prostředky poskytnuté ze zahraničí - účelové	0,00	
	5. Peněžní prostředky poskytnuté ze zahraničí - neúčelové	0,00	
	6. Peněžní dary - účelové	0,00	
	7. Peněžní dary - neúčelové	0,00	
	8. Ostatní tvorba	0,00	
C.III.	Čerpání fondu	0,00	
	1. Úhrada zhoršeného výsledku hospodaření	0,00	
	2. Úhrada sankcí	0,00	
	3. Doplnění fondu reprodukce majetku se souhlasem zřizovatele	0,00	
	4. Překlenutí časového nesouladu mezi výnosy a náklady	0,00	
	5. Peněžní prostředky poskytnuté ze zahraničí - účelové	0,00	
	6. Peněžní dary - účelové	0,00	
	7. Ostatní čerpání	0,00	
C.IV.	Konečný stav fondu	0,00	

**Fond reprodukce majetku
STÁTNÍ PŘÍSPĚVKOVÉ ORGANIZACE**

F. Doplňující informace k fondům účetní jednotky

Číslo		Položka		BĚŽNÉ ÚČETNÍ OBDOBÍ
		Název		
E.I.	Počáteční stav fondu			0,00
E.II.	Tvorba fondu			0,00
	1. Zlepšený hospodářský výsledek			0,00
	2. Ve výši odpisů dlouhodobého nehmotného a hmotného majetku			0,00
	3. Ve výši výnosů z prodeje dlouhodobého movitého nehmotného a hmotného majetku			0,00
	4. Peněžní dary			0,00
	5. Ve výši výnosů povolených veřejných sbírek určených na pořízení a technické zhodnocení nehmotného a hmotného dlouhodobého majetku			0,00
	6. Ve výši výnosů z prodeje nemovitého majetku, který příspěvková organizace nabyla ve prospěch státu darem nebo děděním			0,00
	7. Prospědky poskytnuté ze zahraničí určené účelově na pořízení a technické zhodnocení nehmotného a hmotného dlouhodobého majetku			0,00
	8. Ostatní			0,00
E.III.	Čerpání fondu			0,00
	1. Financování pořízení a technického zhodnocení hmotného a nehmotného dlouhodobého majetku			0,00
	2. Financování oprav a udržování hmotného a nehmotného dlouhodobého i krátkodobého majetku			0,00
	3. Pořízení hmotného a nehmotného krátkodobého majetku			0,00
	4. Úhrada přijatých úvěrů			0,00
E.IV.	Konečný stav fondu			0,00

Investiční fond
PŘÍSPĚVKOVÉ ORGANIZACE ZŘÍZOVANÉ ÚZEMNÍMI SAMOSPRÁVNÝMI CELKY A SVAZKY OBCÍ

F. Doplňující informace k fondům účetní jednotky

Číslo		Položka	BĚŽNÉ ÚČETNÍ OBDOBÍ
F.I.	Počáteční stav fondu	Název	0,00
F.II.	Tvorba fondu		0,00
	1. Ve výši odpisů dlouhodobého nehmotného a hmotného majetku		0,00
	2. Investiční dotace z rozpočtu zřizovatele		0,00
	3. Investiční příspěvky ze statních fondů		0,00
	4. Ve výši výnosů z prodeje svěřeného dlouhodobého hmotného majetku		0,00
	5. Dary a příspěvky od jiných subjektů		0,00
	6. Ve výši výnosů z prodeje majetku ve vlastnictví příspěvkové organizace		0,00
	7. Převody z rezervního fondu		0,00
F.III.	Čerpání fondu		0,00
	1. Financování investičních výdajů		0,00
	2. Úhrada investičních úvěrů nebo půjček		0,00
	3. Odvod do rozpočtu zřizovatele		0,00
	4. Posílení zdrojů určených k financování údržby a oprav majetku		0,00
F.IV.	Konečný stav fondu		0,00

Ostatní fondy
ÚZEMNÍ SAMOSPRÁVNÉ CELKY

F. Doplňující informace k fondům účetní jednotky

Číslo		Položka	BÉŽNÉ ÚČETNÍ OBDOBÍ
G.I.		Název	
G.I.		Počáteční stav fondu	0,00
G.II.		Tvorba fondu	0,00
		1. Přebytky hospodaření z minulých let	0,00
		2. Příjmy běžného roku, které nejsou určeny k využití v běžném roce	0,00
		3. Převody prostředků z rozpočtu během roku do účelových peněžních fondů	0,00
		4. Ostatní tvorba fondu	0,00
G.III.		Čerpání fondu	0,00
G.IV.		Konečný stav fondu	0,00

G. Doplňující informace k položce „A.II.3. Stavby“ výkazu rozvahy

Číslo položky	Název položky	ÚČETNÍ OBDOBÍ			
		BĚŽNÉ		NETTO	MINULÉ
		BRUTTO	KOREKCE		
G.	Stavby	175 456 209,39	-36 414 220,00	139 041 989,39	140 071 679,38
G.1.	Bytové domy a bytové jednotky	0,00	0,00	0,00	0,00
G.2.	Budovy pro služby obyvatelstvu	0,00	0,00	0,00	0,00
G.3.	Jiné nebytové domy a nebytové jednotky	175 456 209,39	-36 414 220,00	139 041 989,39	140 071 679,38
G.4.	Komunikace a veřejné osvětlení	0,00	0,00	0,00	0,00
G.5.	Jiné inženýrské sítě	0,00	0,00	0,00	0,00
G.6.	Ostatní stavby	0,00	0,00	0,00	0,00

H. Doplňující informace k položce „A.II.1. Pozemky“ výkazu rozvahy

Číslo položky	Název položky	ÚČETNÍ OBDOBÍ			
		BĚŽNÉ		NETTO	MINULÉ
		BRUTTO	KOREKCE		
H.	Pozemky	2 608 650,00	0,00	2 608 650,00	2 608 650,00
H.1.	Stavební pozemky	0,00	0,00	0,00	0,00
H.2.	Lesní pozemky	0,00	0,00	0,00	0,00
H.3.	Zahrady, pastviny, louky, rybníky	0,00	0,00	0,00	0,00
H.4.	Zastavěná plocha	0,00	0,00	0,00	0,00
H.5.	Ostatní pozemky	2 608 650,00	0,00	2 608 650,00	2 608 650,00

I. Doplňující informace k položce A.II.4. Náklady z přecenění reálnou hodnotou výkazu zisku a ztráty

Číslo položky	Název položky	ÚČETNÍ OBDOBÍ	
		BĚŽNÉ	MINULÉ
I.	Náklady z přecenění reálnou hodnotou	0,00	0,00
I.1.	Náklady z přecenění reálnou hodnotou majetku určeného k prodeji podle § 64	0,00	0,00
I.2.	Ostatní náklady z přecenění reálnou hodnotou	0,00	0,00

J. Doplňující informace k položce B.II.4. Výnosy z přecenění reálnou hodnotou výkazu zisku a ztráty

Číslo položky	Název položky	ÚČETNÍ OBDOBÍ	
		BĚŽNÉ	MINULÉ
J.	Výnosy z přecenění reálnou hodnotou	0.00	0.00
J.1.	Výnosy z přecenění reálnou hodnotou majetku určeného k prodeji podle § 54	0.00	0.00
J.2.	Ostatní výnosy z přecenění reálnou hodnotou	0.00	0.00

L. Doplňující informace o projektech partnerství veřejného a soukromého sektoru

Základní údaje							Ocenění pořizovaného majetku dle smlouvy
Projekt	Druh projekt u	Datum uzavření smlouvy	Dodavatel Obchodní firma	IČ	Stavební fáze		
					Rok zahájení	Rok ukončení	
1	2	3	4	5	6	7	8

Výdaje vynaložené na pořízení majetku				
t-4	t-3	t-2	t-1	Celkem
9	10	11	12	13

Platby za dostupnost														
Počátek	Konec	t-4	v tom:		t-3	v tom:		t-2	v tom:		t-1	v tom:		Výdaje na pořízení majetku celkem
			Výdaje na pořízení majetku			Výdaje na pořízení majetku			Výdaje na pořízení majetku			Výdaje na pořízení majetku		
14	15	16	17	18	19	20	21	22	23	24				

Další platby a plnění zadavatele				
t-4	t-3	t-2	t-1	Celkem
25	26	27	28	29

M. Doplnující informace k příjmům a výdajům

Číslo položky	Název položky	ÚČETNÍ OBDOBÍ	
		BĚŽNÉ	MINULÉ
A.	PENĚŽNÍ TOKY Z PROVOZNÍ ČINNOSTI		
A.1.	PŘÍJMY CELKEM	0,00	0,00
I.	Příjmy z daní	0,00	0,00
II.	Příjmy ze sociálních příspěvků	0,00	0,00
III.	Příjmy z transferů	0,00	0,00
	1. Příjmy z transferů od zahraničních vlád - běžné	0,00	0,00
	2. Příjmy z transferů od zahraničních vlád - kapitálové	0,00	0,00
	3. Příjmy z transferů od mezinárodních organizací - běžné	0,00	0,00
	4. Příjmy z transferů od mezinárodních organizací - kapitálové	0,00	0,00
	5. Příjmy z transferů od institucí vládního sektoru - běžné	0,00	0,00
	6. Příjmy z transferů od institucí vládního sektoru - kapitálové	0,00	0,00
IV.	Jiné příjmy z provozní činnosti	0,00	0,00
	1. Úroky	0,00	0,00
	2. Podíly na zisku	0,00	0,00
	3. Nájemné	0,00	0,00
	4. Jiné příjmy z vlastnictví	0,00	0,00
	5. Uskutečněný prodej zboží a služeb na tržním principu	0,00	0,00
	6. Správní poplatky	0,00	0,00
	7. Jiné příjmy z prodeje zboží a služeb	0,00	0,00
	8. Pokuty, penále a propadnutí	0,00	0,00
	9. Dary - běžné	0,00	0,00
	10. Dary - kapitálové	0,00	0,00
	11. Ostatní příjmy	0,00	0,00
A.2.	VÝDAJE CELKEM	0,00	0,00
V.	Výdaje na náhrady zaměstnancům	0,00	0,00
	1. Mzdy a platy peněžní	0,00	0,00
	2. Zboží a služby poskytované zaměstnancům	0,00	0,00
	3. Sociální příspěvky	0,00	0,00
VI.	Výdaje na nákupy zboží a služeb	0,00	0,00
VII.	Výdaje na úroky	0,00	0,00
	1. Výdaje na úroky institucím vládního sektoru	0,00	0,00
	2. Ostatní výdaje na úroky	0,00	0,00
VIII.	Výdaje na transfery podnikatelským subjektům jiné než investiční	0,00	0,00

Číslo položky	Název položky	ÚČETNÍ OBDOBÍ	
		BĚŽNÉ	MINULÉ
IX.	Výdaje na transfery	0,00	0,00
1.	Výdaje na transfery zahraničním vládam - běžné	0,00	0,00
2.	Výdaje na transfery zahraničním vládam - kapitálové	0,00	0,00
3.	Výdaje na transfery mezinárodním organizacím - běžné	0,00	0,00
4.	Výdaje na transfery mezinárodním organizacím - kapitálové	0,00	0,00
5.	Výdaje na transfery jednotkám vládního sektoru - běžné	0,00	0,00
6.	Výdaje na transfery jednotkám vládního sektoru - kapitálové	0,00	0,00
X.	Výdaje na sociální dávky	0,00	0,00
1.	Dávky sociálního zabezpečení	0,00	0,00
2.	Dávky sociální pomoci	0,00	0,00
3.	Sociální dávky zaměstnavatelů	0,00	0,00
XI.	Jiné výdaje z provozní činnosti	0,00	0,00
1.	Podíly na zisku	0,00	0,00
2.	Nájemné	0,00	0,00
3.	Ostatní výdaje - běžné	0,00	0,00
4.	Ostatní výdaje - kapitálové	0,00	0,00
B.	PENĚŽNÍ TOKY Z INVESTIC DO NEFINANČNÍCH AKTIV	0,00	0,00
B.1.	Nákupy dlouhodobého hmotného a nehmotného majetku	0,00	0,00
I.	Kulturní předměty	0,00	0,00
II.	Pozemky, ložiska nerostů a emisní povolenky	0,00	0,00
III.	Ostatní nákupy dlouhodobého hmotného a nehmotného majetku	0,00	0,00
B.2.	Prodeje dlouhodobého hmotného a nehmotného majetku	0,00	0,00
I.	Kulturní předměty	0,00	0,00
II.	Pozemky, ložiska nerostů a emisní povolenky	0,00	0,00
III.	Ostatní prodeje dlouhodobého hmotného a nehmotného majetku	0,00	0,00
C.	SALDO Z NEFINANČNÍCH PENEŽNÍCH TOKŮ	0,00	0,00
D.	PENĚŽNÍ TOKY Z FINANCOVÁNÍ	0,00	0,00
D.1.	Čistá změna finančních aktiv jiných než oběživo a depozita	0,00	0,00
I.	Nákupy finančních aktiv jiných než oběživo a depozita (+)	0,00	0,00
II.	Prodeje finančních aktiv jiných než oběživo a depozita (-)	0,00	0,00
III.	Poskytnuté půjčky (+)	0,00	0,00
IV.	Spátky poskytnutých půjček (-)	0,00	0,00

Číslo položky	Název položky	ÚČETNÍ OBDOBÍ	
		BĚŽNÉ	MINULÉ
D.2.	Čistá změna stavu přijatých půjček a vydaných dluhopisů	0,00	0,00
I.	Přijaté půjčky (+)	0,00	0,00
II.	Splátky přijatých půjček (-)	0,00	0,00
III.	Vydané dluhopisy (+)	0,00	0,00
IV.	Splátky vydaných dluhopisů (-)	0,00	0,00
E.	Čistá změna oběživa a depozit (nárůst (+) / pokles (-))	0,00	0,00

Specifikace mzdových nákladů
Organizační složky státu

N. Doplňující informace k položce výkazu zisku a ztráty "A.1.13. Mzdové náklady"

Číslo položky	Název položky	Wzrostový náklad					
		1	2	3	4	5	6
		Běžné účetní období	Minulé účetní období	Běžné účetní období	Minulé účetní období	Běžné účetní období	Minulé účetní období
N1.1.	Platy zaměstnanců v pracovním poměru	0,00	0,00	0,00	0,00	0,00	0,00
N1.2.	Platy zaměstnanců odměňovaných službu a složek ve služebním poměru	0,00	0,00	0,00	0,00	0,00	0,00
N1.3.	Platy státních zaměstnanců ve správních úřadech (podle služebního zákona)	0,00	0,00	0,00	0,00	0,00	0,00
N1.4.	Platy zaměstnanců v pracovním poměru odvozených od právního ústředního úřadu	0,00	0,00	0,00	0,00	0,00	0,00
N1.5.	Ostatní platy (tržní refundace jiným organizacím)	0,00	0,00	0,00	0,00	0,00	0,00
N1.6.	Ostatní osobní výdaje	0,00	0,00	0,00	0,00	0,00	0,00
N1.7.	Platy představitelů státní moci a národních orgánů	0,00	0,00	0,00	0,00	0,00	0,00
N1.8.	Odsupné	0,00	0,00	0,00	0,00	0,00	0,00
N1.9.	Oslavné	0,00	0,00	0,00	0,00	0,00	0,00
N1.10.	Ochranné	0,00	0,00	0,00	0,00	0,00	0,00
N1.11.	Náležitosti osob vykonávajících vojenskou službu a další vojenskou službu	0,00	0,00	0,00	0,00	0,00	0,00
N1.12.	Ostatní platby za provedenou práci jiného nezastupujícího	0,00	0,00	0,00	0,00	0,00	0,00
N1.13.	Mzdové náhrady	0,00	0,00	0,00	0,00	0,00	0,00
N1.14.	Náhrady mezd v době nemoci	0,00	0,00	0,00	0,00	0,00	0,00
N1.15.	Náhrady a příspěvky související s výkonem úřední funkce a funkce soudce	0,00	0,00	0,00	0,00	0,00	0,00
N1.16.	Náhrady zvýšených nákladů, spojených s výkonem funkce v zahraničí	0,00	0,00	0,00	0,00	0,00	0,00

Specifikace mzdových nákladů

Územní samosprávné celky, svazky obcí

[illegible]

Přehled o peněžních tocích

(v Kč na dvě desetinná místa)

sestavena k 31.12.2014

Název nadřízeného orgánu
Státní fond dopravní infrastruktury

IČO
70856508
Rozpočtová kapitola
506

Název a sídlo účetní jednotky
SFDI
Sokolovská 278
190 00 Praha 9

Číslo položky	Název položky	Účetní období
P.	Stav peněžních prostředků k 1. lednu	8 823 140 622,38
A.	Peněžní toky z provozní činnosti	7 283 041 554,36
Z.	Výsledek hospodaření před zdaněním	7 999 752 685,00
A.I.	Úpravy o nepeněžní operace (+ / -)	5 098 487,11
A.I.1.	Odpisy dlouhodobého majetku	9 815 717,00
A.I.2.	Změna stavu opravných položek	-4 717 229,89
A.I.3.	Změna stavu rezerv	0,00
A.I.4.	Zisk (ztráta) z prodeje dlouhodobého majetku	0,00
A.I.5.	Výnosy z dividend a podílů na zisku	0,00
A.I.6.	Ostatní úpravy o nepeněžní operace	0,00
A.II.	Peněžní toky ze změny oběžných aktiv a krátkodobých závazků (+ / -)	-721 809 617,75
A.II.1.	Změna stavu krátkodobých pohledávek	-531 991 750,65
A.II.2.	Změna stavu krátkodobých závazků	-193 229 948,51
A.II.3.	Změna stavu zásob	3 412 081,41
A.II.4.	Změna stavu krátkodobého finančního majetku	0,00
A.III.	Zaplacená daň z příjmů včetně doměrků (-)	0,00
A.IV.	Přijaté dividendy a podíly na zisku	0,00
B.	Peněžní toky z dlouhodobých aktiv	-4 574 373,01
B.I.	Výdaje na pořízení dlouhodobých aktiv	-4 574 373,01
B.II.	Příjmy z prodeje dlouhodobých aktiv	0,00
B.II.1.	Příjmy z privatizace státního majetku	0,00
B.II.2.	Příjmy z prodeje majetku Pozemkového fondu České republiky	0,00
B.II.3.	Příjmy z prodeje dlouhodobého majetku určeného k prodeji	0,00
B.II.4.	Ostatní příjmy z prodeje dlouhodobých aktiv	0,00
B.III.	Ostatní peněžní toky z dlouhodobých aktiv (+ / -)	0,00
C.	Peněžní toky z vlastního kapitálu, dlouhodobých závazků a dlouhodobých pohledávek	4 640 960,89
C.I.	Peněžní toky vyplývající ze změny vlastního kapitálu (+ / -)	4 640 960,89
C.II.	Změna stavu dlouhodobých závazků (+ / -)	0,00
C.III.	Změna stavu dlouhodobých pohledávek (+ / -)	0,00
F.	Celková změna stavu peněžních prostředků	7 283 108 142,24
H.	Příjmové a výdajové účty rozpočtového hospodaření (+ / -)	0,00
R.	Stav peněžních prostředků k rozvahovému dni	16 106 248 764,62

Okamžik sestavení:
Podpisový záznam:

4.2.2015 11:53:57

Přehled o změnách vlastního kapitálu

(v Kč na dvě desetinná místa)

sestavena k 31.12.2014

IČO
70856508
Rozpočtová kapitola
506

Název nadřazeného orgánu
Státní fond dopravní infrastrukt.

Název a sídlo účetní jednotky

SFDI
Sokolovská 278
190 00 Praha 9

Číslo položky	Název položky	1	2	3	4
		Minulé období	Zvýšení stavu	Snížení stavu	Běžné období
A.	Vlastní kapitál celkem	9 592 969 122,87	48 112 478 775,07	40 108 085 129,18	17 597 362 768,56
A.I.	Jmění účetní jednotky a upravující položky	3 810 174 707,34	4 717 229,89	141 511,00	3 814 750 426,23
A.I.	Jmění účetní jednotky	3 870 938 114,53	4 717 229,89	0,00	3 875 655 344,42
	1. Změna, vznik nebo zánik příslušnosti hospodařit s majetkem státu	0,00	0,00	0,00	0,00
	2. Svéření majetku příspěvkové organizaci	0,00	0,00	0,00	0,00
	3. Bezúplatné převody	0,00	0,00	0,00	0,00
	4. Investiční transfery	0,00	0,00	0,00	0,00
	5. Dary	0,00	0,00	0,00	0,00
	6. Ostatní	0,00	4 717 229,89	0,00	0,00
A.II.	Fond privatizace	0,00	0,00	0,00	0,00
A.III.	Transfery na pořízení dlouhodobého majetku	219 800,49	0,00	141 511,00	78 289,49
	1. Svéření majetku příspěvkové organizaci	0,00	0,00	0,00	0,00
	2. Bezúplatné převody	0,00	0,00	0,00	0,00
	3. Investiční transfery	0,00	0,00	141 511,00	0,00
	4. Dary	0,00	0,00	0,00	0,00
	5. Snížení investičních transferů ve věcné a časové souvislosti	0,00	0,00	0,00	0,00
	6. Ostatní	0,00	0,00	0,00	0,00
A.IV.	Kurzové rozdíly	0,00	0,00	0,00	0,00
A.V.	Oceňovací rozdíly při prvotním použití metody	-49 376 954,06	0,00	0,00	-49 376 954,06
	1. Opravné položky k pohledávkám	0,00	0,00	0,00	0,00
	2. Odpisy	0,00	0,00	0,00	0,00
	3. Ostatní	0,00	0,00	0,00	0,00

Číslo položky	Název položky	1		2		3		4	
		Minulé období		Zvýšení stavu		Snižování stavu		Běžné období	
A. VI.	Jiné oceňovací rozdíly	0,00		0,00		0,00		0,00	
	1. Oceňovací rozdíly u cenných papírů a podílů	0,00		0,00		0,00		0,00	
	2. Oceňovací rozdíly u majetku určeného k prodeji	0,00		0,00		0,00		0,00	
	3. Ostatní	0,00		0,00		0,00		0,00	
A. VII.	Opravy minulých období	-11 606 253,62		0,00		0,00		-11 606 253,62	
	1. Opravy minulého účetního období	0,00		0,00		0,00		0,00	
	2. Opravy předchozích účetních období	0,00		0,00		0,00		0,00	
B.	Fondy účetní jednotky	85 421,90		1 163 093,96		1 097 851,96		150 663,90	
C.	Výsledek hospodaření	5 782 708 993,43		48 106 598 451,22		40 106 845 766,22		13 782 461 678,43	
D.	Příjmový a výdajový účet rozpočtového hospodaření	0,00		0,00		0,00		0,00	

Okamžik sestavení:
Podpisový záznam:

4.2.2015 11:52:33

**VÝKAZ PRO HODNOCENÍ PLNĚNÍ ROZPOČTU SPRÁVCŮ KAPITOL,
JIMI ZŘÍZENÝCH ORGANIZAČNÍCH SLOŽEK STÁTU A
STÁTNÍCH FONDŮ**

sestavený k 31.12.2014
(v Kč na dvě desetinná místa)

Rok	Měsíc	IČO
2014	prosinec	70856508

Název nadřízeného orgánu: Státní fond dopravní infrastrukt.
Název a sídlo vykazující jednotky: SFDI
Sokolovská 278
190 00 Praha 9

Kapitola: 506

I. Rozpočtové příjmy

Paragraf	Položka	Schválený rozpočet	Rozpočet po změnách	Výsledek od počátku roku
a	b	1	2	3
0000	1221	7 500 000 000,00	7 500 000 000,00	7 262 471 830,09
0000	1321	5 200 000 000,00	5 200 000 000,00	5 774 989 981,52
0000	1322	3 900 000 000,00	3 900 000 000,00	3 951 086 203,00
0000	2111	0,00	0,00	3 261,62
0000	2114	8 000 000 000,00	8 000 000 000,00	8 421 185 591,07
0000	2132	0,00	8 905 138,00	8 850 138,32
0000	2141	0,00	0,00	4 156 128,16
0000	2212	0,00	0,00	241 770 475,00
0000	2221	0,00	127 119 673,00	127 119 673,94
0000	2222	0,00	0,00	454 192 831,63
0000	2229	0,00	1 856 766 322,77	1 856 745 522,16
0000	2322	0,00	0,00	85 022,96
0000	2328	0,00	0,00	0,00
0000	2329	0,00	0,00	106 875 543,37
0000	2412	0,00	205 669 268,22	84 068 952,16
0000	2459	0,00	1 174 462 277,00	0,00
0000	4116	9 027 778 000,00	14 738 928 254,16	13 753 858 556,84
0000	4216	23 363 029 000,00	33 883 722 321,91	17 461 857 379,20
0000	4218	0,00	620 389,00	625 047,83
0000	****	56 990 807 000,00	76 596 193 645,06	59 512 832 138,87
000*	****	56 990 807 000,00	76 596 193 645,06	59 512 832 138,87
00**	****	56 990 807 000,00	76 596 193 645,06	59 512 832 138,87
0***	****	56 990 807 000,00	76 596 193 645,06	59 512 832 138,87
****	****	56 990 807 000,00	76 596 193 645,06	59 512 832 138,87

II. Rozpočtové výdaje a financování

Třída	Paragraf	Polozka a	Schválený rozpočet	Rozpočet po změnách	Konečný rozpočet výdajů	Výsledek od počátku roku
	a	b	1	2	3	4
Neinves. příspěvky ostat.	2211	5339	3 792 800 000,00	4 092 800 000,00	4 092 800 000,00	4 021 058 873,33
Běžné výdaje celkem - třída 5	2211	5***	3 792 800 000,00	4 092 800 000,00	4 092 800 000,00	4 021 058 873,33
Invest. příspěv. ostatním	2211	6359	8 956 798 000,00	7 589 258 528,74	7 589 258 528,74	2 877 879 245,51
Kapitálové výdaje celkem - třída 6	2211	6***	8 956 798 000,00	7 589 258 528,74	7 589 258 528,74	2 877 879 245,51
	2211	****	12 749 598 000,00	11 682 058 528,74	11 682 058 528,74	6 898 938 118,84
Neinvestiční transf.	2212	5321	100 000 000,00	100 000 000,00	100 000 000,00	99 912 573,40
Neinvestiční transf.	2212	5323	0,00	191 157 000,00	191 157 000,00	174 920 648,89
Neinves. příspěvky ostat.	2212	5339	7 000 484 000,00	7 757 344 037,00	7 757 344 037,00	7 398 769 753,34
Běžné výdaje celkem - třída 5	2212	5***	7 100 484 000,00	8 048 501 037,00	8 048 501 037,00	7 673 602 975,63
Investiční transf.	2212	6341	0,00	148 223 000,00	148 223 000,00	144 159 936,20
Investiční transf.	2212	6342	114 636 000,00	114 638 000,00	114 638 000,00	113 529 917,35
Invest. příspěv. ostatním	2212	6359	15 783 940 000,00	16 634 294 909,61	16 634 294 909,61	8 219 423 546,75
Kapitálové výdaje celkem - třída 6	2212	6***	15 898 578 000,00	16 897 155 909,61	16 897 155 909,61	8 477 113 400,30
	2212	****	22 998 062 000,00	24 945 656 946,61	24 945 656 946,61	16 150 716 375,93
Neinvestiční transf.	2219	5321	30 000 000,00	10 472 000,00	10 472 000,00	4 083 000,00
Neinvestiční transf.	2219	5323	0,00	3 000 000,00	3 000 000,00	1 528 970,25
Neinves. příspěvky ostat.	2219	5339	2 975 370 000,00	2 714 550 000,00	2 714 550 000,00	2 648 333 813,80
Běžné výdaje celkem - třída 5	2219	5***	3 005 370 000,00	2 726 022 000,00	2 726 022 000,00	2 653 945 784,05
Investiční transf.	2219	6341	570 000 000,00	583 643 743,00	583 643 743,00	329 817 737,18
Investiční transf.	2219	6342	0,00	15 287 000,00	15 287 000,00	14 845 000,00
Invest. příspěv. ostatním	2219	6359	402 642 000,00	546 291 000,00	546 291 000,00	226 316 269,77
Ostatní investič. převody	2219	6790	0,00	41 055,00	41 055,00	41 055,00
Kapitálové výdaje celkem - třída 6	2219	6***	972 642 000,00	1 145 282 798,00	1 145 282 798,00	571 020 061,95
	2219	****	3 978 012 000,00	3 873 284 798,00	3 873 284 798,00	3 224 965 846,00
	221*	****	39 726 672 000,00	40 501 000 273,35	40 501 000 273,35	26 274 620 340,77
Invest. příspěv. ostatním	2231	6359	667 553 000,00	816 032 000,00	816 032 000,00	263 090 790,24
Kapitálové výdaje celkem - třída 6	2231	6***	667 553 000,00	816 032 000,00	816 032 000,00	263 090 790,24
	2231	****	667 553 000,00	816 032 000,00	816 032 000,00	263 090 790,24
Invest. příspěv. ostatním	2239	6359	0,00	2 520 000,00	2 520 000,00	0,00
Kapitálové výdaje celkem - třída 6	2239	6***	0,00	2 520 000,00	2 520 000,00	0,00
	2239	****	0,00	2 520 000,00	2 520 000,00	0,00
	223*	****	667 553 000,00	818 552 000,00	818 552 000,00	263 090 790,24
Ost. neinvestiční transf.	2241	5219	10 935 709 000,00	12 687 379 000,00	12 687 379 000,00	12 542 082 618,65
Neinvestiční půjč. prostř.	2241	5619	0,00	4 000 000,00	4 000 000,00	1 771 681,50
Běžné výdaje celkem - třída 5	2241	5***	10 935 709 000,00	12 691 379 000,00	12 691 379 000,00	12 543 854 300,15
Ostat. investiční transf.	2241	6319	18 994 373 000,00	12 811 743 360,66	12 811 743 360,66	12 384 809 704,68
Investiční transf.	2241	6341	346 000 000,00	370 500 000,00	370 500 000,00	27 226 872,00
Investiční transf.	2241	6342	50 000 000,00	398 000 000,00	398 000 000,00	307 485 322,07
Investiční půjč. prostř.	2241	6419	0,00	68 926 000,00	68 926 000,00	67 744 199,50
Kapitálové výdaje celkem - třída 6	2241	6***	19 390 373 000,00	13 649 169 360,66	13 649 169 360,66	12 787 266 098,25
	2241	****	30 326 082 000,00	26 340 548 360,66	26 340 548 360,66	25 331 120 398,40
Ost. neinvestiční transf.	2249	5219	0,00	41 641 000,00	41 641 000,00	18 190 900,00
Běžné výdaje celkem - třída 5	2249	5***	0,00	41 641 000,00	41 641 000,00	18 190 900,00
Ostat. investiční transf.	2249	6319	0,00	2 734 000,00	2 734 000,00	2 322 568,00
Ostatní investič. převody	2249	6790	0,00	5 005 742,66	5 005 742,66	5 005 742,66
Kapitálové výdaje celkem - třída 6	2249	6***	0,00	8 739 742,66	8 739 742,66	8 328 310,66
	2249	****	0,00	50 380 742,66	50 380 742,66	25 519 210,66
	224*	****	30 326 082 000,00	26 390 929 103,32	26 390 929 103,32	25 357 639 609,06
Platy zaměstnanců v prac.	2269	5011	34 974 000,00	41 754 587,44	41 754 587,44	33 740 549,00
Ostatní osobní výdaje	2269	5021	1 610 000,00	1 710 000,00	1 710 000,00	1 701 860,00
Povinné pojist. na soc. zajišt.	2269	5031	9 104 000,00	10 798 896,86	10 798 896,86	8 615 474,00
Povinné pojistné na	2269	5032	3 277 000,00	3 887 602,82	3 887 602,82	3 216 704,00
Potravin	2269	5131	50 000,00	50 000,00	50 000,00	18 212,00
Ochranné pomůcky	2269	5132	20 000,00	45 000,00	45 000,00	38 180,00
Knihy, učební pomůcky a	2269	5136	100 000,00	100 000,00	100 000,00	73 304,75
Drobný hmotný dlouhodobý	2269	5137	2 986 000,00	3 132 979,86	3 132 979,86	1 932 830,30
Nákup materiálu j. n.	2269	5139	31 128 000,00	39 483 559,60	39 483 559,60	30 126 606,27

Třída	Paragraf	Položka	Schválený rozpočet	Rozpočet po změnách	Konečný rozpočet výdajů	Výsledek od počátku roku
text	a	b	1	2	3	4
Realizované kurzové	2269	5142	20 000,00	20 000,00	20 000,00	12 264,00
Studená voda	2269	5151	100 000,00	100 000,00	100 000,00	65 045,00
Teplo	2269	5152	429 000,00	728 759,52	728 759,52	668 634,39
Elektrická energie	2269	5154	990 000,00	877 200,00	877 200,00	92 035,50
Pohonné hmoty a maziva	2269	5156	770 000,00	770 000,00	770 000,00	407 152,33
Nákup ostatních paliv a	2269	5159	30 000,00	30 000,00	30 000,00	0,00
Služby pošt	2269	5161	80 000,00	80 000,00	80 000,00	55 246,00
Služby telekomunikací a	2269	5162	1 070 000,00	1 287 318,61	1 287 318,61	583 621,84
Služby peněžních ústavů	2269	5163	305 000,00	305 000,00	305 000,00	189 326,00
Nájemné	2269	5164	162 000,00	245 301,94	245 301,94	165 792,00
Konzultační, poradenské a	2269	5166	10 753 000,00	10 108 566,74	10 108 566,74	4 111 425,00
Služby školení a	2269	5167	1 100 000,00	1 549 456,64	1 549 456,64	945 080,50
Služby zpracování dat	2269	5168	0,00	3 132 919,55	3 132 919,55	2 463 860,70
Nákup ostatních služeb	2269	5169	15 860 000,00	13 506 307,20	13 506 307,20	3 741 486,05
Opravy a udržování	2269	5171	5 133 000,00	5 273 815,89	5 273 815,89	1 826 521,69
Programové vybavení	2269	5172	273 000,00	730 748,98	730 748,98	293 647,00
Cestovné (tuzemské i	2269	5173	700 000,00	1 100 000,00	1 100 000,00	782 655,22
Pohoštění	2269	5175	250 000,00	276 416,47	276 416,47	160 826,00
Účastnické poplatky	2269	5176	270 000,00	510 000,00	510 000,00	339 555,31
Ostatní nákupy j.n.	2269	5179	239 648 000,00	239 648 000,00	239 648 000,00	233 019 927,53
Poskytnuté zálohy vlastní	2269	5182	0,00	0,00	0,00	-6 434,44
Ostatní poskytnuté	2269	5189	40 000,00	0,00	0,00	0,00
Věcné dary	2269	5194	30 000,00	30 000,00	30 000,00	0,00
Převody FKSP a soc.fondu	2269	5342	350 000,00	417 956,31	417 956,31	215 626,40
Nákup kolků	2269	5361	45 000,00	45 000,00	45 000,00	0,00
Platby daní a poplatků SR	2269	5362	30 000,00	30 000,00	30 000,00	4 936,00
Úhrady sankcí jiným	2269	5363	0,00	1 034 633,00	1 034 633,00	1 032 633,00
Platby daní a poplatků	2269	5365	5 000,00	5 000,00	5 000,00	115,00
Náhrady mezd v době	2269	5424	140 000,00	140 000,00	140 000,00	71 431,00
Nespecifikované rezervy	2269	6901	0,00	271 271 303,00	271 271 303,00	0,00
Ostatní neinvestiční	2269	6909	36 000,00	36 000,00	36 000,00	28 180,00
Běžné výdaje celkem - třída 5	2269	5***	362 068 000,00	654 252 330,43	654 252 330,43	330 734 389,35
Programové vybavení	2269	6111	3 550 000,00	3 188 914,30	3 188 914,30	622 157,00
Ost.nákup dlouhodobého	2269	6119	3 000 000,00	2 455 000,00	2 455 000,00	0,00
Budovy, haly a stavby	2269	6121	1 284 000,00	2 491 400,00	2 491 400,00	2 481 360,51
Stroje, přístroje a	2269	6122	0,00	45 000,00	45 000,00	41 019,00
Dopravní prostředky	2269	6123	90 000,00	969 008,85	969 008,85	586 701,00
Výpočetní technika	2269	6125	1 500 000,00	992 600,00	992 600,00	0,00
Rezervy kapitálových	2269	6901	0,00	0,00	0,00	0,00
Kapitálové výdaje celkem - třída 6	2269	6***	9 434 000,00	10 141 923,15	10 141 923,15	3 741 267,51
	2269	****	371 502 000,00	664 394 253,58	664 394 253,58	334 475 656,86
	226*	****	371 502 000,00	664 394 253,58	664 394 253,58	334 475 656,86
Nespecifikované rezervy	2269	6901	0,00	863 766 888,00	863 766 888,00	0,00
Běžné výdaje celkem - třída 5	2269	5***	0,00	863 766 888,00	863 766 888,00	0,00
Rezervy kapitálových	2269	6901	0,00	16 170 115 242,08	16 170 115 242,08	0,00
Kapitálové výdaje celkem - třída 6	2269	6***	0,00	16 170 115 242,08	16 170 115 242,08	0,00
	2269	****	0,00	17 033 882 130,08	17 033 882 130,08	0,00
	229*	****	0,00	17 033 882 130,08	17 033 882 130,08	0,00
	22**	****	71 091 809 000,00	85 408 757 760,33	85 408 757 760,33	52 229 826 396,93
	2***	****	71 091 809 000,00	85 408 757 760,33	85 408 757 760,33	52 229 826 396,93
	****	****	71 091 809 000,00	85 408 757 760,33	85 408 757 760,33	52 229 826 396,93
Změna stavu krátkodobých	0000	8115	14 101 002 000,00	8 812 564 115,27	X	-7 283 005 741,94

Třída	Paragraf	Položka	Schválený rozpočet	Rozpočet po změnách	Konečný rozpočet výdajů	Výsledek od počátku roku
text	a	b	1	2	3	4
Aktivní krátkodobé oper.	0000	8117	0,00	0,00	X	483 243,38
Aktivní krátkodobé oper.	0000	8118	0,00	0,00	X	-483 243,38
Financování celkem - třída 8	0000	B***	14 101 002 000,00	8 812 564 115,27	X	-7 283 005 741,94
	0000	****	14 101 002 000,00	8 812 564 115,27	X	-7 283 005 741,94
	000*	****	14 101 002 000,00	8 812 564 115,27	X	-7 283 005 741,94
	****	****	0,00	0,00	0,00	0,00

III. Rekapitulace příjmů a výdajů, financování a jejich konsolidace

Název třídy	Číslo řádku	Schválený rozpočet	Rozpočet po změnách	Konečný rozpočet výdajů	Výsledek od počátku roku
text	f	31	32	33	34
Příjmy celkem	3010	56 990 807 000,00	76 596 193 645,06	X	59 512 832 138,87
Třída 1 - Daňové příjmy	3011	16 600 000 000,00	16 600 000 000,00	X	16 988 548 014,61
Třída 2 - Nedaňové příjmy	3012	8 000 000 000,00	11 372 922 679,99	X	11 307 943 140,39
Třída 3 - Kapitálové příjmy	3013	0,00	0,00	X	0,00
Třída 4 - Přijaté transfery	3014	32 390 807 000,00	48 623 270 965,07	X	31 216 340 983,87
Konsolidace příjmů	3020	0,00	0,00	X	0,00
4133-Převody z vlast.rezerv.fondů (jiných než OSS)	3021	0,00	0,00	X	0,00
4134-Převody z rozpočt.úctů	3022	0,00	0,00	X	0,00
4135-Převody z rezervních fondů OSS	3023	0,00	0,00	X	0,00
4136-Převody z jiných fondů OSS	3024	0,00	0,00	X	0,00
4139-Ost.převody z vlast. fondů	3025	0,00	0,00	X	0,00
Příjmy celkem po konsolidaci	3050	56 990 807 000,00	76 596 193 645,06	X	59 512 832 138,87
Výdaje celkem	3060	71 091 809 000,00	85 408 757 760,33	85 408 757 760,33	52 229 826 396,93
Třída 5 - Běžné výdaje	3061	25 195 431 000,00	29 120 362 255,43	29 120 362 255,43	27 241 367 222,51
Třída 6 - Kapitálové výdaje	3062	45 895 378 000,00	56 288 395 504,90	56 288 395 504,90	24 968 439 174,42
Konsolidace výdajů	3070	0,00	0,00	0,00	0,00
5345-Převody vlast.rozpoč.úctů	3072	0,00	0,00	0,00	0,00
5346-Převody do fondů OSS	3073	0,00	0,00	0,00	0,00
5349-Ost. převody vlast.fondů	3074	0,00	0,00	0,00	0,00
6361-Inv. přev.do rezerv.fondů	3075	0,00	0,00	0,00	0,00
Výdaje celkem po konsolidaci	3090	71 091 809 000,00	85 408 757 760,33	85 408 757 760,33	52 229 826 396,93
Saldo příjmů a výdajů po konsolidaci	3100	-14 101 002 000,00	-8 812 564 115,27	X	7 283 005 741,94
Třída 8 - Financování	3200	14 101 002 000,00	8 812 564 115,27	X	-7 283 005 741,94
Saldo příjmů a výdajů před konsolidací	3300	-14 101 002 000,00	-8 812 564 115,27	X	7 283 005 741,94

IV. Stavy a obraty na bankovních účtech

Název bankovního účtu	Číslo řádku	Počáteční stav k 1.1.	Stav ke konci vykazovaného období	Změna stavu bankovních účtů
text	7	41	42	43
Rezervní fond	4001	0,00	0,00	0,00
Ostatní vkladové bankovní účty	4002	0,00	0,00	0,00
Vkladové účty celkem	4010	0,00	0,00	0,00
Výdajové účty organizačních složek státu	4020	X	0,00	X
Příjmový účet	4030	X	0,00	0,00
Bankovní účty st.fondů celkem	4040	6 822 133 550,92	16 105 139 292,86	-7 283 005 741,94

V. Bankovní účty fondů organizačních složek státu

B - Rekapitulace

Ukazatel	Číslo paragrafu	Číslo řádku/ položky	Výsledek od počátku roku
text	a	b	53
Počáteční zůstatek	0000	5010	0.00
Příjmy celkem	0000	5020	0.00
Výdaje celkem	0000	5040	0.00
Konečný zůstatek	0000	5060	0.00
Financování	0000	5070	0.00

VI. Vybrané záznamové položky

Název záznamové jednotky	Číslo ZP	Výsledek od počátku roku
text	i	63
Převody uvnitř peněžního fondu	023	0,00

VII. Závazné ukazatele státního rozpočtu a další analytické údaje

Název ukazatele	Číslo řádku	Schválený rozpočet	Rozpočet po změnách	Konečný rozpočet výdajů	Výsledek od počátku roku	z toho		
						Mimo-rozpočtové prostlečky	Použití nároků z nespoleč. výdajů	Převod prostředků do RF k 31.12.
text	i	71	72	73	74	75	76	77
<i>Specifické ukazatele - příjmy</i>								
<i>Specifické ukazatele - výdaje</i>								
<i>Průřezové ukazatele</i>								
<i>Další závazné ukazatele</i>								
<i>Další analytické údaje</i>								

VIII. Výdaje na financování programu

Číslo programu	Položka	Schválený rozpočet	Rozpočet po změnách	Konečný rozpočet výdajů	Výsledek od počátku roku
a	b	81	82	83	84

IX. Transfery a půjčky poskytnuté veřejným rozpočtům územní úrovně

Účelový znak	Číslo územního celku	Položka	Výsledek od počátku roku
a	b	c	93
91252	100	5321	103 995 573,40
91252	31	5323	581 000,00
91252	32	5323	1 528 970,25
91252	51	5323	135 981 534,00
91252	52	5323	38 358 114,89
91628	100	6341	183 789 902,85
91628	20	6342	113 529 917,35
91628	201	6341	3 188 000,00
91628	202	6341	8 077 999,69
91628	203	6341	5 090 000,00
91628	204	6341	3 307 000,00
91628	206	6341	5 629 023,31
91628	208	6341	1 213 999,81
91628	209	6341	9 225 000,00
91628	20A	6341	10 441 997,55
91628	314	6341	703 000,00
91628	321	6341	4 488 000,00
91628	324	6341	3 160 908,66
91628	421	6341	4 073 000,00
91628	422	6341	4 127 000,00
91628	423	6341	3 866 962,06
91628	424	6341	2 808 438,23
91628	426	6341	2 464 000,00
91628	511	6341	15 174 959,21
91628	513	6341	408 106,00
91628	514	6341	5 242 800,60
91628	521	6341	6 606 807,78
91628	522	6341	5 275 996,04
91628	523	6341	3 833 998,37
91628	524	6341	5 890 053,76
91628	525	6341	4 851 000,00
91628	531	6341	3 395 999,84
91628	532	6341	18 381 599,57
91628	533	6341	8 568 348,27

Účelový znak	Číslo územního celku	Položka	Výsledek od počátku roku
a	b	c	93
91628	534	6341	2 918 503,00
91628	63	6342	14 845 000,00
91628	631	6341	14 414 252,35
91628	632	6341	6 754 082,00
91628	634	6341	9 424 000,00
91628	635	6341	2 589 000,00
91628	641	6341	916 936,00
91628	644	6341	15 048 148,58
91628	645	6341	13 687 961,84
91628	646	6341	1 357 999,84
91628	647	6341	1 702 999,76
91628	711	6341	764 000,00
91628	712	6341	6 611 000,00
91628	713	6341	1 017 519,00
91628	714	6341	4 375 440,00
91628	715	6341	42 808 872,00
91628	722	6341	3 872 871,37
91628	723	6341	20 844 999,27
91628	724	6341	4 683 948,52
91628	80	6342	307 485 322,07
91628	801	6341	13 025 000,00
91628	803	6341	5 805 386,00
91628	804	6341	9 046 750,19
91628	805	6341	1 546 000,00
91628	806	6341	4 424 972,06

X. Stavy a obraty na bankovních účtech organizačních složek státu, státních právnických osob, které mají vztah ke státní pokladně a státních fondů uvedených v jiných bankách (mimo ČNB)

Název bankovního účtu	Kód bank. účtu	Kód druhu org.	Kód banky	Počáteční stav k 1.1.	Stav ke konci vykazovaného období	Změna stavu bankovních účtů
text	a	b	c	101	102	103

XI. Příjmy z rozpočtu EU a související příjmy v členění podle nástroje a zdroje financování

Paragraf	Položka	Nástroj	Zdroj	Schválený rozpočet	Rozpočet po změnách	Výsledek od počátku roku
a	b	c	d	1	2	3
0000	2229	51	1	0,00	276 199,50	276 199,50
0000	2229	52	1	0,00	787 211 786,01	787 211 786,01
0000	2229	52	5	0,00	24 117,26	3 315,63
0000	4116	33	5	0,00	2 128 563,71	2 128 563,71
0000	4116	52	5	8 930 000,00	891 593 698,23	7 820 624,72
0000	4116	53	5	17 928 000,00	40 488 617,00	11 363 489,92
0000	4116	105	1	300 000 000,00	0,00	0,00
0000	4116	105	5	700 920 000,00	920 000,00	0,00
0000	4216	47	5	833 000,00	5 404 000,00	2 356 701,74
0000	4216	51	1	0,00	142 461 492,76	111 145 758,87
0000	4216	51	5	2 810 595 000,00	2 763 572 476,00	1 615 567 878,97
0000	4216	52	1	0,00	3 627 274 182,00	2 282 225 409,06
0000	4216	52	5	6 098 548 000,00	16 585 927 106,15	9 254 120 125,61
0000	4216	105	1	999 552 000,00	1 299 552 000,00	0,00
0000	4216	105	5	3 000 000 000,00	3 700 000 000,00	0,00
0000	4216	121	5	53 501 000,00	53 501 000,00	0,00

Rekapitulace :

Nástroj	Zdroj	Schválený rozpočet	Rozpočet po změnách	Výsledek od počátku roku
c	d	1	2	3
33	5	0,00	2 128 563,71	2 128 563,71
47	5	833 000,00	5 404 000,00	2 356 701,74
51	1	0,00	142 737 692,26	111 422 958,37
51	5	2 810 595 000,00	2 763 572 476,00	1 615 567 878,97
52	1	0,00	4 414 485 968,01	3 069 437 195,07
52	5	6 107 478 000,00	17 457 544 921,64	9 261 944 065,96
53	5	17 928 000,00	40 488 617,00	11 363 489,92
105	1	1 299 552 000,00	1 299 552 000,00	0,00
105	5	3 700 920 000,00	3 700 920 000,00	0,00
121	5	53 501 000,00	53 501 000,00	0,00

XII. Výdaje spolufinancované z rozpočtu EU a související výdaje v členění podle nástroje a zdroje financování

Paragraf	Položka	Nástroj	Zdroj	Schválený rozpočet	Rozpočet po změnách	Konečný rozpočet výdajů	Výsledek od počátku roku
a	b	c	d	1	2	3	4
2211	6359	52	1	1 388 212 000,00	1 158 820 528,74	1 158 820 528,74	536 683 376,36
2211	6359	52	5	3 255 705 000,00	3 163 392 000,00	3 163 392 000,00	1 168 001 522,79
2211	6359	105	1	75 000 000,00	0,00	0,00	0,00
2211	6359	105	5	175 000 000,00	0,00	0,00	0,00
2212	5339	53	1	2 110 000,00	4 764 000,00	4 764 000,00	0,00
2212	5339	53	5	17 928 000,00	40 488 037,00	40 488 037,00	0,00
2212	6359	51	1	677 356 000,00	561 363 000,00	561 363 000,00	296 841 565,43
2212	6359	51	5	2 784 042 000,00	2 549 174 000,00	2 549 174 000,00	1 615 461 263,97
2212	6359	52	1	1 109 383 000,00	1 620 519 909,61	1 620 519 909,61	756 375 284,17
2212	6359	52	5	2 677 691 000,00	3 382 007 000,00	3 382 007 000,00	1 219 135 627,55
2212	6359	105	1	1 216 253 000,00	0,00	0,00	0,00
2212	6359	105	5	2 825 000 000,00	0,00	0,00	0,00
2219	6359	121	1	51 642 000,00	51 642 000,00	51 642 000,00	0,00
2219	6359	121	5	11 000 000,00	11 000 000,00	11 000 000,00	0,00
2219	6790	51	5	0,00	41 055,00	41 055,00	41 055,00
2231	6359	47	1	148 000,00	9 953 000,00	9 953 000,00	0,00
2231	6359	47	5	833 000,00	5 404 000,00	5 404 000,00	2 356 701,74
2231	6359	51	1	56 197 000,00	20 947 000,00	20 947 000,00	8 040,00
2231	6359	51	5	279 750 000,00	118 700 000,00	118 700 000,00	45 560,00
2231	6359	121	1	7 501 000,00	7 501 000,00	7 501 000,00	0,00
2231	6359	121	5	42 501 000,00	42 501 000,00	42 501 000,00	0,00
2241	5219	52	1	259 898 000,00	0,00	0,00	0,00
2241	5219	52	5	606 428 000,00	0,00	0,00	0,00
2241	5219	105	1	300 000 000,00	0,00	0,00	0,00
2241	5219	105	5	700 000 000,00	0,00	0,00	0,00
2241	6319	52	1	3 801 513 000,00	2 014 431 360,66	2 014 431 360,66	1 949 987 899,11
2241	6319	52	5	10 818 465 000,00	6 722 426 000,00	6 722 426 000,00	6 553 495 226,17
2241	6341	52	1	102 000 000,00	102 000 000,00	102 000 000,00	0,00
2241	6341	52	5	238 000 000,00	238 000 000,00	238 000 000,00	0,00
2241	6342	52	5	50 000 000,00	398 000 000,00	398 000 000,00	307 485 322,07
2249	6790	52	5	0,00	6 005 742,66	6 005 742,66	6 005 742,66
2269	5011	33	5	0,00	88 221,25	88 221,25	88 221,25
2269	5011	52	1	1 167 000,00	2 321 534,74	2 321 534,74	2 302 471,89
2269	5011	52	5	6 615 000,00	13 157 366,19	13 157 366,19	12 932 143,01
2269	5031	33	5	0,00	22 055,31	22 055,31	22 055,31
2269	5031	52	1	292 000,00	580 589,69	580 589,69	562 468,29
2269	5031	52	5	1 654 000,00	3 289 341,55	3 289 341,55	3 158 520,67
2269	5032	33	5	0,00	7 939,91	7 939,91	7 939,91
2269	5032	52	1	105 000,00	209 604,61	209 604,61	209 604,61
2269	5032	52	5	595 000,00	1 184 162,91	1 184 162,91	1 177 391,44
2269	5137	52	1	0,00	23 371,36	23 371,36	23 371,36
2269	5137	52	5	0,00	132 437,62	132 437,62	132 437,62
2269	5139	52	1	0,00	27 869,30	27 869,30	18 819,13
2269	5139	52	5	0,00	125 559,60	125 559,60	109 850,91

Paragraf	Položka	Nástroj	Zdroj	Schválený rozpočet	Rozpočet po změnách	Konečný rozpočet výdajů	Výsledek od počátku roku
a	b	c	d	1	2	3	4
2269	5152	52	1	0,00	32 992,86	32 992,86	29 823,37
2269	5152	52	5	0,00	186 959,52	186 959,52	158 993,58
2269	5162	52	1	0,00	55 997,40	55 997,40	48 659,68
2269	5162	52	5	0,00	317 318,61	317 318,61	275 736,09
2269	5164	52	1	0,00	16 324,58	16 324,58	13 094,53
2269	5164	52	5	0,00	74 201,94	74 201,94	74 201,94
2269	5166	52	1	0,00	2 747,08	2 747,08	2 747,08
2269	5166	52	5	0,00	15 566,74	15 566,74	15 566,74
2269	5167	52	1	0,00	42 785,04	42 785,04	36 963,05
2269	5167	52	5	0,00	209 456,64	209 456,64	209 456,64
2269	5168	52	1	0,00	102 036,51	102 036,51	102 036,51
2269	5168	52	5	0,00	578 206,33	578 206,33	578 206,33
2269	5169	52	1	0,00	51 529,41	51 529,41	42 590,65
2269	5169	52	5	0,00	246 407,20	246 407,20	241 347,54
2269	5171	52	1	0,00	27 675,73	27 675,73	24 850,08
2269	5171	52	5	0,00	140 815,89	140 815,89	140 815,89
2269	5171	105	5	920 000,00	920 000,00	920 000,00	0,00
2269	5172	52	1	0,00	55 110,20	55 110,20	968,32
2269	5172	52	5	0,00	312 291,22	312 291,22	5 487,12
2269	5173	52	1	0,00	17 647,06	17 647,06	15 866,41
2269	5173	52	5	0,00	100 000,00	100 000,00	89 909,33
2269	5175	52	1	0,00	4 661,73	4 661,73	0,00
2269	5175	52	5	0,00	26 416,47	26 416,47	0,00
2269	5176	52	1	0,00	7 056,82	7 056,82	5 761,73
2269	5176	52	5	0,00	40 000,00	40 000,00	32 849,74
2269	5342	33	5	0,00	882,21	882,21	882,21
2269	5342	52	1	12 000,00	23 571,55	23 571,55	23 026,26
2269	5342	52	5	66 000,00	131 574,10	131 574,10	129 329,84
2269	5901	33	5	0,00	0,00	0,00	0,00
2269	5901	52	5	0,00	0,00	0,00	0,00
2269	6111	52	1	0,00	58 043,70	58 043,70	28 499,42
2269	6111	52	5	0,00	328 914,30	328 914,30	161 498,63
2269	6123	52	1	0,00	66 883,92	66 883,92	66 883,92
2269	6123	52	5	0,00	379 008,84	379 008,84	379 008,84
2269	6901	52	5	0,00	0,00	0,00	0,00
2299	5901	52	5	0,00	863 765 646,00	863 765 646,00	0,00
2299	5901	53	5	0,00	580,00	580,00	0,00
2299	5901	105	1	0,00	0,00	0,00	0,00
2299	5901	105	5	0,00	0,00	0,00	0,00
2299	6901	47	5	0,00	0,00	0,00	0,00
2299	6901	51	1	0,00	767,00	767,00	0,00
2299	6901	51	5	0,00	95 657 421,00	95 657 421,00	0,00
2299	6901	52	1	0,00	697 081 169,00	697 081 169,00	0,00
2299	6901	52	5	0,00	2 655 412 557,60	2 655 412 557,60	0,00
2299	6901	105	1	0,00	1 299 552 000,00	1 299 552 000,00	0,00
2299	6901	105	5	0,00	3 700 000 000,00	3 700 000 000,00	0,00

Rekapitulace :


Nástroj	Zdroj	Schválený rozpočet	Rozpočet po změnách	Konečný rozpočet výdajů	Výsledek od počátku roku
c	d	1	2	3	4
33	5	0,00	119 098,68	119 098,68	119 098,68
47	1	148 000,00	9 953 000,00	9 953 000,00	0,00
47	5	833 000,00	5 404 000,00	5 404 000,00	2 356 701,74
51	1	733 553 000,00	582 330 767,00	582 330 767,00	298 849 605,43
51	5	3 063 792 000,00	2 763 572 476,00	2 763 572 476,00	1 615 567 878,87
52	1	6 662 582 000,00	5 596 581 003,30	5 596 581 003,30	3 248 605 066,13
52	5	17 655 219 000,00	17 449 984 951,93	17 449 984 951,93	9 274 135 986,14

Nástroj	Zdroj	Schválený rozpočet	Rozpočet po změnách	Konečný rozpočet výdajů	Výsledek od počátku roku
c	d	1	2	3	4
53	1	2 110 000,00	4 764 000,00	4 764 000,00	0,00
53	5	17 928 000,00	40 488 617,00	40 488 617,00	0,00
105	1	1 591 253 000,00	1 299 552 000,00	1 299 552 000,00	0,00
105	5	3 700 920 000,00	3 700 920 000,00	3 700 920 000,00	0,00
121	1	59 143 000,00	59 143 000,00	59 143 000,00	0,00
121	5	53 501 000,00	53 501 000,00	53 501 000,00	0,00

XV. Přehled o převodech prostředků státního rozpočtu do rezervního fondu OSS a jejich použití

Členění peněžních prostředků RF podle § 46 zákona č. 218/2000 Sb., ve znění pozdějších předpisů	Číslo řádku	Počáteční stav RF k 1.1.	Příjmy RF v hodnoceném období	Zapojeno do příjmů v hodnoceném období	Použito v hodnoceném období	Jiné důvody snížení stavu	Zůstatek prostředků RF
	?	151	152	153	154	155	156

Ing. Vilém JURINEK
Kancelář
oprávněný k podpisu

Odesláno dne	Razítko:	Podpis vedoucího účetní jednotky:	Za údaje odpovídá:
Došlo dne			o rozpočtu: Ing. Dědečková Jaroslava o skutečnosti: Ing. Vejnar Jiří Telefon: 266 097 222

Ing. Vilém Juránek, nezávislý auditor, č. oprávnění 1430
Kostelec nad Orlicí, Gallova 1138

ZPRÁVA NEZÁVISLÉHO AUDITORA PRO STÁTNÍ FOND DOPRAVNÍ INFRASTRUKTURY

příjemce zprávy: **Ing. Zbyněk Hořelica**, pověřený výkonem funkce ředitele Státního fondu dopravní infrastruktury

název účetní jednotky: **Státní fond dopravní infrastruktury**

datum ověřované účetní závěrky: **31. 12. 2014**

sídlo: **Sokolovská 278, 190 00 Praha 9**

IČO: **708 56 508**

Účel účetní jednotky: Státní fond dopravní infrastruktury (SFDI) je zřízen zákonem 104/2000 Sb. Účelem Fondu je rozvoj, výstavba, údržba a modernizace silnic a dálnic, železničních dopravních cest a vnitrozemských vodních cest. Kromě vlastního financování výstavby a údržby Fond dále poskytuje příspěvky na průzkumné a projektové práce, studijní a expertní činnosti zaměřené na dopravní infrastrukturu.

období provádění auditu: 26. 1. – 6.2. 2015 v sídle účetní jednotky, 24.1. – 25. 1. a 31. 1. 2015 v kanceláři auditora

projednání výsledků auditu: projednáno s panem Ing. Zbyňkem Hořelicou – pověřeným výkonem funkce ředitele Státního fondu dopravní infrastruktury dne 6. 2. 2015

auditor: **Ing. Vilém Juránek, číslo osvědčení 1430**

Ověřil jsem přiloženou účetní závěrku k 31. 12. 2014 Státního fondu dopravní infrastruktury identifikovaného v této účetní závěre.

Za sestavení této účetní závěrky je zodpovědné vedení Státního fondu dopravní infrastruktury. Součástí této odpovědnosti je navrhnout, zavést a zajistit vnitřní kontroly nad sestavováním a věrným zobrazením účetní závěrky tak, aby neobsahovala významné nesprávnosti způsobené podvodem nebo chybou, zvolit a uplatňovat vhodné účetní metody a provádět odpovídající odhady.

Mým úkolem je vydat na základě provedeného auditu výrok k této účetní závěre.

Audit jsem provedl v souladu se zákonem o auditorech a Mezinárodními auditorskými standardy a souvisejícími aplikačními doložkami Komory auditorů České republiky. Tyto standardy vyžadují, aby auditor naplánoval a provedl audit tak, aby získal přiměřenou jistotu, že účetní závěrka neobsahuje významné nesprávnosti.

Audit zahrnuje výběrovým způsobem provedení ověření úplnosti a průkaznosti částek a informací uvedených v účetní závěre.

Audit též zahrnuje posouzení použitých účetních metod a významných odhadů provedených vedením a dále zhodnocení vypovídací schopnosti účetní závěrky.

Nedostatky zjištěné v průběhu auditu účetní závěrky neměly významný dopad na vykázání aktiv, pasiv, nákladů, výnosů a výsledku hospodaření Státního fondu dopravní infrastruktury. Tyto nedostatky, spolu s doporučením auditora, jsou podrobně popsány v dopise auditora vedení fondu.

Vzhledem k výběrovému způsobu provedení auditu a jiným přirozeným omezením auditu, spolu s přirozenými omezeními vnitřní kontroly, existuje riziko, že i některé významné nesprávnosti mohly zůstat neodhaleny.

Jsem přesvědčen, že provedený audit poskytuje přiměřený podklad pro vyjádření výroku auditora.

III. Výrok auditora

Podle mého názoru účetní závěrka ve všech významných ohledech věrně a poctivě zobrazuje aktiva, pasiva a finanční situaci Státního fondu dopravní infrastruktury k 31. 12. 2014 a náklady, výnosy a výsledek hospodaření za rok 2014 v souladu s účetními předpisy platnými v České republice.

Přílohou této zprávy je kompletní účetní závěrka k 31. 12. 2014 sestávající z výkazů rozvaha, výkaz zisků a ztrát, přílohu k účetní závěrce, výkaz o peněžních tocích a výkaz o změnách vlastního kapitálu.

V Praze dne 6. 2. 2015



Ing. Vilém Juránek, osvědčení č. 1430
Gallova 1138, Kostelec nad Orlicí

- Přílohy: - rozvaha k 31.12.2014
- výkaz zisků a ztrát k 31.12.2014
- příloha k účetní závěrce k 31.12.2014
- přehled o peněžních tocích k 31. 12. 2014
- přehled o změnách vlastního kapitálu k 31. 12. 2014

Za účetní jednotku zprávu převzal:

CQS - Sdružení pro certifikaci systémů jakosti
Pod Lisem 129, 171 02 Praha 8 - Troja
Česká republika

CQS je certifikačním orgánem, akreditovaným podle normy ČSN EN ISO/IEC 17021:2007 Českým institutem pro akreditaci, o.p.s. pod registračním číslem 3029 pro certifikaci systémů managementu kvality



CERTIFIKÁT

číslo: CQS 2154/2012

CQS - Sdružení pro certifikaci systémů jakosti
na základě kladného výsledku certifikačního auditu
prohlašuje, že systém managementu kvality

Státní fond dopravní infrastruktury
Sokolovská 278, 190 00 Praha 9, Česká republika

byl prověřen a shledán v souladu s požadavky

ČSN EN ISO 9001 : 2009

Tento certifikát platí pro procesy:

- Financování výstavby, modernizace, oprav a údržby silnic a dálnic
- Poskytování příspěvků na výstavbu a modernizaci průjezdů úseků silnic a dálnic
- Financování výstavby, modernizace, oprav a údržby celostátních a regionálních drah
- Financování výstavby a modernizace dopravně významných vnitrozemských vodních cest
- Úhrada splátek úvěrů a úroků z úvěrů a dalších výdajů spojených se zajištěním dluhové služby
- Poskytování příspěvků na průzkumné a projektové práce, studijní a expertní činnosti zaměřené na výstavbu, modernizaci a opravy silnic a dálnic, dopravně významných vodních cest a staveb celostátních a regionálních drah
- Poskytování příspěvků pro naplňování programů zaměřených ke zvýšení bezpečnosti dopravy a jejího zpřístupňování osobám s omezenou schopností pohybu a orientace
- Poskytování příspěvků na výstavbu a údržbu cyklistických stezek
- Financování nákladů na zavedení a provozování systému elektronického mýtného

•••••

Platnost certifikátu omezena do: 11. 06. 2015

Datum rozhodnutí: 11. 06. 2012

Datum vydání: 11. 06. 2012

Datum udělení prvního certifikátu: 11. 06. 2008



Ing. Jana Olšanská

Ing. Jana Olšanská
Vedoucí certifikačního orgánu



Členové CQS*:

Elektrotechnický zkušební ústav, s.p., Fyzikálně technický zkušební ústav, s.p., Institut pro testování a certifikaci, a.s., Strojírenský zkušební ústav, s.p., Technický a zkušební ústav stavební Praha, s.p., Technický a zkušební ústav stavební Praha, s.p. – odštěpný závod – ZÚLP, Textilní zkušební ústav, s.p.

* Seznam členů CQS platný v době vydání certifikátu. Aktuální seznam je k dispozici na www.cqs.cz.

Seznam příjemců finančních prostředků z rozpočtu SFDI na rok 2014

v tis. Kč

Č.	Název příjemce	IČ	Rozpočet promítnutý do smluv	Uvolněno	% plnění
1	Advanced World Transport a.s.	47675977	7 500	7 443	99,23
2	České dráhy, a.s.	70994226	6 310	6 310	99,99
3	DSO Mikroregion Ivančicko	71187081	10 000	0	0,00
4	Hlavní město Praha	00064581	17 046	12 166	71,37
5	Jihočeský kraj	70890650	581	581	100,00
6	Jindřichohradecké místní dráhy, a.s.	62509870	45 058	40 923	90,82
7	Královéhradecký kraj	70889546	43 124	38 358	88,95
8	KSÚS Středočeského kraje, p. o.	00066001	711 271	378 619	53,23
9	Liberecký kraj	70891508	147 452	135 982	92,22
10	Město Bělá nad Radbuzou	00253235	4 488	4 488	100,00
11	Město Bílovec	00297755	730	730	100,00
12	Město Břeclav	00283061	1 013	1 006	99,35
13	Město Březová nad Svitavou	00483869	4 905	0	0,00
14	Město Čelákovice	00240117	3 693	3 693	100,00
15	Město Dašice	00273481	3 425	1 366	39,88
16	Město Hanušovice	00302546	726	726	100,00
17	Město Harrachov	00275697	596	581	97,60
18	Město Havlíčkův Brod	00267449	3 724	3 724	100,00
19	Město Hostivice	00241237	2 977	2 977	100,00
20	Město Hostomice	00233269	9 875	0	0,00
21	Město Ivanovice na Hané	00291846	971	0	0,00
22	Město Jablonné v Podještědí	00260576	286	286	100,00
23	Město Kadaň	00261912	1 910	1 910	100,00
24	Město Kamenický Šenov	00260622	659	659	100,00
25	Město Karolinka	00303909	2 827	2 827	100,00
26	Město Kelč	00303925	770	770	100,00
27	Město Kopidlno	00271705	2 319	2 319	100,00
28	Město Kopřivnice	00298077	4 628	4 622	99,86
29	Město Králův Dvůr	00509701	8 062	1 985	24,62
30	Město Kunštát	00280470	755	755	100,00
31	Město Lanžhot	00283321	556	556	100,00
32	Město Litomyšl	00276944	4 567	0	0,00
33	Město Lovosice	00263991	1 088	1 088	100,00
34	Město Moravská Třebová	00277037	5 926	5 908	99,70
35	Město Mšeno	00237078	656	618	94,21
36	Město Náměšŕ nad Oslavou	00289965	1 654	1 654	100,00
37	Město Nepomuk	00256986	3 170	3 161	99,71
38	Město Nové Město nad Metují	00272876	2 232	2 232	100,00
39	Město Nový Bor	00260771	1 997	1 922	96,23
40	Město Odry	00298221	1 681	1 681	100,00
41	Město Opočno	00275191	2 727	2 688	98,57
42	Město Pilníkov	00278190	2 915	2 915	100,00
43	Město Poděbrady	00239640	1 214	1 214	100,00
44	Město Polička	00277177	945	945	100,00
45	Město Přelouč	00274101	554	530	95,67
46	Město Přibyslav	00268097	2 281	2 281	100,00
47	Město Rájec - Jestřebí	00280836	4 456	0	0,00
48	Město Rosice	00282481	507	0	0,00
49	Město Rousínov	00292281	1 358	1 358	100,00
50	Město Rožnov pod Radhoštěm	00304271	7 166	7 166	100,00
51	Město Rychnov nad Kněžnou	00275336	3 202	3 202	100,00
52	Město Rýmařov	00296317	6 372	6 372	100,00
53	Město Semily	00276111	3 094	0	0,00

Č.	Název příjemce	IČ	Rozpočet promítnutý do smluv	Uvolněno	% plnění
54	Město Skuteč	00270903	489	489	100,00
55	Město Sobotka	00272124	2 596	2 596	100,00
56	Město Staré Město	00567884	1 029	1 029	100,00
57	Město Strážnice	00285315	1 458	1 458	100,00
58	Město Světlá nad Sázavou	00268321	1 955	1 951	99,82
59	Město Telč	00286745	7 429	6 754	90,92
60	Město Uherské Hradiště	00291471	1 676	1 652	98,54
61	Město Valašské Klobouky	00284611	290	290	100,00
62	Město Valašské Meziříčí	00304387	1 548	1 548	100,00
63	Město Vejprty	00262170	2 217	2 217	100,00
64	Město Velké Pavlovice	00283703	2 066	1 973	95,52
65	Město Velvary	00235105	494	492	99,60
66	Město Veselí nad Moravou	00285455	2 882	2 805	97,33
67	Město Vratimov	00297372	4 425	4 425	100,00
68	Město Vsetín	00304450	9 083	2 858	31,47
69	Město Vysoké Veselí	00272418	361	361	100,00
70	Město Zábřeh	00303640	518	518	100,00
71	Město Žebrák	00234079	2 420	2 420	100,00
72	Městys Blížkovice	00292516	1 703	1 703	100,00
73	Městys Cerhenice	00235300	3 307	3 307	100,00
74	Městys Cítoliby	00556262	1 090	1 084	99,49
75	Městys Dalešice	00289264	7 770	7 770	100,00
76	Městys Krucemburk	00267716	4 348	4 342	99,86
77	Městys Moravská Nová Ves	00283363	7 084	7 084	100,00
78	Městys Ostrov nad Oslavou	00295035	2 589	2 589	100,00
79	Městys Trhová Kamenice	00271055	468	468	100,00
80	Městys Vilémov	00268470	355	355	100,00
81	Mikroregion Žďánicko	70963363	8 242	2 412	29,26
82	Moravskoslezský kraj	70890692	398 000	307 485	77,26
83	Obec Adršpach	00653560	1 173	1 173	100,00
84	Obec Bělá pod Pradědem	00302333	764	764	100,00
85	Obec Bělotín	00301019	264	264	100,00
86	Obec Bernartice nad Odrou	00600717	1 617	1 617	100,00
87	Obec Bludov	00302368	6 605	6 605	100,00
88	Obec Borek	00273376	544	544	100,00
89	Obec Borkovany	00283029	27	27	100,00
90	Obec Boršice	00290823	3 127	1 192	38,13
91	Obec Brandýsek	00234168	1 960	1 960	100,00
92	Obec Braškov	00234176	1 682	1 682	100,00
93	Obec Bratrušov	00635847	3 732	3 732	100,00
94	Obec Brniště	00260401	4 955	4 814	97,15
95	Obec Broumy	00233145	3 673	3 673	100,00
96	Obec Bukovka	00273422	2 155	2 116	98,18
97	Obec Bulhary	00283088	3 415	3 415	100,00
98	Obec Býšť	00273431	581	581	100,00
99	Obec Čejkovice	00284823	3 570	3 570	100,00
100	Obec Dobročovice	00662399	191	191	100,00
101	Obec Dobřejuvice	00240141	608	608	100,00
102	Obec Dolánky nad Ohří	46772731	669	669	100,00
103	Obec Dolní Bojanovice	00284858	1 050	1 050	100,00
104	Obec Dolní Břežany	00241202	1 670	1 670	99,99
105	Obec Dolní Město	00267376	1 761	1 761	100,00
106	Obec Dolní Radechová	00272621	429	429	100,00
107	Obec Habartice	00262790	122	122	100,00
108	Obec Holetín	00270105	1 346	1 346	100,00
109	Obec Horní Podluží	00524221	4 073	4 073	100,00
110	Obec Hošťálkovy	00296031	4 018	4 018	100,00

Č.	Název příjemce	IČ	Rozpočet promítnutý do smluv	Uvolněno	% plnění
111	Obec Hradec nad Svitavou	00579530	1 715	1 715	100,00
112	Obec Chromeč	00636100	3 467	3 467	100,00
113	Obec Jankov	00231916	3 188	3 188	100,00
114	Obec Janová	00851841	3 771	3 771	100,00
115	Obec Jestřebí	00260878	2 067	2 023	97,89
116	Obec Karlovice	00275824	540	540	100,00
117	Obec Kestřany	00249742	703	703	100,00
118	Obec Kočeře	00278009	1 936	1 936	100,00
119	Obec Krahulčí	00286168	3 043	0	0,00
120	Obec Kratonohy	00268968	5 236	4 726	90,27
121	Obec Kunovice	00635812	1 905	1 905	100,00
122	Obec Lednice	00283339	988	986	99,85
123	Obec Libchavy	00038113	4 585	320	6,97
124	Obec Mělnické Vtelno	00237060	4 426	4 426	100,00
125	Obec Mirošovice	00240460	4 733	4 733	100,00
126	Obec Mošnov	00600792	275	275	100,00
127	Obec Mutěnice	00285145	737	737	100,00
128	Obec Obora	00556360	1 724	1 724	100,00
129	Obec Obříství	00237141	585	585	100,00
130	Obec Opatovice nad Labem	00274011	6 545	6 545	100,00
131	Obec Ostřešany	00274020	1 998	1 998	100,00
132	Obec Ostřetín	00274038	4 379	4 379	100,00
133	Obec Proboštov	00266566	2 464	2 464	100,00
134	Obec Radostná pod Kozákovem	00276031	3 867	3 867	100,00
135	Obec Raková u Konice	00600067	1 037	1 018	98,12
136	Obec Rapotín	00635901	534	534	100,00
137	Obec Skalice u České Lípy	00673455	3 835	3 834	99,96
138	Obec Skrchov	00532177	162	162	100,00
139	Obec Služovice	00300675	1 646	1 646	100,00
140	Obec Srnojedy	00191159	323	323	100,00
141	Obec Starý Poddvorov	00285293	1 856	1 856	100,00
142	Obec Stěžery	00269611	1 917	1 880	98,09
143	Obec Stradouň	00270962	1 166	1 166	100,00
144	Obec Straškov - Vodochody	00264431	2 201	2 110	95,86
145	Obec Svídnice	00270997	1 093	1 093	100,00
146	Obec Svojkov	00831689	1 944	1 924	98,95
147	Obec Šenov u Nového Jičína	60798432	123	123	100,00
148	Obec Šumvald	00299537	3 793	3 793	100,00
149	Obec Těrlícko	00297666	5 805	5 805	100,00
150	Obec Tisová	00279641	1 433	1 433	100,00
151	Obec Třebotov	00241741	3 240	3 240	100,00
152	obec Tučín	00636631	2 798	2 798	100,00
153	Obec Tuchlovice	00235041	956	956	100,00
154	Obec Ústín	00635618	2 774	0	0,00
155	Obec Úvalno	00296422	2 635	2 635	100,00
156	Obec Velké Přílepy	00241806	766	766	100,00
157	Obec Vichová nad Jizerou	00276251	255	255	100,00
158	Obec Všenory	00241849	1 917	1 789	93,33
159	PDV RAILWAY a.s.	22792597	22 900	22 900	100,00
160	Plzeňský kraj	70890366	3 000	1 529	50,97
161	Ředitelství vodních cest ČR	67981801	818 552	263 091	32,14
162	ŘSD ČR	65993390	38 278 035	24 756 581	64,68
163	SART - stavby a rekonstrukce a.s.	25898671	20 000	20 000	100,00
164	Správa silnic Olomouckého kraje, p.o.	70960399	8 458	8 458	100,00
165	Statutární město Olomouc	00299308	2 818	2 818	100,00
166	Statutární město Přerov	00301825	1 314	1 314	99,99
167	Statutární město Zlín	00283924	7 009	4 394	62,69

Č.	Název příjemce	IČ	Rozpočet promítnutý do smluv	Uvolněno	% plnění
168	Středočeský kraj	70891095	114 638	113 530	99,03
169	SÚS Jihočeského kraje, p.o.	70971641	113 754	88 853	78,11
170	SÚS Pardubického kraje	00085031	159 892	155 168	97,05
171	SÚS Plzeňského kraje, p.o.	72053119	4 102	4 102	100,00
172	Svazek obcí údolí Desné	65497074	370 500	27 227	7,35
173	SŽDC, s.o.	70994234	25 340 655	24 919 347	98,34
174	TSK HMP	63834197	265 415	255 600	96,30
175	Vysočina	70890749	14 845	14 845	100,00

P ř e h l e d
ukazatelů finančního hospodaření SFDI k 31.12.2014

v tis. Kč

U K A Z A T E L	rozpočet 2014		skutečnost 2014	plnění v %
	schválený	upravený		
P Ř Í J M Y				
Daňové příjmy	16 600 000	16 600 000	16 988 548,0	102,3
Nedaňové příjmy	8 000 000	11 372 923	11 307 943,1	99,4
Kapitálové příjmy			0,0	0,0
Přijaté transfery	32 390 807	48 623 271	31 216 341,0	64,2
PŘÍJMY CELKEM	56 990 807	76 596 194	59 512 832,1	77,7
V Ý D A J E				
Běžné výdaje	25 196 431	29 120 362	27 241 387,2	93,5
Kapitálové výdaje	45 895 378	56 288 396	24 988 439,2	44,4
Ostatní výdaje				0,0
VÝDAJE CELKEM	71 091 809	85 408 758	52 229 826,4	61,2
SALDO PŘÍJMŮ A VÝDAJŮ	-14 101 002	-8 812 564	7 283 005,7	x
FINANCOVÁNÍ		8 812 564	-7 283 005,7	x
z toho:				
- změna stavů na bankovních účtech		8 812 564	-7 283 005,7	x
- změna stavů bankovních úvěrů				x
- změna stavů nebankovních půjček				
- saldo finančního investování				x

Meziroční porovnání plnění příjmů SFDI

Stav k 31.12.2014

v tis. Kč

[A] Daňové příjmy + mýtné 2013					
Měsíc	Spotřební daň	Silniční daň	Dálniční kupóny	Mýtné	Celkem
Leden	625 018	536 804	761 350	640 004	2 563 176
Únor	513 425	601 374	926 227	598 701	2 639 726
Březen	491 476	209 428	701 473	702 850	2 105 227
Duben	427 296	532 334	259 191	701 021	1 919 842
Květen	554 735	805 821	195 950	700 980	2 257 486
Červen	584 777	137 783	181 889	708 091	1 612 540
Červenec	628 290	611 134	144 025	776 224	2 159 673
Srpen	598 670	510 859	185 958	744 115	2 039 602
Září	646 521	109 638	162 189	708 526	1 626 874
Říjen	686 968	547 151	116 542	779 365	2 130 025
Listopad	563 050	323 242	107 652	516 896	1 510 840
Prosinec	667 615	308 592	569 381	984 690	2 530 277
Celkem	6 987 841	5 234 160	4 311 827	8 561 462	25 095 289

[B] Daňové příjmy + mýtné 2014					
Měsíc	Spotřební daň	Silniční daň	Dálniční kupóny	Mýtné	Celkem
Leden	654 589	595 098	989 734	459 785	2 699 206
Únor	520 763	674 285	935 848	612 219	2 743 115
Březen	503 939	222 520	388 241	894 274	2 008 975
Duben	521 286	953 238	154 448	638 680	2 267 652
Květen	626 512	432 821	188 326	583 893	1 831 551
Červen	588 522	116 617	186 720	965 359	1 857 218
Červenec	614 036	773 139	158 922	745 905	2 292 003
Srpen	627 842	271 796	184 927	655 043	1 739 608
Září	671 900	120 209	175 704	830 841	1 798 655
Říjen	652 114	776 731	112 402	727 519	2 268 765
Listopad	633 144	248 383	85 833	481 892	1 449 251
Prosinec	647 825	590 153	389 982	825 775	2 453 735
Celkem	7 262 472	5 774 990	3 951 086	8 421 186	25 409 734

[C] Porovnání 2014 / 2013					
Měsíc	Spotřební daň	Silniční daň	Dálniční kupóny	Mýtné	Celkem
Leden	index	0,10	0,11	0,13	0,11
	rozdíl	29 572	58 293	228 384	136 030
Únor	index	0,10	0,11	0,10	0,10
	rozdíl	7 338	72 911	9 621	103 389
Březen	index	0,10	0,11	0,06	0,10
	rozdíl	12 463	13 092	-313 232	-96 253
Duben	index	0,12	0,18	0,06	0,12
	rozdíl	93 990	420 903	-104 742	347 810
Květen	index	0,11	0,05	0,10	0,08
	rozdíl	71 776	-373 000	-7 624	-425 935
Červen	index	0,10	0,08	0,10	0,12
	rozdíl	3 746	-21 166	4 830	244 678
Červenec	index	0,10	0,13	0,11	0,11
	rozdíl	-14 255	162 005	14 897	132 330
Srpen	index	0,10	0,05	0,10	0,09
	rozdíl	29 171	-239 063	-1 031	-299 994
Září	index	0,10	0,11	0,11	0,11
	rozdíl	25 379	10 571	13 515	171 781
Říjen	index	0,09	0,14	0,10	0,11
	rozdíl	-34 854	229 580	-4 140	138 740
Listopad	index	0,11	0,08	0,08	0,10
	rozdíl	70 094	-74 859	-21 820	-61 589
Prosinec	index	0,10	0,19	0,07	0,10
	rozdíl	-19 790	281 561	-179 399	-76 543
[C2]	Spotřební daň	Silniční daň	Dálniční kupóny	Mýtné	Celkem
Celkem - letos	7 262 472	5 774 990	3 951 086	8 421 186	25 409 734
Celkem - loni	6 987 841	5 234 160	4 311 827	8 561 462	25 095 289
Nárůst - letos o	274 631	540 830	-360 741	-140 276	314 444
Nárůst - letos - index	103,93	110,33	91,63	98,36	101,25

[D] Plán / plnění plánu 2014					
	Spotřební daň	Silniční daň	Dálniční kupóny	Mýtné	Celkem
Plán	7 500 000	5 200 000	3 900 000	8 000 000	24 600 000
Plnění k datu	7 262 472	5 774 990	3 951 086	8 421 186	25 409 734
% plnění (plnění/plán)	96,83	111,06	101,31	105,26	103,29
Rozdíl (plnění - plán)	-237 528	574 990	51 086	421 186	809 734

Přehled o prostředcích uvolněných v roce 2014 na akce financované z fondů EU podle příjemců a zdroje financování

ŘSD ČR

v tis. Kč

Evidenční číslo	Název akce	Uvolněno z rozpočtu SFDI	Uvolněno z prostředků OPD	Uvolněno z prostředků KP/OPŽP	Uvolněno z úvěru EIB	Uvolněno na předfinancování
3271111004	I/38 Kolín obchvat	20 680	63 715	0	0	0
3271114013	I/13 Stráž n.N. - Krásná Studánka	371	0	0	0	0
3271116022	R55 5505 Otrokovice obchvat JV	5 911	0	0	0	0
3271117005	I/11 Mokré Lazce - hranice okresů Opava, Ostrava	144 481	921 565	0	64 860	0
3271117006	I/44 Vlachov - Rájec	80 181	331 638	0	277	0
3271117012	I/68 Třanovice - Nebory	13 579	0	0	0	0
3271117013	I/11 Nebory - Oldřichovice	9 123	0	0	0	0
3271117014	I/11 Oldřichovice - Bystřice	50 129	0	0	0	0
3271125109	I/37 Hrobice - Ohrazenice	1 130	0	0	0	0
3271125130	I/37 Březhrad - Opatovice	20 778	28 066	0	0	0
3271211006	R4 Skalka - křiž. II/118	551	0	0	0	0
3271212002	R4 Mirotice - Třebkov	342	0	0	0	0
3271223602	R6 Nové Sedlo - Sokolov	0	0	0	61 113	0
3271224003	R6 Lubenec - Bošov	13 545	590 508	0	104 207	0
3271234007	R7 MÚK Vysočany - MÚK Droužkovice	112 508	161 190	0	0	0
3271234008	R7 MÚK Droužkovice - MÚK Nové Spořice	73 405	109 308	0	0	0
3271244123	R35 Bílý Kostel - Hrádek n.N.	1 815	260 427	0	0	0
3271245005	R35 Hradec Králové (Sedlice) - Opatovice	759 706	0	0	0	0
3271267011	R48 Rychaltice - Frýdek Místek	97	0	0	0	0
3271521793	I/26 Plzeň Nová Hospoda přeložka	480	0	0	0	0
3272621003	D3 0308C Veselí nad Lužnicí - Bošilec	6 664	0	0	0	0
3272621004	D3 0308 B most přes Lužnici	9 807	0	0	43 424	0
3272621005	D3 0307 C most přes údolí Černovického potoka	2 395	0	0	0	0
3272621006	D3 0307 B most přes rybník Koberný	3 502	0	0	1 863	0
3272621007	D3 0307 A Tábor - Soběslav	94 023	0	0	53 915	0
3272621008	D3 0308 A Soběslav - Veselí nad Lužnicí	31 994	0	0	64 484	0
3272621011	D3 0309/III Borek - Úsilné	2 164	0	0	0	0
3272731006	R1 513 Vestec - Lahovice	0	368 201	0	0	0
3272741005	R1 512 D1 - Vestec	98 326	0	0	0	0
3272831064	D1 0135 Kroměříž východ - Říkovice	3 959	0	0	0	0
3272831066	D1 0137 Přešov - Lipník	60 575	0	0	0	0
5001710001	Protihluková a bezpečnostní opatření spolufinancovaná z OPD	59 352	0	0	0	0
5211510016	I/3 Mirošovice - Benešov, uspořádání 2+1	157	0	0	0	0
5211550010	D5 SSÚD Rudná - modernizace	18 100	0	0	0	0
5211550014	D1 modernizace - úsek 05, EXIT 41 Šternov - EXIT 49 Psáře	32 726	371 939	0	109 847	0
5211550015	D1 modernizace - úsek 09, EXIT 66 Loket - EXIT 75 Hořice	39 385	409 255	0	135 028	0
5511210013	I/14, I/10 Sanace skal	1 337	0	11 363	0	0
5531510003	I/37 MÚK Stěblová	51 378	0	0	0	0
5531740001	R35 MÚK Opatovice, dostavba estakády	744 359	0	0	0	0
5611550001	D1 modernizace - úsek 14, EXIT 104 Větrný Jeníkov - EXIT 112 Jihlava	26 758	260 892	0	69 560	0
5611550002	D1 modernizace - úsek 21, EXIT 153 Lhotka - EXIT 162 Velká Bíteš	62 407	125 916	0	0	0
Celkem		2 658 180	4 002 618	11 363	708 577	0

SŽDC, s.o.

Evidenční číslo	Název akce	Uvolněno z rozpočtu SFDI	Uvolněno z prostředků OPD	Uvolněno z prostředků KP	Uvolněno z úvěru EIB	Uvolněno na předfinancování
3273214993	Ostatní investiční akce malého rozsahu	366 213	3 904	0	0	0
3273215206	Modernizace traťového úseku Praha Běchovice - Úvaly	72 225	285 923	0	0	0
3273215210	Optimalizace tratě Praha Bubeneč - Praha Holešovice	113 930	521 239	0	0	0
5003120006	Jmenovité neinvestiční akce ke spolufinancování z OPD (1. prioritní osa)	41 792	0	0	0	0
5003140002	Jmenovité neinvestiční akce ke spolufinancování z OPD (3. prioritní osa)	104 534	0	0	0	0
5003140014	Podíl na přípravě a realizaci staveb v rámci OP ŽP osa 6, oblast 6.3.	282	0	0	0	1 772
5003270007	Modernizace tratě Hradec Králové - Pardubice - Chrudim, 1. stavba zdvoukolejnění úseku Stěblová - Opatovice nad Labem	76 225	0	0	0	0
5003520002	EMC ve vybraných úsecích trati Praha - Bohumín	116 830	0	0	0	0
5003520008	Úpravy zab. zař. pro ETCS v úseku Praha - Kolín	5 263	0	0	0	0
5003520012	GSM-R uzel Praha (Beroun - Praha - Benešov)	12 661	59 544	0	0	0
5003520016	DOZ trati Veselí nad Moravou (mimo) - Újezdec u Luhačovic	3 490	0	0	0	0
5003520021	Rekonstrukce kolej č. 1 a 2 Sklené nad Oslavou - Ostrov nad Oslavou	68 726	165 427	0	0	0
5003530003	Rekonstrukce trati Praha Smíchov - Rudná - Beroun	19 652	0	0	0	0
5003540005	Zvýšení bezpečnosti na železničních přejezdech (1. prioritní osa)	12 735	29 575	0	0	0
5003540006	Zvýšení bezpečnosti na železničních přejezdech (3. prioritní osa)	70 906	101 226	0	0	0

5003720001	ETCS - I. Koridor úsek Kolín - Břeclav státní hranice Rakousko/Slovensko	76 580	0	0	0	0
5003720003	GSM-R Kolín - Havlíčkův Brod - Křižanov - Brno	25 016	127 775	0	0	0
5003720005	GSM-R Benešov - Votice	0	0	0	0	0
5003720006	GSM-R III. koridor Beroun – Plzeň - Cheb	850	0	0	0	0
5003720036	Rekonstrukce koleje v km 10,768 - 12,300 trati Turnov - Hradec Králové	1 418	0	0	0	0
5003720037	Instalace traťové části AVV - železniční síť TEN-T	19 500	0	0	0	0
5003720038	Řídicí systém diagnostiky vozidel	245	0	0	0	0
5003720040	Rekonstrukce mostu v km 226,393 a km 226,575 trati Chomutov - Cheb	1 840	0	0	0	0
5003720044	Malé projekty OPD na 1. prioritní ose (železniční zastávky a nástupiště, rekonstrukce umělých železničních staveb, zvýšení kapacity železniční dopravy)	418 813	0	0	0	0
5003720048	Rekonstrukce mostu v km 80,930 trati Hohenau (ÖBB) - Přerov	40	0	0	0	0
5003730001	Rekonstrukce mostu v km 38,816 trati Lovosice – Česká Lípa	5 172	0	0	0	0
5003740001	Podíl na přípravě a realizaci staveb v rámci OP ŽP osa 6, oblast 6.6	6 127	0	0	0	34 353
5003740003	Instalace traťové části AVV - mimo železniční síť TEN-T	5 514	0	0	0	0
5113520006	CDP Praha	35 375	0	0	0	0
5113520008	Rekonstrukce Negrelliho viaduktu	61 758	0	0	0	0
5113520010	Optimalizace traťového úseku Praha Hostivař - Praha hl. n., I. část - žst. Praha Hostivař	20 083	35 117	0	0	0
5113520011	Výbudování žel. zastávky Praha - Kačerov	2 940	10 345	0	0	0
5113720010	Rekonstrukce zastřešení haly žst. Praha hl. n.	442	0	0	0	0
5213510002	Rekonstrukce R110 kV a T110 kV trakční měnirny Pečky	19 411	14 977	0	0	0
5213520017	Prodloužení podchodu a zajištění bezbariérového přístupu na nástupiště žst. Český Brod	32 667	0	0	0	0
5213530003	Rekonstrukce mostu v km 9,531 tratě Čerčany - Skochovice	3 397	6 526	0	0	0
5213710001	Modernizace trati Votice - Benešov u Prahy	0	0	0	300 433	0
5213720001	Sanace skal a svahů Zbečno - Roztoky km 4,220 - 4,380, km 21,700 a km 27,520 - 27,680	2 675	0	0	0	11 478
5213740001	Zajištění skal a svahů Jílové u Prahy - Davle km 22,000 - 29,690	2 200	0	0	0	0
5213740002	Sanace Skochovecké skály v úseku Davle - Skochovice km 33,100 - 33,380	2 200	0	0	0	0
5313510002	Modernizace trati České Budějovice - Nemanice I	42 254	51 567	0	0	0
5313520008	Rekonstrukce staničních kolejí a výhybek v ŽST Strakonice	180 000	0	0	0	0
5313710001	Modernizace trati Tábor - Sudoměřice	203 701	501 853	0	0	0
5313710002	Modernizace trati Ševětín - Veselí nad Lužnicí, 2.část, Horusice - Veselí	164 530	484 054	0	0	0
5313710003	Modernizace trati Veselí n.L.-Tábor-II.část, úsek Veselí n.L.-Doubí u Tábora 1. etapa: Veselí n.L. – Soběslav	118 473	288 124	0	0	0
5313710004	Modernizace trati Ševětín - Veselí nad Lužnicí, 1. část, Ševětín - Horusice	45 179	122 024	0	0	0
5313720004	GSM-R České Velenice - České Budějovice - Horní Dvořiště	0	0	0	0	0
5313720005	Revitalizace mezistaničních úseků Petřkov - Borovany (mimo) - Č. Budějovice (mimo)	11 136	0	0	0	0
5313730001	Revitalizace Č. Budějovice - Volary	84 806	358 851	0	0	0
5323520006	Rekonstrukce železničního svršku Kaznějov - Plasy trati Plzeň - Žatec	717	0	0	0	0
5323520009	Rekonstrukce trati Klatovy - Železná Ruda	18 767	0	0	0	0
5323520010	Uzel Plzeň, 1. stavba - přestavba pražského zhlaví	299 000	0	0	0	0
5323520017	Rekonstrukce ŽST Horažďovice předměstí	21 745	0	0	0	0
5323520018	Rekonstrukce žel. svršku km 3,730 - 8,175 trati Plzeň - Žatec (Třemošná)	51 951	0	0	0	0
5323710001	Modernizace trati Rokycany - Plzeň	191 748	394 981	0	0	0
5323710003	Optimalizace trati Zbiroh - Rokycany	23 173	26 289	0	0	0
5323710004	Průjezd uzlem Plzeň ve směru III. TŽK	104 321	123 891	0	0	0
5323720005	Průjezd uzlem Plzeň ve směru III. TŽK - Výstavba trakční transformovny Doudlevice	1 791	0	0	0	0
5413520011	Rekonstrukce mostu v km 160,319 trati Chomutov – Cheb	9 892	29 596	0	0	0
5413520012	Modernizace ŽST Karlovy Vary - výpravní budova	7 520	0	0	0	0
5413520013	Rekonstrukce trati Aš – státní hranice SRN	2 867	0	0	0	0
5413710002	Optimalizace trati Cheb (mimo) - státní hranice SRN, 1. stavba - I. etapa	184 187	0	0	0	0
5423520007	Rekonstrukce mostu v km 2,089 trati Děčín - Jedlová	13 637	0	0	0	0
5423520009	Stabilizace skalních věží v úseku Děčín-státní hranice, 3.část	6 216	0	0	0	19 866
5423520011	Rekonstrukce zab. zař. Lovosice	11 940	0	0	0	0
5423740001	Přejezdy v úseku Rumburk - Dolní Poustevna, pilotní projekt	1 143	5 666	0	0	0
5513520008	DOZ Jaroměř (mimo) - Stará Paka (mimo)	30 788	0	0	0	0
5513520009	Lubahn: Liberec 5. nástupiště a Varnsdorf staré nádraží	403	0	0	0	2 048
5513520010	Rekonstrukce koleje Křižany - Karlov pod Ještědem	2 556	0	0	0	0
5513520011	Rekonstrukce SZZ žst. Raspenava	6 842	0	0	0	0
5513530003	Rekonstrukce trati Liberec - Tanvald	65 717	239 002	0	0	0
5513720002	Rekonstrukce Harrachovského tunelu trati Liberec - Harrachov	766	0	0	0	0
5523720001	Zvýšení kapacity trati Týniště n. O. - Častolovice - Solnice, 1. část rekonstrukce nástupišť žst. Týniště n. O.	48 273	0	0	0	0
5523720002	Zvýšení kapacity trati Týniště n. O. - Častolovice - Solnice, 2. část rekonstrukce žst. Častolovice	5 356	0	0	0	0

5523720003	Stabilizace skalního zářezu v úseku mezi žst. Hronov a Teplice nad Metují (Dědov - II. vlevo)	186	0	0	0	0
5533720001	Průjezd železničním uzlem Ústí nad Orlicí	137 777	501 924	0	0	0
5613520004	Rekonstrukce nástupišť v žst. Havlíčkův Brod	7 175	0	0	0	0
5613520006	Rekonstrukce výhybek v žst. Křižanov - brodské zhlaví	2 780	4 787	0	0	0
5623510003	Rekonstrukce železničního uzlu Břeclav, 2.stavba	114 421	273 613	0	0	0
5623510004	DOZ Břeclav - Brno	28 696	137 538	0	0	0
5623520015	Rekonstrukce koleje č. 2 Brno-Maloměřice – Brno-Královo Pole	20 786	0	0	0	0
5623520016	Rekonstrukce kolej č. 2 Brno-Královo Pole – Kuřim	11 162	0	0	0	0
5623720005	Modernizace traťového úseku Brno Maloměřice (včetně) – Brno Židenice (mimo)	11 030	0	0	0	0
5623720006	Modernizace traťového úseku Modřice (mimo) – Brno Horní Heršpice (mimo)	6 021	0	0	0	0
5713710001	Rekonstrukce žst. Přerov, 1.stavba	192 585	411 552	0	0	0
5713710002	Rekonstrukce žst. Olomouc	123 054	525 909	0	0	0
5723520010	Rekonstrukce Střelenského tunelu vč.kol.č.1 a 2 v km 22,480-23,610 a kol.č.1 v km 21,110-27,261 trati Horní Lideč - SH SR	7 705	0	0	0	0
5723520018	Rekonstrukce R 110 kV TNS Nedakonice - 2.etapa	6 638	19 818	0	0	0
5723520019	Rekonstrukce koleje č.1 v km 34,120-35,300 trati Vsetín - Horní Lideč	8 091	36 109	0	0	0
5723520020	Dopravní terminál Uherský Brod II.etapa-část SŽDC	21 794	0	0	0	0
5723520021	DOZ trati Újezdec u Luhačovic (mimo) - Vlárský průsmyk	9 495	35 556	0	0	0
5813520007	Rekonstrukce žst. Frýdlant nad Ostravicí	12 401	34 080	0	0	0
5813520010	Výstavba trakční napájecí stanice Albrechtice	7 383	32 557	0	0	0
5813710001	Optimalizace trati st.hr.SR - Mosty u Jablunkova - Bystřice nad Olší	153 892	229 304	0	0	0
5813710003	Optimalizace trati Bystřice nad Olší - Český Těšín	56 215	107 471	0	0	0
5813710004	GSM-R v úseku Ostrava -st.hr. SR a Přerov - Č. Třebová	4	0	0	0	0
5813710005	Optimalizace trati Bystřice n.Olší -Český Těšín, 2.část-žst.Český Těšín	64 113	193 821	0	0	0
5813710006	Optimalizace trati Český Těšín - Dětmarovice	2 689	0	0	0	0
5813720002	Optimalizace trati Český Těšín – Dětmarovice v km 332,200 - 333,076	896	0	0	0	0
5813730001	Rekonstrukce a zkapacitnění tratě Studénka - Mošnov	22 370	21 981	0	0	0
Celkem		4 820 482	6 553 495	0	300 433	69 516

Ředitelství vodních cest ČR

Evidenční číslo	Název akce	Uvolněno z rozpočtu SFDI	Uvolněno z prostředků OPD	Uvolněno z prostředků KP	Uvolněno z úvěru EIB	Uvolněno na předfinancování
5005510007	Rozšíření systému RIS v rámci projektu IRIS Europe III	3 538	0	2 357	0	0
5215710005	VD Velký Osek, modernizace plavební komory	22 769	0	0	0	0
5215710006	Modernizace PK Brandýs n/L	18 302	0	0	0	0
5315520003	Vod.cesta Hněvkovice - Týn n. Vlt.	8	46	0	0	0
Celkem		44 618	46	2 357	0	0

Ostatní

Evidenční číslo	Název akce	Uvolněno z rozpočtu SFDI	Uvolněno z prostředků OPD	Uvolněno z prostředků KP	Uvolněno z úvěru EIB	Uvolněno na předfinancování
Svazek obcí údolí Desné						
5713530030	Elektrizace trati č. 293 Šumperk - Kouty nad Desnou	21 417	0	0	0	0
Moravskoslezský kraj						
5813730002	Letiště Leoše Janáčka Ostrava, kolejové napojení	0	307 485	0	0	0
Celkem		21 417	307 485	0	0	0

Přehled o prostředcích uvolněných v roce 2014 na akce financované z národních zdrojů podle příjemců (nezahrnuje příspěvkové programy SFDI)

ŘSD ČR

v tis. Kč

Evidenční číslo	Kód	Název akce	Rozpočet promítnutý do smluv	Uvolněno	% plnění
3271110901	50	Protihluková opatření u sil. I. tř. UV	35 000	34 786	99,39
3271110901	60	Protihluková opatření u sil. I. tř. UV	200 000	166 963	83,48
3271111120	60	I/9, I/16 Mělník obchvat I. stavba	30 000	6 103	20,34
3271112018	60	I/34 Božejov - Ondřejov - Pelhřimov	11 576	639	5,52
3271113004	60	I/26 Staňkov přeložka	153 000	888	0,58
3271114001	60	I/27 Velemyšleves - obchvat a přemostění Chomutovky	243 200	16 648	6,85
3271114015	60	I/9 obchvat Dubá	123 500	49 899	40,40
3271114033	60	I/62 Děčín – Vilsnice	4 000	740	18,50
3271114141	60	I/14 Kunratice - Jablonec n.N.	32 000	3 231	10,10
3271114206	60	I/9 Sosnová MÚK	17 782	12 800	71,98
3271115026	60	I/37 Chrudim obchvat úsek Medlešice - I/17	514 000	511 848	99,58
3271116093	60	I/53 Lechovice, obchvat	20 100	4 161	20,70
3271116266	60	I/38 Znojmo obchvat II	26 000	13 166	50,64
3271116280	60	I/49 Vizovice - Lhotsko	23 954	4 408	18,40
3271117002	60	I/11 Opava severní obchvat východní část	21 123	3 348	15,85
3271117018	60	I/35 Valašské Meziříčí - Lešná, 2. etapa	200 000	150 197	75,10
3271117019	60	I/35 Valašské Meziříčí - Lešná 3. etapa	20 000	231	1,16
3271125137	60	I/37 Pardubice - Trojice	22 523	5	0,02
3271126302	60	I/50 Nesovice křižovatka	75 783	3 339	4,41
3271127003	60	I/44 Červenohorské sedlo - jih	30 344	1 064	3,51
3271127079	60	I/35 Rožnov pod Radhoštěm - křižovatka	32 075	2 017	6,29
3271135161	60	I/37 Trhová Kamenice - most ev. č. 37 - 041	5 085	0	0,00
3271531567	60	I/42 Brno VMO MÚK Dobrovského Svitavská radiála	160 000	2 288	1,43
3271531572	60	I/42 Brno VMO Dobrovského B	105 000	75 649	72,05
3271626004	60	R46 - MÚK Vranovice - Kelčice MÚK Brodek u Prostějova	89 986	11 048	12,28
3272231005	60	D8 0805 A - Trasa dálnice Lovosice-Rehlovice	382 267	189 164	49,48
3272231006	60	D8 0805 B - Most Vchynice	26 183	426	1,63
3272231007	60	D8 0805 C - Most Opatowitz	13 036	13 036	100,00
3272231008	60	D8 0805 D - Most Dobkovičky	45 046	43 743	97,11
3272231009	60	D8 0805 E - Tunel Prackovice	213 980	51 137	23,90
3272231010	60	D8 0805 F - Tunel Radejčín	273 284	159 783	58,47
3272411004	60	D47 4704 Lipník - Bělotín	123 500	43 422	35,16
3272421016	60	I/11 Ostrava Prodloužená Rudná	925 000	722 170	78,07
3272431007	60	D47 47092 Bohumín - státní hranice ČR/PR	56 000	6 349	11,34
3272431014	60	I/67 Skřečůň - Bohumín obchvat	2 500	2 007	80,27
3272441014	60	D47 Rekultivace, odvodny a výkupy pozemků	120 333	46 977	39,04
3272521010	60	D11 1105/2 Osičky - Hradec Králové	445 441	87 904	19,73
3272544004	50	D11 Rekultivace, odvodny a výkupy pozemků	3 000	330	11,01
3272544004	60	D11 Rekultivace, odvodny a výkupy pozemků	5 000	380	7,60
3272851067	60	R49 4901 Hulín - Fryšták	43 896	35 641	81,19
3272970007	60	R1 ul. Na Radosti napojení na SOKP	146 011	106 387	72,86
5001110001	50	údržba silnice I. třídy (ŘSD)	2 000 000	1 979 601	98,98
5001110002	50	běžné výdaje § 2212 silnice	397 100	397 100	100,00
5001110006	50	opravy silnice I. třídy (ŘSD)	4 500 000	4 342 711	96,50
5001150001	50	běžné výdaje § 2211 dálnice	1 139 800	1 139 800	100,00
5001150006	50	údržba dálnice (ŘSD)	1 300 000	1 262 876	97,14
5001150007	50	opravy dálnice (ŘSD)	1 500 000	1 500 000	100,00
5001210002	50	Příprava a zabezpečení staveb silnice I. třídy vč. rychlostních silnic UV	190 000	187 775	98,83
5001250002	50	Příprava a zabezpečení staveb dálnice UV	150 000	118 053	78,70
5001260001	50	Mýto - neinvestiční náklady dodavatele	2 150 818	2 150 818	100,00
5001260002	50	Mýto - běžný provoz	140 000	140 000	100,00
5001260003	50	Telematika - neinvestice	220 000	220 000	100,00
5001260004	50	Telematika - běžný provoz	150 000	130 000	86,67
5001510002	60	Příprava a zabezpečení staveb - silnice I. třídy	711 531	203 738	28,63
5001510003	60	Vypořádání staveb po dokončení silnice I. třídy vč. rychlostních silnic UV	150 000	82 230	54,82
5001540001	60	Příprava a zabezpečení staveb - rychlostní silnice	600 000	198 518	33,09
5001550003	60	Příprava a zabezpečení staveb - dálnice	590 000	154 718	26,22
5001550005	60	Vypořádání staveb po dokončení dálnice UV	100 000	22 291	22,29
5001560001	60	Mýto - investiční náklady dodavatele	205 325	143 376	69,83
5001560002	60	Investiční akce s RN do 20 mil. Kč	337 484	263 613	78,11
5001560003	60	Telematika - investice	190 000	25 889	13,63
5111540056	60	SOKP, stavba 513 - Retenční nádrž Cholupice	55 349	8 701	15,72
5111540058	60	R1 510 Satalice - Běchovice, oprava	24 500	0	0,00
5211540007	60	R6 MÚK Hostovice, pravá + levá větev	38 056	33 911	89,11
5211560002	60	SOKP, SSÚD 8 Rudná - Rekonstrukce dispečerských pracovišť	1 500	880	58,69
5421650001	60	D8 - odstranění sesuvu v km 56,300 - 56,500 + stabilizace oblasti kolem stavby D8 0805	28 500	17 088	59,96
5611510004	60	I/38 Jihlava, MÚK Pávov	1 637	1 515	92,52
5611550009	60	D1 modernizace - úsek 18, EXIT 134 Měřín - EXIT 141 V. Meziříčí západ	8 000	0	0,00
5711510007	60	I/46 Ondrášov, mosty ev.č. 46-043, ev.č. 46-044	56 295	52 229	92,78
		Celkem	21 956 403	17 361 750	79,07

SŽDC, s.o.

Evidenční číslo	Kód	Název akce	Rozpočet promítnutý do smluv	Uvolněno	% plnění
3273203000	60	Pozemní objekty a železniční zastávky	70 096	41 425	59,10
3273204902	60	Vypořádání staveb	33 798	10 067	29,79
3273214901	60	Příprava a zabezpečení staveb	692 908	663 507	95,76
3273215204	60	Nové spojení - Praha hl.n., Masarykovo n. - Libeň, Vysočany, Holešovice	260	18	6,82
3273304901	60	Příprava a zabezpečení staveb III. železničního koridoru	62 000	61 087	98,53
3273604901	60	Příprava a zab. staveb IV. tranzitního železničního koridoru	39 550	38 632	97,68
5003110001	50	SŽDC celostátní a reg. dráhy - opravy a údržba	11 525 444	11 525 444	100,00
5003140003	50	Neinvestiční příprava žel. infrastruktury	930	0	0,00
5003220001	50	Jmenovité neinvestiční akce	249 103	249 103	100,00
5003420004	50	Škody po povodni v červnu 2013 - SŽDC	476 160	476 151	100,00
5003420004	50	Škody po povodni v červnu 2013 - SŽDC - rezerva	133 889	58 225	43,49
5003420004	60	Škody po povodni v červnu 2013 - SŽDC	15 151	12 880	85,01
5003540004	60	Příprava akcí rychlých spojení	22 093	20 690	93,65
		Celkem	13 321 382	13 157 230	98,77

Ředitelství vodních cest ČR

Evidenční číslo	Kód	Název akce	Rozpočet promítnutý do smluv	Uvolněno	% plnění
5005540002	60	Investiční akce s RN do 20 mil. Kč	102 215	6 213	6,08
5005540004	60	ŘVC - Příprava a vypořádání staveb	130 000	71 402	54,92
5215510014	60	Zvýšení ponorů na Vltavské vodní cestě	2 786	0	0,00
5315530001	60	Přístav Hluboká n.Vlt.	104 643	94 422	90,23
5425530004	60	Úvaziště osobní vodní dopravy na dolním Labi	58 171	40 774	70,09
5535510002	60	Silniční most přes Labe mezi Valy a Mělicemi	4 715	0	0,00
5625530004	60	Rekreační přístav Petrov	46 297	3 260	7,04
		Celkem	448 827	216 071	48,14

TSK HMP

Evidenční číslo	Kód	Název akce	Rozpočet promítnutý do smluv	Uvolněno	% plnění
3271511539	60	Jižní spojka soubor staveb	11 000	11 000	100,00
5111110001	50	I/x silnice I. třídy opravy a údržba TSK	100 000	99 913	99,91
5111540018	60	Štěrboholská radiála - zkapacitnění	60 000	60 000	100,00
5111540024	60	TSK HMP - telematické systémy	11 000	10 696	97,24
5111540037	60	5. května X 566 U Garáží DP	4 223	465	11,01
5111540047	60	Nuselský most - sanace	62 000	61 998	100,00
		Celkem	248 223	244 073	98,33

Kraje, SÚS, obce a města

Evidenční číslo	Kód	Název akce	Rozpočet promítnutý do smluv	Uvolněno	% plnění
5211420018	50	Škody po povodni v červnu 2013 - KSÚS Středočeského kraje	433 529	312 306	72,04
5211420018	60	Škody po povodni v červnu 2013 - KSÚS Středočeského kraje	252 800	48 737	19,28
5211520090	60	Severovýchodní tangenta v Mladé Boleslavi	114 638	113 530	99,03
5311120009	50	Opravy silnic II. a III. třídy - SÚS Jihočeského kraje	2 382	2 095	87,94
5311120010	50	Opravy silnic II. a III. třídy - Jihočeský kraj	581	581	100,00
5311420022	50	Škody po povodni v červnu 2013 - SÚS Jihočeského kraje	298	297	99,79
5311420022	60	Škody po povodni v červnu 2013 - SÚS Jihočeského kraje	104 403	79 790	76,43
5321420028	50	Škody po povodni v červnu 2013 - SÚS Plzeňského kraje	4 102	4 102	100,00
5511120002	50	Opravy silnic II. a III. třídy - Liberecký kraj	601	599	99,59
5511420004	50	Škody po povodni v červnu 2013 - Liberecký kraj	146 851	135 383	92,19
5521120002	50	Opravy silnic II. a III. třídy - Královéhradecký kraj	7 297	6 745	92,43
5521420003	50	Škody po povodni v červnu 2013 - Královéhradecký kraj	35 827	31 614	88,24
5531420004	50	Škody po povodni v červnu 2013 - SÚS Pardubického kraje	125 432	125 296	99,89
5531521001	60	Přípravná dokumentace stavby přivaděče R35 v úsek MÚK Zámorsk II/315 - Choceň II/317, II/312 - České Libchavy - Žamberk	12 170	12 101	99,44
		Celkem	1 240 911	873 176	70,37

Regionální dráhy a České dráhy, a. s.

Evidenční číslo	Kód	Název akce	Rozpočet promítnutý do smluv	Uvolněno	% plnění
5003120003	50	Škody po povodni v červnu 2013 - České dráhy	1 510	1 510	99,97
5003120003	50	Škody po povodni v červnu 2013 - České dráhy	4 800	4 800	100,00
5003130001	50	Opravy a údržba regionálních drah Sokolov-Kraslice a Trutnov hl. n.-Svoboda n. Úpou	22 900	22 900	100,00

5003130002	50	Opravy a údržba regionální dráhy Milotice nad Opavou - Vrbno pod Pradědem	7 500	7 443	99,23
5003130003	50	Opravy a údržba regionálních drah Jindřichův Hradec-Nová Bystřice a Jindřichův Hradec-Obrataň	29 900	29 900	100,00
5003130004	50	Opravy a údržba regionálních drah v úseku Petrov n. Desnou-Kouty n. Desnou, Šumperk-Petrov-Sobotín	20 000	20 000	100,00
5003530006	60	Zvýšení bezpečnosti pohybu cestujících v prostorách dráhy, zejména osob zdravotně postižených a osob se sníženou schopno	8 700	8 700	100,00
5713530033	60	Rekonstrukce nástupiště a osvětlení v železniční stanici Sobotín	4 800	4 679	97,47
5713530034	60	Rekonstrukce opěrné zdi v km 19,938 - 19,960 a přechodových zdí mostu v km 19,916 trati Šumperk-Sobotín	1 200	1 131	94,28
		Celkem	101 310	101 062	99,76

Výdaje na činnost aparátu SFDI v roce 2014 - II. okruh

v tis. Kč

Rozp. pol.	BĚŽNÉ VÝDAJE	Schválený rozpočet	Upravený rozpočet	Čerpáno	% čerpání
5011	Platy zaměstnanců v prac. poměru	28 359	28 509	20 720	72,68
5011/33	Platy zaměstnanců v prac. poměru/OPLZZ	0	88	88	100,00
5011/80	Platy zaměstnanců v prac. poměru/OPD	6 615	13 157	12 932	98,29
5021	Ostatní osobní výdaje	1 610	1 710	1 702	99,52
5031	Pojistné na sociální zabezpečení	7 450	7 488	5 435	72,59
5031/33	Pojistné na sociální zabezpečení/OPLZ	0	22	22	100,00
5031/80	Pojistné na sociální zabezpečení/OPD	1 654	3 289	3 159	96,02
5032	Pojistné na zdravotní pojištění	2 682	2 696	2 031	75,36
5032/33	Pojistné na zdravotní pojištění zam./OPLZZ	0	8	8	100,00
5032/80	Pojistné na zdravotní pojištění zam./OPD	595	1 184	1 177	99,43
5131	Potravinový voda/	50	50	18	36,42
5132	Ochranné pomůcky	20	45	38	84,84
5136	Knihy, učeb. pomůcky a tisk	100	100	73	73,30
5137	Drobný hmotný majetek do 40 tis.	2 986	3 001	1 800	60,00
5137/80	Drobný hmotný majetek/OPD	0	132	132	100,00
5139	Kancelářský a všeobecný materiál	1 218	1 248	670	53,67
5139/80	Kancelářský a všeobecný materiál/OPD	0	126	109	87,11
5142	Realizované kurzové ztráty	20	20	12	61,32
5151	Studená voda	100	100	65	65,05
5152	Teplo	429	542	500	92,23
5152/80	Teplo/OPD	0	187	169	90,39
5154	Elektrická energie	990	877	92	10,49
5156	Pohonné hmoty a maziva	770	770	407	52,88
5159	Nákup ostat. paliv / nafta	30	30	0	0,00
5161	Služby pošt	80	80	55	69,06
5162	Služby telekomunikací a radiokomunikací	1 070	970	308	31,74
5162/80	Služby telekomunikací a radiokomunikací/OPD	0	317	276	86,90
5163	Služby neněž. ústavů, komerční pojištění, pojistné	305	305	189	62,08
5164	Nájemné	162	171	92	53,53
5164/80	Nájemné/OPD	0	74	74	100,00
5166	Konzultační, poradenské a právní služby	10 753	10 093	4 096	40,58
5166/80	Právní služby/OPD	0	16	16	100,00
5167	Služby školení a vzdělávání	1 100	1 340	736	54,90
5167/80	Služby školení a vzdělávání/OPD	0	209	209	100,00
5168	Zpracování dat IT	0	2 536	1 867	73,62
5168/20	Zpracování dat IT/PAP	0	19	19	100,00
5168/80	Zpracování dat IT/OPD	0	578	578	100,00
5169	Nákup ostatních služeb	15 860	13 260	3 446	25,99
5169/80	Nákup ostatních služeb/OPD	0	246	241	97,95
5171	Opravy a udržování	4 213	4 213	1 686	40,01
5171/40	Opravy a udržování/TP OPD II	920	920	0	0,00
5171/80	Opravy a udržování/OPD	0	141	141	100,00
5172	Programové vybavení do 60 tis.	273	418	288	68,86
5172/80	Programové vybavení/OPD	0	312	5	1,76
5173	Cestovné (tuzemské i zahraniční)	700	1 000	693	69,28
5173/80	Cestovné (tuzemské i zahraniční)/OPD	0	100	90	89,91
5175	Pohoštění	250	250	161	64,33
5175/80	Pohoštění/OPD	0	26	0	0,00
5176	Účastnické poplatky na konference	270	470	307	65,30
5176/80	Účastnické poplatky na konference/OPD	0	40	33	81,62
5179	Ostatní nákupy j.n.	1 720	1 520	399	26,25
5182	Poskytované zálohy vlastní pokladně	0	0	-6	
5189	Poskytované zálohy a jistiny	40	0	0	0,00
5194	Věcné dary	30	30	0	0,00
5342	Převody FKSP	284	286	85	29,92
5342/33	Převody FKSP/OPLZZ	0	1	1	100,00
5342/80	Převody FKSP/OPD	66	132	129	98,29
5361	Nákup koliků	45	45	0	0,00
5362	Platby daní a poplatků	30	30	5	16,45
5363	Úhrady sankcí jiným rozpočtům	0	1 035	1 033	99,81
5365	Platby daní a poplatků obci	5	5	0	2,40
5424	Náhrady mezd v době nemoci	140	140	71	51,02
	Celkem	93 994	106 707	68 683	64,37

Výdaje související s agendou dálničních kupónů:

Rozp. pol.	DÁLNIČNÍ KUPÓNY	Schválený rozpočet	Upravený rozpočet	Čerpáno	% čerpání
5179	Ostatní nákupy-komision. úplata	238 128	238 128	232 621	97,69
5139	Všeobecný materiál - DK	29 910	38 110	29 347	77,01
5169	Nákup ostatních služeb-nákl. související s výrobou info letádků a ceníků	x	x	6	x
5169	Nákup ostatních služeb-označení DK kódem EAN	x	x	48	x
5909	Vratky časových poplatků	36	36	28	78,31
	Celkem	268 074	276 274	262 051	94,85

Rozp. pol.	KAPITÁLOVÉ VÝDAJE	Schválený rozpočet	Upravený rozpočet	Čerpáno	% čerpání
6111	Programové vybavení	3 560	2 860	461	16,11
6111/80	Programové vybavení/OPD	0	329	162	49,10
6119	Normativy a ceníky	3 000	2 455	0	0,00
6121	Budovy, haly a stavby-technické zhodnocení	1 284	2 491	2 491	100,00
6122	Stroje, přístroje a zařízení	0	45	41	91,16
6123	Dopravní prostředky	90	590	208	35,20
6123/80	Dopravní prostředky/OPD	0	379	379	100,00
6125	Výpočetní technika	1 500	993	0	0,00
	Celkem	9 434	10 142	3 741	36,89

Poskytnuté prostředky na programy zaměřené ke zvýšení bezpečnosti dopravy a jejího zpřístupňování osobám s omezenou schopností pohybu a orientace v roce 2014

v tis. Kč

Evidenční číslo	Název akce	Příjemce	Zesmluvněno	Uvolněno	% plnění
5217510089	Chodníky Žebrák	Město Žebrák	2 420	2 420	100,00
5217510094	Chodníky ul. Boleslavská - II/259 Mšeno - průtah	Město Mšeno	656	618	94,21
5217510095	Poděbrady, Bezbariérová trasa - úsek F	Město Poděbrady	1 214	1 214	100,00
5217510105	Třebotov - zvýšení bezpečnosti podél silnice II/101	Obec Třebotov	1 498	1 498	100,00
5217510108	Chodník - Vysoká Líbeň	Obec Mělnické Vtelno	4 426	4 426	100,00
5217510112	Třebotov - obec bez bariér, zvýšení bezpečnosti podél silnice II/101 - 2. etapa	Obec Třebotov	1 742	1 742	100,00
5217510114	Zvýšení bezpečnosti podél I/6 Hostivice - II. etapa	Město Hostivice	2 977	2 977	100,00
5217510115	Revitalizace Tyršova náměstí - bezbariérové chodníky podél silnic II/114 a II/115	Město Hostomice	9 875	0	0,00
5217510116	Bezbariérový chodník podél Dibřického potoka a ul. Plzeňské, Králův Dvůr	Město Králův Dvůr	1 985	1 985	100,00
5217510117	Bezbariérový chodník podél silnice II/616, Nové Uhy	Město Velvary	494	492	99,60
5217510118	Cerhenice - bezbariérové chodníky 1. etapa	Městys Cerhenice	1 383	1 383	100,00
5217510119	Cerhenice - bezbariérové chodníky 2. etapa	Městys Cerhenice	1 924	1 924	100,00
5217510120	Bezbariérové chodníky v obci Brandýsek - Olšany	Obec Brandýsek	1 960	1 960	100,00
5217510121	Braškov - lokalita Toskánska - komunikace pro pěší	Obec Braškov	1 682	1 682	100,00
5217510122	Bezbariérové chodníky Broumy - ulice Skrvýská	Obec Broumy	3 673	3 673	100,00
5217510123	Chodník podél silnice III/01215 - II. etapa	Obec Dobročovice	191	191	100,00
5217510124	Dobřejuvice - bezbariérový chodník podél silnice III/03311	Obec Dobřejuvice	608	608	100,00
5217510125	Obec Jankov - bezbariérový chodník, 2. etapa	Obec Jankov	3 188	3 188	100,00
5217510126	Mírošovice - dopravní bezpečnostní úpravy ulice Hlavní, Senohrabská - II. etapa	Obec Mírošovice	4 733	4 733	100,00
5217510127	Chodníky - Dušníky, "Před Bytovkou" Obrázkův, Dušníky	Obec Obrázkův	585	585	100,00
5217510128	Zvýšení bezpečnosti na komunikaci III/2382 v obci Srby u Tuchlovic	Obec Tuchlovic	956	956	100,00
5217510129	Velké Přílepy, chodník v ulici Kladenská	Obec Velké Přílepy	766	766	100,00
5317510036	Kestřany - Chotěbořice, chodníky podél silnice III/1403 - 1. etapa	Obec Kestřany	703	703	100,00
5327510029	Nepomuk, pěší bezbariérové trasy Nádražní ulice I. etapa	Město Nepomuk	3 170	3 161	99,71
5327510034	Chodník podél silnice II/197, Bělá nad Radbuzou, I. etapa - úsek A, B, C	Město Bělá nad Radbuzou	4 488	4 488	100,00
5427510102	Bezbariérové centrum města Vejprty - II. etapa	Město Vejprty	2 217	2 217	100,00
5427510104	Proboštov - úprava ulice Kpt. Jaroše	Obec Proboštov	2 464	2 464	100,00
5427510105	Chodník v ulici Dlouhá v Lovosicích	Město Lovosice	1 088	1 088	100,00
5427510106	Bezbariérové chodníky v Citolibech - ulice Chlumčanská	Městys Citoliby	1 090	1 084	99,49
5427510107	Dolánky nad Ohří - obnova chodníku	Obec Dolánky nad Ohří	669	669	100,00
5427510108	Chodník Horní Podluží - I. etapa	Obec Horní Podluží	4 073	4 073	100,00
5427510109	Chodník Obora - Černčice	Obec Obora	1 724	1 724	100,00
5427510110	Bezbariérový chodník podél II/608 v obci Straškov	Obec Straškov - Vodochody	2 201	2 110	95,86
5517510051	Chodník Skalce - II. etapa	Obec Skalce u České Lípy	961	961	100,00
5517510053	Přechod pro chodce na silnici II/270 Petrovice v Lužických horách - Jablonné v Podještědí	Město Jablonné v Podještědí	286	286	100,00
5517510054	Zvýšení bezpečnosti v obci Kamenický Šenov, chodník podél silnice I/13 a III/2639	Město Kamenický Šenov	659	659	100,00
5517510055	Chodník a přechod pro chodce v ul. Skalická - Nový Bor	Město Nový Bor	1 283	1 209	94,22
5517510056	Bezbariérové úpravy chodníku v ul. Husova 2. etapa	Město Nový Bor	714	713	99,86
5517510057	Brniště - chodník - I. etapa	Obec Brniště	2 284	2 161	94,63
5517510058	Chodník Velký Grunov - I. etapa	Obec Brniště	2 671	2 652	99,30
5517510059	Obec Jestřebí - chodníky podél silnice III / 26832	Obec Jestřebí	2 067	2 023	97,89
5517510060	Zajištění bezpečného přístupu k zastávkám BUS Lestkov - U kříže	Obec Radostná pod Kozákovem	3 867	3 867	100,00
5517510061	Chodník Skalce - III. etapa	Obec Skalce u České Lípy	2 874	2 873	99,95
5517510062	Chodník podél silnice II/268 v obci Svojkov - 1. část	Obec Svojkov	1 944	1 924	98,95
5517510063	Chodník Husova - Semily	Město Semily	3 094	0	0,00
5527510053	Kocbeře - silnice I/37 chodníky a VO	Obec Kocbeře	1 936	1 936	100,00
5527510065	Stavební úpravy chodníků v ul. Rašínova a 28. října	Město Nové Město nad Metují	2 232	2 232	100,00
5527510072	Vybudování komunikace pro pěší včetně odvodnění, Pilníkov - II. etapa	Město Pilníkov	2 915	2 915	100,00
5527510074	Bezpečné a bezbariérové chodníky v Kopidlno	Město Kopidlno	2 319	2 319	100,00
5527510075	Zřízení bezpečné trasy pro pěší ve městě Opočno	Město Opočno	2 727	2 688	98,57
5527510076	Chodník podél silnice III/3193 Rychnov nad Kněžnou - Dlouhá Ves	Město Rychnov nad Kněžnou	416	416	100,00
5527510077	Chodníky v ulici Jičínská	Město Sobotka	2 596	2 596	100,00
5527510078	Bezpečné a bezbariérové chodníky ve Vysokém Veselí - II. etapa	Město Vysoké Veselí	361	361	100,00
5527510079	Adršpach - Chodník z Horního do Dolního Adršpachu - I. etapa	Obec Adršpach	1 173	1 173	100,00
5527510080	Stavební úpravy pro zvýšení bezpečnosti přechodu pro chodce na silnici I/14 v Dolní Radechové	Obec Dolní Radechová	429	429	100,00
5527510081	Bezpečné a bezbariérové chodníky v obci Kratonohy	Obec Kratonohy	5 236	4 726	90,27
5527510082	Bezpečné a bezbariérové chodníky v Hřibsku	Obec Stěžery	1 917	1 880	98,09
5537510073	Bezbariérový chodník podél silnice č. III/32251 ve městě Dašice	Město Dašice	3 425	1 366	39,88
5537510075	Rekonstrukce chodníku v ulici Jevíčská, Moravská Třebová	Město Moravská Třebová	1 128	1 128	100,00
5537510076	Chodník u silnice I/34 ul. nábřeží Svobody v Poličce	Město Polička	759	759	100,00
5537510077	Chodník u silnice I/34 ul. Vrchlického v Poličce	Město Polička	186	186	100,00
5537510078	Chodník podél silnice III/32211 v Přelouči	Město Přelouč	554	530	95,67
5537510079	Bezbariérový chodník V. Nováka, Skuteč - lokalita Lázně	Město Skuteč	489	489	100,00
5537510080	Chodník podél silnice I/37 - obec Rohozná	Městys Trhová Kamenice	468	468	100,00
5537510081	Výstavba chodníku v obci Borek - podél silnice III/29823	Obec Borek	544	544	100,00
5537510082	Chodník podél sil. I/36, Bukovka	Obec Bukovka	2 155	2 116	98,18
5537510083	Hrachoviště - Chodník podél silnice III/29823	Obec Býšť	581	581	100,00

5537510084	Výstavba chodníků podél komunikace II/355 v obci Holetín - napojení na centrální část	Obec Holetín	1 346	1 346	100,00
5537510085	Chodník u silnice III/3665 v obci Hradec nad Svitavou	Obec Hradec nad Svitavou	1 715	1 715	100,00
5537510086	Chodníky podél silnice I/14 v obci Libchavy - lokalita č.1 a č.2	Obec Libchavy	4 585	320	6,97
5537510087	Chodníky v ulici Pardubická, Opatovice nad Labem	Obec Opatovice nad Labem	6 545	6 545	100,00
5537510088	Chodník v Mikulovické ulici v Ostřešanech	Obec Ostřešany	1 998	1 998	100,00
5537510089	Ostřetín - Chodníky v průtahu obce podél I/35	Obec Ostřetín	1 448	1 448	100,00
5537510090	Srnojedy - ulice Pardubická	Obec Srnojedy	323	323	100,00
5537510091	Chodník podél I/17 Obec Stradouň	Obec Stradouň	1 166	1 166	100,00
5537510092	Rekonstrukce chodníku a nový chodník v obci Svidnice u Chrudimě - II.etapa	Obec Svidnice	1 093	1 093	100,00
5537510093	Chodník u silnice III/31710 včetně úpravy silnice v Tisové	Obec Tisová	1 433	1 433	100,00
5617510070	Chodníky ul. Třebíčská (I/23), Náměšť nad Oslavou	Město Náměšť nad Oslavou	1 654	1 654	100,00
5617510071	Chodník podél silnice I/19 v Dobré	Město Přibyslav	2 281	2 281	100,00
5617510072	Bezbariérové úpravy chodníku podél II/406 - II.etapa (ul. Hradecká)	Město Telč	1 167	1 160	99,43
5617510073	Bezbariérové úpravy chodníku podél II/406 - II. etapa (ul. Na Hrázi, 9. května a Dačická)	Město Telč	6 262	5 594	89,33
5617510074	Rekonstrukce chodníku podél silnice I/37 - II. etapa	Městys Krucemburk	4 348	4 342	99,86
5617510075	II/345, II/340 Vilémov	Městys Vilémov	355	355	100,00
5617510076	Bezpečné a bezbariérové chodníky v Dolním Městě - IV. etapa	Obec Dolní Město	1 761	1 761	100,00
5617510077	Chodníky Krahulčí - II.etapa	Obec Krahulčí	3 043	0	0,00
5627510063	Břeclav bez bariér II. etapa - ul. Lidická, kříž. Sovadinova - Skopalíkova	Město Břeclav	33	33	100,00
5627510073	Bulhary - bezbariérový chodník podél komunikace III/42117	Obec Bulhary	3 415	3 415	100,00
5627510084	Bezbariérové trasy Moravskou Novou Vsí	Městys Moravská Nová Ves	7 084	7 084	100,00
5627510086	Bezbariérové chodníky - Lanžhot, ul. Palackého, II.etapa	Město Lanžhot	556	556	100,00
5627510087	Chodník Kalouskova - Rousínov	Město Rousínov	513	513	100,00
5627510088	Strážnice - rekonstrukce chodníku podél I/55 - II. etapa 2014	Město Strážnice	1 458	1 458	100,00
5627510089	Velké Pavlovice - ul. Pod Břehy - zvýšení bezpečnosti chodců	Město Velké Pavlovice	605	512	84,70
5627510090	Velké Pavlovice - Mobility, I. etapa	Město Velké Pavlovice	1 461	1 461	100,00
5627510091	Rekonstrukce chodníku od památníku padlých k břehu Jevišovky	Městys Bližkovice	1 703	1 703	100,00
5627510092	Bezbariérové chodníky Čejkovice, III. etapa	Obec Čejkovice	3 570	3 570	100,00
5627510093	Dolní Bojanovice - Chodník v ulici Hodonínská	Obec Dolní Bojanovice	1 050	1 050	100,00
5627510094	Lednice - úprava pěší trasy, ulice Mikulovská	Obec Lednice	988	986	99,85
5627510095	Bezpečné do školy v Mutěnicích - II. etapa	Obec Mutěnice	737	737	100,00
5627510096	Starý Poddvorov - bezbariérové chodníky	Obec Starý Poddvorov	1 856	1 856	100,00
5717510075	Zvýšení bezpečnosti dopravy na úseku II. etapy smíšené stezky Rapotín - ul. Šumperská	Obec Rapotín	128	128	100,00
5717510077	Chodníky města Hanušovice - silnice II/369, I. etapa - Rekonstrukce chodníku	Město Hanušovice	726	726	100,00
5717510078	Bezbariérové město Zábřeh - část objektu č. 4 - přechod u kulturního domu	Město Zábřeh	518	518	100,00
5717510079	Jednostranný chodník u silnice I/44 a II/450 - Bělá pod Pradědem, etapa č.4-část a etapa č.5	Obec Bělá pod Pradědem	764	764	100,00
5717510080	Chodník na ulici Lázeňské v Bludově, III. etapa (úsek od "Nealka" po lázně)	Obec Bludov	6 605	6 605	100,00
5717510081	Chodník Bratrušov	Obec Bratrušov	3 732	3 732	100,00
5717510082	Rekonstrukce chodníků v obci Chromeč - silnice III/0444	Obec Chromeč	3 467	3 467	100,00
5717510083	Výstavba chodníků v obci Raková u Konice - I. etapa	Obec Raková u Konice	1 037	1 018	98,12
5717510084	Bezpečné přechody pro chodce v obci Rapotín - I/44 ul. Jesenická	Obec Rapotín	344	344	100,00
5717510085	Bezbariérové úpravy - trasa K	Statutární město Olomouc	2 818	2 818	100,00
5727510072	Bezbarierové trasy ve Valašských Kloboukách - I. etapa	Město Valašské Klobouky	290	290	100,00
5727510085	Bezbariérové řešení komunikace pěší podél silnice I/49, 1. část	Statutární město Zlín	1 733	1 636	94,42
5727510088	Silnice II/487: Karolinka, komunikace pro pěší a nasvětlení přechodů	Město Karolinka	2 827	2 827	100,00
5727510089	Stavba chodníku podél silnice III/43911 v obci Nemetice	Město Kelč	770	770	100,00
5727510090	Lávka přes řeku Bečvu, Rožnov p. R.	Město Rožnov pod Radhoštěm	7 166	7 166	100,00
5727510091	Bezbariérový chodník	Město Valašské Meziříčí	1 548	1 548	100,00
5727510092	Chodník ulice Kyjovská II. etapa - Boršice	Obec Boršice	3 127	1 192	38,13
5727510093	Bezbariérové řešení komunikace pěší podél silnice I/49, 2. část	Statutární město Zlín	3 126	788	25,21
5727510094	Silnice II/487: Ústí u Vsetína - Huslenky, 1. etapa pěší komunikace - Janová	Obec Janová	3 771	3 771	100,00
5817510072	Zklidnění dopravy v obci Úvalno na silnici I/57	Obec Úvalno	2 635	2 635	100,00
5817510087	Kopřivnice - chodník Mniší - I. etapa	Město Kopřivnice	4 628	4 622	99,86
5817510088	Pátevní bezbariérová trasa v Odrách: Zvoneček - Zdravotní středisko	Město Odry	1 681	1 681	100,00
5817510089	Přemístění AZ Nová škola ve směru na Horních Datyních	Město Vratimov	644	644	100,00
5817510090	Dostavba a rekonstrukce chodníků ve Vratimově a Horních Datyních, chodníky Vratimov, ul. Frýdecká	Město Vratimov	3 781	3 781	100,00
5817510091	Chodník - Bernartice nad Odrou	Obec Bernartice nad Odrou	1 617	1 617	100,00
5817510093	Chodník podél silnice III/4521 v okolí ZŠ v obci Hošťálkovy	Obec Hošťálkovy	4 018	4 018	100,00
5817510094	Chodník podél silnice I/46, Služovice	Obec Služovice	1 646	1 646	100,00
5817510095	Chodník podél komunikace I/11, Těrlicko - Havířov	Obec Těrlicko	5 014	5 014	100,00
	Celkem		267 786	239 203	89,33

Poskytnuté prostředky na programy zaměřené ke zvýšení bezpečnosti dopravy a jejího zpřístupňování osobám s omezenou schopností pohybu a orientace v roce 2014 - "bezpečný přechod"

v tis. Kč

Evidenční číslo	Název akce	Příjemce	Zesmluvněno	Uvolněno	% plnění
5007510003	Příspěvky na zvyšování bezpečnosti a zpřístupňování dopravy - "Bezpečný přechod"	ŘSD ČR	17 075	9 831	57,57
5517510039	Bezpečný přechod - Harrachov, přechod 1	Město Harrachov	162	157	97,10
5517510040	Bezpečný přechod - Harrachov, přechod 2	Město Harrachov	172	167	97,21
5517510041	Bezpečný přechod - Harrachov, přechod 3	Město Harrachov	262	257	98,17
5517510042	Bezpečný přechod sil. I/13 Habartice	Obec Habartice	122	122	100,00
5517510043	Bezpečně přes silnici I/35	Obec Karlovice	540	540	100,00
5517510044	Bezpečné přechody ve Vichové nad Jizerou	Obec Vichová nad Jizerou	255	255	100,00
5627510047	Bezpečnostní úpravy přechodu pro chodce - I/55, kř. ulic Písníky - U Padělků	Město Břeclav	204	204	100,00
5627510048	Bezpečnostní úpravy přechodu pro chodce - I/40, Břeclav, sídliště Valtická	Město Břeclav	40	40	100,00
5627510049	Bezpečnostní úpravy přechodu pro chodce - I/40, Břeclav, U Milušky	Město Břeclav	163	163	100,00
5627510050	Bezpečnostní úpravy přechodu pro chodce - I/55, Břeclav, kř. ulic Na Kopci - Vinohradní	Město Břeclav	177	177	100,00
5627510051	Bezpečnostní úpravy přechodu pro chodce - I/55, Břeclav, u Cukrovaru	Město Břeclav	202	196	96,72
5627510052	Bezpečnostní úpravy přechodu pro chodce - I/55, Břeclav, u kasáren	Město Břeclav	194	194	100,00
5627510053	Bezpečnostní úpravy přechodu pro chodce - I/47, Ivanovice na Hané, km 6,435	Město Ivanovice na Hané	155	0	0,00
5627510054	Bezpečnostní úpravy přechodu pro chodce - I/47, Ivanovice na Hané, km 6,492	Město Ivanovice na Hané	182	0	0,00
5627510055	Bezpečnostní úpravy přechodu pro chodce - I/47, Ivanovice na Hané, km 6,035	Město Ivanovice na Hané	156	0	0,00
5627510056	Bezpečnostní úpravy přechodu pro chodce - I/47, Ivanovice na Hané, km 6,674	Město Ivanovice na Hané	478	0	0,00
5627510057	Bezpečnostní úpravy přechodu pro chodce - I/19, Kunštát, km 218,80	Město Kunštát	179	179	100,00
5627510058	Bezpečnostní úpravy přechodu pro chodce - I/19, Kunštát, km 219,30	Město Kunštát	206	206	100,00
5627510059	Bezpečnostní úpravy přechodu pro chodce - I/19, Kunštát, km 219,15	Město Kunštát	186	186	100,00
5627510060	Bezpečnostní úpravy přechodu pro chodce - I/19, Kunštát, km 219,45	Město Kunštát	184	184	100,00
5627510061	Bezpečné přechody pro Rosice	Město Rosice	507	0	0,00
5627510062	Bezpečnostní úpravy přechodu pro chodce - I/43, Skrchov, km 42,802	Obec Skrchov	162	162	100,00
5717510064	Bezpečné přechody v obci Běloutín	Obec Běloutín	264	264	100,00
5817510074	Silnice I/58 - úprava stávajícího přechodu pro chodce v obci Mošnov	Obec Mošnov	275	275	100,00
5817510075	I/57 U pošty	Obec Šenov u Nového Jičína	123	123	100,00
5817510076	Zvýšení bezpečnosti v centru obce Těrlicko - silnice I/11	Obec Těrlicko	791	791	100,00
	Celkem		23 414	14 671	62,66

Poskytnuté prostředky na výstavbu a údržbu cyklistických stezek v roce 2014

v tis. Kč

Evidenční číslo	Název akce	Příjemce	Zesmluvněno	Uvolněno	% plnění
5118510004	Lahovice - nájezdové rampy	TSK HMP	9 959	7 444	74,75
5218510031	Cyklistická stezka přes Labe v Čelákovících	Město Čelákovice	3 693	3 693	100,00
5218510035	Cyklostezka Všenory	Obec Všenory	1 917	1 789	93,33
5218510036	Cyklostezka Dolní Břežany - Lhota	Obec Dolní Břežany	1 670	1 670	99,99
5218510042	Cyklostezka Králův Dvůr - Trubín, I. etapa	Město Králův Dvůr	6 077	0	0,00
5428510038	Kadaň - cyklostezka Ohře SO 8.04 - stavba I	Město Kadaň	1 910	1 910	100,00
5528510038	Cyklostezka Rychnov nad Kněžnou	Město Rychnov nad Kněžnou	2 786	2 786	100,00
5538510042	Ostřetín - I/35 cyklostezka v intravilánu obce	Obec Ostřetín	2 931	2 931	100,00
5538510044	Zřízení cyklostezky v Březové nad Svitavou	Město Březová nad Svitavou	4 905	0	0,00
5538510045	Cyklostezka Litomyšl - Vysoké Mýto, I. etapa: úsek Litomyšl "Nedošín" - obec Tržek	Město Litomyšl	1 438	0	0,00
5538510047	Cyklostezka podél silnice III/36825 Moravská Třebová - Jevíčská	Město Moravská Třebová	504	504	100,00
5538510048	Cyklostezka Brněnská - Gorazdova, Moravská Třebová	Město Moravská Třebová	1 588	1 588	100,00
5538510049	Stezka pro chodce a cyklisty podél sil. II/368 Moravská Třebová	Město Moravská Třebová	2 706	2 688	99,35
5538510051	Cyklostezka Litomyšl - Vysoké Mýto, úsek Litomyšl - Cerekvice nad Loučnou, SO 102 Cyklostezka Tržek - osada v Lukách	Město Litomyšl	3 129	0	0,00
5618510024	Cyklostezka Ke Hřbitovu Ostrov nad Oslavou	Městys Ostrov nad Oslavou	2 589	2 589	100,00
5618510028	Cyklostezka ul. Sázavská - ul. Jelenova, Světlá n. S., úsek 0,000 - 0,284 km	Město Světlá nad Sázavou	1 228	1 226	99,82
5618510029	Cyklostezka Dalešice - Slavětice, 1. úsek Bezděkov - Dalešice, 2. úsek Dalešice - Břeží	Městys Dalešice	7 770	7 770	100,00
5618510031	Cyklostezka ul. Sázavská - ul. Jelenova, Světlá n. S., úsek 0,326 - 0,501 km	Město Světlá nad Sázavou	727	726	99,82
5618510032	Cyklostezka Havlíčkův Brod - Šmolovy	Město Havlíčkův Brod	3 724	3 724	100,00
5628510059	Cyklostezka Borkovany	Obec Borkovany	27	27	100,00
5628510061	Cyklostezka Zarazická	Město Veselí nad Moravou	1 566	1 566	100,00
5628510062	Společná stezka pro chodce a cyklisty, ul. Čechyňská II	Město Rousínov	845	845	100,00
5628510068	Cyklostezka Ždánicko	Mikroregion Ždánicko	8 242	2 412	29,26
5628510069	Cyklostezka Zarazická - I. etapa, II. část Veselí nad Moravou	Město Veselí nad Moravou	1 316	1 239	94,15
5628510070	Cyklistická stezka Bořitov - Jestřebí	Město Rájec - Jestřebí	4 456	0	0,00
5628510072	Cyklostezka Oslavany - Ivančice	DSO Mikroregion Ivančicko	10 000	0	0,00
5718510057	Cyklostezka Rapotín - ul. Šumperská - II. etapa km 1,481-3,151	Obec Rapotín	62	62	100,00
5718510060	Sdružená cyklistická stezka a chodník Přerov - Laguna	Statutární město Přerov	1 314	1 314	99,99
5718510061	Ústín - cyklistická stezka C1, C2, C4	Obec Ústín	2 774	0	0,00
5718510062	Cyklostezka Šumvald - křižovatka Lazce	Obec Šumvald	3 793	3 793	100,00
5718510064	Výstavba cyklostezky Tučín - Želatovice	obec Tučín	2 798	2 798	100,00
5728510088	Přístupová komunikace pro pěší a cyklisty, průmyslová zóna Bobrky	Město Vsetín	2 858	2 858	100,00
5728510093	Cyklostezka Jasenice, Vsetín	Město Vsetín	6 225	0	0,00
5728510094	Cyklotrasa č. 47 - rekonstrukce lávky přes Baťův kanál	Město Staré Město	1 029	1 029	100,00
5728510095	Městská obslužná cyklistická stezka, úsek podél náměstí Míru	Statutární město Zlín	915	735	80,27
5728510096	Cyklotrasa č. 47 - rekonstrukce lávky přes řeku Moravu	Město Uherské Hradiště	1 676	1 652	98,54
5728510097	Cyklostezka Kunovice - I. etapa	Obec Kunovice	1 905	1 905	100,00
5728510098	Rekonstrukce cyklistické stezky Zlín - Lešná, úsek Burešov - Vršava	Statutární město Zlín	1 235	1 235	100,00
5818510023	Cyklostezka Bílovec - místní část Stará Ves	Město Bílovec	730	730	100,00
5818510027	Cyklostezka Rýmařov - Ondřejov	Město Rýmařov	2 482	2 482	100,00
5818510028	Cyklostezka Rýmařov, Penny market - Janovice	Město Rýmařov	3 890	3 890	100,00
	Celkem		121 389	73 609	60,64

Poskytnuté prostředky na průzkumné a projektové práce, studijní a expertní činnosti zaměřené na výstavbu, modernizaci a opravy silnic a dálnic, dopravně významných vnitrozemských vodních cest a staveb celostátních a regionálních drah pro rok 2014

v tis. Kč

Evidenční číslo	Název akce	Příjemce	Zesmluvněno	Uvolněno	% plnění
5006210062	Příspěvky na projekty a expertní činnost - sčítání dopravy	ŘSD ČR	5 000	0	0,00
5006210072	Interakce koleje a mostů s velkými dilatujícími délkami	SŽDC, s.o.	432	0	0,00
5006210076	Stanovení metodiky navrhování pražcového podloží (podloží zemního tělesa, zemní těleso a konstrukční vrstvy) pro rychlost 160 km/h	SŽDC, s.o.	186	0	0,00
5006210082	Úprava národní přílohy k ČSN EN 1991-2 Zatížení konstrukcí, Část 2: zatížení mostů dopravou	SŽDC, s.o.	149	149	100,00
5006210088	Problematika ochrany zdraví před neionizujícím zářením v souvislosti se zařízením trakčních napájecích stanic v majetku SŽDC	SŽDC, s.o.	315	0	0,00
5006210096	Návrh na změnu a tvorbu technické politiky (rezortních předpisů) v oboru pozemních komunikací a RÚ a expertizy - nové technologie, aplikace, expertizy	ŘSD ČR	5 000	1 092	21,85
5006210097	RÚ a expertizy - nové technologie, aplikace, expertizy, výstupy předpisy	ŘSD ČR	15 500	1 172	7,56
5006210137	Statistická analýza dat o zpoždění vlaků	SŽDC, s.o.	337	0	0,00
5006210140	Výzkumný úkol pro ověření a zpracování optimálního ekonomického návrhu konstrukce pražcového podloží regionálních tratí	SŽDC, s.o.	712	600	84,27
5006210141	Sloučení a novelizace OTP pro geosyntetické výrobky z oblasti problematiky železničního spodku	SŽDC, s.o.	146	146	100,00
5006210142	Protikorozi ochrana drážních OK - novelizace legislativy	SŽDC, s.o.	253	253	100,00
5006210143	Nová koncepce železničních podchodů s využitím moderních technologií	SŽDC, s.o.	945	400	42,33
5006210150	Analýza systému ERTMS/ETCS LS a Regional	SŽDC, s.o.	682	0	0,00
5006210151	Novelizace předpisů M20 - Předpis pro geodézii a kartografii	SŽDC, s.o.	59	0	0,00
5006210152	Povinnosti SŽDC vůči veřejné správě v oblasti Geoinformatiky	SŽDC, s.o.	29	0	0,00
5006210153	Bezpečnostní analýzy změn technických norem za účelem zvýšení konkurenceschopnosti železnice	SŽDC, s.o.	1 039	1 039	100,00
5006210155	Diagnostické metody GPR a laserového skenování (LS) v podmínkách SŽDC	SŽDC, s.o.	5 798	5 798	100,00
5006210191	Provedení porovnávacích zkoušek a stanovení národních parametrů v českých technických normách v návaznosti na zavádění 2. generace evropských norem	ŘSD ČR	1 997	1 997	100,00
5006210192	Strategie rozvoje sítě terminálů kombinované dopravy a veřejných logistických center	SŽDC, s.o.	495	495	100,00
5006210193	Zpracování metodiky pro posouzení prostorové průchodnosti zásilek s překročenou ložní mírou a vozidel překračujících platné průjezdné průřezy SŽDC s r	SŽDC, s.o.	364	364	100,00
5006210194	Hodnocení jízdních vlastností vozidel ve stísněných směrových poměrech v návaznosti na zvýšené zatížení koleje a riziko vykolejení vlivem velkých tláč	SŽDC, s.o.	700	0	0,00
5006210195	Metodika budování údržby ŽBP (přesných vytyčovací sítí) technologiemi GNSS s metrologickou návazností na geodetické základny ČR	SŽDC, s.o.	480	200	41,67
5006210196	Ověřování a zajištění přesnosti měření metodou laserscaningu a fotogrammetrie na zařízeních SŽDC	SŽDC, s.o.	253	200	79,05
5006210197	Aplikace plastových FRP materiálů na železničních mostech a tunelech	SŽDC, s.o.	200	147	73,63
5006210198	Ověřování funkčnosti a spolehlivosti mostů řídicí tyčí MW	SŽDC, s.o.	200	172	86,13
5006210199	Provozní ověření účinnosti kolejových absorberů hluku na trati Přerov - Česká Třebová v mezistančním úseku Třebovice v Čechách - Rudoltice	SŽDC, s.o.	9 996	0	0,00
5006210200	Monitoring sedání náspu a rozvoje trhlin mostní konstrukce pomocí elektronické diagnostiky	SŽDC, s.o.	8 600	6 286	73,09
5006210201	Spádovištní zabezpečovací zařízení - novelizace legislativy	SŽDC, s.o.	200	0	0,00
5006210202	Nástroje a metody vyhodnocení výstupů diagnostických systémů trakčního vedení SŽDC	SŽDC, s.o.	535	535	100,00
5006210203	Aktualizace kapitoly TKP č. 25 a)	SŽDC, s.o.	200	0	0,00
5006210204	Aktualizace kapitoly TKP č. 26	SŽDC, s.o.	300	0	0,00
5006210205	Aktualizace kapitoly TKP č. 29	SŽDC, s.o.	250	0	0,00
5006210206	Aktualizace kapitoly TKP č. 30	SŽDC, s.o.	178	164	92,13
5006210207	Aktualizace kapitoly TKP č. 31	SŽDC, s.o.	245	119	48,57
5006210208	Aktualizace kapitoly TKP č. 33	SŽDC, s.o.	250	0	0,00
5006210209	Upřesnění kategorizace tratí z hlediska možnosti využití korekce na tzv. starou hlučnou zátěž	SŽDC, s.o.	300	285	94,93
5006210210	Hodnocení dostupných postupů a metodik pro zpracování akčních plánů pro železniční tratě dle směrnice 49/2002/EC	SŽDC, s.o.	189	189	100,00
5006210211	Manuál pro zpracování akustických posouzení při výpočtu hluku z provozu železniční dopravy a pro měření hluku ze železniční dopravy	SŽDC, s.o.	1 000	0	0,00
5006210212	Vliv železniční dopravy na migraci volně žijících živočichů a ověření funkce migračních objektů liniových železničních staveb pro volně žijící živočichy	SŽDC, s.o.	200	0	0,00
5006210213	Inovace procesu řízení rizik při provádění změn na infrastrukturních systémech SŽDC	SŽDC, s.o.	300	0	0,00
5006210214	SR 103/2 - Pracovní postupy pro drobnou údržbu, souvislé propracování a střední opravy a kompletní rekonstrukce železničního svršku	SŽDC, s.o.	300	0	0,00
5006210215	S 111 - Pracovní postupy pro udržování, hlavní opravy a obnovy železničního svršku - Výhybky	SŽDC, s.o.	300	0	0,00
5006210216	Řešení problematiky rozhledových poměrů na přejezdech	SŽDC, s.o.	800	650	81,25
5006510002	Pilotní aplikace nedestruktivního ověření kvality stavebních prací infrastruktury veřejného přístavu	Ředitelství vodních cest ČR	2 520	0	0,00
5116110001	Optimalizace projektu rekonstrukce Nuselského mostu pomocí kontinuální diagnostiky	TSK HMP	4 083	4 083	100,00
5116210007	Uplatnění zařízení navigace pro nivelaci frézy při realizaci oprav komunikace a pro kontrolu rovinatosti a rovnoměrnosti asfaltových vrstev	TSK HMP	3 150	0	0,00
5116510002	0051 Protihluková opatření na dokončených stavbách	Hlavní město Praha	17 046	12 166	71,37
5216510008	III/3309 Třebestovice, ul. Železniční, oprava povrchu vozovky	KSÚS Středočeského kraje, p. o.	2 705	2 705	100,00
5216510009	III/03321 Kutná Hora, ul. Čáslavská, oprava povrchu vozovky	KSÚS Středočeského kraje, p. o.	4 679	4 679	100,00
5216510010	II/268 Kněžmost, Žantov, oprava povrchu vozovky	KSÚS Středočeského kraje, p. o.	5 375	5 375	100,00
5216510011	Protihluková opatření silnice II/111 Divišov, ul. Benešovská a Šternberská	KSÚS Středočeského kraje, p. o.	7 161	0	0,00

5216510012	Ověřování vlastností tichých krytů vozovek - II/113 Vlašim, ul. Divišovská	KSÚS Středočeského kraje, p. o.	2 355	2 326	98,77
5216510013	Oprava silnic III/10116 a III/10115	KSÚS Středočeského kraje, p. o.	2 667	2 491	93,39
5316210024	Kontinuální úprava GPK aplikací nových technologií ASP na trati Jindřichův Hradec - Obrataň	Jindřichohradecké místní dráhy, a.s.	3 724	0	0,00
5316210025	Diagnostika silnice II/406 v části úseku Dačice - Slavonice	SÚS Jihočeského kraje, p.o.	337	337	100,00
5316510001	Certifikace, implementace a schválení do provozu elektronického přejezdového zabezpečovacího zařízení do živé dopravní cesty	Jindřichohradecké místní dráhy, a.s.	2 734	2 323	84,95
5316510002	Projekt ověřování vlastností "tichých" krytů vozovek na silnici II/139 Písek Strakonická	SÚS Jihočeského kraje, p.o.	6 334	6 334	100,00
5326210005	Pořízení a integrace dat pro management regionální silniční sítě Plzeňského kraje	Plzeňský kraj	3 000	1 529	50,97
5536210010	Zpřesnění diagnostiky mostních objektů pomocí radarové interferometrie	SÚS Pardubického kraje	4 425	2 918	65,94
5536510002	Nová technologie reprofilace neúnosných krajnic silnic III. třídy v Pardubickém kraji	SÚS Pardubického kraje	3 581	3 581	100,00
5536510003	Nová technologie svodidel s ochrannou proti podjetí	SÚS Pardubického kraje	2 032	2 032	100,00
5536510004	Ověření modifikovaných asfaltových povrchů vozovky na odolnost proti propisování trhlin z konstrukce a živického souvrství	SÚS Pardubického kraje	5 190	5 190	100,00
5536510005	Nová technologie nátěrů vozovek s použitím gumového granulátu	SÚS Pardubického kraje	3 012	0	0,00
5536510006	Ověření vlastností asfaltových povrchů vozovky v extrémním zatížení na protismykové vlastnosti za sucha a za mokra	SÚS Pardubického kraje	4 050	4 050	100,00
5616510001	II/602 Velké Meziříčí - ul. Sokolovská a Karlov - 10. stavba	Vysočina	14 845	14 845	100,00
5716510002	Ověření nové technologie emulzních asfaltových směsí za studena	Správa silnic Olomouckého kraje, p.o.	8 458	8 458	100,00
	Celkem		178 877	107 873	60,31



Č.j.: 2872/SFDI/310032/1709/2015

Inventarizační zpráva

Na základě Rozhodnutí ředitele č. 59/2014 ze dne 19. listopadu 2014 byla provedena v účetní jednotce SFDI řádná inventarizace majetku a závazků.

Inventarizace majetku a závazků byla provedena ve dnech 8. 12. 2014 – 6. 2. 2015.

Fyzická inventura dlouhodobého hmotného majetku, dlouhodobého drobného hmotného majetku, dlouhodobého hmotného majetku vedeného v podrozvahové a operativní evidenci byla provedena od 8.12.2014 do 16.1.2015 inventarizační komisí ve složení:

Ing. Jiří Vejnar – předseda
Mgr. Zuzana Kolářová – člen
Miloslav Humhal – člen

Fyzická inventura hotovosti a cennin v pokladně byla provedena k 31. 12. 2014 inventarizační komisí ve složení :

Ing. Lenka Ulrychová – člen
Mgr. Petra Vrátníková – člen

Fyzická inventura kancelářského materiálu na skladě byla provedena od 15.12.2014 do 5.1.2015 inventarizační komisí ve složení:

Ing. Jiří Vejnar – předseda
Mgr. Zuzana Kolářová – člen
Miloslav Humhal – člen

Dokladová inventura dlouhodobého hmotného nemovitého majetku, dlouhodobého nehmotného majetku, dlouhodobého drobného nehmotného majetku, dlouhodobého nehmotného majetku vedeného v podrozvahové a operativní evidenci, závazků a pohledávek, ostatních složek majetku, u nichž nelze provést fyzickou inventuru byla provedena od 30.12.2014 do 4.2.2015 inventarizační komisí ve složení: Ing. Jiří Vejnar – předseda

Ing. Lenka Ulrychová – člen
Mgr. Petra Vrátníková – člen

Inventura materiálu na skladě – dálniční kupony byla provedena fyzickou inventurou, kterou provedla Česká pošta, s.p. a pověřeni zaměstnanci SFDI k 30.9.2014, k 31.12.2014 byla provedena rozdílová dokladová inventura a to v období od 5.1.2015 do 29.1.2015,

Složení inventarizační komise : Ing. Jiří Vejnar – předseda
Ing. Lenka Ulrychová – člen
Mgr. Petra Vrátníková – člen

Inventarizace majetku a závazků byla provedena ústřední inventarizační komisí ve složení:

Ing. Veronika Vaculíková – předseda

Ing. Martin Ekstein – člen

Ing. Tomáš Jandl – člen

Ústřední inventarizační komise vydává na základě zpracovaných inventur tuto zprávu. Od ukončení fyzických inventur do 31.12.2014 nedošlo k pohybu u majetku a z tohoto důvodu nebyly vystaveny rozdílové inventurní soupisy. Inventarizační komise odevzdaly zpracované inventurní soupisy, jejich rekapitulace je uvedena v následující tabulce.

Rekapitulace inventurních soupisů a účetnictví k 31. 12. 2014

Název účtu	Zjištěný stav inventurou v Kč	Účetní stav v Kč	Rozdíl
013- Software	6 795 201,24	6 795 201,24	0
018- Drobný dlouhodobý nehmotný majetek	1 838 988,20	1 838 988,20	0
019- Ostatní dlouhodobý nehmotný majetek	12 727 893,20	12 727 893,20	0
021- Stavby	175 456 209,39	175 456 209,39	0
022 – Samostatné movité věci a soubory movitých věcí	17 583 710,73	17 583 710,73	0
028 – Drobný dlouhodobý hmotný majetek	10 352 240,87	10 352 240,87	0
031 – Pozemky	2 608 650,00	2 608 650,00	0
032 – Kulturní předměty	4 200,00	4 200,00	0
041 – Nedokončený dlouh. nehmotný majetek	0,00	0,00	0
042 – Nedokončený dlouh. hmot. majetek	81 979,00	81 979,00	0
073 – Oprávky k software	6 420 371,28	6 420 371,28	0
078 – Oprávky k DDNM	1 838 988,20	1 838 988,20	0
079 – Oprávky k ostatnímu DNM	4 692 947,00	4 692 947,00	0
081 – Oprávky ke stavbám	36 414 220,00	36 414 220,00	0
082 – Oprávky k samostatným movit. věcem	15 211 385,31	15 211 385,31	0
088 – Oprávky k DDHM	10 352 240,87	10 352 240,87	0
111 – Pořízení materiálu	0,00	0,00	0
112 – Materiál na skladě	26 450 667,52	26 450 667,52	0
193 – Oprav. položky k ost. dl. pohledávkám	408 381 400,34	408 381 400,34	0
199 – Opravné položky k os. kr. pohledávkám	109 944,00	109 944,00	0
224 – Běžné účty státních fondů	16 105 139 292,86	16 105 139 292,86	0
243 – Běžný účet FKSP	147 866,90	147 866,90	0
245 – Jiné běžné účty	787 094,86	787 094,86	0
261 – Pokladna	0,00	0,00	0

262 – Peníze na cestě	0,00	0,00	0
263 - Ceniny	174 510,00	174 510,00	0
311 – Odběratelé	55 366,34	55 366,34	0
314 – Krátkodobé poskytnuté zálohy	252 511,03	252 511,03	0
315 – Jiné pohl. z hl. činnosti	0,00	0,00	0
316 – Poskytnuté návratné finanční výpomoci krátkodobé	1 291 752 475,78	1 291 752 475,78	0
319 – Pohledávky ze sdílených daní	0,00	0,00	0
321 – Dodavatelé	8 577 311,00	8 577 311,00	0
324 – Krátkodobé přijaté zálohy	0,00	0,00	0
331 – Zaměstnanci	3 185 891,00	3 185 891,00	0
333 – Jiné závazky vůči zaměstnancům	13 000,00	13 000,00	0
335 – Pohledávky za zaměstnanci	0,00	0,00	0
336 – Zúčtování s institucemi SZ	997 617,00	997 617,00	0
337- Zúčtování s institucemi ZP	592 005,00	592 005,00	0
338 – důchodové spoření	1 805,00	1 805,00	0
342 – Ostatní přímé daně	744 639,00	744 639,00	0
344 – Jiné daně	0,00	0,00	0
345 – Závazky k osobám mimo vládní instituce	0,00	0,00	0
346 – Pohledávky za státním rozpočtem	0,00	0,00	0
347 – Závazky ke státnímu rozpočtu	0,00	0,00	0
349 – Závazky k vybraných místním vládním institucím	0,00	0,00	0
374 – Přijaté zálohy na dotace	0,00	0,00	0
377 – Ostatní krátkodobé pohledávky	109 944,00	109 944,00	0
378 – Ostatní krátkodobé závazky	0,00	0,00	0
381 – Náklady příštích období	9 483 107,51	9 483 107,51	0
383 – Výdaje příštích období	7 367 936,10	7 367 936,10	0
384 – Výnosy příštích období	298 278 404,84	298 278 404,84	0
385 – Příjmy příštích období	739 513 283,93	739 513 283,93	0
388 – Dohadné účty aktivní	0,00	0,00	0
389 - Dohodné účty pasivní	30 224,00	30 224,00	0
403 – Dotace na pořízení dlouhodobého majetku	78 289,49	78 289,49	0
406 – Oceňovací rozdíly při prvotním použití metody	49 376 954,06	49 376 954,06	0
408 – Opravy minulých období	11 606 253,62	11 606 253,62	0
412 – Fond kulturních a sociálních potřeb	150 663,90	150 663,90	0
419- Ostatní finanční fondy - depozitum	0,00	0,00	0
459 – Ostatní dlouhodobé závazky	787 094,86	787 094,86	0
469 – Ostatní dlouhodobé pohledávky	45 000,00	45 000,00	0

901- Jiný drobný dlouhodobý nehmotný majetek	670 685,50	670 685,50	0
902- Jiný drobný dlouhodobý hmotný majetek	382 596,00	382 596,00	0

Na základě této rekapitulace můžeme konstatovat, že stavy majetku a závazků zjištěné inventurou odpovídají stavům vedeným v účetnictví. Nedílnou součástí zápisu je seznam inventurních soupisů:

013	Software
018	Drobný dlouhodobý nehmotný majetek
019	Ostatní dlouhodobý nehmotný majetek
021	Stavby
022	Samostatné movité věci a soubory movitých věcí
028	Drobný dlouhodobý hmotný majetek,
031	Pozemky
032	Kulturní předměty
041	Nedokončený dlouhodobý nehmotný majetek
042	Nedokončený dlouh. hmot. Majetek
073	Oprávky k software
078	Oprávky k DDNM
079	Oprávky k ostatnímu DNM
081	Oprávky ke stavbám
082	Oprávky k samostatným movitým věcem
088	Oprávky k DDHM
111	Pořízení materiálu
112	Materiál na skladě
193	Oprav. položky k ost. dl. pohledávkám
199	Oprav. položky k ost. kr. pohledávkám
224	Běžné účty státních fondů
243	Běžný účet FKSP
245	Jiné běžné účty
261	Pokladna
262	Peníze na cestě
263	Ceniny
311	Odběratelé
314	Krátkodobé poskytnuté zálohy
315	Jiné pohl. z hl. činnosti
316	Poskytnuté návratné finanční výpomoci krátkodobé
319	Pohledávky ze sdílených daní
321	Dodavatelé
324	Krátkodobé přijaté zálohy
331	Zaměstnanci
333	Jiné závazky vůči zaměstnancům
335	Pohledávky za zaměstnanci
336	Zúčtování s institucemi SZ
337	Zúčtování s institucemi ZP
338	Důchodové spoření
342	Přímé daně ostatní

344	Jiné daně
345	Závazky k osobám mimo vybrané vlád. instituce
346	Pohledávky za státním rozpočtem
347	Závazky ke státnímu rozpočtu
349	Závazky k rozpočtům ÚSC
374	Přijaté zálohy na dotace
377	Ostatní krátkodobé pohledávky
378	Ostatní krátkodobé závazky
381	Náklady příštích období
383	Výdaje příštích období
384	Výnosy příštích období
385	Příjmy příštích období
388	Dohadné účty aktivní
389	Dohadné účty pasivní
403	Transfery na pořízení dlouhodobého majetku
406	Oceňovací rozdíly při prvotním použití metody
408	Opravy minulých období
412	Fond kulturních a sociálních potřeb
419	Ostatní finanční fondy – depozitum
459	Ostatní dlouhodobé závazky
469	Ostatní dlouhodobé pohledávky
901	Jiný drobný dlouhodobý nehmotný majetek
902	Jiný drobný dlouhodobý hmotný majetek

- Hlavní kniha vlastního hospodářství
- Rozhodnutí ředitele č. 59/2014
- Přehled majetku podle CPA
- Inventurní soupis podle inventurních čísel
- Inventurní soupisy dle místností

Podpisy ústřední inventarizační komise

Předseda: Ing. Veronika Vaculíková

Členové: Ing. Tomáš Jandl

Ing. Martin Ekstein.....

V Praze dne 6. února 2015

Ing. Zbyněk Hořelica
pověřený výkonem funkce ředitele SFDI

Zpráva Dozorčí rady SFDI

k

Výroční zpráva o činnosti a účetní závěrce SFDI za rok 2014

Dozorčí rada SFDI, která je kontrolním orgánem SFDI, vykonávala v roce 2014 svou činnost v souladu s § 9 zákona č. 104/2000 Sb., o SFDI a dozírala na činnost a hospodaření SFDI.

V průběhu roku 2014 došlo k významným změnám ve složení Dozorčí rady SFDI. Na základě usnesení PSP ČR č. 239 ze dne 7. 5. 2014 bylo odvoláno pět členů dozorčí rady. Současně byli usnesením PSP ČR č. 245 ze dne 7. 5. 2014 jmenováni s účinností k tomuto datu tři členové dozorčí rady a následně byli jmenováni usnesením PSP ČR č. 257 ze dne 14. 5. 2014 s účinností k tomuto dni zbývající dva členové dozorčí rady. Dozorčí rada si ze svých členů zvolila předsedu a místopředsedu na svém zasedání dne 31. 10. 2014.

V průběhu roku 2014 se konalo pět zasedání dozorčí rady, na kterých bylo přijato celkem 44 usnesení. Jednání dozorčí rady byla zaměřena především na kontrolu klíčových činností SFDI, na efektivní čerpání rozpočtu SFDI, na účelné provádění rozpočtových změn a na vyhodnocení kontrolní činnosti SFDI. Dozorčí rada SFDI nezjistila v roce 2014 žádné nedostatky v činnosti a hospodaření SFDI.

Dozorčí rada SFDI projednala na svém 110. zasedání návrh Výroční zprávy o činnosti a účetní závěrce SFDI za rok 2014. Dle jejího názoru podává tento materiál dostatečně průkazné a úplné informace o činnosti a hospodaření SFDI v roce 2014. Informace obsažené v tomto materiálu podávají objektivní a dostatečně podrobný přehled o všech činnostech SFDI, které vedou k naplnění účelu, pro který byl SFDI zřízen. Dozorčí rada pozitivně hodnotí obsah i zpracování návrhu výroční zprávy.

Dozorčí rada SFDI souhlasí s návrhem Výroční zprávy o činnosti a účetní závěrkou SFDI za rok 2014.

V Praze dne 24. 2. 2015



Cyril Zapletal v. r.
předseda Dozorčí rady SFDI